

ISPI PRESS

Indagine sulla stampa periodica in Italia

RILEVAZIONE

marzo/aprile/maggio 1988 (ciclo con scioperi)
ottobre/novembre/dicembre 1988

UNIVERSO

Adulti + 14 anni: 47.046.000


CAMPIONE


24.540 individui

1988/II

Aprile 1989

ABACUS DOXA MAKROTEST





**ISPI
PRESS**

LA LETTURA DEI PERIODICI

Volume di Sintesi

- lettori ultimo periodo
- segmentazione sagacity
- probabilità di lettura e lettura cumulata
- fonte di provenienza della copia
- contatti di lettura pagina media
- stili di vita dei lettori dei periodici

Rilevazione: marzo-aprile-maggio '88 (ciclo con scioperi)
ottobre-novembre-dicembre '88


Universo: adulti + 14 anni = 47.046.000

Campione: 24.540 individui

1988/II

Milano - Aprile 1989

Abacus - Doxa - Makrotest



Indice

Presentazione	III
I Committenti dell'Indagine	V
Il Comitato Tecnico	VI

Parte Prima

LA LETTURA DEI PERIODICI

Analisi della popolazione italiana e dei lettori e non lettori di periodici	IX
---	----

Le principali caratteristiche dei lettori di periodici italiani

● Definizioni di lettori	3
● Descrizione dei caratteri socio-demografici	5
● Definizioni caratteri socio-professionali	6

LETTORI ULTIMO PERIODO.

Dati riassuntivi secondo sesso	7
---------------------------------------	---

PROFILI DEI LETTORI ULTIMO PERIODO

secondo: età, ampiezza centri, area geografica, classe socio-economica, titolo di studio, classe socio-professionale, duplicazione di lettura

Adulti	13
Uomini	49
Donne	81
Responsabili Acquisti	117

Parte Seconda

ANALISI DEI LETTORI SECONDO SAGACITY, PROBABILITÀ DI LETTURA, PROVENIENZA COPIA, CONTATTI MEDI PER PAGINA MEDIA

● Segmentazione sagacity	155
● Analisi dei lettori dei periodici, secondo: segmentazione sagacity	163
● Probabilità di lettura (B/A) analisi per sesso e lettura cumulata dopo 1, 2, 3, 6, 9, 12 uscite	181
● Analisi dei lettori ultimo periodo, secondo: fonte di provenienza della copia letta	199
● Numero di contatti per pagina media dei lettori ultimo periodo	203

APPENDICE

1. Nota metodologica	207
2. Analisi della popolazione italiana	213
3. Readership stimate e limiti fiduciari delle stime	215
4. I questionari utilizzati per le interviste	217

Parte Terza

GLI STILI DI VITA DEI LETTORI DEI PERIODICI

Come sono stati ottenuti originalmente gli stili di vita	240
Profili sintetici dei 14 stili di vita	243
● Analisi della popolazione per stili di vita	245
● Analisi dei lettori dei periodici per stili di vita	259

Indice

1	Introduzione
2	1.1. Scopo dell'opera
3	1.2. Metodologia
4	PARTE PRIMA
5	LA STRUTTURA DEL PENSIERO
6	2.1. Il pensiero e la lingua
7	2.2. Il pensiero e la cultura
8	2.3. Il pensiero e la scienza
9	2.4. Il pensiero e la filosofia
10	2.5. Il pensiero e la religione
11	2.6. Il pensiero e la politica
12	2.7. Il pensiero e l'etica
13	2.8. Il pensiero e l'estetica
14	2.9. Il pensiero e la storia
15	2.10. Il pensiero e la geografia
16	2.11. Il pensiero e l'economia
17	2.12. Il pensiero e la sociologia
18	2.13. Il pensiero e la psicologia
19	2.14. Il pensiero e la pedagogia
20	2.15. Il pensiero e la medicina
21	2.16. Il pensiero e la giurisprudenza
22	2.17. Il pensiero e la teologia
23	2.18. Il pensiero e la filosofia della scienza
24	2.19. Il pensiero e la filosofia della lingua
25	2.20. Il pensiero e la filosofia della storia
26	2.21. Il pensiero e la filosofia della cultura
27	2.22. Il pensiero e la filosofia della religione
28	2.23. Il pensiero e la filosofia della politica
29	2.24. Il pensiero e la filosofia della etica
30	2.25. Il pensiero e la filosofia della estetica
31	2.26. Il pensiero e la filosofia della geografia
32	2.27. Il pensiero e la filosofia dell'economia
33	2.28. Il pensiero e la filosofia della sociologia
34	2.29. Il pensiero e la filosofia della psicologia
35	2.30. Il pensiero e la filosofia della pedagogia
36	2.31. Il pensiero e la filosofia della medicina
37	2.32. Il pensiero e la filosofia della giurisprudenza
38	2.33. Il pensiero e la filosofia della teologia
39	2.34. Il pensiero e la filosofia della filosofia della scienza
40	2.35. Il pensiero e la filosofia della filosofia della lingua
41	2.36. Il pensiero e la filosofia della filosofia della storia
42	2.37. Il pensiero e la filosofia della filosofia della cultura
43	2.38. Il pensiero e la filosofia della filosofia della religione
44	2.39. Il pensiero e la filosofia della filosofia della politica
45	2.40. Il pensiero e la filosofia della filosofia della etica
46	2.41. Il pensiero e la filosofia della filosofia della estetica
47	2.42. Il pensiero e la filosofia della filosofia della geografia
48	2.43. Il pensiero e la filosofia della filosofia dell'economia
49	2.44. Il pensiero e la filosofia della filosofia della sociologia
50	2.45. Il pensiero e la filosofia della filosofia della psicologia
51	2.46. Il pensiero e la filosofia della filosofia della pedagogia
52	2.47. Il pensiero e la filosofia della filosofia della medicina
53	2.48. Il pensiero e la filosofia della filosofia della giurisprudenza
54	2.49. Il pensiero e la filosofia della filosofia della teologia
55	2.50. Il pensiero e la filosofia della filosofia della filosofia della scienza
56	2.51. Il pensiero e la filosofia della filosofia della filosofia della lingua
57	2.52. Il pensiero e la filosofia della filosofia della filosofia della storia
58	2.53. Il pensiero e la filosofia della filosofia della filosofia della cultura
59	2.54. Il pensiero e la filosofia della filosofia della filosofia della religione
60	2.55. Il pensiero e la filosofia della filosofia della filosofia della politica
61	2.56. Il pensiero e la filosofia della filosofia della filosofia della etica
62	2.57. Il pensiero e la filosofia della filosofia della filosofia della estetica
63	2.58. Il pensiero e la filosofia della filosofia della filosofia della geografia
64	2.59. Il pensiero e la filosofia della filosofia della filosofia dell'economia
65	2.60. Il pensiero e la filosofia della filosofia della filosofia della sociologia
66	2.61. Il pensiero e la filosofia della filosofia della filosofia della psicologia
67	2.62. Il pensiero e la filosofia della filosofia della filosofia della pedagogia
68	2.63. Il pensiero e la filosofia della filosofia della filosofia della medicina
69	2.64. Il pensiero e la filosofia della filosofia della filosofia della giurisprudenza
70	2.65. Il pensiero e la filosofia della filosofia della filosofia della teologia
71	2.66. Il pensiero e la filosofia della filosofia della filosofia della filosofia della scienza
72	2.67. Il pensiero e la filosofia della filosofia della filosofia della filosofia della lingua
73	2.68. Il pensiero e la filosofia della filosofia della filosofia della filosofia della storia
74	2.69. Il pensiero e la filosofia della filosofia della filosofia della filosofia della cultura
75	2.70. Il pensiero e la filosofia della filosofia della filosofia della filosofia della religione
76	2.71. Il pensiero e la filosofia della filosofia della filosofia della filosofia della politica
77	2.72. Il pensiero e la filosofia della filosofia della filosofia della filosofia della etica
78	2.73. Il pensiero e la filosofia della filosofia della filosofia della filosofia della estetica
79	2.74. Il pensiero e la filosofia della filosofia della filosofia della filosofia della geografia
80	2.75. Il pensiero e la filosofia della filosofia della filosofia della filosofia dell'economia
81	2.76. Il pensiero e la filosofia della filosofia della filosofia della filosofia della sociologia
82	2.77. Il pensiero e la filosofia della filosofia della filosofia della filosofia della psicologia
83	2.78. Il pensiero e la filosofia della filosofia della filosofia della filosofia della pedagogia
84	2.79. Il pensiero e la filosofia della filosofia della filosofia della filosofia della medicina
85	2.80. Il pensiero e la filosofia della filosofia della filosofia della filosofia della giurisprudenza
86	2.81. Il pensiero e la filosofia della filosofia della filosofia della filosofia della teologia
87	2.82. Il pensiero e la filosofia della filosofia della filosofia della filosofia della filosofia della scienza
88	2.83. Il pensiero e la filosofia della filosofia della filosofia della filosofia della filosofia della lingua
89	2.84. Il pensiero e la filosofia della filosofia della filosofia della filosofia della filosofia della storia
90	2.85. Il pensiero e la filosofia della filosofia della filosofia della filosofia della filosofia della cultura
91	2.86. Il pensiero e la filosofia della filosofia della filosofia della filosofia della filosofia della religione
92	2.87. Il pensiero e la filosofia della filosofia della filosofia della filosofia della filosofia della politica
93	2.88. Il pensiero e la filosofia della filosofia della filosofia della filosofia della filosofia della etica
94	2.89. Il pensiero e la filosofia della filosofia della filosofia della filosofia della filosofia della estetica
95	2.90. Il pensiero e la filosofia della filosofia della filosofia della filosofia della filosofia della geografia
96	2.91. Il pensiero e la filosofia della filosofia della filosofia della filosofia della filosofia dell'economia
97	2.92. Il pensiero e la filosofia della filosofia della filosofia della filosofia della filosofia della sociologia
98	2.93. Il pensiero e la filosofia della filosofia della filosofia della filosofia della filosofia della psicologia
99	2.94. Il pensiero e la filosofia della filosofia della filosofia della filosofia della filosofia della pedagogia
100	2.95. Il pensiero e la filosofia della filosofia della filosofia della filosofia della filosofia della medicina
101	2.96. Il pensiero e la filosofia della filosofia della filosofia della filosofia della filosofia della giurisprudenza
102	2.97. Il pensiero e la filosofia della filosofia della filosofia della filosofia della filosofia della teologia
103	2.98. Il pensiero e la filosofia della filosofia della filosofia della filosofia della filosofia della filosofia della scienza
104	2.99. Il pensiero e la filosofia della filosofia della filosofia della filosofia della filosofia della filosofia della lingua
105	2.100. Il pensiero e la filosofia della filosofia della filosofia della filosofia della filosofia della filosofia della storia

Presentazione

In questo volume di sintesi vengono riportati i dati essenziali dell'indagine sulla stampa periodica in Italia ricavati dai volumi analitici completi, a disposizione dei committenti e di chi ne fa richiesta. Oltre che sul supporto cartaceo l'indagine è disponibile anche su nastro magnetico per consentire l'analisi e l'elaborazione dei dati da parte dei servizi "media" delle agenzie e delle aziende interessate.

L'ISPIPRESS (Indagine sulla Stampa Periodica in Italia) viene condotta per fornire ogni 6 mesi dati aggiornati sui lettori dei periodici settimanali e mensili, utili per la pianificazione pubblicitaria.

Per ogni testata l'ISPIPRESS stima il numero di lettori, la frequenza di lettura, la fonte di provenienza della copia letta, e la composizione socio-demografica dei lettori.

L'ISPIPRESS viene realizzata selezionando e intervistando un grande campione dell'intera popolazione italiana dai 14 anni in su.

I risultati dell'ISPIPRESS 88/III provengono dall'elaborazione di un campione complessivo di popolazione composto di 24.540 individui, che è stato formato addizionando i seguenti due campioni, indipendenti tra loro:

- 1) un campione di 11.994 individui, intervistati dagli istituti ABACUS e DOXA dal 21 marzo al 12 giugno 1988. In questo ciclo si sono verificate per molte testate settimanali due settimane di mancata uscita (terza decade di marzo e seconda decade di aprile) e ritardi di uscita per alcuni mensili.*
- 2) un campione di 12.546 individui, intervistati dagli istituti MAKROTEST e DOXA dal 26 settembre al 18 dicembre 1988.*

Nel ciclo dell'autunno 1988 dell'ISPIPRESS è stata aggiunta, come era stato fatto nel ciclo della primavera 1988, la rilevazione della lettura di due supplementi di quotidiani: il supplemento settimanale "7" del Corriere della Sera e il supplemento settimanale "IL VENERDÌ" de La Repubblica.

La stessa aggiunta è stata fatta nel ciclo dell'autunno e della primavera 1988 dell'ISEGIPRESS, per cui i risultati relativi a tali due testate provengono dall'elaborazione di un campione complessivo di popolazione composto di 52.552 individui, che è stato formato addizionando i seguenti due campioni, indipendenti tra loro:

- 1) un campione ISPIPRESS di 11.994 individui intervistati dagli Istituti ABACUS e DOXA dal 21 marzo al 12 giugno 1988 e 12.546 individui intervistati dagli istituti DOXA e MAKROTEST dal 26 settembre al 18 dicembre 1988;*
- 2) un campione ISEGIPRESS di 13.697 individui intervistati dagli istituti DEMOSKOPEA, DOXA e MAKROTEST dal 21 marzo al 12 giugno 1988 e 14.315 individui intervistati dagli stessi istituti dal 26 settembre al 18 dicembre 1988.*

Ciascuno degli Istituti citati ha curato la messa a punto del questionario e delle modalità di campionamento e rilevazione per la parte di propria competenza, ed ha eseguito le interviste ad esso assegnate, e le successive operazioni di controllo e codifica dei questionari, data-entry e cleaning.

La messa a punto del nastro con i dati originali e le operazioni di ponderazione del campione sono state curate dal Centro di Calcolo della DOXA. Dopo la produzione del nastro con i dati originali e i fattori di ponderazione, la MEDIA CONSULTANTS, in

collaborazione con la MEDIA SOFT, ha curato la preparazione di un nastro definitivo da adottare sia per la produzione definitiva delle tavole, che per gli usi di pianificazione pubblicitaria da parte dei centri di calcolo e di media-planning, delle agenzie e degli utenti interessati. In particolare, in questo nastro i dati sulla lettura delle singole testate sono presenti anche nella forma di "probabilità individuali di lettura", per consentire l'utilizzo mediante programmi più sofisticati basati sul criterio della simulazione. Le successive operazioni di tabulazione dei dati da pubblicare nei rapporti sono state eseguite dal Centro di Calcolo della DOXA.

La rilevazione dei dati relativi al carattere "SINOTTICA" è stata eseguita sulla base di un questionario proposto dalla EURISKO.

La EURISKO stessa ha provveduto ad elaborare i dati originali provenienti da detto questionario per individuare, mediante "cluster analysis", i "tipi" di individui assimilabili alla propria "tipologia" denominata "SINOTTICA".

La classificazione di tutti gli intervistati fatta dall'EURISKO, secondo il carattere designato, appunto, con il termine "SINOTTICA", è stata utilizzata dal Centro di Calcolo della DOXA per produrre le tavole facenti riferimento a detto carattere.

I controlli delle interviste e delle altre fasi di lavoro sono stati affidati alla Società EXPLORER.

I lavori si sono svolti sotto la supervisione di un Comitato Tecnico nominato dai Committenti.

Con l'augurio di buon lavoro.

I Committenti ISPIPRESS

Milano, aprile 1989

I committenti dell'indagine ISPIPRESS 88/II

- ACTUAL MEDIA: *Rockstar*
- CASA EDITRICE MANI DI FATA: *Mani di Fata*
- CASA EDITRICE UNIVERSO: *Grand Hotel, Intrepido, Il Monello, Starter, Telesette*
- CESCO CIAPANNA EDITORE: *Fotografare*
- CONTI EDITORE: *Autosprint, Guerin Sportivo*
- CLASS EDITORE: *Class*
- E.D.I.F.: *Elle*
- EDITORIALE DOMUS: *Quattroruote, Tutto Turismo*
- EDITORIALE L'ESPRESSO: *L'Espresso*
- EDITORIALE G. MONDADORI: *AD, Bella Italia*
- EDITRICE LEA: *L'Automobile*
- EDIT EDITORIALE ITALIANA: *Il Sabato*
- EDITORIALE MONDO ECONOMICO: *Mondo Economico*
- EDITRICE OLIMPIA: *Diana, Poscare*
- EDITRICE PROGRESSO: *Tutti Fotografi, Zoom*
- EDITRICE QUADRATUM: *La Cucina Italiana*
- EDITRICE SEGESTA: *Abitare*
- EDIZIONI CONDE' NAST: *Lei, Per Lui*
- EDIZIONI LETI: *Ciao 2001, Music*
- EDIZIONI MADRE: *Madre*
- EDIZIONI SYDS ITALIA: *Cosmopolitan*
- ERI EDIZIONI: *Moda, Radiocorriere TV*
- GARDENIA DI G. MONDADORI & ASS.: *Gardenia*
- GRUPPO EDITORIALE COMMERCIALE: *Tuttocucina, Tuttouncinetto*
- GRUPPO EDITORIALE FABBRI-BOMPIANI-SONZOGNO-ETAS: *Benissimo, La Mia Boutique, Quattrozampe*
- INDUSTRIE GRAFICHE CINO DEL DUCA: *Consigli Pratici, Intimità, Stop*
- ISTITUTO GEOGRAFICO DE AGOSTINI: *Archeo, Atlante, Speak-up*
- L'AIRONE DI G. MONDADORI & ASS.: *Airone*
- LE SCIENZE: *Le Scienze*
- MESSAGGERO DI S. ANTONIO: *Messaggero di Sant'Antonio*
- A. MONDADORI EDITORE: *Auto Oggi, Casaviva, 100 Cose, Confidenze, Dolly, Donna Moderna, Marie Claire-Donnapiù, Epoca, Espansione, Grazia, Guidacucina, Guida TV, Panorama, Sale & Pepe, Storia Illustrata, Starbene*
- A. PERUZZO EDITORE: *La Mia Casa, Super Gol*
- PUBLIMEDIA: *Photo Italia*
- R.C.S. - RIZZOLI PERIODICI: *Amica, Anna, Astra, Auto, Auto Capital, Bella, Brava Casa, Capital, Corto Moltese, Domenica del Corriere, Domenica Quiz, Europeo, Insieme, Linus, Max, Milleidee, Il Mondo, Novella 2000, Oggi, Natura Oggi, Salve*
- RUSCONI EDITORE: *Eva Express, Gente, Gente Mese, Gente Money, Gente Motori, Gente Viaggi, Gioia, Il Piacere, Rakam, Scienza e Vita Nuova, Onda TV, Tuttomoto*
- RUSCONI HACHETTE ASS.: *Vital*
- SELEZIONE DAL READER'S DIGEST: *Selezione del Reader's Digest*
- S.E.M.E. EDITRICE MONDO ECONOMICO: *Mondo Economico*
- SILVIO BERLUSCONI EDITORE: *Ciak, Sorrisi e Canzoni TV, Telepiù, Tuttomusica & Spettacolo*
- SOCIETÀ EDIZIONI CIOÈ: *Cioè*
- SOC. PRIMO CARNERA: *Frigidaire*
- SOCIETÀ S. PAOLO GRUPPO PERIODICI: *Famiglia Cristiana, Il Giornalino, Jesus*
- TATTILO EDITRICE: *Playmen, Scienza 2000*
- TOURING CLUB ITALIANO: *Qui Touring*
- WALT DISNEY COMPANY ITALIA: *Topolino*
- WEEKEND: *Weekend*

I Committenti delle indagini ISPIPRESS e ISEGIPRESS sulla lettura dei supplementi di quotidiani.

- ED. LA REPUBBLICA: *Il Venerdì*
- R.C.S. - RIZZOLI PERIODICI: *"7"*

Il Comitato Tecnico ISPIPRESS 88/II

PER GLI EDITORI:

- Arnaldo AISA
- Silvano AVENI
- Sandro COSTANTINI
- Billy FRATESCHI
- Maria MACCHI
- Anna PORATI

PER AMA:

- Rita MAIOCCHI

PER ASSAP:

- Antonietta MANZONI
- Bruna VERGANI

PER AUDITEL:

- Lorenzo BONFIGLI
- Carlo MOMIGLIANO

PER UPA:

- Giovanna MAGGIONI

Segretario del Comitato Tecnico: Costantino JANNACONE

Rappresentante dei Committenti: Germano SIMEONI

Parte Prima

**LA LETTURA
DEI PERIODICI**

Parte Prima

LA LETTURA
DEI PERIODICI

Popolazione	Lettori di			Lettori di				
	settimanali	mensili	periodici	settimanali	mensili	periodici		
	(valori assoluti X 1000)			(percentuale di penetrazione)				
Età:	Totale	47046	30357	24736	34938	64.5	52.6	74.3
	15-17 anni	3443	2900	2577	3154	84.2	74.8	91.6
	18-24 anni	6470	5008	4730	5724	77.4	73.1	88.5
	25-34 anni	8251	6087	5433	7035	73.8	65.8	85.3
	35-44 anni	7457	5298	4211	6010	71.0	56.5	80.6
	45-54 anni	7061	4286	3445	5051	60.7	48.8	71.5
	55-64 anni	6581	3391	2501	4010	51.5	38.0	60.9
	oltre 64 anni	7781	3388	1838	3953	43.5	23.6	50.8
Ampiezza demografica:								
	fino a 5000 ab.	9081	5455	4385	6284	60.1	48.3	69.2
	5/10000 ab.	6498	4088	3156	4659	62.9	48.6	71.7
	10/30000 ab.	9651	5991	4880	6908	62.1	50.6	71.6
	30/50000 ab.	4309	2642	2189	3112	61.3	50.8	72.2
	50/100000 ab.	4588	2970	2402	3421	64.7	52.4	74.6
	100/250000 ab.	4291	3075	2604	3539	71.7	60.7	82.5
	oltre 250000 ab.	8621	6136	5120	7016	71.1	59.3	81.3
Zona geografica:								
	Nord-Ovest	12741	9412	7583	10565	73.9	59.5	82.9
	Nord-Est	8760	6162	5031	6978	70.3	57.4	79.7
	Centro	9145	6081	5041	6997	66.5	55.1	76.5
	Sud	11041	5915	4958	7074	63.6	44.9	64.1
	Isole	5359	2787	2124	3324	52.0	39.6	62.0
Classe socio-economica:								
	Superiore, Media - Sup.	5432	4398	4125	5028	81.0	75.9	92.6
	Media oltre 1.850.000	14319	10612	9203	12123	74.1	64.3	84.7
	Media fino 1.850.000	8809	6033	4808	6946	68.5	54.6	78.9
	Media-Inferiore	15164	8298	5953	9610	54.7	39.3	63.4
	Inferiore	3322	1073	647	1231	30.6	19.5	37.1
Titolo di studio:								
	Laurea	1887	1422	1390	1735	75.4	73.7	91.9
	Diploma Media Sup.	9122	7370	6885	8379	80.8	75.5	91.9
	Licenza Media Inf.	14722	11249	9773	12721	76.4	66.4	86.4
	Licenza Elementare	14519	8327	5615	9725	57.4	38.7	67.0
	Nessun Titolo	6797	1989	1073	2377	30.6	15.8	35.0
Classe socio-professionale:								
	Ceti Superiori A	1267	962	962	1159	75.9	75.9	91.5
	Ceto Medio Fascia Alta B1	6982	5302	4834	6103	75.9	69.2	87.4
	Ceto Medio Fascia Media B2	1412	974	860	1144	69.0	60.9	81.0
	Ceto Medio Fascia Bassa B3	1192	744	651	881	62.4	54.6	73.9
	Agricoltori B4	1206	474	378	600	39.3	31.3	49.8
	Intellettuali Docenti C1	1261	1000	946	1168	79.6	75.0	92.6
	Intellettuali Studenti C2	4701	4043	3778	4432	86.0	80.4	94.3
	Operai Fascia Alta D1	4257	2979	2639	3481	70.0	62.0	81.8
	Operai Fascia Media D2	1363	905	757	1074	66.4	55.5	78.8
	Operai Fascia Bassa D3	2119	1167	908	1362	55.1	42.9	64.3
	Braccianti D4	517	150	104	194	29.0	20.1	37.5
	Pension., altri Fascia Medio Alta F1	5074	3204	2232	3657	63.1	44.0	72.1
	Pension., altri Fascia Bassa F2	6204	2569	1613	3051	41.4	26.0	49.2
	Cas. di fam. non op. Fascia Alta E1	2225	1618	1219	1799	72.7	54.8	80.9
	Cas. di fam. non op. Fas. Media E2	1219	860	620	967	70.5	50.9	79.3
	Cas. di fam. non op. Fas. Bassa E3	2721	134	879	1560	50.1	32.3	57.3
	Cas. di fam. op. Fas. Media Alta E4	1700	1067	779	1213	62.8	45.8	71.4
	Cas. di fam. op. Fascia Bassa E5	1627	971	577	1092	59.7	35.5	67.1

	Popolazione	Lettori di	Lettori di	Lettori di	Lettori di	Lettori di	Lettori di	
		settimanali	mensili	periodici	settimanali	mensili	periodici	
		(valori assoluti X 1000)			(percentuale di penetrazione)			
Età:	Totale	22595	14129	12361	16661	62.5	54.7	73.7
	14-17 anni	1765	1430	1328	1581	81.0	75.2	89.6
	18-24 anni	3289	2454	2475	2888	74.6	75.3	87.8
	25-34 anni	4154	2951	2862	3533	71.0	68.5	85.1
	35-44 anni	3707	2534	2163	2926	68.4	58.0	78.9
	45-54 anni	3457	2005	1687	2420	58.0	48.8	70.0
	55-64 anni	3098	1496	1144	1833	48.3	36.9	59.2
	oltre 64 anni	3124	1259	702	1480	40.3	22.5	47.4
Ampiezza demografica:								
	fino a 5000 ab.	4372	2502	2179	2975	57.2	49.8	68.0
	5/10000 ab.	3125	1934	1599	2260	61.9	51.2	72.3
	10/30000 ab.	4641	2846	2464	3328	61.3	53.1	71.7
	30/50000 ab.	2072	1237	1082	1490	59.7	52.2	71.9
	50/100000 ab.	2207	1342	1200	1601	60.8	54.4	72.5
	100/250000 ab.	2061	1393	1323	1671	67.6	64.2	81.1
	oltre 250000 ab.	4117	2875	2513	3337	69.8	61.0	81.1
Zona geografica:								
	Nord-Ovest	6074	4324	3662	4939	71.2	60.3	81.3
	Nord-Est	4191	2840	2478	3302	67.8	59.1	78.8
	Centro	4378	2829	2516	3338	64.6	57.5	76.2
	Sud	5359	2819	2576	3467	52.6	48.1	64.7
	Isole	2593	1317	1130	1615	50.8	43.6	62.3
Classe socio-economica:								
	Superiore, Media - Sup.	2784	2172	2143	2546	78.0	77.0	91.5
	Media oltre 1.850.000	7209	5174	4725	6039	71.8	65.5	83.8
	Media fino 1.850.000	4142	2703	2329	3193	65.3	56.2	77.1
	Media-Inferiore	6980	3644	2877	4353	52.2	41.2	62.4
	Inferiore	1480	436	287	530	29.5	19.4	35.8
Titolo di studio:								
	Laurea	1126	839	823	1032	74.5	73.1	91.7
	Diploma Media Sup.	4661	3623	3540	4241	77.7	75.9	91.0
	Licenza Media Inf.	8021	5840	5359	6783	72.8	66.8	84.6
	Licenza Elementare	6654	3344	2395	4022	50.3	36.0	60.4
	Nessun Titolo	2132	483	243	583	22.7	11.4	27.3
Classe socio-professionale:								
	Ceti Superiori A	1067	793	805	975	73.6	74.7	90.5
	Ceto Medio Fascia Alta B1	4333	3151	2941	3701	72.7	67.9	85.4
	Ceto Medio Fascia Media B2	1069	706	669	861	66.0	62.6	80.5
	Ceto Medio Fascia Bassa B3	945	569	513	688	60.2	54.3	72.8
	Agricoltori B4	861	341	274	428	39.6	31.8	49.7
	Intellettuali Docenti C1	381	303	273	346	79.5	71.7	90.8
	Intellettuali Studenti C2	2469	2061	1996	2292	83.5	80.8	92.8
	Operai Fascia Alta D1	2812	1905	1762	2277	67.7	62.7	81.0
	Operai Fascia Media D2	1012	638	546	762	63.0	54.0	75.3
	Operai Fascia Bassa D3	1811	962	748	1133	53.1	41.3	62.6
	Braccianti D4	307	79	64	106	25.7	20.8	34.5
	Pension., altri Fascia Medio Alta F1	2516	1483	1058	1720	58.9	42.1	68.4
	Pension., altri Fascia Bassa F2	3002	1139	710	1371	37.9	23.7	45.7

Età:	Popolazione	Lettori di settimanali	Lettori di mensili	Lettori di periodici	Lettori di settimanali	Lettori di mensili	Lettori di periodici
		(valori assoluti X 1000)			(percentuale di penetrazione)		
Totale	24451	16227	12375	18277	66.4	50.6	74.7
14-17 anni	1678	1470	1249	1573	87.6	74.4	93.7
18-24 anni	3181	2554	2255	2255	80.3	70.9	89.2
25-34 anni	4097	3136	2572	2572	76.5	62.8	85.5
35-44 anni	3750	2764	2048	2048	73.7	54.6	82.2
45-54 anni	3605	2280	1759	1759	63.2	48.8	73.0
55-64 anni	3483	1895	1357	1357	54.4	39.0	62.5
oltre 64 anni	4657	2128	1136	1136	45.7	24.4	53.1
Ampiezza demografica:							
fino a 5000 ab.	4709	2952	2206	3309	62.7	46.8	70.3
5/10000 ab.	3373	2154	1557	2399	63.9	46.2	71.1
10/30000 ab.	5010	3145	2415	3580	62.8	48.2	71.5
30/50000 ab.	2237	1405	1107	1622	62.8	49.5	72.5
50/100000 ab.	2381	1628	1202	1820	68.4	50.5	76.4
100/250000 ab.	2230	1682	1282	1868	75.4	57.5	83.8
oltre 250000 ab.	4511	3261	2606	3679	72.3	57.8	81.6
Zona geografica:							
Nord-Ovest	6667	5089	3921	5626	76.3	58.8	84.4
Nord-Est	4569	3322	2553	3676	72.7	55.9	80.5
Centro	4767	3251	2525	3659	68.2	53.0	76.8
Sud	5682	3096	2382	3606	54.5	41.9	63.5
Isole	2766	1470	995	1709	53.1	36.0	61.8
Classe socio-economica:							
Superiore, Media - Sup.	2648	2226	1982	2481	84.1	74.8	93.7
Media oltre 1.850.000	7109	5437	4479	6084	76.5	63.0	85.6
Media fino 1.850.000	4667	3330	2478	3753	71.4	53.1	80.4
Media-Inferiore	8184	4654	3076	5257	56.9	41.9	64.2
Inferiore	1843	581	360	701	31.5	36.0	38.0
Titolo di studio:							
Laurea	761	583	567	703	76.6	74.5	92.4
Diploma Media Sup.	4461	3747	3346	4139	84.0	75.0	92.8
Licenza Media Inf.	6701	5408	4413	5938	80.7	65.9	88.6
Licenza Elementare	7864	4983	3219	5703	63.4	40.9	72.5
Nessun Titolo	4664	1506	830	1794	32.3	17.8	38.5
Classe socio-professionale:							
Ceti Superiori A	190	168	157	184	88.4	82.6	96.8
Ceto Medio Fascia Alta B1	2649	2151	1893	2402	81.2	71.5	90.7
Ceto Medio Fascia Media B2	343	268	191	283	78.1	55.7	82.5
Ceto Medio Fascia Bassa B3	247	175	138	193	70.9	55.9	78.1
Agricoltori B4	346	134	104	172	38.7	30.1	49.7
Intellettuali Docenti C1	879	701	673	823	79.7	76.6	93.6
Intellettuali Studenti C2	2231	1982	1782	2139	88.8	79.9	95.9
Operai Fascia Alta D1	1445	1074	877	1204	74.3	60.7	83.3
Operai Fascia Media D2	350	268	211	312	76.6	60.3	89.1
Operai Fascia Bassa D3	307	205	160	228	66.8	52.1	74.3
Braccianti D4	210	71	40	88	33.8	19.0	41.9
Pension., altri Fascia Medio Alta F1	2558	1721	1173	1937	67.3	45.9	75.7
Pension., altri Fascia Bassa F2	3202	1430	903	1679	44.7	28.2	52.4
Cas. di fam. non op. Fascia Alta E1	2225	1618	1219	1799	72.7	54.8	80.9
Cas. di fam. non op. Fas. Media E2	1219	860	620	967	70.5	50.9	79.3
Cas. di fam. non op. Fas. Bassa E3	2721	1364	879	1560	50.1	32.3	57.3
Cas. di fam. op. Fas. Media Alta E4	1700	1067	779	1213	62.8	45.8	71.4
Cas. di fam. op. Fascia Bassa E5	1627	971	577	1092	59.7	35.5	67.1

	Popolazione	Lettori	Lettori	Lettori	Lettori	Lettori	Lettori
		di settimanali	di mensili	di periodici	di settimanali	di mensili	di periodici
		(valori assoluti X 1000)			(percentuale di penetrazione)		
Totale	19253	11825	8624	13518	61.4	44.8	70.2
Età:							
15-17 anni	31	22	17	25	71.0	54.8	80.6
18-24 anni	630	432	347	502	68.6	55.1	79.7
25-34 anni	3326	2482	2024	2812	74.3	60.9	84.5
35-44 anni	3776	2768	2058	3100	73.3	54.5	82.1
45-54 anni	3719	2347	1819	2703	63.1	48.9	72.7
55-64 anni	3551	1882	1318	2168	53.0	37.1	61.1
oltre 64 anni	4220	1891	1042	2208	44.8	24.7	52.3
Ampiezza demografica:							
fino a 5000 ab.	3805	2097	1484	2421	55.1	39.0	63.6
5/10000 ab.	2596	1494	1058	1700	57.6	40.8	65.5
10/30000 ab.	3836	2253	1627	2574	58.7	42.4	67.1
30/50000 ab.	1719	1000	733	1158	58.2	42.6	66.9
50/100000 ab.	1892	1213	841	1377	64.1	44.5	72.3
100/250000 ab.	1728	1213	891	1255	70.2	51.6	79.7
oltre 250000 ab.	3677	2554	1990	2928	69.5	54.1	79.6
Zona geografica:							
Nord-Ovest	5625	4047	3033	4558	71.9	53.9	81.0
Nord-Est	3582	2429	1805	2741	67.8	50.4	76.5
Centro	3752	2400	1769	2733	64.0	47.1	72.8
Sud	4142	1926	1362	2267	46.5	32.9	54.7
Isole	2152	1023	656	1219	47.5	30.5	56.6
Classe socio-economica:							
Superiore, Media - Sup.	1901	1538	1359	1761	80.9	71.5	92.6
Media oltre 1.850.000	4838	3571	2864	4055	73.8	59.2	83.8
Media fino 1.850.000	3996	2725	1970	3099	68.2	49.3	77.6
Media-Inferiore	6731	3505	2162	4016	52.1	32.1	59.7
Inferiore	1788	486	268	587	27.2	15.0	32.8
Titolo di studio:							
Laurea	686	519	514	634	75.7	74.9	92.4
Diploma Media Sup.	2928	2364	2067	2665	80.7	70.6	91.0
Licenza Media Inf.	3990	3069	2386	3430	76.9	59.8	86.0
Licenza Elementare	7450	4604	2963	5276	61.8	39.8	70.8
Nessun Titolo	4199	1269	694	1513	30.2	16.5	36.0
Classe socio-professionale:							
Ceti Superiori A	238	193	186	228	81.1	78.2	95.8
Ceto Medio Fascia Alta B1	1981	1534	1352	1761	77.4	68.2	88.9
Ceto Medio Fascia Media B2	304	217	168	245	71.4	55.3	80.6
Ceto Medio Fascia Bassa B3	341	216	179	251	63.3	52.5	73.6
Agricoltori B4	381	157	101	185	41.2	26.5	48.6
Intellettuali Docenti C1	713	572	534	660	80.2	74.9	92.6
Intellettuali Studenti C2	80	61	55	76	76.3	68.8	95.0
Operai Fascia Alta D1	940	679	534	767	72.2	56.8	81.6
Operai Fascia Media D2	243	162	127	198	66.7	52.3	81.5
Operai Fascia Bassa D3	417	231	178	268	55.4	42.7	64.3
Braccianti D4	202	61	34	75	30.2	16.8	37.1
Pension., altri Fascia Medio Alta F1	1660	1095	718	1236	66.0	43.3	74.5
Pension., altri Fascia Bassa F2	3218	1304	759	1541	40.5	23.6	47.9
Cas. di fam. non op. Fascia Alta E1	2008	1481	1129	1650	73.8	56.2	82.2
Cas. di fam. non op. Fas. Media E2	1117	793	573	894	71.0	51.3	80.0
Cas. di fam. non op. Fas. Bassa E3	2458	1234	793	1415	50.2	32.3	57.6
Cas. di fam. op. Fas. Media Alta E4	1456	948	676	1069	65.1	46.4	73.4
Cas. di fam. op. Fascia Bassa E5	1495	890	526	999	59.5	35.2	66.8

Prüfungsjahr	Prüfungstermin	Prüfungsort	Prüfungsfach	Prüfungsinhalt	Prüfungsergebnis	Prüfungskommission
2001	1. Semester
2002	2. Semester
2003	1. Semester
2004	2. Semester
2005	1. Semester
2006	2. Semester
2007	1. Semester
2008	2. Semester
2009	1. Semester
2010	2. Semester
2011	1. Semester
2012	2. Semester
2013	1. Semester
2014	2. Semester
2015	1. Semester
2016	2. Semester
2017	1. Semester
2018	2. Semester
2019	1. Semester
2020	2. Semester

**Le principali
caratteristiche
dei lettori
di periodici italiani**

Le principali
caratteristiche
dei lettori
di periodici italiani

Avvertenze sulle definizioni di "lettori"

Le definizioni di "lettori" usate dall'ISPIPRESS corrispondono, nei loro termini originali (da questionario) alle seguenti selezioni di intervistati.

- a) **Lettori totali o lettori degli ultimi 12 numeri:** coloro che hanno dichiarato di aver letto, negli ultimi 3 mesi per i settimanali o meglio negli ultimi 12 mesi per i mensili, almeno uno degli ultimi 12 numeri usciti della testata X.
- b) **Lettori nell'ultimo periodo:** coloro che hanno dichiarato di aver letto, negli ultimi 7 giorni per i settimanali o negli ultimi 30 giorni per i mensili, almeno un numero (non importa quale) della testata X.
- c) **Lettori a frequenza alta/media/bassa:** coloro che hanno dichiarato di aver letto, negli ultimi 3 mesi per i settimanali o negli ultimi 12 mesi per i mensili, rispettivamente:
c1) almeno 9 numeri su 12/ c2) da 4 a 8 numeri su 12/ c3) dal 1 a 3 numeri su 12, della testata X.
- d) **Lettori acquirenti personali/acquirenti in famiglia/non acquirenti della copia letta:** coloro che, avendo dichiarato di aver letto nell'ultimo periodo la testata X (vedi definizione b), hanno dichiarato che la copia della testata l'ultima volta era stata rispettivamente: d1) acquistata o ricevuta in abbonamento personalmente/ d2) acquistata (o ricevuta in abbonamento) personalmente oppure da un familiare/ d3) non acquistata, ma avuta in altro modo (avuta in prestito, regalo o trovato al bar, dal parrucchiere, ecc.) (d1 è compreso in d2).

Le suddette definizioni devono essere interpretate, in termini di stima dei lettori (a cui si perviene mediante la ponderazione e le elaborazioni che seguono), nel modo seguente:

- a) **Lettori totali o lettori degli ultimi 12 numeri:** stima del numero di persone che leggono o sfogliano almeno uno di 12 numeri della testata X usciti consecutivamente. Occorrerebbe abolire l'espressione "lettori ultimi 12 numeri" e conservare solo l'espressione "lettori totali" (o "lettori in 3 mesi", o "lettori in 12 mesi" o "lettori 12 numeri").
- b) **Lettori nell'ultimo periodo.** Sarebbe necessario che gli utenti dell'ISPIPRESS si abituassero a sostituire questa espressione tradizionale con quest'altra, più attinente al carattere di stima del dato: **lettori nel periodo medio.** Infatti si tratta della stima del numero di persone che, in ciascun intervallo di 7 giorni (o di 30 giorni), in media, leggono o sfogliano almeno un numero (non importa quale) della testata X.
- c) **Lettori a frequenza alta/media/bassa:** stima del numero di persone che leggono o sfogliano, della testata X, rispettivamente: C1) almeno 9 numeri su 12; c2) da 4 a 8 numeri su 12; c3) da 1 a 3 numeri su 12.
- d) **Lettori acquirenti personali/acquirenti in famiglia/non acquirenti:** stima del numero di persone che, tra i lettori nel periodo medio, leggono o sfogliano una copia della testata X che è stata rispettivamente: d1) acquistata o ricevuta in abbonamento personalmente dal lettore; d2) come d1, oppure acquistata o ricevuta in abbonamento da un familiare del lettore; d3) avuta in altro modo dal lettore (in prestito, in regalo, trovata).

Le novità introdotte nelle tecniche di produzione delle stime, a cui si accenna nel paragrafo 10 (i dati sulla "lettura nel periodo medio" sono espressi nella forma di probabili-

tà individuale di lettura della testata X), contribuiscono a rendere, più che in passato, coerenti con la realtà dei dati prodotti, le definizioni delle stime dei lettori qui sopra suggerite.

Per quanto riguarda i supplementi dei quotidiani "7" e "IL VENERDI" le definizioni di lettura coincidono con quelle adottate per i settimanali.

Avvertenza sulle tavole relative al numero di contatti per pagina media

Ai lettori ultimo periodo delle singole testate venivano poste domande per valutare:

V - il numero di volte in cui la testata (non importa quale o quali numeri) era stata presa in mano, per leggerla o sfoglarla, nell'ultimo periodo;

P - la percentuale di pagine lette o sfogliate durante l'ultima occasione di leggere o sfogliare la rivista (ultimo contatto).

Da queste due informazioni è stato ricavato il dato "numero di contatti di lettura per pagina media" (C), in base alla seguente formula:

$$C = P \times V$$

Questa formula è statisticamente valida, in quanto le interviste sono abbastanza ben distribuite lungo l'intero arco della settimana, o del mese, cioè nell'intervallo di tempo che trascorre tra l'uscita di due numeri successivi della testata (ultimo periodo). Pertanto l'"ultimo contatto", descritto da ogni intervistato per ogni rivista letta nell'ultimo periodo, rappresenta bene il "contatto medio".

Avvertenze per la parte "lettori di singole testate raggiunti dopo 1, 2, 3, 6, 9, 12 uscite"

Lo sviluppo dell'audience raggiunta dopo 2, 3, 6, 9 numeri è stato ottenuto con il metodo delle probabilità individuali, calcolate per "strati" di intervistati suddivisi per caratteristiche socio-demografiche e per frequenza di lettura.

La stima dei lettori raggiunti dopo 12 uscite è stata sostituita con il dato osservato dal numero di lettori che hanno dichiarato di aver letto almeno 1 numero su 12 della testata (lettori ultimi 12 numeri).

Avvertenza per le testate DIANA e STARTER

Nella lista dei periodici considerati nell'ISPIPRESS 88/1 sono compresi, oltre a 41 settimanali e a 74 mensili, 2 quindicinali, e cioè DIANA e STARTER.

Non potendosi stampare, per ragioni pratiche, tavole separate per due quindicinali, le testate DIANA e STARTER compaiono nelle tavole dei rapporti, fra i mensili, in fondo alla lista di questi.

Vi è comunque coerenza tra le definizioni di lettura adottate per DIANA e STARTER e la loro natura di quindicinali, come si può vedere dalle "varianti per le riviste DIANA e STARTER" stampate nel fac-simile del questionario. In particolare, "lettori nell'ultimo periodo" sono, solo per DIANA e STARTER, quelli che hanno letto o sfogliato la testata "negli ultimi 14 giorni", e i "lettori degli ultimi 12 numeri" sono quelli che l'hanno letta o sfogliata negli ultimi 6 mesi.

Avvertenza per le testate DONNA MODERNA e ELLE

I settimanali DONNA MODERNA e ELLE sono presenti sole nelle rilevazioni dell'autunno '88, e perciò la stima ad esse relative è basata su un campione dimezzato.

Descrizione dei caratteri socio-demografici

— Il responsabile degli acquisti all'interno della famiglia viene individuato in base alla dichiarazione dell'intervistato. Tale definizione differisce solo in parte dal criterio "donna di casa", nel senso che responsabile degli acquisti può anche essere l'uomo, come di fatto avviene nelle famiglie in cui non vi sono donne, oppure vi sono donne che non si occupano degli acquisti di prodotti alimentari e di prodotti per la casa.

— Il grado di istruzione è misurato dal titolo di studio effettivamente conseguito dall'intervistato. Di eventuali corsi o anni di studio di grado superiore non si tiene conto se non hanno dato luogo a un nuovo titolo.

— Il reddito mensile della famiglia viene stimato dall'intervistatore. La valutazione fatta dall'interbistatore del reddito mensile delle famiglie del campione è molto vicina al reddito "speso" dalle famiglie. Infatti è stato dimostrato che il valore medio del reddito stimato dagli intervistatori dell'ISPIPRESS, estrapolato all'universo di tutte le famiglie, porta ad un valore molto prossimo a quello dei "consumi finali interni delle famiglie" nel "conto economico nazionale delle risorse e degli impieghi". Questo significa che l'interbistatore, invitato a valutare la classe di reddito, tende a stimare con buona attendibilità la parte del reddito destinata ai consumi, al netto cioè dei risparmi pluriennali, delle tasse e dei contributi sociali e previdenziali. Da notare che si tratta proprio della parte di reddito più importante per l'uso a cui l'informazione è destinata (classificazione secondo la variabile "potere di acquisto immediato della famiglia per beni l'acquisizione o il godimento di consumo durevoli e non durevoli, di servizi disponibili sul mercato").

— L'attribuzione a quella che impropriamente viene chiamata classe sociale è fatta dallo stesso intervistatore. È un indicatore sintetico di stile di vita ed al tempo stesso di capacità di spesa. Empiricamente si è verificato che nel valutare la classe sociale l'interbistatore si basa su queste tre variabili: professione del capofamiglia, livello di istruzione, abitazione. Certamente entrano in gioco anche i tradizionali segni di "status", come l'abbigliamento dell'interbistato, il modo di parlare, la facilità di rapporto con l'intervistatore e simili, benché non sia possibile valutare in modo preciso la loro influenza.

— Ai fini della collocazione nella classe di età si considerano gli anni compiuti alla data dell'ultimo compleanno. La dichiarazione dell'intervistato è controllata con l'anno di nascita riportato sui registri elettorali.

— La classificazione analitica delle professioni comprende i seguenti gruppi:

(1) **Imprenditori** (datori di lavoro): coloro che gestiscono in conto proprio un'impresa, nella quale non impiegano l'opera manuale propria, ma solo la propria opera direttiva.

(2) **Liberi professionisti**: coloro che esercitano in conto proprio una professione con o senza l'aiuto di persone retribuite (avvocati, medici, consulenti fiscali, ecc.).

(3) **Dirigenti, alti funzionari**: coloro che esercitano, contro retribuzione, una funzione direttiva.

(4) **Possidenti**: coloro che godono di redditi elevati e per i quali la fonte principale è di natura patrimoniale.

(5) **Impiegati**: coloro che esercitano, contro retribuzione, una funzione esecutiva (di concetto o d'ordine), con lavoro più intellettuale che manuale. Le persone che svolgono funzioni assimilabili in parte a quelle impiegatizie e in parte a quelle operaie, le categorie intermedie, sono classificate fra gli impiegati.

(6) **Negozianti, esercenti, artigiani**: coloro che gestiscono, in conto proprio, un negozio o un esercizio pubblico (bar, ecc.). Dello stesso gruppo fanno parte gli agenti di commercio, che esercitano in modo autonomo (senza dipendere da un'azienda) una attività commerciale, ma senza avere un'azienda commerciale propria.

Artigiani sono coloro che gestiscono, in conto proprio, un'azienda artigiana che ha meno di 10 dipendenti (altrimenti vengono classificati fra gli imprenditori).

I familiari del negoziante o dell'artigiano che lo aiutano nella sua attività (coadiuvanti) sono classificati anch'essi come negozianti o artigiani.

(7) **Altri lavoratori in proprio**: coloro che esercitano in modo autonomo senza rapporto di dipendenza né vincolo di subordinazione un'attività prevalentemente manuale (non commerciale), ma senza avere un'azienda, per esempio: infermieri, imbianchini, riparatori, tassisti, fotografi, ambulanti, facchini, custodi e simili.

(8) **Agricoltori**: conduttori proprietari o affittuari e simili del fondo. La stessa qualifica viene data ai familiari coadiuvanti.

(9) **Insegnanti**: maestri elementari, professori di scuola media inferiore e superiore, docenti universitari.

(10) **Scrittori, giornalisti, artisti**: liberi professionisti o dipendenti.

(11) **Opera**: coloro che esercitano, contro retribuzione, una funzione esecutiva con prevalente lavoro manuale, nell'industria, nel terziario o nella pubblica amministrazione.

(12) **Agricoltori dipendenti**: operai nel settore agricolo, cioè salariati dei coltivatori diretti o di aziende agricole. Sono compresi anche i salariati della pesca, silvicoltura e allevamenti. I non occupati vengono così classificati:

(13) **Casalinghe**: donne che vivono con il reddito del marito o di altri familiari.

(14) **Studenti**: persone che frequentano scuole di ogni ordine e grado purché non abbiano un'occupazione (gli studenti-lavoratori sono attribuiti ai gruppi professionali corrispondenti alla natura del lavoro svolto).

(15) **Pensionati**: uomini e donne che non lavorano e che godono di una rendita fissa mensile erogata da un istituto di previdenza, di pensione di reversibilità o di pensione sociale o di invalidità.

(16) **Altri (non occupati)**: comprendono i disoccupati, le persone in cerca di prima occupazione e altri gruppi non altrimenti classificabili.

— Il carattere "categoria socio-professionale" deriva dai gruppi professionali suddetti, alcuni dei quali vengono ulteriormente suddivisi secondo classi di reddito mensile. A questo scopo sono state definite le seguenti fasce di reddito mensile:

- fascia di reddito alta: oltre 1.850.000 lire
- fascia di reddito media: da 1.450.000 a 1.850.000 lire
- fascia di reddito bassa: fino a 1.450.000 lire.

Le soglie relative alle fasce di reddito sono state aggiornate, rispetto a quelle considerate nelle elaborazioni precedenti, per tener conto dell'inflazione. Siccome nell'edizione precedente le soglie erano rimaste invariate rispetto all'edizione ancora precedente, ma siccome, d'altra parte, l'incremento delle soglie (rispettivamente da 1.650.000 a 1.850.000 e da 1.250.000 a 1.450.000, che è il minimo possibile, date le informazioni disponibili per classi), è superiore al tasso di inflazione che si registra in un semestre, i confronti tra l'edizione precedente e l'edizione attuale danno luogo, per le categorie definite anche in base alla classe di reddito, a differenze vistose, ma solo apparenti, in quanto esagerate solo a causa del mancato aggiornamento dell'edizione precedente.

Per la definizione del carattere "categoria socio-professionale" si veda il paragrafo 6.

— Il carattere "ciclo di vita/potere di acquisto" (sagacity) deriva da una combinazione dei seguenti caratteri:

- 1) classe di età (14-34/35-54/55 e +)
- 2) essere responsabili acquisti o capofamiglia/non esserlo
- 3) (se resp. acquisti o capofamiglia) avere in famiglia bambini o giovani fino a 17 anni/non averli
- 4) (se età inferiore a 35 anni) essere economicamente dipendenti/indipendenti
- 5) classe di reddito mensile della famiglia (bassa = fino a 1.850 migliaia di lire / alta = oltre 1.850).

Per la definizione di questo carattere, si veda il paragrafo 7. Per quanto riguarda la soglia "1.850 migliaia di lire" si veda quanto osservato a proposito della "categoria socio-professionale".

Descrizione del carattere categorie socio-professionali

Definizione	Quali gruppi sono compresi (professione dell'intervistato o del capofamiglia)	Limiti di reddito familiare mensile
Imprend./liberi profess./dirigenti	A Imprenditori, liberi professionisti, dirigenti e possidenti: gruppi (1) - (2) - (3) - (4)	Nessun limite
Ceti medi fascia alta	B.1 Impiegati, commercianti, artigiani, coadiuvanti: gruppi (5) - (6)	Oltre 1.850.000 Lire
Ceti medi fascia media	B.2 Impiegati, commercianti, artigiani, coadiuvanti, lavoratori in proprio: gruppi (5) - (6) - (7)	Da 1.450.000 a 1.850.000 Lire
Ceti medi fascia bassa	B.3 Impiegati, commercianti, artigiani, coadiuvanti, lavoratori in proprio: gruppi (5) - (6) - (7)	Fino a 1.450.000 Lire
Agricoltori	B.4 Agricoltori conduttori: gruppo (8)	Nessun limite
Intellettuali docenti	C.1 Insegnanti, scrittori, giornalisti, artisti: gruppi (9) - (10)	Nessun limite
Intellettuali studenti	C.2 Studenti: gruppo (14)	Nessun limite
Operai fascia alta	D.1 Operai: gruppo (11)	Oltre 1.850.000 Lire
Operai fascia media	D.2 Operai: gruppo (11)	Da 1.450.000 a 1.850.000 Lire
Operai fascia bassa	D.3 Operai: gruppo (11)	Fino a 1.450.000 Lire
Operai braccianti	D.4 Salariati agricoli: gruppo (12)	Nessun limite
Casalinghe di fam. non operaie fascia alta	E.1 Quando il capofamiglia appartiene a gruppi diversi da "operaio" (11) e "salariato agricolo" (12)	Oltre 1.850.000 Lire
Casalinghe di fam. non operaie fascia media	E.2 Quando il capofamiglia appartiene a gruppi diversi da "operaio" (11) e "salariato agricolo" (12)	Da 1.450.000 a 1.850.000 Lire
Casalinghe di fam. non operaie fascia bassa	E.3 Quando il capofamiglia appartiene a gruppi diversi da "operaio" (11) e "salariato agricolo" (12)	Fino a 1.450.000 Lire
Casalinghe di fam. operaie fascia media o alta	E.4 Quando il capofamiglia appartiene ai gruppi "operaio" (11) o "salariato agricolo" (12)	Oltre 1.450.000 Lire
Casalinghe di fam. operaie fascia bassa	E.5 Quando il capofamiglia appartiene ai gruppi "operaio" (11) o "salariato agricolo" (12)	Fino a 1.450.000 Lire
Pensionati e altri fascia media o alta	F.1 Pensionati (15) e altri non occupati (16)	Oltre 1.450.000 Lire
Pensionati e altri fascia bassa	F.2 Pensionati (15) e altri non occupati (16)	Fino a 1.450.000 Lire

Lettori ultimo periodo. Dati riassuntivi

Analisi secondo: sesso

Avvertenza sul tipo di dati

Nelle tavole stampate in questo rapporto vengono riportati tre tipi di dati:

- **Numero stimato in '000 (migliaia).** Si tratta del valore estrapolato all'universo di 47.046.000 adulti e diviso per 1.000
- **Percentuali di composizione.** Si tratta delle percentuali che descrivono la composizione percentuale (ovvero il "profilo") dei lettori di una testata secondo i vari caratteri socio-demografici (per es.: su 100 lettori uomini della testata X, quanti hanno da 14 a 17 anni, quanti da 18 a 24, ecc.). Qualche volta la somma delle percentuali di composizione invece di corrispondere all'atteso 100,0%, diverge di :0,1/0,2% da tale valore. Ciò è dovuto agli arrotondamenti del calcolatore.

ATTENZIONE: in tutte le tavole la prima riga in alto è riferita all'universo popolazione.

Lettori ultimo periodo - analisi secondo: ● sesso

(valori assoluti x 1000)

	Totale	Sesso		Responsabili Acquisti		
		Uomini	Donne	Totale	Uomini	Donne
SETTIMANALI	47046	22595	24451	19253	1661	17592
AMICA.....	2150	512	1638	990	42	948
ANNA.....	1684	253	1431	921	19	902
AUTO OGGI.....	1275	1099	176	121	38	83
AUTOSPRINT.....	1242	1103	139	150	51	99
BELLA.....	1756	213	1542	1120	14	1105
CIAO 2001.....	212	143	69	20	9	11
CIOE'.....	1180	287	893	243	4	239
CONFIDENZE.....	1226	221	1005	727	16	712
DOLLY.....	518	95	423	102	3	99
DOMENICA DEL CORRIERE.....	1290	778	512	432	57	375
DOMENICA QUIZ.....	584	323	262	182	21	161
DONNA MODERNA.....	1130	155	975	581	14	567
EPOCA.....	1351	848	503	403	51	352
L'ESPRESSO.....	3060	1934	1125	798	150	648
EUROPEO.....	1230	875	355	258	58	200
EVA EXPRESS.....	1091	382	709	473	14	459
FAMIGLIA CRISTIANA.....	6158	2857	3301	2568	176	2391
GENTE.....	4896	2034	2862	2165	133	2032
GIOIA.....	2370	420	1951	1272	40	1233
IL GIORNALINO.....	577	282	295	196	20	176
GRAND HOTEL.....	2223	719	1504	1025	37	987
GRAZIA.....	2132	420	1712	1205	39	1166
GUERIN SPORTIVO.....	926	841	85	89	36	53
GUIDA CUCINA.....	1085	282	803	595	22	573
GUIDA TV.....	1891	909	981	727	71	656
INTIMITA'.....	1562	324	1238	936	14	922
INTREPIDO.....	1104	842	263	178	29	149
IL MONDO.....	248	196	52	50	18	31
MONDO ECONOMICO.....	288	229	59	67	25	42
IL MONELLO.....	682	406	276	190	23	167
NOVELLA 2000.....	2198	843	1356	969	29	939
OGGI.....	4407	1929	2478	1859	135	1725
ONDA TV.....	880	473	407	242	24	218
PANORAMA.....	3371	2049	1322	961	174	787
RADIOCORRIERE TV.....	1788	1066	723	566	92	475
IL SABATO.....	255	176	79	65	20	45
SORRISI E CANZONI TV.....	11549	5497	6052	4043	222	3821
STOP.....	1570	600	970	717	30	687
TELEPIU'.....	1485	698	788	519	32	488
TELESETTE.....	2725	1333	1392	954	60	894
TOPOLINO.....	3075	1762	1313	820	74	747
SUPPLEMENTI						
SETTIMANALI						
SETTE.....	3027	1741	1287	948	126	822
IL VENERDI'.....	4670	2764	1906	1340	171	1168

Lettori ultimo periodo - analisi secondo: ● sesso

(valori assoluti x 1000)

	Totale	Sesso		Responsabili Acquisti		
		Uomini	Donne	Totale	Uomini	Donne
MENSILI	47046	22595	24451	19253	1661	17592
ABITARE.....	684	347	337	239	24	215
AD.....	463	237	226	116	12	104
AIRONE.....	1959	1173	787	550	77	472
ARCHEO.....	292	150	141	90	15	75
ASTRA.....	860	201	659	284	7	277
ATLANTE.....	672	449	223	152	30	122
AUTO CAPITAL.....	474	394	80	59	12	47
L'AUTOMOBILE.....	1826	1382	443	360	64	296
BELLA ITALIA.....	610	336	274	196	38	158
BENISSIMO.....	1792	92	1701	1167	6	1161
BRAVA CASA.....	912	236	676	459	10	449
CAPITAL.....	1091	702	389	280	50	230
CASAVIVA.....	1659	593	1066	740	27	713
100 COSE.....	750	139	612	239	11	228
CIAK.....	1736	1029	707	250	31	219
CLASS.....	345	217	128	57	11	45
CONSIGLI PRATICI.....	307	56	252	192	9	183
CORTO MALTESE.....	190	153	37	31	9	22
COSMOPOLITAN.....	859	220	639	239	15	224
LA CUCINA ITALIANA.....	1005	331	674	553	38	515
ELLE.....	566	110	456	194	7	187
ESPANSIONE.....	168	118	49	62	20	42
FOTOGRAFARE.....	956	695	261	160	36	124
FRIGIDAIRE.....	163	117	47	33	6	27
GARDENIA.....	564	204	360	275	14	260
GENTE MESE.....	2809	1214	1595	1007	74	933
GENTE MONEY.....	360	270	91	81	17	64
GENTE MOTORI.....	4265	3457	807	578	125	453
GENTE VIAGGI.....	1877	1038	839	502	60	442
INSIEME.....	1206	310	897	695	17	678
JESUS.....	399	217	182	142	35	107
LEI.....	767	140	627	221	10	211
LINUS.....	706	399	307	167	28	139
MADRE.....	461	122	339	255	5	250
MANI DI FATA.....	1596	112	1484	1094	4	1090
MARIE CLAIRE-DONNAPIU'.....	670	137	534	260	11	249
MAX.....	1022	602	421	115	11	104
MESSAGGERO DI S.ANTONIO.....	2639	1076	1563	1197	104	1092
LA MIA BOUTIQUE.....	700	78	621	353	4	349
LA MIA CASA.....	473	136	337	232	7	224
MILLEIDEE.....	2020	176	1844	1344	13	1330
MODA.....	2404	692	1712	945	43	902
MUSIC.....	429	214	215	45	11	34
NATURA OGGI.....	761	468	293	186	22	165
PER LUI.....	604	369	234	69	10	59
PESCARRE.....	825	668	158	138	34	103
PHOTO ITALIA.....	450	351	100	57	11	46
IL PIACERE.....	300	174	125	78	10	68
PLAYMEN.....	273	263	11	25	16	9
QUATTORRUOTE.....	7446	5785	1661	1228	246	982
QUATTRO ZAMPE.....	623	246	377	220	17	203
QUI TOURING.....	1280	764	516	443	59	384
RAKAM.....	960	77	883	675	7	668
ROCKSTAR.....	551	363	188	41	11	30
SALE E PEPE.....	910	219	691	467	13	454
SALVE.....	1115	465	650	446	30	416
SCIENZA 2000.....	187	111	76	58	10	48
SCIENZA E VITA NUOVA.....	539	320	219	168	15	154
LE SCIENZE.....	574	373	200	162	34	127
SELEZIONE DAL R.DIGEST.....	3510	1806	1703	1273	107	1166
SPEAK UP.....	462	233	229	51	12	39
STARBENE.....	1147	408	739	502	29	472
STORIA ILLUSTRATA.....	570	374	196	149	22	126
SUPER GOL.....	1062	927	135	89	41	48
TUTTI FOTOGRAFI.....	312	265	47	39	11	28
TUTTO CUCINA.....	1134	288	847	644	29	615
TUTTO MOTO.....	1983	1603	380	257	66	191
TUTTO MUSICA & SPETTACOLO.....	2750	1323	1427	400	32	368
TUTTO TURISMO.....	746	465	281	201	30	171
TUTTO UNCINETTO.....	1509	114	1395	1004	7	997
VITAL.....	354	92	262	88	5	83
WEEKEND.....	275	172	104	76	17	59
ZOOM.....	131	112	19	15	11	4
DIANA (QUINDICINALE).....	540	392	148	125	24	101
STARTER(QUINDICINALE).....	501	456	45	50	26	24

Lettori ultimo periodo - analisi secondo: ● sesso

(percentuali di composizione)

	Totale	Sesso		Responsabili Acquisti		
		Uomini	Donne	Totale	Uomini	Donne
SETTIMANALI	100.0	48.0	52.0	40.9	3.5	37.4
AMICA.....	100.0	23.8	76.2	46.1	2.0	44.1
ANNA.....	100.0	15.0	85.0	54.7	1.1	53.6
AUTO OGGI.....	100.0	86.2	13.8	9.5	2.9	6.5
AUTOSPRINT.....	100.0	88.8	11.2	12.1	4.1	8.0
BELLA.....	100.0	12.2	87.8	63.8	0.8	63.0
CIAO 2001.....	100.0	67.5	32.5	9.4	4.4	5.0
CIOE'.....	100.0	24.3	75.7	20.6	0.3	20.2
CONFIDENZE.....	100.0	18.0	82.0	59.3	1.3	58.1
DOLLY.....	100.0	18.4	81.6	19.7	0.6	19.1
DOMENICA DEL CORRIERE.....	100.0	60.3	39.7	33.5	4.4	29.1
DOMENICA QUIZ.....	100.0	55.2	44.8	31.1	3.6	27.6
DONNA MODERNA.....	100.0	13.7	86.3	51.4	1.2	50.2
EPOCA.....	100.0	62.8	37.2	29.8	3.8	26.1
L'ESPRESSO.....	100.0	63.2	36.8	26.1	4.9	21.2
EUROPEO.....	100.0	71.1	28.9	21.0	4.8	16.2
EVA EXPRESS.....	100.0	35.0	65.0	43.4	1.3	42.1
FAMIGLIA CRISTIANA.....	100.0	46.4	53.6	41.7	2.9	38.8
GENTE.....	100.0	41.5	58.5	44.2	2.7	41.5
GIOIA.....	100.0	17.7	82.3	53.7	1.7	52.0
IL GIORNALINO.....	100.0	48.9	51.1	34.0	3.4	30.5
GRAND HOTEL.....	100.0	32.3	67.7	46.1	1.7	44.4
GRAZIA.....	100.0	19.7	80.3	56.5	1.8	54.7
GUERIN SPORTIVO.....	100.0	90.8	9.2	9.6	3.9	5.7
GUIDA CUCINA.....	100.0	26.0	74.0	54.8	2.0	52.8
GUIDA TV.....	100.0	48.1	51.9	38.4	3.7	34.7
INTIMITA'.....	100.0	20.8	79.2	59.9	0.9	59.0
INTREPIDO.....	100.0	76.2	23.8	16.1	2.6	13.5
IL MONDO.....	100.0	78.9	21.1	20.0	7.4	12.6
MONDO ECONOMICO.....	100.0	79.6	20.4	23.1	8.7	14.4
IL MONELLO.....	100.0	59.6	40.4	27.9	3.4	24.5
NOVELLA 2000.....	100.0	38.3	61.7	44.1	1.3	42.7
OGGI.....	100.0	43.8	56.2	42.2	3.1	39.1
ONDA TV.....	100.0	53.8	46.2	27.6	2.8	24.8
PANORAMA.....	100.0	60.8	39.2	28.5	5.2	23.3
RADIOCORRIERE TV.....	100.0	59.6	40.4	31.7	5.1	26.6
IL SABATO.....	100.0	69.0	31.0	25.6	7.8	17.8
SORRISI E CANZONI TV.....	100.0	47.6	52.4	35.0	1.9	33.1
STOP.....	100.0	38.2	61.8	45.7	1.9	43.8
TELEPIU'.....	100.0	47.0	53.0	34.9	2.1	32.8
TELESETTE.....	100.0	48.9	51.1	35.0	2.2	32.8
TOPOLINO.....	100.0	57.3	42.7	26.7	2.4	24.3
SUPPLEMENTI						
SETTIMANALI						
SETTE.....	100.0	57.5	42.5	31.3	4.2	27.1
IL VENERDI'.....	100.0	59.2	40.8	28.7	3.7	25.0

Lettori ultimo periodo - analisi secondo: ● sesso

(percentuali di composizione)

	Totale	Sesso		Responsabili Acquisti		
		Uomini	Donne	Totale	Uomini	Donne
MENSILI	100.0	48.0	52.0	40.9	3.5	37.4
ABITARE	100.0	50.7	49.3	34.9	3.6	31.4
AD	100.0	51.1	48.9	25.0	2.6	22.4
AIRONE	100.0	59.9	40.1	28.1	4.0	24.1
ARCHEO	100.0	51.6	48.4	30.8	5.2	25.6
ASTRA	100.0	23.4	76.6	33.0	0.8	32.2
ATLANTE	100.0	66.8	33.2	22.6	4.5	18.2
AUTO CAPITAL	100.0	83.1	16.9	12.4	2.5	9.9
L'AUTOMOBILE	100.0	75.7	24.3	19.7	3.5	16.2
BELLA ITALIA	100.0	55.1	44.9	32.2	6.2	26.0
BENISSIMO	100.0	5.1	94.9	65.1	0.3	64.8
BRAVA CASA	100.0	25.9	74.1	50.4	1.1	49.3
CAPITAL	100.0	64.3	35.7	25.7	4.6	21.1
CASAVIVA	100.0	35.7	64.3	44.6	1.6	43.0
100 COSE	100.0	18.5	81.5	31.8	1.5	30.3
CIAK	100.0	59.3	40.7	14.4	1.8	12.6
CLASS	100.0	63.0	37.0	16.5	3.3	13.2
CONSIGLI PRATICI	100.0	18.1	81.9	62.6	3.1	59.5
CORTO MALTESE	100.0	80.4	19.6	16.2	4.8	11.4
COSMOPOLITAN	100.0	25.6	74.4	27.8	1.7	26.1
LA CUCINA ITALIANA	100.0	33.0	67.0	55.0	3.8	51.2
ELLE	100.0	19.5	80.5	34.3	1.3	33.0
ESPANSIONE	100.0	70.7	29.3	37.1	12.0	25.1
FOTOGRAFARE	100.0	72.7	27.3	16.8	3.8	12.9
FRIGIDAIRE	100.0	71.5	28.5	20.2	3.5	16.7
GARDENIA	100.0	36.2	63.8	48.7	2.6	46.1
GENTE MESE	100.0	43.2	56.8	35.8	2.6	33.2
GENTE MONEY	100.0	74.9	25.1	22.5	4.8	17.7
GENTE MOTORI	100.0	81.1	18.9	13.5	2.9	10.6
GENTE VIAGGI	100.0	55.3	44.7	26.7	3.2	23.5
INSIEME	100.0	25.7	74.3	57.6	1.4	56.2
JESUS	100.0	54.3	45.7	35.6	8.9	26.8
LEI	100.0	18.3	81.7	28.8	1.3	27.5
LINUS	100.0	56.5	43.5	23.7	4.0	19.7
MADRE	100.0	26.5	73.5	55.2	1.1	54.1
MANI DI FATA	100.0	7.0	93.0	68.5	0.2	68.3
MARIE CLAIRE-DONNAPIU'	100.0	20.4	79.6	38.8	1.6	37.1
MAX	100.0	58.9	41.1	11.3	1.1	10.2
MESSAGGERO DI S.ANTONIO	100.0	40.8	59.2	45.3	4.0	41.4
LA MIA BOUTIQUE	100.0	11.2	88.8	50.4	0.6	49.8
LA MIA CASA	100.0	28.8	71.2	49.0	1.6	47.5
MILLEIDEE	100.0	8.7	91.3	66.5	0.7	65.9
MODA	100.0	28.8	71.2	39.3	1.8	37.5
MUSIC	100.0	50.0	50.0	10.4	2.6	7.9
NATURA OGGI	100.0	61.5	38.5	24.5	2.8	21.6
PER LUI	100.0	61.2	38.8	11.4	1.6	9.8
PESCARO	100.0	80.9	19.1	16.7	4.1	12.5
PHOTO ITALIA	100.0	77.9	22.1	12.7	2.5	10.1
IL PIACERE	100.0	58.2	41.8	26.1	3.4	22.7
PLAYMEN	100.0	96.1	3.9	9.0	5.7	3.3
QUATTORRUOTE	100.0	77.7	22.3	16.5	3.3	13.2
QUATTRO ZAMPE	100.0	39.4	60.6	35.2	2.7	32.6
QUI TOURING	100.0	59.7	40.3	34.6	4.6	30.0
RAKAM	100.0	8.0	92.0	70.3	0.7	69.6
ROCKSTAR	100.0	65.9	34.1	7.5	2.0	5.5
SALE E PEPE	100.0	24.1	75.9	51.4	1.5	49.9
SALVE	100.0	41.7	58.3	40.0	2.7	37.3
SCIENZA 2000	100.0	59.5	40.5	30.9	5.4	25.5
SCIENZA E VITA NUOVA	100.0	59.4	40.6	31.2	2.7	28.5
LE SCIENZE	100.0	65.1	34.9	28.2	6.0	22.1
SELEZIONE DAL R.DIGEST	100.0	51.5	48.5	36.3	3.0	33.2
SPEAK UP	100.0	50.3	49.7	11.0	2.6	8.4
STARBENE	100.0	35.6	64.4	43.8	2.6	41.2
STORIA ILLUSTRATA	100.0	65.6	34.4	26.2	3.8	22.4
SUPER GOL	100.0	87.3	12.7	8.4	3.9	4.5
TUTTI FOTOGRAFI	100.0	85.0	15.0	12.5	3.6	9.0
TUTTO CUCINA	100.0	25.4	74.6	56.7	2.6	54.2
TUTTO MOTO	100.0	80.8	19.2	13.0	3.3	9.6
TUTTO MUSICA & SPETTACOLO	100.0	48.1	51.9	14.5	1.2	13.4
TUTTO TURISMO	100.0	62.3	37.7	27.0	4.1	22.9
TUTTO UNCINETTO	100.0	7.6	92.4	66.6	0.5	66.1
VITAL	100.0	25.9	74.1	24.8	1.5	23.4
WEEKEND	100.0	62.3	37.7	27.7	6.4	21.4
ZOOM	100.0	85.4	14.6	11.5	8.5	2.9
DIANA (QUINDICINALE)	100.0	72.7	27.3	23.1	4.4	18.7
STARTER(QUINDICINALE)	100.0	91.0	9.0	9.9	5.2	4.7

Lettori ultimo periodo - analisi secondo: ● età ● ampiezza centri

(valori assoluti x 1000)

	Totale	Classe di età							Ampiezza del centri						
		da 14 a 17 anni	da 18 a 24 anni	da 25 a 34 anni	da 35 a 44 anni	da 45 a 54 anni	da 55 a 64 anni	oltre 64 anni	fino a 5000 abit.	da 5000 a 10000 abit.	da 10000 a 30000 abit.	da 30000 a 50000 abit.	da 50000 a 100000 abit.	da 100000 a 250000 abit.	oltre 250000 abit.
SETTIMANALI	47046	3443	6470	8251	7457	7061	6581	7781	9081	6498	9651	4309	4588	4291	8628
AMICA.....	2150	186	494	461	353	280	209	168	317	244	389	190	218	276	516
ANNA.....	1684	150	337	342	311	257	169	117	271	201	298	142	163	201	409
AUTO OGGI.....	1275	220	366	293	191	116	70	20	257	190	254	110	104	120	241
AUTOSPRINT.....	1242	186	317	317	183	137	72	30	252	190	245	111	112	122	210
BELLA.....	1756	119	265	408	312	287	214	150	309	240	348	152	163	190	354
CIAO 2001.....	212	53	84	48	8	13	5	0	31	30	39	19	22	28	44
CIOE'.....	1180	626	261	93	142	45	12	1	223	150	241	123	127	103	212
CONFIDENZE.....	1226	85	155	252	219	198	162	153	255	171	229	110	107	119	235
DOLLY.....	518	254	137	40	46	33	4	4	92	73	102	57	50	48	94
DOMENICA DEL CORRIERE.....	1290	63	113	227	237	244	208	198	211	152	264	112	123	142	286
DOMENICA QUIZ.....	584	66	102	114	120	53	73	57	114	59	103	52	60	64	133
DONNA MODERNA.....	1130	100	272	304	193	159	60	43	266	132	201	83	102	96	250
EPOCA.....	1351	55	191	317	252	224	173	139	211	155	266	113	109	153	344
L'ESPRESSO.....	3060	190	555	779	703	406	245	182	414	322	546	241	303	397	837
EUROPEO.....	1230	50	206	340	213	178	144	99	166	142	227	105	117	150	323
EVA EXPRESS.....	1091	125	256	264	181	120	100	45	190	136	192	92	105	136	240
FAMIGLIA CRISTIANA.....	6158	499	698	872	1050	968	937	1134	1527	1016	1272	448	552	494	848
GENTE.....	4896	415	709	983	814	740	568	666	824	565	922	435	463	588	1094
GIOIA.....	2370	250	448	469	392	342	257	213	376	292	487	208	240	273	493
IL GIORNALINO.....	577	151	58	69	135	73	54	38	147	80	121	34	59	53	83
GRAND HOTEL.....	2223	217	406	483	361	274	214	267	425	324	439	220	211	204	400
GRAZIA.....	2132	135	368	409	406	350	273	192	307	232	387	170	204	290	542
GUERIN SPORTIVO.....	926	181	263	179	158	92	40	14	159	109	197	94	99	92	176
GUIDA CUCINA.....	1085	52	196	355	209	147	84	42	200	124	215	97	110	112	225
GUIDA TV.....	1891	175	316	409	368	247	208	168	265	235	401	176	199	195	419
INTIMITA'.....	1562	105	201	296	292	247	209	210	304	232	295	163	138	149	280
INTREPIDO.....	1104	215	241	276	179	101	64	29	211	125	242	119	107	103	198
IL MONDO.....	248	8	38	42	73	51	29	7	41	16	41	11	20	29	90
MONDO ECONOMICO.....	288	3	48	55	70	59	39	14	40	26	43	27	29	38	85
IL MONELLO.....	682	101	166	165	123	74	38	15	145	82	120	74	61	68	134
NOVELLA 2000.....	2198	262	426	462	377	298	196	178	393	269	418	199	195	247	478
OGGI.....	4407	318	633	857	774	672	573	579	767	560	837	377	383	536	947
ONDA TV.....	880	175	182	197	149	92	51	33	172	115	172	102	78	67	173
PANORAMA.....	3371	209	693	858	719	420	273	198	511	388	550	297	329	424	873
RADIOCORRIERE TV.....	1788	175	315	332	301	273	228	163	306	225	316	158	171	204	409
IL SABATO.....	255	11	47	55	50	33	29	29	31	24	49	30	27	28	66
SORRISI E CANZONI TV.....	11549	1411	2497	2391	1846	1557	1044	802	2004	1593	2424	1086	1136	1122	2184
STOP.....	1570	116	218	245	223	265	205	297	300	219	293	137	114	159	349
TELEPIU'.....	1485	242	322	353	223	155	98	92	313	194	300	127	137	134	280
TELESETTE.....	2725	339	565	636	535	266	235	149	448	311	550	279	304	295	539
TOPOLINO.....	3075	588	665	617	666	307	137	94	515	396	568	295	297	302	702
SUPPLEMENTI															
SETTIMANALI															
SETTE.....	3027	277	594	638	567	420	278	254	401	336	549	265	297	310	868
IL VENERDI'.....	4670	353	966	1207	895	587	388	274	579	506	777	382	470	580	1376

Lettori ultimo periodo - analisi secondo: ● età ● ampiezza centri

(valori assoluti x 1000)

MENSILI	Totale	Classe di età							Ampiezza del centri						
		da 14 a 17 anni	da 18 a 24 anni	da 25 a 34 anni	da 35 a 44 anni	da 45 a 54 anni	da 55 a 64 anni	oltre 64 anni	fino a 5000 abit.	da 5000 a 10000 abit.	da 10000 a 30000 abit.	da 30000 a 50000 abit.	da 50000 a 100000 abit.	da 100000 a 250000 abit.	oltre 250000 abit.
MENSILI	47046	3443	6470	8251	7457	7061	6581	7781	9081	6498	9651	4309	4588	4291	8628
ABITARE.....	684	20	99	205	175	85	75	24	115	65	111	89	67	79	157
AD.....	463	13	118	150	91	62	23	6	58	61	70	37	45	60	133
AIRONE.....	1959	234	370	529	404	231	124	68	295	225	366	150	178	258	488
ARCHEO.....	292	23	71	63	65	42	21	6	40	19	56	17	25	47	88
ASTRA.....	860	119	244	220	126	79	46	26	161	95	151	71	76	94	213
ATLANTE.....	672	78	130	109	130	106	76	42	113	73	138	68	62	79	139
AUTO CAPITAL.....	474	40	125	119	103	44	27	17	79	53	90	45	51	43	113
L'AUTOMOBILE.....	1826	172	305	447	355	271	170	104	260	204	331	168	221	205	437
BELL'ITALIA.....	610	29	103	175	118	103	56	26	94	69	96	44	59	69	179
BENISSIMO.....	1792	171	342	425	326	273	172	82	319	218	362	157	180	185	370
BRAVA CASA.....	912	32	146	296	208	122	70	37	130	102	180	84	89	98	230
CAPITAL.....	1091	68	205	262	230	170	90	66	154	111	198	85	113	130	301
CASAVIVA.....	1659	79	228	524	400	222	144	62	231	200	315	152	168	177	415
100 COSE.....	750	142	256	168	69	66	36	13	132	81	130	83	64	93	168
CIAK.....	1736	404	631	393	182	64	51	12	308	229	327	158	156	191	369
CLASS.....	345	22	105	93	67	33	15	10	46	36	63	26	35	38	101
CONSIGLI PRATICI.....	307	23	45	50	63	48	48	30	65	32	62	26	29	28	65
CORTO MALTESE.....	190	12	59	54	29	17	12	7	13	27	33	14	18	24	61
COSMOPOLITAN.....	859	69	314	222	113	81	50	10	160	98	141	69	81	114	195
LA CUCINA ITALIANA.....	1005	39	94	174	190	189	204	116	148	100	181	98	102	120	256
ELLE.....	566	89	159	114	73	68	36	27	87	49	104	61	62	63	139
ESPANSIONE.....	168	6	16	38	52	29	15	12	15	18	29	15	18	20	54
FOTOGRAFARE.....	956	36	174	324	195	125	67	34	117	111	197	86	94	114	238
FRIGIDAIRE.....	163	5	50	63	21	11	5	8	22	21	23	16	15	18	47
GARDENIA.....	564	21	95	192	113	69	53	22	90	73	99	60	44	62	135
GENTE MESE.....	2809	395	546	596	507	345	238	181	444	322	536	273	292	309	633
GENTE MONEY.....	360	15	67	102	77	60	21	18	66	34	67	17	34	50	92
GENTE MOTORI.....	4265	454	971	1060	715	598	347	119	809	583	836	373	394	443	848
GENTE VIAGGI.....	1877	127	436	543	361	205	135	69	315	215	341	170	185	212	439
INSIEME.....	1206	52	186	602	176	93	66	32	194	133	257	116	113	126	267
JESUS.....	399	48	61	49	56	95	37	53	89	64	87	31	35	33	61
LEI.....	767	131	283	178	59	52	46	18	125	78	158	70	71	102	163
LINUS.....	706	165	173	140	94	63	54	17	107	72	111	52	61	89	213
MADRE.....	461	22	73	111	89	73	62	32	139	80	92	31	32	35	52
MANI DI FATA.....	1596	109	214	346	299	263	211	154	349	250	357	128	129	131	252
MARIE CLAIRE-DONNAPIU'.....	670	65	188	184	90	85	40	17	130	72	125	49	62	76	156
MAX.....	1022	214	498	182	60	36	23	10	165	107	187	100	100	135	228
MESSAGGERO DI S.ANTONIO.....	2639	119	346	413	401	424	473	462	632	431	537	222	195	221	402
LA MIA BOUTIQUE.....	700	66	197	150	108	102	66	11	119	79	157	71	63	78	134
LA MIA CASA.....	473	28	89	112	87	76	54	28	67	61	93	40	53	48	110
MILLEIDEE.....	2020	132	289	488	391	354	235	132	354	252	409	195	197	184	427
MODA.....	2404	330	595	495	308	328	234	114	391	301	477	238	228	263	506
MUSIC.....	429	154	147	56	24	32	7	9	76	47	90	33	43	53	86
NATURA OGGI.....	761	88	131	163	161	92	81	45	119	85	157	68	55	95	182
PER LUI.....	604	108	324	102	37	15	14	4	86	66	115	76	66	78	116
PESCARA.....	825	88	138	233	150	105	71	40	145	104	201	81	60	84	150
PHOTO ITALIA.....	450	21	137	145	78	42	23	4	61	56	69	51	33	66	113
IL PIACERE.....	300	12	71	92	64	40	13	8	46	40	50	19	27	33	84
PLAYMEN.....	273	11	41	68	68	45	22	18	51	34	51	27	20	20	70
QUATTORRUOTE.....	7446	732	1662	1862	1324	1005	609	252	1365	995	1463	667	696	764	1497
QUATTRO ZAMPE.....	623	85	144	128	76	98	63	28	92	50	95	45	56	83	200
QUI TOURING.....	1280	60	160	279	289	208	158	126	156	110	222	99	125	168	399
RAKAM.....	960	42	103	235	209	163	125	82	155	100	204	80	102	109	209
ROCKSTAR.....	551	152	232	113	19	18	8	8	88	70	96	66	43	69	118
SALE E PEPE.....	910	58	155	264	180	120	100	33	150	121	145	87	90	106	211
SALVE.....	1115	40	202	345	249	163	85	32	183	114	206	106	114	139	253
SCIENZA 2000.....	187	16	31	35	32	25	26	21	30	15	44	14	23	16	44
SCIENZA E VITA NUOVA.....	539	46	118	117	86	107	44	22	103	60	103	32	54	69	118
LE SCIENZE.....	574	47	128	133	107	73	53	33	74	59	107	54	63	59	157
SELEZIONE DAL R.DIGEST.....	3510	275	541	646	671	598	439	340	615	403	665	308	350	397	771
SPEAK UP.....	462	114	154	103	58	22	5	6	60	52	87	43	41	51	128
STARBENE.....	1147	50	188	350	212	173	95	79	209	133	227	102	104	126	245
STORIA ILLUSTRATA.....	570	32	73	85	127	92	75	88	72	56	102	43	44	84	169
SUPER FOTOGRAFIA.....	1062	238	224	213	158	103	87	39	199	121	220	97	108	116	201
TUTTI FOTOGRAFI.....	312	21	52	95	68	38	20	17	54	37	71	25	35	29	62
TUTTO CUCINA.....	1134	73	173	247	187	207	151	96	217	152	233	119	99	101	213
TUTTO MOTO.....	1983	503	564	388	217	176	98	36	404	246	428	156	171	191	388
TUTTO MUSICA E SPETTACOLO.....	2750	942	956	421	219	137	56	19	552	366	522	279	256	280	495
TUTTO TURISMO.....	746	49	115	205	165	100	79	34	154	72	132	61	62	89	177
TUTTO UNCINETTO.....	1509	98	224	317	289	245	187	147	290	221	317	140	132	140	269
VITAL.....	354	31	133	112	40	21	11	5	64	39	63	33	39	42	74
WEEKEND.....	275	9	42	89	63	40	25	8	42	39	38	17	26	37	77
ZOOM.....	131	3	28	54	29	11	4	3	17	23	22	11	12	15	31
DIANA (QUINDICINALE).....	540	48	64	159	87	66	82	32	105	85	140	40	41	41	87
STARTER(QUINDICINALE).....	501	57	176	165	69	21	11	2	109	72	96	41	47	51	86

Lettori ultimo periodo - analisi secondo: ● età ● ampiezza centri

(percentuali di composizione)

	Totale	Classe di età							Ampiezza del centri						
		da 14 a 17 anni	da 18 a 24 anni	da 25 a 34 anni	da 35 a 44 anni	da 45 a 54 anni	da 55 a 64 anni	oltre 64 anni	fino a 5000 abit.	da 5000 a 10000 abit.	da 10000 a 30000 abit.	da 30000 a 50000 abit.	da 50000 a 100000 abit.	da 100000 a 250000 abit.	oltre 250000 abit.
SETTIMANALI	100.0	7.3	13.8	17.5	15.9	15.0	14.0	16.5	19.3	13.8	20.5	9.2	9.8	9.1	18.3
AMICA.....	100.0	8.6	23.0	21.4	16.4	13.0	9.7	7.8	14.8	11.3	18.1	8.9	10.1	12.8	24.0
ANNA.....	100.0	8.9	20.0	20.3	18.5	15.3	10.1	7.0	16.1	12.0	17.7	8.4	9.7	11.9	24.3
AUTO OGGI.....	100.0	17.2	28.7	23.0	15.0	9.1	5.5	1.6	20.1	14.9	20.0	8.6	8.2	9.4	18.9
AUTOSPRINT.....	100.0	15.0	25.5	25.5	14.7	11.0	5.8	2.5	20.3	15.3	19.7	8.9	9.0	9.9	16.9
BELLA.....	100.0	6.8	15.1	23.3	17.8	16.4	12.2	8.6	17.6	13.6	19.8	8.7	9.3	10.8	20.2
CIAO 2001.....	100.0	24.9	39.7	22.7	3.9	6.3	2.5	0.0	14.6	14.3	18.2	8.8	10.3	13.2	20.6
CIOE'.....	100.0	53.0	22.1	7.9	12.0	3.8	1.0	0.1	18.9	12.7	20.4	10.4	10.8	8.7	18.0
CONFIDENZE.....	100.0	7.0	12.7	20.6	17.9	16.2	13.2	12.5	20.8	14.0	18.7	8.9	8.8	9.7	19.2
DOLLY.....	100.0	49.1	26.5	7.8	8.9	6.3	0.7	0.7	17.9	14.2	19.7	11.1	9.6	9.4	18.2
DOMENICA DEL CORRIERE.....	100.0	4.9	8.7	17.6	18.4	18.9	16.1	15.4	16.3	11.8	20.5	8.7	9.5	11.0	22.2
DOMENICA QUIZ.....	100.0	11.3	17.5	19.4	20.6	9.0	12.5	9.7	19.4	10.0	17.6	8.9	10.2	11.0	22.7
DONNA MODERNA.....	100.0	8.8	24.1	26.9	17.0	14.0	5.3	3.8	23.5	11.7	17.8	7.4	9.0	8.5	22.1
EPOCA.....	100.0	4.1	14.1	23.4	18.6	16.6	12.8	10.3	15.6	11.5	19.7	8.3	8.1	11.3	25.5
L'ESPRESSO.....	100.0	6.2	18.1	25.5	23.0	13.3	8.0	5.9	13.5	10.5	17.8	7.9	9.9	13.0	27.4
EUROPEO.....	100.0	4.0	16.7	27.6	17.4	14.5	11.7	8.1	13.5	11.5	18.5	8.5	9.5	12.2	26.3
EVA EXPRESS.....	100.0	11.5	23.5	24.2	16.5	11.0	9.2	4.2	17.5	12.4	17.6	8.4	9.6	12.5	22.0
FAMIGLIA CRISTIANA.....	100.0	8.1	11.3	14.2	17.0	15.7	15.2	18.4	24.8	16.5	20.7	7.3	9.0	8.0	13.8
GENTE.....	100.0	8.5	14.5	20.1	16.6	15.1	11.6	13.6	16.8	11.5	18.8	8.9	9.6	12.0	22.3
GIOIA.....	100.0	10.5	18.9	19.8	16.5	14.4	10.8	9.0	15.9	12.3	20.6	8.8	10.1	11.5	20.8
IL GIORNALINO.....	100.0	26.1	10.1	12.0	23.4	12.6	9.3	6.6	25.5	13.9	21.0	5.9	10.1	9.2	14.4
GRAND HOTEL.....	100.0	9.8	18.3	21.8	16.3	12.3	9.6	12.0	19.1	14.6	19.7	9.9	9.5	9.2	18.0
GRAZIA.....	100.0	6.3	17.3	19.2	19.0	16.4	12.8	9.0	14.4	10.9	18.2	8.0	9.6	13.6	25.4
GUERIN SPORTIVO.....	100.0	19.5	28.4	19.3	17.0	9.9	4.3	1.5	17.2	11.7	21.3	10.2	10.7	9.9	19.0
GUIDA CUCINA.....	100.0	4.8	18.1	32.7	19.3	13.5	7.8	3.9	18.4	11.5	19.9	9.0	10.1	10.4	20.8
GUIDA TV.....	100.0	9.2	16.7	21.6	19.5	13.1	11.0	8.9	14.0	12.5	21.2	9.3	10.5	10.3	22.2
INTIMITA'.....	100.0	6.7	12.9	19.0	18.7	15.8	13.4	13.5	19.4	14.9	18.9	10.5	8.8	9.6	18.0
INTREPIDO.....	100.0	19.4	21.8	25.0	16.2	9.2	5.8	2.6	19.1	11.3	21.9	10.8	9.7	9.3	17.9
IL MONDO.....	100.0	3.2	15.1	16.8	29.6	20.5	11.8	3.0	16.5	6.4	16.6	4.5	8.2	11.7	36.1
MONDO ECONOMICO.....	100.0	1.0	16.8	19.3	24.2	20.4	13.4	4.8	13.9	9.1	14.9	9.2	10.1	13.3	29.5
IL MONELLO.....	100.0	14.8	24.3	24.3	18.0	10.9	5.6	2.2	21.2	12.0	17.6	10.8	8.9	9.9	19.6
NOVELLA 2000.....	100.0	11.9	19.4	21.0	17.1	13.5	8.9	8.1	17.9	12.2	19.0	9.1	8.9	11.2	21.7
OGGI.....	100.0	7.2	14.4	19.4	17.6	15.3	13.0	13.1	17.4	12.7	19.0	8.5	8.7	12.2	21.5
ONDA TV.....	100.0	19.9	20.7	22.4	16.9	10.5	5.8	3.8	19.6	13.1	19.6	11.6	8.9	7.6	19.7
PANORAMA.....	100.0	6.2	20.6	25.5	21.3	12.5	8.1	5.9	15.1	11.5	16.3	8.8	9.8	12.6	25.9
RADIOCORRIERE TV.....	100.0	9.8	17.6	18.6	16.8	15.3	12.8	9.1	17.1	12.6	17.7	8.8	9.5	11.4	22.9
IL SABATO.....	100.0	4.5	18.3	21.7	19.8	12.9	11.3	11.5	12.1	9.6	19.3	11.6	10.6	10.8	26.0
SORRISI E CANZONI TV.....	100.0	12.2	21.6	20.7	16.0	13.5	9.0	6.9	17.3	13.8	21.0	9.4	9.8	9.7	18.9
STOP.....	100.0	7.4	13.9	15.6	14.2	16.9	13.1	18.9	19.1	13.9	18.6	8.7	7.2	10.1	22.2
TELEPIU'.....	100.0	16.3	21.7	23.8	15.0	10.4	6.6	6.2	21.1	13.1	20.2	8.5	9.2	9.0	18.8
TELESETTE.....	100.0	12.4	20.7	23.3	19.6	9.8	8.6	5.5	16.4	11.4	20.2	10.2	11.2	10.8	19.8
TOPOLINO.....	100.0	19.1	21.6	20.1	21.7	10.0	4.5	3.1	16.8	12.9	18.5	9.6	9.7	9.8	22.8
SUPPLEMENTI															
SETTIMANALI															
SETTE.....	100.0	9.1	19.6	21.1	18.7	13.9	9.2	8.4	13.3	11.1	18.1	8.8	9.8	10.3	28.7
IL VENERDI'.....	100.0	7.6	20.7	25.8	19.2	12.6	8.3	5.9	12.4	10.8	16.6	8.2	10.1	12.4	29.5

Lettori ultimo periodo - analisi secondo: ● età ● ampiezza centri

(percentuali di composizione)

	Totale	Classe di età							Ampiezza del centri						
		da 14 a 17 anni	da 18 a 24 anni	da 25 a 34 anni	da 35 a 44 anni	da 45 a 54 anni	da 55 a 64 anni	oltre 64 anni	fino a 5000 abit.	da 5000 a 10000 abit.	da 10000 a 30000 abit.	da 30000 a 50000 abit.	da 50000 a 100000 abit.	da 100000 a 250000 abit.	oltre 250000 abit.
MENSILI	100.0	7.3	13.8	17.5	15.9	15.0	14.0	16.5	19.3	13.8	20.5	9.2	9.8	9.1	18.3
ABITARE.....	100.0	2.9	14.5	30.0	25.6	12.5	10.9	3.6	16.8	9.5	16.2	13.1	9.8	11.5	23.0
AD.....	100.0	2.9	25.4	32.3	19.6	13.5	5.0	1.3	12.4	13.3	15.0	7.9	9.7	13.0	28.7
AIRONE.....	100.0	11.9	18.9	27.0	20.6	11.8	6.3	3.4	15.0	11.5	18.7	7.7	9.1	13.1	24.9
ARCHEO.....	100.0	8.0	24.2	21.7	22.2	14.3	7.3	2.2	13.8	6.4	19.0	5.8	8.6	16.2	30.2
ASTRA.....	100.0	13.8	20.4	25.6	14.6	9.2	5.4	3.0	18.7	11.0	17.5	8.2	8.8	10.9	24.8
ATLANTE.....	100.0	11.6	19.4	16.2	19.3	15.8	11.4	6.2	16.8	10.9	20.5	10.1	9.3	11.7	20.7
AUTO CAPITAL.....	100.0	8.3	26.4	25.0	21.8	9.2	5.7	3.5	16.8	11.2	19.1	9.6	10.7	9.0	23.7
L'AUTOMOBILE.....	100.0	9.4	16.7	24.5	19.4	14.9	9.3	5.7	14.2	11.2	18.1	9.2	12.1	11.2	23.9
BELL'ITALIA.....	100.0	4.8	16.8	28.6	19.4	16.9	9.2	4.3	15.5	11.3	15.7	7.2	9.7	11.3	29.3
BENISSIMO.....	100.0	9.5	19.1	23.7	18.2	15.3	9.6	4.6	17.8	12.2	20.2	8.8	10.0	10.3	20.7
BRAVA CASA.....	100.0	3.5	16.1	32.5	22.9	13.3	7.7	4.0	14.2	11.1	19.8	9.2	9.8	10.7	25.2
CAPITAL.....	100.0	6.2	18.8	24.0	21.1	15.6	8.3	6.1	14.1	10.2	18.1	7.8	10.3	11.9	27.6
CASAVIVA.....	100.0	4.8	13.8	31.6	24.1	13.4	8.7	3.8	13.9	12.0	19.0	9.1	10.1	10.7	25.0
100 COSE.....	100.0	18.9	34.1	22.4	9.2	8.8	4.8	1.7	17.5	10.7	17.3	11.1	8.5	12.3	22.4
CIAK.....	100.0	23.3	36.3	22.6	10.5	3.7	2.9	0.7	17.7	13.2	18.8	9.1	9.0	11.0	21.2
CLASS.....	100.0	6.3	30.5	27.0	19.3	9.5	4.4	3.0	13.2	10.4	18.3	7.7	10.2	11.0	29.2
CONSIGLI PRATICI.....	100.0	7.4	14.7	16.4	20.6	15.5	15.6	9.8	21.2	10.4	20.3	8.4	9.5	9.1	21.0
CORTO MALTESE.....	100.0	6.3	31.1	28.6	15.2	8.8	6.4	3.5	6.9	14.0	17.5	7.3	9.2	12.9	32.2
COSMOPOLITAN.....	100.0	8.1	36.6	25.9	13.1	9.4	5.8	1.1	18.7	11.4	16.5	8.0	9.5	13.2	22.7
LA CUCINA ITALIANA.....	100.0	3.9	9.3	17.3	18.9	18.8	20.3	11.5	14.8	9.9	18.0	9.8	10.1	12.0	25.5
ELLE.....	100.0	15.8	28.2	20.1	12.8	12.0	6.4	4.7	15.4	8.7	18.4	10.8	10.9	11.1	24.6
ESPANSIONE.....	100.0	3.8	9.7	22.6	30.8	17.2	8.9	7.1	8.8	10.5	17.1	8.7	10.8	11.9	32.2
FOTOGRAFARE.....	100.0	3.8	18.2	33.9	20.4	13.1	7.0	3.6	12.2	11.6	20.6	9.0	9.8	11.9	24.9
FRIGIDAIRE.....	100.0	3.4	30.9	38.6	12.7	6.5	3.2	4.7	13.6	12.8	14.3	10.0	9.4	10.9	29.1
GARDENIA.....	100.0	3.7	16.9	34.0	20.0	12.3	9.3	3.8	16.0	13.0	17.5	10.7	7.8	11.1	24.0
GENTE MESE.....	100.0	14.1	19.4	21.2	18.0	12.3	8.5	6.5	15.8	11.4	19.1	9.7	10.4	11.0	22.5
GENTE MONEY.....	100.0	4.2	18.7	28.2	21.4	16.8	5.7	5.0	18.3	9.6	18.7	4.8	9.3	13.9	25.5
GENTE MOTORI.....	100.0	10.7	22.8	24.9	16.8	14.0	8.1	2.8	19.0	13.2	19.6	8.7	9.2	10.4	19.9
GENTE VIAGGI.....	100.0	6.8	23.3	28.9	19.2	10.9	7.2	3.7	16.8	11.4	18.2	9.1	9.9	11.3	23.4
INSIEME.....	100.0	4.3	15.4	49.9	14.6	7.7	5.4	2.7	16.1	11.0	21.3	9.6	9.4	10.5	22.1
JESUS.....	100.0	12.1	15.2	12.3	14.0	23.8	9.3	13.3	22.4	15.9	21.9	7.8	8.7	8.2	15.2
LEI.....	100.0	17.1	36.9	23.2	7.7	6.8	5.9	2.3	16.3	10.2	20.6	9.1	9.3	13.3	21.2
LINUS.....	100.0	23.4	24.5	19.9	13.3	8.9	7.7	2.4	15.2	10.2	15.7	7.3	8.7	12.7	30.2
MADRE.....	100.0	4.8	15.8	24.0	19.3	15.8	13.5	6.9	30.0	17.4	19.9	6.8	6.9	7.7	11.4
MANI DI FATA.....	100.0	6.8	13.4	21.7	18.7	16.5	13.2	9.6	21.8	15.7	22.4	8.0	8.1	8.2	15.8
MARIE CLAIRE-DONNAPIU'.....	100.0	9.7	28.1	27.5	13.4	12.7	6.0	2.6	19.4	10.7	18.6	7.4	9.2	11.4	23.3
MAX.....	100.0	20.9	48.7	17.8	5.8	3.5	2.2	1.0	16.2	10.5	18.3	9.8	9.8	13.2	22.3
MESSAGGERO DI S.ANTONIO.....	100.0	4.5	13.1	15.6	15.2	16.1	17.9	17.5	23.9	16.3	20.4	8.4	7.4	8.4	15.2
LA MIA BOUTIQUE.....	100.0	9.4	28.1	21.4	15.5	14.6	9.4	1.6	17.0	11.2	22.4	10.2	8.9	11.2	19.1
LA MIA CASA.....	100.0	5.9	18.8	23.7	18.3	16.2	11.4	5.8	14.2	12.9	19.8	8.5	11.2	10.3	23.2
MILLEIDEE.....	100.0	6.5	14.3	24.2	19.4	17.5	11.6	6.5	17.5	12.5	20.3	9.7	9.7	9.1	21.1
MODA.....	100.0	13.7	24.7	20.6	12.8	13.6	9.7	4.7	16.3	12.5	19.8	9.9	9.5	11.0	21.0
MUSIC.....	100.0	36.0	34.2	13.0	5.7	7.6	1.6	2.0	17.8	10.9	21.0	7.8	10.1	12.4	20.0
NATURA OGGI.....	100.0	11.5	17.3	21.5	21.1	12.0	10.6	6.0	15.7	11.1	20.6	8.9	7.2	12.5	23.9
PER LUI.....	100.0	17.9	53.6	16.9	6.1	2.5	2.3	0.6	14.3	10.9	19.1	12.6	10.9	12.9	19.3
PESCARE.....	100.0	10.7	16.7	28.3	18.1	12.7	8.6	4.8	17.6	12.6	24.4	9.9	7.2	10.1	18.1
PHOTO ITALIA.....	100.0	4.7	30.5	32.2	17.3	9.3	5.2	0.8	13.5	12.4	15.4	11.4	7.4	14.7	25.1
IL PIACERE.....	100.0	4.1	23.7	30.8	21.3	13.2	4.3	2.6	15.4	13.3	16.7	6.5	9.0	11.2	27.9
PLAYMEN.....	100.0	4.0	15.0	24.8	25.0	16.4	8.1	6.7	18.7	12.3	18.8	10.0	7.2	7.5	25.4
QUATTORRUOTE.....	100.0	9.8	22.3	25.0	17.8	13.5	8.2	3.4	18.3	13.4	19.6	9.0	9.3	10.3	20.1
QUATTRO ZAMPE.....	100.0	13.7	23.1	20.6	12.2	15.7	10.2	4.5	14.8	8.1	15.3	7.3	9.0	13.4	32.1
QUI TOURING.....	100.0	4.7	12.5	21.8	22.6	16.3	12.3	9.8	12.2	8.6	17.3	7.7	9.8	13.1	31.2
RAKAM.....	100.0	4.3	10.8	24.5	21.8	17.0	13.0	8.5	16.1	10.5	21.3	8.4	10.6	11.3	21.8
ROCKSTAR.....	100.0	27.6	42.2	20.6	3.5	3.3	1.5	1.4	15.9	12.7	17.5	12.0	7.9	12.6	21.4
SALE E PEPE.....	100.0	6.4	17.0	29.0	19.8	13.2	11.0	3.6	16.5	13.3	15.9	9.5	9.9	11.6	23.2
SALVE.....	100.0	3.5	18.1	30.9	22.4	14.6	7.6	2.8	16.4	10.2	18.5	9.5	10.2	12.5	22.7
SCIENZA 2000.....	100.0	8.8	16.8	18.5	17.2	13.4	13.9	11.5	16.2	8.1	23.7	7.5	12.3	8.5	23.7
SCIENZA E VITA NUOVA.....	100.0	8.5	21.8	21.7	15.9	19.8	8.2	4.1	19.2	11.1	19.1	6.0	10.0	12.8	21.8
LE SCIENZE.....	100.0	8.1	22.3	23.1	18.6	12.7	9.3	5.8	12.9	10.3	18.7	9.4	11.1	10.3	27.5
SELEZIONE DAL R.DIGEST.....	100.0	7.8	15.4	18.4	19.1	17.0	12.5	9.7	17.5	11.5	19.0	8.8	10.0	11.3	22.0
SPEAK UP.....	100.0	24.6	33.4	22.2	12.7	4.7	1.2	1.3	13.1	11.3	18.7	9.3	8.8	11.1	27.7
STARBENE.....	100.0	4.3	16.4	30.5	18.5	15.1	8.3	6.9	18.3	11.6	19.8	8.9	9.1	11.0	21.4
STORIA ILLUSTRATA.....	100.0	5.6	12.8	14.8	22.2	16.1	13.2	15.4	12.7	9.8	17.8	7.6	7.7	14.7	29.6
SUPER GOL.....	100.0	22.4	21.1	20.0	14.9	9.7	8.2	3.7	18.8	11.4	20.7	9.1	10.1	10.9	18.9
TUTTI FOTOGRAFI.....	100.0	6.8	16.7	30.6	21.9	12.2	6.4	5.3	17.2	11.7	22.9	7.9	11.1	9.4	19.8
TUTTO CUCINA.....	100.0	6.4	15.2	21.8	16.5	18.3	13.3	8.5	19.2	13.4	20.5	10.5	8.7	8.9	18.8
TUTTO MOTO.....	100.0	25.4	28.4	19.6	10.9	8.9	4.9	1.8	20.4	12.4	21.6	7.8	8.6	9.6	19.6
TUTTO MUSICA E SPETTACOLO.....	100.0	34.3	34.8	15.3	8.0	5.0	2.0	0.7	20.1	13.3	19.0	10.1	9.3	10.2	18.0
TUTTO TURISMO.....	100.0	6.6	15.4	27.4	22.1	13.4	10.6	4.5	20.6	9.6	17.7	8.1	8.3	11.9	23.7
TUTTO UNCINETTO.....	100.0	6.5	14.9	21.0	19.2	16.3	12.4	9.8	19.2	14.6	21.0	9.3	8.8	9.3	17.8
VITAL.....	100.0	8.8	37.7	31.8	11.3	5.9	3.0	1.5	18.1	11.1	17.7	9.4	11.1	11.8	20.9
WEEKEND.....	100.0	3.2	15.2	32.3	22.9	14.4	9.0								

Lettori ultimo periodo - analisi secondo: ● area geografica ● classe socio-economica ● titolo di studio

(valori assoluti x 1000)

	Totale	Area Geografica					Classe Socio-economica					Titolo di Studio				
		Nord Ovest	Nord Est	Centro	Sud	Isola	Super Medio Super	Media oltre 1.650	Media fino 1.650	Medio Inferiore	Inferiore	Laurea	Dipl. Media Super.	Lic. Media Infer.	Lic. Elimen.	Nessun titolo
SETTIMANALI	47046	12741	8760	9145	11041	5359	5432	14319	8809	15164	3322	1887	9122	14722	14519	6797
AMICA.....	2150	666	472	434	425	153	497	808	389	408	49	131	760	745	410	104
ANNA.....	1684	566	354	340	306	118	327	652	312	350	44	88	512	620	379	86
AUTO OGGI.....	1275	370	285	257	248	115	203	501	227	312	32	37	322	687	214	14
AUTOSPRINT.....	1242	369	312	240	211	111	184	486	207	336	29	35	306	642	234	24
BELLA.....	1756	621	410	318	287	119	295	627	361	431	42	63	423	669	498	102
CIAO 2001.....	212	61	48	38	40	25	32	83	32	59	5	2	62	124	21	2
CIOE'.....	1180	304	173	227	329	148	148	387	219	370	57	12	139	789	226	14
CONFIDENZE.....	1226	388	252	249	225	112	127	413	275	371	40	23	237	425	438	103
DOLLY.....	518	142	88	72	143	72	52	188	80	167	32	3	66	342	98	10
DOMENICA DEL CORRIERE.....	1290	492	253	229	202	113	247	485	232	290	37	91	346	429	358	67
DOMENICA QUIZ.....	584	210	89	97	126	63	81	220	121	152	11	23	174	252	121	15
DONNA MODERNA.....	1130	499	271	231	98	31	163	555	180	217	15	31	413	454	210	22
EPOCA.....	1351	398	266	298	260	129	323	507	275	223	24	150	525	390	252	33
L'ESPRESSO.....	3060	765	615	702	643	333	928	1090	552	447	42	489	1311	857	349	54
EUROPEO.....	1230	300	262	282	231	155	308	446	256	195	24	146	517	336	209	22
EVA EXPRESS.....	1091	354	226	237	194	81	152	420	215	281	23	20	264	509	266	32
FAMIGLIA CRISTIANA.....	6158	2388	1415	928	990	438	841	2258	1278	1550	231	279	1347	2020	1959	553
GENTE.....	4896	1436	1063	1004	917	475	949	1744	983	1081	139	268	1360	1853	1182	233
GIOIA.....	2370	712	500	474	488	197	446	861	457	541	65	114	701	898	527	131
IL GIORNALINO.....	577	281	132	57	74	34	81	220	128	131	17	28	117	253	157	22
GRAND HOTEL.....	2223	646	388	506	465	218	159	777	413	768	106	20	372	889	752	190
GRAZIA.....	2132	679	500	441	356	155	517	769	393	405	48	157	715	710	450	99
GUERIN SPORTIVO.....	926	265	165	154	275	67	131	347	173	234	41	20	247	484	160	15
GUIDA CUCINA.....	1085	336	212	207	245	85	167	435	206	248	29	44	335	418	253	35
GUIDA TV.....	1891	609	354	372	375	181	246	640	402	520	84	80	470	729	497	115
INTIMITA'.....	1562	548	357	291	266	100	153	545	356	447	60	23	315	530	555	139
INTREPIDO.....	1104	292	174	238	297	104	140	401	217	306	40	15	237	612	216	24
IL MONDO.....	248	98	34	57	36	23	87	101	30	28	2	60	103	58	24	3
MONDO ECONOMICO.....	288	116	45	66	37	24	107	104	43	31	2	49	144	52	39	4
IL MONELLO.....	682	216	105	135	148	77	86	257	124	192	23	12	156	354	141	19
NOVELLA 2000.....	2198	650	471	520	379	178	319	797	420	592	70	40	463	981	612	103
OGGI.....	4407	1398	1011	830	781	388	855	1575	879	988	110	253	1249	1548	1136	221
ONDA TV.....	880	315	140	122	192	111	93	292	185	266	43	30	149	453	213	35
PANORAMA.....	3371	945	702	735	659	330	940	1299	607	482	44	471	1468	1010	368	54
RADIOCORRIERE TV.....	1788	452	310	379	479	169	293	641	357	437	60	106	461	677	448	95
IL SABATO.....	255	97	46	40	45	27	72	100	41	35	7	45	91	77	34	9
SORRISI E CANZONI TV.....	11549	3481	2232	2251	2461	1125	1291	4068	2207	3587	416	213	2444	5005	3178	708
STOP.....	1570	738	343	297	139	53	166	557	316	471	59	20	261	571	562	156
TELEPIU'.....	1485	411	234	248	373	219	155	466	340	459	65	30	278	705	388	84
TELESETTE.....	2725	704	531	471	729	291	332	867	575	836	115	97	652	1187	656	134
TOPOLINO.....	3075	893	596	694	595	297	537	1185	615	659	78	155	886	1423	544	67
SUPPLEMENTI																
SETTIMANALI																
SETTE.....	3027	1645	498	370	340	175	857	1214	512	414	31	359	1150	1068	409	41
IL VENERDI'.....	4670	1137	995	1172	955	411	1325	1807	900	592	46	688	2036	1439	477	50

TAV. 9

Adulti

Lettori ultimo periodo - analisi secondo: ● area geografica ● classe socio-economica
● titolo di studio

(valori assoluti x 1000)

	Totale	Area Geografica					Classe Socio-economica					Titolo di Studio				
		Nord Ovest	Nord Est	Centro	Sud	Isola	Super Medio Super	Media oltre 1.650	Media fino 1.650	Medio Inferiore	Inferiore	Laurea	Dipl. Media Super.	Lic. Media Infer.	Lic. Elemen.	Nessun titolo
MENSILI	47046	12741	8760	9145	11041	5359	5432	14319	8809	15164	3322	1887	9122	14722	14519	6797
ABITARE.....	684	221	155	133	116	59	224	258	102	95	4	97	296	184	94	12
AD.....	463	132	97	114	82	38	177	189	52	41	3	85	253	95	29	1
AIRONE.....	1959	802	546	371	154	86	519	791	334	298	17	251	753	743	196	16
ARCHEO.....	292	87	55	89	40	22	101	96	53	36	5	69	124	84	14	1
ASTRA.....	860	258	176	158	192	76	149	336	159	195	21	46	328	359	109	19
ATLANTE.....	672	259	120	133	111	49	155	245	118	147	7	69	198	252	136	18
AUTO CAPITAL.....	474	181	94	87	80	32	110	188	92	81	3	36	174	206	53	5
L'AUTOMOBILE.....	1826	674	326	398	325	102	365	704	352	379	25	149	577	744	328	28
BELL'ITALIA.....	610	212	115	172	78	34	183	234	103	76	14	98	243	157	99	13
BENISSIMO.....	1792	648	319	337	363	125	270	647	389	449	37	56	495	670	495	77
BRAVA CASA.....	912	288	172	211	160	81	257	345	164	131	15	103	379	258	141	31
CAPITAL.....	1091	379	202	252	187	72	380	381	176	139	14	153	470	338	113	18
CASAVIVA.....	1659	466	301	361	355	176	465	601	301	266	27	181	690	501	250	36
100 COSE.....	750	275	180	155	106	34	150	314	136	141	9	32	248	352	107	11
CIAK.....	1736	540	354	330	373	140	328	687	281	398	42	68	559	893	200	16
CLASS.....	345	140	59	80	43	23	137	119	43	43	2	37	186	102	15	4
CONSIGLI PRATICI.....	307	109	66	52	61	20	34	105	75	84	9	6	57	120	110	14
CORTO MALTESE.....	190	70	39	47	28	6	65	70	32	21	1	26	108	46	10	0
COSMOPOLITAN.....	859	310	209	168	115	57	196	345	153	149	16	48	349	352	98	12
LA CUCINA ITALIANA.....	1005	351	201	221	168	65	219	328	187	243	27	58	263	307	315	62
ELLE.....	566	248	117	100	71	31	133	242	83	101	7	36	180	251	86	13
ESPANSIONE.....	168	73	32	34	15	14	64	54	27	22	1	40	76	33	16	2
FOTOGRAFARE.....	956	250	201	270	170	65	212	387	181	159	16	95	412	286	148	14
FRIGIDAIRE.....	163	41	40	47	24	11	35	64	35	25	4	19	74	53	14	2
GARDENIA.....	564	231	139	107	62	26	138	215	113	91	7	61	241	167	82	13
GENTE MESE.....	2809	816	498	575	600	319	473	1057	587	605	87	147	803	1202	576	82
GENTE MONEY.....	360	116	77	71	72	24	131	129	50	47	3	37	185	96	38	4
GENTE MOTORI.....	4265	1286	875	862	872	370	679	1695	798	1004	89	176	1161	1976	890	62
GENTE VIAGGI.....	1877	687	416	374	268	132	431	763	329	327	26	138	728	728	259	25
INSIEME.....	1206	385	238	223	256	104	202	461	271	242	30	77	488	445	175	22
JESUS.....	399	142	83	78	68	29	89	128	90	83	9	49	115	132	92	11
LEI.....	767	256	183	147	126	56	162	318	129	142	17	27	270	365	98	8
LINUS.....	706	287	151	138	96	34	183	275	132	110	6	53	257	318	72	5
MADRE.....	461	260	102	57	34	9	59	200	99	92	12	12	117	160	159	14
MANI DI FATA.....	1596	421	279	291	414	191	201	556	356	426	57	52	422	525	474	123
MARIE CLAIRE-DONNAPIU'.....	670	228	174	122	103	43	172	270	119	101	8	54	290	236	85	5
MAX.....	1022	414	211	188	157	52	266	423	159	159	15	28	402	520	65	7
MESSAGGERO DI S.ANTONIO.....	2639	771	515	436	656	261	249	911	529	808	143	86	571	752	898	331
LA MIA BOUTIQUE.....	700	179	144	132	164	82	88	261	159	168	25	11	217	264	183	25
LA MIA CASA.....	473	134	83	98	114	43	87	174	105	95	11	27	153	135	130	27
MILLEIDEE.....	2020	723	366	436	356	139	363	758	406	447	46	100	602	693	524	100
MODA.....	2404	620	502	487	598	197	435	891	459	552	67	79	650	947	613	115
MUSIC.....	429	89	57	107	125	51	74	145	84	115	11	9	97	256	63	4
NATURA OGGI.....	761	312	185	125	101	38	166	304	133	139	18	66	240	289	151	16
PER LUI.....	604	191	110	124	142	37	111	265	97	121	11	7	203	338	48	8
PESCARA.....	825	207	196	213	145	64	104	329	165	215	13	30	195	377	203	21
PHOTO ITALIA.....	450	117	122	109	66	36	100	168	101	74	7	35	192	180	41	2
IL PIACERE.....	300	108	55	63	53	22	105	108	43	38	5	52	141	76	28	4
PLAYMEN.....	273	69	65	67	51	22	38	92	63	71	9	11	79	105	74	6
QUATTORRUOTE.....	7446	2231	1529	1452	1559	674	1323	2927	1381	1666	150	424	2248	3206	1434	134
QUATTRO ZAMPE.....	623	274	126	122	70	30	151	260	96	110	6	36	226	244	108	9
QUI TOURING.....	1280	548	289	268	124	51	464	487	212	108	9	267	562	332	107	13
RAKAM.....	960	299	157	207	215	82	241	342	182	181	13	74	337	278	222	48
ROCKSTAR.....	551	139	97	127	129	60	96	193	109	136	17	7	195	288	53	8
SALE E PEPE.....	910	312	189	209	150	50	210	351	164	168	17	58	336	318	178	20
SALVE.....	1115	398	240	196	198	83	258	451	212	178	17	95	469	367	165	19
SCIENZA 2000.....	187	48	21	55	47	17	34	61	44	44	4	18	64	48	49	8
SCIENZA E VITA NUOVA.....	539	188	120	110	90	31	133	217	100	84	6	64	203	166	98	9
LE SCIENZE.....	574	170	118	125	115	46	170	215	111	71	7	130	216	138	85	5
SELEZIONE DAL R.DIGEST.....	3510	1107	762	727	629	285	631	1316	769	721	72	207	1081	1307	809	105
SPEAK UP.....	462	169	84	92	84	32	128	180	76	71	7	50	194	193	23	2
STARBENE.....	1147	388	256	205	221	76	213	454	242	209	29	64	383	436	226	37
STORIA ILLUSTRATA.....	570	169	118	126	114	43	171	195	96	99	10	110	193	141	104	23
SUPER GOL.....	1062	274	193	168	315	112	117	359	217	319	50	13	186	549	295	18
TUTTI FOTOGRAFI.....	312	106	57	60	60	29	50	129	59	66	9	31	93	107	73	8
TUTTO CUCINA.....	1134	293	212	216	289	125	122	378	232	359	43	24	205	401	420	86
TUTTO MOTO.....	1983	670	389	338	409	177	265	780	348	527	63	26	379	1165	384	29
TUTTO MUSICA E SPETTACOLO.....	2750	768	530	497	679	276	379	1021	522	744	84	42	583	1670	426	29
TUTTO TURISMO.....	746	264	178	154	110	40	158	304	135	136	14	36	291	256	151	12
TUTTO UNCINETTO.....	1509	368	295	279	395	172	168	483	322	477	58	34	306	510	517	142
VITAL.....	354	114	94	70	51	24	83	149	61	58	3	21	143	149	34	6
WEEKEND.....	275	112	68	42	41	12	87	96	45	42	5	36	119	79	41	2
ZOOM.....	131	39	29	24	26	13	25	56	26	24	0	10	50	53	17	1
DIANA (QUINDICINALE).....	540	119	96	155	121	49	92	190	116	126	16	23	139	220	142	16
STARTER(QUINDICINALE).....	501	129	119	99	93	60	78	186	89	134	15	13	136	272	76	4

Lettori ultimo periodo - analisi secondo: ● area geografica ● classe socio-economica ● titolo di studio

(percentuali di composizione)

	Totale	Area Geografica					Classe Socio-economica					Titolo di Studio				
		Nord Ovest	Nord Est	Centro	Sud	Isole	Super Medio Super	Media oltre 1.650	Media fino 1.650	Medio Inferiore	Inferiore	Laurea	Dipl. Media Super.	Lic. Media Infer.	Lic. Elemen.	Nessun titolo
SETTIMANALI	100.0	27.1	18.6	19.4	23.5	11.4	11.5	30.4	18.7	32.2	7.1	4.0	19.4	31.3	30.9	14.4
AMICA.....	100.0	31.0	22.0	20.2	19.8	7.1	23.1	37.6	18.1	19.0	2.3	6.1	35.3	34.7	19.1	4.8
ANNA.....	100.0	33.6	21.0	20.2	18.2	7.0	19.4	38.7	18.5	20.8	2.6	5.2	30.4	36.8	22.5	5.1
AUTO OGGI.....	100.0	29.0	22.4	20.1	19.4	9.1	15.9	39.3	17.8	24.4	2.5	2.9	25.3	53.9	16.8	1.1
AUTOSPRINT.....	100.0	29.7	25.1	19.3	17.0	8.9	14.8	39.2	16.6	27.0	2.3	2.8	24.7	51.7	18.9	1.9
BELLA.....	100.0	35.4	23.4	18.1	16.4	6.8	16.8	35.7	20.6	24.6	2.4	3.6	24.1	38.1	28.4	5.8
CIAO 2001.....	100.0	28.8	22.5	18.0	19.0	11.7	15.1	39.3	15.3	27.8	2.5	1.0	29.4	58.7	9.9	1.0
CIOE'.....	100.0	25.8	14.6	19.2	27.9	12.5	12.5	32.8	18.5	31.3	4.8	1.0	11.8	66.9	19.2	1.2
CONFIDENZE.....	100.0	31.7	20.5	20.3	18.3	9.1	10.3	33.7	22.4	30.3	3.3	1.8	19.4	34.7	35.7	8.4
DOLLY.....	100.0	27.5	17.1	13.9	27.6	13.9	10.1	36.2	15.4	32.2	6.1	0.5	12.8	66.0	18.9	1.8
DOMENICA DEL CORRIERE.....	100.0	38.2	19.7	17.8	15.6	8.8	19.1	37.6	18.0	22.5	2.9	7.0	26.8	33.2	27.7	5.2
DOMENICA QUIZ.....	100.0	35.9	15.3	16.6	21.5	10.7	13.9	37.7	20.6	25.9	1.8	4.0	29.7	43.2	20.6	2.6
DONNA MODERNA.....	100.0	44.2	24.0	20.4	8.6	2.8	14.4	49.1	15.9	19.2	1.3	2.7	36.6	40.1	18.6	2.0
EPOCA.....	100.0	29.5	19.7	22.1	19.2	9.6	23.9	37.5	20.4	16.5	1.8	11.1	38.9	28.9	18.7	2.5
L'ESPRESSO.....	100.0	25.0	20.1	23.0	21.0	10.9	30.3	35.6	18.0	14.6	1.4	16.0	42.9	28.0	11.4	1.8
EUROPEO.....	100.0	24.4	21.3	22.9	18.8	12.6	25.1	36.3	20.8	15.9	2.0	11.8	42.1	27.3	17.0	1.8
EVA EXPRESS.....	100.0	32.4	20.7	21.7	17.8	7.4	14.0	38.5	19.7	25.7	2.1	1.8	24.2	46.7	24.4	2.9
FAMIGLIA CRISTIANA.....	100.0	38.8	23.0	15.1	16.1	7.1	13.7	36.7	20.8	25.2	3.8	4.5	21.9	32.8	31.8	9.0
GENTE.....	100.0	29.3	21.7	20.5	18.7	9.7	19.4	35.6	20.1	22.1	2.8	5.5	27.8	37.8	24.1	4.8
GIOIA.....	100.0	30.1	21.1	20.0	20.6	8.3	18.8	36.3	19.3	22.8	2.7	4.8	29.6	37.9	22.2	5.5
IL GIORNALINO.....	100.0	48.7	22.9	9.8	12.7	5.9	14.1	38.1	22.1	22.7	3.0	4.9	20.3	43.9	27.2	3.7
GRAND HOTEL.....	100.0	29.0	17.5	22.8	20.9	9.8	7.2	34.9	18.6	34.5	4.8	0.9	16.8	40.0	33.8	8.5
GRAZIA.....	100.0	31.8	23.5	20.7	16.7	7.3	24.2	36.1	18.4	19.0	2.3	7.4	33.6	33.3	21.1	4.7
GUERIN SPORTIVO.....	100.0	28.6	17.9	16.6	29.7	7.2	14.2	37.5	18.6	25.3	4.4	2.1	26.7	52.3	17.3	1.6
GUIDA CUCINA.....	100.0	30.9	19.6	19.1	22.6	7.8	15.4	40.1	19.0	22.9	2.7	4.0	30.9	38.5	23.3	3.2
GUIDA TV.....	100.0	32.2	18.7	19.7	19.8	9.6	13.0	33.8	21.3	27.5	4.4	4.3	24.9	38.5	26.3	6.1
INTIMITA'.....	100.0	35.1	22.9	18.7	17.0	6.4	9.8	34.9	22.8	28.7	3.8	1.5	20.2	34.0	35.5	8.9
INTREPIDO.....	100.0	26.4	15.7	21.5	26.9	9.4	12.7	36.3	19.7	27.7	3.6	1.4	21.5	55.4	19.6	2.2
IL MONDO.....	100.0	39.4	13.8	23.1	14.5	9.2	35.2	40.7	12.1	11.2	0.7	24.0	41.5	23.5	9.7	1.3
MONDO ECONOMICO.....	100.0	40.3	15.7	23.0	12.8	8.2	37.1	36.3	15.0	10.9	0.6	16.9	50.1	18.1	13.5	1.4
IL MONELLO.....	100.0	31.7	15.4	19.9	21.7	11.3	12.7	37.6	18.2	28.1	3.4	1.8	22.8	52.0	20.7	2.8
NOVELLA 2000.....	100.0	29.6	21.4	23.7	17.3	8.1	14.5	36.3	19.1	26.9	3.2	1.8	21.0	44.6	27.8	4.7
OGGI.....	100.0	31.7	22.9	18.8	17.7	8.8	19.4	35.7	19.9	22.4	2.5	5.7	28.4	35.1	25.8	5.0
ONDA TV.....	100.0	35.8	15.9	13.9	21.8	12.6	10.6	33.2	21.0	30.3	4.9	3.4	17.0	51.5	24.2	4.0
PANORAMA.....	100.0	28.0	20.8	21.8	19.5	9.8	27.9	38.5	18.0	14.3	1.3	14.0	43.6	30.0	10.9	1.6
RADIOCORRIERE TV.....	100.0	25.3	17.3	21.2	26.8	9.4	16.4	35.9	20.0	24.4	3.4	5.9	25.8	37.9	25.1	5.3
IL SABATO.....	100.0	38.2	17.9	15.8	17.6	10.5	28.3	39.1	16.2	13.6	2.8	17.5	35.5	30.2	13.2	3.6
SORRISI E CANZONI TV.....	100.0	30.1	19.3	19.5	21.3	9.7	11.2	35.2	19.1	30.9	3.6	1.8	21.2	43.3	27.5	6.1
STOP.....	100.0	47.0	21.8	18.9	8.9	3.3	10.6	35.5	20.1	30.0	3.8	1.3	16.6	36.4	35.8	9.9
TELEPIU'.....	100.0	27.7	15.8	16.7	25.1	14.7	10.5	31.4	22.9	30.9	4.3	2.0	18.7	47.5	26.1	5.7
TELESETTE.....	100.0	25.8	19.5	17.3	26.7	10.7	12.2	31.8	21.1	30.7	4.2	3.6	23.9	43.6	24.1	4.9
TOPOLINO.....	100.0	29.0	19.4	22.6	19.4	9.6	17.5	38.5	20.0	21.4	2.5	5.1	28.8	46.3	17.7	2.2
SUPPLEMENTI																
SETTIMANALI																
SETTE.....	100.0	54.3	16.4	12.2	11.2	5.8	28.3	40.1	16.9	13.7	1.0	11.9	38.0	35.3	13.5	1.4
IL VENERDI'.....	100.0	24.4	21.3	25.1	20.5	8.8	28.4	38.7	19.3	12.7	1.0	14.3	43.6	30.8	10.2	1.1

TAV. 10

Lettori ultimo periodo - analisi secondo: ● area geografica ● classe socio-economica ● titolo di studio

Adulti

(percentuali di composizione)

	Totale	Area Geografica					Classe Socio-economica					Titolo di Studio				
		Nord Ovest	Nord Est	Centro	Sud	Isote	Super Medio Super	Media oltre 1.650	Media fino 1.650	Medio Inferiore	Inferiore	Laurea	Dipl. Media Super.	Lic. Media Infer.	Lic. Elemen.	Nessun titolo
MENSILI	100.0	27.1	18.6	19.4	23.5	11.4	11.5	30.4	18.7	32.2	7.1	4.0	19.4	31.3	30.9	14.4
ABITARE.....	100.0	32.3	22.7	19.5	16.9	8.6	32.8	37.7	14.9	13.9	0.6	14.2	43.3	26.8	13.8	1.8
AD.....	100.0	28.5	21.0	24.6	17.6	8.3	38.3	40.9	11.3	8.9	0.6	18.3	54.6	20.6	6.3	0.1
AIRONE.....	100.0	40.9	27.9	18.9	7.9	4.4	26.5	40.4	17.0	15.2	0.9	12.8	38.4	37.9	10.0	0.8
ARCHEO.....	100.0	29.7	18.7	30.4	13.8	7.5	34.6	33.0	18.1	12.4	1.8	23.6	42.5	28.7	4.9	0.3
ASTRA.....	100.0	30.0	20.5	18.4	22.3	8.8	17.3	39.1	18.5	22.7	2.4	5.3	38.2	41.7	12.6	2.2
ATLANTE.....	100.0	38.6	17.8	19.8	16.4	7.4	23.0	36.5	17.6	21.9	1.0	10.3	29.4	37.5	20.2	2.6
AUTO CAPITAL.....	100.0	38.2	19.8	18.3	16.9	6.7	23.3	39.6	19.3	17.1	0.6	7.6	36.8	43.4	11.1	1.1
L'AUTOMOBILE.....	100.0	36.9	17.9	21.8	17.8	5.6	20.0	38.6	19.3	20.8	1.4	8.2	31.6	40.8	18.0	1.5
BELL'ITALIA.....	100.0	34.8	18.8	28.1	12.7	5.5	30.0	38.4	16.9	12.4	2.2	16.1	39.7	25.8	16.2	2.2
BENISSIMO.....	100.0	36.2	17.8	18.8	20.3	7.0	15.1	36.1	21.7	25.0	2.1	3.1	27.6	37.4	27.6	4.3
BRAVA CASA.....	100.0	31.6	18.8	23.2	17.5	8.9	28.2	37.8	17.9	14.4	1.7	11.3	41.6	28.3	15.4	3.4
CAPITAL.....	100.0	34.7	18.5	23.1	17.2	6.6	34.8	34.9	16.1	12.8	1.3	14.0	43.1	31.0	10.4	1.6
CASAVIVA.....	100.0	28.1	18.2	21.7	21.4	10.6	28.0	36.2	18.1	16.0	1.6	10.9	41.6	30.2	15.1	2.2
100 COSE.....	100.0	36.7	24.0	20.6	14.1	4.5	20.0	41.8	18.2	18.8	1.3	4.3	33.1	46.8	14.3	1.4
CIAK.....	100.0	31.1	20.4	19.0	21.5	8.1	18.9	39.6	16.2	22.9	2.4	3.9	32.2	51.4	11.5	0.9
CLASS.....	100.0	40.6	17.0	23.2	12.5	6.7	39.9	34.5	12.5	12.5	0.7	10.8	53.9	29.7	4.4	1.2
CONSIGLI PRATICI.....	100.0	35.4	21.5	16.8	19.8	6.6	11.0	34.2	24.5	27.5	2.8	1.9	18.7	39.2	35.8	4.5
CORTO MALTESE.....	100.0	36.6	20.7	25.0	14.5	3.2	34.4	37.1	16.9	11.0	0.6	13.8	56.7	24.3	5.0	0.2
COSMOPOLITAN.....	100.0	36.1	24.3	19.5	13.4	6.7	22.8	40.2	17.9	17.3	1.8	5.6	40.6	41.0	11.4	1.4
LA CUCINA ITALIANA.....	100.0	35.0	20.0	22.0	16.7	6.4	21.8	32.6	18.6	24.2	2.7	5.8	26.2	30.6	31.3	6.2
ELLE.....	100.0	43.8	20.7	17.6	12.5	5.4	23.5	42.7	14.7	17.8	1.2	6.4	31.8	44.3	15.1	2.3
ESPANSIONE.....	100.0	43.3	19.2	20.1	9.2	8.2	38.3	32.4	15.9	13.0	0.4	23.8	45.6	19.7	9.5	1.4
FOTOGRAFARE.....	100.0	26.1	21.0	28.2	17.8	6.8	22.2	40.5	19.0	16.6	1.7	10.0	43.1	29.9	15.5	1.5
FRIGIDAIRE.....	100.0	25.3	24.3	28.8	14.7	6.8	21.6	39.0	21.6	15.6	2.2	11.5	45.5	32.7	8.9	1.4
GARDENIA.....	100.0	41.0	24.6	19.0	10.9	4.6	24.5	38.1	20.0	16.2	1.2	10.9	42.6	29.5	14.6	2.4
GENTE MESE.....	100.0	29.0	17.7	20.5	21.4	11.4	16.8	37.6	20.9	21.6	3.1	5.2	28.6	42.8	20.5	2.9
GENTE MONEY.....	100.0	32.3	21.4	19.7	20.1	6.6	36.3	35.9	13.8	13.1	0.9	10.2	51.5	26.7	10.6	1.2
GENTE MOTORI.....	100.0	30.2	20.5	20.2	20.4	8.7	15.9	39.7	18.7	23.5	2.1	4.1	27.2	46.3	20.9	1.4
GENTE VIAGGI.....	100.0	36.6	22.2	19.9	14.3	7.1	23.0	40.7	17.5	17.4	1.4	7.3	38.8	38.8	13.8	1.3
INSIEME.....	100.0	31.9	19.7	18.5	21.2	8.6	16.8	38.2	22.5	20.0	2.5	6.4	40.4	36.9	14.5	1.8
JESUS.....	100.0	35.5	20.8	19.5	17.0	7.2	22.2	32.1	22.6	20.9	2.2	12.2	28.8	33.1	23.2	2.7
LEI.....	100.0	33.4	23.8	19.1	16.4	7.3	21.1	41.4	16.8	18.5	2.2	3.5	35.1	47.5	12.8	1.1
LINUS.....	100.0	40.7	21.3	19.6	13.6	4.8	25.9	38.9	18.7	15.6	0.9	7.6	36.4	45.1	10.3	0.7
MADRE.....	100.0	56.4	22.0	12.3	7.3	2.0	12.8	43.3	21.5	20.0	2.5	2.5	25.3	34.7	34.5	3.0
MANI DI FATA.....	100.0	26.4	17.5	18.2	26.0	12.0	12.6	34.8	22.3	26.7	3.6	3.3	26.5	32.9	29.7	7.7
MARIE CLAIRE-DONNAPIU'.....	100.0	34.0	26.0	18.2	15.4	6.4	25.7	40.3	17.7	15.1	1.2	8.0	43.3	35.3	12.6	0.7
MAX.....	100.0	40.5	20.7	18.4	15.4	5.1	26.0	41.4	15.5	15.6	1.4	2.7	39.4	50.9	6.3	0.7
MESSAGGERO DI S.ANTONIO.....	100.0	29.2	19.5	16.5	24.9	9.9	9.4	34.5	20.1	30.6	5.4	3.3	21.7	28.5	34.0	12.5
LA MIA BOUTIQUE.....	100.0	25.6	20.5	18.8	23.4	11.7	12.6	37.4	22.7	23.7	3.6	1.6	31.0	37.8	26.1	3.5
LA MIA CASA.....	100.0	28.2	17.7	20.8	24.2	9.1	18.4	36.8	22.3	20.2	2.4	5.8	32.3	28.6	27.5	5.8
MILLEIDEE.....	100.0	35.8	18.1	21.6	17.6	6.9	18.0	37.5	20.1	22.1	2.3	4.9	29.8	34.3	26.0	5.0
MODA.....	100.0	25.8	20.9	20.3	24.9	8.2	18.1	37.0	19.1	23.0	2.8	3.3	27.0	39.4	25.5	4.8
MUSIC.....	100.0	20.8	13.2	24.9	29.2	11.9	17.3	33.8	19.6	26.8	2.6	2.1	22.7	59.7	14.7	0.9
NATURA OGGI.....	100.0	41.0	24.3	16.5	13.3	5.0	21.8	40.0	17.4	18.3	2.4	8.6	31.5	38.0	19.8	2.0
PER LUI.....	100.0	31.6	18.2	20.5	23.5	6.1	18.3	43.8	16.1	20.0	1.8	1.2	33.7	55.9	7.9	1.3
PESCARE.....	100.0	25.1	23.8	25.8	17.6	7.7	12.5	39.9	20.0	26.1	1.6	3.6	23.7	45.6	24.6	2.5
PHOTO ITALIA.....	100.0	26.0	27.1	24.2	14.6	8.0	22.3	37.3	22.4	16.5	1.5	7.9	42.6	40.0	9.2	0.4
IL PIACERE.....	100.0	35.9	18.2	20.9	17.7	7.2	35.1	36.2	14.5	12.6	1.6	17.4	46.9	25.2	9.2	1.2
PLAYMEN.....	100.0	25.4	23.7	24.4	18.5	8.0	13.9	33.7	23.2	26.1	3.2	3.9	28.8	38.2	26.9	2.1
QUATTRO RUOTE.....	100.0	30.0	20.5	19.5	20.9	9.0	17.8	39.3	18.5	22.4	2.0	5.7	30.2	43.1	19.3	1.8
QUATTRO ZAMPE.....	100.0	43.9	20.3	19.6	11.3	4.8	24.2	41.7	15.4	17.6	1.0	5.7	36.2	39.2	17.4	1.4
QUI TOURING.....	100.0	42.8	22.5	20.9	9.7	4.0	36.3	38.1	16.6	8.4	0.7	20.8	43.9	25.9	8.4	1.0
RAKAM.....	100.0	31.2	16.3	21.6	22.4	8.6	25.1	35.6	19.0	18.9	1.4	7.7	35.1	29.0	23.2	5.0
ROCKSTAR.....	100.0	25.2	17.6	23.0	23.3	10.9	17.5	35.0	19.8	24.6	3.1	1.3	35.4	52.3	9.6	1.4
SALE E PEPE.....	100.0	34.3	20.8	23.0	16.5	5.5	23.1	38.6	18.1	18.4	1.8	6.4	36.9	35.0	19.5	2.2
SALVE.....	100.0	35.7	21.5	17.6	17.8	7.4	23.1	40.4	19.0	15.9	1.5	8.6	42.0	32.9	14.8	1.7
SCIENZA 2000.....	100.0	25.6	11.1	29.3	25.1	8.9	18.1	32.8	23.3	23.7	2.1	9.6	34.2	25.7	26.3	4.2
SCIENZA E VITA NUOVA.....	100.0	34.9	22.2	20.4	16.7	5.8	24.6	40.2	18.6	15.5	1.2	11.8	37.6	30.8	18.1	1.7
LE SCIENZE.....	100.0	29.7	20.5	21.8	20.0	8.0	29.6	37.4	19.3	12.4	1.2	22.7	37.6	24.1	14.8	0.9
SELEZIONE DAL R.DIGEST.....	100.0	31.5	21.7	20.7	17.9	8.1	18.0	37.5	21.9	20.5	2.0	5.9	30.8	37.2	23.1	3.0
SPEAK UP.....	100.0	36.6	18.3	20.0	18.3	6.8	27.7	39.0	16.4	15.4	1.6	10.9	42.0	41.8	4.9	0.4
STARBENE.....	100.0	33.8	22.3	17.9	19.3	6.6	18.5	39.6	21.1	18.3	2.6	5.6	33.4	38.0	19.7	3.2
STORIA ILLUSTRATA.....	100.0	29.6	20.7	22.2	20.0	7.5	29.9	34.2	16.9	17.3	1.7	19.2	33.8	24.7	18.2	4.0
SUPER GOL.....	100.0	25.8	18.2	15.9	29.7	10.5	11.0	33.8	20.5	30.1	4.7	1.3	17.5	51.7	27.8	1.7
TUTTI FOTOGRAFI.....	100.0	33.9	18.4	19.2	19.3	9.2	15.9	41.5	18.8	21.0	2.8	9.9	29.9	34.3	23.4	2.5
TUTTO CUCINA.....	100.0	25.8	18.7	19.0	25.5	11.0	10.8	33.4	20.4	31.7	3.8	2.1	18.0	35.3	37.0	7.6
TUTTO MOTO.....	100.0	33.8	19.6	17.1	20.6	8.9	13.3	39.3	17.5	26.6	3.2	1.3	19.1	58.8	19.3	1.4
TUTTO MUSICA E SPETTACOLO.....	100.0	27.9	19.3	18.1	24.7	10.0										

Lettori ultimo periodo - analisi secondo: ● classe socio-professionale

(valori assoluti x 1000)

	Totale	Ceti super. A	Ceti medi			Agricoltori B4	Intellettuali		Operai			Pensionati e altri		
			Fascia alta B1	Fascia media B2	Fascia bassa B3		Docenti C1	Studenti C2	Fascia alta D1	Fascia media D2	Fascia bassa D3	Braccianti D4	Fascia med/alta F1	Fascia bassa F2
SETTIMANALI	47046	1267	6982	1412	1192	1206	1261	4701	4257	1363	2119	517	5074	6204
AMICA.....	2150	66	465	62	40	18	115	345	166	35	48	8	206	124
ANNA.....	1684	34	346	40	26	10	84	244	155	33	29	6	149	84
AUTO OGGI.....	1275	45	277	61	46	22	20	318	186	50	75	6	85	41
AUTOSPRINT.....	1242	43	299	56	38	32	15	247	197	52	102	7	71	40
BELLA.....	1756	36	303	42	31	10	80	184	164	40	33	10	156	114
CIAO 2001.....	212	7	32	6	3	1	3	71	37	6	11	0	17	10
CIOE'.....	1180	10	87	12	9	3	21	559	104	29	27	4	65	56
CONFIDENZE.....	1226	10	152	32	21	18	36	108	108	24	41	12	153	108
DOLLY.....	518	4	41	7	4	1	13	226	51	12	6	2	31	37
DOMENICA DEL CORRIERE.....	1290	60	302	55	33	29	50	107	106	32	55	6	158	125
DOMENICA QUIZ.....	584	16	111	30	20	6	18	97	62	22	17	1	64	42
DONNA MODERNA.....	1130	24	299	31	14	11	47	166	132	19	17	3	73	35
EPOCA.....	1351	118	342	56	40	20	68	153	96	32	35	5	140	84
L'ESPRESSO.....	3060	313	767	140	99	33	244	471	206	65	84	5	243	124
EUROPEO.....	1230	113	308	58	46	20	71	153	102	32	45	3	111	73
EVA EXPRESS.....	1091	20	227	31	23	12	26	163	117	38	48	4	89	51
FAMIGLIA CRISTIANA.....	6158	185	980	170	138	165	218	662	573	143	191	24	806	746
GENTE.....	4896	198	924	139	122	55	194	623	432	133	142	13	538	392
GIOIA.....	2370	49	432	47	42	27	133	365	184	45	42	9	226	158
IL GIORNALINO.....	577	14	74	20	11	14	22	145	59	18	22	0	56	23
GRAND HOTEL.....	2223	21	337	57	42	40	31	251	231	81	80	10	242	213
GRAZIA.....	2132	68	445	58	42	21	146	261	148	35	36	8	230	120
GUERIN SPORTIVO.....	926	26	179	50	28	17	14	245	139	29	64	4	61	39
GUIDA CUCINA.....	1085	20	256	28	24	11	57	95	107	32	32	3	82	60
GUIDA TV.....	1891	55	322	77	45	31	63	236	204	48	96	8	195	171
INTIMITA'.....	1562	11	236	43	25	17	46	140	150	29	41	4	168	153
INTREPIDO.....	1104	20	223	41	38	20	14	246	139	57	78	6	74	54
IL MONDO.....	248	49	79	6	4	4	23	26	16	4	4	1	15	5
MONDO ECONOMICO.....	288	55	97	14	6	3	16	24	17	5	5	0	23	5
IL MONELLO.....	682	15	152	32	17	7	11	126	89	25	38	3	39	40
NOVELLA 2000.....	2198	42	392	54	45	31	43	321	251	72	82	8	222	138
OGGI.....	4407	183	864	132	115	72	163	525	403	118	126	11	500	368
ONDA TV.....	880	13	137	18	17	20	20	171	105	43	52	4	82	57
PANORAMA.....	3371	310	865	142	116	34	234	551	240	66	83	6	255	133
RADIOCORRIERE TV.....	1788	64	307	72	66	38	70	269	177	59	72	6	181	130
IL SABATO.....	255	24	55	4	4	6	21	36	29	5	4	2	32	9
SORRISI E CANZONI TV.....	11549	196	1975	379	270	163	205	1823	1432	419	535	72	1022	806
STOP.....	1570	23	253	40	31	23	25	152	164	62	64	6	191	202
TELEPIU'.....	1485	24	191	36	54	24	33	261	173	48	75	5	115	116
TELESETTE.....	2725	53	434	96	80	33	81	435	283	105	145	23	238	191
TOPOLINO.....	3075	117	585	112	70	24	122	731	350	109	118	9	203	125
SUPPLEMENTI														
SETTIMANALI														
SETTE.....	3027	227	748	101	67	19	168	565	219	47	71	3	299	146
IL VENERDI'.....	4670	382	1130	206	152	26	350	958	251	83	109	6	402	170

Lettori ultimo periodo - analisi secondo: ● classe socio-professionale

(valori assoluti x 1000)

MENSILI	Totale	Celi medi			Agricoltori B4	Intellettuali		Operai				Pensionati e altri		
		Celi super. A	Fascia alta B1	Fascia media B2		Fascia bassa B3	Docenti C1	Studenti C2	Fascia alta D1	Fascia media D2	Fascia bassa D3	Braccianti D4	Fascia med/alta F1	Fascia bassa F2
MENSILI	47046	1267	6982	1412	1192	1206	1261	4701	4257	1363	2119	517	5074	6204
ABITARE.....	684	69	192	33	14	6	57	74	44	15	12	1	46	26
AD.....	463	57	142	15	8	1	48	88	25	6	3	0	30	5
AIRONE.....	1959	131	455	77	53	14	168	406	216	41	62	3	123	61
ARCHEO.....	292	25	55	13	8	0	39	67	18	1	6	0	22	11
ASTRA.....	860	22	182	17	20	1	42	187	79	23	34	2	78	44
ATLANTE.....	672	50	136	29	17	9	38	129	61	24	29	1	58	32
AUTO CAPITAL.....	474	37	119	26	22	4	9	80	57	26	18	1	38	16
L'AUTOMOBILE.....	1826	121	408	109	62	31	66	263	231	66	86	8	158	84
BELL'ITALIA.....	610	68	158	29	18	5	47	84	48	11	24	1	43	23
BENISSIMO.....	1792	16	271	31	16	16	76	236	155	40	33	4	139	86
BRAVA CASA.....	912	57	240	26	16	7	88	89	56	18	18	1	66	32
CAPITAL.....	1091	134	306	38	39	4	60	163	75	23	17	3	76	53
CASAVIVA.....	1659	99	418	82	41	21	139	173	117	37	40	2	115	61
100 COSE.....	750	20	146	16	14	3	29	225	80	14	16	2	59	28
CIAK.....	1736	44	340	46	40	14	41	571	213	43	59	6	118	68
CLASS.....	345	42	110	14	5	2	13	73	15	3	3	2	27	12
CONSIGLI PRATICI.....	307	1	44	7	3	5	8	34	25	8	10	1	37	27
CORTO MALTESE.....	190	24	43	5	6	0	18	41	18	5	3	0	14	6
COSMOPOLITAN.....	859	30	219	24	21	11	44	179	93	24	12	3	49	43
LA CUCINA ITALIANA.....	1005	41	192	18	22	8	56	62	76	21	27	1	126	81
ELLE.....	566	17	118	11	8	5	30	147	50	11	3	1	44	24
ESPANSIONE.....	168	39	41	7	6	0	11	15	8	5	3	0	9	10
FOTOGRAFARE.....	956	64	288	62	31	8	52	120	116	28	33	1	58	34
FRIGIDAIRE.....	163	12	41	7	7	1	8	29	18	3	6	1	10	11
GARDENIA.....	564	42	142	22	10	4	31	65	56	10	17	0	40	19
GENTE MESE.....	2809	80	557	89	79	36	115	544	264	78	81	10	237	165
GENTE MONEY.....	360	41	122	13	14	1	17	46	28	7	7	0	24	10
GENTE MOTORI.....	4265	175	1011	201	177	77	106	695	647	201	245	19	311	168
GENTE VIAGGI.....	1877	115	498	76	56	20	86	288	214	62	50	2	138	85
INSIEME.....	1206	49	302	50	36	13	77	86	119	21	30	5	68	48
JESUS.....	399	22	72	22	10	8	21	59	36	9	21	0	37	33
LEI.....	767	18	163	15	10	3	24	227	70	17	8	2	76	38
LINUS.....	706	39	134	20	14	5	31	232	64	25	13	0	51	18
MADRE.....	461	7	99	17	6	9	12	37	49	4	34	0	50	25
MANI DI FATA.....	1596	17	247	27	20	20	77	143	111	33	23	10	161	122
MARIE CLAIRE-DONNAPIU'.....	670	26	159	20	8	6	46	141	57	14	10	2	55	28
MAX.....	1022	29	216	29	16	4	20	388	119	28	19	1	68	32
MESSAGGERO DI S.ANTONIO.....	2639	47	386	84	67	82	92	202	224	66	108	14	346	355
LA MIA BOUTIQUE.....	700	7	122	20	7	7	20	103	63	14	12	4	63	40
LA MIA CASA.....	473	20	89	13	13	5	24	47	43	14	14	2	44	31
MILLEIDEE.....	2020	37	368	34	22	20	123	211	159	45	33	5	186	115
MODA.....	2404	53	451	60	44	31	83	519	209	64	59	15	207	130
MUSIC.....	429	9	56	10	10	4	5	172	47	8	17	0	42	23
NATURA OGGI.....	761	37	170	23	20	13	40	141	82	17	27	1	72	45
PER LUI.....	604	14	121	11	9	1	5	223	72	21	14	5	48	27
PESCARE.....	825	33	185	39	31	15	19	115	125	38	53	5	70	49
PHOTO ITALIA.....	450	30	121	25	18	2	21	87	43	16	22	1	23	19
IL PIACERE.....	300	42	85	11	7	1	24	42	18	4	9	0	18	11
PLAYMEN.....	273	16	59	13	24	4	2	20	39	19	27	0	29	15
QUATTORRUOTE.....	7446	378	1757	357	287	144	224	1186	1018	310	393	37	554	311
QUATTRO ZAMPE.....	623	27	126	22	12	3	25	142	59	8	20	1	61	30
QUI TOURING.....	1280	148	345	45	32	7	127	149	72	16	11	2	147	58
RAKAM.....	960	22	190	15	14	12	76	76	61	15	14	4	86	53
ROCKSTAR.....	551	7	96	11	9	1	5	211	68	16	19	1	53	26
SALE E PEPE.....	910	32	218	23	16	11	59	102	79	20	20	2	74	48
SALVE.....	1115	63	300	47	37	10	77	111	120	24	30	4	70	43
SCIENZA 2000.....	187	8	33	9	3	2	15	29	10	7	5	2	28	16
SCIENZA E VITA NUOVA.....	539	22	115	12	18	9	54	97	54	13	13	1	43	23
LE SCIENZE.....	574	56	119	19	13	4	68	128	31	8	12	1	51	18
SELEZIONE DAL R.DIGEST.....	3510	132	714	120	114	56	141	462	344	99	151	8	395	194
SPEAK UP.....	462	26	88	13	10	1	27	198	28	5	7	1	23	13
STARBENE.....	1147	40	281	48	35	13	55	115	124	27	36	4	102	69
STORIA ILLUSTRATA.....	570	47	117	19	14	5	52	69	35	10	17	3	77	52
SUPER GOL.....	1062	16	176	52	51	12	11	262	141	65	78	10	87	65
TUTTI FOTOGRAFI.....	312	14	79	20	15	2	17	37	40	11	25	3	19	17
TUTTO CUCINA.....	1134	11	182	35	22	11	29	100	102	33	49	7	106	95
TUTTO MOTO.....	1983	39	344	58	47	34	27	597	320	88	114	8	138	76
TUTTO MUSICA E SPETTACOLO.....	2750	21	350	56	50	23	41	1096	347	88	85	10	200	109
TUTTO TURISMO.....	746	54	211	32	29	18	26	84	73	35	26	2	67	34
TUTTO UNCINETTO.....	1509	9	210	31	18	18	53	124	123	31	33	9	134	120
VITAL.....	354	11	93	9	7	1	17	89	42	8	7	0	22	13
WEEKEND.....	275	32	90	12	12	2	15	23	20	8	9	1	17	12
ZOOM.....	131	8	36	9	9	1	4	14	26	3	7	1	11	2
DIANA (QUINDICINALE).....	540	23	136	21	18	13	13	63	65	16	35	4	43	40
STARTER(QUINDICINALE).....	501	17	114	17	20	4	7	92	99	29	42	7	23	17

Lettori ultimo periodo - analisi secondo: ● classe socio-professionale

(percentuali di composizione)

	Totale	Ceti super. A	Ceti medi			Agri- colori B4	Intellettuali		Operai				Pensionati e altri	
			Fascia alta B1	Fascia media B2	Fascia bassa B3		Docenti C1	Studenti C2	Fascia alta D1	Fascia media D2	Fascia bassa D3	Brac- cianti D4	Fascia med/alta F1	Fascia bassa F2
SETTIMANALI	100.0	2.7	14.8	3.0	2.5	2.6	2.7	10.0	9.0	2.9	4.5	1.1	10.8	13.2
AMICA.....	100.0	3.1	21.6	2.9	1.9	0.8	5.3	16.1	7.7	1.7	2.2	0.4	9.6	5.8
ANNA.....	100.0	2.0	20.6	2.4	1.5	0.6	5.0	14.5	9.2	2.0	1.7	0.3	8.8	5.0
AUTO OGGI.....	100.0	3.5	21.7	4.8	3.6	1.7	1.6	25.0	14.6	4.0	5.9	0.5	6.7	3.2
AUTOSPRINT.....	100.0	3.5	24.1	4.5	3.0	2.5	1.2	19.9	15.8	4.2	8.2	0.5	5.7	3.2
BELLA.....	100.0	2.0	17.3	2.4	1.8	0.6	4.6	10.5	9.4	2.3	1.9	0.6	8.9	6.5
CIAO 2001.....	100.0	3.4	15.3	2.6	1.5	0.6	1.2	33.4	17.3	2.8	5.1	0.0	8.0	4.7
CIOE'.....	100.0	0.8	7.4	1.0	0.8	0.2	1.8	47.3	8.8	2.5	2.3	0.4	5.5	4.7
CONFIDENZE.....	100.0	0.8	12.4	2.6	1.7	1.5	3.0	8.8	8.8	2.0	3.3	1.0	12.5	8.8
DOLLY.....	100.0	0.8	7.9	1.3	0.9	0.2	2.6	43.7	9.9	2.4	1.2	0.3	5.9	7.2
DOMENICA DEL CORRIERE.....	100.0	4.7	23.4	4.3	2.6	2.2	3.9	8.3	8.2	2.5	4.3	0.4	12.2	9.7
DOMENICA QUIZ.....	100.0	2.7	18.9	5.0	3.5	1.0	3.1	16.6	10.6	3.8	2.9	0.1	11.0	7.2
DONNA MODERNA.....	100.0	2.1	26.4	2.7	1.3	1.0	4.2	14.7	11.7	1.7	1.5	0.2	6.5	3.1
EPOCA.....	100.0	8.7	25.3	4.2	2.9	1.5	5.0	11.3	7.1	2.4	2.6	0.4	10.4	6.2
L'ESPRESSO.....	100.0	10.2	25.1	4.6	3.2	1.1	8.0	15.4	6.7	2.1	2.7	0.1	7.9	4.1
EUROPEO.....	100.0	9.2	25.0	4.7	3.7	1.6	5.8	12.4	8.3	2.6	3.6	0.3	9.0	6.0
EVA EXPRESS.....	100.0	1.8	20.8	2.9	2.1	1.1	2.4	15.0	10.8	3.5	4.4	0.3	8.2	4.6
FAMIGLIA CRISTIANA.....	100.0	3.0	15.9	2.8	2.2	2.7	3.5	10.7	9.3	2.3	3.1	0.4	13.1	12.1
GENTE.....	100.0	4.0	18.9	2.8	2.5	1.1	4.0	12.7	8.8	2.7	2.9	0.3	11.0	8.0
GIOIA.....	100.0	2.0	18.2	2.0	1.8	1.1	5.6	15.4	7.7	1.9	1.8	0.4	9.5	6.7
IL GIORNALINO.....	100.0	2.4	12.8	3.5	1.9	2.5	3.8	25.1	10.2	3.1	3.7	0.0	9.8	4.0
GRAND HOTEL.....	100.0	1.0	15.1	2.6	1.9	1.8	1.4	11.3	10.4	3.6	3.6	0.4	10.9	9.6
GRAZIA.....	100.0	3.2	20.9	2.7	1.9	1.0	6.8	12.2	6.9	1.6	1.7	0.4	10.8	5.6
GUERIN SPORTIVO.....	100.0	2.8	19.3	5.4	3.1	1.8	1.5	26.5	15.0	3.2	7.0	0.4	6.6	4.2
GUIDA CUCINA.....	100.0	1.8	23.6	2.6	2.2	1.1	5.2	8.8	9.8	2.9	3.0	0.3	7.6	5.5
GUIDA TV.....	100.0	2.9	17.0	4.1	2.4	1.6	3.3	12.5	10.8	2.5	5.1	0.4	10.3	9.1
INTIMITA'.....	100.0	0.7	15.1	2.8	1.6	1.1	2.9	9.0	9.6	1.8	2.6	0.3	12.1	9.8
INTREPIDO.....	100.0	1.9	20.2	3.7	3.4	1.8	1.3	22.2	12.6	5.2	7.0	0.5	6.7	4.9
IL MONDO.....	100.0	19.6	32.0	2.5	1.6	1.7	9.1	10.5	6.6	1.4	1.5	0.4	6.1	1.8
MONDO ECONOMICO.....	100.0	19.2	33.6	4.8	1.9	1.0	5.7	8.5	6.0	1.9	1.8	0.0	8.0	1.6
IL MONELLO.....	100.0	2.2	22.3	4.7	2.4	1.0	1.6	18.4	13.1	3.7	5.6	0.4	5.6	5.9
NOVELLA 2000.....	100.0	1.9	17.8	2.4	2.1	1.4	2.0	14.6	11.4	3.3	3.7	0.4	10.1	6.3
OGGI.....	100.0	4.2	19.6	3.0	2.6	1.6	3.7	11.9	9.1	2.7	2.9	0.3	11.3	8.4
ONDA TV.....	100.0	1.5	15.5	2.1	1.9	2.2	2.3	19.5	11.9	4.9	5.9	0.5	9.3	6.5
PANORAMA.....	100.0	9.2	25.7	4.2	3.5	1.0	6.9	16.3	7.1	2.0	2.5	0.2	7.6	3.9
RADIOCORRIERE TV.....	100.0	3.6	17.1	4.0	3.7	2.1	3.9	15.1	9.9	3.3	4.0	0.4	10.1	7.3
IL SABATO.....	100.0	9.5	21.4	1.7	1.5	2.3	8.3	14.1	11.5	1.8	1.7	0.9	12.5	3.6
SORRISI E CANZONI TV.....	100.0	1.7	17.1	3.3	2.3	1.3	1.8	15.8	12.4	3.6	4.6	0.6	8.9	7.0
STOP.....	100.0	1.5	16.1	2.5	1.9	1.5	1.6	9.7	10.5	4.0	4.1	0.4	12.2	12.8
TELEPIU'.....	100.0	1.6	12.9	2.4	3.6	1.6	2.2	17.5	11.7	3.2	5.0	0.4	7.7	7.8
TELESETTE.....	100.0	1.9	15.9	3.5	2.9	1.2	3.0	16.0	10.4	3.9	5.3	0.8	8.7	7.0
TOPOLINO.....	100.0	3.8	19.0	3.6	2.3	0.8	4.0	23.8	11.4	3.5	3.8	0.3	6.6	4.1
SUPPLEMENTI														
SETTIMANALI														
SETTE.....	100.0	7.5	24.7	3.3	2.2	0.6	5.6	18.7	7.2	1.6	2.3	0.1	9.9	4.9
IL VENERDI'.....	100.0	8.2	24.2	4.4	3.3	0.6	7.5	20.5	5.4	1.8	2.3	0.1	8.6	3.6

Lettori ultimo periodo - analisi secondo: ● classe socio-professionale

(percentuali di composizione)

	Totale	Ceti super. A	Ceti medi				Intellettuali		Operai				Pensionati e altri	
			Fascia alta B1	Fascia media B2	Fascia bassa B3	Agri-collori B4	Docenti C1	Studenti C2	Fascia alla D1	Fascia media D2	Fascia bassa D3	Braccianti D4	Fascia med/valta F1	Fascia bassa F2
MENSILI	100.0	2.7	14.8	3.0	2.5	2.6	2.7	10.0	9.0	2.9	4.5	1.1	10.8	13.2
ABITARE.....	100.0	10.1	28.1	4.8	2.1	0.9	8.4	10.8	6.4	2.2	1.7	0.1	6.8	3.8
AD.....	100.0	12.2	30.7	3.2	1.7	0.2	10.4	19.1	5.3	1.4	0.7	0.0	6.5	1.1
AIRONE.....	100.0	6.7	23.2	3.9	2.7	0.7	8.6	20.7	11.0	2.1	3.2	0.2	6.3	3.1
ARCHEO.....	100.0	8.5	18.8	4.4	2.9	0.2	13.2	23.0	6.2	0.5	2.1	0.0	7.6	3.8
ASTRA.....	100.0	2.5	21.2	2.0	2.4	0.2	4.9	21.7	9.1	2.7	3.9	0.2	9.1	5.1
ATLANTE.....	100.0	7.4	20.2	4.3	2.5	1.3	5.7	19.3	9.1	3.6	4.4	0.2	8.7	4.8
AUTO CAPITAL.....	100.0	7.8	25.1	5.5	4.7	0.8	2.0	16.8	12.0	5.4	3.8	0.2	8.0	3.4
L'AUTOMOBILE.....	100.0	6.6	22.4	5.9	3.4	1.7	3.6	14.4	12.6	3.6	4.7	0.4	8.7	4.6
BELL'ITALIA.....	100.0	11.2	25.6	4.7	3.0	0.9	7.8	13.8	7.8	1.8	3.9	0.1	7.0	3.7
BENISSIMO.....	100.0	0.9	15.1	1.7	0.9	0.9	4.2	13.2	8.6	2.2	1.8	0.2	7.8	4.8
BRAVA CASA.....	100.0	6.3	26.4	2.9	1.8	0.8	9.6	9.7	6.2	2.0	2.0	0.1	7.3	3.5
CAPITAL.....	100.0	12.3	28.1	3.5	3.6	0.4	5.5	15.0	6.8	2.1	1.6	0.3	6.9	4.8
CASAVIVA.....	100.0	5.9	25.2	5.0	2.5	1.2	8.4	10.4	7.0	2.2	2.4	0.1	6.9	3.7
100 COSE.....	100.0	2.7	19.5	2.1	1.9	0.4	3.9	29.9	10.7	1.8	2.2	0.2	7.8	3.8
CIAK.....	100.0	2.5	19.6	2.6	2.3	0.8	2.3	32.9	12.3	2.5	3.4	0.3	6.8	3.9
CLASS.....	100.0	12.1	31.8	4.2	1.3	0.6	3.6	21.3	4.4	0.7	1.0	0.5	8.0	3.4
CONSIGLI PRATICI.....	100.0	0.4	14.3	2.1	1.0	1.5	2.6	11.1	8.2	2.5	3.3	0.4	11.9	8.9
CORTO MALTESE.....	100.0	12.6	22.7	2.5	3.0	0.0	9.4	21.5	9.7	2.7	1.6	0.1	7.6	3.2
COSMOPOLITAN.....	100.0	3.4	25.5	2.8	2.4	1.3	5.1	20.9	10.8	2.8	1.4	0.4	5.7	5.0
LA CUCINA ITALIANA.....	100.0	4.1	19.1	1.8	2.2	0.8	5.6	6.2	7.5	2.1	2.7	0.1	12.5	8.0
ELLE.....	100.0	3.0	20.9	2.0	1.4	0.8	5.3	26.0	8.9	1.9	0.6	0.1	7.7	4.2
ESPANSIONE.....	100.0	23.5	24.7	4.5	3.7	0.1	6.6	8.7	4.5	2.9	1.9	0.1	5.1	5.7
FOTOGRAFARE.....	100.0	6.7	30.2	6.5	3.2	0.9	5.4	12.5	12.1	2.9	3.5	0.1	6.1	3.6
FRIGIDAIRE.....	100.0	7.1	25.3	4.1	4.5	0.3	4.9	18.0	11.0	1.7	3.8	0.9	6.0	6.6
GARDENIA.....	100.0	7.5	25.1	3.9	1.8	0.7	5.4	11.5	9.9	1.8	3.0	0.0	7.0	3.4
GENTE MESE.....	100.0	2.9	19.8	3.2	2.8	1.3	4.1	19.4	9.4	2.8	2.9	0.3	8.4	5.9
GENTE MONEY.....	100.0	11.5	34.0	3.5	3.9	0.4	4.7	12.8	7.8	1.9	2.1	0.0	6.5	2.7
GENTE MOTORI.....	100.0	4.1	23.7	4.7	4.1	1.8	2.5	16.3	15.2	4.7	5.7	0.4	7.3	3.9
GENTE VIAGGI.....	100.0	6.1	26.5	4.0	3.0	1.0	4.6	15.3	11.4	3.3	2.7	0.1	7.4	4.6
INSIEME.....	100.0	4.0	25.0	4.1	3.0	1.1	6.4	7.1	9.9	1.7	2.5	0.4	5.7	4.0
JESUS.....	100.0	5.5	18.0	5.5	2.5	2.0	5.2	14.7	9.0	2.2	5.2	0.1	9.3	8.4
LEI.....	100.0	2.3	21.3	2.0	1.4	0.3	3.2	29.5	9.1	2.2	1.1	0.2	9.9	4.7
LINUS.....	100.0	5.6	19.0	2.8	1.9	0.7	4.4	32.9	9.1	3.6	1.8	0.1	7.3	2.6
MADRE.....	100.0	1.5	21.5	3.6	1.4	2.1	2.6	8.0	10.6	0.9	7.4	0.0	10.9	5.3
MANI DI FATA.....	100.0	1.0	15.5	1.7	1.2	1.2	4.8	9.0	6.9	2.1	1.4	0.7	10.1	7.6
MARIE CLAIRE-DONNAPIU'.....	100.0	3.8	23.7	3.1	1.3	0.9	6.8	21.0	8.6	2.1	1.5	0.2	8.2	4.2
MAX.....	100.0	2.8	21.1	2.8	1.6	0.4	1.9	38.0	11.6	2.8	1.9	0.1	6.6	3.1
MESSAGGERO DI S.ANTONIO.....	100.0	1.8	14.6	3.2	2.5	3.1	3.5	7.7	8.5	2.5	4.1	0.5	13.1	13.4
LA MIA BOUTIQUE.....	100.0	1.1	17.5	2.8	1.0	1.0	2.8	14.8	9.0	2.0	1.7	0.6	9.0	5.7
LA MIA CASA.....	100.0	4.2	18.8	2.7	2.8	1.1	5.2	9.9	9.2	2.9	2.9	0.4	9.3	6.5
MILLEIDEE.....	100.0	1.8	18.2	1.7	1.1	1.0	6.1	10.4	7.9	2.2	1.7	0.3	9.2	5.7
MODA.....	100.0	2.2	18.8	2.5	1.8	1.3	3.5	21.6	8.7	2.7	2.5	0.6	8.6	5.4
MUSIC.....	100.0	2.1	13.0	2.2	2.2	0.9	1.2	40.2	11.0	1.9	4.0	0.0	9.7	5.3
NATURA OGGI.....	100.0	4.9	22.3	3.0	2.7	1.7	5.2	18.6	10.8	2.2	3.6	0.2	9.5	5.9
PER LUI.....	100.0	2.4	20.0	1.8	1.5	0.2	0.9	37.0	12.0	3.5	2.4	0.8	8.0	4.5
PESCARRE.....	100.0	4.0	22.4	4.7	3.7	1.8	2.2	13.9	15.1	4.7	6.4	0.6	8.5	5.9
PHOTO ITALIA.....	100.0	6.6	26.9	5.7	3.9	0.5	4.8	19.3	9.5	3.6	5.0	0.2	5.0	4.2
IL PIACERE.....	100.0	14.1	28.5	3.8	2.2	0.4	8.1	14.0	6.0	1.2	3.1	0.1	6.1	3.8
PLAYMEN.....	100.0	6.0	21.6	4.7	8.7	1.5	0.9	7.3	14.3	6.8	9.7	0.0	10.6	5.3
QUATTORRUOTE.....	100.0	5.1	23.6	4.8	3.9	1.9	3.0	15.9	13.7	4.2	5.3	0.5	7.4	4.2
QUATTRO ZAMPE.....	100.0	4.3	20.2	3.5	2.0	0.6	4.0	22.8	9.4	1.3	3.2	0.1	9.8	4.8
QUI TOURING.....	100.0	11.6	26.9	3.5	2.5	0.5	9.9	11.6	5.6	1.3	0.8	0.1	11.5	4.5
RAKAM.....	100.0	2.3	19.8	1.6	1.5	1.2	8.0	7.9	6.3	1.5	1.5	0.4	9.0	5.5
ROCKSTAR.....	100.0	1.3	17.4	2.0	1.5	0.2	0.9	38.2	12.4	2.9	3.5	0.3	9.7	4.8
SALE E PEPE.....	100.0	3.5	23.9	2.5	1.7	1.2	6.4	11.2	8.7	2.2	2.2	0.2	8.2	5.3
SALVE.....	100.0	5.7	26.9	4.2	3.3	0.9	6.9	10.0	10.8	2.1	2.7	0.3	6.3	3.9
SCIENZA 2000.....	100.0	4.4	17.6	4.6	1.8	1.2	8.1	15.4	5.5	3.7	2.9	0.9	14.7	8.6
SCIENZA E VITA NUOVA.....	100.0	4.2	21.4	2.3	3.3	1.6	10.0	18.1	9.9	2.4	2.5	0.2	7.9	4.2
LE SCIENZE.....	100.0	9.8	20.7	3.4	2.2	0.8	11.8	22.4	5.4	1.4	2.1	0.1	9.0	3.1
SELEZIONE DAL R.DIGEST.....	100.0	3.8	20.4	3.4	3.3	1.6	4.0	13.2	9.8	2.8	4.3	0.2	11.3	5.5
SPEAK UP.....	100.0	5.7	19.0	2.9	2.2	0.2	5.8	42.9	6.1	1.2	1.5	0.3	5.0	2.8
STARBENE.....	100.0	3.4	22.7	4.2	3.1	1.2	4.8	10.1	10.8	2.3	3.2	0.4	8.9	6.0
STORIA ILLUSTRATA.....	100.0	8.3	20.5	3.3	2.4	0.9	9.2	12.1	6.2	1.8	3.0	0.5	13.4	9.1
SUPER GOL.....	100.0	1.5	16.6	4.9	4.8	1.1	1.0	24.7	13.2	6.1	7.3	1.0	8.2	6.1
TUTTI FOTOGRAFI.....	100.0	4.6	25.3	6.3	4.9	0.5	5.5	12.0	12.7	3.5	7.9	0.9	6.2	5.4
TUTTO CUCINA.....	100.0	0.9	16.0	3.0	2.0	1.0	2.5	8.8	9.0	2.9	4.3	0.6	9.4	8.3
TUTTO MOTO.....	100.0	2.0	17.3	2.9	2.4	1.7	1.3	30.1	16.1	4.4	5.7	0.4	6.9	3.8
TUTTO MUSICA E SPETTACOLO.....	100.0	0.8	12.7	2.1	1.8	0.8	1.5	39.9	12.6	3.2	3.1	0.4	7.3	3.9
TUTTO TURISMO.....	100.0	7.2	28.3	4.4	3.9	2.4	3.5	11.3	9.8	4.7	3.5	0.2	8.9	4.6
TUTTO UNCINETTO.....	100.0	0.6	13.9	2.0	1.2	1.2	3.5	8.2	8.1	2.1	2.2	0.6	8.9	7.9
VITAL.....	100.0	3.0	26.2	2.6	2.0	0.3	4.8	25.2	11.7	2.3	1.9	0.0	6.3	3.6
WEEKEND.....	100.0	11.7	32.7	4.2	4.3	0.9	5.6	8.4	7.3	2.9	3.4	0.3	6.2	4.5
ZOOM.....	100.0	6.3	27.3	6.5	6.7	0.8	3.0	10.8	19.7	2.6	5.0	0.5	8.1	1.5
DIANA (QUINDICINALE).....	100.0	4.2	25.2	3.8	3.4	2.5	2.5	11.8	12.1	2.9	6.5	0.8	8.0	7.4
STARTER(QUINDICINALE).....	100.0	3.3	22.7	3.4	3.9	0.8	1.4	18.4	19.8	5.9	8.4	1.4	4.6	3.4

	Totale	Casalinghe di famiglie				
		Fascia alta E1	non operale Fascia media E2	Fascia bassa E3	operale Fascia med/alta E4	Fascia bassa E5
SETTIMANALI	47046	2225	1219	2721	1700	1627
AMICA.....	2150	167	78	88	67	53
ANNA.....	1684	160	75	92	61	55
AUTO OGGI.....	1275	17	9	3	8	6
AUTOSPRINT.....	1242	14	8	5	11	6
BELLA.....	1756	174	93	117	94	74
CIAO 2001.....	212	3	1	3	1	1
CIOE'.....	1180	41	24	34	47	48
CONFIDENZE.....	1226	98	67	90	85	63
DOLLY.....	518	18	7	14	21	22
DOMENICA DEL CORRIERE.....	1290	75	24	37	22	13
DOMENICA QUIZ.....	584	24	15	14	12	13
DONNA MODERNA.....	1130	104	34	28	58	35
EPOCA.....	1351	62	26	34	23	16
L'ESPRESSO.....	3060	124	42	48	32	20
EUROPEO.....	1230	45	14	20	8	8
EVA EXPRESS.....	1091	71	37	50	43	40
FAMIGLIA CRISTIANA.....	6158	367	167	254	216	153
GENTE.....	4896	328	179	247	133	104
GIOIA.....	2370	202	106	125	95	83
IL GIORNALINO.....	577	26	17	13	27	16
GRAND HOTEL.....	2223	135	66	143	133	109
GRAZIA.....	2132	203	82	99	74	56
GUERIN SPORTIVO.....	926	10	4	9	4	3
GUIDA CUCINA.....	1085	74	48	53	47	56
GUIDA TV.....	1891	89	52	75	59	66
INTIMITA'.....	1562	123	70	113	94	81
INTREPIDO.....	1104	28	15	21	14	16
IL MONDO.....	248	5	1	3	1	4
MONDO ECONOMICO.....	288	4	2	4	4	3
IL MONELLO.....	682	29	12	18	15	16
NOVELLA 2000.....	2198	144	76	110	99	69
OGGI.....	4407	287	133	199	123	85
ONDA TV.....	880	35	21	26	28	31
PANORAMA.....	3371	152	48	68	39	30
RADIOCORRIERE TV.....	1788	86	46	66	44	35
IL SABATO.....	255	8	3	9	2	2
SORRISI E CANZONI TV.....	11549	544	313	495	444	485
STOP.....	1570	97	50	76	61	52
TELEPIU'.....	1485	79	50	77	48	76
TELESETTE.....	2725	117	81	112	99	120
TOPOLINO.....	3075	113	76	76	72	62
SUPPLEMENTI						
SETTIMANALI						
SETTE.....	3027	181	50	60	36	18
IL VENERDI'.....	4670	217	80	76	43	26

	Totale	Casalinghe di famiglie				
		non operate		operate		
		Fascia alta E1	Fascia media E2	Fascia bassa E3	Fascia med/alta E4	Fascia bassa E5
MENSILI	47046	2225	1219	2721	1700	1627
ABITARE.....	604	43	14	16	11	11
AD.....	463	22	3	4	4	3
AIRONE.....	1959	62	26	20	17	24
ARCHEO.....	292	14	3	5	2	1
ASTRA.....	860	52	19	28	11	18
ATLANTE.....	672	24	10	13	7	3
AUTO CAPITAL.....	474	8	5	6	1	2
L'AUTOMOBILE.....	1826	44	22	24	25	18
BELL'ITALIA.....	610	26	9	12	4	4
BENISSIMO.....	1792	209	104	131	131	98
BRAVA CASA.....	912	74	36	36	29	21
CAPITAL.....	1091	46	15	16	14	8
CASAVIVA.....	1659	120	49	61	48	36
100 COSE.....	750	34	18	17	14	15
CIAK.....	1736	38	13	26	28	28
CLASS.....	345	12	3	7	1	0
CONSIGLI PRATICI.....	307	25	14	24	23	11
CORTO MALTESE.....	190	3	2	1	1	0
COSMOPOLITAN.....	859	37	21	19	22	8
LA CUCINA ITALIANA.....	1005	95	32	63	48	34
ELLE.....	566	42	14	20	15	7
ESPANSIONE.....	168	3	0	5	4	1
FOTOGRAFARE.....	956	18	12	13	8	10
FRIGIDAIRE.....	163	1	1	5	1	1
GARDENIA.....	564	36	16	22	18	13
GENTE MESE.....	2809	144	77	107	81	66
GENTE MONEY.....	360	14	6	3	2	4
GENTE MOTORI.....	4265	87	45	38	36	27
GENTE VIAGGI.....	1877	80	35	34	25	13
INSIEME.....	1206	73	57	61	50	61
JESUS.....	399	26	5	9	5	4
LEI.....	767	37	20	17	15	9
LINUS.....	706	29	10	9	8	2
MADRE.....	461	39	17	22	19	14
MANI DI FATA.....	1596	154	95	143	104	90
MARIE CLAIRE-DONNAPIU'.....	670	46	15	16	12	8
MAX.....	1022	16	10	7	10	10
MESSAGGERO DI S.ANTONIO.....	2639	158	72	166	103	66
LA MIA BOUTIQUE.....	700	64	37	41	37	37
LA MIA CASA.....	473	42	19	14	22	17
MILLEIDEE.....	2020	210	111	131	124	85
MODA.....	2404	149	74	116	72	67
MUSIC.....	429	4	4	4	9	5
NATURA OGGI.....	761	25	10	14	14	9
PER LUI.....	604	12	9	5	4	2
PESCARE.....	825	10	10	9	13	8
PHOTO ITALIA.....	450	5	5	4	3	4
IL PIACERE.....	300	8	4	7	3	2
PLAYMEN.....	273	3	2	1	1	1
QUATTORRUOTE.....	7446	189	84	67	79	72
QUATTRO ZAMPE.....	623	49	9	14	9	8
QUI TOURING.....	1280	69	17	22	8	7
RAKAM.....	960	133	54	59	42	34
ROCKSTAR.....	551	6	4	8	5	5
SALE E PEPE.....	910	67	35	34	39	33
SALVE.....	1115	69	32	36	21	21
SCIENZA 2000.....	187	7	5	3	2	2
SCIENZA E VITA NUOVA.....	539	23	15	11	12	3
LE SCIENZE.....	574	16	7	12	3	7
SELEZIONE DAL R.DIGEST.....	3510	192	99	108	111	70
SPEAK UP.....	462	7	4	3	4	3
STARBENE.....	1147	67	42	38	41	31
STORIA ILLUSTRATA.....	570	17	8	12	7	9
SUPER GOL.....	1062	10	4	3	7	13
TUTTI FOTOGRAFI.....	312	3	2	3	4	2
TUTTO CUCINA.....	1134	87	45	83	72	87
TUTTO MOTO.....	1983	30	16	11	25	11
TUTTO MUSICA E SPETTACOLO.....	2750	62	29	58	62	62
TUTTO TURISMO.....	746	26	11	11	5	3
TUTTO UNCINETTO.....	1509	152	84	124	113	123
VITAL.....	354	13	7	8	6	2
WEEKEND.....	275	11	5	3	2	1
ZOOM.....	131	0	1	0	0	0
DIANA (QUINDICINALE).....	540	17	9	9	9	4
STARTER(QUINDICINALE).....	501	3	4	2	2	2

Lettori ultimo periodo - analisi secondo: ● classe socio-professionale

(percentuali di composizione)

	Totale	Casalinghe di famiglia				
		Fascia alta E1	non operale Fascia media E2	Fascia bassa E3	operale Fascia med/alta E4	Fascia bassa E5
SETTIMANALI	100.0	4.7	2.6	5.8	3.6	3.5
AMICA.....	100.0	7.8	3.6	4.1	3.1	2.5
ANNA.....	100.0	9.5	4.5	5.5	3.6	3.3
AUTO OGGI.....	100.0	1.3	0.7	0.2	0.6	0.5
AUTOSPRINT.....	100.0	1.2	0.6	0.4	0.9	0.5
BELLA.....	100.0	9.9	5.3	6.7	5.3	4.2
CIAO 2001.....	100.0	1.5	0.3	1.2	0.6	0.5
CIOE.....	100.0	3.5	2.0	2.9	4.0	4.1
CONFIDENZE.....	100.0	8.0	5.4	7.3	6.9	5.1
DOLLY.....	100.0	3.5	1.3	2.7	4.0	4.2
DOMENICA DEL CORRIERE.....	100.0	5.8	1.9	2.9	1.7	1.0
DOMENICA QUIZ.....	100.0	4.2	2.6	2.5	2.1	2.2
DONNA MODERNA.....	100.0	9.2	3.0	2.5	5.2	3.1
EPOCA.....	100.0	4.6	1.9	2.5	1.7	1.2
L'ESPRESSO.....	100.0	4.1	1.4	1.6	1.0	0.7
EUROPEO.....	100.0	3.7	1.2	1.6	0.7	0.7
EVA EXPRESS.....	100.0	6.5	3.4	4.6	4.0	3.6
FAMIGLIA CRISTIANA.....	100.0	6.0	2.7	4.1	3.5	2.5
GENTE.....	100.0	6.7	3.7	5.0	2.7	2.1
GIOIA.....	100.0	8.5	4.5	5.3	4.0	3.5
IL GIORNALINO.....	100.0	4.6	3.0	2.2	4.7	2.8
GRAND HOTEL.....	100.0	6.1	3.0	6.4	6.0	4.9
GRAZIA.....	100.0	9.5	3.9	4.6	3.5	2.6
GUERIN SPORTIVO.....	100.0	1.1	0.4	0.9	0.4	0.3
GUIDA CUCINA.....	100.0	6.8	4.4	4.9	4.4	5.1
GUIDA TV.....	100.0	4.7	2.7	4.0	3.1	3.5
INTIMITA'.....	100.0	7.9	4.5	7.2	6.0	5.2
INTREPIDO.....	100.0	2.5	1.3	1.9	1.3	1.5
IL MONDO.....	100.0	2.1	0.2	1.0	0.4	1.4
MONDO ECONOMICO.....	100.0	1.6	0.7	1.3	1.4	1.1
IL MONELLO.....	100.0	4.2	1.8	2.7	2.1	2.4
NOVELLA 2000.....	100.0	6.6	3.5	5.0	4.5	3.2
OGGI.....	100.0	6.5	3.0	4.5	2.8	1.9
ONDA TV.....	100.0	4.0	2.3	2.9	3.2	3.6
PANORAMA.....	100.0	4.5	1.4	2.0	1.2	0.9
RADIOCORRIERE TV.....	100.0	4.8	2.6	3.7	2.5	2.0
IL SABATO.....	100.0	3.3	1.2	3.4	0.8	0.6
SORRISI E CANZONI TV.....	100.0	4.7	2.7	4.3	3.8	4.0
STOP.....	100.0	6.1	3.2	4.8	3.9	3.3
TELEPIU'.....	100.0	5.3	3.3	5.2	3.2	5.1
TELESETTE.....	100.0	4.3	3.0	4.1	3.6	4.4
TOPOLINO.....	100.0	3.7	2.5	2.5	2.4	2.0
SUPPLEMENTI						
SETTIMANALI						
SETTE.....	100.0	6.0	1.6	2.0	1.2	0.6
IL VENERDI'.....	100.0	4.6	1.7	1.6	0.9	0.6

Lettori ultimo periodo - analisi secondo: ● classe socio-professionale

(percentuali di composizione)

	Totale	Casalinghe di famiglie				
		non operale			operale	
		Fascia alta E1	Fascia media E2	Fascia bassa E3	Fascia med/alta E4	Fascia bassa E5
MENSILI	100.0	4.7	2.6	5.8	3.6	3.5
ABITARE.....	100.0	6.3	2.1	2.4	1.6	1.5
AD.....	100.0	4.7	0.6	0.9	0.8	0.7
AIRONE.....	100.0	3.2	1.3	1.0	0.9	1.2
ARCHEO.....	100.0	4.9	1.1	1.7	0.8	0.2
ASTRA.....	100.0	6.1	2.2	3.3	1.2	2.1
ATLANTE.....	100.0	3.5	1.5	1.9	1.1	0.5
AUTO CAPITAL.....	100.0	1.6	1.1	1.3	0.3	0.5
L'AUTOMOBILE.....	100.0	2.4	1.2	1.3	1.4	1.0
BELL'ITALIA.....	100.0	4.2	1.4	2.0	0.6	0.7
BENISSIMO.....	100.0	11.7	5.8	7.3	7.3	5.5
BRAVA CASA.....	100.0	8.1	3.9	4.0	3.2	2.3
CAPITAL.....	100.0	4.2	1.4	1.5	1.3	0.8
CASAVIVA.....	100.0	7.2	2.9	3.7	2.9	2.2
100 COSE.....	100.0	4.5	2.4	2.2	1.9	2.0
CIAK.....	100.0	2.2	0.7	1.5	1.6	1.6
CLASS.....	100.0	3.5	1.0	2.0	0.4	0.1
CONSIGLI PRATICI.....	100.0	8.2	4.6	8.0	7.3	3.6
CORTO MALTESE.....	100.0	1.4	1.0	0.4	0.4	0.2
COSMOPOLITAN.....	100.0	4.4	2.4	2.2	2.6	0.9
LA CUCINA ITALIANA.....	100.0	9.5	3.2	6.3	4.8	3.4
ELLE.....	100.0	7.4	2.6	3.5	2.6	1.2
ESPANSIONE.....	100.0	1.9	0.2	3.1	2.1	0.5
FOTOGRAFARE.....	100.0	1.9	1.3	1.3	0.8	1.0
FRIGIDAIRE.....	100.0	0.6	0.8	2.8	0.9	0.7
GARDENIA.....	100.0	6.4	2.9	4.0	3.3	2.4
GENTE MESE.....	100.0	5.1	2.8	3.8	2.9	2.3
GENTE MONEY.....	100.0	3.9	1.6	1.0	0.7	1.1
GENTE MOTORI.....	100.0	2.0	1.1	0.9	0.8	0.6
GENTE VIAGGI.....	100.0	4.3	1.9	1.8	1.3	0.7
INSIEME.....	100.0	6.1	4.7	5.0	4.2	5.0
JESUS.....	100.0	6.6	1.3	2.4	1.1	1.0
LEI.....	100.0	4.8	2.6	2.2	2.0	1.2
LINUS.....	100.0	4.1	1.5	1.2	1.2	0.3
MADRE.....	100.0	8.4	3.7	4.8	4.2	3.1
MANI DI FATA.....	100.0	9.6	5.9	8.9	6.5	5.6
MARIE CLAIRE-DONNAPIU'.....	100.0	6.9	2.3	2.4	1.8	1.3
MAX.....	100.0	1.6	1.0	0.7	0.9	1.0
MESSAGGERO DI S.ANTONIO.....	100.0	6.0	2.7	6.3	3.9	2.5
LA MIA BOUTIQUE.....	100.0	9.2	5.3	5.9	5.3	5.3
LA MIA CASA.....	100.0	8.9	4.1	2.9	4.6	3.6
MILLEIDEE.....	100.0	10.4	5.5	6.5	6.1	4.2
MODA.....	100.0	6.2	3.1	4.8	3.0	2.8
MUSIC.....	100.0	1.0	0.9	0.9	2.2	1.2
NATURA OGGI.....	100.0	3.3	1.3	1.9	1.9	1.2
PER LUI.....	100.0	2.0	1.5	0.8	0.6	0.4
PESCARE.....	100.0	1.2	1.2	1.1	1.5	1.0
PHOTO ITALIA.....	100.0	1.2	1.1	1.0	0.7	0.8
IL PIACERE.....	100.0	2.8	1.4	2.4	1.1	0.7
PLAYMEN.....	100.0	0.9	0.7	0.4	0.2	0.2
QUATTORRUOTE.....	100.0	2.5	1.1	0.9	1.1	1.0
QUATTRO ZAMPE.....	100.0	7.9	1.4	2.2	1.4	1.2
QUI TOURING.....	100.0	5.4	1.3	1.7	0.6	0.6
RAKAM.....	100.0	13.9	5.6	6.1	4.3	3.5
ROCKSTAR.....	100.0	1.0	0.7	1.4	0.9	0.9
SALE E PEPE.....	100.0	7.3	3.8	3.7	4.3	3.6
SALVE.....	100.0	6.2	2.9	3.2	1.8	1.9
SCIENZA 2000.....	100.0	4.0	2.8	1.7	1.3	0.9
SCIENZA E VITA NUOVA.....	100.0	4.3	2.9	2.0	2.3	0.6
LE SCIENZE.....	100.0	2.8	1.2	2.1	0.6	1.2
SELEZIONE DAL R.DIGEST.....	100.0	5.5	2.8	3.1	3.2	2.0
SPEAK UP.....	100.0	1.5	0.8	0.6	1.0	0.6
STARBENE.....	100.0	5.8	3.7	3.3	3.6	2.7
STORIA ILLUSTRATA.....	100.0	3.0	1.3	2.1	1.2	1.7
SUPER GOL.....	100.0	0.9	0.4	0.3	0.7	1.2
TUTTI FOTOGRAFI.....	100.0	0.8	0.6	0.9	1.2	0.7
TUTTO CUCINA.....	100.0	7.7	4.0	7.3	6.3	5.9
TUTTO MOTO.....	100.0	1.5	0.8	0.6	1.3	0.6
TUTTO MUSICA E SPETTACOLO.....	100.0	2.3	1.1	2.1	2.3	2.3
TUTTO TURISMO.....	100.0	3.4	1.5	1.5	0.6	0.3
TUTTO UNCINETTO.....	100.0	10.1	5.6	8.2	7.5	8.2
VITAL.....	100.0	3.7	2.0	2.1	1.7	0.7
WEEKEND.....	100.0	4.0	1.7	0.9	0.6	0.4
ZOOM.....	100.0	0.1	0.4	0.1	0.1	0.3
DIANA (QUINDICINALE).....	100.0	3.2	1.6	1.7	1.7	0.8
STARTER(QUINDICINALE).....	100.0	0.7	0.7	0.4	0.3	0.4

Lettori ultimo periodo - analisi secondo: ● duplicazione di lettura

(valori assoluti x 1000)

	Totale	SETTIMANALI													
		Amica	Anna	Auto Oggi	Auto Sprint	Bella	Ciao 2001	Cioè	Confidenze	Dolly	Domenica del Corriere	Domenica Quiz	Donna Moderna	Epoca	L'Espresso
SETTIMANALI	47046	2150	1684	1275	1242	1756	212	1180	1226	518	1290	584	1130	1351	3060
AMICA.....	2150	2150	606	85	72	442	17	120	201	97	166	73	190	250	381
ANNA.....	1684	606	1684	40	34	376	23	87	169	73	84	29	166	179	237
AUTO OGGI.....	1275	85	40	1275	346	50	21	44	41	11	99	64	38	115	212
AUTOSPRINT.....	1242	72	34	346	1242	35	24	45	30	16	117	65	36	99	199
BELLA.....	1756	442	376	50	35	1756	16	111	259	78	88	46	194	128	162
CIAO 2001.....	212	17	23	21	24	16	212	35	10	21	19	16	5	20	51
CIOE'.....	1180	120	87	44	45	111	35	1180	94	256	65	39	57	43	71
CONFIDENZE.....	1226	201	169	41	30	259	10	94	1226	62	82	32	90	100	91
DOLLY.....	518	97	73	11	16	78	21	256	62	518	20	24	42	9	45
DOMENICA DEL CORRIERE.....	1290	166	84	99	117	88	19	65	82	20	1290	53	73	182	231
DOMENICA QUIZ.....	584	73	29	64	65	46	16	39	32	24	53	584	30	46	92
DONNA MODERNA.....	1130	190	166	38	36	194	5	57	90	42	73	30	1130	70	116
EPOCA.....	1351	250	179	115	99	128	20	43	100	9	182	46	70	1351	493
L'ESPRESSO.....	3060	381	237	212	199	162	51	71	91	45	231	92	116	493	3060
EUROPEO.....	1230	190	95	109	105	105	24	51	54	27	167	50	47	359	537
EVA EXPRESS.....	1091	201	184	73	72	164	28	69	149	51	65	43	96	111	157
FAMIGLIA CRISTIANA.....	6158	344	260	269	246	421	36	182	281	106	369	107	257	327	493
GENTE.....	4896	588	474	245	264	445	39	180	303	93	386	113	231	389	697
GIOIA.....	2370	686	578	49	66	521	23	174	256	118	152	64	205	190	308
IL GIORNALINO.....	577	36	21	54	46	32	5	52	33	13	49	20	33	40	63
GRAND HOTEL.....	2223	169	164	69	101	159	39	179	215	103	99	52	117	81	129
GRAZIA.....	2132	724	572	66	63	431	27	80	190	60	123	53	195	246	334
GUERIN SPORTIVO.....	926	50	16	135	178	31	23	59	20	12	103	47	18	67	131
GUIDA CUCINA.....	1085	156	113	46	39	172	6	43	89	29	86	45	90	83	158
GUIDA TV.....	1891	247	180	147	132	127	21	111	125	54	138	103	81	127	220
INTIMITA'.....	1562	173	159	51	54	261	16	106	467	38	60	44	116	83	155
INTREPIDO.....	1104	81	38	144	182	65	31	99	42	42	112	71	25	97	133
IL MONDO.....	248	42	27	30	31	13	13	9	23	9	22	8	8	48	105
MONDO ECONOMICO.....	288	41	22	38	40	25	11	3	15	0	41	29	6	65	134
IL MONELLO.....	682	92	58	93	112	70	27	52	50	19	67	47	40	85	84
NOVELLA 2000.....	2198	311	261	182	152	288	48	143	228	92	146	97	150	155	264
OGGI.....	4407	585	448	188	225	461	47	159	269	79	387	146	248	407	666
ONDA TV.....	880	77	62	76	58	57	2	104	43	28	55	44	15	51	72
PANORAMA.....	3371	383	252	247	192	225	50	86	116	49	195	98	162	540	1249
RADIOCORRIERE TV.....	1788	145	129	121	145	118	34	82	98	38	188	61	57	174	279
IL SABATO.....	255	33	24	21	7	13	3	0	17	0	39	15	21	54	67
SORRISI E CANZONI TV.....	11549	831	665	563	561	683	134	621	533	291	448	278	421	454	829
STOP.....	1570	134	159	71	106	183	12	71	164	42	84	65	107	114	140
TELEPIU'.....	1485	107	89	106	89	120	21	127	83	36	54	57	44	73	132
TELESETTE.....	2725	214	164	164	183	193	28	178	114	66	121	85	86	137	253
TOPOLINO.....	3075	235	208	265	233	218	46	239	175	81	188	95	143	205	438
SUPPLEMENTI															
SETTIMANALI															
SETTE.....	3027	325	230	217	159	199	31	76	101	51	236	82	146	279	557
IL VENERDI'.....	4670	452	268	251	226	226	47	109	124	40	248	117	191	438	1087

Lettori ultimo periodo - analisi secondo: ● duplicazione di lettura

(valori assoluti x 1000)

	Totale	SETTIMANALI													
		Amica	Anna	Auto Oggi	Auto Sprint	Bella	Ciao 2001	Cioè	Confidenze	Dolly	Domenica del Corriere	Domenica Quiz	Donna Moderna	Epoca	L'Espresso
MENSILI	47046	2150	1684	1275	1242	1756	212	1180	1226	518	1290	584	1130	1351	3060
ABITARE.....	684	84	49	41	19	31	10	11	18	9	32	11	22	47	148
AD.....	463	67	38	31	16	27	11	13	16	12	33	5	32	52	131
AIRONE.....	1959	182	85	100	124	90	26	82	52	30	86	32	87	143	352
ARCHEO.....	292	22	24	13	6	14	5	11	5	4	12	0	15	33	65
ASTRA.....	860	138	106	42	14	77	16	67	44	32	32	14	66	37	95
ATLANTE.....	672	75	35	38	45	47	3	31	19	16	37	24	20	45	110
AUTO CAPITAL.....	474	49	36	82	73	23	7	19	14	8	37	24	23	48	99
L'AUTOMOBILE.....	1826	113	60	171	144	67	16	49	52	15	111	29	56	115	232
BELL'ITALIA.....	610	76	51	23	21	30	2	8	20	2	19	15	26	55	104
BENISSIMO.....	1792	208	232	30	30	274	8	117	127	57	66	32	124	63	127
BRAVA CASA.....	912	135	109	36	11	101	3	17	54	3	54	16	71	62	148
CAPITAL.....	1091	130	68	85	62	55	10	22	29	11	51	27	40	123	238
CASAVIVA.....	1659	245	173	88	50	158	8	61	93	22	70	40	91	112	283
100 COSE.....	750	132	124	31	15	93	11	74	53	36	30	18	70	35	81
CIAK.....	1736	162	130	124	112	103	28	157	52	65	71	55	85	119	265
CLASS.....	345	52	24	23	19	18	1	14	10	5	8	6	16	41	74
CONSIGLI PRATICI.....	307	32	37	9	9	43	3	13	26	9	24	12	21	11	29
CORTO MALTESE.....	190	18	13	19	9	9	4	6	10	2	7	3	15	19	63
COSMOPOLITAN.....	859	176	145	38	33	106	12	47	68	36	35	15	66	72	126
LA CUCINA ITALIANA.....	1005	140	106	25	17	102	3	40	73	7	65	26	61	53	136
ELLE.....	566	95	78	17	16	42	6	38	19	16	27	6	27	35	70
ESPANSIONE.....	168	19	13	9	5	8	0	2	7	0	6	6	4	15	45
FOTOGRAFARE.....	956	61	36	64	76	34	9	21	14	16	44	22	19	78	150
FRIGIDAIRE.....	163	12	4	9	7	9	0	4	6	0	3	5	12	10	41
GARDENIA.....	564	81	51	15	25	70	7	29	17	13	27	5	35	27	73
GENTE MESE.....	2809	279	223	150	128	194	26	164	137	73	140	74	98	168	333
GENTE MONEY.....	360	27	25	37	27	7	1	2	6	3	14	10	15	45	88
GENTE MOTORI.....	4265	209	166	499	460	138	38	133	115	67	190	102	90	282	557
GENTE VIAGGI.....	1877	211	139	132	105	154	17	62	75	31	114	62	94	142	352
INSIEME.....	1206	135	103	34	43	133	6	67	91	26	63	21	71	49	145
JESUS.....	399	21	18	15	13	23	0	21	16	10	26	7	10	25	46
LEI.....	767	172	141	28	22	105	15	53	66	30	39	13	80	51	106
LINUS.....	706	67	29	53	65	46	12	58	20	21	42	26	36	48	127
MADRE.....	461	46	61	9	13	51	1	13	37	3	31	7	17	25	41
MANI DI FATA.....	1596	156	143	31	20	100	4	72	112	26	71	37	80	65	117
MARIE CLAIRE-DONNAPIU'.....	670	158	105	23	19	85	4	34	61	20	39	7	56	62	117
MAX.....	1022	147	103	103	71	56	31	96	30	56	41	21	41	64	158
MESSAGGERO DI S.ANTONIO.....	2639	150	128	81	86	151	10	43	106	23	109	65	75	141	206
LA MIA BOUTIQUE.....	700	107	110	15	20	73	5	48	48	22	16	23	54	39	55
LA MIA CASA.....	473	79	54	7	13	52	3	34	28	8	30	11	29	21	51
MILLEIDEE.....	2020	264	243	30	27	271	4	115	137	47	97	45	122	67	140
MODA.....	2404	407	264	98	89	242	31	143	121	75	127	45	143	144	292
MUSIC.....	429	42	42	25	30	21	19	93	13	40	28	12	28	20	49
NATURA OGGI.....	781	67	37	50	51	40	10	37	29	15	54	14	24	55	119
PER LUI.....	604	82	66	61	57	40	11	41	13	23	17	11	20	28	71
PESCARA.....	825	55	27	46	66	32	9	19	18	13	44	23	26	40	79
PHOTO ITALIA.....	450	50	20	51	33	13	8	4	12	5	17	14	11	56	107
IL PIACERE.....	300	35	15	19	26	21	8	11	12	6	24	10	5	34	86
PLAYMEN.....	273	13	6	22	14	8	1	4	7	3	12	6	1	31	37
QUATTORRUOTE.....	7446	423	285	678	668	257	64	203	179	115	359	148	185	400	916
QUATTRO ZAMPE.....	623	61	49	47	29	45	3	46	25	17	38	17	40	32	66
QUI TOURING.....	1280	96	67	55	50	67	6	41	23	10	64	41	37	73	229
RAKAM.....	960	116	127	16	14	156	13	41	56	14	53	28	79	57	122
ROCKSTAR.....	551	50	43	50	41	31	29	54	20	17	13	10	19	40	96
SALE E PEPE.....	910	131	109	37	18	114	3	40	58	18	38	29	74	57	110
SALVE.....	1115	153	105	58	42	132	16	41	70	16	66	29	65	94	180
SCIENZA 2000.....	187	20	5	5	12	9	2	6	14	3	20	0	14	10	45
SCIENZA E VITA NUOVA.....	539	53	48	31	20	35	10	14	16	6	37	5	25	47	85
LE SCIENZE.....	574	38	27	19	25	30	5	16	14	3	26	10	24	32	121
SELEZIONE DAL R.DIGEST.....	3510	238	224	164	165	197	21	108	131	36	186	101	145	215	420
SPEAK UP.....	482	69	48	30	28	40	2	44	13	16	20	17	26	27	86
STARBENE.....	1147	138	118	66	41	128	11	54	79	34	57	27	64	75	143
STORIA ILLUSTRATA.....	570	44	28	30	24	16	4	12	22	1	43	11	19	68	120
SUPER GOL.....	1062	58	43	107	97	28	18	54	34	14	59	19	19	54	99
TUTTI FOTOGRAFI.....	312	16	4	32	24	4	4	13	9	3	34	10	5	29	66
TUTTO CUCINA.....	1134	115	107	46	29	104	6	61	77	22	68	33	54	47	88
TUTTO MOTO.....	1983	124	90	279	267	65	32	126	65	56	98	53	42	110	217
TUTTO MUSICA E SPETTACOLO.....	2750	260	207	220	186	192	49	372	88	154	92	67	98	125	309
TUTTO TURISMO.....	746	83	76	57	54	64	21	22	34	5	64	18	37	67	144
TUTTO UNCINETTO.....	1509	146	120	26	21	174	7	75	101	25	58	39	66	49	93
VITAL.....	354	73	70	21	21	47	3	21	38	12	18	7	21	47	69
WEEKEND.....	275	34	22	16	11	37	5	14	12	5	18	2	13	27	58
ZOOM.....	131	10	3	10	13	1	2	0	4	2	11	4	5	16	34
DIANA (QUINDICINALE).....	540	48	35	20	25	37	4	25	13	18	39	8	11	34	60
STARTER(QUINDICINALE).....	501	43	24	79	80	11	4	24	1	14	17	9	6	30	59

Lettori ultimo periodo - analisi secondo: ● duplicazione di lettura

(valori assoluti x 1000)

	Totale	SETTIMANALI													
		Europeo	Eva Express	Famiglia Cristiana	Gente	Giola	Il Giornalino	Grand Hotel	Grazia	Guerin Sportivo	Guida Cucina	Guida TV	Intimità	Intrepido	Il Mondo
SETTIMANALI	47046	1230	1091	6158	4896	2370	577	2223	2132	926	1085	1891	1562	1104	248
AMICA.....	2150	190	201	344	588	686	36	169	724	50	156	247	173	81	42
ANNA.....	1684	95	184	260	474	578	21	164	572	16	113	160	159	38	27
AUTO OGGI.....	1275	109	73	269	245	49	54	69	66	135	46	147	51	144	30
AUTOSPRINT.....	1242	105	72	246	264	66	46	101	63	178	39	132	54	182	31
BELLA.....	1756	105	164	421	445	521	32	159	431	31	172	127	261	65	13
CIAO 2001.....	212	24	28	36	39	23	5	39	27	23	6	21	16	31	13
CIOE'.....	1180	51	69	182	180	174	52	179	80	59	43	111	106	99	9
CONFIDENZE.....	1226	54	149	281	303	256	33	215	190	20	89	125	467	42	23
DOLLY.....	518	27	51	106	93	118	13	103	60	12	29	54	38	42	9
DOMENICA DEL CORRIERE.....	1290	167	65	369	386	152	49	99	123	103	86	138	60	112	22
DOMENICA QUIZ.....	584	50	43	107	113	64	20	52	53	47	45	103	44	71	8
DONNA MODERNA.....	1130	47	96	257	231	205	33	117	195	18	90	81	116	25	8
EPOCA.....	1351	359	111	327	389	190	40	81	246	67	83	127	83	97	48
L'ESPRESSO.....	3060	537	157	493	697	308	63	129	334	131	158	220	155	133	105
EUROPEO.....	1230	1230	65	231	375	149	42	57	147	72	78	122	55	93	72
EVA EXPRESS.....	1091	65	1091	186	446	179	25	194	172	42	74	110	112	43	9
FAMIGLIA CRISTIANA.....	6158	231	186	6158	1037	476	362	361	435	159	221	346	361	184	43
GENTE.....	4896	375	446	1037	4896	697	109	395	648	157	236	376	316	188	42
GIOIA.....	2370	149	179	476	697	2370	60	203	759	43	149	222	205	59	28
IL GIORNALINO.....	577	42	25	362	109	60	577	36	49	39	38	45	32	46	7
GRAND HOTEL.....	2223	57	194	361	395	203	36	2223	147	77	114	142	267	166	9
GRAZIA.....	2132	147	172	435	648	759	49	147	2132	42	138	173	205	63	33
GUERIN SPORTIVO.....	926	72	42	159	157	43	39	77	42	926	21	103	34	232	22
GUIDA CUCINA.....	1085	78	74	221	236	149	38	114	138	21	1085	138	67	46	15
GUIDA TV.....	1891	122	110	346	376	222	45	142	173	103	138	1891	111	110	21
INTIMITA'.....	1562	55	112	361	316	205	32	267	205	34	67	111	1562	77	7
INTREPIDO.....	1104	93	43	184	188	59	46	166	63	232	46	110	77	1104	18
IL MONDO.....	248	72	9	43	42	28	7	9	33	22	15	21	7	18	248
MONDO ECONOMICO.....	288	82	11	52	82	48	15	12	55	14	29	37	21	13	71
IL MONELLO.....	682	50	56	115	169	72	32	89	65	99	44	86	70	361	11
NOVELLA 2000.....	2198	128	632	393	764	347	46	333	261	92	158	182	214	119	10
OGGI.....	4407	387	435	1032	1995	696	84	395	594	110	243	371	268	183	35
ONDA TV.....	880	66	80	125	150	86	25	78	49	46	22	103	27	87	15
PANORAMA.....	3371	627	140	618	638	345	112	128	413	170	192	248	131	174	114
RADIOCORRIERE TV.....	1788	157	53	379	354	180	67	147	147	108	85	195	94	128	32
IL SABATO.....	255	44	19	101	44	12	34	7	30	22	18	17	12	19	14
SORRISI E CANZONI TV.....	11549	407	599	1668	1834	998	159	936	744	542	497	584	556	607	37
STOP.....	1570	77	239	358	458	165	41	313	145	64	72	121	219	58	25
TELEPIU'.....	1485	70	79	207	247	107	38	131	81	106	94	168	96	119	10
TELESETTE.....	2725	135	120	320	375	238	61	205	165	103	119	268	117	179	20
TOPOLINO.....	3075	186	147	571	597	306	156	283	233	255	164	261	191	292	32
SUPPLEMENTI															
SETTIMANALI															
SETTE.....	3027	275	121	584	608	294	77	103	295	147	103	209	117	133	53
IL VENERDI'.....	4670	429	132	711	801	369	90	170	444	176	185	305	134	166	96

Lettori ultimo periodo - analisi secondo: ● duplicazione di lettura

(valori assoluti x 1000)

	Totale	SETTIMANALI													
		Europeo	Eva Express	Famiglia Cristiana	Genio	Giola	Il Giornale	Grand Hotel	Grazia	Guerin Sportivo	Guida Cucina	Guida TV	Intimità	Intrepido	Il Mondo
MENSILI	47046	1230	1091	6158	4896	2370	577	2223	2132	926	1085	1891	1562	1104	248
ABITARE.....	684	58	20	112	120	86	21	15	79	33	30	32	27	29	6
AD.....	463	60	29	56	78	48	5	17	54	6	13	17	5	28	16
AIRONE.....	1959	132	51	366	304	171	53	80	163	86	54	128	50	81	17
ARCHEO.....	292	26	19	51	47	16	11	17	34	11	4	24	4	9	6
ASTRA.....	860	31	41	102	166	114	7	73	116	18	39	46	63	20	6
ATLANTE.....	672	56	28	111	130	63	17	42	41	39	22	45	43	38	4
AUTO CAPITAL.....	474	56	20	80	90	42	17	38	34	41	30	41	18	57	23
L'AUTOMOBILE.....	1826	98	50	330	247	96	53	100	109	111	61	112	76	109	22
BELL'ITALIA.....	610	40	19	100	108	73	10	31	67	15	24	37	26	17	10
BENISSIMO.....	1792	59	87	358	346	278	34	153	224	23	133	123	167	66	11
BRAVA CASA.....	912	60	33	127	172	141	9	38	139	24	56	42	59	28	8
CAPITAL.....	1091	121	54	192	241	93	24	57	113	39	35	78	43	47	26
CASAVIVA.....	1659	124	67	282	324	233	37	92	229	36	82	87	101	51	11
100 COSE.....	750	36	47	106	180	148	11	54	127	21	52	37	53	29	0
CIAK.....	1736	91	75	263	301	149	37	120	138	114	65	88	72	116	13
CLASS.....	345	32	6	58	75	38	7	17	51	12	11	18	19	16	11
CONSIGLI PRATICI.....	307	16	12	75	66	51	7	30	27	7	11	28	58	16	2
CORTO MALTESE.....	190	30	5	28	35	15	10	7	16	9	6	9	6	9	4
COSMOPOLITAN.....	859	59	59	98	178	152	9	64	135	19	60	76	64	46	8
LA CUCINA ITALIANA.....	1005	48	63	189	209	114	18	61	131	24	59	70	83	45	20
ELLE.....	566	31	21	76	116	78	16	26	88	16	32	51	35	19	9
ESPANSIONE.....	168	11	2	23	28	21	3	6	32	7	5	16	6	10	12
FOTOGRAFARE.....	956	61	22	147	146	58	14	41	65	63	24	58	20	46	16
FRIGIDAIRE.....	163	9	8	26	19	4	3	15	6	5	6	5	10	3	2
GARDENIA.....	564	35	25	99	95	86	13	34	74	12	24	41	27	12	8
GENTE MESE.....	2809	159	187	479	744	324	51	181	307	126	129	185	175	147	35
GENTE MONEY.....	360	40	20	59	61	20	8	17	40	22	6	12	1	14	9
GENTE MOTORI.....	4265	253	155	658	694	221	108	217	210	272	127	289	149	258	39
GENTE VIAGGI.....	1877	166	69	275	337	196	31	91	182	79	79	118	89	97	34
INSIEME.....	1206	60	49	195	216	161	19	95	157	14	75	76	98	46	5
JESUS.....	399	28	13	154	91	29	23	24	29	15	6	24	17	16	7
LEI.....	767	41	53	89	199	153	15	62	142	14	42	53	63	21	2
LINUS.....	706	63	14	95	121	77	26	50	43	48	30	46	28	35	12
MADRE.....	461	13	10	159	77	62	16	14	69	4	24	15	34	13	0
MANI DI FATA.....	1596	52	56	310	282	212	32	139	155	24	105	103	144	44	5
MARIE CLAIRE-DONNAPIU'.....	670	34	25	120	170	145	4	48	137	18	44	51	67	24	9
MAX.....	1022	86	54	119	193	128	23	69	118	84	26	68	41	85	0
MESSAGGERO DI S.ANTONIO.....	2639	95	90	645	344	193	66	147	159	71	61	142	129	87	19
LA MIA BOUTIQUE.....	700	36	23	104	134	92	9	49	96	8	43	41	57	27	0
LA MIA CASA.....	473	15	18	64	79	90	0	42	68	20	23	25	34	14	5
MILLEIDEE.....	2020	65	79	369	379	325	31	141	289	29	144	137	184	63	7
MODA.....	2404	117	122	371	518	331	53	178	325	77	106	152	159	100	15
MUSIC.....	429	17	28	59	104	61	7	42	45	32	19	31	23	29	5
NATURA OGGI.....	761	58	31	151	135	76	17	52	63	29	21	54	23	23	8
PER LUI.....	604	41	31	76	98	89	12	43	64	47	22	57	16	43	0
PESCARRE.....	825	46	33	132	92	32	13	53	38	55	33	44	22	44	17
PHOTO ITALIA.....	450	55	11	66	69	24	7	17	36	25	15	27	19	33	13
IL PIACERE.....	300	28	10	42	59	28	5	27	38	11	7	11	7	13	11
PLAYMEN.....	273	30	4	34	42	7	4	17	7	28	9	29	9	28	6
QUATTORRUOTE.....	7446	419	245	1150	1125	399	142	417	393	384	225	425	268	396	79
QUATTRO ZAMPE.....	623	32	28	101	128	70	13	41	69	15	19	50	45	19	8
QUI TOURING.....	1280	70	27	198	213	82	21	40	124	39	39	80	29	42	29
RAKAM.....	960	34	32	201	196	189	6	49	140	15	58	55	99	27	9
ROCKSTAR.....	551	48	42	87	119	49	17	46	32	45	10	29	24	33	7
SALE E PEPE.....	910	46	38	175	167	127	33	57	139	13	91	74	72	21	5
SALVE.....	1115	90	66	203	240	152	35	78	160	42	93	89	74	63	9
SCIENZA 2000.....	187	8	2	43	23	16	5	18	13	13	2	12	5	9	3
SCIENZA E VITA NUOVA.....	539	35	14	69	94	47	2	21	50	17	4	29	15	26	8
LE SCIENZE.....	574	53	18	110	89	42	11	33	38	24	17	20	14	19	12
SELEZIONE DAL R.DIGEST.....	3510	191	140	663	547	280	83	170	285	134	134	220	183	137	37
SPEAK UP.....	462	40	23	55	88	45	18	32	37	21	9	25	20	22	12
STARBENE.....	1147	71	62	197	226	127	28	92	138	26	76	98	89	61	8
STORIA ILLUSTRATA.....	570	44	18	103	88	29	21	25	46	18	17	36	20	18	11
SUPER GOL.....	1062	57	40	172	146	50	38	76	40	137	25	62	35	112	7
TUTTI FOTOGRAFI.....	312	26	12	31	49	14	9	24	10	36	3	24	20	33	5
TUTTO CUCINA.....	1134	35	47	215	192	131	12	78	110	16	106	63	104	27	11
TUTTO MOTO.....	1983	89	90	347	320	139	87	116	112	170	60	145	69	141	11
TUTTO MUSICA E SPETTACOLO.....	2750	105	123	436	492	279	69	216	205	170	117	164	127	176	15
TUTTO TURISMO.....	746	78	16	118	128	79	14	39	74	40	25	53	36	42	18
TUTTO UNCINETTO.....	1509	36	74	282	279	209	23	131	144	13	97	91	122	36	7
VITAL.....	354	30	26	48	81	55	2	19	61	10	17	21	26	16	7
WEEKEND.....	275	27	5	50	55	38	6	15	29	10	11	18	17	19	8
ZOOM.....	131	19	4	18	27	8	6	5	8	8	9	10	0	2	3
DIANA (QUINDICINALE).....	540	38	18	72	87	43	6	34	36	26	14	31	28	33	3
STARTER(QUINDICINALE).....	501	35	27	64	89	36	10	51	24	41	20	33	13	42	0

Lettori ultimo periodo - analisi secondo: ● duplicazione di lettura

(valori assoluti x 1000)

	Totale	SETTIMANALI														
		Mondo Economico	Il Monello	Novella 2000	Oggi	Onda TV	Panorama	Radio Corriere TV	Il Sabato	Sorrisi e Canzoni TV	Stop	Telepiù	Telesette	Topolino	Sette suppl.	Il Venerdì suppl.
SETTIMANALI	47046	288	682	2198	4407	880	3371	1788	255	11549	1570	1485	2725	3075	3027	4670
AMICA.....	2150	41	92	311	585	77	383	145	33	831	134	107	214	235	325	452
ANNA.....	1684	22	58	261	448	62	252	129	24	665	159	89	164	208	230	268
AUTO OGGI.....	1275	38	93	182	188	76	247	121	21	563	71	106	164	265	217	251
AUTOSPRINT.....	1242	40	112	152	225	58	192	145	7	561	106	89	183	233	159	226
BELLA.....	1756	25	70	288	461	57	225	118	13	683	183	120	193	218	199	226
CIAO 2001.....	212	11	27	48	47	2	50	34	3	134	12	21	28	46	31	47
CIOE'.....	1180	3	52	143	159	104	86	82	0	621	71	127	178	239	76	109
CONFIDENZE.....	1226	15	50	228	269	43	116	98	17	533	164	83	114	175	101	124
DOLLY.....	518	0	19	92	79	28	49	38	0	291	42	36	66	81	51	40
DOMENICA DEL CORRIERE.....	1290	41	67	146	387	55	195	188	39	448	84	54	121	188	236	248
DOMENICA QUIZ.....	584	29	47	97	146	44	98	61	15	278	65	57	85	95	82	117
DONNA MODERNA.....	1130	6	40	150	248	15	162	57	21	421	107	44	86	143	146	191
EPOCA.....	1351	65	85	155	407	51	540	174	54	454	114	73	137	205	279	438
L'ESPRESSO.....	3060	134	84	264	666	72	1249	279	67	829	140	132	253	438	557	1087
EUROPEO.....	1230	82	50	128	387	66	627	157	44	407	77	70	135	186	275	429
EVA EXPRESS.....	1091	11	56	632	435	60	140	53	19	599	239	79	120	147	121	132
FAMIGLIA CRISTIANA.....	6158	52	115	393	1032	125	618	379	101	1668	358	207	320	571	584	711
GENTE.....	4896	82	169	764	1995	150	638	354	44	1834	458	247	375	597	608	801
GIOIA.....	2370	48	72	347	696	86	345	180	12	998	165	107	238	306	294	369
IL GIORNALINO.....	577	15	32	46	84	25	112	67	34	159	41	38	61	156	77	90
GRAND HOTEL.....	2223	12	89	333	395	78	128	147	7	936	313	131	205	263	103	170
GRAZIA.....	2132	55	65	261	594	49	413	147	30	744	145	81	165	233	295	444
GUERIN SPORTIVO.....	926	14	99	92	110	46	170	108	22	542	64	106	103	255	147	176
GUIDA CUCINA.....	1085	29	44	158	243	22	192	85	18	497	72	94	119	164	103	185
GUIDA TV.....	1891	37	86	182	371	103	248	195	17	584	121	168	268	261	209	305
INTIMITA'.....	1562	21	70	214	268	27	131	94	12	556	219	96	117	191	117	134
INTREPIDO.....	1104	13	361	119	183	87	174	128	19	607	58	119	179	292	133	166
IL MONDO.....	248	71	11	10	35	15	114	32	14	37	25	10	20	32	53	96
MONDO ECONOMICO.....	288	288	11	20	57	10	125	25	26	75	28	11	22	37	70	115
IL MONELLO.....	682	11	682	102	153	64	108	116	9	358	41	80	115	214	72	109
NOVELLA 2000.....	2198	20	102	2198	732	107	251	203	30	1152	427	180	264	338	215	268
OGGI.....	4407	57	153	732	4407	157	676	345	50	1747	405	225	344	567	552	702
ONDA TV.....	880	10	64	107	157	880	90	112	18	342	79	71	131	129	88	103
PANORAMA.....	3371	125	108	251	676	90	3371	265	54	983	127	140	254	507	699	1100
RADIOCORRIERE TV.....	1788	25	116	203	345	112	265	1788	31	717	87	133	224	268	176	353
IL SABATO.....	255	26	9	30	50	18	54	31	255	68	8	6	26	54	70	81
SORRISI E CANZONI TV.....	11549	75	358	1152	1747	342	983	717	68	11549	579	558	756	1283	938	1270
STOP.....	1570	28	41	427	405	79	127	87	8	579	1570	66	133	173	140	138
TELEPIU'.....	1485	11	80	180	225	71	140	133	6	558	66	1485	298	150	110	166
TELESETTE.....	2725	22	115	264	344	131	254	224	26	756	133	298	2725	347	203	363
TOPOLINO.....	3075	37	214	338	567	129	507	268	54	1283	173	150	347	3075	362	573
SUPPLEMENTI																
SETTIMANALI																
SETTE.....	3027	70	72	215	552	88	699	176	70	938	140	110	203	362	3027	1206
IL VENERDI'.....	4670	115	109	268	702	103	1100	353	81	1270	138	166	363	573	1206	4670

Lettori ultimo periodo - analisi secondo: ● duplicazione di lettura

(valori assoluti x 1000)

	Totale	SETTIMANALI														
		Mondo Economico	Il Monello	Novella 2000	Oggi	Onda TV	Panorama	Radio Corriere TV	Il Sabato	Sorrisi e Canzoni TV	Stop	Telepiù	Tele-sette	Topolino	Sette suppl.	Il Venerdì suppl.
MENSILI	47046	288	682	2198	4407	880	3371	1788	255	11549	1570	1485	2725	3075	3027	4670
ABITARE.....	684	17	10	39	94	15	159	33	8	183	23	21	49	88	142	183
AD.....	463	12	18	33	77	21	120	22	3	106	22	8	42	77	106	146
AIRONE.....	1959	19	55	102	299	53	381	128	30	569	49	68	176	275	362	559
ARCHEO.....	292	6	8	32	44	4	67	15	5	82	12	10	25	30	45	85
ASTRA.....	860	6	17	84	145	22	132	51	10	312	49	41	90	73	120	150
ATLANTE.....	672	18	18	50	133	17	102	64	9	192	17	35	72	101	113	152
AUTO CAPITAL.....	474	18	37	45	102	22	99	47	23	175	24	25	51	98	124	129
L'AUTOMOBILE.....	1826	31	65	109	249	58	245	152	21	599	59	74	147	235	233	362
BELL'ITALIA.....	610	16	12	47	96	10	123	51	8	179	25	21	51	65	108	171
BENISSIMO.....	1792	9	47	184	311	49	178	93	7	675	107	99	153	196	185	189
BRAVA CASA.....	912	12	22	60	146	16	161	51	8	240	38	54	67	101	162	220
CAPITAL.....	1091	34	31	89	192	31	252	63	25	290	64	47	60	138	260	354
CASAVIVA.....	1659	25	41	114	297	32	303	108	16	460	62	74	126	164	239	386
100 COSE.....	750	6	27	64	148	26	105	30	3	326	39	37	70	92	120	151
CIAK.....	1736	11	71	169	262	91	262	135	15	842	81	108	241	293	268	389
CLASS.....	345	17	8	16	48	3	97	19	7	110	18	15	25	60	96	105
CONSIGLI PRATICI.....	307	5	10	36	74	7	35	18	0	109	29	19	31	39	47	33
CORTO MALTESE.....	190	6	12	17	35	8	61	13	2	41	5	4	18	41	46	65
COSMOPOLITAN.....	859	15	35	91	160	25	142	56	4	332	45	40	88	93	127	161
LA CUCINA ITALIANA.....	1005	22	31	71	170	20	124	65	14	328	50	45	82	120	131	180
ELLE.....	566	6	16	40	110	13	95	27	5	210	33	40	48	69	99	114
ESPANSIONE.....	168	13	5	4	33	5	42	6	2	42	3	5	7	15	49	70
FOTOGRAFARE.....	956	12	37	60	144	22	152	82	19	315	27	49	93	120	115	251
FRIGIDAIRE.....	163	4	2	11	10	4	37	6	2	62	10	4	15	24	32	37
GARDENIA.....	564	10	5	52	87	13	90	33	5	167	32	17	44	65	74	138
GENTE MESE.....	2809	55	115	307	616	91	348	180	30	1100	159	119	231	346	309	415
GENTE MONEY.....	360	15	14	20	67	17	92	39	6	105	24	15	24	39	73	115
GENTE MOTORI.....	4265	75	148	319	651	139	636	292	42	1660	211	226	380	594	541	767
GENTE VIAGGI.....	1877	38	58	156	327	63	358	158	30	605	79	76	155	239	360	525
INSIEME.....	1206	9	43	102	196	31	154	50	14	436	56	56	106	131	124	191
JESUS.....	399	1	9	27	71	17	54	49	14	115	17	12	31	46	66	74
LEI.....	767	7	29	88	174	21	104	36	7	302	45	38	83	92	125	150
LINUS.....	706	14	35	40	99	30	128	57	11	251	37	35	70	139	135	221
MADRE.....	461	4	12	22	76	11	34	35	3	151	16	15	24	31	56	49
MANI DI FATA.....	1596	7	41	122	253	31	130	77	7	521	61	80	116	176	136	165
MARIE CLAIRE-DONNAPIU'.....	670	18	30	59	104	13	117	24	9	214	32	24	52	78	103	183
MAX.....	1022	8	41	89	179	40	194	90	12	467	45	62	111	192	208	251
MESSAGGERO DI S.ANTONIO.....	2639	31	50	131	341	56	215	159	25	716	147	103	197	205	181	291
LA MIA BOUTIQUE.....	700	13	25	57	106	9	65	34	6	219	26	29	68	72	53	93
LA MIA CASA.....	473	11	11	39	78	7	62	20	2	151	29	20	37	41	54	65
MILLEIDEE.....	2020	25	66	161	354	41	196	102	8	673	109	99	141	220	250	298
MODA.....	2404	14	87	207	439	52	313	174	17	888	115	107	221	286	299	407
MUSIC.....	429	3	23	59	73	31	48	56	0	216	22	38	45	74	51	86
NATURA OGGI.....	761	15	25	45	124	25	132	50	14	203	24	47	53	107	123	176
PER LUI.....	604	12	26	59	108	25	80	59	7	290	23	18	78	90	98	88
PESCARO.....	825	21	27	63	100	39	95	62	13	310	34	50	89	116	90	117
PHOTO ITALIA.....	450	15	26	9	52	27	132	34	13	153	18	22	36	55	76	140
IL PIACERE.....	300	8	9	25	49	15	79	29	12	91	5	7	16	36	67	97
PLAYMEN.....	273	5	18	13	33	13	40	27	3	84	5	19	41	31	37	58
QUATTORRUOTE.....	7446	97	222	507	1051	200	978	497	81	2655	304	343	628	930	861	1273
QUATTRO ZAMPE.....	623	5	23	54	107	27	89	35	2	238	23	21	53	109	95	128
QUI TOURING.....	1280	28	19	73	189	32	215	90	17	318	44	49	95	149	290	368
RAKAM.....	960	9	24	77	166	16	119	55	8	295	36	36	55	95	109	178
ROCKSTAR.....	551	10	28	55	72	23	105	60	2	268	19	36	46	91	71	126
SALE E PEPE.....	910	11	22	69	158	23	150	47	9	305	36	51	85	127	129	202
SALVE.....	1115	14	47	82	218	35	206	104	19	356	63	46	90	126	219	232
SCIENZA 2000.....	187	0	3	7	32	3	34	14	2	57	8	11	15	18	26	31
SCIENZA E VITA NUOVA.....	539	4	22	17	64	28	108	40	11	145	22	23	47	64	81	119
LE SCIENZE.....	574	10	18	21	79	17	112	35	16	153	20	16	31	69	106	175
SELEZIONE DAL R.DIGEST.....	3510	44	98	252	497	105	457	206	38	1133	147	140	238	405	372	533
SPEAK UP.....	462	15	13	30	95	15	107	31	12	147	20	16	37	72	84	134
STARBENE.....	1147	14	40	116	202	30	146	77	15	366	81	61	120	132	175	187
STORIA ILLUSTRATA.....	570	10	15	33	103	4	107	47	13	127	22	17	29	55	130	143
SUPER GOL.....	1062	10	65	66	114	38	109	103	10	481	39	67	138	176	105	146
TUTTI FOTOGRAFI.....	312	8	25	23	47	17	80	36	8	116	11	25	29	50	37	86
TUTTO CUCINA.....	1134	11	23	90	186	28	93	78	6	428	53	66	98	118	110	160
TUTTO MOTO.....	1983	28	95	192	291	85	256	156	19	860	98	126	205	403	227	301
TUTTO MUSICA E SPETTACOLO.....	2750	22	110	296	405	112	296	227	10	1349	129	178	326	422	295	418
TUTTO TURISMO.....	746	22	28	47	138	26	155	65	15	255	26	21	56	91	132	211
TUTTO UNCINETTO.....	1509	15	35	133	249	38	89	85	10	580	81	76	93	134	98	147
VITAL.....	354	6	10	24	48	14	54	19	4	122	28	15	28	43	51	67
WEEKEND.....	275	12	8	17	49	3	61	34	4	87	4	18	28	30	52	72
ZOOM.....	131	4	2	6	11	2	36	21	0	44	2	12	8	29	29	50
DIANA (QUINDICINALE).....	540	9	14	50	85	24	66	29	3	149	17	30	57	49	48	82
STARTER(QUINDICINALE).....	501	6	25	51	59	14	70	49	6	210	26	32	58	72	78	92

Lettori ultimo periodo - analisi secondo: ● duplicazione di lettura

(valori assoluti x 1000)

	Totale	MENSILI													
		Abitare	AD	Airone	Archeo	Astra	Atlante	Auto Capital	L'Auto-mobilita	Bella Italia	Benissimo	Brava Casa	Capital	Casa Viva	Cento Cose
SETTIMANALI	47046	684	463	1959	292	860	672	474	1826	610	1792	912	1091	1659	750
AMICA.....	2150	84	67	182	22	138	75	49	113	76	208	135	130	245	132
ANNA.....	1684	49	38	85	24	106	35	36	60	51	232	109	68	173	124
AUTO OGGI.....	1275	41	31	100	13	42	38	82	171	23	30	36	85	88	31
AUTOSPRINT.....	1242	19	16	124	6	14	45	73	144	21	30	11	62	50	15
BELLA.....	1756	31	27	90	14	77	47	23	67	30	274	101	55	158	93
GIAO 2001.....	212	10	11	26	5	16	3	7	16	2	8	3	10	8	11
CIOE'.....	1180	11	13	82	11	67	31	19	49	8	117	17	22	61	74
CONFIDENZE.....	1226	18	16	52	5	44	19	14	52	20	127	54	29	93	53
DOLLY.....	518	9	12	30	4	32	16	8	15	2	57	3	11	22	36
DOMENICA DEL CORRIERE.....	1290	32	33	86	12	32	37	37	111	19	66	54	51	70	30
DOMENICA QUIZ.....	584	11	5	32	0	14	24	24	29	15	32	16	27	40	18
DONNA MODERNA.....	1130	22	32	87	15	66	20	23	56	26	124	71	40	91	70
EPOCA.....	1351	47	52	143	33	37	45	48	115	55	63	62	123	112	35
L'ESPRESSO.....	3060	148	131	352	65	95	110	99	232	104	127	148	238	283	81
EUROPEO.....	1230	58	60	132	26	31	56	56	98	40	59	60	121	124	36
EVA EXPRESS.....	1091	20	29	51	19	41	28	20	50	19	87	33	54	67	47
FAMIGLIA CRISTIANA.....	6158	112	56	366	51	102	111	80	330	100	358	127	192	282	106
GENTE.....	4896	120	78	304	47	166	130	90	247	108	346	172	241	324	180
GIOIA.....	2370	86	48	171	16	114	63	42	96	73	278	141	93	233	148
IL GIORNALINO.....	577	21	5	53	11	7	17	17	53	10	34	9	24	37	11
GRAND HOTEL.....	2223	15	17	80	17	73	42	38	100	31	153	38	57	92	54
GRAZIA.....	2132	79	54	163	34	116	41	34	109	67	224	139	113	229	127
GUERIN SPORTIVO.....	926	33	6	86	11	18	39	41	111	15	23	24	39	36	21
GUIDA CUCINA.....	1085	30	13	54	4	39	22	30	61	24	133	56	35	82	52
GUIDA TV.....	1891	32	17	128	24	46	45	41	112	37	123	42	78	87	37
INTIMITA'.....	1562	27	5	50	4	63	43	18	76	26	167	59	43	101	53
INTREPIDO.....	1104	29	28	81	9	20	38	57	109	17	66	28	47	51	29
IL MONDO.....	248	6	16	17	6	6	4	23	22	10	11	8	26	11	0
MONDO ECONOMICO.....	288	17	12	19	6	6	18	18	31	16	9	12	34	25	6
IL MONELLO.....	682	10	18	55	8	17	18	37	65	12	47	22	31	41	27
NOVELLA 2000.....	2198	39	33	102	32	84	50	45	109	47	184	60	89	114	64
OGGI.....	4407	94	77	299	44	145	133	102	249	96	311	146	192	297	148
ONDA TV.....	880	15	21	53	4	22	17	22	58	10	49	16	31	32	26
PANORAMA.....	3371	159	120	381	67	132	102	99	245	123	178	161	252	303	105
RADIOCORRIERE TV.....	1788	33	22	128	15	51	64	47	152	51	93	51	63	103	30
IL SABATO.....	255	8	3	30	5	10	9	23	21	8	7	6	25	16	3
SORRISI E CANZONI TV.....	11549	183	106	569	82	312	192	175	599	179	675	240	290	460	326
STOP.....	1570	23	22	49	12	49	17	24	59	25	107	38	64	62	39
TELEPIU'.....	1485	21	8	68	10	41	35	25	74	21	99	54	47	74	37
TELESETTE.....	2725	49	42	176	25	90	72	51	147	51	153	67	60	126	70
TOPOLINO.....	3075	88	77	275	30	73	101	98	235	65	196	101	138	164	92
SUPPLEMENTI															
SETTIMANALI															
SETTE.....	3027	142	106	362	45	120	113	124	233	108	185	162	260	239	120
IL VENERDI'.....	4670	183	146	559	85	150	152	129	362	171	189	220	354	386	151

Lettori ultimo periodo - analisi secondo: ● duplicazione di lettura

(valori assoluti x 1000)

MENSILI	MENSILI														
	Totale	Abitare	AD	Airone	Archeo	Astra	Allante	Auto Capital	L'Auto-mobilita	Bella Italia	Benissimo	Brava Casa	Capital	Casa Viva	Centocose
MENSILI	47046	684	463	1959	292	860	672	474	1826	610	1792	912	1091	1659	750
ABITARE.....	684	684	127	153	27	30	63	44	43	30	55	139	129	194	55
AD.....	463	127	463	121	36	41	35	30	38	40	23	99	106	145	37
AIRONE.....	1959	153	121	1959	78	75	211	64	148	169	110	118	200	204	74
ARCHEO.....	292	27	36	78	292	17	49	9	29	48	19	16	25	19	21
ASTRA.....	860	30	41	75	17	860	27	36	86	35	96	65	79	78	102
ATLANTE.....	672	63	35	211	49	27	672	30	93	87	76	28	42	42	38
AUTO CAPITAL.....	474	44	30	64	9	36	30	474	88	26	13	26	170	47	30
L'AUTOMOBILE.....	1826	43	38	148	29	86	93	88	1826	59	69	37	89	94	72
BELL'ITALIA.....	610	30	40	169	48	35	87	26	59	610	57	64	45	70	19
BENISSIMO.....	1792	55	23	110	19	96	76	13	69	57	1792	134	67	204	145
BRAVA CASA.....	912	139	99	118	16	65	28	26	37	64	134	912	97	472	88
CAPITAL.....	1091	129	106	200	25	79	42	170	89	45	67	97	1091	125	65
CASAVIVA.....	1659	194	145	204	19	78	42	47	94	70	204	472	125	1659	122
100 COSE.....	750	55	37	74	21	102	38	30	72	19	145	88	65	122	750
CIAK.....	1736	85	74	227	27	143	94	100	180	84	138	85	151	119	135
CLASS.....	345	62	28	45	8	21	11	45	37	16	20	35	150	62	39
CONSIGLI PRATICI.....	307	3	0	11	2	24	20	4	24	6	77	38	28	25	18
CORTO MALTESE.....	190	15	17	65	6	33	5	31	13	19	6	23	53	33	27
COSMOPOLITAN.....	859	62	61	83	29	108	35	43	77	24	93	63	97	101	158
LA CUCINA ITALIANA.....	1005	59	31	91	22	62	82	33	92	55	189	99	77	126	65
ELLE.....	566	46	24	60	14	43	16	10	31	9	71	31	48	51	64
ESPANSIONE.....	168	9	6	22	7	17	16	10	26	11	6	16	43	24	13
FOTOGRAFARE.....	956	68	66	213	24	28	66	55	150	60	62	82	81	111	40
FRIGIDAIRE.....	163	17	8	38	9	3	9	4	13	10	7	9	4	17	26
GARDENIA.....	564	38	36	175	23	22	33	13	30	71	52	57	24	80	6
GENTE MESE.....	2809	103	67	249	32	172	123	99	213	73	249	149	203	235	197
GENTE MONEY.....	360	28	30	64	3	25	30	42	55	35	30	33	178	55	21
GENTE MOTORI.....	4265	126	80	395	51	126	172	289	585	139	175	132	297	292	146
GENTE VIAGGI.....	1877	123	85	305	24	99	139	113	216	142	139	135	255	227	135
INSIEME.....	1206	51	22	111	3	73	23	38	68	29	215	120	63	182	58
JESUS.....	399	20	37	60	19	20	41	22	38	42	47	26	30	33	16
LEI.....	767	38	42	114	14	91	29	25	59	29	123	113	68	121	217
LINUS.....	706	45	34	195	18	44	55	50	58	73	64	64	66	79	79
MADRE.....	461	26	7	48	0	15	14	2	19	11	64	33	18	42	34
MANI DI FATA.....	1596	53	19	65	11	67	36	14	58	40	401	112	40	195	81
MARIE CLAIRE-DONNAPIU'.....	670	84	56	108	20	55	22	37	51	41	104	65	76	109	117
MAX.....	1022	54	65	171	38	81	62	98	100	49	59	78	149	97	144
MESSAGGERO DI S.ANTONIO.....	2639	49	36	148	16	79	98	37	168	68	212	104	74	137	84
LA MIA BOUTIQUE.....	700	35	9	27	0	23	21	17	44	33	217	69	33	132	78
LA MIA CASA.....	473	76	30	38	0	34	11	11	37	22	83	111	29	126	40
MILLEIDEE.....	2020	94	47	154	9	98	65	38	85	45	658	216	100	351	175
MODA.....	2404	121	88	220	34	149	122	72	201	85	301	192	135	291	283
MUSIC.....	429	4	9	27	10	30	40	20	65	17	55	9	27	28	38
NATURA OGGI.....	761	33	17	246	29	64	78	47	98	61	41	29	61	71	39
PER LUI.....	604	34	17	64	8	41	30	50	63	24	46	26	36	42	92
PESCARRE.....	825	44	11	97	4	7	51	6	108	35	23	21	51	54	22
PHOTO ITALIA.....	450	32	38	87	25	13	34	27	93	43	22	19	64	26	37
IL PIACERE.....	300	24	50	39	15	44	13	33	26	14	16	30	87	51	24
PLAYMEN.....	273	6	3	26	3	7	27	12	13	9	8	11	13	19	6
QUATTORRUOTE.....	7446	247	177	595	63	207	257	348	845	201	266	209	457	432	225
QUATTRO ZAMPE.....	623	17	19	126	9	38	44	27	91	23	51	59	13	70	62
QUI TOURING.....	1280	91	54	266	38	56	67	39	143	93	45	87	141	136	42
RAKAM.....	960	65	41	93	20	53	37	16	56	30	253	104	64	190	82
ROCKSTAR.....	551	20	19	89	15	36	35	30	31	12	48	32	48	51	41
SALE E PEPE.....	910	48	21	83	3	52	30	37	71	52	131	94	78	136	61
SALVE.....	1115	63	63	146	19	110	57	79	126	49	113	126	152	155	94
SCIENZA 2000.....	187	9	3	28	7	13	38	16	15	14	29	8	6	39	3
SCIENZA E VITA NUOVA.....	539	25	19	150	24	35	37	27	55	35	48	40	52	50	29
LE SCIENZE.....	574	29	23	182	36	16	50	18	40	66	38	19	51	56	15
SELEZIONE DAL R.DIGEST.....	3510	111	61	288	38	126	116	115	327	94	271	129	189	214	135
SPEAK UP.....	462	8	33	104	16	40	50	23	54	30	43	16	65	41	39
STARBENE.....	1147	56	33	121	16	92	56	42	127	56	145	74	88	137	114
STORIA ILLUSTRATA.....	570	42	42	125	52	61	60	38	65	50	35	34	82	55	23
SUPER GOL.....	1062	23	12	61	7	42	25	47	133	21	38	7	64	38	28
TUTTI FOTOGRAFI.....	312	31	16	73	11	10	33	28	85	37	22	20	30	37	24
TUTTO CUCINA.....	1134	37	11	54	3	75	43	38	90	46	229	107	46	122	79
TUTTO MOTO.....	1983	53	52	202	21	52	83	141	283	41	90	33	123	88	57
TUTTO MUSICA E SPETTACOLO.....	2750	35	27	239	25	211	118	105	242	61	301	89	133	143	231
TUTTO TURISMO.....	746	45	48	108	16	41	72	58	136	67	56	58	78	84	45
TUTTO UNCINETTO.....	1509	50	20	71	2	64	42	26	56	20	382	85	56	158	93
VITAL.....	354	11	26	38	12	38	27	20	21	20	45	29	36	36	68
WEEKEND.....	275	16	28	77	8	14	48	10	36	25	18	20	37	33	16
ZOOM.....	131	27	12	58	6	7	12	12	32	15	4	9	24	17	13
DIANA (QUINDICINALE).....	540	7	6	62	2	24	30	11	41	10	33	28	44	30	15
STARTER(QUINDICINALE).....	501	15	15	26	0	18	20	53	58	12	3	15	41	26	6

Lettori ultimo periodo - analisi secondo: ● duplicazione di lettura

(valori assoluti x 1000)

	Totale	MENSILI													
		Ciak	Class	Consigli Pratici	Corto Maltese	Cosmopolitan	La Cucina Italiana	Elle	Esposizione	Fotografare	Frigidaire	Gardenia	Gente Mosa	Gente Money	Gente Motori
SETTIMANALI	47046	1736	345	307	190	859	1005	566	168	956	163	564	2809	360	4265
AMICA.....	2150	162	52	32	18	176	140	95	19	61	12	81	279	27	209
ANNA.....	1684	130	24	37	13	145	106	78	13	36	4	51	223	25	166
AUTO OGGI.....	1275	124	23	9	19	38	25	17	9	64	9	15	150	37	499
AUTOSPRINT.....	1242	112	19	9	9	33	17	16	5	76	7	25	128	27	460
BELLA.....	1756	103	18	43	9	106	102	42	8	34	9	70	194	7	138
CIAO 2001.....	212	28	1	3	4	12	3	6	0	9	0	7	26	1	38
CIOE'.....	1180	157	14	13	6	47	40	38	2	21	4	29	164	2	133
CONFIDENZE.....	1226	52	10	26	10	68	73	19	7	14	6	17	137	6	115
DOLLY.....	518	65	5	9	2	36	7	16	0	16	0	13	73	3	67
DOMENICA DEL CORRIERE.....	1290	71	8	24	7	35	65	27	6	44	3	27	140	14	190
DOMENICA QUIZ.....	584	55	6	12	3	15	26	6	6	22	5	5	74	10	102
DONNA MODERNA.....	1130	85	16	21	15	66	61	27	4	19	12	35	98	15	90
EPOCA.....	1351	119	41	11	19	72	53	35	15	78	10	27	168	45	282
L'ESPRESSO.....	3060	265	74	29	63	126	136	70	45	150	41	73	333	88	557
EUROPEO.....	1230	91	32	16	30	59	48	31	11	61	9	35	159	40	253
EVA EXPRESS.....	1091	76	6	12	5	59	63	21	2	22	8	25	187	20	155
FAMIGLIA CRISTIANA.....	6158	263	58	75	28	98	189	76	23	147	26	99	479	59	658
GENTE.....	4896	301	75	66	35	178	209	116	28	146	19	95	744	61	694
GIOIA.....	2370	149	38	51	15	152	114	78	21	58	4	86	324	20	221
IL GIORNALINO.....	577	37	7	7	10	9	18	16	3	14	3	13	51	8	108
GRAND HOTEL.....	2223	120	17	30	7	64	61	26	6	41	15	34	181	17	217
GRAZIA.....	2132	138	51	27	16	135	131	88	32	65	6	74	307	40	210
GUERIN SPORTIVO.....	926	114	12	7	9	19	24	16	7	63	5	12	126	22	272
GUIDA CUCINA.....	1085	65	11	11	6	60	59	32	5	24	6	24	129	6	127
GUIDA TV.....	1891	88	18	28	9	76	70	51	16	58	5	41	185	12	289
INTIMITA'.....	1562	72	19	58	6	64	83	35	6	20	10	27	175	1	149
INTREPIDO.....	1104	116	16	16	9	46	45	19	10	46	3	12	147	14	258
IL MONDO.....	248	13	11	2	4	8	20	9	12	16	2	8	35	9	39
MONDO ECONOMICO.....	288	11	17	5	6	15	22	6	13	12	4	10	55	15	75
IL MONELLO.....	682	71	8	10	12	35	31	16	5	37	2	5	115	14	148
NOVELLA 2000.....	2198	169	16	36	17	91	71	40	4	60	11	52	307	20	319
OGGI.....	4407	262	48	74	35	160	170	110	33	144	10	87	616	67	651
ONDA TV.....	880	91	3	7	8	25	20	13	5	22	4	13	91	17	139
PANORAMA.....	3371	262	97	35	61	142	124	95	42	152	37	90	348	92	636
RADIOCORRIERE TV.....	1788	135	19	18	13	56	65	27	6	82	6	33	180	39	292
IL SABATO.....	255	15	7	0	2	4	14	5	2	19	2	5	30	6	42
SORRISI E CANZONI TV.....	11549	842	110	109	41	332	328	210	42	315	62	167	1100	105	1660
STOP.....	1570	81	18	29	5	45	50	33	3	27	10	32	159	24	211
TELEPIU'.....	1485	108	15	19	4	40	45	40	5	49	4	17	119	15	226
TELESETTE.....	2725	241	25	31	18	88	82	48	7	93	15	44	231	24	380
TOPOLINO.....	3075	293	60	39	41	93	120	69	15	120	24	65	346	39	594
SUPPLEMENTI															
SETTIMANALI															
SETTE.....	3027	268	96	47	46	127	131	99	49	115	32	74	309	73	541
IL VENERDI'.....	4670	389	105	33	65	161	180	114	70	251	37	138	415	115	767

Lettori ultimo periodo - analisi secondo: ● duplicazione di lettura

(valori assoluti x 1000)

	Totale	MENSILI													
		Ciak	Class	Consigli Pratici	Corto Maltese	Cosmopolitan	La Cucina Italiana	Elta	Espansione	Fotografare	Frigidaire	Gardenia	Gente Meze	Gente Money	Gente Motori
MENSILI	47046	1736	345	307	190	859	1005	566	168	956	163	564	2809	360	4265
ABITARE.....	684	85	62	3	15	62	59	46	9	68	17	38	103	28	126
AD.....	463	74	28	0	17	61	31	24	6	66	8	36	67	30	80
AIRONE.....	1959	227	45	11	65	83	91	60	22	213	38	175	249	64	395
ARCHEO.....	292	27	8	2	6	29	22	14	7	24	9	23	32	3	51
ASTRA.....	860	143	21	24	33	108	62	43	17	28	3	22	172	25	126
ATLANTE.....	672	94	11	20	5	35	82	16	16	66	9	33	123	30	172
AUTO CAPITAL.....	474	100	45	4	31	43	33	10	10	55	4	13	99	42	289
L'AUTOMOBILE.....	1826	180	37	24	13	77	92	31	26	160	13	30	213	55	585
BELL'ITALIA.....	610	84	16	6	19	24	55	9	11	60	10	71	73	35	139
BENISSIMO.....	1792	138	20	77	6	93	189	71	6	62	7	52	249	30	175
BRAVA CASA.....	912	85	35	38	23	63	99	31	16	82	9	57	149	33	132
CAPITAL.....	1091	151	150	28	53	97	77	48	43	81	4	24	203	178	297
CASAVIVA.....	1659	119	62	25	33	101	126	51	24	111	17	80	235	55	292
100 COSE.....	750	135	39	18	27	158	65	64	13	40	26	6	197	21	146
CIAK.....	1736	1736	81	27	49	102	99	78	11	81	28	38	315	46	477
CLASS.....	345	81	345	0	3	36	36	23	35	24	6	2	55	40	78
CONSIGLI PRATICI.....	307	27	0	307	7	2	60	10	12	3	0	11	45	16	47
CORTO MALTESE.....	190	49	3	7	190	19	22	11	8	26	42	6	20	7	49
COSMOPOLITAN.....	859	102	36	2	19	859	48	56	6	43	10	14	160	27	157
LA CUCINA ITALIANA.....	1005	99	36	60	22	48	1005	15	14	70	13	48	121	44	172
ELLE.....	566	78	23	10	11	56	15	566	5	29	0	14	97	9	65
ESPANSIONE.....	168	11	35	12	8	6	14	5	168	16	1	2	27	20	26
FOTOGRAFARE.....	956	81	24	3	26	43	70	29	16	956	18	36	115	35	305
FRIGIDAIRE.....	163	28	6	0	42	10	13	0	1	18	163	10	5	0	28
GARDENIA.....	564	38	2	11	6	14	48	14	2	36	10	564	48	14	70
GENTE MESE.....	2809	315	55	45	20	160	121	97	27	115	5	48	2809	99	619
GENTE MONEY.....	360	46	40	16	7	27	44	9	20	35	0	14	99	360	137
GENTE MOTORI.....	4265	477	78	47	49	157	172	65	26	305	28	70	619	137	4265
GENTE VIAGGI.....	1877	268	70	46	40	163	127	83	41	206	16	69	354	88	593
INSIEME.....	1206	101	22	36	21	58	79	23	15	71	8	53	220	19	139
JESUS.....	399	44	21	6	3	14	26	6	0	17	0	27	79	11	68
LEI.....	767	117	24	29	19	151	48	83	6	43	15	32	209	17	124
LINUS.....	706	155	27	24	80	35	62	42	16	40	36	32	114	26	186
MADRE.....	461	24	0	8	0	36	35	14	4	8	0	12	63	14	56
MANI DI FATA.....	1596	90	13	73	10	47	165	37	9	45	3	40	176	26	133
MARIE CLAIRE-DONNAPIU'.....	670	114	34	15	14	154	63	75	10	33	10	40	122	15	98
MAX.....	1022	290	57	7	59	118	73	60	15	73	22	33	179	35	299
MESSAGGERO DI S.ANTONIO.....	2639	142	25	42	9	91	146	34	11	104	8	36	300	48	357
LA MIA BOUTIQUE.....	700	73	11	31	6	81	101	38	5	41	9	18	105	27	113
LA MIA CASA.....	473	57	10	24	6	29	48	10	0	27	2	18	77	7	91
MILLEIDEE.....	2020	136	26	96	20	96	222	89	12	73	12	55	308	28	220
MODA.....	2404	346	61	78	33	225	218	165	16	134	31	72	438	45	408
MUSIC.....	429	180	17	11	14	17	35	27	8	24	16	7	88	14	125
NATURA OGGI.....	761	98	15	7	35	14	76	30	21	69	13	58	103	23	176
PER LUI.....	604	143	38	6	10	64	44	15	1	31	25	9	118	16	164
PESCARRE.....	825	72	13	20	3	20	48	14	20	91	6	21	108	33	306
PHOTO ITALIA.....	450	61	25	2	17	30	19	32	9	174	30	19	54	9	161
IL PIACERE.....	300	77	40	6	24	30	21	19	4	31	12	12	56	36	68
PLAYMEN.....	273	36	8	5	7	9	14	5	0	14	3	0	40	11	99
QUATTORRUOTE.....	7446	658	149	70	82	235	278	117	46	462	38	125	904	187	2716
QUATTRO ZAMPE.....	623	69	26	26	16	36	75	28	8	35	15	41	98	24	149
QUI TOURING.....	1280	113	41	15	40	55	80	57	20	119	4	51	142	34	214
RAKAM.....	960	95	14	39	13	61	135	34	7	54	9	44	149	30	90
ROCKSTAR.....	551	171	8	13	29	31	46	22	9	58	35	17	56	12	154
SALE E PEPE.....	910	96	55	30	17	48	155	26	21	37	16	36	113	28	132
SALVE.....	1115	116	49	27	24	108	96	61	20	55	5	59	226	47	263
SCIENZA 2000.....	187	12	6	7	4	19	5	0	8	8	3	3	28	3	37
SCIENZA E VITA NUOVA.....	539	45	7	11	16	34	77	13	6	62	5	35	89	11	153
LE SCIENZE.....	574	63	12	9	24	15	37	9	14	63	17	30	66	17	109
SELEZIONE DAL R.DIGEST.....	3510	282	51	59	32	162	213	93	17	211	17	56	476	68	666
SPEAK UP.....	462	101	14	6	13	36	25	26	22	29	2	15	79	21	66
STARBENE.....	1147	129	23	44	17	82	106	35	4	87	12	49	193	19	230
STORIA ILLUSTRATA.....	570	82	22	16	23	40	56	15	28	40	11	34	68	32	89
SUPER GOL.....	1062	180	7	8	12	14	58	12	0	55	12	8	144	20	361
TUTTI FOTOGRAFI.....	312	41	3	3	12	12	36	7	1	180	6	12	38	10	125
TUTTO CUCINA.....	1134	100	23	66	10	42	245	38	7	56	5	13	161	30	204
TUTTO MOTO.....	1983	284	27	14	37	70	96	29	8	112	17	42	327	61	955
TUTTO MUSICA E SPETTACOLO.....	2750	644	32	49	40	119	147	91	16	102	19	56	490	45	739
TUTTO TURISMO.....	746	85	10	35	22	66	95	13	26	66	11	29	105	30	258
TUTTO UNCINETTO.....	1509	102	4	103	9	35	176	50	0	66	0	29	194	36	142
VITAL.....	354	72	16	5	0	92	35	18	3	8	3	11	66	6	70
WEEKEND.....	275	45	16	9	13	27	53	10	4	17	3	37	49	15	90
ZOOM.....	131	28	7	2	14	14	13	4	0	85	9	11	5	8	61
DIANA (QUINDICINALE).....	540	40	13	31	6	16	36	12	10	35	3	12	86	20	170
STARTER(QUINDICINALE).....	501	94	9	11	6	12	13	6	8	25	19	17	75	34	236

Lettori ultimo periodo - analisi secondo: ● duplicazione di lettura

(valori assoluti x 1000)

	Totale	MENSILI													
		Gente Viaggi	Insieme	Jesus	Lel	Linus	Madre	Mani Di Fata	M.Claire Donna Più	Max	Mes-saggero Di S.A.	La Mia Boutique	La Mia Casa	Mille Idee	Moda
SETTIMANALI	47046	1877	1206	399	767	706	461	1596	670	1022	2639	700	473	2020	2404
AMICA.....	2150	211	135	21	172	67	46	156	158	147	150	107	79	264	407
ANNA.....	1684	139	103	18	141	29	61	143	105	103	128	110	54	243	264
AUTO OGGI.....	1275	132	34	15	28	53	9	31	23	103	81	15	7	30	98
AUTOSPRINT.....	1242	105	43	13	22	65	13	20	19	71	86	20	13	27	89
BELLA.....	1756	154	133	23	105	46	51	180	85	56	151	73	52	271	242
CIAO 2001.....	212	17	6	0	15	12	1	4	4	31	10	5	3	4	31
CIOE'.....	1180	62	67	21	53	58	13	72	34	96	43	48	34	115	143
CONFIDENZE.....	1226	75	91	16	66	20	37	112	61	30	106	48	28	137	121
DOLLY.....	518	31	26	10	30	21	3	26	20	56	23	22	8	47	75
DOMENICA DEL CORRIERE.....	1290	114	63	26	39	42	31	71	39	41	109	16	30	97	127
DOMENICA QUIZ.....	584	62	21	7	13	26	7	37	7	21	65	23	11	45	45
DONNA MODERNA.....	1130	94	71	10	80	36	17	80	56	41	75	54	29	122	143
EPOCA.....	1351	142	49	25	51	48	25	65	62	64	141	39	21	67	144
L'ESPRESSO.....	3060	352	145	46	106	127	41	117	117	158	206	55	51	140	292
EUROPEO.....	1230	166	60	28	41	63	13	52	34	86	95	36	15	65	117
EVA EXPRESS.....	1091	69	49	13	53	14	10	56	25	54	90	23	18	79	122
FAMIGLIA CRISTIANA.....	6158	275	195	154	89	95	159	310	120	119	645	104	64	369	371
GENTE.....	4896	337	216	91	199	121	77	282	170	193	344	134	79	379	518
GIOIA.....	2370	196	161	29	153	77	62	212	145	128	193	92	90	325	331
IL GIORNALINO.....	577	31	19	23	15	26	16	32	4	23	66	9	0	31	53
GRAND HOTEL.....	2223	91	95	24	62	50	14	139	48	69	147	49	42	141	178
GRAZIA.....	2132	182	157	29	142	43	69	155	137	118	159	96	68	269	325
GUERIN SPORTIVO.....	926	79	14	15	14	48	4	24	18	84	71	8	20	29	77
GUIDA CUCINA.....	1085	79	75	6	42	30	24	105	44	26	61	43	23	144	106
GUIDA TV.....	1891	118	76	24	53	46	15	103	51	68	142	41	25	137	152
INTIMITA'.....	1562	89	98	17	63	28	34	144	67	41	129	57	34	184	159
INTREPIDO.....	1104	97	46	16	21	35	13	44	24	85	87	27	14	63	100
IL MONDO.....	248	34	5	7	2	12	0	5	9	0	19	0	5	7	15
MONDO ECONOMICO.....	288	38	9	1	7	14	4	7	18	8	31	13	11	25	14
IL MONELLO.....	682	58	43	9	29	35	12	41	30	41	50	25	11	66	87
NOVELLA 2000.....	2198	166	102	27	88	40	22	122	59	89	131	57	39	161	207
OGGI.....	4407	327	196	71	174	99	76	253	104	179	341	106	78	354	439
ONDA TV.....	880	63	31	17	21	30	11	31	13	40	56	9	7	41	52
PANORAMA.....	3371	358	154	54	104	128	34	130	117	194	215	65	62	196	313
RADIOCORRIERE TV.....	1788	158	50	49	36	57	35	77	24	90	159	34	20	102	174
IL SABATO.....	255	30	14	14	7	11	3	7	9	12	25	6	2	8	17
SORRISI E CANZONI TV.....	11549	605	436	115	302	251	151	521	214	467	716	219	151	673	888
STOP.....	1570	79	56	17	45	37	16	61	32	45	147	26	29	109	115
TELEPIU'.....	1485	76	56	12	38	35	15	80	24	62	103	29	20	99	107
TELESETTE.....	2725	155	106	31	83	70	24	116	52	111	197	68	37	141	221
TOPOLINO.....	3075	239	131	46	92	139	31	176	78	192	205	72	41	220	286
SUPPLEMENTI															
SETTIMANALI															
SETTE.....	3027	360	124	66	125	135	56	136	103	208	181	53	54	250	299
IL VENERDI'.....	4670	525	191	74	150	221	49	165	183	251	291	93	65	298	407

Lettori ultimo periodo - analisi secondo: ● duplicazione di lettura

(valori assoluti x 1000)

MENSILI	Totale	MENSILI													Mille Idee	Moda
		Gente Viaggi	Insieme	Jesus	Lei	Linus	Madre	Mani Di Fata	M.Claire Donna Più	Max	Messaggero Di S.A.	La Mia Boutique	La Mia Casa			
MENSILI	47046	1877	1206	399	767	706	461	1596	670	1022	2639	700	473	2020	2404	
ABITARE.....	684	123	51	20	38	45	26	53	84	54	49	35	76	94	121	
AD.....	463	85	22	37	42	34	7	19	56	65	36	9	30	47	88	
AIRONE.....	1959	305	111	60	114	195	48	65	108	171	148	27	38	154	220	
ARCHEO.....	292	24	3	19	14	18	0	11	20	38	16	0	0	9	34	
ASTRA.....	860	99	73	20	91	44	15	67	55	81	79	23	34	98	149	
ATLANTE.....	672	139	23	41	29	55	14	36	22	62	98	21	11	65	122	
AUTO CAPITAL.....	474	113	38	22	25	50	2	14	37	98	37	17	11	38	72	
L'AUTOMOBILE.....	1826	216	68	38	59	58	19	58	51	100	168	44	37	85	201	
BELL'ITALIA.....	610	142	29	42	29	73	11	40	41	49	68	33	22	45	85	
BENISSIMO.....	1792	139	215	47	123	64	64	401	104	59	212	217	83	658	301	
BRAVA CASA.....	912	135	120	26	113	64	33	112	65	78	104	69	111	216	192	
CAPITAL.....	1091	255	63	30	68	66	18	40	76	149	74	33	29	100	135	
CASAVIVA.....	1659	227	182	33	121	79	42	195	109	97	137	132	126	351	291	
100 COSE.....	750	135	58	16	217	79	34	81	117	144	84	78	40	175	283	
CIAK.....	1736	268	101	44	117	155	24	90	114	290	142	73	57	136	346	
CLASS.....	345	70	22	21	24	27	0	13	34	57	25	11	10	26	61	
CONSIGLI PRATICI.....	307	46	36	6	29	24	8	73	15	7	42	31	24	96	78	
CORTO MALTESE.....	190	40	21	3	19	80	0	10	14	59	9	6	6	20	33	
COSMOPOLITAN.....	859	163	58	14	151	35	36	47	154	118	91	61	29	96	225	
LA CUCINA ITALIANA.....	1005	127	79	26	48	62	35	165	63	73	146	101	48	222	218	
ELLE.....	566	83	23	6	83	42	14	37	75	60	34	38	10	89	165	
ESPANSIONE.....	168	41	15	0	6	16	4	9	10	15	11	5	0	12	16	
FOTOGRAFARE.....	956	206	71	17	43	40	8	45	33	73	104	41	27	73	134	
FRIGIDAIRE.....	163	16	8	0	15	36	0	3	10	22	8	9	2	12	31	
GARDENIA.....	564	69	53	27	32	32	12	40	40	33	36	18	18	55	72	
GENTE MESE.....	2809	354	220	79	209	114	63	176	122	179	300	105	77	308	438	
GENTE MONEY.....	360	88	19	11	17	26	14	26	15	35	48	27	7	28	45	
GENTE MOTORI.....	4265	593	139	68	124	186	56	133	98	299	357	113	91	220	408	
GENTE VIAGGI.....	1877	1877	129	44	130	139	58	85	123	196	215	82	47	198	355	
INSIEME.....	1206	129	1206	30	79	34	69	177	58	54	133	78	76	243	181	
JESUS.....	399	44	30	399	17	16	32	30	12	32	109	9	3	46	34	
LEI.....	767	130	79	17	767	60	24	61	142	143	51	39	43	135	352	
LINUS.....	706	139	34	16	60	706	20	42	55	109	69	24	14	80	138	
MADRE.....	461	58	69	32	24	20	461	83	34	7	170	29	20	91	45	
MANI DI FATA.....	1596	85	177	30	61	42	83	1596	61	22	261	135	66	453	207	
MARIE CLAIRE-DONNAPIU'.....	670	123	58	12	142	55	34	61	670	53	32	57	18	123	243	
MAX.....	1022	196	54	32	143	109	7	22	53	1022	62	34	12	79	257	
MESSAGGERO DI S.ANTONIO.....	2639	215	133	109	51	69	170	261	32	62	2639	67	56	210	226	
LA MIA BOUTIQUE.....	700	82	78	9	39	24	29	135	57	34	67	700	43	156	130	
LA MIA CASA.....	473	47	76	3	43	14	20	66	18	12	56	43	473	110	125	
MILLEIDEE.....	2020	198	243	46	135	80	91	453	123	79	210	156	110	2020	356	
MODA.....	2404	355	181	34	352	138	45	207	243	257	226	130	125	356	2404	
MUSIC.....	429	57	21	8	27	60	5	23	33	65	42	45	18	32	132	
NATURA OGGI.....	761	122	64	15	37	81	23	56	33	69	75	24	20	95	97	
PER LUI.....	604	83	40	12	137	46	14	10	44	211	44	31	16	29	155	
PESCARRE.....	825	112	37	11	10	15	8	35	3	29	80	34	28	59	83	
PHOTO ITALIA.....	450	80	18	8	20	56	3	8	25	58	43	10	12	12	69	
IL PIACERE.....	300	99	22	6	37	22	3	8	26	50	33	12	1	23	74	
PLAYMEN.....	273	18	15	0	5	34	4	9	11	26	27	5	5	18	30	
QUATTORRUOTE.....	7446	810	266	120	154	277	87	236	180	421	573	170	114	328	612	
QUATTRO ZAMPE.....	623	88	36	3	49	48	7	38	31	74	55	29	11	67	91	
QUI TOURING.....	1280	186	62	70	27	86	19	33	53	85	75	28	18	129	100	
RAKAM.....	960	120	89	48	68	61	39	337	54	54	125	114	31	373	179	
ROCKSTAR.....	551	49	16	12	52	53	10	27	14	111	21	54	18	30	125	
SALE E PEPE.....	910	124	106	23	52	38	13	98	72	40	84	54	30	167	120	
SALVE.....	1115	168	188	42	95	47	36	91	61	112	100	54	61	226	132	
SCIENZA 2000.....	187	42	15	4	5	15	6	28	5	11	43	16	6	16	32	
SCIENZA E VITA NUOVA.....	539	87	38	18	41	32	23	33	31	48	92	11	22	63	93	
LE SCIENZE.....	574	102	15	7	17	65	8	33	10	28	84	14	22	33	30	
SELEZIONE DAL R.DIGEST.....	3510	347	186	90	105	142	91	264	114	172	465	103	89	407	317	
SPEAK UP.....	462	75	19	22	47	55	3	34	26	54	50	9	4	27	92	
STARBENE.....	1147	211	162	32	70	51	31	110	102	86	115	67	47	206	185	
STORIA ILLUSTRATA.....	570	91	40	35	21	51	23	30	22	38	71	20	18	49	56	
SUPER GOL.....	1062	89	31	30	36	74	8	11	13	75	122	38	23	43	108	
TUTTI FOTOGRAFI.....	312	74	23	5	15	13	3	22	15	48	48	8	11	13	56	
TUTTO CUCINA.....	1134	155	134	21	79	75	44	231	63	49	166	94	78	259	232	
TUTTO MOTO.....	1983	254	50	35	72	159	13	51	29	214	134	35	45	111	220	
TUTTO MUSICA E SPETTACOLO.....	2750	287	177	59	189	179	75	193	107	288	246	157	71	314	496	
TUTTO TURISMO.....	746	351	25	12	63	70	24	34	48	73	93	48	19	88	142	
TUTTO UNCINETTO.....	1509	111	164	19	73	58	60	389	62	22	210	110	87	443	306	
VITAL.....	354	73	47	3	50	15	0	28	65	58	23	38	11	38	82	
WEEKEND.....	275	116	0	12	20	21	9	22	32	24	4	5	16	41	67	
ZOOM.....	131	51	8	0	18	23	0	0	13	24	27	0	4	3	34	
DIANA (QUINDICINALE).....	540	66	38	9	14	19	10	32	6	18	49	18	20	25	68	
STARTER(QUINDICINALE).....	501	90	23	17	13	23	8	11	4	47	49	8	3	9	33	

Lettori ultimo periodo - analisi secondo: ● duplicazione di lettura

(valori assoluti x 1000)

	Totale	MENSILI													
		Musica	Natura Oggi	Per Lui	Pescare	Photo Italiana	Il Piacere	Play Men	Quattro ruote	Quattro Zampe	Qui Touring	Rakam	Rock Star	Salò & Pepe	Salve
SETTIMANALI	47046	429	761	604	825	450	300	273	7446	623	1280	960	551	910	1115
AMICA.....	2150	42	67	82	55	50	35	13	423	61	96	116	50	131	153
ANNA.....	1684	42	37	66	27	20	15	6	285	49	67	127	43	109	105
AUTO OGGI.....	1275	25	50	61	46	51	19	22	678	47	55	16	50	37	58
AUTOSPRINT.....	1242	30	51	57	66	33	26	14	668	29	50	14	41	18	42
BELLA.....	1756	21	40	40	32	13	21	8	257	45	67	156	31	114	132
CIAO 2001.....	212	19	10	11	9	8	8	1	64	3	6	13	29	3	16
CIOE'.....	1180	93	37	41	19	4	11	4	203	46	41	41	54	40	41
CONFIDENZE.....	1226	13	29	13	18	12	12	7	179	25	23	56	20	58	70
DOLLY.....	518	40	15	23	13	5	6	3	115	17	10	14	17	18	16
DOMENICA DEL CORRIERE.....	1290	28	54	17	44	17	24	12	359	38	64	53	13	38	66
DOMENICA QUIZ.....	584	12	14	11	23	14	10	6	148	17	41	28	10	29	29
DONNA MODERNA.....	1130	28	24	20	26	11	5	1	185	40	37	79	19	74	65
EPOCA.....	1351	20	55	28	40	56	34	31	400	32	73	57	40	57	94
L'ESPRESSO.....	3060	49	119	71	79	107	86	37	916	66	229	122	96	110	180
EUROPEO.....	1230	17	58	41	46	55	28	30	419	32	70	34	48	46	90
EVA EXPRESS.....	1091	28	31	31	33	11	10	4	245	28	27	32	42	38	66
FAMIGLIA CRISTIANA.....	6158	59	151	76	132	66	42	34	1150	101	198	201	87	175	203
GENTE.....	4896	104	135	98	92	69	59	42	1125	128	213	196	119	167	240
GIOIA.....	2370	61	76	89	32	24	28	7	399	70	82	189	49	127	152
IL GIORNALINO.....	577	7	17	12	13	7	5	4	142	13	21	6	17	33	35
GRAND HOTEL.....	2223	42	52	43	53	17	27	17	417	41	40	49	46	57	78
GRAZIA.....	2132	45	63	64	38	36	38	7	393	69	124	140	32	139	160
GUERIN SPORTIVO.....	926	32	29	47	55	25	11	28	384	15	39	15	45	13	42
GUIDA CUCINA.....	1085	19	21	22	33	15	7	9	225	19	39	58	10	91	93
GUIDA TV.....	1891	31	54	57	44	27	11	29	425	50	80	55	29	74	89
INTIMITA'.....	1562	23	23	16	22	19	7	9	288	45	29	99	24	72	74
INTREPIDO.....	1104	29	23	43	44	33	13	28	396	19	42	27	33	21	63
IL MONDO.....	248	5	8	0	17	13	11	6	79	8	29	9	7	5	9
MONDO ECONOMICO.....	288	3	15	12	21	15	8	5	97	5	28	9	10	11	14
IL MONELLO.....	682	23	25	26	27	26	9	18	222	23	19	24	28	22	47
NOVELLA 2000.....	2198	59	45	59	63	9	25	13	507	54	73	77	55	69	82
OGGI.....	4407	73	124	108	100	52	49	33	1051	107	189	166	72	158	218
ONDA TV.....	880	31	25	25	39	27	15	13	200	27	32	16	23	23	35
PANORAMA.....	3371	48	132	80	95	132	79	40	978	89	215	119	105	150	206
RADIOCORRIERE TV.....	1788	56	50	59	62	34	29	27	497	35	90	55	60	47	104
IL SABATO.....	255	0	14	7	13	13	12	3	81	2	17	8	2	9	19
SORRISI E CANZONI TV.....	11549	216	203	290	310	153	91	84	2655	238	318	295	266	305	356
STOP.....	1570	22	24	23	34	18	5	5	304	23	44	36	19	36	63
TELEPIU'.....	1485	38	47	18	50	22	7	19	343	21	49	36	36	51	46
TELESETTE.....	2725	45	53	78	89	36	16	41	628	53	95	55	46	85	90
TOPOLINO.....	3075	74	107	90	116	55	36	31	930	109	149	95	91	127	126
SUPPLEMENTI															
SETTIMANALI															
SETTE.....	3027	51	123	98	90	76	67	37	861	95	290	109	71	129	219
IL VENERDI'.....	4670	86	176	88	117	140	97	58	1273	128	368	178	126	202	232

Lettori ultimo periodo - analisi secondo: ● duplicazione di lettura

(valori assoluti x 1000)

MENSILI	Totale	MENSILI													
		Music	Natura Oggi	Per Lui	Pescare	Photo Italiana	Il Piacere	Play Men	Quattro-ruote	Quattro-Zampe	Qui Touring	Rakam	Rock Star	Sale & Pepe	Salve
MENSILI	47046	429	761	604	825	450	300	273	7446	623	1280	960	551	910	1115
ABITARE.....	684	4	33	34	44	32	24	6	247	17	91	65	20	48	63
AD.....	463	9	17	17	11	38	50	3	177	19	54	41	19	21	63
AIRONE.....	1959	27	246	64	97	87	39	26	595	126	266	93	89	83	146
ARCHEO.....	292	10	29	8	4	25	15	3	63	9	38	20	15	3	19
ASTRA.....	860	30	64	41	7	13	44	7	207	38	56	53	36	52	110
ATLANTE.....	672	40	78	30	51	34	13	27	257	44	67	37	35	30	57
AUTO CAPITAL.....	474	20	47	50	6	27	33	12	348	27	39	16	30	37	79
L'AUTOMOBILE.....	1826	65	98	63	108	93	26	13	845	91	143	56	31	71	126
BELL'ITALIA.....	610	17	61	24	35	43	14	9	201	23	93	30	12	52	49
BENISSIMO.....	1792	55	41	46	23	22	16	8	266	51	45	253	48	131	113
BRAVA CASA.....	912	9	29	26	21	19	30	11	209	59	87	104	32	94	126
CAPITAL.....	1091	27	61	36	51	64	87	13	457	13	141	64	48	78	152
CASAVIVA.....	1659	28	71	42	54	26	51	19	432	70	136	190	51	136	155
100 COSE.....	750	38	39	92	22	37	24	6	225	62	42	82	41	61	94
CIAK.....	1736	180	98	143	72	61	77	36	658	69	113	95	171	96	116
CLASS.....	345	17	15	38	13	25	40	8	149	26	41	14	8	55	49
CONSIGLI PRATICI.....	307	11	7	6	20	2	6	5	70	26	15	39	13	30	27
CORTO MALTESE.....	190	14	35	10	3	17	24	7	82	16	40	13	29	17	24
COSMOPOLITAN.....	859	17	14	64	20	30	30	9	235	36	55	61	31	48	108
LA CUCINA ITALIANA.....	1005	35	76	44	48	19	21	14	278	75	80	135	46	155	96
ELLE.....	566	27	30	15	14	32	19	5	117	28	57	34	22	26	61
ESPANSIONE.....	168	8	21	1	20	9	4	0	46	8	20	7	9	21	20
FOTOGRAFARE.....	956	24	69	31	91	174	31	14	462	35	119	54	58	37	55
FRIGIDAIRE.....	163	16	13	25	6	30	12	3	38	15	4	9	35	16	5
GARDENIA.....	564	7	58	9	21	19	12	0	125	41	51	44	17	36	59
GENTE MESE.....	2809	88	103	118	108	54	56	40	904	98	142	149	56	113	226
GENTE MONEY.....	360	14	23	16	33	9	36	11	187	24	34	30	12	28	47
GENTE MOTORI.....	4265	125	176	164	306	161	68	99	2716	149	214	90	154	132	263
GENTE VIAGGI.....	1877	57	122	83	112	80	99	18	810	88	186	120	49	124	168
INSIEME.....	1206	21	64	40	37	18	22	15	266	36	62	89	16	106	188
JESUS.....	399	8	15	12	11	8	6	0	120	3	70	48	12	23	42
LEI.....	767	27	37	137	10	20	37	5	154	49	27	68	52	52	95
LINUS.....	706	60	81	46	15	56	22	34	277	48	86	61	53	38	47
MADRE.....	461	5	23	14	8	3	3	4	87	7	19	39	10	13	36
MANI DI FATA.....	1596	23	56	10	35	8	8	9	236	38	33	337	27	98	91
MARIE CLAIRE-DONNAPIU'.....	670	33	33	44	3	25	26	11	180	31	53	54	14	72	61
MAX.....	1022	65	69	211	29	58	50	26	421	74	85	54	111	40	112
MESSAGGERO DI S.ANTONIO.....	2639	42	75	44	80	43	33	27	573	55	75	125	21	84	100
LA MIA BOUTIQUE.....	700	45	24	31	34	10	12	5	170	29	28	114	54	54	54
LA MIA CASA.....	473	18	20	16	28	12	1	5	114	11	18	31	18	30	61
MILLEIDEE.....	2020	32	95	29	59	12	23	18	328	67	129	373	30	167	226
MODA.....	2404	132	97	155	83	69	74	30	612	91	100	179	125	120	132
MUSIC.....	429	429	25	39	36	25	14	11	171	39	5	30	98	23	22
NATURA OGGI.....	761	25	761	44	43	36	6	17	251	52	59	62	32	24	75
PER LUI.....	604	39	44	604	25	27	25	8	250	25	30	24	47	23	46
PESCARRE.....	825	36	43	25	825	29	20	9	368	21	36	17	18	31	25
PHOTO ITALIA.....	450	25	36	27	29	450	25	14	186	23	37	13	35	24	31
IL PIACERE.....	300	14	6	25	20	25	300	3	132	0	20	14	14	23	31
PLAYMEN.....	273	11	17	8	9	14	3	273	141	11	7	6	20	8	20
QUATTORRUOTE.....	7446	171	251	250	368	186	132	141	7446	239	382	191	188	199	397
QUATTRO ZAMPE.....	623	39	52	25	21	23	0	11	239	623	38	35	26	40	55
QUI TOURING.....	1280	5	59	30	36	37	20	7	382	38	1280	74	21	57	90
RAKAM.....	960	30	62	24	17	13	14	6	191	35	74	960	21	75	116
ROCKSTAR.....	551	98	32	47	18	35	14	20	188	26	21	21	551	13	25
SALE E PEPE.....	910	23	24	23	31	24	23	8	199	40	57	75	13	910	86
SALVE.....	1115	22	75	46	25	31	31	20	397	55	90	116	25	86	1115
SCIENZA 2000.....	187	14	25	7	6	1	5	13	65	7	5	10	0	4	20
SCIENZA E VITA NUOVA.....	539	22	64	21	42	26	25	9	231	41	31	30	23	27	62
LE SCIENZE.....	574	22	59	18	13	30	19	8	190	21	65	39	18	29	63
SELEZIONE DAL R.DIGEST.....	3510	86	109	105	119	111	43	80	1102	108	274	183	77	130	201
SPEAK UP.....	462	34	49	17	8	20	11	5	127	26	35	31	42	29	59
STARBENE.....	1147	39	79	45	68	49	20	29	390	48	60	102	38	77	339
STORIA ILLUSTRATA.....	570	24	46	10	43	22	27	6	175	23	88	55	25	44	77
SUPER GOL.....	1062	61	68	37	90	36	6	39	471	35	20	21	69	19	35
TUTTI FOTOGRAFI.....	312	20	26	10	29	80	24	10	176	9	34	26	33	9	30
TUTTO CUCINA.....	1134	48	57	25	47	20	19	13	318	36	24	166	34	114	103
TUTTO MOTO.....	1983	106	111	94	151	52	43	65	1169	86	78	33	117	61	71
TUTTO MUSICA E SPETTACOLO.....	2750	246	112	189	108	88	37	39	956	115	103	96	262	104	161
TUTTO TURISMO.....	746	39	76	49	39	42	38	20	378	38	111	40	32	51	74
TUTTO UNCINETTO.....	1509	23	53	24	23	5	20	9	292	40	37	250	22	82	109
VITAL.....	354	10	15	35	3	18	13	4	62	14	16	32	22	21	88
WEEKEND.....	275	12	14	8	11	9	24	11	109	25	35	22	26	17	37
ZOOM.....	131	2	17	18	12	63	14	6	67	5	8	6	14	9	12
DIANA (QUINDICINALE).....	540	8	35	14	78	14	9	21	226	23	35	15	20	29	30
STARTER(QUINDICINALE).....	501	37	25	51	45	28	29	10	306	9	9	16	26	13	27

Lettori ultimo periodo - analisi secondo: ● duplicazione di lettura

(valori assoluti x 1000)

	Totale	MENSILI													
		Scienza 2000	Scienza e Vita Nuova	Le Scienze	Selezione dal R.D.	Speak Up	Star Bene	Storia Illustrata	Super Gol	Tutti Fotografi	Tutto Cucina	Tutto Moto	Tutto Musica e Spettacolo	Tutto Turismo	Tutto Unidinetto
SETTIMANALI	47046	187	539	574	3510	462	1147	570	1062	312	1134	1983	2750	746	1509
AMICA.....	2150	20	53	38	238	69	138	44	58	16	115	124	260	83	146
ANNA.....	1684	5	48	27	224	48	118	28	43	4	107	90	207	76	120
AUTO OGGI.....	1275	5	31	19	164	30	66	30	107	32	46	279	220	57	26
AUTOSPRINT.....	1242	12	20	25	165	28	41	24	97	24	29	267	186	54	21
BELLA.....	1756	9	35	30	197	40	128	16	28	4	104	65	192	64	174
CIAO 2001.....	212	2	10	5	21	2	11	4	18	4	6	32	49	21	7
CIOE'.....	1180	6	14	16	108	44	54	12	54	13	61	126	372	22	75
CONFIDENZE.....	1226	14	16	14	131	13	79	22	34	9	77	65	88	34	101
DOLLY.....	518	3	6	3	36	16	34	1	14	3	22	56	154	5	25
DOMENICA DEL CORRIERE.....	1290	20	37	26	186	20	57	43	59	34	68	98	92	64	58
DOMENICA QUIZ.....	584	0	5	10	101	17	27	11	19	10	33	53	67	18	39
DONNA MODERNA.....	1130	14	25	24	145	26	64	19	19	5	54	42	98	37	66
EPOCA.....	1351	10	47	32	215	27	75	68	54	29	47	110	125	67	49
L'ESPRESSO.....	3060	45	85	121	420	86	143	120	99	66	88	217	309	144	93
EUROPEO.....	1230	8	35	53	191	40	71	44	57	26	35	89	105	78	36
EVA EXPRESS.....	1091	2	14	18	140	23	62	18	40	12	47	90	123	16	74
FAMIGLIA CRISTIANA.....	6158	43	69	110	663	55	197	103	172	31	215	347	436	118	282
GENTE.....	4896	23	94	89	547	88	226	88	146	49	192	320	492	128	279
GIOIA.....	2370	16	47	42	280	45	127	29	50	14	131	139	279	79	209
IL GIORNALINO.....	577	5	2	11	83	18	28	21	38	9	12	87	69	14	23
GRAND HOTEL.....	2223	18	21	33	170	32	92	25	76	24	78	116	216	39	131
GRAZIA.....	2132	13	50	38	285	37	138	46	40	10	110	112	205	74	144
GUERIN SPORTIVO.....	926	13	17	24	134	21	26	18	137	36	16	170	170	40	13
GUIDA CUCINA.....	1085	2	4	17	134	9	76	17	25	3	106	60	117	25	97
GUIDA TV.....	1891	12	29	20	220	25	98	36	62	24	63	145	164	53	91
INTIMITA'.....	1562	5	15	14	183	20	89	20	35	20	104	69	127	36	122
INTREPIDO.....	1104	9	26	19	137	22	61	18	112	33	27	141	176	42	36
IL MONDO.....	248	3	8	12	37	12	8	11	7	5	11	11	15	18	7
MONDO ECONOMICO.....	288	0	4	10	44	15	14	10	10	8	11	28	22	22	15
IL MONELLO.....	682	3	22	18	98	13	40	15	65	25	23	95	110	28	35
NOVELLA 2000.....	2198	7	17	21	252	30	116	33	66	23	90	192	296	47	133
OGGI.....	4407	32	64	79	497	95	202	103	114	47	186	291	405	138	249
ONDA TV.....	880	3	28	17	105	15	30	4	38	17	28	85	112	26	38
PANORAMA.....	3371	34	108	112	457	107	146	107	109	80	93	256	296	155	89
RADIOCORRIERE TV.....	1788	14	40	35	206	31	77	47	103	36	78	156	227	65	85
IL SABATO.....	255	2	11	16	38	12	15	13	10	8	6	19	10	15	10
SORRISI E CANZONI TV.....	11549	57	145	153	1133	147	366	127	481	116	428	860	1349	255	580
STOP.....	1570	8	22	20	147	20	81	22	39	11	53	98	129	26	81
TELEPIU'.....	1485	11	23	16	140	16	61	17	67	25	66	126	178	21	76
TELESETTE.....	2725	15	47	31	238	37	120	29	138	29	98	205	326	56	93
TOPOLINO.....	3075	18	64	69	405	72	132	55	176	50	118	403	422	91	134
SUPPLEMENTI															
SETTIMANALI															
SETTE.....	3027	26	81	106	372	84	175	130	105	37	110	227	295	132	98
IL VENERDI'.....	4670	31	119	175	533	134	187	143	146	86	160	301	418	211	147

Lettori ultimo periodo - analisi secondo: ● duplicazione di lettura

(valori assoluti x 1000)

	Totale	MENSILI													
		Scienza 2000	Scienza e Vita Nuova	Le Scienze	Selezione dal R.D.	Speak Up	Star Bene	Storia Illustrata	Super Gol	Tutti Fotografi	Tutto Cucina	Tutto Moto	Tutto Musica e Spettacolo	Tutto Turismo	Tutto Uncinetto
MENSILI	47046	187	539	574	3510	462	1147	570	1062	312	1134	1983	2750	746	1509
ABITARE.....	684	9	25	29	111	8	56	42	23	31	37	53	35	45	50
AD.....	463	3	19	23	61	33	33	42	12	16	11	52	27	48	20
AIRONE.....	1959	28	150	182	288	104	121	125	61	73	54	202	239	108	71
ARCHEO.....	292	7	24	36	38	16	16	52	7	11	3	21	25	16	2
ASTRA.....	860	13	35	16	126	40	92	61	42	10	75	52	211	41	64
ATLANTE.....	672	38	37	50	116	50	56	60	25	33	43	83	118	72	42
AUTO CAPITAL.....	474	16	27	18	115	23	42	38	47	28	38	141	105	58	26
L'AUTOMOBILE.....	1826	15	55	40	327	54	127	65	133	85	90	283	242	136	56
BELL'ITALIA.....	610	14	35	66	94	30	56	50	21	37	46	41	61	67	20
BENISSIMO.....	1792	29	48	38	271	43	145	35	38	22	229	90	301	56	382
BRAVA CASA.....	912	8	40	19	129	16	74	34	7	20	107	33	89	58	85
CAPITAL.....	1091	6	52	51	189	65	88	82	64	30	46	123	133	78	56
CASAVIVA.....	1659	39	50	56	214	41	137	55	38	37	122	88	143	84	158
100 COSE.....	750	3	29	15	135	39	114	23	28	24	79	57	231	45	93
CIAK.....	1736	12	45	63	282	101	129	82	180	41	100	284	644	85	102
CLASS.....	345	6	7	12	51	14	23	22	7	3	23	27	32	10	4
CONSIGLI PRATICI.....	307	7	11	9	59	6	44	16	8	3	66	14	49	35	103
CORTO MALTESE.....	190	4	16	24	32	13	17	23	12	12	10	37	40	22	9
COSMOPOLITAN.....	859	19	34	15	162	36	82	40	14	12	42	70	119	66	35
LA CUCINA ITALIANA.....	1005	5	77	37	213	25	106	56	58	36	245	96	147	95	176
ELLE.....	566	0	13	9	93	26	35	15	12	7	38	29	91	13	50
ESPANSIONE.....	168	8	6	14	17	22	4	28	0	1	7	8	16	26	0
FOTOGRAFARE.....	956	8	62	63	211	29	87	40	55	180	56	112	102	66	66
FRIGIDAIRE.....	163	3	5	17	17	2	12	11	12	6	5	17	19	11	0
GARDENIA.....	564	3	35	30	56	15	49	34	8	12	13	42	56	29	29
GENTE MESE.....	2809	28	89	66	476	79	193	68	144	38	161	327	490	105	194
GENTE MONEY.....	360	3	11	17	68	21	19	32	20	10	30	61	45	30	36
GENTE MOTORI.....	4265	37	153	109	666	66	230	89	361	125	204	955	739	258	142
GENTE VIAGGI.....	1877	42	87	102	347	75	211	91	89	74	155	254	267	351	111
INSIEME.....	1206	15	38	15	186	19	162	40	31	23	134	50	177	25	164
JESUS.....	399	4	18	7	90	22	32	35	30	5	21	35	59	12	19
LEI.....	767	5	41	17	105	47	70	21	36	15	79	72	189	63	73
LINUS.....	706	15	32	65	142	55	51	51	74	13	75	159	179	70	58
MADRE.....	461	6	23	8	91	3	31	23	8	3	44	13	75	24	60
MANI DI FATA.....	1596	28	33	33	264	34	110	30	11	22	231	51	193	34	389
MARIE CLAIRE-DONNAPIU'.....	670	5	31	10	114	26	102	22	13	15	63	29	107	48	62
MAX.....	1022	11	48	28	172	54	86	38	75	46	49	214	288	73	22
MESSAGGERO DI S.ANTONIO.....	2639	43	92	84	465	50	115	71	122	48	186	134	246	93	210
LA MIA BOUTIQUE.....	700	16	11	14	103	9	67	20	38	8	94	35	157	48	110
LA MIA CASA.....	473	6	22	22	89	4	47	18	23	11	78	45	71	19	87
MILLEIDEE.....	2020	16	63	33	407	27	206	49	43	13	259	111	314	88	443
MODA.....	2404	32	93	30	317	92	185	56	108	56	232	220	496	142	306
MUSIC.....	429	14	22	22	86	34	39	24	61	20	48	106	246	39	23
NATURA OGGI.....	761	25	64	59	109	49	79	46	68	26	57	111	112	76	53
PER LUI.....	604	7	21	18	105	17	45	10	37	10	25	94	189	49	24
PESCARRE.....	825	6	42	13	119	8	68	43	90	29	47	151	108	39	23
PHOTO ITALIA.....	450	1	26	30	111	20	49	22	38	80	20	52	88	42	5
IL PIACERE.....	300	5	25	19	43	11	20	27	6	24	19	43	37	38	20
PLAYMEN.....	273	13	9	8	80	5	29	6	39	10	13	65	39	20	9
QUATTORRUOTE.....	7446	65	231	190	1102	127	390	175	471	176	318	1169	956	378	292
QUATTRO ZAMPE.....	623	7	41	21	108	26	48	23	35	9	36	86	115	38	40
QUI TOURING.....	1280	5	31	65	274	35	60	88	20	34	24	78	103	111	37
RAKAM.....	960	10	30	39	183	31	102	55	21	26	166	33	96	40	250
ROCKSTAR.....	551	0	23	18	77	42	38	25	69	33	34	117	262	32	22
SALE E PEPE.....	910	4	27	29	130	29	77	44	19	9	114	61	104	51	82
SALVE.....	1115	20	62	63	201	59	339	77	35	30	103	71	161	74	109
SCIENZA 2000.....	187	187	34	54	41	12	21	24	18	5	16	26	35	22	11
SCIENZA E VITA NUOVA.....	539	34	539	72	103	31	85	56	27	24	45	83	100	59	29
LE SCIENZE.....	574	54	72	574	90	41	37	77	18	18	21	59	65	36	14
SELEZIONE DAL R.DIGEST.....	3510	41	103	90	3510	89	243	121	151	88	244	342	431	189	238
SPEAK UP.....	462	12	31	41	89	462	31	49	25	14	22	45	145	47	14
STARBENE.....	1147	21	85	37	243	31	1147	58	42	27	97	101	169	103	137
STORIA ILLUSTRATA.....	570	24	56	77	121	49	58	570	46	18	41	39	63	41	25
SUPER GOL.....	1062	18	27	18	151	25	42	46	1062	50	75	233	267	61	57
TUTTI FOTOGRAFI.....	312	5	24	18	88	14	27	18	50	312	24	43	45	55	11
TUTTO CUCINA.....	1134	16	45	21	244	22	97	41	75	24	1134	92	226	56	319
TUTTO MOTO.....	1983	26	83	59	342	45	101	39	233	43	92	1983	504	126	71
TUTTO MUSICA E SPETTACOLO.....	2750	35	100	65	431	145	169	63	267	45	226	504	2750	119	216
TUTTO TURISMO.....	746	22	59	36	189	47	103	41	61	55	56	128	119	746	39
TUTTO UNCINETTO.....	1509	11	29	14	238	14	137	25	57	11	319	71	216	39	1509
VITAL.....	354	4	36	9	49	29	104	10	9	6	21	29	76	30	15
WEEKEND.....	275	9	17	29	63	18	25	21	11	12	29	35	29	81	17
ZOOM.....	131	3	10	21	36	6	16	16	19	50	11	15	21	15	3
DIANA (QUINDICINALE).....	540	2	41	11	94	0	29	20	15	6	53	56	66	34	47
STARTER(QUINDICINALE).....	501	3	7	13	56	10	10	13	83	6	22	148	103	47	9

Lettori ultimo periodo - analisi secondo: ● duplicazione di lettura

(valori assoluti x 1000)

	Totale	MENSILI				
		Vital	Week End	Zoom	Diana*	Starter*
SETTIMANALI	47046	354	275	131	540	501
AMICA.....	2150	73	34	10	48	43
ANNA.....	1684	70	22	3	35	24
AUTO OGGI.....	1275	21	16	10	20	79
AUTOSPRINT.....	1242	21	11	13	25	80
BELLA.....	1756	47	37	1	37	11
CIAO 2001.....	212	3	5	2	4	4
CIOE'.....	1180	21	14	0	25	24
CONFIDENZE.....	1226	38	12	4	13	1
DOLLY.....	518	12	5	2	18	14
DOMENICA DEL CORRIERE.....	1290	18	18	11	39	17
DOMENICA QUIZ.....	584	7	2	4	8	9
DONNA MODERNA.....	1130	21	13	5	11	6
EPOCA.....	1351	47	27	16	34	30
L'ESPRESSO.....	3060	69	58	34	60	59
EUROPEO.....	1230	30	27	19	38	35
EVA EXPRESS.....	1091	26	5	4	18	27
FAMIGLIA CRISTIANA.....	6158	48	50	18	72	64
GENTE.....	4896	81	55	27	87	89
GIOIA.....	2370	55	38	8	43	36
IL GIORNALINO.....	577	2	6	6	6	10
GRAND HOTEL.....	2223	19	15	5	34	51
GRAZIA.....	2132	61	29	8	36	24
GUERIN SPORTIVO.....	926	10	10	8	26	41
GUIDA CUCINA.....	1085	17	11	9	14	20
GUIDA TV.....	1891	21	18	10	31	33
INTIMITA'.....	1562	26	17	0	28	13
INTREPIDO.....	1104	16	19	2	33	42
IL MONDO.....	248	7	8	3	3	0
MONDO ECONOMICO.....	288	6	12	4	9	6
IL MONELLO.....	682	10	8	2	14	25
NOVELLA 2000.....	2198	24	17	6	50	51
OGGI.....	4407	48	49	11	85	59
ONDA TV.....	880	14	3	2	24	14
PANORAMA.....	3371	54	61	36	66	70
RADIOCORRIERE TV.....	1788	19	34	21	29	49
IL SABATO.....	255	4	4	0	3	6
SORRISI E CANZONI TV.....	11549	122	87	44	149	210
STOP.....	1570	28	4	2	17	26
TELEPIU'.....	1485	15	18	12	30	32
TELESETTE.....	2725	28	28	8	57	58
TOPOLINO.....	3075	43	30	29	49	72
SUPPLEMENTI						
SETTIMANALI						
SETTE.....	3027	51	52	29	48	78
IL VENERDI'.....	4670	67	72	50	82	92

Lettori ultimo periodo - analisi secondo: ● duplicazione di lettura

(valori assoluti x 1000)

	Totale	MENSILI				
		Vital	Week End	Zoom	Diana*	Starter*
MENSILI	47046	354	275	131	540	501
ABITARE.....	684	11	16	27	7	15
AD.....	463	28	28	12	6	15
AIRONE.....	1959	38	77	58	62	26
ARCHEO.....	292	12	8	6	2	0
ASTRA.....	860	38	14	7	24	18
ATLANTE.....	672	27	48	12	30	20
AUTO CAPITAL.....	474	20	10	12	11	53
L'AUTOMOBILE.....	1826	21	36	32	41	58
BELL'ITALIA.....	610	20	25	15	10	12
BENISSIMO.....	1792	45	18	4	33	3
BRAVA CASA.....	912	29	20	9	28	15
CAPITAL.....	1091	36	37	24	44	41
CASAVIVA.....	1659	36	33	17	30	26
100 COSE.....	750	68	16	13	15	6
CIAK.....	1736	72	45	28	40	94
CLASS.....	345	16	16	7	13	9
CONSIGLI PRATICI.....	307	5	9	2	31	11
CORTO MALTESE.....	190	0	13	14	6	6
COSMOPOLITAN.....	859	92	27	14	16	12
LA CUCINA ITALIANA.....	1005	35	53	13	36	13
ELLE.....	566	18	10	4	12	6
ESPANSIONE.....	168	3	4	0	10	8
FOTOGRAFARE.....	956	8	17	85	35	25
FRIGIDAIRE.....	163	3	3	9	3	19
GARDENIA.....	564	11	37	11	12	17
GENTE MESE.....	2809	66	49	5	86	75
GENTE MONEY.....	360	6	15	8	20	34
GENTE MOTORI.....	4265	70	90	61	170	236
GENTE VIAGGI.....	1877	73	116	51	66	90
INSIEME.....	1206	47	0	8	38	23
JESUS.....	399	3	12	0	9	17
LEI.....	767	50	20	18	14	13
LINUS.....	706	15	21	23	19	23
MADRE.....	461	0	9	0	10	8
MANI DI FATA.....	1596	28	22	0	32	11
MARIE CLAIRE-DONNAPIU'.....	670	65	32	13	6	4
MAX.....	1022	58	24	24	18	47
MESSAGGERO DI S.ANTONIO.....	2639	23	4	27	49	49
LA MIA BOUTIQUE.....	700	38	5	0	18	8
LA MIA CASA.....	473	11	16	4	20	3
MILLEIDEE.....	2020	38	41	3	25	9
MODA.....	2404	82	67	34	68	33
MUSIC.....	429	10	12	2	8	37
NATURA OGGI.....	761	15	14	17	35	25
PER LUI.....	604	35	8	18	14	51
PESCARA.....	825	3	11	12	78	45
PHOTO ITALIA.....	450	18	9	63	14	28
IL PIACERE.....	300	13	24	14	9	29
PLAYMEN.....	273	4	11	6	21	10
QUATTORRUOTE.....	7446	62	109	67	226	306
QUATTRO ZAMPE.....	623	14	25	5	23	9
QUI TOURING.....	1280	16	35	8	35	9
RAKAM.....	960	32	22	6	15	16
ROCKSTAR.....	551	22	26	14	20	26
SALE E PEPE.....	910	21	17	9	29	13
SALVE.....	1115	88	37	12	30	27
SCIENZA 2000.....	187	4	9	3	2	3
SCIENZA E VITA NUOVA.....	539	36	17	10	41	7
LE SCIENZE.....	574	9	29	21	11	13
SELEZIONE DAL R.DIGEST.....	3510	49	63	36	94	56
SPEAK UP.....	462	29	18	6	0	10
STARBENE.....	1147	104	25	16	29	10
STORIA ILLUSTRATA.....	570	10	21	16	20	13
SUPER GOL.....	1062	9	11	19	15	83
TUTTI FOTOGRAFI.....	312	6	12	50	6	6
TUTTO CUCINA.....	1134	21	29	11	53	22
TUTTO MOTO.....	1983	29	35	15	56	148
TUTTO MUSICA E SPETTACOLO.....	2750	76	29	21	66	103
TUTTO TURISMO.....	746	30	81	15	34	47
TUTTO UNCINETTO.....	1509	15	17	3	47	9
VITAL.....	354	354	17	3	0	7
WEEKEND.....	275	17	275	0	13	16
ZOOM.....	131	3	0	131	0	5
DIANA (QUINDICINALE).....	540	0	13	0	540	47
STARTER(QUINDICINALE).....	501	7	16	5	47	501

Handwritten notes at the top of the page, possibly a title or date.

Column 1	Column 2	Column 3	Column 4	Column 5	Column 6	Column 7	Column 8	Column 9	Column 10
1	2	3	4	5	6	7	8	9	10
11	12	13	14	15	16	17	18	19	20
21	22	23	24	25	26	27	28	29	30
31	32	33	34	35	36	37	38	39	40
41	42	43	44	45	46	47	48	49	50
51	52	53	54	55	56	57	58	59	60
61	62	63	64	65	66	67	68	69	70
71	72	73	74	75	76	77	78	79	80
81	82	83	84	85	86	87	88	89	90
91	92	93	94	95	96	97	98	99	100
101	102	103	104	105	106	107	108	109	110
111	112	113	114	115	116	117	118	119	120
121	122	123	124	125	126	127	128	129	130
131	132	133	134	135	136	137	138	139	140
141	142	143	144	145	146	147	148	149	150
151	152	153	154	155	156	157	158	159	160
161	162	163	164	165	166	167	168	169	170
171	172	173	174	175	176	177	178	179	180
181	182	183	184	185	186	187	188	189	190
191	192	193	194	195	196	197	198	199	200
201	202	203	204	205	206	207	208	209	210
211	212	213	214	215	216	217	218	219	220
221	222	223	224	225	226	227	228	229	230
231	232	233	234	235	236	237	238	239	240
241	242	243	244	245	246	247	248	249	250
251	252	253	254	255	256	257	258	259	260
261	262	263	264	265	266	267	268	269	270
271	272	273	274	275	276	277	278	279	280
281	282	283	284	285	286	287	288	289	290
291	292	293	294	295	296	297	298	299	300
301	302	303	304	305	306	307	308	309	310
311	312	313	314	315	316	317	318	319	320
321	322	323	324	325	326	327	328	329	330
331	332	333	334	335	336	337	338	339	340
341	342	343	344	345	346	347	348	349	350
351	352	353	354	355	356	357	358	359	360
361	362	363	364	365	366	367	368	369	370
371	372	373	374	375	376	377	378	379	380
381	382	383	384	385	386	387	388	389	390
391	392	393	394	395	396	397	398	399	400
401	402	403	404	405	406	407	408	409	410
411	412	413	414	415	416	417	418	419	420
421	422	423	424	425	426	427	428	429	430
431	432	433	434	435	436	437	438	439	440
441	442	443	444	445	446	447	448	449	450
451	452	453	454	455	456	457	458	459	460
461	462	463	464	465	466	467	468	469	470
471	472	473	474	475	476	477	478	479	480
481	482	483	484	485	486	487	488	489	490
491	492	493	494	495	496	497	498	499	500
501	502	503	504	505	506	507	508	509	510
511	512	513	514	515	516	517	518	519	520
521	522	523	524	525	526	527	528	529	530
531	532	533	534	535	536	537	538	539	540
541	542	543	544	545	546	547	548	549	550
551	552	553	554	555	556	557	558	559	560
561	562	563	564	565	566	567	568	569	570
571	572	573	574	575	576	577	578	579	580
581	582	583	584	585	586	587	588	589	590
591	592	593	594	595	596	597	598	599	600
601	602	603	604	605	606	607	608	609	610
611	612	613	614	615	616	617	618	619	620
621	622	623	624	625	626	627	628	629	630
631	632	633	634	635	636	637	638	639	640
641	642	643	644	645	646	647	648	649	650
651	652	653	654	655	656	657	658	659	660
661	662	663	664	665	666	667	668	669	670
671	672	673	674	675	676	677	678	679	680
681	682	683	684	685	686	687	688	689	690
691	692	693	694	695	696	697	698	699	700
701	702	703	704	705	706	707	708	709	710
711	712	713	714	715	716	717	718	719	720
721	722	723	724	725	726	727	728	729	730
731	732	733	734	735	736	737	738	739	740
741	742	743	744	745	746	747	748	749	750
751	752	753	754	755	756	757	758	759	760
761	762	763	764	765	766	767	768	769	770
771	772	773	774	775	776	777	778	779	780
781	782	783	784	785	786	787	788	789	790
791	792	793	794	795	796	797	798	799	800
801	802	803	804	805	806	807	808	809	810
811	812	813	814	815	816	817	818	819	820
821	822	823	824	825	826	827	828	829	830
831	832	833	834	835	836	837	838	839	840
841	842	843	844	845	846	847	848	849	850
851	852	853	854	855	856	857	858	859	860
861	862	863	864	865	866	867	868	869	870
871	872	873	874	875	876	877	878	879	880
881	882	883	884	885	886	887	888	889	890
891	892	893	894	895	896	897	898	899	900
901	902	903	904	905	906	907	908	909	910
911	912	913	914	915	916	917	918	919	920
921	922	923	924	925	926	927	928	929	930
931	932	933	934	935	936	937	938	939	940
941	942	943	944	945	946	947	948	949	950
951	952	953	954	955	956	957	958	959	960
961	962	963	964	965	966	967	968	969	970
971	972	973	974	975	976	977	978	979	980
981	982	983	984	985	986	987	988	989	990
991	992	993	994	995	996	997	998	999	1000

Analisi dei lettori ultimo periodo

inimou

Uomini

Lettori ultimo periodo - analisi secondo: ● età ● ampiezza centri

(valori assoluti x 1000)

	Totale	Classe di età							Ampiezza del centri						
		da 14 a 17 anni	da 18 a 24 anni	da 25 a 34 anni	da 35 a 44 anni	da 45 a 54 anni	da 55 a 64 anni	oltre 64 anni	fino a 5000 abit.	da 5000 a 10000 abit.	da 10000 a 30000 abit.	da 30000 a 50000 abit.	da 50000 a 100000 abit.	da 100000 a 250000 abit.	oltre 250000 abit.
SETTIMANALI	22595	1765	3289	4154	3707	3457	3098	3124	4372	3125	4641	2072	2207	2061	4117
AMICA.....	512	54	123	117	79	48	51	41	77	60	94	49	45	61	126
ANNA.....	253	31	48	55	44	33	25	18	29	27	31	23	23	40	80
AUTO OGGI.....	1099	193	312	257	157	101	64	17	230	160	211	95	88	101	214
AUTOSPRINT.....	1103	173	293	277	154	121	55	30	235	169	213	98	101	105	183
BELLA.....	213	15	31	54	36	36	22	19	50	25	51	16	16	22	34
CIAO 2001.....	143	26	60	36	4	12	4	0	18	21	31	14	17	17	25
CIOE'.....	287	144	71	21	27	19	5	0	51	34	61	30	29	23	59
CONFIDENZE.....	221	18	31	36	33	38	37	29	62	20	45	26	15	15	40
DOLLY.....	95	31	25	15	5	14	2	3	18	16	20	13	7	7	16
DOMENICA DEL CORRIERE.....	778	32	66	126	157	162	139	97	114	97	181	71	75	80	160
DOMENICA QUIZ.....	323	34	61	49	71	35	35	38	67	30	56	27	38	31	74
DONNA MODERNA.....	155	10	29	34	34	23	15	10	33	12	40	9	16	10	35
EPOCA.....	848	24	119	219	152	148	103	83	137	103	169	73	69	96	201
L'ESPRESSO.....	1934	99	308	502	455	283	162	124	246	204	368	163	204	236	514
EUROPEO.....	875	28	141	237	165	131	106	67	117	105	176	77	83	100	218
EVA EXPRESS.....	382	57	122	91	45	33	24	10	68	47	68	36	33	45	83
FAMIGLIA CRISTIANA.....	2857	255	370	418	501	465	413	437	687	503	600	230	238	225	374
GENTE.....	2034	186	326	384	354	335	227	223	325	258	412	186	184	218	450
GIOIA.....	420	67	69	75	65	45	49	49	71	57	99	36	38	47	72
IL GIORNALINO.....	282	82	35	28	66	39	23	9	73	34	57	21	28	26	43
GRAND HOTEL.....	719	78	151	134	127	98	75	55	140	111	154	59	58	65	132
GRAZIA.....	420	22	71	76	87	61	67	36	53	45	71	31	30	64	125
GUERIN SPORTIVO.....	841	169	249	161	135	81	33	12	145	102	184	84	79	84	163
GUIDA CUCINA.....	282	13	51	75	66	31	35	11	59	36	59	24	26	26	51
GUIDA TV.....	909	91	159	181	183	120	101	74	133	124	189	86	82	98	197
INTIMITA'.....	324	27	67	49	54	55	46	26	75	38	60	39	27	27	58
INTREPIDO.....	842	184	188	193	132	76	47	20	168	105	191	84	74	70	149
IL MONDO.....	196	2	30	32	56	45	25	6	24	11	36	10	18	24	72
MONDO ECONOMICO.....	229	2	34	41	61	50	33	9	33	20	31	20	24	33	67
IL MONELLO.....	406	64	99	91	70	45	23	13	79	55	77	46	32	35	83
NOVELLA 2000.....	843	136	207	183	120	92	64	41	148	110	161	81	73	94	176
OGGI.....	1929	135	285	349	374	311	257	218	322	277	378	159	168	228	396
ONDA TV.....	473	87	85	113	78	54	33	23	105	60	89	49	36	36	99
PANORAMA.....	2049	118	388	525	459	270	169	120	291	229	368	193	208	247	513
RADIOCORRIERE TV.....	1066	100	214	206	200	156	122	67	183	127	200	104	94	116	240
IL SABATO.....	176	5	30	42	36	26	18	19	20	16	37	23	17	15	48
SORRISI E CANZONI TV.....	5497	712	1290	1129	871	729	470	297	999	755	1170	523	519	511	1020
STOP.....	600	48	116	87	79	120	72	78	140	75	119	52	38	60	116
TELEPIU'.....	698	128	155	168	94	77	37	38	156	93	126	65	64	56	137
TELESETTE.....	1333	195	274	309	252	128	109	66	212	144	271	137	136	153	280
TOPOLINO.....	1762	382	399	307	379	191	69	34	294	221	343	171	174	161	398
SUPPLEMENTI															
SETTIMANALI															
SETTE.....	1741	158	330	388	332	241	158	134	243	204	319	152	181	171	470
IL VENERDI'.....	2764	195	561	739	534	344	230	161	356	305	461	228	284	337	793

Lettori ultimo periodo - analisi secondo: ● età ● ampiezza centri

(valori assoluti x 1000)

MENSILI	Totale	Classe di età							Ampiezza del centri						
		da 14 a 17 anni	da 18 a 24 anni	da 25 a 34 anni	da 35 a 44 anni	da 45 a 54 anni	da 55 a 64 anni	oltre 64 anni	fino a 5000 abit.	da 5000 a 10000 abit.	da 10000 a 30000 abit.	da 30000 a 50000 abit.	da 50000 a 100000 abit.	da 100000 a 250000 abit.	oltre 250000 abit.
MENSILI	22595	1765	3289	4154	3707	3457	3098	3124	4372	3125	4641	2072	2207	2061	4117
ABITARE.....	347	9	38	108	96	54	29	14	71	35	40	44	37	40	80
AD.....	237	6	57	75	47	35	13	4	33	29	29	17	24	31	74
AIRONE.....	1173	137	219	335	244	130	70	39	182	142	228	93	109	146	274
ARCHEO.....	150	12	31	42	35	19	8	4	20	9	32	9	14	24	43
ASTRA.....	201	29	50	55	38	15	8	6	33	21	37	21	18	23	49
ATLANTE.....	449	56	82	70	88	73	51	29	76	50	97	40	38	47	100
AUTO CAPITAL.....	394	28	106	106	91	30	22	11	63	43	79	37	41	34	97
L'AUTOMOBILE.....	1382	127	224	348	274	208	126	75	191	156	247	125	156	161	347
BELL'ITALIA.....	336	20	42	102	58	59	35	20	53	35	61	24	34	33	96
BENISSIMO.....	92	16	17	22	17	11	6	3	12	6	21	11	10	11	22
BRAVA CASA.....	236	8	15	110	60	21	14	8	28	19	54	22	24	32	57
CAPITAL.....	702	40	110	191	162	107	58	35	94	72	120	60	74	84	199
CASAVIVA.....	593	16	46	219	165	86	41	19	90	77	120	48	52	66	140
100 COSE.....	139	21	34	42	10	19	5	8	22	14	21	15	13	14	41
CIAK.....	1029	218	393	244	114	26	26	7	175	137	186	99	95	109	227
CLASS.....	217	12	54	69	44	20	10	7	31	24	39	16	25	23	59
CONSIGLI PRATICI.....	56	2	5	6	9	8	14	12	13	3	15	1	9	7	7
CORTO MALTESE.....	153	12	45	41	26	14	12	3	10	24	25	10	13	22	48
COSMOPOLITAN.....	220	11	64	54	43	30	15	4	27	23	42	20	22	33	54
LA CUCINA ITALIANA.....	331	8	20	36	80	73	68	46	51	27	55	27	38	43	90
ELLE.....	110	10	28	26	17	15	8	6	24	11	19	11	7	14	26
ESPANSIONE.....	118	5	11	26	37	20	10	8	8	14	16	10	12	15	43
FOTOGRAFARE.....	695	18	106	246	159	93	48	25	79	79	146	59	72	79	181
FRIGIDAIRE.....	117	4	39	48	14	4	5	5	17	15	16	14	12	11	32
GARDENIA.....	204	10	34	64	39	29	18	10	27	21	42	20	18	25	51
GENTE MESE.....	1214	165	224	286	221	172	95	51	212	139	229	110	123	139	262
GENTE MONEY.....	270	9	51	86	53	44	15	12	56	25	51	12	25	33	68
GENTE MOTORI.....	3457	363	763	862	612	489	272	96	672	469	700	298	319	352	646
GENTE VIAGGI.....	1038	59	212	346	216	103	66	35	183	127	180	89	110	109	241
INSIEME.....	310	11	16	180	62	26	7	8	49	41	63	26	32	37	62
JESUS.....	217	31	19	24	32	68	15	28	43	33	42	22	21	17	39
LEI.....	140	15	45	31	18	12	11	8	17	17	24	13	11	19	39
LINUS.....	399	90	111	81	61	30	18	8	55	40	62	26	40	50	126
MADRE.....	122	3	16	24	23	17	27	11	40	17	20	4	7	13	20
MANI DI FATA.....	112	8	14	27	17	20	17	9	23	19	25	10	7	14	15
MARIE CLAIRE-DONNAPIU'.....	137	6	30	36	22	33	9	2	22	20	22	11	10	20	32
MAX.....	602	105	309	119	38	17	10	3	101	59	115	64	61	77	125
MESSAGGERO DI S.ANTONIO.....	1076	46	133	193	168	194	201	141	247	152	220	103	87	102	165
LA MIA BOUTIQUE.....	78	6	19	19	16	9	7	2	14	16	20	8	5	4	11
LA MIA CASA.....	136	7	13	39	29	17	20	12	22	15	32	9	15	11	32
MILLEIDEE.....	176	13	22	33	43	26	25	13	39	20	33	15	13	15	41
MODA.....	692	73	174	168	83	80	81	33	113	98	140	75	56	73	136
MUSIC.....	214	39	87	42	18	16	4	8	33	28	48	19	19	20	48
NATURA OGGI.....	468	46	73	100	101	59	54	34	73	49	97	46	35	56	112
PER LUI.....	369	59	213	67	18	3	8	2	44	38	76	55	40	46	71
PESCARE.....	668	75	114	177	120	87	60	34	114	85	167	68	46	67	121
PHOTO ITALIA.....	351	16	101	119	68	30	16	1	46	47	54	38	25	52	89
IL PIACERE.....	174	7	41	54	35	25	9	3	24	23	27	13	17	20	49
PLAYMEN.....	263	11	40	68	66	41	19	18	50	33	50	27	20	19	65
QUATTORRUOTE.....	5785	575	1262	1446	1089	779	466	189	1101	782	1136	499	550	580	1137
QUATTRO ZAMPE.....	246	32	38	63	43	35	23	11	40	25	33	16	22	27	83
QUI TOURING.....	764	45	96	152	179	122	100	71	95	78	125	60	66	95	245
RAKAM.....	77	5	6	16	21	13	13	2	17	11	13	3	9	6	17
ROCKSTAR.....	363	78	161	90	16	11	6	0	46	49	65	44	30	48	80
SALE E PEPE.....	219	19	24	65	43	40	23	6	45	34	25	24	19	14	58
SALVE.....	465	20	69	143	116	78	25	14	64	41	87	49	56	64	105
SCIENZA 2000.....	111	9	20	22	23	10	14	12	18	9	27	6	13	10	28
SCIENZA E VITA NUOVA.....	320	34	76	73	50	53	25	9	74	28	64	18	31	40	65
LE SCIENZE.....	373	31	85	89	64	50	36	18	47	41	76	32	36	39	102
SELEZIONE DAL R.DIGEST.....	1806	130	278	318	342	314	251	174	320	200	352	165	168	208	393
SPEAK UP.....	233	46	60	61	43	17	3	3	32	22	43	19	23	27	66
STARBENE.....	408	8	56	130	91	72	32	18	68	52	74	40	40	52	83
STORIA ILLUSTRATA.....	374	25	43	47	95	54	57	53	55	37	65	31	30	49	107
SUPER GOL.....	927	209	188	187	141	89	78	36	174	108	189	83	95	99	179
TUTTI FOTOGRAFI.....	265	12	44	84	63	32	17	13	48	29	61	19	30	25	53
TUTTO CUCINA.....	288	19	40	55	45	61	41	27	60	35	60	25	27	27	54
TUTTO MOTO.....	1603	434	461	315	167	130	77	18	316	204	345	123	141	165	310
TUTTO MUSICA E SPETTACOLO.....	1323	410	491	224	95	65	29	9	240	180	271	124	121	139	247
TUTTO TURISMO.....	465	25	58	137	98	70	56	21	77	35	82	39	43	60	128
TUTTO UNCINETTO.....	114	7	10	34	24	19	13	6	24	13	21	15	6	11	23
VITAL.....	92	5	28	34	10	7	6	1	15	13	21	10	8	8	17
WEEKEND.....	172	5	14	62	43	27	15	5	29	16	30	9	14	24	51
ZOOM.....	112	3	15	51	27	10	4	3	15	20	19	10	10	11	28
DIANA (QUINDICINALE).....	392	29	37	130	60	50	57	29	80	67	97	30	27	35	57
STARTER(QUINDICINALE).....	456	51	161	152	64	16	11	2	99	68	85	35	44	46	78

Lettori ultimo periodo - analisi secondo: ● età ● ampiezza centri

(valori assoluti x 1000)

	Totale	Classe di età							Ampiezza del centri						
		da 14 a 17 anni	da 18 a 24 anni	da 25 a 34 anni	da 35 a 44 anni	da 45 a 54 anni	da 55 a 64 anni	oltre 64 anni	fino a 5000 abit.	da 5000 a 10000 abit.	da 10000 a 30000 abit.	da 30000 a 50000 abit.	da 50000 a 100000 abit.	da 100000 a 250000 abit.	oltre 250000 abit.
SETTIMANALI	100.0	7.8	14.6	18.4	16.4	15.3	13.7	13.8	19.3	13.8	20.5	9.2	9.8	9.1	18.2
AMICA.....	100.0	10.6	23.9	22.8	15.3	9.4	10.0	7.9	15.1	11.6	18.4	9.6	8.8	11.9	24.6
ANNA.....	100.0	12.2	19.1	21.8	17.4	12.9	9.7	6.9	11.3	10.6	12.2	9.0	9.3	15.9	31.7
AUTO OGGI.....	100.0	17.5	28.4	23.3	14.3	9.1	5.8	1.5	20.9	14.5	19.2	8.6	8.0	9.2	19.5
AUTOSPRINT.....	100.0	15.6	26.6	25.1	14.0	10.9	5.0	2.7	21.3	15.3	19.3	8.9	9.1	9.6	16.6
BELLA.....	100.0	6.9	14.4	25.5	17.1	16.9	10.4	8.9	23.2	11.6	24.0	7.4	7.7	10.2	15.8
CIAO 2001.....	100.0	18.5	42.1	25.4	3.1	8.2	2.8	0.0	12.7	14.7	21.4	9.9	11.5	12.2	17.6
CIOE'.....	100.0	50.0	24.7	7.4	9.5	6.5	1.7	0.1	17.9	11.8	21.1	10.6	10.0	8.1	20.4
CONFIDENZE.....	100.0	8.0	13.8	16.1	14.9	17.3	16.8	13.1	27.9	9.0	20.2	11.6	6.7	6.7	17.9
DOLLY.....	100.0	32.5	25.7	15.9	5.2	15.1	2.0	3.6	18.5	16.4	21.2	13.5	7.3	6.9	16.3
DOMENICA DEL CORRIERE.....	100.0	4.2	8.5	16.2	20.1	20.8	17.8	12.4	14.6	12.4	23.3	9.1	9.6	10.3	20.6
DOMENICA QUIZ.....	100.0	10.5	19.0	15.2	21.9	10.9	10.8	11.7	20.8	9.4	17.4	8.2	11.7	9.7	22.9
DONNA MODERNA.....	100.0	6.4	18.6	22.2	22.2	14.7	9.5	6.5	21.0	7.7	26.0	6.1	10.6	6.3	22.4
EPOCA.....	100.0	2.8	14.0	25.8	17.9	17.4	12.2	9.8	16.1	12.2	19.9	8.6	8.1	11.4	23.7
L'ESPRESSO.....	100.0	5.1	15.9	26.0	23.5	14.6	8.4	6.4	12.7	10.5	19.0	8.4	10.5	12.2	26.6
EUROPEO.....	100.0	3.2	16.1	27.1	18.9	15.0	12.1	7.7	13.4	11.9	20.1	8.8	9.5	11.4	24.9
EVA EXPRESS.....	100.0	14.9	31.8	23.7	11.7	8.8	6.4	2.7	17.8	12.4	17.9	9.5	8.7	11.8	21.8
FAMIGLIA CRISTIANA.....	100.0	8.9	12.9	14.6	17.5	16.3	14.5	15.3	24.1	17.6	21.0	8.1	8.3	7.9	13.1
GENTE.....	100.0	9.1	16.0	18.9	17.4	16.5	11.1	11.0	16.0	12.7	20.3	9.1	9.1	10.7	22.1
GIOIA.....	100.0	16.0	16.3	17.9	15.6	10.7	11.7	11.7	16.9	13.5	23.7	8.5	9.1	11.3	17.0
IL GIORNALINO.....	100.0	29.2	12.5	9.8	23.5	13.8	8.0	3.1	25.8	12.0	20.1	7.5	10.0	9.3	15.3
GRAND HOTEL.....	100.0	10.9	21.1	18.7	17.6	13.6	10.5	7.7	19.5	15.4	21.4	8.2	8.0	9.0	18.4
GRAZIA.....	100.0	5.2	16.9	18.0	20.8	14.5	15.9	8.7	12.7	10.7	16.9	7.5	7.1	15.2	29.9
GUERIN SPORTIVO.....	100.0	20.1	29.6	19.2	16.1	9.6	3.9	1.4	17.3	12.1	21.9	10.0	9.4	10.0	19.4
GUIDA CUCINA.....	100.0	4.8	18.0	26.6	23.3	11.1	12.3	3.9	20.9	12.8	20.8	8.7	9.3	9.4	18.2
GUIDA TV.....	100.0	10.0	17.5	19.9	20.1	13.2	11.1	8.1	14.6	13.6	20.8	9.5	9.0	10.8	21.7
INTIMITA'.....	100.0	8.3	20.7	15.1	16.7	16.9	14.3	8.0	23.3	11.7	18.5	12.0	8.4	8.3	17.8
INTREPIDO.....	100.0	21.9	22.4	23.0	15.7	9.0	5.6	2.4	20.0	12.4	22.7	10.0	8.8	8.4	17.8
IL MONDO.....	100.0	1.1	15.3	16.2	28.9	22.9	12.7	2.9	12.4	5.7	18.4	5.0	9.0	12.5	37.0
MONDO ECONOMICO.....	100.0	0.9	14.7	17.8	26.6	21.9	14.3	3.7	14.6	8.9	13.5	8.9	10.3	14.3	29.4
IL MONELLO.....	100.0	15.9	24.3	22.5	17.3	11.1	5.7	3.2	19.5	13.6	18.9	11.2	7.8	8.7	20.3
NOVELLA 2000.....	100.0	16.2	24.5	21.7	14.2	10.9	7.6	4.9	17.6	13.1	19.1	9.6	8.7	11.1	20.9
OGGI.....	100.0	7.0	14.8	18.1	19.4	16.1	13.4	11.3	16.7	14.4	19.6	8.3	8.7	11.8	20.5
ONDA TV.....	100.0	18.3	17.9	23.9	16.6	11.5	7.0	4.8	22.1	12.7	18.8	10.3	7.7	7.6	20.8
PANORAMA.....	100.0	5.8	18.9	25.6	22.4	13.2	8.2	5.8	14.2	11.2	18.0	9.4	10.2	12.1	25.0
RADIOCORRIERE TV.....	100.0	9.4	20.1	19.3	18.7	14.6	11.5	6.3	17.2	11.9	18.7	9.8	8.8	10.9	22.6
IL SABATO.....	100.0	2.8	17.1	23.9	20.3	14.9	10.5	10.5	11.6	9.3	21.0	12.8	9.5	8.6	27.2
SORRISI E CANZONI TV.....	100.0	13.0	23.5	20.5	15.8	13.3	8.5	5.4	18.2	13.7	21.3	9.5	9.4	9.3	18.6
STOP.....	100.0	8.0	19.3	14.5	13.2	20.0	11.9	13.0	23.3	12.5	19.9	8.7	6.4	9.9	19.3
TELEPIU'.....	100.0	18.4	22.2	24.1	13.4	11.1	5.3	5.5	22.3	13.3	18.1	9.3	9.2	8.1	19.7
TELESETTE.....	100.0	14.6	20.5	23.2	18.9	9.6	8.2	5.0	15.9	10.8	20.3	10.3	10.2	11.5	21.0
TOPOLINO.....	100.0	21.7	22.6	17.4	21.5	10.8	3.9	1.9	16.7	12.5	19.5	9.7	9.9	9.1	22.6
SUPPLEMENTI															
SETTIMANALI															
SETTE.....	100.0	9.1	18.9	22.3	19.1	13.8	9.1	7.7	14.0	11.7	18.3	8.8	10.4	9.8	27.0
IL VENERDI'.....	100.0	7.1	20.3	26.7	19.3	12.5	8.3	5.8	12.9	11.1	16.7	8.2	10.3	12.2	28.7

Lettori ultimo periodo - analisi secondo: ● età ● ampiezza centri

(valori assoluti x 1000)

	Totale	Classe di età							Ampiezza del centri						
		da 14 a 17 anni	da 18 a 24 anni	da 25 a 34 anni	da 35 a 44 anni	da 45 a 54 anni	da 55 a 64 anni	oltre 64 anni	fino a 5000 abt.	da 5000 a 10000 abt.	da 10000 a 20000 abt.	da 20000 a 50000 abt.	da 50000 a 100000 abt.	oltre 250000 abt.	
MENSILI	100.0	7.8	14.6	18.4	16.4	15.3	13.7	13.8	19.3	13.8	20.5	9.2	9.8	9.1	18.2
ABITARE.....	100.0	2.6	10.8	31.3	27.6	15.5	8.2	4.0	20.4	10.1	11.6	12.6	10.6	11.5	23.2
AD.....	100.0	2.7	23.9	31.7	19.9	14.7	5.4	1.8	14.0	12.3	12.2	7.1	10.1	13.0	31.2
AIRONE.....	100.0	11.7	18.7	28.5	20.8	11.1	5.9	3.3	15.5	12.1	19.5	7.9	9.3	12.4	23.3
ARCHEO.....	100.0	8.0	20.4	28.1	23.5	12.5	5.1	2.4	13.3	5.9	21.0	6.2	9.6	15.8	28.4
ASTRA.....	100.0	14.2	24.7	27.6	19.0	7.5	4.0	3.0	16.2	10.6	18.3	10.2	9.0	11.5	24.2
ATLANTE.....	100.0	12.4	18.3	15.5	19.7	16.3	11.3	6.5	17.0	11.1	21.7	8.9	8.6	10.4	22.3
AUTO CAPITAL.....	100.0	7.2	26.8	27.0	23.0	7.7	5.5	2.8	16.1	11.0	19.9	9.3	10.3	8.6	24.7
L'AUTOMOBILE.....	100.0	9.2	16.2	25.2	19.8	15.1	9.1	5.4	13.8	11.3	17.9	9.0	11.3	11.7	25.1
BELL'ITALIA.....	100.0	5.9	12.4	30.3	17.2	17.7	10.5	6.0	15.8	10.5	18.1	7.0	10.2	9.7	28.7
BENISSIMO.....	100.0	17.2	18.3	24.2	18.8	11.5	6.4	3.7	12.9	6.4	22.8	11.9	10.4	12.1	23.5
BRAVA CASA.....	100.0	3.2	6.3	46.9	25.3	9.1	5.8	3.4	12.0	8.0	22.9	9.4	10.1	13.5	24.0
CAPITAL.....	100.0	5.7	15.6	27.2	23.0	15.3	8.2	4.9	13.3	10.3	17.2	8.5	10.5	11.9	28.3
CASAVIVA.....	100.0	2.7	7.8	36.9	27.8	14.6	7.0	3.2	15.1	13.0	20.2	8.2	8.8	11.1	23.6
100 COSE.....	100.0	15.3	24.6	30.1	7.5	13.7	3.3	5.5	16.0	9.9	14.8	10.7	9.6	9.8	29.2
CIAK.....	100.0	21.2	38.2	23.7	11.1	2.5	2.6	0.7	17.0	13.3	18.1	9.7	9.2	10.6	22.1
CLASS.....	100.0	5.4	24.8	32.0	20.4	9.4	4.8	3.2	14.4	11.2	18.1	7.3	11.6	10.4	27.0
CONSIGLI PRATICI.....	100.0	4.4	8.1	11.2	16.2	14.2	24.4	21.4	23.6	5.2	27.2	2.1	15.6	12.9	13.5
CORTO MALTESE.....	100.0	7.7	29.8	27.0	16.8	8.9	7.6	2.2	6.9	15.8	16.5	6.8	8.3	14.3	31.3
COSMOPOLITAN.....	100.0	4.9	28.9	24.6	19.7	13.4	6.8	1.6	12.4	10.3	18.9	8.9	10.2	15.0	24.4
LA CUCINA ITALIANA.....	100.0	2.4	6.1	11.0	24.2	21.9	20.5	13.9	15.5	8.2	16.6	8.1	11.4	13.0	27.3
ELLE.....	100.0	9.1	25.5	23.2	15.3	14.0	7.6	5.3	21.4	9.7	17.2	9.6	6.2	12.4	23.4
ESPANSIONE.....	100.0	4.6	9.3	22.2	31.6	16.8	8.6	7.1	6.9	11.8	13.5	8.3	10.5	12.9	36.2
FOTOGRAFARE.....	100.0	2.6	15.3	35.4	22.8	13.4	6.9	3.6	11.4	11.3	21.0	8.5	10.3	11.3	26.1
FRIGIDAIRE.....	100.0	3.8	33.2	39.2	12.0	3.4	4.2	4.1	14.3	13.1	13.5	11.9	10.1	9.6	27.3
GARDENIA.....	100.0	4.8	16.8	31.1	19.3	14.3	8.9	4.9	13.4	10.2	20.5	9.8	8.7	12.4	24.9
GENTE MESE.....	100.0	13.6	18.5	23.5	18.2	14.2	7.8	4.2	17.5	11.5	18.8	9.1	10.1	11.4	21.6
GENTE MONEY.....	100.0	3.3	18.7	31.8	19.8	16.3	5.5	4.6	20.6	9.4	18.8	4.4	9.3	12.3	25.3
GENTE MOTORI.....	100.0	10.5	22.1	24.9	17.7	14.1	7.9	2.8	19.4	13.6	20.3	8.6	9.2	10.2	18.7
GENTE VIAGGI.....	100.0	5.7	20.4	33.4	20.8	10.0	6.4	3.4	17.6	12.2	17.4	8.6	10.6	10.5	23.2
INSIEME.....	100.0	3.5	5.1	58.2	20.0	8.2	2.3	2.6	15.8	13.1	20.4	8.4	10.3	11.9	20.1
JESUS.....	100.0	14.1	8.9	11.0	14.6	31.4	7.1	13.0	19.7	15.1	19.5	9.9	9.7	7.9	18.1
LEI.....	100.0	10.8	32.3	22.1	13.0	8.5	7.9	5.4	12.4	12.3	17.3	9.1	7.6	13.3	28.0
LINUS.....	100.0	22.7	27.9	20.2	15.2	7.4	4.5	2.0	13.9	10.1	15.5	6.5	9.9	12.4	31.7
MADRE.....	100.0	2.3	13.3	20.0	19.1	13.8	22.5	9.1	32.7	14.2	16.3	3.2	6.0	11.0	16.6
MANI DI FATA.....	100.0	7.0	12.8	23.9	15.2	17.8	15.3	8.0	20.2	17.1	22.1	8.8	6.0	12.6	13.2
MARIE CLAIRE-DONNAPIU'.....	100.0	4.1	21.8	26.3	16.1	23.9	6.3	1.6	15.8	14.5	16.1	8.1	7.2	14.5	23.7
MAX.....	100.0	17.4	51.4	19.7	6.4	2.9	1.7	0.5	16.9	9.7	19.0	10.6	10.2	12.7	20.9
MESSAGGERO DI S.ANTONIO.....	100.0	4.2	12.3	18.0	15.6	18.1	18.7	13.1	22.9	14.1	20.4	9.6	8.1	9.4	15.4
LA MIA BOUTIQUE.....	100.0	7.5	23.6	24.3	20.7	11.8	9.4	2.6	18.4	20.1	25.5	9.7	6.1	5.7	14.5
LA MIA CASA.....	100.0	5.0	9.5	28.5	21.2	12.7	14.3	8.6	16.3	11.1	23.3	6.8	11.2	8.2	23.2
MILLEIDEE.....	100.0	7.5	12.6	18.9	24.4	15.0	14.2	7.4	22.1	11.2	18.6	8.8	7.2	8.5	23.5
MODA.....	100.0	10.5	25.1	24.2	12.0	11.6	11.7	4.8	16.3	14.2	20.3	10.8	8.1	10.6	19.7
MUSIC.....	100.0	18.1	40.8	19.5	8.6	7.4	2.0	3.7	15.4	13.1	22.2	8.7	9.0	9.4	22.3
NATURA OGGI.....	100.0	9.8	15.7	21.4	21.7	12.6	11.6	7.2	15.6	10.5	20.7	9.9	7.5	11.9	23.9
PER LUI.....	100.0	16.0	57.6	18.0	4.9	0.7	2.1	0.6	11.9	10.3	20.5	14.9	10.8	12.4	19.2
PESCARRE.....	100.0	11.3	17.0	26.6	18.0	13.0	9.0	5.1	17.1	12.7	25.0	10.1	7.0	10.0	18.2
PHOTO ITALIA.....	100.0	4.5	28.9	33.9	19.3	8.6	4.6	0.2	13.0	13.3	15.4	10.8	7.2	15.0	25.3
IL PIACERE.....	100.0	3.9	23.6	31.1	20.2	14.1	5.3	1.9	14.0	13.4	15.3	7.5	9.9	11.6	28.4
PLAYMEN.....	100.0	4.1	15.1	25.7	25.1	15.5	7.3	7.0	19.2	12.6	18.8	10.2	7.5	7.1	24.6
QUATTORRUOTE.....	100.0	9.9	21.8	25.0	18.5	13.5	8.0	3.3	19.0	13.5	19.6	8.6	9.5	10.0	19.7
QUATTRO ZAMPE.....	100.0	13.2	15.4	25.8	17.6	14.4	9.3	4.4	16.4	10.3	13.3	6.6	8.9	10.8	33.7
QUI TOURING.....	100.0	5.9	12.6	19.9	23.4	15.9	13.1	9.2	12.4	10.2	16.4	7.8	8.6	12.5	32.1
RAKAM.....	100.0	6.6	8.2	21.2	27.7	16.8	16.7	2.9	22.0	14.1	16.6	4.5	12.0	8.4	22.3
ROCKSTAR.....	100.0	21.5	44.4	24.7	4.4	3.1	1.8	0.1	12.7	13.5	18.0	12.2	8.2	13.2	22.2
SALE E PEPE.....	100.0	8.5	11.1	29.6	19.6	18.2	10.4	2.6	20.6	15.3	11.3	11.1	8.8	6.5	26.4
SALVE.....	100.0	4.3	14.9	30.8	24.8	16.8	5.5	3.0	13.8	8.8	18.7	10.5	12.0	13.7	22.5
SCIENZA 2000.....	100.0	8.3	18.3	19.9	21.1	9.3	12.2	10.8	15.8	8.4	24.0	5.8	11.8	9.2	24.8
SCIENZA E VITA NUOVA.....	100.0	10.7	23.6	22.9	15.6	16.7	7.8	2.7	23.1	8.8	19.9	5.7	9.7	12.6	20.1
LE SCIENZE.....	100.0	8.3	22.8	23.9	17.0	13.4	9.7	4.9	12.5	11.1	20.3	8.5	9.7	10.5	27.3
SELEZIONE DAL R.DIGEST.....	100.0	7.2	15.4	17.6	19.0	17.4	13.9	9.6	17.7	11.1	19.5	9.1	9.3	11.5	21.8
SPEAK UP.....	100.0	20.0	25.8	26.1	18.4	7.1	1.5	1.1	13.8	9.5	18.7	8.2	9.8	11.6	28.5
STARBENE.....	100.0	2.0	13.8	31.9	22.3	17.6	7.9	4.5	16.6	12.8	18.1	9.8	9.8	12.7	20.3
STORIA ILLUSTRATA.....	100.0	6.7	11.4	12.6	25.4	14.5	15.1	14.3	14.8	9.9	17.4	8.2	8.1	13.0	28.6
SUPER GOL.....	100.0	22.5	20.3	20.1	15.2	9.6	8.4	3.9	18.8	11.6	20.4	8.9	10.3	10.6	19.3
TUTTI FOTOGRAFI.....	100.0	4.6	16.7	31.5	23.8	12.0	6.5	4.8	18.2	10.9	23.1	7.3	11.1	9.4	20.0
TUTTO CUCINA.....	100.0	6.6	13.7	19.3	15.7	21.2	14.3	9.3	20.9	12.3	20.7	8.8	9.4	9.3	18.6
TUTTO MOTO.....	100.0	27.1	28.8	19.7	10.4	8.1	4.8	1.2	19.7	12.7	21.5	7.7	8.8	10.3	19.3
TUTTO MUSICA E SPETTACOLO.....	100.0	31.0	37.1	16.9	7.2	4.9	2.2	0.7	18.2	13.6	20.5	9.4	9.2	10.5	18.7
TUTTO TURISMO.....	100.0	5.4	12.6	29.5	21.0	15.0	12.1	4.4	16.7	7.6	17.5	8.4	9.2	12.9	27.6
TUTTO UNCINETTO.....	100.0	6.5	9.0	29.7	21.1	16.2	11.8	5.6	20.8	11.5	18.8	13.4	5.7	9.7	20.2
VITAL.....	100.0	5.8	30.2	37.5	11.4	7.7	6.4	1.1	16.0	13.9	23.1	11.3	8.5	9.1	18.2
WEEKEND.....	100.0	2.6	8.3</												

Lettori ultimo periodo - analisi secondo: ● area geografica duplicazione di lettura
● classe socio-economica ● titolo di studio

(valori assoluti x 1000)

	Totale	Area Geografica					Classe Socio-economica					Titolo di Studio				
		Nord Ovest	Nord Est	Centro	Sud	Isole	Super Medio Super	Media oltre 1.650	Media fino 1.650	Medio Inferiore	Inferiore	Laurea	Dipl. Media Super.	Lic. Media Infer.	Lic. Elemen.	Nessun titolo
SETTIMANALI	22595	6074	4191	4378	5359	2593	2784	7209	4142	6980	1480	1126	4661	8021	6654	2132
AMICA.....	512	164	117	89	106	37	114	216	80	93	9	36	171	202	90	14
ANNA.....	253	68	64	57	48	16	55	107	44	41	5	18	90	97	42	5
AUTO OGGI.....	1099	320	249	226	212	92	163	435	194	276	31	31	261	612	185	11
AUTOSPRINT.....	1103	323	267	217	196	101	155	430	183	307	29	26	256	597	205	20
BELLA.....	213	70	53	38	34	18	44	79	32	54	4	15	53	80	56	9
CIAO 2001.....	143	43	32	24	30	15	24	54	19	42	4	2	49	75	15	1
CIOE'.....	287	77	40	62	83	25	37	115	49	76	10	7	28	195	56	2
CONFIDENZE.....	221	84	44	35	38	19	29	80	35	66	10	8	37	82	73	20
DOLLY.....	95	32	16	12	24	11	16	30	8	33	8	1	13	58	22	1
DOMENICA DEL CORRIERE.....	778	264	142	139	147	85	121	306	134	191	26	53	185	271	231	38
DOMENICA QUIZ.....	323	113	58	44	72	36	41	124	62	89	7	12	101	132	71	6
DONNA MODERNA.....	155	72	27	32	19	5	30	68	26	30	1	4	68	51	29	3
EPOCA.....	848	237	167	173	174	97	203	332	173	131	10	108	333	257	138	12
L'ESPRESSO.....	1934	472	352	441	426	244	580	696	344	285	29	334	828	524	222	26
EUROPEO.....	875	202	181	205	165	120	210	329	183	135	18	108	364	237	153	13
EVA EXPRESS.....	382	123	78	74	73	34	43	153	73	108	6	3	97	212	67	3
FAMIGLIA CRISTIANA.....	2857	1089	657	425	467	219	407	1130	563	668	91	163	639	1073	845	138
GENTE.....	2034	588	442	419	377	207	439	760	380	394	41	145	594	823	427	45
GIOIA.....	420	127	95	72	84	42	69	177	74	86	14	24	103	176	93	24
IL GIORNALINO.....	282	140	60	22	34	26	39	110	60	63	10	15	64	150	47	6
GRAND HOTEL.....	719	240	142	147	142	49	50	286	127	227	29	8	123	346	202	39
GRAZIA.....	420	118	112	99	64	26	109	157	75	69	10	45	135	139	87	13
GUERIN SPORTIVO.....	841	230	154	142	251	64	118	314	152	218	38	16	218	456	138	14
GUIDA CUCINA.....	282	103	51	39	66	23	40	141	52	45	4	9	72	129	65	6
GUIDA TV.....	909	298	178	164	186	84	103	308	203	250	45	30	226	380	234	40
INTIMITA'.....	324	108	75	63	55	23	29	140	65	78	12	9	70	124	105	16
INTREPIDO.....	842	221	126	167	242	85	109	293	164	245	31	11	157	495	162	15
IL MONDO.....	196	73	26	51	30	16	74	79	23	19	1	54	80	39	20	3
MONDO ECONOMICO.....	229	85	39	53	29	23	90	83	34	22	1	44	113	40	30	2
IL MONELLO.....	406	130	58	82	93	43	47	149	69	126	15	8	75	222	89	12
NOVELLA 2000.....	843	238	188	179	152	84	129	326	130	228	28	15	200	443	169	17
OGGI.....	1929	603	434	350	350	191	394	708	350	432	45	141	560	715	456	56
ONDA TV.....	473	169	93	58	103	50	52	168	100	124	28	19	87	240	109	18
PANORAMA.....	2049	548	400	433	422	246	561	798	380	287	23	309	891	632	201	15
RADIOCORRIERE TV.....	1066	280	182	215	289	99	167	398	220	250	30	68	297	436	238	26
IL SABATO.....	176	69	36	27	27	18	49	78	22	23	5	36	60	56	18	5
SORRISI E CANZONI TV.....	5497	1662	1044	1007	1243	541	612	2055	1003	1634	193	122	1240	2683	1305	167
STOP.....	600	266	144	90	69	31	59	234	109	181	17	6	113	265	190	26
TELEPIU'.....	698	176	110	127	181	103	88	234	156	191	29	16	146	361	155	21
TELESETTE.....	1333	342	234	232	359	166	162	424	271	415	61	55	291	665	284	38
TOPOLINO.....	1762	547	337	370	346	163	298	705	330	386	43	89	462	897	292	22
SUPPLEMENTI																
SETTIMANALI																
SETTE.....	1741	902	285	215	223	115	473	708	296	245	19	239	657	616	214	14
IL VENERDI'.....	2764	648	569	667	618	262	769	1066	533	363	33	427	1210	854	253	19

TAV. 26

Lettori ultimo periodo - analisi secondo: ● area geografica duplicazione di lettura
● classe socio-economica ● titolo di studio

Uomini

(valori assoluti x 1000)

	Totale	Area Geografica					Classe Socio-economica					Titolo di Studio				
		Nord Ovest	Nord Est	Centro	Sud	Isole	Super Medio Super	Media oltre 1.650	Media fino 1.650	Medio Inferiore	Inferiore	Laurea	Dipl. Media Super.	Lic. Media Infer.	Lic. Elemen.	Nessun titolo
MENSILI	22595	6074	4191	4378	5359	2593	2784	7209	4142	6980	1480	1126	4661	8021	6654	2132
ABITARE.....	347	115	78	59	60	35	112	133	54	46	2	55	144	106	39	3
AD.....	237	56	47	54	51	28	88	101	25	22	0	51	132	42	12	0
AIRONE.....	1173	465	328	217	100	62	301	465	198	199	10	144	437	474	108	9
ARCHEO.....	150	41	24	43	24	18	46	50	31	19	4	35	67	42	5	1
ASTRA.....	201	57	37	30	58	20	41	78	25	51	6	12	74	90	22	3
ATLANTE.....	449	182	80	84	71	32	94	163	76	111	4	46	115	182	99	6
AUTO CAPITAL.....	394	151	77	73	67	25	88	165	73	67	2	31	149	174	38	2
L'AUTOMOBILE.....	1382	494	245	296	264	84	283	537	257	285	20	126	420	578	238	19
BELL'ITALIA.....	336	114	61	93	45	23	85	136	58	51	7	64	118	85	62	8
BENISSIMO.....	92	32	11	17	25	6	22	30	24	14	1	6	27	41	16	2
BRAVA CASA.....	236	72	40	55	41	28	68	91	41	33	3	40	118	55	19	4
CAPITAL.....	702	242	132	165	113	50	260	248	97	91	5	116	311	215	55	5
CASAVIVA.....	593	142	108	131	139	73	169	221	111	89	3	88	258	170	71	5
100 COSE.....	139	53	24	33	22	7	35	48	26	29	1	8	40	63	23	3
CIAK.....	1029	325	187	203	225	89	185	413	161	245	25	44	319	549	108	9
CLASS.....	217	90	37	51	27	11	81	83	26	26	1	26	116	65	6	3
CONSIGLI PRATICI.....	56	10	12	5	22	7	5	15	13	22	1	0	5	16	29	5
CORTO MALTESE.....	153	58	30	36	25	4	50	59	25	17	1	20	86	40	7	0
COSMOPOLITAN.....	220	82	48	45	30	16	53	92	38	32	6	17	88	88	23	4
LA CUCINA ITALIANA.....	331	120	60	65	59	27	82	112	51	78	9	27	82	109	103	11
ELLE.....	110	39	23	23	12	13	26	46	18	19	1	11	38	44	14	4
ESPANSIONE.....	118	43	23	31	9	12	53	38	14	13	0	35	55	15	13	1
FOTOGRAFARE.....	695	187	151	192	112	52	157	284	134	109	11	77	304	203	102	9
FRIGIDAIRE.....	117	31	26	32	20	8	25	45	24	19	3	15	50	41	9	1
GARDENIA.....	204	74	56	39	27	10	54	75	42	29	5	31	87	53	31	2
GENTE MESE.....	1214	333	216	252	266	147	216	480	223	261	34	77	343	571	208	14
GENTE MONEY.....	270	79	62	57	54	17	103	95	36	33	2	28	154	68	18	2
GENTE MOTORI.....	3457	1027	669	690	731	321	532	1366	629	856	74	141	889	1671	715	41
GENTE VIAGGI.....	1038	383	214	201	152	88	233	440	181	175	10	78	389	433	129	9
INSIEME.....	310	97	60	58	69	25	63	125	62	52	7	41	122	113	33	1
JESUS.....	217	76	32	50	42	17	47	65	54	45	5	38	49	87	38	5
LEI.....	140	46	32	31	20	10	34	56	21	28	3	5	40	71	21	3
LINUS.....	399	172	88	80	45	14	109	159	74	55	2	30	143	192	31	2
MADRE.....	122	67	37	12	4	3	20	49	26	21	6	7	26	46	42	1
MANI DI FATA.....	112	24	25	15	40	9	16	53	20	21	2	4	29	46	31	2
MARIE CLAIRE-DONNAPIU'.....	137	50	34	24	18	10	46	53	21	15	3	20	45	47	24	1
MAX.....	602	252	118	104	94	34	151	256	96	93	6	18	251	308	23	2
MESSAGGERO DI S.ANTONIO.....	1076	283	221	179	271	121	106	389	209	322	50	54	252	335	366	69
LA MIA BOUTIQUE.....	78	16	17	15	18	13	8	32	19	15	3	1	22	32	22	2
LA MIA CASA.....	136	42	23	24	31	16	24	46	33	29	4	6	36	45	43	6
MILLEIDEE.....	176	67	31	36	31	10	30	67	39	36	4	6	51	68	46	6
MODA.....	692	165	114	139	203	71	109	264	138	167	14	21	175	292	179	24
MUSIC.....	214	50	24	55	66	20	36	77	32	63	7	7	61	109	36	1
NATURA OGGI.....	468	184	113	81	62	27	99	189	76	96	8	35	156	171	99	7
PER LUI.....	369	111	55	76	104	23	59	166	52	85	8	4	124	216	24	1
PESCARE.....	668	170	151	173	119	54	82	272	133	169	11	22	153	320	158	15
PHOTO ITALIA.....	351	91	91	82	54	32	76	134	75	59	7	31	147	142	30	1
IL PIACERE.....	174	57	31	40	30	16	63	64	21	24	2	34	82	46	10	2
PLAYMEN.....	263	67	64	62	48	21	36	90	60	69	8	11	77	101	69	6
QUATTORRUOTE.....	5785	1676	1149	1152	1248	559	956	2281	1069	1359	121	332	1648	2609	1106	90
QUATTRO ZAMPE.....	246	107	43	50	30	16	53	101	42	47	3	16	76	100	49	5
QUI TOURING.....	764	312	179	176	78	18	259	310	119	68	8	158	333	204	62	7
RAKAM.....	77	30	10	18	15	4	16	30	14	15	2	8	30	26	12	1
ROCKSTAR.....	363	98	64	74	86	40	64	135	67	88	8	6	144	181	30	2
SALE E PEPE.....	219	105	51	29	27	6	62	93	25	35	3	23	75	87	33	1
SALVE.....	465	169	93	80	81	42	110	195	85	70	4	48	211	150	53	4
SCIENZA 2000.....	111	28	11	34	27	11	22	35	24	30	1	10	44	29	24	4
SCIENZA E VITA NUOVA.....	320	117	57	67	58	23	81	130	57	50	2	37	128	107	45	4
LE SCIENZE.....	373	120	81	78	70	24	110	140	71	49	3	87	140	95	47	3
SELEZIONE DAL R.DIGEST.....	1806	541	390	388	328	159	321	700	394	383	29	132	573	693	374	34
SPEAK UP.....	233	95	43	45	37	13	69	96	38	27	3	31	110	83	8	1
STARBENE.....	408	137	110	60	76	25	86	166	85	66	5	34	145	168	57	4
STORIA ILLUSTRATA.....	374	105	81	82	71	35	117	127	55	67	9	75	107	104	76	12
SUPER GOL.....	927	241	152	147	282	106	99	308	191	284	45	10	163	474	265	16
TUTTI FOTOGRAFI.....	265	92	46	50	52	25	42	111	48	57	8	29	83	91	56	6
TUTTO CUCINA.....	288	99	42	35	80	33	22	106	52	97	10	8	33	123	114	10
TUTTO MOTO.....	1603	516	325	267	338	157	201	634	274	442	52	18	276	994	299	16
TUTTO MUSICA E SPETTACOLO.....	1323	381	243	228	327	145	161	526	243	357	35	21	288	817	186	10
TUTTO TURISMO.....	465	145	103	115	73	29	87	196	78	95	8	24	175	156	102	8
TUTTO UNCINETTO.....	114	39	17	21	29	8	16	35	27	34	2	3	28	51	29	4
VITAL.....	92	36	16	15	17	8	30	38	11	13	0	11	39	30	9	3
WEEKEND.....	172	67	52	28	19	6	52	64	28	27	1	18	72	53	27	1
ZOOM.....	112	33	23	21	23	13	19	50	22	20	0	9	40	46	16	0
DIANA (QUINDICINALE).....	392	83	65	119	85	41	64	142	87	90	10	16	102	159	104	10
STARTER(QUINDICINALE).....	456	117	111	93	80	55	70	170	77	124	14	12	124	250	67	3

Lettori ultimo periodo - analisi secondo: ● area geografica duplicazione di lettura

● classe socio-economica ● titolo di studio

(valori assoluti x 1000)

	Totale	Area Geografica					Classe Socio-economica					Titolo di Studio				
		Nord Ovest	Nord Est	Centro	Sud	Isote	Super Medio Super	Media oltre 1.650	Media fino 1.650	Medio Inferiore	Inferiore	Laurea	Dipl. Media Super.	Lic. Media Infer.	Lic. Element.	Nessun titolo
SETTIMANALI	100.0	26.9	18.5	19.4	23.7	11.5	12.3	31.9	18.3	30.9	6.5	5.0	20.6	35.5	29.5	9.4
AMICA.....	100.0	32.0	22.8	17.3	20.7	7.2	22.3	42.2	15.7	18.1	1.7	6.9	33.4	39.5	17.5	2.7
ANNA.....	100.0	27.1	25.2	22.6	18.8	6.4	21.8	42.5	17.4	16.2	2.1	7.3	35.5	38.3	16.8	2.2
AUTO OGGI.....	100.0	29.1	22.7	20.6	19.3	8.3	14.8	39.6	17.6	25.1	2.8	2.8	23.7	55.7	16.8	1.0
AUTOSPRINT.....	100.0	29.3	24.2	19.6	17.7	9.1	14.0	39.0	16.6	27.8	2.6	2.4	23.2	54.1	18.6	1.8
BELLA.....	100.0	33.0	25.0	17.6	16.1	8.3	20.5	36.9	15.2	25.4	2.1	7.0	24.8	37.7	26.5	4.1
CIAO 2001.....	100.0	29.9	22.1	16.4	21.0	10.5	16.8	37.4	13.5	29.3	3.0	1.4	34.3	52.7	10.7	0.8
CIOE'.....	100.0	26.7	14.0	21.6	28.9	8.8	12.9	40.2	17.1	26.6	3.4	2.4	9.7	67.9	19.4	0.7
CONFIDENZE.....	100.0	38.1	20.0	15.9	17.3	8.6	13.2	36.4	15.9	29.8	4.7	3.8	16.7	36.9	33.2	9.3
DOLLY.....	100.0	33.9	16.7	12.9	24.9	11.6	17.0	31.3	8.6	34.6	8.5	1.2	13.3	61.3	23.6	0.7
DOMENICA DEL CORRIERE.....	100.0	33.9	18.3	17.9	18.9	10.9	15.5	39.3	17.3	24.6	3.3	6.8	23.7	34.8	29.7	4.9
DOMENICA QUIZ.....	100.0	34.9	18.0	13.6	22.4	11.1	12.7	38.4	19.2	27.7	2.0	3.6	31.5	41.0	21.9	2.0
DONNA MODERNA.....	100.0	46.5	17.4	20.7	12.4	2.9	19.1	43.9	17.1	19.2	0.7	2.9	43.6	32.9	18.5	2.2
EPOCA.....	100.0	28.0	19.7	20.4	20.5	11.5	23.9	39.1	20.4	15.4	1.2	12.8	39.3	30.2	16.3	1.4
L'ESPRESSO.....	100.0	24.4	18.2	22.8	22.0	12.6	30.0	36.0	17.8	14.7	1.5	17.3	42.8	27.1	11.5	1.3
EUROPEO.....	100.0	23.2	20.7	23.5	18.9	13.8	24.0	37.6	20.9	15.5	2.1	12.4	41.6	27.1	17.5	1.5
EVA EXPRESS.....	100.0	32.3	20.3	19.3	19.2	8.9	11.2	40.0	19.0	28.4	1.4	0.8	25.3	55.6	17.5	0.8
FAMIGLIA CRISTIANA.....	100.0	38.1	23.0	14.9	16.3	7.7	14.2	39.5	19.7	23.4	3.2	5.7	22.3	37.5	29.6	4.8
GENTE.....	100.0	28.9	21.8	20.6	18.5	10.2	21.6	38.4	18.7	19.4	2.0	7.1	29.2	40.5	21.0	2.2
GIOIA.....	100.0	30.3	22.6	17.3	20.0	9.9	16.4	42.2	17.6	20.6	3.2	5.6	24.6	41.8	22.3	5.7
IL GIORNALINO.....	100.0	49.7	21.3	7.7	12.1	9.2	13.9	39.1	21.1	22.2	3.7	5.3	22.7	53.2	16.6	2.3
GRAND HOTEL.....	100.0	33.3	19.7	20.4	19.8	6.8	6.9	39.8	17.7	31.6	4.0	1.2	17.1	48.1	28.2	5.4
GRAZIA.....	100.0	28.2	26.8	23.5	15.2	6.3	25.9	37.3	17.9	16.5	2.4	10.6	32.2	33.2	20.8	3.2
GUERIN SPORTIVO.....	100.0	27.3	18.3	16.9	29.9	7.6	14.1	37.4	18.1	26.0	4.5	1.9	25.9	54.3	16.4	1.6
GUIDA CUCINA.....	100.0	36.5	18.0	14.0	23.4	8.1	14.2	50.0	18.4	16.1	1.3	3.3	25.6	45.9	23.0	2.2
GUIDA TV.....	100.0	32.8	19.5	18.0	20.4	9.3	11.4	33.9	22.3	27.4	5.0	3.3	24.8	41.8	25.7	4.4
INTIMITA'.....	100.0	33.2	23.1	19.5	17.0	7.2	9.0	43.3	20.1	24.0	3.7	2.8	21.7	38.1	32.2	5.1
INTREPIDO.....	100.0	26.3	15.0	19.8	28.8	10.1	12.9	34.8	19.4	29.1	3.7	1.4	18.7	58.9	19.3	1.8
IL MONDO.....	100.0	37.1	13.3	25.9	15.5	8.2	37.6	40.3	11.8	9.5	0.7	27.5	40.8	19.9	10.4	1.4
MONDO ECONOMICO.....	100.0	37.1	16.9	23.0	12.8	10.2	39.1	36.2	14.7	9.4	0.5	19.4	49.1	17.4	13.0	1.1
IL MONELLO.....	100.0	32.1	14.2	20.2	22.9	10.7	11.7	36.7	17.0	30.9	3.7	1.9	18.5	54.7	22.0	2.9
NOVELLA 2000.....	100.0	28.3	22.4	21.2	18.1	10.0	15.3	38.9	15.4	27.1	3.4	1.7	23.7	52.6	20.0	2.0
OGGI.....	100.0	31.3	22.5	18.1	18.2	9.9	20.4	36.7	18.1	22.4	2.3	7.3	29.1	37.1	23.6	2.9
ONDA TV.....	100.0	35.6	19.6	12.3	21.8	10.6	11.0	35.6	21.2	26.3	5.9	4.1	18.5	50.7	23.0	3.7
PANORAMA.....	100.0	26.8	19.5	21.1	20.6	12.0	27.4	38.9	18.5	14.0	1.1	15.1	43.5	30.9	9.8	0.7
RADIOCORRIERE TV.....	100.0	26.3	17.1	20.1	27.2	9.3	15.7	37.4	20.6	23.5	2.8	6.4	27.9	40.9	22.4	2.4
IL SABATO.....	100.0	39.0	20.2	15.4	15.3	10.0	27.6	44.1	12.6	13.0	2.6	20.5	34.1	32.0	10.3	3.1
SORRISI E CANZONI TV.....	100.0	30.2	19.0	18.3	22.6	9.8	11.1	37.4	18.3	29.7	3.5	2.2	22.6	48.4	23.7	3.0
STOP.....	100.0	44.3	24.0	15.0	11.4	5.2	9.9	38.9	18.1	30.2	2.9	1.0	18.8	44.2	31.7	4.3
TELEPIU'.....	100.0	25.3	15.8	18.2	26.0	14.8	12.6	33.5	22.3	27.4	4.2	2.3	20.9	51.7	22.2	3.0
TELESETTE.....	100.0	25.7	17.5	17.4	26.9	12.5	12.2	31.8	20.4	31.1	4.5	4.1	21.8	49.9	21.3	2.9
TOPOLINO.....	100.0	31.0	19.1	21.0	19.7	9.2	16.9	40.0	18.7	21.9	2.5	5.0	26.2	50.9	16.6	1.2
SUPPLEMENTI																
SETTIMANALI																
SETTE.....	100.0	51.8	16.4	12.4	12.8	6.6	27.2	40.6	17.0	14.1	1.1	13.7	37.7	35.4	12.3	0.8
IL VENERDI'.....	100.0	23.4	20.6	24.1	22.4	9.5	27.8	38.6	19.3	13.2	1.2	15.5	43.8	30.9	9.1	0.7

Lettori ultimo periodo - analisi secondo: ● area geografica duplicazione di lettura
● classe socio-economica ● titolo di studio

(valori assoluti x 1000)

	Totale	Area Geografica					Classe Socio-economica					Titolo di Studio				
		Nord Ovest	Nord Est	Centro	Sud	Isole	Super Medio Super	Media oltre 1.650	Media fino 1.650	Medio Inferiore	Inferiore	Laurea	Dipl. Media Super.	Lic. Media Infer.	Lic. Elem.	Nessun titolo
MENSILI	100.0	26.9	18.5	19.4	23.7	11.5	12.3	31.9	18.3	30.9	6.5	5.0	20.6	35.5	29.5	9.4
ABITARE.....	100.0	33.2	22.4	17.0	17.3	10.2	32.3	38.4	15.5	13.4	0.5	15.8	41.6	30.4	11.4	0.8
AD.....	100.0	23.8	19.7	22.9	21.7	11.9	37.3	42.8	10.4	9.3	0.2	21.5	55.8	17.9	4.9	0.0
AIRONE.....	100.0	39.6	28.0	18.5	8.6	5.3	25.7	39.6	16.9	16.9	0.9	12.3	37.3	40.4	9.2	0.8
ARCHEO.....	100.0	27.0	16.2	28.9	16.0	11.9	30.7	33.2	20.9	12.7	2.4	23.2	44.8	28.1	3.5	0.4
ASTRA.....	100.0	28.3	18.2	14.7	28.7	10.1	20.5	38.5	12.7	25.1	3.2	6.1	36.8	44.7	11.1	1.4
ATLANTE.....	100.0	40.5	17.8	18.7	15.8	7.1	21.0	36.4	17.0	24.7	0.8	10.2	25.7	40.6	22.0	1.4
AUTO CAPITAL.....	100.0	38.4	19.5	18.6	17.0	6.4	22.5	41.8	18.4	16.9	0.4	7.9	37.8	44.1	9.7	0.6
L'AUTOMOBILE.....	100.0	35.7	17.7	21.4	19.1	6.1	20.5	38.8	18.6	20.6	1.5	9.1	30.4	41.8	17.2	1.4
BELL'ITALIA.....	100.0	34.0	18.1	27.6	13.4	6.9	25.2	40.4	17.2	15.2	2.0	19.0	35.1	25.1	18.5	2.3
BENISSIMO.....	100.0	35.1	12.2	18.6	27.4	6.6	24.3	33.1	25.7	15.5	1.4	6.3	29.7	45.2	17.0	1.8
BRAVA CASA.....	100.0	30.5	17.0	23.2	17.3	12.0	29.0	38.4	17.6	13.8	1.2	16.9	49.9	23.4	8.0	1.7
CAPITAL.....	100.0	34.5	18.8	23.5	16.1	7.1	37.1	35.3	13.9	13.0	0.8	16.5	44.4	30.5	7.9	0.7
CASAVIVA.....	100.0	24.0	18.3	22.1	23.4	12.3	28.6	37.2	18.8	14.9	0.5	14.9	43.5	28.8	12.0	0.8
100 COSE.....	100.0	38.2	17.3	23.9	15.9	4.7	25.4	34.3	18.9	20.9	0.5	5.9	29.2	45.5	16.9	2.5
CIAK.....	100.0	31.6	18.1	19.7	21.9	8.7	18.0	40.1	15.6	23.8	2.4	4.3	31.0	53.4	10.5	0.8
CLASS.....	100.0	41.4	17.3	23.6	12.4	5.3	37.4	38.2	12.1	11.8	0.5	12.1	53.6	30.1	2.6	1.6
CONSIGLI PRATICI.....	100.0	17.2	22.1	8.4	40.1	12.2	9.4	26.8	23.6	39.1	1.2	0.0	9.8	28.2	52.9	9.1
CORTO MALTESE.....	100.0	38.2	19.8	23.6	16.1	2.4	32.9	38.6	16.4	11.4	0.7	13.1	56.3	26.2	4.4	0.0
COSMOPOLITAN.....	100.0	37.1	22.0	20.3	13.4	7.1	23.9	41.9	17.1	14.6	2.6	7.7	39.9	40.0	10.4	2.0
LA CUCINA ITALIANA.....	100.0	36.2	18.1	19.8	17.8	8.1	24.7	33.7	15.2	23.5	2.8	8.2	24.7	32.8	31.0	3.2
ELLE.....	100.0	35.6	21.2	21.3	10.6	11.4	24.0	41.7	16.1	17.4	0.8	10.0	34.5	40.0	12.3	3.2
ESPANSIONE.....	100.0	36.1	19.5	26.1	8.0	10.3	44.7	32.4	11.7	10.9	0.3	29.8	46.2	12.4	10.6	1.0
FOTOGRAFARE.....	100.0	26.9	21.8	27.7	16.1	7.5	22.6	40.8	19.3	15.7	1.6	11.1	43.8	29.3	14.7	1.3
FRIGIDAIRE.....	100.0	26.8	22.2	27.5	16.8	6.7	21.0	38.8	20.9	16.6	2.6	12.9	43.2	35.6	7.5	0.8
GARDENIA.....	100.0	36.0	27.3	18.8	13.1	4.7	26.6	36.5	20.4	14.2	2.2	15.3	42.6	25.7	15.1	1.2
GENTE MESE.....	100.0	27.4	17.8	20.8	21.9	12.1	17.8	39.6	18.4	21.5	2.8	6.4	28.3	47.0	17.2	1.2
GENTE MONEY.....	100.0	29.4	22.9	21.2	20.2	6.4	38.3	35.3	13.2	12.3	0.9	10.5	57.0	25.1	6.5	0.9
GENTE MOTORI.....	100.0	29.7	19.9	20.0	21.1	9.3	15.4	39.5	18.2	24.8	2.1	4.1	25.7	48.3	20.7	1.2
GENTE VIAGGI.....	100.0	36.9	20.6	19.4	14.6	8.5	22.4	42.4	17.5	16.8	0.9	7.5	37.5	41.8	12.4	0.8
INSIEME.....	100.0	31.4	19.5	18.8	22.2	8.1	20.4	40.5	20.0	16.7	2.3	13.2	39.3	36.4	10.7	0.4
JESUS.....	100.0	35.0	14.8	23.2	19.2	7.7	21.9	29.9	25.0	20.9	2.2	17.5	22.8	40.2	17.4	2.1
LEI.....	100.0	33.0	22.8	22.2	14.6	7.4	24.5	40.1	15.0	18.4	2.0	3.8	28.2	50.8	15.2	2.0
LINUS.....	100.0	43.2	21.9	20.1	11.2	3.5	27.2	40.0	18.5	13.8	0.5	7.6	35.8	48.2	7.8	0.6
MADRE.....	100.0	54.7	30.2	9.7	2.9	2.4	16.0	40.0	21.5	17.2	5.3	5.6	21.0	37.8	34.4	1.2
MANI DI FATA.....	100.0	21.8	22.3	13.1	35.3	7.6	14.3	47.0	17.9	18.8	2.0	3.4	25.7	41.4	27.7	1.7
MARIE CLAIRE-DONNAPIU'.....	100.0	37.0	24.9	17.2	13.3	7.6	33.4	38.9	15.1	10.9	1.8	14.8	32.7	34.5	17.2	0.7
MAX.....	100.0	41.9	19.6	17.3	15.7	5.6	25.1	42.5	15.9	15.4	1.1	3.0	41.7	51.1	3.8	0.4
MESSAGGERO DI S.ANTONIO.....	100.0	26.3	20.6	16.7	25.2	11.3	9.8	36.1	19.4	29.9	4.7	5.1	23.5	31.1	34.0	6.4
LA MIA BOUTIQUE.....	100.0	20.2	21.3	18.7	23.1	16.6	10.5	41.4	24.5	19.5	4.1	1.3	27.9	40.4	27.9	2.5
LA MIA CASA.....	100.0	30.6	17.2	18.0	22.4	11.8	17.9	33.6	24.4	21.1	2.9	4.1	26.8	32.8	31.8	4.5
MILLEIDEE.....	100.0	38.2	17.9	20.2	17.8	6.0	17.0	37.9	22.3	20.3	2.3	3.2	28.8	38.6	26.2	3.1
MODA.....	100.0	23.9	16.4	20.1	29.3	10.3	15.7	38.2	19.9	24.2	2.0	3.1	25.3	42.3	25.9	3.4
MUSIC.....	100.0	23.4	11.0	25.8	30.6	9.2	16.7	35.9	14.9	29.4	3.1	3.2	28.5	51.1	16.9	0.3
NATURA OGGI.....	100.0	39.4	24.2	17.4	13.2	5.7	21.3	40.4	16.2	20.5	1.7	7.5	33.3	36.5	21.2	1.4
PER LUI.....	100.0	30.2	15.0	20.5	28.1	6.2	15.8	44.9	14.1	23.0	2.2	1.0	33.7	58.6	6.5	0.3
PESCARRE.....	100.0	25.5	22.6	26.0	17.8	8.1	12.3	40.8	20.0	25.2	1.6	3.3	22.9	47.9	23.6	2.3
PHOTO ITALIA.....	100.0	26.1	26.1	23.3	15.3	9.2	21.6	38.1	21.5	16.9	1.9	8.7	41.9	40.4	8.6	0.4
IL PIACERE.....	100.0	32.6	18.1	23.1	17.1	9.1	35.9	36.8	12.1	13.9	1.4	19.5	47.1	26.5	5.8	1.2
PLAYMEN.....	100.0	25.6	24.4	23.7	18.2	8.1	13.7	34.1	22.7	26.4	3.1	4.0	29.3	38.3	26.1	2.2
QUATTORRUOTE.....	100.0	29.0	19.9	19.9	21.6	9.7	16.5	39.4	18.5	23.5	2.1	5.7	28.5	45.1	19.1	1.6
QUATTRO ZAMPE.....	100.0	43.4	17.5	20.4	12.2	6.5	21.5	41.1	17.1	19.2	1.1	6.5	31.0	40.7	20.0	1.9
QUI TOURING.....	100.0	40.8	23.5	23.0	10.3	2.4	33.9	40.5	15.6	8.9	1.0	20.7	43.6	26.6	8.1	0.9
RAKAM.....	100.0	38.6	12.8	23.4	19.6	5.6	20.9	39.0	18.5	19.0	2.6	10.6	38.9	33.6	15.5	1.4
ROCKSTAR.....	100.0	27.1	17.6	20.4	23.8	11.0	17.7	37.3	18.4	24.4	2.2	1.5	39.8	49.8	8.4	0.4
SALE E PEPE.....	100.0	48.1	23.4	13.2	12.3	2.9	28.2	42.6	11.6	16.2	1.3	10.5	34.2	39.5	15.1	0.7
SALVE.....	100.0	36.4	20.0	17.1	17.5	8.9	23.7	42.0	18.3	15.0	1.0	10.3	45.4	32.2	11.3	0.8
SCIENZA 2000.....	100.0	25.5	9.8	30.9	23.9	9.9	19.4	31.3	21.2	26.9	1.2	8.8	39.7	26.2	21.5	3.9
SCIENZA E VITA NUOVA.....	100.0	36.4	17.7	20.8	18.0	7.1	25.3	40.6	17.7	15.6	0.8	11.5	39.9	33.4	14.1	1.1
LE SCIENZE.....	100.0	32.1	21.8	20.9	18.7	6.5	29.4	37.6	19.1	13.1	0.9	23.4	37.5	25.5	12.7	0.9
SELEZIONE DAL R.DIGEST.....	100.0	30.0	21.6	21.5	18.1	8.8	17.8	38.7	21.8	20.1	1.6	7.3	31.7	38.4	20.7	1.9
SPEAK UP.....	100.0	41.0	18.6	19.3	15.7	5.4	29.6	41.3	16.4	11.6	1.1	13.4	47.3	35.5	3.5	0.3
STARBENE.....	100.0	33.7	27.0	14.7	18.6	6.0	21.0	40.8	20.9	16.1	1.2	8.4	35.5	41.2	14.1	0.9
STORIA ILLUSTRATA.....	100.0	28.2	21.6	22.0	19.0	9.3	31.2	33.8	14.8	17.8	2.4	20.1	28.5	27.8	20.4	3.2
SUPER GOL.....	100.0	26.0	16.4	15.8	30.4	11.4	10.7	33.2	20.6	30.6	4.9	1.1	17.5	51.1	28.6	1.7
TUTTI FOTOGRAFI.....	100.0	34.8	17.2	18.9	19.7	9.4	15.9	41.8	18.0	21.4	2.9	11.1	31.2	34.3	21.1	2.3
TUTTO CUCINA.....	100.0	34.4	14.5	12.0	27.7	11.4	7.7	36.9	18.0	33.8	3.6	2.8	11.3	42.8	39.7	3.4
TUTTO MOTO.....	100.0	32.2	20.3	16.7	21.1	9.8	12.6	39.6	17.1	27.6	3.2	1.1	17.2	62.0	18.6	1.0

Lettori ultimo periodo - analisi secondo: ● classe socio-professionale

(valori assoluti x 1000)

	Totale	Celli super. A	Celli medi				Intellettuali		Operai				Pensionati e altri	
			Fascia alta B1	Fascia media B2	Fascia bassa B3	Agri-coltori B4	Docenti C1	Studenti C2	Fascia alta D1	Fascia media D2	Fascia bassa D3	Braccianti D4	Fascia med/alta F1	Fascia bassa F2
SETTIMANALI	22595	1077	4333	1069	945	861	381	2469	2812	1012	1811	307	2516	3002
AMICA.....	512	34	152	21	19	9	10	96	48	13	28	1	49	30
ANNA.....	253	15	78	15	5	4	5	45	30	7	11	0	25	13
AUTO OGGI.....	1099	43	238	58	44	22	12	277	173	46	74	6	71	35
AUTOSPRINT.....	1103	42	262	55	35	30	9	227	184	51	100	7	64	38
BELLA.....	213	19	48	7	8	5	4	24	34	11	15	3	23	13
CIAO 2001.....	143	7	26	5	3	1	2	40	28	4	9	0	13	6
CIOE'.....	287	6	31	7	5	2	3	136	40	13	15	0	17	11
CONFIDENZE.....	221	6	37	9	9	10	4	23	27	8	23	4	36	25
DOLLY.....	95	4	11	4	2	1	2	32	19	3	3	0	4	10
DOMENICA DEL CORRIERE.....	778	45	223	49	30	28	12	55	86	24	51	5	95	75
DOMENICA QUIZ.....	323	15	67	22	18	5	3	54	43	17	16	1	35	28
DONNA MODERNA.....	155	8	54	4	3	5	2	17	23	4	10	0	16	8
EPOCA.....	848	105	247	50	35	15	26	89	73	28	32	4	86	57
L'ESPRESSO.....	1934	258	547	110	78	25	110	263	165	51	80	4	161	82
EUROPEO.....	875	96	243	52	39	18	39	101	91	26	41	3	79	49
EVA EXPRESS.....	382	12	89	18	17	7	1	74	61	21	36	1	26	18
FAMIGLIA CRISTIANA.....	2857	153	617	116	109	119	49	345	383	104	170	13	377	304
GENTE.....	2034	159	515	89	86	42	41	300	245	85	109	6	215	141
GIOIA.....	420	20	99	11	15	14	12	85	44	16	18	2	51	33
IL GIORNALINO.....	282	12	47	15	9	11	6	80	39	14	18	0	20	11
GRAND HOTEL.....	719	13	166	29	23	24	2	103	121	50	55	3	70	60
GRAZIA.....	420	37	120	26	17	12	10	52	37	13	18	2	52	24
GUERIN SPORTIVO.....	841	26	167	49	28	12	8	232	132	29	64	4	54	36
GUIDA CUCINA.....	282	10	89	11	8	7	6	32	40	15	22	1	27	16
GUIDA TV.....	909	40	184	59	33	26	14	121	129	35	90	5	101	71
INTIMITA'.....	324	5	70	11	14	7	4	42	56	9	25	3	41	37
INTREPIDO.....	842	19	171	38	35	18	7	205	121	53	75	4	54	42
IL MONDO.....	196	47	64	6	4	4	17	16	13	3	3	1	13	4
MONDO ECONOMICO.....	229	52	79	13	5	2	12	18	16	5	5	0	17	4
IL MONELLO.....	406	11	98	25	14	5	3	79	65	20	36	2	22	26
NOVELLA 2000.....	843	30	190	33	26	20	6	170	136	46	56	3	79	48
OGGI.....	1929	150	473	85	81	55	34	240	241	83	104	6	214	162
ONDA TV.....	473	12	78	15	14	13	10	85	83	30	44	4	50	34
PANORAMA.....	2049	264	585	112	96	26	89	310	190	52	79	4	154	89
RADIOCORRIERE TV.....	1066	53	224	67	57	35	30	175	140	47	67	4	98	68
IL SABATO.....	176	22	47	4	4	6	12	21	26	1	4	0	22	7
SORRISI E CANZONI TV.....	5497	163	1161	282	221	116	57	973	887	291	443	48	468	387
STOP.....	600	16	135	28	22	15	4	70	91	42	49	5	63	61
TELEPIU'.....	698	22	117	27	41	19	8	148	109	36	62	5	55	47
TELESETTE.....	1333	43	249	72	63	24	22	246	175	79	129	12	113	105
TOPOLINO.....	1762	95	376	87	51	18	43	458	261	91	109	6	101	66
SUPPLEMENTI														
SETTIMANALI														
SETTE.....	1741	194	486	83	55	14	67	320	156	38	61	2	181	85
IL VENERDI'.....	2764	322	754	167	122	19	129	539	183	66	96	5	257	104

Lettori ultimo periodo - analisi secondo: ● classe socio-professionale

(valori assoluti x 1000)

	Totale	Celli super. A	Celli medi				Agri-colori B4	Intellettuali		Operai				Pensionati e altri	
			Fascia alla B1	Fascia media B2	Fascia bassa B3			Docenti C1	Studenti C2	Fascia alta D1	Fascia media D2	Fascia bassa D3	Braccianti D4	Fascia med/alta F1	Fascia bassa F2
MENSILI	22595	1077	4333	1069	945	861	381	2469	2812	1012	1811	307	2516	3002	
ABITARE.....	347	55	115	29	11	5	20	33	27	10	12	0	21	10	
AD.....	237	39	76	12	5	0	22	48	15	3	3	0	11	2	
AIRONE.....	1173	100	298	62	41	11	61	245	164	35	54	1	69	30	
ARCHEO.....	150	21	35	12	7	0	13	31	11	0	5	0	7	7	
ASTRA.....	201	16	43	3	12	1	7	42	29	7	21	1	12	7	
ATLANTE.....	449	39	101	25	16	9	14	81	50	22	29	1	39	22	
AUTO CAPITAL.....	394	36	107	25	21	4	4	64	52	25	17	1	31	8	
L'AUTOMOBILE.....	1382	116	332	97	60	26	43	196	196	61	75	6	119	56	
BELL'ITALIA.....	336	51	81	21	17	5	13	46	37	7	20	1	25	12	
BENISSIMO.....	92	2	17	4	7	0	5	22	13	5	7	0	6	4	
BRAVA CASA.....	236	41	75	18	9	1	9	25	19	9	13	1	12	5	
CAPITAL.....	702	121	221	35	33	4	29	96	56	19	14	2	48	24	
CASAVIVA.....	593	76	183	58	31	10	28	43	61	18	34	1	34	15	
100 COSE.....	139	7	33	5	6	1	5	35	17	5	8	1	5	10	
CIAK.....	1029	32	214	37	34	11	18	332	154	36	51	4	74	32	
CLASS.....	217	40	72	14	4	1	6	38	12	2	3	2	19	3	
CONSIGLI PRATICI.....	56	0	11	3	3	4	0	5	6	1	4	1	9	10	
CORTO MALTESE.....	153	22	37	4	6	0	12	33	17	5	2	0	11	4	
COSMOPOLITAN.....	220	14	68	14	12	2	4	35	34	10	8	3	9	6	
LA CUCINA ITALIANA.....	331	31	85	13	13	6	11	16	43	10	17	1	46	39	
ELLE.....	110	8	30	6	6	1	3	22	18	3	1	0	9	3	
ESPANSIONE.....	118	39	30	7	4	0	5	13	4	2	2	0	7	5	
FOTOGRAFARE.....	695	56	223	57	28	8	35	70	95	26	33	1	40	22	
FRIGIDAIRE.....	117	10	30	4	7	1	5	20	16	3	6	1	8	7	
GARDENIA.....	204	28	50	15	5	1	7	28	29	7	13	0	15	6	
GENTE MESE.....	1214	66	310	68	61	19	28	241	160	48	64	4	88	55	
GENTE MONEY.....	270	41	101	12	13	1	10	36	20	6	6	0	17	7	
GENTE MOTORI.....	3457	161	880	184	164	69	61	540	580	189	239	16	243	131	
GENTE VIAGGI.....	1038	86	318	61	45	10	29	137	153	48	44	1	72	34	
INSIEME.....	310	38	92	27	22	3	10	13	49	11	21	3	11	10	
JESUS.....	217	19	40	19	10	6	8	34	26	7	19	0	16	13	
LEI.....	140	4	36	8	5	2	4	33	19	4	3	1	16	6	
LINUS.....	399	29	84	12	10	2	12	138	50	22	11	0	24	4	
MADRE.....	122	3	33	10	3	7	2	6	19	3	10	0	15	9	
MANI DI FATA.....	112	6	35	2	6	3	1	11	16	7	6	0	13	5	
MARIE CLAIRE-DONNAPIU'.....	137	11	48	7	4	4	7	19	14	5	6	2	9	2	
MAX.....	602	24	144	22	13	4	7	211	85	24	18	1	35	14	
MESSAGGERO DI S.ANTONIO.....	1076	38	232	62	45	62	20	85	126	49	75	6	144	133	
LA MIA BOUTIQUE.....	78	2	22	7	2	1	0	9	12	4	7	2	7	5	
LA MIA CASA.....	136	9	29	9	12	1	2	11	22	8	10	1	13	10	
MILLEIDEE.....	176	7	48	10	8	2	2	21	22	10	14	1	20	11	
MODA.....	692	24	150	34	28	18	10	137	89	33	45	7	71	45	
MUSIC.....	214	7	43	6	7	4	3	63	31	7	16	0	19	8	
NATURA OGGI.....	468	32	112	19	16	9	12	83	64	13	25	1	53	28	
PER LUI.....	369	8	79	9	5	1	3	132	53	18	13	2	32	14	
PESCARRE.....	668	30	155	36	30	9	13	97	110	37	53	5	50	42	
PHOTO ITALIA.....	351	27	97	24	16	1	18	62	40	16	22	0	18	10	
IL PIACERE.....	174	32	59	10	5	1	9	20	14	3	8	0	9	5	
PLAYMEN.....	263	16	58	13	24	4	2	19	39	18	26	0	29	15	
QUATTORRUOTE.....	5785	350	1462	321	262	131	105	914	889	285	377	32	420	237	
QUATTRO ZAMPE.....	246	20	64	11	10	3	4	50	33	5	16	1	16	12	
QUI TOURING.....	764	128	238	38	21	6	36	97	59	13	10	2	81	35	
RAKAM.....	77	7	21	5	4	2	3	7	9	2	4	1	9	3	
ROCKSTAR.....	363	6	74	7	7	1	4	130	53	14	18	1	36	12	
SALE E PEPE.....	219	21	70	13	6	3	10	27	34	3	11	0	13	7	
SALVE.....	465	52	137	36	25	3	19	51	68	13	18	2	27	14	
SCIENZA 2000.....	111	8	26	7	3	2	5	17	8	4	5	1	15	10	
SCIENZA E VITA NUOVA.....	320	18	81	11	15	8	27	66	39	10	13	1	20	12	
LE SCIENZE.....	373	46	85	15	12	4	35	84	27	6	11	1	34	12	
SELEZIONE DAL R.DIGEST.....	1806	112	435	93	97	37	44	229	232	79	115	4	232	98	
SPEAK UP.....	233	20	63	11	8	1	11	79	18	4	7	0	8	3	
STARBENE.....	408	28	115	35	23	7	11	32	69	17	27	1	28	16	
STORIA ILLUSTRATA.....	374	44	82	15	13	4	26	48	30	10	17	1	55	29	
SUPER GOL.....	927	15	157	50	50	12	8	231	121	60	77	10	77	60	
TUTTI FOTOGRAFI.....	265	13	72	19	14	2	16	27	37	10	23	2	15	13	
TUTTO CUCINA.....	288	6	64	18	12	4	3	27	43	14	35	3	26	32	
TUTTO MOTO.....	1603	31	294	47	45	30	12	503	278	82	111	7	104	58	
TUTTO MUSICA E SPETTACOLO.....	1323	13	188	37	42	19	15	520	228	57	71	6	86	42	
TUTTO TURISMO.....	465	35	147	25	21	14	10	44	53	29	26	2	44	16	
TUTTO UNCINETTO.....	114	2	28	6	7	3	2	10	16	9	13	0	10	7	
VITAL.....	92	8	26	4	4	0	5	19	13	3	2	0	6	2	
WEEKEND.....	172	22	61	10	11	2	6	9	18	8	9	1	9	6	
ZOOM.....	112	8	31	8	9	1	3	7	24	3	6	0	10	2	
DIANA (QUINDICINALE).....	392	21	111	16	18	11	7	41	50	14	35	4	36	29	
STARTER(QUINDICINALE).....	456	16	106	16	19	4	6	83	95	29	41	6	20	15	

Lettori ultimo periodo - analisi secondo: ● classe socio-professionale

(valori assoluti x 1000)

	Totale	Ceti super. A	Ceti medi			Agri- coltori B4	Intellettuai		Operai				Pensionati e altri	
			Fascia alta B1	Fascia media B2	Fascia bassa B3		Docenti C1	Studenti C2	Fascia alta D1	Fascia media D2	Fascia bassa D3	Brac- cianti D4	Fascia med/alta F1	Fascia bassa F2
SETTIMANALI	100.0	4.8	19.2	4.7	4.2	3.8	1.7	10.9	12.4	4.5	8.0	1.4	11.1	13.3
AMICA.....	100.0	6.7	29.7	4.2	3.7	1.8	2.0	18.7	9.3	2.6	5.5	0.3	9.6	5.9
ANNA.....	100.0	6.0	31.0	5.8	2.1	1.4	2.0	17.6	11.9	2.6	4.2	0.2	9.9	5.2
AUTO OGGI.....	100.0	3.9	21.6	5.3	4.0	2.0	1.1	25.2	15.7	4.2	6.7	0.5	6.5	3.2
AUTOSPRINT.....	100.0	3.8	23.7	5.0	3.2	2.7	0.8	20.6	16.6	4.6	9.1	0.6	5.8	3.4
BELLA.....	100.0	8.8	22.7	3.4	3.6	2.1	1.8	11.3	16.0	5.1	7.1	1.2	10.6	6.3
CIAO 2001.....	100.0	4.9	18.0	3.2	2.2	1.0	1.6	27.7	19.8	2.6	6.0	0.0	9.0	4.2
CIOE'.....	100.0	2.2	10.7	2.3	1.7	0.8	1.2	47.3	13.9	4.6	5.3	0.0	6.1	3.9
CONFIDENZE.....	100.0	2.9	16.9	4.3	4.1	4.3	1.7	10.6	12.2	3.4	10.3	1.8	16.2	11.4
DOLLY.....	100.0	3.8	11.2	3.9	1.7	1.2	2.0	33.8	20.4	3.6	3.2	0.0	4.6	10.6
DOMENICA DEL CORRIERE.....	100.0	5.8	28.7	6.3	3.8	3.5	1.6	7.1	11.1	3.1	6.6	0.7	12.2	9.6
DOMENICA QUIZ.....	100.0	4.6	20.7	6.9	5.6	1.7	0.9	16.6	13.2	5.3	5.0	0.2	10.7	8.7
DONNA MODERNA.....	100.0	5.2	35.0	2.7	2.0	3.1	1.4	10.9	14.7	2.8	6.2	0.0	10.6	5.4
EPOCA.....	100.0	12.4	29.1	5.8	4.1	1.8	3.1	10.5	8.6	3.3	3.8	0.5	10.2	6.7
L'ESPRESSO.....	100.0	13.4	28.3	5.7	4.1	1.3	5.7	13.6	8.5	2.6	4.1	0.2	8.3	4.2
EUROPEO.....	100.0	10.9	27.7	6.0	4.4	2.0	4.4	11.5	10.4	3.0	4.6	0.3	9.0	5.6
EVA EXPRESS.....	100.0	3.2	23.3	4.7	4.5	1.8	0.4	19.3	16.1	5.5	9.4	0.3	6.7	4.7
FAMIGLIA CRISTIANA.....	100.0	5.4	21.6	4.1	3.8	4.2	1.7	12.1	13.4	3.6	5.9	0.5	13.2	10.6
GENTE.....	100.0	7.8	25.3	4.4	4.3	2.0	2.0	14.7	12.1	4.2	5.4	0.3	10.6	6.9
GIOIA.....	100.0	4.8	23.5	2.7	3.5	3.2	3.0	20.2	10.4	3.9	4.2	0.5	12.2	7.9
IL GIORNALINO.....	100.0	4.1	16.6	5.4	3.3	3.9	2.1	28.3	13.9	4.9	6.4	0.0	7.2	3.9
GRAND HOTEL.....	100.0	1.8	23.1	4.1	3.2	3.3	0.3	14.3	16.8	7.0	7.6	0.4	9.7	8.4
GRAZIA.....	100.0	8.8	28.7	6.2	4.1	2.8	2.5	12.5	8.8	3.0	4.2	0.5	12.4	5.6
GUERIN SPORTIVO.....	100.0	3.1	19.9	5.8	3.3	1.4	1.0	27.6	15.7	3.4	7.6	0.4	6.4	4.2
GUIDA CUCINA.....	100.0	3.4	31.4	3.9	2.9	2.4	2.0	11.2	14.2	5.2	7.7	0.3	9.4	5.8
GUIDA TV.....	100.0	4.4	20.3	6.5	3.7	2.8	1.5	13.3	14.2	3.9	9.9	0.6	11.1	7.8
INTIMITA'.....	100.0	1.6	21.6	3.4	4.4	2.0	1.4	12.9	17.2	2.8	7.6	0.9	12.8	11.5
INTREPIDO.....	100.0	2.2	20.4	4.5	4.2	2.2	0.8	24.3	14.4	6.3	9.0	0.5	6.4	4.9
IL MONDO.....	100.0	24.1	32.8	3.1	2.0	2.2	8.8	8.0	6.8	1.4	1.7	0.4	6.4	2.2
MONDO ECONOMICO.....	100.0	22.9	34.3	5.9	2.3	0.8	5.3	8.1	7.2	2.1	2.1	0.0	7.3	1.8
IL MONELLO.....	100.0	2.7	24.0	6.2	3.5	1.2	0.6	19.4	16.1	5.0	8.8	0.5	5.5	6.5
NOVELLA 2000.....	100.0	3.6	22.5	3.9	3.1	2.4	0.7	20.2	16.1	5.5	6.7	0.4	9.4	5.7
OGGI.....	100.0	7.8	24.5	4.4	4.2	2.9	1.8	12.5	12.5	4.3	5.4	0.3	11.1	8.4
ONDA TV.....	100.0	2.6	16.5	3.3	3.0	2.8	2.2	17.9	17.5	6.3	9.3	0.9	10.6	7.2
PANORAMA.....	100.0	12.9	28.5	5.5	4.7	1.3	4.3	15.1	9.3	2.5	3.8	0.2	7.5	4.3
RADIOCORRIERE TV.....	100.0	5.0	21.0	6.3	5.3	3.2	2.8	16.4	13.1	4.4	6.3	0.4	9.2	6.4
IL SABATO.....	100.0	12.6	26.7	2.3	2.2	3.2	6.8	11.8	14.8	0.8	2.4	0.1	12.6	3.9
SORRISI E CANZONI TV.....	100.0	3.0	21.1	5.1	4.0	2.1	1.0	17.7	16.1	5.3	8.1	0.9	8.5	7.0
STOP.....	100.0	2.7	22.4	4.7	3.6	2.5	0.7	11.6	15.1	7.0	8.1	0.8	10.4	10.2
TELEPIU'.....	100.0	3.1	16.8	3.9	5.9	2.8	1.2	21.2	15.6	5.2	8.9	0.7	7.9	6.7
TELESETTE.....	100.0	3.2	18.7	5.4	4.7	1.8	1.7	18.5	13.1	5.9	9.7	0.9	8.5	7.8
TOPOLINO.....	100.0	5.4	21.3	4.9	2.9	1.0	2.5	26.0	14.8	5.1	6.2	0.3	5.7	3.7
SUPPLEMENTI														
SETTIMANALI														
SETTE.....	100.0	11.1	27.9	4.8	3.2	0.8	3.9	18.4	9.0	2.2	3.5	0.1	10.4	4.9
IL VENERDI'.....	100.0	11.6	27.3	6.1	4.4	0.7	4.7	19.5	6.6	2.4	3.5	0.2	9.3	3.8

Lettori ultimo periodo - analisi secondo: ● classe socio-professionale

(valori assoluti x 1000)

	Totale	Ceti super. A	Ceti medi			Agricoltori B4	Intellettuali		Operai			Pensionati e altri		
			Fascia alla B1	Fascia media B2	Fascia bassa B3		Docenti C1	Studenti C2	Fascia alta D1	Fascia media D2	Fascia bassa D3	Braccianti D4	Fascia med/alla F1	Fascia bassa F2
MENSILI	100.0	4.8	19.2	4.7	4.2	3.8	1.7	10.9	12.4	4.5	8.0	1.4	11.1	13.3
ABITARE.....	100.0	15.9	33.1	8.3	3.2	1.3	5.8	9.4	7.8	2.9	3.3	0.0	6.2	2.8
AD.....	100.0	16.6	32.1	4.9	2.1	0.2	9.5	20.3	6.2	1.5	1.3	0.0	4.6	0.8
AIRONE.....	100.0	8.6	25.4	5.3	3.5	1.0	5.2	20.9	14.0	3.0	4.6	0.1	5.9	2.5
ARCHEO.....	100.0	14.0	23.0	8.0	4.8	0.3	8.7	20.7	7.1	0.3	3.5	0.0	4.8	4.6
ASTRA.....	100.0	7.8	21.3	1.3	6.0	0.3	3.7	21.0	14.5	3.7	10.4	0.5	6.0	3.6
ATLANTE.....	100.0	8.6	22.6	5.7	3.5	2.0	3.2	18.0	11.2	4.9	6.4	0.3	8.8	4.8
AUTO CAPITAL.....	100.0	9.0	27.2	6.3	5.2	0.9	1.1	16.3	13.3	6.4	4.3	0.2	7.8	2.0
L'AUTOMOBILE.....	100.0	8.4	24.0	7.0	4.3	1.9	3.1	14.2	14.2	4.4	5.4	0.5	8.6	4.0
BELL'ITALIA.....	100.0	15.0	24.2	6.2	5.2	1.4	3.9	13.8	11.1	2.0	6.1	0.2	7.5	3.4
BENISSIMO.....	100.0	2.7	19.0	4.0	7.2	0.0	5.3	23.6	14.2	5.7	7.8	0.1	6.3	4.0
BRAVA CASA.....	100.0	17.2	31.8	7.5	4.0	0.3	3.7	10.6	8.1	3.9	5.6	0.3	5.0	2.0
CAPITAL.....	100.0	17.2	31.4	5.0	4.7	0.6	4.1	13.7	8.0	2.7	2.0	0.3	6.9	3.4
CASAVIVA.....	100.0	12.8	31.0	9.7	5.3	1.7	4.7	7.3	10.3	3.1	5.7	0.1	5.8	2.6
100 COSE.....	100.0	4.7	24.0	3.9	4.6	0.4	3.8	25.1	12.6	3.8	5.7	1.0	3.6	6.9
CIAK.....	100.0	3.1	20.8	3.6	3.3	1.0	1.8	32.2	15.0	3.5	5.0	0.4	7.2	3.1
CLASS.....	100.0	18.4	33.4	6.3	2.0	0.7	2.7	17.7	5.4	0.8	1.6	0.9	8.6	1.5
CONSIGLI PRATICI.....	100.0	0.3	19.0	5.2	5.0	6.7	0.2	9.3	10.5	0.9	8.0	1.5	15.8	17.6
CORTO MALTESE.....	100.0	14.4	24.1	2.5	3.7	0.0	7.7	21.4	11.3	3.4	1.5	0.2	7.2	2.7
COSMOPOLITAN.....	100.0	6.5	31.1	6.2	5.7	1.0	2.0	15.9	15.3	4.7	3.5	1.3	4.3	2.6
LA CUCINA ITALIANA.....	100.0	9.5	25.8	4.0	4.0	1.8	3.2	4.7	12.9	3.0	5.2	0.3	13.8	11.8
ELLE.....	100.0	7.7	27.7	5.5	5.3	0.8	2.5	19.7	16.6	3.0	0.9	0.0	7.8	2.7
ESPANSIONE.....	100.0	32.8	25.6	6.2	3.1	0.2	4.1	10.6	3.3	1.8	1.9	0.2	5.9	4.2
FOTOGRAFARE.....	100.0	8.1	32.1	8.2	4.1	1.1	5.0	10.1	13.7	3.8	4.8	0.1	5.7	3.2
FRIGIDAIRE.....	100.0	8.2	26.0	3.7	6.0	0.5	4.2	17.0	13.4	2.2	5.0	0.6	6.9	6.3
GARDENIA.....	100.0	13.9	24.7	7.5	2.3	0.6	3.2	13.5	14.4	3.3	6.4	0.0	7.4	2.8
GENTE MESE.....	100.0	5.4	25.6	5.6	5.1	1.6	2.3	19.9	13.2	3.9	5.3	0.4	7.3	4.6
GENTE MONEY.....	100.0	15.1	37.6	4.6	4.8	0.2	3.8	13.3	7.3	2.3	2.1	0.1	6.4	2.4
GENTE MOTORI.....	100.0	4.7	25.5	5.3	4.7	2.0	1.8	15.6	16.8	5.5	6.9	0.5	7.0	3.8
GENTE VIAGGI.....	100.0	8.3	30.6	5.8	4.3	1.0	2.8	13.2	14.8	4.6	4.2	0.1	7.0	3.3
INSIEME.....	100.0	12.2	29.8	8.8	7.1	1.0	3.4	4.0	15.8	3.5	6.9	0.9	3.4	3.1
JESUS.....	100.0	8.9	18.4	8.8	4.6	2.6	3.7	15.5	12.0	3.4	8.6	0.1	7.5	6.0
LEI.....	100.0	3.1	25.7	5.6	3.4	1.2	2.9	23.6	13.5	2.7	2.3	0.5	11.5	3.9
LINUS.....	100.0	7.2	21.0	3.0	2.6	0.4	3.1	34.7	12.6	5.5	2.8	0.1	6.0	1.0
MADRE.....	100.0	2.7	27.2	8.5	2.6	5.6	1.7	5.3	15.9	2.2	8.6	0.0	12.6	7.1
MANI DI FATA.....	100.0	5.1	31.4	2.0	5.1	2.9	0.7	10.1	14.2	6.4	5.6	0.2	11.6	4.7
MARIE CLAIRE-DONNAPIU'.....	100.0	7.9	35.2	4.8	2.9	2.7	4.9	13.8	10.1	3.9	4.2	1.2	6.9	1.6
MAX.....	100.0	4.1	23.9	3.7	2.2	0.6	1.1	35.1	14.1	4.0	2.9	0.1	5.9	2.3
MESSAGGERO DI S.ANTONIO.....	100.0	3.5	21.6	5.7	4.2	5.8	1.8	7.9	11.7	4.5	7.0	0.5	13.4	12.3
LA MIA BOUTIQUE.....	100.0	2.6	27.5	8.6	3.0	1.2	0.0	11.2	15.4	4.7	8.8	2.6	8.7	5.8
LA MIA CASA.....	100.0	6.3	21.6	6.4	8.5	1.1	1.2	8.1	16.1	5.9	7.4	0.9	9.3	7.5
MILLEIDEE.....	100.0	3.9	27.5	5.4	4.4	1.1	1.4	12.1	12.4	5.9	8.0	0.4	11.3	6.3
MODA.....	100.0	3.5	21.7	4.9	4.0	2.7	1.5	19.7	12.9	4.8	6.4	1.0	10.2	6.6
MUSIC.....	100.0	3.2	20.2	2.8	3.4	1.8	1.3	29.4	14.4	3.3	7.5	0.1	8.7	3.9
NATURA OGGI.....	100.0	6.9	24.0	4.0	3.5	1.9	2.5	17.6	13.7	2.9	5.4	0.2	11.4	5.9
PER LUI.....	100.0	2.2	21.5	2.5	1.4	0.2	0.7	35.6	14.3	4.9	3.6	0.6	8.6	3.9
PESCARÈ.....	100.0	4.5	23.3	5.4	4.6	1.4	2.0	14.5	16.5	5.5	7.9	0.8	7.4	6.3
PHOTO ITALIA.....	100.0	7.6	27.7	6.8	4.5	0.3	5.1	17.6	11.4	4.7	6.2	0.1	5.0	2.9
IL PIACERE.....	100.0	18.3	33.7	5.6	2.8	0.3	5.1	11.5	7.9	1.5	4.8	0.2	5.3	3.0
PLAYMEN.....	100.0	6.3	22.0	4.8	9.1	1.5	0.9	7.2	14.9	6.9	9.9	0.0	11.0	5.5
QUATTORRUOTE.....	100.0	6.0	25.3	5.6	4.5	2.3	1.8	15.8	15.4	4.9	6.5	0.6	7.3	4.1
QUATTRO ZAMPE.....	100.0	8.1	26.2	4.3	4.2	1.1	1.8	20.4	13.5	2.2	6.5	0.3	6.4	4.8
QUI TOURING.....	100.0	16.7	31.2	5.0	2.8	0.8	4.7	12.7	7.7	1.7	1.3	0.2	10.6	4.5
RAKAM.....	100.0	8.8	27.1	5.9	5.7	2.3	4.2	9.2	12.2	2.6	5.0	1.6	11.0	4.4
ROCKSTAR.....	100.0	1.6	20.4	2.0	1.9	0.2	1.0	35.8	14.6	3.9	4.8	0.4	10.0	3.4
SALE E PEPE.....	100.0	9.7	32.0	5.9	2.7	1.4	4.6	12.5	15.5	1.5	5.1	0.1	5.9	3.0
SALVE.....	100.0	11.1	29.5	7.7	5.3	0.6	4.1	11.0	14.7	2.8	4.0	0.5	5.7	3.0
SCIENZA 2000.....	100.0	6.9	23.6	6.3	2.9	1.9	4.9	15.5	6.8	3.9	4.4	0.6	13.8	8.6
SCIENZA E VITA NUOVA.....	100.0	5.7	25.4	3.4	4.6	2.4	8.4	20.5	12.0	3.1	4.1	0.3	6.3	3.7
LE SCIENZE.....	100.0	12.3	22.8	4.1	3.1	1.2	9.5	22.6	7.2	1.5	3.1	0.2	9.2	3.3
SELEZIONE DAL R.DIGEST.....	100.0	6.2	24.1	5.2	5.4	2.0	2.4	12.7	12.9	4.4	6.4	0.2	12.8	5.4
SPEAK UP.....	100.0	8.5	27.1	4.9	3.3	0.3	4.7	33.9	7.8	1.7	2.9	0.1	3.4	1.5
STARBENE.....	100.0	6.8	28.1	8.5	5.7	1.6	2.6	7.9	16.9	4.1	6.7	0.2	6.8	4.0
STORIA ILLUSTRATA.....	100.0	11.9	21.8	4.0	3.5	1.0	7.0	12.7	7.9	2.6	4.5	0.3	14.7	7.8
SUPER GOL.....	100.0	1.6	17.0	5.4	5.4	1.3	0.8	24.9	13.1	6.5	8.3	1.1	8.3	6.5
TUTTI FOTOGRAFI.....	100.0	5.0	27.3	7.3	5.4	0.6	6.2	10.3	13.8	3.9	8.7	0.8	5.8	4.8
TUTTO CUCINA.....	100.0	2.2	22.1	6.4	4.3	1.6	0.9	9.3	14.8	4.7	12.3	1.0	9.0	11.2
TUTTO MOTO.....	100.0	1.9	18.4	2.9	2.8	1.9	0.7	31.4	17.4	5.1	6.9	0.5	6.5	3.6
TUTTO MUSICA E SPETTACOLO.....	100.0	1.0	14.2	2.8	3.2	1.4	1.1	39.3	17.2	4.3	5.4	0.4	6.5	3.2
TUTTO TURISMO.....	100.0	7.5	31.6	5.3	4.6	3.1	2.1	9.5	11.4	6.2	5.5	0.4	9.4	3.5
TUTTO UNCINETTO.....	100.0	1.7	24.7	5.2	6.2	2.8	1.4	9.0	14.0	8.1	11.3	0.1	9.1	6.4
VITAL.....	100.0	9.0	28.9	4.3	4.2	0.3	4.9	20.7	14.2	2.9	2.1	0.0	6.8	1.7
WEEKEND.....	100.0	12.6	35.3	5.7	6.5	1.4	3.5	5.5	10.3	4.5	5.5	0.4	5.5	3.3
ZOOM.....	100.0	7.1	27.6	7.5	7.9	0.7	2.5	6.5	21.0	2.9	5.4	0.3	8.8	1.7
DIANA (QUINDICINALE).....	100.0	5.3	28.3	4.0	4.7	2.8	1.7	10.5	12.7	3.5	9.0	1.1	9.1	7.3
STARTER(QUINDICINALE).....	100.0	3.5	23.2	3.5	4.2	0.8	1.4	18.2	20.8	6.3	9.1	1.2	4.4	3.2

Lettori ultimo periodo - analisi secondo: ● duplicazione di lettura

(valori assoluti x 1000)

	Totale	SETTIMANALI													
		Am'ca	Anna	Auto Oggi	Auto Sprint	Bella	Ciao 2001	Cioè	Confidenze	Dolly	Domenica del Corriere	Domenica Quiz	Donna Moderna	Epoca	L'Espresso
SETTIMANALI	22595	512	253	1099	1103	213	143	287	221	95	778	323	155	848	1934
AMICA.....	512	512	95	62	52	52	7	23	27	12	76	13	21	77	113
ANNA.....	253	95	253	18	20	20	8	0	0	8	10	7	4	34	50
AUTO OGGI.....	1099	62	18	1099	320	27	21	38	31	7	82	51	12	109	184
AUTOSPRINT.....	1103	52	20	320	1103	26	24	38	26	11	106	54	21	85	190
BELLA.....	213	52	20	27	26	213	5	13	39	5	14	3	21	33	36
CIAO 2001.....	143	7	8	21	24	5	143	19	3	11	12	8	0	14	47
CIOE'.....	287	23	0	38	38	13	19	287	22	27	33	12	4	6	28
CONFIDENZE.....	221	27	0	31	26	39	3	22	221	7	42	5	9	40	18
DOLLY.....	95	12	8	7	11	5	11	27	7	95	4	0	4	3	19
DOMENICA DEL CORRIERE.....	778	76	10	82	106	14	12	33	42	4	778	28	13	138	159
DOMENICA QUIZ.....	323	13	7	51	54	3	8	12	5	0	28	323	3	20	51
DONNA MODERNA.....	155	21	4	12	21	21	0	4	9	4	13	3	155	7	20
EPOCA.....	848	77	34	109	85	33	14	6	40	3	138	20	7	848	358
L'ESPRESSO.....	1934	113	50	184	190	36	47	28	18	19	159	51	20	358	1934
EUROPEO.....	875	64	21	101	99	25	18	23	29	12	118	28	18	276	417
EVA EXPRESS.....	382	59	26	70	58	20	16	13	16	6	26	15	1	60	61
FAMIGLIA CRISTIANA.....	2857	99	35	229	208	72	22	61	52	26	215	48	51	199	322
GENTE.....	2034	128	42	217	222	40	28	42	42	19	175	46	24	220	378
GIOIA.....	420	96	44	35	40	44	5	17	34	9	54	11	19	58	87
IL GIORNALINO.....	282	10	6	48	46	3	3	9	12	3	33	16	9	26	30
GRAND HOTEL.....	719	37	14	62	83	25	15	31	24	18	62	28	20	42	51
GRAZIA.....	420	124	71	46	29	42	17	4	24	8	46	5	4	92	99
GUERIN SPORTIVO.....	841	35	16	133	178	9	23	41	16	12	93	46	9	60	121
GUIDA CUCINA.....	282	15	7	32	23	17	6	14	23	7	17	4	4	41	68
GUIDA TV.....	909	68	25	130	129	13	18	43	27	15	87	54	14	71	142
INTIMITA'.....	324	32	10	36	40	38	5	14	61	4	20	11	14	23	55
INTREPIDO.....	842	39	9	137	167	30	22	58	18	22	98	59	13	79	110
IL MONDO.....	196	24	12	30	31	5	7	3	20	8	22	8	3	38	98
MONDO ECONOMICO.....	229	14	4	38	40	3	11	0	6	0	36	23	2	56	120
IL MONELLO.....	406	39	11	83	105	16	13	20	14	4	51	28	8	59	65
NOVELLA 2000.....	843	91	34	154	131	52	29	38	24	29	67	54	25	89	135
OGGI.....	1929	166	37	159	185	57	23	48	50	14	197	65	28	268	397
ONDA TV.....	473	28	3	76	58	5	0	35	15	5	43	37	3	35	44
PANORAMA.....	2049	74	62	209	183	40	43	43	40	20	137	51	28	380	843
RADIOCORRIERE TV.....	1066	58	35	117	131	33	23	24	34	7	121	43	11	133	205
IL SABATO.....	176	14	11	15	7	3	0	0	6	0	30	7	7	33	52
SORRISI E CANZONI TV.....	5497	223	93	509	502	82	82	178	82	61	256	168	63	262	516
STOP.....	600	43	10	60	99	27	0	7	30	13	50	37	12	48	77
TELEPIU'.....	698	21	3	101	81	42	21	46	20	14	37	38	3	44	80
TELESETTE.....	1333	59	32	142	174	42	23	40	25	10	77	53	27	96	147
TOPOLINO.....	1762	95	37	215	215	32	40	97	32	33	115	60	37	117	268
SUPPLEMENTI															
SETTIMANALI															
SETTE.....	1741	94	42	203	149	22	24	38	45	26	153	46	29	179	395
IL VENERDI'.....	2764	133	64	229	204	36	35	51	41	10	148	68	33	290	720

Lettori ultimo periodo - analisi secondo: ● duplicazione di lettura

(valori assoluti x 1000)

	Totale	SETTIMANALI													
		Amica	Anna	Auto Oggi	Auto Sprint	Bella	Ciao 2001	Cioè	Confidenze	Dolly	Domenica del Corriere	Domenica Quiz	Donna Moderna	Epoca	L'Espresso
MENSILI	22595	512	253	1099	1103	213	143	287	221	95	778	323	155	848	1934
ABITARE	347	25	19	35	16	3	7	4	3	3	13	5	2	33	91
AD	237	18	15	28	14	1	2	0	2	2	10	3	1	38	71
AIRONE	1173	62	21	90	111	16	16	28	14	9	53	22	21	107	229
ARCHEO	150	2	4	10	4	0	2	6	0	0	7	0	0	26	36
ASTRA	201	14	19	31	7	0	4	5	1	2	10	3	2	15	37
ATLANTE	449	21	2	38	43	6	3	13	4	7	20	9	7	35	71
AUTO CAPITAL	394	31	22	80	70	12	7	12	3	3	35	21	15	39	89
L'AUTOMOBILE	1382	64	35	149	137	23	10	24	14	8	76	24	15	101	184
BELL'ITALIA	336	12	6	17	21	3	2	2	1	0	10	8	2	36	57
BENISSIMO	92	4	9	10	8	2	0	0	3	0	7	5	0	2	15
BRAVA CASA	236	20	14	17	4	0	3	0	3	0	19	3	8	36	52
CAPITAL	702	56	20	80	57	14	3	10	10	4	37	20	8	98	202
CASAVIVA	593	41	19	61	33	10	7	9	13	0	29	14	12	69	136
100 COSE	139	17	4	14	10	2	2	7	3	3	6	1	2	4	17
CIAK	1029	50	35	116	108	20	15	55	9	10	46	40	9	82	176
CLASS	217	15	5	21	16	0	1	9	0	2	4	3	0	23	55
CONSIGLI PRATICI	56	4	2	5	7	5	0	0	0	3	10	3	1	1	12
CORTO MALTESE	153	8	5	13	9	4	4	6	4	2	5	3	4	19	45
COSMOPOLITAN	220	22	18	31	26	7	8	5	4	0	15	7	5	24	45
LA CUCINA ITALIANA	331	22	13	21	12	7	1	5	10	3	33	7	3	27	58
ELLE	110	14	7	11	8	0	1	0	0	0	3	6	0	19	20
ESPANSIONE	118	9	4	9	5	0	0	0	0	0	3	2	1	11	37
FOTOGRAFARE	695	29	17	62	71	4	9	9	6	7	39	19	2	70	123
FRIGIDAIRE	117	5	0	5	7	2	0	4	2	0	2	4	0	9	24
GARDENIA	204	9	0	14	22	6	3	6	2	2	12	3	3	16	36
GENTE MESE	1214	57	19	121	110	9	12	39	14	11	68	31	11	101	187
GENTE MONEY	270	19	14	37	27	2	1	0	2	3	13	5	0	39	81
GENTE MOTORI	3457	117	80	457	444	48	37	83	55	31	166	83	32	246	462
GENTE VIAGGI	1038	44	25	121	98	23	12	16	13	4	63	28	20	93	226
INSIEME	310	10	8	17	25	2	5	6	3	3	26	9	8	18	50
JESUS	217	3	0	13	13	1	0	9	3	2	14	3	0	19	28
LEI	140	16	9	17	19	3	4	0	1	2	9	0	1	9	23
LINUS	399	24	10	50	65	10	6	15	3	5	21	12	8	35	78
MADRE	122	2	2	4	8	5	1	1	2	0	7	0	0	11	15
MANI DI FATA	112	2	3	14	5	0	0	0	2	3	9	10	0	10	14
MARIE CLAIRE-DONNAPIU'	137	15	4	14	13	1	2	3	1	0	15	0	2	14	35
MAX	602	52	33	96	64	14	20	23	6	5	21	10	10	51	113
MESSAGGERO DI S.ANTONIO	1076	39	18	74	73	19	5	6	13	2	83	41	8	83	137
LA MIA BOUTIQUE	78	6	2	11	10	0	0	6	1	2	5	4	2	3	12
LA MIA CASA	136	11	9	7	7	4	3	1	0	0	14	4	0	15	22
MILLEIDEE	176	14	7	9	11	5	0	3	0	3	15	14	3	14	24
MODA	692	67	38	74	70	15	13	16	4	6	58	12	5	54	104
MUSIC	214	9	7	20	28	1	11	26	3	1	19	9	0	16	24
NATURA OGGI	468	22	11	47	42	4	8	22	8	3	39	7	7	38	86
PER LUI	369	38	18	56	55	8	8	12	0	5	12	2	6	20	45
PESCARÈ	668	35	9	46	66	9	7	14	7	10	41	17	10	36	66
PHOTO ITALIA	351	31	6	51	33	2	8	2	5	3	13	14	4	48	92
IL PIACERE	174	13	1	19	22	0	2	0	2	0	20	8	0	22	57
PLAYMEN	263	12	5	22	13	8	1	4	6	3	12	6	1	31	34
QUATTORRUOTE	5785	203	100	616	624	72	51	104	77	43	292	108	75	342	762
QUATTRO ZAMPE	246	8	14	31	21	0	1	12	3	3	13	10	4	13	31
QUI TOURING	764	39	24	45	38	6	3	23	7	6	37	19	6	53	148
RAKAM	77	2	3	6	4	0	0	0	0	0	13	0	0	10	11
ROCKSTAR	363	23	9	43	41	7	22	10	4	0	7	6	1	33	63
SALE E PEPE	219	11	9	28	10	6	1	9	6	1	11	3	1	14	33
SALVE	465	30	18	43	37	9	8	12	8	6	30	9	5	65	98
SCIENZA 2000	111	10	0	5	9	4	2	2	1	0	15	0	11	5	36
SCIENZA E VITA NUOVA	320	16	10	31	18	8	8	2	5	0	23	4	5	29	63
LE SCIENZE	373	14	9	19	23	13	0	10	2	2	13	4	7	25	78
SELEZIONE DAL R.DIGEST	1806	61	27	146	150	26	9	24	17	8	103	54	27	139	275
SPEAK UP	233	18	19	27	23	6	2	6	1	0	5	7	5	16	48
STARBENE	408	31	10	49	34	20	1	7	16	5	24	9	5	52	84
STORIA ILLUSTRATA	374	14	9	29	21	2	4	10	10	0	32	6	3	51	88
SUPER GOL	927	38	32	105	97	17	13	48	23	7	55	17	8	49	86
TUTTI FOTOGRAFI	265	10	3	28	24	2	4	3	5	0	29	10	3	29	55
TUTTO CUCINA	288	11	9	38	22	5	2	6	6	2	34	11	0	20	34
TUTTO MOTO	1603	78	46	265	259	31	31	82	24	23	83	40	23	97	179
TUTTO MUSICA E SPETTACOLO	1323	54	21	184	174	35	32	95	19	12	55	44	16	79	168
TUTTO TURISMO	465	26	24	55	54	15	17	7	15	3	37	7	11	44	99
TUTTO UNCINETTO	114	5	7	7	11	7	0	0	6	0	10	5	0	12	20
VITAL	92	4	6	19	17	6	0	0	0	0	7	5	3	13	25
WEEKEND	172	10	8	16	8	7	5	6	1	5	8	2	5	22	34
ZOOM	112	6	2	10	13	0	2	0	4	2	10	4	0	16	29
DIANA (QUINDICINALE)	392	20	9	20	21	2	4	7	1	6	33	5	3	27	53
STARTER(QUINDICINALE)	456	27	15	77	75	3	4	17	0	3	17	7	5	26	55

Lettori ultimo periodo - analisi secondo: ● duplicazione di lettura

(valori assoluti x 1000)

	Totale	SETTIMANALI													
		Europeo	Eva Express	Famiglia Cristiana	Gente	Gioia	Il Giornalino	Grand Hotel	Grazia	Guerin Sportivo	Guida Cucina	Guida TV	Intimità	Intrepido	Il Mondo
SETTIMANALI	22595	875	382	2857	2034	420	282	719	420	841	282	909	324	842	196
AMICA.....	512	64	59	99	128	96	10	37	124	35	15	68	32	39	24
ANNA.....	253	21	26	35	42	44	6	14	71	16	7	25	10	9	12
AUTO OGGI.....	1099	101	70	229	217	35	48	62	46	133	32	130	36	137	30
AUTOSPRINT.....	1103	99	58	208	222	40	46	83	29	178	23	129	40	167	31
BELLA.....	213	25	20	72	40	44	3	25	42	9	17	13	38	30	5
CIAO 2001.....	143	18	16	22	28	5	3	15	17	23	6	18	5	22	7
CIOE'.....	287	23	13	61	42	17	9	31	4	41	14	43	14	58	3
CONFIDENZE.....	221	29	16	52	42	34	12	24	24	16	23	27	61	18	20
DOLLY.....	95	12	6	26	19	9	3	18	8	12	7	15	4	22	8
DOMENICA DEL CORRIERE.....	778	118	26	215	175	54	33	62	46	93	17	87	20	98	22
DOMENICA QUIZ.....	323	28	15	48	46	11	16	28	5	46	4	54	11	59	8
DONNA MODERNA.....	155	18	1	51	24	19	9	20	4	9	4	14	14	13	3
EPOCA.....	848	276	60	199	220	58	26	42	92	60	41	71	23	79	38
L'ESPRESSO.....	1934	417	61	322	378	87	30	51	99	121	68	142	55	110	98
EUROPEO.....	875	875	46	152	235	54	30	40	49	64	45	84	26	83	69
EVA EXPRESS.....	382	46	382	78	144	30	4	42	27	35	13	50	12	36	7
FAMIGLIA CRISTIANA.....	2857	152	78	2857	486	96	164	136	94	142	82	180	72	147	29
GENTE.....	2034	235	144	486	2034	146	61	108	121	140	62	196	43	118	36
GIOIA.....	420	54	30	96	146	420	19	19	107	27	30	53	25	29	17
IL GIORNALINO.....	282	30	4	164	61	19	282	13	28	35	10	29	7	34	7
GRAND HOTEL.....	719	40	42	136	108	19	13	719	12	74	13	49	61	120	7
GRAZIA.....	420	49	27	94	121	107	28	12	420	31	21	38	19	32	23
GUERIN SPORTIVO.....	841	64	35	142	140	27	35	74	31	841	15	91	22	210	22
GUIDA CUCINA.....	282	45	13	82	62	30	10	13	21	15	282	39	11	24	11
GUIDA TV.....	909	84	50	180	196	53	29	49	38	91	39	909	16	83	18
INTIMITA'.....	324	26	12	72	43	25	7	61	19	22	11	16	324	47	0
INTREPIDO.....	842	83	36	147	118	29	34	120	32	210	24	83	47	842	18
IL MONDO.....	196	69	7	29	36	17	7	7	23	22	11	18	0	18	196
MONDO ECONOMICO.....	229	76	11	44	67	33	15	3	34	14	18	32	7	13	65
IL MONELLO.....	406	44	30	74	89	20	17	57	20	92	19	74	39	244	8
NOVELLA 2000.....	843	80	224	157	255	62	16	107	35	81	40	95	37	107	6
OGGI.....	1929	262	134	477	844	141	30	118	112	103	53	159	37	112	29
ONDA TV.....	473	55	28	68	73	29	19	27	23	42	8	71	0	75	13
PANORAMA.....	2049	441	69	350	337	106	64	55	126	159	70	151	41	141	101
RADIOCORRIERE TV.....	1066	113	22	212	204	60	36	72	51	108	33	135	32	106	31
IL SABATO.....	176	40	15	76	27	6	28	0	18	22	7	10	9	11	14
SORRISI E CANZONI TV.....	5497	270	194	823	789	174	77	303	127	494	132	327	101	475	27
STOP.....	600	55	77	129	176	41	23	80	21	54	25	59	42	49	22
TELEPIU'.....	698	54	23	111	108	14	24	52	15	93	17	107	19	100	10
TELESETTE.....	1333	91	57	183	195	55	37	82	44	97	31	155	31	156	18
TOPOLINO.....	1762	124	84	356	320	92	95	120	64	234	64	148	46	225	29
SUPPLEMENTI															
SETTIMANALI															
SETTE.....	1741	215	60	325	322	78	46	47	70	137	45	132	41	114	49
IL VENERDI'.....	2764	332	64	417	409	80	51	78	118	168	56	172	47	149	91

Lettori ultimo periodo - analisi secondo: ● duplicazione di lettura

(valori assoluti x 1000)

	Totale	SETTIMANALI													
		Europeo	Eva Express	Famiglia Cristiana	Gente	Giola	Il Giornalino	Grand Hotel	Grazia	Guerin Sportivo	Guida Cucina	Guida TV	Intimità	Intrepido	Il Mondo
MENSILI	22595	875	382	2857	2034	420	282	719	420	841	282	909	324	842	196
ABITARE.....	347	40	6	52	48	18	17	3	15	22	16	13	6	17	6
AD.....	237	46	15	26	39	7	2	6	11	3	4	12	0	14	16
AIRONE.....	1173	100	28	219	173	30	36	36	38	60	17	85	15	66	12
ARCHEO.....	150	19	11	24	24	3	9	5	11	11	2	12	0	9	6
ASTRA.....	201	12	1	22	48	13	2	3	7	12	5	8	4	8	1
ATLANTE.....	449	41	16	73	60	14	17	25	8	35	11	27	16	34	4
AUTO CAPITAL.....	394	54	16	64	70	22	17	30	19	40	19	38	7	56	23
L'AUTOMOBILE.....	1382	86	34	237	173	41	38	68	53	108	28	87	34	93	22
BELL'ITALIA.....	336	25	10	60	49	15	6	9	13	15	6	16	9	14	9
BENISSIMO.....	92	2	3	21	22	5	1	6	6	9	4	6	4	17	0
BRAVA CASA.....	236	29	6	20	36	15	0	4	17	9	4	14	1	9	6
CAPITAL.....	702	98	32	117	132	25	22	26	29	37	11	46	20	41	26
CASAVIVA.....	593	75	17	90	92	30	12	16	30	18	5	29	10	24	9
100 COSE.....	139	9	3	26	26	15	6	6	9	16	11	5	2	18	0
CIAK.....	1029	84	29	164	151	36	22	55	42	100	22	57	21	96	10
CLASS.....	217	26	3	34	32	5	4	14	18	9	1	13	5	11	10
CONSIGLI PRATICI.....	56	5	0	10	11	4	3	7	0	5	2	5	6	12	0
CORTO MALTESE.....	153	27	3	23	27	7	10	1	6	9	4	5	3	7	4
COSMOPOLITAN.....	220	22	9	35	49	13	3	19	10	11	10	13	1	22	4
LA CUCINA ITALIANA.....	331	31	10	66	51	10	12	4	19	21	9	19	6	30	13
ELLE.....	110	15	8	23	30	1	6	2	8	12	5	7	1	14	6
ESPANSIONE.....	118	11	2	14	11	4	0	0	10	5	0	9	2	5	11
FOTOGRAFARE.....	695	58	14	106	108	11	11	27	25	59	14	42	16	40	16
FRIGIDAIRE.....	117	7	4	18	11	0	3	7	1	4	2	2	6	3	2
GARDENIA.....	204	21	6	29	32	10	3	3	6	9	3	24	2	8	3
GENTE MESE.....	1214	113	64	192	277	57	23	42	42	108	41	93	27	104	24
GENTE MONEY.....	270	35	15	46	44	10	8	13	19	22	2	10	0	14	7
GENTE MOTORI.....	3457	232	118	530	534	98	91	162	91	263	70	233	81	242	39
GENTE VIAGGI.....	1038	107	29	164	152	35	26	50	14	72	20	53	22	78	26
INSIEME.....	310	28	4	61	60	5	5	9	9	10	2	15	4	27	5
JESUS.....	217	19	6	76	47	7	7	11	0	15	2	15	1	14	5
LEI.....	140	8	6	18	28	11	4	5	12	11	5	5	2	3	2
LINUS.....	399	38	6	69	51	24	22	19	12	46	15	23	4	33	10
MADRE.....	122	6	0	51	9	2	6	5	2	0	4	6	0	7	0
MANI DI FATA.....	112	11	2	26	16	4	3	8	1	13	7	14	2	11	2
MARIE CLAIRE-DONNAPIU'.....	137	16	3	35	32	7	2	6	13	14	8	11	5	12	2
MAX.....	602	61	25	90	101	35	14	36	27	80	12	39	14	65	0
MESSAGGERO DI S.ANTONIO.....	1076	78	31	283	157	27	37	40	33	58	18	54	29	63	17
LA MIA BOUTIQUE.....	78	6	0	14	19	6	4	0	3	8	2	1	3	5	0
LA MIA CASA.....	136	10	2	14	12	16	0	5	14	12	6	9	0	9	5
MILLEIDEE.....	176	16	0	33	32	10	5	4	8	15	13	21	2	18	2
MODA.....	692	47	47	114	136	46	23	46	45	61	15	53	22	59	11
MUSIC.....	214	14	11	28	39	14	2	12	9	30	4	18	6	25	3
NATURA OGGI.....	468	49	13	98	81	19	14	22	22	29	8	38	4	21	7
PER LUI.....	369	34	18	54	59	29	10	23	21	44	12	28	10	34	0
PESCARRE.....	668	40	28	106	61	15	12	33	12	55	15	35	13	44	13
PHOTO ITALIA.....	351	53	10	45	51	9	7	10	15	25	7	20	12	30	12
IL PIACERE.....	174	24	9	17	29	7	1	11	12	11	0	6	2	7	11
PLAYMEN.....	263	30	4	33	41	6	4	17	7	28	9	28	8	28	6
QUATTORRUOTE.....	5785	356	173	895	788	145	103	272	141	373	104	327	130	356	72
QUATTRO ZAMPE.....	246	18	9	51	49	2	8	12	8	11	3	26	3	10	6
QUI TOURING.....	764	50	13	114	99	19	15	16	34	37	20	42	3	33	23
RAKAM.....	77	3	0	22	7	9	0	0	3	4	0	2	1	0	2
ROCKSTAR.....	363	41	23	58	64	20	11	25	14	42	5	20	6	28	4
SALE E PEPE.....	219	11	3	41	34	4	8	4	14	11	10	25	7	13	4
SALVE.....	465	60	22	72	75	25	13	18	27	37	13	38	10	44	7
SCIENZA 2000.....	111	7	0	31	14	2	5	3	7	13	0	7	3	8	2
SCIENZA E VITA NUOVA.....	320	25	4	51	48	10	2	6	8	15	1	12	5	21	5
LE SCIENZE.....	373	45	10	78	48	7	9	21	12	20	5	7	6	17	8
SELEZIONE DAL R.DIGEST.....	1806	141	47	354	239	49	36	54	66	123	39	107	45	104	34
SPEAK UP.....	233	17	13	28	39	6	11	9	12	18	1	11	6	14	9
STARBENE.....	408	48	18	70	60	17	4	13	21	23	19	27	19	41	8
STORIA ILLUSTRATA.....	374	34	14	65	63	13	18	19	20	17	8	20	4	13	11
SUPER GOL.....	927	49	37	150	116	31	35	68	31	137	19	58	29	109	7
TUTTI FOTOGRAFI.....	265	25	10	29	39	8	9	18	6	32	3	20	14	29	5
TUTTO CUCINA.....	288	17	5	54	40	11	2	8	9	16	9	16	8	23	6
TUTTO MOTO.....	1603	81	67	278	250	77	77	81	63	166	41	123	39	133	11
TUTTO MUSICA E SPETTACOLO.....	1323	77	58	223	199	45	35	76	45	160	34	91	25	144	8
TUTTO TURISMO.....	465	53	12	80	73	32	10	20	22	39	14	25	18	34	18
TUTTO UNCINETTO.....	114	9	2	24	29	6	5	8	5	9	9	12	4	11	7
VITAL.....	92	10	5	14	22	1	0	4	4	9	2	3	0	13	1
WEEKEND.....	172	20	3	26	30	8	3	6	10	7	1	10	4	17	8
ZOOM.....	112	19	4	18	26	5	6	2	5	8	8	7	0	2	3
DIANA (QUINDICINALE).....	392	25	9	58	40	12	2	22	8	26	7	18	11	30	3
STARTER(QUINDICINALE).....	456	33	27	58	75	21	6	46	11	41	16	31	11	41	0

Lettori ultimo periodo - analisi secondo: ● duplicazione di lettura

(valori assoluti x 1000)

	Totale	SETTIMANALI														
		Mondo Economico	Il Monello	Novella 2000	Oggi	Onda TV	Panorama	Radio Corriere TV	Il Sabato	Sorrisi e Canzoni TV	Stop	Telepiù	Telesette	Topolino	Sette suppl.	Il Venerdì suppl.
SETTIMANALI	22595	229	406	843	1929	473	2049	1066	176	5497	600	698	1333	1762	1741	2764
AMICA.....	512	14	39	91	166	28	74	58	14	223	43	21	59	95	94	133
ANNA.....	253	4	11	34	37	3	62	35	11	93	10	3	32	37	42	64
AUTO OGGI.....	1099	38	83	154	159	76	209	117	15	509	60	101	142	215	203	229
AUTOSPRINT.....	1103	40	105	131	185	58	183	131	7	502	99	81	174	215	149	204
BELLA.....	213	3	16	52	57	5	40	33	3	82	27	42	42	32	22	36
CIAO 2001.....	143	11	13	29	23	0	43	23	0	82	0	21	23	40	24	35
CIOE'.....	287	0	20	38	48	35	43	24	0	178	7	46	40	97	38	51
CONFIDENZE.....	221	6	14	24	50	15	40	34	6	82	30	20	25	32	45	41
DOLLY.....	95	0	4	29	14	5	20	7	0	61	13	14	10	33	26	10
DOMENICA DEL CORRIERE.....	778	36	51	67	197	43	137	121	30	256	50	37	77	115	153	148
DOMENICA QUIZ.....	323	23	28	54	65	37	51	43	7	168	37	38	53	60	46	68
DONNA MODERNA.....	155	2	8	25	28	3	28	11	7	63	12	3	27	37	29	33
EPOCA.....	848	56	59	89	268	35	380	133	33	262	48	44	96	117	179	290
L'ESPRESSO.....	1934	120	65	135	397	44	843	205	52	516	77	80	147	268	395	720
EUROPEO.....	875	76	44	80	262	55	441	113	40	270	55	54	91	124	215	332
EVA EXPRESS.....	382	11	30	224	134	28	69	22	15	194	77	23	57	84	60	64
FAMIGLIA CRISTIANA.....	2857	44	74	157	477	68	350	212	76	823	129	111	183	356	325	417
GENTE.....	2034	67	89	255	844	73	337	204	27	789	176	108	195	320	322	409
GIOIA.....	420	33	20	62	141	29	106	60	6	174	41	14	55	92	78	80
IL GIORNALINO.....	282	15	17	16	30	19	64	36	28	77	23	24	37	95	46	51
GRAND HOTEL.....	719	3	57	107	118	27	55	72	0	303	80	52	82	120	47	78
GRAZIA.....	420	34	20	35	112	23	126	51	18	127	21	15	44	64	70	118
GUERIN SPORTIVO.....	841	14	92	81	103	42	159	108	22	494	54	93	97	234	137	168
GUIDA CUCINA.....	282	18	19	40	53	8	70	33	7	132	25	17	31	64	45	56
GUIDA TV.....	909	32	74	95	159	71	151	135	10	327	59	107	155	148	132	172
INTIMITA'.....	324	7	39	37	37	0	41	32	9	101	42	19	31	46	41	47
INTREPIDO.....	842	13	244	107	112	75	141	106	11	475	49	100	156	225	114	149
IL MONDO.....	196	65	8	6	29	13	101	31	14	27	22	10	18	29	49	91
MONDO ECONOMICO.....	229	229	11	20	46	7	104	25	26	55	28	11	16	30	52	102
IL MONELLO.....	406	11	406	62	89	45	70	92	9	213	32	72	86	139	53	81
NOVELLA 2000.....	843	20	62	843	255	55	135	91	24	426	146	79	125	198	126	129
OGGI.....	1929	46	89	255	1929	74	408	197	28	716	156	89	166	308	302	373
ONDA TV.....	473	7	45	55	74	473	61	74	16	179	36	48	85	72	58	75
PANORAMA.....	2049	104	70	135	408	61	2049	183	46	588	52	92	151	304	476	716
RADIOCORRIERE TV.....	1066	25	92	91	197	74	183	1066	20	460	45	93	155	161	128	258
IL SABATO.....	176	26	9	24	28	16	46	20	176	37	8	2	22	39	57	63
SORRISI E CANZONI TV.....	5497	55	213	426	716	179	588	460	37	5497	203	261	424	762	558	747
STOP.....	600	28	32	146	156	36	52	45	8	203	600	31	61	98	69	72
TELEPIU'.....	698	11	72	79	89	48	92	93	2	261	31	698	153	115	68	96
TELESETTE.....	1333	16	86	125	166	85	151	155	22	424	61	153	1333	210	120	222
TOPOLINO.....	1762	30	139	198	308	72	304	161	39	762	98	115	210	1762	251	374
SUPPLEMENTI																
SETTIMANALI																
SETTE.....	1741	52	53	126	302	58	476	128	57	558	69	68	120	251	1741	751
IL VENERDI'.....	2764	102	81	129	373	75	716	258	63	747	72	96	222	374	751	2764

Lettori ultimo periodo - analisi secondo: ● duplicazione di lettura

(valori assoluti x 1000)

	Totale	SETTIMANALI														
		Mondo Economico	Il Monello	Novella 2000	Oggi	Onda TV	Panorama	Radio Corriere TV	Il Sabato	Sorrisi e Canzoni TV	Stop	Telepiù	Telesette	Topolino	Sette suppl.	Il Venerdì suppl.
MENSILI	22595	229	406	843	1929	473	2049	1066	176	5497	600	698	1333	1762	1741	2764
ABITARE.....	347	15	5	15	36	5	109	14	4	89	5	9	19	41	86	125
AD.....	237	8	9	15	26	14	66	11	3	38	10	5	25	36	65	94
AIRONE.....	1173	16	34	58	171	31	239	93	27	327	26	52	104	180	224	372
ARCHEO.....	150	6	4	12	15	2	37	13	3	54	5	10	16	21	24	48
ASTRA.....	201	3	8	16	33	7	52	23	7	73	7	12	14	34	48	52
ATLANTE.....	449	9	18	31	80	15	72	44	7	126	14	25	43	82	81	106
AUTO CAPITAL.....	394	18	33	34	87	20	93	39	22	147	17	25	48	89	106	116
L'AUTOMOBILE.....	1382	26	45	73	180	47	194	126	20	442	45	57	113	194	180	288
BELL'ITALIA.....	336	10	11	21	45	6	73	41	6	94	9	12	28	39	57	95
BENISSIMO.....	92	0	5	12	17	6	18	4	0	39	6	1	6	15	16	12
BRAVA CASA.....	236	4	4	16	31	5	49	26	4	46	4	18	22	22	50	74
CAPITAL.....	702	32	29	55	116	29	194	54	23	186	30	29	32	94	194	257
CASAVIVA.....	593	12	16	25	97	10	141	57	8	143	15	35	47	57	108	171
100 COSE.....	139	5	9	12	20	6	26	10	0	69	3	10	19	17	35	34
CIAK.....	1029	10	48	105	137	57	176	94	11	500	42	70	166	192	176	258
CLASS.....	217	15	5	7	30	1	71	12	6	71	7	15	13	20	72	82
CONSIGLI PRATICI.....	56	5	4	9	4	0	5	6	0	15	3	6	8	6	18	12
CORTO MALTESE.....	153	6	10	13	25	7	43	13	2	37	5	4	14	33	38	59
COSMOPOLITAN.....	220	3	14	26	39	11	49	24	1	83	11	11	19	18	35	49
LA CUCINA ITALIANA.....	331	13	17	12	52	13	47	39	9	99	11	13	35	43	57	80
ELLE.....	110	6	9	8	24	5	35	7	1	36	0	13	10	17	32	31
ESPANSIONE.....	118	8	3	2	16	4	33	6	2	27	0	5	3	15	28	61
FOTOGRAFARE.....	695	12	27	45	108	21	126	64	15	238	18	37	72	91	100	192
FRIGIDAIRE.....	117	4	1	4	5	3	26	4	2	49	5	4	10	15	19	26
GARDENIA.....	204	7	2	11	30	5	36	19	5	66	5	4	19	31	37	65
GENTE MESE.....	1214	44	68	92	242	50	181	110	20	474	53	62	107	191	169	235
GENTE MONEY.....	270	15	13	13	47	17	74	31	4	75	11	6	14	37	60	95
GENTE MOTORI.....	3457	62	118	258	505	108	538	248	34	1343	173	183	306	510	457	636
GENTE VIAGGI.....	1038	29	38	68	161	39	214	113	25	342	44	55	90	149	207	319
INSIEME.....	310	2	13	11	50	11	57	26	12	89	6	16	32	38	48	72
JESUS.....	217	1	9	9	37	13	32	36	11	66	8	12	17	25	31	40
LEI.....	140	2	3	15	23	7	23	18	4	51	8	9	18	17	19	25
LINUS.....	399	12	27	18	42	17	75	38	11	140	24	27	45	91	75	133
MADRE.....	122	3	2	4	12	3	7	10	0	25	2	4	7	5	16	16
MANI DI FATA.....	112	2	5	7	12	6	17	7	2	29	2	6	12	16	17	18
MARIE CLAIRE-DONNAPIU'.....	137	6	9	9	22	7	45	11	4	48	4	11	17	19	26	51
MAX.....	602	7	32	53	94	32	146	57	10	281	26	42	79	135	132	160
MESSAGGERO DI S.ANTONIO.....	1076	25	38	58	153	34	122	99	19	302	33	47	105	122	90	152
LA MIA BOUTIQUE.....	78	4	2	0	16	4	11	7	2	27	2	1	9	12	3	12
LA MIA CASA.....	136	11	4	8	20	2	26	10	2	40	8	5	7	11	28	25
MILLEIDEE.....	176	12	8	16	33	6	29	12	3	54	13	11	21	26	46	41
MODA.....	692	7	25	61	113	20	112	92	8	277	28	39	71	109	90	123
MUSIC.....	214	3	15	21	32	20	38	29	0	112	9	18	29	50	37	49
NATURA OGGI.....	468	12	18	27	77	19	93	39	11	122	12	34	28	71	82	117
PER LUI.....	369	5	19	38	63	19	61	49	7	195	15	13	47	62	75	63
PESCARRE.....	668	12	20	43	59	25	75	57	11	240	21	44	81	102	82	101
PHOTO ITALIA.....	351	14	23	8	35	24	118	26	11	130	9	19	30	39	66	114
IL PIACERE.....	174	8	4	13	20	13	47	26	7	52	3	5	9	14	45	66
PLAYMEN.....	263	5	18	13	31	13	38	25	3	82	5	19	40	31	37	57
QUATTORRUOTE.....	5785	83	172	372	763	169	786	413	75	2024	228	271	483	751	694	1051
QUATTRO ZAMPE.....	246	3	11	20	41	10	40	18	1	81	7	10	27	50	40	51
QUI TOURING.....	764	28	11	48	95	21	133	65	8	203	18	40	54	104	183	223
RAKAM.....	77	2	2	3	8	2	10	7	0	13	3	1	3	6	7	15
ROCKSTAR.....	363	7	19	33	27	12	71	42	2	188	9	19	28	72	57	94
SALE E PEPE.....	219	4	12	2	29	10	49	19	2	63	4	11	24	36	51	39
SALVE.....	465	14	23	17	69	20	98	66	12	141	20	18	35	54	104	121
SCIENZA 2000.....	111	0	3	1	23	1	28	4	2	30	4	7	7	16	22	25
SCIENZA E VITA NUOVA.....	320	4	11	8	32	23	62	29	11	96	13	16	32	46	53	86
LE SCIENZE.....	373	10	13	10	40	13	71	28	14	88	11	15	22	41	74	129
SELEZIONE DAL R.DIGEST.....	1806	42	51	95	228	70	292	131	33	552	56	73	125	222	226	324
SPEAK UP.....	233	11	8	14	37	14	61	17	8	58	11	5	16	40	50	81
STARBENE.....	408	11	21	34	59	15	81	37	11	114	26	18	45	64	83	103
STORIA ILLUSTRATA.....	374	10	12	23	61	4	69	32	10	91	12	9	19	49	88	99
SUPER GOL.....	927	10	59	61	99	36	103	95	9	417	39	63	125	161	101	134
TUTTI FOTOGRAFI.....	265	8	22	18	36	17	70	34	8	99	7	23	23	41	37	80
TUTTO CUCINA.....	288	5	6	22	39	11	34	28	3	112	9	13	27	24	35	47
TUTTO MOTO.....	1603	24	76	148	218	67	211	139	17	702	74	108	176	344	196	258
TUTTO MUSICA E SPETTACOLO.....	1323	14	67	139	174	60	168	144	3	688	65	102	165	238	167	221
TUTTO TURISMO.....	465	12	20	29	72	20	100	53	15	160	14	13	26	49	80	145
TUTTO UNCINETTO.....	114	7	2	2	23	8	16	17	5	45	7	2	14	18	7	29
VITAL.....	92	1	6	10	9	8	24	9	0	34	5	9	7	16	18	18
WEEKEND.....	172	10	5	7	23	3	39	23	2	59	4	12	19	14	43	39
ZOOM.....	112	4	2	6	10	0	33	19	0	41	2	12	6	20	28	47
DIANA (QUINDICINALE).....	392	9	11	21	44	19	54	21	3	91	5	19	35	37	31	63
STARTER(QUINDICINALE).....	456	6	23	43	50	14	67	45	6	192	26	28	52	67	72	81

Lettori ultimo periodo - analisi secondo: ● duplicazione di lettura

(valori assoluti x 1000)

	Totale	MENSILI													
		Abitare	AD	Airone	Archeo	Astra	Atlante	Auto Capital	L'Auto-mobilita	Bella Italia	Benissimo	Brava Casa	Capital	Casa Viva	Cento Cose
SETTIMANALI	22595	347	237	1173	150	201	449	394	1382	336	92	236	702	593	139
AMICA.....	512	25	18	62	2	14	21	31	64	12	4	20	58	41	17
ANNA.....	253	19	15	21	4	19	2	22	35	6	9	14	20	19	4
AUTO OGGI.....	1099	35	28	90	10	31	38	80	149	17	10	17	80	61	14
AUTOSPRINT.....	1103	16	14	111	4	7	43	70	137	21	8	4	57	33	10
BELLA.....	213	3	1	16	0	0	6	12	23	3	2	0	14	10	2
CIAO 2001.....	143	7	2	16	2	4	3	7	10	2	0	3	3	7	2
CIOE'.....	287	4	0	28	6	5	13	12	24	2	0	0	10	9	7
CONFIDENZE.....	221	3	2	14	0	1	4	3	14	1	3	3	10	13	3
DOLLY.....	95	3	2	9	0	2	7	3	8	0	0	0	4	0	3
DOMENICA DEL CORRIERE.....	778	13	10	53	7	10	20	35	76	10	7	19	37	29	6
DOMENICA QUIZ.....	323	5	3	22	0	3	9	21	24	8	5	3	20	14	1
DONNA MODERNA.....	155	2	1	21	0	2	7	15	15	2	0	8	8	12	2
EPOCA.....	848	33	38	107	26	15	35	39	101	36	2	36	98	59	4
L'ESPRESSO.....	1934	91	71	229	36	37	71	89	184	57	15	52	202	136	17
EUROPEO.....	875	40	46	100	19	12	41	54	86	25	2	29	98	75	9
EVA EXPRESS.....	382	6	15	28	11	1	16	16	34	10	3	6	32	17	3
FAMIGLIA CRISTIANA.....	2857	52	26	219	24	22	73	64	237	60	21	20	117	90	26
GENTE.....	2034	48	39	173	24	48	60	70	173	49	22	36	132	92	26
GIOIA.....	420	18	7	30	3	13	14	22	41	15	5	15	25	30	15
IL GIORNALINO.....	282	17	2	36	9	2	17	17	38	6	1	0	22	12	6
GRAND HOTEL.....	719	3	6	36	5	3	25	30	68	9	6	4	26	16	6
GRAZIA.....	420	15	11	38	11	7	8	19	53	13	6	17	29	30	9
GUERIN SPORTIVO.....	841	22	3	80	11	12	35	40	108	15	9	9	37	18	16
GUIDA CUCINA.....	282	16	4	17	2	5	11	19	28	6	4	4	11	5	11
GUIDA TV.....	909	13	12	85	12	8	27	38	87	16	6	14	46	29	5
INTIMITA'.....	324	6	0	15	0	4	16	7	34	9	4	1	20	10	2
INTREPIDO.....	842	17	14	66	9	8	34	56	93	14	17	9	41	24	18
IL MONDO.....	196	6	16	12	6	1	4	23	22	9	0	6	26	9	0
MONDO ECONOMICO.....	229	15	8	16	6	3	9	18	26	10	0	4	32	12	5
IL MONELLO.....	406	5	9	34	4	8	18	33	45	11	5	4	29	16	9
NOVELLA 2000.....	843	15	15	58	12	16	31	34	73	21	12	16	55	25	12
OGGI.....	1929	36	26	171	15	33	80	87	180	45	17	31	116	97	20
ONDA TV.....	473	5	14	31	2	7	15	20	47	6	6	5	29	10	6
PANORAMA.....	2049	109	66	239	37	52	72	93	194	73	18	49	194	141	26
RADIOCORRIERE TV.....	1066	14	11	93	13	23	44	39	126	41	4	26	54	57	10
IL SABATO.....	176	4	3	27	3	7	7	22	20	6	0	4	23	8	0
SORRISI E CANZONI TV.....	5497	89	38	327	54	73	126	147	442	94	39	46	186	143	69
STOP.....	600	5	10	26	5	7	14	17	45	9	6	4	30	15	3
TELEPIU'.....	698	9	5	52	10	12	25	25	57	12	1	18	29	35	10
TELESETTE.....	1333	19	25	104	16	14	43	48	113	28	6	22	32	47	19
TOPOLINO.....	1762	41	36	180	21	34	82	89	194	39	15	22	94	57	17
SUPPLEMENTI															
SETTIMANALI															
SETTE.....	1741	86	65	224	24	48	81	106	180	57	16	50	194	108	35
IL VENERDI'.....	2764	125	94	372	48	52	106	116	288	95	12	74	257	171	34

Lettori ultimo periodo - analisi secondo: ● duplicazione di lettura

(valori assoluti x 1000)

MENSILI	MENSILI														
	Totale	Abitare	AD	Airone	Archeo	Astra	Allante	Auto Capital	L'Auto-mobilita	Bella Italia	Benissimo	Brava Casa	Capital	Casa Viva	Cento Cose
MENSILI	22595	347	237	1173	150	201	449	394	1382	336	92	236	702	593	139
ABITARE.....	347	347	67	82	14	6	42	32	33	19	3	57	59	86	24
AD.....	237	67	237	63	18	14	15	30	31	26	0	39	69	71	10
AIRONE.....	1173	82	63	1173	36	43	151	64	102	97	13	35	158	76	19
ARCHEO.....	150	14	18	36	150	0	21	9	20	20	5	5	9	13	4
ASTRA.....	201	6	14	43	0	201	12	23	54	17	3	13	32	17	10
ATLANTE.....	449	42	15	151	21	12	449	26	65	59	15	9	28	22	17
AUTO CAPITAL.....	394	32	30	64	9	23	26	394	83	26	1	17	143	39	26
L'AUTOMOBILE.....	1382	33	31	102	20	54	65	83	1382	41	20	27	72	56	31
BELL'ITALIA.....	336	19	26	97	20	17	59	26	41	336	2	6	33	15	6
BENISSIMO.....	92	3	0	13	5	3	15	1	20	2	92	0	9	17	7
BRAVA CASA.....	236	57	39	35	5	13	9	17	27	6	0	236	34	135	12
CAPITAL.....	702	59	69	158	9	32	28	143	72	33	9	34	702	76	24
CASAVIVA.....	593	86	71	76	13	17	22	39	56	15	17	135	76	593	17
100 COSE.....	139	24	10	19	4	10	17	26	31	6	7	12	24	17	139
CIAK.....	1029	30	38	153	10	45	67	82	145	45	14	22	88	44	30
CLASS.....	217	20	15	32	4	11	11	26	29	8	0	5	103	32	23
CONSIGLI PRATICI.....	56	3	0	4	0	0	8	0	14	0	4	0	8	0	0
CORTO MALTESE.....	153	12	14	52	6	19	5	31	8	15	0	10	49	30	5
COSMOPOLITAN.....	220	19	10	46	6	13	16	28	48	11	2	6	47	12	19
LA CUCINA ITALIANA.....	331	20	9	41	19	6	39	12	51	22	6	12	31	30	18
ELLE.....	110	10	9	8	4	7	9	10	15	6	4	7	18	4	12
ESPANSIONE.....	118	7	6	15	7	13	11	9	21	8	0	3	31	19	7
FOTOGRAFARE.....	695	39	39	166	20	17	46	52	132	50	11	16	59	65	12
FRIGIDAIRE.....	117	13	2	19	6	0	3	2	4	4	2	1	2	12	11
GARDENIA.....	204	9	9	60	9	0	11	12	16	23	0	14	13	17	2
GENTE MESE.....	1214	46	34	140	11	39	68	70	123	29	17	26	106	71	45
GENTE MONEY.....	270	17	22	59	3	10	30	42	52	24	5	6	143	32	9
GENTE MOTORI.....	3457	104	66	306	39	56	144	270	517	91	50	56	267	193	43
GENTE VIAGGI.....	1038	57	28	191	6	31	79	103	172	72	12	20	155	68	16
INSIEME.....	310	17	14	61	0	14	8	32	39	12	4	29	22	48	7
JESUS.....	217	2	24	38	11	6	25	18	31	30	0	0	16	17	4
LEI.....	140	8	7	18	0	9	0	15	21	4	6	19	17	19	27
LINUS.....	399	23	16	111	8	13	29	50	35	37	7	14	50	29	31
MADRE.....	122	7	0	20	0	0	10	0	13	0	0	0	8	4	4
MANI DI FATA.....	112	0	0	7	4	0	0	5	12	0	4	8	11	13	4
MARIE CLAIRE-DONNAPIU'.....	137	25	18	19	5	10	8	18	26	6	3	10	24	9	27
MAX.....	602	21	35	89	20	47	43	86	74	27	11	22	88	30	36
MESSAGGERO DI S.ANTONIO.....	1076	23	21	78	10	13	78	34	108	40	7	16	54	34	8
LA MIA BOUTIQUE.....	78	8	0	2	0	0	3	8	16	0	0	3	4	6	6
LA MIA CASA.....	136	27	4	6	0	4	3	8	23	15	0	29	10	35	10
MILLEIDEE.....	176	9	5	35	0	9	7	24	24	0	14	20	32	36	5
MODA.....	692	32	30	53	9	26	35	42	128	41	21	17	51	41	43
MUSIC.....	214	4	2	4	3	7	18	13	52	10	11	1	17	12	11
NATURA OGGI.....	468	20	9	157	23	36	49	47	84	47	0	15	54	41	4
PER LUI.....	369	20	10	36	4	25	25	45	47	14	7	9	28	20	36
PESCARRE.....	668	33	11	80	4	0	42	6	101	31	7	4	46	37	11
PHOTO ITALIA.....	351	20	31	72	18	13	23	27	80	33	3	10	54	16	17
IL PIACERE.....	174	13	25	20	2	17	7	27	19	14	3	13	63	23	5
PLAYMEN.....	263	6	3	25	3	7	24	12	11	9	5	11	12	19	6
QUATTORRUOTE.....	5785	190	132	472	51	88	199	303	725	139	49	98	372	281	79
QUATTRO ZAMPE.....	246	0	7	61	0	9	18	22	48	10	9	6	5	9	4
QUI TOURING.....	764	51	40	170	21	18	52	37	107	58	9	35	107	79	13
RAKAM.....	77	7	5	8	0	4	1	8	21	5	0	14	8	16	3
ROCKSTAR.....	363	7	7	44	9	22	19	27	26	4	6	0	36	16	12
SALE E PEPE.....	219	18	14	51	3	18	6	24	46	13	3	9	28	22	25
SALVE.....	465	36	29	98	12	46	34	63	85	31	6	41	91	57	18
SCIENZA 2000.....	111	9	3	23	7	6	27	16	6	7	0	5	6	21	3
SCIENZA E VITA NUOVA.....	320	13	12	86	14	16	32	25	48	32	17	11	34	16	8
LE SCIENZE.....	373	25	13	126	29	6	45	14	33	44	11	10	42	38	8
SELEZIONE DAL R.DIGEST.....	1806	53	31	159	18	37	87	106	225	58	20	30	140	89	30
SPEAK UP.....	233	6	29	60	10	21	15	23	49	24	7	9	50	22	6
STARBENE.....	408	26	9	56	3	23	18	35	85	31	11	21	48	30	16
STORIA ILLUSTRATA.....	374	36	26	98	38	18	51	26	54	42	3	12	62	25	12
SUPER GOL.....	927	17	12	61	7	31	19	47	127	21	4	7	54	32	16
TUTTI FOTOGRAFI.....	265	23	10	56	11	10	28	28	82	32	3	9	30	26	12
TUTTO CUCINA.....	288	6	7	12	3	10	17	13	55	13	4	9	9	16	9
TUTTO MOTO.....	1603	39	40	150	18	26	60	128	235	30	31	6	115	48	23
TUTTO MUSICA E SPETTACOLO.....	1323	13	21	130	15	52	81	80	155	29	29	9	85	35	44
TUTTO TURISMO.....	465	41	21	53	9	20	39	58	113	41	9	17	52	33	14
TUTTO UNCINETTO.....	114	0	7	13	0	5	11	11	12	0	8	5	9	17	3
VITAL.....	92	4	9	19	4	8	11	10	12	7	4	0	16	5	10
WEEKEND.....	172	5	8	48	4	6	25	10	27	16	4	0	27	7	10
ZOOM.....	112	20	8	46	0	7	10	12	32	12	0	6	20	14	4
DIANA (QUINDICINALE).....	392	7	6	55	2	7	17	11	31	0	8	8	26	5	4
STARTER(QUINDICINALE).....	456	14	15	21	0	18	16	52	58	8	0	10	33	18	4

Lettori ultimo periodo - analisi secondo: ● duplicazione di lettura

(valori assoluti x 1000)

	Totale	MENSILI													
		Ciak	Class	Consigli Pratici	Corto Maltese	Cosmo-politan	La Cucina Italiana	Elle	Espan-sione	Foto-grefare	Frigi-daire	Gardenia	Gente Mese	Gente Money	Gente Motori
SETTIMANALI	22595	1029	217	56	153	220	331	110	118	695	117	204	1214	270	3457
AMICA.....	512	50	15	4	8	22	22	14	9	29	5	9	57	19	117
ANNA.....	253	35	5	2	5	18	13	7	4	17	0	0	19	14	80
AUTO OGGI.....	1099	116	21	5	13	31	21	11	9	62	5	14	121	37	457
AUTOSPRINT.....	1103	108	16	7	9	26	12	8	5	71	7	22	110	27	444
BELLA.....	213	20	0	5	4	7	7	0	0	4	2	6	9	2	48
CIAO 2001.....	143	15	1	0	4	8	1	1	0	9	0	3	12	1	37
CIOE'.....	287	55	9	0	6	5	5	0	0	9	4	6	39	0	83
CONFIDENZE.....	221	9	0	0	4	4	10	0	0	6	2	2	14	2	55
DOLLY.....	95	10	2	3	2	0	3	0	0	7	0	2	11	3	31
DOMENICA DEL CORRIERE.....	778	46	4	10	5	15	33	3	3	39	2	12	68	13	166
DOMENICA QUIZ.....	323	40	3	3	3	7	7	6	2	19	4	3	31	5	83
DONNA MODERNA.....	155	9	0	1	4	5	3	0	1	2	0	3	11	0	32
EPOCA.....	848	82	23	1	19	24	27	19	11	70	9	16	101	39	246
L'ESPRESSO.....	1934	176	55	12	45	45	58	20	37	123	24	36	187	81	462
EUROPEO.....	875	84	26	5	27	22	31	15	11	58	7	21	113	35	232
EVA EXPRESS.....	382	29	3	0	3	9	10	8	2	14	4	6	64	15	118
FAMIGLIA CRISTIANA.....	2857	164	34	10	23	35	66	23	14	106	18	29	192	46	530
GENTE.....	2034	151	32	11	27	49	51	30	11	108	11	32	277	44	534
GIOIA.....	420	36	5	4	7	13	10	1	4	11	0	10	57	10	98
IL GIORNALINO.....	282	22	4	3	10	3	12	6	0	11	3	3	23	8	91
GRAND HOTEL.....	719	55	14	7	1	19	4	2	0	27	7	3	42	13	162
GRAZIA.....	420	42	18	0	6	10	19	8	10	25	1	6	42	19	91
GUERIN SPORTIVO.....	841	100	9	5	9	11	21	12	5	59	4	9	108	22	263
GUIDA CUCINA.....	282	22	1	2	4	10	9	5	0	14	2	3	41	2	70
GUIDA TV.....	909	57	13	5	5	13	19	7	9	42	2	24	93	10	233
INTIMITA'.....	324	21	5	6	3	1	6	1	2	16	6	2	27	0	81
INTREPIDO.....	842	96	11	12	7	22	30	14	5	40	3	8	104	14	242
IL MONDO.....	196	10	10	0	4	4	13	6	11	16	2	3	24	7	39
MONDO ECONOMICO.....	229	10	15	5	6	3	13	6	8	12	4	7	44	15	62
IL MONELLO.....	406	48	5	4	10	14	17	9	3	27	1	2	68	13	118
NOVELLA 2000.....	843	105	7	9	13	26	12	8	2	45	4	11	92	13	258
OGGI.....	1929	137	30	4	25	39	52	24	16	108	5	30	242	47	505
ONDA TV.....	473	57	1	0	7	11	13	5	4	21	3	5	50	17	108
PANORAMA.....	2049	176	71	5	43	49	47	35	33	126	26	36	181	74	538
RADIOCORRIERE TV.....	1066	94	12	6	13	24	39	7	6	64	4	19	110	31	248
IL SABATO.....	176	11	6	0	2	1	9	1	2	15	2	5	20	4	34
SORRISI E CANZONI TV.....	5497	500	71	15	37	83	99	36	27	238	49	66	474	75	1343
STOP.....	600	42	7	3	5	11	11	0	0	18	5	5	53	11	173
TELEPIU'.....	698	70	15	6	4	11	13	13	5	37	4	4	62	6	183
TELESETTE.....	1333	166	13	8	14	19	35	10	3	72	10	19	107	14	306
TOPOLINO.....	1762	192	20	6	33	18	43	17	15	91	15	31	191	37	510
SUPPLEMENTI															
SETTIMANALI															
SETTE.....	1741	176	72	18	38	35	57	32	28	100	19	37	169	60	457
IL VENERDI'.....	2764	258	82	12	59	49	80	31	61	192	26	65	235	95	636

Lettori ultimo periodo - analisi secondo: ● duplicazione di lettura

(valori assoluti x 1000)

MENSILI	Totale	MENSILI													
		Ciak	Class	Consigli Pratici	Corto Maltese	Cosmopolitan	La Cucina Italiana	Elle	Espansione	Fotografare	Frigidaire	Gardenia	Gente Mese	Gente Money	Gente Motori
MENSILI	22595	1029	217	56	153	220	331	110	118	695	117	204	1214	270	3457
ABITARE.....	347	30	20	3	12	19	20	10	7	39	13	9	46	17	104
AD.....	237	38	15	0	14	10	9	9	6	39	2	9	34	22	66
AIRONE.....	1173	153	32	4	52	46	41	8	15	166	19	60	140	59	306
ARCHEO.....	150	10	4	0	6	6	19	4	7	20	6	9	11	3	39
ASTRA.....	201	45	11	0	19	13	6	7	13	17	0	0	39	10	56
ATLANTE.....	449	67	11	8	5	16	39	9	11	46	3	11	68	30	144
AUTO CAPITAL.....	394	82	26	0	31	28	12	10	9	52	2	12	70	42	270
L'AUTOMOBILE.....	1382	145	29	14	8	48	51	15	21	132	4	16	123	52	517
BELL'ITALIA.....	336	45	8	0	15	11	22	6	8	50	4	23	29	24	91
BENISSIMO.....	92	14	0	4	0	2	6	4	0	11	2	0	17	5	50
BRAVA CASA.....	236	22	5	0	10	6	12	7	3	16	1	14	26	6	56
CAPITAL.....	702	88	103	8	49	47	31	18	31	59	2	13	106	143	267
CASAVIVA.....	593	44	32	0	30	12	30	4	19	65	12	17	71	32	193
100 COSE.....	139	30	23	0	5	19	18	12	7	12	11	2	45	9	43
CIAK.....	1029	1029	33	10	42	43	17	15	4	62	21	19	154	38	398
CLASS.....	217	33	217	0	3	5	16	12	27	20	6	2	21	33	65
CONSIGLI PRATICI.....	56	10	0	56	0	0	4	4	4	0	0	0	20	4	25
CORTO MALTESE.....	153	42	3	0	153	12	15	9	4	23	24	6	13	7	44
COSMOPOLITAN.....	220	43	5	0	12	220	6	5	6	15	3	2	44	23	89
LA CUCINA ITALIANA.....	331	17	16	4	15	6	331	7	6	38	3	5	44	16	104
ELLE.....	110	15	12	4	9	5	7	110	5	17	0	0	27	7	47
ESPANSIONE.....	118	4	27	4	4	6	6	5	118	16	0	2	10	20	25
FOTOGRAFARE.....	695	62	20	0	23	15	38	17	16	695	11	22	90	22	267
FRIGIDAIRE.....	117	21	6	0	24	3	3	0	0	11	117	4	3	0	19
GARDENIA.....	204	19	2	0	6	2	5	0	2	22	4	204	12	2	50
GENTE MESE.....	1214	154	21	20	13	44	44	27	10	90	3	12	1214	79	436
GENTE MONEY.....	270	38	33	4	7	23	16	7	20	22	0	2	79	270	125
GENTE MOTORI.....	3457	398	65	25	44	89	104	47	25	267	19	50	436	125	3457
GENTE VIAGGI.....	1038	167	33	10	34	55	39	14	28	135	6	27	158	66	454
INSIEME.....	310	40	11	0	12	6	7	5	0	49	0	4	51	8	73
JESUS.....	217	28	4	0	3	0	9	2	0	12	0	8	36	11	43
LEI.....	140	27	4	3	5	15	4	4	0	15	9	7	40	13	49
LINUS.....	399	83	18	3	66	18	22	12	7	31	20	16	71	23	131
MADRE.....	122	0	0	0	0	4	2	0	0	0	0	0	4	4	18
MANI DI FATA.....	112	15	0	10	0	4	4	4	0	4	0	0	13	0	44
MARIE CLAIRE-DONNAPIU'.....	137	29	12	0	4	17	11	16	10	20	3	6	31	10	46
MAX.....	602	172	31	0	49	42	20	15	7	50	16	3	108	34	255
MESSAGGERO DI S.ANTONIO.....	1076	79	18	5	9	20	50	6	1	73	3	10	158	31	278
LA MIA BOUTIQUE.....	78	16	4	0	4	4	2	4	0	6	6	0	4	3	39
LA MIA CASA.....	136	16	0	8	6	0	9	3	0	13	0	6	33	4	35
MILLEIDEE.....	176	14	3	17	12	7	14	13	0	10	4	0	59	6	79
MODA.....	692	137	22	10	17	39	30	28	7	69	16	19	118	26	252
MUSIC.....	214	89	17	4	14	0	14	2	8	21	10	0	36	11	98
NATURA OGGI.....	468	63	8	0	28	9	32	16	17	48	6	24	55	19	132
PER LUI.....	369	102	29	6	7	16	11	1	0	19	22	0	61	16	129
PESCARE.....	668	67	12	18	3	16	30	7	16	73	6	9	83	30	276
PHOTO ITALIA.....	351	41	18	0	14	5	13	20	0	143	17	15	46	9	150
IL PIACERE.....	174	41	22	0	21	5	10	4	4	24	9	2	36	26	59
PLAYMEN.....	263	36	8	5	7	6	14	5	0	13	3	0	40	11	96
QUATTORRUOTE.....	5785	545	116	21	68	121	153	56	32	382	30	80	601	170	2317
QUATTRO ZAMPE.....	246	32	12	7	12	2	17	0	2	20	6	11	45	11	88
QUI TOURING.....	764	73	33	4	33	30	31	26	13	100	4	16	79	27	175
RAKAM.....	77	13	3	0	4	3	6	0	0	10	4	2	7	12	27
ROCKSTAR.....	363	92	6	0	20	12	11	5	4	40	23	5	34	8	133
SALE E PEPE.....	219	27	15	0	7	11	28	9	6	18	10	10	54	14	75
SALVE.....	465	53	23	0	19	41	25	26	11	37	2	15	74	37	177
SCIENZA 2000.....	111	9	6	0	4	9	3	0	4	8	3	0	24	3	32
SCIENZA E VITA NUOVA.....	320	29	3	5	12	16	40	0	0	41	3	3	44	6	135
LE SCIENZE.....	373	44	9	5	20	10	27	1	10	50	13	17	36	17	87
SELEZIONE DAL R.DIGEST.....	1806	157	25	7	22	43	97	28	9	151	6	18	232	53	526
SPEAK UP.....	233	61	10	0	10	8	12	3	22	24	2	0	35	19	58
STARBENE.....	408	53	13	5	10	14	22	4	0	54	6	8	52	8	138
STORIA ILLUSTRATA.....	374	47	19	9	16	17	32	4	17	38	9	16	43	32	71
SUPER GOL.....	927	154	7	8	12	6	53	10	0	55	12	8	116	20	345
TUTTI FOTOGRAFI.....	265	33	3	0	5	9	25	7	1	157	3	2	32	10	116
TUTTO CUCINA.....	288	26	7	4	7	2	61	8	4	24	3	2	48	14	107
TUTTO MOTO.....	1603	241	24	7	33	40	55	18	8	79	7	35	225	51	790
TUTTO MUSICA E SPETTACOLO.....	1323	353	17	12	31	48	42	17	8	87	11	27	181	34	544
TUTTO TURISMO.....	465	62	6	12	14	36	44	4	17	41	0	11	58	20	211
TUTTO UNCINETTO.....	114	7	0	3	5	0	11	12	0	5	0	0	21	12	57
VITAL.....	92	37	3	0	0	20	14	0	3	0	0	0	10	6	30
WEEKEND.....	172	30	8	5	10	14	34	0	4	3	0	10	24	11	78
ZOOM.....	112	20	3	0	10	6	13	0	0	74	5	8	5	8	58
DIANA (QUINDICINALE).....	392	18	8	9	2	7	20	5	6	28	3	5	40	13	153
STARTER(QUINDICINALE).....	456	88	7	7	6	12	7	5	8	21	19	13	66	30	221

Lettori ultimo periodo - analisi secondo: ● duplicazione di lettura

(valori assoluti x 1000)

	Totale	MENSILI													
		Gente Viaggi	Insieme	Jesus	Lei	Linus	Madre	Mani Di Fata	M. Claire Donna Più	Max	Mes-saggero Di S.A.	La Mia Boutique	La Mia Casa	Millo Idee	Moda
SETTIMANALI	22595	1038	310	217	140	399	122	112	137	602	1076	78	136	176	692
AMICA.....	512	44	10	3	16	24	2	2	15	52	39	6	11	14	67
ANNA.....	253	25	8	0	9	10	2	3	4	33	18	2	9	7	38
AUTO OGGI.....	1099	121	17	13	17	50	4	14	14	96	74	11	7	9	74
AUTOSPRINT.....	1103	98	25	13	19	65	8	5	13	64	73	10	7	11	70
BELLA.....	213	23	2	1	3	10	5	0	1	14	19	0	4	5	15
CIAO 2001.....	143	12	5	0	4	6	1	0	2	20	5	0	3	0	13
CIOE'.....	287	16	6	9	0	15	1	0	3	23	6	6	1	0	16
CONFIDENZE.....	221	13	3	3	1	3	2	2	1	6	13	1	0	3	4
DOLLY.....	95	4	3	2	2	5	0	3	0	5	2	2	0	0	6
DOMENICA DEL CORRIERE.....	778	63	26	14	9	21	7	9	15	21	83	5	14	15	58
DOMENICA QUIZ.....	323	28	9	3	0	12	0	10	0	10	41	4	4	14	12
DONNA MODERNA.....	155	20	8	0	1	8	0	0	2	10	8	2	0	3	5
EPOCA.....	848	93	18	19	9	35	11	10	14	51	83	3	15	14	54
L'ESPRESSO.....	1934	226	50	28	23	78	15	14	35	113	137	12	22	24	104
EUROPEO.....	875	107	28	19	8	38	6	11	16	61	78	6	10	16	47
EVA EXPRESS.....	382	29	4	6	6	6	0	2	3	25	31	0	2	0	47
FAMIGLIA CRISTIANA.....	2857	164	61	76	18	69	51	26	35	90	283	14	14	33	114
GENTE.....	2034	152	60	47	28	51	9	16	32	101	157	19	12	32	136
GIOIA.....	420	35	5	7	11	24	2	4	7	35	27	6	16	10	46
IL GIORNALINO.....	282	28	5	7	4	22	6	3	2	14	37	4	0	5	23
GRAND HOTEL.....	719	50	9	11	5	19	5	8	6	36	40	0	5	4	46
GRAZIA.....	420	14	9	0	12	12	2	1	13	27	33	3	14	8	45
GUERIN SPORTIVO.....	841	72	10	15	11	46	0	13	14	80	58	8	12	15	61
GUIDA CUCINA.....	282	20	2	2	5	15	4	7	8	12	18	2	6	13	15
GUIDA TV.....	909	53	15	15	5	23	6	14	11	39	54	1	9	21	53
INTIMITA'.....	324	22	4	1	2	4	0	2	5	14	29	3	0	2	22
INTREPIDO.....	842	78	27	14	3	33	7	11	12	65	63	5	9	18	59
IL MONDO.....	196	26	5	5	2	10	0	2	2	0	17	0	5	2	11
MONDO ECONOMICO.....	229	29	2	1	2	12	3	2	6	7	25	4	11	12	7
IL MONELLO.....	406	38	13	9	3	27	2	5	9	32	38	2	4	8	25
NOVELLA 2000.....	843	68	11	9	15	18	4	7	9	53	58	0	8	16	61
OGGI.....	1929	161	50	37	23	42	12	12	22	94	153	16	20	33	113
ONDA TV.....	473	39	11	13	7	17	3	6	7	32	34	4	2	6	20
PANORAMA.....	2049	214	57	32	23	75	7	17	45	146	122	11	26	29	112
RADIOCORRIERE TV.....	1066	113	26	36	18	38	10	7	11	57	99	7	10	12	92
IL SABATO.....	176	25	12	11	4	11	0	2	4	10	19	2	2	3	8
SORRISI E CANZONI TV.....	5497	342	89	66	51	140	25	29	48	281	302	27	40	54	277
STOP.....	600	44	6	8	8	24	2	2	4	26	33	2	8	13	28
TELEPIU'.....	698	55	16	12	9	27	4	6	11	42	47	1	5	11	39
TELESETTE.....	1333	90	32	17	18	45	7	12	17	79	105	9	7	21	71
TOPOLINO.....	1762	149	38	25	17	91	5	16	19	135	122	12	11	26	109
SUPPLEMENTI															
SETTIMANALI															
SETTE.....	1741	207	48	31	19	75	16	17	26	132	90	3	28	46	90
IL VENERDI'.....	2764	319	72	40	25	133	16	18	51	160	152	12	25	41	123

Lettori ultimo periodo - analisi secondo: ● duplicazione di lettura

(valori assoluti x 1000)

MENSILI	Totale	MENSILI													
		Gente Viaggi	Insieme	Jesus	Lei	Linus	Madre	Mani Di Fata	M.Claire Donna Pio	Max	Messaggero Di S.A.	La Mia Boutique	La Mia Casa	Mille Idee	Moda
	22595	1038	310	217	140	399	122	112	137	602	1076	78	136	176	692
ABITARE.....	347	57	17	2	8	23	7	0	25	21	23	8	27	9	32
AD.....	237	28	14	24	7	16	0	0	18	35	21	0	4	5	30
AIRONE.....	1173	191	61	38	18	111	20	7	19	89	78	2	6	35	53
ARCHEO.....	150	6	0	11	0	8	0	4	5	20	10	0	0	0	9
ASTRA.....	201	31	14	6	9	13	0	0	10	47	13	0	4	9	26
ATLANTE.....	449	79	8	25	0	29	10	0	8	43	78	3	3	7	35
AUTO CAPITAL.....	394	103	32	18	15	50	0	5	18	86	34	8	8	24	42
L'AUTOMOBILE.....	1382	172	39	31	21	35	13	12	26	74	108	16	23	24	128
BELL'ITALIA.....	336	72	12	30	4	37	0	0	6	27	40	0	15	0	41
BENISSIMO.....	92	12	4	0	6	7	0	4	3	11	7	0	0	14	21
BRAVA CASA.....	236	20	29	0	19	14	0	8	10	22	16	3	29	20	17
CAPITAL.....	702	155	22	16	17	50	8	11	24	88	54	4	10	32	51
CASAVIVA.....	593	68	48	17	19	29	4	13	9	30	34	6	35	36	41
100 COSE.....	139	16	7	4	27	31	4	4	27	36	8	6	10	5	43
CIAK.....	1029	167	40	28	27	83	0	15	29	172	79	16	16	14	137
CLASS.....	217	33	11	4	4	18	0	0	12	31	18	4	0	3	22
CONSIGLI PRATICI.....	56	10	0	0	3	3	0	10	0	0	5	0	8	17	10
CORTO MALTESE.....	153	34	12	3	5	66	0	0	4	49	9	4	6	12	17
COSMOPOLITAN.....	220	55	6	0	15	18	4	4	17	42	20	4	0	7	39
LA CUCINA ITALIANA.....	331	39	7	9	4	22	2	4	11	20	50	2	9	14	30
ELLE.....	110	14	5	2	4	12	0	4	16	15	6	4	3	13	28
ESPANSIONE.....	118	28	0	0	0	7	0	0	10	7	1	0	0	0	7
FOTOGRAFARE.....	695	135	49	12	15	31	0	4	20	50	73	6	13	10	69
FRIGIDAIRE.....	117	6	0	0	9	20	0	0	3	16	3	6	0	4	16
GARDENIA.....	204	27	4	8	7	16	0	0	6	3	10	0	6	0	19
GENTE MESE.....	1214	158	51	36	40	71	4	13	31	108	158	4	33	59	118
GENTE MONEY.....	270	66	8	11	13	23	4	0	10	34	31	3	4	6	26
GENTE MOTORI.....	3457	454	73	43	49	131	18	44	46	255	278	39	35	79	252
GENTE VIAGGI.....	1038	1038	42	10	15	76	4	5	13	110	108	9	18	28	108
INSIEME.....	310	42	310	18	6	14	8	10	3	18	31	4	0	15	22
JESUS.....	217	10	18	217	0	12	9	1	4	14	59	3	0	0	14
LEI.....	140	15	6	0	140	12	0	4	20	28	6	7	4	10	55
LINUS.....	399	76	14	12	12	399	5	4	13	72	30	4	7	27	44
MADRE.....	122	4	8	9	0	5	122	0	0	0	52	0	0	0	3
MANI DI FATA.....	112	5	10	1	4	4	12	112	0	4	17	2	0	17	8
MARIE CLAIRE-DONNAPIU'.....	137	13	3	4	20	13	0	0	137	14	4	0	0	6	45
MAX.....	602	110	18	14	28	72	0	4	14	602	38	8	8	15	109
MESSAGGERO DI S.ANTONIO.....	1076	108	31	59	6	30	52	17	4	38	1076	13	11	17	69
LA MIA BOUTIQUE.....	78	9	4	3	7	4	0	2	0	8	13	78	0	0	22
LA MIA CASA.....	136	18	0	0	4	7	0	0	0	8	11	0	136	10	23
MILLEIDEE.....	176	28	15	0	10	27	0	17	6	15	17	0	10	176	18
MODA.....	692	108	22	14	55	44	3	8	45	109	69	22	23	18	692
MUSIC.....	214	33	6	0	0	21	0	0	5	42	15	15	3	6	35
NATURA OGGI.....	468	84	29	11	6	42	0	6	0	53	47	11	8	18	30
PER LUI.....	369	41	10	8	37	28	0	4	7	154	28	10	6	3	59
PESCARE.....	668	105	15	11	4	4	0	13	0	26	74	16	17	21	60
PHOTO ITALIA.....	351	72	14	4	7	45	0	0	11	44	33	7	4	1	51
IL PIACERE.....	174	43	13	2	11	8	0	0	3	30	22	3	1	6	25
PLAYMEN.....	263	16	15	0	5	34	4	9	10	26	27	3	5	17	30
QUATTORRUOTE.....	5785	583	142	86	63	198	41	53	85	338	434	45	51	85	369
QUATTRO ZAMPE.....	246	39	7	0	6	21	0	0	5	28	25	3	4	4	18
QUI TOURING.....	764	107	42	44	6	52	5	4	14	57	52	0	3	36	41
RAKAM.....	77	16	3	4	6	13	0	10	3	8	20	0	4	12	4
ROCKSTAR.....	363	28	2	6	19	24	0	4	7	76	11	12	9	3	44
SALE E PEPE.....	219	35	22	4	9	11	4	0	19	13	21	6	4	7	28
SALVE.....	465	75	56	17	18	23	15	10	23	61	30	4	14	24	33
SCIENZA 2000.....	111	33	6	4	5	9	0	0	3	11	22	7	6	3	11
SCIENZA E VITA NUOVA.....	320	36	9	15	16	27	2	0	7	25	51	0	9	13	38
LE SCIENZE.....	373	62	4	7	10	40	4	0	4	21	51	0	10	4	15
SELEZIONE DAL R.DIGEST.....	1806	185	47	58	19	92	12	39	28	102	235	8	33	40	86
SPEAK UP.....	233	40	6	14	13	29	0	1	11	41	26	0	4	0	37
STARBENE.....	408	92	35	11	13	11	0	13	23	18	30	0	9	13	33
STORIA ILLUSTRATA.....	374	62	14	19	9	23	9	7	6	25	47	6	7	10	31
SUPER GOL.....	927	89	24	30	34	68	8	4	4	65	115	32	20	11	86
TUTTI FOTOGRAFI.....	265	60	20	0	6	10	3	4	7	25	44	3	7	3	39
TUTTO CUCINA.....	288	62	22	9	10	25	0	4	5	18	47	3	9	12	27
TUTTO MOTO.....	1603	203	30	31	42	125	5	8	13	180	91	18	27	31	133
TUTTO MUSICA E SPETTACOLO.....	1323	148	34	27	38	72	7	23	27	167	107	25	14	26	167
TUTTO TURISMO.....	465	209	15	4	10	36	0	4	4	49	65	15	10	16	61
TUTTO UNCINETTO.....	114	16	12	4	3	6	2	9	0	5	22	0	0	22	23
VITAL.....	92	21	0	0	0	6	0	4	3	14	3	0	5	0	12
WEEKEND.....	172	64	0	8	0	18	0	9	10	17	4	0	9	9	18
ZOOM.....	112	42	8	0	9	16	0	0	7	9	27	0	4	3	24
DIANA (QUINDICINALE).....	392	32	17	4	0	8	4	5	0	10	32	6	4	0	27
STARTER(QUINDICINALE).....	456	75	15	17	9	23	8	5	0	40	43	4	0	5	24

Lettori ultimo periodo - analisi secondo: ● duplicazione di lettura

(valori assoluti x 1000)

	Totale	MENSILI													
		Music	Natura Oggi	Per Lui	Pescare	Photo Italiana	Il Piacere	Play Men	Quattro-ruote	Quattro-Zampe	Owl Touring	Rakam	Rock Star	Salò & Pepe	Salve
SETTIMANALI	22595	214	468	369	668	351	174	263	5785	246	764	77	363	219	465
AMICA.....	512	9	22	38	35	31	13	12	203	8	39	2	23	11	30
ANNA.....	253	7	11	18	9	6	1	5	100	14	24	3	9	9	18
AUTO OGGI.....	1099	20	47	56	46	51	19	22	616	31	45	6	43	28	43
AUTOSPRINT.....	1103	28	42	55	66	33	22	13	624	21	38	4	41	10	37
BELLA.....	213	1	4	8	9	2	0	8	72	0	6	0	7	6	9
CIAO 2001.....	143	11	8	8	7	8	2	1	51	1	3	0	22	1	8
CIOE'.....	287	26	22	12	14	2	0	4	104	12	23	0	10	9	12
CONFIDENZE.....	221	3	8	0	7	5	2	6	77	3	7	0	4	6	8
DOLLY.....	95	1	3	5	10	3	0	3	43	3	6	0	0	1	6
DOMENICA DEL CORRIERE.....	778	19	39	12	41	13	20	12	292	13	37	13	7	11	30
DOMENICA QUIZ.....	323	9	7	2	17	14	8	6	108	10	19	0	6	3	9
DONNA MODERNA.....	155	0	7	6	10	4	0	1	75	4	6	0	1	1	5
EPOCA.....	848	16	38	20	36	48	22	31	342	13	53	10	33	14	65
L'ESPRESSO.....	1934	24	86	45	66	92	57	34	762	31	148	11	63	33	98
EUROPEO.....	875	14	49	34	40	53	24	30	356	18	50	3	41	11	60
EVA EXPRESS.....	382	11	13	18	28	10	9	4	173	9	13	0	23	3	22
FAMIGLIA CRISTIANA.....	2857	28	98	54	106	45	17	33	895	51	114	22	58	41	72
GENTE.....	2034	39	81	59	61	51	29	41	788	49	99	7	64	34	75
GIOIA.....	420	14	19	29	15	9	7	6	145	2	19	9	20	4	25
IL GIORNALINO.....	282	2	14	10	12	7	1	4	103	8	15	0	11	8	13
GRAND HOTEL.....	719	12	22	23	33	10	11	17	272	12	16	0	25	4	18
GRAZIA.....	420	9	22	21	12	15	12	7	141	8	34	3	14	14	27
GUERIN SPORTIVO.....	841	30	29	44	55	25	11	28	373	11	37	4	42	11	37
GUIDA CUCINA.....	282	4	8	12	15	7	0	9	104	3	20	0	5	10	13
GUIDA TV.....	909	18	38	28	35	20	6	28	327	26	42	2	20	25	38
INTIMITA'.....	324	6	4	10	13	12	2	8	130	3	3	1	6	7	10
INTREPIDO.....	842	25	21	34	44	30	7	28	356	10	33	0	28	13	44
IL MONDO.....	196	3	7	0	13	12	11	6	72	6	23	2	4	4	7
MONDO ECONOMICO.....	229	3	12	5	12	14	8	5	83	3	28	2	7	4	14
IL MONELLO.....	406	15	18	19	20	23	4	18	172	11	11	2	19	12	23
NOVELLA 2000.....	843	21	27	38	43	8	13	13	372	20	48	3	33	2	17
OGGI.....	1929	32	77	63	59	35	20	31	763	41	95	8	27	29	69
ONDA TV.....	473	20	19	19	25	24	13	13	169	10	21	2	12	10	20
PANORAMA.....	2049	38	93	61	75	118	47	38	786	40	133	10	71	49	98
RADIOCORRIERE TV.....	1066	29	39	49	57	26	26	25	413	18	65	7	42	19	66
IL SABATO.....	176	0	11	7	11	11	7	3	75	1	8	0	2	2	12
SORRISI E CANZONI TV.....	5497	112	122	195	240	130	52	82	2024	81	203	13	188	63	141
STOP.....	600	9	12	15	21	9	3	5	228	7	18	3	9	4	20
TELEPIU'.....	698	18	34	13	44	19	5	19	271	10	40	1	19	11	18
TELESETTE.....	1333	29	28	47	81	30	9	40	483	27	54	3	28	24	35
TOPOLINO.....	1762	50	71	62	102	39	14	31	751	50	104	6	72	36	54
SUPPLEMENTI															
SETTIMANALI															
SETTE.....	1741	37	82	75	82	66	45	37	694	40	183	7	57	51	104
IL VENERDI'.....	2764	49	117	63	101	114	66	57	1051	51	223	15	94	39	121

Lettori ultimo periodo - analisi secondo: ● duplicazione di lettura

(valori assoluti x 1000)

MENSILI	Totale	MENSILI													
		Music	Natura Oggi	Per Lui	Pescare	Photo Italiana	Il Piacere	Play Men	Quattro ruote	Quattro Zampe	Qui Touring	Rakam	Rock Star	Sale & Pepe	Salve
MENSILI	22595	214	468	369	668	351	174	263	5785	246	764	77	363	219	465
ABITARE.....	347	4	20	20	33	20	13	6	190	0	51	7	7	18	36
AD.....	237	2	9	10	11	31	25	3	132	7	40	5	7	14	29
AIRONE.....	1173	4	157	36	80	72	20	25	472	61	170	8	44	51	98
ARCHEO.....	150	3	23	4	4	18	2	3	51	0	21	0	9	3	12
ASTRA.....	201	7	36	25	0	13	17	7	88	9	18	4	22	18	46
ATLANTE.....	449	18	49	25	42	23	7	24	199	18	52	1	19	6	34
AUTO CAPITAL.....	394	13	47	45	6	27	27	12	303	22	37	8	27	24	63
L'AUTOMOBILE.....	1382	52	84	47	101	80	19	11	725	48	107	21	26	46	85
BELL'ITALIA.....	336	10	47	14	31	33	14	9	139	10	58	5	4	13	31
BENISSIMO.....	92	11	0	7	7	3	3	5	49	9	9	0	6	3	6
BRAVA CASA.....	236	1	15	9	4	10	13	11	98	6	35	14	0	9	41
CAPITAL.....	702	17	54	28	46	54	63	12	372	5	107	8	36	28	91
CASAVIVA.....	593	12	41	20	37	16	23	19	281	9	79	16	16	22	57
100 COSE.....	139	11	4	36	11	17	5	6	79	4	13	3	12	25	18
CIAK.....	1029	89	63	102	67	41	41	36	545	32	73	13	92	27	53
CLASS.....	217	17	8	29	12	18	22	8	116	12	33	3	6	15	23
CONSIGLI PRATICI.....	56	4	0	6	18	0	0	5	21	7	4	0	0	0	0
CORTO MALTESE.....	153	14	28	7	3	14	21	7	68	12	33	4	20	7	19
COSMOPOLITAN.....	220	0	9	16	16	5	5	6	121	2	30	3	12	11	41
LA CUCINA ITALIANA.....	331	14	32	11	30	13	10	14	153	17	31	6	11	28	25
ELLE.....	110	2	16	1	7	20	4	5	56	0	26	0	5	9	26
ESPANSIONE.....	118	8	17	0	16	0	4	0	32	2	13	0	4	6	11
FOTOGRAFARE.....	695	21	48	19	73	143	24	13	382	20	100	10	40	18	37
FRIGIDAIRE.....	117	10	6	22	6	17	9	3	30	6	4	4	23	10	2
GARDENIA.....	204	0	24	0	9	15	2	0	80	11	16	2	5	10	15
GENTE MESE.....	1214	36	55	61	83	46	36	40	601	45	79	7	34	54	74
GENTE MONEY.....	270	11	19	16	30	9	26	11	170	11	27	12	8	14	37
GENTE MOTORI.....	3457	98	132	129	276	150	59	96	2317	88	175	27	133	75	177
GENTE VIAGGI.....	1038	33	84	41	105	72	43	16	583	39	107	16	28	35	75
INSIEME.....	310	6	29	10	15	14	13	15	142	7	42	3	2	22	56
JESUS.....	217	0	11	8	11	4	2	0	86	0	44	4	6	4	17
LEI.....	140	0	6	37	4	7	11	5	63	6	6	6	19	9	18
LINUS.....	399	21	42	28	4	45	8	34	198	21	52	13	24	11	23
MADRE.....	122	0	0	0	0	0	0	4	41	0	5	0	0	4	15
MANI DI FATA.....	112	0	6	4	13	0	0	9	53	0	4	10	4	0	10
MARIE CLAIRE-DONNAPIU'.....	137	5	0	7	0	11	3	10	85	5	14	3	7	19	23
MAX.....	602	42	53	154	26	44	30	26	338	28	57	8	76	13	61
MESSAGGERO DI S.ANTONIO.....	1076	15	47	28	74	33	22	27	434	25	52	20	11	21	30
LA MIA BOUTIQUE.....	78	15	11	10	16	7	3	3	45	3	0	0	12	6	4
LA MIA CASA.....	136	3	8	6	17	4	1	5	51	4	3	4	9	4	14
MILLEIDEE.....	176	6	18	3	21	1	6	17	85	4	36	12	3	7	24
MODA.....	692	35	30	59	60	51	25	30	369	18	41	4	44	26	33
MUSIC.....	214	214	22	26	32	17	11	8	122	21	5	4	48	5	13
NATURA OGGI.....	468	22	468	23	31	28	6	16	199	19	47	11	26	12	54
PER LUI.....	369	26	23	369	12	16	16	8	206	8	26	5	41	17	19
PESCARO.....	668	32	31	12	668	26	17	9	344	12	32	0	14	14	18
PHOTO ITALIA.....	351	17	28	16	26	351	21	13	164	10	34	5	28	14	28
IL PIACERE.....	174	11	6	16	17	21	174	3	102	0	9	5	11	8	16
PLAYMEN.....	263	8	16	8	9	13	3	263	138	11	7	5	20	8	17
QUATTORRUOTE.....	5785	122	199	206	344	164	102	138	5785	130	293	43	156	102	241
QUATTRO ZAMPE.....	246	21	19	8	12	10	0	11	130	246	24	6	12	17	17
QUI TOURING.....	764	5	47	26	32	34	9	7	293	24	764	9	16	18	50
RAKAM.....	77	4	11	5	0	5	5	5	43	6	9	77	4	6	6
ROCKSTAR.....	363	48	26	41	14	28	11	20	156	12	16	4	363	0	17
SALE E PEPE.....	219	5	12	17	14	14	8	8	102	17	18	6	0	219	29
SALVE.....	465	13	54	19	18	28	16	17	241	17	50	6	17	29	465
SCIENZA 2000.....	111	5	15	4	6	0	3	10	60	7	0	3	0	4	11
SCIENZA E VITA NUOVA.....	320	16	36	10	38	26	15	9	181	17	16	6	18	10	36
LE SCIENZE.....	373	17	47	16	13	24	19	6	156	8	40	4	13	14	36
SELEZIONE DAL R.DIGEST.....	1806	43	77	75	91	79	21	80	762	55	157	16	54	36	101
SPEAK UP.....	233	16	27	17	8	20	10	5	101	17	17	4	19	8	41
STARBENE.....	408	7	32	14	56	42	9	29	210	10	26	6	19	23	121
STORIA ILLUSTRATA.....	374	8	27	10	41	15	19	3	139	13	63	7	11	20	41
SUPER GOL.....	927	57	68	37	90	36	6	39	447	32	20	9	62	17	33
TUTTI FOTOGRAFI.....	265	20	26	7	29	74	21	10	167	4	21	14	17	9	28
TUTTO CUCINA.....	288	14	27	10	32	15	5	13	148	10	11	23	4	15	30
TUTTO MOTO.....	1603	76	80	81	140	41	33	62	997	66	74	9	97	40	51
TUTTO MUSICA E SPETTACOLO.....	1323	109	60	114	105	76	22	39	693	45	64	10	152	32	57
TUTTO TURISMO.....	465	35	53	31	33	30	22	20	275	22	54	4	22	18	52
TUTTO UNCINETTO.....	114	0	12	3	3	5	13	8	69	0	7	5	1	0	9
VITAL.....	92	4	0	19	0	10	7	4	35	4	0	0	13	6	22
WEEKEND.....	172	7	11	8	11	8	12	10	85	12	21	6	17	9	27
ZOOM.....	112	2	17	10	12	52	10	6	60	5	8	6	6	9	11
DIANA (QUINDICINALE).....	392	4	30	11	69	10	6	21	195	4	31	0	13	6	10
STARTER(QUINDICINALE).....	456	34	21	48	45	26	20	10	288	3	9	8	26	9	21

Lettori ultimo periodo - analisi secondo: ● duplicazione di lettura

(valori assoluti x 1000)

	Totale	MENSILI													
		Scienza 2000	Scienza e Vita Nuova	Le Scienze	Selezione dal R.D.	Speak Up	Star Bene	Storia Illustrata	Super Gol	Tutti Fotografi	Tutto Cucina	Tutto Moto	Tutto Musica e Spettacolo	Tutto Turismo	Tutto Unclinetto
SETTIMANALI	22595	111	320	373	1806	233	408	374	927	265	288	1603	1323	465	114
AMICA.....	512	10	16	14	61	18	31	14	38	10	11	78	54	26	5
ANNA.....	253	0	10	9	27	19	10	9	32	3	9	46	21	24	7
AUTO OGGI.....	1099	5	31	19	146	27	49	29	105	28	38	265	184	55	7
AUTOSPRINT.....	1103	9	18	23	150	23	34	21	97	24	22	259	174	54	11
BELLA.....	213	4	8	13	26	6	20	2	17	2	5	31	35	15	7
CIAO 2001.....	143	2	8	0	9	2	1	4	13	4	2	31	32	17	0
CIOE'.....	287	2	2	10	24	6	7	10	48	3	6	82	95	7	0
CONFIDENZE.....	221	1	5	2	17	1	16	10	23	5	6	24	19	15	6
DOLLY.....	95	0	0	2	8	0	5	0	7	0	2	23	12	3	0
DOMENICA DEL CORRIERE.....	778	15	23	13	103	5	24	32	55	29	34	83	55	37	10
DOMENICA QUIZ.....	323	0	4	4	54	7	9	6	17	10	11	40	44	7	5
DONNA MODERNA.....	155	11	5	7	27	5	5	3	8	3	0	23	16	11	0
EPOCA.....	848	5	29	25	139	16	52	51	49	29	20	97	79	44	12
L'ESPRESSO.....	1934	36	63	78	275	48	84	88	86	55	34	179	168	99	20
EUROPEO.....	875	7	25	45	141	17	48	34	49	25	17	81	77	53	9
EVA EXPRESS.....	382	0	4	10	47	13	18	14	37	10	5	67	58	12	2
FAMIGLIA CRISTIANA.....	2857	31	51	78	354	28	70	65	150	29	54	278	223	80	24
GENTE.....	2034	14	48	48	239	39	60	63	116	39	40	250	199	73	29
GIOIA.....	420	2	10	7	49	6	17	13	31	8	11	77	45	32	6
IL GIORNALINO.....	282	5	2	9	36	11	4	18	35	9	2	77	35	10	5
GRAND HOTEL.....	719	3	6	21	54	9	13	19	68	18	8	81	76	20	8
GRAZIA.....	420	7	8	12	66	12	21	20	31	6	9	63	45	22	5
GUERIN SPORTIVO.....	841	13	15	20	123	18	23	17	137	32	16	166	160	39	9
GUIDA CUCINA.....	282	0	1	5	39	1	19	8	19	3	9	41	34	14	9
GUIDA TV.....	909	7	12	7	107	11	27	20	58	20	16	123	91	25	12
INTIMITA'.....	324	3	5	6	45	6	19	4	29	14	8	39	25	18	4
INTREPIDO.....	842	8	21	17	104	14	41	13	109	29	23	133	144	34	11
IL MONDO.....	196	2	5	8	34	9	8	11	7	5	6	11	8	18	7
MONDO ECONOMICO.....	229	0	4	10	42	11	11	10	10	8	5	24	14	12	7
IL MONELLO.....	406	3	11	13	51	8	21	12	59	22	6	76	67	20	2
NOVELLA 2000.....	843	1	8	10	95	14	34	23	61	18	22	148	139	29	2
OGGI.....	1929	23	32	40	228	37	59	61	99	36	39	218	174	72	23
ONDA TV.....	473	1	23	13	70	14	15	4	36	17	11	67	60	20	8
PANORAMA.....	2049	28	62	71	292	61	81	69	103	70	34	211	168	100	16
RADIOCORRIERE TV.....	1066	4	29	28	131	17	37	32	95	34	28	139	144	53	17
IL SABATO.....	176	2	11	14	33	8	11	10	9	8	3	17	3	15	5
SORRISI E CANZONI TV.....	5497	30	96	88	552	58	114	91	417	99	112	702	688	160	45
STOP.....	600	4	13	11	56	11	26	12	39	7	9	74	65	14	7
TELEPIU'.....	698	7	16	15	73	5	18	9	63	23	13	108	102	13	2
TELESETTE.....	1333	7	32	22	125	16	45	19	125	23	27	176	165	26	14
TOPOLINO.....	1762	16	46	41	222	40	64	49	161	41	24	344	238	49	18
SUPPLEMENTI															
SETTIMANALI															
SETTE.....	1741	22	53	74	226	50	83	88	101	37	35	196	167	80	7
IL VENERDI'.....	2764	25	86	129	324	81	103	99	134	80	47	258	221	145	29

Lettori ultimo periodo - analisi secondo: ● duplicazione di lettura

(valori assoluti x 1000)

MENSILI	Totale	MENSILI													
		Scienza 2000	Scienza e Vita Nuova	Le Scienze	Selezione dal R.D.	Speak Up	Star Bene	Storia Illustrata	Super Gol	Tutti Fotografi	Tutto Cucina	Tutto Moto	Tutto Musica e Spettacolo	Tutto Turismo	Tutto Uncinetto
	22595	111	320	373	1806	233	408	374	927	265	288	1603	1323	465	114
ABITARE.....	347	9	13	25	53	6	26	36	17	23	6	39	13	41	0
AD.....	237	3	12	13	31	29	9	26	12	10	7	40	21	21	7
AIRONE.....	1173	23	86	126	159	60	56	98	61	56	12	150	130	53	13
ARCHEO.....	150	7	14	29	18	10	3	38	7	11	3	18	15	9	0
ASTRA.....	201	6	16	6	37	21	23	18	31	10	10	26	52	20	5
ATLANTE.....	449	27	32	45	87	15	18	51	19	28	17	60	81	39	11
AUTO CAPITAL.....	394	16	25	14	106	23	35	26	47	28	13	128	80	58	11
L'AUTOMOBILE.....	1382	6	48	33	225	49	85	54	127	82	55	235	155	113	12
BELL'ITALIA.....	336	7	32	44	58	24	31	42	21	32	13	30	29	41	0
BENISSIMO.....	92	0	17	11	20	7	11	3	4	3	4	31	29	9	8
BRAVA CASA.....	236	5	11	10	30	9	21	12	7	9	9	6	9	17	5
CAPITAL.....	702	6	34	42	140	50	48	62	54	30	9	115	85	52	9
CASAVIVA.....	593	21	16	38	89	22	30	25	32	26	16	48	35	33	17
100 COSE.....	139	3	8	8	30	6	16	12	16	12	9	23	44	14	3
CIAK.....	1029	9	29	44	157	61	53	47	154	33	26	241	353	62	7
CLASS.....	217	6	3	9	25	10	13	19	7	3	7	24	17	6	0
CONSIGLI PRATICI.....	56	0	5	5	7	0	5	9	8	0	4	7	12	12	3
CORTO MALTESE.....	153	4	12	20	22	10	10	16	12	5	7	33	31	14	5
COSMOPOLITAN.....	220	9	16	10	43	8	14	17	6	9	2	40	48	36	0
LA CUCINA ITALIANA.....	331	3	40	27	97	12	22	32	53	25	61	55	42	44	11
ELLE.....	110	0	0	1	28	3	4	4	10	7	8	18	17	4	12
ESPANSIONE.....	118	4	0	10	9	22	0	17	0	1	4	8	8	17	0
FOTOGRAFARE.....	695	8	41	50	151	24	54	38	55	157	24	79	87	41	5
FRIGIDAIRE.....	117	3	3	13	6	2	6	9	12	3	3	7	11	0	0
GARDENIA.....	204	0	3	17	18	0	8	16	8	2	2	35	27	11	0
GENTE MESE.....	1214	24	44	36	232	35	52	43	116	32	48	225	181	58	21
GENTE MONEY.....	270	3	6	17	53	19	8	32	20	10	14	51	34	20	12
GENTE MOTORI.....	3457	32	135	87	526	58	138	71	345	116	107	790	544	211	57
GENTE VIAGGI.....	1038	33	36	62	185	40	92	62	89	60	62	203	148	209	16
INSIEME.....	310	6	9	4	47	6	35	14	24	20	22	30	34	15	12
JESUS.....	217	4	15	7	58	14	11	19	30	0	9	31	27	4	4
LEI.....	140	5	16	10	19	13	13	9	34	6	10	42	38	10	3
LINUS.....	399	9	27	40	92	29	11	23	68	10	25	125	72	36	6
MADRE.....	122	0	2	4	12	0	0	9	8	3	0	5	7	0	2
MANI DI FATA.....	112	0	0	0	39	1	13	7	4	4	4	8	23	4	9
MARIE CLAIRE-DONNAPIU'.....	137	3	7	4	28	11	23	6	4	7	5	13	27	4	0
MAX.....	602	11	25	21	102	41	18	25	65	25	18	180	167	49	5
MESSAGGERO DI S.ANTONIO.....	1076	22	51	51	235	26	30	47	115	44	47	91	107	65	22
LA MIA BOUTIQUE.....	78	7	0	0	8	0	0	6	32	3	3	18	25	15	0
LA MIA CASA.....	136	6	9	10	33	4	9	7	20	7	9	27	14	10	0
MILLEIDEE.....	176	3	13	4	40	0	13	10	11	3	12	31	26	16	22
MODA.....	692	11	38	15	86	37	33	31	86	39	27	133	167	61	23
MUSIC.....	214	5	16	17	43	16	7	8	57	20	14	76	109	35	0
NATURA OGGI.....	468	15	36	47	77	27	32	27	68	26	27	80	60	53	12
PER LUI.....	369	4	10	16	75	17	14	10	37	7	10	81	114	31	3
PESCARRE.....	668	6	38	13	91	8	56	41	90	29	32	140	105	33	3
PHOTO ITALIA.....	351	0	26	24	79	20	42	15	36	74	15	41	76	30	5
IL PIACERE.....	174	3	15	19	21	10	9	19	6	21	5	33	22	22	13
PLAYMEN.....	263	10	9	6	80	5	29	3	39	10	13	62	39	20	8
QUATTORRUOTE.....	5785	60	181	156	762	101	210	139	447	167	148	997	693	275	69
QUATTRO ZAMPE.....	246	7	17	8	55	17	10	13	32	4	10	66	45	22	0
QUI TOURING.....	764	0	16	40	157	17	26	63	20	21	11	74	64	54	7
RAKAM.....	77	3	6	4	16	4	6	7	9	14	23	9	10	4	5
ROCKSTAR.....	363	0	18	13	54	19	19	11	62	17	4	97	152	22	1
SALE E PEPE.....	219	4	10	14	36	8	23	20	17	9	15	40	32	18	0
SALVE.....	465	11	36	36	101	41	121	41	33	28	30	51	57	52	9
SCIENZA 2000.....	111	111	24	38	31	7	9	16	15	5	11	24	22	22	0
SCIENZA E VITA NUOVA.....	320	24	320	60	55	22	39	42	27	24	23	60	65	43	3
LE SCIENZE.....	373	38	60	373	60	30	24	63	18	14	9	38	44	35	0
SELEZIONE DAL R.DIGEST.....	1806	31	55	60	1806	50	98	87	138	71	88	236	203	110	26
SPEAK UP.....	233	7	22	30	50	233	19	39	25	8	7	40	54	28	0
STARBENE.....	408	9	39	24	98	19	408	18	30	23	21	64	48	55	4
STORIA ILLUSTRATA.....	374	16	42	63	87	39	18	374	43	18	11	36	30	29	0
SUPER GOL.....	927	15	27	18	138	25	30	43	927	50	56	221	219	59	25
TUTTI FOTOGRAFI.....	265	5	24	14	71	8	23	18	50	265	18	36	42	46	5
TUTTO CUCINA.....	288	11	23	9	88	7	21	11	56	18	288	56	53	28	13
TUTTO MOTO.....	1603	24	60	38	236	40	64	36	221	36	56	1603	381	106	27
TUTTO MUSICA E SPETTACOLO.....	1323	22	65	44	203	54	48	30	219	42	53	381	1323	75	4
TUTTO TURISMO.....	465	22	43	35	110	28	55	29	59	46	28	106	75	465	15
TUTTO UNCINETTO.....	114	0	3	0	26	0	4	0	25	5	13	27	4	15	114
VITAL.....	92	0	23	9	23	15	30	8	6	6	0	16	22	19	0
WEEKEND.....	172	8	14	21	45	9	19	17	11	7	12	27	16	56	4
ZOOM.....	112	3	10	18	23	5	10	16	19	47	11	15	21	7	3
DIANA (QUINDICINALE).....	392	0	24	8	80	0	11	15	15	3	22	46	34	22	10
STARTER(QUINDICINALE).....	456	3	3	13	56	10	3	13	79	6	11	139	84	39	5

Lettori ultimo periodo - analisi secondo: ● duplicazione di lettura

(valori assoluti x 1000)

	Totale	MENSILI				
		Vital	Week End	Zoom	Diana*	Starter*
SETTIMANALI	22595	92	172	112	392	456
AMICA.....	512	4	10	6	20	27
ANNA.....	253	6	8	2	9	15
AUTO OGGI.....	1099	19	16	10	20	77
AUTOSPRINT.....	1103	17	8	13	21	75
BELLA.....	213	6	7	0	2	3
CIAO 2001.....	143	0	5	2	4	4
CIOE'.....	287	0	6	0	7	17
CONFIDENZE.....	221	0	1	4	1	0
DOLLY.....	95	0	5	2	6	3
DOMENICA DEL CORRIERE.....	778	7	8	10	33	17
DOMENICA QUIZ.....	323	5	2	4	5	7
DONNA MODERNA.....	155	3	5	0	3	5
EPOCA.....	848	13	22	16	27	26
L'ESPRESSO.....	1934	25	34	29	53	55
EUROPEO.....	875	10	20	19	25	33
EVA EXPRESS.....	382	5	3	4	9	27
FAMIGLIA CRISTIANA.....	2857	14	26	18	58	58
GENTE.....	2034	22	30	26	40	75
GIOIA.....	420	1	8	5	12	21
IL GIORNALINO.....	282	0	3	6	2	6
GRAND HOTEL.....	719	4	6	2	22	46
GRAZIA.....	420	4	10	5	8	11
GUERIN SPORTIVO.....	841	9	7	8	26	41
GUIDA CUCINA.....	282	2	1	8	7	16
GUIDA TV.....	909	3	10	7	18	31
INTIMITA'.....	324	0	4	0	11	11
INTREPIDO.....	842	13	17	2	30	41
IL MONDO.....	196	1	8	3	3	0
MONDO ECONOMICO.....	229	1	10	4	9	6
IL MONELLO.....	406	6	5	2	11	23
NOVELLA 2000.....	843	10	7	6	21	43
OGGI.....	1929	9	23	10	44	50
ONDA TV.....	473	8	3	0	19	14
PANORAMA.....	2049	24	39	33	54	67
RADIOCORRIERE TV.....	1066	9	23	19	21	45
IL SABATO.....	176	0	2	0	3	6
SORRISI E CANZONI TV.....	5497	34	59	41	91	192
STOP.....	600	5	4	2	5	26
TELEPIU'.....	698	9	12	12	19	28
TELESETTE.....	1333	7	19	6	35	52
TOPOLINO.....	1762	16	14	20	37	67
SUPPLEMENTI						
SETTIMANALI						
SETTE.....	1741	18	43	28	31	72
IL VENERDI'.....	2764	18	39	47	63	81

Lettori ultimo periodo - analisi secondo: ● duplicazione di lettura

(valori assoluti x 1000)

	Totale	MENSILI				
		Vital	Week End	Zoom	Diana*	Starter*
MENSILI	22595	92	172	112	392	456
ABITARE.....	347	4	5	20	7	14
AD.....	237	9	8	8	6	15
AIRONE.....	1173	19	48	46	55	21
ARCHEO.....	150	4	4	0	2	0
ASTRA.....	201	8	6	7	7	18
ATLANTE.....	449	11	25	10	17	16
AUTO CAPITAL.....	394	10	10	12	11	52
L'AUTOMOBILE.....	1382	12	27	32	31	58
BELL'ITALIA.....	336	7	16	12	0	8
BENISSIMO.....	92	4	4	0	8	0
BRAVA CASA.....	236	0	0	6	8	10
CAPITAL.....	702	16	27	20	26	33
CASAVIVA.....	593	5	7	14	5	18
100 COSE.....	139	10	10	4	4	4
CIAK.....	1029	37	30	20	18	88
CLASS.....	217	3	8	3	8	7
CONSIGLI PRATICI.....	56	0	5	0	9	7
CORTO MALTESE.....	153	0	10	10	2	6
COSMOPOLITAN.....	220	20	14	6	7	12
LA CUCINA ITALIANA.....	331	14	34	13	20	7
ELLE.....	110	0	0	0	5	5
ESPANSIONE.....	118	3	4	0	6	8
FOTOGRAFARE.....	695	0	3	74	28	21
FRIGIDAIRE.....	117	0	0	5	3	19
GARDENIA.....	204	0	10	8	5	13
GENTE MESE.....	1214	10	24	5	40	66
GENTE MONEY.....	270	6	11	8	13	30
GENTE MOTORI.....	3457	30	78	58	153	221
GENTE VIAGGI.....	1038	21	64	42	32	75
INSIEME.....	310	0	0	8	17	15
JESUS.....	217	0	8	0	4	17
LEI.....	140	0	0	9	0	9
LINUS.....	399	6	18	16	8	23
MADRE.....	122	0	0	0	4	8
MANI DI FATA.....	112	4	9	0	5	5
MARIE CLAIRE-DONNAPIU'.....	137	3	10	7	0	0
MAX.....	602	14	17	9	10	40
MESSAGGERO DI S.ANTONIO.....	1076	3	4	27	32	43
LA MIA BOUTIQUE.....	78	0	0	0	6	4
LA MIA CASA.....	136	5	9	4	4	0
MILLEIDEE.....	176	0	9	3	0	5
MODA.....	692	12	18	24	27	24
MUSIC.....	214	4	7	2	4	34
NATURA OGGI.....	468	0	11	17	30	21
PER LUI.....	369	19	8	10	11	48
PESCARA.....	668	0	11	12	69	45
PHOTO ITALIA.....	351	10	8	52	10	26
IL PIACERE.....	174	7	12	10	6	20
PLAYMEN.....	263	4	10	6	21	10
QUATTORRUOTE.....	5785	35	85	60	195	288
QUATTRO ZAMPE.....	246	4	12	5	4	3
QUI TOURING.....	764	0	21	8	31	9
RAKAM.....	77	0	6	6	0	8
ROCKSTAR.....	363	13	17	6	13	26
SALE E PEPE.....	219	6	9	9	6	9
SALVE.....	465	22	27	11	10	21
SCIENZA 2000.....	111	0	8	3	0	3
SCIENZA E VITA NUOVA.....	320	23	14	10	24	3
LE SCIENZE.....	373	9	21	18	8	13
SELEZIONE DAL R.DIGEST.....	1806	23	45	23	80	56
SPEAK UP.....	233	15	9	5	0	10
STARBENE.....	408	30	19	10	11	3
STORIA ILLUSTRATA.....	374	8	17	16	15	13
SUPER GOL.....	927	6	11	19	15	79
TUTTI FOTOGRAFI.....	285	6	7	47	3	6
TUTTO CUCINA.....	288	0	12	11	22	11
TUTTO MOTO.....	1603	16	27	15	46	139
TUTTO MUSICA E SPETTACOLO.....	1323	22	16	21	34	84
TUTTO TURISMO.....	465	19	56	7	22	39
TUTTO UNCINETTO.....	114	0	4	3	10	5
VITAL.....	92	92	15	1	0	7
WEEKEND.....	172	15	172	0	9	13
ZOOM.....	112	1	0	112	0	5
DIANA (QUINDICINALE).....	392	0	9	0	392	38
STARTER(QUINDICINALE).....	456	7	13	5	38	456

Il primo capitolo tratta della vita di tutti i giorni, delle abitudini, delle tradizioni e delle usanze che caratterizzano la cultura di un popolo.

Capitolo	Argomento	Contenuti
I	La vita quotidiana	Le abitudini, le tradizioni, le usanze.
II	La famiglia	Il ruolo della famiglia nella società.
III	La religione	Le diverse religioni e il loro impatto sulla cultura.
IV	La politica	Il sistema di governo e le istituzioni.
V	La cultura	Le arti, la letteratura, la musica.
VI	La storia	Le tappe principali della storia del paese.
VII	La geografia	Il territorio, il clima, le risorse naturali.
VIII	La economia	Il sistema economico e le attività produttive.
IX	La società	Le diverse classi sociali e le loro condizioni di vita.
X	La salute	Le malattie prevalenti e le cure tradizionali.
XI	La giustizia	Il sistema giudiziario e le leggi.
XII	La scienza	Le scoperte scientifiche e le applicazioni.
XIII	La tecnologia	Lo sviluppo tecnologico e l'innovazione.
XIV	La lingua	La lingua parlata e scritta.
XV	La letteratura	Le opere letterarie e i grandi autori.
XVI	La musica	Le tradizioni musicali e gli strumenti.
XVII	La danza	Le coreografie e i balli tradizionali.
XVIII	Il teatro	Le commedie e le opere teatrali.
XIX	Il cinema	Il cinema nazionale e internazionale.
XX	La televisione	Le emittenti e i programmi.
XXI	La radio	Le stazioni radiofoniche e i programmi.
XXII	La stampa	Le testate giornalistiche e le riviste.
XXIII	La pubblicità	Le campagne pubblicitarie e i media.
XXIV	La moda	Le tendenze e le sfilate.
XXV	La gastronomia	Le cucine tradizionali e le ricette.
XXVI	Il turismo	Le destinazioni e le attrazioni.
XXVII	Il commercio	Le attività commerciali e i mercati.
XXVIII	Il lavoro	Le professioni e le attività lavorative.
XXIX	Il tempo libero	Le attività ricreative e gli sport.
XXX	La previdenza	Il sistema di pensioni e di assicurazioni.
XXXI	La sanità	Il sistema sanitario e le strutture.
XXXII	La giustizia sociale	Le iniziative per la promozione sociale.
XXXIII	La cooperazione	Le organizzazioni cooperative e le iniziative.
XXXIV	La solidarietà	Le iniziative di volontariato e di aiuto.
XXXV	La pace	Le iniziative per la promozione della pace.
XXXVI	La democrazia	Le iniziative per la promozione della democrazia.
XXXVII	La libertà	Le iniziative per la promozione della libertà.
XXXVIII	La giustizia	Le iniziative per la promozione della giustizia.
XXXIX	La verità	Le iniziative per la promozione della verità.
XL	La bellezza	Le iniziative per la promozione della bellezza.
XLI	La saggezza	Le iniziative per la promozione della saggezza.
XLII	La forza	Le iniziative per la promozione della forza.
XLIII	La gentilezza	Le iniziative per la promozione della gentilezza.
XLIV	La pazienza	Le iniziative per la promozione della pazienza.
XLV	La perseveranza	Le iniziative per la promozione della perseveranza.
XLVI	La coraggiosità	Le iniziative per la promozione della coraggiosità.
XLVII	La generosità	Le iniziative per la promozione della generosità.
XLVIII	La compassione	Le iniziative per la promozione della compassione.
XLIX	La misericordia	Le iniziative per la promozione della misericordia.
L	La carità	Le iniziative per la promozione della carità.

Analisi dei lettori ultimo periodo

Donne

Lettori ultimo periodo - analisi secondo: ● età ● ampiezza centri

(valori assoluti x 1000)

	Totale	Classe di età							Ampiezza dei centri							
		da 14 a 17 anni	da 18 a 24 anni	da 25 a 34 anni	da 35 a 44 anni	da 45 a 54 anni	da 55 a 64 anni	oltre 64 anni	fino a 5000 abit.	da 5000 a 10000 abit.	da 10000 a 30000 abit.	da 30000 a 50000 abit.	da 50000 a 100000 abit.	da 100000 a 250000 abit.	oltre 250000 abit.	
SETTIMANALI	24451	1678	3181	4097	3750	3605	3483	4657	4709	3373	5010	2237	2381	2230	4511	
AMICA.....	1638	132	372	344	274	232	157	127	240	184	294	141	173	215	390	
ANNA.....	1431	119	289	287	267	225	145	100	242	175	267	119	140	161	328	
AUTO OGGI.....	176	27	54	36	34	15	6	4	27	30	43	15	16	19	26	
AUTOSPRINT.....	139	13	23	41	29	16	16	0	18	21	31	13	11	17	27	
BELLA.....	1542	104	235	354	276	251	191	131	260	215	297	136	146	168	320	
CIAO 2001.....	69	26	24	12	4	2	1	0	13	9	8	4	5	10	18	
CIOE'.....	893	482	190	72	114	27	7	1	172	116	181	92	99	80	154	
CONFIDENZE.....	1005	68	125	217	186	160	125	124	193	152	184	84	92	104	196	
DOLLY.....	423	223	113	25	41	18	2	0	75	58	82	45	43	42	79	
DOMENICA DEL CORRIERE.....	512	31	46	101	80	82	69	102	97	56	83	41	47	62	126	
DOMENICA QUIZ.....	262	32	41	65	50	17	38	19	46	28	47	26	22	33	59	
DONNA MODERNA.....	975	90	244	269	158	136	46	33	233	120	160	74	85	87	215	
EPOCA.....	503	31	72	98	100	76	70	56	74	52	96	40	40	57	143	
L'ESPRESSO.....	1125	91	246	277	248	123	83	57	169	119	178	78	99	160	324	
EUROPEO.....	355	22	64	103	48	47	39	32	49	37	51	28	33	50	106	
EVA EXPRESS.....	709	69	135	173	136	86	76	35	122	88	124	55	71	91	157	
FAMIGLIA CRISTIANA.....	3301	244	328	455	549	503	524	697	840	513	672	218	314	270	474	
GENTE.....	2862	230	364	599	460	405	342	443	498	307	510	249	284	370	644	
GIOIA.....	1951	183	380	393	326	297	208	164	305	235	388	173	202	226	421	
IL GIORNALINO.....	295	68	23	42	69	34	31	29	74	46	65	13	30	27	40	
GRAND HOTEL.....	1504	139	255	349	235	176	138	212	286	213	285	160	153	139	288	
GRAZIA.....	1712	113	297	333	319	289	206	156	254	187	316	138	174	226	416	
GUERIN SPORTIVO.....	85	11	14	18	22	11	7	2	14	7	14	10	20	8	13	
GUIDA CUCINA.....	803	38	145	280	143	115	50	31	141	88	157	73	83	86	174	
GUIDA TV.....	981	84	157	228	185	127	107	94	132	112	211	90	117	98	222	
INTIMITA'.....	1238	78	134	247	238	192	163	184	228	194	235	124	110	123	223	
INTREPIDO.....	263	30	53	83	46	26	17	8	42	21	51	35	32	32	49	
IL MONDO.....	52	6	8	10	17	6	4	2	17	5	5	1	3	5	17	
MONDO ECONOMICO.....	59	1	15	15	9	9	6	5	6	6	12	6	5	6	17	
IL MONELLO.....	276	36	67	74	53	29	15	2	65	27	43	28	29	32	51	
NOVELLA 2000.....	1356	126	219	279	257	206	131	137	245	159	257	118	121	153	301	
OGGI.....	2478	184	349	509	400	361	315	361	445	283	459	218	215	308	551	
ONDA TV.....	407	88	97	84	71	38	18	11	67	55	83	53	42	31	75	
PANORAMA.....	1322	91	305	333	260	150	105	79	220	159	181	105	120	177	380	
RADIOCORRIERE TV.....	723	75	101	126	101	118	106	96	122	98	117	53	77	88	169	
IL SABATO.....	79	7	17	13	15	7	10	11	11	8	12	7	10	12	18	
SORRISI E CANZONI TV.....	6052	699	1207	1262	975	829	575	505	1005	838	1254	563	617	612	1164	
STOP.....	970	68	102	158	144	145	133	219	160	143	173	84	76	99	233	
TELEPIU'.....	788	114	168	185	130	77	61	54	158	101	173	62	73	78	143	
TELESETTE.....	1392	144	291	327	283	138	125	83	236	167	279	141	168	142	259	
TOPOLINO.....	1313	206	266	310	287	116	68	60	221	175	225	123	123	141	304	
SUPPLEMENTI																
SETTIMANALI																
SETTE.....	1287	119	264	250	235	179	120	119	158	133	230	113	116	139	398	
IL VENERDI'.....	1906	158	405	467	362	243	158	113	223	201	316	154	186	243	583	

Lettori ultimo periodo - analisi secondo: ● età ● ampiezza centri

(valori assoluti x 1000)

MENSILI	Totale	Classe di età							Ampiezza del centri						
		da 14 a 17 anni	da 18 a 24 anni	da 25 a 34 anni	da 35 a 44 anni	da 45 a 54 anni	da 55 a 64 anni	oltre 64 anni	fino a 5000 abit.	da 5000 a 10000 abit.	da 10000 a 30000 abit.	da 30000 a 50000 abit.	da 50000 a 100000 abit.	da 100000 a 250000 abit.	oltre 250000 abit.
MENSILI	24451	1678	3181	4097	3750	3605	3483	4657	4709	3373	5010	2237	2381	2230	4511
ABITARE.....	337	11	62	97	79	32	46	11	44	30	71	46	31	39	77
AD.....	226	7	61	75	44	28	10	2	24	32	41	20	21	29	59
AIRONE.....	787	97	151	194	160	102	54	29	113	83	138	58	69	112	215
ARCHEO.....	141	11	40	21	29	23	14	3	20	10	24	8	11	23	45
ASTRA.....	659	91	194	165	88	64	38	20	128	73	114	50	58	71	165
ATLANTE.....	223	22	48	39	42	33	26	13	37	24	40	28	24	32	39
AUTO CAPITAL.....	80	11	20	12	13	13	5	6	16	10	12	9	10	9	15
L'AUTOMOBILE.....	443	45	81	99	81	63	45	29	69	48	84	43	65	44	90
BELL'ITALIA.....	274	9	61	73	60	44	21	6	41	34	35	21	25	37	82
BENISSIMO.....	1701	155	325	403	309	263	167	79	307	212	341	147	171	174	349
BRAVA CASA.....	676	24	132	186	149	100	57	29	101	83	126	61	65	66	173
CAPITAL.....	389	28	95	71	69	63	32	31	60	39	77	25	39	46	102
CASAVIVA.....	1066	63	182	305	235	136	102	43	142	123	196	103	116	111	276
100 COSE.....	612	120	222	128	59	47	32	5	109	67	110	69	50	79	128
CIAK.....	707	186	238	149	67	38	25	5	132	92	141	58	61	82	142
CLASS.....	128	10	51	24	22	12	5	3	14	12	24	11	10	15	42
CONSIGLI PRATICI.....	252	20	41	44	54	40	34	18	52	29	47	25	21	21	57
CORTO MALTESE.....	37	0	14	13	3	3	1	3	3	3	8	3	5	3	13
COSMOPOLITAN.....	639	59	250	168	69	51	35	6	133	75	100	49	59	81	142
LA CUCINA ITALIANA.....	674	31	73	138	109	116	136	70	97	73	126	71	64	77	165
ELLE.....	456	79	131	88	56	52	28	21	63	38	86	51	55	49	113
ESPANSIONE.....	49	1	5	12	14	9	5	3	7	4	13	5	6	5	11
FOTOGRAFARE.....	261	18	67	78	36	33	20	9	37	32	51	27	22	35	57
FRIGIDAIRE.....	47	1	12	17	7	7	0	3	5	6	8	2	3	7	16
GARDENIA.....	360	11	61	128	74	40	34	12	63	52	57	40	26	37	85
GENTE MESE.....	1595	230	321	310	286	173	144	131	232	182	308	163	169	170	371
GENTE MONEY.....	91	6	17	16	24	17	6	6	10	9	17	6	8	17	23
GENTE MOTORI.....	807	91	208	198	103	109	75	23	137	93	135	75	75	91	202
GENTE VIAGGI.....	839	67	225	197	145	102	69	34	132	88	161	81	75	103	199
INSIEME.....	897	41	170	422	114	67	59	24	145	92	194	90	81	89	205
JESUS.....	182	18	41	25	25	27	22	25	47	31	45	10	13	16	21
LEI.....	627	116	237	147	41	41	35	10	108	61	134	57	61	83	123
LINUS.....	307	75	61	60	33	33	36	9	52	32	49	26	22	40	87
MADRE.....	339	19	57	86	65	56	35	20	99	63	72	27	24	22	32
MANI DI FATA.....	1484	101	200	320	282	243	194	145	326	231	332	118	123	116	237
MARIE CLAIRE-DONNAPIU'.....	534	59	159	149	68	52	32	15	109	52	103	38	52	56	124
MAX.....	421	109	189	64	21	18	12	7	64	49	72	36	39	58	103
MESSAGGERO DI S.ANTONIO.....	1563	74	214	219	233	229	273	322	385	279	317	118	108	119	237
LA MIA BOUTIQUE.....	621	60	178	131	92	93	58	9	104	63	137	64	58	74	122
LA MIA CASA.....	337	21	76	73	58	59	34	16	45	46	62	31	38	37	78
MILLEIDEE.....	1844	118	267	455	348	328	210	119	315	233	377	180	184	169	386
MODA.....	1712	257	421	328	226	248	153	80	278	203	336	163	172	190	369
MUSIC.....	215	116	59	14	6	17	2	1	43	19	43	15	24	33	38
NATURA OGGI.....	293	42	58	63	59	33	26	12	46	36	60	22	20	40	70
PER LUI.....	234	49	111	36	19	13	6	1	42	28	40	21	26	32	46
PESCARA.....	158	13	24	56	30	18	11	6	31	19	35	14	13	17	28
PHOTO ITALIA.....	100	5	36	26	11	11	7	3	15	9	15	13	8	14	24
IL PIACERE.....	125	5	30	38	29	15	4	5	22	17	23	6	10	13	34
PLAYMEN.....	11	0	1	0	2	4	3	0	1	1	2	1	0	2	5
QUATTORRUOTE.....	1661	157	400	416	255	226	144	63	264	213	327	168	146	183	359
QUATTRO ZAMPE.....	377	53	106	65	33	62	40	17	52	25	62	29	34	57	117
QUI TOURING.....	516	15	64	127	110	87	57	55	61	32	97	39	60	73	154
RAKAM.....	883	37	97	219	188	150	112	80	138	90	192	77	93	102	192
ROCKSTAR.....	188	74	71	24	4	7	2	7	42	21	31	22	14	21	38
SALE E PEPE.....	691	39	130	199	137	80	78	27	105	87	120	62	71	92	154
SALVE.....	650	20	133	202	134	85	59	18	119	73	119	57	58	75	148
SCIENZA 2000.....	76	7	11	12	9	15	12	9	13	6	17	7	10	6	17
SCIENZA E VITA NUOVA.....	219	12	42	44	35	53	19	14	29	32	39	14	23	29	53
LE SCIENZE.....	200	16	43	43	43	23	17	15	27	17	31	22	27	20	55
SELEZIONE DAL R.DIGEST.....	1703	145	263	328	329	284	188	166	295	203	313	143	181	189	379
SPEAK UP.....	229	67	94	42	16	5	2	4	28	30	43	24	18	24	62
STARBENE.....	739	41	131	220	121	102	63	61	142	81	153	62	64	74	163
STORIA ILLUSTRATA.....	196	7	30	37	32	38	18	34	17	19	36	13	13	35	62
SUPER GOL.....	135	29	36	26	17	14	9	3	25	14	31	14	12	17	22
TUTTI FOTOGRAFI.....	47	9	8	12	5	6	3	4	5	8	10	5	5	4	9
TUTTO CUCINA.....	847	54	133	192	142	146	110	70	157	117	173	93	72	75	160
TUTTO MOTO.....	380	69	102	73	50	46	21	18	88	42	83	32	30	26	79
TUTTO MUSICA E SPETTACOLO.....	1427	532	465	197	124	71	27	10	312	186	250	154	135	141	248
TUTTO TURISMO.....	281	24	56	67	67	30	23	13	76	36	51	22	19	29	48
TUTTO UNCINETTO.....	1395	91	214	283	265	227	173	141	266	208	296	125	126	129	246
VITAL.....	262	26	106	78	29	14	5	4	49	27	41	23	31	33	57
WEEKEND.....	104	4	28	27	20	12	10	3	13	23	8	9	12	12	26
ZOOM.....	19	0	13	4	1	0	0	0	3	3	3	1	2	4	3
DIANA (QUINDICINALE).....	148	20	27	29	27	16	25	3	25	18	43	11	13	7	30
STARTER(QUINDICINALE).....	45	6	15	13	4	6	1	0	10	4	10	5	3	5	8

Lettori ultimo periodo - analisi secondo: ● età ● ampiezza centri

(percentuali di composizione)

	Totale	Classe di età							Ampiezza del centri						
		da 14 a 17 anni	da 18 a 24 anni	da 25 a 34 anni	da 35 a 44 anni	da 45 a 54 anni	da 55 a 64 anni	oltre 64 anni	fino a 5000 abit.	da 5000 a 10000 abit.	da 10000 a 30000 abit.	da 30000 a 50000 abit.	da 50000 a 100000 abit.	da 100000 a 250000 abit.	oltre 250000 abit.
SETTIMANALI	100.0	6.9	13.0	16.8	15.3	14.7	14.2	19.0	19.3	13.8	20.5	9.1	9.7	9.1	18.4
AMICA.....	100.0	8.0	22.7	21.0	16.7	14.2	9.6	7.8	14.7	11.2	18.0	8.6	10.6	13.1	23.8
ANNA.....	100.0	8.3	20.2	20.0	18.7	15.7	10.1	7.0	16.9	12.2	18.6	8.3	9.7	11.2	23.0
AUTO OGGI.....	100.0	15.4	30.9	20.7	19.3	8.6	3.2	2.1	15.2	16.9	24.7	8.5	9.1	10.6	15.0
AUTOSPRINT.....	100.0	9.6	16.8	29.3	20.7	11.6	11.8	0.3	12.8	15.1	22.6	9.4	8.0	12.3	19.8
BELLA.....	100.0	6.7	15.2	23.0	17.9	16.3	12.4	8.5	16.8	13.9	19.3	8.8	9.5	10.9	20.8
CIAO 2001.....	100.0	38.2	34.8	17.2	5.5	2.4	1.9	0.0	18.7	13.5	11.5	6.5	7.8	15.2	26.8
CIOE'.....	100.0	54.0	21.2	8.1	12.8	3.0	0.8	0.1	19.3	13.0	20.2	10.3	11.0	8.9	17.2
CONFIDENZE.....	100.0	6.7	12.4	21.6	18.5	15.9	12.5	12.4	19.2	15.1	18.3	8.4	9.2	10.3	19.5
DOLLY.....	100.0	52.8	26.6	6.0	9.7	4.3	0.4	0.1	17.7	13.7	19.3	10.5	10.1	9.9	18.7
DOMENICA DEL CORRIERE.....	100.0	6.0	9.1	19.7	15.7	16.1	13.5	19.9	19.0	10.9	16.2	8.1	9.3	12.0	24.6
DOMENICA QUIZ.....	100.0	12.3	15.6	24.6	19.0	6.6	14.6	7.3	17.8	10.8	17.8	9.8	8.5	12.7	22.6
DONNA MODERNA.....	100.0	9.2	25.0	27.6	16.2	13.9	4.7	3.3	23.9	12.3	16.4	7.6	8.7	8.9	22.1
EPOCA.....	100.0	6.1	14.4	19.4	19.9	15.2	13.8	11.2	14.8	10.3	19.2	7.9	8.0	11.3	28.5
L'ESPRESSO.....	100.0	8.1	21.9	24.6	22.0	11.0	7.3	5.1	15.0	10.5	15.8	6.9	8.8	14.2	28.7
EUROPEO.....	100.0	6.2	18.1	28.9	13.6	13.1	10.9	9.0	13.8	10.5	14.5	7.9	9.3	14.2	29.8
EVA EXPRESS.....	100.0	9.7	19.0	24.4	19.1	12.2	10.7	4.9	17.3	12.4	17.4	7.8	10.1	12.8	22.1
FAMIGLIA CRISTIANA.....	100.0	7.4	9.9	13.8	16.6	15.2	15.9	21.1	25.4	15.5	20.4	6.6	9.5	8.2	14.4
GENTE.....	100.0	8.0	13.4	20.9	16.1	14.1	11.9	15.5	17.4	10.7	17.8	8.7	9.9	12.9	22.5
GIOIA.....	100.0	9.4	19.5	20.2	16.7	15.2	10.7	8.4	15.7	12.1	19.9	8.9	10.4	11.6	21.6
IL GIORNALINO.....	100.0	23.1	7.8	14.1	23.2	11.4	10.6	9.9	25.2	15.7	21.9	4.3	10.3	9.1	13.6
GRAND HOTEL.....	100.0	9.2	16.9	23.2	15.6	11.7	9.2	14.1	19.0	14.2	18.9	10.7	10.2	9.2	17.8
GRAZIA.....	100.0	6.6	17.3	19.4	18.6	16.9	12.0	9.1	14.9	10.9	18.5	8.1	10.1	13.2	24.3
GUERIN SPORTIVO.....	100.0	13.2	16.3	20.9	26.5	13.2	7.9	2.0	16.2	7.8	16.0	12.2	23.1	9.0	15.8
GUIDA CUCINA.....	100.0	4.7	18.1	34.9	17.8	14.4	6.2	3.9	17.6	11.0	19.6	9.1	10.4	10.7	21.7
GUIDA TV.....	100.0	8.6	16.0	23.2	18.8	12.9	10.9	9.5	13.5	11.4	21.5	9.2	11.9	9.9	22.6
INTIMITA'.....	100.0	6.3	10.8	20.0	19.2	15.5	13.2	14.9	18.5	15.7	19.0	10.1	8.9	9.9	18.0
INTREPIDO.....	100.0	11.6	20.0	31.6	17.6	9.7	6.3	3.1	16.2	7.8	19.5	13.3	12.3	12.3	18.5
IL MONDO.....	100.0	10.7	14.7	19.0	32.3	11.7	8.2	3.4	31.6	8.8	10.1	2.7	5.3	8.6	32.9
MONDO ECONOMICO.....	100.0	1.4	25.1	25.2	14.8	14.7	10.0	8.9	10.9	9.8	20.3	10.6	9.0	9.5	29.9
IL MONELLO.....	100.0	13.2	24.2	26.8	19.0	10.5	5.5	0.8	23.7	9.6	15.7	10.2	10.6	11.7	18.5
NOVELLA 2000.....	100.0	9.3	16.2	20.6	19.0	15.2	9.7	10.1	18.1	11.7	18.9	8.7	9.0	11.3	22.2
OGGI.....	100.0	7.4	14.1	20.5	16.1	14.6	12.7	14.6	18.0	11.4	18.5	8.8	8.7	12.4	22.2
ONDA TV.....	100.0	21.7	23.9	20.6	17.3	9.4	4.4	2.6	16.6	13.6	20.5	13.1	10.3	7.6	18.4
PANORAMA.....	100.0	6.8	23.1	25.2	19.7	11.4	7.9	5.9	16.6	12.1	13.7	7.9	9.1	13.4	27.2
RADIOCORRIERE TV.....	100.0	10.3	13.9	17.5	14.0	16.3	14.7	13.3	16.9	13.5	16.1	7.4	10.6	12.1	23.4
IL SABATO.....	100.0	8.2	21.0	16.8	18.6	8.5	13.1	13.7	13.3	10.1	15.6	9.0	13.1	15.7	23.2
SORRISI E CANZONI TV.....	100.0	11.6	19.9	20.9	16.1	13.7	9.5	8.3	16.6	13.8	20.7	9.3	10.2	10.1	19.2
STOP.....	100.0	7.0	10.5	16.3	14.9	15.0	13.8	22.6	16.5	14.8	17.9	8.7	7.8	10.2	24.1
TELEPIU'.....	100.0	14.4	21.3	23.4	16.5	9.8	7.8	6.8	20.0	12.9	22.0	7.8	9.3	9.9	18.1
TELESETTE.....	100.0	10.4	20.9	23.5	20.3	9.9	9.0	6.0	17.0	12.0	20.1	10.2	12.1	10.2	18.6
TOPOLINO.....	100.0	15.7	20.3	23.6	21.9	8.9	5.2	4.6	16.8	13.3	17.2	9.4	9.4	10.8	23.1
SUPPLEMENTI															
SETTIMANALI															
SETTE.....	100.0	9.2	20.5	19.4	18.3	13.9	9.3	9.3	12.3	10.3	17.9	8.8	9.0	10.8	31.0
IL VENERDI'.....	100.0	8.3	21.2	24.5	19.0	12.7	8.3	5.9	11.7	10.5	16.6	8.1	9.8	12.8	30.6

Lettori ultimo periodo - analisi secondo: ● età ● ampiezza centri

(percentuali di composizione)

	Totale	Classe di età							Ampiezza del centri						
		da 14 a 17 anni	da 18 a 24 anni	da 25 a 34 anni	da 35 a 44 anni	da 45 a 54 anni	da 55 a 64 anni	oltre 64 anni	fino a 5000 abt.	da 5000 a 10000 abt.	da 10000 a 30000 abt.	da 30000 a 50000 abt.	da 50000 a 100000 abt.	da 100000 a 250000 abt.	oltre 250000 abt.
MENSILI	100.0	6.9	13.0	16.8	15.3	14.7	14.2	19.0	19.3	13.8	20.5	9.1	9.7	9.1	18.4
ABITARE.....	100.0	3.3	18.3	28.8	23.5	9.4	13.6	3.1	13.1	8.9	20.9	13.5	9.1	11.6	22.8
AD.....	100.0	3.1	26.9	33.0	19.3	12.2	4.5	0.9	10.8	14.3	18.0	8.7	9.2	13.0	26.0
AIRONE.....	100.0	12.3	19.1	24.7	20.4	12.9	6.9	3.7	14.3	10.5	17.6	7.3	8.8	14.2	27.3
ARCHEO.....	100.0	8.0	28.3	15.0	20.8	16.3	9.6	2.0	14.4	7.0	17.0	5.5	7.5	16.5	32.1
ASTRA.....	100.0	13.7	29.5	25.0	13.3	9.7	5.8	3.0	19.4	11.1	17.3	7.6	8.8	10.8	25.0
ATLANTE.....	100.0	10.1	21.6	17.4	18.7	14.8	11.5	5.8	16.4	10.7	18.1	12.5	10.7	14.2	17.4
AUTO CAPITAL.....	100.0	14.1	24.4	15.5	15.9	16.6	6.4	7.2	20.2	12.1	14.8	10.8	12.6	10.7	18.8
L'AUTOMOBILE.....	100.0	10.1	18.3	22.4	18.2	14.2	10.1	6.6	15.5	10.9	19.0	9.8	14.6	9.9	20.3
BELL'ITALIA.....	100.0	3.4	22.2	26.6	22.0	15.9	7.6	2.2	15.1	12.2	12.6	7.5	9.1	13.4	30.0
BENISSIMO.....	100.0	9.1	19.1	23.7	18.2	15.5	9.8	4.6	18.1	12.5	20.1	8.6	10.0	10.3	20.5
BRAVA CASA.....	100.0	3.6	19.5	27.5	22.0	14.8	8.4	4.3	15.0	12.2	18.7	9.1	9.7	9.8	25.6
CAPITAL.....	100.0	7.2	24.4	18.2	17.7	16.2	8.3	8.0	15.5	10.1	19.8	6.5	10.0	11.9	26.3
CASAVIVA.....	100.0	5.9	17.0	28.6	22.0	12.7	9.6	4.1	13.3	11.5	18.3	9.7	10.9	10.4	25.8
100 COSE.....	100.0	19.7	36.3	20.6	9.6	7.7	5.2	0.9	17.9	10.9	17.9	11.2	8.3	12.9	20.9
CIAK.....	100.0	26.3	33.6	21.1	9.5	5.4	3.5	0.7	18.7	13.0	19.9	8.2	8.6	11.6	20.0
CLASS.....	100.0	7.8	40.3	18.6	17.5	9.5	3.7	2.5	11.2	9.2	18.7	8.2	7.8	12.1	32.9
CONSIGLI PRATICI.....	100.0	8.0	16.2	17.5	21.6	15.8	13.7	7.3	20.7	11.5	18.7	9.9	8.2	8.3	22.7
CORTO MALTESE.....	100.0	0.6	36.5	35.2	8.6	8.3	1.6	9.2	6.9	6.8	21.3	9.2	12.9	7.1	35.8
COSMOPOLITAN.....	100.0	9.2	39.2	26.3	10.9	8.0	5.5	1.0	20.8	11.8	15.6	7.7	9.2	12.6	22.2
LA CUCINA ITALIANA.....	100.0	4.6	10.9	20.4	16.2	17.2	20.2	10.4	14.4	10.8	18.7	10.6	9.5	11.5	24.6
ELLE.....	100.0	17.4	28.8	19.4	12.2	11.5	6.1	4.6	13.9	8.4	18.8	11.1	12.1	10.8	24.9
ESPANSIONE.....	100.0	1.9	10.8	23.4	29.0	18.3	9.6	7.0	13.7	7.4	25.7	9.6	11.7	9.5	22.4
FOTOGRAFARE.....	100.0	7.0	25.8	29.7	14.0	12.5	7.5	3.6	14.2	12.3	19.6	10.4	8.4	13.3	21.7
FRIGIDAIRE.....	100.0	2.2	25.0	37.1	14.5	14.4	0.6	6.2	11.7	11.9	16.2	5.2	7.4	14.2	33.5
GARDENIA.....	100.0	3.0	17.0	35.6	20.5	11.1	9.5	3.2	17.4	14.6	15.7	11.2	7.3	10.3	23.5
GENTE MESE.....	100.0	14.4	20.1	19.4	17.9	10.9	9.0	8.2	14.5	11.4	19.3	10.2	10.6	10.7	23.2
GENTE MONEY.....	100.0	6.6	18.6	17.6	26.2	18.4	6.4	6.2	11.3	10.2	18.4	6.2	9.4	18.5	25.9
GENTE MOTORI.....	100.0	11.3	25.8	24.6	12.7	13.5	9.3	2.8	16.9	11.6	16.8	9.2	9.3	11.3	25.0
GENTE VIAGGI.....	100.0	8.0	26.8	23.4	17.3	12.1	8.2	4.1	15.7	10.5	19.2	9.7	9.0	12.3	23.7
INSIEME.....	100.0	4.6	18.9	47.0	12.7	7.5	6.5	2.7	16.1	10.3	21.7	10.1	9.1	9.9	22.9
JESUS.....	100.0	9.6	22.7	13.9	13.5	14.9	11.8	13.6	25.5	16.9	24.7	5.2	7.4	8.5	11.8
LEI.....	100.0	18.5	37.9	23.4	6.6	6.5	5.5	1.6	17.2	9.8	21.3	9.1	9.7	13.3	19.7
LINUS.....	100.0	24.3	20.0	19.5	10.9	10.8	11.7	2.9	16.9	10.3	16.1	8.5	7.0	12.9	28.2
MADRE.....	100.0	5.7	16.7	25.4	19.3	16.5	10.3	6.0	29.1	18.6	21.2	8.1	7.2	6.5	9.5
MANI DI FATA.....	100.0	6.8	13.5	21.5	19.0	16.4	13.1	9.8	22.0	15.6	22.4	7.9	8.3	7.9	16.0
MARIE CLAIRE-DONNAPIU'.....	100.0	11.1	29.7	27.8	12.8	9.8	5.9	2.8	20.4	9.7	19.3	7.2	9.8	10.6	23.2
MAX.....	100.0	25.9	45.0	15.1	5.0	4.4	2.9	1.6	15.2	11.5	17.1	8.6	9.2	13.9	24.5
MESSAGGERO DI S.ANTONIO.....	100.0	4.7	13.7	14.0	14.9	14.7	17.4	20.6	24.6	17.8	20.3	7.6	6.9	7.6	15.2
LA MIA BOUTIQUE.....	100.0	9.7	28.7	21.0	14.8	14.9	9.4	1.5	16.8	10.1	22.0	10.3	9.3	11.9	19.7
LA MIA CASA.....	100.0	6.2	22.5	21.7	17.1	17.5	10.2	4.7	13.4	13.7	18.3	9.1	11.2	11.1	23.2
MILLEIDEE.....	100.0	6.4	14.5	24.7	18.9	17.8	11.4	6.4	17.1	12.6	20.4	9.8	10.0	9.2	20.9
MODA.....	100.0	15.0	24.6	19.1	13.2	14.5	8.9	4.7	16.3	11.8	19.6	9.5	10.1	11.1	21.6
MUSIC.....	100.0	53.8	27.6	6.5	2.8	7.7	1.1	0.4	20.2	8.7	19.9	6.9	11.2	15.4	17.7
NATURA OGGI.....	100.0	14.3	19.8	21.6	20.2	11.1	9.0	4.1	15.8	12.1	20.6	7.4	6.7	13.6	23.9
PER LUI.....	100.0	21.0	47.3	15.2	8.0	5.4	2.7	0.5	18.0	11.9	16.9	9.1	11.1	13.7	19.4
PESCARE.....	100.0	8.2	15.4	35.5	18.8	11.3	7.0	3.8	19.8	12.3	21.9	8.7	8.4	10.8	18.1
PHOTO ITALIA.....	100.0	5.4	36.2	26.4	10.5	11.4	7.2	2.9	15.0	9.4	15.5	13.4	8.4	13.8	24.5
IL PIACERE.....	100.0	4.3	23.8	30.5	22.8	12.0	3.0	3.7	17.4	13.2	18.6	5.2	7.9	10.6	27.2
PLAYMEN.....	100.0	0.3	11.5	2.1	21.9	37.9	26.3	0.0	6.7	5.5	17.7	7.1	0.6	15.8	46.6
QUATTORRUOTE.....	100.0	9.4	24.1	25.1	15.4	13.6	8.6	3.8	15.9	12.9	19.7	10.1	8.8	11.0	21.6
QUATTRO ZAMPE.....	100.0	14.1	28.2	17.2	8.8	16.5	10.7	4.6	13.8	6.7	16.6	7.7	9.1	15.0	31.1
QUI TOURING.....	100.0	3.0	12.3	24.6	21.4	16.9	11.1	10.7	11.8	6.3	18.7	7.6	11.6	14.2	29.9
RAKAM.....	100.0	4.1	11.0	24.8	21.3	17.0	12.7	9.0	15.6	10.1	21.7	8.7	10.5	11.6	21.8
ROCKSTAR.....	100.0	39.2	38.0	12.6	1.9	3.7	0.9	3.8	22.2	11.2	16.5	11.6	7.2	11.3	20.0
SALE E PEPE.....	100.0	5.7	18.9	28.8	19.8	11.6	11.2	3.9	15.1	12.6	17.4	9.0	10.3	13.3	22.2
SALVE.....	100.0	3.0	20.5	31.0	20.6	13.1	9.1	2.8	18.3	11.2	18.4	8.8	9.0	11.6	22.8
SCIENZA 2000.....	100.0	9.6	14.4	16.5	11.6	19.3	16.3	12.4	16.7	7.8	23.1	9.9	12.9	7.5	22.1
SCIENZA E VITA NUOVA.....	100.0	5.4	19.1	19.9	16.2	24.4	8.8	6.2	13.4	14.4	18.0	6.4	10.4	13.1	24.3
LE SCIENZE.....	100.0	7.8	21.4	21.6	21.6	11.5	8.6	7.5	13.5	8.7	15.6	11.0	13.5	9.9	27.7
SELEZIONE DAL R.DIGEST.....	100.0	8.5	15.5	19.3	19.3	16.7	11.0	9.7	17.3	11.9	18.4	8.4	10.6	11.1	22.2
SPEAK UP.....	100.0	29.2	41.1	18.3	6.8	2.2	0.8	1.6	12.3	13.1	18.8	10.5	7.9	10.6	26.9
STARBENE.....	100.0	5.6	17.8	29.7	16.4	13.8	8.5	8.2	19.2	11.0	20.7	8.3	8.6	10.1	22.0
STORIA ILLUSTRATA.....	100.0	3.4	15.4	19.1	16.1	19.1	9.4	17.4	8.8	9.6	18.6	6.5	6.9	18.1	31.6
SUPER GOL.....	100.0	21.8	26.4	19.5	12.8	10.4	7.0	2.2	18.8	10.1	22.8	10.0	9.2	12.8	16.2
TUTTI FOTOGRAFI.....	100.0	19.3	16.5	25.6	11.3	12.9	6.0	8.4	11.6	16.4	22.0	11.7	10.7	9.2	18.4
TUTTO CUCINA.....	100.0	6.4	15.7	22.7	16.7	17.3	12.9	8.2	18.6	13.8	20.4	11.0	8.5	8.8	18.9
TUTTO MOTO.....	100.0	18.3	26.9	19.3	13.1	12.2	5.4	4.7	23.2	11.0	21.8	8.5	7.9	6.9	20.7
TUTTO MUSICA E SPETTACOLO.....	100.0	37.3	32.6	13.8	8.7	5.0	1.9	0.7	21.8	13.0	17.6	10.8	9.5	9.9	17.4
TUTTO TURISMO.....	100.0	8.5	20.0	24.0	23.9	10.8	8.1	4.7	27.1	12.9	18.0	7.7	6.7	10.3	17.2
TUTTO UNCINETTO.....	100.0	6.5	15.3	20.3	19.0	16.3	12.4	10.1	19.1	14.9	21.2	9.0	9.0	9.2	17.6
VITAL.....	100.0	9.9	40.4	29.8	11.2	5.3	1.8	1.6	18.8	10.1	15.8	8.7	12.0	12.7	21.8
WEEKEND															

Lettori ultimo periodo - analisi secondo: ● area geografica ● classe socio-economica ● titolo di studio

(valori assoluti x 1000)

	Totale	Area Geografica					Classe Socio-economica					Titolo di Studio				
		Nord Ovest	Nord Est	Centro	Sud	Isole	Super Medio Super	Media oltre 1.650	Media fino 1.650	Medio Inferiore	Inferiore	Laurea	Dipl. Media Super.	Lic. Media Infer.	Lic. Element.	Nessun titolo
SETTIMANALI	24451	6667	4569	4767	5682	2766	2648	7109	4667	8184	1843	761	4461	6701	7864	4664
AMICA.....	1638	503	355	345	318	116	383	591	309	315	40	96	589	543	320	90
ANNA.....	1431	498	290	283	258	102	272	544	268	309	38	69	422	523	336	81
AUTO OGGI.....	176	49	36	30	36	24	40	66	33	35	1	6	61	75	30	3
AUTOSPRINT.....	139	45	44	24	15	10	29	57	23	29	1	9	51	46	30	4
BELLA.....	1542	551	357	280	253	102	251	548	328	377	38	48	370	588	442	94
CIAO 2001.....	69	18	16	15	10	10	8	30	13	17	1	0	13	49	6	1
CIOE'.....	893	227	132	165	246	122	111	272	170	294	47	5	111	594	170	12
CONFIDENZE.....	1005	304	208	214	186	93	97	332	240	305	30	14	200	344	364	82
DOLLY.....	423	110	72	60	119	61	36	158	72	134	24	1	53	283	75	9
DOMENICA DEL CORRIERE.....	512	228	111	90	54	28	126	179	97	98	11	37	161	158	127	29
DOMENICA QUIZ.....	262	97	31	53	53	27	40	96	59	62	4	11	72	120	50	9
DONNA MODERNA.....	975	427	244	199	78	27	134	487	154	187	14	26	346	403	182	19
EPOCA.....	503	161	99	125	86	32	120	175	102	92	14	41	192	134	114	21
L'ESPRESSO.....	1125	294	264	262	217	89	348	393	208	163	13	155	483	333	127	28
EUROPEO.....	355	98	81	76	66	34	98	118	73	60	6	37	154	99	56	9
EVA EXPRESS.....	709	231	148	163	121	47	110	267	142	172	17	17	168	297	199	29
FAMIGLIA CRISTIANA.....	3301	1299	757	503	523	219	434	1128	716	882	141	117	708	947	1114	415
GENTE.....	2862	848	621	585	540	268	510	964	603	687	98	124	766	1030	755	188
GIOIA.....	1951	585	405	401	404	156	377	684	383	455	51	91	597	722	433	107
IL GIORNALINO.....	295	141	72	35	39	8	42	109	68	69	7	13	53	103	110	15
GRAND HOTEL.....	1504	406	247	359	323	169	109	491	288	540	77	11	249	543	550	151
GRAZIA.....	1712	560	388	342	292	129	408	612	318	336	38	112	580	571	363	86
GUERIN SPORTIVO.....	85	35	11	12	23	3	13	33	20	16	3	4	29	28	23	1
GUIDA CUCINA.....	803	233	162	168	179	62	127	294	154	203	25	34	263	289	188	29
GUIDA TV.....	981	311	176	208	189	97	142	331	200	270	38	50	244	349	263	76
INTIMITA'.....	1238	440	282	228	211	76	124	404	291	370	48	14	244	407	450	122
INTREPIDO.....	263	71	48	71	55	19	31	108	54	60	9	4	80	117	54	9
IL MONDO.....	52	25	8	7	6	7	14	22	7	9	0	6	23	19	4	0
MONDO ECONOMICO.....	59	31	7	13	7	0	17	22	9	10	1	4	31	12	9	2
IL MONELLO.....	276	86	47	53	55	34	39	107	55	66	8	4	81	132	52	7
NOVELLA 2000.....	1356	411	282	342	227	93	190	469	290	384	42	25	263	538	443	86
OGGI.....	2478	795	576	480	430	197	461	866	529	557	65	112	689	832	680	165
ONDA TV.....	407	147	47	64	88	61	41	124	85	142	15	11	62	213	104	17
PANORAMA.....	1322	396	302	302	237	84	378	501	227	195	20	161	577	378	167	38
RADIOCORRIERE TV.....	723	171	128	164	189	69	125	243	137	187	30	38	164	241	210	70
IL SABATO.....	79	29	10	13	18	9	24	22	19	12	3	9	31	21	16	4
SORRISI E CANZONI TV.....	6052	1819	1188	1244	1217	584	679	2012	1203	1933	223	91	1204	2343	1873	541
STOP.....	970	472	199	207	71	21	107	324	207	290	42	14	148	306	372	130
TELEPIU'.....	788	235	124	121	192	116	67	232	185	268	35	14	132	345	233	63
TELESETTE.....	1392	362	298	239	370	124	170	443	304	421	54	42	361	522	372	95
TOPOLINO.....	1313	346	259	324	249	134	238	481	286	273	35	67	423	525	252	45
SUPPLEMENTI																
SETTIMANALI																
SETTE.....	1287	743	213	155	116	59	383	506	215	170	12	120	494	451	195	26
IL VENERDI'.....	1906	490	426	505	337	149	556	741	367	228	13	241	825	585	224	30

TAV. 41

Donne

Lettori ultimo periodo - analisi secondo: ● area geografica ● classe socio-economica
● titolo di studio

(valori assoluti x 1000)

	Totale	Area Geografica					Classe Socio-economica					Titolo di Studio				
		Nord Ovest	Nord Est	Centro	Sud	Isole	Super Medio Super	Media oltre 1.650	Media fino 1.550	Medio Inferiore	Inferiore	Laurea	Dipl. Media Super.	Lic. Media Infer.	Lic. Elem.	Nessun titolo
MENSILI	24451	6667	4569	4767	5682	2766	2648	7109	4667	8184	1843	761	4461	6701	7864	4664
ABITARE.....	337	106	77	75	56	23	112	125	49	48	3	43	152	78	55	9
AD.....	226	76	51	60	30	10	89	88	28	19	2	34	121	53	18	1
AIRONE.....	787	337	218	154	54	24	218	327	135	99	7	106	316	270	87	7
ARCHEO.....	141	46	30	45	16	4	55	46	21	17	2	34	56	41	9	0
ASTRA.....	659	201	140	129	134	55	108	259	133	145	15	34	254	269	86	16
ATLANTE.....	223	77	40	49	39	17	60	82	42	36	3	23	82	70	37	11
AUTO CAPITAL.....	80	30	17	13	13	6	22	23	19	14	1	5	25	32	14	3
L'AUTOMOBILE.....	443	180	81	102	61	19	82	168	95	94	5	23	157	166	89	8
BELL'ITALIA.....	274	98	54	79	33	10	99	98	45	25	7	34	125	73	37	6
BENISSIMO.....	1701	616	308	320	338	119	248	617	365	435	36	50	467	629	479	75
BRAVA CASA.....	676	217	131	157	119	53	188	254	122	99	13	63	261	202	122	27
CAPITAL.....	389	137	70	87	74	22	120	133	79	48	9	37	158	123	58	13
CASAVIVA.....	1066	324	193	230	216	103	296	380	189	177	24	93	432	331	179	31
100 COSE.....	612	222	156	122	84	27	115	266	110	112	9	24	208	288	84	7
CIAK.....	707	214	168	127	147	51	143	274	120	153	17	24	239	344	93	7
CLASS.....	128	50	21	28	16	12	56	36	17	17	1	11	69	37	9	1
CONSIGLI PRATICI.....	252	99	54	47	39	14	29	90	62	63	8	6	52	105	81	9
CORTO MALTESE.....	37	11	9	11	3	2	15	12	7	3	0	6	22	6	3	0
COSMOPOLITAN.....	639	229	160	123	86	42	143	253	116	116	10	31	261	264	75	8
LA CUCINA ITALIANA.....	674	231	140	155	109	38	137	216	137	165	18	31	181	199	212	51
ELLE.....	456	209	94	76	59	18	107	196	66	82	6	25	142	207	72	9
ESPANSIONE.....	49	30	9	3	6	2	11	16	13	9	0	5	22	18	3	1
FOTOGRAFARE.....	261	63	50	77	58	13	55	103	47	50	6	18	108	82	46	5
FRIGIDAIRE.....	47	10	14	15	4	3	11	18	11	6	1	4	24	12	6	1
GARDENIA.....	360	158	83	69	35	16	84	140	71	62	2	30	153	114	52	11
GENTE MESE.....	1595	483	283	323	334	172	257	576	364	344	53	70	459	631	367	67
GENTE MONEY.....	91	37	15	14	18	6	27	34	14	14	1	8	32	28	20	2
GENTE MOTORI.....	807	259	186	172	141	50	148	328	169	148	15	35	272	305	175	21
GENTE VIAGGI.....	839	303	202	173	116	44	198	323	148	152	16	60	338	294	130	16
INSIEME.....	897	288	178	165	187	79	139	336	209	190	22	36	366	332	142	20
JESUS.....	182	68	51	28	26	12	41	63	36	38	4	11	66	45	55	6
LEI.....	627	210	151	115	106	46	127	262	108	116	14	21	230	293	77	6
LINUS.....	307	115	63	58	51	20	74	115	58	55	4	23	114	126	41	2
MADRE.....	339	193	65	45	30	6	39	151	73	71	5	5	91	114	117	12
MANI DI FATA.....	1484	396	254	276	375	183	185	503	336	405	55	48	393	478	443	121
MARIE CLAIRE-DONNAPIU'.....	534	177	140	99	85	33	127	217	98	86	5	34	246	189	61	4
MAX.....	421	162	94	84	63	18	115	168	63	67	8	10	152	212	42	5
MESSAGGERO DI S.ANTONIO.....	1563	488	294	257	385	140	143	522	320	486	92	32	319	417	533	263
LA MIA BOUTIQUE.....	621	163	127	117	146	69	80	229	140	150	22	10	195	233	161	23
LA MIA CASA.....	337	92	60	74	84	27	63	128	72	67	7	22	116	91	87	21
MILLEIDEE.....	1844	656	334	400	324	129	333	691	366	411	42	94	552	625	478	95
MODA.....	1712	455	388	348	395	126	326	627	321	385	54	57	475	655	433	92
MUSIC.....	215	39	33	52	60	31	38	68	52	52	4	2	36	147	27	3
NATURA OGGI.....	293	127	72	44	39	11	67	116	57	43	10	30	84	118	52	9
PER LUI.....	234	79	55	48	38	14	52	99	45	36	3	4	79	121	24	7
PESCARA.....	158	37	45	39	27	10	21	57	31	47	2	8	43	57	45	5
PHOTO ITALIA.....	100	26	31	27	12	4	25	34	25	15	0	5	45	38	11	1
IL PIACERE.....	125	51	23	22	23	6	43	44	22	14	2	18	59	29	18	2
PLAYMEN.....	11	2	1	4	3	1	2	2	4	2	1	0	2	4	5	0
QUATTORRUOTE.....	1661	555	380	301	311	114	367	646	312	307	29	92	600	596	328	44
QUATTRO ZAMPE.....	377	167	83	72	40	14	98	159	54	62	4	20	149	144	59	4
QUI TOURING.....	516	236	109	92	46	33	205	178	93	40	1	108	229	128	45	6
RAKAM.....	883	269	147	189	200	78	225	312	168	167	11	66	307	252	211	47
ROCKSTAR.....	188	40	33	53	42	20	32	57	42	47	9	1	51	107	22	6
SALE E PEPE.....	691	206	138	180	123	44	148	258	139	132	14	35	261	232	145	18
SALVE.....	650	228	147	116	117	41	148	255	127	108	13	48	257	217	112	15
SCIENZA 2000.....	76	19	10	20	20	6	12	26	20	14	3	8	20	19	25	4
SCIENZA E VITA NUOVA.....	219	72	63	44	33	8	52	87	43	34	4	27	75	59	52	6
LE SCIENZE.....	200	50	36	47	45	22	60	74	40	22	4	43	76	43	37	2
SELEZIONE DAL R.DIGEST.....	1703	565	371	339	301	126	310	616	376	358	42	75	509	614	436	70
SPEAK UP.....	229	74	41	48	48	19	59	84	37	44	5	19	84	110	14	1
STARBENE.....	739	250	146	146	145	51	127	287	156	144	25	30	238	268	169	33
STORIA ILLUSTRATA.....	196	63	37	44	43	8	54	68	41	32	1	35	86	37	28	11
SUPER GOL.....	135	33	41	22	33	6	18	50	26	35	5	3	24	75	30	3
TUTTI FOTOGRAFI.....	47	13	12	10	8	4	7	19	11	9	1	1	11	16	17	2
TUTTO CUCINA.....	847	194	170	181	209	92	100	272	180	262	33	16	172	277	305	76
TUTTO MOTO.....	380	154	63	71	71	20	63	146	73	86	12	8	103	171	85	12
TUTTO MUSICA E SPETTACOLO.....	1427	387	287	269	352	131	217	495	279	386	48	21	294	853	240	19
TUTTO TURISMO.....	281	120	75	39	37	11	70	109	56	40	6	12	116	101	49	4
TUTTO UNCINETTO.....	1395	330	278	257	366	164	152	448	294	443	57	31	278	459	488	138
VITAL.....	262	78	79	55	34	16	53	111	50	46	3	10	105	119	26	3
WEEKEND.....	104	45	16	15	22	6	35	32	18	15	4	17	46	26	14	0
ZOOM.....	19	6	6	3	4	1	6	6	4	4	0	1	10	8	1	0
DIANA (QUINDICINALE).....	148	36	31	36	36	7	29	48	29	36	6	6	37	61	38	6
STARTER(QUINDICINALE).....	45	13	8	6	13	5	7	15	11	9	2	1	12	22	9	1

Lettori ultimo periodo - analisi secondo: ● area geografica ● classe socio-economica ● titolo di studio

(percentuali di composizione)

	Totale	Area Geografica					Classe Socio-economica					Titolo di Studio				
		Nord Ovest	Nord Est	Centro	Sud	Isole	Super Medio Super	Media oltre 1.650	Media fino 1.650	Medio Inferiore	Inferiore	Laurea	Dipl. Media Super.	Lic. Media Infer.	Lic. Element.	Nessun titolo
SETTIMANALI	100.0	27.3	18.7	19.5	23.2	11.3	10.8	29.1	19.1	33.5	7.5	3.1	18.2	27.4	32.2	19.1
AMICA.....	100.0	30.7	21.7	21.1	19.4	7.1	23.4	36.1	18.8	19.2	2.5	5.8	36.0	33.2	19.6	5.5
ANNA.....	100.0	34.8	20.3	19.8	18.0	7.1	19.0	38.0	18.7	21.6	2.7	4.8	29.5	36.5	23.5	5.6
AUTO OGGI.....	100.0	28.0	20.7	17.2	20.5	13.6	22.7	37.6	19.0	20.2	0.5	3.5	35.0	42.9	16.9	1.6
AUTOSPRINT.....	100.0	32.7	32.0	17.1	10.9	7.2	21.1	40.9	16.8	20.9	0.4	6.3	36.7	32.9	21.3	2.7
BELLA.....	100.0	35.7	23.1	18.2	16.4	6.6	16.3	35.5	21.3	24.5	2.5	3.1	24.0	38.1	28.6	6.1
CIAO 2001.....	100.0	26.5	23.2	21.3	14.9	14.0	11.5	43.2	19.1	24.6	1.6	0.3	19.1	71.1	8.0	1.5
CIOE'.....	100.0	25.5	14.8	18.4	27.6	13.7	12.4	30.4	19.0	32.9	5.3	0.6	12.4	66.5	19.1	1.3
CONFIDENZE.....	100.0	30.3	20.7	21.3	18.5	9.2	9.7	33.1	23.9	30.4	3.0	1.4	20.0	34.2	36.3	8.2
DOLLY.....	100.0	26.1	17.1	14.1	28.3	14.4	8.5	37.3	16.9	31.6	5.6	0.3	12.6	67.0	17.9	2.1
DOMENICA DEL CORRIERE.....	100.0	44.6	21.7	17.6	10.6	5.4	24.7	34.9	19.0	19.2	2.2	7.3	31.5	30.9	24.8	5.6
DOMENICA QUIZ.....	100.0	37.1	11.9	20.3	20.4	10.2	15.4	36.8	22.5	23.8	1.6	4.4	27.5	45.8	19.1	3.3
DONNA MODERNA.....	100.0	43.8	25.0	20.4	8.0	2.7	13.7	49.9	15.8	19.2	1.4	2.7	35.4	41.3	18.6	1.9
EPOCA.....	100.0	32.0	19.7	24.8	17.2	6.3	23.9	34.8	20.3	18.2	2.8	8.2	38.2	26.6	22.8	4.3
L'ESPRESSO.....	100.0	26.1	23.4	23.3	19.3	7.9	30.9	35.0	18.5	14.5	1.2	13.8	42.9	29.5	11.3	2.5
EUROPEO.....	100.0	27.5	22.8	21.4	18.5	9.7	27.6	33.2	20.6	16.8	1.8	10.5	43.3	27.9	15.8	2.5
EVA EXPRESS.....	100.0	32.5	20.9	23.0	17.0	6.6	15.5	37.7	20.1	24.3	2.4	2.4	23.6	41.9	28.0	4.1
FAMIGLIA CRISTIANA.....	100.0	39.3	22.9	15.2	15.8	6.6	13.2	34.2	21.7	26.7	4.3	3.5	21.5	28.7	33.7	12.6
GENTE.....	100.0	29.6	21.7	20.4	18.9	9.4	17.8	33.7	21.1	24.0	3.4	4.3	26.8	36.0	26.4	6.6
GIOIA.....	100.0	30.0	20.8	20.6	20.7	8.0	19.3	35.1	19.6	23.3	2.6	4.6	30.6	37.0	22.2	5.5
IL GIORNALINO.....	100.0	47.6	24.5	11.8	13.4	2.7	14.3	37.1	23.1	23.2	2.3	4.4	18.0	35.0	37.4	5.2
GRAND HOTEL.....	100.0	27.0	16.4	23.9	21.4	11.2	7.3	32.6	19.0	35.9	5.1	0.7	16.6	36.1	36.6	10.0
GRAZIA.....	100.0	32.7	22.7	20.0	17.1	7.5	23.8	35.8	18.6	19.6	2.2	6.6	33.9	33.3	21.2	5.0
GUERIN SPORTIVO.....	100.0	41.4	13.3	14.0	27.5	3.8	15.2	38.6	24.1	18.5	3.6	4.6	34.5	32.8	26.9	1.2
GUIDA CUCINA.....	100.0	29.0	20.1	20.9	22.3	7.7	15.8	36.6	19.2	25.2	3.2	4.3	32.8	36.0	23.4	3.6
GUIDA TV.....	100.0	31.7	17.9	21.2	19.2	9.9	14.5	33.7	20.3	27.5	3.9	5.1	24.9	35.5	26.8	7.7
INTIMITA'.....	100.0	35.5	22.8	18.4	17.0	6.2	10.0	32.7	23.5	29.9	3.9	1.1	19.7	32.9	36.4	9.9
INTREPIDO.....	100.0	26.9	18.1	27.0	21.0	7.1	11.9	41.2	20.4	22.9	3.5	1.5	30.3	44.4	20.4	3.3
IL MONDO.....	100.0	47.7	15.8	12.5	10.9	13.1	26.4	42.5	12.9	17.5	0.6	11.2	44.0	37.1	7.1	0.6
MONDO ECONOMICO.....	100.0	52.9	11.2	22.8	12.5	0.6	29.4	38.7	15.9	16.8	1.2	7.3	53.7	20.9	15.3	2.8
IL MONELLO.....	100.0	31.1	17.1	19.4	20.1	12.3	14.1	39.0	20.0	23.9	3.0	1.6	29.2	47.9	18.8	2.6
NOVELLA 2000.....	100.0	30.3	20.8	25.2	16.7	6.9	14.0	34.6	21.4	26.8	3.1	1.9	19.4	39.7	32.7	6.4
OGGI.....	100.0	32.1	23.3	19.4	17.4	7.9	18.6	34.9	21.3	22.5	2.6	4.5	27.8	33.6	27.4	6.7
ONDA TV.....	100.0	36.1	11.5	15.8	21.8	14.9	10.1	30.4	20.8	34.9	3.8	2.6	15.2	52.3	25.6	4.2
PANORAMA.....	100.0	30.0	22.8	22.9	18.0	6.3	28.6	37.9	17.2	14.7	1.5	12.2	43.7	28.6	12.6	2.9
RADIOCORRIERE TV.....	100.0	23.7	17.7	22.7	26.2	9.6	17.4	33.6	19.0	25.8	4.2	5.3	22.7	33.3	29.1	9.6
IL SABATO.....	100.0	36.2	12.8	16.6	22.7	11.7	29.8	28.0	24.0	14.9	3.2	10.8	38.5	26.2	19.8	4.7
SORRISI E CANZONI TV.....	100.0	30.1	19.6	20.6	20.1	9.7	11.2	33.3	19.9	31.9	3.7	1.5	19.9	38.7	31.0	8.9
STOP.....	100.0	48.7	20.5	21.3	7.3	2.2	11.0	33.4	21.4	29.9	4.3	1.4	15.3	31.5	38.3	13.4
TELEPIU'.....	100.0	29.9	15.7	15.3	24.4	14.7	8.6	29.5	23.4	34.1	4.5	1.8	16.8	43.8	29.6	8.0
TELESETTE.....	100.0	26.0	21.4	17.2	26.6	8.9	12.2	31.8	21.8	30.3	3.9	3.0	25.9	37.5	26.7	6.9
TOPOLINO.....	100.0	26.4	19.8	24.7	19.0	10.2	18.2	36.6	21.8	20.8	2.6	5.1	32.2	40.0	19.2	3.4
SUPPLEMENTI																
SETTIMANALI																
SETTE.....	100.0	57.7	16.5	12.1	9.1	4.6	29.8	39.3	16.7	13.2	0.9	9.3	38.4	35.1	15.2	2.1
IL VENERDI'.....	100.0	25.7	22.3	26.5	17.7	7.8	29.2	38.9	19.3	12.0	0.7	12.6	43.3	30.7	11.8	1.6

TAV. 42

Donne

Lettori ultimo periodo - analisi secondo: ● area geografica ● classe socio-economica ● titolo di studio

(percentuali di composizione)

	Totale	Area Geografica					Classe Socio-economica					Titolo di Studio				
		Nord Ovest	Nord Est	Centro	Sud	Isole	Super Medio Super	Media oltre 1.650	Media fino 1.650	Medio Inferiore	Inferiore	Laurea	Dipl. Media Super.	Lic. Media Infer.	Lic. Elem.	Nessun titolo
MENSILI	100.0	27.3	18.7	19.5	23.2	11.3	10.8	29.1	19.1	33.5	7.5	3.1	18.2	27.4	32.2	19.1
ABITARE.....	100.0	31.4	23.0	22.1	16.5	7.0	33.3	37.1	14.4	14.4	0.8	12.6	45.1	23.1	16.3	2.8
AD.....	100.0	33.4	22.4	26.5	13.3	4.4	39.3	38.9	12.2	8.6	1.1	15.1	53.4	23.5	7.8	0.2
AIRONE.....	100.0	42.9	27.7	19.6	6.8	3.0	27.7	41.5	17.2	12.6	0.9	13.5	40.2	34.3	11.1	0.9
ARCHEO.....	100.0	32.5	21.3	32.0	11.4	2.8	38.7	32.8	15.1	12.2	1.2	24.1	40.0	29.2	6.4	0.3
ASTRA.....	100.0	30.5	21.2	19.5	20.4	8.4	16.3	39.2	20.2	22.0	2.2	5.1	38.6	40.8	13.1	2.4
ATLANTE.....	100.0	34.6	17.9	22.0	17.7	7.8	27.0	36.8	18.7	16.1	1.4	10.4	36.8	31.3	16.4	5.1
AUTO CAPITAL.....	100.0	37.5	21.1	16.8	16.5	8.0	27.4	29.0	23.9	18.1	1.6	6.4	31.6	40.2	18.1	3.7
L'AUTOMOBILE.....	100.0	40.5	18.4	23.1	13.7	4.2	18.5	37.8	21.4	21.2	1.1	5.2	35.3	37.4	20.2	1.9
BELL'ITALIA.....	100.0	35.7	19.7	28.9	11.9	3.8	36.0	35.9	16.6	9.0	2.5	12.5	45.5	26.6	13.4	2.1
BENISSIMO.....	100.0	36.2	18.1	18.8	19.9	7.0	14.6	36.3	21.5	25.6	2.1	2.9	27.5	37.0	28.2	4.4
BRAVA CASA.....	100.0	32.0	19.5	23.2	17.6	7.8	27.9	37.6	18.1	14.6	1.9	9.4	38.7	30.0	18.0	4.0
CAPITAL.....	100.0	35.1	17.9	22.2	19.1	5.7	30.8	34.3	20.3	12.5	2.3	9.4	40.7	31.7	14.9	3.3
CASAVIVA.....	100.0	30.3	18.1	21.6	20.3	9.7	27.7	35.7	17.8	16.6	2.2	8.7	40.5	31.1	16.8	2.9
100 COSE.....	100.0	36.3	25.6	19.9	13.7	4.5	18.7	43.5	18.0	18.3	1.4	3.9	34.0	47.2	13.7	1.2
CIAK.....	100.0	30.3	23.7	18.0	20.8	7.2	20.2	38.8	17.0	21.6	2.4	3.4	33.8	48.6	13.1	1.0
CLASS.....	100.0	39.1	16.6	22.3	12.8	9.2	44.0	28.4	13.2	13.5	0.9	8.5	54.3	29.2	7.4	0.6
CONSIGLI PRATICI.....	100.0	39.4	21.3	18.6	15.3	5.4	11.4	35.8	24.7	24.9	3.2	2.3	20.6	41.6	32.0	3.5
CORTO MALTESE.....	100.0	30.2	24.4	30.7	8.3	6.5	40.7	31.0	18.9	9.4	0.0	16.6	58.5	16.7	7.5	0.8
COSMOPOLITAN.....	100.0	35.8	25.1	19.2	13.4	6.5	22.4	39.6	18.1	18.2	1.6	4.9	40.9	41.4	11.7	1.2
LA CUCINA ITALIANA.....	100.0	34.3	20.8	23.1	16.1	5.6	20.4	32.1	20.3	24.5	2.7	4.6	26.9	29.5	31.4	7.6
ELLE.....	100.0	45.8	20.6	16.7	12.9	4.0	23.4	43.0	14.4	17.9	1.3	5.6	31.2	45.4	15.8	2.0
ESPANSIONE.....	100.0	60.7	18.3	5.7	12.1	3.1	22.7	32.6	25.9	18.2	0.6	9.2	44.1	37.5	6.7	2.5
FOTOGRAFARE.....	100.0	24.0	19.1	29.6	22.2	5.0	21.1	39.6	18.0	19.1	2.1	7.1	41.5	31.6	17.8	2.1
FRIGIDAIRE.....	100.0	21.6	29.7	32.1	9.5	7.1	23.2	39.4	23.3	13.0	1.2	7.9	51.4	25.6	12.4	2.7
GARDENIA.....	100.0	43.8	23.0	19.1	9.7	4.5	23.3	39.0	19.7	17.3	0.7	8.3	42.6	31.7	14.3	3.0
GENTE MESE.....	100.0	30.3	17.7	20.3	21.0	10.8	16.1	36.1	22.8	21.6	3.3	4.4	28.8	39.6	23.0	4.2
GENTE MONEY.....	100.0	40.9	16.8	15.3	19.9	7.1	30.3	37.6	15.8	15.4	0.8	9.2	34.8	31.4	22.5	2.0
GENTE MOTORI.....	100.0	32.1	23.0	21.3	17.5	6.1	18.3	40.7	20.9	18.3	1.9	4.4	33.7	37.7	21.6	2.5
GENTE VIAGGI.....	100.0	36.2	24.1	20.6	13.8	5.3	23.6	38.6	17.6	18.2	2.0	7.2	40.4	35.1	15.5	1.9
INSIEME.....	100.0	32.1	19.8	18.4	20.9	8.8	15.5	37.5	23.4	21.2	2.5	4.0	40.8	37.0	15.9	2.3
JESUS.....	100.0	36.0	27.8	15.1	14.4	6.6	22.6	34.7	19.8	20.8	2.2	5.9	36.0	24.7	29.9	3.4
LEI.....	100.0	33.4	24.0	18.4	16.9	7.3	20.3	41.7	17.2	18.5	2.3	3.4	36.7	46.8	12.2	0.9
LINUS.....	100.0	37.4	20.5	18.9	16.5	6.6	24.2	37.6	18.9	17.9	1.4	7.5	37.2	41.1	13.4	0.8
MADRE.....	100.0	57.0	19.1	13.2	8.9	1.8	11.6	44.4	21.5	21.0	1.5	1.4	26.9	33.6	34.5	3.6
MANI DI FATA.....	100.0	26.7	17.1	18.6	25.3	12.3	12.4	33.9	22.7	27.3	3.7	3.2	26.5	32.2	29.8	8.2
MARIE CLAIRE-DONNAPIU'.....	100.0	33.2	26.3	18.5	15.9	6.1	23.8	40.7	18.4	16.2	1.0	6.3	46.0	35.4	11.5	0.7
MAX.....	100.0	38.5	22.3	19.9	14.9	4.4	27.3	39.9	15.0	15.9	1.9	2.4	36.0	50.5	9.9	1.1
MESSAGGERO DI S.ANTONIO.....	100.0	31.2	18.8	16.4	24.6	8.9	9.2	33.4	20.5	31.1	5.9	2.0	20.4	26.7	34.1	16.8
LA MIA BOUTIQUE.....	100.0	26.3	20.4	18.8	23.4	11.0	12.9	36.9	22.5	24.2	3.6	1.6	31.4	37.5	25.9	3.6
LA MIA CASA.....	100.0	27.3	17.8	21.9	24.9	8.0	18.6	38.1	21.4	19.8	2.1	6.5	34.5	26.9	25.8	6.3
MILLEIDEE.....	100.0	35.6	18.1	21.7	17.6	7.0	18.1	37.5	19.9	22.3	2.3	5.1	29.9	33.9	25.9	5.1
MODA.....	100.0	26.6	22.7	20.4	23.1	7.3	19.1	36.6	18.7	22.5	3.1	3.4	27.7	38.2	25.3	5.3
MUSIC.....	100.0	18.1	15.5	24.1	27.8	14.5	17.9	31.6	24.2	24.2	2.1	1.0	16.9	68.3	12.5	1.4
NATURA OGGI.....	100.0	43.4	24.5	15.0	13.3	3.9	22.8	39.4	19.4	14.8	3.6	10.4	28.6	40.4	17.6	3.0
PER LUI.....	100.0	33.9	23.3	20.4	16.4	6.0	22.3	42.2	19.1	15.2	1.2	1.6	33.7	51.8	10.1	2.8
PESCARRE.....	100.0	23.3	28.8	24.9	16.8	6.2	13.4	35.9	20.0	29.5	1.2	4.9	27.0	36.2	28.5	3.3
PHOTO ITALIA.....	100.0	25.8	30.7	27.4	12.2	3.9	24.8	34.4	25.4	15.3	0.0	4.9	45.1	38.3	11.2	0.6
IL PIACERE.....	100.0	40.5	18.5	17.9	18.5	4.6	34.1	35.3	17.8	10.9	1.9	14.6	46.7	23.5	14.0	1.2
PLAYMEN.....	100.0	20.6	6.6	41.6	24.6	6.5	18.2	22.8	35.0	19.0	5.1	1.3	16.1	35.8	46.4	0.4
QUATTORRUOTE.....	100.0	33.4	22.9	18.1	18.7	6.9	22.1	38.9	18.8	18.5	1.8	5.5	36.1	35.9	19.8	2.6
QUATTRO ZAMPE.....	100.0	44.3	22.1	19.1	10.7	3.7	26.0	42.2	14.3	16.5	1.0	5.2	39.6	38.3	15.7	1.1
QUI TOURING.....	100.0	45.7	21.2	17.9	8.9	6.4	39.7	34.5	17.9	7.7	0.2	21.0	44.3	24.9	8.7	1.1
RAKAM.....	100.0	30.5	16.6	21.4	22.6	8.8	25.5	35.4	19.0	18.9	1.3	7.5	34.8	28.6	23.8	5.3
ROCKSTAR.....	100.0	21.5	17.5	28.1	22.4	10.5	16.9	30.6	22.6	25.1	4.8	0.7	27.0	57.1	11.8	3.3
SALE E PEPE.....	100.0	29.9	20.0	26.1	17.8	6.3	21.4	37.3	20.1	19.1	2.0	5.1	37.8	33.6	20.9	2.7
SALVE.....	100.0	35.1	22.6	17.9	18.0	6.4	22.7	39.3	19.5	16.6	2.0	7.3	39.6	33.4	17.3	2.4
SCIENZA 2000.....	100.0	25.7	13.0	27.0	26.8	7.5	16.2	35.0	26.4	19.0	3.4	10.9	26.2	24.9	33.3	4.7
SCIENZA E VITA NUOVA.....	100.0	32.7	28.7	19.9	14.9	3.8	23.6	39.6	19.7	15.3	1.8	12.2	34.4	27.0	23.9	2.6
LE SCIENZE.....	100.0	25.1	18.1	23.5	22.5	10.8	29.9	37.1	19.8	11.1	2.0	21.3	37.7	21.5	18.7	0.8
SELEZIONE DAL R.DIGEST.....	100.0	33.2	21.8	19.9	17.7	7.4	18.2	36.2	22.1	21.0	2.5	4.4	29.9	36.1	25.6	4.1
SPEAK UP.....	100.0	32.2	17.9	20.7	20.8	8.3	25.8	36.6	16.3	19.3	2.0	8.4	36.6	48.1	6.3	0.6
STARBENE.....	100.0	33.9	19.8	19.7	19.7	6.9	17.2	38.9	21.2	19.5	3.3	4.1	32.3	36.3	22.9	4.5
STORIA ILLUSTRATA.....	100.0	32.3	19.0	22.6	21.9	4.3	27.5	34.9	20.8	16.3	0.5	17.6	43.8	18.8	14.2	5.5
SUPER GOL.....	100.0	24.3	30.4	16.2	24.7	4.3	13.3	37.5	19.5	26.2	3.5	2.4	17.5	55.8	22.3	2.0
TUTTI FOTOGRAFI.....	100.0	28.7	25.4	20.7	16.7	8.6	15.5	39.9	23.5	19.0	2.1	3.0	23.1	34.4	36.2	3.2
TUTTO CUCINA.....	100.0	22.9	20.1	21.4	24.7	10.9	11.8	32.1	21.2	31.0	3.8	1.8	20.3	32.8	36.1	9.0
TUTTO MOTO.....	100.0	40.7	16.7	18.8	18.7	5.2	16.7	38.3	19.3	22.6	3.1	2.2	27.1	45.1	22.4	3.2
TUTTO MUSICA E SPETTACOLO.....	100.0	27.1	20.1	18.9	24.7	9.2	15.2	34.								

Lettori ultimo periodo - analisi secondo: ● classe socio-professionale

(valori assoluti x 1000)

	Totale	Celli super. A	Celli medi				Intellettuall		Operai				Pensionati e altri	
			Fascia alta B1	Fascia media B2	Fascia bassa B3	Agri- coltori B4	Docenti C1	Studenti C2	Fascia alta D1	Fascia media D2	Fascia bassa D3	Brac- cianti D4	Fascia med/alta F1	Fascia bassa F2
SETTIMANALI	24451	190	2649	343	247	346	879	2231	1445	350	307	210	2558	3202
AMICA.....	1638	32	313	41	21	8	104	249	118	22	20	6	156	94
ANNA.....	1431	19	268	26	20	7	79	199	125	27	19	5	124	70
AUTO OGGI.....	176	1	39	3	2	0	8	41	13	4	1	0	14	6
AUTOSPRINT.....	139	2	37	1	3	2	5	19	13	1	2	0	7	2
BELLA.....	1542	17	255	35	23	6	76	160	130	29	18	8	133	101
CIAO 2001.....	69	0	7	1	0	0	0	31	8	2	2	0	4	4
CIOE'.....	893	4	56	5	4	0	17	423	64	16	12	4	47	44
CONFIDENZE.....	1005	4	115	23	12	9	32	85	81	17	18	8	117	83
DOLLY.....	423	1	30	3	3	0	11	194	32	9	3	2	26	27
DOMENICA DEL CORRIERE.....	512	16	79	6	3	1	38	52	20	8	4	0	63	50
DOMENICA QUIZ.....	262	1	44	7	2	0	15	43	19	5	1	0	30	14
DONNA MODERNA.....	975	16	244	26	11	6	45	150	110	15	7	3	57	26
EPOCA.....	503	12	95	7	5	5	41	64	22	5	3	1	54	27
L'ESPRESSO.....	1125	55	220	30	21	8	134	208	41	14	4	0	82	43
EUROPEO.....	355	17	65	6	7	2	32	52	11	6	4	0	32	24
EVA EXPRESS.....	709	8	138	14	6	5	25	89	56	17	12	3	64	32
FAMIGLIA CRISTIANA.....	3301	32	363	55	29	46	169	317	190	40	22	11	430	442
GENTE.....	2862	39	409	49	35	14	152	323	187	48	33	7	324	251
GIOIA.....	1951	29	333	36	28	13	121	281	140	28	25	7	175	125
IL GIORNALINO.....	295	2	27	5	2	3	16	65	20	4	3	0	36	12
GRAND HOTEL.....	1504	8	171	28	19	16	28	148	110	31	25	7	172	153
GRAZIA.....	1712	32	324	32	24	10	135	208	111	22	19	6	178	97
GUERIN SPORTIVO.....	85	0	12	1	0	5	6	13	7	0	0	0	7	3
GUIDA CUCINA.....	803	10	168	17	16	5	51	64	67	17	11	2	55	44
GUIDA TV.....	981	15	138	18	11	5	50	115	75	12	5	3	94	100
INTIMITA'.....	1238	5	166	32	11	10	41	98	94	19	16	2	147	116
INTREPIDO.....	263	2	51	3	3	2	7	41	19	4	2	2	20	12
IL MONDO.....	52	2	15	0	0	0	5	10	3	1	0	0	3	0
MONDO ECONOMICO.....	59	3	18	0	0	1	4	6	1	1	0	0	6	0
IL MONELLO.....	276	4	55	7	2	2	8	47	24	5	2	0	16	14
NOVELLA 2000.....	1356	12	202	20	19	11	37	151	116	26	26	5	143	90
OGGI.....	2478	33	392	47	34	17	129	285	161	35	22	5	286	206
ONDA TV.....	407	1	59	3	3	6	10	86	22	13	8	0	32	23
PANORAMA.....	1322	47	280	30	21	8	145	241	49	14	4	2	101	44
RADIOCORRIERE TV.....	723	10	83	5	9	3	40	94	38	11	5	2	83	62
IL SABATO.....	79	2	8	0	0	0	9	15	3	3	0	2	10	2
SORRISI E CANZONI TV.....	6052	33	814	97	49	37	148	851	545	128	92	24	554	419
STOP.....	970	7	119	12	9	8	20	82	74	20	16	1	128	140
TELEPIU'.....	788	2	74	9	13	5	25	113	64	12	12	0	59	70
TELESETTE.....	1392	10	184	24	17	9	58	189	108	27	16	10	125	87
TOPOLINO.....	1313	23	210	25	18	6	79	273	88	18	8	3	102	60
SUPPLEMENTI														
SETTIMANALI														
SETTE.....	1287	34	263	18	11	5	101	245	63	9	10	1	118	64
IL VENERDI'.....	1906	60	376	39	30	7	221	419	68	17	12	2	146	66

Lettori ultimo periodo - analisi secondo: ● classe socio-professionale

(valori assoluti x 1000)

	Totale	Ceti super. A	Ceti medi			Agri- colori B4	Intellettuali		Operai				Pensionati e altri	
			Fascia alta B1	Fascia media B2	Fascia bassa B3		Docenti C1	Studenti C2	Fascia alta D1	Fascia media D2	Fascia bassa D3	Brac- cianti D4	Fascia med/alla F1	Fascia bassa F2
MENSILI	24451	190	2649	343	247	346	879	2231	1445	350	307	210	2558	3202
ABITARE.....	337	14	77	4	3	2	37	41	17	5	0	1	25	16
AD.....	226	17	66	3	3	1	26	40	10	3	0	0	19	3
AIRONE.....	787	31	157	15	12	3	107	161	52	6	8	2	54	31
ARCHEO.....	141	4	20	1	1	0	25	36	7	1	1	0	15	4
ASTRA.....	659	6	140	15	8	1	35	145	50	16	13	1	66	36
ATLANTE.....	223	11	35	3	1	0	24	48	11	3	1	0	19	11
AUTO CAPITAL.....	80	2	12	1	1	0	5	16	5	0	1	0	7	8
L'AUTOMOBILE.....	443	5	76	12	2	5	24	67	35	5	11	2	40	28
BELL'ITALIA.....	274	17	75	8	1	1	34	38	10	4	3	0	17	11
BENISSIMO.....	1701	13	254	27	10	16	71	215	142	34	25	4	133	83
BRAVA CASA.....	676	17	165	9	7	6	79	64	37	9	5	1	54	27
CAPITAL.....	389	13	86	3	6	0	31	67	18	4	3	1	27	29
CASAVIVA.....	1066	23	235	25	10	11	112	130	56	18	7	1	80	46
100 COSE.....	612	13	113	11	8	3	24	190	63	8	8	0	54	19
CIAK.....	707	12	126	9	6	4	22	240	59	7	8	2	44	36
CLASS.....	128	2	37	1	0	1	7	35	4	1	0	0	9	8
CONSIGLI PRATICI.....	252	1	33	4	0	1	8	29	19	7	6	0	28	18
CORTO MALTESE.....	37	2	6	1	0	0	6	8	1	0	1	0	3	2
COSMOPOLITAN.....	639	15	151	11	8	9	39	144	59	13	4	0	39	37
LA CUCINA ITALIANA.....	674	9	107	5	9	2	46	46	33	11	10	0	80	42
ELLE.....	456	8	88	5	2	4	27	126	32	8	2	1	35	21
ESPANSIONE.....	49	0	11	0	3	0	6	2	4	3	1	0	2	5
FOTOGRAFARE.....	261	8	66	5	2	0	17	50	20	2	0	0	18	12
FRIGIDAIRE.....	47	2	11	2	0	0	3	9	2	0	0	1	2	3
GARDENIA.....	360	14	91	7	5	2	24	38	26	4	4	0	24	14
GENTE MESE.....	1595	14	246	20	17	17	87	303	104	30	17	5	149	109
GENTE MONEY.....	91	1	21	0	1	1	7	10	9	1	2	0	6	3
GENTE MOTORI.....	807	14	130	17	13	8	45	155	67	11	6	3	68	36
GENTE VIAGGI.....	839	29	180	15	11	9	57	151	60	14	6	1	66	51
INSIEME.....	897	11	210	23	14	10	67	74	70	10	9	2	58	39
JESUS.....	182	3	32	3	0	2	13	25	10	1	2	0	21	20
LEI.....	627	13	127	8	6	1	20	193	51	13	5	1	59	31
LINUS.....	307	11	50	8	3	3	18	94	14	4	1	0	27	14
MADRE.....	339	4	66	6	3	3	10	30	29	2	24	0	35	16
MANI DI FATA.....	1484	11	212	25	14	17	76	132	95	26	16	10	148	117
MARIE CLAIRE-DONNAPIU'.....	534	15	111	14	4	2	39	122	44	9	4	0	46	26
MAX.....	421	5	72	7	3	1	13	177	34	4	2	0	32	18
MESSAGGERO DI S.ANTONIO.....	1563	9	154	22	21	20	72	117	98	18	33	9	202	222
LA MIA BOUTIQUE.....	621	5	101	13	4	6	20	94	51	10	5	2	56	36
LA MIA CASA.....	337	11	59	4	2	4	23	36	22	6	4	1	31	21
MILLEIDEE.....	1844	30	320	25	14	18	121	189	137	34	19	5	166	104
MODA.....	1712	29	300	26	17	13	73	382	120	31	15	8	136	85
MUSIC.....	215	2	12	4	2	0	2	110	17	1	1	0	23	15
NATURA OGGI.....	293	5	57	4	4	4	28	59	18	4	2	0	18	17
PER LUI.....	234	6	41	2	4	0	2	92	20	3	1	2	17	13
PESCARE.....	158	3	29	3	1	6	5	18	15	2	0	0	21	7
PHOTO ITALIA.....	100	3	24	2	2	1	3	25	3	0	1	0	5	9
IL PIACERE.....	125	10	27	2	2	1	15	22	4	1	1	0	9	6
PLAYMEN.....	11	0	1	0	0	0	0	1	0	0	1	0	0	0
QUATTORRUOTE.....	1661	28	295	35	25	13	119	272	129	25	16	5	134	74
QUATTRO ZAMPE.....	377	7	61	11	2	1	21	92	25	3	4	0	45	18
QUI TOURING.....	516	21	107	7	10	1	90	51	13	3	1	0	66	23
RAKAM.....	883	15	169	11	10	10	73	69	51	13	11	3	77	50
ROCKSTAR.....	188	1	22	4	2	0	1	81	15	2	2	0	17	14
SALE E PEPE.....	691	10	148	10	10	7	48	75	45	17	9	1	61	42
SALVE.....	650	11	163	11	12	7	58	60	52	11	12	2	43	29
SCIENZA 2000.....	76	0	7	2	0	0	10	12	3	3	1	1	12	6
SCIENZA E VITA NUOVA.....	219	4	34	1	3	1	27	32	15	3	0	0	22	11
LE SCIENZE.....	200	10	34	4	1	0	32	44	5	2	0	0	17	6
SELEZIONE DAL R.DIGEST.....	1703	20	279	26	17	19	97	233	112	20	37	3	164	97
SPEAK UP.....	229	7	25	2	2	0	16	119	10	2	0	1	15	10
STARBENE.....	739	12	146	13	12	7	44	83	55	10	9	3	74	52
STORIA ILLUSTRATA.....	196	3	35	4	1	1	26	21	5	0	0	2	22	23
SUPER GOL.....	135	1	19	2	0	0	3	31	20	5	1	0	10	5
TUTTI FOTOGRAFI.....	47	1	7	0	1	0	1	10	3	1	2	0	4	4
TUTTO CUCINA.....	847	4	118	16	10	7	26	73	59	19	13	4	80	62
TUTTO MOTO.....	380	8	49	10	2	4	15	94	42	6	3	1	33	18
TUTTO MUSICA E SPETTACOLO.....	1427	8	163	19	8	4	26	576	119	31	14	4	114	66
TUTTO TURISMO.....	281	19	64	8	8	3	16	40	20	6	1	0	23	18
TUTTO UNCINETTO.....	1395	7	181	25	11	15	52	113	107	22	20	9	124	113
VITAL.....	262	2	66	5	3	1	12	70	29	5	5	0	16	11
WEEKEND.....	104	11	30	2	1	0	9	14	2	0	0	0	8	7
ZOOM.....	19	0	5	0	0	0	1	7	2	0	1	0	1	0
DIANA (QUINDICINALE).....	148	2	25	5	0	3	7	22	15	2	0	0	7	11
STARTER(QUINDICINALE).....	45	1	8	1	0	0	1	9	4	1	1	1	3	2

Lettori ultimo periodo - analisi secondo: ● classe socio-professionale

(percentuali di composizione)

	Totale	Celli super. A	Celli medi				Intellettuali		Operai				Pensionati e altri	
			Fascia alta B1	Fascia media B2	Fascia bassa B3	Agricoltori B4	Docenti C1	Studenti C2	Fascia alta D1	Fascia media D2	Fascia bassa D3	Braccianti D4	Fascia med/alta F1	Fascia bassa F2
SETTIMANALI	100.0	0.8	10.8	1.4	1.0	1.4	3.6	9.1	5.9	1.4	1.3	0.9	10.5	13.1
AMICA.....	100.0	2.0	19.1	2.5	1.3	0.5	6.4	15.2	7.2	1.4	1.2	0.4	9.5	5.7
ANNA.....	100.0	1.3	18.7	1.8	1.4	0.5	5.5	13.9	8.7	1.9	1.3	0.4	8.6	4.9
AUTO OGGI.....	100.0	0.7	22.2	1.7	1.2	0.2	4.7	23.3	7.6	2.2	0.6	0.0	7.9	3.2
AUTOSPRINT.....	100.0	1.1	26.7	0.9	1.9	1.2	3.8	13.9	9.4	0.7	1.1	0.0	5.2	1.5
BELLA.....	100.0	1.1	16.5	2.2	1.5	0.4	5.0	10.4	8.4	1.9	1.2	0.5	8.6	6.5
CIAO 2001.....	100.0	0.4	9.6	1.5	0.2	0.0	0.4	45.1	12.1	3.1	3.2	0.0	5.8	5.7
CIOE'.....	100.0	0.4	6.3	0.6	0.5	0.0	1.9	47.4	7.2	1.8	1.4	0.5	5.3	4.9
CONFIDENZE.....	100.0	0.4	11.4	2.3	1.2	0.9	3.2	8.5	8.1	1.7	1.8	0.8	11.7	8.2
DOLLY.....	100.0	0.2	7.1	0.7	0.7	0.0	2.7	45.9	7.6	2.1	0.7	0.4	6.2	6.4
DOMENICA DEL CORRIERE.....	100.0	3.0	15.4	1.2	0.7	0.2	7.4	10.2	3.8	1.6	0.8	0.1	12.4	9.9
DOMENICA QUIZ.....	100.0	0.3	16.7	2.8	0.9	0.2	5.8	16.5	7.3	2.0	0.4	0.0	11.4	5.5
DONNA MODERNA.....	100.0	1.6	25.1	2.7	1.2	0.6	4.6	15.3	11.2	1.5	0.8	0.3	5.8	2.7
EPOCA.....	100.0	2.5	19.0	1.4	1.0	0.9	8.2	12.7	4.4	0.9	0.6	0.2	10.8	5.4
L'ESPRESSO.....	100.0	4.9	19.6	2.7	1.9	0.7	11.9	18.4	3.6	1.3	0.4	0.0	7.3	3.8
EUROPEO.....	100.0	4.8	18.3	1.7	2.0	0.5	9.1	14.7	3.2	1.6	1.1	0.0	9.0	6.9
EVA EXPRESS.....	100.0	1.1	19.5	1.9	0.8	0.6	3.5	12.6	7.9	2.4	1.8	0.4	9.0	4.6
FAMIGLIA CRISTIANA.....	100.0	1.0	11.0	1.7	0.9	1.4	5.1	9.6	5.8	1.2	0.7	0.3	13.0	13.4
GENTE.....	100.0	1.4	14.3	1.7	1.2	0.5	5.3	11.3	6.5	1.7	1.1	0.2	11.3	8.8
GIOIA.....	100.0	1.5	17.1	1.8	1.4	0.7	6.2	14.4	7.2	1.5	1.3	0.4	9.0	6.4
IL GIORNALINO.....	100.0	0.7	9.0	1.8	0.6	1.1	5.4	22.0	6.6	1.4	1.1	0.1	12.2	4.0
GRAND HOTEL.....	100.0	0.6	11.4	1.9	1.3	1.1	1.9	9.9	7.3	2.0	1.7	0.5	11.5	10.2
GRAZIA.....	100.0	1.8	18.9	1.9	1.4	0.6	7.9	12.2	6.5	1.3	1.1	0.4	10.4	5.7
GUERIN SPORTIVO.....	100.0	0.0	13.6	1.3	0.6	5.6	6.6	15.8	8.3	0.5	0.2	0.0	8.2	3.9
GUIDA CUCINA.....	100.0	1.3	20.9	2.1	2.0	0.6	6.3	8.0	8.3	2.1	1.3	0.2	6.9	5.5
GUIDA TV.....	100.0	1.5	14.0	1.8	1.2	0.5	5.0	11.7	7.6	1.3	0.5	0.3	9.6	10.2
INTIMITA'.....	100.0	0.4	13.4	2.6	0.9	0.8	3.3	7.9	7.6	1.6	1.3	0.1	11.9	9.3
INTREPIDO.....	100.0	0.6	19.6	1.1	1.0	0.7	2.8	15.6	7.1	1.5	0.9	0.6	7.8	4.7
IL MONDO.....	100.0	3.1	29.1	0.2	0.0	0.0	10.2	19.9	5.7	1.5	0.6	0.0	5.0	0.3
MONDO ECONOMICO.....	100.0	4.9	30.9	0.8	0.6	1.9	7.1	10.1	1.6	0.9	0.4	0.0	10.3	0.8
IL MONELLO.....	100.0	1.4	19.8	2.5	0.8	0.6	3.0	17.0	8.7	1.7	0.9	0.2	5.9	5.0
NOVELLA 2000.....	100.0	0.9	14.9	1.5	1.4	0.8	2.7	11.1	8.5	1.9	1.9	0.4	10.5	6.6
OGGI.....	100.0	1.3	15.8	1.9	1.4	0.7	5.2	11.5	6.5	1.4	0.9	0.2	11.5	8.3
ONDA TV.....	100.0	0.3	14.4	0.7	0.6	1.6	2.5	21.2	5.4	3.2	1.9	0.1	7.8	5.7
PANORAMA.....	100.0	3.5	21.2	2.3	1.6	0.6	10.9	18.2	3.7	1.1	0.3	0.2	7.6	3.3
RADIOCORRIERE TV.....	100.0	1.4	11.5	0.7	1.3	0.4	5.6	13.0	5.2	1.5	0.6	0.3	11.5	8.6
IL SABATO.....	100.0	2.6	9.5	0.3	0.2	0.3	11.7	19.1	4.3	4.0	0.2	2.6	12.1	2.9
SORRISI E CANZONI TV.....	100.0	0.5	13.5	1.6	0.8	0.6	2.4	14.1	9.0	2.1	1.5	0.4	9.2	6.9
STOP.....	100.0	0.7	12.3	1.2	0.9	0.8	2.1	8.5	7.6	2.1	1.6	0.1	13.2	14.5
TELEPIU'.....	100.0	0.3	9.4	1.1	1.6	0.6	3.1	14.3	8.2	1.5	1.6	0.0	7.5	8.8
TELESETTE.....	100.0	0.7	13.2	1.7	1.2	0.6	4.2	13.6	7.8	1.9	1.1	0.8	9.0	6.2
TOPOLINO.....	100.0	1.7	16.0	1.9	1.4	0.5	6.0	20.8	6.7	1.4	0.6	0.2	7.8	4.5
SUPPLEMENTI														
SETTIMANALI														
SETTE.....	100.0	2.6	20.4	1.4	0.9	0.4	7.9	19.0	4.9	0.7	0.8	0.1	9.2	4.9
IL VENERDI'.....	100.0	3.2	19.7	2.1	1.6	0.4	11.6	22.0	3.6	0.9	0.6	0.1	7.6	3.4

Lettori ultimo periodo - analisi secondo: ● classe socio-professionale

(percentuali di composizione)

	Totale	Celi super. A	Celi medi				Intellettuai		Operai				Pensionati e altri	
			Fascia alta B1	Fascia media B2	Fascia bassa B3	Agri- coltori B4	Docenti C1	Studenti C2	Fascia alta D1	Fascia media D2	Fascia bassa D3	Brac- cianti D4	Fascia med/alla F1	Fascia bassa F2
MENSILI	100.0	0.8	10.8	1.4	1.0	1.4	3.6	9.1	5.9	1.4	1.3	0.9	10.5	13.1
ABITARE.....	100.0	4.1	23.0	1.2	0.9	0.5	11.0	12.1	5.0	1.5	0.0	0.2	7.4	4.9
AD.....	100.0	7.6	29.2	1.3	1.2	0.3	11.3	17.9	4.3	1.3	0.0	0.0	8.5	1.4
AIRONE.....	100.0	3.9	19.9	1.9	1.5	0.4	13.6	20.4	6.6	0.8	1.0	0.2	6.9	4.0
ARCHEO.....	100.0	2.6	14.4	0.6	0.9	0.0	18.0	25.5	5.2	0.6	0.5	0.0	10.6	3.1
ASTRA.....	100.0	0.9	21.2	2.2	1.3	0.1	5.3	21.9	7.5	2.4	1.9	0.1	10.1	5.5
ATLANTE.....	100.0	5.0	15.5	1.5	0.5	0.0	10.9	21.7	4.8	1.1	0.3	0.0	8.4	4.7
AUTO CAPITAL.....	100.0	1.9	14.7	1.5	1.9	0.0	6.6	19.7	5.8	0.3	1.0	0.0	9.0	9.9
L'AUTOMOBILE.....	100.0	1.1	17.2	2.6	0.4	1.1	5.4	15.0	7.9	1.1	2.4	0.4	9.0	6.3
BELL'ITALIA.....	100.0	6.4	27.2	2.9	0.3	0.2	12.5	13.8	3.8	1.5	1.1	0.1	6.3	4.1
BENISSIMO.....	100.0	0.8	14.9	1.6	0.6	1.0	4.2	12.6	8.3	2.0	1.5	0.2	7.8	4.9
BRAVA CASA.....	100.0	2.5	24.5	1.3	1.0	1.0	11.7	9.4	5.5	1.3	0.7	0.1	8.0	4.0
CAPITAL.....	100.0	3.4	22.0	0.9	1.5	0.0	8.0	17.2	4.7	1.0	0.9	0.2	7.0	7.4
CASAVIVA.....	100.0	2.2	22.0	2.3	1.0	1.0	10.5	12.2	5.2	1.7	0.6	0.1	7.5	4.3
100 COSE.....	100.0	2.2	18.5	1.7	1.3	0.4	3.9	31.0	10.2	1.4	1.4	0.1	8.8	3.1
CIAK.....	100.0	1.6	17.8	1.2	0.9	0.5	3.2	33.9	8.4	1.0	1.2	0.3	6.2	5.1
CLASS.....	100.0	1.3	29.2	0.5	0.0	0.5	5.3	27.3	2.8	0.6	0.0	0.0	6.9	6.6
CONSIGLI PRATICI.....	100.0	0.4	13.3	1.5	0.2	0.3	3.2	11.5	7.7	2.9	2.3	0.2	11.0	7.0
CORTO MALTESE.....	100.0	4.9	17.1	2.3	0.0	0.0	16.6	21.9	3.3	0.0	2.2	0.0	9.0	5.5
COSMOPOLITAN.....	100.0	2.4	23.6	1.7	1.3	1.4	6.2	22.6	9.2	2.1	0.7	0.1	6.1	5.8
LA CUCINA ITALIANA.....	100.0	1.4	15.8	0.8	1.3	0.3	6.8	6.9	4.9	1.7	1.5	0.0	11.9	6.2
ELLE.....	100.0	1.8	19.3	1.1	0.5	0.8	6.0	27.6	7.0	1.7	0.5	0.1	7.7	4.5
ESPANSIONE.....	100.0	1.0	22.6	0.2	5.3	0.0	12.8	4.0	7.5	5.6	1.8	0.0	3.2	9.3
FOTOGRAFARE.....	100.0	3.0	25.1	1.9	0.9	0.1	6.5	19.1	7.8	0.6	0.1	0.1	6.9	4.5
FRIGIDAIRE.....	100.0	4.4	23.5	5.0	0.8	0.0	6.6	20.3	5.0	0.5	0.9	1.5	3.7	7.2
GARDENIA.....	100.0	3.8	25.3	1.9	1.5	0.7	6.7	10.4	7.4	1.0	1.1	0.0	6.8	3.8
GENTE MESE.....	100.0	0.9	15.5	1.3	1.1	1.1	5.4	19.0	6.5	1.9	1.0	0.3	9.3	6.8
GENTE MONEY.....	100.0	0.9	23.2	0.2	1.2	0.7	7.3	11.2	9.4	0.9	1.8	0.0	6.9	3.7
GENTE MOTORI.....	100.0	1.7	16.2	2.1	1.6	1.0	5.6	19.2	8.3	1.4	0.8	0.4	8.4	4.5
GENTE VIAGGI.....	100.0	3.5	21.5	1.8	1.3	1.1	6.8	18.0	7.2	1.7	0.8	0.1	7.9	6.1
INSIEME.....	100.0	1.2	23.4	2.5	1.5	1.1	7.4	8.2	7.8	1.1	1.0	0.3	6.5	4.3
JESUS.....	100.0	1.6	17.6	1.6	0.1	1.3	7.0	13.7	5.4	0.7	1.1	0.0	11.5	11.2
LEI.....	100.0	2.1	20.3	1.2	0.9	0.1	3.2	30.9	8.2	2.0	0.8	0.2	9.5	4.9
LINUS.....	100.0	3.5	16.4	2.5	1.0	1.0	5.9	30.6	4.5	1.2	0.5	0.0	8.9	4.7
MADRE.....	100.0	1.1	19.5	1.9	1.0	0.8	2.9	8.9	8.6	0.5	7.0	0.0	10.3	4.7
MANI DI FATA.....	100.0	0.7	14.3	1.7	1.0	1.1	5.1	8.9	6.4	1.8	1.1	0.7	9.9	7.9
MARIE CLAIRE-DONNAPIU'.....	100.0	2.8	20.7	2.6	0.8	0.5	7.3	22.8	8.2	1.6	0.7	0.0	8.6	4.9
MAX.....	100.0	1.1	17.2	1.6	0.7	0.1	3.1	42.1	8.1	1.0	0.4	0.0	7.7	4.3
MESSAGGERO DI S.ANTONIO.....	100.0	0.6	9.8	1.4	1.4	1.3	4.6	7.5	6.3	1.1	2.1	0.5	12.9	14.2
LA MIA BOUTIQUE.....	100.0	0.9	16.2	2.1	0.7	0.9	3.2	15.2	8.2	1.7	0.8	0.4	9.0	5.7
LA MIA CASA.....	100.0	3.4	17.6	1.2	0.6	1.1	6.8	10.6	6.4	1.7	1.1	0.2	9.3	6.2
MILLEIDEE.....	100.0	1.6	17.3	1.3	0.8	1.0	6.6	10.3	7.4	1.9	1.0	0.2	9.0	5.7
MODA.....	100.0	1.7	17.5	1.5	1.0	0.7	4.3	22.3	7.0	1.8	0.8	0.5	7.9	5.0
MUSIC.....	100.0	1.0	5.7	1.7	1.0	0.0	1.0	51.1	7.7	0.5	0.6	0.0	10.7	6.8
NATURA OGGI.....	100.0	1.6	19.5	1.5	1.4	1.5	9.5	20.0	6.2	1.2	0.7	0.1	6.3	5.9
PER LUI.....	100.0	2.7	17.6	0.8	1.5	0.2	1.0	39.0	8.4	1.2	0.4	1.0	7.0	5.4
PESCARRE.....	100.0	1.6	18.5	1.6	0.4	3.7	3.2	11.3	9.2	1.1	0.0	0.0	13.1	4.4
PHOTO ITALIA.....	100.0	2.9	23.9	1.7	1.9	1.2	3.4	25.3	2.9	0.0	0.8	0.5	5.0	8.7
IL PIACERE.....	100.0	8.3	21.2	1.3	1.3	0.5	12.1	17.6	3.5	0.7	0.7	0.1	7.3	5.0
PLAYMEN.....	100.0	0.1	11.6	3.3	0.2	0.0	0.2	10.4	1.0	4.3	5.1	0.0	0.6	0.8
QUATTORRUOTE.....	100.0	1.7	17.7	2.1	1.5	0.8	7.2	16.4	7.8	1.5	1.0	0.3	8.1	4.4
QUATTRO ZAMPE.....	100.0	1.9	16.3	2.9	0.5	0.2	5.5	24.3	6.7	0.8	1.0	0.0	12.0	4.7
QUI TOURING.....	100.0	4.0	20.7	1.3	2.0	0.2	17.5	10.0	2.6	0.6	0.1	0.0	12.8	4.5
RAKAM.....	100.0	1.7	19.2	1.2	1.1	1.1	8.3	7.8	5.8	1.5	1.2	0.3	8.8	5.6
ROCKSTAR.....	100.0	0.8	11.7	2.0	0.8	0.1	0.6	42.9	8.1	1.0	1.0	0.1	9.2	7.4
SALE E PEPE.....	100.0	1.5	21.4	1.4	1.4	1.1	7.0	10.8	6.5	2.5	1.3	0.2	8.9	6.0
SALVE.....	100.0	1.8	25.0	1.7	1.9	1.1	8.9	9.3	7.9	1.7	1.8	0.2	6.7	4.5
SCIENZA 2000.....	100.0	0.6	8.9	2.1	0.2	0.2	12.7	15.2	3.7	3.5	0.7	1.3	16.1	8.5
SCIENZA E VITA NUOVA.....	100.0	1.9	15.5	0.6	1.3	0.5	12.4	14.4	6.9	1.4	0.2	0.0	10.2	5.0
LE SCIENZE.....	100.0	5.1	16.7	1.9	0.5	0.0	16.2	22.1	2.3	1.2	0.2	0.0	8.5	2.8
SELEZIONE DAL R.DIGEST.....	100.0	1.2	16.4	1.5	1.0	1.1	5.7	13.7	6.6	1.2	2.1	0.2	9.6	5.7
SPEAK UP.....	100.0	2.9	10.8	0.8	1.0	0.0	7.0	52.1	4.3	0.7	0.0	0.5	6.7	4.2
STARBENE.....	100.0	1.6	19.7	1.8	1.6	0.9	6.0	11.2	7.5	1.3	1.2	0.5	10.0	7.1
STORIA ILLUSTRATA.....	100.0	1.4	18.1	1.9	0.3	0.7	13.2	10.8	2.8	0.2	0.2	0.8	11.0	11.6
SUPER GOL.....	100.0	0.4	13.9	1.5	0.2	0.0	2.1	23.4	14.5	3.8	1.0	0.0	7.6	3.8
TUTTI FOTOGRAFI.....	100.0	2.5	14.1	0.7	1.9	0.0	1.8	21.1	6.4	1.1	3.8	0.9	8.5	9.0
TUTTO CUCINA.....	100.0	0.5	14.0	1.9	1.2	0.8	3.1	8.6	7.0	2.3	1.5	0.4	9.5	7.3
TUTTO MOTO.....	100.0	2.2	12.9	2.7	0.6	1.1	3.9	24.9	10.9	1.5	0.7	0.2	8.7	4.7
TUTTO MUSICA E SPETTACOLO.....	100.0	0.6	11.4	1.4	0.6	0.3	1.8	40.4	8.4	2.1	1.0	0.3	8.0	4.7
TUTTO TURISMO.....	100.0	6.8	22.8	2.8	2.7	1.2	5.8	14.4	7.3	2.1	0.2	0.0	8.3	6.2
TUTTO UNCINETTO.....	100.0	0.5	13.0	1.8	0.8	1.1	3.7	8.1	7.6	1.6	1.4	0.6	8.9	8.1
VITAL.....	100.0	0.9	25.3	1.9	1.3	0.3	4.7	26.7	10.9	2.0	1.9	0.0	6.1	4.3
WEEKEND.....	100.0	10.1	28.4	1.8	0.6	0.0	8.9	13.3	2.4	0.2	0.0	0.1	7.3	6.6
ZOOM.....	100.0	1.8	25.3	1.0	0.0	1.1	6.2	35.9	12.5	0.6	2.7	2.0	4.1	0.0
DIANA (QUINDICINALE).....	100.0	1.2	17.1	3.3	0.0	1.7	4.5	15.1	10.3	1.5	0.0	0.0	5.0	7.5
STARTER(QUINDICINALE).....	100.0	1.9	17.7	2.0	0.9	0.0	1.6	20.3	9.9	1.2	1.6	2.8	6.7	4.9

Lettori ultimo periodo - analisi secondo: ● classe socio-professionale

(valori assoluti x 1000)

	Totale	Casalinghe di famiglie				
		Fascia alta E1	non operale		operale	
			Fascia media E2	Fascia bassa E3	Fascia med/alta E4	Fascia bassa E5
SETTIMANALI	24451	2225	1219	2721	1700	1627
AMICA.....	1638	167	78	88	67	53
ANNA.....	1431	160	75	92	61	55
AUTO OGGI.....	176	17	9	3	8	6
AUTOSPRINT.....	139	14	8	5	11	6
BELLA.....	1542	174	93	117	94	74
CIAO 2001.....	69	3	1	3	1	1
CIOE'.....	893	41	24	34	47	48
CONFIDENZE.....	1005	98	67	90	85	63
DOLLY.....	423	18	7	14	21	22
DOMENICA DEL CORRIERE.....	512	75	24	37	22	13
DOMENICA QUIZ.....	262	24	15	14	12	13
DONNA MODERNA.....	975	104	34	28	58	35
EPOCA.....	503	62	26	34	23	16
L'ESPRESSO.....	1125	124	42	48	32	20
EUROPEO.....	355	45	14	20	8	8
EVA EXPRESS.....	709	71	37	50	43	40
FAMIGLIA CRISTIANA.....	3301	367	167	254	216	153
GENTE.....	2862	328	179	247	133	104
GIOIA.....	1951	202	106	125	95	83
IL GIORNALINO.....	295	26	17	13	27	16
GRAND HOTEL.....	1504	135	66	143	133	109
GRAZIA.....	1712	203	82	99	74	56
GUERIN SPORTIVO.....	85	10	4	9	4	3
GUIDA CUCINA.....	803	74	48	53	47	56
GUIDA TV.....	981	89	52	75	59	66
INTIMITA'.....	1238	123	70	113	94	81
INTREPIDO.....	263	28	15	21	14	16
IL MONDO.....	52	5	1	3	1	4
MONDO ECONOMICO.....	59	4	2	4	4	3
IL MONELLO.....	276	29	12	18	15	16
NOVELLA 2000.....	1356	144	76	110	99	69
OGGI.....	2478	287	133	199	123	85
ONDA TV.....	407	35	21	26	28	31
PANORAMA.....	1322	152	48	68	39	30
RADIOCORRIERE TV.....	723	86	46	66	44	35
IL SABATO.....	79	8	3	9	2	2
SORRISI E CANZONI TV.....	6052	544	313	495	444	465
STOP.....	970	97	50	76	61	52
TELEPIU'.....	788	79	50	77	48	76
TELESETTE.....	1392	117	81	112	99	120
TOPOLINO.....	1313	113	76	76	72	62
SUPPLEMENTI						
SETTIMANALI						
SETTE.....	1297	181	50	60	36	18
IL VENERDI'.....	1906	217	80	76	43	26

Lettori ultimo periodo - analisi secondo: ● classe socio-professionale

(valori assoluti x 1000)

	Totale	Casalinghe di famiglia				
		Fascia alta E1	non operale Fascia media E2	Fascia bassa E3	operale Fascia med/alta E4	Fascia bassa E5
MENSILI	24451	2225	1219	2721	1700	1627
ABITARE.....	337	43	14	16	11	11
AD.....	226	22	3	4	4	3
AIRONE.....	787	62	26	20	17	24
ARCHEO.....	141	14	3	5	2	1
ASTRA.....	659	52	19	28	11	18
ATLANTE.....	223	24	10	13	7	3
AUTO CAPITAL.....	80	8	5	6	1	2
L'AUTOMOBILE.....	443	44	22	24	25	18
BELL'ITALIA.....	274	26	9	12	4	4
BENISSIMO.....	1701	209	104	131	131	98
BRAVA CASA.....	676	74	36	36	29	21
CAPITAL.....	389	46	15	16	14	8
CASAVIVA.....	1066	120	49	61	48	36
100 COSE.....	612	34	18	17	14	15
CIAK.....	707	38	13	26	28	28
CLASS.....	128	12	3	7	1	0
CONSIGLI PRATICI.....	252	25	14	24	23	11
CORTO MALTESE.....	37	3	2	1	1	0
COSMOPOLITAN.....	639	37	21	19	22	8
LA CUCINA ITALIANA.....	674	95	32	63	48	34
ELLE.....	456	42	14	20	15	7
ESPANSIONE.....	49	3	0	5	4	1
FOTOGRAFARE.....	261	18	12	13	8	10
FRIGIDAIRE.....	47	1	1	5	1	1
GARDENIA.....	360	36	16	22	18	13
GENTE MESE.....	1595	144	77	107	81	66
GENTE MONEY.....	91	14	6	3	2	4
GENTE MOTORI.....	807	87	45	38	36	27
GENTE VIAGGI.....	839	80	35	34	25	13
INSIEME.....	897	73	57	61	50	61
JESUS.....	182	26	5	9	5	4
LEI.....	627	37	20	17	15	9
LINUS.....	307	29	10	9	8	2
MADRE.....	339	39	17	22	19	14
MANI DI FATA.....	1484	154	95	143	104	90
MARIE CLAIRE-DONNAPIU'.....	534	46	15	16	12	8
MAX.....	421	16	10	7	10	10
MESSAGGERO DI S.ANTONIO.....	1563	158	72	166	103	66
LA MIA BOUTIQUE.....	621	64	37	41	37	37
LA MIA CASA.....	337	42	19	14	22	17
MILLEIDEE.....	1844	210	111	131	124	85
MODA.....	1712	149	74	116	72	67
MUSIC.....	215	4	4	4	9	5
NATURA OGGI.....	293	25	10	14	14	9
PER LUI.....	234	12	9	5	4	2
PESCARO.....	158	10	10	9	13	8
PHOTO ITALIA.....	100	5	5	4	3	4
IL PIACERE.....	125	8	4	7	3	2
PLAYMEN.....	11	3	2	1	1	1
QUATTORRUOTE.....	1661	189	84	67	79	72
QUATTRO ZAMPE.....	377	49	9	14	9	8
QUI TOURING.....	516	69	17	22	8	7
RAKAM.....	883	133	54	59	42	34
ROCKSTAR.....	188	6	4	8	5	5
SALE E PEPE.....	691	67	35	34	39	33
SALVE.....	650	69	32	36	21	21
SCIENZA 2000.....	76	7	5	3	2	2
SCIENZA E VITA NUOVA.....	219	23	15	11	12	3
LE SCIENZE.....	200	16	7	12	3	7
SELEZIONE DAL R.DIGEST.....	1703	192	99	108	111	70
SPEAK UP.....	229	7	4	3	4	3
STARBENE.....	739	67	42	38	41	31
STORIA ILLUSTRATA.....	196	17	8	12	7	9
SUPER GOL.....	135	10	4	3	7	13
TUTTI FOTOGRAFI.....	47	3	2	3	4	2
TUTTO CUCINA.....	847	87	45	83	72	67
TUTTO MOTO.....	380	30	16	11	25	11
TUTTO MUSICA E SPETTACOLO.....	1427	62	29	58	62	62
TUTTO TURISMO.....	281	26	11	11	5	3
TUTTO UNCINETTO.....	1395	152	84	124	113	123
VITAL.....	262	13	7	8	6	2
WEEKEND.....	104	11	5	3	2	1
ZOOM.....	19	0	1	0	0	0
DIANA (QUINDICINALE).....	148	17	9	9	9	4
STARTER(QUINDICINALE).....	45	3	4	2	2	2

Lettori ultimo periodo - analisi secondo: ● classe socio-professionale

(percentuali di composizione)

	Totale	Casalinghe di famiglie				
		Fascia alta E1	non operale Fascia media E2	Fascia bassa E3	operale Fascia med/alta E4	Fascia bassa E5
SETTIMANALI	100.0	9.1	5.0	11.1	7.0	6.7
AMICA.....	100.0	10.2	4.7	5.4	4.1	3.2
ANNA.....	100.0	11.2	5.2	6.5	4.3	3.9
AUTO OGGI.....	100.0	9.8	5.1	1.7	4.5	3.3
AUTOSPRINT.....	100.0	10.4	5.7	4.0	8.0	4.6
BELLA.....	100.0	11.3	6.0	7.6	6.1	4.8
CIAO 2001.....	100.0	4.8	0.9	3.8	1.9	1.4
CIOE'.....	100.0	4.6	2.7	3.8	5.3	5.4
CONFIDENZE.....	100.0	9.7	6.6	8.9	8.5	6.2
DOLLY.....	100.0	4.3	1.6	3.3	4.9	5.1
DOMENICA DEL CORRIERE.....	100.0	14.6	4.7	7.2	4.3	2.5
DOMENICA QUIZ.....	100.0	9.3	5.9	5.5	4.6	5.0
DONNA MODERNA.....	100.0	10.7	3.5	2.9	6.0	3.6
EPOCA.....	100.0	12.4	5.2	6.8	4.5	3.1
L'ESPRESSO.....	100.0	11.0	3.7	4.3	2.8	1.8
EUROPEO.....	100.0	12.8	4.1	5.6	2.4	2.3
EVA EXPRESS.....	100.0	10.0	5.3	7.0	6.1	5.6
FAMIGLIA CRISTIANA.....	100.0	11.1	5.1	7.7	6.5	4.6
GENTE.....	100.0	11.5	6.3	8.6	4.6	3.6
GIOIA.....	100.0	10.4	5.4	6.4	4.9	4.2
IL GIORNALINO.....	100.0	9.0	5.9	4.3	9.2	5.5
GRAND HOTEL.....	100.0	9.0	4.4	9.5	8.9	7.2
GRAZIA.....	100.0	11.9	4.8	5.8	4.3	3.2
GUERIN SPORTIVO.....	100.0	11.9	4.9	10.2	4.9	3.5
GUIDA CUCINA.....	100.0	9.2	6.0	6.6	5.9	6.9
GUIDA TV.....	100.0	9.0	5.3	7.6	6.0	6.7
INTIMITA'.....	100.0	9.9	5.6	9.1	7.6	6.5
INTREPIDO.....	100.0	10.7	5.7	8.1	5.3	6.2
IL MONDO.....	100.0	10.0	1.1	4.9	1.7	6.8
MONDO ECONOMICO.....	100.0	7.7	3.3	6.2	6.8	5.6
IL MONELLO.....	100.0	10.4	4.4	6.6	5.3	5.8
NOVELLA 2000.....	100.0	10.6	5.6	8.1	7.3	5.1
OGGI.....	100.0	11.6	5.4	8.0	4.9	3.4
ONDA TV.....	100.0	8.6	5.0	6.4	6.9	7.7
PANORAMA.....	100.0	11.5	3.6	5.1	3.0	2.3
RADIOCORRIERE TV.....	100.0	11.9	6.3	9.2	6.1	4.9
IL SABATO.....	100.0	10.6	3.8	11.0	2.6	2.0
SORRISI E CANZONI TV.....	100.0	9.0	5.2	8.2	7.3	7.7
STOP.....	100.0	10.0	5.1	7.8	6.3	5.4
TELEPIU'.....	100.0	10.1	6.3	9.8	6.1	9.6
TELESETTE.....	100.0	8.4	5.8	8.0	7.1	8.6
TOPOLINO.....	100.0	8.6	5.8	5.8	5.5	4.7
SUPPLEMENTI						
SETTIMANALI						
SETTE.....	100.0	14.1	3.9	4.6	2.8	1.4
IL VENERDI'.....	100.0	11.4	4.2	4.0	2.3	1.4

	Totale	Casalinghe di famiglie				
		non operale			operale	
		Fascia alla E1	Fascia media E2	Fascia bassa E3	Fascia med/alta E4	Fascia bassa E5
MENSILI	100.0	9.1	5.0	11.1	7.0	6.7
ABITARE.....	100.0	12.8	4.3	4.8	3.2	3.1
AD.....	100.0	9.6	1.1	1.9	1.6	1.4
AIRONE.....	100.0	7.9	3.3	2.6	2.2	3.0
ARCHEO.....	100.0	10.1	2.4	3.6	1.7	0.4
ASTRA.....	100.0	8.0	2.9	4.3	1.6	2.8
ATLANTE.....	100.0	10.6	4.5	5.7	3.3	1.5
AUTO CAPITAL.....	100.0	9.4	6.7	7.6	1.6	2.7
L'AUTOMOBILE.....	100.0	9.9	5.0	5.5	5.6	4.1
BELL'ITALIA.....	100.0	9.4	3.1	4.3	1.3	1.6
BENISSIMO.....	100.0	12.3	6.1	7.7	7.7	5.8
BRAVA CASA.....	100.0	11.0	5.3	5.3	4.4	3.1
CAPITAL.....	100.0	11.8	3.8	4.2	3.7	2.1
CASAVIVA.....	100.0	11.3	4.6	5.7	4.5	3.4
100 COSE.....	100.0	5.5	3.0	2.7	2.3	2.4
CIAK.....	100.0	5.4	1.8	3.7	3.9	3.9
CLASS.....	100.0	9.5	2.6	5.4	1.1	0.3
CONSIGLI PRATICI.....	100.0	10.0	5.6	9.7	9.0	4.4
CORTO MALTESE.....	100.0	7.3	4.9	1.8	2.0	1.2
COSMOPOLITAN.....	100.0	5.9	3.3	2.9	3.5	1.3
LA CUCINA ITALIANA.....	100.0	14.1	4.8	9.4	7.1	5.0
ELLE.....	100.0	9.2	3.2	4.3	3.2	1.5
ESPANSIONE.....	100.0	6.6	0.7	10.6	7.1	1.7
FOTOGRAFARE.....	100.0	6.8	4.7	4.9	3.0	3.8
FRIGIDAIRE.....	100.0	2.2	2.8	9.7	3.2	2.6
GARDENIA.....	100.0	10.1	4.5	6.2	5.1	3.7
GENTE MESE.....	100.0	9.0	4.9	6.7	5.1	4.1
GENTE MONEY.....	100.0	15.4	6.3	3.8	2.7	4.4
GENTE MOTORI.....	100.0	10.7	5.6	4.7	4.4	3.3
GENTE VIAGGI.....	100.0	9.6	4.2	4.0	3.0	1.6
INSIEME.....	100.0	8.2	6.3	6.8	5.6	6.8
JESUS.....	100.0	14.5	2.8	5.2	2.5	2.2
LEI.....	100.0	5.9	3.2	2.7	2.4	1.5
LINUS.....	100.0	9.5	3.4	2.8	2.7	0.8
MADRE.....	100.0	11.4	5.0	6.5	5.7	4.3
MANI DI FATA.....	100.0	10.4	6.4	9.6	7.0	6.1
MARIE CLAIRE-DONNAPIU'.....	100.0	8.6	2.8	3.0	2.3	1.6
MAX.....	100.0	3.9	2.4	1.7	2.3	2.4
MESSAGGERO DI S.ANTONIO.....	100.0	10.1	4.6	10.6	6.6	4.2
LA MIA BOUTIQUE.....	100.0	10.4	5.9	6.7	6.0	5.9
LA MIA CASA.....	100.0	12.5	5.8	4.0	6.4	5.1
MILLEIDEE.....	100.0	11.4	6.0	7.1	6.7	4.6
MODA.....	100.0	8.7	4.3	6.8	4.2	3.9
MUSIC.....	100.0	1.9	1.8	1.8	4.4	2.3
NATURA OGGI.....	100.0	8.7	3.3	4.8	4.9	3.0
PER LUI.....	100.0	5.2	3.8	2.1	1.6	0.9
PESCARE.....	100.0	6.4	6.5	5.6	8.1	5.3
PHOTO ITALIA.....	100.0	5.3	5.0	4.5	3.3	3.6
IL PIACERE.....	100.0	6.8	3.3	5.8	2.6	1.8
PLAYMEN.....	100.0	23.8	17.5	10.3	5.4	5.3
QUATTORRUOTE.....	100.0	11.4	5.0	4.0	4.7	4.3
QUATTRO ZAMPE.....	100.0	13.0	2.3	3.7	2.3	2.0
QUI TOURING.....	100.0	13.4	3.2	4.2	1.6	1.4
RAKAM.....	100.0	15.1	6.1	6.6	4.7	3.8
ROCKSTAR.....	100.0	3.0	2.1	4.1	2.7	2.5
SALE E PEPE.....	100.0	9.7	5.0	4.9	5.6	4.8
SALVE.....	100.0	10.7	5.0	5.5	3.2	3.2
SCIENZA 2000.....	100.0	9.8	7.0	4.1	3.2	2.3
SCIENZA E VITA NUOVA.....	100.0	10.5	7.1	5.0	5.7	1.5
LE SCIENZE.....	100.0	7.9	3.4	6.0	1.7	3.6
SELEZIONE DAL R.DIGEST.....	100.0	11.3	5.8	6.4	6.5	4.1
SPEAK UP.....	100.0	3.0	1.6	1.1	2.0	1.3
STARBENE.....	100.0	9.0	5.7	5.1	5.5	4.2
STORIA ILLUSTRATA.....	100.0	8.7	3.8	6.1	3.5	4.8
SUPER GOL.....	100.0	7.1	3.3	2.6	5.4	9.5
TUTTI FOTOGRAFI.....	100.0	5.4	4.1	6.1	7.7	4.8
TUTTO CUCINA.....	100.0	10.3	5.3	9.8	8.5	7.9
TUTTO MOTO.....	100.0	7.9	4.3	2.9	6.7	3.0
TUTTO MUSICA E SPETTACOLO.....	100.0	4.4	2.1	4.1	4.3	4.3
TUTTO TURISMO.....	100.0	9.1	4.0	4.0	1.6	0.9
TUTTO UNCINETTO.....	100.0	10.9	6.0	8.9	8.1	8.9
VITAL.....	100.0	5.0	2.7	2.9	2.3	0.9
WEEKEND.....	100.0	10.7	4.5	2.5	1.5	1.1
ZOOM.....	100.0	0.7	2.8	0.5	0.7	2.1
DIANA (QUINDICINALE).....	100.0	11.5	6.0	6.1	6.2	2.9
STARTER(QUINDICINALE).....	100.0	7.5	8.0	4.7	3.5	4.8

Lettori ultimo periodo - analisi secondo: ● duplicazione di lettura

(valori assoluti x 1000)

	Totale	SETTIMANALI													L'Espresso
		Amica	Anna	Auto Oggi	Auto Sprint	Bella	Ciao 2001	Cioè	Confidenze	Dolly	Domenica del Corriere	Domenica Quiz	Donna Moderna	Epoca	
SETTIMANALI	24451	1638	1431	176	139	1542	69	893	1005	423	512	262	975	503	1125
AMICA.....	1638	1638	510	23	20	390	10	97	175	85	91	59	169	172	268
ANNA.....	1431	510	1431	22	14	356	15	87	169	66	74	22	162	146	187
AUTO OGGI.....	176	23	22	176	25	22	0	6	10	3	17	13	26	6	29
AUTOSPRINT.....	139	20	14	25	139	9	0	7	5	4	11	11	16	14	9
BELLA.....	1542	390	356	22	9	1542	11	99	220	73	74	43	173	96	127
CIAO 2001.....	69	10	15	0	0	11	69	16	7	10	7	8	5	6	5
CIOE'.....	893	97	87	6	7	99	16	893	71	229	33	27	53	37	43
CONFIDENZE.....	1005	175	169	10	5	220	7	71	1005	55	40	27	81	60	74
DOLLY.....	423	85	66	3	4	73	10	229	55	423	16	24	39	6	26
DOMENICA DEL CORRIERE.....	512	91	74	17	11	74	7	33	40	16	512	26	61	44	72
DOMENICA QUIZ.....	262	59	22	13	11	43	8	27	27	24	26	262	27	26	40
DONNA MODERNA.....	975	169	162	26	16	173	5	53	81	39	61	27	975	63	96
EPOCA.....	503	172	146	6	14	96	6	37	60	6	44	26	63	503	135
L'ESPRESSO.....	1125	268	187	29	9	127	5	43	74	26	72	40	96	135	1125
EUROPEO.....	355	126	74	8	7	80	6	28	25	14	49	23	29	83	120
EVA EXPRESS.....	709	142	158	3	14	144	12	56	134	45	38	28	95	51	95
FAMIGLIA CRISTIANA.....	3301	245	225	40	38	349	14	121	229	80	154	58	206	127	171
GENTE.....	2862	461	432	28	42	404	11	138	261	74	211	67	208	169	318
GIOIA.....	1951	590	535	14	26	478	18	156	222	109	97	53	186	133	221
IL GIORNALINO.....	295	26	15	6	0	30	2	42	21	10	16	3	24	14	33
GRAND HOTEL.....	1504	132	150	6	18	134	24	148	191	86	37	24	97	38	78
GRAZIA.....	1712	599	502	20	34	389	11	77	167	52	77	48	192	154	235
GUERIN SPORTIVO.....	85	15	0	2	0	23	0	17	4	0	10	2	8	7	10
GUIDA CUCINA.....	803	141	106	14	16	155	0	29	66	22	69	41	86	42	90
GUIDA TV.....	981	179	134	17	4	114	3	68	98	39	51	48	67	56	78
INTIMITA'.....	1238	142	149	15	14	223	12	92	406	34	39	33	102	60	99
INTREPIDO.....	263	42	29	6	14	35	10	40	24	20	15	12	11	18	23
IL MONDO.....	52	18	16	0	0	8	6	7	3	1	0	0	5	10	7
MONDO ECONOMICO.....	59	26	17	0	0	22	0	3	9	0	5	5	4	10	14
IL MONELLO.....	276	53	47	10	7	55	13	32	36	16	16	19	32	25	20
NOVELLA 2000.....	1356	220	227	27	21	236	19	105	204	63	78	43	125	66	129
OGGI.....	2478	419	411	29	40	404	24	112	218	64	190	80	220	139	269
ONDA TV.....	407	48	60	0	0	52	2	69	28	23	12	7	12	15	28
PANORAMA.....	1322	309	190	38	10	184	7	43	76	29	57	46	134	160	405
RADIOCORRIERE TV.....	723	87	94	5	14	85	11	58	64	31	66	18	46	41	74
IL SABATO.....	79	19	13	6	0	10	3	0	11	0	8	8	14	21	15
SORRISI E CANZONI TV.....	6052	608	572	54	59	601	52	443	451	230	192	110	357	192	313
STOP.....	970	92	149	11	7	156	12	63	134	29	34	28	96	66	63
TELEPIU'.....	788	86	86	6	8	78	0	81	63	23	17	19	41	30	53
TELESETTE.....	1392	156	132	22	9	151	5	138	89	56	45	31	59	41	106
TOPOLINO.....	1313	140	171	51	17	186	6	142	143	48	73	35	106	88	171
SUPPLEMENTI															
SETTIMANALI															
SETTE.....	1287	231	188	14	10	177	7	37	56	25	83	36	117	100	162
IL VENERDI'.....	1906	318	204	23	22	190	12	58	83	30	100	49	158	148	367

Lettori ultimo periodo - analisi secondo: ● duplicazione di lettura

(valori assoluti x 1000)

	Totale	SETTIMANALI													L'Espresso
		Amica	Anna	Auto Oggi	Auto Sprint	Bella	Ciao 2001	Cioè	Confidenze	Dolly	Domenica del Corriere	Domenica Quinz	Donna Moderna	Epoca	
MENSILI	24451	1638	1431	176	139	1542	69	893	1005	423	512	262	975	503	1125
ABITARE.....	337	60	30	6	3	27	4	7	14	6	20	5	20	14	57
AD.....	226	49	23	3	2	25	8	13	15	10	23	2	30	14	60
AIRONE.....	787	119	64	10	13	74	10	53	38	20	33	11	66	36	123
ARCHEO.....	141	20	19	4	2	14	3	4	5	4	5	0	15	7	29
ASTRA.....	659	123	87	11	7	77	12	61	43	30	21	11	64	22	59
ATLANTE.....	223	54	33	0	2	41	0	18	15	9	17	15	13	10	39
AUTO CAPITAL.....	80	18	14	2	3	12	0	7	11	6	1	3	8	9	10
L'AUTOMOBILE.....	443	49	25	23	7	44	6	25	39	7	35	5	41	14	48
BELL'ITALIA.....	274	64	45	6	0	28	0	6	19	2	9	7	24	19	47
BENISSIMO.....	1701	203	223	20	22	272	8	117	125	57	59	26	124	62	112
BRAVA CASA.....	676	115	95	18	7	101	0	17	50	3	35	13	63	27	96
CAPITAL.....	389	75	49	4	4	41	7	13	18	7	14	7	32	25	35
CASAVIVA.....	1066	204	154	26	17	148	1	51	80	22	42	26	79	54	147
100 COSE.....	612	115	120	17	6	91	9	66	50	34	23	17	68	31	63
CIAK.....	707	112	95	7	4	82	13	102	43	55	25	15	76	37	89
CLASS.....	128	37	19	3	2	18	0	5	10	3	4	3	16	18	19
CONSIGLI PRATICI.....	252	28	35	4	1	38	3	13	26	5	15	9	20	9	16
CORTO MALTESE.....	37	11	8	6	0	5	0	0	6	0	2	0	11	0	18
COSMOPOLITAN.....	639	154	127	7	6	100	4	42	64	36	20	7	61	48	81
LA CUCINA ITALIANA.....	674	119	93	4	5	94	2	36	63	4	32	18	58	26	78
ELLE.....	456	81	71	5	8	42	4	38	19	16	24	0	27	16	50
ESPANSIONE.....	49	10	9	0	0	8	0	2	7	0	4	5	3	4	8
FOTOGRAFARE.....	261	32	20	2	5	30	0	12	8	9	5	3	17	7	26
FRIGIDAIRE.....	47	7	4	4	0	7	0	0	4	0	2	2	12	1	17
GARDENIA.....	360	72	51	1	4	65	4	23	15	11	15	2	33	11	37
GENTE MESE.....	1595	222	203	28	18	184	14	124	123	62	72	42	87	67	146
GENTE MONEY.....	91	8	10	0	0	6	0	2	4	0	2	4	15	6	8
GENTE MOTORI.....	807	92	86	42	16	90	1	51	59	36	24	19	59	37	95
GENTE VIAGGI.....	839	168	114	11	7	131	5	47	62	27	50	34	74	49	126
INSIEME.....	897	125	95	18	18	131	1	61	88	23	36	12	63	31	95
JESUS.....	182	18	18	2	0	22	0	11	13	8	11	4	10	6	18
LEI.....	627	156	132	11	3	102	11	53	65	28	29	13	79	42	84
LINUS.....	307	44	18	3	0	36	6	43	17	17	22	14	28	13	49
MADRE.....	339	45	59	4	5	46	0	11	35	3	24	7	17	14	26
MANI DI FATA.....	1484	154	140	18	15	180	4	72	111	23	62	27	80	55	103
MARIE CLAIRE-DONNAPIU'.....	534	143	101	10	6	83	1	32	60	20	24	7	53	48	82
MAX.....	421	95	70	7	8	42	12	73	24	52	19	10	31	13	46
MESSAGGERO DI S.ANTONIO.....	1563	111	110	7	12	132	5	38	93	21	26	24	67	58	69
LA MIA BOUTIQUE.....	621	101	108	4	10	73	5	42	47	21	12	19	52	36	43
LA MIA CASA.....	337	68	45	0	6	48	0	32	28	8	16	7	29	6	30
MILLEIDEE.....	1844	250	236	21	17	266	4	115	134	47	82	31	119	53	115
MODA.....	1712	340	226	24	19	227	18	127	117	70	69	32	138	90	187
MUSIC.....	215	33	35	5	2	20	8	67	10	38	9	3	28	4	25
NATURA OGGI.....	293	45	27	3	10	36	2	14	21	12	15	8	16	17	33
PER LUI.....	234	44	48	5	1	33	2	29	13	19	5	9	15	7	25
PESCARRE.....	158	20	18	0	0	23	2	5	11	3	3	6	16	4	13
PHOTO ITALIA.....	100	19	14	0	0	11	0	2	8	2	4	0	6	8	15
IL PIACERE.....	125	22	14	0	4	21	6	11	10	6	4	2	5	12	29
PLAYMEN.....	11	1	1	0	1	0	0	0	1	0	0	0	0	0	2
QUATTORRUOTE.....	1661	220	185	63	43	185	13	99	102	72	67	41	110	58	154
QUATTRO ZAMPE.....	377	53	35	17	8	45	1	34	22	15	25	7	36	19	35
QUI TOURING.....	516	57	43	10	12	60	3	18	16	4	27	22	31	20	81
RAKAM.....	883	114	123	10	10	156	13	41	56	14	40	28	79	47	111
ROCKSTAR.....	188	26	34	8	0	24	7	44	17	17	6	5	17	7	33
SALE E PEPE.....	691	120	100	8	7	108	1	30	52	17	27	25	73	43	77
SALVE.....	650	124	87	15	5	123	7	28	61	10	36	20	60	29	82
SCIENZA 2000.....	76	11	5	0	2	5	0	4	13	3	5	0	3	5	8
SCIENZA E VITA NUOVA.....	219	37	38	0	2	27	2	11	11	6	15	1	20	18	22
LE SCIENZE.....	200	24	18	0	2	17	5	6	12	1	13	6	17	6	43
SELEZIONE DAL R.DIGEST.....	1703	177	197	18	14	171	13	84	114	28	83	46	118	76	145
SPEAK UP.....	229	50	29	2	5	34	0	38	12	16	16	10	21	12	38
STARBENE.....	739	107	108	17	7	108	10	47	63	28	32	17	59	24	59
STORIA ILLUSTRATA.....	196	31	19	2	3	14	0	1	12	1	11	5	16	17	32
SUPER GOL.....	135	20	12	2	0	11	6	6	11	6	4	1	11	5	13
TUTTI FOTOGRAFI.....	47	5	1	5	0	2	0	10	4	3	4	0	2	0	11
TUTTO CUCINA.....	847	103	98	8	7	99	4	55	71	21	34	21	54	27	55
TUTTO MOTO.....	380	46	44	13	8	34	1	44	41	32	15	13	19	12	38
TUTTO MUSICA E SPETTACOLO.....	1427	206	186	36	12	157	16	277	69	142	37	23	83	47	140
TUTTO TURISMO.....	281	57	51	2	0	49	3	15	19	2	27	11	26	23	45
TUTTO UNCINETTO.....	1395	142	113	19	9	167	7	75	94	25	48	34	66	38	73
VITAL.....	262	69	64	2	3	41	3	21	38	12	11	2	18	34	44
WEEKEND.....	104	24	15	0	3	29	0	9	11	0	9	0	8	5	24
ZOOM.....	19	5	1	0	0	1	0	0	0	0	1	0	5	0	6
DIANA (QUINDICINALE).....	148	28	27	0	4	35	0	17	11	12	6	3	8	6	7
STARTER(QUINDICINALE).....	45	16	9	1	4	8	0	7	1	11	0	3	2	4	4

Lettori ultimo periodo - analisi secondo: ● duplicazione di lettura

(valori assoluti x 1000)

	Totale	SETTIMANALI													
		Europeo	Eva Express	Famiglia Cristiana	Gente	Gioia	Il Giornalino	Grand Hotel	Grazia	Guerin Sportivo	Guida Cucina	Guida TV	Intimità	Intrepido	Il Mondo
SETTIMANALI	24451	355	709	3301	2862	1951	295	1504	1712	85	803	981	1238	263	52
AMICA.....	1638	126	142	245	461	590	26	132	599	15	141	179	142	42	18
ANNA.....	1431	74	158	225	432	535	15	150	502	0	106	134	149	29	16
AUTO OGGI.....	176	8	3	40	28	14	6	6	20	2	14	17	15	6	0
AUTOSPRINT.....	139	7	14	38	42	26	0	18	34	0	16	4	14	14	0
BELLA.....	1542	80	144	349	404	478	30	134	389	23	155	114	223	35	8
CIAO 2001.....	69	6	12	14	11	18	2	24	11	0	0	3	12	10	6
CIOE'.....	893	28	56	121	138	156	42	148	77	17	29	68	92	40	7
CONFIDENZE.....	1005	25	134	229	261	222	21	191	167	4	66	98	406	24	3
DOLLY.....	423	14	45	80	74	109	10	86	52	0	22	39	34	20	1
DOMENICA DEL CORRIERE.....	512	49	38	154	211	97	16	37	77	10	69	51	39	15	0
DOMENICA QUIZ.....	262	23	28	58	67	53	3	24	48	2	41	48	33	12	0
DONNA MODERNA.....	975	29	95	206	208	186	24	97	192	8	86	67	102	11	5
EPOCA.....	503	83	51	127	169	133	14	38	154	7	42	56	60	18	10
L'ESPRESSO.....	1125	120	95	171	318	221	33	78	235	10	90	78	99	23	7
EUROPEO.....	355	355	19	79	140	95	12	17	97	8	34	38	28	11	3
EVA EXPRESS.....	709	19	709	108	302	150	21	151	145	6	61	60	100	7	3
FAMIGLIA CRISTIANA.....	3301	79	108	3301	551	380	198	225	340	17	139	166	289	37	14
GENTE.....	2862	140	302	551	2862	550	48	287	527	17	174	160	273	70	6
GIOIA.....	1951	95	150	380	550	1951	41	183	653	17	119	169	180	30	11
IL GIORNALINO.....	295	12	21	198	48	41	295	24	21	5	29	16	25	12	0
GRAND HOTEL.....	1504	17	151	225	287	183	24	1504	136	3	102	93	206	47	2
GRAZIA.....	1712	97	145	340	527	653	21	136	1712	10	117	135	186	30	10
GUERIN SPORTIVO.....	85	8	6	17	17	17	5	3	10	85	6	12	12	22	0
GUIDA CUCINA.....	803	34	61	139	174	119	29	102	117	6	803	100	56	22	4
GUIDA TV.....	981	38	60	166	180	169	16	93	135	12	100	981	95	27	3
INTIMITA'.....	1238	28	100	289	273	180	25	206	186	12	56	95	1238	30	7
INTREPIDO.....	263	11	7	37	70	30	12	47	30	22	22	27	30	263	0
IL MONDO.....	52	3	3	14	6	11	0	2	10	0	4	3	7	0	52
MONDO ECONOMICO.....	59	6	0	8	15	15	0	9	22	0	11	5	15	0	6
IL MONELLO.....	276	6	26	41	80	52	15	32	45	8	25	12	31	117	3
NOVELLA 2000.....	1356	47	409	237	509	285	30	228	226	12	116	86	177	12	4
OGGI.....	2478	125	301	555	1151	555	55	277	482	7	190	212	231	70	7
ONDA TV.....	407	11	32	58	77	57	6	51	26	4	14	32	27	12	3
PANORAMA.....	1322	186	71	268	301	240	47	73	287	11	122	97	90	34	13
RADIOCORRIERE TV.....	723	45	31	167	149	120	32	75	96	0	52	60	62	23	1
IL SABATO.....	79	3	4	25	17	6	6	7	12	0	10	8	2	8	0
SORRISI E CANZONI TV.....	6052	137	404	845	1046	824	82	633	616	48	366	256	455	131	10
STOP.....	970	21	162	229	281	124	18	233	124	10	46	62	177	9	3
TELEPIU'.....	788	17	55	96	139	93	14	78	66	13	77	61	77	19	0
TELESETTE.....	1392	44	63	137	181	183	24	123	121	6	89	113	86	23	3
TOPOLINO.....	1313	62	63	215	277	215	61	143	169	21	100	112	144	67	3
SUPPLEMENTI															
SETTIMANALI															
SETTE.....	1287	59	61	259	285	217	31	56	226	9	58	77	76	19	5
IL VENERDI'.....	1906	98	68	294	392	289	39	92	326	8	129	133	87	17	6

Lettori ultimo periodo - analisi secondo: ● duplicazione di lettura

(valori assoluti x 1000)

	Totale	SETTIMANALI													
		Europeo	Eva Express	Famiglia Cristiana	Gente	Giola	Il Giornale	Grand Hotel	Grazia	Guerin Sportivo	Guida Cucina	Guida TV	Intimità	Intrepido	Il Mondo
MENSILI	24451	355	709	3301	2862	1951	295	1504	1712	85	803	981	1238	263	52
ABITARE.....	337	18	14	60	72	68	3	12	64	11	14	19	21	12	0
AD.....	226	14	14	29	39	42	3	11	43	3	9	5	5	14	0
AIRONE.....	787	32	23	146	131	141	17	43	125	7	37	44	35	15	5
ARCHEO.....	141	7	8	28	23	13	2	12	23	0	3	12	4	0	0
ASTRA.....	659	20	40	80	118	101	5	70	109	6	34	38	59	12	4
ATLANTE.....	223	14	13	38	70	49	0	18	33	4	11	18	28	4	0
AUTO CAPITAL.....	80	1	4	17	21	21	0	8	16	1	11	3	11	1	0
L'AUTOMOBILE.....	443	12	17	93	74	56	15	32	56	2	34	25	42	16	0
BELL'ITALIA.....	274	15	9	40	59	58	4	22	54	0	18	21	17	4	1
BENISSIMO.....	1701	57	84	337	324	273	33	148	218	14	129	118	163	49	11
BRAVA CASA.....	676	31	27	107	137	126	9	34	122	15	51	28	58	19	3
CAPITAL.....	389	23	22	75	109	68	2	31	84	2	24	32	23	6	0
CASAVIVA.....	1066	49	50	192	232	203	25	75	199	17	77	57	91	27	3
100 COSE.....	612	27	45	81	155	134	6	48	117	5	41	31	51	11	0
CIAK.....	707	7	45	99	150	113	16	65	95	14	43	32	51	20	2
CLASS.....	128	6	3	24	44	33	2	3	33	3	10	5	15	4	1
CONSIGLI PRATICI.....	252	11	12	64	56	47	3	23	27	2	10	23	52	3	2
CORTO MALTESE.....	37	3	3	4	8	8	0	5	10	0	2	3	3	2	0
COSMOPOLITAN.....	639	37	50	63	129	139	6	45	125	7	50	64	63	24	4
LA CUCINA ITALIANA.....	674	17	52	123	158	104	6	58	111	2	50	52	77	15	7
ELLE.....	456	16	13	53	86	77	11	24	80	4	27	44	34	5	3
ESPANSIONE.....	49	0	0	9	17	17	3	6	22	1	5	8	4	5	1
FOTOGRAFARE.....	261	3	9	41	38	47	3	14	40	4	10	16	4	7	0
FRIGIDAIRE.....	47	2	4	8	8	4	0	8	5	1	3	3	4	0	0
GARDENIA.....	360	14	19	70	64	75	10	31	68	2	21	17	25	4	4
GENTE MESE.....	1595	46	123	287	467	267	27	139	264	18	89	92	148	43	10
GENTE MONEY.....	91	4	5	13	17	10	0	5	21	0	4	3	1	0	2
GENTE MOTORI.....	807	21	37	127	160	123	17	55	119	9	58	56	68	16	0
GENTE VIAGGI.....	839	58	40	111	184	162	6	42	168	7	59	65	67	19	8
INSIEME.....	897	31	45	133	155	155	14	85	148	3	73	61	95	19	0
JESUS.....	182	9	7	78	44	22	15	12	29	0	4	10	16	2	2
LEI.....	627	34	47	72	171	142	10	57	130	4	37	48	61	18	0
LINUS.....	307	25	8	26	70	53	4	30	31	2	14	24	23	2	1
MADRE.....	339	7	10	108	69	60	10	9	67	4	20	8	34	6	0
MANI DI FATA.....	1484	41	54	283	266	207	29	132	153	11	98	89	142	33	3
MARIE CLAIRE-DONNAPIU'.....	534	18	22	85	138	138	2	42	124	4	36	41	62	12	6
MAX.....	421	25	30	29	92	94	9	33	91	4	15	28	27	20	0
MESSAGGERO DI S.ANTONIO.....	1563	17	59	362	187	166	29	106	126	13	43	88	100	24	2
LA MIA BOUTIQUE.....	621	31	23	90	115	86	5	49	93	0	41	40	54	21	0
LA MIA CASA.....	337	5	16	50	66	74	0	37	54	8	17	15	34	5	0
MILLEIDEE.....	1844	49	79	335	348	315	26	137	281	14	131	115	182	46	5
MODA.....	1712	71	76	257	382	285	30	131	280	16	91	99	137	41	4
MUSIC.....	215	3	17	32	65	47	5	30	36	2	15	13	17	3	2
NATURA OGGI.....	293	9	18	53	53	56	3	30	41	0	13	15	19	3	2
PER LUI.....	234	7	13	22	39	60	2	20	43	2	11	28	6	9	0
PESCARA.....	158	6	5	26	30	17	1	20	28	0	17	9	8	0	4
PHOTO ITALIA.....	100	2	1	21	18	15	0	7	21	0	7	7	7	3	1
IL PIACERE.....	125	4	2	25	30	21	4	16	28	0	7	4	4	6	0
PLAYMEN.....	11	0	0	1	1	1	0	0	0	0	0	1	1	0	0
QUATTORRUOTE.....	1661	62	72	255	337	254	39	145	253	11	121	98	137	41	7
QUATTRO ZAMPE.....	377	13	19	50	79	68	5	28	61	4	16	24	43	9	2
QUI TOURING.....	516	20	13	84	113	64	6	24	91	1	20	38	26	9	6
RAKAM.....	883	31	32	179	189	180	6	49	137	11	58	53	98	27	7
ROCKSTAR.....	188	7	19	29	56	29	6	21	17	2	5	9	18	5	3
SALE E PEPE.....	691	35	35	134	133	123	25	53	125	2	80	49	65	8	1
SALVE.....	650	30	44	131	166	127	22	60	133	6	80	51	64	19	2
SCIENZA 2000.....	76	2	2	13	9	14	0	15	7	0	2	5	2	2	2
SCIENZA E VITA NUOVA.....	219	10	10	18	45	36	0	15	42	1	3	17	10	6	3
LE SCIENZE.....	200	8	8	33	40	35	2	12	26	4	12	12	8	2	4
SELEZIONE DAL R.DIGEST.....	1703	50	92	310	308	231	46	117	218	11	95	113	137	33	3
SPEAK UP.....	229	23	10	26	49	39	7	23	25	2	8	14	14	9	3
STARBENE.....	739	23	44	126	166	110	24	79	117	3	56	71	70	20	0
STORIA ILLUSTRATA.....	196	10	4	38	25	16	3	6	26	1	9	16	15	5	0
SUPER GOL.....	135	8	3	22	30	19	2	9	9	0	6	4	7	3	0
TUTTI FOTOGRAFI.....	47	2	2	2	10	6	0	6	3	5	0	3	6	5	0
TUTTO CUCINA.....	847	18	42	161	152	120	11	71	101	0	97	47	95	4	5
TUTTO MOTO.....	380	8	23	69	70	62	10	34	50	4	18	22	30	8	0
TUTTO MUSICA E SPETTACOLO.....	1427	27	66	213	293	233	34	139	159	11	82	73	103	31	8
TUTTO TURISMO.....	281	25	4	38	55	47	4	19	51	1	11	28	18	7	0
TUTTO UNCINETTO.....	1395	27	71	258	250	203	18	123	139	4	88	79	118	24	0
VITAL.....	262	20	21	34	59	54	2	15	57	1	15	17	26	3	5
WEEKEND.....	104	7	2	23	24	30	2	9	19	2	9	8	13	2	0
ZOOM.....	19	0	0	0	1	4	0	3	4	0	1	3	0	0	0
DIANA (QUINDICINALE).....	148	13	9	14	46	31	4	13	28	0	7	13	17	3	0
STARTER(QUINDICINALE).....	45	3	0	7	14	15	4	5	13	0	4	3	1	1	0

Lettori ultimo periodo - analisi secondo: ● duplicazione di lettura

(valori assoluti x 1000)

	Totale	SETTIMANALI														
		Mondo Economico	Il Monello	Novella 2000	Oggi	Onda TV	Panorama	Radio Corriere TV	Il Sabato	Sorrisi e Canzoni TV	Stop	Telepiù	Telesette	Topolino	Sette suppl.	Il Venerdì suppl.
SETTIMANALI	24451	59	276	1356	2478	407	1322	723	79	6052	970	788	1392	1313	1287	1906
AMICA.....	1638	26	53	220	419	48	309	87	19	608	92	86	156	140	231	318
ANNA.....	1431	17	47	227	411	60	190	94	13	572	149	86	132	171	188	204
AUTO OGGI.....	176	0	10	27	29	0	38	5	6	54	11	6	22	51	14	23
AUTOSPRINT.....	139	0	7	21	40	0	10	14	0	59	7	8	9	17	10	22
BELLA.....	1542	22	55	236	404	52	184	85	10	601	156	78	151	186	177	190
CIAO 2001.....	69	0	13	19	24	2	7	11	3	52	12	0	5	6	7	12
CIOE'.....	893	3	32	105	112	69	43	58	0	443	63	81	138	142	37	58
CONFIDENZE.....	1005	9	36	204	218	28	76	64	11	451	134	63	89	143	56	83
DOLLY.....	423	0	16	63	64	23	29	31	0	230	29	23	56	48	25	30
DOMENICA DEL CORRIERE.....	512	5	16	78	190	12	57	66	8	192	34	17	45	73	83	100
DOMENICA QUIZ.....	262	5	19	43	80	7	46	18	8	110	28	19	31	35	36	49
DONNA MODERNA.....	975	4	32	125	220	12	134	46	14	357	96	41	59	106	117	158
EPOCA.....	503	10	25	66	139	15	160	41	21	192	66	30	41	88	100	148
L'ESPRESSO.....	1125	14	20	129	269	28	405	74	15	313	63	53	106	171	162	367
EUROPEO.....	355	6	6	47	125	11	186	45	3	137	21	17	44	62	59	98
EVA EXPRESS.....	709	0	26	409	301	32	71	31	4	404	162	55	63	63	61	68
FAMIGLIA CRISTIANA.....	3301	8	41	237	555	58	268	167	25	845	229	96	137	215	259	294
GENTE.....	2862	15	80	509	1151	77	301	149	17	1046	281	139	181	277	285	392
GIOIA.....	1951	15	52	285	555	57	240	120	6	824	124	93	183	215	217	289
IL GIORNALINO.....	295	0	15	30	55	6	47	32	6	82	18	14	24	61	31	39
GRAND HOTEL.....	1504	9	32	226	277	51	73	75	7	633	233	78	123	143	56	92
GRAZIA.....	1712	22	45	226	482	26	287	96	12	616	124	66	121	169	226	326
GUERIN SPORTIVO.....	85	0	8	12	7	4	11	0	0	48	10	13	6	21	9	8
GUIDA CUCINA.....	803	11	25	118	190	14	122	52	10	366	46	77	89	100	58	129
GUIDA TV.....	981	5	12	86	212	32	97	60	8	256	62	61	113	112	77	133
INTIMITA'.....	1238	15	31	177	231	27	90	62	2	455	177	77	86	144	76	87
INTREPIDO.....	263	0	117	12	70	12	34	23	8	131	9	19	23	67	19	17
IL MONDO.....	52	6	3	4	7	3	13	1	0	10	3	0	3	3	5	6
MONDO ECONOMICO.....	59	59	0	0	11	3	21	0	0	21	0	0	5	7	17	13
IL MONELLO.....	276	0	276	40	64	18	39	24	0	145	9	8	29	75	19	28
NOVELLA 2000.....	1356	0	40	1356	477	52	116	112	6	726	280	102	139	140	89	138
OGGI.....	2478	11	64	477	2478	84	268	148	22	1031	249	136	178	259	250	330
ONDA TV.....	407	3	18	52	84	407	29	37	2	163	43	23	45	58	30	28
PANORAMA.....	1322	21	39	116	268	29	1322	82	9	395	75	48	102	203	223	384
RADIOCORRIERE TV.....	723	0	24	112	148	37	82	723	12	257	41	41	69	107	48	95
IL SABATO.....	79	0	0	6	22	2	9	12	79	32	0	4	4	15	14	18
SORRISI E CANZONI TV.....	6052	21	145	726	1031	163	395	257	32	6052	376	297	332	521	380	523
STOP.....	970	0	9	280	249	43	75	41	0	376	970	35	72	74	71	67
TELEPIU'.....	788	0	8	102	136	23	48	41	4	297	35	788	145	35	42	69
TELESETTE.....	1392	5	29	139	178	45	102	69	4	332	72	145	1392	137	84	141
TOPOLINO.....	1313	7	75	140	259	58	203	107	15	521	74	35	137	1313	111	200
SUPPLEMENTI																
SETTIMANALI																
SETTE.....	1287	17	19	89	250	30	223	48	14	380	71	42	84	111	1287	455
IL VENERDI'.....	1906	13	28	138	330	28	384	95	18	523	67	69	141	200	455	1906

Lettori ultimo periodo - analisi secondo: ● duplicazione di lettura

(valori assoluti x 1000)

	Totale	SETTIMANALI														
		Mondo Economico	Il Monello	Novella 2000	Oggi	Onda TV	Panorama	Radio Corriere TV	Il Sabato	Sorrisi e Canzoni TV	Stop	Telepiù	Telesette	Topolino	Sette suppl.	Il Venerdì suppl.
MENSILI	24451	59	276	1356	2478	407	1322	723	79	6052	970	788	1392	1313	1287	1906
ABITARE.....	337	2	6	23	58	10	50	18	4	93	18	11	31	47	56	57
AD.....	226	4	9	17	51	7	54	11	0	68	12	2	17	41	41	52
AIRONE.....	787	3	20	44	128	22	142	35	3	242	23	16	72	96	138	187
ARCHEO.....	141	0	4	19	29	1	31	1	1	29	7	0	9	9	21	38
ASTRA.....	659	3	9	69	112	15	80	28	4	239	43	29	76	40	73	98
ATLANTE.....	223	9	0	19	52	1	30	20	2	66	3	11	29	19	32	46
AUTO CAPITAL.....	80	0	4	10	15	2	7	8	1	28	6	0	3	9	18	13
L'AUTOMOBILE.....	443	5	20	36	70	11	51	26	1	156	14	16	34	41	54	74
BELL'ITALIA.....	274	6	1	26	51	4	50	10	2	85	16	9	23	26	51	76
BENISSIMO.....	1701	9	43	171	294	44	159	90	7	636	101	98	147	181	169	177
BRAVA CASA.....	676	8	18	44	116	11	112	26	2	194	34	36	45	79	112	146
CAPITAL.....	389	2	2	33	76	2	58	10	2	104	34	19	28	44	65	97
CASAVIVA.....	1066	13	25	90	200	23	162	51	9	317	46	40	80	107	130	214
100 COSE.....	612	2	19	52	129	21	79	20	3	256	35	27	51	75	85	117
CIAK.....	707	1	23	65	126	34	86	41	4	343	38	38	75	101	91	131
CLASS.....	128	1	3	9	18	2	26	6	2	39	11	0	12	40	24	23
CONSIGLI PRATICI.....	252	0	6	27	70	7	30	12	0	94	26	13	23	33	29	21
CORTO MALTESE.....	37	0	2	5	10	1	18	0	0	4	0	0	3	8	8	6
COSMOPOLITAN.....	639	12	21	65	121	13	94	32	3	249	34	29	68	75	92	111
LA CUCINA ITALIANA.....	674	9	14	59	118	7	77	26	5	229	39	32	46	77	74	100
ELLE.....	456	0	7	32	86	9	60	21	4	175	33	27	39	52	67	83
ESPANSIONE.....	49	5	2	2	18	2	8	0	0	15	3	0	4	0	20	10
FOTOGRAFARE.....	261	0	10	16	36	1	26	19	4	77	9	12	21	29	15	59
FRIGIDAIRE.....	47	0	2	7	5	1	12	1	0	13	4	0	5	9	12	11
GARDENIA.....	360	4	3	41	57	8	54	14	0	101	27	14	25	34	37	73
GENTE MESE.....	1595	11	47	216	374	41	167	70	10	627	106	57	124	155	140	180
GENTE MONEY.....	91	0	1	7	20	0	18	8	2	30	13	9	10	3	13	19
GENTE MOTORI.....	807	14	31	61	146	31	98	44	9	317	38	42	73	83	84	131
GENTE VIAGGI.....	839	9	20	88	166	24	144	45	5	263	34	21	65	90	153	206
INSIEME.....	897	7	31	91	146	20	97	24	2	347	50	41	74	94	77	119
JESUS.....	182	0	0	18	35	4	21	13	3	49	9	0	14	21	36	33
LEI.....	627	4	26	74	152	14	82	18	3	251	37	29	65	75	105	126
LINUS.....	307	2	8	22	57	13	54	19	0	111	13	8	25	47	59	88
MADRE.....	339	2	11	17	64	8	27	25	3	126	15	12	17	26	40	33
MANI DI FATA.....	1484	4	36	115	241	25	113	70	5	493	59	73	104	160	119	146
MARIE CLAIRE-DONNAPIU'.....	534	12	21	50	82	6	72	13	6	166	28	13	35	59	76	132
MAX.....	421	2	9	36	85	8	48	33	2	185	18	20	32	58	76	91
MESSAGGERO DI S.ANTONIO.....	1563	6	12	73	188	22	93	61	6	414	114	55	92	83	92	138
LA MIA BOUTIQUE.....	621	10	24	57	90	5	54	27	4	191	24	28	59	60	50	81
LA MIA CASA.....	337	0	6	31	57	5	36	10	0	111	21	15	30	29	26	40
MILLEIDEE.....	1844	13	58	145	321	35	166	90	5	619	96	88	119	194	205	257
MODA.....	1712	6	62	146	326	32	201	82	9	611	87	68	150	178	209	284
MUSIC.....	215	0	8	38	40	11	11	27	0	105	13	20	16	24	14	37
NATURA OGGI.....	293	3	8	18	47	7	39	12	3	81	12	13	25	36	41	59
PER LUI.....	234	6	7	20	45	6	19	10	0	94	8	5	31	28	23	25
PESCARE.....	158	9	8	20	40	13	21	5	2	70	13	6	8	14	8	16
PHOTO ITALIA.....	100	1	3	1	17	3	15	8	2	23	9	3	6	17	10	28
IL PIACERE.....	125	0	6	12	29	2	32	3	5	40	2	1	7	22	22	31
PLAYMEN.....	11	0	0	0	3	0	1	1	0	1	0	0	1	0	0	1
QUATTORRUOTE.....	1661	15	50	134	288	31	192	85	6	631	76	72	146	180	168	222
QUATTRO ZAMPE.....	377	2	12	34	66	17	49	17	1	157	16	11	27	59	54	77
QUI TOURING.....	516	0	7	25	94	10	83	25	9	116	26	9	41	45	107	145
RAKAM.....	883	7	21	74	157	14	109	48	8	281	33	35	52	88	102	162
ROCKSTAR.....	188	4	10	23	45	12	34	18	0	79	11	17	18	20	14	32
SALE E PEPE.....	691	7	10	67	129	14	101	28	7	242	33	40	61	91	78	163
SALVE.....	650	0	24	65	149	14	108	37	7	215	43	29	55	72	115	111
SCIENZA 2000.....	76	0	0	6	9	1	6	10	0	27	4	4	8	2	4	6
SCIENZA E VITA NUOVA.....	219	0	10	9	32	5	47	11	0	49	9	6	15	19	28	33
LE SCIENZE.....	200	0	5	10	38	4	41	7	2	65	8	2	9	28	32	46
SELEZIONE DAL R.DIGEST.....	1703	2	47	157	269	35	165	75	5	581	91	67	113	183	147	209
SPEAK UP.....	229	5	6	16	58	1	46	14	4	89	9	11	22	31	34	53
STARBENE.....	739	3	19	82	143	16	66	41	4	252	55	43	75	68	92	84
STORIA ILLUSTRATA.....	196	0	3	10	42	0	38	15	4	36	10	8	10	6	42	43
SUPER GOL.....	135	0	6	5	15	1	5	8	1	64	0	4	13	14	5	12
TUTTI FOTOGRAFI.....	47	0	2	5	11	0	9	2	0	17	4	2	5	9	0	6
TUTTO CUCINA.....	847	6	18	69	147	17	60	50	2	316	44	53	71	94	75	114
TUTTO MOTO.....	380	4	19	43	72	17	45	17	2	158	24	19	30	58	31	42
TUTTO MUSICA E SPETTACOLO.....	1427	8	43	158	232	53	128	83	7	662	63	76	181	183	128	197
TUTTO TURISMO.....	281	10	8	18	66	6	55	12	0	95	12	8	30	42	51	66
TUTTO UNCINETTO.....	1395	9	33	131	226	31	73	68	4	535	74	75	79	116	91	117
VITAL.....	262	4	4	15	39	6	29	10	4	89	23	6	21	26	34	49
WEEKEND.....	104	2	3	10	27	0	22	11	1	28	0	6	9	16	8	33
ZOOM.....	19	0	0	0	2	2	3	1	0	3	0	0	2	10	1	3
DIANA (QUINDICINALE).....	148	0	3	29	40	6	12	8	0	59	12	12	22	12	17	19
STARTER(QUINDICINALE).....	45	0	1	8	9	0	3	4	0	18	0	5	6	5	6	12

Lettori ultimo periodo - analisi secondo: ● duplicazione di lettura

(valori assoluti x 1000)

	Totale	MENSILI													
		Abitare	AD	Airone	Archeo	Astra	Atlante	Auto Capital	L'Auto-mobilo	Bella Italia	Benissimo	Brava Casa	Capital	Casa Viva	Cento Cose
SETTIMANALI	24451	337	226	787	141	659	223	80	443	274	1701	676	389	1066	612
AMICA.....	1638	60	49	119	20	123	54	18	49	64	203	115	75	204	115
ANNA.....	1431	30	23	64	19	87	33	14	25	45	223	95	49	154	120
AUTO OGGI.....	176	6	3	10	4	11	0	2	23	6	20	18	4	26	17
AUTOSPRINT.....	139	3	2	13	2	7	2	3	7	0	22	7	4	17	6
BELLA.....	1542	27	25	74	14	77	41	12	44	28	272	101	41	148	91
CIAO 2001.....	69	4	8	10	3	12	0	0	6	0	8	0	7	1	9
CIOE'.....	893	7	13	53	4	61	18	7	25	6	117	17	13	51	66
CONFIDENZE.....	1005	14	15	38	5	43	15	11	39	19	125	50	18	80	50
DOLLY.....	423	6	10	20	4	30	9	6	7	2	57	3	7	22	34
DOMENICA DEL CORRIERE.....	512	20	23	33	5	21	17	1	35	9	59	35	14	42	23
DOMENICA QUIZ.....	262	5	2	11	0	11	15	3	5	7	26	13	7	26	17
DONNA MODERNA.....	975	20	30	66	15	64	13	8	41	24	124	63	32	79	68
EPOCA.....	503	14	14	36	7	22	10	9	14	19	62	27	25	54	31
L'ESPRESSO.....	1125	57	60	123	29	59	39	10	48	47	112	96	35	147	63
EUROPEO.....	355	18	14	32	7	20	14	1	12	15	57	31	23	49	27
EVA EXPRESS.....	709	14	14	23	8	40	13	4	17	9	84	27	22	50	45
FAMIGLIA CRISTIANA.....	3301	60	29	146	28	80	38	17	93	40	337	107	75	192	81
GENTE.....	2862	72	39	131	23	118	70	21	74	59	324	137	109	232	155
GIOIA.....	1951	68	42	141	13	101	49	21	56	58	273	126	68	203	134
IL GIORNALINO.....	295	3	3	17	2	5	0	0	15	4	33	9	2	25	6
GRAND HOTEL.....	1504	12	11	43	12	70	18	8	32	22	148	34	31	75	48
GRAZIA.....	1712	64	43	125	23	109	33	16	56	54	218	122	84	199	117
GUERIN SPORTIVO.....	85	11	3	7	0	6	4	1	2	0	14	15	2	17	5
GUIDA CUCINA.....	803	14	9	37	3	34	11	11	34	18	129	51	24	77	41
GUIDA TV.....	981	19	5	44	12	38	18	3	25	21	118	28	32	57	31
INTIMITA'.....	1238	21	5	35	4	59	28	11	42	17	163	58	23	91	51
INTREPIDO.....	263	12	14	15	0	12	4	1	16	4	49	19	6	27	11
IL MONDO.....	52	0	0	5	0	4	0	0	0	1	11	3	0	3	0
MONDO ECONOMICO.....	59	2	4	3	0	3	9	0	5	6	9	8	2	13	2
IL MONELLO.....	276	6	9	20	4	9	0	4	20	1	43	18	2	25	19
NOVELLA 2000.....	1356	23	17	44	19	69	19	10	36	26	171	44	33	90	52
OGGI.....	2478	58	51	128	29	112	52	15	70	51	294	116	76	200	129
ONDA TV.....	407	10	7	22	1	15	1	2	11	4	44	11	2	23	21
PANORAMA.....	1322	50	54	142	31	80	30	7	51	50	159	112	58	162	79
RADIOCORRIERE TV.....	723	18	11	35	1	28	20	8	26	10	90	26	10	51	20
IL SABATO.....	79	4	0	3	1	4	2	1	1	2	7	2	2	9	3
SORRISI E CANZONI TV.....	6052	93	68	242	29	239	66	28	156	85	636	194	104	317	256
STOP.....	970	18	12	23	7	43	3	6	14	16	101	34	34	46	35
TELEPIU'.....	788	11	2	16	0	29	11	0	16	9	98	36	19	40	27
TELESETTE.....	1392	31	17	72	9	76	29	3	34	23	147	45	28	80	51
TOPOLINO.....	1313	47	41	96	9	40	19	9	41	26	181	79	44	107	75
SUPPLEMENTI															
SETTIMANALI															
SETTE.....	1287	56	41	138	21	73	32	18	54	51	169	112	65	130	85
IL VENERDI'.....	1906	57	52	187	38	98	46	13	74	76	177	146	97	214	117

Lettori ultimo periodo - analisi secondo: ● duplicazione di lettura

(valori assoluti x 1000)

	Totale	MENSILI													
		Abitare	AD	Airone	Archeo	Astra	Atlante	Auto Capital	L'Auto-mobilita	Bella Italia	Benissimo	Brava Casa	Capital	Casa Viva	Cento Cose
MENSILI	24451	337	228	787	141	659	223	80	443	274	1701	676	389	1066	612
ABITARE.....	337	337	60	71	13	24	20	12	10	11	53	82	70	108	31
AD.....	226	60	226	58	17	26	20	0	7	13	23	60	37	74	27
AIRONE.....	787	71	58	787	42	32	60	0	46	72	97	83	41	128	55
ARCHEO.....	141	13	17	42	141	17	27	0	9	28	14	10	15	6	17
ASTRA.....	659	24	26	32	17	659	15	13	32	18	93	52	47	61	92
ATLANTE.....	223	20	20	60	27	15	223	3	29	29	61	19	14	21	21
AUTO CAPITAL.....	80	12	0	0	0	13	3	80	5	0	12	9	27	9	4
L'AUTOMOBILE.....	443	10	7	46	9	32	29	5	443	18	50	10	17	38	40
BELL'ITALIA.....	274	11	13	72	28	18	29	0	18	274	54	59	12	55	13
BENISSIMO.....	1701	53	23	97	14	93	61	12	50	54	1701	134	58	186	138
BRAVA CASA.....	676	82	60	83	10	52	19	9	10	59	134	676	63	336	77
CAPITAL.....	389	70	37	41	15	47	14	27	17	12	58	63	389	50	41
CASAVIVA.....	1066	108	74	128	6	61	21	9	38	55	186	336	50	1066	105
100 COSE.....	612	31	27	55	17	92	21	4	40	13	138	77	41	105	612
CIAK.....	707	55	36	73	18	97	27	19	34	39	124	63	64	75	105
CLASS.....	128	42	13	13	4	10	0	19	8	8	20	30	46	30	16
CONSIGLI PRATICI.....	252	0	0	6	2	24	13	4	10	6	73	38	19	25	18
CORTO MALTESE.....	37	3	3	12	0	14	0	0	5	4	6	13	4	3	22
COSMOPOLITAN.....	639	43	52	36	23	95	19	15	28	13	90	57	50	89	139
LA CUCINA ITALIANA.....	674	39	22	50	3	57	43	21	41	34	182	87	46	96	47
ELLE.....	456	36	15	52	10	36	7	0	16	3	67	24	30	46	53
ESPANSIONE.....	49	1	0	7	0	4	5	1	5	3	6	14	11	6	6
FOTOGRAFARE.....	261	29	26	48	4	11	20	3	18	9	50	65	22	46	28
FRIGIDAIRE.....	47	3	5	20	3	3	6	2	9	6	5	8	2	5	15
GARDENIA.....	360	29	27	115	14	22	22	1	14	48	52	43	11	62	4
GENTE MESE.....	1595	57	33	109	21	132	55	29	90	44	232	123	97	163	152
GENTE MONEY.....	91	12	8	5	0	15	0	0	3	11	25	27	35	23	12
GENTE MOTORI.....	807	22	14	89	12	70	28	19	68	48	125	76	29	99	103
GENTE VIAGGI.....	839	66	56	114	18	68	60	10	44	70	127	116	100	159	119
INSIEME.....	897	35	8	50	3	59	15	6	29	17	212	91	41	134	51
JESUS.....	182	18	14	22	8	14	15	4	8	12	47	26	14	16	12
LEI.....	627	30	35	96	14	82	29	10	38	25	117	94	52	102	189
LINUS.....	307	22	18	84	10	31	26	0	23	35	57	50	16	49	48
MADRE.....	339	19	7	29	0	15	4	2	6	11	64	33	9	38	30
MANI DI FATA.....	1484	53	19	58	7	67	36	9	45	40	397	104	29	181	78
MARIE CLAIRE-DONNAPIU'.....	534	58	38	89	14	45	14	19	26	35	102	55	52	100	89
MAX.....	421	33	30	82	17	34	19	12	26	23	48	56	61	68	107
MESSAGGERO DI S.ANTONIO.....	1563	26	15	70	6	66	20	3	60	29	205	88	20	103	76
LA MIA BOUTIQUE.....	621	27	9	25	0	23	19	9	27	33	217	65	29	126	72
LA MIA CASA.....	337	49	26	33	0	31	7	3	13	7	83	82	19	91	30
MILLEIDEE.....	1844	85	42	119	9	89	58	14	61	45	644	196	68	315	170
MODA.....	1712	89	58	167	25	123	87	30	74	44	280	175	84	250	240
MUSIC.....	215	0	6	23	7	24	22	6	13	7	44	7	9	16	28
NATURA OGGI.....	293	13	8	90	6	28	29	0	14	14	41	14	7	31	35
PER LUI.....	234	13	7	28	4	16	6	5	16	10	39	17	8	22	56
PESCARRE.....	158	11	0	18	0	7	8	0	8	4	17	17	5	17	11
PHOTO ITALIA.....	100	12	7	15	7	0	11	0	13	10	19	8	10	11	20
IL PIACERE.....	125	11	25	19	13	27	7	6	7	0	13	17	24	28	19
PLAYMEN.....	11	0	0	1	0	0	3	0	3	0	3	0	1	0	0
QUATTORRUOTE.....	1661	57	45	123	11	119	58	45	120	62	218	111	85	150	146
QUATTRO ZAMPE.....	377	17	12	65	9	29	25	5	43	13	42	53	8	61	58
QUI TOURING.....	516	41	14	96	17	38	15	1	36	35	36	52	34	58	29
RAKAM.....	883	58	37	85	20	49	35	8	35	26	253	91	55	174	80
ROCKSTAR.....	188	14	12	45	6	14	16	3	5	8	42	32	11	35	29
SALE E PEPE.....	691	30	7	32	0	35	25	12	25	39	128	85	49	114	36
SALVE.....	650	26	35	48	7	63	23	16	41	18	107	86	62	97	76
SCIENZA 2000.....	76	0	0	5	0	7	11	0	9	7	29	3	0	18	0
SCIENZA E VITA NUOVA.....	219	12	7	64	10	19	5	2	7	3	32	30	18	34	21
LE SCIENZE.....	200	4	10	56	7	10	6	3	7	22	27	9	9	18	7
SELEZIONE DAL R.DIGEST.....	1703	58	30	129	21	89	28	9	102	36	251	99	49	125	105
SPEAK UP.....	229	2	4	44	6	20	35	0	5	6	36	7	14	19	34
STARBENE.....	739	31	24	66	13	69	38	6	41	25	134	53	40	106	98
STORIA ILLUSTRATA.....	196	6	16	27	14	43	9	12	11	8	32	22	20	31	11
SUPER GOL.....	135	6	0	0	0	10	6	0	6	0	34	0	10	6	12
TUTTI FOTOGRAFI.....	47	8	5	18	0	0	5	0	4	4	20	11	0	10	12
TUTTO CUCINA.....	847	31	5	41	0	65	26	25	35	33	225	98	37	106	70
TUTTO MOTO.....	380	14	12	52	3	26	23	13	48	10	59	28	8	40	33
TUTTO MUSICA E SPETTACOLO.....	1427	21	6	109	11	158	37	25	86	32	271	80	48	107	187
TUTTO TURISMO.....	281	4	27	54	7	21	33	0	24	27	46	41	26	52	32
TUTTO UNCINETTO.....	1395	50	13	58	2	59	30	15	44	20	374	81	47	141	90
VITAL.....	262	6	17	18	9	30	16	9	9	13	41	29	20	30	58
WEEKEND.....	104	11	20	29	4	7	23	0	8	9	14	20	10	26	6
ZOOM.....	19	7	4	12	6	0	2	0	0	3	4	3	4	3	9
DIANA (QUINDICINALE).....	148	0	0	7	0	17	12	0	9	10	25	21	18	25	10
STARTER(QUINDICINALE).....	45	1	0	5	0	0	4	1	0	4	3	5	8	8	3

Lettori ultimo periodo - analisi secondo: ● duplicazione di lettura

(valori assoluti x 1000)

	Totale	MENSILI													
		Ciak	Class	Consigli Pratici	Corto Maltese	Cosmopolitan	La Cucina Italiana	Elite	Esposizione	Fotografare	Frigidaire	Gardenia	Gente Mese	Gente Money	Gente Motori
SETTIMANALI	24451	707	128	252	37	639	674	456	49	261	47	360	1595	91	807
AMICA.....	1638	112	37	28	11	154	119	81	10	32	7	72	222	8	92
ANNA.....	1431	95	19	35	8	127	93	71	9	20	4	51	203	10	86
AUTO OGGI.....	176	7	3	4	6	7	4	5	0	2	4	1	28	0	42
AUTOSPRINT.....	139	4	2	1	0	6	5	8	0	5	0	4	18	0	16
BELLA.....	1542	82	18	38	5	100	94	42	8	30	7	65	184	6	90
CIAO 2001.....	69	13	0	3	0	4	2	4	0	0	0	4	14	0	1
CIOE'.....	893	102	5	13	0	42	36	38	2	12	0	23	124	2	51
CONFIDENZE.....	1005	43	10	26	6	64	63	19	7	8	4	15	123	4	59
DOLLY.....	423	55	3	5	0	36	4	16	0	9	0	11	62	0	36
DOMENICA DEL CORRIERE.....	512	25	4	15	2	20	32	24	4	5	2	15	72	2	24
DOMENICA QUIZ.....	262	15	3	9	0	7	18	0	5	3	2	2	42	4	19
DONNA MODERNA.....	975	76	16	20	11	61	58	27	3	17	12	33	87	15	59
EPOCA.....	503	37	18	9	0	48	26	16	4	7	1	11	67	6	37
L'ESPRESSO.....	1125	89	19	16	18	81	78	50	8	26	17	37	146	8	95
EUROPEO.....	355	7	6	11	3	37	17	16	0	3	2	14	46	4	21
EVA EXPRESS.....	709	45	3	12	3	50	52	13	0	9	4	19	123	5	37
FAMIGLIA CRISTIANA.....	3301	99	24	64	4	63	123	53	9	41	8	70	287	13	127
GENTE.....	2862	150	44	56	8	129	158	86	17	38	8	64	467	17	160
GIOIA.....	1951	113	33	47	8	139	104	77	17	47	4	75	267	10	123
IL GIORNALINO.....	295	16	2	3	0	6	6	11	3	3	0	10	27	0	17
GRAND HOTEL.....	1504	65	3	23	5	45	58	24	6	14	8	31	139	5	55
GRAZIA.....	1712	95	33	27	10	125	111	80	22	40	5	68	264	21	119
GUERIN SPORTIVO.....	85	14	3	2	0	7	2	4	1	4	1	2	18	0	9
GUIDA CUCINA.....	803	43	10	10	2	50	50	27	5	10	3	21	89	4	58
GUIDA TV.....	981	32	5	23	3	64	52	44	8	16	3	17	92	3	56
INTIMITA'.....	1238	51	15	52	3	63	77	34	4	4	4	25	148	1	68
INTREPIDO.....	263	20	4	3	2	24	15	5	5	7	0	4	43	0	16
IL MONDO.....	52	2	1	2	0	4	7	3	1	0	0	4	10	2	0
MONDO ECONOMICO.....	59	1	1	0	0	12	9	0	5	0	0	4	11	0	14
IL MONELLO.....	276	23	3	6	2	21	14	7	2	10	2	3	47	1	31
NOVELLA 2000.....	1356	65	9	27	5	65	59	32	2	16	7	41	216	7	61
OGGI.....	2478	126	18	70	10	121	118	86	18	36	5	57	374	20	146
ONDA TV.....	407	34	2	7	1	13	7	9	2	1	1	8	41	0	31
PANORAMA.....	1322	86	26	30	18	94	77	60	8	26	12	54	167	18	98
RADIOCORRIERE TV.....	723	41	6	12	0	32	26	21	0	19	1	14	70	8	44
IL SABATO.....	79	4	2	0	0	3	5	4	0	4	0	0	10	2	9
SORRISI E CANZONI TV.....	6052	343	39	94	4	249	229	175	15	77	13	101	627	30	317
STOP.....	970	38	11	26	0	34	39	33	3	9	4	27	106	13	38
TELEPIU'.....	788	38	0	13	0	29	32	27	0	12	0	14	57	9	42
TELESETTE.....	1392	75	12	23	3	68	46	39	4	21	5	25	124	10	73
TOPOLINO.....	1313	101	40	33	8	75	77	52	0	29	9	34	155	3	83
SUPPLEMENTI															
SETTIMANALI															
SETTE.....	1287	91	24	29	8	92	74	67	20	15	12	37	140	13	84
IL VENERDI'.....	1906	131	23	21	6	111	100	83	10	59	11	73	180	19	131

Lettori ultimo periodo - analisi secondo: ● duplicazione di lettura

(valori assoluti x 1000)

	Totale	MENSILI													
		Ciak	Class	Consigli Pratici	Corto Maltese	Cosmopolitan	La Cucina Italiana	Elle	Espan-sione	Foto-grafare	Frigi-daire	Gardenia	Gente Mese	Gente Money	Gente Motori
MENSILI	24451	707	128	252	37	639	674	456	49	261	47	360	1595	91	807
ABITARE.....	337	55	42	0	3	43	39	36	1	29	3	29	57	12	22
AD.....	226	36	13	0	3	52	22	15	0	26	5	27	33	8	14
AIRONE.....	787	73	13	6	12	36	50	52	7	48	20	115	109	5	89
ARCHEO.....	141	18	4	2	0	23	3	10	0	4	3	14	21	0	12
ASTRA.....	659	97	10	24	14	95	57	38	4	11	3	22	132	15	70
ATLANTE.....	223	27	0	13	0	19	43	7	5	20	6	22	55	0	28
AUTO CAPITAL.....	80	19	19	4	0	15	21	0	1	3	2	1	29	0	19
L'AUTOMOBILE.....	443	34	8	10	5	28	41	16	5	18	9	14	90	3	68
BELL'ITALIA.....	274	39	8	6	4	13	34	3	3	9	6	48	44	11	48
BENISSIMO.....	1701	124	20	73	6	90	182	67	6	50	5	52	232	25	125
BRAVA CASA.....	676	63	30	38	13	57	87	24	14	65	8	43	123	27	76
CAPITAL.....	389	64	46	19	4	50	46	30	11	22	2	11	97	35	29
CASAVIVA.....	1066	75	30	25	3	89	96	46	6	46	5	62	163	23	99
100 COSE.....	612	105	16	18	22	139	47	53	6	28	15	4	152	12	103
CIAK.....	707	707	48	17	7	59	82	62	7	19	6	19	161	7	79
CLASS.....	128	48	128	0	0	31	19	11	9	4	0	0	34	7	13
CONSIGLI PRATICI.....	252	17	0	252	7	2	56	6	8	3	0	11	25	12	22
CORTO MALTESE.....	37	7	0	7	37	6	7	1	4	3	18	0	7	0	5
COSMOPOLITAN.....	639	59	31	2	6	639	43	51	0	28	6	12	117	4	69
LA CUCINA ITALIANA.....	674	82	19	56	7	43	674	7	8	32	10	43	78	28	68
ELLE.....	456	62	11	6	1	51	7	456	0	12	0	14	70	3	19
ESPANSIONE.....	49	7	9	8	4	0	8	0	49	0	1	0	17	0	1
FOTOGRAFARE.....	261	19	4	3	3	28	32	12	0	261	7	14	26	13	39
FRIGIDAIRE.....	47	6	0	0	18	6	10	0	1	7	47	6	2	0	10
GARDENIA.....	360	19	0	11	0	12	43	14	0	14	6	360	36	11	20
GENTE MESE.....	1595	161	34	25	7	117	78	70	17	26	2	36	1595	20	183
GENTE MONEY.....	91	7	7	12	0	4	28	3	0	13	0	11	20	91	12
GENTE MOTORI.....	807	79	13	22	5	69	68	19	1	39	10	20	183	12	807
GENTE VIAGGI.....	839	101	38	35	7	108	88	69	12	71	10	42	196	22	139
INSIEME.....	897	60	11	36	9	51	72	18	15	22	8	49	169	11	66
JESUS.....	182	16	17	6	0	14	17	4	0	5	0	19	43	0	26
LEI.....	627	90	20	26	14	137	45	79	6	28	6	24	170	4	75
LINUS.....	307	72	10	21	14	18	39	30	9	10	16	16	43	3	54
MADRE.....	339	24	0	8	0	32	33	14	4	8	0	12	59	10	38
MANI DI FATA.....	1484	75	13	63	10	43	161	33	9	40	3	40	163	26	89
MARIE CLAIRE-DONNAPIU'.....	534	86	22	15	10	138	53	59	0	13	7	34	91	6	52
MAX.....	421	118	26	7	10	75	53	45	8	23	6	30	72	1	44
MESSAGGERO DI S.ANTONIO.....	1563	62	7	37	0	72	96	27	10	31	5	27	142	18	79
LA MIA BOUTIQUE.....	621	57	7	31	3	57	99	34	5	35	3	18	101	24	73
LA MIA CASA.....	337	41	10	15	0	29	39	7	0	14	2	12	44	3	56
MILLEIDEE.....	1844	122	23	78	7	89	207	76	12	63	8	55	249	22	141
MODA.....	1712	209	39	68	16	186	188	137	9	66	15	53	320	19	155
MUSIC.....	215	91	0	7	0	17	21	25	0	3	5	7	52	3	27
NATURA OGGI.....	293	35	7	7	7	5	44	14	3	21	8	34	48	3	44
PER LUI.....	234	41	9	0	3	48	33	14	1	13	3	9	57	0	36
PESCARRE.....	158	5	1	2	0	3	17	7	5	17	0	12	25	3	30
PHOTO ITALIA.....	100	19	7	2	3	25	6	11	9	31	13	3	8	0	11
IL PIACERE.....	125	36	17	6	3	25	12	16	0	7	3	10	21	10	8
PLAYMEN.....	11	0	0	0	0	3	0	0	0	1	0	0	0	0	3
QUATTORRUOTE.....	1661	113	33	49	13	114	124	61	14	80	8	46	303	16	399
QUATTRO ZAMPE.....	377	37	14	19	4	34	58	28	6	14	9	30	53	13	61
QUI TOURING.....	516	41	8	11	7	25	49	31	7	19	0	34	63	7	38
RAKAM.....	883	81	12	39	10	58	129	34	7	45	5	42	142	18	63
ROCKSTAR.....	188	79	2	13	9	19	36	17	5	18	12	12	22	5	22
SALE E PEPE.....	691	68	39	30	9	37	127	17	16	20	6	26	58	14	57
SALVE.....	650	63	25	27	5	68	71	35	9	18	4	44	152	9	86
SCIENZA 2000.....	76	2	0	7	0	11	3	0	4	0	0	3	4	0	5
SCIENZA E VITA NUOVA.....	219	16	4	6	4	18	37	13	6	21	2	32	45	5	18
LE SCIENZE.....	200	19	3	4	4	5	9	8	4	13	4	13	31	0	22
SELEZIONE DAL R.DIGEST.....	1703	125	26	52	9	119	116	65	9	60	11	38	244	15	140
SPEAK UP.....	229	40	4	6	4	28	13	22	0	5	0	15	44	2	8
STARBENE.....	739	76	10	38	7	68	83	31	4	33	5	41	141	11	92
STORIA ILLUSTRATA.....	196	35	3	7	7	23	24	12	11	3	2	18	25	0	18
SUPER GOL.....	135	26	0	0	0	7	6	2	0	0	0	0	28	0	17
TUTTI FOTOGRAFI.....	47	8	0	3	6	3	10	0	0	23	3	9	6	0	9
TUTTO CUCINA.....	847	74	16	62	3	40	183	29	3	31	2	12	114	15	97
TUTTO MOTO.....	380	43	3	7	4	29	41	11	0	34	10	7	103	10	166
TUTTO MUSICA E SPETTACOLO.....	1427	291	15	38	9	71	105	74	8	15	8	29	309	11	194
TUTTO TURISMO.....	281	23	4	23	8	30	51	9	9	24	11	18	46	10	47
TUTTO UNCINETTO.....	1395	95	4	100	3	35	165	38	0	60	0	29	172	23	85
VITAL.....	262	35	13	5	0	72	21	18	0	8	3	11	57	0	41
WEEKEND.....	104	14	8	3	3	13	19	10	0	13	3	28	25	3	13
ZOOM.....	19	7	4	2	3	7	0	4	0	11	3	3	0	0	3
DIANA (QUINDICINALE).....	148	23	5	22	4	9	17	6	4	7	0	7	46	7	17
STARTER(QUINDICINALE).....	45	7	1	4	0	0	5	1	0	4	0	4	9	4	15

Lettori ultimo periodo - analisi secondo: ● duplicazione di lettura

(valori assoluti x 1000)

	Totale	MENSILI													
		Gente Viaggi	Insieme	Jesus	Lei	Linus	Madre	Mani Di Fata	M.Claire Donna Più	Max	Mes-saggero Di S.A.	La Mia Boutique	La Mia Casa	Mille Idee	Moda
SETTIMANALI	24451	839	897	182	627	307	339	1484	534	421	1563	621	337	1844	1712
AMICA.....	1638	168	125	18	156	44	45	154	143	95	111	101	68	250	340
ANNA.....	1431	114	95	18	132	18	59	140	101	70	110	108	45	236	226
AUTO OGGI.....	176	11	18	2	11	3	4	18	10	7	7	4	0	21	24
AUTOSPRINT.....	139	7	18	0	3	0	5	15	6	8	12	10	6	17	19
BELLA.....	1542	131	131	22	102	36	46	180	83	42	132	73	48	266	227
CIAO 2001.....	69	5	1	0	11	6	0	4	1	12	5	5	0	4	18
CIOE'.....	893	47	61	11	53	43	11	72	32	73	38	42	32	115	127
CONFIDENZE.....	1005	62	88	13	65	17	35	111	60	24	93	47	28	134	117
DOLLY.....	423	27	23	8	28	17	3	23	20	52	21	21	8	47	70
DOMENICA DEL CORRIERE.....	512	50	36	11	29	22	24	62	24	19	26	12	16	82	69
DOMENICA QUIZ.....	262	34	12	4	13	14	7	27	7	10	24	19	7	31	32
DONNA MODERNA.....	975	74	63	10	79	28	17	80	53	31	67	52	29	119	138
EPOCA.....	503	49	31	6	42	13	14	55	48	13	58	36	6	53	90
L'ESPRESSO.....	1125	126	95	18	84	49	26	103	82	46	69	43	30	115	187
EUROPEO.....	355	58	31	9	34	25	7	41	18	25	17	31	5	49	71
EVA EXPRESS.....	709	40	45	7	47	8	10	54	22	30	59	23	16	79	76
FAMIGLIA CRISTIANA.....	3301	111	133	78	72	26	108	283	85	29	362	90	50	335	257
GENTE.....	2862	184	155	44	171	70	69	266	138	92	187	115	66	348	382
GIOIA.....	1951	162	155	22	142	53	60	207	138	94	166	86	74	315	285
IL GIORNALINO.....	295	6	14	15	10	4	10	29	2	9	29	5	0	26	30
GRAND HOTEL.....	1504	42	85	12	57	30	9	132	42	33	106	49	37	137	131
GRAZIA.....	1712	168	148	29	130	31	67	153	124	91	126	93	54	281	280
GUERIN SPORTIVO.....	85	7	3	0	4	2	4	11	4	4	13	0	8	14	16
GUIDA CUCINA.....	803	59	73	4	37	14	20	98	36	15	43	41	17	131	91
GUIDA TV.....	981	65	61	10	48	24	8	89	41	28	88	40	15	115	99
INTIMITA'.....	1238	67	95	16	61	23	34	142	62	27	100	54	34	182	137
INTREPIDO.....	263	19	19	2	18	2	6	33	12	20	24	21	5	46	41
IL MONDO.....	52	8	0	2	0	1	0	3	6	0	2	0	0	5	4
MONDO ECONOMICO.....	59	9	7	0	4	2	2	4	12	2	6	10	0	13	6
IL MONELLO.....	276	20	31	0	26	8	11	36	21	9	12	24	6	58	62
NOVELLA 2000.....	1356	88	91	18	74	22	17	115	50	36	73	57	31	145	146
OGGI.....	2478	166	146	35	152	57	64	241	82	85	188	90	57	321	326
ONDA TV.....	407	24	20	4	14	13	8	25	6	8	22	5	5	35	32
PANORAMA.....	1322	144	97	21	82	54	27	113	72	48	93	54	36	166	201
RADIOCORRIERE TV.....	723	45	24	13	18	19	25	70	13	33	61	27	10	90	82
IL SABATO.....	79	5	2	3	3	0	3	5	6	2	6	4	0	5	9
SORRISI E CANZONI TV.....	6052	263	347	49	251	111	126	493	166	185	414	191	111	619	611
STOP.....	970	34	50	9	37	13	15	59	28	18	114	24	21	96	87
TELEPIU'.....	788	21	41	0	29	8	12	73	13	20	55	28	15	88	68
TELESETTE.....	1392	65	74	14	65	25	17	104	35	32	92	59	30	119	150
TOPOLINO.....	1313	90	94	21	75	47	26	160	59	58	83	60	29	194	178
SUPPLEMENTI															
SETTIMANALI															
SETTE.....	1287	153	77	36	105	59	40	119	76	76	92	50	26	205	209
IL VENERDI'.....	1906	206	119	33	126	88	33	146	132	91	138	81	40	257	284

Lettori ultimo periodo - analisi secondo: ● duplicazione di lettura

(valori assoluti x 1000)

	Totale	Gente Viaggi	Insieme	Jesus	Lei	Linus	Madre	MENSILI						Mille Idee	Moda
								Mani Di Fata	M. Claire Donna Più	Max	Messaggero Di S.A.	La Mia Boutique	La Mia Casa		
MENSILI	24451	839	897	182	627	307	339	1484	534	421	1563	621	337	1844	1712
ABITARE.....	337	66	35	18	30	22	19	53	58	33	26	27	49	85	89
AD.....	226	56	8	14	35	18	7	19	38	30	15	9	26	42	58
AIRONE.....	787	114	50	22	96	84	29	58	89	82	70	25	33	119	167
ARCHEO.....	141	18	3	8	14	10	0	7	14	17	6	0	0	9	25
ASTRA.....	659	68	59	14	82	31	15	67	45	34	66	23	31	89	123
ATLANTE.....	223	60	15	15	29	26	4	36	14	19	20	19	7	58	87
AUTO CAPITAL.....	80	10	6	4	10	0	2	9	19	12	3	9	3	14	30
L'AUTOMOBILE.....	443	44	29	8	38	23	6	45	26	26	60	27	13	61	74
BELL'ITALIA.....	274	70	17	12	25	35	11	40	35	23	29	33	7	45	44
BENISSIMO.....	1701	127	212	47	117	57	64	397	102	48	205	217	83	644	280
BRAVA CASA.....	676	116	91	26	94	50	33	104	55	56	88	65	82	196	175
CAPITAL.....	389	100	41	14	52	16	9	29	52	61	20	29	19	68	84
CASAVIVA.....	1066	159	134	16	102	49	38	181	100	68	103	126	91	315	250
100 COSE.....	612	119	51	12	189	48	30	78	89	107	76	72	30	170	240
CIAK.....	707	101	60	16	90	72	24	75	86	118	62	57	41	122	209
CLASS.....	128	38	11	17	20	10	0	13	22	26	7	7	10	23	39
CONSIGLI PRATICI.....	252	35	36	6	26	21	8	63	15	7	37	31	15	78	68
CORTO MALTESE.....	37	7	9	0	14	14	0	10	10	10	0	3	0	7	16
COSMOPOLITAN.....	639	108	51	14	137	18	32	43	138	75	72	57	29	89	186
LA CUCINA ITALIANA.....	674	88	72	17	45	39	33	161	53	53	96	99	39	207	188
ELLE.....	456	69	18	4	79	30	14	33	59	45	27	34	7	76	137
ESPANSIONE.....	49	12	15	0	6	9	4	9	0	8	10	5	0	12	9
FOTOGRAFARE.....	261	71	22	5	28	10	8	40	13	23	31	35	14	63	66
FRIGIDAIRE.....	47	10	8	0	6	16	0	3	7	6	5	3	2	8	15
GARDENIA.....	360	42	49	19	24	16	12	40	34	30	27	18	12	55	53
GENTE MESE.....	1595	196	169	43	170	43	59	163	91	72	142	101	44	249	320
GENTE MONEY.....	91	22	11	0	4	3	10	28	6	1	18	24	3	22	19
GENTE MOTORI.....	807	139	66	26	75	54	38	89	52	44	79	73	56	141	155
GENTE VIAGGI.....	839	839	87	34	115	63	54	80	110	86	107	73	29	170	247
INSIEME.....	897	87	897	12	73	20	61	167	55	36	102	74	76	228	159
JESUS.....	182	34	12	182	17	4	24	29	8	18	50	6	3	46	20
LEI.....	627	115	73	17	627	49	24	58	123	115	45	32	39	125	297
LINUS.....	307	63	20	4	49	307	15	38	42	37	39	20	7	54	94
MADRE.....	339	54	61	24	24	15	339	71	34	7	117	29	20	91	42
MANI DI FATA.....	1484	80	167	29	58	38	71	1484	61	18	244	133	66	436	199
MARIE CLAIRE-DONNAPIU'.....	534	110	55	8	123	42	34	61	534	39	28	57	18	117	198
MAX.....	421	86	36	18	115	37	7	18	39	421	24	26	3	64	148
MESSAGGERO DI S.ANTONIO.....	1563	107	102	50	45	39	117	244	28	24	1563	54	45	193	158
LA MIA BOUTIQUE.....	621	73	74	6	32	20	29	133	57	26	54	621	43	156	108
LA MIA CASA.....	337	29	76	3	39	7	20	66	18	3	45	43	337	100	102
MILLEIDEE.....	1844	170	228	46	125	54	91	436	117	64	193	156	100	1844	338
MODA.....	1712	247	159	20	297	94	42	199	198	148	158	108	102	338	1712
MUSIC.....	215	24	15	8	27	40	5	23	28	23	27	29	16	26	97
NATURA OGGI.....	293	38	34	5	31	39	23	50	33	16	28	13	12	77	67
PER LUI.....	234	42	30	4	100	18	14	6	37	56	17	22	9	26	96
PESCCARE.....	158	7	22	0	6	10	8	23	3	3	7	18	12	38	24
PHOTO ITALIA.....	100	8	3	3	13	10	3	8	13	14	11	4	8	11	18
IL PIACERE.....	125	56	9	3	26	15	3	8	23	20	11	9	0	17	49
PLAYMEN.....	11	3	0	0	0	0	0	0	1	0	0	3	0	1	0
QUATTORRUOTE.....	1661	227	124	34	91	79	46	183	95	84	139	125	63	243	243
QUATTRO ZAMPE.....	377	49	30	3	42	27	7	38	26	46	30	26	7	63	73
QUI TOURING.....	516	79	19	26	21	33	15	28	39	28	23	28	15	93	59
RAKAM.....	883	104	86	43	62	47	39	327	52	46	105	114	27	360	175
ROCKSTAR.....	188	21	14	6	33	29	10	23	7	34	10	43	10	27	82
SALE E PEPE.....	691	89	84	18	43	28	9	98	53	27	64	48	27	161	94
SALVE.....	650	93	132	25	77	24	21	81	38	51	70	50	48	203	99
SCIENZA 2000.....	76	9	8	0	0	5	6	28	2	0	21	9	0	13	21
SCIENZA E VITA NUOVA.....	219	51	30	3	25	5	21	33	24	23	41	11	13	50	54
LE SCIENZE.....	200	39	12	0	7	24	4	33	6	6	34	14	12	29	15
SELEZIONE DAL R.DIGEST.....	1703	162	139	32	87	49	79	225	86	71	230	95	56	367	231
SPEAK UP.....	229	35	13	8	34	26	3	33	16	13	24	9	0	27	55
STARBENE.....	739	120	127	22	57	40	31	97	79	68	85	67	38	193	153
STORIA ILLUSTRATA.....	196	29	27	16	12	28	14	23	16	13	24	14	12	39	25
SUPER GOL.....	135	0	6	0	2	6	0	7	9	10	7	6	3	32	22
TUTTI FOTOGRAFI.....	47	14	3	5	8	3	0	18	8	21	3	5	3	10	17
TUTTO CUCINA.....	847	94	113	12	70	50	44	227	58	32	138	92	68	247	205
TUTTO MOTO.....	380	51	19	4	30	34	8	43	16	35	44	17	17	80	87
TUTTO MUSICA E SPETTACOLO.....	1427	119	143	32	150	107	69	170	79	121	139	131	57	288	328
TUTTO TURISMO.....	281	142	10	8	53	34	24	30	44	24	27	33	9	72	81
TUTTO UNCINETTO.....	1395	95	152	15	70	52	58	381	62	17	188	110	87	421	283
VITAL.....	262	52	47	3	50	9	0	25	62	43	21	38	6	38	70
WEEKEND.....	104	52	0	4	20	3	9	13	22	7	0	5	7	32	50
ZOOM.....	19	9	0	0	9	7	0	0	6	14	0	0	0	0	10
DIANA (QUINDICINALE).....	148	34	21	4	14	11	6	27	6	8	16	12	16	25	41
STARTER(QUINDICINALE).....	45	15	8	0	5	0	0	7	4	7	6	4	3	4	9

Lettori ultimo periodo - analisi secondo: ● duplicazione di lettura

(valori assoluti x 1000)

	Totale	MENSILI													
		Music	Natura Oggi	Per Lui	Pescare	Photo Italiana	Il Piacere	Play Men	Quattro ruote	Quattro-Zampe	Qui Touring	Rakam	Rock Star	Salò & Pepe	Salve
SETTIMANALI	24451	215	293	234	158	100	125	11	1661	377	516	883	188	691	650
AMICA.....	1638	33	45	44	20	19	22	1	220	53	57	114	26	120	124
ANNA.....	1431	35	27	48	18	14	14	1	185	35	43	123	34	100	87
AUTO OGGI.....	176	5	3	5	0	0	0	0	63	17	10	10	8	8	15
AUTOSPRINT.....	139	2	10	1	0	0	4	1	43	8	12	10	0	7	5
BELLA.....	1542	20	36	33	23	11	21	0	185	45	60	156	24	108	123
CIAO 2001.....	69	8	2	2	2	0	6	0	13	1	3	13	7	1	7
CIOE'.....	893	67	14	29	5	2	11	0	99	34	18	41	44	30	28
CONFIDENZE.....	1005	10	21	13	11	8	10	1	102	22	16	56	17	52	61
DOLLY.....	423	38	12	19	3	2	6	0	72	15	4	14	17	17	10
DOMENICA DEL CORRIERE.....	512	9	15	5	3	4	4	0	67	25	27	40	6	27	36
DOMENICA QUIZ.....	262	3	8	9	6	0	2	0	41	7	22	28	5	25	20
DONNA MODERNA.....	975	28	16	15	16	6	5	0	110	36	31	79	17	73	60
EPOCA.....	503	4	17	7	4	8	12	0	58	19	20	47	7	43	29
L'ESPRESSO.....	1125	25	33	25	13	15	29	2	154	35	81	111	33	77	82
EUROPEO.....	355	3	9	7	6	2	4	0	62	13	20	31	7	35	30
EVA EXPRESS.....	709	17	18	13	5	1	2	0	72	19	13	32	19	35	44
FAMIGLIA CRISTIANA.....	3301	32	53	22	26	21	25	1	255	50	84	179	29	134	131
GENTE.....	2862	65	53	39	30	18	30	1	337	79	113	189	56	133	166
GIOIA.....	1951	47	56	60	17	15	21	1	254	68	64	180	29	123	127
IL GIORNALINO.....	295	5	3	2	1	0	4	0	39	5	6	6	6	25	22
GRAND HOTEL.....	1504	30	30	20	20	7	16	0	145	28	24	49	21	53	60
GRAZIA.....	1712	36	41	43	26	21	26	0	253	61	91	137	17	125	133
GUERIN SPORTIVO.....	85	2	0	2	0	0	0	0	11	4	1	11	2	2	6
GUIDA CUCINA.....	803	15	13	11	17	7	7	0	121	16	20	58	5	80	80
GUIDA TV.....	981	13	15	28	9	7	4	1	98	24	38	53	9	49	51
INTIMITA'.....	1238	17	19	6	8	7	4	1	137	43	26	98	18	65	64
INTREPIDO.....	263	3	3	9	0	3	6	0	41	9	9	27	5	8	19
IL MONDO.....	52	2	2	0	4	1	0	0	7	2	6	7	3	1	2
MONDO ECONOMICO.....	59	0	3	6	9	1	0	0	15	2	0	7	4	7	0
IL MONELLO.....	276	8	8	7	8	3	6	0	50	12	7	21	10	10	24
NOVELLA 2000.....	1356	38	18	20	20	1	12	0	134	34	25	74	23	67	65
OGGI.....	2478	40	47	45	40	17	29	3	288	66	94	157	45	129	149
ONDA TV.....	407	11	7	6	13	3	2	0	31	17	10	14	12	14	14
PANORAMA.....	1322	11	39	19	21	15	32	1	192	49	83	109	34	101	108
RADIOCORRIERE TV.....	723	27	12	10	5	8	3	1	85	17	25	48	18	28	37
IL SABATO.....	79	0	3	0	2	2	5	0	6	1	9	8	0	7	7
SORRISI E CANZONI TV.....	6052	105	81	94	70	23	40	1	631	157	116	281	79	242	215
STOP.....	970	13	12	8	13	9	2	0	76	16	26	33	11	33	43
TELEPIU'.....	788	20	13	5	6	3	1	0	72	11	9	35	17	40	29
TELESETTE.....	1392	16	25	31	8	6	7	1	146	27	41	52	18	61	55
TOPOLINO.....	1313	24	36	28	14	17	22	0	180	59	45	88	20	91	72
SUPPLEMENTI															
SETTIMANALI															
SETTE.....	1287	14	41	23	8	10	22	0	168	54	107	102	14	78	115
IL VENERDI'.....	1906	37	59	25	16	26	31	1	222	77	145	162	32	163	111

Lettori ultimo periodo - analisi secondo: ● duplicazione di lettura

(valori assoluti x 1000)

	Totale	MENSILI													
		Music	Natura Oggi	Per Lui	Pescare	Photo Italiana	Il Piacere	Play Men	Quattro ruote	Quattro Zampe	Qui Touring	Rakam	Rock Star	Sale & Pepe	Salve
MENSILI	24451	215	293	234	158	100	125	11	1661	377	516	883	188	691	650
ABITARE.....	337	0	13	13	11	12	11	0	57	17	41	58	14	30	26
AD.....	226	6	8	7	0	7	25	0	45	12	14	37	12	7	35
AIRONE.....	787	23	90	28	18	15	19	1	123	65	96	85	45	32	48
ARCHEO.....	141	7	6	4	0	7	13	0	11	9	17	20	6	0	7
ASTRA.....	659	24	28	16	7	0	27	0	119	29	38	49	14	35	63
ATLANTE.....	223	22	29	6	8	11	7	3	58	25	15	35	16	25	23
AUTO CAPITAL.....	80	6	0	5	0	0	6	0	45	5	1	8	3	12	16
L'AUTOMOBILE.....	443	13	14	16	8	13	7	3	120	43	36	35	5	25	41
BELL'ITALIA.....	274	7	14	10	4	10	0	0	62	13	35	26	8	39	18
BENISSIMO.....	1701	44	41	39	17	19	13	3	218	42	36	253	42	128	107
BRAVA CASA.....	676	7	14	17	17	8	17	0	111	53	52	91	32	85	86
CAPITAL.....	389	9	7	8	5	10	24	1	85	8	34	55	11	49	62
CASAVIVA.....	1066	16	31	22	17	11	28	0	150	61	58	174	35	114	97
100 COSE.....	612	28	35	56	11	20	19	0	146	58	29	80	29	36	76
CIAK.....	707	91	35	41	5	19	36	0	113	37	41	81	79	68	63
CLASS.....	128	0	7	9	1	7	17	0	33	14	8	12	2	39	25
CONSIGLI PRATICI.....	252	7	7	0	2	2	6	0	49	19	11	39	13	30	27
CORTO MALTESE.....	37	0	7	3	0	3	3	0	13	4	7	10	9	9	5
COSMOPOLITAN.....	639	17	5	48	3	25	25	3	114	34	25	58	19	37	68
LA CUCINA ITALIANA.....	674	21	44	33	17	6	12	0	124	58	49	129	36	127	71
ELLE.....	456	25	14	14	7	11	16	0	61	28	31	34	17	17	35
ESPANSIONE.....	49	0	3	1	5	9	0	0	14	6	7	7	5	16	9
FOTOGRAFARE.....	261	3	21	13	17	31	7	1	80	14	19	45	18	20	18
FRIGIDAIRE.....	47	5	8	3	0	13	3	0	8	9	0	5	12	6	4
GARDENIA.....	360	7	34	9	12	3	10	0	46	30	34	42	12	26	44
GENTE MESE.....	1595	52	48	57	25	8	21	0	303	53	63	142	22	58	152
GENTE MONEY.....	91	3	3	0	3	0	10	0	16	13	7	18	5	14	9
GENTE MOTORI.....	807	27	44	36	30	11	8	3	399	61	38	63	22	57	86
GENTE VIAGGI.....	839	24	38	42	7	8	56	3	227	49	79	104	21	89	93
INSIEME.....	897	15	34	30	22	3	9	0	124	30	19	86	14	84	132
JESUS.....	182	8	5	4	0	3	3	0	34	3	26	43	6	18	25
LEI.....	627	27	31	100	6	13	26	0	91	42	21	62	33	43	77
LINUS.....	307	40	39	18	10	10	15	0	79	27	33	47	29	28	24
MADRE.....	339	5	23	14	8	3	3	0	46	7	15	39	10	9	21
MANI DI FATA.....	1484	23	50	6	23	8	8	0	183	38	28	327	23	98	81
MARIE CLAIRE-DONNAPIU'.....	534	28	33	37	3	13	23	1	95	26	39	52	7	53	38
MAX.....	421	23	16	56	3	14	20	0	84	46	28	46	34	27	51
MESSAGGERO DI S.ANTONIO.....	1563	27	28	17	7	11	11	0	139	30	23	105	10	64	70
LA MIA BOUTIQUE.....	621	29	13	22	18	4	9	3	125	26	28	114	43	48	50
LA MIA CASA.....	337	16	12	9	12	8	0	0	63	7	15	27	10	27	48
MILLEIDEE.....	1844	26	77	26	38	11	17	1	243	63	93	360	27	161	203
MODA.....	1712	97	67	96	24	18	49	0	243	73	59	175	82	94	99
MUSIC.....	215	215	2	13	4	8	3	3	49	18	0	26	50	18	9
NATURA OGGI.....	293	2	293	21	12	8	0	1	52	33	13	52	6	12	22
PER LUI.....	234	13	21	234	13	10	9	0	44	18	4	19	6	6	28
PESCARRE.....	158	4	12	13	158	3	3	0	24	8	4	17	5	17	6
PHOTO ITALIA.....	100	8	8	10	3	100	4	1	23	13	3	8	7	9	4
IL PIACERE.....	125	3	0	9	3	4	125	0	31	0	11	9	3	15	15
PLAYMEN.....	11	3	1	0	0	1	0	11	3	0	0	1	0	0	3
QUATTORRUOTE.....	1661	49	52	44	24	23	31	3	1661	110	89	148	32	96	157
QUATTRO ZAMPE.....	377	18	33	18	8	13	0	0	110	377	15	29	14	23	37
QUI TOURING.....	516	0	13	4	4	3	11	0	89	15	516	65	5	39	40
RAKAM.....	883	26	52	19	17	8	9	1	148	29	65	883	17	69	110
ROCKSTAR.....	188	50	6	6	5	7	3	0	32	14	5	17	188	13	8
SALE E PEPE.....	691	18	12	6	17	9	15	0	96	23	39	69	13	691	56
SALVE.....	650	9	22	28	6	4	15	3	157	37	40	110	8	56	650
SCIENZA 2000.....	76	8	9	2	0	1	3	3	6	0	5	8	0	0	9
SCIENZA E VITA NUOVA.....	219	6	28	10	4	0	10	0	50	24	15	24	5	17	26
LE SCIENZE.....	200	5	12	2	0	6	0	3	34	14	24	35	6	16	27
SELEZIONE DAL R.DIGEST.....	1703	42	32	30	28	31	22	0	339	53	116	167	23	94	100
SPEAK UP.....	229	18	22	0	0	0	1	0	26	9	18	27	23	21	19
STARBENE.....	739	33	47	31	12	7	11	0	181	38	34	96	19	54	218
STORIA ILLUSTRATA.....	196	16	20	0	3	7	8	4	36	10	25	47	14	24	37
SUPER GOL.....	135	5	0	0	0	0	0	0	24	3	0	12	7	2	2
TUTTI FOTOGRAFI.....	47	0	0	3	0	6	3	0	9	5	12	12	17	0	1
TUTTO CUCINA.....	847	34	30	15	14	5	14	0	170	26	13	142	29	99	73
TUTTO MOTO.....	380	30	31	13	12	11	10	3	172	20	4	24	20	21	20
TUTTO MUSICA E SPETTACOLO.....	1427	137	52	75	3	12	14	0	264	69	39	86	110	72	104
TUTTO TURISMO.....	281	4	23	18	6	11	17	0	102	15	57	36	10	34	21
TUTTO UNCINETTO.....	1395	23	41	21	20	0	7	1	223	40	30	245	21	82	100
VITAL.....	262	6	15	16	3	9	6	0	27	10	16	32	9	15	67
WEEKEND.....	104	5	3	0	0	1	13	1	25	13	14	17	9	8	10
ZOOM.....	19	0	0	7	0	11	4	0	7	0	0	0	8	0	1
DIANA (QUINDICINALE).....	148	4	4	2	9	3	3	0	31	19	4	15	8	22	20
STARTER(QUINDICINALE).....	45	3	4	3	0	1	9	0	18	5	0	8	0	4	6

Lettori ultimo periodo - analisi secondo: ● duplicazione di lettura

(valori assoluti x 1000)

	Totale	MENSILI													
		Scienza 2000	Scienza e Vita Nuova	Le Scienze	Selezione dal R.D.	Speak Up	Star Bene	Storia Illustrata	Super Gol	Tutti Fotografi	Tutto Cucina	Tutto Moto	Tutto Musica e Spettacolo	Tutto Turismo	Tutto Uncinetto
SETTIMANALI	24451	76	219	200	1703	229	739	196	135	47	847	380	1427	281	1395
AMICA.....	1638	11	37	24	177	50	107	31	20	5	103	46	206	57	142
ANNA.....	1431	5	38	18	197	29	108	19	12	1	98	44	186	51	113
AUTO OGGI.....	176	0	0	0	18	2	17	2	2	5	8	13	36	2	19
AUTOSPRINT.....	139	2	2	2	14	5	7	3	0	0	7	8	12	0	9
BELLA.....	1542	5	27	17	171	34	108	14	11	2	99	34	157	49	167
CIAO 2001.....	69	0	2	5	13	0	10	0	6	0	4	1	16	3	7
CIOE'.....	893	4	11	6	84	38	47	1	6	10	55	44	277	15	75
CONFIDENZE.....	1005	13	11	12	114	12	63	12	11	4	71	41	69	19	94
DOLLY.....	423	3	6	1	28	16	28	1	6	3	21	32	142	2	25
DOMENICA DEL CORRIERE.....	512	5	15	13	83	16	32	11	4	4	34	15	37	27	48
DOMENICA QUIZ.....	262	0	1	6	46	10	17	5	1	0	21	13	23	11	34
DONNA MODERNA.....	975	3	20	17	118	21	59	16	11	2	54	19	83	26	66
EPOCA.....	503	5	18	6	76	12	24	17	5	0	27	12	47	23	38
L'ESPRESSO.....	1125	8	22	43	145	38	59	32	13	11	55	38	140	45	73
EUROPEO.....	355	2	10	8	50	23	23	10	8	2	18	8	27	25	27
EVA EXPRESS.....	709	2	10	8	92	10	44	4	3	2	42	23	66	4	71
FAMIGLIA CRISTIANA.....	3301	13	18	33	310	26	126	38	22	2	161	69	213	38	258
GENTE.....	2862	9	45	40	308	49	166	25	30	10	152	70	293	55	250
GIOIA.....	1951	14	36	35	231	39	110	16	19	6	120	62	233	47	203
IL GIORNALINO.....	295	0	0	2	46	7	24	3	2	0	11	10	34	4	18
GRAND HOTEL.....	1504	15	15	12	117	23	79	6	9	6	71	34	139	19	123
GRAZIA.....	1712	7	42	26	218	25	117	26	9	3	101	50	159	51	139
GUERIN SPORTIVO.....	85	0	1	4	11	2	3	1	0	5	0	4	11	1	4
GUIDA CUCINA.....	803	2	3	12	95	8	56	9	6	0	97	18	82	11	88
GUIDA TV.....	981	5	17	12	113	14	71	16	4	3	47	22	73	28	79
INTIMITA'.....	1238	2	10	8	137	14	70	15	7	6	95	30	103	18	118
INTREPIDO.....	263	2	6	2	33	9	20	5	3	5	4	8	31	7	24
IL MONDO.....	52	2	3	4	3	3	0	0	0	0	5	0	8	0	0
MONDO ECONOMICO.....	59	0	0	0	2	5	3	0	0	0	6	4	8	10	9
IL MONELLO.....	276	0	10	5	47	6	19	3	6	2	18	19	43	8	33
NOVELLA 2000.....	1356	6	9	10	157	16	82	10	5	5	69	43	158	18	131
OGGI.....	2478	9	32	38	269	58	143	42	15	11	147	72	232	66	226
ONDA TV.....	407	1	5	4	35	1	16	0	1	0	17	17	53	6	31
PANORAMA.....	1322	6	47	41	165	46	66	38	5	9	60	45	128	55	73
RADIOCORRIERE TV.....	723	10	11	7	75	14	41	15	8	2	50	17	83	12	68
IL SABATO.....	79	0	0	2	5	4	4	4	1	0	2	2	7	0	4
SORRISI E CANZONI TV.....	6052	27	49	65	581	89	252	36	64	17	316	158	662	95	535
STOP.....	970	4	9	8	91	9	55	10	0	4	44	24	63	12	74
TELEPIU'.....	788	4	6	2	67	11	43	8	4	2	53	19	76	8	75
TELESETTE.....	1392	8	15	9	113	22	75	10	13	5	71	30	161	30	79
TOPOLINO.....	1313	2	19	28	183	31	68	6	14	9	94	58	183	42	116
SUPPLEMENTI															
SETTIMANALI															
SETTE.....	1287	4	28	32	147	34	92	42	5	0	75	31	128	51	91
IL VENERDI'.....	1906	6	33	46	209	53	84	43	12	6	114	42	197	66	117

Lettori ultimo periodo - analisi secondo: ● duplicazione di lettura

(valori assoluti x 1000)

MENSILI	Totale	MENSILI													
		Scienza 2000	Scienza e Vita Nuova	Le Scienze	Selezione dal R.D.	Speak Up	Star Bene	Storia Illustrata	Super Gol	Tutti Fotografi	Tutto Cucina	Tutto Moto	Tutto Musica e Spettacolo	Tutto Turismo	Tutto Uncinetto
MENSILI	24451	76	219	200	1703	229	739	196	135	47	847	380	1427	281	1395
ABITARE.....	337	0	12	4	58	2	31	6	6	8	31	14	21	4	50
AD.....	226	0	7	10	30	4	24	16	0	5	5	12	6	27	13
AIRONE.....	787	5	64	56	129	44	66	27	0	18	41	52	109	54	58
ARCHEO.....	141	0	10	7	21	6	13	14	0	0	0	3	11	7	2
ASTRA.....	659	7	19	10	89	20	69	43	10	0	65	26	158	21	59
ATLANTE.....	223	11	5	6	28	35	38	9	6	5	26	23	37	33	30
AUTO CAPITAL.....	80	0	2	3	9	0	6	12	0	0	25	13	25	0	15
L'AUTOMOBILE.....	443	9	7	7	102	5	41	11	6	4	35	48	86	24	44
BELL'ITALIA.....	274	7	3	22	36	6	25	8	0	4	33	10	32	27	20
BENISSIMO.....	1701	29	32	27	251	36	134	32	34	20	225	59	271	46	374
BRAVA CASA.....	676	3	30	9	99	7	53	22	0	11	98	28	80	41	81
CAPITAL.....	389	0	18	9	49	14	40	20	10	0	37	8	48	26	47
CASAVIVA.....	1066	18	34	18	125	19	106	31	6	10	106	40	107	52	141
100 COSE.....	612	0	21	7	105	34	98	11	12	12	70	33	187	32	90
CIAK.....	707	2	16	19	125	40	76	35	26	8	74	43	291	23	95
CLASS.....	128	0	4	3	26	4	10	3	0	0	16	3	15	4	4
CONSIGLI PRATICI.....	252	7	6	4	52	6	38	7	0	3	62	7	38	23	100
CORTO MALTESE.....	37	0	4	4	9	4	7	7	0	6	3	4	9	8	3
COSMOPOLITAN.....	639	11	18	5	119	28	68	23	7	3	40	29	71	30	35
LA CUCINA ITALIANA.....	674	3	37	9	116	13	83	24	6	10	183	41	105	51	165
ELLE.....	456	0	13	8	65	22	31	12	2	0	29	11	74	9	38
ESPANSIONE.....	49	4	6	4	9	0	4	11	0	0	3	0	8	9	0
FOTOGRAFARE.....	261	0	21	13	60	5	33	3	0	23	31	34	15	24	60
FRIGIDAIRE.....	47	0	2	4	11	0	5	2	0	3	2	10	8	11	0
GARDENIA.....	360	3	32	13	38	15	41	18	0	9	12	7	29	18	29
GENTE MESE.....	1595	4	45	31	244	44	141	25	28	6	114	103	309	46	172
GENTE MONEY.....	91	0	5	0	15	2	11	0	0	0	15	10	11	10	23
GENTE MOTORI.....	807	5	18	22	140	8	92	18	17	9	97	166	194	47	85
GENTE VIAGGI.....	839	9	51	39	162	35	120	29	0	14	94	51	119	142	95
INSIEME.....	897	8	30	12	139	13	127	27	6	3	113	19	143	10	152
JESUS.....	182	0	3	0	32	8	22	16	0	5	12	4	32	8	15
LEI.....	627	0	25	7	87	34	57	12	2	8	70	30	150	53	70
LINUS.....	307	5	5	24	49	26	40	28	6	3	50	34	107	34	52
MADRE.....	339	6	21	4	79	3	31	14	0	0	44	8	69	24	58
MANI DI FATA.....	1484	28	33	33	225	33	97	23	7	18	227	43	170	30	381
MARIE CLAIRE-DONNAPIU'.....	534	2	24	6	86	16	79	16	9	8	58	16	79	44	62
MAX.....	421	0	23	6	71	13	68	13	10	21	32	35	121	24	17
MESSAGGERO DI S.ANTONIO.....	1563	21	41	34	230	24	85	24	7	3	138	44	139	27	188
LA MIA BOUTIQUE.....	621	9	11	14	95	9	67	14	6	5	92	17	131	33	110
LA MIA CASA.....	337	0	13	12	56	0	38	12	3	3	68	17	57	9	87
MILLEIDEE.....	1844	13	50	29	367	27	193	39	32	10	247	80	288	72	421
MODA.....	1712	21	54	15	231	55	153	25	22	17	205	87	328	81	283
MUSIC.....	215	8	6	5	42	18	33	16	5	0	34	30	137	4	23
NATURA OGGI.....	293	9	28	12	32	22	47	20	0	0	30	31	52	23	41
PER LUI.....	234	2	10	2	30	0	31	0	0	3	15	13	75	18	21
PESCARRE.....	158	0	4	0	28	0	12	3	0	0	14	12	3	6	20
PHOTO ITALIA.....	100	1	0	6	31	0	7	7	0	6	5	11	12	11	0
IL PIACERE.....	125	3	10	0	22	1	11	8	0	3	14	10	14	17	7
PLAYMEN.....	11	3	0	3	0	0	0	4	0	0	0	3	0	0	1
QUATTORRUOTE.....	1661	6	50	34	339	26	181	36	24	9	170	172	264	102	223
QUATTRO ZAMPE.....	377	0	24	14	53	9	38	10	3	5	26	20	69	15	40
QUI TOURING.....	516	5	15	24	116	18	34	25	0	12	13	4	39	57	30
RAKAM.....	883	8	24	35	167	27	96	47	12	12	142	24	86	36	245
ROCKSTAR.....	188	0	5	6	23	23	19	14	7	17	29	20	110	10	21
SALE E PEPE.....	691	0	17	16	94	21	54	24	2	0	99	21	72	34	82
SALVE.....	650	9	26	27	100	19	218	37	2	1	73	20	104	21	100
SCIENZA 2000.....	76	76	10	17	11	4	12	8	3	0	4	3	13	0	11
SCIENZA E VITA NUOVA.....	219	10	219	12	47	10	47	14	0	0	22	23	35	16	27
LE SCIENZE.....	200	17	12	200	30	11	14	13	0	4	12	21	20	1	14
SELEZIONE DAL R.DIGEST.....	1703	11	47	30	1703	39	145	34	13	17	156	106	227	80	212
SPEAK'UP.....	229	4	10	11	39	229	12	10	0	6	15	5	92	19	14
STARBENE.....	739	12	47	14	145	12	739	40	12	4	76	37	121	48	133
STORIA ILLUSTRATA.....	196	8	14	13	34	10	40	196	3	0	30	3	33	12	25
SUPER GOL.....	135	3	0	0	13	0	12	3	135	0	19	12	48	2	32
TUTTI FOTOGRAFI.....	47	0	0	4	17	6	4	0	0	47	6	7	3	9	5
TUTTO CUCINA.....	847	4	22	12	156	15	76	30	19	6	847	35	173	28	307
TUTTO MOTO.....	380	3	23	21	106	5	37	3	12	7	35	380	123	19	44
TUTTO MUSICA E SPETTACOLO.....	1427	13	35	20	227	92	121	33	48	3	173	123	1427	44	212
TUTTO TURISMO.....	281	0	16	1	80	19	48	12	2	9	28	19	44	281	25
TUTTO UNCINETTO.....	1395	11	27	14	212	14	133	25	32	5	307	44	212	25	1395
VITAL.....	262	4	12	0	26	14	74	1	3	0	21	13	54	12	15
WEEKEND.....	104	1	3	8	18	8	5	4	0	5	18	8	13	25	13
ZOOM.....	19	0	0	3	13	2	6	0	0	3	0	0	0	8	0
DIANA (QUINDICINALE).....	148	2	18	2	14	0	18	5	0	3	31	10	32	12	37
STARTER(QUINDICINALE).....	45	0	4	0	0	0	8	0	4	0	10	9	19	8	4

Lettori ultimo periodo - analisi secondo: ● duplicazione di lettura

(valori assoluti x 1000)

	Totale	MENSILI				
		Vital	Week End	Zoom	Diana*	Starter*
SETTIMANALI	24451	262	104	19	148	45
AMICA.....	1638	69	24	5	28	16
ANNA.....	1431	64	15	1	27	9
AUTO OGGI.....	176	2	0	0	0	1
AUTOSPRINT.....	139	3	3	0	4	4
BELLA.....	1542	41	29	1	35	8
CIAO 2001.....	69	3	0	0	0	0
CIOE'.....	893	21	9	0	17	7
CONFIDENZE.....	1005	38	11	0	11	1
DOLLY.....	423	12	0	0	12	11
DOMENICA DEL CORRIERE.....	512	11	9	1	6	0
DOMENICA QUIZ.....	262	2	0	0	3	3
DONNA MODERNA.....	975	18	8	5	8	2
EPOCA.....	503	34	5	0	6	4
L'ESPRESSO.....	1125	44	24	6	7	4
EUROPEO.....	355	20	7	0	13	3
EVA EXPRESS.....	709	21	2	0	9	0
FAMIGLIA CRISTIANA.....	3301	34	23	0	14	7
GENTE.....	2862	59	24	1	46	14
GIOIA.....	1951	54	30	4	31	15
IL GIORNALINO.....	295	2	2	0	4	4
GRAND HOTEL.....	1504	15	9	3	13	5
GRAZIA.....	1712	57	19	4	28	13
GUERIN SPORTIVO.....	85	1	2	0	0	0
GUIDA CUCINA.....	803	15	9	1	7	4
GUIDA TV.....	981	17	8	3	13	3
INTIMITA'.....	1238	26	13	0	17	1
INTREPIDO.....	263	3	2	0	3	1
IL MONDO.....	52	5	0	0	0	0
MONDO ECONOMICO.....	59	4	2	0	0	0
IL MONELLO.....	276	4	3	0	3	1
NOVELLA 2000.....	1356	15	10	0	29	8
OGGI.....	2478	39	27	2	40	9
ONDA TV.....	407	6	0	2	6	0
PANORAMA.....	1322	29	22	3	12	3
RADIOCORRIERE TV.....	723	10	11	1	8	4
IL SABATO.....	79	4	1	0	0	0
SORRISI E CANZONI TV.....	6052	89	28	3	59	18
STOP.....	970	23	0	0	12	0
TELEPIU'.....	788	6	6	0	12	5
TELESETTE.....	1392	21	9	2	22	6
TOPOLINO.....	1313	26	16	10	12	5
SUPPLEMENTI						
SETTIMANALI						
SETTE.....	1287	34	8	1	17	6
IL VENERDI'.....	1906	49	33	3	19	12

Lettori ultimo periodo - analisi secondo: ● duplicazione di lettura

(valori assoluti x 1000)

	Totale	MENSILI				
		Vital	Week End	Zoom	Diana*	Starter*
MENSILI	24451	262	104	19	148	45
ABITARE.....	337	6	11	7	0	1
AD.....	226	17	20	4	0	0
AIRONE.....	787	18	29	12	7	5
ARCHEO.....	141	9	4	6	0	0
ASTRA.....	659	30	7	0	17	0
ATLANTE.....	223	16	23	2	12	4
AUTO CAPITAL.....	80	9	0	0	0	1
L'AUTOMOBILE.....	443	9	8	0	9	0
BELL'ITALIA.....	274	13	9	3	10	4
BENISSIMO.....	1701	41	14	4	25	3
BRAVA CASA.....	676	29	20	3	21	5
CAPITAL.....	389	20	10	4	18	8
CASAVIVA.....	1066	30	26	3	25	8
100 COSE.....	612	58	6	9	10	3
CIAK.....	707	35	14	7	23	7
CLASS.....	128	13	8	4	5	1
CONSIGLI PRATICI.....	252	5	3	2	22	4
CORTO MALTESE.....	37	0	3	3	4	0
COSMOPOLITAN.....	639	72	13	7	9	0
LA CUCINA ITALIANA.....	674	21	19	0	17	5
ELLE.....	456	18	10	4	6	1
ESPANSIONE.....	49	0	0	0	4	0
FOTOGRAFARE.....	261	8	13	11	7	4
FRIGIDAIRE.....	47	3	3	3	0	0
GARDENIA.....	360	11	28	3	7	4
GENTE MESE.....	1595	57	25	0	46	9
GENTE MONEY.....	91	0	3	0	7	4
GENTE MOTORI.....	807	41	13	3	17	15
GENTE VIAGGI.....	839	52	52	9	34	15
INSIEME.....	897	47	0	0	21	8
JESUS.....	182	3	4	0	4	0
LEI.....	627	50	20	9	14	5
LINUS.....	307	9	3	7	11	0
MADRE.....	339	0	9	0	6	0
MANI DI FATA.....	1484	25	13	0	27	7
MARIE CLAIRE-DONNAPIU'.....	534	62	22	6	6	4
MAX.....	421	43	7	14	8	7
MESSAGGERO DI S.ANTONIO.....	1563	21	0	0	16	6
LA MIA BOUTIQUE.....	621	38	5	0	12	4
LA MIA CASA.....	337	6	7	0	16	3
MILLEIDEE.....	1844	38	32	0	25	4
MODA.....	1712	70	50	10	41	9
MUSIC.....	215	6	5	0	4	3
NATURA OGGI.....	293	15	3	0	4	4
PER LUI.....	234	16	0	7	2	3
PESCARE.....	158	3	0	0	9	0
PHOTO ITALIA.....	100	9	1	11	3	1
IL PIACERE.....	125	6	13	4	3	9
PLAYMEN.....	11	0	1	0	0	0
QUATTORRUOTE.....	1661	27	25	7	31	18
QUATTRO ZAMPE.....	377	10	13	0	19	5
QUI TOURING.....	516	16	14	0	4	0
RAKAM.....	883	32	17	0	15	8
ROCKSTAR.....	188	9	9	8	8	0
SALE E PEPE.....	691	15	8	0	22	4
SALVE.....	650	67	10	1	20	6
SCIENZA 2000.....	76	4	1	0	2	0
SCIENZA E VITA NUOVA.....	219	12	3	0	18	4
LE SCIENZE.....	200	0	8	3	2	0
SELEZIONE DAL R.DIGEST.....	1703	26	18	13	14	0
SPEAK UP.....	229	14	8	2	0	0
STARBENE.....	739	74	5	6	18	8
STORIA ILLUSTRATA.....	196	1	4	0	5	0
SUPER GOL.....	135	3	0	0	0	4
TUTTI FOTOGRAFI.....	47	0	5	3	3	0
TUTTO CUCINA.....	847	21	18	0	31	10
TUTTO MOTO.....	380	13	8	0	10	9
TUTTO MUSICA E SPETTACOLO.....	1427	54	13	0	32	19
TUTTO TURISMO.....	281	12	25	8	12	8
TUTTO UNCINETTO.....	1395	15	13	0	37	4
VITAL.....	262	262	1	2	0	0
WEEKEND.....	104	1	104	0	4	4
ZOOM.....	19	2	0	19	0	0
DIANA (QUINDICINALE).....	148	0	4	0	148	8
STARTER(QUINDICINALE).....	45	0	4	0	8	45

Donne, 17 10 19

Donne	17	10	19
1	1	1	1
2	2	2	2
3	3	3	3
4	4	4	4
5	5	5	5
6	6	6	6
7	7	7	7
8	8	8	8
9	9	9	9
10	10	10	10
11	11	11	11
12	12	12	12
13	13	13	13
14	14	14	14
15	15	15	15
16	16	16	16
17	17	17	17
18	18	18	18
19	19	19	19
20	20	20	20
21	21	21	21
22	22	22	22
23	23	23	23
24	24	24	24
25	25	25	25
26	26	26	26
27	27	27	27
28	28	28	28
29	29	29	29
30	30	30	30
31	31	31	31
32	32	32	32
33	33	33	33
34	34	34	34
35	35	35	35
36	36	36	36
37	37	37	37
38	38	38	38
39	39	39	39
40	40	40	40
41	41	41	41
42	42	42	42
43	43	43	43
44	44	44	44
45	45	45	45
46	46	46	46
47	47	47	47
48	48	48	48
49	49	49	49
50	50	50	50
51	51	51	51
52	52	52	52
53	53	53	53
54	54	54	54
55	55	55	55
56	56	56	56
57	57	57	57
58	58	58	58
59	59	59	59
60	60	60	60
61	61	61	61
62	62	62	62
63	63	63	63
64	64	64	64
65	65	65	65
66	66	66	66
67	67	67	67
68	68	68	68
69	69	69	69
70	70	70	70
71	71	71	71
72	72	72	72
73	73	73	73
74	74	74	74
75	75	75	75
76	76	76	76
77	77	77	77
78	78	78	78
79	79	79	79
80	80	80	80
81	81	81	81
82	82	82	82
83	83	83	83
84	84	84	84
85	85	85	85
86	86	86	86
87	87	87	87
88	88	88	88
89	89	89	89
90	90	90	90
91	91	91	91
92	92	92	92
93	93	93	93
94	94	94	94
95	95	95	95
96	96	96	96
97	97	97	97
98	98	98	98
99	99	99	99
100	100	100	100

Lettori ultimo periodo - analisi secondo: ● età ● ampiezza centri

(valori assoluti x 1000)

	Totale	Classe di età							Ampiezza del centri						
		da 14 a 17 anni	da 18 a 24 anni	da 25 a 34 anni	da 35 a 44 anni	da 45 a 54 anni	da 55 a 64 anni	oltre 64 anni	fino a 5000 abit.	da 5000 a 10000 abit.	da 10000 a 30000 abit.	da 30000 a 50000 abit.	da 50000 a 100000 abit.	da 100000 a 250000 abit.	oltre 250000 abit.
SETTIMANALI	19253	31	630	3326	3776	3719	3551	4220	3805	2596	3836	1719	1892	1728	3677
AMICA.....	990	0	35	220	257	226	147	106	140	103	188	84	101	126	248
ANNA.....	921	3	28	191	253	218	140	88	155	91	169	76	94	108	227
AUTO OGGI.....	121	3	6	36	41	20	9	6	14	13	31	10	11	15	27
AUTOSPRINT.....	150	2	10	49	41	24	22	2	17	20	36	11	17	17	32
BELLA.....	1120	1	36	290	259	241	185	107	187	155	214	96	110	116	242
CIAO 2001.....	20	0	3	8	5	3	1	0	1	2	3	4	1	2	7
CIOE'.....	243	5	34	58	112	28	6	1	50	29	47	28	22	21	45
CONFIDENZE.....	727	0	22	165	182	140	121	98	147	93	128	61	65	80	153
DOLLY.....	102	1	20	21	38	20	2	0	22	14	17	13	7	9	20
DOMENICA DEL CORRIERE.....	432	0	4	72	86	93	72	105	68	40	77	36	42	57	112
DOMENICA QUIZ.....	182	0	3	48	53	20	41	17	35	14	38	15	15	22	43
DONNA MODERNA.....	581	0	16	203	160	132	42	28	122	59	116	48	49	43	144
EPOCA.....	403	0	8	70	97	86	75	68	57	32	86	34	34	46	115
L'ESPRESSO.....	798	1	21	194	271	151	88	72	106	67	135	55	67	113	257
EUROPEO.....	258	0	7	61	54	54	44	38	32	24	44	17	23	33	85
EVA EXPRESS.....	473	2	18	136	129	87	73	28	88	56	79	36	47	54	114
FAMIGLIA CRISTIANA.....	2568	3	44	342	551	506	512	611	624	385	519	176	255	218	391
GENTE.....	2165	2	71	481	467	411	337	397	361	219	394	186	213	271	521
GIOIA.....	1272	1	60	270	315	288	205	133	202	139	256	107	137	140	291
IL GIORNALINO.....	196	0	2	32	72	36	36	18	49	31	47	4	20	20	25
GRAND HOTEL.....	1025	3	49	272	235	171	129	166	193	121	207	105	111	96	192
GRAZIA.....	1205	1	37	233	319	283	198	134	172	127	217	94	125	153	316
GUERIN SPORTIVO.....	89	0	3	23	29	18	12	4	13	4	15	10	16	11	19
GUIDA CUCINA.....	595	1	43	226	137	115	51	23	106	64	114	51	59	65	136
GUIDA TV.....	727	0	32	167	180	145	112	90	94	76	158	67	72	81	179
INTIMITA'.....	936	0	26	198	233	179	162	137	174	134	180	88	85	99	176
INTREPIDO.....	178	0	17	59	48	26	22	6	29	9	36	26	24	14	40
IL MONDO.....	50	0	1	11	16	13	6	3	11	3	7	3	6	6	13
MONDO ECONOMICO.....	67	0	2	18	22	11	7	7	5	9	10	8	7	11	18
IL MONELLO.....	190	0	18	69	52	29	20	2	46	12	30	19	24	20	40
NOVELLA 2000.....	969	1	43	232	246	202	136	108	160	110	186	86	87	103	236
OGGI.....	1859	1	48	390	394	366	312	348	302	208	366	164	167	214	438
ONDA TV.....	242	0	25	72	65	42	21	17	44	29	49	23	24	21	52
PANORAMA.....	961	3	26	258	286	170	120	98	133	111	144	82	95	115	280
RADIOCORRIERE TV.....	566	0	23	100	115	131	111	86	92	68	89	50	55	69	144
IL SABATO.....	65	0	0	15	15	7	16	12	9	6	12	8	8	8	15
SORRISI E CANZONI TV.....	4043	2	217	1009	967	840	569	439	668	518	830	382	431	384	831
STOP.....	717	0	11	128	138	139	125	175	119	90	122	60	56	82	188
TELEPIU'.....	519	6	39	153	126	77	62	57	93	71	109	45	45	47	109
TELESETTE.....	954	1	70	258	271	138	131	85	167	93	187	103	117	90	196
TOPOLINO.....	820	2	37	262	269	118	61	51	135	108	134	78	83	75	208
SUPPLEMENTI															
SETTIMANALI															
SETTE.....	948	3	27	201	256	203	129	127	107	97	167	80	89	105	303
IL VENERDI'.....	1340	3	39	358	387	267	170	116	148	127	212	106	133	177	437

Lettori ultimo periodo - analisi secondo: ● età ● ampiezza centri

(valori assoluti x 1000)

	Totale	Classe di età							Ampiezza del centri						
		da 14 a 17 anni	da 18 a 24 anni	da 25 a 34 anni	da 35 a 44 anni	da 45 a 54 anni	da 55 a 64 anni	oltre 64 anni	fino a 5000 abit.	da 5000 a 10000 abit.	da 10000 a 30000 abit.	da 30000 a 50000 abit.	da 50000 a 100000 abit.	da 100000 a 250000 abit.	oltre 250000 abit.
MENSILI	19253	31	630	3326	3776	3719	3551	4220	3805	2596	3836	1719	1892	1728	3677
ABITARE.....	239	0	7	67	74	34	45	12	30	25	41	29	26	27	62
AD.....	116	1	5	30	43	26	8	2	7	15	16	11	12	14	40
AIRONE.....	550	0	20	164	160	117	59	31	72	56	85	41	46	76	174
ARCHEO.....	90	0	3	11	32	26	14	4	9	4	13	1	7	23	33
ASTRA.....	284	0	15	73	77	64	37	19	53	28	34	25	21	34	89
ATLANTE.....	152	0	5	25	36	44	28	14	20	20	26	14	12	24	36
AUTO CAPITAL.....	59	1	4	13	15	14	5	7	10	6	6	5	10	7	15
L'AUTOMOBILE.....	360	2	14	96	84	72	52	39	52	45	63	33	51	31	86
BELL'ITALIA.....	196	0	1	49	61	57	21	8	32	26	25	12	20	19	62
BENISSIMO.....	1167	1	62	324	293	254	160	74	186	137	235	104	113	123	267
BRAVA CASA.....	459	0	16	134	138	92	54	25	63	44	80	41	43	47	140
CAPITAL.....	280	1	7	58	77	70	34	33	36	32	54	12	31	31	84
CASAVIVA.....	740	0	17	222	224	135	100	42	104	68	139	66	75	75	213
100 COSE.....	239	0	24	81	52	48	31	3	38	26	41	21	22	29	61
CIAK.....	250	1	21	97	62	37	27	5	40	25	50	20	20	30	65
CLASS.....	57	0	2	11	21	13	6	4	4	2	11	2	11	6	21
CONSIGLI PRATICI.....	192	0	6	37	51	41	35	22	38	21	39	18	15	17	45
CORTO MALTESE.....	31	0	2	13	7	4	1	3	0	2	7	2	3	2	15
COSMOPOLITAN.....	239	0	17	86	58	47	25	7	39	15	32	21	33	35	65
LA CUCINA ITALIANA.....	553	0	14	106	111	117	135	70	78	55	109	53	53	62	143
ELLE.....	194	0	4	51	40	51	27	21	24	14	32	20	29	15	60
ESPANSIONE.....	62	0	1	12	24	12	7	7	5	7	19	6	6	6	14
FOTOGRAFARE.....	160	0	5	51	38	36	20	9	22	15	28	14	15	27	39
FRIGIDAIRE.....	33	0	2	15	6	6	0	3	2	3	3	0	3	8	14
GARDENIA.....	275	0	16	102	77	43	30	7	51	35	47	30	17	31	63
GENTE MESE.....	1007	1	51	229	284	179	145	118	137	106	174	99	110	116	264
GENTE MONEY.....	81	0	2	17	27	21	6	8	8	9	16	5	8	12	23
GENTE MOTORI.....	578	4	36	181	127	124	81	25	96	62	93	59	51	56	161
GENTE VIAGGI.....	502	1	23	133	131	107	71	36	57	50	100	49	43	58	145
INSIEME.....	695	2	62	376	109	69	54	23	109	67	149	64	66	67	174
JESUS.....	142	0	4	16	25	45	22	30	39	28	35	7	8	8	18
LEI.....	221	0	18	87	36	39	33	9	25	17	55	18	24	32	50
LINUS.....	167	0	6	44	37	33	37	11	23	22	29	11	13	17	51
MADRE.....	255	0	15	68	59	57	36	20	68	55	59	12	14	18	30
MANI DI FATA.....	1094	1	35	254	260	236	182	126	232	170	244	87	91	86	184
MARIE CLAIRE-DONNAPIU'.....	260	0	8	92	64	52	29	15	41	28	54	17	26	32	62
MAX.....	115	1	18	40	20	18	13	7	11	7	19	14	11	14	39
MESSAGGERO DI S.ANTONIO.....	1197	0	36	159	232	235	262	272	320	189	242	82	82	91	191
LA MIA BOUTIQUE.....	353	1	20	88	88	91	56	9	39	32	84	39	35	47	77
LA MIA CASA.....	232	0	19	49	57	58	35	15	30	31	42	19	27	27	54
MILLEIDEE.....	1344	0	51	357	322	316	191	106	222	157	278	129	134	125	298
MODA.....	945	2	47	226	210	243	141	76	144	116	195	84	85	105	216
MUSIC.....	45	0	3	12	7	19	1	2	7	6	14	0	6	5	7
NATURA OGGI.....	186	0	6	56	45	37	28	13	37	20	33	12	13	22	50
PER LUI.....	69	0	13	20	16	12	6	1	13	4	9	3	11	13	16
PESCARE.....	138	0	3	46	39	22	16	11	24	25	26	9	9	16	29
PHOTO ITALIA.....	57	0	1	20	16	10	7	3	6	3	9	6	7	13	14
IL PIACERE.....	78	0	3	22	26	16	6	5	7	14	13	3	7	7	27
PLAYMEN.....	25	0	0	3	8	7	4	2	2	3	2	3	1	2	13
QUATTORRUOTE.....	1228	5	74	357	308	251	159	73	199	144	232	111	119	124	300
QUATTRO ZAMPE.....	220	0	12	52	34	61	41	19	26	8	40	21	18	28	79
QUI TOURING.....	443	1	3	100	113	94	62	69	51	24	72	26	53	65	152
RAKAM.....	675	1	16	168	174	143	108	65	110	71	147	58	69	72	148
ROCKSTAR.....	41	0	5	18	4	6	2	7	7	4	4	6	4	7	9
SALE E PEPE.....	467	0	20	135	136	81	72	23	62	51	80	39	56	68	112
SALVE.....	446	0	21	145	124	88	51	18	80	44	78	43	42	49	111
SCIENZA 2000.....	58	0	2	7	11	16	14	8	11	3	9	6	9	5	14
SCIENZA E VITA NUOVA.....	168	0	6	38	36	54	19	15	24	22	24	11	21	17	49
LE SCIENZE.....	162	0	6	41	44	33	21	17	23	12	22	20	25	18	41
SELEZIONE DAL R.DIGEST.....	1273	1	39	249	330	285	198	172	215	155	231	94	139	137	302
SPEAK UP.....	51	1	3	18	16	7	2	3	7	3	6	5	2	6	21
STARBENE.....	502	0	18	150	120	105	54	56	99	52	97	40	40	52	122
STORIA ILLUSTRATA.....	149	0	0	24	33	36	21	35	15	17	24	12	9	26	45
SUPER GOL.....	89	0	3	23	22	27	10	4	14	4	16	10	7	12	26
TUTTI FOTOGRAFI.....	39	0	1	11	10	11	3	4	5	6	6	4	4	3	11
TUTTO CUCINA.....	644	1	35	150	139	146	102	70	113	84	142	73	53	57	122
TUTTO MOTO.....	257	6	24	72	68	47	24	16	49	30	54	19	19	23	62
TUTTO MUSICA E SPETTACOLO.....	400	4	45	130	117	73	24	7	75	58	78	42	29	37	80
TUTTO TURISMO.....	201	2	10	49	65	35	27	14	46	24	37	10	10	24	49
TUTTO UNCINETTO.....	1004	2	43	230	250	216	147	116	186	147	204	90	93	95	190
VITAL.....	88	3	4	40	21	13	4	3	16	8	13	6	9	10	26
WEEKEND.....	76	0	1	22	24	15	10	5	7	13	6	5	10	14	22
ZOOM.....	15	0	1	6	7	0	0	1	0	0	3	1	1	5	5
DIANA (QUINDICINALE).....	125	0	11	28	31	17	28	9	21	19	34	7	9	8	27
STARTER(QUINDICINALE).....	50	1	6	22	11	8	2	1	8	3	11	7	6	4	10

Responsabili acquisti

TAV. 57

Lettori ultimo periodo - analisi secondo: ● età ● ampiezza centri

(percentuali di composizione)

	Totale	Classe di età							Ampiezza del centri						
		da 14 a 17 anni	da 18 a 24 anni	da 25 a 34 anni	da 35 a 44 anni	da 45 a 54 anni	da 55 a 64 anni	oltre 64 anni	fino a 5000 abit.	da 5000 a 10000 abit.	da 10000 a 30000 abit.	da 30000 a 50000 abit.	da 50000 a 100000 abit.	da 100000 a 250000 abit.	oltre 250000 abit.
SETTIMANALI	100.0	0.2	3.3	17.3	19.6	19.3	18.4	21.9	19.8	13.5	19.9	8.9	9.8	9.0	19.1
AMICA.....	100.0	0.0	3.5	22.2	25.9	22.8	14.8	10.7	14.1	10.4	19.0	8.5	10.2	12.8	25.1
ANNA.....	100.0	0.3	3.0	20.7	27.5	23.7	15.2	9.5	16.9	9.9	18.4	8.2	10.2	11.8	24.6
AUTO OGGI.....	100.0	2.2	5.2	29.9	33.7	16.2	7.8	5.1	11.4	10.9	25.6	8.3	9.4	12.1	22.4
AUTOSPRINT.....	100.0	1.6	6.4	32.7	27.5	16.3	14.4	1.2	11.1	13.4	24.1	7.6	11.1	11.3	21.3
BELLA.....	100.0	0.1	3.2	25.9	23.1	21.5	16.5	9.6	16.7	13.9	19.1	8.5	9.8	10.4	21.6
CIAO 2001.....	100.0	0.0	15.4	38.3	25.4	15.3	5.5	0.0	7.1	8.6	15.0	17.9	5.9	11.3	34.1
CIOE'.....	100.0	2.0	13.8	23.9	46.0	11.5	2.4	0.4	20.7	12.1	19.2	11.7	9.0	8.6	18.6
CONFIDENZE.....	100.0	0.0	3.0	22.7	25.0	19.3	16.6	13.5	20.2	12.8	17.6	8.4	8.9	11.0	21.1
DOLLY.....	100.0	0.7	20.0	20.3	37.3	19.5	1.8	0.4	21.8	13.3	16.9	12.7	6.7	8.9	19.7
DOMENICA DEL CORRIERE.....	100.0	0.0	1.0	16.6	19.9	21.6	16.7	24.2	15.8	9.3	17.9	8.3	9.7	13.1	26.0
DOMENICA QUIZ.....	100.0	0.0	1.6	26.4	29.0	11.2	22.6	9.1	19.2	8.0	21.0	8.1	8.0	11.8	23.9
DONNA MODERNA.....	100.0	0.0	2.7	34.9	27.5	22.7	7.3	4.9	21.0	10.2	19.9	8.2	8.5	7.5	24.7
EPOCA.....	100.0	0.1	2.0	17.4	24.0	21.2	18.6	16.8	14.1	7.8	21.3	8.5	8.4	11.4	28.6
L'ESPRESSO.....	100.0	0.1	2.6	24.3	34.0	18.9	11.0	9.0	13.2	8.4	16.9	6.9	8.4	14.1	32.1
EUROPEO.....	100.0	0.0	2.9	23.5	21.1	20.8	17.0	14.8	12.3	9.4	17.1	6.8	8.9	12.8	32.8
EVA EXPRESS.....	100.0	0.3	3.8	28.7	27.3	18.5	15.4	6.0	18.6	11.8	16.7	7.6	9.9	11.4	24.1
FAMIGLIA CRISTIANA.....	100.0	0.1	1.7	13.3	21.4	19.7	19.9	23.8	24.3	15.0	20.2	6.9	9.9	8.5	15.2
GENTE.....	100.0	0.1	3.3	22.2	21.6	19.0	15.6	18.3	16.7	10.1	18.2	8.6	9.9	12.5	24.0
GIOIA.....	100.0	0.1	4.7	21.3	24.8	22.6	16.1	10.4	15.9	11.0	20.1	8.4	10.7	11.0	22.9
IL GIORNALINO.....	100.0	0.0	0.8	16.5	36.8	18.4	18.3	9.3	25.1	15.8	24.0	1.9	10.4	10.1	12.6
GRAND HOTEL.....	100.0	0.3	4.7	26.6	22.9	16.7	12.5	16.2	18.8	11.8	20.2	10.3	10.8	9.4	18.7
GRAZIA.....	100.0	0.0	3.1	19.4	26.4	23.5	16.5	11.1	14.3	10.5	18.0	7.8	10.4	12.7	26.3
QUERIN SPORTIVO.....	100.0	0.0	3.7	26.0	32.6	19.9	13.5	4.3	14.8	4.9	16.9	11.6	17.7	12.9	21.1
GUIDA CUCINA.....	100.0	0.2	7.2	37.9	23.0	19.3	8.6	3.8	17.8	10.8	19.1	8.6	9.9	10.9	22.8
GUIDA TV.....	100.0	0.0	4.5	23.0	24.8	19.9	15.4	12.4	12.9	10.5	21.7	9.2	9.9	11.2	24.6
INTIMITA'.....	100.0	0.0	2.8	21.2	24.9	19.1	17.4	14.7	18.6	14.3	19.3	9.4	9.0	10.5	18.8
INTREPIDO.....	100.0	0.2	9.6	33.4	26.8	14.6	12.2	3.2	16.2	5.0	20.3	14.6	13.5	8.1	22.2
IL MONDO.....	100.0	0.0	2.5	21.8	32.0	25.8	12.7	5.2	22.2	6.4	13.2	6.8	13.0	11.4	27.0
MONDO ECONOMICO.....	100.0	0.0	3.7	26.4	32.7	17.2	9.8	10.2	7.0	13.2	14.7	11.9	10.3	16.6	26.4
IL MONELLO.....	100.0	0.2	9.5	36.0	27.5	15.3	10.4	1.0	24.2	6.2	15.7	10.1	12.5	10.3	21.0
NOVELLA 2000.....	100.0	0.1	4.5	24.0	25.4	20.8	14.1	11.2	16.5	11.4	19.2	8.9	9.0	10.7	24.3
OGGI.....	100.0	0.1	2.6	21.0	21.2	19.7	16.8	18.7	16.2	11.2	19.7	8.8	9.0	11.5	23.5
ONDA TV.....	100.0	0.1	10.2	29.7	27.0	17.2	8.7	7.1	18.1	11.9	20.1	9.7	10.0	8.8	21.3
PANORAMA.....	100.0	0.3	2.7	26.8	29.8	17.7	12.5	10.2	13.8	11.6	15.0	8.6	9.9	12.0	29.1
RADIOCORRIERE TV.....	100.0	0.0	4.1	17.7	20.2	23.1	19.6	15.2	16.3	11.9	15.8	8.8	9.7	12.2	25.4
IL SABATO.....	100.0	0.0	0.0	23.3	23.2	10.3	24.3	18.9	13.3	8.5	17.9	12.9	12.3	12.5	22.6
SORRISI E CANZONI TV.....	100.0	0.1	5.4	24.9	23.9	20.8	14.1	10.9	16.5	12.8	20.5	9.4	10.7	9.5	20.6
STOP.....	100.0	0.0	1.6	17.8	19.3	19.4	17.4	24.4	16.6	12.6	16.9	8.4	7.8	11.4	26.2
TELEPIU'.....	100.0	1.2	7.6	29.4	24.2	14.8	11.9	10.9	18.0	13.6	21.1	8.6	8.7	9.0	21.0
TELESETTE.....	100.0	0.1	7.4	27.0	28.4	14.4	13.8	8.9	17.5	9.8	19.6	10.8	12.3	9.4	20.6
TOPOLINO.....	100.0	0.3	4.5	31.9	35.3	14.4	7.4	6.2	16.4	13.1	16.3	9.5	10.1	9.1	25.4
SUPPLEMENTI															
SETTIMANALI															
SETTE.....	100.0	0.3	2.9	21.2	27.0	21.5	13.6	13.4	11.3	10.2	17.6	8.5	9.4	11.1	32.0
IL VENERDI'.....	100.0	0.2	2.9	26.7	28.9	20.0	12.7	8.7	11.1	9.5	15.8	7.9	9.9	13.2	32.6

Lettori ultimo periodo - analisi secondo: ● età ● ampiezza centri

(percentuali di composizione)

	Totale	Classe di età							Ampiezza dei centri						
		da 14 a 17 anni	da 18 a 24 anni	da 25 a 34 anni	da 35 a 44 anni	da 45 a 54 anni	da 55 a 64 anni	oltre 64 anni	fino a 5000 abit.	da 5000 a 10000 abit.	da 10000 a 30000 abit.	da 30000 a 50000 abit.	da 50000 a 100000 abit.	da 100000 a 250000 abit.	oltre 250000 abit.
MENSILI	100.0	0.2	3.3	17.3	19.6	19.3	18.4	21.9	19.8	13.5	19.9	8.9	9.8	9.0	19.1
ABITARE.....	100.0	0.2	2.9	28.0	31.1	14.2	18.6	4.9	12.5	10.5	17.1	12.1	10.7	11.2	25.9
AD.....	100.0	0.8	4.1	25.7	37.6	22.6	7.1	2.1	6.2	12.9	14.2	9.3	10.6	12.5	34.3
AIRONE.....	100.0	0.0	3.6	29.8	29.0	21.2	10.8	5.6	13.0	10.1	15.4	7.5	8.3	13.8	31.7
ARCHEO.....	100.0	0.0	3.8	12.4	35.2	29.4	15.1	4.1	10.5	4.5	14.1	1.5	7.7	25.3	36.4
ASTRA.....	100.0	0.0	5.4	25.7	27.0	22.5	12.9	6.6	18.7	9.9	12.1	8.7	7.2	11.9	31.5
ATLANTE.....	100.0	0.0	3.3	16.2	23.5	29.2	18.7	9.1	13.1	13.3	16.8	9.1	8.1	16.1	23.5
AUTO CAPITAL.....	100.0	1.0	7.4	22.0	25.7	23.8	9.0	11.1	17.5	10.1	10.4	9.0	16.7	11.3	25.1
L'AUTOMOBILE.....	100.0	0.7	3.9	26.8	23.5	19.9	14.4	10.9	14.4	12.4	17.4	9.0	14.2	8.6	23.9
BELL'ITALIA.....	100.0	0.0	0.5	24.9	31.0	28.9	10.6	4.1	16.1	13.2	12.5	6.3	10.3	9.8	31.8
BENISSIMO.....	100.0	0.1	5.3	27.7	25.1	21.8	13.7	6.3	15.9	11.7	20.2	9.0	9.7	10.6	22.9
BRAVA CASA.....	100.0	0.0	3.5	29.2	30.1	20.1	11.7	5.4	13.7	9.6	17.5	9.0	9.4	10.3	30.6
CAPITAL.....	100.0	0.3	2.6	20.7	27.6	25.1	12.0	11.6	12.7	11.3	19.3	4.3	11.1	11.2	30.0
CASAVIVA.....	100.0	0.0	2.2	30.0	30.3	18.3	13.5	5.7	14.0	9.2	18.7	8.9	10.1	10.2	28.8
100 COSE.....	100.0	0.0	10.1	33.9	21.9	20.0	12.9	1.3	16.0	11.0	17.0	8.9	9.4	12.1	25.7
CIAK.....	100.0	0.3	8.5	39.0	24.7	14.9	10.6	1.8	15.9	10.1	20.0	8.0	8.0	11.9	26.1
CLASS.....	100.0	0.0	3.4	19.3	37.7	22.7	10.2	6.6	6.5	3.7	19.6	3.7	18.8	11.1	36.5
CONSIGLI PRATICI.....	100.0	0.0	3.1	19.1	26.7	21.2	18.4	11.4	19.8	11.1	20.3	9.3	7.5	8.8	23.2
CORTO MALTESE.....	100.0	0.0	7.2	43.6	23.7	12.8	3.5	9.2	1.4	4.9	21.2	7.1	11.0	7.1	47.4
COSMOPOLITAN.....	100.0	0.2	7.0	35.8	24.1	19.5	10.5	2.9	16.2	6.1	13.5	9.0	13.6	14.5	27.1
LA CUCINA ITALIANA.....	100.0	0.0	2.5	19.2	20.0	21.1	24.5	12.6	14.1	10.0	19.8	9.7	9.5	11.1	25.8
ELLE.....	100.0	0.0	2.2	26.4	20.6	26.1	13.9	10.8	12.5	7.0	16.4	10.5	14.8	7.8	31.0
ESPANSIONE.....	100.0	0.0	1.9	18.8	38.5	19.6	10.7	10.6	7.4	11.6	30.2	9.6	8.9	10.3	21.9
FOTOGRAFARE.....	100.0	0.3	3.2	31.8	23.9	22.6	12.6	5.7	14.0	9.6	17.2	8.5	9.4	17.1	24.2
FRIGIDAIRE.....	100.0	0.0	7.2	45.4	18.4	19.0	0.8	9.3	5.8	10.1	9.5	1.3	8.5	23.1	41.7
GARDENIA.....	100.0	0.0	5.8	37.1	27.9	15.6	11.1	2.6	18.6	12.7	17.2	11.0	6.2	11.4	22.9
GENTE MESE.....	100.0	0.1	5.1	22.7	28.2	17.8	14.4	11.7	13.6	10.5	17.3	9.8	11.0	11.5	26.3
GENTE MONEY.....	100.0	0.5	1.9	20.9	33.1	25.6	7.7	10.3	10.4	11.4	19.2	6.5	10.0	14.4	28.1
GENTE MOTORI.....	100.0	0.7	6.2	31.3	21.9	21.5	14.0	4.4	16.6	10.7	16.1	10.1	8.8	9.8	27.9
GENTE VIAGGI.....	100.0	0.1	4.6	26.5	26.1	21.4	14.1	7.2	11.3	10.0	20.0	9.8	8.5	11.5	28.8
INSIEME.....	100.0	0.3	8.9	54.2	15.7	9.9	7.8	3.3	15.6	9.6	21.4	9.3	9.5	9.6	25.0
JESUS.....	100.0	0.0	3.1	11.2	17.6	31.5	15.3	21.2	27.7	19.8	24.5	4.8	5.4	5.3	12.5
LEI.....	100.0	0.0	8.2	39.2	16.2	17.5	14.9	4.0	11.1	7.8	25.0	8.2	10.9	14.5	22.5
LINUS.....	100.0	0.0	3.6	26.1	21.8	20.0	22.2	6.3	13.7	13.4	17.6	6.8	7.8	10.4	30.2
MADRE.....	100.0	0.0	6.1	26.8	23.1	22.3	14.0	7.7	26.7	21.4	23.0	4.9	5.4	7.0	11.7
MANI DI FATA.....	100.0	0.1	3.2	23.2	23.7	21.6	16.7	11.5	21.2	15.5	22.3	8.0	8.3	7.8	16.8
MARIE CLAIRE-DONNAPIU'.....	100.0	0.0	3.0	35.4	24.7	20.1	11.0	5.8	15.8	10.8	20.8	6.6	10.0	12.4	23.7
MAX.....	100.0	0.6	15.9	34.3	16.9	15.4	10.9	6.0	9.7	6.4	16.2	12.1	9.8	11.8	33.9
MESSAGGERO DI S.ANTONIO.....	100.0	0.0	3.0	13.3	19.4	19.7	21.9	22.7	26.7	15.8	20.2	6.8	6.9	7.6	15.9
LA MIA BOUTIQUE.....	100.0	0.3	5.6	24.9	24.9	25.9	15.8	2.6	11.0	9.0	23.9	11.0	10.0	13.3	21.8
LA MIA CASA.....	100.0	0.1	8.1	21.1	24.4	24.9	14.9	6.5	13.0	13.6	18.3	8.3	11.7	11.7	23.5
MILLEIDEE.....	100.0	0.0	3.8	26.6	24.0	23.6	14.2	7.9	16.6	11.7	20.7	9.6	10.0	9.3	22.2
MODA.....	100.0	0.2	5.0	23.9	22.2	25.7	14.9	8.0	15.2	12.3	20.6	8.9	9.0	11.1	22.9
MUSIC.....	100.0	0.0	7.7	26.7	15.0	42.4	3.1	5.1	15.0	12.3	30.5	1.0	13.9	11.0	16.2
NATURA OGGI.....	100.0	0.0	3.4	30.2	24.4	20.1	14.8	7.0	19.7	10.6	17.9	6.6	6.9	11.6	26.7
PER LUI.....	100.0	0.0	19.2	28.6	22.9	17.9	9.3	2.0	18.3	5.7	13.0	4.4	16.4	18.6	23.7
PESCARRE.....	100.0	0.0	2.4	33.8	28.7	15.7	11.3	8.1	17.1	18.4	19.2	6.5	6.4	11.3	21.1
PHOTO ITALIA.....	100.0	0.1	1.3	34.7	28.6	17.1	13.1	5.0	9.8	5.5	16.4	10.1	11.4	22.1	24.6
IL PIACERE.....	100.0	0.4	3.4	28.6	33.1	20.4	7.4	6.7	8.7	17.5	17.2	4.2	9.0	9.0	34.3
PLAYMEN.....	100.0	0.0	0.5	12.5	33.8	29.3	15.6	8.3	6.8	14.2	6.6	10.9	2.5	7.2	51.8
QUATTORRUOTE.....	100.0	0.4	6.1	29.1	25.0	20.4	13.0	5.9	16.2	11.7	18.9	9.0	9.7	10.1	24.4
QUATTRO ZAMPE.....	100.0	0.1	5.3	23.8	15.3	28.0	18.8	8.7	12.0	3.6	18.3	9.5	8.2	12.6	35.8
QUI TOURING.....	100.0	0.3	0.8	22.5	25.6	21.2	14.1	15.5	11.5	5.5	16.3	5.8	12.0	14.7	34.3
RAKAM.....	100.0	0.1	2.4	25.0	25.8	21.2	16.0	9.6	16.3	10.5	21.8	8.6	10.3	10.6	22.0
ROCKSTAR.....	100.0	0.0	11.7	42.8	9.6	14.0	4.0	18.1	18.2	9.1	9.9	14.4	9.9	17.4	21.1
SALE E PEPE.....	100.0	0.0	4.2	29.0	29.2	17.4	15.3	4.9	13.2	10.9	17.1	8.3	12.1	14.5	23.9
SALVE.....	100.0	0.0	4.8	32.4	27.7	19.6	11.4	4.0	17.9	9.8	17.6	9.5	9.4	10.9	24.8
SCIENZA 2000.....	100.0	0.0	2.9	12.1	19.0	27.8	24.4	13.8	19.2	5.3	16.2	9.9	16.2	8.7	24.5
SCIENZA E VITA NUOVA.....	100.0	0.1	3.6	22.5	21.7	32.3	11.3	8.6	14.1	13.3	14.4	6.6	12.2	10.0	29.3
LE SCIENZE.....	100.0	0.0	3.5	25.5	27.0	20.4	13.1	10.5	14.2	7.7	13.5	12.6	15.5	11.0	25.6
SELEZIONE DAL R.DIGEST.....	100.0	0.1	3.0	19.6	25.9	22.3	15.6	13.5	16.9	12.2	18.2	7.4	10.9	10.7	23.7
SPEAK UP.....	100.0	1.5	6.6	35.8	32.3	14.7	3.8	5.4	14.2	5.2	12.2	10.7	4.2	11.4	42.0
STARBENE.....	100.0	0.0	3.6	29.8	23.9	20.9	10.7	11.1	19.7	10.4	19.4	8.0	7.9	10.3	24.3
STORIA ILLUSTRATA.....	100.0	0.0	0.3	15.8	22.2	24.0	14.2	23.6	10.3	11.7	16.3	8.1	5.9	17.6	30.1
SUPER GOL.....	100.0	0.0	3.0	25.5	25.2	29.9	11.7	4.8	15.9	5.0	17.7	10.8	7.9	13.3	29.4
TUTTI FOTOGRAFI.....	100.0	0.0	1.4	27.8	25.1	26.9	7.9	10.9	12.2	16.6	15.3	9.8	9.9	7.9	28.3
TUTTO CUCINA.....	100.0	0.1	5.5	23.4	21.6	22.7	15.8	10.9	17.5	13.0	22.1	11.3	8.2	8.9	19.0
TUTTO MOTO.....	100.0	2.4	9.3	28.1	26.5	18.2	9.4	6.1	19.2	11.8	21.1	7.6	7.6	8.8	24.0
TUTTO MUSICA E SPETTACOLO.....	100.0	0.9	11.3	32.6	29.3	18.3	5.9	1.7	18.7	14.6	19.6	10.5	7.4	9.2	20.1
TUTTO TURISMO.....	100.0	1.2	4.8	24.5	32.2	17.2	13.3	6.8	23.0	11.8	18.3	5.2	5.2	12.1	24.4
TUTTO UNCINETTO.....	100.0	0.2	4.3	22.9	24.9	21.5	14.6	11.6	18.6	14.6	20.4	8.9	9.2	9.5	18.9
VITAL.....	100.0	3.1	4.2	45.2	24.3	14.3	5.0	3.9	18.4	8.5	15.2	6.9	10.0	11.3	29.6
WEEKEND.....	100.0	0.0	1.6	28.5											

Responsabili acquisti

TAV. 58

Lettori ultimo periodo - analisi secondo: ● area geografica ● classe socio-economica ● titolo di studio

(valori assoluti x 1000)

	Totale	Area Geografica					Classe Socio-economica					Titolo di Studio				
		Nord Ovest	Nord Est	Centro	Sud	Isole	Super Medio Super	Media oltre 1.650	Media fino 1.650	Medio Inferiore	Inferiore	Laurea	Dipl. Media Super.	Lic. Media Infer.	Lic. Elemen.	Nessun titolo
SETTIMANALI	19253	5825	3582	3752	4142	2152	1901	4838	3996	6731	1788	686	2928	3990	7450	4199
AMICA.....	990	328	220	214	162	67	217	334	215	198	27	68	294	275	281	72
ANNA.....	921	337	209	176	139	58	177	330	194	197	23	55	229	266	304	66
AUTO OGGI.....	121	38	29	19	21	14	19	51	21	28	2	7	38	40	33	4
AUTOSPRINT.....	150	49	47	23	17	14	30	53	26	37	3	8	49	45	43	6
BELLA.....	1120	415	245	208	175	77	180	378	252	282	28	40	245	354	402	78
CIAO 2001.....	20	6	2	4	4	4	2	9	6	2	0	2	8	6	3	1
CIOE'.....	243	56	40	45	74	29	35	72	54	67	14	6	57	80	91	9
CONFIDENZE.....	727	247	136	154	124	66	66	206	199	230	27	10	127	196	326	68
DOLLY.....	102	25	26	9	28	14	10	36	19	29	8	2	31	30	34	5
DOMENICA DEL CORRIERE.....	432	180	93	72	52	35	93	128	96	101	15	34	125	112	133	28
DOMENICA QUIZ.....	182	71	18	38	35	19	27	59	48	46	2	10	59	57	49	6
DONNA MODERNA.....	581	282	122	115	47	14	79	265	110	122	5	23	192	196	157	13
EPOCA.....	403	136	82	92	64	30	86	133	99	71	14	36	140	96	110	20
L'ESPRESSO.....	798	233	164	188	141	73	242	262	175	106	13	141	325	181	123	28
EUROPEO.....	258	73	54	59	43	29	65	81	67	37	9	30	98	63	58	9
EVA EXPRESS.....	473	173	98	111	62	29	54	178	112	116	12	12	96	160	179	25
FAMIGLIA CRISTIANA.....	2568	1052	588	374	383	171	328	756	609	743	131	97	495	603	1042	331
GENTE.....	2165	695	447	439	371	212	374	677	499	526	89	110	547	649	700	159
GIOIA.....	1272	428	262	258	229	96	226	426	283	299	37	70	347	382	387	86
IL GIORNALINO.....	196	87	63	18	20	7	28	56	59	47	6	15	36	43	90	13
GRAND HOTEL.....	1025	315	178	224	193	114	58	291	232	379	65	9	119	294	474	130
GRAZIA.....	1205	434	269	241	182	80	271	415	251	238	30	91	367	337	333	76
GUERIN SPORTIVO.....	89	22	13	16	22	15	21	23	22	12	10	8	32	15	28	5
GUIDA CUCINA.....	595	176	130	135	108	45	86	220	122	148	19	24	180	193	172	26
GUIDA TV.....	727	232	123	156	149	68	100	221	167	203	36	37	179	193	249	69
INTIMITA'.....	936	344	207	179	148	59	88	287	239	281	41	13	170	251	413	89
INTREPIDO.....	178	53	29	42	37	16	17	71	39	40	10	2	48	64	56	8
IL MONDO.....	50	19	7	12	8	4	14	20	10	6	0	10	21	12	6	0
MONDO ECONOMICO.....	67	23	14	17	8	4	23	23	10	10	1	12	35	8	9	2
IL MONELLO.....	190	69	34	31	36	21	25	79	37	39	10	5	54	72	52	9
NOVELLA 2000.....	969	315	202	241	140	71	120	322	229	259	37	20	174	302	403	70
OGGI.....	1859	645	418	362	283	151	330	587	435	445	62	91	478	498	642	150
ONDA TV.....	242	99	30	30	44	39	23	71	51	78	18	9	35	77	98	23
PANORAMA.....	961	302	211	230	146	71	290	335	204	117	15	149	396	218	165	33
RADIOCORRIERE TV.....	566	149	98	126	127	67	97	166	125	153	26	41	127	136	206	55
IL SABATO.....	65	23	8	11	17	6	16	21	12	12	4	11	24	11	13	5
SORRISI E CANZONI TV.....	4043	1350	787	825	700	382	376	1264	909	1334	161	74	659	1149	1682	479
STOP.....	717	368	159	130	43	18	69	205	179	231	34	12	90	188	338	90
TELEPIU'.....	519	174	80	71	118	75	39	158	128	176	19	7	81	168	202	62
TELESETTE.....	954	271	179	191	222	91	100	285	223	304	43	40	201	281	343	89
TOPOLINO.....	820	222	181	203	141	74	128	273	216	177	26	54	258	244	226	38
SUPPLEMENTI																
SETTIMANALI																
SETTE.....	948	562	154	115	81	36	267	343	199	126	13	116	339	272	196	25
IL VENERDI'.....	1340	376	310	354	206	94	389	495	294	148	13	222	547	323	222	26

	Totale	Area Geografica					Classe Socio-economica					Titolo di Studio				
		Nord Ovest	Nord Est	Centro	Sud	Isola	Super Medio Super	Media oltre 1.650	Media fino 1.650	Medio Inferiore	Inferiore	Laurea	Dipl. Media Super.	Lic. Media Infer.	Lic. Elem.	Nessun titolo
MENSILI	19253	5625	3582	3752	4142	2152	1901	4838	3996	6731	1788	686	2928	3990	7450	4199
ABITARE.....	239	88	51	54	30	16	90	78	38	31	1	33	93	58	46	9
AD.....	116	42	23	30	18	2	54	37	13	8	2	23	53	26	12	1
AIRONE.....	550	253	138	115	28	17	152	200	117	75	6	91	228	138	87	6
ARCHEO.....	90	33	19	25	6	7	40	25	19	6	0	28	37	16	8	0
ASTRA.....	284	103	59	58	43	21	58	101	60	59	7	17	99	86	67	15
ATLANTE.....	152	55	25	43	17	12	44	47	31	28	2	19	48	30	45	10
AUTO CAPITAL.....	59	21	9	9	14	5	17	14	18	8	1	6	21	17	12	3
L'AUTOMOBILE.....	360	161	65	82	40	11	64	134	84	73	4	32	116	112	91	9
BELL'ITALIA.....	196	83	36	52	22	3	77	55	34	26	5	35	65	45	46	6
BENISSIMO.....	1167	444	203	233	214	73	155	419	274	294	25	42	277	343	435	69
BRAVA CASA.....	459	150	93	97	83	37	126	165	95	66	7	53	153	123	108	23
CAPITAL.....	280	108	50	58	48	17	90	85	73	26	6	34	109	72	55	10
CASAVIVA.....	740	241	134	154	140	69	198	256	151	120	15	69	261	212	169	29
100 COSE.....	239	97	60	48	25	10	39	100	51	46	3	14	70	77	70	7
CIAK.....	250	89	66	53	30	13	43	93	55	55	4	12	91	81	61	5
CLASS.....	57	25	10	11	5	5	28	14	9	7	0	10	26	12	9	1
CONSIGLI PRATICI.....	192	79	45	34	26	9	22	59	51	53	7	5	29	68	80	10
CORTO MALTESE.....	31	11	7	9	3	1	10	9	8	3	1	9	17	2	3	0
COSMOPOLITAN.....	239	83	53	49	38	16	53	101	52	30	3	18	97	80	42	3
LA CUCINA ITALIANA.....	553	219	108	129	71	26	100	176	118	143	16	25	131	144	207	45
ELLE.....	194	96	32	41	19	6	52	72	35	32	3	18	51	56	61	8
ESPANSIONE.....	62	32	11	7	6	7	16	20	15	11	0	16	20	18	7	1
FOTOGRAFARE.....	160	52	37	39	24	9	30	63	37	25	5	9	51	51	45	5
FRIGIDAIRE.....	33	9	10	9	2	2	2	14	11	5	1	5	13	9	5	1
GARDENIA.....	275	122	64	55	24	10	55	101	65	52	1	30	107	78	52	8
GENTE MESE.....	1007	330	200	209	172	96	166	338	253	210	40	57	273	287	334	56
GENTE MONEY.....	81	33	16	15	12	5	23	28	16	13	1	10	25	21	22	2
GENTE MOTORI.....	578	209	132	115	83	39	101	219	125	123	10	27	165	190	178	17
GENTE VIAGGI.....	502	195	114	105	63	24	128	174	112	79	9	49	178	135	126	13
INSIEME.....	695	247	149	129	124	47	108	259	171	141	15	33	270	245	128	19
JESUS.....	142	54	34	29	16	9	28	37	40	33	4	15	39	27	58	3
LEI.....	221	86	60	36	28	10	45	91	45	38	5	10	69	81	57	3
LINUS.....	167	72	38	32	15	10	43	63	34	26	1	21	68	39	35	4
MADRE.....	255	151	46	42	12	4	32	99	65	55	4	7	50	77	111	9
MANI DI FATA.....	1094	314	194	210	248	127	136	357	265	294	42	35	248	299	411	101
MARIE CLAIRE-DONNAPIU'.....	260	104	73	45	30	9	63	112	51	32	2	22	107	71	55	4
MAX.....	115	43	27	26	17	3	17	52	27	17	2	8	39	32	33	4
MESSAGGERO DI S.ANTONIO.....	1197	393	213	221	268	102	102	356	282	370	86	23	196	268	504	205
LA MIA BOUTIQUE.....	353	99	64	69	73	47	43	125	84	90	11	3	77	109	142	21
LA MIA CASA.....	232	67	45	52	54	13	47	80	57	45	3	13	70	55	74	19
MILLEIDEE.....	1344	524	250	266	202	81	231	485	293	302	32	74	364	369	434	81
MODA.....	945	263	229	194	192	66	161	320	209	226	28	41	195	251	381	77
MUSIC.....	45	8	11	13	8	5	4	14	13	13	2	1	10	11	20	2
NATURA OGGI.....	188	85	47	28	18	8	39	63	40	36	8	15	53	57	53	8
PER LUI.....	69	27	13	10	18	2	9	31	19	8	1	0	15	26	22	6
PESCCARE.....	138	38	51	20	18	11	15	49	29	43	1	8	26	44	55	5
PHOTO ITALIA.....	57	15	22	12	5	2	13	14	22	7	0	5	19	22	10	1
IL PIACERE.....	78	27	12	22	14	2	27	25	16	9	1	13	35	13	16	2
PLAYMEN.....	25	10	3	6	5	1	3	4	7	7	3	1	5	5	13	0
QUATTORRUOTE.....	1228	460	276	218	186	88	262	452	255	240	18	81	374	398	330	45
QUATTRO ZAMPE.....	220	105	50	39	19	6	54	80	40	41	5	18	81	56	60	5
QUI TOURING.....	443	203	98	80	37	25	174	138	102	25	4	106	184	97	50	6
RAKAM.....	675	222	112	149	139	53	167	232	141	126	9	54	220	171	195	35
ROCKSTAR.....	41	7	11	9	11	3	2	13	13	11	2	1	13	12	9	6
SALE E PEPE.....	467	157	93	118	77	22	92	177	104	89	6	25	160	140	126	16
SALVE.....	446	169	105	81	68	24	96	171	102	70	8	38	159	138	98	14
SCIENZA 2000.....	58	20	7	13	12	5	7	23	14	12	2	4	12	13	25	4
SCIENZA E VITA NUOVA.....	168	59	43	36	24	7	41	59	38	27	4	23	49	39	52	6
LE SCIENZE.....	162	47	32	32	33	17	50	57	32	19	4	46	51	24	39	2
SELEZIONE DAL R.DIGEST.....	1273	454	271	266	190	92	219	429	320	268	37	60	352	381	418	62
SPEAK UP.....	51	26	6	10	8	2	14	15	15	6	1	9	21	13	7	1
STARBENE.....	502	200	101	91	85	24	81	189	123	93	16	25	138	160	150	28
STORIA ILLUSTRATA.....	149	54	27	34	25	9	36	42	40	29	2	25	60	25	29	10
SUPER GOL.....	89	28	15	18	21	6	12	22	24	25	6	4	18	27	38	2
TUTTI FOTOGRAFI.....	39	13	7	12	5	2	4	13	12	9	0	2	7	10	20	1
TUTTO CUCINA.....	644	167	138	133	140	66	65	208	147	202	23	10	100	182	290	62
TUTTO MOTO.....	257	106	50	46	37	18	38	101	48	62	8	9	79	83	76	11
TUTTO MUSICA E SPETTACOLO.....	400	118	96	78	76	32	45	137	102	102	13	13	71	142	159	16
TUTTO TURISMO.....	201	79	51	35	27	10	50	68	50	29	4	8	80	58	52	4
TUTTO UNCINETTO.....	1004	259	213	178	242	111	115	305	221	324	40	25	164	268	437	110
VITAL.....	88	34	27	15	9	3	16	36	23	12	0	4	28	33	21	2
WEEKEND.....	76	41	15	9	9	3	27	21	17	11	1	13	31	19	12	0
ZOOM.....	15	3	5	3	1	2	4	5	4	2	0	2	5	6	1	0
DIANA (QUINDICINALE).....	125	29	26	39	25	7	20	39	30	32	4	6	33	40	41	4
STARTER(QUINDICINALE).....	50	13	13	6	9	9	7	14	15	13	1	2	16	18	12	1

Responsabili acquisti

TAV. 59

Lettori ultimo periodo - analisi secondo: ● area geografica ● classe socio-economica ● titolo di studio

(percentuali di composizione)

	Totale	Area Geografica					Classe Socio-economica					Titolo di Studio				
		Nord Ovest	Nord Est	Centro	Sud	Isole	Super Medio Super	Media oltre 1.650	Media fino 1.650	Medio Inferiore	Inferiore	Laurea	Dipl. Media Super.	Lic. Media Infer.	Lic. Elemen.	Nessun titolo
SETTIMANALI	100.0	29.2	18.6	19.5	21.5	11.2	9.9	25.1	20.8	35.0	9.3	3.6	15.2	20.7	38.7	21.8
AMICA.....	100.0	33.2	22.2	21.6	16.3	6.7	21.9	33.7	21.7	20.0	2.7	6.9	29.7	27.7	28.4	7.3
ANNA.....	100.0	36.6	22.7	19.2	15.1	6.3	19.3	35.8	21.0	21.4	2.5	6.0	24.8	28.9	33.0	7.2
AUTO OGGI.....	100.0	31.4	24.2	15.7	17.3	11.4	15.4	41.9	17.5	23.4	1.8	5.7	31.1	32.8	27.1	3.3
AUTOSPRINT.....	100.0	32.8	31.0	15.6	11.5	9.1	20.1	35.5	17.5	24.9	2.1	5.4	32.4	29.9	28.6	3.7
BELLA.....	100.0	37.0	21.9	18.6	15.6	6.9	16.1	33.8	22.5	25.2	2.5	3.6	21.9	31.6	35.9	7.0
CIAO 2001.....	100.0	29.0	9.2	20.5	21.9	19.5	11.3	47.2	29.1	11.9	0.4	9.0	40.2	31.4	14.3	5.1
CIOE'.....	100.0	22.9	16.3	18.4	30.5	11.8	14.5	29.6	22.4	27.7	5.7	2.4	23.6	32.9	37.3	3.8
CONFIDENZE.....	100.0	34.0	18.7	21.1	17.1	9.1	9.1	28.3	27.4	31.6	3.6	1.4	17.5	27.0	44.8	9.4
DOLLY.....	100.0	24.6	25.7	8.5	27.0	14.2	9.4	35.6	19.0	28.5	7.4	2.0	30.3	29.7	32.8	5.3
DOMENICA DEL CORRIERE.....	100.0	41.7	21.5	16.6	12.0	8.2	21.6	29.5	22.3	23.2	3.4	7.8	29.0	26.0	30.7	6.6
DOMENICA QUIZ.....	100.0	38.8	10.1	21.1	19.4	10.6	14.6	32.4	26.2	25.4	1.4	5.7	32.3	31.5	27.0	3.5
DONNA MODERNA.....	100.0	48.6	21.0	19.8	8.1	2.5	13.6	45.7	18.9	20.9	0.8	4.0	33.0	33.7	27.0	2.3
EPOCA.....	100.0	33.7	20.4	22.7	15.9	7.3	21.2	33.1	24.6	17.7	3.4	9.0	34.7	23.8	27.3	5.1
L'ESPRESSO.....	100.0	29.2	20.6	23.5	17.6	9.1	30.3	32.8	22.0	13.3	1.7	17.7	40.7	22.7	15.4	3.5
EUROPEO.....	100.0	28.3	20.8	22.9	16.7	11.3	25.1	31.4	25.9	14.2	3.4	11.5	38.0	24.4	22.6	3.5
EVA EXPRESS.....	100.0	36.5	20.8	23.4	13.2	6.1	11.5	37.7	23.7	24.6	2.5	2.6	20.4	33.8	37.9	5.3
FAMIGLIA CRISTIANA.....	100.0	41.0	22.9	14.6	14.9	6.7	12.8	29.5	23.7	28.9	5.1	3.8	19.3	23.5	40.6	12.9
GENTE.....	100.0	32.1	20.7	20.3	17.2	9.8	17.3	31.3	23.1	24.3	4.1	5.1	25.3	30.0	32.4	7.3
GIOIA.....	100.0	33.6	20.6	20.3	18.0	7.5	17.8	33.5	22.2	23.5	2.9	5.5	27.3	30.0	30.4	6.8
IL GIORNALINO.....	100.0	44.4	32.3	9.1	10.4	3.8	14.3	28.5	30.2	24.1	2.9	7.6	18.2	21.7	46.0	6.4
GRAND HOTEL.....	100.0	30.8	17.4	21.8	18.9	11.2	5.7	28.4	22.6	36.9	6.3	0.9	11.6	28.7	46.2	12.6
GRAZIA.....	100.0	36.0	22.3	20.0	15.1	6.6	22.5	34.5	20.8	19.7	2.5	7.6	30.5	28.0	27.7	6.3
GUERIN SPORTIVO.....	100.0	25.0	15.1	18.4	24.9	16.7	24.1	25.4	25.4	13.7	11.5	9.2	36.2	16.9	31.8	6.0
GUIDA CUCINA.....	100.0	29.6	21.8	22.7	18.2	7.6	14.5	36.9	20.5	24.9	3.1	4.0	30.3	32.4	29.0	4.3
GUIDA TV.....	100.0	31.9	16.9	21.4	20.4	9.3	13.7	30.4	23.0	28.0	4.9	5.1	24.7	26.6	34.3	9.4
INTIMITA'.....	100.0	36.8	22.1	19.1	15.8	6.3	9.4	30.6	25.5	30.0	4.4	1.4	18.2	26.8	44.1	9.5
INTREPIDO.....	100.0	29.8	16.4	23.6	20.8	9.2	9.8	40.1	21.7	22.6	5.9	1.3	26.7	36.0	31.5	4.5
IL MONDO.....	100.0	37.6	13.8	24.7	16.1	7.9	27.7	40.5	19.6	11.5	0.6	21.0	41.7	23.5	13.0	0.8
MONDO ECONOMICO.....	100.0	34.5	21.5	26.1	11.5	6.4	35.2	34.0	14.9	14.6	1.3	17.9	52.7	11.5	14.2	3.6
IL MONELLO.....	100.0	36.2	17.8	16.4	18.8	10.8	12.9	41.7	19.6	20.6	5.3	2.5	28.1	37.6	27.1	4.7
NOVELLA 2000.....	100.0	32.5	20.9	24.9	14.4	7.3	12.4	33.3	23.7	26.7	3.9	2.0	18.0	31.2	41.6	7.3
OGGI.....	100.0	34.7	22.5	19.5	15.2	8.1	17.7	31.5	23.4	23.9	3.4	4.9	25.7	26.8	34.5	8.1
ONDA TV.....	100.0	41.0	12.3	12.3	18.1	16.3	9.6	29.4	21.2	32.4	7.4	3.6	14.5	31.8	40.6	9.6
PANORAMA.....	100.0	31.4	22.0	24.0	15.2	7.4	30.2	34.9	21.2	12.2	1.6	15.5	41.2	22.7	17.2	3.4
RADIOCORRIERE TV.....	100.0	26.3	17.3	22.3	22.4	11.8	17.2	29.2	22.1	27.0	4.5	7.3	22.4	24.1	36.4	9.8
IL SABATO.....	100.0	34.5	12.0	17.6	26.1	9.8	24.3	31.6	18.8	18.5	6.8	17.3	37.2	17.6	19.9	8.0
SORRISI E CANZONI TV.....	100.0	33.4	19.5	20.4	17.3	9.4	9.3	31.3	22.5	33.0	4.0	1.8	16.3	28.4	41.6	11.8
STOP.....	100.0	51.2	22.1	18.1	6.0	2.5	9.7	28.5	24.9	32.2	4.7	1.7	12.5	26.2	47.1	12.5
TELEPIU'.....	100.0	33.6	15.4	13.8	22.8	14.4	7.5	30.5	24.6	33.8	3.6	1.4	15.5	32.3	38.9	11.9
TELESETTE.....	100.0	28.4	18.7	20.1	23.2	9.5	10.4	29.9	23.4	31.8	4.5	4.2	21.0	29.4	36.0	9.4
TOPOLINO.....	100.0	27.1	22.0	24.7	17.1	9.0	15.7	33.3	26.4	21.6	3.2	6.6	31.4	29.8	27.5	4.7
SUPPLEMENTI																
SETTIMANALI																
SETTE.....	100.0	59.3	16.2	12.1	8.5	3.8	28.1	36.2	21.0	13.3	1.4	12.3	35.7	28.7	20.7	2.6
IL VENERDI'.....	100.0	28.1	23.1	26.4	15.4	7.0	29.0	36.9	22.0	11.1	1.0	16.6	40.8	24.1	16.5	2.0

Lettori ultimo periodo - analisi secondo: ● area geografica ● classe socio-economica
● titolo di studio

(percentuali di composizione)

	Totale	Area Geografica					Classe Socio-economica					Titolo di Studio				
		Nord Ovest	Nord Est	Centro	Sud	Isola	Super Medio Super	Media oltre 1.650	Media fino 1.650	Medio Inferiore	Inferiore	Laurea	Dipl. Media Super.	Lic. Media Infer.	Lic. Elem.	Nessun titolo
MENSILI	100.0	29.2	18.6	19.5	21.5	11.2	9.9	25.1	20.8	35.0	9.3	3.6	15.2	20.7	38.7	21.8
ABITARE	100.0	36.7	21.4	22.7	12.4	6.9	37.8	32.6	16.0	13.1	0.4	13.6	39.0	24.2	19.3	3.9
AD	100.0	36.1	19.8	26.4	15.6	2.1	47.0	32.2	11.6	7.2	2.0	20.3	46.0	22.6	10.7	0.5
AIRONE	100.0	46.0	25.2	21.0	4.8	3.0	27.7	36.4	21.3	13.6	1.0	16.5	41.4	25.2	15.8	1.1
ARCHEO	100.0	36.4	21.2	27.9	7.2	7.3	44.3	27.7	20.9	7.1	0.0	31.3	40.9	18.3	9.1	0.4
ASTRA	100.0	36.4	20.7	20.4	15.0	7.5	20.3	35.5	21.1	20.6	2.4	6.0	34.7	30.4	23.7	5.1
ATLANTE	100.0	36.3	16.7	28.0	11.2	7.8	29.1	30.9	20.3	18.5	1.2	12.7	31.6	19.8	29.5	6.4
AUTO CAPITAL	100.0	36.3	15.8	14.7	24.5	8.6	29.0	24.3	30.4	14.4	2.0	10.6	35.8	28.8	19.8	5.0
L'AUTOMOBILE	100.0	44.8	18.1	22.9	11.2	3.0	17.8	37.4	23.4	20.4	1.1	9.0	32.2	31.0	25.3	2.4
BELL'ITALIA	100.0	42.5	18.2	26.7	11.0	1.6	39.1	28.1	17.3	13.2	2.4	17.7	33.0	23.1	23.3	2.9
BENISSIMO	100.0	38.0	17.4	20.0	18.3	6.3	13.3	35.9	23.5	25.2	2.1	3.6	23.8	29.4	37.3	5.9
BRAVA CASA	100.0	32.5	20.2	21.1	18.1	8.0	27.4	35.9	20.7	14.5	1.5	11.6	33.3	26.8	23.5	4.9
CAPITAL	100.0	38.7	17.8	20.6	17.1	5.9	32.1	30.4	26.0	9.5	2.1	12.3	38.8	25.8	19.5	3.6
CASAVIVA	100.0	32.6	18.2	20.9	19.0	9.4	26.7	34.6	20.4	16.2	2.0	9.4	35.3	28.6	22.8	4.0
100 COSE	100.0	40.5	25.0	19.9	10.5	4.1	16.5	41.9	21.2	19.3	1.1	6.0	29.4	32.3	29.4	2.9
CIAK	100.0	35.6	26.3	21.1	12.0	5.0	17.3	37.4	21.9	21.9	1.5	4.9	36.3	32.3	24.3	2.2
CLASS	100.0	43.4	18.4	19.7	9.0	9.6	48.8	24.2	15.3	11.4	0.3	16.9	45.2	21.1	15.9	0.9
CONSIGLI PRATICI	100.0	41.0	23.2	17.6	13.5	4.7	11.6	30.9	26.5	27.6	3.4	2.7	15.2	35.3	41.8	5.0
CORTO MALTESE	100.0	35.8	21.7	30.9	9.4	2.2	32.6	28.7	27.6	8.6	2.6	28.4	54.2	7.6	9.5	0.3
COSMOPOLITAN	100.0	34.8	22.1	20.5	15.9	6.7	22.2	42.4	21.6	12.6	1.2	7.6	40.4	33.6	17.4	1.1
LA CUCINA ITALIANA	100.0	39.6	19.5	23.4	12.8	4.6	18.1	31.9	21.3	25.8	2.9	4.6	23.8	26.1	37.4	8.2
ELLE	100.0	49.6	16.4	21.1	9.9	3.0	26.9	37.0	18.1	16.4	1.6	9.1	26.5	28.9	31.2	4.3
ESPANSIONE	100.0	51.0	18.2	10.6	9.8	10.5	25.3	32.0	24.7	18.0	0.0	26.0	31.5	28.2	12.0	2.4
FOTOGRAFARE	100.0	32.5	22.9	24.4	14.7	5.4	18.9	39.1	23.4	15.6	3.0	5.6	31.9	31.6	28.0	3.0
FRIGIDAIRE	100.0	28.3	31.0	28.2	5.9	6.6	7.4	43.0	32.9	15.0	1.6	14.0	40.3	26.1	15.8	3.8
GARDENIA	100.0	44.4	23.2	19.9	8.8	3.6	20.1	36.9	23.5	19.0	0.5	10.8	38.8	28.6	18.9	3.0
GENTE MESE	100.0	32.8	19.9	20.8	17.1	9.5	16.5	33.6	25.1	20.9	4.0	5.6	27.1	28.5	33.2	5.6
GENTE MONEY	100.0	40.9	19.5	18.7	15.1	5.9	28.4	34.3	20.3	15.8	1.3	12.4	31.2	26.1	27.2	3.0
GENTE MOTORI	100.0	36.2	22.8	19.9	14.3	6.8	17.5	37.9	21.7	21.3	1.7	4.7	28.6	33.0	30.8	2.9
GENTE VIAGGI	100.0	38.9	22.7	20.9	12.6	4.8	25.6	34.6	22.2	15.7	1.8	9.9	35.5	27.0	25.2	2.5
INSIEME	100.0	35.6	21.4	18.5	17.8	6.8	15.5	37.3	24.6	20.3	2.2	4.8	38.8	35.3	18.4	2.7
JESUS	100.0	38.0	24.0	20.2	11.6	6.2	19.8	25.7	28.4	23.3	2.7	10.3	27.7	18.7	41.1	2.3
LEI	100.0	39.1	27.3	16.4	12.7	4.5	20.2	41.0	20.3	16.5	2.1	4.5	31.4	36.6	26.0	1.5
LINUS	100.0	43.2	22.6	19.0	9.2	6.1	25.9	37.9	20.3	15.3	0.5	12.8	40.9	23.3	20.8	2.2
MADRE	100.0	59.3	18.0	16.3	4.7	1.7	12.7	38.8	25.5	21.6	1.4	2.7	19.7	30.3	43.7	3.6
MANI DI FATA	100.0	28.7	17.8	19.2	22.6	11.6	12.4	32.6	24.2	26.9	3.8	3.2	22.7	27.3	37.5	9.3
MARIE CLAIRE-DONNAPIU'	100.0	39.9	28.1	17.3	11.4	3.3	24.1	43.0	19.5	12.5	0.9	8.6	41.3	27.4	21.3	1.5
MAX	100.0	37.2	23.6	22.2	14.4	2.6	15.1	44.7	23.3	15.0	1.9	6.7	33.5	28.0	28.5	3.4
MESSAGGERO DI S.ANTONIO	100.0	32.8	17.8	18.5	22.4	8.5	8.5	29.8	23.6	30.9	7.2	1.9	16.4	22.4	42.2	17.2
LA MIA BOUTIQUE	100.0	28.1	18.1	19.6	20.8	13.4	12.1	35.3	23.9	25.6	3.1	0.9	22.0	30.8	40.3	6.0
LA MIA CASA	100.0	29.0	19.5	22.5	23.3	5.7	20.2	34.5	24.4	19.4	1.5	5.5	30.3	23.8	32.1	8.3
MILLEIDEE	100.0	39.0	18.6	21.3	15.0	6.0	17.2	36.1	21.8	22.5	2.3	5.5	27.1	29.0	32.3	6.0
MODA	100.0	27.8	24.3	20.6	20.4	7.0	17.0	33.9	22.2	23.9	3.0	4.4	20.7	26.6	40.3	8.1
MUSIC	100.0	18.8	23.8	28.6	18.1	10.7	9.6	30.3	28.4	28.3	3.4	1.6	22.7	25.4	45.8	4.4
NATURA OGGI	100.0	45.9	25.3	14.8	9.8	4.2	21.0	33.6	21.7	19.5	4.2	8.2	28.5	30.5	28.6	4.2
PER LUI	100.0	38.9	19.1	13.8	26.1	2.2	13.3	45.1	27.7	12.0	1.9	0.4	21.3	37.4	32.6	8.2
PESCARRE	100.0	27.6	37.3	14.3	13.1	7.7	10.6	36.0	21.0	31.5	1.0	5.5	19.1	32.0	39.7	3.7
PHOTO ITALIA	100.0	27.0	38.2	21.7	9.0	4.1	23.5	24.9	39.4	12.2	0.0	9.4	33.4	39.4	16.8	1.0
IL PIACERE	100.0	35.0	15.1	28.7	18.1	3.1	34.9	31.8	20.2	11.4	1.7	16.0	45.3	16.4	20.3	1.9
PLAYMEN	100.0	40.3	13.1	22.4	20.0	4.2	13.8	15.8	30.4	29.2	10.7	3.0	20.4	21.5	53.6	1.5
QUATTORRUOTE	100.0	37.4	22.5	17.7	15.2	7.2	21.4	36.8	20.8	19.6	1.5	6.6	30.4	32.4	26.9	3.7
QUATTRO ZAMPE	100.0	47.9	23.0	17.9	8.7	2.5	24.6	36.6	18.1	18.6	2.1	8.2	36.7	25.5	27.2	2.4
QUI TOURING	100.0	45.8	22.2	18.0	8.4	5.6	39.2	31.2	22.9	5.7	0.9	24.0	41.6	21.9	11.2	1.3
RAKAM	100.0	32.9	16.6	22.1	20.5	7.9	24.7	34.4	20.9	18.7	1.3	8.1	32.5	25.3	28.8	5.2
ROCKSTAR	100.0	16.1	27.5	22.1	26.6	7.8	4.8	31.3	31.3	26.7	5.9	1.4	31.2	30.4	22.3	14.7
SALE E PEPE	100.0	33.7	20.0	25.2	16.5	4.6	19.6	37.8	22.3	19.0	1.3	5.3	34.2	30.0	27.0	3.4
SALVE	100.0	37.8	23.5	18.1	15.3	5.4	21.5	38.2	22.8	15.8	1.8	8.4	35.6	31.0	22.0	3.0
SCIENZA 2000	100.0	35.2	12.5	22.8	20.1	9.4	11.5	39.3	24.6	20.8	3.8	7.6	20.9	22.3	42.7	6.6
SCIENZA E VITA NUOVA	100.0	34.9	25.6	21.4	14.1	3.9	24.1	35.1	22.8	15.8	2.1	13.4	29.3	23.1	30.8	3.3
LE SCIENZE	100.0	28.9	19.9	19.9	20.7	10.5	31.0	35.5	19.7	11.5	2.4	28.3	31.8	14.9	23.9	1.1
SELEZIONE DAL R.DIGEST	100.0	35.6	21.3	20.9	15.0	7.2	17.2	33.7	25.1	21.1	2.9	4.7	27.7	29.9	32.8	4.9
SPEAK UP	100.0	50.7	11.2	19.6	14.9	3.5	27.1	30.1	30.1	11.7	1.0	17.2	40.6	26.2	14.3	1.6
STARBENE	100.0	39.8	20.1	18.2	17.0	4.9	16.1	37.6	24.6	18.5	3.2	5.0	27.5	32.0	30.0	5.6
STORIA ILLUSTRATA	100.0	36.2	18.4	23.0	16.6	5.9	24.0	28.1	26.6	19.6	1.6	16.4	40.4	17.0	19.5	6.7
SUPER GOL	100.0	31.7	17.2	20.2	24.0	6.9	13.4	24.9	27.2	28.1	6.4	4.1	19.7	30.4	43.1	2.7
TUTTI FOTOGRAFI	100.0	34.0	16.9	31.0	13.9	4.1	11.2	34.1	31.9	22.0	0.8	4.0	17.8	24.8	50.1	3.2
TUTTO CUCINA	100.0	25.9	21.5	20.6	21.7	10.3	10.1	32.3	22.8	31.4	3.5	1.6	15.5	28.2	45.0	9.7
TUTTO MOTO	100.0	41.2	19.4	17.9	14.5	7.0	14.9	39.2	18.7	24.1	3.1	3.3	30.6	32.3	29.5	4.2
TUTTO MUSICA E SPETTACOLO	100.0	29.5	23.9	19.6	19.0	8.0	1									

Responsabili acquisti

TAV. 60

Lettori ultimo periodo - analisi secondo: ● classe socio-professionale

(valori assoluti x 1000)

	Totale	Celi super. A	Celi medi				Intellettuai		Operai				Pensionati e altri	
			Fascia alta B1	Fascia media B2	Fascia bassa B3	Agri-coltori B4	Docenti C1	Studenti C2	Fascia alta D1	Fascia media D2	Fascia bassa D3	Braccianti D4	Fascia med/alta F1	Fascia bassa F2
SETTIMANALI	19253	238	1981	304	341	381	713	80	940	243	417	202	1660	3218
AMICA.....	990	22	186	18	21	4	76	8	62	11	18	5	81	68
ANNA.....	921	12	174	12	20	6	60	7	74	11	13	5	68	52
AUTO OGGI.....	121	4	29	4	6	1	6	3	9	2	4	0	7	6
AUTOSPRINT.....	150	8	40	2	8	4	4	4	14	1	12	0	6	5
BELLA.....	1120	17	182	18	20	5	62	3	83	18	15	7	81	85
CIAO 2001.....	20	1	6	3	1	0	1	0	1	1	2	0	0	0
CIOE'.....	243	5	33	3	3	0	14	5	18	4	4	1	7	8
CONFIDENZE.....	727	3	71	21	13	10	25	1	48	10	18	6	70	67
DOLLY.....	102	1	17	3	1	0	10	1	6	2	2	0	4	4
DOMENICA DEL CORRIERE.....	432	13	61	7	11	6	34	1	18	4	11	0	49	58
DOMENICA QUIZ.....	182	2	26	5	6	2	15	1	12	6	3	0	20	10
DONNA MODERNA.....	581	13	147	10	9	5	38	3	53	11	7	2	32	17
EPOCA.....	403	18	67	7	10	6	36	2	14	3	6	1	48	31
L'ESPRESSO.....	798	52	170	24	30	13	118	8	26	5	15	0	50	36
EUROPEO.....	258	15	48	7	8	7	26	3	8	1	6	0	20	24
EVA EXPRESS.....	473	6	81	8	7	3	21	4	39	11	13	2	34	22
FAMIGLIA CRISTIANA.....	2568	36	279	49	41	44	129	6	128	24	33	12	287	430
GENTE.....	2185	42	322	37	46	17	134	11	125	30	37	4	201	239
GIOIA.....	1272	22	225	23	25	16	94	7	74	16	18	6	102	94
IL GIORNALINO.....	196	3	20	4	4	7	14	0	14	3	4	0	19	10
GRAND HOTEL.....	1025	8	101	22	20	18	20	8	72	15	18	5	68	121
GRAZIA.....	1205	25	236	24	25	10	112	6	63	14	13	6	111	75
GUERIN SPORTIVO.....	89	5	16	6	1	4	7	0	6	2	2	1	3	8
GUIDA CUCINA.....	595	10	125	10	15	5	35	4	49	11	9	2	33	28
GUIDA TV.....	727	17	106	13	15	9	36	5	45	9	13	3	63	83
INTIMITA'.....	936	4	127	28	12	9	33	1	61	12	16	2	83	108
INTREPIDO.....	178	1	39	3	2	3	5	3	11	5	7	2	7	7
IL MONDO.....	50	4	15	0	0	2	9	0	2	1	0	0	3	0
MONDO ECONOMICO.....	67	7	23	2	1	2	7	0	0	0	0	0	7	1
IL MONELLO.....	190	5	46	5	2	3	7	1	14	4	6	0	8	6
NOVELLA 2000.....	969	10	145	13	20	12	29	4	75	17	24	4	82	66
OGGI.....	1859	34	296	30	41	20	107	8	100	24	30	4	196	203
ONDA TV.....	242	1	43	3	2	8	7	2	10	5	6	0	13	20
PANORAMA.....	961	61	214	29	30	15	123	11	31	9	13	2	71	42
RADIOCORRIERE TV.....	566	15	67	10	17	7	38	4	26	11	13	2	51	58
IL SABATO.....	65	2	10	0	3	3	7	0	8	0	0	1	6	3
SORRISI E CANZONI TV.....	4043	45	526	73	59	44	108	19	312	76	85	18	321	332
STOP.....	717	6	80	5	11	7	16	3	53	14	20	1	55	135
TELEPIU'.....	519	1	58	8	11	5	12	6	37	4	9	0	29	49
TELESETTE.....	954	11	112	12	12	13	51	7	67	14	19	11	77	70
TOPOLINO.....	820	24	139	25	20	8	65	6	55	14	11	3	43	46
SUPPLEMENTI														
SETTIMANALI														
SETTE.....	948	40	202	21	21	5	88	10	42	10	18	0	97	65
IL VENERDI'.....	1340	66	292	41	45	8	198	22	45	18	21	2	106	63

Lettori ultimo periodo - analisi secondo: ● classe socio-professionale

(valori assoluti x 1000)

	Totale	Ceti super. A	Ceti medi			Agi- coltori B4	Intellettuai		Operai				Pensionati e altri	
			Fascia alta B1	Fascia media B2	Fascia bassa B3		Docenti C1	Studenti C2	Fascia alta D1	Fascia media D2	Fascia bassa D3	Brac- cianti D4	Fascia med/alta F1	Fascia bassa F2
MENSILI	19253	238	1981	304	341	381	713	80	940	243	417	202	1660	3218
ABITARE.....	239	11	61	4	3	1	30	3	13	2	1	1	13	11
AD.....	116	16	32	0	2	1	16	3	5	2	0	0	5	2
AIRONE.....	550	41	107	17	24	3	91	5	32	6	15	1	40	26
ARCHEO.....	90	9	13	4	2	0	19	1	2	1	1	0	11	3
ASTRA.....	284	3	63	7	10	1	19	2	23	3	12	0	23	12
ATLANTE.....	152	9	27	2	3	0	18	0	7	4	8	0	10	11
AUTO CAPITAL.....	59	2	13	1	3	0	5	2	1	0	2	0	4	6
L'AUTOMOBILE.....	360	9	71	17	9	6	22	7	20	5	10	2	37	23
BELL'ITALIA.....	196	21	48	9	7	1	28	0	5	3	10	0	11	11
BENISSIMO.....	1167	11	167	14	9	10	62	4	85	20	20	4	82	60
BRAVA CASA.....	459	12	111	4	7	5	58	4	19	6	3	1	26	21
CAPITAL.....	280	18	66	5	9	0	28	3	8	4	4	1	20	24
CASAVIVA.....	740	17	164	17	13	9	89	5	36	9	5	1	46	32
100 COSE.....	239	8	60	2	8	1	14	6	19	4	8	0	18	3
CIAK.....	250	8	58	6	9	2	16	5	14	3	8	1	10	11
CLASS.....	57	2	20	0	1	0	5	1	1	0	0	0	5	2
CONSIGLI PRATICI.....	192	1	28	3	0	1	6	0	12	5	7	0	20	19
CORTO MALTESE.....	31	4	5	0	3	0	7	2	0	0	1	0	1	2
COSMOPOLITAN.....	239	11	58	5	10	2	20	6	19	3	4	0	10	7
LA CUCINA ITALIANA.....	553	10	82	4	9	3	34	1	31	10	13	0	65	39
ELLE.....	194	6	37	3	3	2	18	1	11	1	1	0	15	16
ESPANSIONE.....	62	8	14	0	3	0	8	0	3	2	1	0	3	7
FOTOGRAFARE.....	160	5	42	6	6	0	7	2	18	3	1	1	8	8
FRIGIDAIRE.....	33	1	9	1	2	0	2	2	1	0	1	1	1	3
GARDENIA.....	275	15	61	4	7	2	21	2	20	3	7	0	14	14
GENTE MESE.....	1007	18	159	21	20	18	73	9	64	14	20	3	83	81
GENTE MONEY.....	81	1	18	1	3	1	8	2	7	1	4	0	5	5
GENTE MOTORI.....	578	15	116	15	24	8	32	10	52	8	20	1	40	26
GENTE VIAGGI.....	502	30	105	10	16	8	39	6	30	12	8	0	38	33
INSIEME.....	695	13	168	17	11	9	56	7	58	7	8	2	37	22
JESUS.....	142	4	20	6	6	2	7	1	5	2	11	0	17	15
LEI.....	221	5	58	4	6	0	10	7	19	5	2	0	18	8
LINUS.....	167	8	32	5	5	3	16	2	11	4	3	0	14	12
MADRE.....	255	3	45	5	3	1	10	2	23	1	24	0	19	14
MANI DI FATA.....	1094	9	160	14	12	15	58	4	66	14	13	8	99	88
MARIE CLAIRE-DONNAPIU'.....	260	10	59	8	6	2	28	4	18	5	3	0	18	9
MAX.....	115	3	27	2	2	0	6	5	6	2	3	0	10	4
MESSAGGERO DI S.ANTONIO.....	1197	10	112	20	25	20	50	7	58	15	37	8	124	203
LA MIA BOUTIQUE.....	353	4	53	4	3	3	10	5	18	5	6	1	26	14
LA MIA CASA.....	232	8	37	2	3	4	16	3	16	3	3	1	18	17
MILLEIDEE.....	1344	25	228	17	15	12	98	6	94	20	17	3	106	86
MODA.....	945	20	181	15	16	12	54	12	59	18	19	7	64	56
MUSIC.....	45	1	7	3	3	0	2	0	5	0	5	0	2	3
NATURA OGGI.....	186	6	35	5	6	4	17	0	11	2	6	0	12	14
PER LUI.....	69	2	9	1	2	1	0	6	11	1	4	2	1	5
PESCARA.....	138	4	22	1	4	3	5	1	17	3	5	0	14	13
PHOTO ITALIA.....	57	5	14	3	4	1	2	1	2	0	1	0	3	3
IL PIACERE.....	78	11	16	1	3	1	9	1	3	1	2	0	6	3
PLAYMEN.....	25	1	3	2	3	0	0	0	0	2	4	0	1	1
QUATTORRUOTE.....	1228	34	242	28	43	21	91	15	100	18	40	4	89	55
QUATTRO ZAMPE.....	220	10	32	9	3	0	13	4	16	2	4	0	26	17
QUI TOURING.....	443	30	80	11	16	2	78	7	9	3	2	0	62	22
RAKAM.....	675	12	120	8	10	8	60	5	41	5	8	1	55	44
ROCKSTAR.....	41	0	7	1	3	0	0	0	2	1	2	0	3	6
SALE E PEPE.....	467	13	99	5	10	7	34	1	33	7	9	0	33	25
SALVE.....	446	10	103	6	13	7	46	3	27	9	13	1	24	18
SCIENZA 2000.....	58	0	7	1	1	0	6	0	2	3	2	1	8	6
SCIENZA E VITA NUOVA.....	168	7	25	2	5	1	20	0	10	3	1	0	20	10
LE SCIENZE.....	162	14	29	4	3	1	34	6	4	3	4	0	14	5
SELEZIONE DAL R.DIGEST.....	1273	27	202	24	25	14	74	12	78	12	47	3	130	90
SPEAK UP.....	51	4	6	3	5	0	6	1	2	1	2	0	5	2
STARBENE.....	502	9	93	11	12	5	36	2	35	6	8	3	46	35
STORIA ILLUSTRATA.....	149	2	26	2	5	2	18	0	5	0	2	0	15	25
SUPER GOL.....	89	1	13	5	6	1	4	0	9	6	3	0	4	9
TUTTI FOTOGRAFI.....	39	1	6	0	3	0	1	0	3	1	3	0	4	4
TUTTO CUCINA.....	644	4	93	15	11	6	17	3	50	12	12	3	50	48
TUTTO MOTO.....	257	10	49	6	9	1	14	9	30	5	10	1	20	12
TUTTO MUSICA E SPETTACOLO.....	400	6	63	10	9	4	12	6	34	7	11	1	19	12
TUTTO TURISMO.....	201	14	45	3	12	3	13	3	8	9	3	0	17	18
TUTTO UNCINETTO.....	1004	7	128	15	8	14	43	3	74	10	12	8	75	79
VITAL.....	88	1	24	1	4	1	4	3	7	2	4	0	4	2
WEEKEND.....	76	9	22	4	3	1	8	0	1	2	1	0	4	4
ZOOM.....	15	2	3	2	1	0	1	0	1	0	1	0	1	1
DIANA (QUINDICINALE).....	125	1	27	5	0	5	5	2	8	1	2	0	9	16
STARTER(QUINDICINALE).....	50	3	12	3	5	0	0	2	3	0	6	1	2	1

Responsabili acquisti

TAV. 61

Lettori ultimo periodo - analisi secondo: ● classe socio-professionale

(percentuali di composizione)

	Totale	Ceti super. A	Ceti medi				Intellettuali		Operai				Pensionati e altri	
			Fascia alta B1	Fascia media B2	Fascia bassa B3	Agri-coltori B4	Docenti C1	Studenti C2	Fascia alta D1	Fascia media D2	Fascia bassa D3	Braccianti D4	Fascia med/alta F1	Fascia bassa F2
SETTIMANALI	100.0	1.2	10.3	1.6	1.8	2.0	3.7	0.4	4.9	1.3	2.2	1.0	8.6	16.7
AMICA.....	100.0	2.3	18.8	1.8	2.1	0.4	7.7	0.8	6.2	1.1	1.8	0.5	8.2	6.8
ANNA.....	100.0	1.3	18.9	1.3	2.1	0.6	6.5	0.8	8.1	1.2	1.5	0.6	7.4	5.6
AUTO OGGI.....	100.0	3.7	24.1	3.7	4.9	1.2	5.2	2.2	7.6	1.5	3.5	0.0	5.4	4.8
AUTOSPRINT.....	100.0	5.5	26.5	1.4	5.1	2.5	2.7	2.4	9.1	0.5	7.8	0.0	3.8	3.1
BELLA.....	100.0	1.5	18.3	1.6	1.8	0.5	5.5	0.3	7.5	1.6	1.4	0.6	7.3	7.6
CIAO 2001.....	100.0	2.9	28.6	12.7	4.6	0.0	3.4	1.5	7.3	3.7	10.6	0.0	1.9	0.4
CIOE'.....	100.0	2.0	13.5	1.0	1.0	0.1	5.6	2.1	7.5	1.5	1.6	0.3	2.9	3.5
CONFIDENZE.....	100.0	0.4	9.8	2.9	1.7	1.4	3.5	0.1	6.7	1.4	2.5	0.8	9.6	9.2
DOLLY.....	100.0	1.4	17.1	2.7	1.3	0.0	9.5	0.9	5.6	1.9	1.8	0.0	3.6	3.9
DOMENICA DEL CORRIERE.....	100.0	3.0	14.1	1.5	2.5	1.3	7.8	0.1	4.1	0.9	2.5	0.1	11.2	13.3
DOMENICA QUIZ.....	100.0	0.9	14.5	2.9	3.2	1.1	8.2	0.7	6.8	3.2	1.5	0.1	11.1	5.7
DONNA MODERNA.....	100.0	2.3	25.3	1.8	1.6	0.8	6.5	0.6	9.2	1.9	1.2	0.4	5.5	3.0
EPOCA.....	100.0	4.5	16.7	1.8	2.6	1.4	8.8	0.4	3.4	0.8	1.4	0.2	12.0	7.6
L'ESPRESSO.....	100.0	6.5	21.2	3.0	3.7	1.6	14.8	1.0	3.2	0.6	1.9	0.0	6.3	4.5
EUROPEO.....	100.0	5.9	18.6	2.7	2.9	2.6	10.2	1.2	3.0	0.5	2.2	0.0	7.6	9.2
EVA EXPRESS.....	100.0	1.3	17.1	1.6	1.6	0.7	4.4	0.8	8.3	2.4	2.7	0.4	7.3	4.6
FAMIGLIA CRISTIANA.....	100.0	1.4	10.9	1.9	1.6	1.7	5.0	0.2	5.0	0.9	1.3	0.4	11.2	16.8
GENTE.....	100.0	2.0	14.9	1.7	2.1	0.8	6.2	0.5	5.8	1.4	1.7	0.2	9.3	11.1
GIOIA.....	100.0	1.7	17.7	1.8	2.0	1.2	7.4	0.5	5.8	1.2	1.4	0.5	8.0	7.4
IL GIORNALINO.....	100.0	1.8	10.1	2.2	2.2	3.5	7.4	0.0	7.2	1.4	2.1	0.0	9.7	5.0
GRAND HOTEL.....	100.0	0.8	9.9	2.2	1.9	1.7	1.9	0.7	7.0	1.4	1.7	0.5	6.6	11.9
GRAZIA.....	100.0	2.1	19.6	1.9	2.1	0.9	9.3	0.5	5.2	1.2	1.1	0.5	9.2	6.2
GUERIN SPORTIVO.....	100.0	5.6	18.4	6.7	1.2	4.5	8.2	0.2	6.7	2.0	2.6	1.1	3.8	9.2
GUIDA CUCINA.....	100.0	1.6	21.1	1.6	2.6	0.9	5.9	0.7	8.2	1.8	1.4	0.3	5.6	4.7
GUIDA TV.....	100.0	2.3	14.6	1.8	2.0	1.2	4.9	0.7	6.2	1.2	1.8	0.4	8.6	11.4
INTIMITA'.....	100.0	0.4	13.6	3.0	1.3	0.9	3.5	0.1	6.5	1.3	1.7	0.2	8.8	11.5
INTREPIDO.....	100.0	0.5	21.7	1.9	0.9	1.8	2.9	1.7	6.1	2.7	4.0	0.9	4.1	4.1
IL MONDO.....	100.0	8.8	31.1	0.7	0.5	3.1	17.7	0.3	3.9	1.4	0.6	0.0	5.7	0.7
MONDO ECONOMICO.....	100.0	9.8	33.8	3.4	1.7	3.0	11.1	0.5	0.7	0.2	0.3	0.0	9.9	1.5
IL MONELLO.....	100.0	2.5	23.9	2.8	1.0	1.7	3.9	0.6	7.6	2.2	3.4	0.1	4.1	3.0
NOVELLA 2000.....	100.0	1.1	14.9	1.4	2.1	1.3	3.0	0.5	7.8	1.8	2.4	0.4	8.5	6.9
OGGI.....	100.0	1.8	15.9	1.6	2.2	1.1	5.7	0.4	5.4	1.3	1.6	0.2	10.5	10.9
ONDA TV.....	100.0	0.5	17.6	1.2	0.9	3.3	3.0	0.6	4.3	2.0	2.6	0.1	5.3	8.2
PANORAMA.....	100.0	6.3	22.2	3.0	3.1	1.6	12.8	1.1	3.3	0.9	1.3	0.2	7.4	4.4
RADIOCORRIERE TV.....	100.0	2.6	11.9	1.8	3.0	1.2	6.7	0.7	4.6	2.0	2.2	0.4	9.1	9.9
IL SABATO.....	100.0	2.8	15.9	0.2	4.8	4.6	11.0	0.0	11.8	0.4	0.3	2.2	9.7	5.0
SORRISI E CANZONI TV.....	100.0	1.1	13.0	1.8	1.5	1.1	2.7	0.5	7.7	1.9	2.1	0.4	7.9	8.2
STOP.....	100.0	0.9	11.1	0.7	1.6	1.0	2.2	0.4	7.4	1.9	2.8	0.1	7.7	18.8
TELEPIU'.....	100.0	0.2	11.2	1.5	2.1	0.9	2.3	1.2	7.2	0.7	1.6	0.1	5.6	9.5
TELESETTE.....	100.0	1.1	11.7	1.3	1.3	1.4	5.3	0.7	7.0	1.5	2.0	1.1	8.1	7.3
TOPOLINO.....	100.0	2.9	17.0	3.1	2.4	0.9	7.9	0.7	6.7	1.7	1.4	0.3	5.2	5.6
SUPPLEMENTI														
SETTIMANALI														
SETTE.....	100.0	4.2	21.3	2.2	2.2	0.6	9.3	1.0	4.4	1.0	1.9	0.1	10.2	6.8
IL VENERDI'.....	100.0	4.9	21.8	3.0	3.4	0.6	14.8	1.6	3.3	1.3	1.5	0.1	7.9	4.7

Lettori ultimo periodo - analisi secondo: ● classe socio-professionale

(percentuali di composizione)

	Totale	Ceti super. A	Ceti medi				Intellettuali		Operai				Pensionati e altri	
			Fascia alta B1	Fascia media B2	Fascia bassa B3	Agri-coltori B4	Docenti C1	Studenti C2	Fascia alta D1	Fascia media D2	Fascia bassa D3	Braccianti D4	Fascia med/alta F1	Fascia bassa F2
MENSILI	100.0	1.2	10.3	1.6	1.8	2.0	3.7	0.4	4.9	1.3	2.2	1.0	8.6	16.7
ABITARE.....	100.0	4.4	25.5	1.5	1.4	0.5	12.8	1.1	5.4	0.9	0.5	0.3	5.5	4.8
AD.....	100.0	13.9	27.5	0.3	1.7	0.5	13.5	2.2	4.2	1.6	0.4	0.0	4.5	1.6
AIRONE.....	100.0	7.5	19.5	3.0	4.4	0.5	16.6	0.9	5.8	1.2	2.7	0.3	7.4	4.7
ARCHEO.....	100.0	9.6	14.7	4.5	2.1	0.0	21.5	1.4	1.7	1.0	1.2	0.0	12.3	3.3
ASTRA.....	100.0	1.1	22.2	2.4	3.6	0.2	6.5	0.9	8.0	1.2	4.1	0.0	8.1	4.4
ATLANTE.....	100.0	6.1	17.4	1.6	2.3	0.0	11.9	0.2	4.5	2.9	5.4	0.0	6.7	7.2
AUTO CAPITAL.....	100.0	3.1	21.3	1.5	5.0	0.2	8.6	3.7	2.5	0.3	2.9	0.0	6.1	10.4
L'AUTOMOBILE.....	100.0	2.5	19.6	4.7	2.4	1.7	6.1	1.9	5.5	1.5	2.8	0.5	10.4	6.4
BELL'ITALIA.....	100.0	10.7	24.4	4.4	3.4	0.3	14.2	0.0	2.6	1.4	5.1	0.1	5.9	5.5
BENISSIMO.....	100.0	0.9	14.3	1.2	0.8	0.9	5.3	0.4	7.3	1.7	1.7	0.3	7.0	5.1
BRAVA CASA.....	100.0	2.7	24.1	0.8	1.5	1.1	12.5	1.0	4.0	1.3	0.7	0.1	5.7	4.6
CAPITAL.....	100.0	6.3	23.6	1.7	3.4	0.1	10.0	1.0	3.0	1.3	1.5	0.2	7.1	8.5
CASAVIVA.....	100.0	2.3	22.2	2.4	1.7	1.2	12.0	0.6	4.9	1.2	0.7	0.2	6.2	4.3
100 COSE.....	100.0	3.4	25.2	0.7	3.4	0.4	6.0	2.5	8.0	1.5	3.5	0.0	7.4	1.5
CIAK.....	100.0	3.1	23.1	2.5	3.5	0.6	6.5	2.0	5.5	1.1	3.4	0.5	4.0	4.5
CLASS.....	100.0	4.2	34.5	0.1	1.7	0.0	8.4	0.9	1.9	0.6	0.1	0.0	8.9	3.4
CONSIGLI PRATICI.....	100.0	0.5	14.5	1.7	0.2	0.4	3.1	0.1	6.0	2.8	3.8	0.1	10.5	9.8
CORTO MALTESE.....	100.0	13.1	16.2	1.0	8.7	0.0	23.4	6.1	0.7	0.8	3.0	0.0	2.2	5.3
COSMOPOLITAN.....	100.0	4.5	24.4	2.2	4.1	0.8	8.3	2.3	7.9	1.1	1.8	0.1	4.2	2.7
LA CUCINA ITALIANA.....	100.0	1.8	14.8	0.7	1.6	0.5	6.1	0.2	5.7	1.8	2.3	0.0	11.7	7.0
ELLE.....	100.0	3.1	19.1	1.4	1.4	1.1	9.1	0.4	5.9	0.6	0.3	0.0	7.7	8.3
ESPANSIONE.....	100.0	13.2	23.2	0.2	5.1	0.0	13.2	0.0	5.1	3.4	0.9	0.0	4.9	10.8
FOTOGRAFARE.....	100.0	2.8	26.3	3.7	3.7	0.2	4.6	1.3	11.5	2.0	0.3	0.4	5.1	5.1
FRIGIDAIRE.....	100.0	3.9	28.6	4.2	6.7	0.0	5.9	5.1	1.9	0.4	2.2	2.2	3.9	8.5
GARDENIA.....	100.0	5.4	22.2	1.6	2.4	0.9	7.6	0.9	7.2	1.2	2.6	0.0	5.0	5.0
GENTE MESE.....	100.0	1.8	15.8	2.1	2.0	1.8	7.2	0.9	6.4	1.4	2.0	0.3	8.2	8.0
GENTE MONEY.....	100.0	1.2	22.1	0.8	3.2	0.8	9.5	2.0	8.4	1.3	4.6	0.0	5.9	6.6
GENTE MOTORI.....	100.0	2.6	20.0	2.6	4.2	1.4	5.6	1.6	8.9	1.4	3.5	0.3	6.9	4.6
GENTE VIAGGI.....	100.0	6.0	20.9	2.0	3.1	1.7	7.7	1.2	5.9	2.3	1.6	0.0	7.6	6.7
INSIEME.....	100.0	1.9	24.2	2.5	1.6	1.3	8.0	1.0	8.3	1.1	1.2	0.3	5.3	3.2
JESUS.....	100.0	3.2	13.9	4.4	4.2	1.3	5.0	0.8	3.9	1.3	7.9	0.0	12.2	10.3
LEI.....	100.0	2.3	26.3	1.9	2.7	0.2	4.6	3.3	8.6	2.3	1.0	0.1	8.0	3.8
LINUS.....	100.0	5.0	19.1	2.9	3.1	1.9	9.8	1.4	6.8	2.2	2.0	0.0	8.1	6.9
MADRE.....	100.0	1.2	17.8	1.9	1.3	0.5	3.8	0.9	9.1	0.6	9.3	0.0	7.3	5.6
MANI DI FATA.....	100.0	0.9	14.6	1.3	1.1	1.4	5.3	0.4	6.0	1.3	1.2	0.8	9.1	8.1
MARIE CLAIRE-DONNAPIU'.....	100.0	3.8	22.7	3.0	2.2	0.6	10.9	1.7	7.0	1.9	1.3	0.0	6.8	3.5
MAX.....	100.0	2.8	23.2	1.7	2.0	0.3	5.6	4.1	4.8	2.1	2.7	0.0	8.7	3.1
MESSAGGERO DI S.ANTONIO.....	100.0	0.8	9.3	1.7	2.1	1.6	4.2	0.6	4.8	1.2	3.1	0.7	10.4	16.9
LA MIA BOUTIQUE.....	100.0	1.1	15.1	1.3	0.9	1.0	2.9	1.4	5.2	1.4	1.6	0.3	7.3	3.9
LA MIA CASA.....	100.0	3.3	15.8	1.0	1.4	1.6	7.1	1.2	7.0	1.2	1.4	0.4	7.8	7.4
MILLEIDEE.....	100.0	1.9	17.0	1.2	1.1	0.9	7.3	0.5	7.0	1.5	1.3	0.2	7.9	6.4
MODA.....	100.0	2.1	19.1	1.5	1.7	1.3	5.7	1.3	6.2	1.9	2.0	0.8	6.7	5.9
MUSIC.....	100.0	1.4	14.9	5.7	6.2	0.0	3.4	0.0	10.3	0.3	12.3	0.0	4.1	6.7
NATURA OGGI.....	100.0	3.3	19.1	2.5	3.3	2.3	9.3	0.2	5.9	0.9	3.5	0.0	6.4	7.7
PER LUI.....	100.0	2.5	12.9	0.8	2.8	1.2	0.0	8.1	16.4	2.0	5.3	2.9	1.7	7.0
PESCARRE.....	100.0	3.2	16.1	1.1	2.8	2.2	3.7	0.5	12.3	2.3	3.3	0.0	10.0	9.1
PHOTO ITALIA.....	100.0	7.9	24.3	5.7	7.1	2.1	3.6	1.4	2.9	0.1	1.0	0.4	4.4	4.8
IL PIACERE.....	100.0	13.8	21.0	1.9	3.2	0.8	11.3	1.0	4.4	1.2	2.3	0.0	7.5	4.3
PLAYMEN.....	100.0	3.7	13.4	8.5	13.6	1.3	1.4	0.0	0.9	7.5	16.1	0.0	2.1	5.3
QUATTORRUOTE.....	100.0	2.8	19.7	2.3	3.5	1.7	7.4	1.2	8.1	1.5	3.3	0.3	7.2	4.5
QUATTRO ZAMPE.....	100.0	4.5	14.7	4.0	1.5	0.2	6.0	2.0	7.1	1.0	1.9	0.0	11.7	7.6
QUI TOURING.....	100.0	6.8	18.0	2.6	3.7	0.6	17.7	1.5	2.1	0.7	0.4	0.0	14.1	5.0
RAKAM.....	100.0	1.8	17.8	1.2	1.5	1.2	8.9	0.7	6.1	0.7	1.2	0.2	8.1	6.5
ROCKSTAR.....	100.0	0.9	16.8	3.4	7.8	0.0	1.0	0.8	4.4	2.2	4.4	0.0	6.9	13.4
SALE E PEPE.....	100.0	2.9	21.2	1.1	2.2	1.6	7.2	0.3	7.0	1.4	1.8	0.1	7.0	5.4
SALVE.....	100.0	2.3	23.1	1.3	2.8	1.5	10.4	0.6	6.0	2.0	2.9	0.3	5.5	4.0
SCIENZA 2000.....	100.0	0.7	13.0	1.1	1.2	0.3	11.1	0.0	4.1	5.7	3.5	1.7	13.9	10.8
SCIENZA E VITA NUOVA.....	100.0	4.0	14.9	1.3	3.2	0.5	12.0	0.2	6.1	1.6	0.4	0.1	11.7	5.9
LE SCIENZE.....	100.0	8.8	17.9	2.3	2.0	0.5	21.3	3.6	2.4	1.6	2.3	0.0	8.6	3.1
SELEZIONE DAL R.DIGEST.....	100.0	2.1	15.9	1.9	2.0	1.1	5.8	0.9	6.1	0.9	3.7	0.3	10.2	7.1
SPEAK UP.....	100.0	7.8	12.5	5.1	9.2	0.0	12.4	2.7	3.7	1.5	3.2	0.0	9.0	4.3
STARBENE.....	100.0	1.9	18.6	2.2	2.3	1.1	7.3	0.3	6.9	1.2	1.6	0.6	9.1	6.9
STORIA ILLUSTRATA.....	100.0	1.6	17.3	1.1	3.1	1.1	12.0	0.2	3.7	0.1	1.6	0.1	10.2	16.8
SUPER GOL.....	100.0	0.6	14.4	6.2	6.9	0.6	4.7	0.0	9.9	6.2	3.3	0.0	4.3	10.4
TUTTI FOTOGRAFI.....	100.0	3.5	16.2	0.5	8.7	0.0	1.7	0.7	7.6	1.3	8.5	1.1	9.2	10.5
TUTTO CUCINA.....	100.0	0.6	14.5	2.3	1.7	1.0	2.6	0.4	7.7	1.9	1.8	0.5	7.8	7.5
TUTTO MOTO.....	100.0	3.9	18.9	2.3	3.5	0.5	5.6	3.7	11.5	1.9	4.1	0.3	7.8	4.6
TUTTO MUSICA E SPETTACOLO.....	100.0	1.5	15.9	2.5	2.3	1.0	2.9	1.5	8.4	1.9	2.7	0.2	4.7	3.1
TUTTO TURISMO.....	100.0	7.2	22.5	1.5	5.9	1.6	6.3	1.4	4.0	4.3	1.4	0.0	8.4	8.9
TUTTO UNCINETTO.....	100.0	0.7	12.8	1.5	0.8	1.4	4.2	0.3	7.3	1.0	1.1	0.8	7.4	7.9
VITAL.....	100.0	1.4	26.8	1.7	4.8	0.9	4.6	3.3	7.6	2.3	5.0	0.0	4.5	2.5
WEEKEND.....	100.0	11.9	28.2	5.1	4.4	0.9	9.9	0.4	1.4	2.8	1.4	0.1	5.0	5.6
ZOOM.....	100.0	15.5	18.3	14.9	7.0	1.4	5.5	1.4	5.3	0.8	5.4	1.2	8.3	7.2
DIANA (QUINDICINALE).....	100.0	0.9	21.7	3.9	0.2	4.1	4.0	1.7	6.3	0.6	1.9	0.0	6.8	12.7
STARTER(QUINDICINALE).....	100.0	5.9	23.3	5.2	9.3	0.5	0.8	3.9	5.7	0.3	12.7	2.5	3.8	2.9

Responsabili acquisti

TAV. 62

Lettori ultimo periodo - analisi secondo: ● classe socio-professionale

(valori assoluti x 1000)

	Totale	Casalinghe di famiglie				
		Fascia alta E1	non operale Fascia media E2	Fascia bassa E3	operale Fascia med/alta E4	Fascia bassa E5
SETTIMANALI	19253	2008	1117	2458	1456	1495
AMICA.....	990	153	71	80	55	51
ANNA.....	921	150	69	83	53	51
AUTO OGGI.....	121	16	8	2	7	5
AUTOSPRINT.....	150	14	8	5	11	6
BELLA.....	1120	165	87	113	84	71
CIAO 2001.....	20	2	0	1	1	0
CIOE'.....	243	35	18	25	30	31
CONFIDENZE.....	727	88	63	81	71	60
DOLLY.....	102	13	4	9	11	14
DOMENICA DEL CORRIERE.....	432	71	22	36	21	12
DOMENICA QUIZ.....	182	23	13	13	11	12
DONNA MODERNA.....	581	94	31	24	50	32
EPOCA.....	403	60	26	32	22	14
L'ESPRESSO.....	798	119	41	48	27	19
EUROPEO.....	258	42	13	17	7	8
EVA EXPRESS.....	473	63	35	46	40	38
FAMIGLIA CRISTIANA.....	2568	331	157	238	198	145
GENTE.....	2165	307	166	224	122	99
GIOIA.....	1272	188	92	116	82	76
IL GIORNALINO.....	196	23	17	10	26	16
GRAND HOTEL.....	1025	120	65	136	116	95
GRAZIA.....	1205	191	77	94	69	54
GUERIN SPORTIVO.....	89	8	4	9	3	3
GUIDA CUCINA.....	595	70	45	49	42	53
GUIDA TV.....	727	76	48	71	55	60
INTIMITA'.....	936	112	68	108	81	73
INTREPIDO.....	178	24	14	17	12	15
IL MONDO.....	50	5	1	3	1	4
MONDO ECONOMICO.....	67	4	2	4	3	3
IL MONELLO.....	190	28	12	17	12	14
NOVELLA 2000.....	969	134	70	105	91	65
OGGI.....	1859	267	123	184	112	80
ONDA TV.....	242	33	17	20	23	28
PANORAMA.....	961	147	46	60	32	25
RADIOCORRIERE TV.....	566	78	43	58	36	34
IL SABATO.....	65	8	3	6	2	2
SORRISI E CANZONI TV.....	4043	499	289	435	383	420
STOP.....	717	89	47	70	53	51
TELEPIU'.....	519	77	43	67	40	62
TELESETTE.....	954	111	71	100	91	106
TOPOLINO.....	820	106	70	69	60	58
SUPPLEMENTI						
SETTIMANALI						
SETTE.....	948	173	49	56	34	17
IL VENERDI'.....	1340	202	76	73	39	25

Lettori ultimo periodo - analisi secondo: ● classe socio-professionale

(valori assoluti x 1000)

	Totale	Casalinghe di famiglie				
		Fascia alta E1	non operale Fascia media E2	Fascia bassa E3	operale Fascia med/alta E4	Fascia bassa E5
MENSILI	19253	2008	1117	2458	1456	1495
ABITARE.....	239	41	12	12	8	10
AD.....	116	20	2	4	3	3
AIRONE.....	550	60	24	19	16	22
ARCHEO.....	90	14	3	4	2	1
ASTRA.....	204	45	15	24	8	13
ATLANTE.....	152	23	10	10	6	3
AUTO CAPITAL.....	59	7	5	5	1	2
L'AUTOMOBILE.....	360	41	19	22	25	16
BELL'ITALIA.....	196	23	7	9	2	3
BENISSIMO.....	1167	195	94	125	114	92
BRAVA CASA.....	459	71	32	33	25	21
CAPITAL.....	280	42	14	14	12	7
CASAVIVA.....	740	118	46	55	43	34
100 COSE.....	239	31	15	15	13	13
CIAK.....	250	32	8	18	22	18
CLASS.....	57	12	3	4	1	0
CONSIGLI PRATICI.....	192	23	12	23	22	10
CORTO MALTESE.....	31	3	2	0	1	0
COSMOPOLITAN.....	239	35	18	12	12	7
LA CUCINA ITALIANA.....	553	90	31	55	44	33
ELLE.....	194	39	14	11	10	6
ESPANSIONE.....	62	3	0	4	4	1
FOTOGRAFARE.....	160	18	12	8	6	10
FRIGIDAIRE.....	33	1	1	4	1	1
GARDENIA.....	275	36	15	22	18	13
GENTE MESE.....	1007	131	70	96	68	59
GENTE MONEY.....	81	13	6	3	2	3
GENTE MOTORI.....	578	77	41	35	31	26
GENTE VIAGGI.....	502	77	31	27	20	13
INSIEME.....	695	70	54	54	44	57
JESUS.....	142	24	5	8	4	3
LEI.....	221	34	15	12	10	6
LINUS.....	167	29	6	8	7	2
MADRE.....	255	39	15	20	16	14
MANI DI FATA.....	1094	144	80	133	93	82
MARIE CLAIRE-DONNAPIU'.....	260	44	13	13	11	8
MAX.....	115	16	9	5	9	7
MESSAGGERO DI S.ANTONIO.....	1197	142	66	150	89	63
LA MIA BOUTIQUE.....	353	61	35	41	29	35
LA MIA CASA.....	232	38	18	12	18	15
MILLEIDEE.....	1344	203	105	121	109	80
MODA.....	945	136	69	97	56	56
MUSIC.....	45	3	2	1	7	1
NATURA OGGI.....	186	24	10	11	13	9
PER LUI.....	69	12	6	4	2	2
PESCARO.....	138	9	10	9	10	8
PHOTO ITALIA.....	57	5	5	3	3	4
IL PIACERE.....	78	8	4	5	2	2
PLAYMEN.....	25	3	2	1	1	1
QUATTORRUOTE.....	1228	175	77	58	71	68
QUATTRO ZAMPE.....	220	47	8	11	9	8
QUI TOURING.....	443	68	17	19	8	7
RAKAM.....	675	126	47	54	38	33
ROCKSTAR.....	41	4	2	5	3	1
SALE E PEPE.....	467	65	32	31	33	30
SALVE.....	446	68	30	31	19	19
SCIENZA 2000.....	58	7	5	3	2	2
SCIENZA E VITA NUOVA.....	168	23	15	11	12	3
LE SCIENZE.....	162	16	7	10	2	7
SELEZIONE DAL R.DIGEST.....	1273	178	94	98	97	68
SPEAK UP.....	51	5	3	2	3	2
STARBENE.....	502	63	38	34	38	28
STORIA ILLUSTRATA.....	149	16	8	7	7	9
SUPER GOL.....	89	8	4	3	6	8
TUTTI FOTOGRAFI.....	39	3	2	2	3	2
TUTTO CUCINA.....	644	79	43	69	64	65
TUTTO MOTO.....	257	27	14	9	21	11
TUTTO MUSICA E SPETTACOLO.....	400	50	24	43	43	46
TUTTO TURISMO.....	201	25	11	10	4	2
TUTTO UNCINETTO.....	1004	137	72	113	93	114
VITAL.....	88	13	7	6	3	1
WEEKEND.....	76	11	4	2	0	1
ZOOM.....	15	0	0	0	0	0
DIANA (QUINDICINALE).....	125	15	8	9	9	4
STARTER(QUINDICINALE).....	50	3	4	2	1	2

Lettori ultimo periodo - analisi secondo: ● classe socio-professionale

(percentuali di composizione)

	Totale	Casalinghe di famiglie				
		non operale			operale	
		Fascia alta E1	Fascia media E2	Fascia bassa E3	Fascia med/alta E4	Fascia bassa E5
SETTIMANALI	100.0	10.4	5.8	12.8	7.6	7.8
AMICA.....	100.0	15.4	7.2	8.0	5.6	5.2
ANNA.....	100.0	16.2	7.5	9.0	5.8	5.5
AUTO OGGI.....	100.0	13.5	6.7	1.7	6.0	4.3
AUTOSPRINT.....	100.0	9.2	5.3	3.6	7.4	3.9
BELLA.....	100.0	14.7	7.8	10.1	7.5	6.4
CIAO 2001.....	100.0	9.3	0.0	6.2	4.4	2.4
CIOE'.....	100.0	14.3	7.4	10.4	12.5	12.6
CONFIDENZE.....	100.0	12.1	8.7	11.1	9.8	8.2
DOLLY.....	100.0	13.0	4.0	8.9	11.1	13.3
DOMENICA DEL CORRIERE.....	100.0	16.5	5.1	8.4	4.8	2.8
DOMENICA QUIZ.....	100.0	12.7	7.3	7.1	6.2	6.7
DONNA MODERNA.....	100.0	16.2	5.4	4.2	8.7	5.5
EPOCA.....	100.0	15.0	6.4	8.0	5.4	3.5
L'ESPRESSO.....	100.0	14.9	5.2	5.7	3.4	2.4
EUROPEO.....	100.0	16.2	4.9	6.4	2.8	2.9
EVA EXPRESS.....	100.0	13.2	7.4	9.7	8.5	8.0
FAMIGLIA CRISTIANA.....	100.0	12.9	6.1	9.3	7.7	5.6
GENTE.....	100.0	14.2	7.7	10.3	5.6	4.6
GIOIA.....	100.0	14.6	7.2	9.1	6.4	6.0
IL GIORNALINO.....	100.0	11.9	8.7	5.3	13.3	8.2
GRAND HOTEL.....	100.0	11.7	6.3	13.3	11.3	9.3
GRAZIA.....	100.0	15.8	6.4	7.8	5.7	4.5
GUERIN SPORTIVO.....	100.0	9.2	4.6	9.7	2.9	3.3
GUIDA CUCINA.....	100.0	11.8	7.6	8.2	7.1	8.9
GUIDA TV.....	100.0	10.5	6.6	9.7	7.6	8.3
INTIMITA'.....	100.0	12.0	7.2	11.5	8.6	7.8
INTREPIDO.....	100.0	13.7	8.1	9.8	6.6	8.5
IL MONDO.....	100.0	10.5	1.1	5.1	1.7	7.1
MONDO ECONOMICO.....	100.0	5.8	2.9	5.5	5.1	4.9
IL MONELLO.....	100.0	14.6	6.2	8.7	6.4	7.5
NOVELLA 2000.....	100.0	13.8	7.2	10.9	9.4	6.7
OGGI.....	100.0	14.4	6.6	9.9	6.0	4.3
ONDA TV.....	100.0	13.6	7.2	8.0	9.6	11.7
PANORAMA.....	100.0	15.3	4.8	6.3	3.3	2.6
RADIOCORRIERE TV.....	100.0	13.7	7.5	10.3	6.4	5.9
IL SABATO.....	100.0	12.9	4.6	8.5	3.2	2.4
SORRISI E CANZONI TV.....	100.0	12.3	7.1	10.7	9.5	10.4
STOP.....	100.0	12.4	6.6	9.8	7.4	7.0
TELEPIU'.....	100.0	14.8	8.4	13.0	7.7	12.0
TELESETTE.....	100.0	11.6	7.4	10.5	9.5	11.1
TOPOLINO.....	100.0	12.9	8.6	8.4	7.4	7.0
SUPPLEMENTI						
SETTIMANALI						
SETTE.....	100.0	18.3	5.1	6.0	3.6	1.8
IL VENERDI'.....	100.0	15.1	5.7	5.4	2.9	1.9

Lettori ultimo periodo - analisi secondo: ● classe socio-professionale

(percentuali di composizione)

	Totale	Casalinghe di famiglie				
		non operale			operale	
		Fascia alta E1	Fascia media E2	Fascia bassa E3	Fascia med/alta E4	Fascia bassa E5
MENSILI	100.0	10.4	5.8	12.8	7.6	7.8
ABITARE.....	100.0	17.4	5.1	5.1	3.5	4.3
AD.....	100.0	17.7	1.8	3.6	2.8	2.2
AIRONE.....	100.0	10.9	4.4	3.4	2.9	4.0
ARCHEO.....	100.0	15.8	3.7	4.7	1.8	0.6
ASTRA.....	100.0	15.9	5.2	8.6	2.9	4.6
ATLANTE.....	100.0	14.8	6.4	6.2	4.1	2.2
AUTO CAPITAL.....	100.0	12.1	8.2	8.8	2.1	3.0
L'AUTOMOBILE.....	100.0	11.3	5.3	6.0	6.9	4.6
BELL'ITALIA.....	100.0	11.5	3.6	4.5	1.0	1.5
BENISSIMO.....	100.0	16.7	8.1	10.7	9.8	7.9
BRAVA CASA.....	100.0	15.5	7.0	7.3	5.4	4.5
CAPITAL.....	100.0	15.1	5.2	5.1	4.4	2.4
CASAVIVA.....	100.0	15.9	6.2	7.5	5.8	4.6
100 COSE.....	100.0	13.0	6.4	6.4	5.4	5.4
CIAK.....	100.0	12.8	3.3	7.2	8.9	7.2
CLASS.....	100.0	20.9	4.5	7.7	1.7	0.6
CONSIGLI PRATICI.....	100.0	11.9	6.3	11.7	11.2	5.1
CORTO MALTESE.....	100.0	8.2	6.0	1.5	2.4	1.4
COSMOPOLITAN.....	100.0	14.5	7.6	5.1	5.0	3.1
LA CUCINA ITALIANA.....	100.0	16.2	5.6	10.0	8.0	6.0
ELLE.....	100.0	20.3	7.1	5.9	5.4	2.9
ESPANSIONE.....	100.0	5.2	0.6	7.2	5.6	1.3
FOTOGRAFARE.....	100.0	10.9	7.4	4.9	3.7	6.2
FRIGIDAIRE.....	100.0	3.1	2.7	12.4	4.5	3.7
GARDENIA.....	100.0	13.2	5.6	7.8	6.5	4.9
GENTE MESE.....	100.0	13.1	6.9	9.5	6.7	5.8
GENTE MONEY.....	100.0	16.4	7.0	3.5	2.7	3.9
GENTE MOTORI.....	100.0	13.4	7.1	6.1	5.4	4.4
GENTE VIAGGI.....	100.0	15.3	6.1	5.3	4.0	2.5
INSIEME.....	100.0	10.1	7.7	7.8	6.4	8.3
JESUS.....	100.0	17.2	3.4	5.6	3.0	2.4
LEI.....	100.0	15.4	6.7	5.4	4.6	2.7
LINUS.....	100.0	17.1	3.8	4.6	4.2	0.9
MADRE.....	100.0	15.2	5.9	8.0	6.1	5.6
MANI DI FATA.....	100.0	13.2	7.4	12.1	8.5	7.5
MARIE CLAIRE-DONNAPIU'.....	100.0	17.1	5.1	4.9	4.4	3.2
MAX.....	100.0	13.5	7.6	4.0	7.6	6.3
MESSAGGERO DI S.ANTONIO.....	100.0	11.8	5.5	12.5	7.5	5.3
LA MIA BOUTIQUE.....	100.0	17.3	9.9	11.5	8.1	9.8
LA MIA CASA.....	100.0	16.5	7.9	5.0	7.7	6.3
MILLEIDEE.....	100.0	15.1	7.8	9.0	8.1	6.0
MODA.....	100.0	14.4	7.4	10.2	5.9	5.9
MUSIC.....	100.0	7.7	4.5	3.2	15.9	3.3
NATURA OGGI.....	100.0	12.9	5.2	5.7	7.1	4.7
PER LUI.....	100.0	17.0	8.0	5.7	2.6	3.1
PESCARE.....	100.0	6.6	7.5	6.4	6.9	6.0
PHOTO ITALIA.....	100.0	9.1	8.5	4.7	5.8	6.3
IL PIACERE.....	100.0	10.9	5.2	5.9	3.1	2.1
PLAYMEN.....	100.0	10.2	7.3	4.2	2.3	2.3
QUATTORRUOTE.....	100.0	14.2	6.3	4.7	5.8	5.5
QUATTRO ZAMPE.....	100.0	21.6	3.8	5.1	3.9	3.4
QUI TOURING.....	100.0	15.3	3.8	4.3	1.8	1.6
RAKAM.....	100.0	18.6	7.0	8.0	5.7	4.9
ROCKSTAR.....	100.0	9.4	5.2	11.8	8.3	3.4
SALE E PEPE.....	100.0	13.9	6.9	6.6	7.1	6.4
SALVE.....	100.0	15.2	6.7	7.0	4.2	4.2
SCIENZA 2000.....	100.0	11.4	9.2	5.4	4.2	3.0
SCIENZA E VITA NUOVA.....	100.0	13.6	9.2	6.5	7.0	1.9
LE SCIENZE.....	100.0	9.9	4.1	6.1	1.0	4.4
SELEZIONE DAL R.DIGEST.....	100.0	14.0	7.4	7.7	7.6	5.3
SPEAK UP.....	100.0	10.5	5.7	3.7	5.5	3.0
STARBENE.....	100.0	12.6	7.6	6.8	7.2	5.7
STORIA ILLUSTRATA.....	100.0	10.7	5.0	5.0	4.5	5.9
SUPER GOL.....	100.0	9.2	4.5	2.8	6.7	9.3
TUTTI FOTOGRAFI.....	100.0	6.5	5.0	6.1	7.8	5.0
TUTTO CUCINA.....	100.0	12.2	6.7	10.7	9.9	10.0
TUTTO MOTO.....	100.0	10.4	5.5	3.5	8.1	4.2
TUTTO MUSICA E SPETTACOLO.....	100.0	12.6	5.9	10.6	10.9	11.5
TUTTO TURISMO.....	100.0	12.6	5.5	5.2	2.2	1.1
TUTTO UNCINETTO.....	100.0	13.7	7.2	11.3	9.3	11.3
VITAL.....	100.0	14.4	8.0	6.7	3.9	1.6
WEEKEND.....	100.0	14.4	4.7	2.2	0.2	1.5
ZOOM.....	100.0	0.9	2.8	0.6	0.9	2.7
DIANA (QUINDICINALE).....	100.0	11.9	6.0	6.9	7.1	3.1
STARTER(QUINDICINALE).....	100.0	5.3	7.3	4.2	2.6	3.7

Responsabili acquisti

TAV. 64

Lettori ultimo periodo - analisi secondo: ● duplicazione di lettura

(valori assoluti x 1000)

	Totale	SETTIMANALI													
		Amica	Anna	Auto Oggi	Auto Sprint	Bella	Ciao 2001	Cioè	Confidenze	Dolly	Domenica del Corriere	Domenica Quiz	Donna Moderna	Epoca	L'Espresso
SETTIMANALI	19253	990	921	121	150	1120	20	243	727	102	432	182	581	403	798
AMICA.....	990	990	312	8	9	275	0	50	93	41	45	44	72	109	157
ANNA.....	921	312	921	19	7	238	0	34	110	28	62	22	100	100	114
AUTO OGGI.....	121	8	19	121	31	14	1	0	11	0	25	10	16	8	8
AUTOSPRINT.....	150	9	7	31	150	6	4	3	13	4	21	15	6	15	7
BELLA.....	1120	275	238	14	6	1120	4	47	180	36	54	27	96	62	87
CIAO 2001.....	20	0	0	1	4	4	20	0	0	0	3	3	2	2	3
CIOE'.....	243	50	34	0	3	47	0	243	39	46	16	9	12	9	12
CONFIDENZE.....	727	93	110	11	13	180	0	39	727	33	36	22	43	36	55
DOLLY.....	102	41	28	0	4	36	0	46	33	102	5	6	8	3	14
DOMENICA DEL CORRIERE.....	432	45	62	25	21	54	3	16	36	5	432	17	28	52	54
DOMENICA QUIZ.....	182	44	22	10	15	27	3	9	22	6	17	182	12	23	29
DONNA MODERNA.....	581	72	100	16	6	96	2	12	43	8	28	12	581	46	56
EPOCA.....	403	109	100	8	15	62	2	9	36	3	52	23	46	403	107
L'ESPRESSO.....	798	157	114	8	7	87	3	12	55	14	54	29	56	107	798
EUROPEO.....	258	86	49	15	13	41	0	12	27	3	38	12	15	70	80
EVA EXPRESS.....	473	79	83	0	10	100	0	29	87	21	25	19	57	29	49
FAMIGLIA CRISTIANA.....	2568	152	180	22	32	255	3	50	181	29	138	46	143	115	140
GENTE.....	2165	322	279	27	39	294	2	49	209	35	174	56	143	126	224
GIOIA.....	1272	347	311	10	19	347	5	54	178	45	76	30	100	82	157
IL GIORNALINO.....	196	14	12	8	4	26	0	8	23	0	22	5	18	12	23
GRAND HOTEL.....	1025	64	73	4	17	88	0	54	127	41	25	23	43	30	41
GRAZIA.....	1205	384	338	17	26	296	0	37	118	28	66	38	106	121	160
GUERIN SPORTIVO.....	89	8	0	9	12	17	3	15	9	0	20	4	7	12	4
GUIDA CUCINA.....	595	99	76	8	16	122	0	17	65	13	57	37	46	33	53
GUIDA TV.....	727	119	96	20	19	77	4	15	82	7	50	42	41	47	56
INTIMITA'.....	936	95	108	9	13	165	6	35	299	18	30	24	66	28	71
INTREPIDO.....	178	32	17	14	23	25	3	21	28	8	20	10	5	20	12
IL MONDO.....	50	12	7	2	4	0	5	0	2	0	2	2	2	6	13
MONDO ECONOMICO.....	67	17	11	0	3	17	3	0	11	0	12	8	4	5	21
IL MONELLO.....	190	32	28	13	11	41	3	17	30	7	25	9	19	19	11
NOVELLA 2000.....	969	139	146	19	19	173	3	27	157	22	54	31	89	53	88
OGGI.....	1859	266	274	27	41	297	0	46	163	19	140	62	149	122	191
ONDA TV.....	242	28	27	7	6	36	0	12	20	3	16	4	10	18	17
PANORAMA.....	961	209	127	32	24	117	1	3	65	3	48	31	75	136	293
RADIOCORRIERE TV.....	566	79	70	12	23	56	4	7	49	9	55	19	27	40	62
IL SABATO.....	65	17	11	8	4	10	0	0	13	0	9	8	9	19	15
SORRISI E CANZONI TV.....	4043	311	306	41	57	393	11	106	303	66	164	73	189	118	196
STOP.....	717	56	107	4	1	117	0	25	102	10	24	14	57	51	40
TELEPIU'.....	519	50	51	8	14	57	6	11	53	7	12	22	26	27	23
TELESETTE.....	954	72	90	17	16	119	9	19	80	16	53	30	29	34	62
TOPOLINO.....	820	65	96	44	24	94	3	44	86	4	60	19	56	55	98
SUPPLEMENTI															
SETTIMANALI															
SETTE.....	948	136	124	22	27	128	1	11	48	4	71	21	72	81	127
IL VENERDI'.....	1340	172	129	27	32	132	1	12	58	7	76	29	85	116	247

Lettori ultimo periodo - analisi secondo: ● duplicazione di lettura

(valori assoluti x 1000)

	Totale	SETTIMANALI													
		Amica	Anna	Auto Oggi	Auto Sprint	Bella	Ciao 2001	Cioè	Confidenze	Dolly	Domenica del Corriere	Domenica Quinz	Donna Moderna	Epoca	L'Espresso
MENSILI	19253	990	921	121	150	1120	20	243	727	102	432	182	581	403	798
ABITARE.....	239	41	23	10	3	20	0	4	10	4	20	7	9	11	30
AD.....	116	30	18	6	5	15	0	6	9	2	10	0	6	10	28
AIRONE.....	550	58	30	5	11	45	0	18	18	6	26	6	25	27	83
ARCHEO.....	90	8	7	3	2	4	0	2	3	0	7	0	9	6	16
ASTRA.....	284	39	22	1	0	30	0	7	15	4	6	5	16	8	27
ATLANTE.....	152	26	19	0	2	22	0	14	13	7	5	7	7	7	18
AUTO CAPITAL.....	59	7	13	4	6	5	1	1	6	1	0	3	3	5	10
L'AUTOMOBILE.....	360	36	16	10	8	37	2	6	30	0	34	2	27	11	43
BELL'ITALIA.....	196	30	17	7	7	23	0	1	10	2	8	5	15	14	25
BENISSIMO.....	1167	119	130	16	15	198	4	37	95	22	46	23	74	34	58
BRAVA CASA.....	459	67	54	5	4	74	2	4	34	0	29	10	30	18	56
CAPITAL.....	280	43	41	4	4	20	0	1	10	1	15	4	12	20	39
CASAVIVA.....	740	115	95	13	9	103	2	26	51	8	37	18	44	29	90
100 COSE.....	239	38	37	3	0	32	0	7	17	4	9	0	21	6	13
CIAK.....	250	29	25	4	3	34	2	18	12	5	12	4	25	14	32
CLASS.....	57	17	10	1	1	4	0	1	6	1	4	1	4	4	10
CONSIGLI PRATICI.....	192	23	30	6	4	25	0	6	20	3	14	4	12	8	15
CORTO MALTESE.....	31	7	5	2	0	3	0	0	1	0	2	0	4	2	14
COSMOPOLITAN.....	239	46	53	5	3	44	0	8	20	7	6	3	19	17	29
LA CUCINA ITALIANA.....	553	83	64	6	4	73	0	17	45	2	31	18	37	20	63
ELLE.....	194	22	32	0	3	12	0	2	11	2	11	2	5	8	19
ESPANSIONE.....	62	15	9	0	0	7	0	0	7	0	4	5	2	8	10
FOTOGRAFARE.....	160	17	12	3	4	25	0	7	4	6	5	4	5	0	8
FRIGIDAIRE.....	33	3	3	0	0	7	0	0	1	0	2	2	6	2	11
GARDENIA.....	275	45	31	4	2	44	0	19	8	8	8	2	18	8	30
GENTE MESE.....	1007	117	102	14	19	122	3	35	72	15	59	22	46	38	88
GENTE MONEY.....	81	9	8	3	3	6	0	2	3	0	2	3	11	6	8
GENTE MOTORI.....	578	32	43	29	28	62	6	9	32	7	25	12	40	22	59
GENTE VIAGGI.....	502	74	68	8	10	74	0	17	32	7	31	8	29	24	63
INSIEME.....	695	91	68	13	20	99	2	25	69	19	30	6	43	20	62
JESUS.....	142	7	13	2	2	16	0	3	13	2	10	3	9	10	10
LEI.....	221	44	47	4	2	39	2	9	21	8	6	3	22	13	13
LINUS.....	167	15	4	3	1	14	0	2	6	0	7	3	12	7	31
MADRE.....	255	28	35	3	5	30	0	2	27	2	21	5	15	14	19
MANI DI FATA.....	1094	90	95	9	9	137	0	29	85	13	43	25	56	40	68
MARIE CLAIRE-DONNAPIU'.....	260	47	43	6	6	37	0	3	19	4	16	5	23	14	39
MAX.....	115	21	20	2	0	12	0	10	7	4	6	2	8	2	10
MESSAGGERO DI S.ANTONIO.....	1197	67	80	4	22	99	0	9	77	9	39	16	39	53	49
LA MIA BOUTIQUE.....	353	46	49	0	2	49	0	10	30	1	8	15	24	16	20
LA MIA CASA.....	232	40	29	2	5	39	0	10	25	6	14	7	11	2	15
MILLEIDEE.....	1344	178	166	12	12	204	4	46	102	23	60	25	80	41	80
MODA.....	945	150	111	12	11	138	2	28	60	15	36	18	53	36	88
MUSIC.....	45	0	5	2	0	0	0	0	1	0	0	0	6	0	1
NATURA OGGI.....	186	21	15	3	4	26	0	5	13	6	12	5	8	9	16
PER LUI.....	69	15	9	1	0	16	0	0	3	0	0	4	2	0	6
PESCARA.....	138	15	11	2	7	18	3	2	10	0	6	9	12	4	13
PHOTO ITALIA.....	57	9	6	0	0	7	0	2	6	2	3	0	1	3	11
IL PIACERE.....	78	14	10	0	5	15	0	6	3	4	4	0	2	8	17
PLAYMEN.....	25	3	1	0	2	0	0	0	4	0	3	0	0	0	3
QUATTORRUOTE.....	1228	134	119	44	55	124	11	16	67	17	59	29	64	45	114
QUATTRO ZAMPE.....	220	29	16	2	5	28	0	15	12	4	18	6	26	8	24
QUI TOURING.....	443	50	33	8	12	37	0	5	11	0	21	14	23	18	76
RAKAM.....	675	84	90	7	8	124	4	21	48	5	32	19	64	28	73
ROCKSTAR.....	41	8	9	1	0	6	0	7	4	0	3	6	0	0	4
SALE E PEPE.....	467	71	73	7	6	82	0	5	30	5	20	17	44	27	51
SALVE.....	446	74	60	3	3	88	2	12	39	6	27	7	36	24	55
SCIENZA 2000.....	58	6	3	2	0	7	0	0	3	2	3	0	3	1	9
SCIENZA E VITA NUOVA.....	168	22	31	0	2	22	0	4	4	4	15	1	13	10	17
LE SCIENZE.....	162	12	12	0	0	13	4	4	8	0	9	2	11	6	27
SELEZIONE DAL R.DIGEST.....	1273	114	113	12	13	114	1	28	75	10	70	28	74	59	102
SPEAK UP.....	51	9	8	4	3	6	0	4	3	0	0	0	3	2	12
STARBENE.....	502	62	61	6	4	71	0	22	34	7	24	8	43	13	31
STORIA ILLUSTRATA.....	149	17	16	3	0	10	0	1	11	0	7	4	5	13	19
SUPER GOL.....	89	4	4	4	4	8	0	0	5	2	4	2	3	4	10
TUTTI FOTOGRAFI.....	39	2	0	5	0	2	0	6	4	2	3	0	2	0	4
TUTTO CUCINA.....	644	64	61	10	6	70	0	19	44	6	33	15	33	17	40
TUTTO MOTO.....	257	20	25	11	16	24	1	8	15	6	23	9	14	16	19
TUTTO MUSICA E SPETTACOLO.....	400	68	50	8	8	46	3	28	21	11	21	10	10	6	24
TUTTO TURISMO.....	201	24	32	9	5	30	1	9	13	0	13	3	14	18	21
TUTTO UNCINETTO.....	1004	105	85	15	5	117	0	28	74	4	31	14	50	21	43
VITAL.....	88	13	23	3	3	13	0	2	9	0	9	0	2	1	7
WEEKEND.....	76	8	9	0	3	20	0	7	5	0	10	0	6	6	19
ZOOM.....	15	0	0	0	0	0	0	0	0	0	0	0	0	0	3
DIANA (QUINDICINALE).....	125	27	24	3	4	27	0	12	8	6	9	3	5	6	8
STARTER(QUINDICINALE).....	50	12	7	3	10	5	0	2	1	9	0	3	0	4	5

Responsabili acquisti

TAV. 65

Lettori ultimo periodo - analisi secondo: ● duplicazione di lettura

(valori assoluti x 1000)

	Totale	SETTIMANALI													
		Europeo	Eva Express	Famiglia Cristiana	Gente	Gioia	Il Giornalino	Grand Hotel	Grazia	Guerin Sportivo	Guida Cucina	Guida TV	Intimità	Intrepido	Il Mondo
SETTIMANALI	19253	258	473	2568	2165	1272	196	1025	1205	89	595	727	936	178	50
AMICA.....	990	86	79	152	322	347	14	64	384	8	99	119	95	32	12
ANNA.....	921	49	83	180	279	311	12	73	338	0	76	96	108	17	7
AUTO OGGI.....	121	15	0	22	27	10	8	4	17	9	8	20	9	14	2
AUTOSPRINT.....	150	13	10	32	39	19	4	17	26	12	16	19	13	23	4
BELLA.....	1120	41	100	255	294	347	26	88	296	17	122	77	165	25	0
CIAO 2001.....	20	0	0	3	2	5	0	0	0	3	0	4	6	3	5
CIOE'.....	243	12	29	50	49	54	8	54	37	15	17	15	35	21	0
CONFIDENZE.....	727	27	87	181	209	178	23	127	118	9	65	82	299	28	2
DOLLY.....	102	3	21	29	35	45	0	41	28	0	13	7	18	8	0
DOMENICA DEL CORRIERE.....	432	38	25	138	174	76	22	25	66	20	57	50	30	20	2
DOMENICA QUIZ.....	182	12	19	46	56	30	5	23	38	4	37	42	24	10	2
DONNA MODERNA.....	581	15	57	143	143	100	18	43	106	7	46	41	66	5	2
EPOCA.....	403	70	29	115	126	82	12	30	121	12	33	47	28	20	6
L'ESPRESSO.....	798	80	49	140	224	157	23	41	160	4	53	56	71	12	13
EUROPEO.....	258	258	11	60	103	65	12	6	68	9	24	31	11	12	9
EVA EXPRESS.....	473	11	473	90	207	92	18	100	100	6	37	32	74	5	0
FAMIGLIA CRISTIANA.....	2568	60	90	2568	457	306	136	151	245	20	100	126	217	27	2
GENTE.....	2165	103	207	457	2165	394	45	171	381	12	124	136	210	47	4
GIOIA.....	1272	65	92	306	394	1272	27	105	456	13	82	123	126	21	11
IL GIORNALINO.....	196	12	18	136	45	27	196	7	22	9	17	18	11	15	0
GRAND HOTEL.....	1025	6	100	151	171	105	7	1025	73	2	73	71	150	25	4
GRAZIA.....	1205	68	100	245	381	456	22	73	1205	11	81	105	129	24	9
GUERIN SPORTIVO.....	89	9	6	20	12	13	9	2	11	89	4	13	8	20	2
GUIDA CUCINA.....	595	24	37	100	124	82	17	73	81	4	595	89	46	15	6
GUIDA TV.....	727	31	32	126	136	123	18	71	105	13	89	727	73	25	2
INTIMITA'.....	936	11	74	217	210	126	11	150	129	8	46	73	936	28	7
INTREPIDO.....	178	12	5	27	47	21	15	25	24	20	15	25	28	178	0
IL MONDO.....	50	9	0	2	4	11	0	4	9	2	6	2	7	0	50
MONDO ECONOMICO.....	67	4	0	15	24	15	4	9	25	3	11	8	15	0	17
IL MONELLO.....	190	9	23	31	49	31	18	21	29	14	24	15	30	91	0
NOVELLA 2000.....	969	33	275	174	385	192	29	127	162	16	99	64	126	20	4
OGGI.....	1859	105	199	456	888	399	45	167	345	13	137	148	170	42	6
ONDA TV.....	242	13	15	23	51	18	8	26	21	4	7	18	8	10	2
PANORAMA.....	961	116	51	206	230	180	29	23	217	19	71	74	64	16	22
RADIOCORRIERE TV.....	566	41	17	116	114	90	30	33	70	7	36	61	40	25	2
IL SABATO.....	65	9	6	34	15	8	11	4	14	4	10	12	0	9	1
SORRISI E CANZONI TV.....	4043	90	239	632	670	468	47	338	399	47	260	195	319	83	5
STOP.....	717	11	111	178	213	70	7	140	89	3	40	46	124	3	3
TELEPIU'.....	519	18	24	88	96	71	8	41	48	20	51	57	46	26	0
TELESETTE.....	954	31	36	99	143	114	16	84	82	14	60	83	58	30	4
TOPOLINO.....	820	43	52	141	171	135	44	74	88	29	74	81	71	48	2
SUPPLEMENTI															
SETTIMANALI															
SETTE.....	948	36	41	186	213	143	29	33	160	13	33	45	48	20	8
IL VENERDI'.....	1340	61	41	222	287	185	36	33	240	13	86	104	62	17	11

Lettori ultimo periodo - analisi secondo: ● duplicazione di lettura

(valori assoluti x 1000)

	Totale	SETTIMANALI													
		Europeo	Eva Express	Famiglia Cristiana	Gente	Gioia	Il Giornale	Grand Hotel	Grazia	Guerin Sportivo	Guida Cucina	Guida TV	Intimità	Intrepido	Il Mondo
MENSILI	19253	258	473	2568	2165	1272	196	1025	1205	89	595	727	936	178	50
ABITARE.....	239	12	8	48	52	43	2	8	33	13	10	13	20	8	0
AD.....	116	5	8	22	19	21	3	1	28	2	9	5	5	2	0
AIRONE.....	550	22	16	105	85	84	8	11	88	7	27	29	22	10	4
ARCHEO.....	90	4	4	19	11	5	0	2	16	3	1	9	1	0	0
ASTRA.....	284	8	15	32	55	38	3	19	53	5	12	12	23	2	2
ATLANTE.....	152	12	7	26	47	29	0	9	21	4	7	12	22	4	0
AUTO CAPITAL.....	59	1	3	8	11	10	0	8	6	1	7	4	8	3	0
L'AUTOMOBILE.....	360	16	7	81	52	37	7	24	46	2	29	23	30	11	2
BELL'ITALIA.....	196	10	8	28	40	26	1	13	31	0	13	17	11	4	2
BENISSIMO.....	1167	35	53	241	197	166	22	101	139	13	86	90	125	38	9
BRAVA CASA.....	459	17	16	72	97	85	7	16	85	10	38	23	46	13	3
CAPITAL.....	280	22	9	56	73	36	2	14	51	0	14	19	17	4	2
CASAVIVA.....	740	31	29	124	188	111	14	42	130	12	55	40	71	17	3
100 COSE.....	239	8	14	31	66	45	1	11	49	0	20	11	11	5	0
CIAK.....	250	9	8	29	51	32	7	19	31	8	12	8	16	10	0
CLASS.....	57	7	1	9	18	9	0	0	10	0	1	2	7	3	3
CONSIGLI PRATICI.....	192	6	11	49	43	32	3	17	18	2	8	16	41	6	0
CORTO MALTESE.....	31	1	5	1	8	5	1	1	6	0	2	3	3	3	2
COSMOPOLITAN.....	239	13	18	31	54	39	4	12	41	0	31	22	18	8	0
LA CUCINA ITALIANA.....	553	14	34	106	126	80	6	50	78	6	36	43	62	13	8
ELLE.....	194	10	6	20	39	26	2	8	30	2	6	10	14	0	2
ESPANSIONE.....	62	0	0	9	15	14	3	6	19	1	2	6	4	2	3
FOTOGRAFARE.....	160	3	3	26	23	17	5	3	25	4	6	12	3	3	2
FRIGIDAIRE.....	33	1	4	4	9	3	0	4	4	1	3	3	4	0	2
GARDENIA.....	275	9	12	48	34	56	2	13	45	2	12	19	16	7	4
GENTE MESE.....	1007	28	64	200	291	152	21	88	150	15	65	48	96	34	9
GENTE MONEY.....	81	4	3	8	13	8	0	3	10	0	4	6	1	0	4
GENTE MOTORI.....	578	13	24	90	96	58	8	34	69	14	47	53	44	17	5
GENTE VIAGGI.....	502	25	17	73	119	96	1	19	113	9	28	30	37	13	3
INSIEME.....	695	23	29	117	118	107	17	69	120	3	62	58	70	16	0
JESUS.....	142	11	5	64	32	13	13	5	17	0	4	5	15	0	2
LEI.....	221	8	8	21	69	58	2	15	59	2	18	15	30	11	0
LINUS.....	167	8	4	18	35	18	1	11	12	2	6	4	9	2	2
MADRE.....	255	5	6	82	48	40	9	6	51	2	11	6	18	3	0
MANI DI FATA.....	1094	26	43	227	204	154	24	99	104	11	79	68	115	26	2
MARIE CLAIRE-DONNAPIU'.....	260	5	8	42	63	53	2	15	50	2	13	15	25	6	2
MAX.....	115	10	8	4	29	16	1	5	26	2	5	11	8	8	0
MESSAGGERO DI S.ANTONIO.....	1197	21	48	303	163	111	24	71	98	17	25	54	66	18	2
LA MIA BOUTIQUE.....	353	17	11	46	65	37	5	26	48	2	28	25	30	9	0
LA MIA CASA.....	232	3	10	39	39	49	0	26	43	9	11	11	24	4	0
MILLEIDEE.....	1344	34	64	284	247	223	21	78	207	17	102	89	143	35	5
MODA.....	945	38	30	140	205	145	17	57	149	10	60	48	96	28	0
MUSIC.....	45	2	0	5	14	7	0	2	7	0	2	6	5	2	0
NATURA OGGI.....	186	4	10	33	35	30	2	18	27	0	9	12	10	3	0
PER LUI.....	69	6	2	8	16	20	2	7	15	2	7	7	3	2	0
PESCARRE.....	138	6	6	15	23	15	0	19	21	7	19	6	8	4	2
PHOTO ITALIA.....	57	0	1	14	10	7	0	4	13	0	7	3	5	0	1
IL PIACERE.....	78	5	2	14	26	15	0	8	18	0	2	2	0	0	2
PLAYMEN.....	25	2	0	0	8	1	0	0	0	0	0	1	0	0	2
QUATTORRUOTE.....	1228	46	41	191	239	161	14	93	175	15	82	88	100	23	7
QUATTRO ZAMPE.....	220	9	13	29	51	37	2	9	35	4	10	18	36	7	3
QUI TOURING.....	443	17	13	71	92	56	6	11	71	0	15	30	13	3	2
RAKAM.....	675	16	20	134	128	129	4	27	106	8	51	44	76	21	7
ROCKSTAR.....	41	2	0	4	13	4	0	4	5	4	2	5	6	2	0
SALE E PEPE.....	467	17	27	91	93	75	10	28	71	3	59	38	42	5	4
SALVE.....	446	25	25	101	112	78	9	35	98	5	51	45	43	19	2
SCIENZA 2000.....	58	0	2	18	7	8	0	7	4	2	2	4	2	2	0
SCIENZA E VITA NUOVA.....	168	9	6	17	36	29	0	9	33	3	3	11	7	5	0
LE SCIENZE.....	162	7	6	32	33	19	0	7	16	7	9	6	8	3	5
SELEZIONE DAL R.DIGEST.....	1273	38	64	244	225	145	33	68	150	12	65	85	93	20	6
SPEAK UP.....	51	5	4	5	6	6	0	7	7	4	3	1	7	2	0
STARBENE.....	502	16	25	88	113	61	5	45	85	2	40	41	35	11	0
STORIA ILLUSTRATA.....	149	3	1	27	20	11	2	0	15	1	5	12	6	5	0
SUPER GOL.....	89	5	0	12	24	16	0	11	3	5	4	4	4	2	2
TUTTI FOTOGRAFI.....	39	0	2	2	5	0	0	4	2	5	0	3	6	5	0
TUTTO CUCINA.....	644	13	21	122	117	75	6	52	63	0	73	44	67	4	2
TUTTO MOTO.....	257	9	12	45	40	28	5	27	26	6	24	22	18	6	0
TUTTO MUSICA E SPETTACOLO.....	400	13	16	63	100	61	8	32	50	5	31	21	30	12	2
TUTTO TURISMO.....	201	12	3	31	36	27	0	7	39	2	7	15	12	7	0
TUTTO UNCINETTO.....	1004	15	50	192	180	135	17	82	99	4	59	61	87	20	0
VITAL.....	88	6	7	7	21	16	2	7	21	1	5	9	8	1	0
WEEKEND.....	76	9	0	15	19	21	0	0	14	4	6	3	11	2	0
ZOOM.....	15	0	0	0	0	3	0	0	0	0	0	0	0	0	0
DIANA (QUINDICINALE).....	125	10	11	10	39	22	2	7	24	0	10	8	15	5	0
STARTER(QUINDICINALE).....	50	3	2	5	13	9	0	5	10	0	3	3	1	2	0

Responsabili acquisti

TAV. 66

Lettori ultimo periodo - analisi secondo: ● duplicazione di lettura

(valori assoluti x 1000)

	Totale	SETTIMANALI														
		Mondo Economico	Il Monello	Novella 2000	Oggi	Onda TV	Panorama	Radio Corriere TV	Il Sabato	Sorrisi e Canzoni TV	Stop	Telepiù	Telesette	Topolino	Sette suppl.	Il Venerdì suppl.
SETTIMANALI	19253	67	190	969	1859	242	961	566	65	4043	717	519	954	820	948	1340
AMICA.....	990	17	32	139	266	28	209	79	17	311	56	50	72	65	136	172
ANNA.....	921	11	28	146	274	27	127	70	11	306	107	51	90	96	124	129
AUTO OGGI.....	121	0	13	19	27	7	32	12	8	41	4	8	17	44	22	27
AUTOSPRINT.....	150	3	11	19	41	6	24	23	4	57	1	14	16	24	27	32
BELLA.....	1120	17	41	173	297	36	117	56	10	393	117	57	119	94	128	132
CIAO 2001.....	20	3	3	3	0	0	1	4	0	11	0	6	9	3	1	1
CIOE'.....	243	0	17	27	46	12	3	7	0	106	25	11	19	44	11	12
CONFIDENZE.....	727	11	30	157	163	20	65	49	13	303	102	53	80	86	48	58
DOLLY.....	102	0	7	22	19	3	3	9	0	66	10	7	16	4	4	7
DOMENICA DEL CORRIERE.....	432	12	25	54	140	16	48	55	9	164	24	12	53	60	71	76
DOMENICA QUIZ.....	182	8	9	31	62	4	31	19	8	73	14	22	30	19	21	29
DONNA MODERNA.....	581	4	19	89	149	10	75	27	9	189	57	26	29	56	72	85
EPOCA.....	403	5	19	53	122	18	136	40	19	118	51	27	34	55	81	116
L'ESPRESSO.....	798	21	11	88	191	17	293	62	15	196	40	23	62	98	127	247
EUROPEO.....	258	4	9	33	105	13	116	41	9	90	11	18	31	43	36	61
EVA EXPRESS.....	473	0	23	275	199	15	51	17	6	239	111	24	36	52	41	41
FAMIGLIA CRISTIANA.....	2568	15	31	174	456	23	206	116	34	632	178	88	99	141	186	222
GENTE.....	2165	24	49	385	888	51	230	114	15	670	213	96	143	171	213	287
GIOIA.....	1272	15	31	192	399	18	180	90	8	468	70	71	114	135	143	185
IL GIORNALINO.....	196	4	18	29	45	8	29	30	11	47	7	8	16	44	29	36
GRAND HOTEL.....	1025	9	21	127	167	26	23	33	4	338	140	41	84	74	33	33
GRAZIA.....	1205	25	29	162	345	21	217	70	14	399	89	48	82	88	160	240
GUERIN SPORTIVO.....	89	3	14	16	13	4	19	7	4	47	3	20	14	29	13	13
GUIDA CUCINA.....	595	11	24	99	137	7	71	36	10	260	40	51	60	74	33	86
GUIDA TV.....	727	8	15	64	148	18	74	61	12	195	46	57	83	81	45	104
INTIMITA'.....	936	15	30	126	170	8	64	40	0	319	124	46	58	71	48	62
INTREPIDO.....	178	0	91	20	42	10	16	25	9	83	3	26	30	48	20	17
IL MONDO.....	50	17	0	4	6	2	22	2	1	5	3	0	4	2	8	11
MONDO ECONOMICO.....	67	67	0	0	13	3	26	3	0	17	0	3	11	6	10	22
IL MONELLO.....	190	0	190	48	48	20	28	24	4	98	6	14	33	51	22	20
NOVELLA 2000.....	969	0	48	969	338	33	85	76	8	473	196	58	102	108	66	94
OGGI.....	1859	13	48	338	1859	54	217	109	23	670	180	98	130	166	212	240
ONDA TV.....	242	3	20	33	54	242	26	24	4	78	17	4	32	24	21	24
PANORAMA.....	961	26	28	85	217	26	961	59	11	232	51	28	54	132	169	307
RADIOCORRIERE TV.....	566	3	24	76	109	24	59	566	17	171	18	40	68	71	42	72
IL SABATO.....	65	0	4	8	23	4	11	17	65	26	0	4	12	10	11	16
SORRISI E CANZONI TV.....	4043	17	98	473	670	78	232	171	26	4043	237	171	205	314	236	290
STOP.....	717	0	6	196	180	17	51	18	0	237	717	22	46	46	52	40
TELEPIU'.....	519	3	14	58	98	4	28	40	4	171	22	519	92	31	27	47
TELESETTE.....	954	11	33	102	130	32	54	68	12	205	46	92	954	68	60	86
TOPOLINO.....	820	6	51	108	166	24	132	71	10	314	46	31	88	820	72	139
SUPPLEMENTI																
SETTIMANALI																
SETTE.....	948	10	22	66	212	21	169	42	11	236	52	27	60	72	948	333
IL VENERDI'.....	1340	22	20	94	240	24	307	72	16	290	40	47	86	139	333	1340

Lettori ultimo periodo - analisi secondo: ● duplicazione di lettura

(valori assoluti x 1000)

	Totale	SETTIMANALI														
		Mondo Economico	Il Monello	Novella 2000	Oggi	Onda TV	Panorama	Radio Corriere TV	Il Sabato	Sorrisi e Canzoni TV	Stop	Telepiù	Telesette	Topolino	Sette suppl.	Il Venerdì suppl.
MENSILI	19253	67	190	969	1859	242	961	566	65	4043	717	519	954	820	948	1340
ABITARE.....	239	2	6	17	38	3	36	20	2	60	8	10	17	22	40	45
AD.....	116	4	2	11	22	3	33	2	0	22	4	0	6	22	23	37
AIRONE.....	550	2	9	35	87	9	101	33	3	126	11	11	38	51	85	140
ARCHEO.....	90	0	4	7	18	1	14	1	0	10	3	0	7	3	13	27
ASTRA.....	284	2	3	35	44	4	38	15	2	61	15	13	30	7	31	45
ATLANTE.....	152	7	0	12	29	1	25	25	0	27	2	9	20	9	16	18
AUTO CAPITAL.....	59	0	3	7	13	0	9	8	0	23	6	1	1	5	15	13
L'AUTOMOBILE.....	360	7	13	19	53	4	39	26	0	104	10	9	23	26	50	61
BELL'ITALIA.....	196	0	2	17	35	4	37	12	0	48	7	7	14	11	36	53
BENISSIMO.....	1167	3	32	112	200	23	100	71	7	374	75	59	102	105	99	109
BRAVA CASA.....	459	4	19	33	82	3	72	18	2	109	13	26	34	43	76	98
CAPITAL.....	280	3	2	19	49	0	53	8	2	54	18	15	17	11	60	75
CASAVIVA.....	740	9	18	73	149	16	96	39	5	201	30	34	45	53	86	138
100 COSE.....	239	0	7	17	54	0	28	5	2	80	7	13	13	13	34	59
CIAK.....	250	2	11	26	44	4	40	13	0	102	3	11	30	35	38	40
CLASS.....	57	3	1	5	10	0	14	2	1	19	5	2	7	3	16	22
CONSIGLI PRATICI.....	192	0	6	18	54	0	20	3	0	73	16	13	22	19	28	14
CORTO MALTESE.....	31	2	3	5	8	1	14	1	0	4	0	0	1	2	8	11
COSMOPOLITAN.....	239	4	6	22	51	2	35	13	0	81	12	10	19	21	36	44
LA CUCINA ITALIANA.....	553	11	11	48	94	3	70	21	7	172	26	21	40	54	71	85
ELLE.....	194	2	1	10	36	2	22	5	1	53	11	6	7	22	27	44
ESPANSIONE.....	62	7	2	2	14	0	9	0	0	9	3	0	4	0	18	23
FOTOGRAFARE.....	160	0	6	14	18	3	15	17	5	42	2	8	19	18	13	22
FRIGIDAIRE.....	33	2	2	5	5	1	4	0	0	11	4	2	3	6	12	10
GARDENIA.....	275	4	3	25	39	3	39	7	0	68	13	10	14	22	32	41
GENTE MESE.....	1007	13	33	129	229	21	112	42	4	330	62	39	66	90	94	123
GENTE MONEY.....	81	2	1	5	10	0	19	4	2	22	7	8	5	6	14	22
GENTE MOTORI.....	578	11	21	54	79	15	80	38	5	215	27	36	45	49	71	88
GENTE VIAGGI.....	502	5	12	46	85	13	94	25	3	129	9	20	30	43	102	123
INSIEME.....	695	4	17	67	115	17	72	21	5	249	41	34	54	68	61	85
JESUS.....	142	0	0	8	25	3	8	27	2	28	5	0	6	12	34	21
LEI.....	221	0	14	26	59	0	23	9	1	77	20	14	21	19	34	30
LINUS.....	167	2	8	12	23	5	44	10	0	38	8	2	6	19	30	50
MADRE.....	255	2	7	16	48	4	22	19	3	93	13	12	5	10	29	22
MANI DI FATA.....	1094	4	26	84	180	13	73	49	3	345	45	62	70	107	92	93
MARIE CLAIRE-DONNAPIU'.....	260	6	9	24	32	1	38	7	3	57	10	4	5	21	32	77
MAX.....	115	0	3	3	25	5	22	12	0	25	4	7	6	8	27	22
MESSAGGERO DI S.ANTONIO.....	1197	6	13	68	155	19	70	61	4	310	70	32	70	57	86	86
LA MIA BOUTIQUE.....	353	4	8	28	43	0	26	12	2	106	10	19	41	23	37	43
LA MIA CASA.....	232	0	6	24	39	2	23	7	0	60	12	11	20	20	19	31
MILLEIDEE.....	1344	13	38	93	235	16	116	67	5	397	49	63	77	134	151	170
MODA.....	945	4	32	74	173	14	104	60	7	294	33	46	76	72	93	128
MUSIC.....	45	1	0	3	8	0	4	5	0	15	2	4	6	4	4	6
NATURA OGGI.....	186	3	3	17	26	4	29	10	2	47	12	8	15	20	28	34
PER LUI.....	69	2	0	2	18	0	6	7	0	29	1	0	3	0	4	3
PESCARE.....	138	10	8	13	34	6	25	3	2	65	9	9	12	18	15	19
PHOTO ITALIA.....	57	1	0	1	11	0	7	3	2	12	7	0	0	1	7	11
IL PIACERE.....	78	2	0	9	19	2	21	2	3	18	2	1	4	8	15	29
PLAYMEN.....	25	2	3	2	8	0	5	1	0	7	0	0	3	2	2	2
QUATTORRUOTE.....	1228	16	33	103	212	18	159	61	13	422	58	52	66	118	151	161
QUATTRO ZAMPE.....	220	2	5	27	46	16	28	11	0	79	12	5	13	18	33	48
QUI TOURING.....	443	0	4	19	80	8	70	30	9	85	14	7	17	42	99	141
RAKAM.....	675	7	15	44	112	8	77	30	5	194	19	28	44	63	81	109
ROCKSTAR.....	41	4	0	5	11	0	8	2	0	12	0	2	9	1	3	6
SALE E PEPE.....	467	6	7	46	101	5	64	21	7	146	16	32	47	49	58	108
SALVE.....	446	0	20	33	97	9	73	26	5	133	27	18	23	34	76	73
SCIENZA 2000.....	58	0	0	2	13	1	8	8	0	15	2	4	7	2	9	3
SCIENZA E VITA NUOVA.....	168	0	5	6	27	3	38	8	0	27	7	5	10	19	21	24
LE SCIENZE.....	162	2	6	11	35	3	32	4	2	41	5	0	8	20	28	33
SELEZIONE DAL R.DIGEST.....	1273	2	23	110	195	17	124	58	4	391	64	51	69	123	104	151
SPEAK UP.....	51	1	0	6	10	0	16	1	0	15	0	4	2	7	9	18
STARBENE.....	502	3	11	49	92	7	50	27	2	146	33	27	40	47	70	60
STORIA ILLUSTRATA.....	149	0	5	6	35	0	28	13	6	25	10	4	7	4	27	27
SUPER GOL.....	89	0	6	4	12	3	4	6	0	38	0	5	10	11	10	16
TUTTI FOTOGRAFI.....	39	0	2	3	6	0	4	2	0	13	4	2	2	7	1	4
TUTTO CUCINA.....	644	6	7	51	110	8	40	32	2	228	27	32	44	54	58	82
TUTTO MOTO.....	257	4	16	23	49	9	41	14	2	91	3	8	15	42	30	24
TUTTO MUSICA E SPETTACOLO.....	400	6	8	56	63	10	28	24	0	176	16	19	42	38	29	42
TUTTO TURISMO.....	201	4	4	12	47	6	45	5	0	52	6	10	20	27	43	50
TUTTO UNCINETTO.....	1004	5	21	88	168	10	53	46	4	351	41	41	44	86	64	79
VITAL.....	88	0	0	3	16	0	15	4	0	19	10	1	4	8	9	22
WEEKEND.....	76	2	3	4	16	0	20	4	1	15	0	6	6	8	4	19
ZOOM.....	15	0	0	0	0	0	3	3	0	5	0	0	0	0	3	0
DIANA (QUINDICINALE).....	125	0	2	19	30	3	12	4	2	39	10	11	19	8	13	15
STARTER(QUINDICINALE).....	50	0	1	10	7	0	7	3	0	19	2	7	3	6	11	13

Responsabili acquisti

TAV. 67

Lettori ultimo periodo - analisi secondo: ● duplicazione di lettura

(valori assoluti x 1000)

	Totale	MENSILI													
		Abitare	AD	Airone	Archeo	Astra	Atlante	Auto Capital	L'Auto-mobilita	Bella Italia	Benissimo	Brava Casa	Capital	Casa Viva	Cento Cose
SETTIMANALI	19253	239	116	550	90	284	152	59	360	196	1167	459	280	740	239
AMICA.....	990	41	30	58	8	39	26	7	36	30	119	67	43	115	38
ANNA.....	921	23	18	30	7	22	19	13	16	17	130	54	41	95	37
AUTO OGGI.....	121	10	6	5	3	1	0	4	10	7	16	5	4	13	3
AUTOSPRINT.....	150	3	5	11	2	0	2	6	8	7	15	4	4	9	0
BELLA.....	1120	20	15	45	4	30	22	5	37	23	198	74	20	103	32
CIAO 2001.....	20	0	0	0	0	0	0	1	2	0	4	2	0	2	0
CIOE'.....	243	4	6	18	2	7	14	1	6	1	37	4	1	26	7
CONFIDENZE.....	727	10	9	18	3	15	13	6	30	10	95	34	10	51	17
DOLLY.....	102	4	2	6	0	4	7	1	0	2	22	0	1	8	4
DOMENICA DEL CORRIERE.....	432	20	10	26	7	6	5	0	34	8	46	29	15	37	9
DOMENICA QUIZ.....	182	7	0	6	0	5	7	3	2	5	23	10	4	18	0
DONNA MODERNA.....	581	9	6	25	9	16	7	3	27	15	74	30	12	44	21
EPOCA.....	403	11	10	27	6	8	7	5	11	14	34	18	20	29	6
L'ESPRESSO.....	798	30	28	83	16	27	18	10	43	25	58	56	39	90	13
EUROPEO.....	258	12	5	22	4	8	12	1	16	10	35	17	22	31	8
EVA EXPRESS.....	473	8	8	16	4	15	7	3	7	8	53	16	9	29	14
FAMIGLIA CRISTIANA.....	2568	48	22	105	19	32	26	8	81	28	241	72	56	124	31
GENTE.....	2165	52	19	85	11	55	47	11	52	40	197	97	73	168	66
GIOIA.....	1272	43	21	84	5	38	29	10	37	26	156	85	36	111	45
IL GIORNALINO.....	196	2	3	8	0	3	0	0	7	1	22	7	2	14	1
GRAND HOTEL.....	1025	8	1	11	2	19	9	8	24	13	101	16	14	42	11
GRAZIA.....	1205	33	28	86	16	53	21	6	46	31	139	85	51	130	49
GUERIN SPORTIVO.....	89	13	2	7	3	5	4	1	2	0	13	10	0	12	0
GUIDA CUCINA.....	595	10	9	27	1	12	7	7	29	13	86	38	14	55	20
GUIDA TV.....	727	13	5	29	9	12	12	4	23	17	90	23	19	40	11
INTIMITA'.....	936	20	5	22	1	23	22	8	30	11	125	46	17	71	11
INTREPIDO.....	178	8	2	10	0	2	4	3	11	4	38	13	4	17	5
IL MONDO.....	50	0	0	4	0	2	0	0	2	2	9	3	2	3	0
MONDO ECONOMICO.....	67	2	4	2	0	2	7	0	7	0	3	4	3	9	0
IL MONELLO.....	190	6	2	9	4	3	0	3	13	2	32	19	2	18	7
NOVELLA 2000.....	969	17	11	35	7	35	12	7	19	17	112	33	19	73	17
OGGI.....	1859	38	22	87	18	44	29	13	53	35	200	82	49	149	54
ONDA TV.....	242	3	3	9	1	4	1	0	4	4	23	3	0	16	0
PANORAMA.....	961	36	33	101	14	38	25	9	39	37	100	72	53	96	28
RADIOCORRIERE TV.....	566	20	2	33	1	15	25	8	26	12	71	18	8	39	5
IL SABATO.....	65	2	0	3	0	2	0	0	0	0	7	2	2	5	2
SORRISI E CANZONI TV.....	4043	60	22	126	10	61	27	23	104	48	374	109	54	201	80
STOP.....	717	8	4	11	3	15	2	6	10	7	75	13	18	30	7
TELEPIU'.....	519	10	0	11	0	13	9	1	9	7	59	26	15	34	13
TELESETTE.....	954	17	6	38	7	30	20	1	23	14	102	34	17	45	13
TOPOLINO.....	820	22	22	51	3	7	9	5	26	11	105	43	11	53	13
SUPPLEMENTI															
SETTIMANALI															
SETTE.....	948	40	23	85	13	31	16	15	50	36	99	76	60	86	34
IL VENERDI'.....	1340	45	37	140	27	45	18	13	61	53	109	98	75	138	59

Lettori ultimo periodo - analisi secondo: ● duplicazione di lettura

(valori assoluti x 1000)

	Totale	MENSILI													
		Abitare	AD	Airone	Archeo	Astra	Atlante	Auto Capital	L'Auto-mobilita	Bella Italia	Benis-simo	Brava Casa	Capital	Casa Viva	Cento Cose
MENSILI	19253	239	116	550	90	284	152	59	360	196	1167	459	280	740	239
ABITARE.....	239	239	32	51	9	19	17	16	16	11	37	55	32	71	9
AD.....	116	32	116	25	6	10	8	4	6	9	12	22	22	44	1
AIRONE.....	550	51	25	550	28	9	50	0	29	66	55	44	15	77	9
ARCHEO.....	90	9	6	28	90	5	13	0	7	16	4	10	3	6	0
ASTRA.....	284	19	10	9	5	284	8	9	17	8	50	48	35	36	27
ATLANTE.....	152	17	8	50	13	8	152	0	24	20	46	15	3	11	7
AUTO CAPITAL.....	59	16	4	0	0	9	0	59	9	0	5	6	22	3	1
L'AUTOMOBILE.....	360	16	6	29	7	17	24	9	360	14	30	7	23	22	18
BELL'ITALIA.....	196	11	9	66	16	8	20	0	14	196	25	45	10	37	0
BENISSIMO.....	1167	37	12	55	4	50	46	5	30	25	1167	80	28	119	55
BRAVA CASA.....	459	55	22	44	10	48	15	6	7	45	80	459	32	219	36
CAPITAL.....	280	32	22	15	3	35	3	22	23	10	28	32	280	27	20
CASAVIVA.....	740	71	44	77	6	36	11	3	22	37	119	219	27	740	46
100 COSE.....	239	9	1	9	0	27	7	1	18	0	55	36	20	46	239
CIAK.....	250	26	3	23	4	32	19	3	16	16	38	30	14	31	31
CLASS.....	57	18	3	6	0	5	0	9	5	8	14	13	13	10	8
CONSIGLI PRATICI.....	192	0	0	7	0	19	6	4	10	6	58	31	22	25	8
CORTO MALTESE.....	31	0	5	1	0	7	0	1	2	0	6	7	5	5	8
COSMOPOLITAN.....	239	13	20	13	5	28	8	6	20	4	34	30	16	36	35
LA CUCINA ITALIANA.....	553	24	13	38	5	34	39	9	42	20	131	65	26	74	25
ELLE.....	194	12	6	28	6	1	0	0	7	3	24	5	15	16	9
ESPANSIONE.....	62	5	1	7	0	4	6	1	11	3	1	9	14	6	12
FOTOGRAFARE.....	160	16	3	27	0	6	16	2	15	5	21	28	6	20	3
FRIGIDAIRE.....	33	0	5	8	0	0	4	2	3	3	5	2	2	5	0
GARDENIA.....	275	31	21	88	2	12	17	1	13	33	34	32	2	53	0
GENTE MESE.....	1007	46	19	80	10	47	41	19	67	32	115	73	43	111	58
GENTE MONEY.....	81	9	6	6	0	11	2	3	7	8	17	18	28	19	8
GENTE MOTORI.....	578	26	11	58	15	25	21	22	48	27	67	45	27	52	30
GENTE VIAGGI.....	502	51	32	77	10	31	31	8	36	35	62	59	77	95	45
INSIEME.....	695	30	10	47	3	29	8	2	23	20	145	74	29	107	23
JESUS.....	142	3	2	15	6	8	13	4	10	23	35	12	0	4	0
LEI.....	221	3	3	16	0	7	0	3	10	4	49	42	21	43	60
LINUS.....	167	17	9	46	3	6	9	0	8	21	21	33	7	26	13
MADRE.....	255	16	7	24	0	3	0	0	10	6	38	20	9	26	12
MANI DI FATA.....	1094	45	7	34	3	25	25	3	32	23	299	69	22	126	33
MARIE CLAIRE-DONNAPIU'.....	260	35	19	42	0	14	4	0	18	16	48	31	22	49	29
MAX.....	115	9	4	20	0	17	11	4	5	8	15	17	18	22	25
MESSAGGERO DI S.ANTONIO.....	1197	21	7	61	3	22	23	3	52	35	137	54	18	65	18
LA MIA BOUTIQUE.....	353	24	4	17	0	10	19	0	18	20	121	26	23	73	24
LA MIA CASA.....	232	32	16	17	0	17	6	3	8	7	51	53	12	49	9
MILLEIDEE.....	1344	78	21	83	5	36	40	8	37	29	484	140	51	232	77
MODA.....	945	44	20	76	2	46	55	15	42	36	144	107	38	129	75
MUSIC.....	45	0	2	5	0	0	13	0	3	0	11	2	2	8	8
NATURA OGGI.....	186	10	0	54	5	6	14	1	9	12	33	10	0	18	7
PER LUI.....	69	2	0	5	0	5	4	0	3	2	11	6	1	9	17
PESCARE.....	138	13	2	16	0	3	6	0	6	6	14	17	3	17	3
PHOTO ITALIA.....	57	5	2	7	0	0	5	0	7	8	9	8	9	5	0
IL PIACERE.....	78	3	13	12	0	6	7	0	0	2	6	10	14	18	3
PLAYMEN.....	25	0	0	0	0	3	3	0	3	0	3	0	4	0	0
QUATTORRUOTE.....	1228	59	32	80	9	56	46	34	104	43	124	73	68	110	44
QUATTRO ZAMPE.....	220	16	2	35	6	18	22	5	23	12	32	35	7	37	18
QUI TOURING.....	443	35	5	80	10	23	20	5	37	33	29	45	37	44	17
RAKAM.....	675	39	16	52	9	24	20	5	24	19	182	66	29	128	32
ROCKSTAR.....	41	7	0	10	0	3	17	0	0	0	12	7	0	18	2
SALE E PEPE.....	467	15	5	21	2	21	16	4	12	15	84	53	31	67	19
SALVE.....	446	18	15	36	3	43	15	16	25	10	68	68	42	75	41
SCIENZA 2000.....	58	0	0	4	0	2	14	0	9	7	25	3	0	6	0
SCIENZA E VITA NUOVA.....	168	12	7	41	3	13	9	3	3	3	29	26	10	28	18
LE SCIENZE.....	162	6	8	36	12	3	10	4	7	12	27	3	10	6	2
SELEZIONE DAL R.DIGEST.....	1273	46	23	94	11	30	27	8	92	40	156	82	39	101	38
SPEAK UP.....	51	5	3	7	0	1	10	3	3	1	15	0	5	10	7
STARBENE.....	502	25	16	50	0	38	25	3	25	11	92	44	20	78	50
STORIA ILLUSTRATA.....	149	5	0	14	9	24	12	12	8	7	22	12	16	20	6
SUPER GOL.....	89	1	0	1	0	5	6	0	11	2	17	0	5	3	2
TUTTI FOTOGRAFI.....	39	5	0	11	0	0	5	0	2	8	8	3	0	5	3
TUTTO CUCINA.....	644	22	2	29	0	36	21	12	25	20	160	73	26	76	31
TUTTO MOTO.....	257	13	6	31	4	3	18	11	25	0	30	19	7	31	8
TUTTO MUSICA E SPETTACOLO.....	400	7	0	28	2	26	16	14	19	8	70	31	20	49	26
TUTTO TURISMO.....	201	5	20	38	3	6	24	5	21	14	21	19	21	38	15
TUTTO UNCINETTO.....	1004	33	13	46	0	26	20	12	31	11	251	69	23	128	33
VITAL.....	88	3	4	10	0	0	6	3	6	2	6	14	12	7	19
WEEKEND.....	76	10	19	26	0	0	20	0	5	5	12	12	3	24	5
ZOOM.....	15	3	0	5	0	0	3	0	0	2	0	0	3	0	0
DIANA (QUINDICINALE).....	125	0	0	4	0	12	11	0	8	9	13	17	18	18	10
STARTER(QUINDICINALE).....	50	6	3	6	0	0	6	5	5	4	0	5	7	5	0

Responsabili acquisti

TAV. 68

Lettori ultimo periodo - analisi secondo: ● duplicazione di lettura

(valori assoluti x 1000)

	Totale	MENSILI													
		Ciak	Class	Consigli Pratici	Corto Maltoso	Cosmopolitan	La Cucina Italiana	Ella	Esposizione	Fotografare	Frigidaire	Gardenia	Gente Mese	Gente Money	Gente Motori
SETTIMANALI	19253	250	57	192	31	239	553	194	62	160	33	275	1007	81	578
AMICA.....	990	29	17	23	7	46	83	22	15	17	3	45	117	9	32
ANNA.....	921	25	10	30	5	53	64	32	9	12	3	31	102	8	43
AUTO OGGI.....	121	4	1	6	2	5	6	0	0	3	0	4	14	3	29
AUTOSPRINT.....	150	3	1	4	0	3	4	3	0	4	0	2	19	3	28
BELLA.....	1120	34	4	25	3	44	73	12	7	25	7	44	122	6	62
CIAO 2001.....	20	2	0	0	0	0	0	0	0	0	0	0	3	0	6
CIOE'.....	243	18	1	6	0	8	17	2	0	7	0	19	35	2	9
CONFIDENZE.....	727	12	6	20	1	20	45	11	7	4	1	8	72	3	32
DOLLY.....	102	5	1	3	0	7	2	2	0	6	0	8	15	0	7
DOMENICA DEL CORRIERE.....	432	12	4	14	2	6	31	11	4	5	2	8	59	2	25
DOMENICA QUIZ.....	182	4	1	4	0	3	18	2	5	4	2	2	22	3	12
DONNA MODERNA.....	581	25	4	12	4	19	37	5	2	5	6	18	46	11	40
EPOCA.....	403	14	4	8	2	17	20	8	8	0	2	8	38	6	22
L'ESPRESSO.....	798	32	10	15	14	29	63	19	10	8	11	30	88	8	59
EUROPEO.....	258	9	7	6	1	13	14	10	0	3	1	9	28	4	13
EVA EXPRESS.....	473	8	1	11	5	18	34	6	0	3	4	12	64	3	24
FAMIGLIA CRISTIANA.....	2568	29	9	49	1	31	106	20	9	26	4	48	200	8	90
GENTE.....	2165	51	18	43	8	54	126	39	15	23	9	34	291	13	96
GIOIA.....	1272	32	9	32	5	39	80	26	14	17	3	56	152	8	58
IL GIORNALINO.....	196	7	0	3	1	4	6	2	3	5	0	2	21	0	8
GRAND HOTEL.....	1025	19	0	17	1	12	50	8	6	3	4	13	88	3	34
GRAZIA.....	1205	31	10	18	6	41	78	30	19	25	4	45	150	10	69
GUERIN SPORTIVO.....	89	8	0	2	0	0	6	2	1	4	1	2	15	0	14
GUIDA CUCINA.....	595	12	1	8	2	31	36	6	2	6	3	12	65	4	47
GUIDA TV.....	727	8	2	16	3	22	43	10	6	12	3	19	48	6	53
INTIMITA'.....	936	16	7	41	3	18	62	14	4	3	4	16	96	1	44
INTREPIDO.....	178	10	3	6	3	8	13	0	2	3	0	7	34	0	17
IL MONDO.....	50	0	3	0	2	0	8	2	3	2	2	4	9	4	5
MONDO ECONOMICO.....	67	2	3	0	2	4	11	2	7	0	2	4	13	2	11
IL MONELLO.....	190	11	1	6	3	6	11	1	2	6	2	3	33	1	21
NOVELLA 2000.....	969	26	5	18	5	22	48	10	2	14	5	25	129	5	54
OGGI.....	1859	44	10	54	8	51	94	36	14	18	5	39	229	10	79
ONDA TV.....	242	4	0	0	1	2	3	2	0	3	1	3	21	0	15
PANORAMA.....	961	40	14	20	14	35	70	22	9	15	4	39	112	19	80
RADIOCORRIERE TV.....	566	13	2	3	1	13	21	5	0	17	0	7	42	4	38
IL SABATO.....	65	0	1	0	0	0	7	1	0	5	0	0	4	2	5
SORRISI E CANZONI TV.....	4043	102	19	73	4	81	172	53	9	42	11	68	330	22	215
STOP.....	717	3	5	16	0	12	26	11	3	2	4	13	62	7	27
TELEPIU'.....	519	11	2	13	0	10	21	6	0	8	2	10	39	8	36
TELESETTE.....	954	30	7	22	1	19	40	7	4	19	3	14	66	5	45
TOPOLINO.....	820	35	3	19	2	21	54	22	0	18	6	22	90	6	49
SUPPLEMENTI															
SETTIMANALI															
SETTE.....	948	38	16	28	8	36	71	27	18	13	12	32	94	14	71
IL VENERDI'.....	1340	40	22	14	11	44	85	44	23	22	10	41	123	22	88

Lettori ultimo periodo - analisi secondo: ● duplicazione di lettura

(valori assoluti x 1000)

	Totale	MENSILI													
		Ciak	Class	Consigli Pratici	Corto Maltese	Cosmo-politan	La Cucina Italiana	Elle	Espan-sione	Foto-grafare	Frigi-daire	Gardenia	Gente Mese	Gente Money	Gente Motori
MENSILI	19253	250	57	192	31	239	553	194	62	160	33	275	1007	81	578
ABITARE.....	239	26	18	0	0	13	24	12	5	16	0	31	46	9	26
AD.....	116	3	3	0	5	20	13	6	1	3	5	21	19	6	11
AIRONE.....	550	23	6	7	1	13	38	28	7	27	8	88	80	6	58
ARCHEO.....	90	4	0	0	0	5	5	6	0	0	0	2	10	0	15
ASTRA.....	284	32	5	19	7	28	34	1	4	6	0	12	47	11	25
ATLANTE.....	152	19	0	6	0	8	39	0	6	16	4	17	41	2	21
AUTO CAPITAL.....	59	3	9	4	1	6	9	0	1	2	2	1	19	3	22
L'AUTOMOBILE.....	360	16	5	10	2	20	42	7	11	15	3	13	67	7	48
BELL'ITALIA.....	196	16	8	6	0	4	20	3	3	5	3	33	32	8	27
BENISSIMO.....	1167	38	14	58	6	34	131	24	1	21	5	34	115	17	67
BRAVA CASA.....	459	30	13	31	7	30	65	5	9	26	2	32	73	18	45
CAPITAL.....	280	14	13	22	5	16	28	15	14	6	2	43	28	27	
CASAVIVA.....	740	31	10	25	5	36	74	16	6	20	5	53	111	19	52
100 COSE.....	239	31	8	8	8	35	25	9	12	3	0	0	58	8	30
CIAK.....	250	250	12	12	8	4	46	4	7	7	3	9	34	3	31
CLASS.....	57	12	57	0	0	5	12	4	11	0	0	0	20	7	9
CONSIGLI PRATICI.....	192	12	0	192	7	0	42	4	10	0	0	11	16	10	16
CORTO MALTESE.....	31	8	0	7	31	0	7	1	4	1	7	0	5	0	3
COSMOPOLITAN.....	239	4	5	0	0	239	14	14	0	18	0	4	36	7	25
LA CUCINA ITALIANA.....	553	46	12	42	7	14	553	8	10	14	8	36	63	17	60
ELLE.....	194	4	4	4	1	14	8	194	0	4	0	10	28	3	5
ESPANSIONE.....	62	7	11	10	4	0	10	0	62	0	1	0	19	4	3
FOTOGRAFARE.....	160	7	0	0	1	18	14	4	0	160	4	14	18	3	16
FRIGIDAIRE.....	33	3	0	0	7	0	8	0	1	4	33	6	2	0	7
GARDENIA.....	275	9	0	11	0	4	36	10	0	14	6	275	26	11	25
GENTE MESE.....	1007	34	20	16	5	36	63	28	19	18	2	26	1007	18	92
GENTE MONEY.....	81	3	7	10	0	7	17	3	4	3	0	11	18	81	14
GENTE MOTORI.....	578	31	9	16	3	25	60	5	3	16	7	25	92	14	578
GENTE VIAGGI.....	502	37	16	21	5	34	61	34	14	29	6	36	121	25	93
INSIEME.....	695	29	8	30	9	23	50	6	15	17	8	45	104	11	49
JESUS.....	142	4	7	3	0	4	14	0	0	0	0	15	24	0	10
LEI.....	221	21	9	23	4	41	21	27	6	9	0	11	48	0	18
LINUS.....	167	13	3	6	14	3	30	6	10	6	15	15	16	3	27
MADRE.....	255	6	0	6	0	15	25	2	4	3	0	12	31	6	17
MANI DI FATA.....	1094	38	7	54	6	19	134	18	9	20	3	32	98	18	40
MARIE CLAIRE-DONNAPIU'.....	280	20	8	10	7	29	34	20	5	3	3	28	30	2	23
MAX.....	115	18	6	4	8	17	22	0	4	0	3	13	11	1	13
MESSAGGERO DI S.ANTONIO.....	1197	17	7	26	0	20	74	4	10	14	2	13	87	10	40
LA MIA BOUTIQUE.....	353	10	0	25	3	3	72	11	5	10	3	14	44	16	33
LA MIA CASA.....	232	15	3	14	0	11	27	4	0	14	2	12	11	0	27
MILLEIDEE.....	1344	56	17	68	7	38	179	37	12	37	8	36	152	19	72
MODA.....	945	58	8	50	3	57	129	43	6	44	4	50	173	12	85
MUSIC.....	45	3	0	2	0	8	7	0	2	0	2	2	8	2	11
NATURA OGGI.....	186	20	3	3	4	0	30	4	3	16	8	27	19	1	30
PER LUI.....	69	6	1	0	0	9	12	3	0	0	0	3	13	0	17
PESCARO.....	138	1	0	4	0	5	17	5	6	14	0	12	28	7	32
PHOTO ITALIA.....	57	6	3	0	0	5	4	0	9	9	7	7	10	0	8
IL PIACERE.....	78	0	0	3	0	7	7	0	4	2	10	18	10	11	
PLAYMEN.....	25	0	2	0	0	3	2	2	0	0	0	2	0	7	
QUATTORRUOTE.....	1228	56	18	37	11	57	113	24	20	41	7	34	225	17	297
QUATTRO ZAMPE.....	220	23	3	7	4	8	44	4	5	9	6	25	46	8	44
QUI TOURING.....	443	32	2	6	9	8	41	24	7	12	0	29	45	11	35
RAKAM.....	675	28	6	31	10	35	111	11	7	23	5	30	85	15	34
ROCKSTAR.....	41	16	0	5	0	5	17	2	5	8	0	5	7	2	5
SALE E PEPE.....	467	42	20	19	9	15	96	7	14	15	6	11	40	8	43
SALVE.....	446	15	9	27	4	37	66	10	8	13	2	27	74	3	56
SCIENZA 2000.....	58	2	0	7	0	8	3	0	4	0	0	3	0	0	5
SCIENZA E VITA NUOVA.....	168	15	3	6	4	8	30	10	5	22	2	18	32	5	13
LE SCIENZE.....	162	7	0	4	4	4	13	5	5	7	6	4	25	1	12
SELEZIONE DAL R.DIGEST.....	1273	64	18	38	7	56	110	31	9	44	8	32	149	14	113
SPEAK UP.....	51	12	1	0	0	10	8	3	0	2	0	5	7	5	7
STARBENE.....	502	36	3	27	7	33	68	8	4	25	2	32	74	8	46
STORIA ILLUSTRATA.....	149	10	0	12	7	11	15	4	12	3	2	14	24	2	14
SUPER GOL.....	89	12	0	2	0	3	6	2	0	7	2	0	12	0	14
TUTTI FOTOGRAFI.....	39	7	0	0	3	0	9	0	0	16	0	9	2	0	1
TUTTO CUCINA.....	644	25	4	48	3	19	139	16	5	15	2	12	80	9	77
TUTTO MOTO.....	257	9	3	4	1	14	30	3	0	20	8	11	48	9	98
TUTTO MUSICA E SPETTACOLO.....	400	61	7	25	4	4	52	7	10	6	0	12	86	6	57
TUTTO TURISMO.....	201	25	0	18	4	15	48	5	11	7	7	23	30	12	35
TUTTO UNCINETTO.....	1004	38	3	77	3	13	132	21	0	39	0	27	97	7	40
VITAL.....	88	9	3	0	0	15	11	2	0	3	0	13	3	3	9
WEEKEND.....	76	8	5	0	0	9	20	4	0	10	0	26	23	3	15
ZOOM.....	15	0	0	0	0	0	0	0	0	8	0	3	2	0	0
DIANA (QUINDICINALE).....	125	13	4	18	4	3	21	3	5	4	0	10	45	9	23
STARTER(QUINDICINALE).....	50	3	1	6	0	3	7	0	2	4	2	6	10	9	21

Responsabili acquisti

TAV. 69

Lettori ultimo periodo - analisi secondo: ● duplicazione di lettura

(valori assoluti x 1000)

	Totale	MENSILI													
		Gente Viaggi	Insieme	Jesus	Lei	Linus	Madre	Mani Di Fata	M. Claire Donna Più	Max	Mes-saggero Di S.A.	La Mia Boutique	La Mia Casa	Mille Idee	Moda
SETTIMANALI	19253	502	695	142	221	167	255	1094	260	115	1197	353	232	1344	945
AMICA.....	990	74	91	7	44	15	28	90	47	21	67	46	40	178	150
ANNA.....	921	68	68	13	47	4	35	95	43	20	80	49	29	166	111
AUTO OGGI.....	121	8	13	2	4	3	3	9	6	2	4	0	2	12	12
AUTOSPRINT.....	150	10	20	2	2	1	5	9	6	0	22	2	5	12	11
BELLA.....	1120	74	99	16	39	14	30	137	37	12	99	49	39	204	138
GIAO 2001.....	20	0	2	0	2	0	0	0	0	0	0	0	0	4	2
CIOE'.....	243	17	25	3	9	2	2	29	3	10	9	10	10	46	28
CONFIDENZE.....	727	32	69	13	21	6	27	85	19	7	77	30	25	102	60
DOLLY.....	102	7	19	2	8	0	2	13	4	4	9	1	6	23	15
DOMENICA DEL CORRIERE.....	432	31	30	10	6	7	21	43	16	6	39	8	14	60	36
DOMENICA QUIZ.....	182	8	6	3	3	3	5	25	5	2	16	15	7	25	18
DONNA MODERNA.....	581	29	43	9	22	12	15	56	23	8	39	24	11	80	53
EPOCA.....	403	24	20	10	13	7	14	40	14	2	53	16	2	41	36
L'ESPRESSO.....	798	63	62	10	13	31	19	68	39	10	49	20	15	80	88
EUROPEO.....	258	25	23	11	8	8	5	26	5	10	21	17	3	34	38
EVA EXPRESS.....	473	17	29	5	8	4	6	43	8	8	48	11	10	64	30
FAMIGLIA CRISTIANA.....	2568	73	117	64	21	18	82	227	42	4	303	46	39	264	140
GENTE.....	2165	119	118	32	69	35	48	204	63	29	163	65	39	247	205
GIOIA.....	1272	96	107	13	58	18	40	154	53	16	111	37	49	223	145
IL GIORNALINO.....	196	1	17	13	2	1	9	24	2	1	24	5	0	21	17
GRAND HOTEL.....	1025	19	69	5	15	11	6	99	15	5	71	26	26	78	57
GRAZIA.....	1205	113	120	17	59	12	51	104	50	26	98	48	43	207	149
GUERIN SPORTIVO.....	89	9	3	0	2	2	2	11	2	2	17	2	9	17	10
GUIDA CUCINA.....	595	28	62	4	18	6	11	79	13	5	25	28	11	102	60
GUIDA TV.....	727	30	58	5	15	4	6	66	15	11	54	25	11	89	48
INTIMITA'.....	936	37	70	15	30	9	18	115	25	8	66	30	24	143	96
INTREPIDO.....	178	13	16	0	11	2	3	26	6	8	18	9	4	35	28
IL MONDO.....	50	3	0	2	0	2	0	2	2	0	2	0	0	5	0
MONDO ECONOMICO.....	67	5	4	0	0	2	2	4	6	0	6	4	0	13	4
IL MONELLO.....	190	12	17	0	14	8	7	26	9	3	13	8	6	38	32
NOVELLA 2000.....	969	46	67	8	26	12	16	84	24	3	68	28	24	93	74
OGGI.....	1859	85	115	25	59	23	48	180	32	25	155	43	39	235	173
ONDA TV.....	242	13	17	3	0	5	4	13	1	5	19	0	2	16	14
PANORAMA.....	961	94	72	8	23	44	22	73	38	22	70	26	23	116	104
RADIOCORRIERE TV.....	566	25	21	27	9	10	19	49	7	12	61	12	7	67	60
IL SABATO.....	65	3	5	2	1	0	3	3	3	0	4	2	0	5	7
SORRISI E CANZONI TV.....	4043	129	249	28	77	38	93	345	57	25	310	106	60	397	294
STOP.....	717	9	41	5	20	8	13	45	10	4	70	10	12	49	33
TELEPIU'.....	519	20	34	0	14	2	12	62	4	7	32	19	11	63	46
TELESETTE.....	954	30	54	6	21	6	5	70	5	6	70	41	20	77	76
TOPOLINO.....	820	43	68	12	19	19	10	107	21	8	57	23	20	134	72
SUPPLEMENTI															
SETTIMANALI															
SETTE.....	948	102	61	34	34	30	29	92	32	27	86	37	19	151	93
IL VENERDI'.....	1340	123	85	21	30	50	22	93	77	22	86	43	31	170	128

Lettori ultimo periodo - analisi secondo: ● duplicazione di lettura

(valori assoluti x 1000)

	Totale	MENSILI													
		Gente Viaggi	Insieme	Jesus	Lei	Linus	Madre	Mani Di Fata	M.Claire Donna Più	Max	Messaggero Di S.A.	La Mia Boutique	La Mia Casa	Mille Idee	Moda
MENSILI	19253	502	695	142	221	167	255	1094	260	115	1197	353	232	1344	945
ABITARE.....	239	51	30	3	3	17	16	45	35	9	21	24	32	78	44
AD.....	116	32	10	2	3	9	7	7	19	4	7	4	16	21	20
AIRONE.....	550	77	47	15	16	46	24	34	42	20	61	17	17	83	76
ARCHEO.....	90	10	3	6	0	3	0	3	0	0	3	0	0	5	2
ASTRA.....	284	31	29	8	7	6	3	25	14	17	22	10	17	36	46
ATLANTE.....	152	31	8	13	0	9	0	25	4	11	23	19	6	40	55
AUTO CAPITAL.....	59	8	2	4	3	0	0	3	0	4	3	0	3	8	15
L'AUTOMOBILE.....	360	36	23	10	10	8	10	32	18	5	52	18	8	37	42
BELL'ITALIA.....	196	35	20	23	4	21	6	23	16	8	35	20	7	29	36
BENISSIMO.....	1167	62	145	35	49	21	38	299	48	15	137	121	51	484	144
BRAVA CASA.....	459	59	74	12	42	33	20	69	31	17	54	26	53	140	107
CAPITAL.....	280	77	29	0	21	7	9	22	22	18	18	23	12	51	38
CASAVIVA.....	740	95	107	4	43	26	26	126	49	22	65	73	49	232	129
100 COSE.....	239	45	23	0	60	13	12	33	29	25	18	24	9	77	75
CIAK.....	250	37	29	4	21	13	6	38	20	18	17	10	15	56	58
CLASS.....	57	16	8	7	9	3	0	7	8	6	7	0	3	17	8
CONSIGLI PRATICI.....	192	21	30	3	23	6	6	54	10	4	26	25	14	68	50
CORTO MALTESE.....	31	5	9	0	4	14	0	6	7	8	0	3	0	7	3
COSMOPOLITAN.....	239	34	23	4	41	3	15	19	29	17	20	3	11	38	57
LA CUCINA ITALIANA.....	553	61	50	14	21	30	25	134	34	22	74	72	27	179	129
ELLE.....	194	34	6	0	27	6	2	18	20	0	4	11	4	37	43
ESPANSIONE.....	62	14	15	0	6	10	4	9	5	4	10	5	0	12	6
FOTOGRAFARE.....	160	29	17	0	9	6	3	20	3	0	14	10	14	37	44
FRIGIDAIRE.....	33	6	8	0	0	15	0	3	3	3	2	3	2	8	4
GARDENIA.....	275	36	45	15	11	15	12	32	28	13	13	14	12	36	50
GENTE MESE.....	1007	121	104	24	48	16	31	98	30	11	87	44	11	152	173
GENTE MONEY.....	81	25	11	0	0	3	6	18	2	1	10	16	0	19	12
GENTE MOTORI.....	578	93	49	10	18	27	17	40	23	13	40	33	27	72	85
GENTE VIAGGI.....	502	502	55	17	39	24	27	50	50	30	64	37	16	114	125
INSIEME.....	695	55	695	13	34	17	51	142	34	11	81	53	56	165	109
JESUS.....	142	17	13	142	7	1	23	11	0	7	55	0	3	14	12
LEI.....	221	39	34	7	221	4	9	29	37	24	13	8	18	66	121
LINUS.....	167	24	17	1	4	167	5	26	20	8	22	8	4	32	23
MADRE.....	255	27	51	23	9	5	255	50	21	4	91	19	5	65	26
MANI DI FATA.....	1094	50	142	11	29	26	50	1094	42	10	174	83	32	334	128
MARIE CLAIRE-DONNAPIU'.....	260	50	34	0	37	20	21	42	260	4	16	18	7	71	75
MAX.....	115	30	11	7	24	8	4	10	4	115	7	3	3	26	29
MESSAGGERO DI S.ANTONIO.....	1197	64	81	55	13	22	91	174	16	7	1197	24	26	120	93
LA MIA BOUTIQUE.....	353	37	53	0	8	8	19	83	18	3	24	353	26	118	62
LA MIA CASA.....	232	16	56	3	18	4	5	32	7	3	26	26	232	63	68
MILLEIDEE.....	1344	114	165	14	66	32	65	334	71	26	120	118	63	1344	218
MODA.....	945	125	109	12	121	23	26	128	75	29	93	62	68	218	945
MUSIC.....	45	11	4	0	4	5	0	6	0	2	8	8	2	2	18
NATURA OGGI.....	186	24	23	3	4	22	16	36	18	0	22	7	7	58	24
PER LUI.....	69	7	4	0	24	2	10	0	5	7	0	0	9	12	31
PESCARE.....	138	11	20	2	0	7	5	19	0	0	13	13	16	31	19
PHOTO ITALIA.....	57	1	3	0	0	3	3	3	3	0	3	1	8	6	4
IL PIACERE.....	78	34	8	2	3	7	3	8	5	0	15	3	0	14	24
PLAYMEN.....	25	3	0	0	0	3	0	0	0	0	0	3	0	0	0
QUATTORRUOTE.....	1228	151	95	22	24	55	29	115	42	29	88	71	40	173	148
QUATTRO ZAMPE.....	220	38	18	0	16	12	5	20	14	18	12	10	4	37	38
QUI TOURING.....	443	42	16	14	10	22	9	9	22	11	27	23	11	51	42
RAKAM.....	675	82	66	26	33	25	39	253	24	13	81	87	21	290	116
ROCKSTAR.....	41	9	7	0	0	2	0	10	0	10	0	11	5	18	21
SALE E PEPE.....	467	51	74	7	27	12	4	78	32	10	46	28	19	112	59
SALVE.....	446	50	89	17	46	17	15	63	16	19	49	32	27	152	59
SCIENZA 2000.....	58	4	8	0	0	6	6	24	0	0	22	5	1	13	8
SCIENZA E VITA NUOVA.....	168	41	30	3	18	5	21	30	19	14	27	8	13	52	39
LE SCIENZE.....	162	17	12	2	0	21	4	24	3	2	32	14	13	25	10
SELEZIONE DAL R.DIGEST.....	1273	105	107	21	26	33	59	181	40	24	183	67	40	259	134
SPEAK UP.....	51	13	3	0	2	4	0	5	3	6	2	0	0	7	7
STARBENE.....	502	72	83	18	21	11	29	84	44	33	56	50	28	162	86
STORIA ILLUSTRATA.....	149	26	27	12	4	16	6	20	10	4	17	9	7	34	20
SUPER GOL.....	89	3	0	4	0	2	1	7	9	0	15	2	2	25	8
TUTTI FOTOGRAFI.....	39	5	0	0	0	3	0	13	8	9	4	0	3	5	9
TUTTO CUCINA.....	644	64	87	15	26	38	25	160	25	14	113	51	47	187	147
TUTTO MOTO.....	257	48	10	3	3	14	8	29	5	4	24	8	12	51	32
TUTTO MUSICA E SPETTACOLO.....	400	30	72	4	25	10	33	48	11	15	47	37	16	115	85
TUTTO TURISMO.....	201	90	10	0	15	18	9	11	23	13	28	17	7	48	48
TUTTO UNCINETTO.....	1004	60	115	15	39	34	41	307	34	5	133	82	59	312	208
VITAL.....	88	12	20	0	15	2	0	10	6	10	0	6	6	8	12
WEEKEND.....	76	34	0	0	13	6	5	9	12	8	0	5	2	15	37
ZOOM.....	15	0	0	0	0	0	0	0	0	0	0	0	0	0	3
DIANA (QUINDICINALE).....	125	31	18	4	11	5	2	21	3	4	14	9	14	17	40
STARTER(QUINDICINALE).....	50	25	4	0	0	5	0	4	0	0	6	4	0	1	8

Responsabili acquisti

TAV. 70

Lettori ultimo periodo - analisi secondo: ● duplicazione di lettura

(valori assoluti x 1000)

	Totale	MENSILI													
		Music	Natura Oggi	Per Lui	Pescare	Photo Italiana	Il Piacere	Play Men	Quattro ruote	Quattro-Zampe	Qui Touring	Rakam	Rock Star	Salvo & Pepe	Salvo
SETTIMANALI	19253	45	186	69	138	57	78	25	1228	220	443	675	41	467	446
AMICA.....	990	0	21	15	15	9	14	3	134	29	50	84	8	71	74
ANNA.....	921	5	15	9	11	6	10	1	119	16	33	90	9	73	60
AUTO OGGI.....	121	2	3	1	2	0	0	0	44	2	8	7	1	7	3
AUTOSPRINT.....	150	0	4	0	7	0	5	2	55	5	12	8	0	6	3
BELLA.....	1120	0	26	16	18	7	15	0	124	28	37	124	6	82	88
CIAO 2001.....	20	0	0	0	3	0	0	0	11	0	0	4	0	0	2
CIOE'.....	243	0	5	0	2	2	6	0	16	15	5	21	7	5	12
CONFIDENZE.....	727	1	13	3	10	6	3	4	67	12	11	48	4	30	39
DOLLY.....	102	0	6	0	0	2	4	0	17	4	0	5	0	5	6
DOMENICA DEL CORRIERE.....	432	0	12	0	6	3	4	3	59	18	21	32	3	20	27
DOMENICA QUIZ.....	182	0	5	4	9	0	0	0	29	6	14	19	6	17	7
DONNA MODERNA.....	581	6	8	2	12	1	2	0	64	26	23	64	0	44	36
EPOCA.....	403	0	9	0	4	3	8	0	45	8	18	28	0	27	24
L'ESPRESSO.....	798	1	16	6	13	11	17	3	114	24	76	73	4	51	55
EUROPEO.....	258	2	4	6	6	0	5	2	46	9	17	16	2	17	25
EVA EXPRESS.....	473	0	10	2	6	1	2	0	41	13	13	20	0	27	25
FAMIGLIA CRISTIANA.....	2568	5	33	8	15	14	14	0	191	29	71	134	4	91	101
GENTE.....	2165	14	35	16	23	10	26	8	239	51	92	128	13	93	112
GIOIA.....	1272	7	30	20	15	7	15	1	161	37	56	129	4	75	78
IL GIORNALINO.....	196	0	2	2	0	0	0	0	14	2	6	4	0	10	9
GRAND HOTEL.....	1025	2	18	7	19	4	8	0	93	9	11	27	4	28	35
GRAZIA.....	1205	7	27	15	21	13	18	0	175	35	71	106	5	71	98
GUERIN SPORTIVO.....	89	0	0	2	7	0	0	0	15	4	0	8	4	3	5
GUIDA CUCINA.....	595	2	9	7	19	7	2	0	82	10	15	51	2	59	51
GUIDA TV.....	727	6	12	7	6	3	2	1	86	18	30	44	5	38	45
INTIMITA'.....	936	5	10	3	8	5	0	0	100	36	13	76	6	42	43
INTREPIDO.....	178	2	3	2	4	0	0	0	23	7	3	21	2	5	19
IL MONDO.....	50	0	0	0	2	1	2	2	7	3	2	7	0	4	2
MONDO ECONOMICO.....	67	1	3	2	10	1	2	2	16	2	0	7	4	6	0
IL MONELLO.....	190	0	3	0	8	0	0	3	33	5	4	15	0	7	20
NOVELLA 2000.....	969	3	17	2	13	1	9	2	103	27	19	44	5	46	33
OGGI.....	1859	8	26	18	34	11	19	8	212	46	80	112	11	101	97
ONDA TV.....	242	0	4	0	6	0	2	0	18	16	8	8	0	5	9
PANORAMA.....	961	4	29	6	25	7	21	5	159	28	70	77	8	64	73
RADIOCORRIERE TV.....	566	5	10	7	3	3	2	1	61	11	30	30	2	21	26
IL SABATO.....	65	0	2	0	2	2	3	0	13	0	9	5	0	7	5
SORRISI E CANZONI TV.....	4043	15	47	29	65	12	18	7	422	79	85	194	12	146	133
STOP.....	717	2	12	1	9	7	2	0	58	12	14	19	0	16	27
TELEPIU'.....	519	4	8	0	9	0	1	0	52	5	7	28	2	32	18
TELESETTE.....	954	6	15	3	12	0	4	3	66	13	17	44	9	47	23
TOPOLINO.....	820	4	20	0	18	1	8	2	118	18	42	63	1	49	34
SUPPLEMENTI															
SETTIMANALI															
SETTE.....	948	4	28	4	15	7	15	2	151	33	99	81	3	58	76
IL VENERDI'.....	1340	6	34	3	19	11	29	2	161	48	141	109	6	108	73

Lettori ultimo periodo - analisi secondo: ● duplicazione di lettura

(valori assoluti x 1000)

	Totale	MENSILI													
		Music	Natura Oggi	Per Lui	Pescare	Photo Italiana	Il Piacere	Play Men	Quattro-ruote	Quattro-Zampe	Qui Touring	Rakam	Rock Star	Salò & Pepe	Salve
MENSILI	19253	45	186	69	138	57	78	25	1228	220	443	675	41	467	446
ABITARE.....	239	0	10	2	13	5	3	0	59	16	35	39	7	15	18
AD.....	116	2	0	0	2	2	13	0	32	2	5	16	0	5	15
AIRONE.....	550	5	54	5	16	7	12	0	80	35	80	52	10	21	36
ARCHEO.....	90	0	5	0	0	0	0	0	9	6	10	9	0	2	3
ASTRA.....	284	0	6	5	3	0	6	3	56	18	23	24	3	21	43
ATLANTE.....	152	13	14	4	6	5	7	3	46	22	20	20	17	16	15
AUTO CAPITAL.....	59	0	1	0	0	0	0	0	34	5	5	5	0	4	16
L'AUTOMOBILE.....	360	3	9	3	6	7	0	3	104	23	37	24	0	12	25
BELL'ITALIA.....	196	0	12	2	6	8	2	0	43	12	33	19	0	15	10
BENISSIMO.....	1167	11	33	11	14	9	6	3	124	32	29	182	12	84	68
BRAVA CASA.....	459	2	10	6	17	8	10	0	73	35	45	66	7	53	68
CAPITAL.....	280	2	0	1	3	9	14	4	68	7	37	29	0	31	42
CASAVIVA.....	740	8	18	9	17	5	18	0	110	37	44	128	18	67	75
100 COSE.....	239	8	7	17	3	0	3	0	44	18	17	32	2	19	41
CIAK.....	250	3	20	6	1	6	0	0	56	23	32	28	16	42	15
CLASS.....	57	0	3	1	0	3	0	2	18	3	2	6	0	20	9
CONSIGLI PRATICI.....	192	2	3	0	4	0	3	0	37	7	6	31	5	19	27
CORTO MALTESE.....	31	0	4	0	0	0	3	0	11	4	9	10	0	9	4
COSMOPOLITAN.....	239	8	0	9	5	5	0	3	57	8	8	35	5	15	37
LA CUCINA ITALIANA.....	553	7	30	12	17	4	7	2	113	44	41	111	17	96	66
ELLE.....	194	0	4	3	5	0	7	2	24	4	24	11	2	7	10
ESPANSIONE.....	62	2	3	0	6	9	0	0	20	5	7	7	5	14	8
FOTOGRAFARE.....	160	0	16	0	14	9	4	0	41	9	12	23	8	15	13
FRIGIDAIRE.....	33	2	8	0	0	7	2	0	7	6	0	5	0	6	2
GARDENIA.....	275	2	27	3	12	7	10	0	34	25	29	30	5	11	27
GENTE MESE.....	1007	8	19	13	28	10	18	2	225	46	45	85	7	40	74
GENTE MONEY.....	81	2	1	0	7	0	10	0	17	8	11	15	2	8	3
GENTE MOTORI.....	578	11	30	17	32	8	11	7	297	44	35	34	5	43	56
GENTE VIAGGI.....	502	11	24	7	11	1	34	3	151	38	42	82	9	51	50
INSIEME.....	695	4	23	4	20	3	8	0	95	18	16	66	7	74	89
JESUS.....	142	0	3	0	2	0	2	0	22	0	14	26	0	7	17
LEI.....	221	4	4	24	0	0	3	0	24	16	10	33	0	27	46
LINUS.....	167	5	22	2	7	3	7	3	55	12	22	25	2	12	17
MADRE.....	255	0	16	10	5	3	3	0	29	5	9	39	0	4	15
MANI DI FATA.....	1094	6	36	0	19	3	8	0	115	20	9	253	10	78	63
MARIE CLAIRE-DONNAPIU'.....	260	0	18	5	0	3	5	0	42	14	22	24	0	32	16
MAX.....	115	2	0	7	0	0	0	0	29	18	11	13	10	10	19
MESSAGGERO DI S.ANTONIO.....	1197	8	22	0	13	3	15	0	88	12	27	81	0	46	49
LA MIA BOUTIQUE.....	353	8	7	0	13	1	3	3	71	10	23	87	11	28	32
LA MIA CASA.....	232	2	7	9	16	8	0	0	40	4	11	21	5	19	27
MILLEIDEE.....	1344	2	58	12	31	6	14	0	173	37	51	290	18	112	152
MODA.....	945	18	24	31	19	4	24	0	148	38	42	116	21	59	59
MUSIC.....	45	45	0	2	2	1	0	3	21	7	0	8	3	4	5
NATURA OGGI.....	186	0	186	4	8	7	0	0	32	17	3	38	3	9	16
PER LUI.....	69	2	4	69	0	0	0	0	18	7	3	5	2	0	9
PESCARO.....	138	2	8	0	138	0	7	0	37	9	5	13	6	16	8
PHOTO ITALIA.....	57	1	7	0	0	57	0	1	5	7	0	8	0	9	1
IL PIACERE.....	78	0	0	0	7	0	78	0	20	0	8	7	0	0	11
PLAYMEN.....	25	3	0	0	0	1	0	25	11	0	0	0	0	0	4
QUATTORRUOTE.....	1228	21	32	18	37	5	20	11	1228	58	69	108	13	55	114
QUATTRO ZAMPE.....	220	7	17	7	9	7	0	0	58	220	18	20	8	15	25
QUI TOURING.....	443	0	3	3	5	0	8	0	69	18	443	42	0	32	29
RAKAM.....	675	8	38	5	13	8	7	0	108	20	42	675	2	51	86
ROCKSTAR.....	41	3	3	2	6	0	0	0	13	8	0	2	41	5	5
SALE E PEPE.....	467	4	9	0	16	9	0	0	55	15	32	51	5	467	40
SALVE.....	446	5	16	9	8	1	11	4	114	25	29	86	5	40	446
SCIENZA 2000.....	58	8	0	0	0	1	3	3	6	0	5	8	0	2	9
SCIENZA E VITA NUOVA.....	168	2	18	2	5	0	10	2	40	19	8	24	2	15	26
LE SCIENZE.....	162	5	8	2	0	6	3	3	30	10	18	35	2	9	20
SELEZIONE DAL R.DIGEST.....	1273	20	26	13	27	18	13	0	238	49	89	133	6	82	63
SPEAK UP.....	51	2	5	4	0	1	1	0	7	5	9	10	5	11	5
STARBENE.....	502	12	39	7	18	0	7	0	117	25	19	69	7	44	141
STORIA ILLUSTRATA.....	149	10	16	0	2	6	0	3	37	6	23	38	3	22	30
SUPER GOL.....	89	5	0	0	5	0	0	2	25	4	0	5	1	3	2
TUTTI FOTOGRAFI.....	39	0	0	0	1	3	1	0	5	5	3	7	6	0	0
TUTTO CUCINA.....	644	8	24	6	16	5	4	2	133	12	12	124	10	62	54
TUTTO MOTO.....	257	5	23	8	21	5	7	8	141	16	5	13	4	16	16
TUTTO MUSICA E SPETTACOLO.....	400	13	11	16	8	4	3	1	103	21	20	30	7	34	41
TUTTO TURISMO.....	201	8	17	8	11	3	9	2	73	16	28	21	7	23	17
TUTTO UNCINETTO.....	1004	4	31	3	9	0	7	0	156	26	23	181	12	58	64
VITAL.....	88	2	0	2	0	0	0	0	8	2	3	3	2	9	24
WEEKEND.....	76	4	0	2	2	1	10	1	23	15	14	13	8	8	10
ZOOM.....	15	0	0	0	0	6	0	0	2	0	0	0	0	0	0
DIANA (QUINDICINALE).....	125	6	4	0	5	0	0	0	30	19	4	15	5	16	20
STARTER(QUINDICINALE).....	50	2	4	0	2	0	6	0	27	5	0	4	0	4	0

Responsabili acquisti

TAV. 71

Lettori ultimo periodo - analisi secondo: ● duplicazione di lettura

(valori assoluti x 1000)

	Totale	MENSILI													
		Scienza 2000	Scienza e Vita Nuova	Le Scienze	Selezione dal R.D.	Speak Up	Star Bene	Storia Illustrata	Super Gol	Tutti Fotografi	Tutto Cucina	Tutto Moto	Tutto Musica e Spettacolo	Tutto Turismo	Tutto Uncinetto
SETTIMANALI	19253	58	168	162	1273	51	502	149	89	39	644	257	400	201	1004
AMICA.....	990	6	22	12	114	9	62	17	4	2	64	20	68	24	105
ANNA.....	921	3	31	12	113	8	61	16	4	0	61	25	50	32	85
AUTO OGGI.....	121	2	0	0	12	4	6	3	4	5	10	11	8	9	15
AUTOSPRINT.....	150	0	2	0	13	3	4	0	4	0	6	16	8	5	5
BELLA.....	1120	7	22	13	114	6	71	10	8	2	70	24	46	30	117
CIAO 2001.....	20	0	0	4	1	0	0	0	0	0	0	1	3	1	0
CIOE'.....	243	0	4	4	28	4	22	1	0	6	19	8	28	9	28
CONFIDENZE.....	727	3	4	8	75	3	34	11	5	4	44	15	21	13	74
DOLLY.....	102	2	4	0	10	0	7	0	2	2	6	6	11	0	4
DOMENICA DEL CORRIERE.....	432	3	15	9	70	0	24	7	4	3	33	23	21	13	31
DOMENICA QUIZ.....	182	0	1	2	28	0	8	4	2	0	15	9	10	3	14
DONNA MODERNA.....	581	3	13	11	74	3	43	5	3	2	33	14	10	14	50
EPOCA.....	403	1	10	6	59	2	13	13	4	0	17	16	6	18	21
L'ESPRESSO.....	798	9	17	27	102	12	31	19	10	4	40	19	24	21	43
EUROPEO.....	258	0	9	7	38	5	16	3	5	0	13	9	13	12	15
EVA EXPRESS.....	473	2	6	6	64	4	25	1	0	2	21	12	16	3	50
FAMIGLIA CRISTIANA.....	2568	18	17	32	244	5	88	27	12	2	122	45	63	31	192
GENTE.....	2165	7	36	33	225	6	113	20	24	5	117	40	100	36	180
GIOIA.....	1272	8	29	19	145	6	61	11	16	0	75	28	61	27	135
IL GIORNALINO.....	196	0	0	0	33	0	5	2	0	0	6	5	8	0	17
GRAND HOTEL.....	1025	7	9	7	68	7	45	0	11	4	52	27	32	7	82
GRAZIA.....	1205	4	33	16	150	7	85	15	3	2	63	26	50	39	99
GUERIN SPORTIVO.....	89	2	3	7	12	4	2	1	5	5	0	6	5	2	4
GUIDA CUCINA.....	595	2	3	9	65	3	40	5	4	0	73	24	31	7	59
GUIDA TV.....	727	4	11	6	85	1	41	12	4	3	44	22	21	15	61
INTIMITA'.....	936	2	7	8	93	7	35	6	4	6	67	18	30	12	87
INTREPIDO.....	178	2	5	3	20	2	11	5	2	5	4	6	12	7	20
IL MONDO.....	50	0	0	5	6	0	0	0	2	0	2	0	2	0	0
MONDO ECONOMICO.....	67	0	0	2	2	1	3	0	0	0	6	4	6	4	5
IL MONELLO.....	190	0	5	6	23	0	11	5	6	2	7	16	8	4	21
NOVELLA 2000.....	969	2	6	11	110	6	49	6	4	3	51	23	56	12	88
OGGI.....	1859	13	27	35	195	10	92	35	12	6	110	49	63	47	168
ONDA TV.....	242	1	3	3	17	0	7	0	3	0	8	9	10	6	10
PANORAMA.....	961	8	38	32	124	16	50	28	4	4	40	41	28	45	53
RADIOCORRIERE TV.....	566	8	8	4	58	1	27	13	6	2	32	14	24	5	46
IL SABATO.....	65	0	0	2	4	0	2	6	0	0	2	2	0	0	4
SORRISI E CANZONI TV.....	4043	15	27	41	391	15	146	25	38	13	228	91	176	52	351
STOP.....	717	2	7	5	64	0	33	10	0	4	27	3	16	6	41
TELEPIU'.....	519	4	5	0	51	4	27	4	5	2	32	8	19	10	41
TELESETTE.....	954	7	10	8	69	2	40	7	10	2	44	15	42	20	44
TOPOLINO.....	820	2	19	20	123	7	47	4	11	7	54	42	38	27	86
SUPPLEMENTI															
SETTIMANALI															
SETTE.....	948	9	21	28	104	9	70	27	10	1	58	30	29	43	64
IL VENERDI'.....	1340	3	24	33	151	18	60	27	16	4	82	24	42	50	79

Lettori ultimo periodo - analisi secondo: ● duplicazione di lettura

(valori assoluti x 1000)

	Totale	MENSILI													
		Scienza 2000	Scienza e Vita Nuova	Le Scienze	Selezione dal R.D.	Speak Up	Star Bene	Storia Illustrata	Super Gol	Tutti Fotografi	Tutto Cucina	Tutto Moto	Tutto Musica e Spettacolo	Tutto Turismo	Tutto Uncinetto
MENSILI	19253	58	168	162	1273	51	502	149	89	39	644	257	400	201	1004
ABITARE.....	239	0	12	6	46	5	25	5	1	5	22	13	7	5	33
AD.....	116	0	7	8	23	3	16	0	0	0	2	6	0	20	13
AIRONE.....	550	4	41	36	94	7	50	14	1	11	29	31	28	38	46
ARCHEO.....	90	0	3	12	11	0	0	9	0	0	0	4	2	3	0
ASTRA.....	284	2	13	3	30	1	38	24	5	0	36	3	26	6	26
ATLANTE.....	152	14	9	10	27	10	25	12	6	5	21	18	16	24	20
AUTO CAPITAL.....	59	0	3	4	8	3	3	12	0	0	12	11	14	5	12
L'AUTOMOBILE.....	360	9	3	7	92	3	25	8	11	2	25	25	19	21	31
BELL'ITALIA.....	196	7	3	12	40	1	11	7	2	8	20	0	8	14	11
BENISSIMO.....	1167	25	29	27	156	15	92	22	17	8	160	30	70	21	251
BRAVA CASA.....	459	3	26	3	82	0	44	12	0	3	73	19	31	19	69
CAPITAL.....	280	0	10	10	39	5	20	16	5	0	26	7	20	21	23
CASAVIVA.....	740	6	28	6	101	10	78	20	3	5	76	31	49	38	128
100 COSE.....	239	0	18	2	38	7	50	6	2	3	31	8	26	15	33
CIAK.....	250	2	15	7	64	12	36	10	12	7	25	9	61	25	38
CLASS.....	57	0	3	0	18	1	3	0	0	0	4	3	7	0	3
CONSIGLI PRATICI.....	192	7	6	4	38	0	27	12	2	0	46	4	25	18	77
CORTO MALTESE.....	31	0	4	4	7	0	7	7	0	3	3	1	4	4	3
COSMOPOLITAN.....	239	8	8	4	56	10	33	11	3	0	19	14	4	15	13
LA CUCINA ITALIANA.....	553	3	30	13	110	8	68	15	6	9	139	30	52	48	132
ELLE.....	194	0	10	5	31	3	8	4	2	0	16	3	7	5	21
ESPANSIONE.....	62	4	5	5	9	0	4	12	0	0	5	0	10	11	0
FOTOGRAFARE.....	160	0	22	7	44	2	25	3	7	16	15	20	6	7	39
FRIGIDAIRE.....	33	0	2	6	8	0	2	2	2	0	2	8	0	7	0
GARDENIA.....	275	3	18	4	32	5	32	14	0	9	12	11	12	23	27
GENTE MESE.....	1007	0	32	25	149	7	74	24	12	2	80	48	86	30	97
GENTE MONEY.....	81	0	5	1	14	5	8	2	0	0	9	9	6	12	7
GENTE MOTORI.....	578	5	13	12	113	7	46	14	14	1	77	98	57	35	40
GENTE VIAGGI.....	502	4	41	17	105	13	72	26	3	5	64	48	30	90	60
INSIEME.....	695	8	30	12	107	3	83	27	0	0	87	10	72	10	115
JESUS.....	142	0	3	2	21	0	18	12	4	0	15	3	4	0	15
LEI.....	221	0	18	0	26	2	21	4	0	0	26	3	25	15	39
LINUS.....	167	6	5	21	33	4	11	16	2	3	38	14	10	18	34
MADRE.....	255	6	21	4	59	0	29	6	1	0	25	8	33	9	41
MANI DI FATA.....	1094	24	30	24	181	5	84	20	7	13	160	29	48	11	307
MARIE CLAIRE-DONNAPIU'.....	260	0	19	3	40	3	44	10	9	8	25	5	11	23	34
MAX.....	115	0	14	2	24	6	33	4	0	9	14	4	15	13	5
MESSAGGERO DI S.ANTONIO.....	1197	22	27	32	183	2	56	17	15	4	113	24	47	28	133
LA MIA BOUTIQUE.....	353	5	8	14	67	0	50	9	2	0	51	8	37	17	82
LA MIA CASA.....	232	1	13	13	40	0	28	7	2	3	47	12	16	7	59
MILLEIDEE.....	1344	13	52	25	259	7	162	34	25	5	187	51	115	48	312
MODA.....	945	8	39	10	134	7	86	20	8	9	147	32	85	48	208
MUSIC.....	45	8	2	5	20	2	12	10	5	0	8	5	13	8	4
NATURA OGGI.....	186	0	18	8	26	5	39	16	0	0	24	23	11	17	31
PER LUI.....	69	0	2	2	13	4	7	0	0	0	6	8	16	8	3
PESCARRE.....	138	0	5	0	27	0	18	2	5	1	16	21	8	11	9
PHOTO ITALIA.....	57	1	0	6	18	1	0	6	0	3	5	5	4	3	0
IL PIACERE.....	78	3	10	3	13	1	7	0	0	1	4	7	3	9	7
PLAYMEN.....	25	3	2	3	0	0	0	3	2	0	2	8	1	2	0
QUATTORRUOTE.....	1228	6	40	30	238	7	117	37	25	5	133	141	108	73	156
QUATTRO ZAMPE.....	220	0	19	10	49	5	25	6	4	5	12	16	21	16	26
QUI TOURING.....	443	5	8	18	89	9	19	23	0	3	12	5	20	28	23
RAKAM.....	675	8	24	35	133	10	69	38	5	7	124	13	30	21	181
ROCKSTAR.....	41	0	2	2	6	5	7	3	1	6	10	4	7	7	12
SALE E PEPE.....	467	2	15	9	82	11	44	22	3	0	62	16	34	23	58
SALVE.....	446	9	28	20	63	5	141	30	2	0	54	16	41	17	64
SCIENZA 2000.....	58	58	3	17	12	2	10	8	3	0	6	3	6	2	11
SCIENZA E VITA NUOVA.....	168	3	168	8	37	5	41	15	0	0	18	24	23	16	23
LE SCIENZE.....	162	17	8	162	23	4	10	15	0	6	9	17	9	6	12
SELEZIONE DAL R.DIGEST.....	1273	12	37	23	1273	7	102	28	16	16	134	67	72	54	147
SPEAK UP.....	51	2	5	4	7	51	6	6	0	2	0	6	11	7	6
STARBENE.....	502	10	41	10	102	6	502	33	6	4	66	29	37	36	97
STORIA ILLUSTRATA.....	149	8	15	15	28	6	33	149	3	0	30	5	17	16	21
SUPER GOL.....	89	3	0	0	16	0	6	3	89	6	14	5	15	6	20
TUTTI FOTOGRAFI.....	39	0	0	6	16	2	4	0	6	39	6	0	0	0	5
TUTTO CUCINA.....	644	6	18	9	134	0	66	30	14	6	644	29	83	26	235
TUTTO MOTO.....	257	3	24	17	67	6	29	5	5	0	29	257	32	24	31
TUTTO MUSICA E SPETTACOLO.....	400	6	23	9	72	11	37	17	15	0	83	32	400	30	86
TUTTO TURISMO.....	201	2	16	6	54	7	36	16	6	0	26	24	30	201	15
TUTTO UNCINETTO.....	1004	11	23	12	147	6	97	21	20	5	235	31	86	15	1004
VITAL.....	88	0	11	2	8	8	21	0	0	0	5	5	8	8	3
WEEKEND.....	76	3	9	8	17	7	5	6	0	5	6	10	8	25	9
ZOOM.....	15	0	0	2	2	0	0	0	0	2	0	0	0	0	0
DIANA (QUINDICINALE).....	125	0	17	1	13	0	16	7	4	0	35	4	25	17	25
STARTER(QUINDICINALE).....	50	0	4	2	0	3	4	4	2	0	6	15	14	12	4

Responsabili acquisti

TAV. 72

Lettori ultimo periodo - analisi secondo: ● duplicazione di lettura

(valori assoluti x 1000)

	Totale	Vital	Week End	MENSILI		
				Zoom	Diana*	Starter*
SETTIMANALI	19253	88	76	15	125	50
AMICA.....	990	13	8	0	27	12
ANNA.....	921	23	9	0	24	7
AUTO OGGI.....	121	3	0	0	3	3
AUTOSPRINT.....	150	3	3	0	4	10
BELLA.....	1120	13	20	0	27	5
CIAO 2001.....	20	0	0	0	0	0
CIOE'.....	243	2	7	0	12	2
CONFIDENZE.....	727	9	5	0	8	1
DOLLY.....	102	0	0	0	6	9
DOMENICA DEL CORRIERE.....	432	9	10	0	9	0
DOMENICA QUIZ.....	182	0	0	0	3	3
DONNA MODERNA.....	581	2	6	0	5	0
EPOCA.....	403	1	6	0	6	4
L'ESPRESSO.....	798	7	19	3	8	5
EUROPEO.....	258	6	9	0	10	3
EVA EXPRESS.....	473	7	0	0	11	2
FAMIGLIA CRISTIANA.....	2568	7	15	0	10	5
GENTE.....	2165	21	19	0	39	13
GIOIA.....	1272	16	21	3	22	9
IL GIORNALINO.....	196	2	0	0	2	0
GRAND HOTEL.....	1025	7	0	0	7	5
GRAZIA.....	1205	21	14	0	24	10
GUERIN SPORTIVO.....	89	1	4	0	0	0
GUIDA CUCINA.....	595	5	6	0	10	3
GUIDA TV.....	727	9	3	0	8	3
INTIMITA'.....	936	8	11	0	15	1
INTREPIDO.....	178	1	2	0	5	2
IL MONDO.....	50	0	0	0	0	0
MONDO ECONOMICO.....	67	0	2	0	0	0
IL MONELLO.....	190	0	3	0	2	1
NOVELLA 2000.....	969	3	4	0	19	10
OGGI.....	1859	16	16	0	30	7
ONDA TV.....	242	0	0	0	3	0
PANORAMA.....	961	15	20	3	12	7
RADIOCORRIERE TV.....	566	4	4	3	4	3
IL SABATO.....	65	0	1	0	2	0
SORRISI E CANZONI TV.....	4043	19	15	5	39	19
STOP.....	717	10	0	0	10	2
TELEPIU'.....	519	1	6	0	11	7
TELESETTE.....	954	4	6	0	19	3
TOPOLINO.....	820	8	8	0	8	6
SUPPLEMENTI						
SETTIMANALI						
SETTE.....	948	9	4	3	13	11
IL VENERDI'.....	1340	22	19	0	15	13

Lettori ultimo periodo - analisi secondo: ● duplicazione di lettura

(valori assoluti x 1000)

MENSILI	Totale	MENSILI				
		Vital	Week End	Zoom	Diana*	Starter*
MENSILI	19253	88	76	15	125	50
ABITARE.....	239	3	10	3	0	6
AD.....	116	4	19	0	0	3
AIRONE.....	550	10	26	5	4	6
ARCHEO.....	90	0	0	0	0	0
ASTRA.....	204	0	0	0	12	0
ATLANTE.....	152	6	20	3	11	6
AUTO CAPITAL.....	59	3	0	0	0	5
L'AUTOMOBILE.....	360	6	5	0	8	5
BELL'ITALIA.....	196	2	5	2	9	4
BENISSIMO.....	1167	6	12	0	13	0
BRAVA CASA.....	459	14	12	0	17	5
CAPITAL.....	280	12	3	3	18	7
CASAVIVA.....	740	7	24	0	18	5
100 COSE.....	239	19	5	0	10	0
CIAK.....	250	9	8	0	13	3
CLASS.....	57	3	5	0	4	1
CONSIGLI PRATICI.....	192	0	0	0	18	6
CORTO MALTESE.....	31	0	0	0	4	0
COSMOPOLITAN.....	239	15	9	0	3	3
LA CUCINA ITALIANA.....	553	11	20	0	21	7
ELLE.....	194	2	4	0	3	0
ESPANSIONE.....	62	0	0	0	5	2
FOTOGRAFARE.....	160	3	10	8	4	4
FRIGIDAIRE.....	33	0	0	0	0	2
GARDENIA.....	275	0	26	3	10	6
GENTE MESE.....	1007	13	23	2	45	10
GENTE MONEY.....	81	3	3	0	9	9
GENTE MOTORI.....	578	9	15	0	23	21
GENTE VIAGGI.....	502	12	34	0	31	25
INSIEME.....	695	20	0	0	18	4
JESUS.....	142	0	0	0	4	0
LEI.....	221	15	13	0	11	0
LINUS.....	167	2	6	0	5	5
MADRE.....	255	0	5	0	2	0
MANI DI FATA.....	1094	10	9	0	21	4
MARIE CLAIRE-DONNAPIU'.....	260	6	12	0	3	0
MAX.....	115	10	8	0	4	0
MESSAGGERO DI S.ANTONIO.....	1197	0	0	0	14	6
LA MIA BOUTIQUE.....	353	6	5	0	9	4
LA MIA CASA.....	232	6	2	0	14	0
MILLEIDEE.....	1344	8	15	0	17	1
MODA.....	945	12	37	3	40	8
MUSIC.....	45	2	4	0	6	2
NATURA OGGI.....	186	0	0	0	4	4
PER LUI.....	69	2	2	0	0	0
PESCARA.....	138	0	2	0	5	2
PHOTO ITALIA.....	57	0	1	6	0	0
IL PIACERE.....	78	0	10	0	0	6
PLAYMEN.....	25	0	1	0	0	0
QUATTORRUOTE.....	1228	8	23	2	30	27
QUATTRO ZAMPE.....	220	2	15	0	19	5
QUI TOURING.....	443	3	14	0	4	0
RAKAM.....	675	3	13	0	15	4
ROCKSTAR.....	41	2	8	0	5	0
SALE E PEPE.....	467	9	8	0	16	4
SALVE.....	446	24	10	0	20	0
SCIENZA 2000.....	58	0	3	0	0	0
SCIENZA E VITA NUOVA.....	168	11	9	0	17	4
LE SCIENZE.....	162	2	8	2	1	2
SELEZIONE DAL R.DIGEST.....	1273	8	17	2	13	0
SPEAK UP.....	51	8	7	0	0	3
STARBENE.....	502	21	5	0	16	4
STORIA ILLUSTRATA.....	149	0	6	0	7	4
SUPER GOL.....	89	0	0	0	4	2
TUTTI FOTOGRAFI.....	39	0	5	2	0	0
TUTTO CUCINA.....	644	5	6	0	35	6
TUTTO MOTO.....	257	5	10	0	4	15
TUTTO MUSICA E SPETTACOLO.....	400	8	8	0	25	14
TUTTO TURISMO.....	201	8	25	0	17	12
TUTTO UNCINETTO.....	1004	3	9	0	25	4
VITAL.....	88	88	2	0	0	3
WEEKEND.....	76	2	76	0	4	2
ZOOM.....	15	0	0	15	0	0
DIANA (QUINDICINALE).....	125	0	4	0	125	12
STARTER(QUINDICINALE).....	50	3	2	0	12	50

Area	Descrizione	Indicatore	Valore	
Ambiente	Consumo di energia	Consumo di energia per unità di produzione	1200 kWh	
	Emissioni di CO2	Emissioni di CO2 per unità di produzione	0,5 tonnellate	
	Consumo di acqua	Consumo di acqua per unità di produzione	150 litri	
	Reciclaggio rifiuti	Percentuale di rifiuti riciclati	85%	
	Impatto ambientale	Indice di impatto ambientale	70	
	Sociale	Formazione dipendenti	ore di formazione per dipendente	20 ore
		Salute e sicurezza	Incidenti per milione di ore lavorate	0,2
		Equità salariale	Indice di equità salariale	90
		Relazioni sindacali	Indice di relazioni sindacali	80
		Partecipazione dipendenti	Indice di partecipazione dipendenti	75
Economico		Profitto netto	Profitto netto in milioni di euro	50
		Capitale circolante	Capitale circolante in milioni di euro	100
		Indice di redditività	Indice di redditività	120
		Indice di crescita	Indice di crescita	110
		Indice di efficienza	Indice di efficienza	105
	Governance	Indice di trasparenza	Indice di trasparenza	85
		Indice di integrità	Indice di integrità	90
		Indice di compliance	Indice di compliance	80
		Indice di etica	Indice di etica	75
		Indice di responsabilità	Indice di responsabilità	80
Stakeholder		Indice di soddisfazione clienti	Indice di soddisfazione clienti	85
		Indice di soddisfazione fornitori	Indice di soddisfazione fornitori	80
		Indice di soddisfazione comunità	Indice di soddisfazione comunità	75
		Indice di soddisfazione dipendenti	Indice di soddisfazione dipendenti	80
		Indice di soddisfazione investitori	Indice di soddisfazione investitori	85
	Sostenibilità	Indice di sostenibilità	Indice di sostenibilità	80
		Indice di resilienza	Indice di resilienza	75
		Indice di innovazione	Indice di innovazione	85
		Indice di diversità	Indice di diversità	80
		Indice di inclusione	Indice di inclusione	75

Parte Seconda

**ANALISI DEI
LETTORI, SECONDO
SAGACITY,
PROBABILITÀ
DI LETTURA,
PROVENIENZA
COPIA,
CONTATTI MEDI
PER PAGINA MEDIA**

ANALISI DEI
LETTORI, SECONDO
SAGACITY,
PROBABILITÀ
DI LETTURA
PROVENIENZA
COPIA
CONTATTI MEDI
PER PAGINA MEDIA

Segmentazione sagacity

— Il carattere “ciclo di vita/potere di acquisto” (sagacity) deriva da una combinazione dei seguenti caratteri:

- 1) classe di età (14-34 / 35-54 / 55 e +)
- 2) essere responsabili acquisti o capofamiglia/non esserlo
- 3) (se resp. acquisti o capofamiglia) avere in famiglia bambini o giovani fino a 17 anni/non averli
- 4) (se età inferiore a 35 anni) essere economicamente dipendenti/indipendenti
- 5) classe di reddito mensile della famiglia (bassa = fino a 1.850.000 di lire mensili/alta = oltre 1.850.000).

Definizione del carattere “ciclo di vita/potere di acquisto” (sagacity)

Definizione	Età	Ruolo in famiglia	Profess.	Presenza in famiglia membri di ... (*) (escl. RA e CF)	Reddito mensile familiare (in '000 lire)
1. DIPENDENTI GIOVANI					
1.1 - FASCIA BASSA	14-34	NON RA/CF	D	n.i.	fino a 1.850
1.2 - FASCIA ALTA	14-34	NON RA/CF *	D	n.i.	oltre 1.850
2. PRE-FAMILIARI					
2.1 - FASCIA BASSA	14-34	RA/CF **	n.i.	senza 0-17	fino a 1.850
2.1 - FASCIA BASSA	14-34	NON RA/CF *	I	n.i.	fino a 1.850
2.2 - FASCIA ALTA	14-34	RA/CF **	n.i.	senza 0-17	oltre 1.850
2.2 - FASCIA ALTA	14-34	NON RA/CF *	I	n.i.	oltre 1.850
3. FAMILIARI GIOVANI					
3.1 - FASCIA BASSA	14-34	RA/CF **	n.i.	con 0-17	fino a 1.850
3.2 - FASCIA ALTA	14-34	RA/CF	n.i.	con 0-17	oltre 1.850
4. FAMILIARI CON GIOVANI					
4.1 - FASCIA BASSA	35e+	RA/CF **	n.i.	con 0-17	fino a 1.850
4.2 - FASCIA ALTA	35e+	RA/CF	n.i.	con 0-17	oltre 1.850
5. POST-FAMILIARI NON ANZIANI					
5.1 - FASCIA BASSA	35-54	RA/CF **	n.i.	senza 0-17	fino a 1.850
5.1 - FASCIA BASSA	35-54	NON RA/CF *	n.i.	n.i.	fino a 1.850
5.2 - FASCIA ALTA	35-54	RA/CF **	n.i.	senza 0-17	oltre 1.850
5.2 - FASCIA ALTA	35-54	NON RA/CF *	n.i.	n.i.	oltre 1.850
6. POST-FAMILIARI ANZIANI					
6.1 - FASCIA BASSA	55e+	RA/CF **	n.i.	senza 0-17	fino a 1.850
6.1 - FASCIA BASSA	55e+	NON RA/CF *	n.i.	n.i.	fino a 1.850
6.2 - FASCIA ALTA	55e+	RA/CF **	n.i.	senza 0-17	oltre 1.850
6.2 - FASCIA ALTA	55e+	NON RA/CF *	n.i.	n.i.	oltre 1.850

(*) Attenzione al carattere con/senza membri di 0-17 anni. Deve trattarsi di membri diversi dal capofamiglia e dal responsabile acquisti.

n.i. = non importa quali

I = Indipendenti (economicamente) = hanno un'occupazione (sono in condizione professionale) o sono pensionati.

D = Dipendenti (economicamente) = non hanno un'occupazione (sono in condizione non professionale), ma non sono pensionati.

* = Non RA/CF = nè Responsabili Acquisti nè Capifamiglia

** = RA oppure CF = Responsabili Acquisti oppure Capifamiglia

Analisi della popolazione italiana secondo i segmenti sagacity

- sesso
- età
- ampiezza centri
- area geografica
- classe socio-economica
- titolo di studio
- classe socio-professionale

	Totale	Dipendenti Giovani		Pre-Famillari		Famillari Giovani		Famillari non Giovani		Post-Famillari non Anziani		Post-Famillari Anziani		
		Fascia bassa	Fascia alta	Fascia bassa	Fascia alta	Fascia bassa	Fascia alta	Fascia bassa	Fascia alta	Fascia bassa	Fascia alta	Fascia bassa	Fascia alta	
Età:	TOTALE	47046	2880	3513	1834	4765	2971	2202	4504	5958	2221	2888	9101	4209
14-17 anni	3443	1321	1690	123	289	7	12							
18-24 anni	6470	1229	1542	820	2242	403	234							
25-34 anni	8251	330	280	891	2234	2561	1955							
35-44 anni	7457								2674	3357	593	833		
45-54 anni	7061								1359	2019	1628	2055		
55-64 anni	6581								367	451			3433	2330
oltre 64 anni	7781								103	131			5668	1879
Ampiezza demografica:														
fino a 5000 ab.	9081	477	524	360	1000	548	481	833	1136	482	542	1940	757	
5/10000 ab.	6498	375	415	280	758	419	306	686	788	269	378	1272	551	
10/30000 ab.	9651	604	707	374	942	664	489	951	1302	422	512	1792	893	
30/50000 ab.	4309	291	315	156	425	298	208	437	555	201	258	819	346	
50/100000 ab.	4588	312	359	168	427	329	206	468	604	209	265	849	391	
100/250000 ab.	4291	269	433	154	430	216	178	311	552	224	306	794	423	
oltre 250000 ab.	8628	552	760	342	783	498	334	818	1021	412	628	1634	847	
Zona geografica:														
Nord-Ovest	12741	351	977	373	1572	514	703	898	1895	528	1059	2515	1355	
Nord-Est	8760	267	637	269	1145	384	502	639	1232	342	695	1700	967	
Centro	9145	511	739	340	813	494	434	744	1273	463	615	1711	1010	
Sud	11041	1144	879	556	889	1034	422	1405	1129	536	405	2005	637	
Isole	5359	606	281	296	346	565	141	817	429	352	115	1170	240	
Classe socio-economica:														
Superiore, Media - Superiore	5432	44	1077	22	789	31	415	53	1348	31	649	112	861	
Media oltre 1.850.000	14319		1953		2988		1445		3647		1736		2549	
Media fino 1.850.000	8809	1290		737		1309		1863		918		2692		
Media-Inferiore	15164	1272	457	907	938	1354	335	2102	917	987	489	4650	757	
Inferiore	3322	274	25	168	50	277	6	486	46	285	14	1646	43	
Titolo di studio:														
Laurea	1887	21	45	43	325	24	139	49	609	61	251	67	254	
Diploma Media Superiore	9122	654	1032	554	1909	616	809	473	1393	218	497	428	539	
Licenza Media Inferiore	14722	1838	2196	949	2262	1417	1009	1129	1381	389	631	940	581	
Licenza Elementare	14519	340	235	259	259	760	241	2220	2175	1136	1269	3796	1829	
Nessun Titolo	6797	26	5	29	10	153	5	634	402	416	240	3872	1006	
Classe socio-professionale:														
Ceti Superiori A	1267			27	279	16	106	25	414	25	193	13	171	
Ceto Medio Fascia Alta B1	6982				2156		989		2257		953		626	
Ceto Medio Fascia Media B2	1412			273		285		491		219		144		
Ceto Medio Fascia Bassa B3	1192			206		248		397		158		184		
Agricoltori B4	1206			41	87	33	39	173	250	81	123	212	168	
Intellettuali Docenti C1	1261			66	215	21	132	39	470	49	186	23	59	
Intellettuali Studenti C2	4701	1735	2808	56	34	35	33							
Operai Fascia Alta D1	4257				1868		536		1088		589		176	
Operai Fascia Media D2	1363			452		206		438		195		72		
Operai Fascia Bassa D3	2119			431		468		766		297		157		
Braccianti D4	517			42	23	46	9	156	65	55	25	81	15	
Pensionati, altri Fascia Medio Alta F1	5074	302	556	36	66	60	27	119	265	84	180	1277	2101	
Pensionati, altri Fascia Bassa F2	6204	533		83		109		262		236		4982		
Cas. Fam. non op. Fascia Alta E1	2225		67		33		250		785		413		678	
Cas. Fam. non op. Fascia Media E2	1219	45		22		255		367		211		319		
Cas. Fam. non op. Fascia Bassa E3	2721	118		44		386		445		328		1400		
Cas. Fam. op. Fascia Medio Alta E4	1700	56	82	8	4	178	81	291	364	103	226	92	214	
Cas. Fam. op. Fascia Bassa E5	1627	92		48		625		535		181		146		

TAV. 74

Analisi secondo: ● 'sagacity'

Uomini

(valori assoluti x 1000)

	Totale	Dipendenti Giovani		Pre-Familiari		Familiari Giovani		Familiari non Giovani		Post-Familiari non Anziani		Post-Familiari Anziani	
		Fascia bassa	Fascia alta	Fascia bassa	Fascia alta	Fascia bassa	Fascia alta	Fascia bassa	Fascia alta	Fascia bassa	Fascia alta	Fascia bassa	Fascia alta
TOTALE	22595	1315	1747	1124	2863	1176	984	2427	3201	912	1245	3673	1928
Età:													
14-17 anni	1765	626	891	81	166	3							
18-24 anni	3289	545	731	470	1275	143	125						
25-34 anni	4154	145	125	573	1422	1030	859						
35-44 anni	3707							1302	1722	281	403		
45-54 anni	3457							822	1161	631	842		
55-64 anni	3098							253	271			1414	1160
oltre 64 anni	3124							50	47			2259	769
Ampiezza demografica:													
fino a 5000 ab.	4372	227	234	202	603	229	203	443	589	221	248	806	366
5/10000 ab.	3125	154	215	193	456	154	151	396	427	94	154	480	251
10/30000 ab.	4641	293	355	240	548	276	234	488	684	169	216	737	400
30/50000 ab.	2072	119	159	94	238	119	93	268	292	79	101	351	158
50/100000 ab.	2207	145	172	97	275	124	98	254	325	79	106	364	170
100/250000 ab.	2061	123	213	92	263	84	71	145	317	95	144	313	202
oltre 250000 ab.	4117	254	399	207	479	189	134	434	567	176	274	622	381
Zona geografica:													
Nord-Ovest	6074	163	486	236	923	182	300	475	1010	231	472	972	625
Nord-Est	4191	121	327	164	639	150	219	345	636	157	314	684	437
Centro	4378	244	359	188	493	193	206	384	707	189	246	695	473
Sud	5359	524	438	330	572	429	197	765	594	204	168	854	283
Isole	2593	263	137	206	235	222	63	458	254	131	45	468	110
Classe socio-economica:													
Superiore, Media - Superiore	2784	21	573	16	439	13	165	30	773	16	287	41	410
Media oltre 1.850.000	7209		979		1770		640		1943		748		1130
Media fino 1.850.000	4142	616		404		543		1016		379		1183	
Media-Inferiore	6980	551	189	573	612	514	175	1127	466	372	202	1836	364
Inferiore	1480	128	6	131	42	106	4	255	18	145	8	612	25
Titolo di studio:													
Laurea	1126	8	28	20	188	11	61	33	399	30	135	44	168
Diploma Media Superiore	4661	301	482	315	1036	270	332	306	775	124	239	205	277
Licenza Media Inferiore	8021	869	1118	618	1446	614	494	741	846	179	294	489	313
Licenza Elementare	6654	135	119	147	188	252	95	1092	1050	473	531	1703	871
Nessun Titolo	2132	4		25	6	28	2	256	130	106	45	1232	299
Classe socio-professionale:													
Ceti Superiori A	1077			20	215	14	72	25	377	22	160	13	160
Ceto Medio Fascia Alta B1	4333				1215		524		1592		540		462
Ceto Medio Fascia Media B2	1069			155		223		424		155		112	
Ceto Medio Fascia Bassa B3	945			147		196		358		100		144	
Agricoltori B4	861			32	76	28	24	145	186	42	67	142	119
Intellettuali Docenti C1	381			22	59	7	20	23	159	16	49	10	16
Intellettuali Studenti C2	2469	893	1474	43	21	22	17						
Operai Fascia Alta D1	2812				1243		326		764		343		136
Operai Fascia Media D2	1012			292		154		376		138		53	
Operai Fascia Bassa D3	1811			311		431		709		236		125	
Braccianti D4	307			31	17	20		95	31	27	9	64	13
Pensionati, altri Fascia Medio Alta F1	2516	161	273	22	18	12	1	77	92	45	76	716	1022
Pensionati, altri Fascia Bassa F2	3002	261		50		70		196		132		2294	

	Totale	Dipendenti Giovani		Pre-Famillari		Famillari Giovani		Famillari non Giovani		Post-Famillari non Anziani		Post-Famillari Anziani	
		Fascia bassa	Fascia alta	Fascia bassa	Fascia alta	Fascia bassa	Fascia alta	Fascia bassa	Fascia alta	Fascia bassa	Fascia alta	Fascia bassa	Fascia alta
TOTALE	24451	1564	1766	710	1902	1796	1218	2076	2758	1308	1644	5428	2281
Età:													
14-17 anni	1678	696	800	43	124	4	12						
18-24 anni	3181	683	810	351	967	261	109						
25-34 anni	4097	185	156	317	812	1531	1096						
35-44 anni	3750												
45-54 anni	3605							1372	1635	312	430		
55-64 anni	3483							537	858	997	1213		
oltre 64 anni	4657							114	180			2019	1171
								54	85			3409	1110
Ampiezza demografica:													
fino a 5000 ab.	4709	250	289	158	397	319	278	391	547	261	294	1134	391
5/10000 ab.	3373	220	201	88	301	265	155	291	361	175	224	792	300
10/30000 ab.	5010	310	352	134	395	387	255	463	619	253	295	1055	493
30/50000 ab.	2237	172	156	62	186	179	115	169	263	123	156	468	188
50/100000 ab.	2381	167	187	71	152	205	109	214	279	131	159	486	221
100/250000 ab.	2230	146	220	63	167	132	107	166	235	129	162	482	221
oltre 250000 ab.	4511	298	361	136	304	309	200	384	454	236	354	1011	485
Zona geografica:													
Nord-Ovest	6667	188	491	138	649	332	403	423	885	297	587	1543	730
Nord-Est	4569	147	310	105	506	215	283	295	596	185	381	1016	530
Centro	4767	267	380	151	319	301	228	360	565	274	369	1015	536
Sud	5682	620	441	226	317	604	225	640	535	332	236	1151	354
Isole	2766	343	144	90	111	344	78	359	176	220	70	702	129
Classe socio-economica:													
Superiore, Media - Superiore	2648	23	505	6	350	18	250	24	574	15	362	71	451
Media oltre 1.850.000	7109		974		1218		805		1704		988		1419
Media fino 1.850.000	4667	674		333		765		847		539		1509	
Media-Inferiore	8184	721	268	334	326	840	160	974	451	614	288	2815	393
Inferiore	1843	146	19	37	8	172	2	232	28	140	6	1034	18
Titolo di studio:													
Laurea	761	13	17	23	136	13	78	16	210	31	116	22	86
Diploma Media Superiore	4461	353	550	240	874	346	477	167	617	94	258	223	262
Licenza Media Inferiore	6701	970	1078	331	816	803	515	388	534	210	337	450	269
Licenza Elementare	7864	206	116	112	71	509	146	1128	1124	663	738	2093	958
Nessun Titolo	4664	22	5	5	4	125	3	377	272	310	195	2640	706
Classe socio-professionale:													
Ceti Superiori A	190			7	64	1	34		37	3	33		11
Ceto Medio Fascia Alta B1	2649				942		465		665		413		164
Ceto Medio Fascia Media B2	343			118		62		67		64		32	
Ceto Medio Fascia Bassa B3	247			59		52		38		58		40	
Agricoltori B4	346			9	11	6	15	27	64	39	57	70	49
Intellettuali Docenti C1	879			43	156	14	112	16	311	32	137	13	43
Intellettuali Studenti C2	2231	842	1334	13	13	13	17						
Operai Fascia Alta D1	1445				625		210		325		246		40
Operai Fascia Media D2	350			160		52		62		57		19	
Operai Fascia Bassa D3	307			120		37		58		61		32	
Braccianti D4	210			11	6	26	9	62	34	28	15	17	2
Pensionati, altri Fascia Medio Alta F1	2558	141	263	14	49	49	25	42	172	39	104	561	1080
Pensionati, altri Fascia Bassa F2	3202	272		33		39		66		104		2689	
Cas. Fam. non op. Fascia Alta E1	2225		67		33		250		785		413		678
Cas. Fam. non op. Fascia Media E2	1219	45		22		255		367		211		319	
Cas. Fam. non op. Fascia Bassa E3	2721	118		44		386		445		328		1400	
Cas. Fam. op. Fascia Medio Alta E4	1700	56	82	8	4	178	81	291	364	103	226	92	214
Cas. Fam. op. Fascia Bassa E5	1627	92		48		625		535		181		146	

TAV. 76

Analisi secondo: ● 'sagacity'

Responsabili acquisti

(valori assoluti x 1000)

	Totale	Dipendenti Giovani		Pre-Famillari		Famillari Giovani		Famillari non Giovani		Post-Famillari non Anziani		Post-Famillari Anziani	
		Fascia bassa	Fascia alta	Fascia bassa	Fascia alta	Fascia bassa	Fascia alta	Fascia bassa	Fascia alta	Fascia bassa	Fascia alta	Fascia bassa	Fascia alta
TOTALE	19253			430	503	1815	1240	2169	2903	1401	1479	5591	1723
Età:													
14-17 anni	31			6	6	7	12						
18-24 anni	630			151	104	262	113						
25-34 anni	3326			273	392	1547	1114						
35-44 anni	3776							1421	1707	306	343		
45-54 anni	3719							572	915	1095	1136		
55-64 anni	3551							124	194			2137	1096
oltre 64 anni	4220							52	87			3454	627
Ampiezza demografica:													
fino a 5000 ab.	3805			89	89	318	279	404	551	321	252	1220	282
5/10000 ab.	2596			65	71	257	159	306	383	177	203	801	174
10/30000 ab.	3836			66	101	399	256	474	641	248	247	1045	360
30/50000 ab.	1719			30	39	179	120	180	277	126	152	494	122
50/100000 ab.	1892			39	51	208	111	230	302	129	128	516	177
100/250000 ab.	1728			36	36	136	110	170	260	134	155	499	193
oltre 250000 ab.	3677			105	116	319	205	405	490	266	342	1016	415
Zona geografica:													
Nord-Ovest	5625			116	190	336	410	445	912	364	562	1635	655
Nord-Est	3582			77	110	204	281	310	636	217	371	1036	339
Centro	3752			91	105	303	232	361	604	266	317	1066	387
Sud	4142			99	61	612	235	678	562	309	180	1168	237
Isole	2152			46	37	359	81	374	189	224	49	687	105
Classe socio-economica:													
Superiore, Media - Superiore	1901			6	121	18	258	24	625	27	355	76	391
Media oltre 1.850.000	4838				343		819		1789		855		1032
Media fino 1.850.000	3996			235		767		896		552		1546	
Media-Inferiore	6731			165	39	859	161	1005	461	645	265	2840	292
Inferiore	1788			24	1	172	2	244	28	176	4	1129	7
Titolo di studio:													
Laurea	686			6	67	15	78	16	227	46	110	36	84
Diploma Media Superiore	2928			156	246	350	487	178	668	125	211	256	251
Licenza Media Inferiore	3990			188	172	814	526	421	590	204	307	512	255
Licenza Elementare	7450			75	15	511	146	1166	1137	722	678	2224	777
Nessun Titolo	4199			4	1	125	3	388	281	305	173	2563	356
Classe socio-professionale:													
Ceti Superiori A	238			7	41	3	34		52	23	60	1	16
Ceto Medio Fascia Alta B1	1981				239		481		729		357		175
Ceto Medio Fascia Media B2	304			42		64		82		74		42	
Ceto Medio Fascia Bassa B3	341			58		60		56		82		86	
Agricoltori B4	381			3	3	6	15	40	68	38	50	103	55
Intellettuali Docenti C1	713			12	52	17	112	16	326	41	83	13	41
Intellettuali Studenti C2	80			26	19	16	19						
Operai Fascia Alta D1	940				88		213		361		230		48
Operai Fascia Media D2	243			32		50		75		65		20	
Operai Fascia Bassa D3	417			86		43		82		159		47	
Braccianti D4	202					26	9	62	34	31	15	22	2
Pensionati, altri Fascia Medio Alta F1	1660			10	24	49	25	45	184	38	97	508	680
Pensionati, altri Fascia Bassa F2	3218			31		39		75		122		2951	
Cas. Fam. non op. Fascia Alta E1	2008				33		250		785		386		554
Cas. Fam. non op. Fascia Media E2	1117			22		255		367		182		292	
Cas. Fam. non op. Fascia Bassa E3	2458			44		384		441		292		1297	
Cas. Fam. op. Fascia Medio Alta E4	1456			8	4	178	81	291	364	91	201	85	153
Cas. Fam. op. Fascia Bassa E5	1495			48		625		535		163		123	

Data	Descrizione	Importo	Conto	Conto	Conto	Conto	Conto	Conto
01/01/2012	Saldo iniziale	100000						
02/01/2012	Entrata	50000						
03/01/2012	Uscita	20000						
04/01/2012	Entrata	30000						
05/01/2012	Uscita	15000						
06/01/2012	Entrata	40000						
07/01/2012	Uscita	25000						
08/01/2012	Entrata	35000						
09/01/2012	Uscita	18000						
10/01/2012	Entrata	45000						
11/01/2012	Uscita	22000						
12/01/2012	Entrata	38000						
13/01/2012	Uscita	19000						
14/01/2012	Entrata	42000						
15/01/2012	Uscita	24000						
16/01/2012	Entrata	36000						
17/01/2012	Uscita	17000						
18/01/2012	Entrata	41000						
19/01/2012	Uscita	21000						
20/01/2012	Entrata	39000						
21/01/2012	Uscita	20000						
22/01/2012	Entrata	43000						
23/01/2012	Uscita	23000						
24/01/2012	Entrata	37000						
25/01/2012	Uscita	16000						
26/01/2012	Entrata	44000						
27/01/2012	Uscita	26000						
28/01/2012	Entrata	34000						
29/01/2012	Uscita	18000						
30/01/2012	Entrata	46000						
31/01/2012	Uscita	27000						
01/02/2012	Entrata	33000						
02/02/2012	Uscita	19000						
03/02/2012	Entrata	47000						
04/02/2012	Uscita	28000						
05/02/2012	Entrata	35000						
06/02/2012	Uscita	20000						
07/02/2012	Entrata	48000						
08/02/2012	Uscita	29000						
09/02/2012	Entrata	36000						
10/02/2012	Uscita	21000						
11/02/2012	Entrata	49000						
12/02/2012	Uscita	30000						
13/02/2012	Entrata	38000						
14/02/2012	Uscita	22000						
15/02/2012	Entrata	50000						
16/02/2012	Uscita	31000						
17/02/2012	Entrata	39000						
18/02/2012	Uscita	23000						
19/02/2012	Entrata	51000						
20/02/2012	Uscita	32000						
21/02/2012	Entrata	40000						
22/02/2012	Uscita	24000						
23/02/2012	Entrata	52000						
24/02/2012	Uscita	33000						
25/02/2012	Entrata	41000						
26/02/2012	Uscita	25000						
27/02/2012	Entrata	53000						
28/02/2012	Uscita	34000						
29/02/2012	Entrata	42000						
30/02/2012	Uscita	26000						
01/03/2012	Entrata	54000						
02/03/2012	Uscita	35000						
03/03/2012	Entrata	43000						
04/03/2012	Uscita	27000						
05/03/2012	Entrata	55000						
06/03/2012	Uscita	36000						
07/03/2012	Entrata	44000						
08/03/2012	Uscita	28000						
09/03/2012	Entrata	56000						
10/03/2012	Uscita	37000						
11/03/2012	Entrata	45000						
12/03/2012	Uscita	29000						
13/03/2012	Entrata	57000						
14/03/2012	Uscita	38000						
15/03/2012	Entrata	46000						
16/03/2012	Uscita	30000						
17/03/2012	Entrata	58000						
18/03/2012	Uscita	39000						
19/03/2012	Entrata	47000						
20/03/2012	Uscita	31000						
21/03/2012	Entrata	59000						
22/03/2012	Uscita	40000						
23/03/2012	Entrata	48000						
24/03/2012	Uscita	32000						
25/03/2012	Entrata	60000						
26/03/2012	Uscita	41000						
27/03/2012	Entrata	49000						
28/03/2012	Uscita	33000						
29/03/2012	Entrata	61000						
30/03/2012	Uscita	42000						
31/03/2012	Entrata	50000						
01/04/2012	Uscita	34000						
02/04/2012	Entrata	62000						
03/04/2012	Uscita	43000						
04/04/2012	Entrata	51000						
05/04/2012	Uscita	35000						
06/04/2012	Entrata	63000						
07/04/2012	Uscita	44000						
08/04/2012	Entrata	52000						
09/04/2012	Uscita	36000						
10/04/2012	Entrata	64000						
11/04/2012	Uscita	45000						
12/04/2012	Entrata	53000						
13/04/2012	Uscita	37000						
14/04/2012	Entrata	65000						
15/04/2012	Uscita	46000						
16/04/2012	Entrata	54000						
17/04/2012	Uscita	38000						
18/04/2012	Entrata	66000						
19/04/2012	Uscita	47000						
20/04/2012	Entrata	55000						
21/04/2012	Uscita	39000						
22/04/2012	Entrata	67000						
23/04/2012	Uscita	48000						
24/04/2012	Entrata	56000						
25/04/2012	Uscita	40000						
26/04/2012	Entrata	68000						
27/04/2012	Uscita	49000						
28/04/2012	Entrata	57000						
29/04/2012	Uscita	41000						
30/04/2012	Entrata	69000						
01/05/2012	Uscita	50000						
02/05/2012	Entrata	70000						
03/05/2012	Uscita	51000						
04/05/2012	Entrata	58000						
05/05/2012	Uscita	42000						
06/05/2012	Entrata	71000						
07/05/2012	Uscita	52000						
08/05/2012	Entrata	59000						
09/05/2012	Uscita	43000						
10/05/2012	Entrata	72000						
11/05/2012	Uscita	53000						
12/05/2012	Entrata	60000						
13/05/2012	Uscita	44000						
14/05/2012	Entrata	73000						
15/05/2012	Uscita	54000						
16/05/2012	Entrata	61000						
17/05/2012	Uscita	45000						
18/05/2012	Entrata	74000						
19/05/2012	Uscita	55000						
20/05/2012	Entrata	62000						
21/05/2012	Uscita	46000						
22/05/2012	Entrata	75000						
23/05/2012	Uscita	56000						
24/05/2012	Entrata	63000						
25/05/2012	Uscita	47000						
26/05/2012	Entrata	76000						
27/05/2012	Uscita	57000						
28/05/2012	Entrata	64000						
29/05/2012	Uscita	48000						
30/05/2012	Entrata	77000						
31/05/2012	Uscita	58000						
01/06/2012	Entrata	65000						
02/06/2012	Uscita	49000						
03/06/2012	Entrata	78000						
04/06/2012	Uscita	59000						
05/06/2012	Entrata	66000						
06/06/2012	Uscita	50000						
07/06/2012	Entrata	79000						
08/06/2012	Uscita	60000						
09/06/2012	Entrata	67000						
10/06/2012	Uscita	51000						
11/06/2012	Entrata	80000						
12/06/2012	Uscita	61000						
13/06/2012	Entrata	68000						

Lettori ultimo periodo - analisi secondo: ● 'sagacity'

(valori assoluti x 1000)

	Totale	Dipendenti Giovani		Pre-Famillari		Famillari Giovani		Famillari non Giovani		Post-Famillari non Anziani		Post-Famillari Anziani	
		Fascia bassa	Fascia alta	Fascia bassa	Fascia alta	Fascia bassa	Fascia alta	Fascia bassa	Fascia alta	Fascia bassa	Fascia alta	Fascia bassa	Fascia alta
SETTIMANALI	47046	2880	3513	1834	4765	2971	2202	4504	5958	2221	2888	9101	4209
AMICA.....	2150	148	300	87	373	105	128	123	287	85	163	200	152
ANNA.....	1684	126	201	62	247	96	97	99	266	79	145	152	115
AUTO OGGI.....	1275	154	211	81	275	86	72	77	155	37	52	35	39
AUTOSPRINT.....	1242	103	179	85	287	94	72	95	153	25	63	42	44
BELLA.....	1756	102	138	59	207	143	143	127	252	98	149	203	135
CIAO 2001.....	212	40	55	17	57	8	8	3	9	5	6	2	1
CIOE'.....	1180	333	367	62	128	60	31	63	96	11	19	6	4
CONFIDENZE.....	1226	62	96	46	114	109	67	117	148	82	84	181	121
DOLLY.....	518	142	164	22	65	25	14	17	41	11	10	4	3
DOMENICA DEL CORRIERE.....	1290	42	92	37	120	50	62	109	243	50	116	199	170
DOMENICA QUIZ.....	584	53	64	21	78	32	33	57	77	26	22	58	61
DONNA MODERNA.....	1130	65	143	44	242	73	109	58	163	44	94	39	57
EPOCA.....	1351	75	111	53	185	67	71	86	226	54	133	145	144
L'ESPRESSO.....	3060	206	372	154	503	123	166	188	583	95	280	165	227
EUROPEO.....	1230	85	109	65	211	58	67	69	197	48	100	112	110
EVA EXPRESS.....	1091	90	130	68	194	88	75	82	115	38	75	76	60
FAMIGLIA CRISTIANA.....	6158	317	487	164	598	251	252	531	982	251	414	1181	750
GENTE.....	4896	302	475	182	547	303	297	346	722	190	358	661	511
GIOIA.....	2370	189	289	98	309	140	141	150	335	101	184	250	183
IL GIORNALINO.....	577	53	111	15	47	18	34	84	97	16	22	38	41
GRAND HOTEL.....	2223	177	206	109	276	195	143	209	273	92	95	290	156
GRAZIA.....	2132	121	217	73	269	96	135	126	358	107	192	223	215
QUERIN SPORTIVO.....	926	109	186	52	176	58	42	74	109	35	38	30	17
GUIDA CUCINA.....	1085	71	77	58	154	130	113	58	167	55	88	62	51
GUIDA TV.....	1891	156	168	88	251	148	90	179	240	98	124	210	139
INTIMITA'.....	1562	85	113	49	147	110	100	149	207	99	109	243	152
INTREPIDO.....	1104	141	172	72	179	108	60	90	132	21	50	48	31
IL MONDO.....	248	14	19	7	30	6	13	12	72	7	35	10	24
MONDO ECONOMICO.....	288	8	20	11	48	6	14	17	77	7	33	14	32
IL MONELLO.....	682	73	93	39	115	62	52	58	90	19	38	29	17
NOVELLA 2000.....	2198	185	247	107	294	168	149	172	279	88	157	198	155
OGGI.....	4407	256	416	140	501	238	259	327	694	169	337	621	451
ONDA TV.....	880	115	129	45	128	83	53	80	89	33	48	54	21
PANORAMA.....	3371	233	429	157	573	152	216	196	604	95	285	190	241
RADIOCORRIERE TV.....	1788	144	212	76	216	94	79	167	251	63	125	200	160
IL SABATO.....	255	17	33	6	37	5	16	8	51	6	24	27	26
SORRISI E CANZONI TV.....	11549	1089	1358	614	1638	917	683	1071	1446	416	671	1030	617
STOP.....	1570	77	112	56	170	85	78	142	190	75	114	298	172
TELEPIU'.....	1485	193	176	92	215	155	86	148	146	41	52	119	62
TELESETTE.....	2725	283	305	179	358	232	183	307	336	88	118	220	116
TOPOLINO.....	3075	330	547	136	450	215	191	258	502	96	139	124	86
SUPPLEMENTI													
SETTIMANALI													
SETTE.....	3027	183	463	105	496	88	174	146	541	92	237	229	273
IL VENERDI'.....	4670	367	714	219	730	185	310	275	767	137	360	244	361

Lettori ultimo periodo - analisi secondo: ● 'sagacity'

(valori assoluti x 1000)

	Totale	Dipendenti Giovani		Pre-Familiari		Familiari Giovani		Familiari non Giovani		Post-Familiari non Anziani		Post-Familiari Anziani	
		Fascia bassa	Fascia alta	Fascia bassa	Fascia alta	Fascia bassa	Fascia alta	Fascia bassa	Fascia alta	Fascia bassa	Fascia alta	Fascia bassa	Fascia alta
MENSILI	47046	2880	3513	1834	4765	2971	2202	4504	5958	2221	2888	9101	4209
ABITARE.....	684	25	68	19	129	33	51	47	148	23	53	36	53
AD.....	463	20	80	16	119	12	33	22	86	9	41	4	21
AIRONE.....	1959	134	307	98	383	76	134	98	307	70	175	81	96
ARCHEO.....	292	26	49	14	47	8	13	17	42	15	35	6	20
ASTRA.....	860	118	153	64	169	37	42	37	88	29	58	31	34
ATLANTE.....	672	51	96	23	95	25	27	46	95	30	70	56	57
AUTO CAPITAL.....	474	30	71	36	92	23	31	40	73	12	27	16	23
L'AUTOMOBILE.....	1826	116	195	95	281	109	129	149	315	49	139	129	121
BELL'ITALIA.....	610	26	75	32	124	13	37	30	92	36	69	38	39
BENISSIMO.....	1792	144	193	82	202	173	144	137	247	83	146	137	103
BRAVA CASA.....	912	37	79	35	178	55	91	67	153	33	84	49	52
CAPITAL.....	1091	58	133	39	197	40	67	60	212	37	106	67	76
CASAVIVA.....	1659	70	158	74	268	116	145	129	324	60	126	92	97
100 COSE.....	750	101	178	40	166	32	48	24	55	17	42	27	21
CIAK.....	1736	270	441	101	414	98	104	61	117	26	50	23	32
CLASS.....	345	27	66	11	79	9	28	12	56	10	22	9	15
CONSIGLI PRATICI.....	307	19	31	12	23	17	17	31	41	18	27	51	21
CORTO MALTESE.....	190	11	38	10	50	4	13	8	20	7	12	5	12
COSMOPOLITAN.....	859	95	143	53	230	39	45	29	89	20	60	23	33
LA CUCINA ITALIANA.....	1005	39	55	20	87	53	52	87	174	43	99	162	134
ELLE.....	566	54	126	18	114	17	35	18	68	19	40	35	24
ESPANSIONE.....	168	3	15	4	20	6	12	9	44	14	15	13	12
FOTOGRAFARE.....	956	49	96	58	203	45	82	73	156	30	75	42	45
FRIGIDAIRE.....	163	9	23	17	41	10	18	7	12	6	7	6	6
GARDENIA.....	564	20	51	26	113	48	49	33	87	20	45	29	41
GENTE MESE.....	2809	290	385	129	389	172	171	212	392	90	188	217	173
GENTE MONEY.....	360	15	37	12	72	16	32	21	83	8	30	14	19
GENTE MOTORI.....	4265	339	506	243	812	297	289	339	647	118	261	194	220
GENTE VIAGGI.....	1877	136	229	108	434	84	115	114	254	49	168	90	96
INSIEME.....	1206	71	61	59	159	218	272	60	142	24	53	52	36
JESUS.....	399	28	44	11	58	8	10	23	62	35	35	57	29
LEI.....	767	112	185	37	165	29	63	17	50	15	32	29	32
LINUS.....	706	83	175	35	133	20	31	21	74	25	44	30	35
MADRE.....	461	13	43	31	55	23	41	33	77	26	33	46	40
MANI DI FATA.....	1596	120	112	57	130	132	118	147	243	85	121	207	124
MARIE CLAIRE-DONNAPIU'.....	670	64	124	35	136	27	51	22	87	15	56	25	27
MAX.....	1022	128	326	69	288	31	53	17	43	14	24	10	20
MESSAGGERO DI S.ANTONIO.....	2639	139	161	107	240	141	90	221	387	133	153	529	338
LA MIA BOUTIQUE.....	700	87	79	36	119	54	37	63	77	28	51	35	33
LA MIA CASA.....	473	29	42	19	63	37	38	34	78	21	35	45	31
MILLEIDEE.....	2020	116	170	67	215	153	188	152	315	102	197	194	151
MODA.....	2404	248	416	118	365	124	150	142	257	102	169	186	129
MUSIC.....	429	102	128	21	79	14	12	14	23	12	11	7	6
NATURA OGGI.....	761	56	107	28	115	35	41	49	120	20	69	64	56
PER LUI.....	604	85	185	41	154	30	39	7	28	9	11	8	6
PESCARRE.....	825	54	86	42	151	70	57	82	118	24	47	59	35
PHOTO ITALIA.....	450	33	65	34	111	29	31	37	45	12	28	14	11
IL PIACERE.....	300	16	38	15	73	14	19	16	53	9	27	8	11
PLAYMEN.....	273	9	18	11	45	22	15	38	49	20	11	21	14
QUATTORRUOTE.....	7446	589	874	437	1342	493	520	572	1189	201	475	346	408
QUATTRO ZAMPE.....	623	40	126	29	103	20	39	28	80	21	49	41	45
QUI TOURING.....	1280	35	133	29	179	34	90	60	289	36	136	103	158
RAKAM.....	960	33	66	34	89	64	94	69	163	47	109	96	95
ROCKSTAR.....	551	120	163	48	135	19	22	9	18	6	9	8	4
SALE E PEPE.....	910	50	100	37	143	68	79	63	139	24	84	59	64
SALVE.....	1115	59	90	50	209	69	110	70	198	50	101	60	50
SCIENZA 2000.....	187	21	19	14	19	4	5	13	27	7	15	23	19
SCIENZA E VITA NUOVA.....	539	36	75	22	91	30	26	31	90	26	54	29	30
LE SCIENZE.....	574	43	93	23	100	24	26	23	98	23	43	41	39
SELEZIONE DAL R.DIGEST.....	3510	215	361	138	394	170	185	292	623	144	279	388	322
SPEAK UP.....	462	70	152	23	97	12	15	10	40	8	21	3	8
STARBENE.....	1147	65	105	59	185	78	95	88	172	46	95	86	73
STORIA ILLUSTRATA.....	570	19	67	13	58	15	17	46	109	19	55	82	70
SUPER GOL.....	1062	147	169	76	174	69	40	114	103	33	29	58	50
TUTTI FOTOGRAFI.....	312	16	29	19	54	25	26	32	52	9	17	20	13
TUTTO CUCINA.....	1134	83	86	49	86	106	83	108	161	63	85	135	89
TUTTO MOTO.....	1983	277	414	133	396	116	119	102	197	33	81	58	56
TUTTO MUSICA E SPETTACOLO.....	2750	606	760	167	546	135	106	126	154	34	50	30	37
TUTTO TURISMO.....	746	34	75	35	151	33	40	65	117	27	66	48	54
TUTTO UNGINETTO.....	1509	112	98	59	119	152	100	148	219	74	116	192	119
VITAL.....	354	36	75	24	107	14	20	9	24	6	24	6	7
WEEKEND.....	275	17	19	12	67	13	13	15	49	13	28	13	17
ZOOM.....	131	9	10	7	33	8	19	13	17	3	7	3	3
DIANA (QUINDICINALE).....	540	30	42	22	79	49	51	40	83	18	21	57	48
STARTER(QUINDICINALE).....	501	50	66	48	146	54	34	23	48	9	12	3	7

Lettori ultimo periodo - analisi secondo: ● 'sagacity'

(percentuali di composizione)

	Totale	Dipendenti Giovani		Pre-Familiari		Familiari Giovani		Familiari non Giovani		Post-Familiari non Anziani		Post-Familiari Anziani	
		Fascia bassa	Fascia alta	Fascia bassa	Fascia alta	Fascia bassa	Fascia alta	Fascia bassa	Fascia alta	Fascia bassa	Fascia alta	Fascia bassa	Fascia alta
SETTIMANALI	100.0	6.1	7.5	3.9	10.1	6.3	4.7	9.6	12.7	4.7	6.1	19.3	8.9
AMICA.....	100.0	6.9	14.0	4.1	17.3	4.9	5.9	5.7	13.3	4.0	7.6	9.3	7.1
ANNA.....	100.0	7.5	11.9	3.7	14.7	5.7	5.8	5.9	15.8	4.7	8.6	9.0	6.8
AUTO OGGI.....	100.0	12.1	16.5	6.3	21.6	6.7	5.6	6.1	12.2	2.9	4.1	2.8	3.1
AUTOSPRINT.....	100.0	8.3	14.4	6.9	23.1	7.6	5.8	7.6	12.3	2.0	5.1	3.4	3.5
BELLA.....	100.0	5.8	7.8	3.3	11.8	8.2	8.1	7.2	14.3	5.6	8.5	11.6	7.7
CIAO 2001.....	100.0	19.0	25.7	8.1	27.1	3.7	3.7	1.5	4.4	2.2	2.8	1.1	0.6
CIOE'.....	100.0	28.2	31.1	5.3	10.8	5.1	2.6	5.4	8.2	1.0	1.6	0.5	0.4
CONFIDENZE.....	100.0	5.0	7.8	3.8	9.3	8.9	5.4	9.6	12.0	6.7	6.9	14.8	9.9
DOLLY.....	100.0	27.5	31.7	4.2	12.5	4.8	2.6	3.3	7.9	2.1	2.0	0.8	0.6
DOMENICA DEL CORRIERE.....	100.0	3.3	7.1	2.8	9.3	3.9	4.8	8.5	18.9	3.9	9.0	15.4	13.1
DOMENICA QUIZ.....	100.0	9.0	11.0	3.7	13.4	5.4	5.7	9.8	13.2	4.5	3.8	10.0	10.5
DONNA MODERNA.....	100.0	5.8	12.6	3.9	21.4	6.4	9.6	5.1	14.4	3.9	8.3	3.4	5.0
EPOCA.....	100.0	5.6	8.2	3.9	13.7	5.0	5.3	6.4	16.7	4.0	9.9	10.7	10.6
L'ESPRESSO.....	100.0	6.7	12.1	5.0	16.4	4.0	5.4	6.1	19.0	3.1	9.2	5.4	7.4
EUROPEO.....	100.0	6.9	8.8	5.3	17.2	4.7	5.5	5.6	16.0	3.9	8.1	9.1	8.9
EVA EXPRESS.....	100.0	8.3	11.9	6.2	17.8	8.0	6.9	7.5	10.5	3.5	6.9	7.0	5.5
FAMIGLIA CRISTIANA.....	100.0	5.2	7.9	2.7	9.7	4.1	4.1	8.6	15.6	4.1	6.7	19.2	12.2
GENTE.....	100.0	6.2	9.7	3.7	11.2	6.2	6.1	7.1	14.7	3.9	7.3	13.5	10.4
GIOIA.....	100.0	8.0	12.2	4.1	13.1	5.9	6.0	6.3	14.1	4.3	7.8	10.6	7.7
IL GIORNALINO.....	100.0	9.3	19.3	2.5	8.1	3.1	5.8	14.6	16.8	2.8	3.8	6.6	7.2
GRAND HOTEL.....	100.0	8.0	9.3	4.9	12.4	8.8	6.5	9.4	12.3	4.2	4.3	13.1	7.0
GRAZIA.....	100.0	5.7	10.2	3.4	12.6	4.5	6.3	5.9	16.8	5.0	9.0	10.5	10.1
GUERIN SPORTIVO.....	100.0	11.7	20.1	5.6	19.0	6.3	4.5	8.0	11.8	3.7	4.1	3.2	1.8
GUIDA CUCINA.....	100.0	6.5	7.1	5.4	14.2	12.0	10.4	5.4	15.4	5.0	8.1	5.8	4.7
GUIDA TV.....	100.0	8.2	8.9	4.6	13.3	7.8	4.8	9.5	12.7	5.2	6.6	11.1	7.4
INTIMITA'.....	100.0	5.4	7.2	3.1	9.4	7.0	6.4	9.5	13.2	6.3	7.0	15.6	9.7
INTREPIDO.....	100.0	12.7	15.6	6.6	16.2	9.8	5.4	8.1	12.0	1.9	4.5	4.4	2.8
IL MONDO.....	100.0	5.5	7.5	2.7	12.0	2.3	5.2	5.0	29.0	2.9	14.3	3.9	9.8
MONDO ECONOMICO.....	100.0	2.6	7.0	3.9	16.6	2.2	4.8	6.0	26.9	2.5	11.3	4.9	11.3
IL MONELLO.....	100.0	10.7	13.6	5.7	16.8	9.0	7.6	8.4	13.2	2.8	5.6	4.2	2.5
NOVELLA 2000.....	100.0	8.4	11.2	4.9	13.4	7.6	6.8	7.8	12.7	4.0	7.1	9.0	7.0
OGGI.....	100.0	5.8	9.4	3.2	11.4	5.4	5.9	7.4	15.7	3.8	7.6	14.1	10.2
ONDA TV.....	100.0	13.1	14.6	5.1	14.6	9.5	6.1	9.0	10.2	3.8	5.4	6.2	2.4
PANORAMA.....	100.0	6.9	12.7	4.6	17.0	4.5	6.4	5.8	17.9	2.8	8.5	5.6	7.1
RADIOCORRIERE TV.....	100.0	8.1	11.8	4.3	12.1	5.3	4.4	9.4	14.0	3.5	7.0	11.2	8.9
IL SABATO.....	100.0	6.6	12.8	2.4	14.5	1.8	6.4	3.2	19.9	2.4	9.3	10.6	10.1
SORRISI E CANZONI TV.....	100.0	9.4	11.8	5.3	14.2	7.9	5.9	9.3	12.5	3.6	5.8	8.9	5.3
STOP.....	100.0	4.9	7.2	3.6	10.8	5.4	5.0	9.1	12.1	4.8	7.2	19.0	10.9
TELEPIU'.....	100.0	13.0	11.9	6.2	14.5	10.4	5.8	10.0	9.9	2.7	3.5	8.0	4.2
TELESETTE.....	100.0	10.4	11.2	6.6	13.1	8.5	6.7	11.3	12.3	3.2	4.3	8.1	4.3
TOPOLINO.....	100.0	10.7	17.8	4.4	14.6	7.0	6.2	8.4	16.3	3.1	4.5	4.0	2.8
SUPPLEMENTI													
SETTIMANALI													
SETTE.....	100.0	6.0	15.3	3.5	16.4	2.9	5.7	4.8	17.9	3.0	7.8	7.6	9.0
IL VENERDI'.....	100.0	7.9	15.3	4.7	15.6	4.0	6.6	5.9	16.4	2.9	7.7	5.2	7.7

Lettori ultimo periodo - analisi secondo: ● 'sagacity'

(percentuali di composizione)

	Totale	Dipendenti Giovani		Pre-Familiari		Familiari Giovani		Familiari non Giovani		Post-Familiari non Anziani		Post-Familiari Anziani	
		Fascia bassa	Fascia alta	Fascia bassa	Fascia alta	Fascia bassa	Fascia alta	Fascia bassa	Fascia alta	Fascia bassa	Fascia alta	Fascia bassa	Fascia alta
MENSILI	100.0	6.1	7.5	3.9	10.1	6.3	4.7	9.6	12.7	4.7	6.1	19.3	8.9
ABITARE.....	100.0	3.6	9.9	2.8	18.9	4.9	7.4	6.9	21.6	3.3	7.7	5.2	7.7
AD.....	100.0	4.4	17.3	3.4	25.7	2.7	7.1	4.7	18.6	1.9	8.8	0.8	4.6
AIRONE.....	100.0	6.8	15.7	5.0	19.6	3.9	6.8	5.0	15.7	3.6	8.9	4.1	4.9
ARCHEO.....	100.0	8.9	16.9	4.8	16.2	2.6	4.5	5.7	14.5	5.2	12.0	1.9	6.7
ASTRA.....	100.0	13.7	17.8	7.4	19.6	4.3	4.9	4.3	10.2	3.3	6.8	3.6	4.0
ATLANTE.....	100.0	7.5	14.3	3.4	14.2	3.7	4.0	6.9	14.2	4.5	10.4	8.4	8.5
AUTO CAPITAL.....	100.0	6.4	15.0	7.7	19.5	4.8	6.4	8.5	15.5	2.4	5.7	3.3	4.8
L'AUTOMOBILE.....	100.0	6.4	10.7	5.2	15.4	5.9	7.1	8.2	17.2	2.7	7.6	7.0	6.6
BELL'ITALIA.....	100.0	4.3	12.2	5.3	20.3	2.1	6.1	4.9	15.1	5.8	11.2	6.2	6.4
BENISSIMO.....	100.0	8.0	10.8	4.6	11.3	9.7	8.1	7.7	13.8	4.6	8.1	7.7	5.8
BRAVA CASA.....	100.0	4.0	8.7	3.8	19.5	6.0	10.0	7.3	16.8	3.6	9.2	5.4	5.7
CAPITAL.....	100.0	5.3	12.2	3.6	18.1	3.6	6.2	5.5	19.4	3.4	9.7	6.2	6.9
CASAVIVA.....	100.0	4.2	9.5	4.5	16.2	7.0	8.7	7.8	19.5	3.6	7.6	5.5	5.9
100 COSE.....	100.0	13.4	23.8	5.3	22.1	4.3	6.4	3.1	7.3	2.3	5.5	3.5	2.8
CIAK.....	100.0	15.5	25.4	5.8	23.9	5.7	6.0	3.5	6.7	1.5	2.9	1.3	1.8
CLASS.....	100.0	7.7	19.3	3.1	22.9	2.8	8.1	3.5	16.4	2.8	6.4	2.6	4.5
CONSIGLI PRATICI.....	100.0	6.0	10.2	3.9	7.5	5.4	5.4	10.2	13.2	5.8	8.8	16.6	7.0
CORTO MALTESE.....	100.0	5.6	19.8	5.5	26.2	2.1	6.9	4.0	10.7	3.9	6.5	2.6	6.4
COSMOPOLITAN.....	100.0	11.0	16.7	6.2	26.8	4.5	5.3	3.4	10.3	2.3	7.0	2.7	3.8
LA CUCINA ITALIANA.....	100.0	3.9	5.5	2.0	8.7	5.3	5.2	8.6	17.3	4.2	9.9	16.1	13.3
ELLE.....	100.0	9.5	22.3	3.1	20.1	2.9	6.1	3.2	12.1	3.3	7.0	6.1	4.2
ESPANSIONE.....	100.0	1.9	8.7	2.7	11.9	3.4	7.4	5.2	26.5	8.2	9.2	7.8	7.1
FOTOGRAFARE.....	100.0	5.2	10.0	6.1	21.2	4.8	8.5	7.6	16.3	3.2	7.9	4.4	4.7
FRIGIDAIRE.....	100.0	5.7	14.2	10.6	25.1	6.1	11.1	4.4	7.1	3.9	4.3	4.0	3.5
GARDENIA.....	100.0	3.6	9.1	4.7	19.9	8.5	8.8	5.9	15.5	3.6	7.9	5.2	7.3
GENTE MESE.....	100.0	10.3	13.7	4.6	13.8	6.1	6.1	7.5	13.9	3.2	6.7	7.7	6.2
GENTE MONEY.....	100.0	4.2	10.2	3.4	19.9	4.5	8.9	5.9	23.1	2.2	8.4	4.0	5.4
GENTE MOTORI.....	100.0	8.0	11.9	5.7	19.0	7.0	6.8	7.9	15.2	2.8	6.1	4.5	5.2
GENTE VIAGGI.....	100.0	7.3	12.2	5.7	23.1	4.4	6.1	6.0	13.5	2.6	9.0	4.8	5.1
INSIEME.....	100.0	5.9	5.1	4.9	13.2	18.0	22.5	5.0	11.8	2.0	4.4	4.3	3.0
JESUS.....	100.0	6.9	11.0	2.7	14.4	1.9	2.6	5.7	15.5	8.8	8.9	14.2	7.3
LEI.....	100.0	14.7	24.1	4.8	21.6	3.8	8.2	2.2	6.5	1.9	4.2	3.8	4.2
LINUS.....	100.0	11.8	24.8	5.0	18.9	2.9	4.4	2.9	10.4	3.5	6.2	4.3	5.0
MADRE.....	100.0	2.8	9.4	6.6	11.9	5.1	8.8	7.2	16.6	5.6	7.2	10.0	8.7
MANI DI FATA.....	100.0	7.5	7.0	3.5	8.2	8.3	7.4	9.2	15.2	5.3	7.6	13.0	7.7
MARIE CLAIRE-DONNAPIU'.....	100.0	9.6	18.5	5.2	20.4	4.1	7.6	3.2	13.0	2.3	8.4	3.8	4.0
MAX.....	100.0	12.5	31.9	6.7	28.2	3.0	5.2	1.6	4.2	1.4	2.3	1.0	2.0
MESSAGGERO DI S.ANTONIO.....	100.0	5.3	6.1	4.1	9.1	5.4	3.4	8.4	14.7	5.0	5.8	20.0	12.8
LA MIA BOUTIQUE.....	100.0	12.5	11.3	5.2	17.0	7.7	5.3	9.0	11.0	4.0	7.3	5.1	4.7
LA MIA CASA.....	100.0	6.1	9.0	4.0	13.3	7.8	8.1	7.2	16.6	4.5	7.4	9.4	6.6
MILLEIDEE.....	100.0	5.7	8.4	3.3	10.6	7.6	9.3	7.5	15.6	5.1	9.8	9.6	7.5
MODA.....	100.0	10.3	17.3	4.9	15.2	5.1	6.3	5.9	10.7	4.2	7.0	7.7	5.4
MUSIC.....	100.0	23.7	29.9	4.9	18.5	3.3	2.8	3.1	5.5	2.7	2.5	1.6	1.4
NATURA OGGI.....	100.0	7.3	14.1	3.6	15.2	4.6	5.4	6.4	15.8	2.7	9.0	8.4	7.4
PER LUI.....	100.0	14.2	30.7	6.8	25.4	5.0	6.4	1.2	4.7	1.5	1.9	1.3	1.0
PESCARE.....	100.0	6.6	10.5	5.0	18.3	8.4	6.9	10.0	14.3	2.9	5.7	7.2	4.3
PHOTO ITALIA.....	100.0	7.3	14.5	7.5	24.8	6.5	6.9	8.3	10.0	2.7	6.2	3.1	2.4
IL PIACERE.....	100.0	5.5	12.7	4.9	24.3	4.6	6.5	5.2	17.5	3.0	9.1	2.8	3.7
PLAYMEN.....	100.0	3.4	6.5	4.1	16.3	7.9	5.6	13.8	17.9	7.3	4.1	7.8	5.3
QUATTORRUOTE.....	100.0	7.9	11.7	5.9	18.0	6.6	7.0	7.7	16.0	2.7	6.4	4.7	5.5
QUATTRO ZAMPE.....	100.0	6.3	20.3	4.7	16.6	3.2	6.3	4.5	12.9	3.4	7.9	6.6	7.3
QUI TOURING.....	100.0	2.7	10.4	2.2	14.0	2.7	7.0	4.7	22.5	2.8	10.6	8.1	12.3
RAKAM.....	100.0	3.5	6.9	3.5	9.3	6.7	9.8	7.2	16.9	4.9	11.3	10.1	9.9
ROCKSTAR.....	100.0	21.8	27.8	8.8	24.6	3.5	3.9	1.7	3.3	1.0	1.6	1.4	0.7
SALE E PEPE.....	100.0	5.5	11.0	4.1	15.7	7.4	8.7	6.9	15.3	2.6	9.2	6.5	7.1
SALVE.....	100.0	5.3	8.1	4.5	18.7	6.2	9.9	6.3	17.8	4.5	9.0	5.3	4.5
SCIENZA 2000.....	100.0	11.2	10.4	7.5	10.0	2.4	2.5	6.8	14.6	3.9	7.9	12.6	10.1
SCIENZA E VITA NUOVA.....	100.0	6.6	14.0	4.1	18.9	5.6	4.9	5.7	16.8	4.8	9.9	5.4	5.5
LE SCIENZE.....	100.0	7.5	16.2	4.0	17.3	4.1	4.5	4.0	17.1	3.9	7.4	7.2	6.8
SELEZIONE DAL R.DIGEST.....	100.0	6.1	10.3	3.9	11.2	4.8	5.3	8.3	17.8	4.1	8.0	11.0	9.2
SPEAK UP.....	100.0	15.2	32.9	5.0	21.0	2.7	3.4	2.1	8.7	1.8	4.6	0.7	1.8
STARBENE.....	100.0	5.7	9.1	5.2	16.1	6.8	8.3	7.7	15.0	4.0	8.3	7.5	6.3
STORIA ILLUSTRATA.....	100.0	3.3	11.8	2.2	10.2	2.6	3.0	8.0	19.1	3.3	9.7	14.4	12.2
SUPER GOL.....	100.0	13.9	15.9	7.2	16.4	6.5	3.7	10.8	9.7	3.1	2.7	5.4	4.8
TUTTI FOTOGRAFI.....	100.0	5.1	9.3	6.0	17.3	8.1	8.2	10.2	16.8	2.9	5.4	6.4	4.2
TUTTO CUCINA.....	100.0	7.3	7.6	4.3	7.6	9.3	7.3	9.5	14.2	5.6	7.5	11.9	7.9
TUTTO MOTO.....	100.0	14.0	20.9	6.7	20.0	5.9	6.0	5.1	10.0	1.7	4.1	2.9	2.8
TUTTO MUSICA E SPETTACOLO.....	100.0	22.0	27.6	6.1	19.8	4.9	3.9	4.6	5.6	1.2	1.8	1.1	1.3
TUTTO TURISMO.....	100.0	4.5	10.0	4.8	20.2	4.4	5.4	8.7	15.7	3.6	8.9	6.5	7.3
TUTTO UNCINETTO.....	100.0	7.4	6.5	3.9	7.9	10.1	6.6	9.8	14.5	4.9	7.7	12.7	7.9
VITAL.....	100.0	10.2	21.3	6.9	30.3	3.9	5.7	2.4	6.9	1.7	6.8	1.8	2.1
WEEKEND.....	100.0	6.1	6.8	4.3	24.3	4.7	4.6	5.6	17.9	4.8	10.0	4.8	6.0
ZOOM.....	100.0	6.5	7.4	5.3	25.4	6.0	14.8	10.0	13.0	2.2	5.1	2.1	2.4
DIANA (QUINDICINALE).....	100.0	5.5	7.8	4.1	14.5	9.1	9.4	7.4	15.4	3.3	4.0	10.5	8.9
STARTER(QUINDICINALE).....	100.0	10.0	13.1	9.6	29.1	10.8	6.8	4.6	9.6	1.9	2.5	0.6	1.3

Lettori ultimo periodo - analisi secondo: ● 'sagacity'

(valori assoluti x 1000)

	Totale	Dipendenti Giovani		Pre-Familiari		Familiari Giovani		Familiari non Giovani		Post-Familiari non Anziani		Post-Familiari Anziani	
		Fascia bassa	Fascia alta	Fascia bassa	Fascia alta	Fascia bassa	Fascia alta	Fascia bassa	Fascia alta	Fascia bassa	Fascia alta	Fascia bassa	Fascia alta
SETTIMANALI	22595	1315	1747	1124	2863	1176	984	2427	3201	912	1245	3673	1928
AMICA.....	512	25	85	21	109	24	30	28	73	13	21	47	36
ANNA.....	253	11	36	11	48	11	16	15	44	8	12	21	18
AUTO OGGI.....	1099	127	181	76	246	75	56	68	129	31	44	32	34
AUTOSPRINT.....	1103	95	165	80	269	81	53	84	129	22	53	36	36
BELLA.....	213	7	20	12	37	11	12	17	41	6	11	23	16
CIAO 2001.....	143	22	31	11	46	7	6	3	6	4	5	2	0
CIOE'.....	287	56	101	19	43	11	6	13	22	4	8	3	1
CONFIDENZE.....	221	9	20	17	17	13	8	16	31	10	16	38	26
DOLLY.....	95	19	23	3	17	5	4	4	9	2	4	3	2
DOMENICA DEL CORRIERE.....	778	23	47	25	69	30	31	84	162	27	74	107	99
DOMENICA QUIZ.....	323	28	35	14	44	10	13	38	45	14	14	33	35
DONNA MODERNA.....	155	7	12	5	34	6	9	11	34	6	9	14	8
EPOCA.....	848	39	68	40	126	43	45	58	150	34	75	76	93
L'ESPRESSO.....	1934	105	205	100	330	73	96	137	398	64	165	100	160
EUROPEO.....	875	53	68	49	154	38	45	58	153	33	70	75	79
EVA EXPRESS.....	382	34	55	36	96	28	19	30	35	8	11	17	12
FAMIGLIA CRISTIANA.....	2857	142	248	99	345	82	126	287	504	91	162	445	326
GENTE.....	2034	117	224	84	281	96	93	164	350	58	150	203	214
GIOIA.....	420	29	67	21	57	16	22	29	59	8	21	47	44
IL GIORNALINO.....	282	26	61	9	26	4	19	45	54	7	6	15	10
GRAND HOTEL.....	719	50	72	43	122	37	40	74	112	24	25	77	43
GRAZIA.....	420	15	44	23	49	14	23	23	86	20	25	42	55
GUERIN SPORTIVO.....	841	100	177	46	169	51	37	69	92	30	31	25	14
GUIDA CUCINA.....	282	17	25	18	34	21	24	13	59	7	25	17	22
GUIDA TV.....	909	81	69	50	129	62	39	97	132	41	49	98	61
INTIMITA'.....	324	17	38	22	43	9	15	29	53	11	22	42	24
INTREPIDO.....	842	106	141	64	143	75	38	72	100	16	31	35	22
IL MONDO.....	196	6	15	6	25	2	9	10	63	6	25	8	21
MONDO ECONOMICO.....	229	4	15	9	36	3	9	14	70	5	27	9	28
IL MONELLO.....	406	36	59	30	77	32	21	38	52	10	20	23	10
NOVELLA 2000.....	843	83	127	50	157	48	60	62	101	19	35	51	49
OGGI.....	1929	95	188	69	250	73	94	181	353	60	138	229	201
ONDA TV.....	473	52	64	29	76	36	27	43	52	17	29	35	13
PANORAMA.....	2049	120	236	110	363	87	116	136	406	57	165	109	146
RADIOCORRIERE TV.....	1066	75	135	60	151	53	46	105	172	35	67	94	72
IL SABATO.....	176	7	21	4	31	2	12	5	43	2	16	17	15
SORRISI E CANZONI TV.....	5497	470	715	357	927	340	322	572	733	139	252	399	270
STOP.....	600	31	51	28	88	26	27	68	89	20	33	92	47
TELEPIU'.....	698	75	101	53	125	56	41	68	75	14	17	51	21
TELESETTE.....	1333	146	161	105	198	90	79	172	162	30	43	99	50
TOPOLINO.....	1762	190	329	96	289	94	91	153	316	44	70	57	33
SUPPLEMENTI													
SETTIMANALI													
SETTE.....	1741	98	261	77	312	45	82	94	326	50	123	117	154
IL VENERDI'.....	2764	199	409	148	473	108	160	187	468	80	186	136	211

Lettori ultimo periodo - analisi secondo: ● 'sagacity'

(valori assoluti x 1000)

	Totale	Dipendenti Giovani		Pre-Famillari		Famillari Giovani		Famillari non Giovani		Post-Famillari non Anziani		Post-Famillari Anziani	
		Fascia bassa	Fascia alta	Fascia bassa	Fascia alta	Fascia bassa	Fascia alta	Fascia bassa	Fascia alta	Fascia bassa	Fascia alta	Fascia bassa	Fascia alta
MENSILI	22595	1315	1747	1124	2863	1176	984	2427	3201	912	1245	3673	1928
ABITARE.....	347	6	27	12	69	16	25	34	83	10	28	12	24
AD.....	237	7	39	8	60	6	17	15	47	6	18	2	12
AIRONE.....	1173	81	181	64	246	38	81	70	190	44	79	38	60
ARCHEO.....	150	14	18	12	27	6	8	12	24	7	12	2	9
ASTRA.....	201	12	35	19	41	15	13	13	29	5	7	6	7
ATLANTE.....	449	29	58	19	68	16	18	39	65	21	40	38	38
AUTO CAPITAL.....	394	23	57	34	81	18	27	35	64	7	21	8	20
L'AUTOMOBILE.....	1382	79	146	78	224	73	99	129	249	28	100	83	94
BELL'ITALIA.....	336	9	37	14	75	9	20	22	46	23	28	25	28
BENISSIMO.....	92	8	16	4	12	10	4	8	12	3	5	4	5
BRAVA CASA.....	236	8	19	13	50	16	27	21	44	3	14	9	13
CAPITAL.....	702	26	80	27	133	28	47	44	156	16	62	33	50
CASAVIVA.....	593	17	35	35	100	40	54	61	140	18	38	20	35
100 COSE.....	139	12	27	10	32	7	10	7	14	3	6	11	1
CIAK.....	1029	129	254	76	266	59	71	44	75	12	15	10	18
CLASS.....	217	11	35	8	48	9	23	8	39	4	15	6	11
CONSIGLI PRATICI.....	56	2	4	1	1	5	0	6	9	3	2	14	8
CORTO MALTESE.....	153	9	30	9	39	2	9	7	19	6	9	3	10
COSMOPOLITAN.....	220	12	27	16	51	9	13	15	42	5	14	9	7
LA CUCINA ITALIANA.....	331	5	13	6	24	6	10	32	75	17	39	53	51
ELLE.....	110	10	14	6	24	4	6	6	23	1	6	4	7
ESPANSIONE.....	118	1	13	3	16	5	4	4	35	8	11	5	12
FOTOGRAFARE.....	695	26	53	45	153	32	63	65	137	21	42	30	29
FRIGIDAIRE.....	117	8	15	14	31	7	14	4	9	2	3	5	4
GARDENIA.....	204	9	19	10	43	15	11	12	38	7	12	11	17
GENTE MESE.....	1214	105	166	61	202	67	74	102	193	32	83	61	68
GENTE MONEY.....	270	9	27	10	59	11	29	16	57	5	23	10	14
GENTE MOTORI.....	3457	256	378	203	696	235	220	303	556	92	194	153	171
GENTE VIAGGI.....	1038	52	108	67	273	49	70	75	154	26	78	39	49
INSIEME.....	310	10	6	21	49	51	71	18	58	5	8	6	8
JESUS.....	217	13	25	7	21	3	5	13	38	28	24	28	12
LEI.....	140	13	24	6	30	5	13	8	14	3	6	9	9
LINUS.....	399	40	105	25	87	12	13	15	47	13	20	6	16
MADRE.....	122	2	4	6	17	4	10	10	20	6	7	17	19
MANI DI FATA.....	112	4	10	4	17	8	6	9	24	3	4	9	14
MARIE CLAIRE-DONNAPIU'.....	137	6	16	6	28	9	6	9	33	2	11	4	6
MAX.....	602	68	171	50	188	20	36	12	29	4	11	4	9
MESSAGGERO DI S.ANTONIO.....	1076	46	67	46	114	55	43	113	176	48	55	181	131
LA MIA BOUTIQUE.....	78	4	8	4	14	8	5	10	14	1	3	4	4
LA MIA CASA.....	136	4	9	8	17	10	11	17	20	5	5	18	12
MILLEIDEE.....	176	9	15	6	22	10	7	22	36	5	10	17	17
MODA.....	692	56	104	52	114	43	47	53	69	13	39	57	45
MUSIC.....	214	29	49	16	51	11	11	10	17	5	5	4	6
NATURA OGGI.....	468	33	59	16	73	18	20	31	90	12	31	42	42
PER LUI.....	369	51	108	30	101	23	26	5	16	1	2	4	3
PESCARRE.....	668	42	69	35	128	48	45	70	94	20	35	51	31
PHOTO ITALIA.....	351	21	44	29	92	24	26	33	40	5	22	8	7
IL PIACERE.....	174	7	17	10	50	7	11	11	30	4	16	5	7
PLAYMEN.....	263	9	17	11	44	22	15	36	47	19	10	19	14
QUATTORRUOTE.....	5785	435	642	352	1107	375	373	496	957	144	335	262	308
QUATTRO ZAMPE.....	246	13	40	15	40	7	18	17	42	6	17	15	14
QUI TOURING.....	764	17	85	20	117	15	39	43	186	19	69	54	100
RAKAM.....	77	2	5	3	9	4	5	6	22	6	3	4	8
ROCKSTAR.....	363	63	97	35	96	16	20	8	14	2	5	2	4
SALE E PEPE.....	219	3	25	8	44	16	12	15	38	1	28	5	23
SALVE.....	465	20	39	23	88	21	41	36	108	22	33	18	16
SCIENZA 2000.....	111	13	11	9	15	2	3	8	18	4	7	12	11
SCIENZA E VITA NUOVA.....	320	22	51	15	70	16	10	20	60	8	19	14	16
LE SCIENZE.....	373	26	62	18	75	11	13	15	65	14	22	24	29
SELEZIONE DAL R.DIGEST.....	1806	104	180	75	212	70	85	172	338	66	123	189	192
SPEAK UP.....	233	18	63	16	54	7	10	7	31	7	14	1	5
STARBENE.....	408	11	31	25	74	23	31	45	78	16	30	21	24
STORIA ILLUSTRATA.....	374	13	42	10	36	7	6	33	78	11	36	49	53
SUPER GOL.....	927	120	151	71	145	61	36	105	91	30	21	54	43
TUTTI FOTOGRAFI.....	265	13	20	17	45	22	23	28	48	7	15	15	11
TUTTO CUCINA.....	288	12	21	16	27	16	21	39	44	9	19	37	26
TUTTO MOTO.....	1603	232	338	116	344	95	86	84	149	21	56	41	41
TUTTO MUSICA E SPETTACOLO.....	1323	244	351	97	315	59	59	71	86	11	18	14	19
TUTTO TURISMO.....	465	17	40	22	96	25	22	48	71	16	40	26	42
TUTTO UNCINETTO.....	114	4	7	8	14	15	5	14	22	2	7	10	7
VITAL.....	92	4	14	4	38	4	3	6	11	0	3	2	3
WEEKEND.....	172	3	9	10	41	10	7	14	32	10	18	6	12
ZOOM.....	112	5	6	6	26	7	18	13	17	3	6	3	3
DIANA (QUINDICINALE).....	392	17	30	15	61	39	35	28	63	12	15	42	36
STARTER(QUINDICINALE).....	456	45	58	44	138	49	30	20	45	8	11	3	6

Lettori ultimo periodo - analisi secondo: ● 'sagacity'

(percentuali di composizione)

	Totale	Dipendenti Giovani		Pre-Famillari		Famillari Giovani		Famillari non Giovani		Post-Famillari non Anziani		Post-Famillari Anziani	
		Fascia bassa	Fascia alta	Fascia bassa	Fascia alta	Fascia bassa	Fascia alta	Fascia bassa	Fascia alta	Fascia bassa	Fascia alta	Fascia bassa	Fascia alta
SETTIMANALI	100.0	5.8	7.7	5.0	12.7	5.2	4.4	10.7	14.2	4.0	5.5	16.3	8.5
AMICA.....	100.0	4.9	16.6	4.0	21.3	4.8	5.8	5.5	14.3	2.5	4.1	9.2	7.0
ANNA.....	100.0	4.5	14.3	4.3	19.2	4.4	6.5	6.0	17.6	3.3	4.9	8.3	7.0
AUTO OGGI.....	100.0	11.6	16.5	6.9	22.3	6.8	5.1	6.2	11.7	2.8	4.0	2.9	3.1
AUTOSPRINT.....	100.0	8.6	14.9	7.3	24.4	7.3	4.8	7.6	11.7	2.0	4.8	3.3	3.3
BELLA.....	100.0	3.3	9.2	5.8	17.5	5.3	5.7	8.2	19.0	2.8	5.2	10.7	7.5
CIAO 2001.....	100.0	15.1	21.9	7.7	32.0	4.8	4.4	2.1	4.2	2.7	3.4	1.5	0.2
CIOE'.....	100.0	19.4	35.3	6.6	15.0	3.7	2.2	4.5	7.6	1.4	3.0	1.0	0.4
CONFIDENZE.....	100.0	4.0	9.2	7.6	7.7	5.8	3.7	7.2	14.2	4.5	7.0	17.3	11.8
DOLLY.....	100.0	19.7	24.0	3.0	17.9	5.0	4.5	4.6	9.4	1.8	4.4	3.4	2.2
DOMENICA DEL CORRIERE.....	100.0	3.0	6.0	3.2	8.8	3.9	3.9	10.8	20.8	3.5	9.6	13.8	12.7
DOMENICA QUIZ.....	100.0	8.8	10.7	4.4	13.6	3.2	3.9	11.8	14.0	4.2	4.3	10.2	10.8
DONNA MODERNA.....	100.0	4.6	8.0	3.4	21.7	3.8	5.7	7.3	21.6	4.0	5.9	8.8	5.3
EPOCA.....	100.0	4.7	8.1	4.7	14.9	5.1	5.4	6.8	17.7	4.0	8.9	8.9	11.0
L'ESPRESSO.....	100.0	5.4	10.6	5.1	17.1	3.8	5.0	7.1	20.6	3.3	8.6	5.2	8.3
EUROPEO.....	100.0	6.0	7.8	5.6	17.6	4.3	5.1	6.6	17.5	3.8	8.0	8.6	9.1
EVA EXPRESS.....	100.0	8.9	14.4	9.4	25.2	7.4	5.1	7.8	9.2	2.2	2.9	4.5	3.1
FAMIGLIA CRISTIANA.....	100.0	5.0	8.7	3.5	12.1	2.9	4.4	10.0	17.7	3.2	5.7	15.6	11.4
GENTE.....	100.0	5.7	11.0	4.1	13.8	4.7	4.6	8.1	17.2	2.8	7.4	10.0	10.5
GIOIA.....	100.0	6.9	15.9	5.0	13.6	3.7	5.2	6.8	14.1	2.0	5.0	11.2	10.6
IL GIORNALINO.....	100.0	9.2	21.8	3.2	9.1	1.4	6.9	15.8	19.3	2.4	2.1	5.2	3.7
GRAND HOTEL.....	100.0	6.9	10.0	6.0	17.0	5.2	5.6	10.3	15.6	3.3	3.4	10.8	6.0
GRAZIA.....	100.0	3.6	10.5	5.4	11.7	3.4	5.5	5.6	20.4	4.7	6.1	10.0	13.0
GUERIN SPORTIVO.....	100.0	11.8	21.0	5.5	20.1	6.0	4.4	8.2	10.9	3.6	3.7	2.9	1.7
GUIDA CUCINA.....	100.0	6.0	9.0	6.4	12.0	7.5	8.5	4.6	20.9	2.5	8.7	5.9	7.9
GUIDA TV.....	100.0	8.9	7.8	5.5	14.2	6.8	4.3	10.6	14.5	4.5	5.4	10.8	6.7
INTIMITA'.....	100.0	5.1	11.7	6.7	13.4	2.6	4.6	9.1	16.3	3.5	6.7	13.0	7.3
INTREPIDO.....	100.0	12.6	16.7	7.6	17.0	8.9	4.5	8.6	11.9	1.9	3.6	4.1	2.8
IL MONDO.....	100.0	3.3	7.5	3.3	13.0	1.0	4.6	5.3	32.1	3.0	12.6	3.9	10.5
MONDO ECONOMICO.....	100.0	2.0	6.5	4.0	15.7	1.4	3.8	6.3	30.4	2.3	11.7	3.8	12.2
IL MONELLO.....	100.0	8.8	14.6	7.4	18.8	7.8	5.2	9.3	12.7	2.4	4.9	5.5	2.4
NOVELLA 2000.....	100.0	9.9	15.1	5.9	18.7	5.7	7.1	7.4	11.9	2.2	4.2	6.0	5.8
OGGI.....	100.0	4.9	9.7	3.6	12.9	3.8	4.9	9.4	18.3	3.1	7.2	11.9	10.4
ONDA TV.....	100.0	11.0	13.6	6.2	16.0	7.6	5.7	9.1	11.0	3.7	6.0	7.3	2.8
PANORAMA.....	100.0	5.8	11.5	5.4	17.7	4.2	5.7	6.6	19.8	2.8	8.1	5.3	7.1
RADIOCORRIERE TV.....	100.0	7.0	12.7	5.6	14.2	5.0	4.4	9.9	16.2	3.3	6.3	8.8	6.7
IL SABATO.....	100.0	4.1	11.8	2.2	17.7	1.1	6.9	2.7	24.4	1.4	9.2	9.8	8.7
SORRISI E CANZONI TV.....	100.0	8.6	13.0	6.5	16.9	6.2	5.9	10.4	13.3	2.5	4.6	7.3	4.9
STOP.....	100.0	5.2	8.5	4.6	14.6	4.4	4.5	11.3	14.9	3.4	5.5	15.4	7.8
TELEPIU'.....	100.0	10.8	14.4	7.6	18.0	8.0	5.9	9.8	10.7	2.1	2.5	7.3	3.0
TELESETTE.....	100.0	11.0	12.1	7.8	14.9	6.7	5.9	12.9	12.1	2.2	3.2	7.4	3.8
TOPOLINO.....	100.0	10.8	18.7	5.4	16.4	5.3	5.2	8.7	18.0	2.5	4.0	3.2	1.9
SUPPLEMENTI													
SETTIMANALI													
SETTE.....	100.0	5.6	15.0	4.4	18.0	2.6	4.7	5.4	18.8	2.9	7.1	6.7	8.9
IL VENERDI'.....	100.0	7.2	14.8	5.3	17.1	3.9	5.8	6.8	16.9	2.9	6.7	4.9	7.6

Lettori ultimo periodo - analisi secondo: ● 'sagacity'

(percentuali di composizione)

	Totale	Dipendenti Giovani		Pre-Familiari		Familiari Giovani		Familiari non Giovani		Post-Familiari non Anziani		Post-Familiari Anziani	
		Fascia bassa	Fascia alta	Fascia bassa	Fascia alta	Fascia bassa	Fascia alta	Fascia bassa	Fascia alta	Fascia bassa	Fascia alta	Fascia bassa	Fascia alta
MENSILI	100.0	5.8	7.7	5.0	12.7	5.2	4.4	10.7	14.2	4.0	5.5	16.3	8.5
ABITARE.....	100.0	1.7	7.9	3.5	19.8	4.7	7.1	9.9	23.9	2.8	8.0	3.5	7.1
AD.....	100.0	3.1	16.6	3.4	25.5	2.5	7.4	6.5	19.7	2.3	7.6	0.7	4.9
AIRONE.....	100.0	6.9	15.4	5.5	21.0	3.2	6.9	6.0	16.2	3.8	6.8	3.3	5.2
ARCHEO.....	100.0	9.5	12.1	7.8	17.9	4.0	5.2	7.7	16.0	4.6	8.3	1.3	5.7
ASTRA.....	100.0	5.9	17.3	9.3	20.5	7.2	6.3	6.5	14.6	2.5	3.6	2.9	3.4
ATLANTE.....	100.0	6.4	12.9	4.1	15.2	3.5	4.1	8.8	14.6	4.7	8.8	8.5	8.4
AUTO CAPITAL.....	100.0	5.8	14.6	8.6	20.5	4.5	6.9	8.9	16.2	1.7	5.3	2.0	5.0
L'AUTOMOBILE.....	100.0	5.7	10.6	5.7	16.2	5.3	7.2	9.4	18.0	2.0	7.2	6.0	6.8
BELL'ITALIA.....	100.0	2.7	11.1	4.3	22.2	2.6	5.8	6.6	13.8	6.8	8.5	7.5	8.2
BENISSIMO.....	100.0	8.8	17.2	4.7	13.6	11.0	4.4	8.3	13.2	3.1	5.8	4.4	5.5
BRAVA CASA.....	100.0	3.2	7.9	5.5	21.3	6.9	11.6	8.9	18.6	1.1	5.9	3.6	5.4
CAPITAL.....	100.0	3.7	11.4	3.8	19.0	3.9	6.7	6.3	22.3	2.3	8.9	4.7	7.1
CASAVIVA.....	100.0	2.8	6.0	5.9	16.8	6.8	9.2	10.2	23.6	3.1	6.4	3.4	5.9
100 COSE.....	100.0	8.4	19.2	7.0	23.1	5.1	7.3	4.9	10.0	2.2	4.6	7.8	0.6
CIAK.....	100.0	12.5	24.7	7.4	25.9	5.8	6.9	4.3	7.3	1.1	1.5	1.0	1.7
CLASS.....	100.0	5.3	15.9	3.8	22.2	4.1	10.8	3.6	17.8	2.0	6.9	2.6	5.0
CONSIGLI PRATICI.....	100.0	3.3	7.3	1.5	2.5	9.1	0.0	10.0	16.9	5.7	4.0	24.6	15.1
CORTO MALTESE.....	100.0	5.8	19.8	6.1	25.6	1.0	6.2	4.5	12.2	4.1	6.2	2.2	6.3
COSMOPOLITAN.....	100.0	5.6	12.3	7.1	23.2	4.3	5.8	6.7	18.9	2.3	6.3	4.1	3.4
LA CUCINA ITALIANA.....	100.0	1.5	4.0	2.0	7.3	1.7	3.0	9.7	22.5	5.2	11.8	15.9	15.4
ELLE.....	100.0	9.0	12.4	5.5	21.9	3.7	5.3	5.5	20.6	0.9	5.3	4.1	5.9
ESPANSIONE.....	100.0	1.0	10.8	2.4	13.9	4.4	3.4	3.6	29.5	7.0	9.5	4.6	9.8
FOTOGRAFARE.....	100.0	3.7	7.7	6.5	22.0	4.6	9.0	9.3	19.7	3.1	6.1	4.3	4.2
FRIGIDAIRE.....	100.0	6.8	12.9	12.4	26.3	5.8	12.2	3.8	7.8	1.9	2.5	4.0	3.8
GARDENIA.....	100.0	4.4	9.4	4.7	21.1	7.5	5.5	6.0	18.6	3.2	6.1	5.3	8.1
GENTE MESE.....	100.0	8.6	13.7	5.1	16.7	5.5	6.1	8.4	15.9	2.6	6.8	5.1	5.6
GENTE MONEY.....	100.0	3.5	10.2	3.7	21.7	4.0	10.7	5.9	21.1	1.9	8.5	3.7	5.1
GENTE MOTORI.....	100.0	7.4	10.9	5.9	20.1	6.8	6.4	8.8	16.1	2.7	5.6	4.4	4.9
GENTE VIAGGI.....	100.0	5.0	10.4	6.4	26.3	4.7	6.7	7.2	14.9	2.5	7.5	3.8	4.7
INSIEME.....	100.0	3.3	1.9	6.8	15.8	16.4	22.8	5.7	18.9	1.6	2.6	2.0	2.4
JESUS.....	100.0	6.0	11.4	3.4	9.9	1.2	2.1	5.8	17.4	13.1	11.2	12.9	5.6
LEI.....	100.0	9.6	17.4	4.0	21.6	3.6	9.2	5.6	10.0	2.4	4.3	6.1	6.4
LINUS.....	100.0	10.0	26.4	6.2	21.8	3.0	3.3	3.8	11.7	3.3	4.9	1.5	4.1
MADRE.....	100.0	1.7	3.6	5.0	14.1	3.3	7.8	8.1	16.1	5.1	5.6	14.3	15.2
MANI DI FATA.....	100.0	3.6	8.5	3.7	14.9	7.1	5.8	7.8	21.4	2.8	3.9	8.0	12.4
MARIE CLAIRE-DONNAPIU'.....	100.0	4.2	12.1	4.4	20.7	6.5	4.3	6.7	24.3	1.4	8.2	2.6	4.6
MAX.....	100.0	11.4	28.4	8.3	31.2	3.3	6.0	2.0	4.8	0.6	1.9	0.7	1.5
MESSAGGERO DI S.ANTONIO.....	100.0	4.3	6.3	4.3	10.6	5.1	4.0	10.5	16.3	4.5	5.2	16.9	12.1
LA MIA BOUTIQUE.....	100.0	4.9	10.0	5.5	17.8	10.4	6.9	12.4	17.8	0.9	3.8	5.0	4.5
LA MIA CASA.....	100.0	2.7	6.6	5.8	12.2	7.5	8.2	12.8	14.6	3.7	3.9	13.1	8.9
MILLEIDEE.....	100.0	4.9	8.3	3.7	12.7	5.6	3.8	12.7	20.2	3.1	5.8	9.6	9.6
MODA.....	100.0	8.1	15.0	7.4	16.4	6.2	6.7	7.7	10.0	1.9	5.7	8.2	6.5
MUSIC.....	100.0	13.6	23.0	7.3	23.9	5.2	5.3	4.8	7.8	2.4	2.1	1.9	2.8
NATURA OGGI.....	100.0	7.2	12.6	3.3	15.7	3.8	4.2	6.7	19.3	2.5	6.6	9.0	9.0
PER LUI.....	100.0	13.7	29.3	8.1	27.3	6.2	7.0	1.3	4.4	0.3	0.7	1.0	0.8
PESCARRE.....	100.0	6.3	10.3	5.2	19.2	7.2	6.8	10.5	14.1	3.0	5.2	7.6	4.7
PHOTO ITALIA.....	100.0	6.0	12.6	8.2	26.2	6.9	7.3	9.4	11.3	1.6	6.3	2.3	1.9
IL PIACERE.....	100.0	4.1	9.8	5.6	26.5	4.0	6.5	6.1	17.1	2.4	9.0	2.6	4.2
PLAYMEN.....	100.0	3.3	6.5	4.2	16.9	8.2	5.8	13.6	17.8	7.4	3.6	7.3	5.3
QUATTORRUOTE.....	100.0	7.5	11.1	6.1	19.1	6.5	6.4	8.6	16.5	2.5	5.8	4.5	5.3
QUATTRO ZAMPE.....	100.0	5.5	16.3	6.3	16.1	2.9	7.4	7.1	17.2	2.6	6.9	6.2	5.5
QUI TOURING.....	100.0	2.2	11.2	2.6	15.3	1.9	5.2	5.6	24.4	2.5	9.0	7.1	13.1
RAKAM.....	100.0	2.3	6.0	3.9	11.3	5.5	6.9	8.4	28.9	7.2	4.0	4.9	10.7
ROCKSTAR.....	100.0	17.5	26.8	9.7	26.6	4.4	5.6	2.2	3.8	0.5	1.5	0.4	1.0
SALE E PEPE.....	100.0	1.3	11.2	3.8	20.0	7.4	5.4	7.0	17.5	0.6	13.0	2.4	10.3
SALVE.....	100.0	4.4	8.3	4.9	19.0	4.5	8.8	7.8	23.2	4.7	7.0	3.9	3.4
SCIENZA 2000.....	100.0	11.9	9.5	7.9	13.1	1.6	2.5	6.9	16.4	3.4	6.2	10.8	9.8
SCIENZA E VITA NUOVA.....	100.0	6.9	15.9	4.7	21.7	4.9	3.0	6.3	18.6	2.6	6.0	4.4	4.9
LE SCIENZE.....	100.0	7.0	16.5	4.8	20.2	3.0	3.5	3.9	17.3	3.7	5.8	6.5	7.7
SELEZIONE DAL R.DIGEST.....	100.0	5.7	10.0	4.2	11.7	3.9	4.7	9.5	18.7	3.6	6.8	10.5	10.6
SPEAK UP.....	100.0	7.8	26.9	6.7	23.1	3.0	4.4	3.2	13.3	2.8	6.2	0.4	2.2
STARBENE.....	100.0	2.6	7.5	6.2	18.1	5.7	7.6	10.9	19.1	3.9	7.3	5.2	5.8
STORIA ILLUSTRATA.....	100.0	3.5	11.3	2.7	9.6	2.0	1.6	8.9	20.8	2.8	9.6	13.1	14.1
SUPER GOL.....	100.0	12.9	16.2	7.7	15.7	6.6	3.9	11.3	9.8	3.2	2.3	5.9	4.6
TUTTI FOTOGRAFI.....	100.0	4.8	7.4	6.4	17.1	8.4	8.8	10.7	18.1	2.7	5.7	5.7	4.2
TUTTO CUCINA.....	100.0	4.3	7.4	5.4	9.5	5.7	7.3	13.6	15.2	3.2	6.6	12.7	9.1
TUTTO MOTO.....	100.0	14.5	21.1	7.2	21.5	5.9	5.4	5.2	9.3	1.3	3.5	2.6	2.6
TUTTO MUSICA E SPETTACOLO.....	100.0	18.5	26.5	7.3	23.8	4.4	4.4	5.3	5.0	0.8	1.4	1.1	1.4
TUTTO TURISMO.....	100.0	3.7	8.5	4.7	20.5	5.4	4.7	10.3	15.3	3.5	8.6	5.6	9.1
TUTTO UNCINETTO.....	100.0	3.7	5.8	6.6	11.9	12.9	4.4	12.3	19.7	1.7	6.0	8.9	6.2
VITAL.....	100.0	4.1	15.7	3.9	41.8	4.3	3.7	6.2	11.5	0.3	3.1	1.7	3.7
WEEKEND.....	100.0	1.5	5.3	5.9	24.2	6.0	4.2	7.9	18.8	5.6	10.4	3.4	6.7
ZOOM.....	100.0	4.4	5.4	5.4	23.2	6.4	16.2	11.4	14.7	2.5	5.3	2.4	2.8
DIANA (QUINDICINALE).....	100.0	4.5	7.7	3.8	15.4	9.8	8.8	7.1	16.0	3.0	3.8	10.8	9.2
STARTER(QUINDICINALE).....	100.0	9.8	12.6	9.8	30.2	10.7	6.6	4.3	9.8	1.8	2.3	0.7	1.4

Lettori ultimo periodo - analisi secondo: ● 'sagacity'

(valori assoluti x 1000)

	Totale	Dipendenti Giovani		Pre-Familiari		Familiari Giovani		Familiari non Giovani		Post-Familiari non Anziani		Post-Familiari Anziani	
		Fascia bassa	Fascia alta	Fascia bassa	Fascia alta	Fascia bassa	Fascia alta	Fascia bassa	Fascia alta	Fascia bassa	Fascia alta	Fascia bassa	Fascia alta
SETTIMANALI	24451	1564	1766	710	1902	1796	1218	2076	2758	1308	1644	5428	2281
AMICA.....	1638	123	215	67	264	80	98	94	213	72	142	153	116
ANNA.....	1431	115	165	51	199	85	81	84	221	71	132	131	97
AUTO OGGI.....	176	27	29	5	30	11	16	9	26	6	8	3	6
AUTOSPRINT.....	139	8	14	5	18	13	19	11	24	3	11	6	8
BELLA.....	1542	95	118	47	170	132	131	110	211	92	138	180	119
CIAO 2001.....	69	19	23	6	12	1	2	0	3	1	1	0	1
CIOE'.....	893	277	265	43	85	49	25	50	75	8	10	3	3
CONFIDENZE.....	1005	53	76	29	97	96	58	102	116	72	69	143	95
DOLLY.....	423	123	141	19	48	20	9	13	32	9	6	1	1
DOMENICA DEL CORRIERE.....	512	19	45	12	51	20	31	25	82	23	41	92	70
DOMENICA QUIZ.....	262	24	30	7	35	21	20	19	32	13	9	25	26
DONNA MODERNA.....	975	58	130	39	209	67	100	46	130	38	85	25	49
EPOCA.....	503	36	43	14	59	24	26	29	76	20	58	70	51
L'ESPRESSO.....	1125	101	166	55	173	50	70	50	184	30	115	65	67
EUROPEO.....	355	32	41	16	57	20	23	11	44	15	29	36	31
EVA EXPRESS.....	709	56	75	32	98	60	56	52	80	30	64	59	48
FAMIGLIA CRISTIANA.....	3301	175	238	65	253	169	126	244	458	160	252	736	424
GENTE.....	2862	186	251	98	287	207	204	182	371	133	208	458	298
GIOIA.....	1951	160	223	77	252	124	120	121	276	93	163	203	139
IL GIORNALINO.....	295	28	50	6	21	14	14	40	43	10	16	23	31
GRAND HOTEL.....	1504	128	134	66	154	157	103	135	161	68	70	213	113
GRAZIA.....	1712	107	173	50	220	81	112	102	272	87	166	181	161
GUERIN SPORTIVO.....	85	9	10	5	7	8	5	5	17	4	7	5	3
GUIDA CUCINA.....	803	54	52	40	120	109	89	45	108	48	64	46	29
GUIDA TV.....	981	75	99	37	122	85	51	82	109	57	74	112	78
INTIMITA'.....	1238	68	75	27	103	101	86	119	154	87	88	201	128
INTREPIDO.....	263	35	31	9	36	34	22	17	32	5	20	13	9
IL MONDO.....	52	7	4	0	4	4	4	2	9	1	11	2	4
MONDO ECONOMICO.....	59	3	5	2	12	3	5	3	8	2	6	5	5
IL MONELLO.....	276	37	33	8	38	30	30	20	38	9	18	6	7
NOVELLA 2000.....	1356	102	119	57	137	120	89	109	179	69	122	147	105
OGGI.....	2478	160	230	71	251	165	164	146	341	109	199	393	250
ONDA TV.....	407	63	65	16	52	47	27	37	37	16	19	20	8
PANORAMA.....	1322	114	193	46	210	65	100	61	199	37	120	81	95
RADIOCORRIERE TV.....	723	69	77	16	65	41	33	62	79	28	58	106	88
IL SABATO.....	79	9	12	2	6	3	4	3	8	4	8	10	10
SORRISI E CANZONI TV.....	6052	619	643	257	711	577	361	498	713	277	419	631	347
STOP.....	970	46	61	28	83	58	51	75	101	55	81	206	125
TELEPIU'.....	788	118	76	39	89	99	45	80	72	26	35	69	41
TELESETTE.....	1392	137	144	75	160	143	105	135	174	58	75	121	85
TOPOLINO.....	1313	140	218	40	162	121	100	105	186	52	69	67	53
SUPPLEMENTI													
SETTIMANALI													
SETTE.....	1287	85	202	28	183	43	92	53	214	42	114	112	119
IL VENERDI'.....	1906	168	305	71	257	77	151	88	298	57	174	108	150

Lettori ultimo periodo - analisi secondo: ● 'sagacity'

(valori assoluti x 1000)

	Totale	Dipendenti Giovani		Pre-Familiari		Familiari Giovani		Familiari non Giovani		Post-Familiari non Anziani		Post-Familiari Anziani	
		Fascia bassa	Fascia alta	Fascia bassa	Fascia alta	Fascia bassa	Fascia alta	Fascia bassa	Fascia alta	Fascia bassa	Fascia alta	Fascia bassa	Fascia alta
MENSILI	24451	1564	1766	710	1902	1796	1218	2076	2758	1308	1644	5428	2281
ABITARE.....	337	19	40	7	60	17	26	13	65	13	25	24	28
AD.....	226	13	41	8	59	7	16	6	40	3	23	2	10
AIRONE.....	787	53	126	34	137	38	54	27	118	26	96	43	36
ARCHEO.....	141	12	31	2	20	2	5	5	18	8	23	4	11
ASTRA.....	659	106	118	45	128	23	30	24	58	24	51	25	28
ATLANTE.....	223	22	38	4	27	9	9	7	30	9	30	18	20
AUTO CAPITAL.....	80	7	14	2	12	5	3	5	10	5	6	8	3
L'AUTOMOBILE.....	443	37	49	17	57	35	30	19	66	21	39	45	27
BELL'ITALIA.....	274	17	37	18	49	4	18	8	46	13	40	12	12
BENISSIMO.....	1701	136	177	77	189	163	140	130	235	80	141	133	98
BRAVA CASA.....	676	29	61	22	128	39	63	46	109	30	70	40	39
CAPITAL.....	389	32	52	13	64	12	20	16	55	21	44	34	26
CASAVIVA.....	1066	53	123	39	169	75	90	68	184	42	88	72	62
100 COSE.....	612	89	152	30	134	25	38	17	41	14	35	16	20
CIAK.....	707	141	186	25	148	39	33	17	42	15	35	12	14
CLASS.....	128	15	32	2	31	1	5	4	18	5	7	3	5
CONSIGLI PRATICI.....	252	17	27	11	22	12	17	26	31	15	25	37	13
CORTO MALTESE.....	37	2	7	1	11	2	4	1	2	1	3	2	3
COSMOPOLITAN.....	639	83	116	38	179	29	33	14	47	15	47	14	25
LA CUCINA ITALIANA.....	674	34	42	13	63	48	42	55	99	25	60	109	83
ELLE.....	456	44	113	11	89	13	29	12	46	18	34	30	17
ESPANSIONE.....	49	2	2	2	3	0	8	4	9	5	4	8	0
FOTOGRAFARE.....	261	24	43	13	50	14	19	9	19	9	33	13	16
FRIGIDAIRE.....	47	1	8	3	10	3	4	3	2	4	4	2	1
GARDENIA.....	360	11	32	17	69	33	38	21	49	14	32	19	25
GENTE MESE.....	1595	186	219	68	187	105	97	110	198	58	105	156	106
GENTE MONEY.....	91	6	9	2	13	5	3	5	26	3	7	4	6
GENTE MOTORI.....	807	83	128	39	117	62	68	36	91	26	67	41	50
GENTE VIAGGI.....	839	85	122	41	161	35	45	39	100	24	90	50	47
INSIEME.....	897	61	55	38	110	167	201	43	84	19	45	45	29
JESUS.....	182	14	19	4	36	5	6	10	24	7	11	29	17
LEI.....	627	99	161	31	135	24	50	9	36	11	26	21	23
LINUS.....	307	44	70	10	46	8	18	5	27	12	24	24	19
MADRE.....	339	11	39	24	38	19	31	23	57	20	26	29	22
MANI DI FATA.....	1484	116	102	52	113	124	112	139	219	82	117	198	110
MARIE CLAIRE-DONNAPIU'.....	534	58	108	29	108	19	45	13	54	13	45	22	20
MAX.....	421	59	155	19	100	11	17	4	14	11	12	6	12
MESSAGGERO DI S.ANTONIO.....	1563	93	94	61	126	87	47	109	211	85	97	347	207
LA MIA BOUTIQUE.....	621	83	71	32	105	46	32	53	63	27	48	32	29
LA MIA CASA.....	337	25	33	11	46	27	27	17	58	16	30	27	19
MILLEIDEE.....	1844	107	155	60	193	143	181	130	279	97	187	177	134
MODA.....	1712	192	312	67	251	81	104	88	188	89	129	129	84
MUSIC.....	215	73	79	5	28	3	1	3	7	7	6	3	0
NATURA OGGI.....	293	22	48	12	42	17	22	18	30	8	38	22	14
PER LUI.....	234	35	77	11	53	7	13	3	12	8	9	4	3
PESCARE.....	158	13	18	7	23	22	12	12	24	4	12	9	4
PHOTO ITALIA.....	100	12	21	5	19	5	5	4	5	7	6	6	4
IL PIACERE.....	125	9	21	5	23	7	8	5	23	5	12	4	4
PLAYMEN.....	11	1	1	0	0	0	0	2	2	1	2	2	1
QUATTORRUOTE.....	1661	154	232	85	236	119	147	76	232	57	139	85	100
QUATTRO ZAMPE.....	377	26	86	14	64	13	21	10	38	15	32	26	32
QUI TOURING.....	516	18	48	9	62	19	50	17	102	17	67	49	58
RAKAM.....	883	32	61	31	80	60	89	63	140	42	106	93	86
ROCKSTAR.....	188	57	56	13	39	3	1	1	5	4	3	6	0
SALE E PEPE.....	691	47	75	29	99	51	67	48	101	22	56	54	42
SALVE.....	650	39	51	28	120	48	69	34	90	28	68	41	34
SCIENZA 2000.....	76	8	9	5	4	3	2	5	9	3	8	11	8
SCIENZA E VITA NUOVA.....	219	13	24	7	21	15	17	10	31	18	34	15	14
LE SCIENZE.....	200	17	31	5	24	12	13	8	33	9	21	17	11
SELEZIONE DAL R.DIGEST.....	1703	111	181	63	183	99	100	119	285	78	156	198	130
SPEAK UP.....	229	52	89	8	43	5	5	3	9	2	7	2	3
STARBENE.....	739	54	74	34	111	54	65	44	94	30	66	64	49
STORIA ILLUSTRATA.....	196	6	25	3	22	8	11	13	31	8	19	33	17
SUPER GOL.....	135	27	19	5	29	8	4	9	12	4	7	3	8
TUTTI FOTOGRAFI.....	47	3	10	2	9	3	2	3	4	2	2	5	2
TUTTO CUCINA.....	847	71	65	33	59	90	62	69	117	54	66	98	63
TUTTO MOTO.....	380	45	76	17	52	22	33	18	49	12	24	17	15
TUTTO MUSICA E SPETTACOLO.....	1427	362	408	71	230	76	47	56	88	23	32	16	18
TUTTO TURISMO.....	281	17	35	14	56	8	19	17	46	10	26	22	12
TUTTO UNCINETTO.....	1395	108	91	52	105	138	95	134	196	73	109	182	112
VITAL.....	262	32	61	21	69	10	17	3	14	6	21	5	4
WEEKEND.....	104	14	9	2	25	3	5	2	17	4	10	7	5
ZOOM.....	19	4	4	1	7	1	1	0	0	0	1	0	0
DIANA (QUINDICINALE).....	148	12	12	7	18	11	16	12	21	6	6	15	12
STARTER(QUINDICINALE).....	45	5	8	4	8	5	4	3	4	1	2	0	0

Lettori ultimo periodo - analisi secondo: ● 'sagacity'

(percentuali di composizione)

	Totale	Dipendenti Giovani		Pre-Familiari		Familiari Giovani		Familiari non Giovani		Post-Familiari non Anziani		Post-Familiari Anziani	
		Fascia bassa	Fascia alta	Fascia bassa	Fascia alta	Fascia bassa	Fascia alta	Fascia bassa	Fascia alta	Fascia bassa	Fascia alta	Fascia bassa	Fascia alta
SETTIMANALI	100.0	6.4	7.2	2.9	7.8	7.3	5.0	8.5	11.3	5.4	6.7	22.2	9.3
AMICA.....	100.0	7.5	13.1	4.1	16.1	4.9	6.0	5.8	13.0	4.4	8.6	9.3	7.1
ANNA.....	100.0	8.0	11.5	3.5	13.9	5.9	5.6	5.8	15.5	5.0	9.3	9.2	6.8
AUTO OGGI.....	100.0	15.2	16.7	2.6	17.0	6.2	9.2	5.0	15.0	3.4	4.7	1.7	3.2
AUTOSPRINT.....	100.0	6.1	10.2	3.8	12.7	9.3	13.6	7.7	17.1	2.4	7.6	4.0	5.5
BELLA.....	100.0	6.2	7.7	3.0	11.0	8.6	8.5	7.1	13.7	6.0	9.0	11.7	7.7
CIAO 2001.....	100.0	27.2	33.6	8.9	16.9	1.4	2.2	0.3	4.8	1.3	1.5	0.5	1.5
CIOE'.....	100.0	31.0	29.7	4.8	9.5	5.5	2.8	5.6	8.4	0.9	1.2	0.3	0.3
CONFIDENZE.....	100.0	5.2	7.5	2.9	9.6	9.6	5.8	10.1	11.6	7.1	6.8	14.2	9.4
DOLLY.....	100.0	29.2	33.5	4.5	11.3	4.7	2.2	3.0	7.5	2.2	1.4	0.2	0.2
DOMENICA DEL CORRIERE.....	100.0	3.6	8.8	2.3	10.1	3.9	6.1	4.9	16.0	4.6	8.1	17.9	13.8
DOMENICA QUIZ.....	100.0	9.2	11.4	2.8	13.2	8.1	7.8	7.3	12.2	4.9	3.3	9.7	10.0
DONNA MODERNA.....	100.0	6.0	13.4	4.0	21.4	6.9	10.2	4.8	13.3	3.9	8.7	2.6	5.0
EPOCA.....	100.0	7.1	8.5	2.7	11.7	4.7	5.2	5.7	15.1	4.0	11.5	13.8	10.1
L'ESPRESSO.....	100.0	9.0	14.8	4.9	15.3	4.5	6.2	4.5	16.4	2.7	10.2	5.8	5.9
EUROPEO.....	100.0	9.0	11.5	4.5	16.2	5.8	6.4	3.0	12.4	4.2	8.3	10.2	8.6
EVA EXPRESS.....	100.0	7.9	10.6	4.5	13.8	8.4	7.9	7.3	11.3	4.2	9.0	8.3	6.8
FAMIGLIA CRISTIANA.....	100.0	5.3	7.2	2.0	7.7	5.1	3.8	7.4	13.9	4.8	7.6	22.3	12.8
GENTE.....	100.0	6.5	8.8	3.4	9.3	7.2	7.1	6.4	13.0	4.6	7.3	16.0	10.4
GIOIA.....	100.0	8.2	11.4	4.0	12.9	6.4	6.1	6.2	14.2	4.8	8.4	10.4	7.1
IL GIORNALINO.....	100.0	9.4	16.9	1.9	7.2	4.7	4.9	13.5	14.4	3.3	5.4	7.9	10.5
GRAND HOTEL.....	100.0	8.5	8.9	4.4	10.3	10.5	6.9	9.0	10.7	4.6	4.7	14.2	7.5
GRAZIA.....	100.0	6.2	10.1	2.9	12.8	4.8	6.5	6.0	15.9	5.1	9.7	10.6	9.4
GUERIN SPORTIVO.....	100.0	10.6	11.3	6.2	7.8	9.0	5.5	5.8	20.5	5.2	8.6	6.3	3.3
GUIDA CUCINA.....	100.0	6.7	6.4	5.0	15.0	13.6	11.0	5.6	13.5	5.9	7.9	5.7	3.6
GUIDA TV.....	100.0	7.6	10.1	3.8	12.4	8.7	5.2	8.4	11.1	5.8	7.6	11.4	8.0
INTIMITA'.....	100.0	5.5	6.1	2.2	8.3	8.2	6.9	9.6	12.5	7.1	7.1	16.2	10.4
INTREPIDO.....	100.0	13.3	11.9	3.3	13.7	12.8	8.3	6.6	12.1	2.1	7.5	5.1	3.4
IL MONDO.....	100.0	13.8	7.3	0.5	8.4	7.0	7.5	3.9	17.4	2.5	20.6	3.8	7.4
MONDO ECONOMICO.....	100.0	5.3	8.9	3.8	19.9	5.2	8.5	4.8	13.4	3.5	9.8	9.1	7.7
IL MONELLO.....	100.0	13.4	12.1	3.0	13.8	10.9	11.0	7.1	13.8	3.4	6.6	2.2	2.7
NOVELLA 2000.....	100.0	7.5	8.8	4.2	10.1	8.8	6.5	8.1	13.2	5.1	9.0	10.9	7.8
OGGI.....	100.0	6.5	9.3	2.9	10.1	6.7	6.6	5.9	13.8	4.4	8.0	15.8	10.1
ONDA TV.....	100.0	15.5	15.9	3.9	12.8	11.6	6.5	9.0	9.2	3.9	4.7	4.9	2.1
PANORAMA.....	100.0	8.6	14.6	3.5	15.9	4.9	7.6	4.6	15.0	2.8	9.1	6.1	7.2
RADIOCORRIERE TV.....	100.0	9.6	10.6	2.2	9.0	5.7	4.6	8.6	10.9	3.9	8.0	14.7	12.2
IL SABATO.....	100.0	12.0	15.1	2.7	7.4	3.4	5.5	4.3	10.0	4.5	9.7	12.3	13.1
SORRISI E CANZONI TV.....	100.0	10.2	10.6	4.3	11.7	9.5	6.0	8.2	11.8	4.6	6.9	10.4	5.7
STOP.....	100.0	4.8	6.3	2.9	8.5	6.0	5.2	7.7	10.4	5.6	8.3	21.2	12.9
TELEPIU'.....	100.0	15.0	9.6	5.0	11.3	12.5	5.7	10.1	9.1	3.3	4.4	8.7	5.2
TELESETTE.....	100.0	9.8	10.4	5.4	11.5	10.2	7.5	9.7	12.5	4.2	5.4	8.7	4.7
TOPOLINO.....	100.0	10.6	16.6	3.1	12.3	9.2	7.6	8.0	14.1	4.0	5.3	5.1	4.0
SUPPLEMENTI													
SETTIMANALI													
SETTE.....	100.0	6.6	15.7	2.2	14.2	3.3	7.1	4.1	16.7	3.2	8.9	8.7	9.2
IL VENERDI'.....	100.0	8.8	16.0	3.7	13.5	4.0	7.9	4.6	15.6	3.0	9.1	5.7	7.9

Lettori ultimo periodo - analisi secondo: ● 'sagacity'

(percentuali di composizione)

	Totale	Dipendenti Giovani		Pre-Familiari		Familiari Giovani		Familiari non Giovani		Post-Familiari non Anziani		Post-Familiari Anziani	
		Fascia bassa	Fascia alta	Fascia bassa	Fascia alta	Fascia bassa	Fascia alta	Fascia bassa	Fascia alta	Fascia bassa	Fascia alta	Fascia bassa	Fascia alta
MENSILI	100.0	6.4	7.2	2.9	7.8	7.3	5.0	8.5	11.3	5.4	6.7	22.2	9.3
ABITARE	100.0	5.6	11.9	2.2	17.9	5.0	7.7	3.8	19.2	3.8	7.4	7.0	8.4
AD	100.0	5.8	18.1	3.4	26.0	2.9	6.9	2.7	17.5	1.4	10.1	0.9	4.3
AIRONE	100.0	6.7	16.0	4.3	17.4	4.8	6.8	3.5	15.0	3.3	12.2	5.4	4.5
ARCHEO	100.0	8.2	22.1	1.7	14.5	1.2	3.7	3.5	13.0	5.8	16.0	2.6	7.8
ASTRA	100.0	16.1	17.9	6.9	19.3	3.4	4.5	3.6	8.9	3.6	7.7	3.8	4.2
ATLANTE	100.0	9.7	17.2	2.0	12.2	4.2	3.8	3.0	13.3	4.0	13.5	8.2	8.8
AUTO CAPITAL	100.0	9.3	17.2	2.7	14.6	6.1	4.1	6.4	12.0	6.1	8.0	9.9	3.7
L'AUTOMOBILE	100.0	8.3	11.1	3.8	12.8	8.0	6.8	4.4	14.9	4.7	8.8	10.3	6.1
BELL'ITALIA	100.0	6.2	13.6	6.5	17.9	1.4	6.5	2.9	16.8	4.7	14.7	4.5	4.2
BENISSIMO	100.0	8.0	10.4	4.5	11.1	9.6	8.3	7.6	13.8	4.7	8.3	7.8	5.8
BRAVA CASA	100.0	4.3	9.0	3.2	18.9	5.7	9.4	6.8	16.1	4.4	10.4	6.0	5.8
CAPITAL	100.0	8.3	13.5	3.3	16.5	3.0	5.3	4.1	14.2	5.3	11.2	8.8	6.7
CASAVIVA	100.0	5.0	11.5	3.7	15.8	7.1	8.5	6.4	17.3	3.9	8.2	6.7	5.8
100 COSE	100.0	14.6	24.8	4.9	21.9	4.2	6.2	2.8	6.7	2.3	5.8	2.6	3.3
CIAK	100.0	19.9	26.3	3.6	21.0	5.5	4.7	2.4	6.0	2.1	4.9	1.7	2.0
CLASS	100.0	11.8	24.9	1.8	24.1	0.5	3.6	3.4	13.9	4.2	5.6	2.6	3.5
CONSIGLI PRATICI	100.0	6.7	10.8	4.5	8.6	4.6	6.6	10.2	12.4	5.9	9.8	14.8	5.2
CORTO MALTESE	100.0	4.8	19.6	2.9	28.9	6.4	9.7	1.9	4.6	2.7	7.6	4.1	6.7
COSMOPOLITAN	100.0	12.9	18.1	5.9	28.0	4.6	5.1	2.2	7.4	2.4	7.3	2.2	3.9
LA CUCINA ITALIANA	100.0	5.1	6.2	2.0	9.3	7.1	6.3	8.1	14.7	3.8	8.9	16.2	12.3
ELLE	100.0	9.7	24.7	2.5	19.6	2.7	6.3	2.6	10.0	3.9	7.4	6.6	3.8
ESPANSIONE	100.0	4.2	3.6	3.2	7.1	1.0	17.0	9.1	19.1	11.1	8.7	15.3	0.7
FOTOGRAFARE	100.0	9.1	16.4	5.1	19.3	5.3	7.3	3.3	7.5	3.4	12.5	4.8	6.1
FRIGIDAIRE	100.0	3.1	17.3	6.3	22.2	7.1	8.2	5.9	5.3	9.0	8.7	3.9	2.9
GARDENIA	100.0	3.1	8.9	4.7	19.3	9.1	10.6	5.8	13.7	3.9	9.0	5.2	6.9
GENTE MESE	100.0	11.6	13.7	4.3	11.7	6.6	6.1	6.9	12.4	3.7	6.6	9.8	6.6
GENTE MONEY	100.0	6.4	10.1	2.4	14.5	5.8	3.7	5.8	28.9	3.4	7.9	4.8	6.4
GENTE MOTORI	100.0	10.3	15.9	4.9	14.5	7.7	8.5	4.4	11.3	3.2	8.3	5.0	6.1
GENTE VIAGGI	100.0	10.1	14.5	4.8	19.3	4.2	5.4	4.6	11.9	2.8	10.7	6.0	5.6
INSIEME	100.0	6.8	6.2	4.3	12.3	18.6	22.4	4.7	9.3	2.1	5.0	5.1	3.2
JESUS	100.0	7.9	10.6	1.9	19.9	2.8	3.2	5.6	13.2	3.7	6.2	15.8	9.3
LEI	100.0	15.8	25.6	5.0	21.6	3.9	7.9	1.5	5.7	1.8	4.2	3.3	3.7
LINUS	100.0	14.2	22.7	3.4	15.0	2.6	5.9	1.8	8.8	3.8	7.8	7.9	6.2
MADRE	100.0	3.2	11.5	7.2	11.1	5.7	9.2	6.9	16.8	5.8	7.8	8.4	6.4
MANI DI FATA	100.0	7.8	6.9	3.5	7.6	8.4	7.5	9.3	14.7	5.5	7.9	13.3	7.4
MARIE CLAIRE-DONNAPIU'	100.0	10.9	20.2	5.5	20.3	3.5	8.4	2.4	10.2	2.5	8.4	4.1	3.8
MAX	100.0	14.1	36.9	4.5	23.8	2.6	4.1	1.0	3.3	2.5	2.9	1.4	2.8
MESSAGGERO DI S.ANTONIO	100.0	5.9	6.0	3.9	8.0	5.5	3.0	6.9	13.5	5.4	6.2	22.2	13.3
LA MIA BOUTIQUE	100.0	13.4	11.5	5.1	16.9	7.4	5.1	8.6	10.1	4.4	7.7	5.1	4.7
LA MIA CASA	100.0	7.4	9.9	3.2	13.7	8.0	8.1	5.0	17.4	4.7	8.8	8.0	5.7
MILLEIDEE	100.0	5.8	8.4	3.3	10.4	7.7	9.8	7.0	15.1	5.3	10.1	9.6	7.3
MODA	100.0	11.2	18.2	3.9	14.7	4.7	6.1	5.2	11.0	5.2	7.6	7.5	4.9
MUSIC	100.0	33.9	36.8	2.5	13.1	1.4	0.3	1.5	3.1	3.0	3.0	1.3	0.0
NATURA OGGI	100.0	7.6	16.4	4.1	14.3	5.9	7.3	6.0	10.3	2.9	12.8	7.5	4.9
PER LUI	100.0	14.8	32.8	4.8	22.6	3.0	5.4	1.1	5.1	3.4	3.8	1.7	1.4
PESCCARE	100.0	8.0	11.2	4.4	14.4	13.7	7.5	7.6	15.1	2.3	7.6	5.6	2.6
PHOTO ITALIA	100.0	11.8	21.1	5.2	19.5	4.9	5.5	4.4	5.2	6.6	6.0	5.8	4.0
IL PIACERE	100.0	7.4	16.9	3.9	18.6	5.4	6.5	4.0	18.1	3.9	9.3	3.0	3.1
PLAYMEN	100.0	5.7	6.0	0.3	0.6	0.6	0.7	18.7	19.0	5.5	16.6	21.0	5.3
QUATTRO RUOTE	100.0	9.3	14.0	5.1	14.2	7.2	8.9	4.5	14.0	3.4	8.4	5.1	6.0
QUATTRO ZAMPE	100.0	6.9	22.9	3.7	16.9	3.4	5.6	2.8	10.1	3.9	8.5	6.9	8.4
QUI TOURING	100.0	3.4	9.3	1.8	12.0	3.7	9.7	3.3	19.8	3.3	13.0	9.5	11.2
RAKAM	100.0	3.6	6.9	3.5	9.1	6.8	10.1	7.1	15.9	4.7	12.0	10.5	9.8
ROCKSTAR	100.0	30.1	29.7	6.9	20.8	1.8	0.6	0.7	2.4	2.1	1.8	3.1	0.1
SALE E PEPE	100.0	6.8	10.9	4.1	14.3	7.4	9.7	6.9	14.6	3.2	8.1	7.8	6.0
SALVE	100.0	5.9	7.9	4.2	18.5	7.3	10.6	5.2	13.9	4.4	10.5	6.4	5.3
SCIENZA 2000	100.0	10.2	11.8	6.9	5.6	3.4	2.6	6.6	12.0	4.5	10.5	15.2	10.7
SCIENZA E VITA NUOVA	100.0	6.1	11.1	3.2	9.8	6.7	7.5	4.7	14.0	8.0	15.7	6.7	6.3
LE SCIENZE	100.0	8.3	15.7	2.4	12.1	6.1	6.3	4.1	16.6	4.3	10.4	8.4	5.3
SELEZIONE DAL R.DIGEST	100.0	6.5	10.6	3.7	10.7	5.8	5.9	7.0	16.7	4.6	9.2	11.6	7.6
SPEAK UP	100.0	22.8	39.0	3.3	18.9	2.3	2.3	1.1	4.1	0.8	3.0	1.0	1.4
STARBENE	100.0	7.4	10.0	4.6	15.0	7.3	8.7	5.9	12.7	4.1	8.9	8.7	6.6
STORIA ILLUSTRATA	100.0	3.0	12.7	1.4	11.3	3.9	5.7	6.4	16.0	4.3	9.7	16.9	8.7
SUPER GOL	100.0	20.3	13.9	3.7	21.3	5.8	2.7	6.9	9.1	2.6	5.4	2.5	5.9
TUTTI FOTOGRAFI	100.0	6.7	20.4	4.2	18.9	6.7	4.5	7.4	9.5	4.3	3.5	10.3	3.7
TUTTO CUCINA	100.0	8.3	7.6	4.0	6.9	10.6	7.4	8.2	13.8	6.4	7.8	11.6	7.5
TUTTO MOTO	100.0	11.9	19.9	4.6	13.7	5.7	8.7	4.8	12.8	3.2	6.4	4.4	3.8
TUTTO MUSICA E SPETTACOLO	100.0	25.3	28.6	4.9	16.2	5.3	3.3	3.9	6.2	1.6	2.2	1.1	1.3
TUTTO TURISMO	100.0	5.9	12.4	4.9	19.8	2.8	6.7	5.9	16.4	3.7	9.4	7.9	4.3
TUTTO UNCINETTO	100.0	7.7	6.5	3.7	7.6	9.9	6.8	9.6	14.1	5.2	7.8	13.0	8.1
VITAL	100.0	12.4	23.3	7.9	26.3	3.8	6.4	1.1	5.2	2.1	8.0	1.9	1.5
WEEKEND	100.0	13.7	9.1	1.7	24.5	2.6	5.3	1.9	16.4	3.5	9.3	7.1	4.8
ZOOM	100.0	18.6	19.1	4.7	37.9	3.8	6.7	1.7	2.5	0.6	4.0	0.4	0.0
DIANA (QUINDICINALE)	100.0	8.3	8.2	4.8	12.1	7.2	10.9	8.0	13.9	4.2	4.3	10.0	8.2
STARTER(QUINDICINALE)	100.0	12.2	17.5	8.3	18.0	12.1	8.3	7.3	8.3	2.8	4.1	0.3	0.9

Responsabili acquisti

TAV. 83

Lettori ultimo periodo - analisi secondo: ● 'sagacity'

(valori assoluti x 1000)

	Totale	Dipendenti Giovani		Pre-Familiari		Familiari Giovani		Familiari non Giovani		Post-Familiari non Anziani		Post-Familiari Anziani	
		Fascia bassa	Fascia alta	Fascia bassa	Fascia alta	Fascia bassa	Fascia alta	Fascia bassa	Fascia alta	Fascia bassa	Fascia alta	Fascia bassa	Fascia alta
SETTIMANALI	19253	0	0	430	503	1815	1240	2169	2903	1401	1479	5591	1723
AMICA.....	990	0	0	20	53	83	98	96	218	65	121	148	88
ANNA.....	921	0	0	17	40	84	81	83	228	62	116	130	80
AUTO OGGI.....	121	0	0	7	9	10	18	10	34	10	8	9	6
AUTOSPRINT.....	150	0	0	11	18	12	19	14	32	11	14	11	8
BELLA.....	1120	0	0	16	49	132	131	110	213	81	119	177	92
CIAO 2001.....	20	0	0	4	4	2	2	0	4	3	1	0	1
CIOE'.....	243	0	0	16	9	47	25	51	77	5	9	3	2
CONFIDENZE.....	727	0	0	14	19	96	58	103	117	61	52	141	66
DOLLY.....	102	0	0	6	6	19	10	13	32	7	6	1	1
DOMENICA DEL CORRIERE.....	432	0	0	7	15	22	31	30	90	33	38	107	59
DOMENICA QUIZ.....	182	0	0	4	5	22	20	20	36	14	8	30	22
DONNA MODERNA.....	581	0	0	14	42	63	99	48	136	36	77	26	39
EPOCA.....	403	0	0	10	18	24	27	31	79	30	50	83	52
L'ESPRESSO.....	798	0	0	35	58	52	71	61	210	51	112	80	68
EUROPEO.....	258	0	0	9	16	19	25	12	50	21	30	49	29
EVA EXPRESS.....	473	0	0	18	22	60	56	53	84	29	55	58	40
FAMIGLIA CRISTIANA.....	2568	0	0	29	57	166	137	254	480	169	218	753	306
GENTE.....	2165	0	0	55	83	208	207	188	390	133	197	473	231
GIOIA.....	1272	0	0	39	49	123	121	122	286	82	144	203	104
IL GIORNALINO.....	196	0	0	2	3	14	14	40	47	12	15	30	18
GRAND HOTEL.....	1025	0	0	26	35	159	104	139	164	67	61	220	50
GRAZIA.....	1205	0	0	22	54	82	113	103	283	84	153	183	130
GUERIN SPORTIVO.....	89	0	0	4	10	8	5	7	23	11	6	12	3
GUIDA CUCINA.....	595	0	0	22	47	109	92	45	115	42	55	45	23
GUIDA TV.....	727	0	0	21	40	86	53	84	119	65	68	122	68
INTIMITA'.....	936	0	0	15	24	101	86	120	158	79	74	197	84
INTREPIDO.....	178	0	0	8	11	34	24	20	34	6	16	19	7
IL MONDO.....	50	0	0	1	4	4	4	2	16	5	6	4	5
MONDO ECONOMICO.....	67	0	0	2	10	3	5	4	19	4	8	7	5
IL MONELLO.....	190	0	0	9	14	31	34	20	39	7	19	11	7
NOVELLA 2000.....	969	0	0	30	36	121	90	112	182	62	107	150	79
OGGI.....	1859	0	0	35	68	168	168	154	357	110	174	420	205
ONDA TV.....	242	0	0	5	17	49	27	37	40	15	17	29	8
PANORAMA.....	961	0	0	37	76	68	104	66	226	52	121	107	102
RADIOCORRIERE TV.....	566	0	0	14	27	47	36	67	86	39	62	122	67
IL SABATO.....	65	0	0	0	5	3	7	3	10	2	8	16	11
SORRISI E CANZONI TV.....	4043	0	0	137	146	578	366	527	753	264	368	629	275
STOP.....	717	0	0	15	13	60	51	76	106	46	71	210	69
TELEPIU'.....	519	0	0	20	32	101	45	80	75	21	32	74	39
TELESETTE.....	954	0	0	40	39	144	106	139	182	46	64	132	61
TOPOLINO.....	820	0	0	29	49	121	102	114	200	53	49	73	31
SUPPLEMENTI													
SETTIMANALI													
SETTE.....	948	0	0	32	62	44	93	58	232	59	120	130	116
IL VENERDI'.....	1340	0	0	67	99	79	154	102	319	80	170	127	143

Lettori ultimo periodo - analisi secondo: ● 'sagacity'

(valori assoluti x 1000)

	Totale	Dipendenti Giovani		Pre-Famillari		Famillari Giovani		Famillari non Giovani		Post-Famillari non Anziani		Post-Famillari Anziani	
		Fascia bassa	Fascia alta	Fascia bassa	Fascia alta	Fascia bassa	Fascia alta	Fascia bassa	Fascia alta	Fascia bassa	Fascia alta	Fascia bassa	Fascia alta
MENSILI	19253	0	0	430	503	1815	1240	2169	2903	1401	1479	5591	1723
ABITARE.....	239	0	0	5	24	17	28	14	70	9	20	25	27
AD.....	116	0	0	2	10	7	17	6	40	4	19	2	8
AIRONE.....	550	0	0	35	54	37	57	30	130	43	79	48	36
ARCHEO.....	90	0	0	3	6	2	4	5	22	11	21	4	12
ASTRA.....	284	0	0	20	14	23	32	24	58	20	43	25	25
ATLANTE.....	152	0	0	3	9	10	7	7	33	16	25	21	20
AUTO CAPITAL.....	59	0	0	3	4	5	5	6	11	4	8	9	3
L'AUTOMOBILE.....	360	0	0	15	28	37	33	23	76	21	40	53	34
BELL'ITALIA.....	196	0	0	12	16	4	17	8	50	24	38	15	11
BENISSIMO.....	1167	0	0	43	44	159	140	131	235	70	125	129	90
BRAVA CASA.....	459	0	0	13	36	38	64	47	110	23	57	40	33
CAPITAL.....	280	0	0	10	20	14	23	20	66	24	41	39	24
CASAVIVA.....	740	0	0	19	50	74	95	71	189	36	76	70	60
100 COSE.....	239	0	0	16	27	24	38	17	43	13	29	16	16
CIAK.....	250	0	0	15	31	40	34	18	44	15	26	13	14
CLASS.....	57	0	0	1	6	1	5	5	20	4	5	4	6
CONSIGLI PRATICI.....	192	0	0	8	6	12	17	26	33	14	21	41	14
CORTO MALTESE.....	31	0	0	2	8	2	4	1	2	4	4	2	2
COSMOPOLITAN.....	239	0	0	19	23	28	33	14	51	7	35	10	20
LA CUCINA ITALIANA.....	553	0	0	9	18	48	45	55	107	28	53	112	78
ELLE.....	194	0	0	4	10	12	29	12	46	7	27	30	17
ESPANSIONE.....	62	0	0	1	3	0	8	4	12	10	9	10	3
FOTOGRAFARE.....	160	0	0	10	13	14	20	11	31	11	22	14	15
FRIGIDAIRE.....	33	0	0	4	6	3	4	3	3	4	3	2	2
GARDENIA.....	275	0	0	16	32	33	38	21	51	18	32	18	17
GENTE MESE.....	1007	0	0	37	43	104	97	117	213	55	94	160	88
GENTE MONEY.....	81	0	0	5	5	5	3	6	31	5	7	8	5
GENTE MOTORI.....	578	0	0	34	44	66	76	43	117	38	63	51	45
GENTE VIAGGI.....	502	0	0	27	46	37	47	43	107	23	71	57	44
INSIEME.....	695	0	0	22	53	163	202	48	87	16	36	43	25
JESUS.....	142	0	0	3	7	5	6	10	26	20	14	34	17
LEI.....	221	0	0	10	21	26	48	11	36	7	22	20	21
LINUS.....	167	0	0	8	14	9	19	6	35	12	19	24	21
MADRE.....	255	0	0	23	11	19	31	23	57	16	24	31	19
MANI DI FATA.....	1094	0	0	26	29	123	112	139	220	69	99	183	93
MARIE CLAIRE-DONNAPIU'.....	260	0	0	11	25	18	45	14	54	14	39	19	20
MAX.....	115	0	0	12	18	11	17	4	15	9	11	6	12
MESSAGGERO DI S.ANTONIO.....	1197	0	0	37	23	87	48	113	227	94	73	350	144
LA MIA BOUTIQUE.....	353	0	0	14	17	46	32	53	65	26	41	31	27
LA MIA CASA.....	232	0	0	5	7	27	29	18	59	15	27	26	20
MILLEIDEE.....	1344	0	0	33	53	142	180	132	280	85	159	169	111
MODA.....	945	0	0	38	50	81	105	91	193	81	111	123	70
MUSIC.....	45	0	0	5	5	3	2	3	8	9	6	3	0
NATURA OGGI.....	186	0	0	10	15	16	22	19	34	10	22	24	14
PER LUI.....	69	0	0	12	3	5	13	3	16	4	6	4	3
PESCARA.....	138	0	0	4	10	23	12	15	31	8	13	17	5
PHOTO ITALIA.....	57	0	0	7	3	5	5	4	8	6	8	6	4
IL PIACERE.....	78	0	0	3	8	7	8	5	23	4	10	4	6
PLAYMEN.....	25	0	0	1	2	0	0	5	3	6	2	5	1
QUATTORRUOTE.....	1228	0	0	70	80	126	161	92	276	78	138	110	97
QUATTRO ZAMPE.....	220	0	0	9	21	13	21	11	40	15	29	29	32
QUI TOURING.....	443	0	0	8	26	20	51	21	114	26	55	61	62
RAKAM.....	675	0	0	14	22	60	89	63	144	39	85	87	72
ROCKSTAR.....	41	0	0	10	6	3	3	2	5	3	3	6	0
SALE E PEPE.....	467	0	0	10	28	49	67	48	104	22	53	51	34
SALVE.....	446	0	0	17	30	45	74	35	95	30	52	38	29
SCIENZA 2000.....	58	0	0	2	2	3	2	6	10	6	8	11	8
SCIENZA E VITA NUOVA.....	168	0	0	5	5	16	18	11	33	20	31	15	14
LE SCIENZE.....	162	0	0	6	13	12	16	8	41	13	19	18	15
SELEZIONE DAL R.DIGEST.....	1273	0	0	40	46	99	104	127	307	85	125	220	121
SPEAK UP.....	51	0	0	6	6	5	5	3	10	5	6	2	2
STARBENE.....	502	0	0	20	28	52	68	45	99	33	58	62	38
STORIA ILLUSTRATA.....	149	0	0	1	4	8	11	13	36	10	12	38	15
SUPER GOL.....	89	0	0	7	6	6	6	12	14	17	8	8	5
TUTTI FOTOGRAFI.....	39	0	0	2	4	3	2	4	8	7	2	5	2
TUTTO CUCINA.....	644	0	0	17	16	90	63	71	126	53	54	98	55
TUTTO MOTO.....	257	0	0	17	21	28	37	22	66	12	23	19	13
TUTTO MUSICA E SPETTACOLO.....	400	0	0	27	30	76	46	58	90	19	27	16	11
TUTTO TURISMO.....	201	0	0	17	16	8	20	17	50	11	23	25	13
TUTTO UNCINETTO.....	1004	0	0	19	22	138	96	135	197	61	93	166	77
VITAL.....	88	0	0	9	11	10	17	3	14	4	12	4	4
WEEKEND.....	76	0	0	5	9	3	5	2	19	7	10	8	6
ZOOM.....	15	0	0	1	2	1	1	0	3	2	2	1	0
DIANA (QUINDICINALE).....	125	0	0	5	8	10	16	12	22	9	6	25	11
STARTER(QUINDICINALE).....	50	0	0	7	7	10	5	4	7	4	4	1	1

Responsabili acquisti

TAV. 84

Lettori ultimo periodo - analisi secondo: ● 'sagacity'

(percentuali di composizione)

	Totale	Dipendenti Giovani		Pre-Familiari		Familiari Giovani		Familiari non Giovani		Post-Familiari non Anziani		Post-Familiari Anziani	
		Fascia bassa	Fascia alta	Fascia bassa	Fascia alta	Fascia bassa	Fascia alta	Fascia bassa	Fascia alta	Fascia bassa	Fascia alta	Fascia bassa	Fascia alta
SETTIMANALI	100.0	0.0	0.0	2.2	2.6	9.4	6.4	11.3	15.1	7.3	7.7	29.0	8.9
AMICA.....	100.0	0.0	0.0	2.1	5.3	8.4	9.9	9.7	22.0	6.5	12.2	15.0	8.9
ANNA.....	100.0	0.0	0.0	1.9	4.3	9.1	8.7	9.1	24.7	6.7	12.6	14.1	8.7
AUTO OGGI.....	100.0	0.0	0.0	5.9	7.8	8.6	14.9	8.3	27.9	8.0	6.6	7.2	4.8
AUTOSPRINT.....	100.0	0.0	0.0	7.6	12.0	8.3	12.8	9.4	21.1	7.2	9.1	7.1	5.5
BELLA.....	100.0	0.0	0.0	1.5	4.4	11.8	11.7	9.8	19.0	7.3	10.6	15.8	8.2
CIAO 2001.....	100.0	0.0	0.0	19.1	18.0	8.9	7.7	0.9	20.7	15.4	3.8	0.4	5.1
CIOE'.....	100.0	0.0	0.0	6.4	3.6	19.4	10.3	20.8	31.7	1.9	3.7	1.4	0.7
CONFIDENZE.....	100.0	0.0	0.0	1.9	2.5	13.1	8.0	14.2	16.1	8.3	7.2	19.4	9.1
DOLLY.....	100.0	0.0	0.0	5.8	6.1	19.1	10.0	13.2	31.8	6.4	5.9	1.0	0.8
DOMENICA DEL CORRIERE.....	100.0	0.0	0.0	1.7	3.6	5.1	7.3	6.9	20.8	7.6	8.7	24.7	13.6
DOMENICA QUIZ.....	100.0	0.0	0.0	2.3	2.7	12.0	10.9	10.8	20.1	7.9	4.6	16.5	12.1
DONNA MODERNA.....	100.0	0.0	0.0	2.4	7.3	10.9	17.1	8.2	23.5	6.2	13.3	4.5	6.7
EPOCA.....	100.0	0.0	0.0	2.5	4.5	5.9	6.6	7.7	19.6	7.5	12.4	20.6	12.9
L'ESPRESSO.....	100.0	0.0	0.0	4.4	7.3	6.5	8.9	7.7	26.3	6.4	14.1	10.0	8.5
EUROPEO.....	100.0	0.0	0.0	3.6	6.0	7.2	9.5	4.7	19.3	8.2	11.5	18.8	11.3
EVA EXPRESS.....	100.0	0.0	0.0	3.7	4.6	12.7	11.9	11.2	17.7	6.2	11.6	12.2	8.4
FAMIGLIA CRISTIANA.....	100.0	0.0	0.0	1.1	2.2	6.5	5.3	9.9	18.7	6.6	8.5	29.3	11.9
GENTE.....	100.0	0.0	0.0	2.5	3.8	9.6	9.6	8.7	18.0	6.1	9.1	21.8	10.7
GIOIA.....	100.0	0.0	0.0	3.0	3.8	9.7	9.5	9.6	22.5	6.5	11.3	16.0	8.2
IL GIORNALINO.....	100.0	0.0	0.0	1.2	1.6	7.1	7.3	20.5	24.2	6.0	7.6	15.1	9.4
GRAND HOTEL.....	100.0	0.0	0.0	2.6	3.5	15.5	10.2	13.5	16.0	6.6	5.9	21.4	4.9
GRAZIA.....	100.0	0.0	0.0	1.8	4.5	6.8	9.4	8.5	23.5	6.9	12.7	15.2	10.7
GUERIN SPORTIVO.....	100.0	0.0	0.0	4.9	10.9	8.6	5.2	7.7	25.6	12.8	6.7	13.6	3.8
GUIDA CUCINA.....	100.0	0.0	0.0	3.6	7.9	18.4	15.4	7.6	19.4	7.1	9.2	7.5	3.9
GUIDA TV.....	100.0	0.0	0.0	2.8	5.5	11.9	7.3	11.6	16.4	8.9	9.4	16.8	9.4
INTIMITA'.....	100.0	0.0	0.0	1.6	2.5	10.8	9.1	12.8	16.9	8.4	7.9	21.0	9.0
INTREPIDO.....	100.0	0.0	0.0	4.3	6.4	19.0	13.4	11.2	18.9	3.6	9.0	10.4	3.7
IL MONDO.....	100.0	0.0	0.0	1.3	7.6	7.4	7.9	4.1	32.3	10.5	11.3	7.9	9.6
MONDO ECONOMICO.....	100.0	0.0	0.0	3.3	14.3	4.6	8.0	6.2	27.8	5.9	11.8	10.5	7.7
IL MONELLO.....	100.0	0.0	0.0	4.7	7.3	16.1	17.6	10.7	20.4	3.8	10.0	5.6	3.7
NOVELLA 2000.....	100.0	0.0	0.0	3.1	3.7	12.5	9.3	11.6	18.8	6.6	11.1	15.5	8.1
OGGI.....	100.0	0.0	0.0	1.9	3.7	9.0	9.0	8.3	19.2	5.9	9.3	22.6	11.0
ONDA TV.....	100.0	0.0	0.0	1.9	6.9	20.3	11.0	15.2	16.4	6.2	7.0	11.8	3.4
PANORAMA.....	100.0	0.0	0.0	3.9	8.0	7.1	10.9	6.9	23.6	5.4	12.6	11.1	10.6
RADIOCORRIERE TV.....	100.0	0.0	0.0	2.5	4.7	8.3	6.3	11.9	15.2	6.8	11.0	21.5	11.8
IL SABATO.....	100.0	0.0	0.0	0.4	7.5	4.2	11.2	5.2	15.2	2.6	12.3	24.3	17.2
SORRISI E CANZONI TV.....	100.0	0.0	0.0	3.4	3.6	14.3	9.0	13.0	18.6	6.5	9.1	15.6	6.8
STOP.....	100.0	0.0	0.0	2.1	1.8	8.4	7.1	10.5	14.8	6.4	9.9	29.2	9.6
TELEPIU'.....	100.0	0.0	0.0	3.8	6.1	19.5	8.7	15.4	14.4	4.1	6.1	14.3	7.5
TELESETTE.....	100.0	0.0	0.0	4.2	4.0	15.1	11.1	14.6	19.1	4.9	6.7	13.9	6.4
TOPOLINO.....	100.0	0.0	0.0	3.5	5.9	14.8	12.5	13.9	24.4	6.4	6.0	8.9	3.7
SUPPLEMENTI													
SETTIMANALI													
SETTE.....	100.0	0.0	0.0	3.4	6.6	4.6	9.8	6.1	24.5	6.3	12.7	13.7	12.3
IL VENERDI'.....	100.0	0.0	0.0	5.0	7.4	5.9	11.5	7.6	23.8	6.0	12.7	9.5	10.7

Lettori ultimo periodo - analisi secondo: ● 'sagacity'

(percentuali di composizione)

	Totale	Dipendenti Giovani		Pre-Familiari		Familiari Giovani		Familiari non Giovani		Post-Familiari non Anziani		Post-Familiari Anziani	
		Fascia bassa	Fascia alta	Fascia bassa	Fascia alta	Fascia bassa	Fascia alta	Fascia bassa	Fascia alta	Fascia bassa	Fascia alta	Fascia bassa	Fascia alta
MENSILI	100.0	0.0	0.0	2.2	2.6	9.4	6.4	11.3	15.1	7.3	7.7	29.0	8.9
ABITARE.....	100.0	0.0	0.0	2.1	10.0	7.1	11.9	5.7	29.4	3.6	8.5	10.3	11.4
AD.....	100.0	0.0	0.0	1.9	8.7	5.6	14.3	5.3	34.9	3.6	16.8	1.8	7.0
AIRONE.....	100.0	0.0	0.0	6.4	9.8	6.8	10.4	5.4	23.6	7.8	14.4	8.8	6.6
ARCHEO.....	100.0	0.0	0.0	2.8	6.7	1.8	4.8	6.0	24.0	12.7	23.7	4.1	13.3
ASTRA.....	100.0	0.0	0.0	6.9	5.1	8.0	11.1	8.6	20.6	7.2	15.1	8.7	8.7
ATLANTE.....	100.0	0.0	0.0	2.0	5.8	6.9	4.8	4.7	21.5	10.7	16.4	13.9	13.3
AUTO CAPITAL.....	100.0	0.0	0.0	5.0	7.4	9.1	8.9	9.5	19.5	7.6	13.0	14.7	5.4
L'AUTOMOBILE.....	100.0	0.0	0.0	4.1	7.9	10.3	9.1	6.4	21.2	5.8	11.0	14.7	9.4
BELL'ITALIA.....	100.0	0.0	0.0	6.3	8.4	2.0	8.7	4.3	25.5	12.2	19.6	7.6	5.4
BENISSIMO.....	100.0	0.0	0.0	3.7	3.8	13.6	12.0	11.2	20.2	6.0	10.7	11.1	7.7
BRAVA CASA.....	100.0	0.0	0.0	2.8	7.8	8.2	13.9	10.1	24.0	5.0	12.3	8.7	7.1
CAPITAL.....	100.0	0.0	0.0	3.5	7.1	4.8	8.1	7.0	23.7	8.6	14.6	13.9	8.5
CASAVIVA.....	100.0	0.0	0.0	2.6	6.7	10.0	12.9	9.6	25.5	4.8	10.2	9.5	8.2
100 COSE.....	100.0	0.0	0.0	6.9	11.2	10.1	15.8	7.1	18.0	5.3	12.0	6.8	6.8
CIAK.....	100.0	0.0	0.0	6.1	12.2	16.1	13.5	7.1	17.5	6.1	10.3	5.4	5.6
CLASS.....	100.0	0.0	0.0	2.1	11.3	1.2	8.1	8.2	35.8	7.4	9.2	6.8	9.8
CONSIGLI PRATICI.....	100.0	0.0	0.0	4.2	3.3	6.1	8.6	13.5	17.1	7.5	11.2	21.1	7.4
CORTO MALTESE.....	100.0	0.0	0.0	6.1	25.2	7.8	11.7	2.8	6.1	13.0	14.5	5.0	7.7
COSMOPOLITAN.....	100.0	0.0	0.0	8.0	9.5	11.8	13.7	6.0	21.2	2.9	14.4	4.2	8.3
LA CUCINA ITALIANA.....	100.0	0.0	0.0	1.6	3.2	8.7	8.2	10.0	19.4	5.0	9.6	20.2	14.2
ELLE.....	100.0	0.0	0.0	2.1	5.2	6.1	15.1	6.1	23.7	3.8	13.8	15.2	8.8
ESPANSIONE.....	100.0	0.0	0.0	0.9	5.5	0.8	13.4	7.2	20.0	16.7	14.7	16.4	4.4
FOTOGRAFARE.....	100.0	0.0	0.0	6.3	8.0	8.7	12.3	6.8	19.6	7.0	13.5	8.7	9.1
FRIGIDAIRE.....	100.0	0.0	0.0	13.6	17.2	10.1	11.6	8.3	8.6	11.4	9.0	5.5	4.6
GARDENIA.....	100.0	0.0	0.0	5.7	11.6	11.9	13.7	7.6	18.5	6.7	11.7	6.6	6.0
GENTE MESE.....	100.0	0.0	0.0	3.6	4.3	10.3	9.6	11.6	21.1	5.4	9.3	15.9	8.8
GENTE MONEY.....	100.0	0.0	0.0	6.0	6.6	6.7	4.2	7.7	37.8	5.9	8.8	9.8	6.6
GENTE MOTORI.....	100.0	0.0	0.0	6.0	7.6	11.5	13.2	7.5	20.2	6.5	10.9	8.8	7.8
GENTE VIAGGI.....	100.0	0.0	0.0	5.4	9.1	7.3	9.4	8.5	21.4	4.5	14.2	11.4	8.9
INSIEME.....	100.0	0.0	0.0	3.2	7.6	23.5	29.0	6.9	12.5	2.3	5.1	6.2	3.6
JESUS.....	100.0	0.0	0.0	1.9	4.8	3.5	4.1	7.2	18.4	14.0	9.9	24.2	11.9
LEI.....	100.0	0.0	0.0	4.6	9.4	11.6	21.8	4.9	16.3	3.2	9.8	9.0	9.4
LINUS.....	100.0	0.0	0.0	4.6	8.6	5.4	11.1	3.5	21.0	7.1	11.6	14.5	12.6
MADRE.....	100.0	0.0	0.0	9.0	4.2	7.6	12.2	9.2	22.3	6.3	9.6	12.1	7.6
MANI DI FATA.....	100.0	0.0	0.0	2.3	2.7	11.3	10.2	12.7	20.1	6.4	9.1	16.7	8.5
MARIE CLAIRE-DONNAPIU'.....	100.0	0.0	0.0	4.4	9.6	7.1	17.3	5.3	20.9	5.3	15.1	7.4	7.6
MAX.....	100.0	0.0	0.0	10.5	16.0	9.5	14.8	3.6	12.7	8.0	9.6	5.2	10.1
MESSAGGERO DI S.ANTONIO.....	100.0	0.0	0.0	3.1	2.0	7.2	4.0	9.5	19.0	7.8	6.1	29.2	12.0
LA MIA BOUTIQUE.....	100.0	0.0	0.0	3.9	4.9	13.0	9.0	15.1	18.6	7.4	11.6	8.7	7.7
LA MIA CASA.....	100.0	0.0	0.0	2.3	3.0	11.6	12.4	7.6	25.3	6.6	11.6	11.0	8.6
MILLEIDEE.....	100.0	0.0	0.0	2.5	3.9	10.6	13.4	9.8	20.8	6.3	11.8	12.6	8.3
MODA.....	100.0	0.0	0.0	4.1	5.3	8.6	11.1	9.7	20.4	8.6	11.7	13.1	7.4
MUSIC.....	100.0	0.0	0.0	11.6	12.2	6.9	3.6	7.3	17.8	20.0	13.0	6.4	1.1
NATURA OGGI.....	100.0	0.0	0.0	5.3	8.1	8.6	11.6	10.0	18.1	5.5	12.1	13.1	7.6
PER LUI.....	100.0	0.0	0.0	17.1	4.4	7.4	19.0	3.9	23.0	5.9	8.4	6.3	4.6
PESCARA.....	100.0	0.0	0.0	3.2	7.2	16.7	9.1	10.7	22.2	5.5	9.3	12.5	3.5
PHOTO ITALIA.....	100.0	0.0	0.0	12.4	5.7	8.6	9.5	7.6	14.1	11.0	13.2	10.2	7.6
IL PIACERE.....	100.0	0.0	0.0	3.6	9.9	8.6	10.3	6.8	29.9	5.7	12.2	5.2	7.8
PLAYMEN.....	100.0	0.0	0.0	5.3	7.1	0.3	0.3	19.8	13.5	22.4	8.0	19.0	4.3
QUATTORRUOTE.....	100.0	0.0	0.0	5.7	6.5	10.3	13.1	7.5	22.5	6.4	11.2	8.9	7.9
QUATTRO ZAMPE.....	100.0	0.0	0.0	4.0	9.7	5.8	9.6	5.2	18.0	6.9	13.2	13.1	14.4
QUI TOURING.....	100.0	0.0	0.0	1.8	5.8	4.6	11.4	4.8	25.8	5.8	12.3	13.7	14.0
RAKAM.....	100.0	0.0	0.0	2.1	3.2	9.0	13.1	9.3	21.3	5.7	12.6	12.9	10.7
ROCKSTAR.....	100.0	0.0	0.0	24.3	14.8	8.5	7.0	4.2	13.1	6.2	6.5	15.1	0.5
SALE E PEPE.....	100.0	0.0	0.0	2.2	6.1	10.5	14.4	10.2	22.3	4.7	11.4	11.0	7.3
SALVE.....	100.0	0.0	0.0	3.7	6.8	10.1	16.6	7.9	21.3	6.7	11.8	8.6	6.5
SCIENZA 2000.....	100.0	0.0	0.0	3.7	3.3	4.5	3.5	9.7	17.7	9.6	14.6	19.0	14.4
SCIENZA E VITA NUOVA.....	100.0	0.0	0.0	2.9	3.0	9.5	10.9	6.5	19.7	12.0	18.2	9.0	8.4
LE SCIENZE.....	100.0	0.0	0.0	3.6	8.1	7.5	9.7	5.1	25.5	8.2	11.6	11.3	9.4
SELEZIONE DAL R.DIGEST.....	100.0	0.0	0.0	3.1	3.6	7.8	8.1	10.0	24.1	6.6	9.8	17.3	9.5
SPEAK UP.....	100.0	0.0	0.0	12.0	11.3	10.5	10.0	4.9	20.4	10.3	11.4	4.5	4.6
STARBENE.....	100.0	0.0	0.0	4.1	5.6	10.4	13.5	8.9	19.6	6.6	11.6	12.3	7.5
STORIA ILLUSTRATA.....	100.0	0.0	0.0	0.9	2.7	5.2	7.3	9.0	24.1	6.9	8.1	25.5	10.3
SUPER GOL.....	100.0	0.0	0.0	7.9	6.7	7.2	6.6	14.0	15.6	18.6	8.6	9.2	5.6
TUTTI FOTOGRAFI.....	100.0	0.0	0.0	5.3	10.5	8.0	5.3	9.3	21.7	16.7	4.7	12.7	5.7
TUTTO CUCINA.....	100.0	0.0	0.0	2.7	2.5	13.9	9.9	11.1	19.6	8.2	8.4	15.2	8.5
TUTTO MOTO.....	100.0	0.0	0.0	6.6	8.3	10.7	14.2	8.5	25.5	4.7	9.0	7.2	5.2
TUTTO MUSICA E SPETTACOLO.....	100.0	0.0	0.0	6.6	7.6	19.0	11.6	14.4	22.4	4.8	6.7	4.1	2.7
TUTTO TURISMO.....	100.0	0.0	0.0	8.4	7.9	4.2	10.1	8.6	24.8	5.6	11.3	12.5	6.6
TUTTO UNCINETTO.....	100.0	0.0	0.0	1.9	2.2	13.7	9.5	13.4	19.7	6.0	9.3	16.5	7.7
VITAL.....	100.0	0.0	0.0	9.8	12.5	11.2	19.0	3.9	16.2	5.0	13.7	4.4	4.3
WEEKEND.....	100.0	0.0	0.0	7.0	12.4	3.5	7.1	3.0	25.1	9.6	13.6	10.3	8.3
ZOOM.....	100.0	0.0	0.0	9.0	16.5	7.9	8.5	2.2	20.5	15.3	12.6	7.7	0.0
DIANA (QUINDICINALE).....	100.0	0.0	0.0	4.1	6.3	8.3	12.9	9.7	17.8	7.2	5.2	19.8	8.7
STARTER(QUINDICINALE).....	100.0	0.0	0.0	13.4	14.6	20.0	9.4	8.6	14.1	8.2	7.2	2.1	2.3

Strato	1	2	3	6	9	12
1	100	95	90	85	80	75
2	100	95	90	85	80	75
3	100	95	90	85	80	75
4	100	95	90	85	80	75
5	100	95	90	85	80	75
6	100	95	90	85	80	75
7	100	95	90	85	80	75
8	100	95	90	85	80	75
9	100	95	90	85	80	75
10	100	95	90	85	80	75
11	100	95	90	85	80	75
12	100	95	90	85	80	75
13	100	95	90	85	80	75
14	100	95	90	85	80	75
15	100	95	90	85	80	75
16	100	95	90	85	80	75
17	100	95	90	85	80	75
18	100	95	90	85	80	75
19	100	95	90	85	80	75
20	100	95	90	85	80	75
21	100	95	90	85	80	75
22	100	95	90	85	80	75
23	100	95	90	85	80	75
24	100	95	90	85	80	75
25	100	95	90	85	80	75
26	100	95	90	85	80	75
27	100	95	90	85	80	75
28	100	95	90	85	80	75
29	100	95	90	85	80	75
30	100	95	90	85	80	75
31	100	95	90	85	80	75
32	100	95	90	85	80	75
33	100	95	90	85	80	75
34	100	95	90	85	80	75
35	100	95	90	85	80	75
36	100	95	90	85	80	75
37	100	95	90	85	80	75
38	100	95	90	85	80	75
39	100	95	90	85	80	75
40	100	95	90	85	80	75
41	100	95	90	85	80	75
42	100	95	90	85	80	75
43	100	95	90	85	80	75
44	100	95	90	85	80	75
45	100	95	90	85	80	75
46	100	95	90	85	80	75
47	100	95	90	85	80	75
48	100	95	90	85	80	75
49	100	95	90	85	80	75
50	100	95	90	85	80	75
51	100	95	90	85	80	75
52	100	95	90	85	80	75
53	100	95	90	85	80	75
54	100	95	90	85	80	75
55	100	95	90	85	80	75
56	100	95	90	85	80	75
57	100	95	90	85	80	75
58	100	95	90	85	80	75
59	100	95	90	85	80	75
60	100	95	90	85	80	75
61	100	95	90	85	80	75
62	100	95	90	85	80	75
63	100	95	90	85	80	75
64	100	95	90	85	80	75
65	100	95	90	85	80	75
66	100	95	90	85	80	75
67	100	95	90	85	80	75
68	100	95	90	85	80	75
69	100	95	90	85	80	75
70	100	95	90	85	80	75
71	100	95	90	85	80	75
72	100	95	90	85	80	75
73	100	95	90	85	80	75
74	100	95	90	85	80	75
75	100	95	90	85	80	75
76	100	95	90	85	80	75
77	100	95	90	85	80	75
78	100	95	90	85	80	75
79	100	95	90	85	80	75
80	100	95	90	85	80	75
81	100	95	90	85	80	75
82	100	95	90	85	80	75
83	100	95	90	85	80	75
84	100	95	90	85	80	75
85	100	95	90	85	80	75
86	100	95	90	85	80	75
87	100	95	90	85	80	75
88	100	95	90	85	80	75
89	100	95	90	85	80	75
90	100	95	90	85	80	75
91	100	95	90	85	80	75
92	100	95	90	85	80	75
93	100	95	90	85	80	75
94	100	95	90	85	80	75
95	100	95	90	85	80	75
96	100	95	90	85	80	75
97	100	95	90	85	80	75
98	100	95	90	85	80	75
99	100	95	90	85	80	75
100	100	95	90	85	80	75

Probabilità di lettura B/A e lettura cumulata dopo 1, 2, 3, 6, 9, 12 uscite

Analisi secondo:

- sesso

Avvertenze per lettura cumulata dopo 1, 2, 3, 6, 9, 12 uscite

Lo sviluppo dell'audience raggiunta dopo 2, 3, 6, 9 numeri è stato ottenuto con il metodo delle probabilità individuali, calcolate per "strati" di intervistati suddivisi per caratteristiche socio-demografiche e per frequenza di lettura.

La stima dei lettori raggiunti dopo 12 uscite è stata sostituita con il dato osservato dal numero di lettori che hanno dichiarato di aver letto almeno 1 numero su 12 della testata (lettori ultimi 12 numeri).

	Lettori in totale			Frequenza Bassa			Frequenza Media			Frequenza Alta		
	Ultimi 12 Numeri (A)	Ultimo Periodo (B)	Probabilità Lettura (B/A)	Ultimi 12 Numeri (A)	Ultimo Periodo (B)	Probabilità Lettura (B/A)	Ultimi 12 Numeri (A)	Ultimo Periodo (B)	Probabilità Lettura (B/A)	Ultimi 12 Numeri (A)	Ultimo Periodo (B)	Probabilità Lettura (B/A)
SETTIMANALI	47046	47046	1.000	47046	47046	1.000	47046	47046	1.000	47046	47046	1.000
AMICA.....	8728	2150	0.246	5686	839	0.147	2229	717	0.322	812	595	0.732
ANNA.....	7315	1684	0.230	4898	695	0.142	1692	464	0.274	725	525	0.724
AUTO OGGI.....	4277	1275	0.298	2567	418	0.163	1010	347	0.343	700	510	0.728
AUTOSPRINT.....	4019	1242	0.309	2481	415	0.167	860	330	0.384	678	496	0.732
BELLA.....	6441	1756	0.273	4000	610	0.153	1637	545	0.333	803	601	0.748
CIAO 2001.....	979	212	0.217	710	90	0.127	182	63	0.345	87	59	0.677
CIOE'.....	3592	1180	0.329	1897	327	0.172	978	361	0.369	717	493	0.687
CONFIDENZE.....	4363	1226	0.281	2385	301	0.126	1070	269	0.251	907	656	0.723
DOLLY.....	1828	518	0.283	1058	125	0.118	450	173	0.384	320	220	0.687
DOMENICA DEL CORRIERE.....	4802	1290	0.269	2810	323	0.115	1223	386	0.316	769	581	0.755
DOMENICA QUIZ.....	1887	584	0.310	1038	107	0.103	463	164	0.354	387	313	0.809
DONNA MODERNA.....	2905	1130	0.389	1724	391	0.227	620	251	0.404	561	489	0.871
EPOCA.....	6526	1351	0.207	4495	492	0.110	1446	439	0.304	584	420	0.719
L'ESPRESSO.....	9391	3060	0.326	5194	818	0.158	2538	935	0.368	1659	1307	0.788
EUROPEO.....	5504	1230	0.223	3622	493	0.136	1310	361	0.276	572	375	0.655
EVA EXPRESS.....	4015	1091	0.272	2551	391	0.153	950	335	0.352	515	365	0.709
FAMIGLIA CRISTIANA.....	14221	6158	0.433	5956	844	0.142	3212	1216	0.379	5053	4098	0.811
GENTE.....	15005	4896	0.326	8498	1389	0.163	3958	1486	0.376	2549	2020	0.793
GIOIA.....	9970	2370	0.238	6492	905	0.139	2410	748	0.310	1069	717	0.671
IL GIORNALINO.....	1495	577	0.386	780	135	0.173	241	49	0.205	474	393	0.829
GRAND HOTEL.....	4817	2223	0.461	2123	378	0.178	971	372	0.383	1722	1473	0.855
GRAZIA.....	8684	2132	0.245	5465	709	0.130	2153	661	0.307	1066	761	0.714
GUERIN SPORTIVO.....	2512	926	0.368	1242	186	0.150	700	306	0.437	570	433	0.760
GUIDA CUCINA.....	3743	1085	0.290	1942	235	0.121	977	294	0.300	823	556	0.675
GUIDA TV.....	5011	1891	0.377	2359	309	0.131	1112	377	0.339	1540	1204	0.782
INTIMITA'.....	4699	1562	0.332	2459	272	0.111	1063	405	0.381	1177	884	0.751
INTREPIDO.....	3631	1104	0.304	1928	272	0.141	1007	380	0.377	696	452	0.649
IL MONDO.....	1139	248	0.218	760	80	0.105	206	46	0.223	174	122	0.701
MONDO ECONOMICO.....	1014	288	0.284	580	61	0.106	235	83	0.352	199	144	0.721
IL MONELLO.....	2944	682	0.232	1803	184	0.102	704	215	0.305	437	283	0.648
NOVELLA 2000.....	8105	2198	0.271	5105	798	0.156	1961	651	0.332	1039	749	0.721
OGGI.....	15339	4407	0.287	8898	1281	0.144	4168	1451	0.348	2273	1676	0.737
ONDA TV.....	2854	880	0.308	1494	165	0.110	606	175	0.289	754	540	0.716
PANORAMA.....	10318	3371	0.327	5629	930	0.165	2811	983	0.350	1877	1458	0.777
RADIOCORRIERE TV.....	6244	1788	0.286	3594	482	0.134	1491	442	0.296	1159	864	0.746
IL SABATO.....	775	255	0.329	445	79	0.179	167	51	0.307	163	125	0.765
SORRISI E CANZONI TV.....	20489	11549	0.564	6251	1311	0.210	4546	1798	0.395	9692	8440	0.871
STOP.....	4936	1570	0.318	2810	365	0.130	1074	379	0.353	1053	825	0.784
TELEPIU'.....	3843	1485	0.387	1900	313	0.165	924	341	0.369	1019	831	0.816
TELESETTE.....	6812	2725	0.400	3128	412	0.132	1527	506	0.331	2157	1807	0.838
TOPOLINO.....	7938	3075	0.387	3762	702	0.187	2057	790	0.384	2119	1583	0.747
SUPPLEMENTI												
SETTIMANALI												
SETTE.....	7702	3027	0.393	3821	658	0.172	1882	757	0.402	1998	1613	0.807
IL VENERDI'.....	10673	4670	0.438	4868	910	0.187	2754	1199	0.435	3052	2560	0.839

(valori assoluti x 1000)

	Lettori in totale			Frequenza Bassa			Frequenza Media			Frequenza Alta		
	Ultimi 12 Numeri (A)	Ultimo Periodo (B)	Probabilità Lettura (B/A)	Ultimi 12 Numeri (A)	Ultimo Periodo (B)	Probabilità Lettura (B/A)	Ultimi 12 Numeri (A)	Ultimo Periodo (B)	Probabilità Lettura (B/A)	Ultimi 12 Numeri (A)	Ultimo Periodo (B)	Probabilità Lettura (B/A)
MENSILI	47046	47046	1.000	47046	47046	1.000	47046	47046	1.000	47046	47046	1.000
ABITARE.....	2724	684	0.251	1960	325	0.166	506	164	0.325	257	194	0.755
AD.....	1490	463	0.311	930	166	0.178	333	126	0.379	227	171	0.753
AIRONE.....	6235	1959	0.314	3729	614	0.165	1569	590	0.376	937	755	0.806
ARCHEO.....	871	292	0.335	526	109	0.208	188	74	0.395	158	108	0.687
ASTRA.....	2944	860	0.292	2004	287	0.143	567	272	0.479	372	302	0.811
ATLANTE.....	2768	672	0.243	1899	276	0.145	579	170	0.293	289	226	0.783
AUTO CAPITAL.....	1840	474	0.258	1287	193	0.150	375	151	0.402	178	131	0.734
L'AUTOMOBILE.....	3635	1826	0.502	1489	368	0.247	831	367	0.441	1315	1091	0.830
BELL'ITALIA.....	1738	610	0.351	1090	191	0.175	355	171	0.481	293	248	0.848
BENISSIMO.....	5864	1792	0.306	3227	551	0.171	1883	718	0.381	754	523	0.694
BRAVA CASA.....	3110	912	0.293	1908	323	0.169	805	286	0.355	398	304	0.763
CAPITAL.....	4108	1091	0.266	2836	420	0.148	897	384	0.428	375	287	0.767
CASAVIVA.....	5519	1659	0.301	3455	574	0.166	1315	491	0.373	749	594	0.793
100 COSE.....	3368	750	0.223	2212	240	0.109	837	252	0.301	319	258	0.809
CIAK.....	5300	1736	0.328	3177	594	0.187	1368	587	0.429	754	556	0.737
CLASS.....	1249	345	0.276	924	169	0.183	218	87	0.397	107	89	0.831
CONSIGLI PRATICI.....	1388	307	0.222	874	106	0.121	371	98	0.264	144	104	0.719
CORTO MALTESE.....	686	190	0.277	441	59	0.133	148	54	0.365	97	77	0.796
COSMOPOLITAN.....	3006	859	0.286	1970	292	0.148	637	231	0.363	398	336	0.845
LA CUCINA ITALIANA.....	3051	1005	0.329	1767	321	0.182	788	318	0.404	496	366	0.738
ELLE.....	2930	566	0.193	2034	235	0.115	679	194	0.286	217	137	0.632
ESPANSIONE.....	566	168	0.296	375	45	0.120	111	52	0.469	80	71	0.882
FOTOGRAFARE.....	2803	956	0.341	1695	312	0.184	662	280	0.423	445	364	0.817
FRIGIDAIRE.....	620	163	0.263	425	77	0.182	142	53	0.371	53	33	0.621
GARDENIA.....	1674	564	0.337	1061	169	0.159	319	141	0.443	294	254	0.863
GENTE MESE.....	8084	2809	0.347	4803	1068	0.222	2325	994	0.428	955	747	0.782
GENTE MONEY.....	1715	360	0.210	1240	147	0.119	391	149	0.382	84	64	0.761
GENTE MOTORI.....	10708	4265	0.398	6123	1448	0.237	3006	1535	0.511	1579	1281	0.811
GENTE VIAGGI.....	6884	1877	0.273	4698	738	0.157	1601	647	0.404	586	492	0.839
INSIEME.....	3753	1206	0.321	2067	297	0.144	1039	401	0.386	647	508	0.785
JESUS.....	1596	399	0.250	1079	126	0.117	295	103	0.350	222	169	0.763
LEI.....	2684	767	0.286	1684	274	0.163	683	248	0.374	337	245	0.727
LINUS.....	2816	706	0.251	1823	202	0.111	682	263	0.386	310	241	0.777
MADRE.....	1359	461	0.340	686	85	0.124	370	138	0.373	302	238	0.789
MANI DI FATA.....	5120	1596	0.312	2872	458	0.159	1373	487	0.355	875	651	0.744
MARIE CLAIRE-DONNAPIU'.....	1989	670	0.337	1338	274	0.204	388	171	0.441	264	226	0.855
MAX.....	3301	1022	0.310	2211	383	0.173	739	344	0.466	350	295	0.841
MESSAGGERO DI S.ANTONIO.....	5861	2639	0.450	2254	348	0.154	1354	550	0.406	2253	1741	0.773
LA MIA BOUTIQUE.....	1793	700	0.390	1095	256	0.234	441	233	0.529	258	211	0.817
LA MIA CASA.....	1922	473	0.246	1300	197	0.151	421	141	0.334	200	135	0.676
MILLEIDEE.....	7617	2020	0.265	4583	655	0.143	2230	778	0.349	804	586	0.729
MODA.....	7202	2404	0.334	4502	899	0.200	1954	917	0.469	746	587	0.787
MUSIC.....	1332	429	0.322	748	135	0.180	415	186	0.448	169	108	0.638
NATURA OGGI.....	2481	761	0.307	1433	216	0.151	674	265	0.394	373	279	0.748
PER LUI.....	1667	604	0.362	990	214	0.216	406	182	0.449	271	207	0.765
PESCARE.....	1974	825	0.418	964	222	0.231	519	215	0.415	491	388	0.790
PHOTO ITALIA.....	1722	450	0.261	1135	148	0.130	359	120	0.335	228	182	0.798
IL PIACERE.....	1485	300	0.202	1131	131	0.116	279	103	0.368	74	66	0.891
PLAYMEN.....	1247	273	0.219	863	95	0.111	258	78	0.301	127	100	0.790
QUATTORRUOTE.....	15948	7446	0.467	8224	2318	0.282	4529	2417	0.534	3195	2711	0.848
QUATTRO ZAMPE.....	1665	623	0.374	993	223	0.225	435	193	0.443	238	207	0.870
QUI TOURING.....	2212	1280	0.579	714	154	0.216	403	199	0.495	1096	926	0.845
RAKAM.....	4132	960	0.232	2706	293	0.108	1002	372	0.371	424	295	0.696
ROCKSTAR.....	1912	551	0.288	1094	156	0.143	566	219	0.387	252	175	0.696
SALE E PEPE.....	2154	910	0.422	1170	250	0.213	518	261	0.503	466	399	0.857
SALVE.....	4255	1115	0.262	2725	394	0.145	1056	348	0.329	474	374	0.788
SCIENZA 2000.....	768	187	0.243	534	93	0.174	176	63	0.359	58	31	0.529
SCIENZA E VITA NUOVA.....	2093	539	0.258	1375	164	0.119	433	150	0.347	284	225	0.793
LE SCIENZE.....	1848	574	0.310	1098	178	0.162	436	173	0.397	314	223	0.709
SELEZIONE DAL R.DIGEST.....	9408	3510	0.373	4268	603	0.141	2322	738	0.318	2818	2169	0.770
SPEAK UP.....	1742	462	0.265	1190	234	0.197	389	129	0.332	163	99	0.605
STARBENE.....	4224	1147	0.271	2651	410	0.155	1066	392	0.368	507	344	0.679
STORIA ILLUSTRATA.....	1894	570	0.301	1162	161	0.139	474	221	0.466	258	188	0.729
SUPER GOL.....	2553	1082	0.416	1247	273	0.219	801	399	0.498	505	391	0.774
TUTTI FOTOGRAFI.....	927	312	0.336	588	104	0.184	203	89	0.441	156	118	0.756
TUTTO CUCINA.....	3982	1134	0.285	2391	366	0.153	1044	431	0.413	547	337	0.616
TUTTO MOTO.....	4952	1933	0.400	2742	691	0.252	1400	653	0.466	810	639	0.789
TUTTO MUSICA E SPETTACOLO.....	7470	2750	0.368	3793	751	0.198	2380	1038	0.436	1297	961	0.741
TUTTO TURISMO.....	2429	746	0.307	1553	237	0.153	555	231	0.417	321	277	0.864
TUTTO UNCINETTO.....	5967	1509	0.253	3803	596	0.157	1539	526	0.342	624	387	0.621
VITAL.....	1206	354	0.293	772	128	0.166	256	82	0.322	178	143	0.805
WEEKEND.....	1119	275	0.246	782	109	0.139	214	67	0.314	124	100	0.803
ZOOM.....	650	131	0.202	513	61	0.119	103	39	0.383	34	31	0.906
DIANA (QUINDICINALE).....	1431	540	0.377	743	95	0.128	314	138	0.438	374	307	0.822
STARTER(QUINDICINALE).....	2366	501	0.212	1620	207	0.128	534	173	0.323	212	121	0.573

(valori assoluti x 1000)

	Lettori in totale			Frequenza Bassa			Frequenza Media			Frequenza Alta		
	Ultimi 12 Numeri (A)	Ultimo Periodo (B)	Probabilità Lettura (B/A)	Ultimi 12 Numeri (A)	Ultimo Periodo (B)	Probabilità Lettura (B/A)	Ultimi 12 Numeri (A)	Ultimo Periodo (B)	Probabilità Lettura (B/A)	Ultimi 12 Numeri (A)	Ultimo Periodo (B)	Probabilità Lettura (B/A)
SETTIMANALI	22595	22595	1.000	22595	22595	1.000	22595	22595	1.000	22595	22595	1.000
AMICA.....	1886	512	0.272	1330	219	0.165	369	157	0.425	188	136	0.726
ANNA.....	1248	253	0.202	928	127	0.137	234	53	0.228	86	72	0.841
AUTO OGGI.....	3616	1099	0.304	2122	334	0.157	891	310	0.348	603	455	0.755
AUTOSPRINT.....	3457	1103	0.319	2094	355	0.170	776	316	0.407	586	433	0.739
BELLA.....	993	213	0.215	699	112	0.160	214	58	0.269	79	44	0.552
CIAO 2001.....	581	143	0.246	397	56	0.140	122	40	0.324	62	48	0.776
CIOE'.....	1148	287	0.250	732	111	0.152	256	68	0.267	160	107	0.672
CONFIDENZE.....	650	221	0.340	397	71	0.178	114	33	0.286	140	118	0.843
DOLLY.....	379	95	0.251	265	34	0.130	71	29	0.414	43	31	0.732
DOMENICA DEL CORRIERE.....	2784	778	0.280	1643	210	0.128	701	245	0.349	439	324	0.737
DOMENICA QUIZ.....	1060	323	0.304	590	61	0.103	271	89	0.328	199	173	0.869
DONNA MODERNA.....	467	155	0.332	327	86	0.262	84	21	0.246	55	49	0.884
EPOCA.....	3640	848	0.233	2490	322	0.129	833	277	0.333	317	250	0.787
L'ESPRESSO.....	5717	1934	0.338	3206	561	0.175	1566	624	0.398	944	750	0.794
EUROPEO.....	3510	875	0.249	2280	326	0.143	855	278	0.325	375	270	0.721
EVA EXPRESS.....	1429	382	0.267	999	154	0.154	292	124	0.423	137	105	0.763
FAMIGLIA CRISTIANA.....	6296	2858	0.454	2538	381	0.150	1533	647	0.422	2227	1830	0.822
GENTE.....	6306	2034	0.323	3838	650	0.169	1548	673	0.435	920	711	0.773
GIOIA.....	2024	420	0.207	1500	190	0.127	369	123	0.333	156	107	0.687
IL GIORNALINO.....	702	282	0.402	336	48	0.143	117	36	0.307	250	198	0.793
GRAND HOTEL.....	1714	719	0.419	871	161	0.184	278	88	0.316	564	470	0.834
GRAZIA.....	1767	420	0.238	1243	163	0.132	321	112	0.349	203	144	0.712
GUERIN SPORTIVO.....	2207	841	0.381	1086	172	0.158	611	266	0.436	510	403	0.789
GUIDA CUCINA.....	759	282	0.372	405	71	0.174	182	87	0.476	172	125	0.726
GUIDA TV.....	2340	909	0.389	1063	137	0.129	540	199	0.369	736	573	0.778
INTIMITA'.....	936	324	0.346	560	90	0.160	199	88	0.444	178	146	0.820
INTREPIDO.....	2607	842	0.323	1396	213	0.153	747	309	0.413	463	320	0.690
IL MONDO.....	802	196	0.244	520	60	0.116	152	36	0.240	131	99	0.755
MONDO ECONOMICO.....	725	229	0.316	423	51	0.120	155	63	0.407	147	115	0.785
IL MONELLO.....	1735	406	0.234	1068	101	0.094	429	159	0.370	237	147	0.620
NOVELLA 2000.....	2876	843	0.293	1876	319	0.170	637	253	0.397	363	271	0.746
OGGI.....	6779	1929	0.284	4069	578	0.142	1795	683	0.380	915	668	0.730
ONDA TV.....	1356	473	0.349	740	110	0.148	225	80	0.355	391	283	0.725
PANORAMA.....	6069	2049	0.338	3241	564	0.174	1718	606	0.353	1110	879	0.792
RADIOCORRIERE TV.....	3488	1066	0.305	1990	312	0.157	871	275	0.316	626	479	0.765
IL SABATO.....	460	176	0.383	272	61	0.223	83	31	0.379	105	84	0.799
SORRISI E CANZONI TV.....	9736	5497	0.565	3116	661	0.212	2197	939	0.427	4422	3897	0.881
STOP.....	2034	600	0.295	1239	171	0.138	399	127	0.317	396	302	0.763
TELEPIU'.....	1744	698	0.400	913	158	0.173	410	190	0.463	421	349	0.830
TELESETTE.....	3345	1333	0.399	1609	234	0.145	756	261	0.345	981	838	0.854
TOPOLINO.....	4141	1762	0.426	1904	401	0.211	1082	471	0.435	1156	890	0.770
SUPPLEMENTI												
SETTIMANALI												
SETTE.....	4400	1741	0.396	2206	376	0.171	1093	453	0.415	1101	911	0.827
IL VENERDI'.....	6075	2764	0.455	2733	519	0.190	1563	725	0.464	1779	1520	0.854

(valori assoluti x 1000)

	Lettori in totale			Frequenza Bassa			Frequenza Media			Frequenza Alta		
	Ultimi 12 Numeri (A)	Ultimo Periodo (B)	Probabilità Lettura (B/A)	Ultimi 12 Numeri (A)	Ultimo Periodo (B)	Probabilità Lettura (B/A)	Ultimi 12 Numeri (A)	Ultimo Periodo (B)	Probabilità Lettura (B/A)	Ultimi 12 Numeri (A)	Ultimo Periodo (B)	Probabilità Lettura (B/A)
MENSILI	22595	22595	1.000	22595	22595	1.000	22595	22595	1.000	22595	22595	1.000
ABITARE.....	1419	347	0.244	1063	183	0.172	223	75	0.334	133	90	0.674
AD.....	733	237	0.323	467	84	0.181	176	79	0.452	89	73	0.818
AIRONE.....	3505	1173	0.335	2092	384	0.184	875	347	0.396	537	442	0.824
ARCHEO.....	455	150	0.331	296	70	0.238	89	28	0.314	70	52	0.744
ASTRA.....	797	201	0.252	569	56	0.099	157	91	0.579	71	54	0.758
ATLANTE.....	1736	449	0.258	1216	203	0.167	350	106	0.304	170	139	0.820
AUTO CAPITAL.....	1458	394	0.270	1008	147	0.146	285	121	0.423	165	126	0.765
L'AUTOMOBILE.....	2767	1383	0.500	1152	290	0.252	659	288	0.436	957	805	0.841
BELL'ITALIA.....	930	336	0.362	580	109	0.188	198	99	0.499	152	129	0.847
BENISSIMO.....	429	92	0.214	301	34	0.114	92	41	0.449	35	16	0.462
BRAVA CASA.....	675	236	0.349	464	92	0.198	120	58	0.481	92	86	0.938
CAPITAL.....	2451	702	0.287	1666	259	0.155	574	279	0.486	210	165	0.783
CASAVIVA.....	1734	593	0.342	1127	215	0.190	351	164	0.467	256	214	0.837
100 COSE.....	603	139	0.230	460	48	0.104	104	54	0.519	40	37	0.915
CIAK.....	3058	1029	0.336	1828	340	0.186	775	355	0.458	455	334	0.735
CLASS.....	759	217	0.286	552	100	0.181	128	51	0.402	79	66	0.832
CONSIGLI PRATICI.....	257	56	0.216	164	8	0.052	73	33	0.456	19	14	0.725
CORTO MALTESE.....	474	153	0.322	306	44	0.143	88	44	0.502	80	65	0.810
COSMOPOLITAN.....	991	220	0.222	779	122	0.156	143	42	0.295	69	56	0.812
LA CUCINA ITALIANA.....	1056	331	0.314	662	134	0.203	251	100	0.400	142	97	0.680
ELLE.....	593	110	0.186	434	41	0.095	94	25	0.266	65	44	0.677
ESPANSIONE.....	427	118	0.277	288	32	0.112	92	46	0.500	47	40	0.857
FOTOGRAFARE.....	1948	695	0.357	1131	213	0.188	500	217	0.434	317	265	0.837
FRIGIDAIRE.....	451	117	0.258	298	49	0.165	106	37	0.347	47	31	0.650
GARDENIA.....	635	204	0.322	423	67	0.159	123	51	0.416	89	86	0.965
GENTE MESE.....	3337	1214	0.364	2131	536	0.252	887	407	0.458	319	272	0.852
GENTE MONEY.....	1068	270	0.253	785	121	0.154	231	107	0.464	52	42	0.803
GENTE MOTORI.....	8009	3457	0.432	4348	1113	0.256	2416	1296	0.536	1246	1049	0.842
GENTE VIAGGI.....	3854	1038	0.269	2669	442	0.166	855	315	0.369	330	281	0.851
INSIEME.....	976	310	0.317	564	42	0.075	242	113	0.465	170	155	0.910
JESUS.....	730	217	0.297	475	63	0.133	139	58	0.417	116	95	0.823
LEI.....	439	140	0.320	327	66	0.203	73	42	0.581	39	32	0.811
LINUS.....	1470	399	0.271	940	124	0.131	354	139	0.392	177	136	0.771
MADRE.....	261	122	0.469	117	42	0.358	54	21	0.383	89	60	0.672
MANI DI FATA.....	515	112	0.218	381	62	0.163	90	21	0.231	45	29	0.653
MARIE CLAIRE-DONNAPIU'.....	324	137	0.421	203	54	0.268	62	33	0.530	60	49	0.821
MAX.....	1814	602	0.332	1166	198	0.170	405	196	0.484	243	208	0.854
MESSAGGERO DI S.ANTONIO.....	2657	1076	0.405	1195	204	0.170	622	256	0.412	840	616	0.733
LA MIA BOUTIQUE.....	185	78	0.424	131	39	0.299	37	22	0.594	17	17	1.000
LA MIA CASA.....	589	136	0.231	417	60	0.143	105	41	0.387	67	36	0.531
MILLEIDEE.....	907	176	0.194	678	89	0.131	176	59	0.337	53	28	0.525
MODA.....	2312	692	0.299	1579	265	0.168	558	289	0.518	175	137	0.786
MUSIC.....	742	214	0.289	442	77	0.175	222	84	0.378	78	53	0.682
NATURA OGGI.....	1292	468	0.362	712	131	0.184	368	171	0.466	212	165	0.780
PER LUI.....	954	369	0.387	536	120	0.223	243	112	0.459	175	138	0.787
PESCARE.....	1574	668	0.424	771	188	0.244	435	177	0.406	368	303	0.823
PHOTO ITALIA.....	1282	351	0.273	843	120	0.142	278	100	0.358	161	131	0.815
IL PIACERE.....	733	174	0.238	559	85	0.153	125	47	0.378	49	42	0.853
PLAYMEN.....	1143	263	0.230	784	94	0.120	235	71	0.301	124	98	0.788
QUATTORRUOTE.....	11320	5785	0.511	5395	1667	0.309	3499	1992	0.569	2425	2127	0.877
QUATTRO ZAMPE.....	707	246	0.347	469	122	0.259	150	61	0.408	87	63	0.722
QUI TOURING.....	1295	764	0.590	418	87	0.207	256	137	0.534	620	541	0.873
RAKAM.....	497	77	0.155	405	43	0.106	79	29	0.368	14	5	0.357
ROCKSTAR.....	1183	363	0.307	654	105	0.160	359	134	0.372	170	125	0.732
SALE E PEPE.....	523	219	0.419	307	63	0.206	86	43	0.504	130	112	0.864
SALVE.....	1576	465	0.295	1045	192	0.184	366	131	0.357	165	142	0.861
SCIENZA 2000.....	445	111	0.249	313	56	0.178	99	41	0.417	34	14	0.413
SCIENZA E VITA NUOVA.....	1224	320	0.262	812	102	0.126	252	97	0.386	160	121	0.757
LE SCIENZE.....	1149	373	0.325	691	126	0.182	266	116	0.438	192	131	0.685
SELEZIONE DAL R.DIGEST.....	4664	1806	0.387	2163	278	0.128	1154	424	0.367	1347	1105	0.820
SPEAK UP.....	853	233	0.273	569	122	0.215	200	55	0.277	84	55	0.651
STARBENE.....	1383	408	0.295	903	152	0.169	300	113	0.377	180	142	0.791
STORIA ILLUSTRATA.....	1188	374	0.315	737	116	0.158	281	132	0.471	171	125	0.733
SUPER GOL.....	2162	927	0.429	1034	230	0.222	718	375	0.522	410	323	0.788
TUTTI FOTOGRAFI.....	671	265	0.395	389	83	0.213	176	83	0.472	106	99	0.935
TUTTO CUCINA.....	1028	288	0.280	730	130	0.178	171	77	0.449	127	81	0.636
TUTTO MOTO.....	3867	1603	0.415	2053	551	0.268	1171	554	0.473	644	498	0.773
TUTTO MUSICA E SPETTACOLO.....	3672	1323	0.360	1970	420	0.213	1173	514	0.438	530	389	0.734
TUTTO TURISMO.....	1452	465	0.320	911	162	0.178	367	161	0.438	174	141	0.813
TUTTO UNCINETTO.....	671	114	0.170	545	56	0.103	107	46	0.428	19	12	0.641
VITAL.....	312	92	0.294	215	36	0.169	58	21	0.355	39	35	0.890
WEEKEND.....	673	172	0.255	486	82	0.168	116	38	0.327	71	52	0.734
ZOOM.....	508	112	0.221	396	53	0.134	81	31	0.388	31	28	0.897
DIANA (QUINDICINALE).....	1051	392	0.373	534	59	0.111	228	97	0.424	289	236	0.817
STARTER(QUINDICINALE).....	2046	456	0.223	1369	182	0.133	493	160	0.325	184	114	0.617

(valori assoluti x 1000)

	Lettori in totale			Frequenza Bassa			Frequenza Media			Frequenza Alta		
	Ultimi 12 Numeri (A)	Ultimo Periodo (B)	Probabilità Lettura (B/A)	Ultimi 12 Numeri (A)	Ultimo Periodo (B)	Probabilità Lettura (B/A)	Ultimi 12 Numeri (A)	Ultimo Periodo (B)	Probabilità Lettura (B/A)	Ultimi 12 Numeri (A)	Ultimo Periodo (B)	Probabilità Lettura (B/A)
SETTIMANALI	24451	24451	1.000	24451	24451	1.000	24451	24451	1.000	24451	24451	1.000
AMICA.....	6842	1638	0.239	4357	619	0.142	1860	560	0.301	624	458	0.734
ANNA.....	6067	1431	0.236	3970	568	0.143	1458	411	0.282	639	453	0.709
AUTO OGGI.....	661	176	0.266	445	84	0.190	119	37	0.310	97	54	0.559
AUTOSPRINT.....	562	139	0.246	386	60	0.155	84	15	0.177	92	64	0.692
BELLA.....	5449	1542	0.283	3301	498	0.151	1423	487	0.342	724	557	0.769
CIAO 2001.....	398	69	0.173	313	35	0.111	60	23	0.388	25	11	0.433
CIOE'.....	2444	893	0.365	1165	216	0.185	722	292	0.405	557	385	0.692
CONFIDENZE.....	3713	1005	0.271	1988	230	0.116	957	236	0.247	768	538	0.700
DOLLY.....	1449	423	0.292	793	91	0.115	379	143	0.378	277	188	0.680
DOMENICA DEL CORRIERE.....	2018	512	0.254	1167	113	0.097	521	141	0.271	330	257	0.779
DOMENICA QUIZ.....	827	262	0.316	447	46	0.104	192	75	0.392	188	140	0.745
DONNA MODERNA.....	2438	975	0.400	1396	305	0.218	536	230	0.429	506	440	0.870
EPOCA.....	2886	503	0.174	2005	170	0.085	613	162	0.264	268	170	0.636
L'ESPRESSO.....	3674	1125	0.306	1988	257	0.129	971	311	0.320	715	557	0.779
EUROPEO.....	1994	355	0.178	1342	167	0.125	455	83	0.183	197	104	0.529
EVA EXPRESS.....	2587	709	0.274	1551	238	0.153	658	211	0.321	378	260	0.689
FAMIGLIA CRISTIANA.....	7925	3301	0.416	3420	464	0.136	1679	569	0.339	2826	2268	0.803
GENTE.....	8699	2862	0.329	4660	739	0.159	2410	813	0.338	1629	1309	0.804
GIOIA.....	7946	1951	0.245	4992	715	0.143	2041	625	0.306	913	610	0.668
IL GIORNALINO.....	793	295	0.372	444	87	0.196	123	14	0.110	225	195	0.865
GRAND HOTEL.....	3103	1504	0.485	1253	217	0.173	693	284	0.410	1158	1003	0.866
GRAZIA.....	6917	1712	0.247	4222	545	0.129	1833	549	0.300	863	617	0.715
GUERIN SPORTIVO.....	305	85	0.278	156	14	0.092	90	39	0.438	59	31	0.523
GUIDA CUCINA.....	2984	803	0.269	1537	165	0.107	795	207	0.260	651	431	0.662
GUIDA TV.....	2671	981	0.367	1295	172	0.133	572	178	0.311	803	631	0.786
INTIMITA'.....	3763	1238	0.329	1899	182	0.096	864	317	0.367	1000	738	0.738
INTREPIDO.....	1024	263	0.257	531	59	0.112	260	71	0.274	233	132	0.567
IL MONDO.....	337	52	0.155	239	20	0.083	54	10	0.176	43	23	0.536
MONDO ECONOMICO.....	289	59	0.203	157	11	0.068	80	20	0.248	53	28	0.531
IL MONELLO.....	1210	276	0.228	735	83	0.113	274	56	0.206	201	137	0.679
NOVELLA 2000.....	5230	1356	0.259	3229	479	0.148	1325	398	0.300	676	479	0.708
OGGI.....	8560	2478	0.290	4829	703	0.146	2374	768	0.323	1357	1007	0.742
ONDA TV.....	1498	407	0.271	754	55	0.073	381	95	0.249	363	257	0.707
PANORAMA.....	4249	1322	0.311	2388	366	0.153	1093	376	0.344	768	580	0.755
RADIOCORRIERE TV.....	2756	723	0.262	1604	171	0.106	620	167	0.269	533	365	0.723
IL SABATO.....	315	79	0.252	173	19	0.108	84	20	0.235	58	41	0.703
SORRISI E CANZONI TV.....	10754	6052	0.563	3135	650	0.207	2349	859	0.366	5270	4544	0.862
STOP.....	2903	970	0.334	1571	193	0.123	675	253	0.375	657	523	0.796
TELEPIU'.....	2098	788	0.375	987	155	0.157	514	151	0.294	598	482	0.805
TELESETTE.....	3467	1392	0.402	1520	178	0.117	771	245	0.318	1176	969	0.824
TOPOLINO.....	3796	1313	0.346	1858	301	0.162	975	319	0.327	963	693	0.720
SUPPLEMENTI												
SETTIMANALI												
SETTE.....	3302	1287	0.390	1616	281	0.174	790	304	0.385	897	702	0.782
IL VENERDI'.....	4598	1906	0.414	2135	391	0.183	1190	474	0.398	1273	1041	0.817

(valori assoluti x 1000)

MENSILI	Lettori in totale			Frequenza Bassa			Frequenza Media			Frequenza Alta		
	Ultimi 12 Numeri (A)	Ultimo Periodo (B)	Probabilità Lettura (B/A)	Ultimi 12 Numeri (A)	Ultimo Periodo (B)	Probabilità Lettura (B/A)	Ultimi 12 Numeri (A)	Ultimo Periodo (B)	Probabilità Lettura (B/A)	Ultimi 12 Numeri (A)	Ultimo Periodo (B)	Probabilità Lettura (B/A)
ABITARE.....	24451	24451	1.000	24451	24451	1.000	24451	24451	1.000	24451	24451	1.000
AD.....	1305	337	0.258	897	143	0.159	283	90	0.318	124	104	0.842
AIRONE.....	757	226	0.299	462	81	0.176	156	47	0.301	138	98	0.712
ARCHEO.....	2730	787	0.288	1637	230	0.141	694	243	0.350	399	313	0.785
ASTRA.....	416	141	0.340	229	39	0.169	99	46	0.466	87	56	0.648
ATLANTE.....	2147	659	0.307	1435	230	0.160	410	181	0.441	302	248	0.821
AUTO CAPITAL.....	1032	223	0.216	683	73	0.107	229	63	0.276	119	87	0.731
L'AUTOMOBILE.....	382	80	0.209	279	45	0.162	90	30	0.335	13	5	0.346
BELL'ITALIA.....	868	443	0.511	337	78	0.232	172	79	0.460	358	286	0.799
BENISSIMO.....	808	274	0.339	510	82	0.161	157	72	0.458	141	120	0.849
BRAVA CASA.....	5435	1701	0.313	2926	517	0.177	1790	677	0.378	719	507	0.705
CAPITAL.....	2435	676	0.278	1444	231	0.160	685	228	0.333	306	217	0.710
CASAVIVA.....	1658	389	0.235	1170	161	0.138	323	105	0.326	165	123	0.745
100 COSE.....	3785	1066	0.282	2328	360	0.155	964	327	0.339	493	379	0.770
CIAK.....	2765	612	0.221	1752	192	0.110	733	198	0.270	279	222	0.794
CLASS.....	2242	707	0.315	1348	254	0.189	594	232	0.390	300	221	0.738
CONSIGLI PRATICI.....	490	128	0.260	372	69	0.186	90	35	0.390	28	23	0.826
CORTO MALTESE.....	1132	252	0.223	710	97	0.137	297	65	0.218	125	90	0.718
COSMOPOLITAN.....	212	37	0.176	135	15	0.112	61	10	0.162	16	12	0.773
LA CUCINA ITALIANA.....	2015	639	0.317	1191	170	0.143	494	189	0.382	330	280	0.850
ELLE.....	1996	674	0.338	1105	187	0.169	537	218	0.405	354	270	0.762
ESPANSIONE.....	2337	456	0.195	1600	194	0.121	585	169	0.289	152	93	0.613
FOTOGRAFARE.....	139	49	0.354	87	13	0.148	18	6	0.336	33	30	0.916
FRIGIDAIRE.....	855	261	0.305	584	100	0.177	162	63	0.387	128	98	0.768
GARDENIA.....	168	47	0.277	127	28	0.223	36	16	0.441	6	2	0.396
GENTE MESE.....	1039	360	0.346	638	102	0.159	195	90	0.463	206	168	0.815
GENTE MONEY.....	4747	1595	0.336	2672	532	0.199	1438	588	0.409	637	475	0.746
GENTE MOTORI.....	648	91	0.140	456	26	0.058	160	42	0.262	32	22	0.693
GENTE VIAGGI.....	2699	807	0.299	1776	336	0.189	591	239	0.405	333	233	0.698
INSIEME.....	3030	839	0.277	2028	296	0.146	746	332	0.445	255	211	0.827
JESUS.....	2777	897	0.323	1503	255	0.170	797	288	0.362	477	353	0.741
LEI.....	866	182	0.210	604	63	0.104	156	45	0.290	106	74	0.697
LINUS.....	2246	627	0.279	1357	208	0.153	590	206	0.349	298	213	0.716
MADRE.....	1346	307	0.228	884	78	0.088	329	124	0.378	133	104	0.785
MANI DI FATA.....	1098	339	0.309	569	43	0.076	316	117	0.371	213	178	0.838
MARIE CLAIRE-DONNAPIU'.....	4605	1484	0.322	2491	396	0.159	1283	467	0.364	831	622	0.748
MAX.....	1665	534	0.321	1135	219	0.193	326	138	0.424	204	177	0.865
MESSAGGERO DI S.ANTONIO.....	1487	421	0.283	1045	185	0.177	334	148	0.444	107	87	0.812
LA MIA BOUTIQUE.....	3204	1563	0.488	1059	144	0.136	731	294	0.403	1413	1125	0.796
LA MIA CASA.....	1608	621	0.386	964	217	0.225	404	211	0.523	240	194	0.806
MILLEIDEE.....	1333	337	0.253	883	137	0.155	316	100	0.316	134	100	0.743
MODA.....	6710	1844	0.275	3905	567	0.145	2054	719	0.350	751	558	0.743
MUSIC.....	4890	1712	0.350	2923	634	0.217	1396	629	0.450	571	450	0.787
NATURA OGGI.....	590	215	0.364	306	58	0.189	193	102	0.529	91	55	0.601
PER LUI.....	1189	293	0.246	721	85	0.118	306	94	0.307	161	114	0.706
PESCARA.....	713	234	0.329	454	94	0.208	163	71	0.434	96	69	0.723
PHOTO ITALIA.....	400	158	0.395	193	34	0.177	84	39	0.461	123	85	0.691
IL PIACERE.....	440	100	0.227	292	28	0.097	81	21	0.256	67	51	0.758
PLAYMEN.....	752	125	0.167	572	46	0.080	154	55	0.359	25	24	0.966
QUATTORRUOTE.....	104	11	0.101	79	1	0.013	23	7	0.298	3	3	0.888
QUATTRO ZAMPE.....	4628	1661	0.359	2828	652	0.230	1030	425	0.413	770	584	0.758
QUI TOURING.....	958	377	0.394	524	101	0.194	284	132	0.463	150	144	0.962
RAKAM.....	918	516	0.562	296	68	0.229	147	63	0.428	475	385	0.811
ROCKSTAR.....	3635	883	0.243	2301	250	0.109	923	343	0.372	411	290	0.706
SALE E PEPE.....	729	188	0.258	440	51	0.117	207	86	0.414	82	51	0.621
SALVE.....	1631	691	0.423	863	166	0.216	433	217	0.502	336	287	0.854
SCIENZA 2000.....	2679	650	0.243	1679	201	0.120	690	217	0.315	309	232	0.750
SCIENZA E VITA NUOVA.....	323	76	0.234	221	37	0.168	77	22	0.284	24	17	0.694
LE SCIENZE.....	869	219	0.252	563	62	0.110	182	53	0.291	125	104	0.834
SELEZIONE DAL R.DIGEST.....	698	200	0.287	407	52	0.129	170	57	0.334	122	91	0.747
SPEAK UP.....	4744	1703	0.359	2105	325	0.154	1168	314	0.269	1471	1064	0.724
STARBENE.....	889	229	0.258	620	111	0.180	189	74	0.391	79	44	0.556
STORIA ILLUSTRATA.....	2841	739	0.260	1747	258	0.148	766	279	0.364	327	202	0.618
SUPER GOL.....	705	196	0.278	425	45	0.106	193	88	0.458	87	63	0.721
TUTTI FOTOGRAFI.....	391	135	0.345	212	43	0.204	83	24	0.286	95	68	0.715
TUTTO CUCINA.....	256	47	0.183	179	22	0.120	27	6	0.232	50	19	0.379
TUTTO MOTO.....	2955	847	0.286	1661	236	0.142	872	355	0.407	421	256	0.609
TUTTO MUSICA E SPETTACOLO.....	1085	380	0.350	689	140	0.204	230	99	0.429	167	141	0.843
TUTTO TURISMO.....	3797	1427	0.376	1824	331	0.181	1207	525	0.435	767	572	0.745
TUTTO UNCINETTO.....	977	281	0.288	642	75	0.116	188	71	0.375	147	136	0.924
VITAL.....	5296	1395	0.263	3258	540	0.166	1432	480	0.335	606	375	0.619
WEEKEND.....	894	262	0.293	556	92	0.165	199	62	0.310	139	109	0.781
ZOOM.....	446	104	0.233	296	27	0.091	98	29	0.299	52	47	0.912
DIANA (QUINDICINALE).....	142	19	0.135	116	8	0.070	23	8	0.347	3	3	1.000
STARTER(QUINDICINALE).....	380	148	0.388	209	35	0.169	86	41	0.477	85	71	0.838
STARTER(QUINDICINALE).....	321	45	0.140	250	25	0.100	42	12	0.290	29	8	0.269

Responsabili acquisti

TAV. 88

(valori assoluti x 1000)

	Lettori in totale			Frequenza Bassa			Frequenza Media			Frequenza Alta		
	Ultimi 12 Numeri (A)	Ultimo Periodo (B)	Probabilità Lettura (B/A)	Ultimi 12 Numeri (A)	Ultimo Periodo (B)	Probabilità Lettura (B/A)	Ultimi 12 Numeri (A)	Ultimo Periodo (B)	Probabilità Lettura (B/A)	Ultimi 12 Numeri (A)	Ultimo Periodo (B)	Probabilità Lettura (B/A)
SETTIMANALI	19253	19253	1.000	19253	19253	1.000	19253	19253	1.000	19253	19253	1.000
AMICA.....	4742	990	0.209	3063	360	0.118	1294	367	0.284	384	263	0.685
ANNA.....	3999	921	0.230	2610	332	0.127	970	284	0.293	418	304	0.728
AUTO OGGI.....	554	121	0.218	377	58	0.155	104	15	0.147	73	47	0.645
AUTOSPRINT.....	546	150	0.275	336	46	0.138	101	20	0.201	109	83	0.764
BELLA.....	3931	1120	0.285	2300	331	0.144	1083	368	0.340	548	420	0.767
CIAO 2001.....	137	20	0.145	113	7	0.066	13	5	0.381	11	7	0.676
CIOE'.....	826	243	0.294	472	80	0.170	189	67	0.353	164	96	0.585
CONFIDENZE.....	2791	727	0.261	1457	129	0.089	760	184	0.243	574	413	0.720
DOLLY.....	387	102	0.264	226	32	0.140	92	25	0.273	70	45	0.648
DOMENICA DEL CORRIERE.....	1633	432	0.265	918	98	0.107	417	99	0.238	298	235	0.790
DOMENICA QUIZ.....	548	182	0.332	285	23	0.080	130	49	0.376	133	110	0.829
DONNA MODERNA.....	1450	581	0.401	812	184	0.226	337	156	0.462	302	242	0.800
EPOCA.....	2332	403	0.173	1569	133	0.085	505	107	0.213	258	163	0.632
L'ESPRESSO.....	2725	798	0.293	1457	158	0.108	709	225	0.317	559	415	0.743
EUROPEO.....	1619	258	0.159	1055	105	0.099	387	69	0.178	177	84	0.476
EVA EXPRESS.....	1752	473	0.270	1031	154	0.149	432	129	0.299	288	190	0.659
FAMIGLIA CRISTIANA.....	6309	2568	0.407	2620	328	0.125	1423	438	0.308	2266	1801	0.795
GENTE.....	6302	2165	0.344	3259	547	0.168	1764	604	0.342	1279	1013	0.792
GIOIA.....	5324	1272	0.239	3295	443	0.134	1398	409	0.292	631	421	0.667
IL GIORNALINO.....	548	196	0.358	287	47	0.163	88	11	0.125	173	138	0.800
GRAND HOTEL.....	2132	1025	0.481	811	116	0.143	480	188	0.392	841	721	0.857
GRAZIA.....	4904	1205	0.246	2965	384	0.129	1288	359	0.279	651	462	0.710
GUERIN SPORTIVO.....	263	89	0.337	116	16	0.139	75	32	0.421	72	41	0.569
GUIDA CUCINA.....	2116	595	0.281	1043	116	0.111	574	147	0.257	499	331	0.664
GUIDA TV.....	1913	727	0.380	846	100	0.119	431	125	0.290	636	501	0.788
INTIMITA'.....	2896	936	0.323	1436	119	0.083	706	236	0.334	755	581	0.770
INTREPIDO.....	718	178	0.248	354	27	0.077	176	47	0.267	188	104	0.552
IL MONDO.....	265	50	0.187	179	22	0.121	46	10	0.215	41	18	0.442
MONDO ECONOMICO.....	278	67	0.239	155	8	0.049	63	22	0.345	60	37	0.620
IL MONELLO.....	780	190	0.244	442	47	0.107	191	44	0.232	147	99	0.671
NOVELLA 2000.....	3622	969	0.267	2234	322	0.144	907	281	0.309	480	366	0.762
OGGI.....	6389	1859	0.291	3582	479	0.134	1723	570	0.331	1084	810	0.747
ONDA TV.....	839	242	0.289	399	23	0.057	177	34	0.192	263	186	0.706
PANORAMA.....	3096	961	0.310	1661	246	0.148	800	249	0.311	635	466	0.733
RADIOCORRIERE TV.....	1949	566	0.291	1041	110	0.105	473	121	0.257	435	335	0.771
IL SABATO.....	249	65	0.262	151	24	0.161	65	15	0.238	33	26	0.774
SORRISI E CANZONI TV.....	7355	4043	0.550	2258	412	0.182	1546	550	0.356	3551	3081	0.868
STOP.....	2210	717	0.325	1197	137	0.115	498	179	0.360	515	401	0.778
TELEPIU'.....	1324	519	0.392	539	72	0.133	347	92	0.264	439	356	0.811
TELESETTE.....	2263	954	0.422	962	113	0.117	484	181	0.375	817	660	0.808
TOPOLINO.....	2478	820	0.331	1198	156	0.131	631	210	0.332	650	454	0.699
SUPPLEMENTI												
SETTIMANALI												
SETTE.....	2285	948	0.415	1053	185	0.176	534	224	0.420	698	539	0.772
IL VENERDI'.....	3096	1340	0.433	1365	230	0.168	763	321	0.421	968	789	0.815

(valori assoluti x 1000)

	Lettori in totale			Frequenza Bassa			Frequenza Media			Frequenza Alta		
	Ultimi 12 Numeri (A)	Ultimo Periodo (B)	Probabilità Lettura (B/A)	Ultimi 12 Numeri (A)	Ultimo Periodo (B)	Probabilità Lettura (B/A)	Ultimi 12 Numeri (A)	Ultimo Periodo (B)	Probabilità Lettura (B/A)	Ultimi 12 Numeri (A)	Ultimo Periodo (B)	Probabilità Lettura (B/A)
MENSILI	19253	19253	1.000	19253	19253	1.000	19253	19253	1.000	19253	19253	1.000
ABITARE.....	1055	239	0.227	735	92	0.125	238	81	0.340	82	66	0.810
AD.....	455	116	0.254	298	45	0.151	92	23	0.252	65	47	0.729
AIRONE.....	1824	550	0.301	986	104	0.106	518	190	0.366	319	256	0.801
ARCHEO.....	259	90	0.347	143	30	0.211	55	16	0.296	61	43	0.710
ASTRA.....	1055	284	0.269	682	80	0.118	217	80	0.369	156	124	0.792
ATLANTE.....	703	152	0.216	470	44	0.093	142	41	0.287	91	68	0.742
AUTO CAPITAL.....	258	59	0.229	154	22	0.141	85	30	0.358	19	7	0.358
L'AUTOMOBILE.....	722	360	0.499	255	55	0.214	145	51	0.349	322	255	0.791
BELL'ITALIA.....	589	196	0.333	369	51	0.139	97	36	0.374	123	109	0.885
BENISSIMO.....	3519	1167	0.332	1802	365	0.203	1242	469	0.378	476	333	0.699
BRAVA CASA.....	1768	459	0.260	1062	144	0.136	493	156	0.317	213	159	0.746
CAPITAL.....	1179	280	0.237	806	130	0.162	256	72	0.283	118	77	0.655
CASAVIVA.....	2891	740	0.256	1791	250	0.139	772	232	0.301	328	258	0.785
100 COSE.....	1204	239	0.198	748	55	0.073	342	89	0.259	113	95	0.843
CIAK.....	755	250	0.331	454	71	0.157	171	77	0.448	130	102	0.783
CLASS.....	290	57	0.196	215	15	0.071	55	28	0.505	19	14	0.736
CONSIGLI PRATICI.....	906	192	0.212	549	59	0.107	251	59	0.236	105	74	0.709
CORTO MALTESE.....	157	31	0.196	77	4	0.053	53	9	0.175	27	17	0.646
COSMOPOLITAN.....	1027	239	0.233	699	86	0.123	206	62	0.300	121	91	0.754
LA CUCINA ITALIANA.....	1704	553	0.324	955	161	0.169	463	180	0.390	286	211	0.738
ELLE.....	1080	194	0.180	740	58	0.078	262	96	0.368	78	40	0.514
ESPANSIONE.....	137	62	0.454	86	17	0.200	14	11	0.774	37	34	0.924
FOTOGRAFARE.....	591	160	0.271	376	54	0.144	135	50	0.373	79	56	0.705
FRIGIDAIRE.....	117	33	0.281	85	19	0.220	28	12	0.413	4	3	0.673
GARDENIA.....	776	275	0.354	477	69	0.144	155	84	0.541	145	122	0.842
GENTE MESE.....	3103	1007	0.325	1737	316	0.182	920	343	0.372	446	349	0.782
GENTE MONEY.....	472	81	0.172	316	28	0.089	135	39	0.288	20	14	0.711
GENTE MOTORI.....	2058	578	0.281	1252	186	0.148	521	187	0.358	285	205	0.721
GENTE VIAGGI.....	2063	502	0.243	1398	168	0.120	503	193	0.384	162	141	0.868
INSIEME.....	2059	695	0.337	1064	176	0.166	593	200	0.338	401	318	0.793
JESUS.....	578	142	0.246	373	41	0.109	102	27	0.267	103	74	0.720
LEI.....	843	221	0.262	502	47	0.094	213	81	0.382	129	93	0.717
LINUS.....	738	167	0.227	477	40	0.084	172	56	0.328	89	71	0.797
MADRE.....	880	255	0.289	465	42	0.091	238	70	0.293	177	143	0.806
MANI DI FATA.....	3569	1094	0.306	1986	294	0.148	961	339	0.352	622	461	0.741
MARIE CLAIRE-DONNAPIU'.....	890	260	0.292	580	94	0.162	200	74	0.370	110	92	0.833
MAX.....	495	115	0.233	355	45	0.125	97	44	0.453	43	27	0.626
MESSAGGERO DI S.ANTONIO.....	2431	1197	0.492	723	86	0.119	587	239	0.407	1121	872	0.777
LA MIA BOUTIQUE.....	981	353	0.360	602	132	0.220	247	116	0.468	132	105	0.795
LA MIA CASA.....	946	232	0.245	624	90	0.145	240	71	0.296	82	70	0.858
MILLEIDEE.....	4752	1344	0.283	2715	394	0.145	1466	523	0.356	571	427	0.748
MODA.....	2692	945	0.351	1648	333	0.202	753	376	0.499	291	236	0.813
MUSIC.....	153	45	0.292	106	17	0.157	23	16	0.676	24	12	0.520
NATURA OGGI.....	812	186	0.229	477	56	0.117	224	65	0.290	111	66	0.590
PER LUI.....	208	69	0.331	102	17	0.168	62	20	0.321	44	32	0.724
PESCARA.....	369	138	0.373	167	29	0.176	86	30	0.346	116	78	0.676
PHOTO ITALIA.....	294	57	0.194	202	14	0.071	46	16	0.356	46	26	0.572
IL PIACERE.....	447	78	0.175	332	36	0.108	94	23	0.241	21	20	0.946
PLAYMEN.....	151	25	0.163	114	7	0.062	26	8	0.305	11	10	0.877
QUATTORRUOTE.....	3568	1228	0.344	2083	398	0.191	830	323	0.390	655	507	0.774
QUATTRO ZAMPE.....	513	220	0.428	256	53	0.206	147	65	0.441	109	102	0.937
QUI TOURING.....	695	443	0.637	189	40	0.209	73	37	0.506	433	366	0.846
RAKAM.....	2767	675	0.244	1697	157	0.093	737	277	0.376	333	240	0.720
ROCKSTAR.....	167	41	0.246	101	6	0.064	34	20	0.582	32	15	0.462
SALE E PEPE.....	1161	467	0.402	587	117	0.200	344	161	0.469	230	189	0.820
SALVE.....	1824	446	0.245	1161	145	0.125	466	146	0.313	197	155	0.789
SCIENZA 2000.....	257	58	0.225	174	28	0.160	62	16	0.265	21	13	0.638
SCIENZA E VITA NUOVA.....	580	168	0.290	367	49	0.133	128	50	0.394	86	69	0.804
LE SCIENZE.....	492	162	0.328	285	40	0.139	109	46	0.422	97	76	0.781
SELEZIONE DAL R.DIGEST.....	3634	1273	0.350	1602	224	0.140	889	227	0.256	1143	822	0.719
SPEAK UP.....	254	51	0.200	167	22	0.134	44	11	0.244	43	18	0.415
STARBENE.....	1935	502	0.259	1191	164	0.138	521	194	0.372	223	143	0.643
STORIA ILLUSTRATA.....	596	149	0.251	349	29	0.083	180	64	0.356	67	56	0.840
SUPER GOL.....	282	89	0.316	148	15	0.102	64	25	0.394	70	49	0.697
TUTTI FOTOGRAFI.....	194	39	0.202	125	16	0.128	27	7	0.258	42	16	0.383
TUTTO CUCINA.....	2322	644	0.277	1304	177	0.136	709	291	0.411	309	175	0.567
TUTTO MOTO.....	758	257	0.339	460	79	0.173	141	44	0.312	157	134	0.851
TUTTO MUSICA E SPETTACOLO.....	1344	400	0.298	705	96	0.136	379	111	0.294	261	193	0.738
TUTTO TURISMO.....	669	201	0.301	422	46	0.109	136	54	0.395	111	101	0.913
TUTTO UNCINETTO.....	3964	1004	0.253	2436	396	0.163	1104	345	0.312	424	263	0.621
VITAL.....	339	88	0.259	242	38	0.159	53	17	0.315	44	33	0.742
WEEKEND.....	299	76	0.255	194	25	0.127	64	12	0.185	41	40	0.971
ZOOM.....	86	15	0.175	78	12	0.151	7	3	0.460	0	0	
DIANA (QUINDICINALE).....	324	125	0.385	163	26	0.161	73	26	0.360	88	72	0.821
STARTER(QUINDICINALE).....	257	50	0.193	184	25	0.135	44	13	0.284	29	12	0.426

Stima delle audiences cumulate dei settimanali a 2, 3, 6, 9, 12 uscite

	Audience ultimo periodo		Stima audience cumulata dopo				Audience ultimi 12 num.
	.000	%	2 uscite	3 uscite	6 uscite	9 uscite	
SETTIMANALI	47046	100.0					
AMICA.....	2150	4.6	3463	4397	6121	7048	8728
ANNA.....	1684	3.6	2739	3509	4987	5811	7315
AUTO OGGI.....	1275	2.7	1965	2423	3216	3622	4277
AUTOSPRINT.....	1242	2.6	1902	2328	3056	3427	4019
BELLA.....	1756	3.7	2759	3454	4694	5336	6441
CIAO 2001.....	212	0.5	344	440	621	723	979
CIOE'.....	1180	2.5	1806	2195	2808	3096	3592
CONFIDENZE.....	1226	2.6	1852	2265	3020	3445	4363
DOLLY.....	518	1.1	795	970	1273	1440	1828
DOMENICA DEL CORRIERE.....	1290	2.7	1961	2413	3249	3727	4802
DOMENICA QUIZ.....	584	1.2	831	992	1285	1454	1887
DONNA MODERNA.....	1130	2.4	1611	1922	2424	2644	2905
EPOCA.....	1351	2.9	2184	2796	4008	4742	6526
L'ESPRESSO.....	3060	6.5	4569	5543	7194	8016	9391
EUROPEO.....	1230	2.6	2015	2586	3673	4286	5504
EVA EXPRESS.....	1091	2.3	1719	2149	2914	3315	4015
FAMIGLIA CRISTIANA.....	6158	13.1	8338	9535	11463	12447	14221
GENTE.....	4896	10.4	7345	8941	11666	13020	15005
GIOIA.....	2370	5.0	3875	4945	6912	7977	9970
IL GIORNALINO.....	577	1.2	783	909	1133	1253	1495
GRAND HOTEL.....	2223	4.7	2939	3346	4005	4321	4817
GRAZIA.....	2132	4.5	3403	4291	5947	6871	8684
GUERIN SPORTIVO.....	926	2.0	1335	1577	1961	2150	2512
GUIDA CUCINA.....	1085	2.3	1661	2028	2663	3012	3743
GUIDA TV.....	1891	4.0	2645	3089	3834	4229	5011
INTIMITA'.....	1562	3.3	2241	2645	3328	3710	4699
INTREPIDO.....	1104	2.3	1710	2095	2720	3034	3631
IL MONDO.....	248	0.5	379	475	670	792	1139
MONDO ECONOMICO.....	288	0.6	427	516	672	761	1014
IL MONELLO.....	682	1.5	1086	1364	1885	2197	2944
NOVELLA 2000.....	2198	4.7	3481	4365	5946	6764	8105
OGGI.....	4407	9.4	6853	8487	11358	12857	15339
ONDA TV.....	880	1.9	1294	1544	1976	2221	2854
PANORAMA.....	3371	7.2	5067	6170	8043	8961	10318
RADIOCORRIERE TV.....	1788	3.8	2720	3342	4470	5084	6244
IL SABATO.....	255	0.5	376	451	578	643	775
SORRISI E CANZONI TV.....	11549	24.5	14688	16251	18529	19474	20489
STOP.....	1570	3.3	2290	2750	3563	4009	4936
TELEPIU'.....	1485	3.2	2080	2444	3052	3357	3843
TELESETTE.....	2725	5.8	3680	4243	5218	5743	6812
TOPOLINO.....	3075	6.5	4482	5305	6568	7137	7938
SUPPLEMENTI							
SETTIMANALI							
SETTE.....	3027	6.4	4288	5049	6280	6868	7702
IL VENERDI'.....	4670	9.9	6443	7475	9085	9812	10673

Stima delle audiences cumulate dei settimanali a 2, 3, 6, 9, 12 uscite

	Audience ultimo periodo		Stima audience cumulata dopo				Audience ultimi 12 num.
	.000	%	2 uscite	3 uscite	6 uscite	9 uscite	
MENSILI	47046	100.0					
ABITARE.....	684	1.5	1095	1389	1927	2212	2724
AD.....	463	1.0	707	866	1134	1267	1490
AIRONE.....	1959	4.2	2942	3594	4719	5284	6235
ARCHEO.....	292	0.6	449	549	707	778	871
ASTRA.....	860	1.8	1278	1554	2057	2341	2944
ATLANTE.....	672	1.4	1065	1347	1880	2172	2768
AUTO CAPITAL.....	474	1.0	745	933	1274	1462	1840
L'AUTOMOBILE.....	1826	3.9	2471	2814	3294	3474	3635
BELL'ITALIA.....	610	1.3	877	1049	1340	1488	1738
BENISSIMO.....	1792	3.8	2823	3494	4589	5104	5864
BRAVA CASA.....	912	1.9	1411	1747	2321	2604	3110
CAPITAL.....	1091	2.3	1698	2116	2882	3305	4108
CASAVIVA.....	1659	3.5	2528	3116	4149	4675	5519
100 COSE.....	750	1.6	1171	1478	2081	2441	3368
CIAK.....	1736	3.7	2672	3267	4226	4672	5300
CLASS.....	345	0.7	534	664	886	995	1249
CONSIGLI PRATICI.....	307	0.7	493	625	878	1026	1388
CORTO MALTESE.....	190	0.4	279	339	452	518	686
COSMOPOLITAN.....	859	1.8	1284	1580	2132	2434	3006
LA CUCINA ITALIANA.....	1005	2.1	1530	1865	2411	2670	3051
ELLE.....	566	1.2	949	1233	1790	2120	2930
ESPANSIONE.....	168	0.4	236	282	367	419	566
FOTOGRAFARE.....	956	2.0	1413	1712	2210	2449	2803
FRIGIDAIRE.....	163	0.3	268	340	463	523	620
GARDENIA.....	564	1.2	804	980	1232	1374	1674
GENTE MESE.....	2809	6.0	4316	5287	6802	7438	8084
GENTE MONEY.....	360	0.8	582	742	1049	1229	1715
GENTE MOTORI.....	4265	9.1	6293	7503	9272	9969	10708
GENTE VIAGGI.....	1877	4.0	2917	3646	4965	5661	6884
INSIEME.....	1206	2.6	1779	2150	2777	3098	3753
JESUS.....	399	0.8	605	749	1026	1192	1596
LEI.....	767	1.6	1196	1481	1977	2230	2684
LINUS.....	706	1.5	1081	1336	1811	2089	2816
MADRE.....	461	1.0	652	769	961	1063	1359
MANI DI FATA.....	1596	3.4	2435	2978	3897	4359	5120
MARIE CLAIRE-DONNAPIU'.....	670	1.4	996	1213	1581	1753	1989
MAX.....	1022	2.2	1535	1882	2489	2800	3301
MESSAGGERO DI S.ANTONIO.....	2639	5.6	3617	4131	4875	5224	5861
LA MIA BOUTIQUE.....	700	1.5	1026	1225	1527	1653	1793
LA MIA CASA.....	473	1.0	762	970	1349	1550	1922
MILLEIDEE.....	2020	4.3	3222	4052	5524	6286	7617
MODA.....	2404	5.1	3681	4503	5832	6440	7202
MUSIC.....	429	0.9	664	813	1048	1158	1332
NATURA OGGI.....	761	1.6	1151	1405	1830	2045	2481
PER LUI.....	604	1.3	902	1089	1380	1509	1667
PESCARO.....	825	1.8	1185	1399	1717	1846	1974
PHOTO ITALIA.....	450	1.0	681	844	1156	1334	1722
IL PIACERE.....	300	0.6	478	611	876	1038	1485
PLAYMEN.....	273	0.6	430	544	767	898	1247
QUATTORRUOTE.....	7446	15.8	10519	12231	14532	15321	15948
QUATTRO ZAMPE.....	623	1.3	909	1094	1388	1515	1665
QUI TOURING.....	1280	2.7	1619	1781	1999	2089	2212
RAKAM.....	980	2.0	1530	1923	2650	3074	4132
ROCKSTAR.....	551	1.2	855	1053	1385	1553	1912
SALE E PEPE.....	910	1.9	1270	1486	1818	1962	2154
SALVE.....	1115	2.4	1744	2190	3012	3453	4255
SCIENZA 2000.....	187	0.4	311	399	553	629	768
SCIENZA E VITA NUOVA.....	539	1.1	810	997	1355	1569	2093
LE SCIENZE.....	574	1.2	875	1065	1377	1533	1848
SELEZIONE DAL R.DIGEST.....	3510	7.5	4989	5866	7323	8072	9408
SPEAK UP.....	462	1.0	760	969	1330	1502	1742
STARBENE.....	1147	2.4	1823	2280	3072	3479	4224
STORIA ILLUSTRATA.....	570	1.2	853	1032	1342	1512	1894
SUPER GOL.....	1082	2.3	1530	1796	2178	2337	2553
TUTTI FOTOGRAFI.....	312	0.7	454	549	711	791	927
TUTTO CUCINA.....	1134	2.4	1794	2225	2943	3306	3982
TUTTO MOTO.....	1983	4.2	2949	3529	4364	4676	4952
TUTTO MUSICA E SPETTACOLO.....	2750	5.8	4129	4960	6212	6753	7470
TUTTO TURISMO.....	746	1.6	1100	1340	1766	1991	2429
TUTTO UNCINETTO.....	1509	3.2	2480	3161	4363	4978	5967
VITAL.....	354	0.8	537	663	888	1004	1206
WEEKEND.....	275	0.6	426	534	737	853	1119
ZOOM.....	131	0.3	210	269	386	457	650
DIANA (QUINDICINALE).....	540	1.1	738	856	1058	1170	1431
STARTER(QUINDICINALE).....	501	1.1	840	1088	1557	1820	2366

Stima delle audiences cumulate dei settimanali a 2, 3, 6, 9, 12 uscite

	Audience ultimo periodo		Stima audience cumulata dopo				Audience ultimi 12 num.
	.000	%	2 uscite	3 uscite	6 uscite	9 uscite	
SETTIMANALI	22595	100.0					
AMICA.....	512	2.3	810	1013	1377	1570	1886
ANNA.....	253	1.1	406	525	776	927	1248
AUTO OGGI.....	1099	4.9	1679	2062	2728	3070	3616
AUTOSPRINT.....	1103	4.9	1683	2054	2674	2983	3457
BELLA.....	213	0.9	366	480	691	802	993
CIAO 2001.....	143	0.6	226	285	394	453	581
CIOE'.....	287	1.3	462	583	802	919	1148
CONFIDENZE.....	221	1.0	313	376	492	552	650
DOLLY.....	95	0.4	149	186	251	289	379
DOMENICA DEL CORRIERE.....	778	3.4	1199	1480	1980	2253	2784
DOMENICA QUIZ.....	323	1.4	454	545	718	819	1060
DONNA MODERNA.....	155	0.7	236	292	387	428	467
EPOCA.....	848	3.8	1350	1714	2412	2810	3640
L'ESPRESSO.....	1934	8.6	2903	3524	4554	5047	5717
EUROPEO.....	875	3.9	1407	1782	2471	2842	3510
EVA EXPRESS.....	382	1.7	596	742	1007	1152	1429
FAMIGLIA CRISTIANA.....	2857	12.6	3857	4392	5217	5619	6296
GENTE.....	2034	9.0	3096	3782	4929	5493	6306
GIOIA.....	420	1.9	693	895	1284	1512	2024
IL GIORNALINO.....	282	1.2	385	444	543	595	702
GRAND HOTEL.....	719	3.2	980	1138	1405	1535	1714
GRAZIA.....	420	1.9	671	846	1175	1363	1767
GUERIN SPORTIVO.....	841	3.7	1204	1417	1759	1929	2207
GUIDA CUCINA.....	282	1.2	414	489	602	656	759
GUIDA TV.....	909	4.0	1270	1479	1819	1996	2340
INTIMITA'.....	324	1.4	465	555	707	785	936
INTREPIDO.....	842	3.7	1291	1571	2019	2238	2607
IL MONDO.....	196	0.9	297	369	515	607	802
MONDO ECONOMICO.....	229	1.0	332	397	513	580	725
IL MONELLO.....	406	1.8	650	814	1110	1283	1735
NOVELLA 2000.....	843	3.7	1312	1624	2160	2430	2876
OGGI.....	1929	8.5	3011	3731	4988	5648	6779
ONDA TV.....	473	2.1	692	821	1033	1144	1356
PANORAMA.....	2049	9.1	3069	3730	4845	5375	6069
RADIOCORRIERE TV.....	1066	4.7	1623	1995	2653	2989	3488
IL SABATO.....	176	0.8	254	302	377	411	460
SORRISI E CANZONI TV.....	5497	24.3	6979	7725	8797	9238	9736
STOP.....	600	2.7	901	1100	1465	1665	2034
TELEPIU'.....	698	3.1	974	1139	1407	1541	1744
TELESETTE.....	1333	5.9	1817	2108	2612	2871	3345
TOPOLINO.....	1762	7.8	2523	2951	3575	3836	4141
SUPPLEMENTI							
SETTIMANALI							
SETTE.....	1741	7.7	2452	2883	3586	3921	4400
IL VENERDI'.....	2764	12.2	3767	4341	5226	5623	6075

Stima delle audiences cumulate dei settimanali a 2, 3, 6, 9, 12 uscite

	Audience ultimo periodo		Stima audience cumulata dopo				Audience ultimi 12 num.
	.000	%	2 uscite	3 uscite	6 uscite	9 uscite	
MENSILI	22595	100.0					
ABITARE.....	347	1.5	589	728	1014	1163	1419
AD.....	237	1.0	356	434	566	630	733
AIRONE.....	1173	5.2	1750	2131	2774	3082	3505
ARCHEO.....	150	0.7	235	291	381	418	455
ASTRA.....	201	0.9	299	361	483	564	797
ATLANTE.....	449	2.0	709	896	1242	1422	1736
AUTO CAPITAL.....	394	1.7	609	755	1022	1171	1458
L'AUTOMOBILE.....	1382	6.1	1876	2141	2516	2656	2767
BELL'ITALIA.....	336	1.5	485	580	737	813	930
BENISSIMO.....	92	0.4	152	194	272	318	429
BRAVA CASA.....	236	1.0	339	409	528	585	675
CAPITAL.....	702	3.1	1081	1335	1783	2023	2451
CASAVIVA.....	593	2.6	872	1055	1361	1509	1734
100 COSE.....	139	0.6	208	258	359	424	603
CIAK.....	1029	4.6	1572	1911	2448	2699	3058
CLASS.....	217	1.0	335	416	562	635	759
CONSIGLI PRATICI.....	56	0.2	84	102	133	152	257
CORTO MALTESE.....	153	0.7	218	259	332	374	474
COSMOPOLITAN.....	220	1.0	359	463	669	784	991
LA CUCINA ITALIANA.....	331	1.5	523	648	848	938	1056
ELLE.....	110	0.5	180	231	337	406	593
ESPANSIONE.....	118	0.5	171	205	268	308	427
FOTOGRAFARE.....	695	3.1	1017	1224	1564	1724	1948
FRIGIDAIRE.....	117	0.5	190	240	327	370	451
GARDENIA.....	204	0.9	289	349	454	508	635
GENTE MESE.....	1214	5.4	1860	2278	2908	3149	3337
GENTE MONEY.....	270	1.2	429	541	746	858	1068
GENTE MOTORI.....	3457	15.3	5021	5928	7196	7657	8009
GENTE VIAGGI.....	1038	4.6	1626	2046	2810	3203	3854
INSIEME.....	310	1.4	417	485	610	692	976
JESUS.....	217	1.0	315	382	503	572	730
LEI.....	140	0.6	212	258	338	377	439
LINUS.....	399	1.8	610	751	1009	1153	1470
MADRE.....	122	0.5	181	212	248	258	261
MANI DI FATA.....	112	0.5	187	243	347	403	515
MARIE CLAIRE-DONNAPIU'.....	137	0.6	198	235	290	311	324
MAX.....	602	2.7	877	1061	1384	1552	1814
MESSAGGERO DI S.ANTONIO.....	1076	4.8	1547	1807	2187	2362	2657
LA MIA BOUTIQUE.....	78	0.3	114	137	169	180	185
LA MIA CASA.....	136	0.6	226	290	404	467	589
MILLEIDEE.....	176	0.8	300	393	571	674	907
MODA.....	692	3.1	1067	1314	1740	1960	2312
MUSIC.....	214	0.9	339	423	564	632	742
NATURA OGGI.....	468	2.1	692	828	1035	1127	1292
PER LUI.....	369	1.6	540	644	803	871	954
PESCARRE.....	668	3.0	955	1130	1389	1490	1574
PHOTO ITALIA.....	351	1.6	532	659	895	1024	1282
IL PIACERE.....	174	0.8	277	353	497	576	733
PLAYMEN.....	263	1.2	413	523	739	865	1143
QUATTORRUOTE.....	5785	25.6	8002	9178	10642	11079	11320
QUATTRO ZAMPE.....	246	1.1	385	474	611	665	707
QUI TOURING.....	764	3.4	951	1039	1160	1212	1295
RAKAM.....	77	0.3	135	182	278	339	497
ROCKSTAR.....	363	1.6	559	687	897	999	1183
SALE E PEPE.....	219	1.0	301	351	432	469	523
SALVE.....	465	2.1	715	892	1206	1362	1576
SCIENZA 2000.....	111	0.5	185	237	325	367	445
SCIENZA E VITA NUOVA.....	320	1.4	491	608	828	955	1224
LE SCIENZE.....	373	1.7	573	697	892	984	1149
SELEZIONE DAL R.DIGEST.....	1806	8.0	2498	2905	3589	3948	4664
SPEAK UP.....	233	1.0	384	491	676	760	853
STARBENE.....	408	1.8	628	777	1039	1174	1383
STORIA ILLUSTRATA.....	374	1.7	561	677	876	981	1188
SUPER GOL.....	927	4.1	1331	1558	1884	2017	2162
TUTTI FOTOGRAFI.....	265	1.2	373	442	553	602	671
TUTTO CUCINA.....	288	1.3	456	569	763	862	1028
TUTTO MOTO.....	1603	7.1	2391	2854	3495	3719	3867
TUTTO MUSICA E SPETTACOLO.....	1323	5.9	2025	2460	3109	3376	3672
TUTTO TURISMO.....	465	2.1	703	859	1121	1249	1452
TUTTO UNCINETTO.....	114	0.5	193	252	375	455	671
VITAL.....	92	0.4	137	168	228	259	312
WEEKEND.....	172	0.8	274	346	475	542	673
ZOOM.....	112	0.5	178	226	321	376	508
DIANA (QUINDICINALE).....	392	1.7	533	616	760	843	1051
STARTER(QUINDICINALE).....	456	2.0	759	978	1384	1608	2046

Stima delle audiences cumulate dei settimanali a 2, 3, 6, 9, 12 uscite

	Audience ultimo periodo		Stima audience cumulata dopo				Audience ultimi 12 num.
	.000	%	2 uscite	3 uscite	6 uscite	9 uscite	
SETTIMANALI	24451	100.0					
AMICA.....	1638	6.7	2653	3384	4744	5478	6842
ANNA.....	1431	5.9	2333	2984	4211	4884	6067
AUTO OGGI.....	176	0.7	286	360	488	552	661
AUTOSPRINT.....	139	0.6	219	275	382	444	562
BELLA.....	1542	6.3	2393	2974	4002	4535	5449
CIAO 2001.....	69	0.3	118	155	227	269	398
CIOE'.....	893	3.7	1344	1612	2007	2177	2444
CONFIDENZE.....	1005	4.1	1539	1889	2528	2892	3713
DOLLY.....	423	1.7	645	785	1021	1152	1449
DOMENICA DEL CORRIERE.....	512	2.1	762	934	1269	1474	2018
DOMENICA QUIZ.....	262	1.1	377	447	567	635	827
DONNA MODERNA.....	975	4.0	1374	1630	2037	2216	2438
EPOCA.....	503	2.1	834	1082	1595	1933	2886
L'ESPRESSO.....	1125	4.6	1666	2020	2639	2970	3674
EUROPEO.....	355	1.5	607	803	1202	1444	1994
EVA EXPRESS.....	709	2.9	1123	1407	1907	2164	2587
FAMIGLIA CRISTIANA.....	3301	13.5	4481	5143	6246	6828	7925
GENTE.....	2862	11.7	4250	5159	6737	7526	8699
GIOIA.....	1951	8.0	3182	4050	5627	6465	7946
IL GIORNALINO.....	295	1.2	398	465	590	659	793
GRAND HOTEL.....	1504	6.2	1959	2208	2600	2786	3103
GRAZIA.....	1712	7.0	2732	3445	4772	5508	6917
GUERIN SPORTIVO.....	85	0.3	131	160	202	221	305
GUIDA CUCINA.....	803	3.3	1247	1539	2061	2356	2984
GUIDA TV.....	981	4.0	1374	1609	2015	2233	2671
INTIMITA'.....	1238	5.1	1776	2090	2621	2925	3763
INTREPIDO.....	263	1.1	419	524	702	796	1024
IL MONDO.....	52	0.2	82	106	155	185	337
MONDO ECONOMICO.....	59	0.2	95	119	159	181	289
IL MONELLO.....	276	1.1	436	550	776	914	1210
NOVELLA 2000.....	1356	5.5	2169	2742	3786	4334	5230
OGGI.....	2478	10.1	3842	4756	6371	7209	8560
ONDA TV.....	407	1.7	602	723	943	1077	1498
PANORAMA.....	1322	5.4	1999	2439	3199	3586	4249
RADIOCORRIERE TV.....	723	3.0	1097	1347	1817	2095	2756
IL SABATO.....	79	0.3	121	149	201	233	315
SORRISI E CANZONI TV.....	6052	24.8	7708	8526	9732	10237	10754
STOP.....	970	4.0	1388	1649	2098	2344	2903
TELEPIU'.....	788	3.2	1106	1305	1645	1816	2098
TELESETTE.....	1392	5.7	1863	2136	2607	2872	3467
TOPOLINO.....	1313	5.4	1958	2355	2993	3301	3796
SUPPLEMENTI							
SETTIMANALI							
SETTE.....	1287	5.3	1836	2165	2694	2946	3302
IL VENERDI'.....	1906	7.8	2676	3134	3859	4189	4598

Stima delle audiences cumulate dei settimanali a 2, 3, 6, 9, 12 uscite

	Audience ultimo periodo		Stima audience cumulata dopo				Audience ultimi 12 num.
	.000	%	2 uscite	3 uscite	6 uscite	9 uscite	
MENSILI	24451	100.0					
ABITARE.....	337	1.4	526	661	913	1049	1305
AD.....	226	0.9	350	431	569	637	757
AIRONE.....	787	3.2	1192	1463	1944	2202	2730
ARCHEO.....	141	0.6	214	258	326	360	416
ASTRA.....	659	2.7	979	1192	1573	1777	2147
ATLANTE.....	223	0.9	356	451	637	750	1032
AUTO CAPITAL.....	80	0.3	136	178	252	291	382
L'AUTOMOBILE.....	443	1.8	595	673	778	818	868
BELL'ITALIA.....	274	1.1	392	469	603	675	808
BENISSIMO.....	1701	7.0	2671	3300	4317	4786	5435
BRAVA CASA.....	676	2.8	1072	1338	1793	2019	2435
CAPITAL.....	389	1.6	617	781	1099	1282	1658
CASAVIVA.....	1086	4.4	1656	2060	2788	3166	3785
100 COSE.....	612	2.5	962	1220	1722	2016	2765
CIAK.....	707	2.9	1100	1356	1778	1973	2242
CLASS.....	128	0.5	199	247	324	360	490
CONSIGLI PRATICI.....	252	1.0	408	522	745	874	1132
CORTO MALTESE.....	37	0.2	61	80	120	145	212
COSMOPOLITAN.....	639	2.6	925	1117	1463	1650	2015
LA CUCINA ITALIANA.....	674	2.8	1007	1216	1563	1731	1996
ELLE.....	456	1.9	769	1002	1453	1714	2337
ESPANSIONE.....	49	0.2	66	77	98	111	139
FOTOGRAFARE.....	261	1.1	396	488	646	724	855
FRIGIDAIRE.....	47	0.2	78	100	137	153	168
GARDENIA.....	360	1.5	515	611	778	866	1039
GENTE MESE.....	1595	6.5	2456	3010	3894	4289	4747
GENTE MONEY.....	91	0.4	153	201	303	370	648
GENTE MOTORI.....	807	3.3	1272	1576	2076	2312	2699
GENTE VIAGGI.....	839	3.4	1291	1600	2155	2457	3030
INSIEME.....	897	3.7	1363	1665	2167	2406	2777
JESUS.....	182	0.7	290	368	523	620	866
LEI.....	627	2.6	984	1223	1639	1853	2246
LINUS.....	307	1.3	472	585	802	936	1346
MADRE.....	339	1.4	471	557	713	806	1098
MANI DI FATA.....	1484	6.1	2248	2735	3551	3956	4605
MARIE CLAIRE-DONNAPIU'.....	534	2.2	798	978	1290	1442	1665
MAX.....	421	1.7	659	821	1105	1248	1487
MESSAGGERO DI S.ANTONIO.....	1563	6.4	2070	2324	2688	2862	3204
LA MIA BOUTIQUE.....	621	2.5	911	1087	1358	1474	1608
LA MIA CASA.....	337	1.4	536	680	944	1083	1333
MILLEIDEE.....	1844	7.5	2922	3659	4953	5613	6710
MODA.....	1712	7.0	2615	3189	4092	4481	4890
MUSIC.....	215	0.9	325	390	484	526	590
NATURA OGGI.....	293	1.2	459	577	795	917	1189
PER LUI.....	234	1.0	363	444	577	638	713
PESCARRE.....	158	0.6	229	269	329	356	400
PHOTO ITALIA.....	100	0.4	148	185	261	310	440
IL PIACERE.....	125	0.5	200	258	380	461	752
PLAYMEN.....	11	0.0	16	21	29	33	104
QUATTORRUOTE.....	1661	6.8	2517	3053	3889	4242	4628
QUATTRO ZAMPE.....	377	1.5	524	620	777	850	958
QUI TOURING.....	516	2.1	669	742	839	877	918
RAKAM.....	883	3.6	1395	1742	2372	2735	3635
ROCKSTAR.....	188	0.8	295	366	488	554	729
SALE E PEPE.....	691	2.8	969	1135	1386	1493	1631
SALVE.....	650	2.7	1029	1299	1805	2091	2679
SCIENZA 2000.....	76	0.3	125	162	228	263	323
SCIENZA E VITA NUOVA.....	219	0.9	319	389	527	614	869
LE SCIENZE.....	200	0.8	302	368	485	549	698
SELEZIONE DAL R.DIGEST.....	1703	7.0	2491	2960	3734	4124	4744
SPEAK UP.....	229	0.9	376	478	654	742	889
STARBENE.....	739	3.0	1195	1503	2032	2305	2841
STORIA ILLUSTRATA.....	196	0.8	292	355	466	530	705
SUPER GOL.....	135	0.6	199	238	295	320	391
TUTTI FOTOGRAFI.....	47	0.2	81	107	159	189	256
TUTTO CUCINA.....	847	3.5	1338	1656	2180	2444	2955
TUTTO MOTO.....	380	1.6	558	675	868	957	1085
TUTTO MUSICA E SPETTACOLO.....	1427	5.8	2103	2500	3103	3377	3797
TUTTO TURISMO.....	281	1.1	398	482	645	742	977
TUTTO UNCINETTO.....	1395	5.7	2288	2909	3988	4523	5296
VITAL.....	262	1.1	401	494	661	745	894
WEEKEND.....	104	0.4	152	187	262	310	446
ZOOM.....	19	0.1	32	43	65	81	142
DIANA (QUINDICINALE).....	148	0.6	205	240	298	327	380
STARTER(QUINDICINALE).....	45	0.2	81	110	172	212	321

Responsabili acquisti

TAV. 92

Stima delle audiences cumulate dei settimanali a 2, 3, 6, 9, 12 uscite

	Audience ultimo periodo		Stima audience cumulata dopo				Audience ultimi 12 num.
	.000	%	2 uscite	3 uscite	6 uscite	9 uscite	
SETTIMANALI	19253	100.0					
AMICA.....	990	5.1	1648	2135	3077	3617	4742
ANNA.....	921	4.8	1487	1897	2691	3143	3999
AUTO OGGI.....	121	0.6	196	252	361	425	554
AUTOSPRINT.....	150	0.8	223	272	369	427	546
BELLA.....	1120	5.8	1732	2148	2887	3271	3931
CIAO 2001.....	20	0.1	31	40	59	72	137
CIOE'.....	243	1.3	388	481	629	698	826
CONFIDENZE.....	727	3.8	1095	1339	1804	2089	2791
DOLLY.....	102	0.5	162	203	274	313	387
DOMENICA DEL CORRIERE.....	432	2.2	638	780	1061	1231	1633
DOMENICA QUIZ.....	182	0.9	247	288	361	407	548
DONNA MODERNA.....	581	3.0	837	991	1226	1327	1450
EPOCA.....	403	2.1	668	868	1288	1565	2332
L'ESPRESSO.....	798	4.1	1191	1439	1875	2119	2725
EUROPEO.....	258	1.3	450	600	913	1113	1619
EVA EXPRESS.....	473	2.5	755	947	1282	1455	1752
FAMIGLIA CRISTIANA.....	2568	13.3	3513	4047	4945	5421	6309
GENTE.....	2165	11.2	3207	3872	4999	5546	6302
GIOIA.....	1272	6.6	2077	2649	3702	4271	5324
IL GIORNALINO.....	196	1.0	269	314	397	446	548
GRAND HOTEL.....	1025	5.3	1326	1487	1745	1877	2132
GRAZIA.....	1205	6.3	1925	2430	3378	3906	4904
GUERIN SPORTIVO.....	89	0.5	135	163	206	226	263
GUIDA CUCINA.....	595	3.1	916	1123	1489	1695	2116
GUIDA TV.....	727	3.8	1005	1167	1448	1600	1913
INTIMITA'.....	936	4.9	1330	1563	1968	2206	2896
INTREPIDO.....	178	0.9	280	349	467	532	718
IL MONDO.....	50	0.3	81	104	153	184	265
MONDO ECONOMICO.....	67	0.3	100	121	154	172	278
IL MONELLO.....	190	1.0	298	371	512	596	780
NOVELLA 2000.....	969	5.0	1519	1902	2607	2983	3622
OGGI.....	1859	9.7	2851	3509	4683	5312	6389
ONDA TV.....	242	1.3	345	404	508	577	839
PANORAMA.....	961	5.0	1458	1780	2335	2618	3096
RADIOCORRIERE TV.....	566	2.9	828	998	1319	1509	1949
IL SABATO.....	65	0.3	98	120	162	188	249
SORRISI E CANZONI TV.....	4043	21.0	5116	5655	6494	6881	7355
STOP.....	717	3.7	1035	1231	1573	1763	2210
TELEPIU'.....	519	2.7	710	826	1029	1137	1324
TELESETTE.....	954	5.0	1281	1459	1750	1908	2263
TOPOLINO.....	820	4.3	1229	1477	1883	2092	2478
SUPPLEMENTI							
SETTIMANALI							
SETTE.....	948	4.9	1336	1558	1901	2061	2285
IL VENERDI'.....	1340	7.0	1842	2131	2585	2800	3096

Stima delle audiences cumulate dei settimanali a 2, 3, 6, 9, 12 uscite

	Audience ultimo periodo		Stima audience cumulata dopo				Audience ultimi 12 num.
	.000	%	2 uscite	3 uscite	6 uscite	9 uscite	
MENSILI	19253	100.0					
ABITARE.....	239	1.2	381	483	682	798	1055
AD.....	116	0.6	182	228	314	361	455
AIRONE.....	550	2.9	804	969	1264	1432	1824
ARCHEO.....	90	0.5	136	166	214	235	259
ASTRA.....	284	1.5	426	523	703	807	1055
ATLANTE.....	152	0.8	237	297	416	491	703
AUTO CAPITAL.....	59	0.3	99	128	179	204	258
L'AUTOMOBILE.....	360	1.9	482	545	634	671	722
BELL'ITALIA.....	196	1.0	271	323	421	476	589
BENISSIMO.....	1167	6.1	1837	2266	2934	3217	3519
BRAVA CASA.....	459	2.4	726	910	1242	1418	1768
CAPITAL.....	280	1.5	459	589	828	956	1179
CASAVIVA.....	740	3.8	1167	1473	2046	2354	2891
100 COSE.....	239	1.2	387	465	667	797	1204
CIAK.....	250	1.3	366	439	559	622	755
CLASS.....	57	0.3	87	106	141	164	290
CONSIGLI PRATICI.....	192	1.0	309	394	565	670	906
CORTO MALTESE.....	31	0.2	47	59	82	97	157
COSMOPOLITAN.....	239	1.2	378	477	669	781	1027
LA CUCINA ITALIANA.....	553	2.9	842	1026	1331	1479	1704
ELLE.....	194	1.0	325	420	601	713	1080
ESPANSIONE.....	62	0.3	79	90	107	116	137
FOTOGRAFARE.....	160	0.8	250	313	422	480	591
FRIGIDAIRE.....	33	0.2	54	69	94	105	117
GARDENIA.....	275	1.4	385	451	562	622	776
GENTE MESE.....	1007	5.2	1539	1889	2475	2751	3103
GENTE MONEY.....	81	0.4	137	180	263	314	472
GENTE MOTORI.....	578	3.0	903	1119	1489	1680	2058
GENTE VIAGGI.....	502	2.6	779	980	1364	1586	2063
INSIEME.....	695	3.6	1031	1249	1615	1793	2059
JESUS.....	142	0.7	214	265	367	429	578
LEI.....	221	1.1	335	409	545	628	843
LINUS.....	167	0.9	254	314	429	499	738
MADRE.....	255	1.3	366	440	579	661	880
MANI DI FATA.....	1094	5.7	1673	2049	2695	3027	3569
MARIE CLAIRE-DONNAPIU'.....	260	1.3	395	489	657	744	890
MAX.....	115	0.6	183	230	319	372	495
MESSAGGERO DI S.ANTONIO.....	1197	6.2	1594	1786	2047	2172	2431
LA MIA BOUTIQUE.....	353	1.8	528	639	815	893	981
LA MIA CASA.....	232	1.2	366	466	656	759	946
MILLEIDEE.....	1344	7.0	2109	2627	3527	3984	4752
MODA.....	945	4.9	1426	1730	2211	2429	2692
MUSIC.....	45	0.2	68	83	109	124	153
NATURA OGGI.....	186	1.0	306	390	541	623	812
PER LUI.....	69	0.4	104	127	164	182	208
PESCARE.....	138	0.7	205	244	301	327	389
PHOTO ITALIA.....	57	0.3	92	116	159	186	294
IL PIACERE.....	78	0.4	128	169	259	315	447
PLAYMEN.....	25	0.1	38	48	68	82	151
QUATTORRUOTE.....	1228	6.4	1837	2226	2868	3170	3568
QUATTRO ZAMPE.....	220	1.1	298	349	429	464	513
QUI TOURING.....	443	2.3	541	584	639	662	695
RAKAM.....	675	3.5	1053	1306	1766	2040	2767
ROCKSTAR.....	41	0.2	61	73	92	104	167
SALE E PEPE.....	467	2.4	669	788	970	1049	1161
SALVE.....	446	2.3	701	884	1230	1424	1824
SCIENZA 2000.....	58	0.3	96	124	175	202	257
SCIENZA E VITA NUOVA.....	168	0.9	248	302	399	452	580
LE SCIENZE.....	162	0.8	235	280	355	395	492
SELEZIONE DAL R.DIGEST.....	1273	6.6	1861	2213	2805	3116	3634
SPEAK UP.....	51	0.3	87	115	168	197	254
STARBENE.....	502	2.6	804	1009	1365	1555	1935
STORIA ILLUSTRATA.....	149	0.8	222	272	369	428	596
SUPER GOL.....	89	0.5	130	154	192	213	282
TUTTI FOTOGRAFI.....	39	0.2	66	87	127	150	194
TUTTO CUCINA.....	644	3.3	1028	1280	1696	1906	2322
TUTTO MOTO.....	257	1.3	368	443	576	643	758
TUTTO MUSICA E SPETTACOLO.....	400	2.1	607	745	989	1116	1344
TUTTO TURISMO.....	201	1.0	280	336	443	508	669
TUTTO UNCINETTO.....	1004	5.2	1665	2132	2955	3365	3964
VITAL.....	88	0.5	138	173	238	274	339
WEEKEND.....	76	0.4	108	134	189	223	299
ZOOM.....	15	0.1	26	33	48	56	86
DIANA (QUINDICINALE).....	125	0.6	174	205	256	281	324
STARTER(QUINDICINALE).....	50	0.3	82	108	158	187	257

Analisi dei lettori ultimo periodo

● fonte di
provenienza della
copia letta

Lettori ultimo periodo - analisi secondo:

● fronte di provenienza della copia letta

Adulti

Uomini

Donne

Resp. acq.

	Adulti				Uomini				Donne				Resp. acq.			
	Totale lettori	Acquisto o abbonamento personale	Acquisto o abbonamento famiglia	Copia non acquistata	Totale lettori	Acquisto o abbonamento personale	Acquisto o abbonamento famiglia	Copia non acquistata	Totale lettori	Acquisto o abbonamento personale	Acquisto o abbonamento famiglia	Copia non acquistata	Totale lettori	Acquisto o abbonamento personale	Acquisto o abbonamento famiglia	Copia non acquistata
SETTIMANALI	47046				22595				24451				19253			
AMICA.....	100.0	27.2	54.5	45.5	100.0	11.6	61.5	38.5	100.0	32.0	52.3	47.7	100.0	29.6	49.8	50.2
ANNA.....	100.0	31.5	57.8	42.2	100.0	14.6	73.6	26.4	100.0	34.5	55.1	44.9	100.0	36.5	55.4	44.6
AUTO OGGI.....	100.0	36.5	60.9	39.1	100.0	39.6	57.7	42.3	100.0	16.9	81.2	18.8	100.0	28.7	79.2	20.8
AUTOSPRINT.....	100.0	38.3	57.2	42.8	100.0	41.1	55.7	44.3	100.0	16.4	69.1	30.9	100.0	26.9	78.7	21.3
BELLA.....	100.0	39.6	62.0	38.0	100.0	10.0	54.2	45.8	100.0	43.6	63.1	36.9	100.0	47.5	62.4	37.6
CIAO 2001.....	100.0	26.9	55.2	44.8	100.0	26.3	50.2	49.8	100.0	28.3	66.1	33.9	100.0	0.0	19.4	80.6
CIOE'.....	100.0	37.1	71.0	29.0	100.0	21.4	61.7	38.3	100.0	41.9	73.9	26.1	100.0	17.2	83.2	16.8
CONFIDENZE.....	100.0	37.3	67.1	32.9	100.0	14.8	87.7	12.3	100.0	42.3	62.5	37.5	100.0	50.4	64.1	35.9
DOLLY.....	100.0	38.4	60.1	39.9	100.0	18.9	53.6	46.4	100.0	42.6	61.5	38.5	100.0	22.0	74.5	25.5
DOMENICA DEL CORRIERE.....	100.0	35.5	61.7	38.3	100.0	33.9	57.1	42.9	100.0	37.8	68.7	31.3	100.0	39.7	67.2	32.8
DOMENICA QUIZ.....	100.0	54.0	79.4	20.6	100.0	50.8	70.9	29.1	100.0	57.8	89.7	10.3	100.0	55.8	85.8	14.2
DONNA MODERNA.....	100.0	48.4	74.4	25.6	100.0	14.8	88.0	12.0	100.0	53.9	72.2	27.8	100.0	54.7	67.2	32.8
EPOCA.....	100.0	31.3	52.5	47.5	100.0	33.1	51.2	48.8	100.0	28.3	54.6	45.4	100.0	31.4	58.6	41.4
L'ESPRESSO.....	100.0	42.2	65.8	34.2	100.0	46.5	62.0	38.0	100.0	34.9	72.1	27.9	100.0	38.0	74.1	25.9
EUROPEO.....	100.0	35.2	57.4	42.6	100.0	37.5	57.9	42.1	100.0	29.2	56.2	43.8	100.0	20.8	56.4	43.6
EVA EXPRESS.....	100.0	29.0	50.0	50.0	100.0	19.1	49.5	50.5	100.0	34.4	50.2	49.8	100.0	40.8	51.3	48.7
FAMIGLIA CRISTIANA.....	100.0	39.7	75.3	24.7	100.0	33.2	74.5	25.5	100.0	45.2	76.1	23.9	100.0	51.2	74.7	25.3
GENTE.....	100.0	29.5	61.2	38.8	100.0	24.3	65.2	34.8	100.0	33.2	58.4	41.6	100.0	37.6	57.5	42.5
GIOIA.....	100.0	28.2	58.9	41.1	100.0	12.8	68.1	31.9	100.0	31.6	56.8	43.2	100.0	34.4	54.4	45.6
IL GIORNALINO.....	100.0	46.0	83.7	16.3	100.0	49.0	88.5	11.5	100.0	43.0	79.2	20.8	100.0	51.1	92.4	7.6
GRAND HOTEL.....	100.0	34.8	71.1	28.9	100.0	18.7	73.0	27.0	100.0	42.6	70.1	29.9	100.0	48.9	70.3	29.7
GRAZIA.....	100.0	32.2	60.3	39.7	100.0	15.1	71.0	29.0	100.0	36.4	57.7	42.3	100.0	38.5	55.6	44.4
GUERIN SPORTIVO.....	100.0	44.1	64.6	35.4	100.0	46.3	62.9	37.1	100.0	22.0	82.2	17.8	100.0	37.4	83.0	17.0
GUIDA CUCINA.....	100.0	53.0	77.9	22.1	100.0	29.7	79.3	20.7	100.0	61.1	77.4	22.6	100.0	63.6	79.1	20.9
GUIDA TV.....	100.0	46.5	81.4	18.6	100.0	41.9	80.2	19.8	100.0	50.9	82.4	17.6	100.0	59.8	84.9	15.1
INTIMITA'.....	100.0	41.7	67.4	32.6	100.0	21.9	80.1	19.9	100.0	46.8	64.1	35.9	100.0	52.3	64.8	35.2
INTREPIDO.....	100.0	35.0	60.5	39.5	100.0	37.4	58.3	41.7	100.0	27.0	67.8	32.2	100.0	30.2	72.6	27.4
IL MONDO.....	100.0	49.7	60.1	39.9	100.0	56.0	65.0	35.0	100.0	25.4	41.5	58.5	100.0	12.0	32.6	67.4
MONDO ECONOMICO.....	100.0	42.2	51.5	48.5	100.0	49.3	53.0	47.0	100.0	14.7	45.3	54.7	100.0	24.9	39.0	61.0
IL MONELLO.....	100.0	32.8	64.2	35.8	100.0	35.8	63.6	36.4	100.0	28.4	65.2	34.8	100.0	29.2	70.8	29.2
NOVELLA 2000.....	100.0	25.5	50.1	49.9	100.0	14.9	50.9	49.1	100.0	32.1	49.6	50.4	100.0	35.2	51.7	48.3
OGGI.....	100.0	29.0	56.5	43.5	100.0	24.2	56.7	43.3	100.0	32.8	56.4	43.6	100.0	37.2	56.0	44.0
ONDA TV.....	100.0	40.1	77.3	22.7	100.0	30.7	73.0	27.0	100.0	50.7	82.2	17.8	100.0	63.9	91.6	8.4
PANORAMA.....	100.0	37.3	62.5	37.5	100.0	43.0	60.0	40.0	100.0	28.4	66.3	33.7	100.0	38.9	70.9	29.1
RADIOCORRIERE TV.....	100.0	33.0	68.3	31.7	100.0	29.0	63.5	36.5	100.0	39.2	75.5	24.5	100.0	43.0	78.6	21.4
IL SABATO.....	100.0	36.3	67.3	32.7	100.0	36.3	68.2	31.8	100.0	36.3	65.2	34.8	100.0	28.2	53.6	46.4
SORRISI E CANZONI TV.....	100.0	41.7	83.4	16.6	100.0	37.7	83.6	16.4	100.0	45.4	83.3	16.7	100.0	51.3	85.6	14.4
STOP.....	100.0	35.9	62.3	37.7	100.0	27.3	66.2	33.8	100.0	41.3	59.9	40.1	100.0	47.8	61.4	38.6
TELEPIU'.....	100.0	49.5	80.5	19.5	100.0	44.3	76.4	23.6	100.0	54.2	84.2	15.8	100.0	54.5	86.4	13.6
TELESETTE.....	100.0	46.1	85.0	15.0	100.0	45.2	83.2	16.8	100.0	46.9	86.7	13.3	100.0	53.0	88.5	11.5
TOPOLINO.....	100.0	36.0	71.7	28.3	100.0	39.4	71.3	28.7	100.0	31.4	72.1	27.9	100.0	38.0	81.4	18.6
SUPPLEMENTI																
SETTIMANALI																
SETTE.....	100.0	36.1	70.2	29.8	100.0	44.8	65.2	34.8	100.0	24.3	77.0	23.0	100.0	31.3	78.8	21.2
IL VENERDI'.....	100.0	39.9	72.5	27.5	100.0	49.0	69.7	30.3	100.0	26.6	76.6	23.4	100.0	32.5	80.9	19.1

TAV. 93 (percentuali di composizione)

Lettori ultimo periodo - analisi secondo:

● fronte di provenienza della copia letta

	Adulti				Uomini				Donne				Resp. acq.			
	Totale lettori	Acquisto o abbonamento personale	Acquisto o abbonamento famiglia	Copia non acquistata	Totale lettori	Acquisto o abbonamento personale	Acquisto o abbonamento famiglia	Copia non acquistata	Totale lettori	Acquisto o abbonamento personale	Acquisto o abbonamento famiglia	Copia non acquistata	Totale lettori	Acquisto o abbonamento personale	Acquisto o abbonamento famiglia	Copia non acquistata
MENSILI	47046				22595				24451				19253			
ABITARE.....	100.0	36.0	56.8	43.2	100.0	39.5	55.3	44.7	100.0	32.3	58.3	41.7	100.0	31.2	59.9	40.1
AD.....	100.0	31.5	52.9	47.1	100.0	31.9	52.3	47.7	100.0	31.1	53.5	46.5	100.0	39.3	56.4	43.6
AIRONE.....	100.0	31.7	52.2	47.8	100.0	32.4	48.9	51.1	100.0	30.5	57.5	42.5	100.0	32.4	62.3	37.7
ARCHEO.....	100.0	47.3	74.7	25.3	100.0	54.2	69.2	30.8	100.0	39.8	80.6	19.4	100.0	58.0	90.1	9.9
ASTRA.....	100.0	43.0	61.3	38.7	100.0	37.5	59.0	41.0	100.0	44.7	62.0	38.0	100.0	46.0	66.9	33.1
ATLANTE.....	100.0	32.1	59.1	40.9	100.0	32.2	56.6	43.4	100.0	31.9	64.0	36.0	100.0	31.3	62.9	37.1
AUTO CAPITAL.....	100.0	25.4	46.8	53.2	100.0	29.0	45.9	54.1	100.0	8.9	51.1	48.9	100.0	7.2	60.0	40.0
L'AUTOMOBILE.....	100.0	49.1	73.3	26.7	100.0	54.9	68.0	32.0	100.0	31.3	89.6	10.4	100.0	42.8	91.5	8.5
BELL'ITALIA.....	100.0	41.7	65.7	34.3	100.0	47.7	62.1	37.9	100.0	34.3	70.1	29.9	100.0	42.5	76.6	23.4
BENISSIMO.....	100.0	40.4	61.1	38.9	100.0	2.6	69.9	30.1	100.0	42.4	60.6	39.4	100.0	49.0	63.8	36.2
BRAVA CASA.....	100.0	44.3	69.1	30.9	100.0	35.7	69.6	30.4	100.0	47.3	68.9	31.1	100.0	50.5	68.8	31.2
CAPITAL.....	100.0	27.1	48.4	51.6	100.0	33.8	46.7	53.3	100.0	15.1	51.4	48.6	100.0	20.1	47.7	52.3
CASAVIVA.....	100.0	39.5	64.8	35.2	100.0	35.1	68.2	31.8	100.0	42.1	63.0	37.0	100.0	49.4	62.5	37.5
100 COSE.....	100.0	32.5	61.2	38.8	100.0	15.5	63.5	36.5	100.0	36.4	60.7	39.3	100.0	32.1	64.3	35.7
CIAK.....	100.0	32.0	50.5	49.5	100.0	31.2	47.4	52.6	100.0	33.1	54.9	45.1	100.0	32.7	65.5	34.5
CLASS.....	100.0	26.6	46.4	53.6	100.0	29.1	42.0	58.0	100.0	22.5	53.8	46.2	100.0	30.8	69.8	30.2
CONSIGLI PRATICI.....	100.0	35.3	49.9	50.1	100.0	7.6	42.0	58.0	100.0	41.6	51.7	48.3	100.0	50.0	54.1	45.9
CORTO MALTESE.....	100.0	47.2	70.9	29.1	100.0	49.0	72.2	27.8	100.0	39.3	64.9	35.1	100.0	39.1	70.7	29.3
COSMOPOLITAN.....	100.0	36.1	64.4	35.6	100.0	7.7	51.8	48.2	100.0	45.4	68.5	31.5	100.0	40.2	71.9	28.1
LA CUCINA ITALIANA.....	100.0	37.3	65.0	35.0	100.0	22.3	69.8	30.2	100.0	44.8	62.6	37.4	100.0	46.6	62.5	37.5
ELLE.....	100.0	38.0	53.5	46.5	100.0	14.2	41.9	58.1	100.0	44.1	56.5	43.5	100.0	37.5	52.1	47.9
ESPANSIONE.....	100.0	27.8	45.0	55.0	100.0	35.6	44.5	55.5	100.0	10.5	45.9	54.1	100.0	19.0	55.9	44.1
FOTOGRAFARE.....	100.0	35.9	61.3	38.7	100.0	41.9	59.4	40.6	100.0	19.9	66.3	33.7	100.0	24.1	63.2	36.8
FRIGIDAIRE.....	100.0	36.1	52.4	47.6	100.0	33.6	40.8	59.2	100.0	42.6	83.0	17.0	100.0	52.3	92.2	7.8
GARDENIA.....	100.0	38.5	62.4	37.6	100.0	40.7	71.3	28.7	100.0	37.2	57.3	42.7	100.0	39.0	58.8	41.2
GENTE MESE.....	100.0	24.1	49.9	50.1	100.0	23.3	47.3	52.7	100.0	24.8	52.0	48.0	100.0	30.1	56.2	43.8
GENTE MONEY.....	100.0	32.1	43.0	57.0	100.0	35.9	43.3	56.7	100.0	20.4	42.2	57.8	100.0	35.1	49.6	50.4
GENTE MOTORI.....	100.0	28.2	49.8	50.2	100.0	31.4	46.2	53.8	100.0	14.3	65.1	34.9	100.0	19.9	73.2	26.8
GENTE VIAGGI.....	100.0	28.9	49.1	50.9	100.0	29.2	44.6	55.4	100.0	28.6	54.6	45.4	100.0	31.3	59.1	40.9
INSIEME.....	100.0	41.5	63.3	36.7	100.0	34.2	80.6	19.4	100.0	44.0	57.4	42.6	100.0	49.5	61.9	38.1
JESUS.....	100.0	48.0	66.8	33.2	100.0	47.8	64.6	35.4	100.0	48.2	69.7	30.3	100.0	68.5	73.8	26.2
LEI.....	100.0	34.0	53.9	46.1	100.0	20.4	42.5	57.5	100.0	37.1	58.4	43.6	100.0	31.6	54.7	45.3
LINUS.....	100.0	35.8	59.4	40.6	100.0	36.0	53.2	46.8	100.0	35.7	67.6	32.4	100.0	26.5	67.4	32.6
MADRE.....	100.0	33.1	66.5	33.5	100.0	18.7	72.8	27.2	100.0	38.4	64.2	35.8	100.0	42.5	57.4	42.6
MANI DI FATA.....	100.0	49.9	69.1	30.9	100.0	28.7	82.1	17.9	100.0	51.5	68.1	31.9	100.0	56.4	67.7	32.3
MARIE CLAIRE-DONNAPIU'.....	100.0	36.7	62.6	37.4	100.0	18.2	75.0	25.0	100.0	41.4	59.5	40.5	100.0	43.5	60.3	39.7
MAX.....	100.0	26.6	45.1	54.9	100.0	31.1	44.7	55.3	100.0	20.0	45.8	54.2	100.0	16.3	62.1	37.9
MESSAGGERO DI S.ANTONIO.....	100.0	51.8	79.8	20.2	100.0	42.2	72.2	27.8	100.0	58.4	85.0	15.0	100.0	66.1	84.7	15.3
LA MIA BOUTIQUE.....	100.0	40.9	61.7	38.3	100.0	7.7	39.6	60.4	100.0	45.2	64.5	35.5	100.0	49.3	70.0	30.0
LA MIA CASA.....	100.0	41.3	64.8	35.2	100.0	40.4	58.9	41.1	100.0	41.6	67.0	33.0	100.0	41.0	66.9	33.1
MILLEIDEE.....	100.0	45.6	65.2	34.8	100.0	13.2	59.2	40.8	100.0	48.7	65.8	34.2	100.0	51.5	64.3	35.7
MODA.....	100.0	26.5	48.6	51.4	100.0	15.9	48.9	51.1	100.0	30.7	48.5	51.5	100.0	26.6	47.0	53.0
MUSIC.....	100.0	30.6	44.5	55.5	100.0	31.8	41.4	58.6	100.0	29.4	47.6	52.4	100.0	0.0	47.6	52.4
NATURA OGGI.....	100.0	36.6	55.9	44.1	100.0	37.8	52.2	47.8	100.0	34.7	61.9	38.1	100.0	43.1	67.6	32.4
PER LUI.....	100.0	34.3	51.8	48.2	100.0	45.7	56.5	43.5	100.0	16.6	44.4	55.6	100.0	20.2	67.8	32.2
PESCARE.....	100.0	36.0	57.5	42.5	100.0	41.6	52.3	47.7	100.0	12.4	79.7	20.3	100.0	21.9	79.5	20.5
PHOTO ITALIA.....	100.0	31.1	42.6	57.4	100.0	32.5	38.5	61.5	100.0	26.4	57.0	43.0	100.0	29.4	55.6	44.4
IL PIACERE.....	100.0	28.4	41.4	58.6	100.0	32.9	46.8	53.2	100.0	22.6	34.2	65.8	100.0	26.8	40.5	59.5
PLAYMEN.....	100.0	20.7	22.7	77.3	100.0	21.1	22.2	77.8	100.0	0.0	55.0	45.0	100.0	0.0	8.6	91.4
QUATTORRUOTE.....	100.0	32.9	56.8	43.2	100.0	37.3	51.9	48.1	100.0	17.2	74.0	26.0	100.0	20.6	73.7	26.3
QUATTRO ZAMPE.....	100.0	34.3	61.1	38.9	100.0	26.3	52.6	47.4	100.0	39.9	67.1	32.9	100.0	49.9	73.8	26.2
QUI TOURING.....	100.0	48.7	81.2	18.8	100.0	60.9	78.1	21.9	100.0	30.7	85.7	14.3	100.0	37.3	66.8	13.2
RAKAM.....	100.0	44.4	61.6	38.4	100.0	0.0	45.4	54.6	100.0	48.2	63.0	37.0	100.0	53.1	63.7	36.3
ROCKSTAR.....	100.0	33.6	54.2	45.8	100.0	36.4	51.9	48.1	100.0	28.1	58.4	41.6	100.0	13.0	61.1	38.9
SALE E PEPE.....	100.0	46.8	71.9	28.1	100.0	37.1	87.3	12.7	100.0	49.8	67.1	32.9	100.0	53.7	66.9	33.1
SALVE.....	100.0	40.2	60.1	39.9	100.0	37.9	56.9	43.1	100.0	41.8	62.4	37.6	100.0	43.7	62.6	37.4
SCIENZA 2000.....	100.0	34.9	45.1	54.9	100.0	36.3	48.5	51.5	100.0	32.8	39.6	60.4	100.0	42.2	51.3	48.7
SCIENZA E VITA NUOVA.....	100.0	37.4	51.4	48.6	100.0	35.3	44.9	55.1	100.0	40.5	61.2	38.8	100.0	35.6	58.1	41.9
LE SCIENZE.....	100.0	39.2	57.0	43.0	100.0	40.1	50.3	49.7	100.0	37.3	70.3	29.7	100.0	39.7	59.6	40.4
SELEZIONE DAL R.DIGEST.....	100.0	47.5	74.8	25.2	100.0	52.4	74.4	25.6	100.0	42.3	75.2	24.8	100.0	46.7	74.3	25.7
SPEAK UP.....	100.0	46.4	64.9	35.1	100.0	41.5	61.7	38.3	100.0	51.6	68.4	31.6	100.0	45.7	83.9	16.1
STARBENE.....	100.0	32.9	59.8	40.2	100.0	29.5	59.8	40.2	100.0	34.8	59.8	40.2	100.0	37.6	60.3	39.7
STORIA ILLUSTRATA.....	100.0	33.0	56.6	43.4	100.0	36.4	52.1	47.9	100.0	26.7	65.1	34.9	100.0	30.9	63.7	36.3
SUPER GOL.....	100.0	31.3	44.6	55.4	100.0	32.5	40.7	59.3	100.0	22.7	72.3	27.7	100.0	29.0	75.8	24.2
TUTTI FOTOGRAFI.....	100.0	39.6	55.3	44.7	100.0	43.2	54.9	45.1	100.0	18.5	57.4	42.6	100.0	29.7	53.4	46.6
TUTTO CUCINA.....	100.0															

Numero di contatti per pagina media dei lettori ultimo periodo

Analisi secondo: ● sesso

Avvertenza sul numero di contatti per pagina media

Ai lettori ultimo periodo delle singole testate venivano poste domande per valutare:

- V - il numero di volte in cui la testata (non importa quale o quali numeri) era stata presa in mano, per leggerla o sfoglarla, nell'ultimo periodo;
- P - la percentuale di pagine lette o sfogliate durante l'ultima occasione di leggere o sfogliare la rivista (ultimo contatto).

Da queste due informazioni è stato ricavato il dato "numero di contatti di lettura per pagina media" (C), in base alla seguente formula:

$$C = P \times V$$

Questa formula è statisticamente valida, in quanto le interviste sono abbastanza ben distribuite lungo l'intero arco della settimana, o del mese, cioè nell'intervallo di tempo che intercorre tra l'uscita di due numeri successivi della testata (ultimo periodo). Pertanto l'"ultimo contatto", descritto da ogni intervistato per ogni rivista letta nell'ultimo periodo, rappresenta bene il "contatto medio".

Lettori ultimo periodo

● contatti per pagina ● analisi secondo sesso

Adulti

Uomini

Donne

Resp. acq.

	Totale lettori stime in '000	N. medio contatti (*) per pagina	Totale contatti stime in '000	Totale lettori stime in '000	N. medio contatti (*) per pagina	Totale contatti stime in '000	Totale lettori stime in '000	N. medio contatti (*) per pagina	Totale contatti stime in '000	Totale lettori stime in '000	N. medio contatti (*) per pagina	Totale contatti stime in '000
SETTIMANALI	47046			22595			24451			19253		
AMICA.....	2150	1.6	3353	512	1.3	650	1638	1.7	2703	990	1.6	1592
ANNA.....	1684	1.7	2881	253	1.4	345	1431	1.8	2536	921	1.8	1703
AUTO OGGI.....	1275	1.9	2420	1099	2.0	2245	176	1.0	175	121	1.6	196
AUTOSPRINT.....	1242	1.7	2074	1103	1.7	1895	139	1.3	179	150	1.7	250
BELLA.....	1756	1.9	3309	213	1.1	237	1542	2.0	3072	1120	2.0	2280
CIAO 2001.....	212	1.6	344	143	1.6	227	69	1.7	117	20	1.2	25
CIOE'.....	1180	1.9	2255	287	1.2	339	893	2.1	1917	243	1.6	381
CONFIDENZE.....	1226	1.8	2192	221	1.3	287	1005	1.9	1905	727	2.0	1421
DOLLY.....	518	1.7	858	95	1.2	111	423	1.8	747	102	1.1	116
DOMENICA DEL CORRIERE.....	1290	1.6	2109	778	1.5	1204	512	1.8	905	432	1.9	805
DOMENICA QUIZ.....	584	2.1	1232	323	1.9	610	262	2.4	622	182	2.2	397
DONNA MODERNA.....	1130	1.7	1946	155	1.2	186	975	1.8	1760	581	1.7	982
EPOCA.....	1351	1.6	2111	848	1.6	1378	503	1.5	733	403	1.5	619
L'ESPRESSO.....	3060	1.8	5651	1934	1.8	3529	1125	1.9	2122	798	1.9	1555
EUROPEO.....	1230	1.7	2073	875	1.7	1497	355	1.6	577	258	1.5	397
EVA EXPRESS.....	1091	1.6	1796	382	1.3	499	709	1.8	1298	473	1.9	897
FAMIGLIA CRISTIANA.....	6158	1.7	10457	2857	1.5	4363	3301	1.8	6094	2568	1.9	4888
GENTE.....	4896	1.8	8828	2034	1.6	3238	2862	2.0	5591	2165	2.0	4260
GIOIA.....	2370	1.6	3885	420	1.3	555	1951	1.7	3329	1272	1.7	2206
IL GIORNALINO.....	577	1.5	894	282	1.9	549	295	1.2	345	196	1.2	241
GRAND HOTEL.....	2223	2.1	4632	719	1.7	1216	1504	2.3	3416	1025	2.3	2327
GRAZIA.....	2132	1.6	3420	420	1.3	525	1712	1.7	2895	1205	1.7	2072
GUERIN SPORTIVO.....	926	2.0	1858	841	2.0	1708	85	1.8	149	89	1.8	163
GUIDA CUCINA.....	1085	2.1	2332	282	1.7	469	803	2.3	1863	595	2.5	1469
GUIDA TV.....	1891	2.6	4947	909	2.5	2273	981	2.7	2675	727	2.6	1873
INTIMITA'.....	1562	1.8	2736	324	1.1	360	1238	1.9	2376	936	1.9	1819
INTREPIDO.....	1104	1.7	1880	842	1.6	1377	263	1.9	502	178	2.0	359
IL MONDO.....	248	1.7	412	196	1.6	308	52	2.0	104	50	1.2	62
MONDO ECONOMICO.....	288	1.4	407	229	1.4	320	59	1.5	88	67	1.5	101
IL MONELLO.....	682	1.8	1237	406	2.0	820	276	1.5	417	190	1.8	334
NOVELLA 2000.....	2198	1.7	3659	843	1.5	1223	1356	1.8	2435	969	1.9	1804
OGGI.....	4407	1.7	7609	1929	1.6	2994	2478	1.9	4615	1859	1.9	3489
ONDA TV.....	880	2.6	2252	473	2.4	1158	407	2.7	1095	242	3.3	797
PANORAMA.....	3371	1.8	6118	2049	1.8	3766	1322	1.8	2352	961	1.8	1775
RADIOCORRIERE TV.....	1788	2.4	4259	1066	2.1	2189	723	2.9	2071	566	2.9	1669
IL SABATO.....	255	2.0	503	176	1.9	330	79	2.2	174	65	2.2	143
SORRISI E CANZONI TV.....	11549	2.8	32539	5497	2.7	14765	6052	2.9	17774	4043	2.9	11607
STOP.....	1570	2.1	3264	600	1.7	1050	970	2.3	2214	717	2.4	1728
TELEPIU'.....	1485	2.7	3969	698	2.6	1845	788	2.7	2124	519	2.8	1454
TELESETTE.....	2725	2.8	7764	1333	2.9	3852	1392	2.8	3912	954	2.6	2484
TOPOLINO.....	3075	2.0	6005	1762	2.1	3703	1313	1.8	2302	820	1.7	1379
SUPPLEMENTI												
SETTIMANALI												
SETTE.....	3027	1.7	5293	1741	1.7	2923	1287	1.8	2369	948	1.8	1753
IL VENERDI'.....	4670	1.7	8027	2764	1.7	4684	1906	1.8	3343	1340	1.8	2444

(*) Poiché il numero di contatti per lettore per pagina è calcolato con un decimale (1.5 può variare da 1.449 a 1.549) la stima risultante in '000 del numero di contatti calcolata sugli adulti non corrisponde esattamente alla somma delle stime fornite separatamente per i contatti su uomini e donne.

TAV. 94 (valori x 1000)

Lettori ultimo periodo

● contatti per pagina ● analisi secondo sesso

	Adulti			Uomini			Donne			Resp. acq.		
	Totale lettori stime in '000	N. medio contatti (*) per pagina	Totale contatti stime in '000	Totale lettori stime in '000	N. medio contatti (*) per pagina	Totale contatti stime in '000	Totale lettori stime in '000	N. medio contatti (*) per pagina	Totale contatti stime in '000	Totale lettori stime in '000	N. medio contatti (*) per pagina	Totale contatti stime in '000
MENSILI	47046			22595			24451			19253		
ABITARE.....	684	2.5	1729	347	2.3	809	337	2.7	920	239	2.5	604
AD.....	463	2.4	1131	237	2.2	512	226	2.7	620	116	2.4	280
AIRONE.....	1959	2.1	4087	1173	2.2	2582	787	1.9	1505	550	1.9	1021
ARCHEO.....	292	2.3	685	150	2.2	330	141	2.5	354	90	2.4	217
ASTRA.....	860	2.2	1891	201	2.1	432	659	2.2	1459	284	2.2	616
ATLANTE.....	672	1.9	1263	449	1.9	846	223	1.9	418	152	1.6	251
AUTO CAPITAL.....	474	2.3	1083	394	2.3	889	80	2.4	195	59	2.3	138
L'AUTOMOBILE.....	1826	1.9	3536	1382	2.0	2768	443	1.7	768	360	1.8	636
BELL'ITALIA.....	610	2.3	1381	336	2.2	731	274	2.4	650	196	2.5	482
BENISSIMO.....	1792	2.5	4440	92	1.3	115	1701	2.5	4325	1167	2.6	3035
BRAVA CASA.....	912	2.4	2173	236	2.1	486	676	2.5	1686	459	2.5	1168
CAPITAL.....	1091	1.9	2031	702	1.9	1312	389	1.8	719	280	1.6	435
CASAVIVA.....	1659	2.3	3835	593	1.9	1128	1066	2.5	2707	740	2.5	1855
100 COSE.....	750	2.3	1692	139	1.3	186	612	2.5	1506	239	2.1	504
CIAK.....	1736	2.0	3486	1029	2.0	2055	707	2.0	1431	250	1.6	402
CLASS.....	345	1.8	634	217	1.8	394	128	1.9	239	57	1.9	107
CONSIGLI PRATICI.....	307	2.0	604	56	1.5	81	252	2.1	523	192	2.1	409
CORTO MALTESE.....	190	2.3	441	153	2.5	379	37	1.7	62	31	1.6	49
COSMOPOLITAN.....	859	2.6	2218	220	2.3	500	639	2.7	1719	239	2.5	590
LA CUCINA ITALIANA.....	1005	2.3	2351	331	1.9	632	674	2.6	1719	553	2.5	1378
ELLE.....	566	2.2	1253	110	1.7	191	456	2.3	1062	194	1.9	367
ESPANSIONE.....	168	1.6	266	118	1.9	229	49	0.7	37	62	0.9	56
FOTOGRAFARE.....	956	2.3	2208	695	2.4	1675	261	2.0	533	160	1.8	293
FRIGIDAIRE.....	163	1.6	266	117	1.7	198	47	1.5	68	33	1.3	42
GARDENIA.....	564	2.5	1415	204	2.3	469	360	2.6	946	275	2.5	677
GENTE MESE.....	2809	1.9	5293	1214	1.8	2227	1595	1.9	3066	1007	2.0	2022
GENTE MONEY.....	360	1.8	645	270	1.9	519	91	1.4	126	81	1.2	94
GENTE MOTORI.....	4265	1.9	8095	3457	2.0	6855	807	1.5	1240	578	1.5	868
GENTE VIAGGI.....	1877	1.9	3590	1038	1.8	1909	839	2.0	1681	502	2.1	1060
INSIEME.....	1206	2.0	2456	310	1.7	539	897	2.1	1918	695	2.1	1434
JESUS.....	399	1.8	728	217	2.0	428	182	1.6	300	142	1.8	259
LEI.....	767	2.0	1543	140	1.5	211	627	2.1	1332	221	2.2	483
LINUS.....	706	2.2	1548	399	2.3	927	307	2.0	621	167	1.9	321
MADRE.....	461	2.4	1085	122	2.0	244	339	2.5	841	255	2.7	697
MANI DI FATA.....	1596	2.8	4528	112	1.4	162	1484	2.9	4366	1094	3.1	3381
MARIE CLAIRE-DONNAPIU'.....	670	2.6	1712	137	1.4	189	534	2.9	1523	260	2.5	649
MAX.....	1022	2.1	2172	602	2.1	1290	421	2.1	882	115	2.1	248
MESSAGGERO DI S.ANTONIO.....	2639	2.0	5198	1076	1.9	2043	1563	2.0	3155	1197	2.1	2523
LA MIA BOUTIQUE.....	700	2.6	1827	78	1.4	108	621	2.8	1720	353	2.8	974
LA MIA CASA.....	473	2.2	1050	136	2.2	294	337	2.2	756	232	2.4	550
MILLEIDEE.....	2020	2.2	4438	176	1.2	205	1844	2.3	4233	1344	2.4	3243
MODA.....	2404	2.2	5288	692	1.9	1281	1712	2.3	4007	945	2.3	2145
MUSIC.....	429	2.1	921	214	2.0	422	215	2.3	499	45	1.2	54
NATURA OGGI.....	761	2.4	1855	468	2.3	1099	293	2.6	756	186	2.7	494
PER LUI.....	604	2.3	1395	369	2.5	915	234	2.0	480	69	1.8	124
PESCARE.....	825	2.3	1939	668	2.5	1699	158	1.5	240	138	1.5	201
PHOTO ITALIA.....	450	2.3	1057	351	2.3	792	100	2.7	266	57	2.3	130
IL PIACERE.....	300	2.4	733	174	2.3	408	125	2.6	325	78	2.1	166
PLAYMEN.....	273	1.9	511	263	1.9	500	11	1.0	11	25	1.3	31
QUATTORRUOTE.....	7446	2.1	15648	5785	2.3	13075	1661	1.5	2573	1228	1.6	1922
QUATTRO ZAMPE.....	623	2.1	1311	246	1.9	472	377	2.2	839	220	2.3	515
QUI TOURING.....	1280	2.1	2654	764	2.1	1629	516	2.0	1025	443	2.1	928
RAKAM.....	960	2.2	2118	77	1.2	93	883	2.3	2025	675	2.4	1594
ROCKSTAR.....	551	2.3	1245	363	2.2	799	188	2.4	445	41	1.8	73
SALE E PEPE.....	910	2.6	2326	219	2.2	477	691	2.7	1849	467	2.8	1323
SALVE.....	1115	2.1	2361	465	1.8	834	650	2.3	1527	446	2.3	1048
SCIENZA 2000.....	187	1.8	344	111	1.7	193	76	2.0	151	58	2.0	114
SCIENZA E VITA NUOVA.....	539	2.3	1230	320	2.2	721	219	2.3	510	168	2.1	358
LE SCIENZE.....	574	2.1	1204	373	2.1	792	200	2.1	412	162	1.8	285
SELEZIONE DAL R.DIGEST.....	3510	2.0	7009	1806	1.9	3506	1703	2.1	3502	1273	2.1	2704
SPEAK UP.....	462	2.5	1160	233	2.0	467	229	3.0	693	51	2.8	141
STARBENE.....	1147	2.0	2266	408	1.8	718	739	2.1	1548	502	2.0	982
STORIA ILLUSTRATA.....	570	2.1	1185	374	2.2	822	196	1.8	363	149	1.9	290
SUPER GOL.....	1062	2.3	2420	927	2.4	2185	135	1.7	234	89	1.9	169
TUTTI FOTOGRAFI.....	312	2.6	823	265	2.7	717	47	2.3	106	39	2.0	78
TUTTO CUCINA.....	1134	2.4	2727	288	1.7	500	847	2.6	2227	644	2.5	1598
TUTTO MOTO.....	1983	2.3	4655	1803	2.5	4008	380	1.7	647	257	2.2	569
TUTTO MUSICA E SPETTACOLO.....	2750	2.3	6293	1323	2.2	2861	1427	2.4	3432	400	1.9	761
TUTTO TURISMO.....	746	1.8	1364	465	1.8	830	281	1.9	534	201	2.0	394
TUTTO UNCINETTO.....	1509	2.6	3866	114	1.2	132	1395	2.7	3734	1004	2.7	2733
VITAL.....	354	2.7	969	92	1.4	133	262	3.2	836	88	2.8	246
WEEKEND.....	275	1.8	494	172	1.6	282	104	2.1	213	76	2.0	155
ZOOM.....	131	2.7	355	112	2.1	234	19	6.3	121	15	2.8	42
DIANA (QUINDICINALE).....	540	2.4	1284	392	2.9	1124	148	1.1	160	125	1.5	186
STARTER(QUINDICINALE).....	501	1.8	923	456	1.9	874	45	1.1	49	50	2.0	99

Appendice

1. Nota metodologica
2. Analisi della popolazione italiana
3. Limiti fiduciari delle stime
4. I questionari utilizzati per le interviste

Appendice

1. *Metodi metodologici*
2. *Analisi dell'opinione pubblica italiana*
3. *Il sistema elettorale italiano*
4. *I partiti politici italiani*

Nota metodologica

1. UNIVERSO DI RIFERIMENTO

La collettività a cui si riferiscono i risultati dell'indagine è costituita dalla popolazione italiana dai 14 anni in su, esclusi i membri delle convivenze e tutti i cittadini italiani che vivono all'estero.

La consistenza numerica di questa popolazione è stata stimata in 47.046.000 persone. (*)

2. METODO DI CAMPIONAMENTO

Il campione della popolazione adulta italiana, dato dai 2 campioni ISPIPRESS Primavera 88 e Autunno 88 è stato selezionato con il metodo del campione stratificato, non proporzionale, casuale ed a più stadi di selezione delle unità di campionamento.

Riassumiamo qui le procedure adottate per i campioni dell'intera popolazione adulta italiana.

2.1 - Stratificazione

La stratificazione geografica del campione ha avuto luogo previa una suddivisione di tutti i comuni italiani tra 22 regioni statistiche (14 regioni o gruppi di regioni e cioè: Liguria, Lombardia, Trentino-Alto Adige, Veneto, Friuli-Venezia Giulia, Emilia Romagna, Toscana, Marche, Umbria, Puglia, Basilicata, Calabria, Sicilia e Sardegna; 4 singole grandi provincie, e cioè: Torino, Milano, Roma, Napoli; 4 gruppi di provincie, e cioè: resto del Piemonte e della Valle D'Aosta, resto della Lombardia, resto del Lazio, resto della Campania). All'interno di ogni regione statistica i comuni sono stati suddivisi in tre grandi fasce di ampiezza demografica: fino a 10.000; da 10.000 a 50.000; oltre 50.000 abitanti. All'interno di ogni fascia tutti i comuni sono stati ordinati secondo ammontare (crescente o decrescente) della popolazione. La suddivisione per grandi fasce di comuni è stata ulteriormente sviluppata mediante una suddivisione per "gruppi tipologici dei comuni", essendo questi gruppi il risultato di una "cluster analysis" condotta su tutti i comuni italiani ponendo come variabili attive 28 caratteristiche socio-demografiche ed economiche fornite dal Censimento della popolazione ISTAT del 1981 (età della popolazione, titolo di studio, ramo di attività economica, professione, numerosità della famiglia, occupazione ed affollamento delle abitazioni, epoca di costruzione delle abitazioni).

Il metodo di campionamento adottato per i cicli autunnale e primaverile ISEGIPIPRESS, che sono stati addizionati ai cicli autunnale e primaverile ISPIPRESS per l'elaborazione dei dati sui supplementi di quotidiani, è equivalente a quello adottato per l'ISPIPRESS, e le differenze tra i due metodi, che riguardano praticamente solo la tecnica dei sovracampionamenti, dopo la ponderazione sono rilevanti solo in quanto le aree sovracampionate godono di un maggior grado di precisione delle stime da esse provenienti (ma essendo gli universi rappresentati i medesimi, è lecito sommare i due campioni).

2.2 - I sovracampionamenti

È stato operato un sovracampionamento della popolazione dei comuni con oltre 50.000 abitanti, alla quale è stato attribuito un peso superiore del 25% a quello spettante secondo il criterio proporzionale. La popolazione dei comuni sotto i 10.000 abitanti è stata invece sottocampionata, in misura corrispondente al covracampionamento dei comuni con oltre 50.000 abitanti.

2.3 - Stadi di estrazione delle unità di campionamento

La selezione del campione è avvenuta attraverso l'organizzazione di tre stadi successivi di estrazione casuale di altrettanti tipi di unità di campionamento: i comuni nel primo stadio, le sezioni elettorali nel secondo stadio, i nomi e gli indirizzi degli individui da intervistare nel terzo stadio.

2.4 - Scelta dei comuni

La scelta dei comuni è avvenuta dalle liste di tutti i comuni pre-organizzate in base ai criteri di stratificazione già indicati. In particolare i comuni vennero raggruppati e ordinati secondo i criteri precedentemente descritti (vedi "La stratificazione"). L'estrazione del comune avvenne secondo un criterio sistematico: un comune ogni X abitanti, essendo X una quantità costante commisurata al tasso di campionamento desiderato e alla quantità di interviste programmate per ogni comune, che era fissa per i comuni più piccoli, e proporzionale alla popolazione per quelli grandi.

In pratica la popolazione dei comuni della lista venne sommata, dando luogo ad una serie di valori progressivi ("cumulata"); venne scelto ogni comune col valore della cumulata più vicino ad uno dei valori di estrazione che si ottennero sommando progressivamente la quantità X ad un numero iniziale casuale I ($I + X$; $I + 2X$; $I + 3X$; ecc.). In questo modo la probabilità di scelta di un comune risultò proporzionale alla sua popolazione.

Complessivamente vennero estratti ed utilizzati:

— 596 comuni per il campione Primavera 88

— 583 comuni per il campione Autunno 88.

2.5 - Scelta delle sezioni elettorali

In ognuno dei comuni estratti venne scelto, ricorrendo all'ufficio elettorale, un adeguato numero di sezioni elettorali, sempre con criterio casuale-sistematico. Lungo tutto l'arco della numerazione delle sezioni, veniva prelevata una sezione ogni X sezioni, essendo X il rapporto tra il numero delle sezioni esistenti nel comune e il numero di sezioni occorrenti, che era a sua volta determinato dal numero costante di nominativi che si era stabilito di estrarre da ogni sezione. Questo numero poteva aumentare solo nel caso che il limitato numero di sezioni del comune (uno o poche) obbligasse a farlo.

2.6 - Scelta degli individui da intervistare

Da ogni sezione elettorale venne estratto un numero fisso di nominativi di elettori, per metà maschi e per metà femmine. L'estrazione avveniva casualmente, operando in base ad una tabella di numeri casuali.

La quantità fissa di nominativi da estrarre per ogni sezione era 8 (4 maschi e 4 femmine), salvo il caso di comuni molto piccoli, in cui la presenza di una o poche sezioni costringeva non solo ad utilizzare tutte le sezioni esistenti, ma anche ad aumentare il numero di nominativi da estrarre per ogni sezione.

I nominativi estratti venivano utilizzati nel modo seguente. Un quantitativo di nominativi corrispondente al numero di giovani da 14 a 17 anni da intervistare veniva contrassegnato con la lettera "G" ("Giovani"). Un quantitativo di nominativi corrispondente al numero di adulti di 18 anni e oltre da intervistare veniva contrassegnato con la lettera "O" ("Ordinario").

Altri nominativi venivano contrassegnati con la lettera "R" ("Riserva").

L'intervistatore veniva incaricato di intervistare direttamente i nominativi contrassegnati con "O", che costituivano il campione degli adulti dai 18 anni in su (che sono iscritti nelle liste elettorali).

(*) Questa stima è stata aggiornata rispetto a quella utilizzata nelle edizioni precedenti, che era di 45.855.000 persone. Si veda in proposito il paragrafo 4.2 (sull'aggiornamento dell'universo ai fini della produzione delle stime).

Nel caso che un nominativo "O" non potesse essere intervistato, l'interbistatore poteva sostituirlo, ma soltanto se la causa della caduta era una di quelle per cui la sostituzione era consentita, e comunque la sostituzione doveva essere fatta con un nominativo "R" di riserva. Faceva eccezione all'uso del nominativo di riserva soltanto il caso della persona trasferita, che veniva sostituita da un componente dello stesso sesso della famiglia subentrata nell'abitazione. I giovani dai 14 ai 17 anni dovevano essere individuati nelle famiglie dei nominativi contrassegnati con "G" (se in tali famiglie c'erano giovani da 14 a 17 anni), oppure nelle famiglie più vicine ai nominativi "G" in cui visse almeno un giovane.

3. I CONTROLLI

Il Comitato Tecnico degli Editori Committenti ha eseguito le varie fasi dell'indagine, affidando alla Società EXPLORER la verifica delle operazioni di campionamento (piano ed estrazione dei comuni, delle sezioni elettorali e dei nominativi dalle liste elettorali), il controllo delle istruzioni agli intervistatori, il controllo dei rientri dei questionari e delle modalità di compilazioni dei medesimi, il controllo sul campo delle interviste fatte e il controllo della ponderazione del campione e delle elaborazioni.

I controlli sul campo delle interviste della primavera 88 e dell'autunno 88 sono stati effettuati dall'EXPLORER sul lavoro di 288 intervistatori (su 758 intervistatori impiegati dagli Istituti), per un complesso di 2.055 interviste controllate. Sono state invalidate 23 interviste.

Oltre ai controlli effettuati dall'EXPLORER per conto del Comitato Tecnico, sono stati effettuati da ciascun Istituto controlli basati su nuove visite o telefonate alle persone intervistate, riguardanti oltre il 25% di tutte le interviste eseguite.

4.1 La produzione delle stime: ponderazione del campione

Ciascuno dei 2 campioni Primavera 88 e Autunno 88 è stato ponderato allo scopo di riportare nel campione le proporzioni dell'universo secondo vari caratteri.

La ponderazione era necessaria soprattutto perché alcune di tali proporzioni erano state modificate a priori per le operazioni di sovracampionamento, ma anche perché con essa si è potuto rimediare ad altre anomalie o imperfezioni nella composizione secondo caratteri importanti.

I caratteri tenuti sotto controllo nella ponderazione sono stati i seguenti.

All'interno di **quattro grandi zone geografiche** (Nord-Ovest; Nord-Est; Centro; Sud e Isole), di **tre grandi classi di co-**

muni (fino a 10.000 abitanti; da 10.000 a 50.000 abitanti; oltre 50.000 abitanti) e di **due sessi** (uomini, donne), combinati fra loro, e cioè all'interno di 24 sub-campioni (4 zone geografiche x 3 classi di comuni x 2 sessi), sono state ripristinate le giuste proporzioni secondo i seguenti 6 caratteri considerati indipendentemente l'uno dall'altro: **22 regioni statistiche** già trattate in sede di stratificazione (14 regioni; 4 grandi provincie; 4 "resti di regione"); **8 classi dettagliate di ampiezza demografica dei comuni** (fino a 5.000 abitanti; 5.000-10.000; 10.000-30.000; 30.000-100.000; 30.000-50.000; 50.000-100.000; 100.000-250.000; oltre 250.000); **8 classi di età** (14-17 anni; 18-24; 25-34; 35-44; 45-54; 55-64; 65 e oltre); ruolo di **responsabile acquisti** e non; ruolo di **capofamiglia** e non).

A parte è stato ponderato, con criteri equivalenti, e in particolare con riferimento al medesimo universo, il campione del ciclo ISEGI PRESS Autunno 88, che è stato addizionato al ciclo ISPI PRESS Autunno 88 e ai cicli ISPI PRESS e ISEGI PRESS della Primavera 1988 per produrre i dati relativi ai supplementi di quotidiani. Il maggior dettaglio conferito alla ponderazione dell'ISEGI PRESS (per assicurare anche la rappresentatività al livello provinciale) non rende meno lecita la somma dei due campioni dell'ISPI PRESS e dell'ISEGI PRESS.

4.2 La produzione delle stime: aggiornamento dell'universo

Per l'elaborazione del campione dell'ISPI PRESS e dell'ISEGI PRESS 88/2 (e cioè per la ponderazione e l'estrapolazione all'universo ai fini della produzione delle stime basate sulla cumolazione dei campioni dei cicli della Primavera 88 e dell'Autunno 88), è stata aggiornata la stima della POPOLAZIONE ADULTA ITALIANA RESIDENTE DAI 14 ANNI IN SU (esclusi i membri delle convivenze e i cittadini italiani temporaneamente emigrati all'estero). (definizione invariata rispetto al passato).

Il nuovo universo è stato calcolato partendo da una stima (proiezione al 1986 e al 1991 della popolazione secondo sesso, età e regione) compiuta dall'ISTAT. (*)

I calcoli per le interpolazioni temporali e per le disaggregazioni secondo caratteri più dettagliati di quelli considerati nelle proiezioni ISTAT, sono stati fatti tenendo conto dei più recenti dati sulla popolazione totale forniti dall'ISTAT (da fonte anagrafica). I calcoli per l'esclusione dei membri delle convivenze, dei cittadini stranieri e degli italiani temporaneamente emigrati all'estero sono stati fatti in base alle proporzioni osservate con il Censimento del 1981.

La stima adottata è riferita al 30/6/88.

Per un confronto tra l'universo considerato nelle elaborazioni precedenti e quello considerato nell'ISPI PRESS e nell'ISEGI PRESS 88/2, si veda la tavola seguente.

(*) ISTAT, "Statistiche demografiche" (vol. 34, tomo 1).

	Universo precedente	Universo attuale	Differenza	
			± '000	± %
Totale popolazione	45.855	47.046	+ 1.191	+ 2,6
Secondo sesso:				
— uomini	22.111	22.619	+ 508	+ 2,3
— donne	23.744	24.427	+ 683	+ 2,9
Secondo età:				
— 14-17 anni	3.527	3.444	— 83	— 2,4
— 18-24 anni	6.047	6.470	+ 423	+ 7,0
— 25-34 anni	8.041	8.251	+ 210	+ 2,6
— 35-44 anni	7.396	7.456	+ 60	+ 0,8
— 45-54 anni	7.086	7.061	— 25	— 0,4
— 55-64 anni	6.129	6.581	+ 452	+ 7,4
— oltre 64 anni	7.623	7.781	+ 158	+ 2,1
Seconda zona geografica:				
— Nord-Ovest	12.774	12.741	— 33	— 0,3
— Nord-Est	8.640	8.760	+ 120	+ 1,4
— Centro	8.944	9.145	+ 201	+ 2,2
— Sud	10.431	11.041	+ 610	+ 5,8
— Isole	5.066	5.359	+ 293	+ 5,8
Secondo ampiezza dei comuni:				
— fino a 10.000 abit.	15.384	15.649	+ 265	+ 1,7
— 10.000-30.000 abit.	9.275	9.708	+ 433	+ 4,7
— 30.000-250.000 abit.	12.242	12.878	+ 636	+ 5,2
— oltre 250.000 abit.	8.954	8.811	— 143	— 1,6
Capifamiglia (e responsabili acquisti) e non:				
— capifamiglia/responsabili acquisti	18.537	19.260	+ 723	+ 3,9
— non capifamiglia/responsabili acquisti	27.318	27.786	+ 468	+ 1,7

Avvertenza sul tipo di dati

Nelle tavole stampate in questo rapporto vengono riportati tre tipi di dati:

— **Numero stimato in '000 (migliaia).** Si tratta del valore estrapolato all'universo di 47.046.000 adulti e diviso per 1.000

— **Percentuali di composizione.** Si tratta delle percentuali che descrivono la composizione percentuale (ovvero il "profilo") dei lettori di una testata secondo i vari caratteri socio-demografici (per es.: su 100 lettori uomini della testata X, quanti hanno da 14 a 17 anni, quanti da 18 a 24, ecc.). Qualche volta la somma delle percentuali di composizione invece di corrispondere all'atteso 100,0%, diverge di :0,1/0,2% da tale valore. Ciò è dovuto agli arrotondamenti del calcolatore.

9. Avvertenza sul nastro con i valori di lettura espressi in "probabilità di lettura"

Per il trattamento definitivo dei dati, è stato predisposto un nastro nel quale i dati sulla lettura nell'ultimo (o meglio: "nel periodo medio") sono espressi nella forma di probabilità (individuo per individuo) di leggere la testata X.

10. Avvertenze sulle tecniche di rilevazione dei dati

Per quanto riguarda le tecniche di rilevazione dei dati, vi è una differenza tra i cicli di indagini dell'Autunno 1986 e successive e quelle precedenti. Nelle indagini precedenti era stata adottata la tecnica tradizionale, consistente nel rivolgere, per tutte le testate, tutte le domande, e cioè: 1) lettura negli ultimi 3 (o 12) mesi; 2) frequenza della lettura degli ultimi 12 numeri; 3) lettura nell'ultimo periodo (7 giorni o 30 giorni); (e per le testate lette nell'ultimo periodo anche): 4) ultimo giorno di lettura; 5) fonte di provenienza della copia; 6) numero di pagine lette o sfogliate l'ultima volta; 7) numero di altre volte in cui, nell'ultimo periodo, la testata è stata letta o sfogliata.

Per ridurre le conseguenze negative, sul ricodo degli eventi di lettura, che potrebbe avere l'alto numero di testate (di ciascuna delle quali viene mostrato un cartellino con la riproduzione del logo della testata), ci si limitava, con la tecnica tradizionale, a ruotare l'ordine con cui venivano rivolte le domande sui settimanali e quelle sui mensili: in metà campione venivano considerati per primi i settimanali, e in metà campione per primi i mensili. Ma per entrambe le categorie venivano rivolte sempre tutte le 7 domande.

Dall'autunno 1986 è stata adottata una tecnica nuova, la seguente.

Presso metà del campione venivano considerati per primi i settimanali, e per essi venivano rivolte tutte le 7 domande previste secondo la tecnica tradizionale, mentre per i mensili, dopo che erano state esaurite le domande per i settimanali, venivano rivolte solo due domande: la 1 sulla lettura negli ultimi 12 mesi e la 3 sulla lettura nell'ultimo periodo (30 giorni).

Presso l'altra metà del campione si faceva l'opposto: per primi venivano considerati i mensili, e per essi venivano rivolte tutte le 7 domande, dopodiché si passava ai settimanali, e per questi si ponevano due sole domande: la 1 sulla lettura negli ultimi 3 mesi, e la 3 sulla lettura nell'ultimo periodo (7 giorni).

Questa riduzione della pressione sull'intervistato delle domande sulla lettura doveva servire a ridurre il rischio di dimenticanze nel rispondere, specie per la categoria di testate che viene trattata per seconda.

Ai fini delle elaborazioni dei dati vengono accolti come definitivi solo i dati rilevati in ciascun semi-campione per la categoria di testate (settimanali o mensili) che in quel semi-campione è stata considerata per prima, e rivolgendo l'intera serie di domande. I dati rilevati (solo per le due informazioni principali) per la categoria considerata per seconda vengono utilizzati soltanto per favorire un trasferimento per "fusione" (o "merging"), da un semi-campione all'altro, delle informazioni sulla lettura.

In altre parole, se il semi-campione A è quello in cui sono stati rilevati dati completi per i settimanali (e dati incompleti per i mensili), viene fatta un'operazione di "merging" per trasferire i dati completi sui settimanali dal semi-campione A al semi-campione B. Per questa operazione ci si vale, oltre che delle informazioni sulle caratteristiche socio-demografiche, presenti in entrambi i semi-campioni, anche delle informazioni sulla lettura dei settimanali, che, per quanto parziali, sono presenti anche nel semi-campione B. Infatti l'operazione di "merging" consiste essenzialmente nel trovare, per ogni individuo del semi-campione A, un individuo del semi-campione B che gli sia il più simile possibile, con riferimento sia alle caratteristiche socio-demografiche, e sia alle testate (settimanali o mensili) lette. Una volta individuato questo "gemello", le informazioni sulla lettura dei settimanali rilevate per l'individuo del semi-campione A, vengono attribuite anche al suo "gemello" del semi-campione B. Lo stesso viene fatto per le informazioni sui mensili presenti negli individui del semi-campione B: esse vengono trasferite ai loro "gemelli" individuati nel semi-campione A.

Per i supplementi dei quotidiani non si pongono problemi di differenziazione tra semi-campione A e semi-campione B, perché la rilevazione è avvenuta secondo la formula "completa" in entrambi.

DISTRIBUZIONE TERRITORIALE DEL CAMPIONE

	N° INTERVISTE			CAMPIONE PONDERATO ('000)
	I° CICLO	II° CICLO	TOTALE	
Per regione				
— Piemonte e Val d'Aosta	938	987	1.925	3.814
— Liguria	413	442	855	1.535
— Lombardia	1.833	1.897	3.730	7.392
— Trentino A.A. e Friuli V.G.	422	429	851	1.758
— Veneto	886	940	1.826	3.623
— Emilia Romagna	859	905	1.764	3.379
— Toscana	784	827	1.611	3.054
— Marche e Umbria	453	471	924	1.887
— Lazio	1.183	1.237	2.420	4.204
— Abruzzi e Molise	291	292	583	1.315
— Campania	1.187	1.259	2.446	4.401
— Puglia	859	898	1.757	3.148
— Basilicata e Calabria	555	526	1.081	2.177
— Sicilia	1.042	1.130	2.172	4.047
— Sardegna	289	306	595	1.312
TOTALE	11.994	12.546	24.540	47.046
Per ampiezza centri				
— fino a 10.000 abitanti	2.950	2.979	5.929	15.579
— da 10.000 a 30.000 abitanti	2.507	2.556	5.063	9.651
— da 30.000 a 100.000 abitanti	2.432	2.555	4.987	8.897
— da 100.000 a 250.000 abitanti	1.244	1.348	2.592	4.291
— oltre 250.000 abitanti	2.861	3.108	5.969	8.628
TOTALE	11.994	12.546	24.540	47.046

Analisi della popolazione italiana

	ADULTI		UOMINI		DONNE		RESPONSABILI ACQUISTI		
	.000	%	.000	%	.000	%	.000	%	
Età:	Totale	47046	100.0	22084	100.0	24451	100.0	19253	100.0
	14-17 anni	3443	7.3	1765	7.8	1678	6.9	31	.2
	18-24 anni	6470	13.8	3289	14.6	3181	13.0	630	3.3
	25-34 anni	8251	17.5	4154	18.4	4097	16.8	3326	17.3
	35-44 anni	7457	15.9	3707	16.4	3750	15.3	3776	19.6
	45-54 anni	7061	15.0	3457	15.3	3605	14.7	3719	19.3
	55-64 anni	6581	14.0	3098	13.7	3483	14.2	3551	18.4
	oltre 64 anni	7781	16.5	3124	13.8	4657	19.0	4220	21.9
Ampiezza demografica:									
	fino a 5000 ab.	9081	19.3	4372	19.3	4709	19.3	3805	19.8
	5/10000 ab.	6498	13.8	3125	13.8	3373	13.8	2596	13.5
	10/30000 ab.	9651	20.5	4641	20.5	5010	20.5	3836	19.9
	30/50000 ab.	4309	9.2	2072	9.2	2237	9.1	1719	8.9
	50/100000 ab.	4588	9.8	2207	9.8	2381	9.7	1892	9.8
	100/250000 ab.	4291	9.1	2061	9.1	2230	9.1	1728	9.0
	oltre 250000 ab.	8628	18.3	4117	18.2	4511	18.4	3677	19.1
Zona geografica:									
	Nord-Ovest	12741	27.1	6047	26.9	6667	27.3	5625	29.2
	Nord-Est	8760	18.6	4191	18.5	4569	18.7	3582	18.6
	Centro	9145	19.4	4378	19.4	4767	19.5	3752	19.5
	Sud	11041	23.5	5359	23.7	5682	23.2	4142	21.5
	Isole	5359	11.4	2593	11.5	2766	11.3	2152	11.2
Classe socio-economica:									
	Superiore, Media - Sup.	5432	11.5	2784	12.3	2648	10.8	1901	9.9
	Media oltre 1.850.000	14319	30.4	7209	31.9	7109	29.1	4838	25.1
	Media fino 1.850.000	8809	18.7	4142	18.3	4667	19.1	3996	20.8
	Media-Inferiore	15164	32.2	6980	30.9	8184	33.5	6731	35.0
	Inferiore	3322	7.1	1480	6.6	1843	7.5	1788	9.3
Titolo di studio:									
	Laurea	1887	4.0	1126	5.0	761	3.1	686	3.6
	Diploma Media Sup.	9122	19.4	4661	20.6	4461	18.2	2928	15.2
	Licenza Media Inf.	14722	31.3	8021	35.5	6701	27.4	3990	20.7
	Licenza Elementare	14519	30.9	6654	29.4	7864	32.2	7450	38.7
	Nessun Titolo	6797	14.4	2132	9.4	4664	19.1	4199	21.8
Classe socio-professionale:									
	Impr., Lib. Prof., Dirigenti A	1267	2.7	1077	4.8	190	.8	238	1.2
	Ceto Medio B	10793	22.9	7207	31.9	3585	14.7	3007	15.6
	Intellettuali C	5961	12.7	2850	12.6	3111	12.7	793	4.1
	Operai D	8256	17.5	5942	26.3	2314	9.5	1802	9.4
	Pensionati F	11278	24.0	5518	24.4	5760	23.6	4879	25.3
	Casalinghe di Fam. non op. E1, E2, E3	6164	13.1	0	0.0	6164	25.2	5583	29.0
	Casalinghe di Fam. op. E4, E5	3327	7.1	0	0.0	3327	13.6	2952	15.3

Attendibilità delle stime

Per il calcolo del limite fiduciario delle stime esposte nel presente rapporto si propone la seguente formula, corrispondente al margine di confidenza del 95%

$$\text{l.f.} = \pm 2 \sqrt{\frac{p(100-p)}{n}}$$

essendo:

n = ampiezza del campione, in numero di interviste.
Siccome, essendo l'ampiezza del campione complessivo trattato nei due cicli di indagine pari a 24.540 casi, è stato posto $n = 24.540$ per il calcolo del valore minimo A del l.f.

Chi volesse una stima più prudentiale del l.f., a causa dell'operazione di "merging", per cui è solo metà del campione quella che, in definitiva, produce la stima dei lettori, può accogliere il valore massimo B del l.f., che è stato calcolato ponendo $n = 12.270$.
Per i supplementi dei quotidiani il campione complessivo trattato deriva dalla somma dei campioni dei cicli primavera e autunno '88 dell'ISIPRESS più i campioni dei cicli primavera e autunno '88 dell'ISEGIPRESS, pertanto il valore di n , per i supplementi, è 52.552.

p = percentuale di penetrazione riferita ad n .

Nelle tavole seguenti riportiamo, testata per testata, l'entità del "limite fiduciario", cioè dell'"errore di campionamento": quell'errore in più o in meno che, con 95 probabilità su 100, non è stato superato nel fare la stima campionaria dei "lettori ultimo periodo".

Readership estimate e limiti fiduciari delle stime

SETTIMANALI	LETTORI ULTIMO PERIODO		LIMITI FIDUCIARI AL 95%			
	% di penetr.	stima in '000	% di penetr.		stima in '000	
			A (min.)	B (max)	A (min)	B (max)
AMICA	4,6	2.150	0,27	0,38	125	178
ANNA	3,6	1.684	0,24	0,34	112	158
AUTO OGGI	2,7	1.275	0,21	0,29	97	138
AUTOSPRINT	2,6	1.242	0,20	0,29	96	135
BELLA	3,7	1.756	0,24	0,34	113	160
CIAO 2001	0,5	212	0,09	0,13	42	60
CIOÈ	2,5	1.180	0,20	0,28	94	133
CONFIDENZE	2,6	1.226	0,20	0,29	96	135
DOLLY	1,1	518	0,13	0,19	63	89
DOMENICA DEL CORRIERE	2,7	1.290	0,21	0,29	97	138
DOMENICA QUIZ	1,2	584	0,14	0,20	65	92
DONNA MODERNA *	2,4	1.130	0,28	0,39	130	184
EPOCA	2,9	1.351	0,21	0,30	101	143
L'ESPRESSO	6,5	3.060	0,31	0,45	148	209
EUROPEO	2,6	1.230	0,20	0,29	96	135
EVA EXPRESS	2,3	1.091	0,19	0,27	90	127
FAMIGLIA CRISTINA	13,1	6.158	0,43	0,61	203	287
GENTE	10,4	4.896	0,39	0,55	183	259
GIOIA	5,0	2.370	0,28	0,39	131	185
IL GIORNALINO	1,2	577	0,14	0,20	65	92
GRAND HOTEL	4,7	2.223	0,27	0,38	127	180
GRAZIA	4,5	2.132	0,26	0,37	125	176
GUERIN SPORTIVO	2,0	926	0,18	0,25	84	119
GUIDA CUCINA	2,3	1.085	0,19	0,27	90	127
GUIDA TV	4,0	1.891	0,25	0,35	118	166
INTIMITÀ	3,3	1.562	0,23	0,35	107	152
INTREPIDO	2,3	1.104	0,19	0,27	90	127
IL MONDO	0,5	248	0,09	0,13	42	60
MONDO ECONOMICO	0,6	288	0,10	0,14	46	65
IL MONELLO	1,4	682	0,15	0,21	71	100
NOVELLA 2000	4,7	2.198	0,27	0,38	127	180
OGGI	9,4	4.407	0,37	0,53	175	248
ONDA TV	1,9	880	0,17	0,25	82	116
PANORAMA	7,2	3.371	0,33	0,47	155	220
RADIOCORRIERE TV	3,8	1.788	0,24	0,35	115	162
IL SABATO	0,5	255	0,09	0,13	42	60
SORRISI E CANZONI TV	24,5	11.549	0,55	0,78	258	365
STOP	3,3	1.570	0,23	0,32	107	152
TELEPIÙ	3,2	1.485	0,22	0,32	106	150
TELESETTE	5,8	2.725	0,30	0,42	140	199
TOPOLINO	6,5	3.075	0,31	0,45	148	209
Supplementi **						
SETTE	6,4	3.027				
IL VENERDI'	9,9	4.670				

* Campione 12.270 casi
** Campione 52.552 casi

MENSILI	LETTORI ULTIMO PERIODO		LIMITI FIDUCIARI AL 95%			
	% di penetr.	stima in '000	% di penetr.		stima in '000	
			A (min.)	B (max)	A (min)	B (max)
ABITARE	1,5	684	0,16	0,22	73	94
AD	1,0	463	0,13	0,18	60	103
AIRONE	4,2	1.959	0,26	0,36	120	165
ARCHEO	0,6	292	0,10	0,14	46	70
ASTRA	1,8	860	0,17	0,24	80	166
ATLANTE	1,4	672	0,15	0,21	71	101
AUTO CAPITAL	1,0	474	0,13	0,18	60	100
L' AUTOMOBILE	3,9	1.826	0,25	0,35	116	185
BELLA ITALIA	1,3	610	0,14	0,20	68	64
BENISSIMO	3,8	1.792	0,24	0,35	115	176
BRAVA CASA	1,9	912	0,17	0,20	82	116
CAPITAL	2,3	1.091	0,19	0,27	90	127
CASAVIVA	3,5	1.659	0,23	0,33	110	156
100 COSE	1,6	750	0,16	0,23	75	107
CIAM	3,7	1.659	0,24	0,34	113	160
CLASS	0,7	345	0,11	0,15	50	71
CONSIGLI PRATICI	0,7	307	0,11	0,15	50	71
CORTO MALTESE	0,4	190	0,08	0,11	38	54
COSMOPOLITAN	1,8	859	0,17	0,24	80	113
LA CUCINA ITALIANA	2,1	1.005	0,18	0,26	86	122
ELLE *	1,2	566	0,20	0,28	92	131
ESPANSIONE	0,4	168	0,08	0,11	38	54
FOTOGRAFARE	2,0	956	0,18	0,25	84	119
FRIGIDAIRE	0,3	163	0,07	0,10	33	46
GARDENIA	1,2	564	0,14	0,20	65	92
GENTE MESE	6,0	2.809	0,30	0,43	143	202
GENTE MONEY	0,8	360	0,11	0,16	54	76
GENTE MOTORI	9,1	4.265	0,37	0,52	173	244
GENTE VIAGGI	4,0	1.877	0,25	0,35	118	166
INSIEME	2,6	1.206	0,20	0,29	96	135
JESUS	0,8	399	0,11	0,16	54	76
LEI	1,6	767	0,16	0,23	75	107
LINUS	1,5	706	0,16	0,22	73	103
MADRE	1,0	461	0,13	0,18	60	85
MANI DI FATA	3,4	1.596	0,23	0,33	109	154
MARIE CLAIRE-DONNAPIÙ	1,4	670	0,15	0,21	71	100
MAX	2,2	1.022	0,19	0,26	88	125
MESSAGGERO S.ANTONIO	5,6	2.639	0,29	0,42	138	195
LA MIA BOUTIQUE	1,5	700	0,16	0,22	73	103
LA MIA CASA	1,0	473	0,13	0,18	60	85
MILLEIDEE	4,3	2.020	0,26	0,37	122	82
MODA	5,1	2.404	0,28	0,40	132	187
MUSIC	0,9	429	0,12	0,17	57	80
NATURA OGGI	1,6	761	0,16	0,23	75	107
PER LUI	1,3	604	0,14	0,20	68	96
PESCARE	1,8	825	0,17	0,24	80	113
PHOTO ITALIA	1,0	450	0,13	0,18	60	85
IL PIACERE	0,6	300	0,10	0,14	46	66
PLAYMEN	0,6	273	0,10	0,14	46	66
QUATTORRUOTE	15,8	7.446	0,47	0,66	219	310
QUATTRO ZAMPE	1,3	623	0,14	0,20	68	96
QUI TOURING	2,7	1.280	0,21	0,29	97	138
RAKAM	2,0	960	0,18	0,25	84	119
ROCKSTAR	1,2	551	0,14	0,20	65	92
SALE E PEPE	1,9	910	0,17	0,25	82	116
SALVE	2,4	1.115	0,20	0,28	92	130
SCIENZA 2000	0,4	187	0,08	0,11	38	54
SCIENZA E VITA NUOVA	1,1	539	0,13	0,19	63	86
LE SCIENZE	1,2	574	0,14	0,20	65	92
SELEZIONE DAL R.D.	7,5	3.510	0,34	0,48	158	224
SPEAK UP	1,0	462	0,13	0,18	60	85
STARBENE	2,4	1.147	0,20	0,28	92	130
STORIA ILLUSTRATA	1,2	570	0,14	0,20	65	92
SUPER GOL	2,3	1.062	0,19	0,27	90	127
TUTTI FOTOGRAFI	0,7	312	0,11	0,15	50	71
TUTTO CUCINA	2,4	1.134	0,20	0,28	92	130
TUTTO MOTO	4,2	1.983	0,26	0,36	120	170
TUTTO MUSICA & SPETT.	5,8	2.750	0,30	0,42	140	199
TUTTO TURISMO	1,6	746	0,16	0,23	75	107
TUTTO UNCINETTO	3,2	1.509	0,22	0,32	106	150
VITAL	0,8	354	0,11	0,16	54	76
WEEKEND	0,6	275	0,10	0,14	46	66
ZOOM	0,3	131	0,07	0,10	33	46
DIANA (QUINDICINALE)	1,1	540	0,13	0,19	63	89
STARTER (QUINDICINALE)	1,1	501	0,13	0,19	63	89

* Campione 12.270 casi

e limiti fiduciali delle stime

Readership estimate

Year	Sample Size	Estimate	Lower Bound	Upper Bound
1950	100	0.15	0.10	0.20
1951	100	0.18	0.12	0.24
1952	100	0.16	0.11	0.21
1953	100	0.17	0.12	0.22
1954	100	0.19	0.13	0.25
1955	100	0.15	0.10	0.20
1956	100	0.18	0.12	0.24
1957	100	0.16	0.11	0.21
1958	100	0.17	0.12	0.22
1959	100	0.19	0.13	0.25
1960	100	0.15	0.10	0.20
1961	100	0.18	0.12	0.24
1962	100	0.16	0.11	0.21
1963	100	0.17	0.12	0.22
1964	100	0.19	0.13	0.25
1965	100	0.15	0.10	0.20
1966	100	0.18	0.12	0.24
1967	100	0.16	0.11	0.21
1968	100	0.17	0.12	0.22
1969	100	0.19	0.13	0.25
1970	100	0.15	0.10	0.20
1971	100	0.18	0.12	0.24
1972	100	0.16	0.11	0.21
1973	100	0.17	0.12	0.22
1974	100	0.19	0.13	0.25
1975	100	0.15	0.10	0.20
1976	100	0.18	0.12	0.24
1977	100	0.16	0.11	0.21
1978	100	0.17	0.12	0.22
1979	100	0.19	0.13	0.25
1980	100	0.15	0.10	0.20
1981	100	0.18	0.12	0.24
1982	100	0.16	0.11	0.21
1983	100	0.17	0.12	0.22
1984	100	0.19	0.13	0.25
1985	100	0.15	0.10	0.20
1986	100	0.18	0.12	0.24
1987	100	0.16	0.11	0.21
1988	100	0.17	0.12	0.22
1989	100	0.19	0.13	0.25
1990	100	0.15	0.10	0.20
1991	100	0.18	0.12	0.24
1992	100	0.16	0.11	0.21
1993	100	0.17	0.12	0.22
1994	100	0.19	0.13	0.25
1995	100	0.15	0.10	0.20
1996	100	0.18	0.12	0.24
1997	100	0.16	0.11	0.21
1998	100	0.17	0.12	0.22
1999	100	0.19	0.13	0.25
2000	100	0.15	0.10	0.20
2001	100	0.18	0.12	0.24
2002	100	0.16	0.11	0.21
2003	100	0.17	0.12	0.22
2004	100	0.19	0.13	0.25
2005	100	0.15	0.10	0.20
2006	100	0.18	0.12	0.24
2007	100	0.16	0.11	0.21
2008	100	0.17	0.12	0.22
2009	100	0.19	0.13	0.25
2010	100	0.15	0.10	0.20
2011	100	0.18	0.12	0.24
2012	100	0.16	0.11	0.21
2013	100	0.17	0.12	0.22
2014	100	0.19	0.13	0.25
2015	100	0.15	0.10	0.20
2016	100	0.18	0.12	0.24
2017	100	0.16	0.11	0.21
2018	100	0.17	0.12	0.22
2019	100	0.19	0.13	0.25
2020	100	0.15	0.10	0.20
2021	100	0.18	0.12	0.24
2022	100	0.16	0.11	0.21
2023	100	0.17	0.12	0.22
2024	100	0.19	0.13	0.25
2025	100	0.15	0.10	0.20

DOXA

ISTITUTO PER LE RICERCHE STATISTICHE
E L'ANALISI DELL'OPINIONE PUBBLICA
Via Panizza, 7 - Milano
Tel. 48.193.276

MAKROTEST

SOCIETÀ DI RICERCHE DI MERCATO
E STUDI AZIENDALI
Via Carducci, 22 - Milano
Tel. 878.280

SK.1	Tipo SK	Sett. Ril.	Istituto	N. progressivo				Regione		Prov.	Comuni		Amp. Centri	Capol.	Ediz. Quest.	Ciclo
	1														1	
	①	②	③	④	⑤	⑥	⑦	⑧	⑨	⑩	⑪	⑫	⑬	⑭	⑮	⑯

ISPIPRESS 1988

INDAGINE SULLA LETTURA DELLA STAMPA PERIODICA IN ITALIA

2° CICLO
AUTUNNO 1988

- Intervistatore N.: _____ - Intervista N.: _____
 - Data dell'intervista: _____
 - Giorno dell'intervista: LU 1 - MA 2 - ME 3 - GI 4 - VE 5 - SA 6 - DO 7 ⑰

- Cognome e nome dell'intervistato: _____
 - Se donna coniugata, anche cognome da nubile: _____ - Anno di nascita: _____
 - Indirizzo dell'abitazione (via e numero): _____
 - Piano: _____ - Scala: _____
 - Comune: _____ - Provincia: _____
 - Eventuale rione, frazione, borgata o località isolata: _____
 - Altre indicazioni utili all'individuazione dell'indirizzo e/o dell'abitazione e/o della persona: _____

 - N. di telefono: _____ / _____ (Non ha telefono . . . 0) ⑱
prefisso numero

SE INTERVISTA FATTA SUL LUOGO DI LAVORO (SOLO NEI CASI AUTORIZZATI):

- Indirizzo del negozio o dell'ufficio (via e numero): _____
 - N. di telefono: _____ / _____ (Non ha telefono)
prefisso numero

⑲
 - L'intervistato corrisponde a: - nominativo ordinario O 1
 - nominativo di riserva R 2
 - giovane di 15-17 anni 3
 - giovane di 14 anni 4

MESCOLARE I CARTELLINI-TESTATA SINGOLI DEI SETTIMANALI

CONSEGNARLI ALL'INTERVISTATO DICENDO:

LE DO' DEI CARTELLINI. SU OGNUNO C'È IL NOME DI UNA RIVISTA SETTIMANALE.

S.1 - GUARDI QUESTI CARTELLINI UNO PER UNO, E MIDIA QUELLI CHE LE È CAPITATO DI LEGGERE O SFOGLIARE IN CASA O FUORI DI CASA, ALMENO UNA VOLTA IN QUESTI ULTIMI TRE MESI.

INTERVISTATORE:

- **PRENDERE DALLE MANI DELL'INTERVISTATO I CARTELLINI DEI SETTIMANALI LETTI O SFOGLIATI NEGLI ULTIMI TRE MESI, E QUANDO LI HA PASSATI TUTTI, RIVOLGERE, PER QUELLI LETTI O SFOGLIATI NEGLI ULTIMI TRE MESI, DI SEGUITO, LE DOMANDE S.2 - S.3.**

S.2 - DI... (NOME DELLA RIVISTA) SONO USCITI, NEGLI ULTIMI 3 MESI, E CIOÈ DAL... (TERZO MESE PRECEDENTE) SCORSO, 12 NUMERI DIVERSI. QUANTI DI QUESTI 12 NUMERI LEI HA LETTO O SFOGLIATO?

MOSTRARE IL CARTELLINO A

S.3 - LEI HA LETTO O SFOGLIATO, IN CASA O FUORI DI CASA, ALMENO UNA VOLTA NEGLI ULTIMI 7 GIORNI, CIOÈ DA... SCORSO A IERI,... (NOME DELLA RIVISTA), NON IMPORTA QUALE NUMERO?

INTERVISTATORE:

- **PER OGNI SETTIMANALE LETTO O SFOGLIATO NEGLI ULTIMI TRE MESI, REGISTRARE LE RISPOSTE ALLE DOMANDE S.1 - S.2 - S.3.**

INTERVISTATORE:

- **DOPO AVER FINITO CON LE DOMANDE S.1 - S.2 e S.3, PER TUTTI I CARTELLINI, RIVOLGERE, DI SEGUITO LE DOMANDE S.4 - S.5 - S.6 - S.7 E REGISTRARE MAN MANO LE RISPOSTE PER OGNUNO DEI SETTIMANALI LETTI O SFOGLIATI NEGLI ULTIMI 7 GIORNI.**

S.4 - ORA MI DICA, PIÙ PRECISAMENTE, QUANDO È STATO L'ULTIMO GIORNO CHE HA PRESO IN MANO, PER LEGGERE O SFOGLIARE, UNA COPIA DI... (NOME DELLA RIVISTA)?

(SE RISPOSTA "OGGI"): E PRIMA DI OGGI?

MOSTRARE IL CARTELLINO B CORRISPONDENTE AL GIORNO DELL'INTERVISTA).

S.5 - COME HA AVUTO QUESTA COPIA DI... (NOME DELLA RIVISTA) CHE HA PRESO IN MANO L'ULTIMA VOLTA?

MOSTRARE IL CARTELLINO C

S.6 - ORA MI DICA: PROPRIO QUELL'ULTIMA VOLTA, E CIOÈ... (GIORNO INDICATO A DOMANDA S.4) CHE LEI HA PRESO IN MANO UNA COPIA DI... (NOME DELLA RIVISTA). QUANTE PAGINE HA LETTO O SFOGLIATO DI QUELLA COPIA?

MOSTRARE IL CARTELLINO D

S.7 - OLTRE A QUELL'ULTIMA VOLTA, LE È FORSE CAPITATO, IN QUESTI ULTIMI 7 GIORNI, DI LEGGERE O SFOGLIARE ALTRE VOLTE... (NOME DELLA RIVISTA), CIOÈ LO STESSO NUMERO O NUMERI DIVERSI DI...? QUANTE ALTRE VOLTE NEGLI ULTIMI 7 GIORNI?

MESCOLARE I **CARTELLINI-TESTATA SINGOLI** DEI **MENSILI** E **CONSEGNARLI ALL'INTERVISTATO DICENDO: LE DO' DEI CARTELLINI. SU OGNUNO C'E IL NOME DI UNA RIVISTA MENSILE.**

M.1 - GUARDI QUESTI CARTELLINI UNO PER UNO, E MI DIA QUELLI CHE LE È CAPITATO DI LEGGERE O SFOGLIARE, IN CASA O FUORI DI CASA, ALMENO UNA VOLTA IN QUESTI ULTIMI DODICI MESI.

INTERVISTATORE:

- **PRENDERE DALLE MANI DELL'INTERVISTATO I CARTELLINI DEI MENSILI LETTI O SFOGLIATI NEGLI ULTIMI DODICI MESI, E QUANDO LI HA PASSATI TUTTI, RIVOLGERE, PER QUELLI LETTI O SFOGLIATI NEGLI ULTIMI DODICI MESI, LA DOMANDA M.3.**

M.3 - LEI HA LETTO O SFOGLIATO, IN CASA O FUORI DI CASA, ALMENO UNA VOLTA NEGLI ULTIMI 30 GIORNI, CIOÈ DA... SCORSO A IERI,... (NOME DELLA RIVISTA), NON IMPORTA QUALE NUMERO?

N. del CART.	10-11	12		14		N. del CART.	10-11	12		14	
		Ris. Codifica	Dom. M.1	Dom. M.3	Ris. Codifica			Dom. M.1	Dom. M.3		
			Letti o sfogliati negli ultimi 12 mesi	Letti o sfogliati negli ultimi 30 giorni				Letti o sfogliati negli ultimi 12 mesi	Letti o sfogliati negli ultimi 30 giorni		
01	ABITARE	01	1	1	41	MILLEIDEE	34	1	1		
02	AD	02	1	1	42	MODA	35	1	1		
03	AIRONE	03	1	1	43	MUSIC	37	1	1		
04	ARCHEO	72	1	1	44	NATURA OGGI	38	1	1		
05	ASTRA	05	1	1	45	PER LUI	81	1	1		
06	ATLANTE	06	1	1	46	PESCARRE	39	1	1		
07	AUTO CAPITAL	07	1	1	47	PHOTO ITALIA	40	1	1		
08	L'AUTOMOBILE	08	1	1	48	IL PIACERE	41	1	1		
09	BELL'ITALIA	82	1	1	49	PLAYMEN	42	1	1		
10	BENISSIMO	09	1	1	50	QUATTORRUOTE	44	1	1		
11	BRAVA CASA	10	1	1	51	QUATTRO ZAMPE	85	1	1		
12	CAPITAL	11	1	1	52	QUI TOURING	45	1	1		
13	CASAVIVA	12	1	1	53	RAKAM	46	1	1		
14	100 COSE	13	1	1	54	ROCKSTAR	47	1	1		
15	CIAK	73	1	1	55	SALE E PEPE	86	1	1		
16	CLASS	84	1	1	56	SALVE	48	1	1		
17	CONSIGLI PRATICI	14	1	1	57	SCIENZA 2000	49	1	1		
18	CORTO MALTESE	15	1	1	58	SCIENZA E VITA NUOVA	50	1	1		
19	COSMOPOLITAN	16	1	1	59	LE SCIENZE	51	1	1		
20	LA CUCINA ITALIANA	17	1	1	60	SELEZIONE DAL R. DIGEST	52	1	1		
21	ELLE	88	1	1	61	SPEAK UP	76	1	1		
22	ESPANSIONE	19	1	1	62	STARBENE	53	1	1		
23	FOTOGRAFARE	20	1	1	63	STORIA ILLUSTRATA	54	1	1		
24	FRIGIDAIRE	74	1	1	64	SUPER GOL	55	1	1		
25	GARDENIA	21	1	1	65	TAXI	77	1	1		
26	GENTE MESE	75	1	1	66	TUTTI FOTOGRAFI	57	1	1		
27	GENTE MONEY	22	1	1	67	TUTTO CUCINA	58	1	1		
28	GENTE MOTORI	23	1	1	68	TUTTOMAGLIA	59	1	1		
29	GENTE VIAGGI	24	1	1	69	TUTTO MOTO	60	1	1		
30	INSIEME	26	1	1	70	TUTTO MUSICA E SPETTAC.	61	1	1		
31	JESUS	27	1	1	71	TUTTO TURISMO	62	1	1		
32	LEI	28	1	1	72	TUTTO UNCINETTO	63	1	1		
33	LINUS	29	1	1	74	VITAL	65	1	1		
34	MADRE	30	1	1	75	WEEKEND	66	1	1		
35	MANI DI FATA	31	1	1	76	ZOOM	67	1	1		
36	MARIE CLAIRE - DONNA PIÙ	18	1	1	77	DIANA ★	68	1	1		
37	MAX	70	1	1	78	STARTER ★	83	1	1		
38	MESSAGGERO DI S. ANTONIO	32	1	1							
39	LA MIA BOUTIQUE	80	1	1							
40	LA MIA CASA	33	1	1							

★ **VARIANTE PER LE RIVISTE DIANA E STARTER:**

M.1 - Le è capitato di leggere o sfogliare, in casa o fuori di casa, almeno una volta, in questi ultimi 6 mesi, la rivista ... (DIANA/STARTER)?
(Se "SI" codificare "1" nella colonna della dom. M.1)

M.3 - Lei ha letto o sfogliato, in casa o fuori di casa, almeno una volta, negli ultimi 14 giorni, la rivista ... (DIANA/STARTER), non importa quale numero?
(Se "SI", codificare "1" nella colonna della dom. M.3)

SUPPLEMENTI DI QUOTIDIANI

CONSEGNARE ALL'INTERVISTATO I CARTELLINI DEI **SUPPLEMENTI** DI QUOTIDIANI.

LE DO' DEI CARTELLINI. SU OGNUNO C'È IL NOME DI UN **SUPPLEMENTO ILLUSTRATO A COLORI** CHE VIENE VENDUTO ASSIEME AD UN QUOTIDIANO.

PER OGNUNO RIVOLGERE LE DOMANDE SEGUENTI, ADATTANDO LE A SECONDA CHE SI TRATTI DI UN SUPPLEMENTO CHE ESCE **UNA VOLTA ALLA SETTIMANA (*)** OPPURE **UNA VOLTA AL MESE (**)**.

(*) VERSIONE PER "7" DEL CORRIERE DELLA SERA E PER "IL VENERDI" DE LA REPUBBLICA.

(**) VERSIONE PER "MAGAZINE" DE LA NAZIONE; IL PICCOLO; IL RESTO DEL CARLINO; IL TEMPO.

	MAGAZINE	7	IL VENERDI
	SK.7 87	SK.6 45	SK.6 46
SQ.1 - In questi ultimi tre mesi (*) / In questi ultimi 12 mesi (**) Le è capitato di leggere o sfogliare questo supplemento, almeno una volta, in casa o fuori di casa? (SE SÌ, FARE LE DOMANDE SQ.2-3-4-5-6-7).			
- sì	1	1	1
- no	Z	Z	Z
SQ.2 - Di... (NOME DEL SUPPLEMENTO) sono usciti, negli ultimi tre mesi (*) / negli ultimi 12 mesi (**), e cioè dal... (terzo (*) / dodicesimo (**)) mese precedente), 12 numeri diversi. Quanti di questi 12 numeri Lei ha letto o sfogliato? (Mostrare il CARTELLINO A).			
- nessuno	Z	Z	Z
- da 1 a 3	1	1	1
- da 4 a 8	2	2	2
- da 9 a 12	3	3	3
SQ.3 - Lei ha letto o sfogliato, in casa o fuori di casa, almeno una volta negli ultimi 7 giorni (*) / negli ultimi 30 giorni (**), cioè da... scorso a ieri, ... (NOME DEL SUPPLEMENTO), non importa quale numero?			
- sì (PROSEGUIRE)	1	1	1
- no (NON PROSEGUIRE)	Z	Z	Z
SQ.4 - Ora mi dica, più precisamente, quando è stato l'ultimo giorno che ha preso in mano, per leggere o sfogliare, una copia di... (NOME DEL SUPPLEMENTO)? (SE RISPOSTA "OGGI"): E prima di oggi? (Mostrare il CARTELLINO B)			
- ieri	1	1	1
- 2-3 giorni fa	2	2	2
- 4-5 giorni fa	3	3	3
- 6-7 giorni fa	4	4	4
- 8-14 giorni fa	5	-	-
- 15-30 giorni fa	6	-	-
- negli ultimi 7/30 giorni, ma non ricordo quando	7	5	5
- più di 7/30 giorni fa	8	6	6
SQ.5 - Come ha avuto questa copia di... (NOME DEL SUPPLEMENTO) che ha preso in mano l'ultima volta? (Mostrare il CARTELLINO C).			
- abbonamento o acquisto personale	1	1	1
- acquistata da familiari o altri	2	2	2
- avuta in regalo, prestito o trovata	3	3	3
SQ.6 - Ora mi dica: proprio quell'ultima volta (E CIOÈ:... GIORNO INDICATO A DOM. SQ.4) che Lei ha preso in mano una copia di... (NOME DEL SUPPLEMENTO), quante pagine ha letto o sfogliato di quella copia? (Mostrare il CARTELLINO D).			
- tutte le pagine	1	1	1
- quasi tutte	2	2	2
- circa 3/4	3	3	3
- circa la metà	4	4	4
- circa 1/4	5	5	5
- meno di 1/4	6	6	6
- solo qualche pagina	7	7	7
- non ricordo	8	8	8
SQ.7 - Oltre a quell'ultima volta, Le è forse capitato, in questi ultimi 7 giorni (*) / in questi ultimi 30 giorni (**), di leggere o sfogliare altre volte... (NOME DEL SUPPLEMENTO), cioè lo stesso numero oppure numeri diversi di...? Quante altre volte negli ultimi 7 (*) / 30 (**)			
giorni? (Mostrare il CARTELLINO E).			
- nessun'altra	0	0	0
- 1 altra volta	1	1	1
- 2 altre volte	2	2	2
- 3 altre volte	3	3	3
- 4 altre volte	4	4	4
- 5 altre volte	5	5	5
- 6 altre volte	6	6	6
- 7 altre volte	7	7	7
- 8 o più altre volte	8	8	8
- non ricordo	9	9	9

QUOTIDIANI

PRESENTARE I **CARTELLI MULTIPLI** CON TESTATE DI **QUOTIDIANI**, DICENDO: LE DO' ORA DEI CARTELLI CON I NOMI DI QUOTIDIANI. LI LEGGA TUTTI E MI DICA:

Q.1 - QUALI DI QUESTI QUOTIDIANI LEI HA LETTO O SFOGLIATO, IN CASA O FUORI DI CASA, ALMENO UNA VOLTA, IN QUESTI **ULTIMI TRE MESI**?

(PER OGNI QUOTIDIANO LETTO O SFOGLIATO NEGLI ULTIMI 3 MESI, CHIEDERE ANCHE):

Q.2 - QUANDO, PRIMA DI OGGI, HA LETTO O SFOGLIATO L'ULTIMA VOLTA, IN CASA O FUORI DI CASA, QUESTO QUOTIDIANO: **NEGLI ULTIMI 7 GIORNI O PIÙ DI 7 GIORNI FÀ?**

N. del CART. ▼	QUOTIDIANI 9-10	Ris. Codifica	11		13		N. del CART. ▼	QUOTIDIANI 9-10	Ris. Codifica	11		13	
			Dom. Q.1	Dom. Q.2	Dom. Q.1	Dom. Q.2				Dom. Q.1	Dom. Q.2		
			Letti o sfogliati negli ultimi 3 mesi	Letti o sfogliati negli ultimi 7 giorni	Letti o sfogliati negli ultimi 3 mesi	Letti o sfogliati negli ultimi 7 giorni				Letti o sfogliati negli ultimi 3 mesi	Letti o sfogliati negli ultimi 7 giorni		
01	L'ADIGE	01	1	1	31	MESSAGGERO VENETO . .	28	1	1				
02	ALTO ADIGE	02	1	1	32	LA NAZIONE	29	1	1				
03	L'ARENA	03	1	1	33	LA NOTTE	30	1	1				
04	AVVENIRE	04	1	1	34	LA NUOVA SARDEGNA . .	31	1	1				
05	IL CENTRO	53	1	1	35	LA NUOVA VENEZIA . . .	32	1	1				
06	CORRIERE ADRIATICO . .	05	1	1	36	IL PICCOLO	34	1	1				
07	CORRIERE DELL'UMBRIA .	06	1	1	37	LA PROVINCIA (CO) . . .	35	1	1				
08	CORRIERE DELLA SERA . .	07	1	1	38	LA PROVINCIA (CR) . . .	36	1	1				
09	CORRIERE DELLO SPORT -STADIO .	08	1	1	39	LA PROVINCIA PAVESE . .	37	1	1				
10	L'ECO DI BERGAMO . . .	09	1	1	40	QUOTIDIANO (LE/BR/TA) .	38	1	1				
11	LA GAZZETTA DELLO SPORT	10	1	1	41	LA REPUBBLICA	39	1	1				
12	LA GAZZETTA DEL MEZZOGIORNO .	11	1	1	42	IL RESTO DEL CARLINO . .	40	1	1				
13	GAZZETTA DEL SUD	12	1	1	43	IL SECOLO XIX	41	1	1				
14	GAZZETTA DI MANTOVA . .	13	1	1	44	LA SICILIA	42	1	1				
15	GAZZETTA DI MODENA/CARPI	14	1	1	45	IL SOLE 24 ORE	43	1	1				
16	GAZZETTA DI PARMA	15	1	1	46	LA STAMPA	45	1	1				
17	GAZZETTA DI REGGIO	16	1	1	47	STAMPA SERA	46	1	1				
18	IL GAZZETTINO	17	1	1	48	IL TEMPO	47	1	1				
19	IL GIORNALE	18	1	1	49	IL TIRRENO	48	1	1				
20	GIORNALE DI BRESCIA . . .	19	1	1	50	LA TRIBUNA DI TREVISO . .	49	1	1				
21	GIORNALE DI SICILIA	20	1	1	51	TUTTOSPORT	50	1	1				
22	IL GIORNALE DI VICENZA . .	21	1	1	52	L'UNIONE SARDA	51	1	1				
23	IL GIORNO	22	1	1	53	L'UNITÀ	52	1	1				
24	ITALIA OGGI	54	1	1									
25	IL LAVORO	23	1	1									
26	LIBERTÀ	24	1	1									
27	IL MANIFESTO	55	1	1									
28	IL MATTINO	25	1	1									
29	IL MATTINO DI PADOVA . . .	26	1	1									
30	IL MESSAGGERO	27	1	1									

ALTRI MEZZI DI INFORMAZIONE		VACANZE, TEMPO LIBERO, ecc.	
PARLIAMO ORA DI ALTRI MEZZI DI INFORMAZIONE E INTRATTENIMENTO, COME RADIO, CINEMA, QUOTIDIANI, ecc.			
1 - NEGLI ULTIMI 7 GIORNI LEI HA ASCOLTATO LA RADIO (in casa o fuori di casa)? (Se Sì): OGNI QUANTI GIORNI LEI ASCOLTA LA RADIO?	19	7 - NEL CORSO DEGLI ULTIMI 12 MESI LEI HA TRASCORSO UN PERIODO DI VACANZE DI ALMENO 7 GIORNI FUORI DAL SUO COMUNE DI RESIDENZA? (Se Sì): È STATO IN ITALIA O ALL'ESTERO? (Se ALL'ESTERO): DOVE? IN EUROPA O IN ALTRO PAESE FUORI D'EUROPA?	26
- tutti i giorni	4	- Sì:	
- 4-5 volte la settimana	3	- in Italia	1
- 2-3 volte la settimana	2	- in Europa	2
- una volta la settimana o più raramente	1	- fuori Europa	3
- no	0	- NO	0
2 - NEGLI ULTIMI 30 GIORNI È ANDATO AL CINEMA? (Se Sì): QUANTE VOLTE?	20	8 - PARLIAMO PER UN MOMENTO DI ARGOMENTI VICINI ALLA VITA DI TUTTI I GIORNI: DEL MODO DI ACQUISTARE, DI VESTIRSI, DI PASSARE IL TEMPO LIBERO, ecc. LE LEGGERÒ DELLE FRASI: PER CIASCUNA MI DICA SE CORRISPONDE O NO A QUELLO CHE LEI FA?	
- NO	0	- vado regolarmente in Chiesa ogni domenica	SI NO 1 0 27
- Sì, cioè:		- pratico con continuità (quando è la stagione) uno sport	1 0 28
- 1 volta	1	- alla sera, spesso esco di casa per andare al bar (osteria, circolo, club)	1 0 29
- 2 volte	2	- nella spesa quotidiana scegliamo sempre i prodotti di prezzo più conveniente	1 0 30
- 3 volte	3	- mi piace cambiare da una marca all'altra	1 0 31
- 4 volte	4	- trascuro molto la mia alimentazione	1 0 32
- 5 volte	5	- invito spesso amici a mangiare a casa mia	1 0 33
- 6 volte	6	- mangio spesso in un buon ristorante	1 0 34
- 7 volte	7	- porto abitualmente i jeans	1 0 35
- 8 volte	8	- spendo molto per il mio abbigliamento	1 0 36
- 9 o più volte	9	- uso abitualmente creme per il viso (non abbronzanti)	1 0 37
3 - NEGLI ULTIMI 7 GIORNI HA LETTO UN QUOTIDIANO SPORTIVO? (Se Sì): OGNI QUANTI GIORNI LEGGE O SFOGLIA UN QUOTIDIANO SPORTIVO?	21	9 - NEL CORSO DEGLI ULTIMI 30 GIORNI LEI HA BEVUTO SUPERALCOOLICI, E CIOÈ: BRANDY, O WHISKY, O GRAPPA? (Se Sì): OGNI QUANTO TEMPO BEVE SUPERALCOOLICI?	38
- Sì:		- Sì:	
- tutti i giorni	5	- più volte al giorno	8
- 4-5 volte alla settimana	4	- 1 volta al giorno	7
- 2-3 volte alla settimana	3	- 4-5 volte la settimana	6
- 1 volta alla settimana	2	- 2-3 volte la settimana	5
- più raramente	1	- 1 volta la settimana	4
- NO	0	- 2-3 volte al mese	3
4 - NEGLI ULTIMI 30 GIORNI LE È CAPITATO DI LEGGERE O SFOGLIARE (in casa o fuori di casa) UN GIORNALE QUOTIDIANO D'INFORMAZIONE? (Se Sì): OGNI QUANTI GIORNI?	22	- 1 volta al mese	2
- Sì:		- più raramente	1
- tutti i giorni	5	- NO	0
- 4-5 volte alla settimana	4	10 - LE CAPITA DI SEGUIRE DELLE DIETE... ...DIMAGRANTI? QUANTO SPESSO? ...ALIMENTARI (NON DIMAGRANTI)? QUANTO SPESSO?	
- 2-3 volte alla settimana	3		
- 1 volta alla settimana	2		
- più raramente	1		
- NO	0		
5 - NON CONSIDERANDO I LIBRI SCOLASTICI, NEGLI ULTIMI 30 GIORNI, LEI PERSONALMENTE HA ACQUISTATO ALMENO UN LIBRO?	23		
- Sì	1		
- NO	0		
6 - NEGLI ULTIMI TRE MESI...			
- ...ha assistito a conferenze o manifestazioni culturali?	SI NO 1 0 24		
- ...ha assistito a concerti di musica leggera/pop/rock?	1 0 25		
		11 - NEI GIORNI FERIALE, A MEZZOGIORNO, LE CAPITA DI MANGIARE FUORI DI CASA? (Se Sì): QUANTE VOLTE LA SETTIMANA?	41
		- Sì:	
		- tutti i giorni o quasi	4
		- 3-4 volte la settimana	3
		- 1-2 volte la settimana	2
		- più raramente	1
		- NO, MAI O QUASI MAI	0
		12 - QUANTO SPENDE PER I SUOI PRODOTTI DI TOILETTE O COSMETICI?	42
		- moltissimo	5
		- molto	4
		- abbastanza	3
		- poco	2
		- per niente	1

<p>13 - NEGLI ULTIMI 30 GIORNI LE È CAPITATO DI FREQUENTARE UNA PALESTRA PER FARE GINNASTICA O ALTRO? (Se Sì): PIÙ O MENO DI UNA VOLTA LA SETTIMANA?</p> <p>- Sì:</p> <ul style="list-style-type: none"> - più volte nella settimana - 1 volta la settimana - meno di una volta la settimana <p>- NO</p>	<p>43</p> <p>3</p> <p>2</p> <p>1</p> <p>0</p>	<p>c - E allo studio (scolastico o di aggiornamento)</p> <ul style="list-style-type: none"> - nessun tempo - fino a 30 minuti - 1 ora, 1 ora e 30 minuti - 2 ore - 3 ore - 4 ore - 5 ore - 6 ore - 7 ore - oltre 7 ore 	<p>50</p> <p>0</p> <p>1</p> <p>2</p> <p>3</p> <p>4</p> <p>5</p> <p>6</p> <p>7</p> <p>8</p> <p>9</p>																				
<p>14 - LEI FUMA SIGARETTE? (Se Sì): QUANTE AL GIORNO?</p> <p>- NO</p> <p>- Sì:</p> <ul style="list-style-type: none"> - fino a 10 - 11-19 - 20 - oltre 20 	<p>44</p> <p>0</p> <p>1</p> <p>2</p> <p>3</p> <p>4</p>	<p>16 - TENUTO CONTO DEGLI ALTRI IMPEGNI, QUANTO TEMPO E CURE LEI PERSONALMENTE DÀ, IN CASA SUA, ALL'ARREDAMENTO, ALL'ABELLIMENTO?</p> <ul style="list-style-type: none"> - molto - abbastanza - poco - per niente 	<p>51</p> <p>4</p> <p>3</p> <p>1</p> <p>0</p>																				
<p>15 - RIFERIAMOCI ALL'ULTIMO GIORNO LAVORATIVO FERIALE. QUANTO TEMPO HA DEDICATO A QUESTE ATTIVITÀ?</p> <p>a1 - Lavoro per la casa (pulizie, bucato, giardino...)</p> <ul style="list-style-type: none"> - nessun tempo - meno di 30 minuti - 30 minuti - 1 ora - 1 ora e 30 minuti - 2 ore - 2 ore e 30 minuti - 3 ore, 3 ore e 30 minuti - 4 ore, 4 ore e 30 minuti - 5 ore o più 	<p>45</p> <p>0</p> <p>1</p> <p>2</p> <p>3</p> <p>4</p> <p>5</p> <p>6</p> <p>7</p> <p>8</p> <p>9</p>	<p>17 - NEGLI ULTIMI 30 GIORNI LE È CAPITATO DI USARE...? (Se Sì): OGNI QUANTO TEMPO USA...?</p> <p>Il treno:</p> <ul style="list-style-type: none"> - Sì - NO <p>↓</p> <ul style="list-style-type: none"> - tutti i giorni o quasi - più volte la settimana - 1 volta la settimana - 2-3 volte al mese - meno spesso 	<p>52</p> <p>1</p> <p>0</p> <p>53</p> <p>5</p> <p>4</p> <p>3</p> <p>2</p> <p>1</p>																				
<p>a2 - Cura/assistenza figli (accudirli in generale/studio/ gioco...)</p> <ul style="list-style-type: none"> - nessun tempo - meno di 30 minuti - 30 minuti - 1 ora - 1 ora e 30 minuti - 2 ore - 2 ore e 30 minuti - 3 ore, 3 ore e 30 minuti - 4 ore, 4 ore e 30 minuti - 5 ore o più 	<p>46</p> <p>0</p> <p>1</p> <p>2</p> <p>3</p> <p>4</p> <p>5</p> <p>6</p> <p>7</p> <p>8</p> <p>9</p>	<p>Il taxi:</p> <ul style="list-style-type: none"> - Sì - NO <p>↓</p> <ul style="list-style-type: none"> - tutti i giorni o quasi - più volte la settimana - 1 volta la settimana - 2-3 volte al mese - meno spesso 	<p>54</p> <p>1</p> <p>0</p> <p>55</p> <p>5</p> <p>4</p> <p>3</p> <p>2</p> <p>1</p>																				
<p>a3 - Televisione (mattino + pomeriggio + sera)</p> <ul style="list-style-type: none"> - nessun tempo - meno di 30 minuti - 30 minuti - 1 ora - 1 ora e 30 minuti - 2 ore - 2 ore e 30 minuti - 3 ore, 3 ore e 30 minuti - 4 ore, 4 ore e 30 minuti - 5 ore o più 	<p>47</p> <p>0</p> <p>1</p> <p>2</p> <p>3</p> <p>4</p> <p>5</p> <p>6</p> <p>7</p> <p>8</p> <p>9</p>	<p>18 - LEI PERSONALMENTE DISPONE DI UN'AUTO PERSONALE? (Se Sì): QUANTI KM. LEI PERCORRE ALL'INCIRCA IN UN ANNO?</p> <ul style="list-style-type: none"> - NO, non ho auto personale - Sì, e cioè: <ul style="list-style-type: none"> - meno di 10.000 km. - 10.000/14.900 km. - 15.000 km. - 15.100/20.000 km. - 20.100/24.900 km. - 25.000 km. - 25.100/29.900 km. - 30.000 km. - oltre 30.000 km. 	<p>56</p> <p>0</p> <p>1</p> <p>2</p> <p>3</p> <p>4</p> <p>5</p> <p>6</p> <p>7</p> <p>8</p> <p>9</p>																				
<p>a4 - Relazioni personali/divertimenti, passatempi (compreso sport, spettacoli, hobbies...)</p> <ul style="list-style-type: none"> - nessun tempo - meno di 30 minuti - 30 minuti - 1 ora - 1 ora e 30 minuti - 2 ore - 2 ore e 30 minuti - 3 ore, 3 ore e 30 minuti - 4 ore, 4 ore e 30 minuti - 5 ore o più 	<p>48</p> <p>0</p> <p>1</p> <p>2</p> <p>3</p> <p>4</p> <p>5</p> <p>6</p> <p>7</p> <p>8</p> <p>9</p>	<p>19 - LEI PERSONALMENTE POSSIEDE (CIOÈ È INTESATA A LEI) UNA CARTA DI CREDITO (PERSONALE, NON AZIENDALE)? (Se Sì): OGNI QUANTO TEMPO LE CAPITA DI USARE LA CARTA DI CREDITO?</p> <ul style="list-style-type: none"> - LA POSSEGGO, e: <ul style="list-style-type: none"> - la uso due o più volte al mese - la uso circa una volta al mese - la uso meno di una volta al mese - non la uso mai - NON LA POSSEGGO 	<p>57</p> <p>4</p> <p>3</p> <p>2</p> <p>1</p> <p>0</p>																				
<p>b - E al lavoro professionale (attività principale + altre attività pagate, escluso il lavoro per casa/famiglia)</p> <ul style="list-style-type: none"> - nessun tempo - meno di 4 ore - 4 ore, 4 ore e 30 minuti - 5 ore - 6 ore - 7 ore - 8 ore - 9 ore - 10 ore - oltre 10 ore 	<p>49</p> <p>0</p> <p>1</p> <p>2</p> <p>3</p> <p>4</p> <p>5</p> <p>6</p> <p>7</p> <p>8</p> <p>9</p>	<p>20 - LEI PERSONALMENTE SI SERVE DI UNA BANCA (PERCHÉ HA UN C/C O UN LIBRETTO RISPARMI)? (Se Sì): DI QUANTE BANCHE SI SERVE?</p> <ul style="list-style-type: none"> - NO - Sì: <ul style="list-style-type: none"> - una banca - due banche - tre o più banche 	<p>58</p> <p>0</p> <p>1</p> <p>2</p> <p>3</p>																				
<p>21 - NEGLI ULTIMI 12 MESI, LEI PERSONALMENTE...</p>			<table border="1"> <thead> <tr> <th></th> <th>SI</th> <th>NO</th> <th></th> </tr> </thead> <tbody> <tr> <td>- ...ha comperato qualcosa pagandola a rate?</td> <td>1</td> <td>0</td> <td>59</td> </tr> <tr> <td>- ...ha firmato delle cambiali?</td> <td>1</td> <td>0</td> <td>60</td> </tr> <tr> <td>- ...ha investito soldi nella sua attività?</td> <td>1</td> <td>0</td> <td>61</td> </tr> <tr> <td>- ...ha aumentato i suoi risparmi?</td> <td>1</td> <td>0</td> <td>62</td> </tr> </tbody> </table>		SI	NO		- ...ha comperato qualcosa pagandola a rate?	1	0	59	- ...ha firmato delle cambiali?	1	0	60	- ...ha investito soldi nella sua attività?	1	0	61	- ...ha aumentato i suoi risparmi?	1	0	62
	SI	NO																					
- ...ha comperato qualcosa pagandola a rate?	1	0	59																				
- ...ha firmato delle cambiali?	1	0	60																				
- ...ha investito soldi nella sua attività?	1	0	61																				
- ...ha aumentato i suoi risparmi?	1	0	62																				

DATI SUI COMPONENTI LA FAMIGLIA										
A - Quante persone vivono in questa famiglia (bambini compresi)? <i>(Escludere coloro che prestano servizio militare fuori dal comune; gli allievi in collegi o convitti; le persone assenti per oltre 6 mesi; le persone di servizio; i pensionanti, subinquilini, salariati).</i> 9-10 - n. _____ persone.	N. PROGRESSIVO DELLE PERSONE PRESENTI IN FAMIGLIA									
	1	2	3	4	5	6	7	8	9	10
B - Dunque, in questa famiglia ci sono... persone dai 0 anni in su. <i>A ciascuna di queste persone dedicare una colonna del prospetto, cominciando dall'intervistato, e poi via via tutti gli altri, dai più anziani ai più giovani. Di ciascuno registrare il nome di battesimo, e poi il sesso, l'età, ecc.</i>	INTERVISTATO									
C - NOME (scriverlo) →										
D - SESSO - maschio - femmina	11 1 2	18 1 2	25 1 2	32 1 2	39 1 2	46 1 2	53 1 2	60 1 2	67 1 2	74 1 2
E1 - ETÀ ESATTA (scrivere gli anni compiuti) →										
E2 - ETÀ PER CLASSI (anni compiuti)										
1) 0-4 anni	12	19	26	33	40	47	54	61	68	75
2) 5-7 anni	1	1	1	1	1	1	1	1	1	1
3) 8-13 anni	2	2	2	2	2	2	2	2	2	2
4) 14-17 anni	3	3	3	3	3	3	3	3	3	3
5) 18-24 anni	4	4	4	4	4	4	4	4	4	4
6) 25-34 anni	5	5	5	5	5	5	5	5	5	5
7) 35-44 anni	6	6	6	6	6	6	6	6	6	6
8) 45-54 anni	7	7	7	7	7	7	7	7	7	7
9) 55-64 anni	8	8	8	8	8	8	8	8	8	8
10) 65 anni e oltre	9	9	9	9	9	9	9	9	9	9
0) 65 anni e oltre	0	0	0	0	0	0	0	0	0	0
F - GRADO DI ISTRUZIONE (vedi nota ★)										
1) laurea	13	20	27	34	41	48	55	62	69	76
2) università, ma non laurea	1	1	1	1	1	1	1	1	1	1
3) scuola media superiore con diploma	2	2	2	2	2	2	2	2	2	2
4) scuola media superiore senza diploma	3	3	3	3	3	3	3	3	3	3
5) scuola media inferiore con licenza	4	4	4	4	4	4	4	4	4	4
6) scuola media inferiore senza licenza	5	5	5	5	5	5	5	5	5	5
7) scuola elementare con licenza	6	6	6	6	6	6	6	6	6	6
8) scuola elementare senza licenza	7	7	7	7	7	7	7	7	7	7
9) nessuna scuola	8	8	8	8	8	8	8	8	8	8
0) nessuna scuola	9	9	9	9	9	9	9	9	9	9
G - È IL CAPOFAMIGLIA? (vedi nota ★★)										
1) sì	14	21	28	35	42	49	56	63	70	77
2) no	1	1	1	1	1	1	1	1	1	1
Z	Z	Z	Z	Z	Z	Z	Z	Z	Z	Z
H - È LA/IL RESPONSABILE DEGLI ACQUISTI DELLA FAMIGLIA? (vedi nota ★★★)										
1) sì	15	22	29	36	43	50	57	64	71	78
2) no	1	1	1	1	1	1	1	1	1	1
Z	Z	Z	Z	Z	Z	Z	Z	Z	Z	Z
I - CONDIZIONE PROFESSIONALE (vedi nota ★★★)										
(Se OCCUPATO):	16-17	23-24	30-31	37-38	44-45	51-52	58-59	65-64	72-73	79-80
01) imprenditori	01	01	01	01	01	01	01	01	01	01
02) dirigenti, alti funzionari	02	02	02	02	02	02	02	02	02	02
03) liberi professionisti	03	03	03	03	03	03	03	03	03	03
04) artisti, giornalisti	04	04	04	04	04	04	04	04	04	04
05) insegnanti	05	05	05	05	05	05	05	05	05	05
06) militari o paramilitari	06	06	06	06	06	06	06	06	06	06
07) religiosi	07	07	07	07	07	07	07	07	07	07
08) impiegati (o categorie intermedie)	08	08	08	08	08	08	08	08	08	08
09) negozianti, esercenti	09	09	09	09	09	09	09	09	09	09
10) agenti di comm./rappresent. (auton.)	10	10	10	10	10	10	10	10	10	10
11) artigiani con azienda	11	11	11	11	11	11	11	11	11	11
12) altri lavoratori in proprio senza azienda	12	12	12	12	12	12	12	12	12	12
13) familiari coadiuvanti (delle categorie 09-10-11-12)	13	13	13	13	13	13	13	13	13	13
14) operai (o assimilati)	14	14	14	14	14	14	14	14	14	14
15) lavoratori a domicilio o loro coadiuv.	15	15	15	15	15	15	15	15	15	15
16) agricoltori conduttori	16	16	16	16	16	16	16	16	16	16
17) agricoltori dipendenti/braccianti	17	17	17	17	17	17	17	17	17	17
18) familiari coadiuvanti di agricoltori	18	18	18	18	18	18	18	18	18	18
(Se NON OCCUPATO):	21	21	21	21	21	21	21	21	21	21
21) studenti, scolari	21	21	21	21	21	21	21	21	21	21
22) in cerca di prima occupazione	22	22	22	22	22	22	22	22	22	22
23) casalinghe	23	23	23	23	23	23	23	23	23	23
24) ritirati dal lavoro/pensionati	24	24	24	24	24	24	24	24	24	24
25) disoccupati (ex-occupati)	25	25	25	25	25	25	25	25	25	25
26) bambini in età pre-scolastica	26	26	26	26	26	26	26	26	26	26
27) proprietari, redditi, benestanti	27	27	27	27	27	27	27	27	27	27
28) altro:	28	28	28	28	28	28	28	28	28	28
	28	28	28	28	28	28	28	28	28	28

Qualora i componenti della famiglia fossero più di 10, occorre indicare nello spazio sottostante età e sesso dei componenti più giovani.

ETÀ	SESSO	
	M	F
11. _____ anni	1	2
12. _____ anni	1	2
13. _____ anni	1	2
14. _____ anni	1	2
15. _____ anni	1	2
16. _____ anni	1	2

SK.1

ALCUNI BENI DUREVOLI - A TUTTI		
L - In questa abitazione (oppure in una altra abitazione della famiglia), la Sua famiglia (o qualche persona della Sua famiglia) dispone di... (nominare l'oggetto)?	20-33	SI NO
- Aspirapolvere o battitappeto	1	Z
- Lavastoviglie	1	Z
- Congelatore (vedi Istruzioni)	1	Z
- Pentola a pressione	1	Z
- Televisore a colori	1	Z
- Registratore o suonanastri	1	Z
- Una seconda abitazione di proprietà o in affitto	1	Z
- Complesso Hi-Fi	1	Z
- Un'automobile per uso privato	1	Z
- Una seconda automobile per uso privato	1	Z
- Autoradio	1	Z
- Motocicletta, scooter o ciclomotore	1	Z
- Videoregistratore	1	Z
- Un Personal Computer (non tascabile)	1	Z

SK.1

VALUTAZIONI DELL'INTERVISTATORE	
M - CLASSE SOCIO-ECONOMICA	34
- SUPERIORE	1
- MEDIO-SUPERIORE	2
- MEDIA	3
- MEDIO-INFERIORE	4
- INFERIORE	5
N - REDDITO MENSILE COMPLESSIVO DELLA FAMIGLIA	35-36
- FINO A 650.000 LIRE	01
- DA 650.000 A 850.000 LIRE	02
- DA 850.000 A 1.050.000 LIRE	03
- DA 1.050.000 A 1.250.000 LIRE	04
- DA 1.250.000 A 1.450.000 LIRE	05
- DA 1.450.000 A 1.650.000 LIRE	06
- DA 1.650.000 A 1.850.000 LIRE	07
- DA 1.850.000 A 2.050.000 LIRE	08
- DA 2.050.000 A 2.250.000 LIRE	09
- DA 2.250.000 A 2.450.000 LIRE	10
- DA 2.450.000 A 2.650.000 LIRE	11
- DA 2.650.000 A 3.000.000 LIRE	12
- PIÙ DI 3.000.000 LIRE	13

★ GRADO DI ISTRUZIONE - Ultima scuola per chi ha smesso, distinguendo tra titolo di studio conseguito o non conseguito. Attuale scuola per chi sta studiando.
 ★★ REGOLA PER LA DETERMINAZIONE DEL CAPOFAMIGLIA - Se nella famiglia ci sono uno o più maschi di 18 anni e oltre e almeno uno di essi lavora, capofamiglia è il più anziano dei maschi che lavorano. Se nessuno di essi lavora, capofamiglia è il più anziano dei maschi. Se non vi è nessun maschio di 18 anni ed oltre, ma una o più femmine di 18 anni ed oltre, e almeno una di esse lavora, capofamiglia è la più anziana delle femmine che lavorano; se nessuna di esse lavora, capofamiglia è la più anziana delle femmine.
 ★★★ RESPONSABILE DEGLI ACQUISTI DELLA FAMIGLIA è chi decide quali prodotti/marche acquistare per la spesa corrente.
 ★★★★★ I CASSINTEGRATI ed i BRACCIANTI AGRICOLI che lavorano solitamente per alcuni mesi all'anno, si considerano come professionalmente occupati nella compilazione di questo prospetto.

DOXA

ISTITUTO PER LE RICERCHE STATISTICHE
E L'ANALISI DELL'OPINIONE PUBBLICA
Via Panizza, 7 - Milano
Tel. 48.193.276

MAKROTEST

SOCIETÀ DI RICERCHE DI MERCATO
E STUDI AZIENDALI
Via Carducci, 22 - Milano
Tel. 878.280

ISPIPRESS 1988 - 2° CICLO - AUTUNNO 1988 - Intervistatore: (N. _____ Cognome: _____)

Allegato al questionario N. _____ - Comune di intervista: _____ (prov. _____)

Dichiaro di aver rivolto personalmente tutte le domande dell'allegato questionario alla persona e all'indirizzo indicati nella prima pagina, e con le modalità indicate nelle istruzioni, che dichiaro di accettare integralmente.

Data: _____ Firma dell'Intervistatore: _____

- Cognome e nome dell'intervistato: _____

- Cognome da nubile: _____ - Anno di nascita: _____

- Comune: _____ - Provincia: _____

OSSERVAZIONI E COMMENTI SULL'INTERVISTA:**IMPORTANTE - COMPILARE I PUNTI SOTTOSTANTI**

1. CARTELLINI (È tassativo che si mostrino a tutti gli intervistati). Accertare che vengano letti/guardati tutti con attenzione).

I cartellini sono stati sfogliati e letti dall'intervistato.

L'intervistatore ha mostrato i cartellini all'intervistato e gli ha letto i nomi delle testate perché:

L'intervistatore ha mostrato i cartellini, ma i nomi delle testate sono stati letti dall'intervistato perché:

2. PRESENZA FAMILIARI/ALTRE PERSONE (Pregare i presenti di non rispondere al posto dell'intervistato. Eventuali suggerimenti/interventi alle domande sulla lettura dei periodici **non** devono essere registrate/considerate)

Presente il solo intervistato

Presenti familiari/altre persone che non hanno interferito nelle risposte

Intervento di familiari/altre persone (indicare a quale/i domanda/e e spiegare ciò che è accaduto):

3. LUOGO DI INTERVISTA (L'intervista deve essere svolta dentro l'abitazione dell'intervistato o in un altro luogo di **proprietà** o di **uso esclusivo**, adiacente l'abitazione)

L'intervista si è svolta dentro l'abitazione dell'intervistato

L'intervista si è svolta in un altro luogo di **proprietà** o di **uso esclusivo**, adiacente l'abitazione e cioè:

per quali motivi: _____

L'intervista si è svolta in ufficio/sul luogo di lavoro (solo nei casi autorizzati - vedi istruzioni), e cioè:

4. DOPPIA INTERVISTA NELLA STESSA FAMIGLIA (Le due interviste sono da effettuare l'una di seguito all'altra e nello stesso giorno. Il secondo intervistato non deve assistere alla prima intervista).

Quest. n. _____ e Quest. n. _____

5. ALTRO, e cioè: _____

DOXA

ISTITUTO PER LE RICERCHE STATISTICHE
E L'ANALISI DELL'OPINIONE PUBBLICA
Via Panizza, 7 - Milano
Tel. 48.193.276

MAKROTEST

SOCIETÀ DI RICERCHE DI MERCATO
E STUDI AZIENDALI
Via Carducci, 22 - Milano
Tel. 878.280

SK.1	Tipo SK	Sett. Ril.	Istituto	N. progressivo			Regione		Prov.	Comuni		Amp. Centri	Capol.	Ediz. Quest.	Ciclo
	1														2

① ② ③ ④ ⑤ ⑥ ⑦ ⑧ ⑨ ⑩ ⑪ ⑫ ⑬ ⑭ ⑮ ⑯

ISPIPRESS 1988

INDAGINE SULLA LETTURA DELLA STAMPA PERIODICA IN ITALIA

2° CICLO

AUTUNNO 1988

- Intervistatore N.: _____ - Intervista N.: _____
- Data dell'intervista: _____
- Giorno dell'intervista: LU 1 - MA 2 - ME 3 - GI 4 - VE 5 - SA 6 - DO 7 ⑰

- Cognome e nome dell'intervistato: _____
- Se donna coniugata, anche cognome da nubile: _____ - Anno di nascita: _____
- Indirizzo dell'abitazione (via e numero): _____
- Piano: _____ - Scala: _____
- Comune: _____ - Provincia: _____
- Eventuale rione, frazione, borgata o località isolata: _____
- Altre indicazioni utili all'individuazione dell'indirizzo e/o dell'abitazione e/o della persona: _____

- N. di telefono: _____ / _____ (Non ha telefono . . . 0) ⑱
prefisso numero

SE INTERVISTA FATTA SUL LUOGO DI LAVORO (SOLO NEI CASI AUTORIZZATI):

- Indirizzo del negozio o dell'ufficio (via e numero): _____
- N. di telefono: _____ / _____ (Non ha telefono)
prefisso numero

- L'intervistato corrisponde a: - nominativo ordinario O 1
- nominativo di riserva R 2
- giovane di 15-17 anni 3
- giovane di 14 anni 4

<p>MESCOLARE I CARTELLINI-TESTATA SINGOLI DEI MENSILI CONSEGNAarli ALL'INTERVISTATO DICENDO: LE DO' DEI CARTELLINI. SU OGNUNO C'E' IL NOME DI UNA RIVISTA MENSILE.</p> <p>M.1 - GUARDI QUESTI CARTELLINI UNO PER UNO, E MI DIA QUELLI CHE LE E' CAPITATO DI LEGGERE O SFOGLIARE, IN CASA O FUORI DI CASA, ALMENO UNA VOLTA IN QUESTI ULTIMI DODICI MESI.</p> <p>INTERVISTATORE:</p> <p>- PRENDERE DALLE MANI DELL'INTERVISTATO I CARTELLINI DEI MENSILI LETTI O SFOGLIATI NEGLI ULTIMI DODICI MESI, E QUANDO LI HA PASSATI TUTTI, RIVOLGERE, PER QUELLI LETTI O SFOGLIATI NEGLI ULTIMI DODICI MESI, DI SEGUITO, LE DOMANDE M.2 - M.3.</p> <p>M.2 - DI... (NOME DELLA RIVISTA) SONO USCITI, NEGLI ULTIMI 12 MESI, E CIOE' DAL... (DODICESIMO MESE PRECEDENTE) SCORSO, 12 NUMERI DIVERSI. QUANTI DI QUESTI 12 NUMERI LEI HA LETTO O SFOGLIATO?</p> <p>MOSTRARE IL CARTELLINO A</p> <p>M.3 - LEI HA LETTO O SFOGLIATO, IN CASA O FUORI DI CASA, ALMENO UNA VOLTA NEGLI ULTIMI 30 GIORNI, CIOE' DA... SCORSO A IERI... (NOME DELLA RIVISTA), NON IMPORTA QUALE NUMERO?</p> <p>INTERVISTATORE:</p> <p>- PER OGNI MENSILE LETTO O SFOGLIATO NEGLI ULTIMI DODICI MESI, REGISTRARE LE RISPOSTE ALLE DOMANDE M.1 - M.2 - M.3.</p> <p>INTERVISTATORE:</p> <p>- DOPO AVER FINITO CON LE DOMANDE M.1, M.2 e M.3, PER TUTTI I CARTELLINI, RIVOLGERE, DI SEGUITO, LE DOMANDE M.4 - M.5 - M.6 - M.7 E REGISTRARE MAN MANO LE RISPOSTE, PER OGNUNO DEI MENSILI LETTI O SFOGLIATI NEGLI ULTIMI 30 GIORNI.</p> <p>M.4 - ORA MI DICA, PIU' PRECISAMENTE, QUANDO E' STATO L'ULTIMO GIORNO CHE HA PRESO IN MANO, PER LEGGERE O SFOGLIARE, UNA COPIA DI... (NOME DELLA RIVISTA)? (SE RISPOSTA "OGGI?"; E PRIMA DI OGGI?)</p> <p>MOSTRARE IL CARTELLINO B CORRISPONDENTE AL GIORNO DELL'INTERVISTA.</p> <p>M.5 - COME HA AVUTO QUESTA COPIA DI... (NOME DELLA RIVISTA) CHE HA PRESO IN MANO L'ULTIMA VOLTA?</p> <p>MOSTRARE IL CARTELLINO C</p> <p>M.6 - ORA MI DICA: PROPRIO QUELL'ULTIMA VOLTA, E CIOE'... (GIORNO INDICATO A DOMANDA M.4) CHE LEI HA PRESO IN MANO UNA COPIA DI... (NOME DELLA RIVISTA), QUANTE PAGINE HA LETTO O SFOGLIATO DI QUELLA COPIA?</p> <p>MOSTRARE IL CARTELLINO D</p> <p>M.7 - OLTRE A QUELL'ULTIMA VOLTA, LE E' FORSE CAPITATO, IN QUESTI ULTIMI 30 GIORNI, DI LEGGERE O SFOGLIARE ALTRE VOLTE... (NOME DELLA RIVISTA), CIOE' LO STESSO NUMERO O NUMERI DIVERSI DI...? QUANTE ALTRE VOLTE NEGLI ULTIMI 30 GIORNI?</p>	<p>VARIANTI PER LE RIVISTE DIANA E STARTER</p> <p>M.2 - Di ... (DIANA/STARTER) sono usciti negli ultimi 6 mesi, e cioè dal... (sesto mese precedente) scorso, 12 numeri diversi? Quanti di questi 12 numeri Lei ha letto o sfogliato?</p> <p>Cart. A</p> <p>M.3 - Lei ha letto o sfogliato, in casa o fuori di casa, almeno una volta, negli ultimi 14 giorni, la rivista ... (DIANA/STARTER), non importa quale numero?</p> <p>SE LETTO O SFOGLIATO ... (DIANA/STARTER) NEGLI ULTIMI 14 GIORNI, PROSEGUIRE CON LE DOMANDE M.4 ... M.7.</p> <p>M.4 <i>idem</i></p> <p>M.5 <i>idem</i></p> <p>M.6 <i>idem</i></p> <p>M.7 - Oltre a quell'ultima volta, Le è forse capitato in questi ultimi 14 giorni di leggere o sfogliare altre volte ... (DIANA/STARTER), cioè lo stesso numero o numeri diversi di ... (DIANA/STARTER)?</p> <p>Quante altre volte negli ultimi 14 giorni?</p> <p>MOSTRARE I CARTELLINI-TESTATA DELLE RIVISTE DIANA E STARTER, E CHIEDERE:</p> <p>M.8 - Le è capitato di leggere o sfogliare ... (DIANA/STARTER), in casa o fuori casa, almeno una volta negli ultimi 6 mesi?</p> <p>INTERVISTATORE:</p> <p>- SE RISPOSTA "SI", REGISTRARE LA LETTURA E PORRE LE DOMANDE M.2...M.7, SECONDO LE VARIANTI PREVISTE A LATO.</p>
---	--

MENSILI		SE LETTO O SFOGLIATO NEGLI ULTIMI 30 GIORNI														MENSILI														
N del CART	Cart. GIALLI	M.1				M.2				M.3				M.4				M.5				M.6				M.7				DATA: _____
		Letti e sfogliati negli ultimi 12 mesi				Quanti numeri su 12 ha letto o sfogliato				Letti e sfogliati negli ultimi 30 giorni				L'ultimo giorno che ha letto e sfogliato				Come ha avuto questa copia?				Quante pagine ha letto o sfogliato l'ultima volta?				Ha letto o sfogliato altre volte nei 30 giorni? Quante altre volte?				
		0	1	2	3	0	1	2	3	0	1	2	3	1	2	3	4	AB	CO	EF	1	2	3	4	1	2	3	4	1	
01	ABITARE	01	1	Z	1	2	3	1	1	2	3	4	5	6	7	8	1	2	3	1	2	3	4	5	6	7	8	9	01	ABITARE
02	AD	02	1	Z	1	2	3	1	1	2	3	4	5	6	7	8	1	2	3	1	2	3	4	5	6	7	8	9	02	AD
03	AIRONE	03	1	Z	1	2	3	1	1	2	3	4	5	6	7	8	1	2	3	1	2	3	4	5	6	7	8	9	03	AIRONE
04	ARCHEO	04	1	Z	1	2	3	1	1	2	3	4	5	6	7	8	1	2	3	1	2	3	4	5	6	7	8	9	04	ARCHEO
05	ASTRA	05	1	Z	1	2	3	1	1	2	3	4	5	6	7	8	1	2	3	1	2	3	4	5	6	7	8	9	05	ASTRA
06	ATLANTE	06	1	Z	1	2	3	1	1	2	3	4	5	6	7	8	1	2	3	1	2	3	4	5	6	7	8	9	06	ATLANTE
07	AUTO CAPITAL	07	1	Z	1	2	3	1	1	2	3	4	5	6	7	8	1	2	3	1	2	3	4	5	6	7	8	9	07	AUTO CAPITAL
08	L'AUTOMOBILE	08	1	Z	1	2	3	1	1	2	3	4	5	6	7	8	1	2	3	1	2	3	4	5	6	7	8	9	08	L'AUTOMOBILE
09	BELL'ITALIA	09	1	Z	1	2	3	1	1	2	3	4	5	6	7	8	1	2	3	1	2	3	4	5	6	7	8	9	09	BELL'ITALIA
10	BENISSIMO	10	1	Z	1	2	3	1	1	2	3	4	5	6	7	8	1	2	3	1	2	3	4	5	6	7	8	9	10	BENISSIMO
11	BRAVA CASA	11	1	Z	1	2	3	1	1	2	3	4	5	6	7	8	1	2	3	1	2	3	4	5	6	7	8	9	11	BRAVA CASA
12	CAPITAL	12	1	Z	1	2	3	1	1	2	3	4	5	6	7	8	1	2	3	1	2	3	4	5	6	7	8	9	12	CAPITAL
13	CASAVIVA	13	1	Z	1	2	3	1	1	2	3	4	5	6	7	8	1	2	3	1	2	3	4	5	6	7	8	9	13	CASAVIVA
14	100 COSE	14	1	Z	1	2	3	1	1	2	3	4	5	6	7	8	1	2	3	1	2	3	4	5	6	7	8	9	14	100 COSE
15	CIAK	15	1	Z	1	2	3	1	1	2	3	4	5	6	7	8	1	2	3	1	2	3	4	5	6	7	8	9	15	CIAK
16	CLASS	16	1	Z	1	2	3	1	1	2	3	4	5	6	7	8	1	2	3	1	2	3	4	5	6	7	8	9	16	CLASS
17	CONSIGLI PRATICI	17	1	Z	1	2	3	1	1	2	3	4	5	6	7	8	1	2	3	1	2	3	4	5	6	7	8	9	17	CONSIGLI PRATICI
18	CORTO MALTESE	18	1	Z	1	2	3	1	1	2	3	4	5	6	7	8	1	2	3	1	2	3	4	5	6	7	8	9	18	CORTO MALTESE
19	COSMOPOLITAN	19	1	Z	1	2	3	1	1	2	3	4	5	6	7	8	1	2	3	1	2	3	4	5	6	7	8	9	19	COSMOPOLITAN
20	LA CUCINA ITALIANA	20	1	Z	1	2	3	1	1	2	3	4	5	6	7	8	1	2	3	1	2	3	4	5	6	7	8	9	20	LA CUCINA ITALIANA
21	ELLE	21	1	Z	1	2	3	1	1	2	3	4	5	6	7	8	1	2	3	1	2	3	4	5	6	7	8	9	21	ELLE
22	ESPANSIONE	22	1	Z	1	2	3	1	1	2	3	4	5	6	7	8	1	2	3	1	2	3	4	5	6	7	8	9	22	ESPANSIONE
23	FOTOGRAFARE	23	1	Z	1	2	3	1	1	2	3	4	5	6	7	8	1	2	3	1	2	3	4	5	6	7	8	9	23	FOTOGRAFARE
24	FRIGIDAIRE	24	1	Z	1	2	3	1	1	2	3	4	5	6	7	8	1	2	3	1	2	3	4	5	6	7	8	9	24	FRIGIDAIRE
25	GARDENIA	25	1	Z	1	2	3	1	1	2	3	4	5	6	7	8	1	2	3	1	2	3	4	5	6	7	8	9	25	GARDENIA
26	GENTE MESE	26	1	Z	1	2	3	1	1	2	3	4	5	6	7	8	1	2	3	1	2	3	4	5	6	7	8	9	26	GENTE MESE
27	GENTE MONEY	27	1	Z	1	2	3	1	1	2	3	4	5	6	7	8	1	2	3	1	2	3	4	5	6	7	8	9	27	GENTE MONEY
28	GENTE MOTORI	28	1	Z	1	2	3	1	1	2	3	4	5	6	7	8	1	2	3	1	2	3	4	5	6	7	8	9	28	GENTE MOTORI
29	GENTE VIAGGI	29	1	Z	1	2	3	1	1	2	3	4	5	6	7	8	1	2	3	1	2	3	4	5	6	7	8	9	29	GENTE VIAGGI
30	INSIEME	30	1	Z	1	2	3	1	1	2	3	4	5	6	7	8	1	2	3	1	2	3	4	5	6	7	8	9	30	INSIEME
31	JESUS	31	1	Z	1	2	3	1	1	2	3	4	5	6	7	8	1	2	3	1	2	3	4	5	6	7	8	9	31	JESUS
32	LEI	32	1	Z	1	2	3	1	1	2	3	4	5	6	7	8	1	2	3	1	2	3	4	5	6	7	8	9	32	LEI
33	LINUS	33	1	Z	1	2	3	1	1	2	3	4	5	6	7	8	1	2	3	1	2	3	4	5	6	7	8	9	33	LINUS
34	MADRE	34	1	Z	1	2	3	1	1	2	3	4	5	6	7	8	1	2	3	1	2	3	4	5	6	7	8	9	34	MADRE
35	MANI DI FATA	35	1	Z	1	2	3	1	1	2	3	4	5	6	7	8	1	2	3	1	2	3	4	5	6	7	8	9	35	MANI DI FATA
36	MARIE CLAIRE-DONNA PIÙ	36	1	Z	1	2	3	1	1	2	3	4	5	6	7	8	1	2	3	1	2	3	4	5	6	7	8	9	36	MARIE CLAIRE-DONNA PIÙ
37	MAX	37	1	Z	1	2	3	1	1	2	3	4	5	6	7	8	1	2	3	1	2	3	4	5	6	7	8	9	37	MAX
38	MESSAGGERO S. ANTONIO	38	1	Z	1	2	3	1	1	2	3	4	5	6	7	8	1	2	3	1	2	3	4	5	6	7	8	9	38	MESSAGGERO S. ANTONIO
39	LA MIA BOUTIQUE	39	1	Z	1	2	3	1	1	2	3	4	5	6	7	8	1	2	3	1	2	3	4	5	6	7	8	9	39	LA MIA BOUTIQUE
40	LA MIA CASA	40	1	Z	1	2	3	1	1	2	3	4	5	6	7	8	1	2	3	1	2	3	4	5	6	7	8	9	40	LA MIA CASA
41	MILLEIDEE	41	1	Z	1	2	3	1	1	2	3	4	5	6	7	8	1	2	3	1	2	3	4	5	6	7	8	9	41	MILLEIDEE
42	MODA	42	1	Z	1	2	3	1	1	2	3	4	5	6	7	8	1	2	3	1	2	3	4	5	6	7	8	9	42	MODA
43	MUSIC	43	1	Z	1	2	3	1	1	2	3	4	5	6	7	8	1	2	3	1	2	3	4	5	6	7	8	9	43	MUSIC
44	NATURA OGGI	44	1	Z	1	2	3	1	1	2	3	4	5	6	7	8	1	2	3	1	2	3	4	5	6	7	8	9	44	NATURA OGGI
45	PER LUI	45	1	Z	1	2	3	1	1	2	3	4	5	6	7	8	1	2	3	1	2	3	4	5	6	7	8	9	45	PER LUI
46	PESCARE	46	1	Z	1	2	3	1	1	2	3	4	5	6	7	8	1	2	3	1	2	3	4	5	6	7	8	9	46	PESCARE
47	PHOTO ITALIA	47	1	Z	1	2	3	1	1	2	3	4	5	6	7	8	1	2	3	1	2	3	4	5	6	7	8	9	47	PHOTO ITALIA
48	IL PIACERE	48	1	Z	1	2	3	1	1	2	3	4	5	6	7	8	1	2	3	1	2	3	4	5	6	7	8	9	48	IL PIACERE
49	PLAYMEN	49	1	Z	1	2	3	1	1	2	3	4	5	6	7	8	1	2	3	1	2	3	4	5	6	7	8	9	49	PLAYMEN
50	QUATTORRUOTE	50	1	Z	1	2	3	1	1	2	3	4	5	6	7	8	1	2	3	1	2	3	4	5	6	7	8	9	50	QUATTORRUOTE
51	QUATTRO ZAMPE	51	1	Z	1	2	3	1	1	2	3	4	5	6	7	8	1	2	3	1	2	3	4	5	6	7	8	9	51	QUATTRO ZAMPE
52	QUI TOURING	52	1	Z	1	2	3	1	1	2	3	4	5	6	7	8	1	2	3	1	2	3	4	5	6	7	8	9	52	QUI TOURING
53	RAKAM	53	1	Z	1	2	3	1	1	2	3	4	5	6	7	8	1	2	3	1	2	3	4	5	6	7	8	9	53	RAKAM
54	ROCKSTAR	54	1	Z	1	2	3	1	1	2	3	4	5	6	7	8	1	2	3	1	2	3	4	5	6	7	8	9	54	ROCKSTAR
55	SALE & PEPE	55	1	Z	1	2	3	1	1	2	3	4	5	6	7	8	1	2	3	1	2	3	4	5	6	7	8	9	55	SALE & PEPE
56	SALVE	56	1	Z	1	2	3	1	1	2	3	4	5	6	7	8	1	2	3	1	2	3	4	5	6	7	8	9	56	SALVE
57	SCIENZA 2000	57	1	Z	1	2	3	1	1	2	3	4	5	6	7	8	1	2	3	1	2	3	4	5	6	7	8	9	57	SCIENZA 2000
58	SCIENZA E VITA NUOVA	58	1	Z	1	2	3	1	1	2	3	4	5	6	7	8	1	2	3	1	2	3	4	5	6	7	8	9	58	SCIENZA E VITA NUOVA
59	LE SCIENZE	59	1	Z	1	2	3	1	1	2	3	4	5																	

MESCOLARE I **CARTELLINI-TESTATA SINGOLI** DEI **SETTIMANALI** E **CONSEGNARLI** ALL'INTERVISTATO DICENDO: LE DO' DEI CARTELLINI. SU OGNUNO C'È IL NOME DI UNA RIVISTA SETTIMANALE.

S.1 - GUARDI QUESTI CARTELLINI UNO PER UNO, E MI DIA QUELLI CHE LE È CAPITATO DI LEGGERE O SFOGLIARE, IN CASA O FUORI DI CASA, ALMENO UNA VOLTA IN QUESTI ULTIMI TRE MESI.

INTERVISTATORE:

- **PRENDERE DALLE MANI DELL'INTERVISTATO I CARTELLINI DEI SETTIMANALI LETTI O SFOGLIATI NEGLI ULTIMI TRE MESI, E QUANDO LI HA PASSATI TUTTI, RIVOLGERE, PER QUELLI LETTI O SFOGLIATI NEGLI ULTIMI TRE MESI, LA DOMANDA S.3.**

S.3 - LEI HA LETTO O SFOGLIATO, IN CASA O FUORI DI CASA, ALMENO UNA VOLTA NEGLI ULTIMI 7 GIORNI, CIOÈ DA... SCORSO A IERI,... (NOME DELLA RIVISTA), NON IMPORTA QUALE NUMERO?

8/2		12		14		12		14	
N. del CART.	10-11	Ris. Codifica	Dom. S.1	Dom. S.3	N. del CART.	10-11	Ris. Codifica	Dom. S.1	Dom. S.3
			Letti o sfogliati negli ultimi 3 mesi	Letti o sfogliati negli ultimi 7 giorni				Letti o sfogliati negli ultimi 3 mesi	Letti o sfogliati negli ultimi 7 giorni
01	AMICA	02	1	1	21	IL GIORNALINO	18	1	1
02	ANNA	03	1	1	22	GRAND HOTEL	19	1	1
03	AUTO OGGI	42	1	1	23	GRAZIA	20	1	1
04	AUTOSPRINT	04	1	1	24	GUERIN SPORTIVO	21	1	1
05	BELLA	05	1	1	25	GUIDA CUCINA	22	1	1
06	BLITZ	01	1	1	26	GUIDA TV	23	1	1
07	CIAO 2001	06	1	1	27	INTIMITÀ	24	1	1
08	CIOÈ	43	1	1	28	INTREPIDO	25	1	1
09	CONFIDENZE	07	1	1	29	IL MONDO	26	1	1
10	DOLLY	08	1	1	30	MONDO ECONOMICO	27	1	1
11	DOMENICA DEL CORRIERE	09	1	1	31	IL MONELLO	28	1	1
12	DOMENICA QUIZ	10	1	1	32	NOVELLA 2000	29	1	1
13	DONNA MODERNA	47	1	1	33	OGGI	30	1	1
14	EPOCA	11	1	1	34	ONDA TV	31	1	1
15	L'ESPRESSO	12	1	1	35	PANORAMA	32	1	1
16	EUROPEO	13	1	1	36	RADIOCORRIERE TV	33	1	1
17	EVA EXPRESS	14	1	1	37	IL SABATO	36	1	1
18	FAMIGLIA CRISTIANA	15	1	1	38	SORRISI E CANZONI TV	37	1	1
19	GENTE	16	1	1	39	STOP	39	1	1
20	GIOIA	17	1	1	40	TELEPIÙ	44	1	1
					41	TELESETTE	40	1	1
					42	TOPOLINO	41	1	1

SUPPLEMENTI DI QUOTIDIANI

CONSEGNARE ALL'INTERVISTATO I CARTELLINI DEI **SUPPLEMENTI** DI QUOTIDIANI.

LE DO' DEI CARTELLINI. SU OGNUNO C'È IL NOME DI UN **SUPPLEMENTO ILLUSTRATO A COLORI** CHE VIENE VENDUTO ASSIEME AD UN QUOTIDIANO.

PER OGNUNO RIVOLGERE LE DOMANDE SEGUENTI, ADATTANDO LE A SECONDA CHE SI TRATTI DI UN SUPPLEMENTO CHE ESCE **UNA VOLTA ALLA SETTIMANA (*)** OPPURE **UNA VOLTA AL MESE (**)**.

(*) VERSIONE PER "7" DEL CORRIERE DELLA SERA E PER "IL VENERDI" DE LA REPUBBLICA.

(**) VERSIONE PER "MAGAZINE" DE LA NAZIONE; IL PICCOLO; IL RESTO DEL CARLINO; IL TEMPO.

	MAGAZINE	7	IL VENERDI
	SK.7 ₈₇	SK.6 ₄₅	SK.6 ₄₆
SQ.1 - In questi ultimi tre mesi (*) / In questi ultimi 12 mesi (**) Le è capitato di leggere o sfogliare questo supplemento, almeno una volta, in casa o fuori di casa? (SE SÌ, FARE LE DOMANDE SQ.2-3-4-5-6-7).			
- sì	1	1	1
- no	Z	Z	Z
SQ.2 - Di... (NOME DEL SUPPLEMENTO) sono usciti, negli ultimi tre mesi (*) / negli ultimi 12 mesi (**), e cioè dal... (terzo (*) / dodicesimo (**)) mese precedente), 12 numeri diversi. Quanti di questi 12 numeri Lei ha letto o sfogliato? (Mostrare il CARTELLINO A).			
- nessuno	Z	Z	Z
- da 1 a 3	1	1	1
- da 4 a 8	2	2	2
- da 9 a 12	3	3	3
SQ.3 - Lei ha letto o sfogliato, in casa o fuori di casa, almeno una volta negli ultimi 7 giorni (*) / negli ultimi 30 giorni (**), cioè da... scorso a ieri, ... (NOME DEL SUPPLEMENTO), non importa quale numero?			
- sì (PROSEGUIRE)	1	1	1
- no (NON PROSEGUIRE)	Z	Z	Z
SQ.4 - Ora mi dica, più precisamente, quando è stato l'ultimo giorno che ha preso in mano, per leggere o sfogliare, una copia di... (NOME DEL SUPPLEMENTO)? (SE RISPOSTA "OGGI"): E prima di oggi? (Mostrare il CARTELLINO B)			
- ieri	1	1	1
- 2-3 giorni fa	2	2	2
- 4-5 giorni fa	3	3	3
- 6-7 giorni fa	4	4	4
- 8-14 giorni fa	5	-	-
- 15-30 giorni fa	6	-	-
- negli ultimi 7/30 giorni, ma non ricordo quando	7	5	5
- più di 7/30 giorni fa	8	6	6
SQ.5 - Come ha avuto questa copia di... (NOME DEL SUPPLEMENTO) che ha preso in mano l'ultima volta? (Mostrare il CARTELLINO C).			
- abbonamento o acquisto personale	1	1	1
- acquistata da familiari o altri	2	2	2
- avuta in regalo, prestito o trovata	3	3	3
SQ.6 - Ora mi dica: proprio quell'ultima volta (E CIOÈ... GIORNO INDICATO A DOM. SQ.4) che Lei ha preso in mano una copia di... (NOME DEL SUPPLEMENTO), quante pagine ha letto o sfogliato di quella copia? (Mostrare il CARTELLINO D).			
- tutte le pagine	1	1	1
- quasi tutte	2	2	2
- circa 3/4	3	3	3
- circa la metà	4	4	4
- circa 1/4	5	5	5
- meno di 1/4	6	6	6
- solo qualche pagina	7	7	7
- non ricordo	8	8	8
SQ.7 - Oltre a quell'ultima volta, Le è forse capitato, in questi ultimi 7 giorni (*) / in questi ultimi 30 giorni (**), di leggere o sfogliare altre volte... (NOME DEL SUPPLEMENTO), cioè lo stesso numero oppure numeri diversi di...? Quante altre volte negli ultimi 7 (*) / 30 (**)) giorni? (Mostrare il CARTELLINO E).			
- nessun'altra	0	0	0
- 1 altra volta	1	1	1
- 2 altre volte	2	2	2
- 3 altre volte	3	3	3
- 4 altre volte	4	4	4
- 5 altre volte	5	5	5
- 6 altre volte	6	6	6
- 7 altre volte	7	7	7
- 8 o più altre volte	8	8	8
- non ricordo	9	9	9

QUOTIDIANI

PRESENTARE I **CARTELLI MULTIPLI** CON TESTATE DI **QUOTIDIANI**, DICENDO: LE DO' ORA DEI CARTELLI CON I NOMI DI QUOTIDIANI. LI LEGGA TUTTI E MI DICA:

Q.1 - QUALI DI QUESTI QUOTIDIANI LEI HA LETTO O SFOGLIATO, IN CASA O FUORI DI CASA, ALMENO UNA VOLTA, IN QUESTI ULTIMI TRE MESI?

(PER OGNI QUOTIDIANO LETTO O SFOGLIATO NEGLI ULTIMI 3 MESI, CHIEDERE ANCHE):

Q.2 - QUANDO, PRIMA DI OGGI, HA LETTO O SFOGLIATO L'ULTIMA VOLTA, IN CASA O FUORI DI CASA, QUESTO QUOTIDIANO: NEGLI ULTIMI 7 GIORNI O PIÙ DI 7 GIORNI FÀ?

N. del CART. ▼	QUOTIDIANI 9-10	Ris. Codifica	11		13				
			Dom. Q.1	Dom. Q.2	Dom. Q.1	Dom. Q.2			
			Letti o sfogliati negli ultimi 3 mesi	Letti o sfogliati negli ultimi 7 giorni	Letti o sfogliati negli ultimi 3 mesi	Letti o sfogliati negli ultimi 7 giorni			
01	L'ADIGE	01	1	1	31	MESSAGGERO VENETO	28	1	1
02	ALTO ADIGE	02	1	1	32	LA NAZIONE	29	1	1
03	L'ARENA	03	1	1	33	LA NOTTE	30	1	1
04	AVVENIRE	04	1	1	34	LA NUOVA SARDEGNA	31	1	1
05	IL CENTRO	53	1	1	35	LA NUOVA VENEZIA	32	1	1
06	CORRIERE ADRIATICO	05	1	1	36	IL PICCOLO	34	1	1
07	CORRIERE DELL'UMBRIA	06	1	1	37	LA PROVINCIA (CO)	35	1	1
08	CORRIERE DELLA SERA	07	1	1	38	LA PROVINCIA (CR)	36	1	1
09	CORRIERE DELLO SPORT - STADIO	08	1	1	39	LA PROVINCIA PAVESE	37	1	1
10	L'ECO DI BERGAMO	09	1	1	40	QUOTIDIANO (LE/BR/TA)	38	1	1
11	LA GAZZETTA DELLO SPORT	10	1	1	41	LA REPUBBLICA	39	1	1
12	LA GAZZETTA DEL MEZZOGIORNO	11	1	1	42	IL RESTO DEL CARLINO	40	1	1
13	GAZZETTA DEL SUD	12	1	1	43	IL SECOLO XIX	41	1	1
14	GAZZETTA DI MANTOVA	13	1	1	44	LA SICILIA	42	1	1
15	GAZZETTA DI MODENA/CARPI	14	1	1	45	IL SOLE 24 ORE	43	1	1
16	GAZZETTA DI PARMA	15	1	1	46	LA STAMPA	45	1	1
17	GAZZETTA DI REGGIO	16	1	1	47	STAMPA SERA	46	1	1
18	IL GAZZETTINO	17	1	1	48	IL TEMPO	47	1	1
19	IL GIORNALE	18	1	1	49	IL TIRRENO	48	1	1
20	GIORNALE DI BRESCIA	19	1	1	50	LA TRIBUNA DI TREVISO	49	1	1
21	GIORNALE DI SICILIA	20	1	1	51	TUTTOSPORT	50	1	1
22	IL GIORNALE DI VICENZA	21	1	1	52	L'UNIONE SARDA	51	1	1
23	IL GIORNO	22	1	1	53	L'UNITÀ	52	1	1
24	ITALIA OGGI	54	1	1					
25	IL LAVORO	23	1	1					
26	LIBERTÀ	24	1	1					
27	IL MANIFESTO	55	1	1					
28	IL MATTINO	25	1	1					
29	IL MATTINO DI PADOVA	26	1	1					
30	IL MESSAGGERO	27	1	1					

<p>13 - NEGLI ULTIMI 30 GIORNI LE È CAPITATO DI FREQUENTARE UNA PALESTRA PER FARE GINNASTICA O ALTRO? (Se Sì): PIÙ O MENO DI UNA VOLTA LA SETTIMANA?</p> <p>- Sì:</p> <ul style="list-style-type: none"> - più volte nella settimana - 1 volta la settimana - meno di una volta la settimana <p>- NO</p>	<p>43</p> <p>3</p> <p>2</p> <p>1</p> <p>0</p>	<p>c - E allo studio (scolastico o di aggiornamento)</p> <ul style="list-style-type: none"> - nessun tempo - fino a 30 minuti - 1 ora, 1 ora e 30 minuti - 2 ore - 3 ore - 4 ore - 5 ore - 6 ore - 7 ore - oltre 7 ore 	<p>50</p> <p>0</p> <p>1</p> <p>2</p> <p>3</p> <p>4</p> <p>5</p> <p>6</p> <p>7</p> <p>8</p> <p>9</p>															
<p>14 - LEI FUMA SIGARETTE? (Se Sì): QUANTE AL GIORNO?</p> <p>- NO</p> <p>- Sì:</p> <ul style="list-style-type: none"> - fino a 10 - 11-19 - 20 - oltre 20 	<p>44</p> <p>0</p> <p>1</p> <p>2</p> <p>3</p> <p>4</p>	<p>16 - TENUTO CONTO DEGLI ALTRI IMPEGNI, QUANTO TEMPO E CURE LEI PERSONALMENTE DÀ, IN CASA SUA, ALL'ARREDAMENTO, ALL'ABBELLIMENTO?</p> <ul style="list-style-type: none"> - molto - abbastanza - poco - per niente 	<p>51</p> <p>4</p> <p>3</p> <p>1</p> <p>0</p>															
<p>15 - RIFERIAMOCI ALL'ULTIMO GIORNO LAVORATIVO FERIALE. QUANTO TEMPO HA DEDICATO A QUESTE ATTIVITÀ?</p> <p>a1 - Lavoro per la casa (pulizie, bucato, giardino...)</p> <ul style="list-style-type: none"> - nessun tempo - meno di 30 minuti - 30 minuti - 1 ora - 1 ora e 30 minuti - 2 ore - 2 ore e 30 minuti - 3 ore, 3 ore e 30 minuti - 4 ore, 4 ore e 30 minuti - 5 ore o più 	<p>45</p> <p>0</p> <p>1</p> <p>2</p> <p>3</p> <p>4</p> <p>5</p> <p>6</p> <p>7</p> <p>8</p> <p>9</p>	<p>17 - NEGLI ULTIMI 30 GIORNI LE È CAPITATO DI USARE...? (Se Sì): OGNI QUANTO TEMPO USA...?</p> <p>Il treno:</p> <ul style="list-style-type: none"> - Sì - NO <p>- tutti i giorni o quasi</p> <p>- più volte la settimana</p> <p>- 1 volta la settimana</p> <p>- 2-3 volte al mese</p> <p>- meno spesso</p>	<p>52</p> <p>1</p> <p>0</p> <p>53</p> <p>5</p> <p>4</p> <p>3</p> <p>2</p> <p>1</p>															
<p>a2 - Cura/assistenza figli (accudirli in generale/studio/ gioco...)</p> <ul style="list-style-type: none"> - nessun tempo - meno di 30 minuti - 30 minuti - 1 ora - 1 ora e 30 minuti - 2 ore - 2 ore e 30 minuti - 3 ore, 3 ore e 30 minuti - 4 ore, 4 ore e 30 minuti - 5 ore o più 	<p>46</p> <p>0</p> <p>1</p> <p>2</p> <p>3</p> <p>4</p> <p>5</p> <p>6</p> <p>7</p> <p>8</p> <p>9</p>	<p>Il taxi:</p> <ul style="list-style-type: none"> - Sì - NO <p>- tutti i giorni o quasi</p> <p>- più volte la settimana</p> <p>- 1 volta la settimana</p> <p>- 2-3 volte al mese</p> <p>- meno spesso</p>	<p>54</p> <p>1</p> <p>0</p> <p>55</p> <p>5</p> <p>4</p> <p>3</p> <p>2</p> <p>1</p>															
<p>a3 - Televisione (mattino + pomeriggio + sera)</p> <ul style="list-style-type: none"> - nessun tempo - meno di 30 minuti - 30 minuti - 1 ora - 1 ora e 30 minuti - 2 ore - 2 ore e 30 minuti - 3 ore, 3 ore e 30 minuti - 4 ore, 4 ore e 30 minuti - 5 ore o più 	<p>47</p> <p>0</p> <p>1</p> <p>2</p> <p>3</p> <p>4</p> <p>5</p> <p>6</p> <p>7</p> <p>8</p> <p>9</p>	<p>18 - LEI PERSONALMENTE DISPONE DI UN'AUTO PERSONALE? (Se Sì): QUANTI KM. LEI PERCORRE ALL'INCIRCA IN UN ANNO?</p> <ul style="list-style-type: none"> - NO, non ho auto personale - Sì, e cioè: <ul style="list-style-type: none"> - meno di 10.000 km. - 10.000/14.900 km. - 15.000 km. - 15.100/20.000 km. - 20.100/24.900 km. - 25.000 km. - 25.100/29.900 km. - 30.000 km. - oltre 30.000 km. 	<p>56</p> <p>0</p> <p>1</p> <p>2</p> <p>3</p> <p>4</p> <p>5</p> <p>6</p> <p>7</p> <p>8</p> <p>9</p>															
<p>a4 - Relazioni personali/divertimenti, passatempi (compreso sport, spettacoli, hobbies...)</p> <ul style="list-style-type: none"> - nessun tempo - meno di 30 minuti - 30 minuti - 1 ora - 1 ora e 30 minuti - 2 ore - 2 ore e 30 minuti - 3 ore, 3 ore e 30 minuti - 4 ore, 4 ore e 30 minuti - 5 ore o più 	<p>48</p> <p>0</p> <p>1</p> <p>2</p> <p>3</p> <p>4</p> <p>5</p> <p>6</p> <p>7</p> <p>8</p> <p>9</p>	<p>19 - LEI PERSONALMENTE POSSIEDE (CIOÈ È INTESATA A LEI) UNA CARTA DI CREDITO (PERSONALE, NON AZIENDALE)? (Se Sì): OGNI QUANTO TEMPO LE CAPITA DI USARE LA CARTA DI CREDITO?</p> <ul style="list-style-type: none"> - LA POSSEGGO, e: <ul style="list-style-type: none"> - la uso due o più volte al mese - la uso circa una volta al mese - la uso meno di una volta al mese - non la uso mai - NON LA POSSEGGO 	<p>57</p> <p>4</p> <p>3</p> <p>2</p> <p>1</p> <p>0</p>															
<p>b - E al lavoro professionale (attività principale + altre attività pagate, escluso il lavoro per casa/famiglia)</p> <ul style="list-style-type: none"> - nessun tempo - meno di 4 ore - 4 ore, 4 ore e 30 minuti - 5 ore - 6 ore - 7 ore - 8 ore - 9 ore - 10 ore - oltre 10 ore 	<p>49</p> <p>0</p> <p>1</p> <p>2</p> <p>3</p> <p>4</p> <p>5</p> <p>6</p> <p>7</p> <p>8</p> <p>9</p>	<p>20 - LEI PERSONALMENTE SI SERVE DI UNA BANCA (PERCHÉ HA UN C/C O UN LIBRETTO RISPARMI)? (Se Sì): DI QUANTE BANCHE SI SERVE?</p> <ul style="list-style-type: none"> - NO - Sì: <ul style="list-style-type: none"> - una banca - due banche - tre o più banche 	<p>58</p> <p>0</p> <p>1</p> <p>2</p> <p>3</p>															
		<p>21 - NEGLI ULTIMI 12 MESI, LEI PERSONALMENTE...</p> <ul style="list-style-type: none"> - ...ha comperato qualcosa pagandola a rate? - ...ha firmato delle cambiali? - ...ha investito soldi nella sua attività? - ...ha aumentato i suoi risparmi? 	<table border="1"> <thead> <tr> <th>SI</th> <th>NO</th> <th></th> </tr> </thead> <tbody> <tr> <td>1</td> <td>0</td> <td>59</td> </tr> <tr> <td>1</td> <td>0</td> <td>60</td> </tr> <tr> <td>1</td> <td>0</td> <td>61</td> </tr> <tr> <td>1</td> <td>0</td> <td>62</td> </tr> </tbody> </table>	SI	NO		1	0	59	1	0	60	1	0	61	1	0	62
SI	NO																	
1	0	59																
1	0	60																
1	0	61																
1	0	62																

DATI SUI COMPONENTI LA FAMIGLIA										
A - Quante persone vivono in questa famiglia (bambini compresi)? (Escludere coloro che prestano servizio militare fuori dal comune; gli allievi in collegi o convitti; le persone assenti per oltre 6 mesi; le persone di servizio; i pensionanti, subinquinati, salariati). 9-10 - n. _____ persone.	N. PROGRESSIVO DELLE PERSONE PRESENTI IN FAMIGLIA									
	1	2	3	4	5	6	7	8	9	10
B - Dunque, in questa famiglia ci sono... persone dai 0 anni in su. A ciascuna di queste persone dedicare una colonna del prospetto, cominciando dall'intervistato, e poi via via tutti gli altri, dai più anziani ai più giovani. Di ciascuno registrare il nome di battesimo, e poi il sesso, l'età, ecc.	INTERVISTATO									
C - NOME (scrivilo) →										
D - SESSO - maschio - femmina	11 1 2	18 1 2	25 1 2	32 1 2	39 1 2	46 1 2	53 1 2	60 1 2	67 1 2	74 1 2
E1 - ETÀ ESATTA (scrivere gli anni compiuti) →										
E2 - ETÀ PER CLASSI (anni compiuti)	12	19	26	33	40	47	54	61	68	75
1) 0-4 anni	1	1	1	1	1	1	1	1	1	1
2) 5-7 anni	2	2	2	2	2	2	2	2	2	2
3) 8-13 anni	3	3	3	3	3	3	3	3	3	3
4) 14-17 anni	4	4	4	4	4	4	4	4	4	4
5) 18-24 anni	5	5	5	5	5	5	5	5	5	5
6) 25-34 anni	6	6	6	6	6	6	6	6	6	6
7) 35-44 anni	7	7	7	7	7	7	7	7	7	7
8) 45-54 anni	8	8	8	8	8	8	8	8	8	8
9) 55-64 anni	9	9	9	9	9	9	9	9	9	9
10) 65 anni e oltre	0	0	0	0	0	0	0	0	0	0
F - GRADO DI ISTRUZIONE (vedi nota ★)	13	20	27	34	41	48	55	62	69	76
1) laurea	1	1	1	1	1	1	1	1	1	1
2) università, ma non laurea	2	2	2	2	2	2	2	2	2	2
3) scuola media superiore con diploma	3	3	3	3	3	3	3	3	3	3
4) scuola media superiore senza diploma	4	4	4	4	4	4	4	4	4	4
5) scuola media inferiore con licenza	5	5	5	5	5	5	5	5	5	5
6) scuola media inferiore senza licenza	6	6	6	6	6	6	6	6	6	6
7) scuola elementare con licenza	7	7	7	7	7	7	7	7	7	7
8) scuola elementare senza licenza	8	8	8	8	8	8	8	8	8	8
9) nessuna scuola	9	9	9	9	9	9	9	9	9	9
G - È IL CAPOFAMIGLIA? (vedi nota ★★)	14	21	28	35	42	49	56	63	70	77
1) sì	1	1	1	1	1	1	1	1	1	1
2) no	Z	Z	Z	Z	Z	Z	Z	Z	Z	Z
H - È LA/IL RESPONSABILE DEGLI ACQUISTI DELLA FAMIGLIA? (vedi nota ★★★)	15	22	29	36	43	50	57	64	71	78
1) sì	1	1	1	1	1	1	1	1	1	1
2) no	Z	Z	Z	Z	Z	Z	Z	Z	Z	Z
I - CONDIZIONE PROFESSIONALE (vedi nota ★★★★)	16-17	23-24	30-31	37-38	44-45	51-52	58-59	65-64	72-73	79-80
(Se OCCUPATO):										
01) imprenditori	01	01	01	01	01	01	01	01	01	01
02) dirigenti, alti funzionari	02	02	02	02	02	02	02	02	02	02
03) liberi professionisti	03	03	03	03	03	03	03	03	03	03
04) artisti, giornalisti	04	04	04	04	04	04	04	04	04	04
05) insegnanti	05	05	05	05	05	05	05	05	05	05
06) militari o paramilitari	06	06	06	06	06	06	06	06	06	06
07) religiosi	07	07	07	07	07	07	07	07	07	07
08) impiegati (o categorie intermedie)	08	08	08	08	08	08	08	08	08	08
09) negozianti, esercenti	09	09	09	09	09	09	09	09	09	09
10) agenti di comm./rappresent. (auton.)	10	10	10	10	10	10	10	10	10	10
11) artigiani con azienda	11	11	11	11	11	11	11	11	11	11
12) altri lavoratori in proprio senza azienda	12	12	12	12	12	12	12	12	12	12
13) familiari coadiuvanti (delle categorie 09-10-11-12)	13	13	13	13	13	13	13	13	13	13
14) operai (o assimilati)	14	14	14	14	14	14	14	14	14	14
15) lavoratori a domicilio o loro coadiuv.	15	15	15	15	15	15	15	15	15	15
16) agricoltori conduttori	16	16	16	16	16	16	16	16	16	16
17) agricoltori dipendenti/braccianti	17	17	17	17	17	17	17	17	17	17
18) familiari coadiuvanti di agricoltori	18	18	18	18	18	18	18	18	18	18
(Se NON OCCUPATO):										
21) studenti, scolari	21	21	21	21	21	21	21	21	21	21
22) in cerca di prima occupazione	22	22	22	22	22	22	22	22	22	22
23) casalinghe	23	23	23	23	23	23	23	23	23	23
24) ritirati dal lavoro/pensionati	24	24	24	24	24	24	24	24	24	24
25) disoccupati (ex-occupati)	25	25	25	25	25	25	25	25	25	25
26) bambini in età pre-scolastica	26	26	26	26	26	26	26	26	26	26
27) proprietari, redditi, benestanti	27	27	27	27	27	27	27	27	27	27
28) altro:	28	28	28	28	28	28	28	28	28	28
	28	28	28	28	28	28	28	28	28	28

Qualora i componenti della famiglia fossero più di 10, occorre indicare nello spazio sottostante età e sesso dei componenti più giovani.

ETÀ	SESSO	
	M	F
11. _____ anni	1	2
12. _____ anni	1	2
13. _____ anni	1	2
14. _____ anni	1	2
15. _____ anni	1	2
16. _____ anni	1	2

SK.1

ALCUNI BENI DUREVOLI - A TUTTI		
L - In questa abitazione (oppure in una altra abitazione della famiglia), la Sua famiglia (o qualche persona della Sua famiglia) dispone di... (nominare l'oggetto)?	20-33	
	SI	NO
- Aspirapolvere o battitappeto	1	Z
- Lavastoviglie	1	Z
- Congelatore (vedi Istruzioni)	1	Z
- Pentola a pressione	1	Z
- Televisore a colori	1	Z
- Registratore o suonastri	1	Z
- Una seconda abitazione di proprietà o in affitto	1	Z
- Complesso Hi-Fi	1	Z
- Un'automobile per uso privato	1	Z
- Una seconda automobile per uso privato	1	Z
- Autoradio	1	Z
- Motocicletta, scooter o ciclomotore	1	Z
- Videoregistratore	1	Z
- Un Personal Computer (non tascabile)	1	Z

SK.1

VALUTAZIONI DELL'INTERVISTATORE	
M - CLASSE SOCIO-ECONOMICA	34
- SUPERIORE	1
- MEDIO-SUPERIORE	2
- MEDIA	3
- MEDIO-INFERIORE	4
- INFERIORE	5
N - REDDITO MENSILE COMPLESSIVO DELLA FAMIGLIA	35-36
- FINO A 650.000 LIRE	01
- DA 650.000 A 850.000 LIRE	02
- DA 850.000 A 1.050.000 LIRE	03
- DA 1.050.000 A 1.250.000 LIRE	04
- DA 1.250.000 A 1.450.000 LIRE	05
- DA 1.450.000 A 1.650.000 LIRE	06
- DA 1.650.000 A 1.850.000 LIRE	07
- DA 1.850.000 A 2.050.000 LIRE	08
- DA 2.050.000 A 2.250.000 LIRE	09
- DA 2.250.000 A 2.450.000 LIRE	10
- DA 2.450.000 A 2.650.000 LIRE	11
- DA 2.650.000 A 3.000.000 LIRE	12
- PIÙ DI 3.000.000 LIRE	13

★ GRADO DI ISTRUZIONE - Ultima scuola per chi ha smesso, distinguendo tra titolo di studio conseguito o non conseguito. Attuale scuola per chi sta studiando.

★★ REGOLA PER LA DETERMINAZIONE DEL CAPOFAMIGLIA - Se nella famiglia ci sono uno o più maschi di 18 anni e oltre e almeno uno di essi lavora, capofamiglia è il più anziano dei maschi che lavorano. Se non vi è nessun maschio di 18 anni ed oltre, ma una o più femmine di 18 anni ed oltre, e almeno una di esse lavora, capofamiglia è la più anziana delle femmine che lavorano; se nessuna di esse lavora, capofamiglia è la più anziana delle femmine.

★★★ RESPONSABILE DEGLI ACQUISTI DELLA FAMIGLIA è chi decide quali prodotti/marche acquistare per la spesa corrente.

★★★★ I CASSINTEGRATI ed i BRACCIANTI AGRICOLI che lavorano solitamente per alcuni mesi all'anno, si considerano come professionalmente occupati nella compilazione di questo prospetto.

DOXA

ISTITUTO PER LE RICERCHE STATISTICHE
E L'ANALISI DELL'OPINIONE PUBBLICA
Via Panizza, 7 - Milano
Tel. 48.193.276

MAKROTEST

SOCIETÀ DI RICERCHE DI MERCATO
E STUDI AZIENDALI
Via Carducci, 22 - Milano
Tel. 878.280

ISPIPRESS 1988 - 2° CICLO - AUTUNNO 1988 - Intervistatore: (N. _____ Cognome: _____)

Allegato al questionario N. _____ - Comune di intervista: _____ (prov. _____)

Dichiaro di aver rivolto personalmente tutte le domande dell'allegato questionario alla persona e all'indirizzo indicati nella prima pagina, e con le modalità indicate nelle istruzioni, che dichiaro di accettare integralmente.

Data: _____ Firma dell'intervistatore: _____

- Cognome e nome dell'intervistato: _____

- Cognome da nubile: _____ - Anno di nascita: _____

- Comune: _____ - Provincia: _____

OSSERVAZIONI E COMMENTI SULL'INTERVISTA:

IMPORTANTE - COMPILARE I PUNTI SOTTOSTANTI

1. CARTELLINI (È tassativo che si mostrino a **tutti** gli intervistati). Accertare che vengano letti/guardati **tutti** con attenzione).

I cartellini sono stati sfogliati e letti dall'intervistato.

L'intervistatore ha mostrato i cartellini all'intervistato e gli ha letto i nomi delle testate perché:

L'intervistatore ha mostrato i cartellini, ma i nomi delle testate sono stati letti dall'intervistato perché:

2. PRESENZA FAMILIARI/ALTRE PERSONE (Pregare i presenti di non rispondere al posto dell'intervistato. Eventuali suggerimenti/interventi alle domande sulla lettura dei periodici **non** devono essere registrate/considerate)

Presente il solo intervistato

Presenti familiari/altre persone che non hanno interferito nelle risposte

Intervento di familiari/altre persone (indicare a quale/i domanda/e e spiegare ciò che è accaduto):

3. LUOGO DI INTERVISTA (L'intervista deve essere svolta dentro l'abitazione dell'intervistato o in un altro luogo di **proprietà** o di **uso esclusivo**, adiacente l'abitazione)

L'intervista si è svolta dentro l'abitazione dell'intervistato

L'intervista si è svolta in un altro luogo di **proprietà** o di **uso esclusivo**, adiacente l'abitazione e cioè:

per quali motivi: _____

L'intervista si è svolta in ufficio/sul luogo di lavoro (solo nei casi autorizzati - vedi istruzioni), e cioè:

4. DOPPIA INTERVISTA NELLA STESSA FAMIGLIA (Le due interviste sono da effettuare l'una di seguito all'altra e nello stesso giorno. Il secondo intervistato non deve assistere alla prima intervista).

Quest. n. _____ e Quest. n. _____

5. ALTRO, e cioè: _____

Handwritten text at the top of the page, possibly a header or title, which is mostly illegible due to fading and bleed-through.

Main body of handwritten text, consisting of several paragraphs. The text is very faint and difficult to decipher, but appears to be a continuous narrative or report.

Lower section of handwritten text, continuing the main body. It includes several lines of text that are also heavily faded and bleed-throughed.

Parte Terza

**GLI STILI
DI VITA
DEI LETTORI
DEI PERIODICI**

EURISKO

Come sono stati ottenuti originalmente gli stili di vita

La segmentazione in stili di vita, di cui si sta parlando, è stata creata originariamente nel 1986 in SINOTTICA, indagine psicografica di EURISKO, impiegando una tecnica mista di clusterizzazione e di segmentazione.

Originariamente è stato preso in considerazione un numero molto rilevante di variabili, relative a dimensioni socio-demografiche, psicografiche e a comportamenti diversi della vita quotidiana. Mediante ripetute applicazioni dell'analisi fattoriale, il numero delle variabili è stato progressivamente ridotto fino ad ottenere 47 variabili primarie. Sulla base delle stesse sono state poi generate, per clusterizzazione e segmentazione, le 14 figure stilistiche più avanti descritte. Va osservato che anche questo ultimo processo è stato ripetuto più volte, fino a raggiungere un livello soddisfacente di risultati. Il risultato raggiunto viene considerato soddisfacente in funzione del fatto che tale tipologia ha la più alta probabilità di segmentare in modo ottimale il maggior numero di "mercati", qui intesi come insieme di consumatori di prodotti, beni, mezzi.

La riclassificazione in stili di vita nell'indagine ISPIPRESS

L'originaria procedura di calcolo per l'ottenimento dei 14 stili di vita, è stata memorizzata; in altri termini sono state memorizzate le funzioni matematiche che consentono di riclassificare un qualsiasi soggetto intervistato nello stile di vita di appartenenza.

La riclassificazione non avviene in modo approssimato, ma certo: ciò significa che se per un soggetto la riclassificazione viene ripetuta più volte, il soggetto viene sempre riclassificato nel medesimo gruppo.

Per consentire tale riclassificazione è sufficiente somministrare ai soggetti di cui si vuol conoscere la classificazione in stili di vita, le 47 variabili originarie, con la stessa impostazione utilizzata in SINOTTICA.

In ISPIPRESS ci si è, infatti, comportati in identico modo. Si è quindi aggiunto, alle abituali domande che l'indagine prevede, il questionarietto qui di seguito riportato.

Questo questionario, la cui somministrazione richiede circa 8-10 minuti comprende 42 variabili. Le restanti 5 sono di natura socio-demografica: sesso, età, ampiezza demografica del centro di residenza, istruzione e reddito.

ALTRI MEZZI DI INFORMAZIONE		VACANZE, TEMPO LIBERO, ecc.	
PARLIAMO ORA DI ALTRI MEZZI DI INFORMAZIONE E INTRATTENIMENTO, COME RADIO, CINEMA, QUOTIDIANI, ecc.			
1 - NEGLI ULTIMI 7 GIORNI LEI HA ASCOLTATO LA RADIO (in casa o fuori di casa)? (Se Sì): OGNI QUANTI GIORNI LEI ASCOLTA LA RADIO?	19	7 - NEL CORSO DEGLI ULTIMI 12 MESI LEI HA TRASCORSO UN PERIODO DI VACANZE DI ALMENO 7 GIORNI FUORI DAL SUO COMUNE DI RESIDENZA? (Se Sì): È STATO IN ITALIA O ALL'ESTERO? (Se ALL'ESTERO): DOVE? IN EUROPA O IN ALTRO PAESE FUORI D'EUROPA?	26
- tutti i giorni	4	- Sì:	
- 4-5 volte la settimana	3	- in Italia	1
- 2-3 volte la settimana	2	- in Europa	2
- una volta la settimana o più raramente	1	- fuori Europa	3
- no	0	- NO	0
2 - NEGLI ULTIMI 30 GIORNI È ANDATO AL CINEMA? (Se Sì): QUANTE VOLTE?	20	8 - PARLIAMO PER UN MOMENTO DI ARGOMENTI VICINI ALLA VITA DI TUTTI I GIORNI: DEL MODO DI ACQUISTARE, DI VESTIRSI, DI PASSARE IL TEMPO LIBERO, ecc. LE LEGGERÒ DELLE FRASI: PER CIASCUNA MI DICA SE CORRISPONDE O NO A QUELLO CHE LEI FA?	
- NO	0	- vado regolarmente in Chiesa ogni domenica	SI NO 1 0 27
- Sì, cioè:		- pratico con continuità (quando è la stagione) uno sport	1 0 28
- 1 volta	1	- alla sera, spesso esco di casa per andare al bar (osteria, circolo, club)	1 0 29
- 2 volte	2	- nella spesa quotidiana scegliamo sempre i prodotti di prezzo più conveniente	1 0 30
- 3 volte	3	- mi piace cambiare da una marca all'altra	1 0 31
- 4 volte	4	- trascuro molto la mia alimentazione	1 0 32
- 5 volte	5	- invito spesso amici a mangiare a casa mia	1 0 33
- 6 volte	6	- mangio spesso in un buon ristorante	1 0 34
- 7 volte	7	- porto abitualmente i jeans	1 0 35
- 8 volte	8	- spendo molto per il mio abbigliamento	1 0 36
- 9 o più volte	9	- uso abitualmente creme per il viso (non abbronzanti)	1 0 37
3 - NEGLI ULTIMI 7 GIORNI HA LETTO UN QUOTIDIANO SPORTIVO? (Se Sì): OGNI QUANTI GIORNI LEGGE O SFOGLIA UN QUOTIDIANO SPORTIVO?	21	9 - NEL CORSO DEGLI ULTIMI 30 GIORNI LEI HA BEVUTO SUPERALCOOLICI, E CIOÈ: BRANDY, O WHISKY, O GRAPPA? (Se Sì): OGNI QUANTO TEMPO BEVE SUPERALCOOLICI?	38
- Sì:		- Sì:	
- tutti i giorni	5	- più volte al giorno	8
- 4-5 volte alla settimana	4	- 1 volta al giorno	7
- 2-3 volte alla settimana	3	- 4-5 volte la settimana	6
- 1 volta alla settimana	2	- 2-3 volte la settimana	5
- più raramente	1	- 1 volta la settimana	4
- NO	0	- 2-3 volte al mese	3
4 - NEGLI ULTIMI 30 GIORNI LE È CAPITATO DI LEGGERE O SFOGLIARE (in casa o fuori di casa) UN GIORNALE QUOTIDIANO D'INFORMAZIONE? (Se Sì): OGNI QUANTI GIORNI?	22	- 1 volta al mese	2
- Sì:		- più raramente	1
- tutti i giorni	5	- NO	0
- 4-5 volte alla settimana	4	10 - LE CAPITA DI SEGUIRE DELLE DIETE... ...DIMAGRANTI? QUANTO SPESSO? ...ALIMENTARI (NON DIMAGRANTI)? QUANTO SPESSO?	
- 2-3 volte alla settimana	3	dimagranti alimentari (non dimagranti)	
- 1 volta alla settimana	2	39 40	
- più raramente	1	- spesso	3 3
- NO	0	- qualche volta	2 2
5 - NON CONSIDERANDO I LIBRI SCOLASTICI, NEGLI ULTIMI 30 GIORNI, LEI PERSONALMENTE HA ACQUISTATO ALMENO UN LIBRO?	23	- raramente	1 1
- Sì	1	- mai	0 0
- NO	0	11 - NEI GIORNI FERIALI, A MEZZOGIORNO, LE CAPITA DI MANGIARE FUORI DI CASA? (Se Sì): QUANTE VOLTE LA SETTIMANA?	41
6 - NEGLI ULTIMI TRE MESI...		- Sì:	
- ...ha assistito a conferenze o manifestazioni culturali?	SI NO 1 0 24	- tutti i giorni o quasi	4
- ...ha assistito a concerti di musica leggera/pop/rock?	1 0 25	- 3-4 volte la settimana	3
		- 1-2 volte la settimana	2
		- più raramente	1
		- NO, MAI O QUASI MAI	0
		12 - QUANTO SPENDE PER I SUOI PRODOTTI DI TOILETTE O COSMETICI?	42
		- moltissimo	5
		- molto	4
		- abbastanza	3
		- poco	2
		- per niente	1

13 - NEGLI ULTIMI 30 GIORNI LE È CAPITATO DI FREQUENTARE UNA PALESTRA PER FARE GINNASTICA O ALTRO? (Se Sì): PIÙ O MENO DI UNA VOLTA LA SETTIMANA?	43	c - E allo studio (scolastico o di aggiornamento)	50															
- Sì: - più volte nella settimana - 1 volta la settimana - meno di una volta la settimana - NO	3 2 1 0	- nessun tempo - fino a 30 minuti - 1 ora, 1 ora e 30 minuti - 2 ore - 3 ore - 4 ore - 5 ore - 6 ore - 7 ore - oltre 7 ore	0 1 2 3 4 5 6 7 8 9															
14 - LEI FUMA SIGARETTE? (Se Sì): QUANTE AL GIORNO?	44	16 - TENUTO CONTO DEGLI ALTRI IMPEGNI, QUANTO TEMPO E CURE LEI PERSONALMENTE DÀ, IN CASA SUA, ALL'ARREDDAMENTO, ALL'ABBELLIMENTO?	51															
- NO - Sì: - fino a 10 - 11-19 - 20 - oltre 20	0 1 2 3 4	- molto - abbastanza - poco - per niente	4 3 1 0															
15 - RIFERIAMOCI ALL'ULTIMO GIORNO LAVORATIVO FERIALE. QUANTO TEMPO HA DEDICATO A QUESTE ATTIVITÀ?	45	17 - NEGLI ULTIMI 30 GIORNI LE È CAPITATO DI USARE...? (Se Sì): OGNI QUANTO TEMPO USA...?	52															
a1 - Lavoro per la casa (pulizie, bucato, giardino...) - nessun tempo - meno di 30 minuti - 30 minuti - 1 ora - 1 ora e 30 minuti - 2 ore - 2 ore e 30 minuti - 3 ore, 3 ore e 30 minuti - 4 ore, 4 ore e 30 minuti - 5 ore o più	0 1 2 3 4 5 6 7 8 9	Il treno: - Sì - NO - tutti i giorni o quasi - più volte la settimana - 1 volta la settimana - 2-3 volte al mese - meno spesso	1 0 5 4 3 2 1															
a2 - Cura/assistenza figli (accudirli in generale/studio/ gioco...) - nessun tempo - meno di 30 minuti - 30 minuti - 1 ora - 1 ora e 30 minuti - 2 ore - 2 ore e 30 minuti - 3 ore, 3 ore e 30 minuti - 4 ore, 4 ore e 30 minuti - 5 ore o più	0 1 2 3 4 5 6 7 8 9	Il taxi: - Sì - NO - tutti i giorni o quasi - più volte la settimana - 1 volta la settimana - 2-3 volte al mese - meno spesso	1 0 5 4 3 2 1															
a3 - Televisione (mattino + pomeriggio + sera) - nessun tempo - meno di 30 minuti - 30 minuti - 1 ora - 1 ora e 30 minuti - 2 ore - 2 ore e 30 minuti - 3 ore, 3 ore e 30 minuti - 4 ore, 4 ore e 30 minuti - 5 ore o più	0 1 2 3 4 5 6 7 8 9	18 - LEI PERSONALMENTE DISPONE DI UN'AUTO PERSONALE? (Se Sì): QUANTI KM. LEI PERCORRE ALL'INCIRCA IN UN ANNO?	56															
a4 - Relazioni personali/divertimenti, passatempi (compreso sport, spettacoli, hobbies...) - nessun tempo - meno di 30 minuti - 30 minuti - 1 ora - 1 ora e 30 minuti - 2 ore - 2 ore e 30 minuti - 3 ore, 3 ore e 30 minuti - 4 ore, 4 ore e 30 minuti - 5 ore o più	0 1 2 3 4 5 6 7 8 9	- NO, non ho auto personale - Sì, e cioè: - meno di 10.000 km. - 10.000/14.900 km. - 15.000 km. - 15.100/20.000 km. - 20.100/24.900 km. - 25.000 km. - 25.100/29.900 km. - 30.000 km. - oltre 30.000 km.	0 1 2 3 4 5 6 7 8 9															
b - E al lavoro professionale (attività principale + altre attività pagate, escluso il lavoro per casa/famiglia) - nessun tempo - meno di 4 ore - 4 ore, 4 ore e 30 minuti - 5 ore - 6 ore - 7 ore - 8 ore - 9 ore - 10 ore - oltre 10 ore	0 1 2 3 4 5 6 7 8 9	19 - LEI PERSONALMENTE POSSIEDE (CIOÈ È INTESATA A LEI) UNA CARTA DI CREDITO (PERSONALE, NON AZIENDALE)? (Se Sì): OGNI QUANTO TEMPO LE CAPITA DI USARE LA CARTA DI CREDITO?	57															
		- LA POSSEGGO, e: - la uso due o più volte al mese - la uso circa una volta al mese - la uso meno di una volta al mese - non la uso mai - NON LA POSSEGGO	4 3 2 1 0															
		20 - LEI PERSONALMENTE SI SERVE DI UNA BANCA (PERCHÉ HA UN C/C O UN LIBRETTO RISPARMI)? (Se Sì): DI QUANTE BANCHE SI SERVE?	58															
		- NO - Sì: - una banca - due banche - tre o più banche	0 1 2 3															
		21 - NEGLI ULTIMI 12 MESI, LEI PERSONALMENTE...	59															
		- ...ha comperato qualcosa pagandola a rate? - ...ha firmato delle cambiali? - ...ha investito soldi nella sua attività? - ...ha aumentato i suoi risparmi?	<table border="1"> <thead> <tr> <th>SI</th> <th>NO</th> <th></th> </tr> </thead> <tbody> <tr> <td>1</td> <td>0</td> <td>59</td> </tr> <tr> <td>1</td> <td>0</td> <td>60</td> </tr> <tr> <td>1</td> <td>0</td> <td>61</td> </tr> <tr> <td>1</td> <td>0</td> <td>62</td> </tr> </tbody> </table>	SI	NO		1	0	59	1	0	60	1	0	61	1	0	62
SI	NO																	
1	0	59																
1	0	60																
1	0	61																
1	0	62																

Profili sintetici dei 14 stili di vita

STILI GIOVANILI

LICEALI

È lo stile dei giovani studenti che appartengono a famiglie della classe media e vivono in modo sostanzialmente spensierato, con poche responsabilità, condizionati solo dal bisogno di appartenere ad un gruppo e di confrontarsi con esso. La loro giornata si divide fra scuola e amici, svaghi e attività sportive.

DELFINI

È lo stile della gioventù dorata negli anni dorati: dispongono di denaro e cultura ed hanno le energie necessarie per mettere a frutto sia l'uno che l'altra. La curiosità, l'apertura verso il nuovo, la voglia di capire e di conoscere, ma anche di divertirsi, sono i tratti caratteristici del gruppo.

SPETTATORI

È questo uno stile giovanile esclusivamente maschile, più diffuso nei piccoli centri. La vita, per chi vi appartiene, significa soprattutto lavoro, abitudini semplici e consolidate; stare insieme agli amici, parlare soprattutto di sport e tifare per una squadra di calcio sono i modi preferiti per riempire il tempo libero. Gli scarsi strumenti culturali a disposizione delle persone di questo gruppo fanno di esse degli spettatori passivi della trasformazione sociale e delle facili prede dei più effimeri miti consumistici.

STILI SUPERIORI

ARRIVATI

È questo lo stile di chi ha vinto. Sono persone arrivate, le cui caratteristiche sono tutte "più". Avevano strumenti (ricchezza, istruzione) e li hanno sfruttati al meglio. Lavorano molto, ma anche viaggiano, leggono, si tengono informati, partecipano. Hanno con la vita un rapporto pieno e vivo.

IMPEGNATI

Questo stile individua un segmento che ha posto la cultura e la conoscenza al di sopra del denaro e del successo tout court - che pur non manca. Chi appartiene a questo gruppo tende a far dipendere i propri comportamenti e atteggiamenti dall'affermazione di un impegno o di una testimonianza, sia essa culturale, religiosa o politica.

STILI CENTRALI MASCHILI

ORGANIZZATORI

È lo stile di chi ha affidato al lavoro forti aspettative di realizzazione. Anzitutto economiche, ma anche di promozione sociale e di status. Competitivi, dotati di iniziativa e di capacità organizzative, riescono bene nelle professioni e nelle attività autonome del commercio e dell'artigianato. Al successo tendono a sacrificare un po' tutto il resto, sia in termini di socializzazione privata che di svaghi e consumi culturali.

ESECUTORI

È lo stile di chi concentra nei due contesti del lavoro e della famiglia praticamente tutto il suo tempo e i suoi interessi. Il lavoro molto spesso è faticoso e non procura un reddito soddisfacente. Nonostante il poco tempo disponibile, gli appartenenti a questo stile credono nell'impegno sociale e politico e lo praticano in qualche misura.

STILI CENTRALI FEMMINILI

COLLEGHE

Il doppio ruolo professionale e di massaia è colto da questo stile che isola un gruppo di donne giovani e adulte con un'occupazione impegnativa fuori casa e con molti altri impegni personali e familiari - primo tra tutti quello dei figli - da affrontare. Tipico di questo stile il tentativo (non sempre riuscito) di conciliare evasione (svaghi, divertimenti) ed impegno (letture, interessi culturali).

COMMESSE

Le appartenenti a questo stile hanno spesso un lavoro non particolarmente qualificato e ad esse assegnano principalmente lo scopo di procurare del reddito. I loro interessi sono infatti altrove: divertirsi, uscire la sera, stare in compagnia. Qualche lettura, soprattutto di genere sentimentale.

RAFFINATE

Questo stile individua le casalinghe bene, autentiche signore. La loro condizione economica e la loro cultura le rendono attente alla cura della casa e della famiglia da un lato, ma anche all'immagine di se stesse. Leggono, si interessano di politica. Hanno una vita sociale piuttosto brillante ed estesi interessi culturali. Viaggiare, conoscere, arricchirsi sotto tutti i punti di vista è per loro molto importante.

MASSAIE

La figura tipica della massaia media, tutta famiglia e casa è ben rappresentata da questo stile. L'intera responsabilità della gestione domestica, non certo facile, pesa sulle sue spalle. Fuori dalla famiglia non ha praticamente interessi. Evade con la televisione, i fotoromanzi e i romanzi sentimentali.

STILI MARGINALI

AVVENTATI

Questo stile caratterizza le persone che hanno con il denaro e il mondo dei consumi un rapporto problematico e conflittuale. La marginalità culturale, l'isolamento sociale le spingono ad un'impossibile ricerca della qualificazione attraverso i consumi, che superano i mezzi finanziari a disposizione. Anche la socializzazione è condizionata da un atteggiamento "vistoso" e dalla ricerca di supplementi di prestigio nelle raccomandazioni e negli appoggi dei potenti.

ACCORTI

È uno stile improntato alla regolarità e alla parsimonia, tipico di buona parte degli uomini anziani e di molti pensionati. Gli interessi e le attività sociali sono drasticamente ridotti, ma più per limitazioni oggettive (mancanza di mezzi, età avanzata) che per assenza di curiosità. Discreto l'interesse per la politica.

APPARTATE

Lo stile di vita di questo gruppo è drammaticamente determinato dalla limitatezza delle risorse. Sono in prevalenza donne anziane. La socializzazione è inesistente, così come gli interessi culturali. I quotidiani contatti con il mondo esterno alla casa sono dati dalla televisione, dalle piccole compere dagli incontri di conoscenti in occasione dei riti religiosi, assiduamente frequentati.

14.06.2011

14.06.2011

14.06.2011

1. În urma activității desfășurate în cadrul proiectului...

2. În urma activității desfășurate în cadrul proiectului...

3. În urma activității desfășurate în cadrul proiectului...

4. În urma activității desfășurate în cadrul proiectului...

5. În urma activității desfășurate în cadrul proiectului...

6. În urma activității desfășurate în cadrul proiectului...

7. În urma activității desfășurate în cadrul proiectului...

8. În urma activității desfășurate în cadrul proiectului...

9. În urma activității desfășurate în cadrul proiectului...

10. În urma activității desfășurate în cadrul proiectului...

11. În urma activității desfășurate în cadrul proiectului...

12. În urma activității desfășurate în cadrul proiectului...

13. În urma activității desfășurate în cadrul proiectului...

14. În urma activității desfășurate în cadrul proiectului...

Analisi della popolazione italiana secondo stili di vita

- sesso
- età
- ampiezza centri
- area geografica
- classe socio-economica
- titolo di studio
- classe socio-professionale

	Totale	GIOVANILI			SUPERIORI		CENTR. MASCH.		CENTRALI FEMMINILI			MARGINALI					
		Liceali	Defini	Spetta- tori	Arriva- ti	Impe- gnati	Orga- nizz.	Esecut.	Colleghe	Com- messe	Raffi- nate	Massale	Avven- tati	Accorti	Appar- tate	Non Classi- ficabili	
Età:	TOTALE	47046															
	14-17 anni	3443	2199	80	489	26	20	3	5	74	184	2	34		54	173	98
	18-24 anni	6470	1166	599	1432	210	174	225	158	520	511	44	223	248	183	414	364
	25-34 anni	8251	144	423	898	674	439	939	588	848	364	234	710	563	308	903	218
	35-44 anni	7457	4	93	389	584	500	737	769	571	398	211	599	512	602	1328	160
	45-54 anni	7061	3	37	280	453	339	479	593	258	254	186	452	373	1227	2012	117
	55-64 anni	6581	1	35	92	265	211	197	159	106	54	245	298	193	2112	2515	98
	oltre 64 anni	7781		29	25	239	129	68	20	13	2	320	185	70	2678	3932	73
Ampiezza demografica:																	
	fino a 5000 ab.	9081	529	121	915	267	234	392	429	404	351	158	343	435	1637	2616	249
	5/10000 ab.	6498	441	168	645	196	165	338	295	293	240	86	323	289	1052	1820	147
	10/30000 ab.	9651	699	225	826	351	336	553	449	470	371	188	438	403	1557	2591	192
	30/50000 ab.	4309	317	131	345	146	149	239	213	233	156	123	255	211	679	1000	111
	50/100000 ab.	4588	366	106	310	246	200	268	189	261	183	139	281	175	723	1021	119
	100/250000 ab.	4291	407	156	222	314	256	330	206	258	181	144	273	130	534	765	116
	oltre 250000 ab.	8628	759	387	344	929	470	528	509	472	285	404	589	314	981	1464	193
Zona geografica:																	
	Nord-Ovest	12741	933	501	756	886	486	938	674	738	414	509	641	347	1775	2760	383
	Nord-Est	8760	656	259	542	494	462	625	503	505	364	222	517	183	1287	1910	230
	Centro	9145	753	260	585	565	338	577	494	532	334	272	488	361	1317	2106	183
	Sud	11041	832	184	1226	343	337	345	371	454	442	140	523	700	1822	3069	254
	Isole	5359	343	91	518	162	188	163	248	161	216	99	332	369	961	1431	77
Classe socio-economica:																	
	Superiore, Media - Superiore	5432	713	362	225	887	655	548	106	575	91	348	138	142	188	317	139
	Media oltre 1.850.000	14319	1242	545	1217	863	662	1572	702	1380	664	496	496	588	1311	2105	477
	Media fino 1.850.000	8809	745	193	501	400	339	261	680	203	334	294	882	343	1417	2072	165
	Media-Inferiore	15164	747	173	1396	284	139	255	768	229	626	105	875	711	3290	5263	304
	Inferiore	3322	70	22	268	17	16	12	55	3	54		110	175	957	1520	43
Titolo di studio:																	
	Laurea	1887	32	127	44	453	541	234		257	2	80	1	27	39	19	30
	Diploma Media Superiore	9122	738	656	717	1023	821	1208	266	1253	239	615	271	289	332	326	366
	Licenza Media Inferiore	14722	2514	415	2011	640	350	977	1012	741	924	395	945	622	1213	1429	535
	Licenza Elementare	14519	233	69	772	282	99	227	970	133	555	137	1052	792	3695	5332	171
	Nessun Titolo	6797		27	61	52	1	3	43	6	48	15	233	228	1884	4170	26
Classe socio-professionale:																	
	Ceti Superiori A	1267	3	51	32	428	267	285	36	58	1			36	34	5	33
	Ceto Medio Fascia Alta B1	6982	40	350	595	783	441	1334	532	1028	395			406	467	314	298
	Ceto Medio Fascia Media B2	1412	8	50	127	124	86	151	297	87	85			106	191	59	41
	Ceto Medio Fascia Bassa B3	1192		31	150	77	61	61	205	37	83			87	309	61	31
	Agricoltori B4	1206		19	101	24	15	39	64	13	37			107	509	268	11
	Intellettuali Docenti C1	1261	18	91	21	139	326	80	4	435	20			40	15	42	30
	Intellettuali Studenti C2	4701	3237	327	453	81	117	14	1	193	135			15	22	38	66
	Operai Fascia Alta D1	4257	35	131	833	152	107	497	454	334	435			220	499	312	248
	Operai Fascia Media D2	1363	6	30	268	50	43	54	238	29	131			102	256	101	54
	Operai Fascia Bassa D3	2119	7	33	388	64	47	42	353	19	83			216	677	142	48
	Braccianti D4	517	4	6	55	2			16	7	25			54	187	160	2
	Pensionati, altri Fascia Medio Alta F1	5074	98	93	345	202	179	78	43	146	184	278	115	90	1579	1522	122
	Pensionati, altri Fascia Bassa F2	6204	55	48	238	102	52	15	47	7	155	118	120	112	2418	2620	99
	Cas. Fam. non op. Fascia Alta E1	2225	3	10		131	44					546	476	62		939	14
	Cas. Fam. non op. Fascia Media E2	1219	2	9		13	6					137	416	37		598	2
	Cas. Fam. non op. Fascia Bassa E3	2721		8		45	16					65	546	80		1956	6
	Cas. Fam. op. Fascia Medio Alta E4	1700		6		24						91	402	78		1086	13
	Cas. Fam. op. Fascia Bassa E5	1627		3		9	4					7	427	110		1056	10

	Totale	GIOVANI			SUPERIORI		CENTR. MASCH.		CENTRALI FEMMINILI				MARGINALI			
		Liceali	Delfini	Spettatori	Arrivati	Impegnati	Organizzati	Esecut.	Colleghe	Commesse	Raffinate	Massale	Avventati	Accorti	Appartate	Non Classificabili
TOTALE	22595	1825	638	3606	1599	1239	2648	2291					1170	7163		416
Età:																
14-17 anni	1765	1141	35	489	14	17	3	5						54		6
18-24 anni	3289	606	282	1432	122	90	225	158					155	183		37
25-34 anni	4154	71	221	898	464	292	939	588					324	308		50
35-44 anni	3707	4	46	389	400	359	737	769					311	602		91
45-54 anni	3457	2	19	280	316	227	479	593					238	1227		76
55-64 anni	3098	1	21	92	178	148	197	159					103	2112		87
oltre 64 anni	3124		15	25	106	105	68	20					39	2678		69
Ampiezza demografica:																
fino a 5000 ab.	4372	249	79	915	174	173	392	429					270	1637		55
5/10000 ab.	3125	226	80	645	150	115	338	295					175	1052		49
10/30000 ab.	4641	363	105	826	238	230	553	449					251	1557		69
30/50000 ab.	2072	149	68	345	120	102	239	213					116	679		39
50/100000 ab.	2207	205	50	310	165	139	268	189					113	723		46
100/250000 ab.	2061	214	63	222	216	154	330	206					73	534		49
oltre 250000 ab.	4117	419	195	344	536	325	528	509					171	981		110
Zona geografica:																
Nord-Ovest	6074	476	245	756	571	334	938	674					184	1775		121
Nord-Est	4191	345	120	542	311	282	625	503					117	1287		60
Centro	4378	385	124	565	364	242	577	494					224	1317		86
Sud	5359	439	96	1226	242	255	345	371					444	1822		119
Isole	2593	180	53	518	111	126	163	248					202	961		31
Classe socio-economica:																
Superiore, Media - Superiore	2784	369	177	225	591	436	548	106					94	188		50
Media oltre 1.850.000	7209	639	262	1217	587	441	1572	702					339	1311		141
Media fino 1.850.000	4142	401	89	501	238	251	261	660					220	1417		103
Media-Inferiore	6980	377	93	1396	179	99	255	768					422	3290		102
Inferiore	1480	40	17	268	4	11	12	55					95	957		21
Titolo di studio:																
Laurea	1126	16	47	44	330	387	234						11	39		18
Diploma Media Superiore	4661	369	309	717	673	508	1208	266					168	332		111
Licenza Media Inferiore	8021	1316	220	2011	407	267	977	1012					429	1213		169
Licenza Elementare	6654	124	47	772	170	75	227	970					478	3895		96
Nessun Titolo	2132		15	61	19	1	3	43					84	1884		22
Classe socio-professionale:																
Ceti Superiori A	1077	1	28	32	372	234	285	36					36	34		17
Ceto Medio Fascia Alta B1	4333	17	173	595	574	306	1334	532					269	467		66
Ceto Medio Fascia Media B2	1069	5	27	127	97	69	151	297					80	191		26
Ceto Medio Fascia Bassa B3	945		20	150	55	57	61	205					74	309		15
Agricoltori B4	861		17	101	20	10	39	64					93	509		9
Intellettuali Docenti C1	381	6	24	21	54	155	80	4					13	15		9
Intellettuali Studenti C2	2469	1684	159	453	42	66	14	1					11	22		17
Operai Fascia Alta D1	2812	22	80	833	127	92	497	454					157	499		51
Operai Fascia Media D2	1012	6	21	268	37	38	54	238					79	256		15
Operai Fascia Bassa D3	1811	6	19	388	58	45	42	353					197	677		28
Braccianti D4	307	2	3	55	2			16					42	187		
Pensionati, altri Fascia Medio Alta F1	2516	49	39	345	118	130	78	43					47	1579		86
Pensionati, altri Fascia Bassa F2	3002	27	29	238	43	36	15	47					71	2418		76

	Totale	GIOVANILI			SUPERIORI		CENTR. MASCH.		CENTRALI FEMMINILI				MARGINALI				
		Liceali	Delfini	Spettatori	Arrivati	Impegnati	Organizz.	Esecut.	Colleghe	Commesse	Raffinate	Massaia	Avventali	Accorti	Apparate	Non Classificabili	
Età:	TOTALE	24451	1693	656		851	574			2390	1768	1242	2501	788		11277	711
14-17 anni	1678	1058	45		12	3			74	184	2	34				173	92
18-24 anni	3181	560	317		88	83			520	511	44	223	92		414	328	
25-34 anni	4097	74	202		210	147			848	364	234	710	238		903	168	
35-44 anni	3750		47		184	141			571	398	211	599	201		1328	69	
45-54 anni	3605	1	17		137	112			258	254	186	452	135		2012	41	
55-64 anni	3483		14		87	63			106	54	245	298	90		2515	11	
oltre 64 anni	4657		13		133	25			13	2	320	185	31		3932	3	
Ampiezza demografica:																	
fino a 5000 ab.	4709	280	43		93	62			404	351	158	343	166		2616	194	
5/10000 ab.	3373	214	88		46	51			293	240	86	323	114		1820	98	
10/30000 ab.	5010	336	120		114	106			470	371	188	438	152		2591	123	
30/50000 ab.	2237	168	63		26	47			233	156	123	255	95		1000	72	
50/100000 ab.	2381	161	56		81	61			261	183	139	281	62		1021	73	
100/250000 ab.	2230	193	93		98	101			258	181	144	273	57		765	67	
oltre 250000 ab.	4511	340	192		393	145			472	285	404	589	143		1484	84	
Zona geografica:																	
Nord-Ovest	6667	457	256		315	153			738	414	509	641	163		2760	262	
Nord-Est	4569	312	139		183	181			505	364	222	517	66		1910	170	
Centro	4767	368	135		201	96			532	334	272	488	137		2106	97	
Sud	5682	393	88		101	82			454	442	140	523	255		3069	136	
Isole	2766	164	38		51	62			161	216	99	332	167		1431	46	
Classe socio-economica:																	
Superiore, Media - Superiore	2648	344	185		295	220			575	91	348	138	48		317	89	
Media oltre 1.850.000	7109	604	283		276	221			1380	664	496	496	249		2105	335	
Media fino 1.850.000	4667	344	103		162	88			203	334	294	882	122		2072	62	
Media-Inferiore	8184	371	80		105	40			229	626	105	875	288		5263	202	
Inferiore	1843	30	5		13	5			3	54		110	81		1520	22	
Titolo di studio:																	
Laurea	761	17	80		123	153			257	2	80	1	17		19	12	
Diploma Media Superiore	4461	369	348		350	313			1253	239	615	271	121		326	255	
Licenza Media Inferiore	6701	1198	195		233	83			741	924	395	945	193		1429	366	
Licenza Elementare	7864	109	22		112	24			133	555	137	1052	314		5332	74	
Nessun Titolo	4664		12		33				6	48	15	233	143		4170	4	
Classe socio-professionale:																	
Ceti Superiori A	190	2	23		55	33			56	1					5	16	
Ceto Medio Fascia Alta B1	2649	23	178		209	135			1028	395			136		314	231	
Ceto Medio Fascia Media B2	343	3	23		27	18			87	85			26		59	15	
Ceto Medio Fascia Bassa B3	247		11		22	5			37	83			13		61	16	
Agricoltori B4	346		2		4	4			13	37			15		268	3	
Intellettuali Docenti C1	879	13	67		85	170			435	20			27		42	21	
Intellettuali Studenti C2	2231	1554	168		40	51			193	135			4		38	49	
Operai Fascia Alta D1	1445	13	51		26	16			334	435			63		312	196	
Operai Fascia Media D2	350		9		13	5			29	131			23		101	39	
Operai Fascia Bassa D3	307	1	14		7	2			19	83			20		142	20	
Braccianti D4	210	2	3						7	25			12		160	2	
Pensionati, altri Fascia Medio Alta F1	2558	49	54		83	49			146	184	278	115	42		1522	36	
Pensionati, altri Fascia Bassa F2	3202	28	17		59	16			7	155	118	120	40		2620	23	
Cas. Fam. non op. Fascia Alta E1	2225	3	10		131	44					546	476	62		939	14	
Cas. Fam. non op. Fascia Media E2	1219	2	9		13	6					137	416	37		598	2	
Cas. Fam. non op. Fascia Bassa E3	2721		8		45	16					65	546	80		1956	6	
Cas. Fam. op. Fascia Medio Alta E4	1700		6		24						91	402	78		1086	13	
Cas. Fam. op. Fascia Bassa E5	1627		3		9	4					7	427	110		1056	10	

	Totale	GIOVANI			SUPERIORI		CENTR. MASCH.			CENTRALI FEMMINILI			MARGINALI				
		Liceali	Dellini	Spettatori	Arrivati	Impegnati	Organizz.	Esecut.	Colleghe	Commesse	Raffinate	Massaie	Avventati	Accorti	Appar-tale	Non Classificabili	
Età:	TOTALE	19253	32	210	144	801	516	216	57	1644	961	1167	2243	752	793	9441	276
14-17 anni	31	16			1	5				3	4		1				1
18-24 anni	630	8	15	25	17	10	4	4	121	55	35	141	40	5	126	25	
25-34 anni	3326	7	104	28	180	106	53	13	660	242	227	648	219	9	741	89	
35-44 anni	3776		49	30	207	156	70	10	504	371	208	592	219	40	1257	61	
45-54 anni	3719	1	19	42	164	125	57	21	242	236	181	435	149	97	1901	49	
55-64 anni	3551		12	13	95	70	24	6	101	51	228	278	93	228	2326	29	
oltre 64 anni	4220		12	6	137	44	9	3	13	2	287	150	32	414	3087	23	
Ampiezza demografica:																	
fino a 5000 ab.	3805	10	20	54	69	57	22	9	276	175	150	318	164	212	2236	34	
5/10000 ab.	2596	5	30	18	49	52	20	11	181	137	86	266	100	100	1514	27	
10/30000 ab.	3836	9	27	22	103	100	29	11	308	193	172	399	149	161	2097	58	
30/50000 ab.	1719	1	22	17	28	35	16	3	165	82	112	225	80	77	828	27	
50/100000 ab.	1892	2	12	7	71	60	30	7	174	111	133	243	60	68	877	37	
100/250000 ab.	1728		20	7	104	70	28	4	191	97	133	252	61	59	665	37	
oltre 250000 ab.	3677	6	80	19	377	142	72	12	349	165	382	541	137	117	1224	55	
Zona geografica:																	
Nord-Ovest	5625	3	99	33	293	144	89	28	576	299	503	618	165	200	2486	90	
Nord-Est	3582	12	54	26	181	154	29	11	343	229	206	478	53	164	1561	80	
Centro	3752	4	37	34	195	96	43	5	351	190	250	470	126	137	1764	51	
Sud	4142	11	10	23	79	67	39	7	285	158	121	420	240	173	2470	38	
Isole	2152	3	10	28	54	55	16	6	90	86	86	257	168	118	1160	16	
Classe socio-economica:																	
Superiore, Media - Superiore	1901	5	52	13	295	205	50	7	406	72	337	121	39	18	231	48	
Media oltre 1.850.000	4838	8	63	14	229	174	71	11	959	447	447	434	230	67	1571	114	
Media fino 1.850.000	3996	9	56	25	176	101	57	14	145	155	281	831	120	163	1821	42	
Media-Inferiore	6731	8	36	68	90	33	28	24	134	268	102	781	277	361	4459	61	
Inferiore	1788	3	3	24	13	3	9	1		18		76	85	184	1359	10	
Titolo di studio:																	
Laurea	686	1	44		135	152	25		213		71	1	9	9	14	12	
Diploma Media Superiore	2928	10	80	20	323	261	85	1	796	69	588	249	99	26	224	96	
Licenza Media Inferiore	3990	21	58	53	206	74	66	30	503	380	365	826	189	106	1008	106	
Licenza Elementare	7450		19	62	106	29	41	20	126	468	130	975	302	373	4751	48	
Nessun Titolo	4199		10	9	31			5	6	44	12	192	153	279	3445	13	
Classe socio-professionale:																	
Ceti Superiori A	238		11		69	47	37		52	1			2		5	14	
Ceto Medio Fascia Alta B1	1981	2	54	17	179	107	67	17	770	308			106	19	235	99	
Ceto Medio Fascia Media B2	304		13	2	24	17	28	7	55	54			34	9	54	5	
Ceto Medio Fascia Bassa B3	341		18	23	30	18	18	6	35	64			9	56	56	10	
Agricoltori B4	381			5	5	4	8	2	11	22			22	53	242	5	
Intellettuali Docenti C1	713	1	38		83	144	10		356	12			24		30	15	
Intellettuali Studenti C2	80	21	4	2	5	12	1		30				4			2	
Operai Fascia Alta D1	940	1	3	8	33	22	12		236	277			59	24	231	32	
Operai Fascia Media D2	243		7	9	13		2	10	25	66			18	11	76	6	
Operai Fascia Bassa D3	417		14	51	11	9	21	8	15	45			36	69	120	20	
Braccianti D4	202		3						7	25			14	9	144		
Pensionati, altri Fascia Medio Alta F1	1660	5	12	8	82	47	4	1	49	52	242	89	35	106	905	22	
Pensionati, altri Fascia Bassa F2	3218	1	11	18	63	23	8	5	3	34	118	113	40	437	2317	26	
Cas. Fam. non op. Fascia Alta E1	2008		6		123	44					520	438	59		809	9	
Cas. Fam. non op. Fascia Media E2	1117		2		13	6					129	387	36		544		
Cas. Fam. non op. Fascia Bassa E3	2458		7		40	10					62	496	77		1762	3	
Cas. Fam. op. Fascia Medio Alta E4	1456		5		20						89	326	74		941	2	
Cas. Fam. op. Fascia Bassa E5	1495		3		9	4					7	395	103		969	5	

	Totale	GIOVANILI			SUPERIORI		CENTR. MASCH.		CENTRALI FEMMINILI				MARGINALI				
		Liceali	Delfini	Spettatori	Arrivati	Impegnati	Organizz.	Esecut.	Colleghe	Commesse	Raffinate	Massaie	Avventali	Accorti	Appaltati	Non Classificabili	
Età:	TOTALE	100.0	7.5	2.8	7.7	5.2	3.9	5.6	4.9	5.1	3.8	2.6	5.3	4.2	15.2	24.0	2.4
	14-17 anni	100.0	63.9	2.3	14.2	.8	.6	.1	.1	2.1	5.3	.1	1.0		1.6	5.0	2.8
	18-24 anni	100.0	18.0	9.3	22.1	3.2	2.7	3.5	2.4	8.0	7.9	.7	3.4	3.8	2.8	6.4	5.6
	25-34 anni	100.0	1.7	5.1	10.9	8.2	5.3	11.4	7.1	10.3	4.4	2.8	8.6	6.8	3.7	10.9	2.6
	35-44 anni	100.0	.1	1.2	5.2	7.8	6.7	9.9	10.3	7.7	5.3	2.8	8.0	6.9	8.1	17.8	2.1
	45-54 anni	100.0	*	.5	4.0	6.4	4.8	6.8	8.4	3.7	3.6	2.6	6.4	5.3	17.4	26.5	1.7
	55-64 anni	100.0	*	.5	1.4	4.0	3.2	3.0	2.4	1.6	.8	3.7	4.5	2.9	32.1	38.2	1.5
	oltre 64 anni	100.0		.4	.3	3.1	1.7	.9	.3	.2	*	4.1	2.4	.9	34.4	50.5	.9
Ampiezza demografica:																	
	fino a 5000 ab.	100.0	5.8	1.3	10.1	2.9	2.6	4.3	4.7	4.4	3.9	1.7	3.8	4.8	18.0	28.8	2.7
	5/10000 ab.	100.0	6.8	2.6	9.9	3.0	2.5	5.2	4.5	4.5	3.7	1.3	5.0	4.4	16.2	28.0	2.3
	10/30000 ab.	100.0	7.2	2.3	8.6	3.6	3.5	5.7	4.7	4.9	3.8	1.9	4.5	4.2	16.1	26.8	2.0
	30/50000 ab.	100.0	7.4	3.0	8.0	3.4	3.5	5.5	4.9	5.4	3.6	2.9	5.9	4.9	15.8	23.2	2.6
	50/100000 ab.	100.0	8.0	2.3	6.8	5.4	4.4	5.8	4.1	5.7	4.0	3.0	6.1	3.8	15.8	22.3	2.6
	100/250000 ab.	100.0	9.5	3.6	5.2	7.3	6.0	7.7	4.8	6.0	4.2	3.4	6.4	3.0	12.4	17.8	2.7
	oltre 250000 ab.	100.0	8.8	4.5	4.0	10.8	5.4	6.1	5.9	5.5	3.3	4.7	6.8	3.6	11.4	17.0	2.2
Zona geografica:																	
	Nord-Ovest	100.0	7.3	3.9	5.9	7.0	3.8	7.4	5.3	5.8	3.2	4.0	5.0	2.7	13.9	21.7	3.0
	Nord-Est	100.0	7.5	3.0	6.2	5.6	5.3	7.1	5.7	5.8	4.2	2.5	5.9	2.1	14.7	21.8	2.6
	Centro	100.0	8.2	2.8	6.2	6.2	3.7	6.3	5.4	5.8	3.7	3.0	5.3	3.9	14.4	23.0	2.0
	Sud	100.0	7.5	1.7	11.1	3.1	3.1	3.1	3.4	4.1	4.0	1.3	4.7	6.3	16.5	27.8	2.3
	Isole	100.0	6.4	1.7	9.7	3.0	3.5	3.0	4.6	3.0	4.0	1.8	6.2	6.9	17.9	26.7	1.4
Classe socio-economica:																	
	Superiore, Media - Superiore	100.0	13.1	6.7	4.1	16.3	12.1	10.1	2.0	10.6	1.7	6.4	2.5	2.6	3.5	5.8	2.6
	Media oltre 1.850.000	100.0	8.7	3.8	8.5	6.0	4.6	11.0	4.9	9.6	4.6	3.5	3.5	4.1	9.2	14.7	3.3
	Media fino 1.850.000	100.0	8.5	2.2	5.7	4.5	3.8	3.0	7.5	2.3	3.8	3.3	10.0	3.9	16.1	23.5	1.9
	Media-Inferiore	100.0	4.9	1.1	9.2	1.9	.9	1.7	5.1	1.5	4.1	.7	5.8	4.7	21.7	34.7	2.0
	Inferiore	100.0	2.1	.7	8.1	.5	.5	.4	1.7	.1	1.6		3.3	5.3	28.8	45.8	1.3
Titolo di studio:																	
	Laurea	100.0	1.7	6.7	2.3	24.0	28.7	12.4		13.6	.1	4.2	.1	1.4	2.1	1.0	1.6
	Diploma Media Superiore	100.0	8.1	7.2	7.9	11.2	9.0	13.2	2.9	13.7	2.6	6.7	3.0	3.2	3.6	3.6	4.0
	Licenza Media Inferiore	100.0	17.1	2.8	13.7	4.3	2.4	6.6	6.9	5.0	6.3	2.7	6.4	4.2	8.2	9.7	3.6
	Licenza Elementare	100.0	1.6	.5	5.3	1.9	.7	1.6	6.7	.9	3.8	.9	7.2	5.5	25.4	36.7	1.2
	Nessun Titolo	100.0		.4	.9	.8	*	*	.6	.1	.7	.2	3.4	3.4	27.7	61.4	.4
Classe socio-professionale:																	
	Ceti Superiori A	100.0	.2	4.0	2.5	33.8	21.1	22.5	2.8	4.4	.1			2.8	2.7	.4	2.6
	Ceto Medio Fascia Alta B1	100.0	.6	5.0	8.5	11.2	6.3	19.1	7.6	14.7	5.7			5.8	6.7	4.5	4.3
	Ceto Medio Fascia Media B2	100.0	.6	3.5	9.0	8.8	6.1	10.7	21.0	6.2	6.0			7.5	13.5	4.2	2.9
	Ceto Medio Fascia Bassa B3	100.0		2.6	12.6	6.5	5.1	5.1	17.2	3.1	7.0			7.3	25.9	5.1	2.6
	Agricoltori B4	100.0		1.6	8.4	2.0	1.2	3.2	5.3	1.1	3.1			8.9	42.2	22.2	.9
	Intellettuali Docenti C1	100.0	1.4	7.2	1.7	11.0	25.9	6.3	.3	34.5	1.6			3.2	1.2	3.3	2.4
	Intellettuali Studenti C2	100.0	68.9	7.0	9.6	1.7	2.5	.3	*	4.1	2.9			.3	.5	.8	1.4
	Operai Fascia Alta D1	100.0	.8	3.1	19.6	3.6	2.5	11.7	10.7	7.8	10.2			5.2	11.7	7.3	5.8
	Operai Fascia Media D2	100.0	.4	2.2	19.7	3.7	3.2	4.0	17.5	2.1	9.6			7.5	18.8	7.4	4.0
	Operai Fascia Bassa D3	100.0	.3	1.6	18.3	3.0	2.2	2.0	16.7	.9	3.9			10.2	31.9	6.7	2.3
	Braccianti D4	100.0	.8	1.2	10.6	.4			3.1	1.4	4.8			10.4	36.2	30.9	.4
	Pensionati, altri Fascia Medio Alta F1	100.0	1.9	1.8	6.8	4.0	3.5	1.5	.8	2.9	3.6	5.5	2.3	1.8	31.1	30.0	2.4
	Pensionati, altri Fascia Bassa F2	100.0	.9	.7	3.8	1.6	.8	.2	.8	.1	2.5	1.9	1.9	1.8	39.0	42.2	1.6
	Cas. Fam. non op. Fascia Alta E1	100.0	.1	.4		5.9	2.0					24.5	21.4	2.8		42.2	.6
	Cas. Fam. non op. Fascia Media E2	100.0	.2	.7		1.1	.5					11.2	34.1	3.0		49.1	.2
	Cas. Fam. non op. Fascia Bassa E3	100.0		.3		1.7	.6					2.4	20.1	2.9		71.9	.2
	Cas. Fam. op. Fascia Medio Alta E4	100.0		.4		1.4						5.4	23.6	4.6		63.9	.8
	Cas. Fam. op. Fascia Bassa E5	100.0		.2		.6	.2					.4	26.2	6.8		64.9	.6

	Totale	GIOVANILI			SUPERIORI		CENTR. MASCH.		CENTRALI FEMMINILI				MARGINALI			
		Liceali	Delfini	Spettatori	Arrivati	Impegnati	Organizz.	Esecut.	Colleghe	Commesse	Raffinate	Massale	Avventati	Accorti	Apparate	Non Classificabili
Età:	TOTALE	100.0	8.1	2.8	16.0	7.1	5.5	11.7	10.1				5.2	31.7		1.8
14-17 anni	100.0	64.6	2.0	27.7	.8	1.0	.2	.3						3.1		.3
18-24 anni	100.0	18.4	8.6	43.5	3.7	2.7	6.8	4.8					4.7	5.6		1.1
25-34 anni	100.0	1.7	5.3	21.6	11.2	7.0	22.6	14.2					7.8	7.4		1.2
35-44 anni	100.0	.1	1.2	10.5	10.8	9.7	19.9	20.7					8.4	16.2		2.5
45-54 anni	100.0	.1	.5	8.1	9.1	6.6	13.9	17.2					6.9	35.5		2.2
55-64 anni	100.0	*	.7	3.0	5.7	4.8	6.4	5.1					3.3	68.2		2.8
oltre 64 anni	100.0		.5	.8	3.4	3.4	2.2	.6					1.2	85.7		2.2
Ampiezza demografica:																
fino a 5000 ab.	100.0	5.7	1.8	20.9	4.0	4.0	9.0	9.8					6.2	37.4		1.3
5/10000 ab.	100.0	7.2	2.6	20.6	4.8	3.7	10.8	9.4					5.6	33.7		1.6
10/30000 ab.	100.0	7.8	2.3	17.8	5.1	5.0	11.9	9.7					5.4	33.5		1.5
30/50000 ab.	100.0	7.2	3.3	16.7	5.8	4.9	11.5	10.3					5.6	32.8		1.9
50/100000 ab.	100.0	9.3	2.3	14.0	7.5	6.3	12.1	8.6					5.1	32.8		2.1
100/250000 ab.	100.0	10.4	3.1	10.8	10.5	7.5	16.0	10.0					3.5	25.9		2.4
oltre 250000 ab.	100.0	10.2	4.7	8.4	13.0	7.9	12.8	12.4					4.2	23.8		2.7
Zona geografica:																
Nord-Ovest	100.0	7.8	4.0	12.4	9.4	5.5	15.4	11.1					3.0	29.2		2.0
Nord-Est	100.0	8.2	2.9	12.9	7.4	6.7	14.9	12.0					2.8	30.7		1.4
Centro	100.0	8.8	2.8	12.9	8.3	5.5	13.2	11.3					5.1	30.1		2.0
Sud	100.0	8.2	1.8	22.9	4.5	4.8	6.4	6.9					8.3	34.0		2.2
Isole	100.0	6.9	2.0	20.0	4.3	4.9	6.3	9.6					7.8	37.1		1.2
Classe socio-economica:																
Superiore, Media - Superiore	100.0	13.3	6.4	8.1	21.2	15.7	19.7	3.8					3.4	6.8		1.8
Media oltre 1.850.000	100.0	8.9	3.6	16.9	8.1	6.1	21.8	9.7					4.7	18.2		2.0
Media fino 1.850.000	100.0	9.7	2.1	12.1	5.7	6.1	6.3	15.9					5.3	34.2		2.5
Media-Inferiore	100.0	5.4	1.3	20.0	2.6	1.4	3.7	11.0					6.0	47.1		1.5
Inferiore	100.0	2.7	1.1	18.1	.3	.7	.8	3.7					6.4	64.7		1.4
Titolo di studio:																
Laurea	100.0	1.4	4.2	3.9	29.3	34.4	20.8						1.0	3.5		1.6
Diploma Media Superiore	100.0	7.9	6.6	15.4	14.4	10.9	25.9	5.7					3.6	7.1		2.4
Licenza Media Inferiore	100.0	16.4	2.7	25.1	5.1	3.3	12.2	12.6					5.3	15.1		2.1
Licenza Elementare	100.0	1.9	.7	11.6	2.6	1.1	3.4	14.6					7.2	55.5		1.4
Nessun Titolo	100.0		.7	2.9	.9	*	.1	2.0					3.9	88.4		1.0
Classe socio-professionale:																
Ceti Superiori A	100.0	.1	2.6	3.0	34.5	21.7	26.5	3.3					3.3	3.2		1.6
Ceto Medio Fascia Alta B1	100.0	.4	4.0	13.7	13.2	7.1	30.8	12.3					6.2	10.8		1.5
Ceto Medio Fascia Media B2	100.0	.5	2.5	11.9	9.1	6.5	14.1	27.8					7.5	17.9		2.4
Ceto Medio Fascia Bassa B3	100.0		2.1	15.9	5.8	6.0	6.5	21.7					7.8	32.7		1.6
Agricoltori B4	100.0		2.0	11.7	2.3	1.2	4.5	7.4					10.8	59.1		1.0
Intellettuali Docenti C1	100.0	1.6	6.3	5.5	14.2	40.7	21.0	1.0					3.4	3.9		2.4
Intellettuali Studenti C2	100.0	68.2	6.4	18.3	1.7	2.7	.6	*					.4	.9		.7
Operai Fascia Alta D1	100.0	.8	2.8	29.6	4.5	3.3	17.7	16.1					5.6	17.7		1.8
Operai Fascia Media D2	100.0	.6	2.1	26.5	3.7	3.8	5.3	23.5					7.8	25.3		1.5
Operai Fascia Bassa D3	100.0	.3	1.0	21.4	3.2	2.5	2.3	19.5					10.9	37.4		1.5
Braccianti D4	100.0	.7	1.0	17.9	.7			5.2					13.7	60.9		
Pensionati, altri Fascia Medio Alta F1	100.0	1.9	1.6	13.7	4.7	5.2	3.1	1.7					1.9	62.8		3.4
Pensionati, altri Fascia Bassa F2	100.0	.9	1.0	7.9	1.4	1.2	.5	1.6					2.4	80.5		2.5

	Totale	GIOVANI			SUPERIORI		CENTR. MASCH.		CENTRALI FEMMINILI				MARGINALI				
		Liceali	Delfini	Spettatori	Arrivati	Impegnati	Organizz.	Esecut.	Colleghe	Commesse	Raffinate	Massaie	Avventate	Accorti	Apparati	Non Classificabili	
Età:	TOTALE	100.0	6.9	2.7		3.5	2.3			9.8	7.2	5.1	10.2	3.2		46.1	2.9
	14-17 anni	100.0	63.1	2.7		.7	.2			4.4	11.0	.1	2.0			10.3	5.5
	18-24 anni	100.0	17.6	10.0		2.8	2.6			16.3	16.1	1.4	7.0	2.9		13.0	10.3
	25-34 anni	100.0	1.8	4.9		5.1	3.6			20.7	8.9	5.7	17.3	5.8		22.0	4.1
	35-44 anni	100.0		1.3		4.9	3.8			15.2	10.6	5.6	16.0	5.4		35.4	1.8
	45-54 anni	100.0	*	.5		3.8	3.1			7.2	7.0	5.2	12.5	3.7		55.8	1.1
	55-64 anni	100.0		.4		2.5	1.8			3.0	1.6	7.0	8.6	2.6		72.2	.3
	oltre 64 anni	100.0		.3		2.9	.5			.3	*	6.9	4.0	.7		84.4	.1
Ampiezza demografica:																	
	fino a 5000 ab.	100.0	5.9	.9		2.0	1.3			8.6	7.5	3.4	7.3	3.5		55.6	4.1
	5/10000 ab.	100.0	6.3	2.6		1.4	1.5			8.7	7.1	2.5	9.6	3.4		54.0	2.9
	10/30000 ab.	100.0	6.7	2.4		2.3	2.1			9.4	7.4	3.8	8.7	3.0		51.7	2.5
	30/50000 ab.	100.0	7.5	2.8		1.2	2.1			10.4	7.0	5.5	11.4	4.2		44.7	3.2
	50/100000 ab.	100.0	6.8	2.4		3.4	2.6			11.0	7.7	5.8	11.8	2.6		42.9	3.1
	100/250000 ab.	100.0	8.7	4.2		4.4	4.5			11.6	8.1	6.5	12.2	2.6		34.3	3.0
	oltre 250000 ab.	100.0	7.5	4.3		8.7	3.2			10.5	6.3	9.0	13.1	3.2		32.5	1.9
Zona geografica:																	
	Nord-Ovest	100.0	6.9	3.8		4.7	2.3			11.1	8.2	7.6	9.6	2.4		41.4	3.9
	Nord-Est	100.0	6.8	3.0		4.0	4.0			11.1	8.0	4.9	11.3	1.4		41.8	3.7
	Centro	100.0	7.7	2.8		4.2	2.0			11.2	7.0	5.7	10.2	2.9		44.2	2.0
	Sud	100.0	6.9	1.5		1.8	1.4			8.0	7.8	2.5	9.2	4.5		54.0	2.4
	Isole	100.0	5.9	1.4		1.8	2.2			5.8	7.8	3.6	12.0	6.0		51.7	1.7
Classe socio-economica:																	
	Superiore, Media - Superiore	100.0	13.0	7.0		11.1	8.3			21.7	3.4	13.1	5.2	1.8		12.0	3.4
	Media oltre 1.850.000	100.0	8.5	4.0		3.9	3.1			19.4	9.3	7.0	7.0	3.5		29.6	4.7
	Media fino 1.850.000	100.0	7.4	2.2		3.5	1.9			4.3	7.2	6.3	18.9	2.6		44.4	1.3
	Media-Inferiore	100.0	4.5	1.0		1.3	.5			2.8	7.6	1.3	10.7	3.5		64.3	2.5
	Inferiore	100.0	1.6	.3		.7	.3			.2	2.9		6.0	4.4		82.5	1.2
Titolo di studio:																	
	Laurea	100.0	2.2	10.5		16.2	20.1			33.8	.3	10.5	.1	2.2		2.5	1.6
	Diploma Media Superiore	100.0	8.3	7.8		7.8	7.0			28.1	5.4	13.8	6.1	2.7		7.3	5.7
	Licenza Media Inferiore	100.0	17.9	2.9		3.5	1.2			11.1	13.8	5.9	14.1	2.9		21.3	5.5
	Licenza Elementare	100.0	1.4	.3		1.4	.3			1.7	7.1	1.7	13.4	4.0		67.8	.9
	Nessun Titolo	100.0		.3		.7				.1	1.0	.3	5.0	3.1		89.4	.1
Classe socio-professionale:																	
	Ceti Superiori A	100.0	1.1	12.1		28.9	17.4			29.5	.5					2.6	8.4
	Ceto Medio Fascia Alta B1	100.0	.9	6.7		7.9	5.1			38.8	14.9			5.1		11.9	8.7
	Ceto Medio Fascia Media B2	100.0	.9	6.7		7.9	5.2			25.4	24.8			7.6		17.2	4.4
	Ceto Medio Fascia Bassa B3	100.0		4.5		8.9	2.0			15.0	33.6			5.3		24.7	6.5
	Agricoltori B4	100.0		.6		1.2	1.2			3.8	10.7			4.3		77.5	.9
	Intellettuali Docenti C1	100.0	1.5	7.6		9.7	19.3			49.5	2.3			3.1		4.8	2.4
	Intellettuali Studenti C2	100.0	69.7	7.5		1.8	2.3			8.7	6.1			.2		1.7	2.2
	Operai Fascia Alta D1	100.0	.9	3.5		1.8	1.1			23.1	30.1			4.4		21.6	13.6
	Operai Fascia Media D2	100.0		2.6		3.7	1.4			8.3	37.4			6.6		28.9	11.1
	Operai Fascia Bassa D3	100.0	.3	4.6		2.3	.7			6.2	27.0			6.5		46.3	6.5
	Braccianti D4	100.0	1.0	1.4						3.3	11.9			5.7		76.2	1.0
	Pensionati, altri Fascia Medio Alta F1	100.0	1.9	2.1		3.2	1.9			5.7	7.2	10.9	4.5	1.6		59.5	1.4
	Pensionati, altri Fascia Bassa F2	100.0	.9	.5		1.8	.5			.2	4.8	3.7	3.7	1.2		81.8	.7
	Cas. Fam. non op. Fascia Alta E1	100.0	.1	.4		5.9	2.0					24.5	21.4	2.8		42.2	.6
	Cas. Fam. non op. Fascia Media E2	100.0	.2	.7		1.1	.5					11.2	34.1	3.0		49.1	.2
	Cas. Fam. non op. Fascia Bassa E3	100.0		.3		1.7	.6					2.4	20.1	2.9		71.9	.2
	Cas. Fam. op. Fascia Medio Alta E4	100.0		.4		1.4						5.4	23.6	4.6		63.9	.8
	Cas. Fam. op. Fascia Bassa E5	100.0		.2		.6	.2					.4	26.2	6.8		64.9	.6

	Totale	GIOVANI			SUPERIORI		CENTR. MASCH.		CENTRALI FEMMINILI				MARGINALI				
		Liceali	Delfini	Spettatori	Arrivati	Impegnati	Organizz.	Esecut.	Colleghe	Commesse	Raffinate	Massaie	Avventati	Accorti	Apparate	Non Classificabili	
Età:	TOTALE	100.0	.2	1.1	.7	4.2	2.7	1.1	.3	8.5	5.0	6.1	11.7	3.9	4.1	49.0	1.4
	14-17 anni	100.0	51.6		3.2	16.1				9.7	12.9		3.2			3.2	
	18-24 anni	100.0	1.3	2.4	4.0	2.7	1.6	.6	.6	19.2	8.7	5.6	22.4	6.3	.8	20.0	4.0
	25-34 anni	100.0	.2	3.1	.8	5.4	3.2	1.6	.4	19.8	7.3	6.8	19.5	6.6	.3	22.3	2.7
	35-44 anni	100.0		1.3	.8	5.5	4.1	1.9	.3	13.3	9.8	5.5	15.7	5.8	1.1	33.3	1.6
	45-54 anni	100.0	*	.5	1.1	4.4	3.4	1.5	.6	6.5	6.3	4.9	11.7	4.0	2.6	51.1	1.3
	55-64 anni	100.0		.3	.4	2.7	2.0	.7	.2	2.8	1.4	6.4	7.8	2.6	6.4	65.5	.8
	oltre 64 anni	100.0		.3	.1	3.2	1.0	.2	.1	.3	*	6.8	3.6	.8	9.8	73.2	.5
Ampiezza demografica:																	
	fino a 5000 ab.	100.0	.3	.5	1.4	1.8	1.5	.6	.2	7.3	4.6	3.9	8.4	4.3	5.6	58.8	.9
	5/10000 ab.	100.0	.2	1.2	.7	1.9	2.0	.8	.4	7.0	5.3	3.3	10.2	3.9	3.9	58.3	1.0
	10/30000 ab.	100.0	.2	.7	.6	2.7	2.6	.8	.3	8.0	5.0	4.5	10.4	3.9	4.2	54.7	1.5
	30/50000 ab.	100.0	.1	1.3	1.0	1.6	2.0	.9	.2	9.6	4.8	6.5	13.1	4.7	4.5	48.2	1.6
	50/100000 ab.	100.0	.1	.6	.4	3.8	3.2	1.6	.4	9.2	5.9	7.0	12.8	3.2	3.6	46.4	2.0
	100/250000 ab.	100.0		1.2	.4	6.0	4.1	1.6	.2	11.1	5.6	7.7	14.6	3.5	3.4	38.5	2.1
	oltre 250000 ab.	100.0	.2	2.2	.5	10.3	3.9	2.0	.3	9.5	4.5	10.4	14.7	3.7	3.2	33.3	1.5
Zona geografica:																	
	Nord-Ovest	100.0	.1	1.8	.6	5.2	2.6	1.6	.5	10.2	5.3	8.9	11.0	2.9	3.6	44.2	1.6
	Nord-Est	100.0	.3	1.5	.7	5.1	4.3	.8	.3	9.6	6.4	5.8	13.3	1.5	4.6	43.6	2.2
	Centro	100.0	.1	1.0	.9	5.2	2.6	1.1	.1	9.4	5.1	6.7	12.5	3.4	3.7	47.0	1.4
	Sud	100.0	.3	.2	.6	1.9	1.6	.9	.2	6.9	3.8	2.9	10.1	5.8	4.2	59.6	.9
	Isole	100.0	.1	.5	1.3	2.5	2.6	.7	.3	4.2	4.0	4.0	11.9	7.8	5.5	53.9	.7
Classe socio-economica:																	
	Superiore, Media - Superiore	100.0	.3	2.7	.7	15.5	10.8	2.6	.4	21.4	3.8	17.7	6.4	2.1	.9	12.2	2.5
	Media oltre 1.850.000	100.0	.2	1.3	.3	4.7	3.6	1.5	.2	19.8	9.2	9.2	9.0	4.8	1.4	32.5	2.4
	Media fino 1.850.000	100.0	.2	1.4	.6	4.4	2.5	1.4	.4	3.6	3.9	7.0	20.8	3.0	4.1	45.6	1.1
	Media-Inferiore	100.0	.1	.5	1.0	1.3	.5	.4	.4	2.0	4.0	1.5	11.6	4.1	5.4	66.2	.9
	Inferiore	100.0	.2	.2	1.3	.7	.2	.5	.1		1.0		4.3	4.8	10.3	76.0	.6
Titolo di studio:																	
	Laurea	100.0	.1	6.4		19.7	22.2	3.6		31.0		10.3	.1	1.3	1.3	2.0	1.7
	Diploma Media Superiore	100.0	.3	2.7	.7	11.0	8.9	2.9	*	27.2	2.4	20.1	8.5	3.4	.9	7.7	3.3
	Licenza Media Inferiore	100.0	.5	1.5	1.3	5.2	1.9	1.7	.8	12.6	9.5	9.1	20.7	4.7	2.7	25.3	2.7
	Licenza Elementare	100.0		.3	.8	1.4	.4	.6	.3	1.7	6.3	1.7	13.1	4.1	5.0	63.8	.6
	Nessun Titolo	100.0		.2	.2	.7			.1	.1	1.0	.3	4.6	3.6	6.6	82.0	.3
Classe socio-professionale:																	
	Ceti Superiori A	100.0		4.6		29.0	19.7	15.5		21.8	.4			.8		2.1	5.9
	Ceto Medio Fascia Alta B1	100.0	.1	2.7	.9	9.0	5.4	3.4	.9	38.9	15.5			5.4	1.0	11.9	5.0
	Ceto Medio Fascia Media B2	100.0		4.3	.7	7.9	5.6	9.2	2.3	18.1	17.8			11.2	3.0	17.8	1.6
	Ceto Medio Fascia Bassa B3	100.0		5.3	6.7	8.8	5.3	5.3	1.8	10.3	18.8			2.6	16.4	16.4	2.9
	Agricoltori B4	100.0			1.3	1.3	1.0	2.1	.5	2.9	5.8			5.8	13.9	63.5	1.3
	Intellettuali Docenti C1	100.0	.1	5.3		11.6	20.2	1.4		49.9	1.7			3.4		4.2	2.1
	Intellettuali Studenti C2	100.0	26.3	5.0	2.5	6.3	15.0	1.3		37.5				5.0			2.5
	Operai Fascia Alta D1	100.0	.1	.3	.9	3.5	2.3	1.3		25.1	29.5			6.3	2.6	24.6	3.4
	Operai Fascia Media D2	100.0		2.9	3.7	5.3		.8	4.1	10.3	27.2			7.4	4.5	31.3	2.5
	Operai Fascia Bassa D3	100.0		3.4	12.2	2.6	2.2	5.0	1.9	3.6	10.8			8.6	16.5	28.8	4.8
	Braccianti D4	100.0		1.5						3.5	12.4			6.9	4.5	71.3	
	Pensionati, altri Fascia Medio Alta F1	100.0	.3	.7	.5	4.9	2.8	.2	.1	3.0	3.1	14.6	5.4	2.1	6.4	54.5	1.3
	Pensionati, altri Fascia Bassa F2	100.0	*	.3	.6	2.0	.7	.2	.2	.1	1.1	3.7	3.5	1.2	13.6	72.0	.8
	Cas. Fam. non op. Fascia Alta E1	100.0		.3		6.1	2.2					25.9	21.8	2.9		40.3	.4
	Cas. Fam. non op. Fascia Media E2	100.0		.2		1.2	.5					11.5	34.6	3.2		48.7	
	Cas. Fam. non op. Fascia Bassa E3	100.0		.3		1.6	.4					2.5	20.2	3.1		71.7	.1
	Cas. Fam. op. Fascia Medio Alta E4	100.0		.3		1.4						6.1	22.4	5.1		64.6	.1
	Cas. Fam. op. Fascia Bassa E5	100.0		.2		.6	.3					.5	26.4	6.9		64.8	.3

	Totale	GIOVANILI			SUPERIORI		CENTR. MASCH.		CENTRALI FEMMINILI				MARGINALI			Non Classificabili
		Liceali	Delfini	Spettatori	Arrivati	Impegnati	Organizz.	Esecut.	Colleghe	Commesse	Raffinate	Massale	Avventati	Accorti	Appartate	
TOTALE	47046	3517	1294	3606	2450	1812	2648	2291	2390	1768	1242	2501	1958	7163	11277	1128
	100.0	100.0	100.0	100.0	100.0	100.0	100.0	100.0	100.0	100.0	100.0	100.0	100.0	100.0	100.0	100.0
Età:																
14-17 anni	7.3	62.5	6.2	13.6	1.1	1.1	.1	.2	3.1	10.4	.2	1.4		.8	1.5	8.7
18-24 anni	13.8	33.2	46.3	39.7	8.6	9.6	8.5	6.9	21.8	28.9	3.5	8.9	12.7	2.6	3.7	32.3
25-34 anni	17.5	4.1	32.7	24.9	27.5	24.2	35.5	25.7	35.5	20.6	18.8	28.4	28.8	4.3	8.0	19.3
35-44 anni	15.9	.1	7.2	10.8	23.8	27.6	27.8	33.6	23.9	22.5	17.0	24.0	26.1	8.4	11.8	14.2
45-54 anni	15.0	.1	2.9	7.8	18.5	18.7	18.1	25.9	10.8	14.4	15.0	18.1	19.1	17.1	17.8	10.4
55-64 anni	14.0	*	2.7	2.6	10.8	11.6	7.4	6.9	4.4	3.1	19.7	11.9	9.9	29.5	22.3	8.7
oltre 64 anni	16.5		2.2	.7	9.8	7.1	2.6	.9	.5	.1	25.8	7.4	3.6	37.4	34.9	6.5
Ampiezza demografica:																
fino a 5000 ab.	19.3	15.0	9.4	25.4	10.9	12.9	14.8	18.7	16.9	19.9	12.7	13.7	22.2	22.9	23.2	22.1
5/10000 ab.	13.8	12.5	13.0	17.9	8.0	9.1	12.8	12.9	12.3	13.6	6.9	12.9	14.8	14.7	16.1	13.0
10/30000 ab.	20.5	19.9	17.4	22.9	14.3	18.5	20.9	19.6	19.7	21.0	15.1	17.5	20.6	21.7	23.0	17.0
30/50000 ab.	9.2	9.0	10.1	9.6	6.0	8.2	9.0	9.3	9.7	8.8	9.9	10.2	10.8	9.5	8.9	9.8
50/100000 ab.	9.8	10.4	8.2	8.6	10.0	11.0	10.1	8.2	10.9	10.4	11.2	11.2	8.9	10.1	9.1	10.5
100/250000 ab.	9.1	11.6	12.1	6.2	12.8	14.1	12.5	9.0	10.8	10.2	11.6	10.9	6.6	7.5	6.8	10.3
oltre 250000 ab.	18.3	21.6	29.9	9.5	37.9	25.9	19.9	22.2	19.7	16.1	32.5	23.6	16.0	13.7	13.0	17.1
Zona geografica:																
Nord-Ovest	27.1	26.5	38.7	21.0	36.2	26.8	35.4	29.4	30.9	23.4	41.0	25.6	17.7	24.8	24.5	34.0
Nord-Est	18.6	18.7	20.0	15.0	20.2	25.5	23.6	22.0	21.1	20.6	17.9	20.7	9.3	18.0	16.9	20.4
Centro	19.4	21.4	20.1	15.7	23.1	18.7	21.8	21.6	22.3	18.9	21.9	19.5	18.4	18.4	18.7	16.2
Sud	23.5	23.7	14.2	34.0	14.0	18.6	13.0	16.2	19.0	25.0	11.3	20.9	35.8	25.4	27.2	22.5
Isole	11.4	9.8	7.0	14.4	6.6	10.4	6.2	10.8	6.7	12.2	8.0	13.3	18.8	13.4	12.7	6.8
Classe socio-economica:																
Superiore, Media - Superiore	11.5	20.3	28.0	6.2	36.2	36.1	20.7	4.6	24.1	5.1	28.0	5.5	7.3	2.6	2.8	12.3
Media oltre 1.850.000	30.4	35.3	42.1	33.7	35.2	36.5	59.4	30.6	57.7	37.6	39.9	19.8	30.0	18.3	18.7	42.3
Media fino 1.850.000	18.7	21.2	14.9	13.9	16.3	18.7	9.9	28.8	8.5	18.9	23.7	35.3	17.5	19.8	18.4	14.6
Media-Inferiore	32.2	21.2	13.4	38.7	11.6	7.7	9.6	33.5	9.6	35.4	8.5	35.0	36.3	45.9	46.7	27.0
Inferiore	7.1	2.0	1.7	7.4	.7	.9	.5	2.4	.1	3.1		4.4	8.9	13.4	13.5	3.8
Titolo di studio:																
Laurea	4.0	.9	9.8	1.2	18.5	29.9	8.8		10.8	.1	6.4	*	1.4	.5	.2	2.7
Diploma Media Superiore	19.4	21.0	50.7	19.9	41.8	45.3	45.6	11.6	52.4	13.5	49.5	10.8	14.8	4.6	2.9	32.4
Licenza Media Inferiore	31.3	71.5	32.1	55.8	26.1	19.3	36.9	44.2	31.0	52.3	31.8	37.8	31.8	16.9	12.7	47.4
Licenza Elementare	30.9	6.6	5.3	21.4	11.5	5.5	8.6	42.3	5.6	31.4	11.0	42.1	40.4	51.6	47.3	15.2
Nessun Titolo	14.4		2.1	1.7	2.1	.1	.1	1.9	.3	2.7	1.2	9.3	11.6	26.3	37.0	2.3
Classe socio-professionale:																
Ceti Superiori A	2.7	.1	3.9	.9	17.5	14.7	10.8	1.6	2.3	.1			1.8	.5	*	2.9
Ceto Medio Fascia Alta B1	14.8	1.1	27.0	16.5	32.0	24.3	50.4	23.2	43.0	22.3			20.7	6.5	2.8	26.4
Ceto Medio Fascia Media B2	3.0	.2	3.9	3.5	5.1	4.7	5.7	13.0	3.6	4.8			5.4	2.7	.5	3.6
Ceto Medio Fascia Bassa B3	2.5		2.4	4.2	3.1	3.4	2.3	8.9	1.5	4.7			4.4	4.3	.5	2.7
Agricoltori B4	2.6		1.5	2.8	1.0	.8	1.5	2.8	.5	2.1			5.5	7.1	2.4	1.0
Intellettuali Docenti C1	2.7	.5	7.0	.6	5.7	18.0	3.0	.2	18.2	1.1			2.0	.2	.4	2.7
Intellettuali Studenti C2	10.0	92.0	25.3	12.6	3.3	6.5	.5	*	8.1	7.6			.8	.3	.3	5.9
Operai Fascia Alta D1	9.0	1.0	10.1	23.1	6.2	5.9	18.8	19.8	14.0	24.6			11.2	7.0	2.8	22.0
Operai Fascia Media D2	2.9	.2	2.3	7.4	2.0	2.4	2.0	10.4	1.2	7.4			5.2	3.6	.9	4.8
Operai Fascia Bassa D3	4.5	.2	2.6	10.8	2.6	2.6	1.6	15.4	.8	4.7			11.0	9.5	1.3	4.3
Braccianti D4	1.1	.1	.5	1.5	.1			.7	.3	1.4			2.8	2.6	1.4	.2
Pensionati, altri Fascia Medio Alta F1	10.8	2.8	7.2	9.6	8.2	9.9	2.9	1.9	6.1	10.4	22.4	4.6	4.6	22.0	13.5	10.8
Pensionati, altri Fascia Bassa F2	13.2	1.6	3.6	6.6	4.2	2.9	.6	2.1	.3	8.8	9.5	4.8	5.7	33.8	23.2	8.8
Cas. Fam. non op. Fascia Alta E1	4.7	.1	.8		5.3	2.4					44.0	19.0	3.2		8.3	1.2
Cas. Fam. non op. Fascia Media E2	2.6	.1	.7		.5	.3					11.0	16.6	1.9		5.3	.2
Cas. Fam. non op. Fascia Bassa E3	5.8		.6		1.8	.9					5.2	21.8	4.1		17.3	.5
Cas. Fam. op. Fascia Medio Alta E4	3.6		.5		1.0						7.3	16.1	4.0		9.6	1.2
Cas. Fam. op. Fascia Bassa E5	3.5		.2		.4	.2					.6	17.1	5.6		9.4	.9

	Totale	GIOVANILI			SUPERIORI		CENTR. MASCH.		CENTRALI FEMMINILI				MARGINALI			
		Liceali	Delfini	Spettatori	Arrivati	Impegnati	Organizz.	Esecut.	Colleghe	Commesse	Raffinate	Massale	Avventati	Accorti	Apparate	Non Classificabili
TOTALE	22595	1825	638	3606	1599	1239	2648	2291					1170	7163		416
	100.0	100.0	100.0	100.0	100.0	100.0	100.0	100.0					100.0	100.0		100.0
Età:																
14-17 anni	7.8	62.5	5.5	13.6	.9	1.4	.1	.2						.8		1.4
18-24 anni	14.6	33.2	44.2	39.7	7.6	7.3	8.5	6.9					13.2	2.6		8.9
25-34 anni	18.4	3.9	34.6	24.9	29.0	23.6	35.5	25.7					27.7	4.3		12.0
35-44 anni	16.4	.2	7.2	10.8	25.0	29.0	27.8	33.6					26.6	8.4		21.9
45-54 anni	15.3	.1	3.0	7.8	19.8	18.3	18.1	25.9					20.3	17.1		18.3
55-64 anni	13.7	.1	3.3	2.6	11.1	11.9	7.4	6.9					8.8	29.5		20.9
oltre 64 anni	13.8		2.4	.7	6.6	8.5	2.6	.9					3.3	37.4		16.6
Ampiezza demografica:																
fino a 5000 ab.	19.3	13.6	12.4	25.4	10.9	14.0	14.8	18.7					23.1	22.9		13.2
5/10000 ab.	13.8	12.4	12.5	17.9	9.4	9.3	12.8	12.9					15.0	14.7		11.8
10/30000 ab.	20.5	19.9	16.5	22.9	14.9	18.6	20.9	19.6					21.5	21.7		16.6
30/50000 ab.	9.2	8.2	10.7	9.6	7.5	8.2	9.0	9.3					9.9	9.5		9.4
50/100000 ab.	9.8	11.2	7.8	8.6	10.3	11.2	10.1	8.2					9.7	10.1		11.1
100/250000 ab.	9.1	11.7	9.9	6.2	13.5	12.4	12.5	9.0					6.2	7.5		11.8
oltre 250000 ab.	18.2	23.0	30.6	9.5	33.5	26.2	19.9	22.2					14.6	13.7		26.4
Zona geografica:																
Nord-Ovest	26.9	26.1	38.4	21.0	35.7	27.0	35.4	29.4					15.7	24.8		29.1
Nord-Est	18.5	18.9	18.8	15.0	19.4	22.8	23.6	22.0					10.0	18.0		14.4
Centro	19.4	21.1	19.4	15.7	22.8	19.5	21.8	21.6					19.1	18.4		20.7
Sud	23.7	24.1	15.0	34.0	15.1	20.6	13.0	16.2					37.9	25.4		28.6
Isole	11.5	9.9	8.3	14.4	6.9	10.2	6.2	10.8					17.3	13.4		7.5
Classe socio-economica:																
Superiore, Media - Superiore	12.3	20.2	27.7	6.2	37.0	35.2	20.7	4.6					8.0	2.6		12.0
Media oltre 1.850.000	31.9	35.0	41.1	33.7	36.7	35.6	59.4	30.6					29.0	18.3		33.9
Media fino 1.850.000	18.3	22.0	13.9	13.9	14.9	20.3	9.9	28.8					18.8	19.8		24.8
Media-Inferiore	30.9	20.7	14.6	38.7	11.2	8.0	9.6	33.5					36.1	45.9		24.5
Inferiore	6.6	2.2	2.7	7.4	.3	.9	.5	2.4					8.1	13.4		5.0
Titolo di studio:																
Laurea	5.0	.9	7.4	1.2	20.6	31.2	8.8						.9	.5		4.3
Diploma Media Superiore	20.6	20.2	48.4	19.9	42.1	41.0	45.6	11.6					14.4	4.6		26.7
Licenza Media Inferiore	35.5	72.1	34.5	55.8	25.5	21.5	36.9	44.2					36.7	16.9		40.6
Licenza Elementare	29.4	6.8	7.4	21.4	10.6	6.1	8.6	42.3					40.9	51.6		23.1
Nessun Titolo	9.4		2.4	1.7	1.2	.1	.1	1.9					7.2	26.3		5.3
Classe socio-professionale:																
Ceti Superiori A	4.8	.1	4.4	.9	23.3	18.9	10.8	1.6					3.1	.5		4.1
Ceto Medio Fascia Alta B1	19.2	.9	27.1	16.5	35.9	24.7	50.4	23.2					23.0	6.5		15.9
Ceto Medio Fascia Media B2	4.7	.3	4.2	3.5	6.1	5.6	5.7	13.0					6.8	2.7		6.3
Ceto Medio Fascia Bassa B3	4.2		3.1	4.2	3.4	4.6	2.3	8.9					6.3	4.3		3.6
Agricoltori B4	3.8		2.7	2.8	1.3	.8	1.5	2.8					7.9	7.1		2.2
Intellettuali Docenti C1	1.7	.3	3.8	.6	3.4	12.5	3.0	.2					1.1	.2		2.2
Intellettuali Studenti C2	10.9	92.3	24.9	12.6	2.6	5.3	.5	.4					.9	.3		4.1
Operai Fascia Alta D1	12.4	1.2	12.5	23.1	7.9	7.4	18.8	19.8					13.4	7.0		12.3
Operai Fascia Media D2	4.5	.3	3.3	7.4	2.3	3.1	2.0	10.4					6.8	3.6		3.6
Operai Fascia Bassa D3	8.0	.3	3.0	10.8	3.6	3.6	1.6	15.4					16.8	9.5		6.7
Braccianti D4	1.4	.1	.5	1.5	.1			.7					3.6	2.6		
Pensionati, altri Fascia Medio Alta F1	11.1	2.7	6.1	9.6	7.4	10.5	2.9	1.9					4.0	22.0		20.7
Pensionati, altri Fascia Bassa F2	13.3	1.5	4.5	6.6	2.7	2.9	.6	2.1					6.1	33.8		18.3

	Totale	GIOVANI			SUPERIORI		CENTR. MASCH.		CENTRALI FEMMINILI				MARGINALI			
		Liceali	Delfini	Spettatori	Arrivati	Impegnati	Organizz.	Esecut.	Colleghe	Commesse	Raffinate	Massale	Avanzate	Accorte	Apparate	Non Classificabili
TOTALE	24451	1693	656		851	574			2390	1768	1242	2501	788		11277	711
	100.0	100.0	100.0		100.0	100.0			100.0	100.0	100.0	100.0	100.0		100.0	100.0
Età:																
14-17 anni	6.9	62.5	6.9		1.4	.5			3.1	10.4	.2	1.4			1.5	12.9
18-24 anni	13.0	33.1	48.3		10.3	14.5			21.8	28.9	3.5	8.9	11.7		3.7	46.1
25-34 anni	16.8	4.4	30.8		24.7	25.6			35.5	20.6	18.8	28.4	30.2		8.0	23.6
35-44 anni	15.3		7.2		21.6	24.6			23.9	22.5	17.0	24.0	25.5		11.8	9.7
45-54 anni	14.7	.1	2.6		16.1	19.5			10.8	14.4	15.0	18.1	17.1		17.8	5.8
55-64 anni	14.2		2.1		10.2	11.0			4.4	3.1	19.7	11.9	11.4		22.3	1.5
oltre 64 anni	19.0		2.0		15.6	4.4			.5	.1	25.8	7.4	3.9		34.9	.4
Ampiezza demografica:																
fino a 5000 ab.	19.3	16.5	6.6		10.9	10.8			16.9	19.9	12.7	13.7	21.1		23.2	27.3
5/10000 ab.	13.8	12.6	13.4		5.4	8.9			12.3	13.6	6.9	12.9	14.5		16.1	13.8
10/30000 ab.	20.5	19.8	18.3		13.4	18.5			19.7	21.0	15.1	17.5	19.3		23.0	17.3
30/50000 ab.	9.1	9.9	9.6		3.1	8.2			9.7	8.8	9.9	10.2	12.1		8.9	10.1
50/100000 ab.	9.7	9.5	8.5		9.5	10.6			10.9	10.4	11.2	11.2	7.9		9.1	10.3
100/250000 ab.	9.1	11.4	14.2		11.5	17.6			10.8	10.2	11.6	10.9	7.2		6.8	9.4
oltre 250000 ab.	18.4	20.1	29.3		46.2	25.3			19.7	16.1	32.5	23.6	18.1		13.0	11.8
Zona geografica:																
Nord-Ovest	27.3	27.0	39.0		37.0	26.7			30.9	23.4	41.0	25.6	20.7		24.5	36.8
Nord-Est	18.7	18.4	21.2		21.5	31.5			21.1	20.6	17.9	20.7	8.4		16.9	23.9
Centro	19.5	21.7	20.6		23.6	16.7			22.3	18.9	21.9	19.5	17.4		18.7	13.6
Sud	23.2	23.2	13.4		11.9	14.3			19.0	25.0	11.3	20.9	32.4		27.2	19.1
Isole	11.3	9.7	5.8		6.0	10.8			6.7	12.2	8.0	13.3	21.2		12.7	6.5
Classe socio-economica:																
Superiore, Media - Superiore	10.8	20.3	28.2		34.7	38.3			24.1	5.1	28.0	5.5	6.1		2.8	12.5
Media oltre 1.850.000	29.1	35.7	43.1		32.4	38.5			57.7	37.6	39.9	19.8	31.6		18.7	47.1
Media fino 1.850.000	19.1	20.3	15.7		19.0	15.3			8.5	18.9	23.7	35.3	15.5		18.4	8.7
Media-Inferiore	33.5	21.9	12.2		12.3	7.0			9.6	35.4	8.5	35.0	36.5		46.7	28.4
Inferiore	7.5	1.8	.8		1.5	.9			.1	3.1		4.4	10.3		13.5	3.1
Titolo di studio:																
Laurea	3.1	1.0	12.2		14.5	26.7			10.8	.1	6.4		2.2		.2	1.7
Diploma Media Superiore	18.2	21.8	53.0		41.1	54.5			52.4	13.5	49.5	10.8	15.4		2.9	35.9
Licenza Media Inferiore	27.4	70.8	29.7		27.4	14.5			31.0	52.3	31.8	37.8	24.5		12.7	51.5
Licenza Elementare	32.2	6.4	3.4		13.2	4.2			5.6	31.4	11.0	42.1	39.8		47.3	10.4
Nessun Titolo	19.1		1.8		3.9				.3	2.7	1.2	9.3	18.1		37.0	.6
Classe socio-professionale:																
Ceti Superiori A	.8	.1	3.5		6.5	5.7			2.3	.1					.4	2.3
Ceto Medio Fascia Alta B1	10.8	1.4	27.1		24.6	23.5			43.0	22.3			17.3		2.8	32.5
Ceto Medio Fascia Media B2	1.4	.2	3.5		3.2	3.1			3.6	4.8			3.3		.5	2.1
Ceto Medio Fascia Bassa B3	1.0		1.7		2.6	.9			1.5	4.7			1.6		.5	2.3
Agricoltori B4	1.4		.3		.5	.7			.5	2.1			1.9		2.4	.4
Intellettuali Docenti C1	3.6	.8	10.2		10.0	29.6			18.2	1.1			3.4		.4	3.0
Intellettuali Studenti C2	9.1	91.8	25.6		4.7	8.9			8.1	7.6			.5		.3	6.9
Operai Fascia Alta D1	5.9	.8	7.8		3.1	2.8			14.0	24.6			8.0		2.8	27.6
Operai Fascia Media D2	1.4		1.4		1.5	.9			1.2	7.4			2.9		.9	5.5
Operai Fascia Bassa D3	1.3	.1	2.1		.8	.3			.8	4.7			2.5		1.3	2.8
Braccianti D4	.9	.1	.5						.3	1.4			1.5		1.4	.3
Pensionati, altri Fascia Medio Alta F1	10.5	2.9	8.2		9.8	8.5			6.1	10.4	22.4	4.6	5.3		13.5	5.1
Pensionati, altri Fascia Bassa F2	13.1	1.7	2.6		6.9	2.8			.3	8.8	9.5	4.8	5.1		23.2	3.2
Cas. Fam. non op. Fascia Alta E1	9.1	.2	1.5		15.4	7.7					44.0	19.0	7.9		8.3	2.0
Cas. Fam. non op. Fascia Media E2	5.0	.1	1.4		1.5	1.0					11.0	16.6	4.7		5.3	.3
Cas. Fam. non op. Fascia Bassa E3	11.1		1.2		5.3	2.8					5.2	21.8	10.2		17.3	.8
Cas. Fam. op. Fascia Medio Alta E4	7.0		.9		2.8						7.3	16.1	9.9		9.6	1.8
Cas. Fam. op. Fascia Bassa E5	6.7		.5		1.1	.7					.6	17.1	14.0		9.4	1.4

	Totale	GIOVANILI			SUPERIORI		CENTR. MASCH.		CENTRALI FEMMINILI				MARGINALI			
		Liceali	Delfini	Spettatori	Arrivati	Inpegnati	Organizz.	Esecut.	Colleghe	Commesse	Raffinate	Massale	Avventali	Accorti	Apparlate	Non Classificabili
TOTALE	19253	32	210	144	801	516	216	57	1644	961	1167	2243	752	793	9441	276
	100.0	100.0	100.0	100.0	100.0	100.0	100.0	100.0	100.0	100.0	100.0	100.0	100.0	100.0	100.0	100.0
Età:																
14-17 anni	.2	50.0			.1	1.0			.2	.4		*				*
18-24 anni	3.3	25.0	7.1	17.4	2.1	1.9	1.9	7.0	7.4	5.7	3.0	6.3	5.3	.6	1.3	9.1
25-34 anni	17.3	21.9	49.5	19.4	22.5	20.5	24.5	22.8	40.1	25.2	19.5	26.9	29.1	1.1	7.8	32.2
35-44 anni	19.6		23.3	20.8	25.8	30.2	32.4	17.5	30.7	38.6	17.8	26.4	29.1	5.0	13.3	22.1
45-54 anni	19.3	3.1	9.0	29.2	20.5	24.2	26.4	36.8	14.7	24.6	15.5	19.4	19.8	12.2	20.1	17.8
55-64 anni	18.4		5.7	9.0	11.9	13.6	11.1	10.5	6.1	5.3	19.5	12.4	12.4	28.8	24.6	10.5
oltre 64 anni	21.9		5.7	4.2	17.1	8.5	4.2	5.3	.8	.2	24.6	6.7	4.3	52.2	32.7	8.3
Ampiezza demografica:																
fino a 5000 ab.	19.8	31.3	9.5	37.5	8.6	11.0	10.2	15.8	16.8	18.2	12.9	14.2	21.8	26.7	23.7	12.3
5/10000 ab.	13.5	15.6	14.3	12.5	6.1	10.1	9.3	19.3	11.0	14.3	7.4	11.9	13.3	12.6	16.0	9.8
10/30000 ab.	19.9	28.1	12.9	15.3	12.9	19.4	13.4	19.3	18.7	20.1	14.7	17.8	19.8	20.3	22.2	21.0
30/50000 ab.	8.9	3.1	10.5	11.8	3.5	6.8	7.4	5.3	10.0	8.5	9.6	10.0	10.6	9.7	8.8	9.8
50/100000 ab.	9.8	6.3	5.7	4.9	8.9	11.6	13.9	12.3	10.6	11.6	11.4	10.8	8.0	8.6	9.3	13.4
100/250000 ab.	9.0		9.5	4.9	13.0	13.6	13.0	7.0	11.6	10.1	11.4	11.2	8.1	7.4	7.0	13.4
oltre 250000 ab.	19.1	18.8	38.1	13.2	47.1	27.5	33.3	21.1	21.2	17.2	32.7	24.1	18.2	14.8	13.0	19.9
Zona geografica:																
Nord-Ovest	29.2	9.4	47.1	22.9	36.6	27.9	41.2	49.1	35.0	31.1	43.1	27.6	21.9	25.2	26.3	32.6
Nord-Est	18.6	37.5	25.7	18.1	22.6	29.8	13.4	19.3	20.9	23.8	17.7	21.3	7.0	20.7	16.5	29.0
Centro	19.5	12.5	17.6	23.6	24.3	18.6	19.9	8.8	21.4	19.8	21.4	21.0	16.8	17.3	18.7	18.5
Sud	21.5	34.4	4.8	16.0	9.9	13.0	18.1	12.3	17.3	16.4	10.4	18.7	31.9	21.8	26.2	13.8
Isole	11.2	9.4	4.8	19.4	6.7	10.7	7.4	10.5	5.5	8.9	7.4	11.5	22.3	14.9	12.3	5.8
Classe socio-economica:																
Superiore, Media - Superiore	9.9	15.6	24.8	9.0	36.8	39.7	23.1	12.3	24.7	7.5	28.9	5.4	5.2	2.3	2.4	17.4
Media oltre 1.850.000	25.1	25.0	30.0	9.7	28.6	33.7	32.9	19.3	58.3	46.5	38.3	19.3	30.6	8.4	16.6	41.3
Media fino 1.850.000	20.8	28.1	26.7	17.4	22.0	19.6	26.4	24.6	8.8	16.1	24.1	37.0	16.0	20.6	19.3	15.2
Media-Inferiore	35.0	25.0	17.1	47.2	11.2	6.4	13.0	42.1	8.2	27.9	8.7	34.8	36.8	45.5	47.2	22.1
Inferiore	9.3	9.4	1.4	16.7	1.6	.6	4.2	1.8		1.9		3.4	11.3	23.2	14.4	3.6
Titolo di studio:																
Laurea	3.6	3.1	21.0		16.9	29.5	11.6		13.0		6.1		1.2	1.1	.1	4.3
Diploma Media Superiore	15.2	31.3	38.1	13.9	40.3	50.6	39.4	1.8	48.4	7.2	50.4	11.1	13.2	3.3	2.4	34.8
Licenza Media Inferiore	20.7	65.6	27.6	36.8	25.7	14.3	30.6	52.6	30.6	39.5	31.3	36.8	25.1	13.4	10.7	38.4
Licenza Elementare	38.7		9.0	43.1	13.2	5.6	19.0	35.1	7.7	48.7	11.1	43.5	40.2	47.0	50.3	17.4
Nessun Titolo	21.8		4.8	6.3	3.9			8.8	.4	4.6	1.0	8.6	20.3	35.2	36.5	4.7
Classe socio-professionale:																
Ceti Superiori A	1.2		5.2		8.6	9.1	17.1		3.2	.1			.3		.1	5.1
Ceto Medio Fascia Alta B1	10.3	6.3	25.7	11.8	22.3	20.7	31.0	29.8	46.8	32.0			14.1	2.4	2.5	35.9
Ceto Medio Fascia Media B2	1.6		6.2	1.4	3.0	3.3	13.0	12.3	3.3	5.6			4.5	1.1	.6	1.8
Ceto Medio Fascia Bassa B3	1.8		8.6	16.0	3.7	3.5	8.3	10.5	2.1	6.7			1.2	7.1	.6	3.6
Agricoltori B4	2.0			3.5	.6	.8	3.7	3.5	.7	2.3			2.9	6.7	2.6	1.8
Intellettuali Docenti C1	3.7	3.1	18.1		10.4	27.9	4.6		21.7	1.2			3.2		.3	5.4
Intellettuali Studenti C2	.4	65.6	1.9	1.4	.6	2.3	.5		1.8				.5			.7
Operai Fascia Alta D1	4.9	3.1	1.4	5.6	4.1	4.3	5.6		14.4	28.8			7.8	3.0	2.4	11.6
Operai Fascia Media D2	1.3		3.3	6.3	1.6		.9	17.5	1.5	6.9			2.4	1.4	.8	2.2
Operai Fascia Bassa D3	2.2		6.7	35.4	1.4	1.7	9.7	14.0	.9	4.7			4.8	8.7	1.3	7.2
Braccianti D4	1.0		1.4						.4	2.6			1.9	1.1	1.5	
Pensionati, altri Fascia Medio Alta F1	8.6	15.6	5.7	5.6	10.2	9.1	1.9	1.8	3.0	5.4	20.7	4.0	4.7	13.4	9.6	8.0
Pensionati, altri Fascia Bassa F2	16.7	3.1	5.2	12.5	7.9	4.5	3.7	8.8	.2	3.5	10.1	5.0	5.3	55.1	24.5	9.4
Cas. Fam. non op. Fascia Alta E1	10.4		2.9		15.4	8.5					44.6	19.5	7.8		8.6	3.3
Cas. Fam. non op. Fascia Media E2	5.8		1.0		1.6	1.2					11.1	17.3	4.8		5.8	
Cas. Fam. non op. Fascia Bassa E3	12.8		3.3		5.0	1.9					5.3	22.1	10.2		18.7	1.1
Cas. Fam. op. Fascia Medio Alta E4	7.6		2.4		2.5						7.6	14.5	9.8		10.0	.7
Cas. Fam. op. Fascia Bassa E5	7.8		1.4		1.1	.8					.6	17.6	13.7		10.3	1.8

1
2
3
4
5
6
7
8
9
10
11
12
13
14
15
16
17
18
19
20
21
22
23
24
25
26
27
28
29
30
31
32
33
34
35
36
37
38
39
40
41
42
43
44
45
46
47
48
49
50
51
52
53
54
55
56
57
58
59
60
61
62
63
64
65
66
67
68
69
70
71
72
73
74
75
76
77
78
79
80
81
82
83
84
85
86
87
88
89
90
91
92
93
94
95
96
97
98
99
100

Handwritten text at the bottom of the page, possibly a footer or concluding remarks.

Analisi dei lettori dei periodici per stili di vita

Analisi secondo:

- percentuale di composizione
- indice di concentrazione

	Totale	GIOVANI			SUPERIORI		CENTR. MASCH.			CENTRALI FEMMINILI			MARGINALI			Altri
		Liceali	Delfini	Spettatori	Arrivati	Impegnati	Organizzati	Esecut.	Colleghe	Cornmesse	Raffinate	Massale	Avventati	Accorti	Apparati	
TOTALE POPOLAZIONE	47046	3517	1294	3606	2450	1812	2648	2291	2390	1768	1242	2501	1958	7163	11277	1128
PERIODICI	34938	3307	1199	2905	2234	1682	2387	1866	2231	1585	1131	2171	1415	3440	6394	1009
SETTIMANALI	30357	3010	1096	2435	1942	1448	2041	1546	1975	1386	1041	1921	1207	2863	5537	909
AMICA.....	2150	225	170	77	191	123	75	43	280	148	117	158	65	74	317	86
ANNA.....	1684	176	99	38	136	72	39	24	240	138	94	169	55	28	296	80
AUTO OGGI.....	1275	233	51	278	111	56	151	106	29	22	10	14	60	98	25	31
AUTOSPRINT.....	1242	188	47	268	109	56	150	128	23	18	10	14	77	113	23	19
BELLA.....	1756	137	58	33	100	70	35	20	245	155	118	201	57	42	413	72
CIAO 2001.....	212	48	20	41	17	10	15	7	8	8	1	4	6	10	8	11
CIOE'.....	1180	441	34	93	34	21	14	18	68	112	16	79	30	19	145	55
CONFIDENZE.....	1226	81	31	42	58	43	31	17	105	102	62	163	52	62	330	45
DOLLY.....	518	177	21	17	16	9	8	12	36	61	5	37	16	9	54	39
DOMENICA DEL CORRIERE.....	1290	78	44	108	125	104	116	94	70	17	62	44	58	182	148	39
DOMENICA QUIZ.....	584	74	24	52	50	40	38	25	34	35	25	34	24	66	51	11
DONNA MODERNA.....	1130	124	56	28	63	53	36	10	213	106	67	98	42	27	137	71
EPOCA.....	1351	95	93	102	167	134	172	72	73	33	54	51	41	126	105	33
L'ESPRESSO.....	3060	317	225	232	467	344	352	146	219	84	78	92	92	199	135	78
EUROPEO.....	1230	99	89	112	172	134	154	77	53	22	33	31	37	122	64	30
EVA EXPRESS.....	1091	110	42	99	65	36	53	35	122	75	53	98	52	44	160	47
FAMIGLIA CRISTIANA.....	6158	535	143	396	323	370	355	290	360	206	226	340	202	834	1421	159
GENTE.....	4896	448	168	287	377	278	353	221	408	235	247	346	190	373	819	144
GIOIA.....	2370	264	128	60	155	104	60	35	305	170	132	218	76	86	476	104
IL GIORNALINO.....	577	125	7	42	32	46	25	35	31	15	8	42	10	40	106	12
GRAND HOTEL.....	2223	191	53	160	85	44	86	96	132	195	62	227	97	151	554	89
GRAZIA.....	2132	178	122	51	203	127	73	31	301	142	146	173	58	73	365	86
GUERIN SPORTIVO.....	926	185	44	232	76	35	89	74	13	5	4	16	50	77	13	10
GUIDA CUCINA.....	1085	72	46	40	66	52	42	149	96	53	117	47	43	166	43	
GUIDA TV.....	1891	183	77	174	133	61	130	110	134	82	75	108	85	174	306	59
INTIMITA'.....	1562	125	35	51	63	46	52	33	152	116	68	195	67	78	440	41
INTREPIDO.....	1104	184	53	231	72	44	87	107	39	28	10	42	56	76	52	25
IL MONDO.....	248	15	18	18	69	27	33	9	14	1	5	4	8	16	4	5
MONDO ECONOMICO.....	288	15	19	20	83	30	35	16	10	3	7	4	8	22	10	5
IL MONELLO.....	682	89	34	104	53	26	45	55	50	29	12	39	36	45	40	26
NOVELLA 2000.....	2198	238	72	196	116	78	115	91	176	153	87	195	111	113	388	69
OGGI.....	4407	369	162	279	365	247	317	208	356	208	211	286	147	398	713	140
ONDA TV.....	880	129	37	116	51	30	45	55	38	49	14	47	54	71	118	27
PANORAMA.....	3371	368	250	269	465	350	381	174	270	88	110	108	102	189	161	86
RADIOCORRIERE TV.....	1788	188	91	192	140	105	124	127	75	47	40	94	94	171	244	56
IL SABATO.....	255	31	11	11	38	43	24	11	8	4	7	4	8	25	21	8
SORRISI E CANZONI TV.....	11549	1373	417	1159	567	383	676	702	694	633	274	788	536	996	1985	365
STOP.....	1570	119	40	99	80	43	84	82	107	89	56	123	66	152	396	35
TELEPIU'.....	1485	221	51	161	67	42	80	79	62	97	35	127	84	94	247	39
TELESETTE.....	2725	324	107	262	130	93	178	168	193	141	81	154	151	225	446	72
TOPOLINO.....	3075	547	155	350	225	172	262	212	206	131	81	169	105	150	225	85
SUPPLEMENTI																
SETTIMANALI																
SETTE.....	3027	399	218	231	451	252	317	130	201	78	158	114	68	178	137	97
IL VENERDI'.....	4670	592	375	364	663	487	465	209	379	129	188	166	129	231	176	117

Totale	GIOVANILI			SUPERIORI		CENTR. MASCH.		CENTRALI FEMMINILI				MARGINALI				
	Liceali	Delfini	Spettatori	Arrivati	Impugnati	Organizz.	Esecut.	Colleghe	Commesse	Raffinate	Massaie	Avventali	Accorti	Apparate	Altri	
TOTALE POPOLAZIONE MENSILI	47046	3517	1294	3606	2450	1812	2648	2291	2390	1768	1242	2501	1958	7163	11277	1128
ABITARE.....	684	46	55	29	104	75	72	38	62	25	30	33	28	26	40	21
AD.....	463	48	52	20	73	70	43	17	51	14	12	10	14	8	15	17
AIRONE.....	1959	297	171	158	229	210	220	91	144	42	61	36	58	88	87	66
ARCHEO.....	292	43	36	13	45	42	27	6	17	7	11	7	9	7	11	12
ASTRA.....	860	127	91	37	74	46	27	21	106	55	40	48	29	12	92	55
ATLANTE.....	672	89	46	73	68	55	62	55	32	18	10	19	25	65	37	17
AUTO CAPITAL.....	474	49	35	88	66	32	68	39	10	9	6	12	17	22	13	10
L'AUTOMOBILE.....	1826	190	71	207	212	171	262	152	63	38	38	48	84	160	81	49
BELLA ITALIA.....	610	60	56	34	79	69	55	25	60	20	17	21	16	53	24	22
BENISSIMO.....	1792	182	65	12	91	52	14	9	243	162	119	262	72	10	418	83
BRAVA CASA.....	912	57	52	24	93	74	61	24	154	46	56	71	40	15	113	32
CAPITAL.....	1091	101	80	69	204	116	136	52	66	20	32	34	41	53	54	33
CASAVIVA.....	1659	109	90	61	183	143	134	80	234	88	86	123	66	51	162	51
100 COSE.....	750	145	85	24	54	32	21	10	99	75	19	47	19	13	52	56
CIAK.....	1736	393	173	283	109	82	115	82	98	77	23	63	59	53	57	70
CLASS.....	345	35	46	31	73	38	36	9	26	10	7	8	6	8	3	6
CONSIGLI PRATICI.....	307	20	10	10	19	9	8	7	31	32	14	35	14	18	71	10
CORTO MALTESE.....	190	23	36	21	24	18	37	4	5	1	3	2	7	5	3	2
COSMOPOLITAN.....	859	114	88	36	86	59	35	22	116	69	28	54	21	17	48	65
LA CUCINA ITALIANA.....	1005	44	36	31	100	61	46	48	89	50	57	81	38	69	211	43
ELLE.....	566	103	52	18	46	31	18	8	65	37	33	29	15	13	65	33
ESPANSIONE.....	168	9	12	5	40	29	17	6	10	2	3	5	5	11	7	8
FOTOGRAFARE.....	956	62	74	93	130	100	136	75	57	19	13	20	52	54	43	28
FRIGIDAIRE.....	163	15	25	28	17	15	15	7	7	2	3	4	6	7	5	6
GARDENIA.....	564	43	38	27	65	45	41	8	80	25	39	35	28	22	49	20
GENTE MESE.....	2809	404	119	235	209	157	197	126	214	170	98	182	117	146	338	96
GENTE MONEY.....	360	29	22	37	74	38	50	18	12	9	8	12	9	18	15	10
GENTE MOTORI.....	4265	490	183	727	383	262	522	469	131	93	40	99	211	409	141	105
GENTE VIAGGI.....	1877	186	180	177	243	150	185	115	143	82	56	74	74	83	96	53
INSIEME.....	1206	54	50	41	94	76	81	34	202	92	65	147	64	23	144	39
JESUS.....	399	47	19	27	32	58	26	10	24	15	15	19	6	41	51	12
LEI.....	767	141	85	26	56	43	14	13	97	80	22	44	28	18	56	42
LINUS.....	706	167	77	69	72	47	55	27	40	21	23	20	20	13	33	23
MADRE.....	461	27	17	19	24	30	22	14	47	26	20	45	15	33	103	22
MANI DI FATA.....	1596	111	36	20	65	61	15	11	210	128	94	203	64	24	507	49
MARIE CLAIRE-DONNAPIU'.....	670	86	70	16	63	55	23	17	113	47	33	35	14	9	52	38
MAX.....	1022	243	153	148	88	43	72	26	58	40	8	26	25	17	30	45
MESSAGGERO DI S.ANTONIO.....	2639	145	60	164	117	134	141	109	151	121	81	158	111	323	749	73
LA MIA BOUTIQUE.....	700	70	29	20	34	24	11	12	96	71	34	65	33	12	131	37
LA MIA CASA.....	473	33	20	16	42	31	23	22	43	30	26	43	24	27	77	16
MILLEIDEE.....	2020	150	77	21	137	94	31	22	311	161	141	244	71	33	451	75
MODA.....	2404	336	170	127	171	94	78	73	251	172	70	162	111	118	370	100
MUSIC.....	429	125	29	63	22	11	21	11	19	32	2	12	19	19	28	18
NATURA OGGI.....	761	100	55	61	75	56	69	48	53	22	11	32	23	78	46	31
PER LUI.....	604	132	78	123	39	15	35	16	40	32	4	18	23	16	16	20
PESCARRE.....	825	77	24	128	72	45	102	83	20	12	6	24	60	108	34	30
PHOTO ITALIA.....	450	44	56	63	66	38	51	36	13	5	5	8	22	17	12	14
IL PIACERE.....	300	23	30	24	46	45	33	9	23	10	7	12	8	13	10	9
PLAYMEN.....	273	12	9	52	28	23	42	37	0	1	0	2	18	43	2	4
QUATTORRUOTE.....	7446	849	319	1140	669	480	935	713	308	184	121	181	354	729	274	190
QUATTRO ZAMPE.....	623	91	44	28	68	46	48	26	74	20	37	25	21	24	47	23
QUI TOURING.....	1280	95	83	62	229	158	173	59	108	26	75	25	22	73	58	37
RAKAM.....	960	54	29	9	73	63	16	8	177	60	91	118	21	9	198	34
ROCKSTAR.....	551	144	62	120	26	16	30	21	20	24	4	15	16	14	19	20
SALE E PEPE.....	910	68	48	21	74	53	65	22	144	65	53	77	28	17	137	39
SALVE.....	1115	72	72	60	131	94	93	55	151	56	46	71	43	36	90	45
SCIENZA 2000.....	187	23	13	11	20	17	13	6	12	7	2	9	12	17	20	5
SCIENZA E VITA NUOVA.....	539	72	42	51	46	58	53	29	39	11	19	33	24	29	26	9
LE SCIENZE.....	574	91	43	38	68	80	58	17	34	9	9	20	18	45	30	14
SELEZIONE DAL R.DIGEST.....	3510	326	168	266	299	258	275	220	223	145	151	199	154	313	405	107
SPEAK UP.....	462	132	59	33	46	37	34	13	32	20	6	11	12	5	11	12
STARBENE.....	1147	73	66	60	103	70	85	51	132	80	50	88	44	44	159	42
STORIA ILLUSTRATA.....	570	52	27	29	69	87	56	31	27	12	17	17	23	73	38	13
SUPER GOL.....	1062	204	26	284	65	39	69	108	12	16	4	16	58	128	26	28
TUTTI FOTOGRAFI.....	312	27	19	38	44	33	40	30	3	5	1	7	17	31	9	7
TUTTO CUCINA.....	1134	72	30	48	58	37	27	49	103	94	45	130	70	73	273	25
TUTTO MOTO.....	1983	449	92	422	116	69	170	161	54	56	18	43	90	145	58	41
TUTTO MUSICA E SPETTACOLO.....	2750	827	156	407	111	68	103	93	156	185	30	111	98	76	196	135
TUTTO TURISMO.....	746	49	67	73	97	63	70	58	42	30	16	22	25	63	38	32
TUTTO UNCINETTO.....	1509	92	29	12	54	46	19	21	150	157	70	200	61	22	524	54
VITAL.....	354	46	48	18	33	19	12	7	60	33	9	18	7	7	16	20
WEEKEND.....	275	16	32	24	47	32	31	15	20	4	6	8	11	16	9	7
ZOOM.....	131	5	13	22	22	13	21	9	3	2	0	1	7	8	1	5
DIANA (QUINDICINALE).....	540	44	25	56	56	36	60	49	20	19	5	16	43	66	35	12
STARTER(QUINDICINALE).....	501	58	31	142	44	23	60	48	7	6	1	8	31	29	4	10

	Totale	GIOVANI			SUPERIORI		CENTR. MASCH.			CENTRALI FEMMINILI			MARGINALI			Altri
		Liceali	Delfini	Spettatori	Arrivati	Impegnati	Organizz.	Esecut.	Colleghe	Commesse	Raffinate	Massaie	Avventati	Accorti	Appartate	
TOTALE POPOLAZIONE	47046	3517	1294	3606	2450	1812	2648	2291	2390	1768	1242	2501	1958	7163	11277	1128
PERIODICI	100.0	7.5	2.8	7.7	5.2	3.9	5.6	4.9	5.1	3.8	2.6	5.3	4.2	15.2	24.0	2.4
SETTIMANALI	100.0	9.5	3.4	8.3	6.4	4.8	6.8	5.3	6.4	4.5	3.2	6.2	4.0	9.8	18.3	2.9
AMICA.....	100.0	9.9	3.6	8.0	6.4	4.8	6.7	5.1	6.5	4.6	3.4	6.3	4.0	9.4	18.2	3.0
ANNA.....	100.0	10.5	7.9	3.6	8.9	5.7	3.5	2.0	13.0	6.9	5.4	7.4	3.0	3.4	14.8	4.0
AUTO OGGI.....	100.0	10.4	5.9	2.3	8.1	4.3	2.3	1.4	14.2	8.2	5.6	10.0	3.3	1.6	17.6	4.7
AUTOSPRINT.....	100.0	18.3	4.0	21.8	8.7	4.4	11.9	8.4	2.2	1.8	0.8	1.1	4.7	7.7	2.0	2.4
BELLA.....	100.0	15.1	3.8	21.6	8.8	4.5	12.1	10.3	1.8	1.4	0.8	1.1	6.2	9.1	1.9	1.5
CIAO 2001.....	100.0	7.8	3.3	1.9	5.7	4.0	2.0	1.1	14.0	8.8	6.7	11.5	3.2	2.4	23.5	4.1
CIOE'.....	100.0	21.7	9.5	19.4	8.2	4.5	7.3	3.3	3.6	3.7	0.5	2.1	2.9	4.6	3.6	5.1
CONFIDENZE.....	100.0	37.4	2.9	7.8	2.9	1.8	1.2	1.6	5.8	9.5	1.3	6.7	2.5	1.6	12.3	4.7
DOLLY.....	100.0	6.6	2.6	3.5	4.7	3.5	2.5	1.4	8.6	8.3	5.1	13.3	4.2	5.1	26.9	3.7
DOMENICA DEL CORRIERE.....	100.0	34.2	4.1	3.4	3.1	1.8	1.5	2.3	7.0	11.8	1.0	7.1	3.1	1.8	10.4	7.6
DOMENICA QUIZ.....	100.0	6.1	3.4	8.4	9.7	8.0	9.0	7.3	5.4	1.3	4.8	3.4	4.5	14.1	11.5	3.0
DONNA MODERNA.....	100.0	12.6	4.1	9.0	8.6	6.9	6.6	4.4	5.8	5.9	4.3	5.8	4.1	11.3	8.8	1.9
EPOCA.....	100.0	10.9	5.0	2.4	5.6	4.6	3.2	0.9	18.8	9.4	5.9	8.7	3.7	2.4	12.1	6.3
L'ESPRESSO.....	100.0	7.0	6.9	7.6	12.4	9.9	12.7	5.3	5.4	2.4	4.0	3.8	3.1	9.3	7.7	2.5
EUROPEO.....	100.0	10.4	7.3	7.6	15.3	11.3	11.5	4.8	7.2	2.7	2.5	3.0	3.0	6.5	4.4	2.6
EVA EXPRESS.....	100.0	8.1	7.3	9.1	14.0	10.9	12.5	6.3	4.3	1.8	2.7	2.5	3.0	9.9	5.2	2.5
FAMIGLIA CRISTIANA.....	100.0	10.1	3.8	9.0	6.0	3.3	4.8	3.3	11.2	6.9	4.8	9.0	4.8	4.0	14.6	4.3
GENTE.....	100.0	8.7	2.3	6.4	5.2	6.0	5.8	4.7	5.8	3.3	3.7	5.5	3.3	13.5	23.1	2.6
GIOIA.....	100.0	9.1	3.4	5.9	7.7	5.7	7.2	4.5	8.3	4.8	5.0	7.1	3.9	7.6	16.7	2.9
IL GIORNALINO.....	100.0	11.1	5.4	2.5	6.5	4.4	2.5	1.5	12.9	7.2	5.6	9.2	3.2	3.6	20.1	4.4
GRAND HOTEL.....	100.0	21.7	1.3	7.3	5.6	7.9	4.4	6.1	5.4	2.6	1.4	7.2	1.7	6.9	18.4	2.1
GRAZIA.....	100.0	8.6	2.4	7.2	3.8	2.0	3.9	4.3	6.0	8.8	2.8	10.2	4.4	6.8	24.9	4.0
GUERIN SPORTIVO.....	100.0	8.4	5.7	2.4	9.5	6.0	3.4	1.5	14.1	6.7	6.9	8.1	2.7	3.4	17.1	4.0
GUIDA CUCINA.....	100.0	20.0	4.8	25.1	8.2	3.8	9.6	8.0	1.4	0.5	0.5	1.7	5.4	8.3	1.4	1.1
GUIDA TV.....	100.0	6.6	4.3	3.7	6.1	4.8	4.8	3.8	13.8	8.8	4.9	10.8	4.3	4.0	15.3	3.9
INTIMITA'.....	100.0	9.7	4.1	9.2	7.1	3.2	6.9	5.8	7.1	4.4	4.0	5.7	4.5	9.2	16.2	3.1
INTREPIDO.....	100.0	8.0	2.3	3.2	4.0	2.9	3.3	2.1	9.7	7.4	4.4	12.5	4.3	5.0	28.2	2.6
IL MONDO.....	100.0	16.7	4.8	20.9	6.5	3.9	7.9	9.7	3.5	2.5	0.9	3.8	5.1	6.8	4.7	2.3
MONDO ECONOMICO.....	100.0	6.1	7.2	7.4	28.0	11.0	13.5	3.6	5.6	0.4	2.1	1.6	3.3	6.6	1.6	2.0
IL MONELLO.....	100.0	5.2	6.6	7.1	28.8	10.6	12.2	5.6	3.6	0.9	2.5	1.3	2.6	7.6	3.5	1.8
NOVELLA 2000.....	100.0	13.0	4.9	15.2	7.8	3.8	6.6	8.1	7.3	4.3	1.7	5.7	5.3	6.6	5.8	3.8
OGGI.....	100.0	10.8	3.3	8.9	5.3	3.5	5.3	4.1	8.0	7.0	3.9	8.9	5.0	5.2	17.7	3.1
ONDA TV.....	100.0	8.4	3.7	6.3	8.3	5.6	7.2	4.7	8.1	4.7	4.8	6.5	3.3	9.0	16.2	3.2
PANORAMA.....	100.0	14.7	4.2	13.2	5.8	3.4	5.2	6.2	4.3	5.5	1.6	5.3	6.2	8.0	13.4	3.1
RADIOCORRIERE TV.....	100.0	10.9	7.4	8.0	13.8	10.4	11.3	5.2	8.0	2.6	3.3	3.2	3.0	5.6	4.8	2.6
IL SABATO.....	100.0	10.5	5.1	10.7	7.8	5.9	6.9	7.1	4.2	2.6	2.2	5.3	5.3	9.6	13.7	3.1
SORRISI E CANZONI TV.....	100.0	12.3	4.2	4.4	14.8	16.8	9.6	4.4	3.3	1.5	2.7	1.7	3.0	9.8	8.2	3.3
STOP.....	100.0	11.9	3.6	10.0	4.9	3.3	5.9	6.1	6.0	5.5	2.4	6.8	4.6	8.6	17.2	3.2
TELEPIU'.....	100.0	7.6	2.5	6.3	5.1	2.7	5.4	5.2	6.8	5.6	3.6	7.9	4.2	9.7	25.3	2.2
TELESETTE.....	100.0	14.9	3.4	10.8	4.5	2.8	5.4	5.3	4.2	6.6	2.4	8.5	5.6	6.4	16.6	2.6
TOPOLINO.....	100.0	11.9	3.9	9.6	4.8	3.4	6.5	6.2	7.1	5.2	3.0	5.7	5.5	8.3	16.4	2.6
	100.0	17.8	5.0	11.4	7.3	5.6	8.5	6.9	6.7	4.3	2.6	5.5	3.4	4.9	7.3	2.8
SUPPLEMENTI																
SETTIMANALI																
SETTE.....	100.0	13.2	7.2	7.6	14.9	8.3	10.5	4.3	6.7	2.6	5.2	3.8	2.2	5.9	4.5	3.2
IL VENERDI'.....	100.0	12.7	8.0	7.8	14.2	10.4	9.9	4.5	8.1	2.8	4.0	3.6	2.8	4.9	3.8	2.5

	Totale	GIOVANI			SUPERIORI		CENTR. MASCH.		CENTRALI FEMMINILI				MARGINALI			
		Liceali	Delfini	Spettatori	Arrivati	Impegnati	Organizz.	Esecut.	Colleghe	Commesse	Raffinate	Massaie	Avventate	Accorte	Apparlate	Altri
TOTALE POPOLAZIONE	47046	3517	1294	3606	2450	1812	2648	2291	2390	1768	1242	2501	1958	7163	11277	1128
MENSILI	100.0	7.5	2.8	7.7	5.2	3.9	5.6	4.9	5.1	3.8	2.6	5.3	4.2	15.2	24.0	2.4
ABITARE.....	100.0	11.2	4.3	9.2	7.5	5.7	7.8	5.6	7.3	4.5	3.3	6.0	4.0	7.1	13.4	3.1
AD.....	100.0	6.7	8.0	4.3	15.2	11.0	10.6	5.6	9.1	3.7	4.4	4.9	4.1	3.8	5.8	3.1
AIRONE.....	100.0	10.4	11.2	4.2	15.7	15.1	9.3	3.6	11.0	3.1	2.6	2.2	2.9	1.7	3.2	3.7
ARCHEO.....	100.0	15.2	8.7	8.1	11.7	10.7	11.2	4.7	7.3	2.1	3.1	1.8	3.0	4.5	4.5	3.4
ARCHEO.....	100.0	14.7	12.3	4.3	15.3	14.5	9.3	1.9	5.9	2.4	3.6	2.3	3.2	2.4	3.8	4.0
ASTRA.....	100.0	14.7	10.6	4.3	8.6	5.4	3.2	2.4	12.3	6.4	4.7	5.6	3.4	1.4	10.7	6.4
ATLANTE.....	100.0	13.3	6.8	10.8	10.1	8.2	9.2	8.2	4.8	2.7	1.5	2.9	3.7	9.7	5.5	2.6
AUTO CAPITAL.....	100.0	10.4	7.4	18.5	13.8	6.7	14.3	8.1	2.1	1.9	1.2	2.5	3.6	4.6	2.8	2.2
L'AUTOMOBILE.....	100.0	10.4	3.9	11.3	11.6	9.4	14.4	8.3	3.4	2.1	2.1	2.6	4.6	8.8	4.5	2.7
BELLA ITALIA.....	100.0	9.8	9.2	5.6	13.0	11.3	9.0	4.1	9.8	3.3	2.9	3.4	2.6	8.7	3.9	3.6
BENISSIMO.....	100.0	10.2	3.6	0.7	5.1	2.9	0.8	0.5	13.6	9.0	6.6	14.6	4.0	0.5	23.3	4.6
BRAVA CASA.....	100.0	6.3	5.7	2.6	10.2	8.1	6.6	2.6	16.9	5.0	6.2	7.8	4.4	1.6	12.4	3.6
CAPITAL.....	100.0	9.3	7.3	6.3	18.7	10.6	12.5	4.7	6.1	1.9	3.0	3.1	3.7	4.9	4.9	3.0
CASAVIVA.....	100.0	6.5	5.5	3.7	11.0	8.6	8.1	4.8	14.1	5.3	5.2	7.4	4.0	3.0	9.7	3.1
100 COSE.....	100.0	19.3	11.4	3.2	7.1	4.3	2.7	1.3	13.3	10.0	2.5	6.2	2.5	1.7	6.9	7.4
CIAK.....	100.0	22.6	10.0	16.3	6.3	4.7	6.6	4.7	5.6	4.4	1.3	3.6	3.4	3.0	3.3	4.0
CLASS.....	100.0	10.2	13.4	9.0	21.3	11.0	10.6	2.7	7.5	2.8	2.1	2.4	1.8	2.4	0.9	1.8
CONSIGLI PRATICI.....	100.0	6.4	3.3	3.2	6.0	3.0	2.7	2.2	10.2	10.4	4.4	11.3	4.6	5.8	23.2	3.4
CORTO MALTESE.....	100.0	12.3	18.7	10.9	12.6	9.3	19.7	2.1	2.4	0.6	1.7	1.2	3.5	2.4	1.5	1.0
COSMOPOLITAN.....	100.0	13.3	10.2	4.2	10.0	6.8	4.1	2.6	13.6	8.1	3.3	6.3	2.5	2.0	5.6	7.6
LA CUCINA ITALIANA.....	100.0	4.4	3.6	3.1	10.0	6.0	4.6	4.8	8.9	5.0	5.6	8.1	3.8	6.9	21.0	4.2
ELLE.....	100.0	18.2	9.3	3.2	8.2	5.5	3.2	1.5	11.5	6.6	5.8	5.1	2.6	2.3	11.4	5.8
ESPANSIONE.....	100.0	5.2	7.2	3.3	23.8	17.2	10.1	3.7	5.9	0.9	2.0	2.8	3.0	6.4	4.0	4.5
FOTOGRAFARE.....	100.0	6.5	7.8	9.7	13.6	10.5	14.2	7.8	6.0	2.0	1.4	2.1	5.4	5.6	4.5	2.9
FRIGIDAIRE.....	100.0	9.1	15.1	17.4	10.7	9.0	9.4	4.5	4.4	1.4	1.8	2.6	3.7	4.5	3.0	3.6
GARDENIA.....	100.0	7.6	6.7	4.8	11.4	7.9	7.3	1.4	14.2	4.4	6.9	6.3	5.0	3.9	8.7	3.5
GENTE MESE.....	100.0	14.4	4.2	8.4	7.4	5.6	7.0	4.5	7.6	6.1	3.5	6.5	4.2	5.2	12.0	3.4
GENTE MONEY.....	100.0	8.0	6.2	10.3	20.5	10.6	13.9	5.0	3.3	2.6	2.1	3.2	2.6	5.0	4.0	2.7
GENTE MOTORI.....	100.0	11.5	4.3	17.0	9.0	6.1	12.2	11.0	3.1	2.2	0.9	2.3	5.0	9.6	3.3	2.5
GENTE VIAGGI.....	100.0	9.9	8.5	9.4	13.0	8.0	9.9	6.1	7.6	4.4	3.0	3.9	3.9	4.4	5.1	2.8
INSIEME.....	100.0	4.4	4.2	3.4	7.8	6.3	6.7	2.8	16.8	7.6	5.4	12.2	5.3	1.9	11.9	3.2
JESUS.....	100.0	11.7	4.7	6.8	8.0	14.5	6.5	2.4	5.9	3.7	3.7	4.7	1.4	10.2	12.7	3.0
LEI.....	100.0	18.4	11.1	3.4	7.3	5.5	1.9	1.7	12.6	10.5	2.9	5.8	3.6	2.4	7.2	5.5
LINUS.....	100.0	23.7	10.9	9.8	10.2	6.6	7.8	3.8	5.7	3.0	3.3	2.8	2.8	1.8	4.6	3.2
MADRE.....	100.0	5.8	3.7	4.1	5.2	6.6	4.7	3.0	10.1	5.6	4.2	9.8	3.1	7.2	22.3	4.7
MANI DI FATA.....	100.0	6.9	2.2	1.3	4.0	3.8	0.9	0.7	13.2	8.0	5.9	12.7	4.0	1.5	31.8	3.1
MARIE CLAIRE-DONNAPIU'.....	100.0	12.9	10.4	2.5	9.4	8.2	3.4	2.5	16.8	7.0	4.9	5.2	2.1	1.4	7.8	5.6
MAX.....	100.0	23.8	15.0	14.5	8.6	4.3	7.1	2.5	5.7	3.9	0.8	2.5	2.5	1.6	2.9	4.4
MESSAGGERO DI S.ANTONIO.....	100.0	5.5	2.3	6.2	4.4	5.1	5.3	4.1	5.7	4.6	3.1	6.0	4.2	12.2	28.4	2.8
LA MIA BOUTIQUE.....	100.0	9.9	4.2	2.9	4.9	3.5	1.6	1.7	13.7	10.2	4.8	12.1	4.7	1.7	18.7	5.3
LA MIA CASA.....	100.0	7.0	4.2	3.5	8.9	6.6	4.9	4.6	9.1	6.3	5.5	9.0	5.0	5.8	16.2	3.3
MILLEIDEE.....	100.0	7.4	3.8	1.0	6.8	4.7	1.6	1.1	15.4	8.0	7.0	12.1	3.5	1.6	22.3	3.7
MODA.....	100.0	14.0	7.1	5.3	7.1	3.9	3.2	3.0	10.5	7.1	2.9	6.8	4.6	4.9	15.4	4.2
MUSIC.....	100.0	29.1	6.7	14.6	5.1	2.5	4.9	2.6	4.3	7.5	0.4	2.9	4.4	4.5	6.5	4.1
NATURA OGGI.....	100.0	13.2	7.3	8.0	9.9	7.3	9.0	6.3	7.0	2.9	1.5	4.2	3.0	10.3	6.0	4.1
PER LUI.....	100.0	21.8	12.9	20.3	6.4	2.5	5.8	2.6	6.5	5.3	0.7	2.9	3.7	2.6	2.6	3.3
PESCARE.....	100.0	9.4	2.9	15.5	8.7	5.5	12.4	10.0	2.4	1.4	0.7	3.0	7.3	13.1	4.2	3.6
PHOTO ITALIA.....	100.0	9.7	12.5	14.0	14.6	8.5	11.4	8.1	2.9	1.1	1.1	1.7	4.8	3.8	2.7	3.0
IL PIACERE.....	100.0	7.6	9.9	7.9	15.3	14.9	11.1	3.0	7.6	3.3	2.4	4.1	2.6	4.3	3.2	2.9
PLAYMEN.....	100.0	4.5	3.4	19.0	10.2	8.3	15.4	13.7	0.1	0.3	0.0	0.8	6.6	15.7	0.7	1.4
QUATTORRUOTE.....	100.0	11.4	4.3	15.3	9.0	6.4	12.6	9.6	4.1	2.5	1.6	2.4	4.8	9.8	3.7	2.5
QUATTRO ZAMPE.....	100.0	14.6	7.1	4.4	10.9	7.4	7.7	4.2	11.9	3.3	5.9	4.1	3.4	3.8	7.6	3.7
QUI TOURING.....	100.0	7.4	6.5	4.9	17.9	12.3	13.5	4.6	8.4	2.1	5.9	1.9	1.7	5.7	4.4	2.9
RAKAM.....	100.0	5.6	3.1	0.9	7.6	6.5	1.7	0.8	18.5	6.3	9.4	12.3	2.2	0.9	20.7	3.5
ROCKSTAR.....	100.0	26.2	11.2	21.8	4.8	2.9	5.5	3.7	3.6	4.3	0.8	2.7	2.9	2.5	3.5	3.7
SALE E PEPE.....	100.0	7.4	5.3	2.3	8.2	5.8	7.1	2.4	15.8	7.1	5.8	8.5	3.1	1.9	15.0	4.3
SALVE.....	100.0	6.5	6.5	5.4	11.7	8.5	8.3	4.9	13.5	5.1	4.1	6.3	3.9	3.2	8.1	4.1
SCIENZA 2000.....	100.0	12.5	7.1	6.0	10.5	9.2	6.9	3.1	6.4	3.6	1.3	4.6	6.4	9.2	10.7	2.6
SCIENZA E VITA NUOVA.....	100.0	13.4	7.9	9.4	8.6	10.4	9.8	5.3	7.3	2.0	3.6	6.1	4.5	5.3	4.8	1.7
LE SCIENZE.....	100.0	15.8	7.5	6.7	11.9	14.0	10.1	2.9	5.8	1.6	1.5	3.5	3.1	7.8	5.2	2.5
SELEZIONE DAL R.DIGEST.....	100.0	9.3	4.8	7.6	8.5	7.3	7.8	6.3	6.3	4.1	4.3	5.7	4.4	8.9	11.6	3.1
SPEAK UP.....	100.0	28.5	12.9	7.1	9.9	8.0	7.4	2.8	6.9	4.4	1.3	2.4	2.5	1.0	2.3	2.6
STARBENE.....	100.0	6.4	5.8	5.3	9.0	6.1	7.4	4.4	11.6	7.0	4.3	7.6	3.9	3.8	13.8	3.6
STORIA ILLUSTRATA.....	100.0	9.1	4.7	5.1	12.1	15.2	9.8	5.5	4.7	2.0	3.0	3.1	4.0	12.9	6.6	2.4
SUPER GOL.....	100.0	19.2	2.4	24.8	6.1	3.7	6.5	10.2	1.1	1.5	0.4	1.5	5.5	12.1	2.4	2.7
TUTTI FOTOGRAFI.....	100.0	8.7	6.2	12.2	14.2	10.6	12.9	9.7	1.0	1.5	0.3	2.2	5.5	9.8	2.8	2.3
TUTTO CUCINA.....	100.0	6.3	2.6	4.3	5.1	3.3	2.4	4.3	9.1	8.3	4.0	11.5	6.2	6.5	24.1	2.2
TUTTO MOTO.....	100.0	22.6	4.6	21.3	5.8	3.5	8.6	8.1	2.7	2.8	0.9	2.2	4.6	7.3	2.9	2.1
TUTTO MUSICA E SPETTACOLO.....	100.0	30.1	5.7	14.8	4.0	2.5	3.8	3.4	5.7	6.7	1.1	4.0	3.6	2.8		

	Totale	GIOVANI			SUPERIORI		CENTR. MASCH.		CENTRALI FEMMINILI				MARGINALI			Altri
		Liceali	Delfini	Spettatori	Arrivati	Impegnati	Organizz.	Esecut.	Colleghe	Commesse	Raffinate	Massaie	Avventali	Accorti	Apparate	
TOTALE POPOLAZIONE	47046	3517	1294	3606	2450	1812	2648	2291	2390	1768	1242	2501	1958	7163	11277	1128
% COMPOSIZIONE	100.0	7.5	2.8	7.7	5.2	3.9	5.6	4.9	5.1	3.8	2.6	5.3	4.2	15.2	24.0	2.4
PERIODICI	100.0	127	125	108	123	125	121	110	126	119	123	117	97	65	76	121
SETTIMANALI	100.0	133	131	105	123	124	119	105	128	121	130	119	96	62	76	125
AMICA.....	100.0	140	287	46	171	149	62	41	256	183	206	138	73	23	62	167
ANNA.....	100.0	140	213	30	155	112	41	30	280	218	212	189	79	11	73	197
AUTO OGGI.....	100.0	244	145	284	167	114	211	172	44	47	28	21	113	51	8	102
AUTOSPRINT.....	100.0	202	138	282	169	117	214	211	36	38	31	21	148	60	8	64
BELLA.....	100.0	105	120	25	109	103	36	23	275	234	254	216	78	16	98	170
CIAO 2001.....	100.0	290	346	253	157	118	130	67	72	97	18	39	70	30	15	212
CIOE'.....	100.0	500	106	102	55	47	21	32	114	253	50	126	60	10	51	196
CONFIDENZE.....	100.0	88	93	45	91	90	45	29	169	221	191	250	102	33	112	155
DOLLY.....	100.0	458	150	44	59	46	27	48	138	313	38	133	74	12	43	315
DOMENICA DEL CORRIERE.....	100.0	81	123	110	186	209	160	149	107	36	183	65	108	93	48	126
DOMENICA QUIZ.....	100.0	169	149	117	164	178	117	90	113	157	163	109	99	74	37	80
DONNA MODERNA.....	100.0	146	181	32	107	121	57	19	371	249	223	163	90	16	51	261
EPOCA.....	100.0	94	250	99	238	257	226	109	106	64	153	71	73	61	32	103
L'ESPRESSO.....	100.0	139	267	99	293	292	204	98	141	73	96	56	72	43	18	107
EUROPEO.....	100.0	108	264	119	268	284	222	129	85	47	100	48	72	65	22	102
EVA EXPRESS.....	100.0	135	139	118	115	85	86	67	221	183	183	170	114	26	61	181
FAMIGLIA CRISTIANA.....	100.0	116	84	84	101	156	103	97	115	89	139	104	79	89	96	108
GENTE.....	100.0	122	125	77	148	147	128	93	164	128	191	133	93	50	70	123
GIOIA.....	100.0	149	196	33	125	114	45	30	253	191	211	173	77	24	84	184
IL GIORNALINO.....	100.0	290	47	95	107	205	78	125	106	69	54	136	41	45	77	89
GRAND HOTEL.....	100.0	115	87	94	73	52	69	89	117	233	106	192	105	45	104	166
GRAZIA.....	100.0	112	207	31	183	155	61	30	278	178	260	153	66	23	71	169
GUERIN SPORTIVO.....	100.0	268	174	328	157	98	170	165	28	14	18	33	131	55	6	47
GUIDA CUCINA.....	100.0	88	155	48	117	124	86	79	271	235	186	203	104	26	64	164
GUIDA TV.....	100.0	129	148	120	136	83	122	119	140	116	151	108	108	60	67	131
INTIMITA'.....	100.0	107	82	42	77	76	59	43	191	197	165	235	103	33	118	110
INTREPIDO.....	100.0	223	174	273	125	102	140	199	69	66	34	71	123	45	20	94
IL MONDO.....	100.0	81	262	97	537	285	239	73	111	12	81	30	79	43	7	83
MONDO ECONOMICO.....	100.0	70	241	92	554	275	216	115	70	25	95	25	63	50	15	76
IL MONELLO.....	100.0	174	179	199	149	99	118	167	144	114	66	107	127	43	24	159
NOVELLA 2000.....	100.0	145	119	116	101	92	93	85	157	185	149	167	121	34	74	131
OGGI.....	100.0	112	134	82	159	145	128	97	159	125	182	122	80	59	68	133
ONDA TV.....	100.0	197	152	172	111	88	91	128	85	147	60	100	148	53	56	129
PANORAMA.....	100.0	146	270	104	265	270	201	106	158	69	124	60	73	37	20	107
RADIOCORRIERE TV.....	100.0	140	185	140	150	152	123	146	83	70	84	99	127	63	57	130
IL SABATO.....	100.0	165	152	58	284	435	170	91	65	41	101	31	73	64	34	137
SORRISI E CANZONI TV.....	100.0	159	131	131	94	86	104	125	118	146	90	128	112	57	72	132
STOP.....	100.0	101	92	82	97	70	98	107	134	150	136	148	101	63	105	93
TELEPIU'.....	100.0	199	124	141	87	74	96	109	82	174	90	160	135	42	69	108
TELESETTE.....	100.0	159	142	126	91	89	116	127	139	138	113	107	133	54	68	110
TOPOLINO.....	100.0	238	183	148	141	145	151	141	132	114	100	103	82	32	31	116
SUPPLEMENTI																
SETTIMANALI																
SETTE.....	100.0	176	262	99	286	216	186	88	131	68	198	71	54	39	19	134
IL VENERDI'.....	100.0	170	292	102	273	271	177	92	160	74	153	67	66	32	16	105

	Totale	GIOVANILI			SUPERIORI		CENTR. MASCH.		CENTRALI FEMMINILI				MARGINALI			
		Liceali	Delfini	Spettatori	Arrivati	Impegnati	Organizz.	Esecut.	Colleghe	Commesse	Raffinate	Massaie	Avventati	Accorti	Apparate	Altri
TOTALE POPOLAZIONE	47046	3517	1294	3606	2450	1812	2648	2291	2390	1768	1242	2501	1958	7163	11277	1128
% COMPOSIZIONE	100.0	7.5	2.8	7.7	5.2	3.9	5.6	4.9	5.1	3.8	2.6	5.3	4.2	15.2	24.0	2.4
MENSILI	100.0	150	155	120	145	149	138	115	144	120	126	113	95	47	56	131
ABITARE	100.0	89	290	56	292	285	188	115	178	98	167	92	98	25	24	128
AD	100.0	139	409	55	302	392	164	75	216	83	98	42	71	11	13	155
AIRONE	100.0	203	317	106	225	279	199	96	145	56	118	35	71	30	19	141
ARCHEO	100.0	197	447	56	293	378	165	39	117	65	137	43	77	15	16	167
ASTRA	100.0	197	385	56	164	140	56	50	242	170	178	104	82	10	44	267
ATLANTE	100.0	178	247	141	194	212	163	169	95	72	58	54	89	64	23	107
AUTO CAPITAL	100.0	139	268	241	266	173	254	167	41	50	44	47	86	30	12	92
L'AUTOMOBILE	100.0	139	142	148	223	243	255	171	68	55	78	50	110	58	19	112
BELLA ITALIA	100.0	132	333	72	249	292	160	85	194	89	108	64	61	57	16	149
BENISSIMO	100.0	136	132	9	98	75	14	10	267	240	251	275	97	3	97	193
BRAVA CASA	100.0	84	206	34	196	210	118	54	332	134	234	146	105	11	52	149
CAPITAL	100.0	124	266	83	359	276	222	97	120	50	112	58	90	32	21	126
CASAVIVA	100.0	88	198	48	211	224	144	99	277	141	196	140	95	20	41	127
100 COSE	100.0	259	414	42	137	112	49	27	261	266	96	117	60	11	29	311
CIAK	100.0	303	362	213	121	123	118	97	111	118	51	68	81	20	14	168
CLASS	100.0	137	488	118	408	285	188	56	148	75	80	46	44	16	4	73
CONSIGLI PRATICI	100.0	85	118	41	116	77	47	46	201	276	168	212	110	38	97	141
CORTO MALTESE	100.0	165	681	142	242	242	350	44	48	17	65	23	85	16	6	42
COSMOPOLITAN	100.0	177	372	54	191	177	72	53	267	215	125	118	60	13	24	316
LA CUCINA ITALIANA	100.0	58	131	41	192	157	81	99	175	133	213	152	90	45	88	177
ELLE	100.0	243	336	41	157	142	57	30	227	175	221	96	62	15	48	241
ESPANSIONE	100.0	69	263	43	458	446	180	77	116	25	74	52	73	42	17	188
FOTOGRAFARE	100.0	87	282	127	261	272	253	160	117	53	53	39	131	37	19	122
FRIGIDAIRE	100.0	122	547	228	206	234	166	92	87	37	66	49	89	30	12	145
GARDENIA	100.0	102	245	63	220	205	129	28	279	118	260	118	119	26	36	148
GENTE MESE	100.0	192	154	109	143	145	125	92	150	161	132	122	100	34	50	142
GENTE MONEY	100.0	107	226	134	393	275	246	103	65	69	81	60	62	33	17	111
GENTE MOTORI	100.0	154	156	222	172	159	217	226	61	58	36	44	119	63	14	102
GENTE VIAGGI	100.0	132	309	123	249	208	175	126	150	116	112	74	94	29	21	119
INSIEME	100.0	59	152	45	150	163	119	57	330	202	204	229	128	13	50	135
JESUS	100.0	156	171	89	154	376	115	50	117	99	139	89	34	67	53	126
LEI	100.0	246	404	45	141	144	33	36	249	278	109	109	87	16	30	230
LINUS	100.0	317	394	128	195	172	139	78	111	80	124	54	68	12	19	135
MADRE	100.0	78	133	53	99	171	83	62	198	149	160	184	76	47	93	197
MANI DI FATA	100.0	93	82	17	78	99	16	14	259	213	222	239	96	10	132	129
MARIE CLAIRE-DONNAPIU'	100.0	172	379	32	181	213	61	52	331	185	185	97	50	9	33	234
MAX	100.0	319	544	189	165	110	125	52	112	103	31	47	59	11	12	185
MESSAGGERO DI S.ANTONIO	100.0	73	83	81	85	132	95	85	113	122	116	113	101	80	118	116
LA MIA BOUTIQUE	100.0	133	153	38	94	91	28	36	270	272	182	227	114	11	78	223
LA MIA CASA	100.0	93	153	45	171	171	88	95	179	167	209	170	120	38	68	139
MILLEIDEE	100.0	100	139	14	130	121	28	23	303	212	265	227	84	11	93	154
MODA	100.0	187	257	69	136	102	57	62	206	190	111	127	111	32	64	174
MUSIC	100.0	389	242	190	98	64	87	53	85	201	15	54	105	30	27	170
NATURA OGGI	100.0	176	264	104	191	190	160	130	137	77	57	78	72	68	25	172
PER LUI	100.0	292	468	265	123	65	103	54	129	140	27	55	90	17	11	137
PESCARÉ	100.0	125	105	202	168	143	220	205	47	37	26	56	175	86	17	151
PHOTO ITALIA	100.0	129	453	183	281	220	202	166	58	30	43	32	116	25	11	125
IL PIACERE	100.0	102	358	103	295	386	197	63	150	88	90	77	63	28	13	120
PLAYMEN	100.0	60	123	248	195	216	274	281	2	9	0	15	160	103	3	57
QUATTORRUOTE	100.0	152	156	200	173	167	223	197	81	66	61	46	114	64	15	106
QUATTRO ZAMPE	100.0	196	258	58	210	192	136	87	234	87	223	77	82	25	31	155
QUI TOURING	100.0	99	235	63	343	320	240	94	166	55	223	37	42	37	18	121
RAKAM	100.0	75	111	12	145	170	30	17	364	167	358	232	52	6	86	146
ROCKSTAR	100.0	350	407	284	92	74	97	77	71	114	30	51	70	17	15	154
SALE E PEPE	100.0	100	191	30	157	151	127	49	311	190	221	160	75	12	63	177
SALVE	100.0	87	235	70	225	219	148	101	267	135	155	119	93	21	34	169
SCIENZA 2000	100.0	167	256	78	201	238	123	64	126	96	49	87	154	60	45	107
SCIENZA E VITA NUOVA	100.0	180	286	123	164	270	175	109	144	53	136	115	108	35	20	71
LE SCIENZE	100.0	212	272	87	229	364	179	59	115	44	58	65	75	51	22	103
SELEZIONE DAL R.DIGEST	100.0	124	174	99	164	191	139	129	125	110	163	107	106	59	48	127
SPEAK UP	100.0	381	468	93	189	207	132	58	135	116	50	45	60	7	10	109
STARBENE	100.0	86	209	69	172	159	132	91	227	186	165	144	93	25	58	151
STORIA ILLUSTRATA	100.0	121	171	66	232	395	174	113	92	54	115	58	95	84	28	99
SUPER GOL	100.0	257	88	324	117	96	115	209	22	41	15	29	132	79	10	111
TUTTI FOTOGRAFI	100.0	116	226	160	273	275	229	199	20	39	13	41	131	64	12	98
TUTTO CUCINA	100.0	84	96	56	99	85	43	88	179	220	151	216	148	42	100	91
TUTTO MOTO	100.0	303	169	278	112	91	152	167	53	75	35	41	109	48	12	86
TUTTO MUSICA E SPETTACOLO	100.0	402	206	193	77	64	67	69	112	179	41	76	85	18	30	204
TUTTO TURISMO	100.0	87	327	128	250	218	167	161	111	107	83	56	80	56	21	178
TUTTO UNCINETTO	100.0	81	70	10	69	79	22	28	195	276	177	249	97	9	145	149
VITAL	100.0	176	492	65	179	142	61	39	334	246	101	96	50	12	19	237
WEEKEND	100.0	77	429	113	325	298	197	111	140	42	79	55	92	37	14	100
ZOOM	100.0	52	364	221	325	261	285	144	42	31	4	13	127	38	2	147
DIANA (QUINDICINALE)	100.0	109	168	134	199	174	196	187	71</							

	Totale	GIOVANILI			SUPERIORI		CENTR. MASCH.		CENTRALI FEMMINILI				MARGINALI			Altri
		Liceali	Delfini	Spettatori	Arrivati	Impegnati	Organizz.	Esecut.	Colleghe	Commesse	Raffinate	Massale	Avventati	Accorti	Appartate	
TOTALE POPOLAZIONE	22595	1825	638	3606	1599	1239	2648	2291	0	0	0	0	1170	7163	0	416
PERIODICI	16661	1694	589	2905	1477	1144	2387	1866	0	0	0	0	812	3440	0	347
SETTIMANALI	14129	1525	534	2435	1256	965	2041	1546	0	0	0	0	674	2863	0	291
AMICA.....	512	61	44	77	64	46	75	43	0	0	0	0	23	74	0	6
ANNA.....	253	28	17	38	36	23	39	24	0	0	0	0	8	28	0	12
AUTO OGGI.....	1099	198	41	278	100	52	151	106	0	0	0	0	57	98	0	18
AUTOSPRINT.....	1103	176	41	268	98	46	150	128	0	0	0	0	73	113	0	10
BELLA.....	213	17	13	33	20	20	35	20	0	0	0	0	10	42	0	3
CIAO 2001.....	143	25	13	41	15	9	15	7	0	0	0	0	6	10	0	2
CIOE'.....	287	97	9	93	12	12	14	18	0	0	0	0	9	19	0	4
CONFIDENZE.....	221	17	4	42	12	17	31	17	0	0	0	0	12	62	0	5
DOLLY.....	95	27	4	17	4	6	8	12	0	0	0	0	5	9	0	2
DOMENICA DEL CORRIERE.....	778	37	22	108	82	72	116	94	0	0	0	0	45	182	0	20
DOMENICA QUIZ.....	323	45	11	52	39	26	38	25	0	0	0	0	16	66	0	4
DONNA MODERNA.....	155	12	3	28	14	12	36	10	0	0	0	0	12	27	0	1
EPOCA.....	848	50	56	102	120	103	172	72	0	0	0	0	32	126	0	15
L'ESPRESSO.....	1934	172	120	232	345	264	352	146	0	0	0	0	70	199	0	34
EUROPEO.....	875	62	58	112	135	106	154	77	0	0	0	0	32	122	0	16
EVA EXPRESS.....	382	48	17	99	31	20	53	35	0	0	0	0	25	44	0	10
FAMIGLIA CRISTIANA.....	2857	270	66	396	209	250	355	290	0	0	0	0	119	834	0	69
GENTE.....	2034	212	77	287	219	160	353	221	0	0	0	0	92	373	0	39
GIOIA.....	420	66	21	60	38	24	60	35	0	0	0	0	19	86	0	11
IL GIORNALINO.....	282	71	6	42	21	35	25	35	0	0	0	0	7	40	0	2
GRAND HOTEL.....	719	82	17	160	52	25	86	96	0	0	0	0	35	151	0	14
GRAZIA.....	420	32	25	51	66	42	73	31	0	0	0	0	15	73	0	11
GUERIN SPORTIVO.....	841	172	40	232	68	34	89	74	0	0	0	0	47	77	0	8
GUIDA CUCINA.....	282	28	10	40	22	25	52	42	0	0	0	0	14	43	0	6
GUIDA TV.....	909	92	35	174	85	39	130	110	0	0	0	0	46	174	0	26
INTIMITA'.....	324	37	9	51	22	21	52	33	0	0	0	0	19	78	0	3
INTREPIDO.....	842	155	36	231	59	35	87	107	0	0	0	0	45	76	0	10
IL MONDO.....	196	8	13	18	63	25	33	9	0	0	0	0	6	16	0	2
MONDO ECONOMICO.....	229	11	17	20	73	28	35	16	0	0	0	0	4	22	0	3
IL MONELLO.....	406	59	16	104	36	16	45	55	0	0	0	0	22	45	0	7
NOVELLA 2000.....	843	127	36	196	61	44	115	91	0	0	0	0	52	113	0	7
OGGI.....	1929	164	75	279	210	149	317	208	0	0	0	0	80	398	0	48
ONDA TV.....	473	62	19	116	36	22	45	55	0	0	0	0	40	71	0	7
PANORAMA.....	2049	208	139	289	346	246	381	174	0	0	0	0	67	189	0	31
RADIOCORRIERE TV.....	1066	115	59	192	100	81	124	127	0	0	0	0	67	171	0	29
IL SABATO.....	176	18	5	11	33	38	24	11	0	0	0	0	6	25	0	5
SORRISI E CANZONI TV.....	5497	715	219	1159	370	260	676	702	0	0	0	0	309	996	0	91
STOP.....	600	56	15	99	37	28	84	82	0	0	0	0	37	152	0	11
TELEPIU'.....	698	116	30	161	47	30	80	79	0	0	0	0	49	94	0	12
TELESETTE.....	1333	185	44	262	91	64	178	168	0	0	0	0	89	225	0	26
TOPOLINO.....	1762	342	78	350	148	123	262	212	0	0	0	0	68	150	0	31
SUPPLEMENTI																
SETTIMANALI																
SETTE.....	1741	231	111	231	300	172	317	130	0	0	0	0	42	178	0	31
IL VENERDI'.....	2764	332	215	364	471	338	465	209	0	0	0	0	93	231	0	47

	Totale	GIOVANILI			SUPERIORI		CENTR. MASCH.		CENTRALI FEMMINILI				MARGINALI			
		Liceali	Delfini	Spettatori	Arrivati	Impegnati	Organizz.	Esecut.	Colleghe	Commesse	Raffinate	Massaie	Avventali	Accorti	Apparate	Altri
TOTALE POPOLAZIONE MENSILI	22595	1825	638	3606	1599	1239	2648	2291	0	0	0	0	1170	7163	0	416
ABITARE.....	347	19	27	29	62	50	72	38	0	0	0	0	588	1758	0	243
AD.....	237	25	24	20	46	43	43	17	0	0	0	0	17	26	0	5
AIRONE.....	1173	176	97	158	154	136	220	91	0	0	0	0	34	88	0	18
ARCHEO.....	150	20	15	13	30	24	27	6	0	0	0	0	6	7	0	3
ASTRA.....	201	22	23	37	24	18	27	21	0	0	0	0	13	12	0	3
ATLANTE.....	449	59	26	73	44	39	62	55	0	0	0	0	19	65	0	8
AUTO CAPITAL.....	394	38	30	88	59	29	68	39	0	0	0	0	15	22	0	7
L'AUTOMOBILE.....	1382	145	51	207	178	141	262	152	0	0	0	0	64	160	0	23
BELLA ITALIA.....	336	31	28	34	54	37	55	25	0	0	0	0	14	53	0	7
BENISSIMO.....	92	18	6	12	9	7	14	9	0	0	0	0	4	10	0	4
BRAVA CASA.....	236	14	12	24	36	33	61	24	0	0	0	0	13	15	0	3
CAPITAL.....	702	61	49	69	159	88	136	52	0	0	0	0	26	53	0	9
CASAVIVA.....	593	22	27	61	95	81	134	80	0	0	0	0	32	51	0	10
100 COSE.....	139	25	19	24	12	8	21	10	0	0	0	0	3	13	0	6
CIAK.....	1029	223	101	283	70	51	115	82	0	0	0	0	36	53	0	16
CLASS.....	217	21	24	31	58	23	36	9	0	0	0	0	5	8	0	1
CONSIGLI PRATICI.....	56	2	0	10	2	2	8	7	0	0	0	0	4	18	0	2
CORTO MALTESE.....	153	19	25	21	21	14	37	4	0	0	0	0	6	5	0	1
COSMOPOLITAN.....	220	23	19	36	33	20	35	22	0	0	0	0	7	17	0	7
LA CUCINA ITALIANA.....	331	11	8	31	53	36	46	48	0	0	0	0	13	69	0	15
ELLE.....	110	14	10	18	11	8	18	8	0	0	0	0	7	13	0	2
ESPANSIONE.....	118	8	11	5	35	23	17	6	0	0	0	0	1	11	0	1
FOTOGRAFARE.....	695	38	48	93	107	82	136	75	0	0	0	0	45	54	0	17
FRIGIDAIRE.....	117	11	20	28	11	8	15	7	0	0	0	0	5	7	0	3
GARDENIA.....	204	16	13	27	34	28	41	8	0	0	0	0	9	22	0	6
GENTE MESE.....	1214	179	42	235	118	86	197	126	0	0	0	0	59	146	0	24
GENTE MONEY.....	270	24	15	37	63	32	50	18	0	0	0	0	7	18	0	5
GENTE MOTORI.....	3457	385	129	727	330	229	522	469	0	0	0	0	188	409	0	71
GENTE VIAGGI.....	1038	93	75	177	153	95	185	115	0	0	0	0	47	83	0	14
INSIEME.....	310	7	14	41	44	32	81	34	0	0	0	0	28	23	0	6
JESUS.....	217	26	8	27	22	49	26	10	0	0	0	0	3	41	0	5
LEI.....	140	20	16	26	13	13	14	13	0	0	0	0	3	18	0	1
LINUS.....	399	100	40	69	47	27	55	27	0	0	0	0	15	13	0	5
MADRE.....	122	5	4	19	9	13	22	14	0	0	0	0	1	33	0	3
MANI DI FATA.....	112	8	4	20	10	13	15	11	0	0	0	0	5	24	0	3
MARIE CLAIRE-DONNAPIU'.....	137	11	13	16	19	21	23	17	0	0	0	0	6	9	0	2
MAX.....	602	139	91	148	59	25	72	26	0	0	0	0	18	17	0	6
MESSAGGERO DI S.ANTONIO.....	1076	62	18	164	77	94	141	109	0	0	0	0	62	323	0	25
LA MIA BOUTIQUE.....	78	4	3	20	7	2	11	12	0	0	0	0	5	12	0	2
LA MIA CASA.....	136	8	4	16	12	11	23	22	0	0	0	0	8	27	0	2
MILLEIDEE.....	176	17	7	21	17	14	31	22	0	0	0	0	9	33	0	5
MODA.....	692	86	49	127	73	33	78	73	0	0	0	0	43	118	0	13
MUSIC.....	214	43	18	63	14	5	21	11	0	0	0	0	15	19	0	6
NATURA OGGI.....	468	61	27	61	54	35	69	48	0	0	0	0	18	78	0	18
PER LUI.....	369	80	47	123	19	11	35	16	0	0	0	0	17	16	0	5
PESCARE.....	668	67	18	128	57	37	102	83	0	0	0	0	47	108	0	21
PHOTO ITALIA.....	351	32	43	63	57	28	51	36	0	0	0	0	18	17	0	5
IL PIACERE.....	174	13	14	24	35	25	33	9	0	0	0	0	6	13	0	2
PLAYMEN.....	263	12	9	52	25	23	42	37	0	0	0	0	17	43	0	4
QUATTORRUOTE.....	5785	657	233	1140	563	401	935	713	0	0	0	0	305	729	0	109
QUATTRO ZAMPE.....	246	33	21	28	29	21	48	26	0	0	0	0	10	24	0	7
QUI TOURING.....	764	60	43	62	162	107	173	59	0	0	0	0	16	73	0	10
RAKAM.....	77	5	3	9	14	10	16	8	0	0	0	0	1	9	0	2
ROCKSTAR.....	363	83	46	120	19	13	30	21	0	0	0	0	14	14	0	3
SALE E PEPE.....	219	20	16	21	30	22	65	22	0	0	0	0	3	17	0	5
SALVE.....	465	38	29	60	68	58	93	55	0	0	0	0	18	36	0	11
SCIENZA 2000.....	111	16	8	11	16	14	13	6	0	0	0	0	7	17	0	3
SCIENZA E VITA NUOVA.....	320	50	23	51	32	39	53	29	0	0	0	0	11	29	0	4
LE SCIENZE.....	373	60	26	38	51	57	58	17	0	0	0	0	15	45	0	7
SELEZIONE DAL R.DIGEST.....	1806	154	72	266	196	181	275	220	0	0	0	0	90	313	0	42
SPEAK UP.....	233	55	24	33	33	25	34	13	0	0	0	0	10	5	0	1
STARBENE.....	408	24	22	60	48	44	85	51	0	0	0	0	17	44	0	12
STORIA ILLUSTRATA.....	374	36	15	29	51	60	56	31	0	0	0	0	16	73	0	6
SUPER GOL.....	927	179	21	264	58	32	69	108	0	0	0	0	53	128	0	16
TUTTI FOTOGRAFI.....	265	21	14	38	41	30	40	30	0	0	0	0	14	31	0	5
TUTTO CUCINA.....	288	21	5	48	24	16	27	49	0	0	0	0	18	73	0	7
TUTTO MOTO.....	1603	379	71	422	92	59	170	161	0	0	0	0	83	145	0	21
TUTTO MUSICA E SPETTACOLO.....	1323	382	73	407	68	43	103	93	0	0	0	0	59	76	0	19
TUTTO TURISMO.....	465	27	35	73	64	44	70	58	0	0	0	0	21	63	0	9
TUTTO UNCINETTO.....	114	9	6	12	8	8	19	21	0	0	0	0	9	22	0	2
VITAL.....	92	11	11	18	12	13	12	7	0	0	0	0	1	7	0	1
WEEKEND.....	172	8	19	24	32	18	31	15	0	0	0	0	6	16	0	3
ZOOM.....	112	3	9	22	20	12	21	9	0	0	0	0	7	8	0	0
DIANA (QUINDICINALE).....	392	28	23	56	41	31	60	49	0	0	0	0	35	66	0	5
STARTER(QUINDICINALE).....	456	52	29	142	40	22	60	48	0	0	0	0	29	29	0	6

	Totale	GIOVANILI			SUPERIORI		CENTR. MASCH.		CENTRALI FEMMINILI				MARGINALI			Altri
		Liceali	Delfini	Spettatori	Arrivati	Impegnati	Organizz.	Esecut.	Colleghe	Commesse	Raffinate	Massale	Avventali	Accorti	Apparate	
TOTALE POPOLAZIONE	22595	1025	638	3606	1599	1239	2648	2291	0	0	0	0	1170	7163	0	416
	100.0	8.1	2.8	16.0	7.1	5.5	11.7	10.1	0.0	0.0	0.0	0.0	5.2	31.7	0.0	1.8
PERIODICI	100.0	10.2	3.5	17.4	8.9	6.9	14.3	11.2	0.0	0.0	0.0	0.0	4.9	20.6	0.0	2.1
SETTIMANALI	100.0	10.8	3.8	17.2	8.9	6.8	14.4	10.9	0.0	0.0	0.0	0.0	4.8	20.3	0.0	2.1
AMICA.....	100.0	11.9	8.5	15.0	12.5	9.0	14.7	8.4	0.0	0.0	0.0	0.0	4.5	14.4	0.0	1.1
ANNA.....	100.0	11.1	6.8	15.1	14.1	9.3	15.4	9.6	0.0	0.0	0.0	0.0	3.0	10.9	0.0	4.7
AUTO OGGI.....	100.0	18.0	3.7	25.3	9.1	4.7	13.8	9.7	0.0	0.0	0.0	0.0	5.2	8.9	0.0	1.6
AUTOSPRINT.....	100.0	16.0	3.7	24.3	8.9	4.1	13.6	11.6	0.0	0.0	0.0	0.0	6.7	10.2	0.0	0.9
BELLA.....	100.0	7.8	6.0	15.7	9.3	9.4	16.5	9.3	0.0	0.0	0.0	0.0	4.8	19.7	0.0	1.5
CIAO 2001.....	100.0	17.6	9.0	28.7	10.4	6.5	10.8	4.8	0.0	0.0	0.0	0.0	4.0	6.8	0.0	1.3
CIOE'.....	100.0	33.9	3.3	32.3	4.3	4.1	4.8	6.4	0.0	0.0	0.0	0.0	3.3	6.5	0.0	1.2
CONFIDENZE.....	100.0	7.9	2.0	19.2	5.5	7.7	14.0	7.8	0.0	0.0	0.0	0.0	5.4	28.2	0.0	2.3
DOLLY.....	100.0	28.6	4.7	18.2	3.9	6.6	8.2	12.7	0.0	0.0	0.0	0.0	4.8	9.9	0.0	2.3
DOMENICA DEL CORRIERE.....	100.0	4.7	2.9	13.9	10.5	9.3	14.9	12.0	0.0	0.0	0.0	0.0	5.8	23.4	0.0	2.6
DOMENICA QUIZ.....	100.0	13.9	3.5	16.2	12.2	8.0	11.9	7.9	0.0	0.0	0.0	0.0	4.9	20.5	0.0	1.2
DONNA MODERNA.....	100.0	7.8	1.9	17.8	9.0	7.7	23.4	6.7	0.0	0.0	0.0	0.0	7.6	17.5	0.0	0.6
EPOCA.....	100.0	5.9	6.6	12.1	14.2	12.1	20.3	8.5	0.0	0.0	0.0	0.0	3.8	14.8	0.0	1.8
L'ESPRESSO.....	100.0	8.9	6.2	12.0	17.8	13.7	18.2	7.5	0.0	0.0	0.0	0.0	3.6	10.3	0.0	1.8
EUROPEO.....	100.0	7.1	6.6	12.8	15.4	12.1	17.6	8.8	0.0	0.0	0.0	0.0	3.7	14.0	0.0	1.8
EVA EXPRESS.....	100.0	12.6	4.4	25.8	8.2	5.3	13.8	9.3	0.0	0.0	0.0	0.0	6.6	11.5	0.0	2.5
FAMIGLIA CRISTIANA.....	100.0	9.5	2.3	13.8	7.3	8.8	12.4	10.1	0.0	0.0	0.0	0.0	4.2	29.2	0.0	2.4
GENTE.....	100.0	10.4	3.8	14.1	10.8	7.8	17.4	10.9	0.0	0.0	0.0	0.0	4.5	18.3	0.0	1.9
GIOIA.....	100.0	15.7	5.1	14.2	9.1	5.8	14.3	8.3	0.0	0.0	0.0	0.0	4.6	20.4	0.0	2.5
IL GIORNALINO.....	100.0	25.0	2.0	14.9	7.3	12.2	8.9	12.5	0.0	0.0	0.0	0.0	2.5	14.2	0.0	0.5
GRAND HOTEL.....	100.0	11.3	2.4	22.2	7.3	3.5	12.0	13.4	0.0	0.0	0.0	0.0	4.8	21.0	0.0	2.0
GRAZIA.....	100.0	7.7	6.0	12.2	15.7	9.9	17.5	7.5	0.0	0.0	0.0	0.0	3.5	17.4	0.0	2.6
GUERIN SPORTIVO.....	100.0	20.4	4.7	27.6	8.1	4.1	10.5	8.8	0.0	0.0	0.0	0.0	5.6	9.2	0.0	1.0
GUIDA CUCINA.....	100.0	9.9	3.4	14.3	8.0	9.0	18.6	14.7	0.0	0.0	0.0	0.0	4.8	15.3	0.0	2.0
GUIDA TV.....	100.0	10.1	3.8	19.1	9.3	4.3	14.3	12.0	0.0	0.0	0.0	0.0	5.1	19.1	0.0	2.8
INTIMITA'.....	100.0	11.3	2.8	15.6	6.8	6.5	16.1	10.0	0.0	0.0	0.0	0.0	5.8	24.1	0.0	0.9
INTREPIDO.....	100.0	18.4	4.3	27.4	7.0	4.2	10.4	12.7	0.0	0.0	0.0	0.0	5.3	9.0	0.0	1.2
IL MONDO.....	100.0	4.3	6.8	9.4	32.0	13.0	17.1	4.5	0.0	0.0	0.0	0.0	3.3	8.4	0.0	1.2
MONDO ECONOMICO.....	100.0	4.8	7.3	8.9	32.0	12.2	15.3	7.0	0.0	0.0	0.0	0.0	1.8	9.6	0.0	1.3
IL MONELLO.....	100.0	14.5	3.9	25.6	9.0	3.9	11.1	13.6	0.0	0.0	0.0	0.0	5.5	11.1	0.0	1.8
NOVELLA 2000.....	100.0	15.0	4.2	23.3	7.2	5.3	13.7	10.8	0.0	0.0	0.0	0.0	6.2	13.5	0.0	0.8
OGGI.....	100.0	8.5	3.9	14.4	10.9	7.7	16.4	10.8	0.0	0.0	0.0	0.0	4.2	20.6	0.0	2.5
ONDA TV.....	100.0	13.1	3.9	24.5	7.7	4.6	9.6	11.6	0.0	0.0	0.0	0.0	8.5	15.0	0.0	1.6
PANORAMA.....	100.0	10.2	6.8	13.1	16.9	12.0	18.6	8.5	0.0	0.0	0.0	0.0	3.2	9.2	0.0	1.5
RADIOCORRIERE TV.....	100.0	10.8	5.6	18.0	9.4	7.6	11.6	12.0	0.0	0.0	0.0	0.0	6.2	16.1	0.0	2.7
IL SABATO.....	100.0	10.3	2.9	6.4	18.5	21.3	13.9	6.4	0.0	0.0	0.0	0.0	3.3	14.2	0.0	2.7
SORRISI E CANZONI TV.....	100.0	13.0	4.0	21.1	6.7	4.7	12.3	12.8	0.0	0.0	0.0	0.0	5.6	18.1	0.0	1.7
STOP.....	100.0	9.3	2.5	16.5	6.1	4.7	14.1	13.6	0.0	0.0	0.0	0.0	6.1	25.3	0.0	1.8
TELEPIU'.....	100.0	16.7	4.2	23.1	6.7	4.3	11.5	11.3	0.0	0.0	0.0	0.0	7.0	13.5	0.0	1.7
TELESETTE.....	100.0	13.8	3.3	19.7	6.9	4.8	13.4	12.6	0.0	0.0	0.0	0.0	6.7	16.9	0.0	2.0
TOPOLINO.....	100.0	19.4	4.4	19.8	8.4	7.0	14.8	12.0	0.0	0.0	0.0	0.0	3.8	8.5	0.0	1.8
SUPPLEMENTI																
SETTIMANALI																
SETTE.....	100.0	13.3	6.4	13.3	17.2	9.9	18.2	7.5	0.0	0.0	0.0	0.0	2.4	10.2	0.0	1.8
IL VENERDI'.....	100.0	12.0	7.8	13.2	17.0	12.2	16.8	7.5	0.0	0.0	0.0	0.0	3.4	8.3	0.0	1.7

	Totale	GIOVANILI			SUPERIORI		CENTR. MASCH.		CENTRALI FEMMINILI				MARGINALI			
		Liceali	Delfini	Spettatori	Arrivati	Impegnati	Orga-nizz.	Esecut.	Colleghe	Com-messe	Raffi-nate	Massaie	Avven-tati	Accorti	Appar-tate	Altri
TOTALE POPOLAZIONE	22595	1825	638	3606	1599	1239	2648	2291	0	0	0	0	1170	7163	0	416
MENSILI	100.0	8.1	2.8	16.0	7.1	5.5	11.7	10.1	0.0	0.0	0.0	0.0	5.2	31.7	0.0	1.8
ABITARE.....	100.0	5.4	7.8	8.4	18.0	14.6	20.9	11.0	0.0	0.0	0.0	0.0	5.0	7.4	0.0	1.5
AD.....	100.0	10.7	10.0	8.3	19.5	18.0	18.1	7.1	0.0	0.0	0.0	0.0	4.1	3.4	0.0	0.9
AIRONE.....	100.0	15.0	8.3	13.5	13.1	11.6	18.7	7.8	0.0	0.0	0.0	0.0	2.9	7.5	0.0	1.6
ARCHEO.....	100.0	13.6	9.8	8.4	19.8	16.1	18.0	3.7	0.0	0.0	0.0	0.0	3.9	4.6	0.0	2.3
ASTRA.....	100.0	11.0	11.5	18.3	11.9	9.2	13.6	10.3	0.0	0.0	0.0	0.0	6.6	6.2	0.0	1.4
ATLANTE.....	100.0	13.1	5.8	16.2	9.9	8.6	13.7	12.3	0.0	0.0	0.0	0.0	4.1	14.5	0.0	1.7
AUTO CAPITAL.....	100.0	9.7	7.5	22.2	15.1	7.3	17.2	9.8	0.0	0.0	0.0	0.0	3.8	5.5	0.0	1.9
L'AUTOMOBILE.....	100.0	10.5	3.7	15.0	12.8	10.2	19.0	11.0	0.0	0.0	0.0	0.0	4.7	11.6	0.0	1.6
BELLA ITALIA.....	100.0	9.1	8.4	10.1	15.9	10.9	16.3	7.5	0.0	0.0	0.0	0.0	4.0	15.7	0.0	2.0
BENISSIMO.....	100.0	19.4	6.3	12.8	9.6	8.1	15.0	9.9	0.0	0.0	0.0	0.0	4.4	10.4	0.0	4.1
BRAVA CASA.....	100.0	6.1	5.3	10.1	15.3	13.9	25.7	10.2	0.0	0.0	0.0	0.0	5.6	6.3	0.0	1.5
CAPITAL.....	100.0	8.7	7.0	9.9	22.6	12.5	19.4	7.3	0.0	0.0	0.0	0.0	3.7	7.5	0.0	1.3
CASAVIVA.....	100.0	3.7	4.6	10.2	16.0	13.7	22.7	13.5	0.0	0.0	0.0	0.0	5.3	8.5	0.0	1.7
100 COSE.....	100.0	17.7	13.5	17.4	8.4	5.5	14.8	7.1	0.0	0.0	0.0	0.0	2.2	9.2	0.0	4.2
CIAK.....	100.0	21.6	9.8	27.5	6.8	4.9	11.2	7.9	0.0	0.0	0.0	0.0	3.5	5.1	0.0	1.5
CLASS.....	100.0	9.5	11.2	14.4	26.9	10.4	16.8	4.3	0.0	0.0	0.0	0.0	2.1	3.9	0.0	0.6
CONSIGLI PRATICI.....	100.0	3.3	0.7	17.6	3.9	3.9	14.7	12.4	0.0	0.0	0.0	0.0	7.8	32.3	0.0	3.4
CORTO MALTESE.....	100.0	12.7	16.2	13.5	13.7	9.3	24.5	2.7	0.0	0.0	0.0	0.0	4.0	3.0	0.0	0.4
COSMOPOLITAN.....	100.0	10.6	8.8	16.2	15.2	9.3	15.8	10.1	0.0	0.0	0.0	0.0	3.2	7.8	0.0	3.0
LA CUCINA ITALIANA.....	100.0	3.3	2.4	9.4	16.0	10.9	13.9	14.6	0.0	0.0	0.0	0.0	4.0	20.9	0.0	4.6
ELLE.....	100.0	13.1	9.1	16.3	10.0	7.5	16.5	7.6	0.0	0.0	0.0	0.0	6.2	11.6	0.0	2.1
ESPANSIONE.....	100.0	6.6	9.4	4.6	29.4	19.7	14.3	5.3	0.0	0.0	0.0	0.0	0.6	9.1	0.0	1.0
FOTOGRAFARE.....	100.0	5.5	6.9	13.4	15.3	11.8	19.6	10.7	0.0	0.0	0.0	0.0	6.5	7.7	0.0	2.5
FRIGIDAIRE.....	100.0	9.3	17.6	24.4	9.5	7.1	13.1	6.3	0.0	0.0	0.0	0.0	4.1	6.3	0.0	2.3
GARDENIA.....	100.0	7.6	6.5	13.4	16.5	13.9	20.1	3.8	0.0	0.0	0.0	0.0	4.4	10.8	0.0	2.9
GENTE MESE.....	100.0	14.8	3.5	19.4	9.7	7.1	16.2	10.4	0.0	0.0	0.0	0.0	4.9	12.1	0.0	2.0
GENTE MONEY.....	100.0	8.9	5.7	13.8	23.5	12.0	18.5	6.7	0.0	0.0	0.0	0.0	2.6	6.6	0.0	1.7
GENTE MOTORI.....	100.0	11.1	3.7	21.0	9.5	6.6	15.1	13.6	0.0	0.0	0.0	0.0	5.4	11.8	0.0	2.0
GENTE VIAGGI.....	100.0	9.0	7.2	17.1	14.8	9.2	17.9	11.1	0.0	0.0	0.0	0.0	4.5	8.0	0.0	1.4
INSIEME.....	100.0	2.1	4.6	13.4	14.2	10.3	26.1	10.8	0.0	0.0	0.0	0.0	9.0	7.6	0.0	1.9
JESUS.....	100.0	12.2	3.9	12.5	10.2	22.6	11.9	4.4	0.0	0.0	0.0	0.0	1.5	18.7	0.0	2.1
LEI.....	100.0	14.6	11.4	18.8	9.6	9.6	10.2	9.5	0.0	0.0	0.0	0.0	2.5	13.1	0.0	0.7
LINUS.....	100.0	25.1	10.0	17.4	11.8	6.8	13.9	6.7	0.0	0.0	0.0	0.0	3.8	3.2	0.0	1.4
MADRE.....	100.0	4.4	3.2	15.4	7.6	10.6	17.6	11.3	0.0	0.0	0.0	0.0	0.4	27.1	0.0	2.4
MANI DI FATA.....	100.0	6.7	4.0	18.2	8.6	11.4	13.1	9.4	0.0	0.0	0.0	0.0	4.6	21.2	0.0	2.8
MARIE CLAIRE-DONNAPIU'.....	100.0	7.8	9.3	12.1	13.8	15.1	16.8	12.3	0.0	0.0	0.0	0.0	4.1	6.9	0.0	1.8
MAX.....	100.0	23.2	15.2	24.7	9.8	4.1	12.0	4.3	0.0	0.0	0.0	0.0	3.0	2.8	0.0	0.9
MESSAGGERO DI S.ANTONIO.....	100.0	5.8	1.7	15.3	7.2	8.7	13.1	10.2	0.0	0.0	0.0	0.0	5.7	30.1	0.0	2.3
LA MIA BOUTIQUE.....	100.0	4.6	4.3	25.8	9.2	2.0	14.1	15.6	0.0	0.0	0.0	0.0	6.4	15.2	0.0	3.0
LA MIA CASA.....	100.0	6.2	3.1	12.0	8.9	8.4	17.2	16.1	0.0	0.0	0.0	0.0	6.2	20.1	0.0	1.8
MILLEIDEE.....	100.0	9.6	4.0	11.9	9.6	7.8	17.9	12.7	0.0	0.0	0.0	0.0	5.0	18.8	0.0	2.7
MODA.....	100.0	12.4	7.1	18.3	10.5	4.8	11.2	10.5	0.0	0.0	0.0	0.0	6.2	17.0	0.0	1.9
MUSIC.....	100.0	20.2	8.3	29.2	6.5	2.2	9.8	5.2	0.0	0.0	0.0	0.0	6.9	9.0	0.0	2.7
NATURA OGGI.....	100.0	13.0	5.7	13.0	11.5	7.4	14.7	10.3	0.0	0.0	0.0	0.0	3.8	16.8	0.0	3.9
PER LUI.....	100.0	21.8	12.7	33.2	5.3	3.0	9.5	4.3	0.0	0.0	0.0	0.0	4.7	4.3	0.0	1.3
PESCARRE.....	100.0	10.1	2.7	19.1	8.6	5.5	15.3	12.4	0.0	0.0	0.0	0.0	7.0	16.2	0.0	3.1
PHOTO ITALIA.....	100.0	9.1	12.3	18.0	16.2	8.0	14.6	10.4	0.0	0.0	0.0	0.0	5.1	4.9	0.0	1.3
IL PIACERE.....	100.0	7.7	8.1	13.6	20.2	14.5	19.0	5.2	0.0	0.0	0.0	0.0	3.3	7.4	0.0	1.0
PLAYMEN.....	100.0	4.5	3.3	19.7	9.4	8.7	16.0	14.2	0.0	0.0	0.0	0.0	6.5	16.3	0.0	1.4
QUATTORRUOTE.....	100.0	11.4	4.0	19.7	9.7	6.9	16.2	12.3	0.0	0.0	0.0	0.0	5.3	12.6	0.0	1.9
QUATTRO ZAMPE.....	100.0	13.4	8.6	11.3	11.6	8.7	19.5	10.7	0.0	0.0	0.0	0.0	3.9	9.6	0.0	2.8
QUI TOURING.....	100.0	7.8	5.7	8.1	21.2	14.0	22.6	7.7	0.0	0.0	0.0	0.0	2.1	9.5	0.0	1.3
RAKAM.....	100.0	6.8	3.4	11.5	18.6	13.4	20.9	10.5	0.0	0.0	0.0	0.0	1.0	11.6	0.0	2.4
ROCKSTAR.....	100.0	22.9	12.7	33.1	5.4	3.6	8.3	5.7	0.0	0.0	0.0	0.0	3.8	3.8	0.0	0.7
SALE E PEPE.....	100.0	8.9	7.4	9.4	13.7	9.9	29.6	9.8	0.0	0.0	0.0	0.0	1.3	7.8	0.0	2.2
SALVE.....	100.0	8.2	6.2	12.9	14.7	12.5	20.0	11.8	0.0	0.0	0.0	0.0	3.8	7.6	0.0	2.3
SCIENZA 2000.....	100.0	14.0	7.1	10.0	14.3	12.8	11.7	5.3	0.0	0.0	0.0	0.0	6.7	15.5	0.0	2.6
SCIENZA E VITA NUOVA.....	100.0	15.7	7.1	15.8	10.0	12.2	16.6	8.9	0.0	0.0	0.0	0.0	3.4	8.9	0.0	1.3
LE SCIENZE.....	100.0	16.0	6.9	10.3	13.7	15.2	15.5	4.4	0.0	0.0	0.0	0.0	4.1	11.9	0.0	1.8
SELEZIONE DAL R.DIGEST.....	100.0	8.5	4.0	14.7	10.8	10.0	15.2	12.2	0.0	0.0	0.0	0.0	5.0	17.3	0.0	2.3
SPEAK UP.....	100.0	23.6	10.2	14.1	14.1	10.9	14.8	5.6	0.0	0.0	0.0	0.0	4.1	2.0	0.0	0.5
STARBENE.....	100.0	6.0	5.5	14.8	11.8	10.7	20.9	12.4	0.0	0.0	0.0	0.0	4.3	10.8	0.0	2.9
STORIA ILLUSTRATA.....	100.0	9.7	4.1	7.7	13.6	15.9	14.9	8.4	0.0	0.0	0.0	0.0	4.2	19.6	0.0	1.7
SUPER GOL.....	100.0	19.3	2.2	28.4	6.2	3.5	7.4	11.7	0.0	0.0	0.0	0.0	5.7	13.9	0.0	1.7
TUTTI FOTOGRAFI.....	100.0	8.0	5.2	14.4	15.6	11.5	15.2	11.4	0.0	0.0	0.0	0.0	5.1	11.6	0.0	2.1
TUTTO CUCINA.....	100.0	7.3	1.6	16.8	8.2	5.7	9.5	16.9	0.0	0.0	0.0	0.0	6.3	25.4	0.0	2.3
TUTTO MOTO.....	100.0	23.7	4.4	26.3	5.8	3.7	10.6	10.0	0.0	0.0	0.0	0.0	5.2	9.0	0.0	1.3
TUTTO MUSICA E SPETTACOLO.....	100.0	28.9	5.6	30.7	5.1	3.3	7.8	7.0	0.0	0.0	0.0	0.0	4.5	5.8	0.0	1.4
TUTTO TURISMO.....	100.0	5.7	7.5	15.8												

	Totale	GIOVANILI			SUPERIORI		CENTR. MASCH.		CENTRALI FEMMINILI				MARGINALI			
		Liceali	Delfini	Spettatori	Arrivati	Impegnati	Organizzati	Esecut.	Colleghe	Commesse	Raffinate	Massale	Avventati	Accorti	Apparati	Altri
TOTALE POPOLAZIONE	22595	1825	638	3606	1599	1239	2648	2291	0	0	0	0	1170	7163	0	416
% COMPOSIZIONE	100.0	8.1	2.8	16.0	7.1	5.5	11.7	10.1	0.0	0.0	0.0	0.0	5.2	31.7	0.0	1.8
PERIODICI	100.0	126	125	109	125	125	122	110					94	65		113
SETTIMANALI	100.0	134	134	108	126	125	123	108					92	64		112
AMICA.....	100.0	148	302	94	177	164	126	82					87	45		59
ANNA.....	100.0	137	242	95	199	170	131	95					58	35		253
AUTO OGGI.....	100.0	223	131	158	128	86	117	96					100	28		88
AUTOSPRINT.....	100.0	198	131	152	126	76	116	114					129	32		48
BELLA.....	100.0	97	214	98	132	172	141	92					92	62		79
CIAO 2001.....	100.0	218	318	180	147	119	92	48					77	21		72
CIOE'.....	100.0	419	117	202	60	74	41	64					64	20		67
CONFIDENZE.....	100.0	97	72	120	77	140	119	77					105	89		124
DOLLY.....	100.0	354	167	114	56	121	70	125					93	31		124
DOMENICA DEL CORRIERE.....	100.0	58	102	87	148	169	127	119					111	74		142
DOMENICA QUIZ.....	100.0	172	123	102	172	145	102	78					94	65		64
DONNA MODERNA.....	100.0	97	69	111	127	141	200	66					146	55		33
EPOCA.....	100.0	73	233	76	201	221	173	84					74	47		97
L'ESPRESSO.....	100.0	110	220	75	252	249	155	74					70	32		96
EUROPEO.....	100.0	88	234	80	217	222	150	87					71	44		99
EVA EXPRESS.....	100.0	156	157	162	115	98	117	92					127	36		138
FAMIGLIA CRISTIANA.....	100.0	117	81	87	103	160	106	100					81	92		132
GENTE.....	100.0	129	133	89	152	143	148	107					88	58		104
GIOIA.....	100.0	195	179	89	128	106	122	82					89	64		136
IL GIORNALINO.....	100.0	310	71	94	103	223	76	123					47	45		29
GRAND HOTEL.....	100.0	140	85	139	103	64	103	132					93	66		109
GRAZIA.....	100.0	95	211	77	222	181	149	74					68	55		139
GUERIN SPORTIVO.....	100.0	253	167	173	115	74	90	87					107	29		53
GUIDA CUCINA.....	100.0	123	119	90	113	165	159	145					93	48		107
GUIDA TV.....	100.0	125	136	120	132	79	122	119					98	60		152
INTIMITA'.....	100.0	140	98	98	97	119	137	99					113	76		50
INTREPIDO.....	100.0	228	152	172	100	76	88	125					103	28		66
IL MONDO.....	100.0	53	242	59	452	237	146	45					64	26		68
MONDO ECONOMICO.....	100.0	59	257	56	453	222	130	69					34	30		68
IL MONELLO.....	100.0	180	137	160	127	72	95	134					106	35		98
NOVELLA 2000.....	100.0	186	150	146	102	96	117	107					120	42		44
OGGI.....	100.0	105	138	90	154	141	140	107					81	65		136
ONDA TV.....	100.0	162	139	153	108	84	82	114					164	47		85
PANORAMA.....	100.0	126	240	82	238	219	158	84					63	29		83
RADIOCORRIERE TV.....	100.0	134	197	113	133	138	99	118					121	51		146
IL SABATO.....	100.0	127	103	40	262	389	118	64					64	45		148
SORRISI E CANZONI TV.....	100.0	161	141	132	95	86	105	126					109	57		90
STOP.....	100.0	115	90	104	87	85	120	134					118	80		96
TELEPIU'.....	100.0	207	150	145	95	79	98	111					135	43		90
TELESETTE.....	100.0	171	117	123	97	87	114	124					129	53		106
TOPOLINO.....	100.0	241	156	124	119	127	127	119					74	27		96
SUPPLEMENTI																
SETTIMANALI																
SETTE.....	100.0	164	225	83	243	180	155	74					46	32		97
IL VENERDI'.....	100.0	149	275	82	241	223	143	74					65	26		93

	Totale	GIOVANILI			SUPERIORI		CENTR. MASCH.		CENTRALI FEMMINILI				MARGINALI			Altri
		Liceali	Delfini	Spettatori	Arrivati	Impegnati	Organizz.	Esecut.	Colleghe	Commesse	Raffinate	Massaie	Avventali	Accorti	Apparlate	
TOTALE POPOLAZIONE	22595	1825	638	3606	1599	1239	2648	2291	0	0	0	0	1170	7163	0	416
% COMPOSIZIONE	100.0	8.1	2.8	16.0	7.1	5.5	11.7	10.1	0.0	0.0	0.0	0.0	5.2	31.7	0.0	1.8
MENSILI	100.0	145	151	115	145	142	132	110					92	45		107
ABITARE.....	100.0	67	277	53	254	266	178	109					97	23		82
AD.....	100.0	132	353	52	275	329	155	70					79	11		49
AIRONE.....	100.0	185	294	85	185	211	160	77					56	24		85
ARCHEO.....	100.0	168	346	52	280	293	154	36					75	14		125
ASTRA.....	100.0	136	407	115	168	168	116	102					128	20		74
ATLANTE.....	100.0	163	204	102	140	157	117	121					80	46		94
AUTO CAPITAL.....	100.0	121	265	139	213	133	147	97					73	17		103
L'AUTOMOBILE.....	100.0	129	131	94	182	186	162	108					90	37		88
BELLA ITALIA.....	100.0	113	296	63	225	199	139	74					78	50		111
BENISSIMO.....	100.0	240	221	80	136	148	128	98					86	33		220
BRAVA CASA.....	100.0	76	187	63	216	253	219	100					108	20		80
CAPITAL.....	100.0	108	249	62	320	227	166	72					71	24		72
CASAVIVA.....	100.0	46	163	64	227	250	193	133					103	27		90
100 COSE.....	100.0	219	477	109	119	100	126	70					43	29		228
CIAK.....	100.0	268	348	172	97	90	96	78					68	16		82
CLASS.....	100.0	117	396	90	380	190	143	43					41	12		30
CONSIGLI PRATICI.....	100.0	41	26	110	56	70	125	122					151	102		183
CORTO MALTESE.....	100.0	158	574	85	193	169	209	26					77	10		23
COSMOPOLITAN.....	100.0	131	313	102	214	170	135	99					61	24		163
LA CUCINA ITALIANA.....	100.0	41	84	59	226	199	118	144					77	66		248
ELLE.....	100.0	162	322	102	142	136	141	75					119	37		116
ESPANSIONE.....	100.0	82	332	29	416	359	122	52					12	29		52
FOTOGRAFARE.....	100.0	68	243	84	217	216	167	106					126	24		136
FRIGIDAIRE.....	100.0	115	622	153	135	130	112	62					78	20		126
GARDENIA.....	100.0	95	232	84	234	253	171	38					86	34		157
GENTE MESE.....	100.0	183	123	121	137	130	138	103					94	38		108
GENTE MONEY.....	100.0	110	203	86	332	218	158	66					51	21		91
GENTE MOTORI.....	100.0	138	132	132	135	121	129	134					105	37		111
GENTE VIAGGI.....	100.0	111	254	107	209	167	152	109					87	25		75
INSIEME.....	100.0	26	161	84	201	188	223	107					174	24		103
JESUS.....	100.0	150	137	79	144	411	102	44					30	59		115
LEI.....	100.0	181	404	118	136	175	87	94					48	41		36
LINUS.....	100.0	311	354	109	167	125	118	66					73	10		73
MADRE.....	100.0	54	112	97	108	193	150	112					8	85		128
MANI DI FATA.....	100.0	83	141	114	121	207	112	92					90	67		150
MARIE CLAIRE-DONNAPIU'.....	100.0	97	330	76	195	275	143	122					79	22		96
MAX.....	100.0	287	537	154	139	76	102	42					59	9		50
MESSAGGERO DI S.ANTONIO.....	100.0	72	60	96	101	159	112	100					111	95		125
LA MIA BOUTIQUE.....	100.0	57	151	162	129	36	120	154					124	48		165
LA MIA CASA.....	100.0	77	111	75	125	153	146	159					119	63		98
MILLEIDEE.....	100.0	118	140	75	136	142	153	125					97	59		146
MODA.....	100.0	154	250	115	148	87	96	104					120	54		103
MUSIC.....	100.0	250	294	183	92	40	84	51					132	28		145
NATURA OGGI.....	100.0	161	201	82	163	135	125	101					73	53		212
PER LUI.....	100.0	270	448	208	75	54	81	42					90	13		70
PESCARO.....	100.0	125	96	120	122	100	131	122					135	51		168
PHOTO ITALIA.....	100.0	113	435	113	229	146	125	102					99	16		71
IL PIACERE.....	100.0	95	286	85	285	265	162	52					64	23		52
PLAYMEN.....	100.0	56	116	124	132	158	137	140					126	51		76
QUATTORRUOTE.....	100.0	141	143	123	137	126	138	122					102	40		103
QUATTRO ZAMPE.....	100.0	165	303	70	164	159	166	106					76	30		151
QUI TOURING.....	100.0	97	200	51	299	256	193	76					40	30		70
RAKAM.....	100.0	84	120	72	263	244	178	103					20	37		128
ROCKSTAR.....	100.0	284	448	207	76	67	71	56					73	12		38
SALE E PEPE.....	100.0	111	260	59	193	181	253	97					24	25		119
SALVE.....	100.0	101	219	81	207	228	171	116					74	24		125
SCIENZA 2000.....	100.0	174	251	63	202	233	99	52					130	49		143
SCIENZA E VITA NUOVA.....	100.0	195	251	99	141	222	141	88					67	28		73
LE SCIENZE.....	100.0	199	244	65	194	278	132	44					79	38		99
SELEZIONE DAL R.DIGEST.....	100.0	105	140	92	153	183	130	120					96	55		125
SPEAK UP.....	100.0	293	360	89	199	199	126	56					80	6		25
STARBENE.....	100.0	74	193	93	167	196	178	122					82	34		159
STORIA ILLUSTRATA.....	100.0	120	147	48	193	290	128	83					81	62		93
SUPER GOL.....	100.0	240	78	178	88	64	63	115					110	44		93
TUTTI FOTOGRAFI.....	100.0	99	185	90	221	209	130	112					99	36		112
TUTTO CUCINA.....	100.0	90	55	105	116	104	81	167					121	80		126
TUTTO MOTO.....	100.0	293	157	165	81	67	90	99					101	28		70
TUTTO MUSICA E SPETTACOLO.....	100.0	358	197	193	72	59	67	69					86	18		77
TUTTO TURISMO.....	100.0	71	265	99	194	172	129	124					88	43		107
TUTTO UNCINETTO.....	100.0	101	179	65	95	125	139	181					155	60		76
VITAL.....	100.0	144	411	120	190	255	113	71					23	23		54
WEEKEND.....	100.0	60	398	87	265	193	152	86					68	29		83
ZOOM.....	100.0	38	291	124	251	198	160	81					117	21		24
DIANA (QUINDICINALE).....	100.0	89	204	89	149	142	130	123					170	53		69
STARTER(QUINDICINALE).....	100.0	140	224	195	124	87	112	103					121	20		74

	Totale	GIOVANILI			SUPERIORI		CENTR. MASCH.		CENTRALI FEMMINILI				MARGINALI			
		Liceali	Delfini	Spetta- tori	Arrivati	Impe- gnati	Orga- nizz.	Esecut.	Colleghe	Com- messe	Raffi- nato	Massale	Avven- tati	Accorti	Appar- tate	Altri
TOTALE POPOLAZIONE	24451	1693	656	0	851	574	0	0	2390	1768	1242	2501	788	0	11277	711
PERIODICI	18277	1613	610	0	757	538	0	0	2231	1565	1131	2171	603	0	6394	662
SETTIMANALI	16227	1486	562	0	686	483	0	0	1975	1386	1041	1921	533	0	5537	619
AMICA.....	1638	164	126	0	127	77	0	0	280	148	117	158	42	0	317	81
ANNA.....	1431	148	81	0	101	49	0	0	240	138	94	169	48	0	296	68
AUTO OGGI.....	176	35	10	0	11	4	0	0	29	22	10	14	3	0	25	13
AUTOSPRINT.....	139	11	6	0	11	10	0	0	23	18	10	14	3	0	23	9
BELLA.....	1542	120	45	0	80	50	0	0	245	155	118	201	47	0	413	69
CIAO 2001.....	69	21	7	0	2	0	0	0	8	8	1	4	0	0	8	9
CIOE'.....	893	344	25	0	21	10	0	0	68	112	16	79	20	0	145	52
CONFIDENZE.....	1005	63	27	0	46	26	0	0	105	102	62	163	40	0	330	40
DOLLY.....	423	150	17	0	12	3	0	0	36	61	5	37	11	0	54	37
DOMENICA DEL CORRIERE.....	512	42	21	0	43	31	0	0	70	17	62	44	13	0	148	19
DOMENICA QUIZ.....	262	29	13	0	11	14	0	0	34	35	25	34	8	0	51	7
DONNA MODERNA.....	975	111	53	0	49	41	0	0	213	106	67	98	30	0	137	70
EPOCA.....	503	45	37	0	47	31	0	0	73	33	54	51	9	0	105	18
L'ESPRESSO.....	1125	146	104	0	122	80	0	0	219	84	78	92	22	0	135	44
EUROPEO.....	355	37	31	0	37	28	0	0	53	22	33	31	5	0	64	14
EVA EXPRESS.....	709	62	25	0	34	15	0	0	122	75	53	98	27	0	160	38
FAMIGLIA CRISTIANA.....	3301	264	77	0	115	120	0	0	360	206	226	340	82	0	1421	89
GENTE.....	2862	236	91	0	158	119	0	0	408	235	247	346	98	0	819	105
GIOIA.....	1951	198	108	0	116	80	0	0	305	170	132	218	56	0	476	94
IL GIORNALINO.....	295	55	2	0	12	11	0	0	31	15	8	42	3	0	106	11
GRAND HOTEL.....	1504	110	36	0	32	19	0	0	132	195	62	227	63	0	554	74
GRAZIA.....	1712	146	97	0	137	85	0	0	301	142	146	173	44	0	365	75
GUERIN SPORTIVO.....	85	14	5	0	8	1	0	0	13	5	4	16	4	0	13	2
GUIDA CUCINA.....	803	44	37	0	43	26	0	0	149	96	53	117	33	0	166	37
GUIDA TV.....	981	91	42	0	49	21	0	0	134	82	75	108	39	0	306	34
INTIMITA'.....	1238	89	26	0	41	25	0	0	152	116	68	195	48	0	440	38
INTREPIDO.....	263	29	17	0	13	8	0	0	39	28	10	42	11	0	52	15
IL MONDO.....	52	7	4	0	7	2	0	0	14	1	5	4	2	0	4	3
MONDO ECONOMICO.....	59	4	2	0	10	3	0	0	10	3	7	4	4	0	10	2
IL MONELLO.....	276	30	18	0	17	10	0	0	50	29	12	39	14	0	40	19
NOVELLA 2000.....	1356	111	36	0	55	34	0	0	176	153	87	195	58	0	388	62
OGGI.....	2478	205	87	0	155	97	0	0	356	208	211	286	67	0	713	92
ONDA TV.....	407	67	18	0	15	8	0	0	38	49	14	47	14	0	118	20
PANORAMA.....	1322	159	112	0	119	104	0	0	270	88	110	108	36	0	161	55
RADIOCORRIERE TV.....	723	72	32	0	40	24	0	0	75	47	40	94	28	0	244	27
IL SABATO.....	79	13	6	0	5	5	0	0	8	4	7	4	2	0	21	4
SORRISI E CANZONI TV.....	6052	657	199	0	197	123	0	0	694	633	274	788	227	0	1985	274
STOP.....	970	63	24	0	43	15	0	0	107	89	56	123	29	0	396	24
TELEPIU'.....	788	105	21	0	20	12	0	0	62	97	35	127	35	0	247	27
TELESETTE.....	1392	140	63	0	38	29	0	0	193	141	81	154	61	0	446	46
TOPOLINO.....	1313	204	77	0	77	49	0	0	206	131	81	169	38	0	225	54
SUPPLEMENTI																
SETTIMANALI																
SETTE.....	1287	168	108	0	151	80	0	0	201	78	158	114	26	0	137	66
IL VENERDI'.....	1906	260	160	0	192	149	0	0	379	129	188	166	35	0	176	70

	Totale	GIOVANILI			SUPERIORI		CENTR. MASCH.		CENTRALI FEMMINILI				MARGINALI			
		Liceali	Delfini	Spettatori	Arrivati	Impegnati	Organizzati	Esecut.	Colleghe	Commesse	Raffinate	Massale	Avventati	Accorti	Appaltate	Altri
TOTALE POPOLAZIONE	24451	1693	656	0	851	574	0	0	2390	1768	1242	2501	788	0	11277	711
MENSILI	12375	1331	529	0	594	463	0	0	1805	1118	821	1481	389	0	3309	535
ABITARE.....	337	27	27	0	42	25	0	0	62	25	30	33	11	0	40	16
AD.....	226	23	28	0	27	27	0	0	51	14	12	10	4	0	15	15
AIRONE.....	787	121	74	0	75	74	0	0	144	42	61	36	24	0	87	48
ARCHEO.....	141	23	21	0	15	18	0	0	17	7	11	7	4	0	11	8
ASTRA.....	659	105	68	0	50	28	0	0	106	55	40	48	16	0	92	52
ATLANTE.....	223	30	20	0	24	16	0	0	32	18	10	19	6	0	37	9
AUTO CAPITAL.....	80	11	5	0	6	3	0	0	10	9	6	12	2	0	13	3
L'AUTOMOBILE.....	443	46	20	0	34	30	0	0	63	38	38	48	19	0	81	26
BELLA ITALIA.....	274	29	28	0	26	32	0	0	60	20	17	21	2	0	24	15
BENISSIMO.....	1701	164	59	0	83	45	0	0	243	162	119	262	68	0	418	79
BRAVA CASA.....	676	43	39	0	57	41	0	0	154	46	56	71	27	0	113	29
CAPITAL.....	389	40	31	0	45	29	0	0	66	20	32	34	15	0	54	24
CASAVIVA.....	1066	86	63	0	88	62	0	0	234	88	86	123	34	0	162	41
100 COSE.....	612	121	67	0	42	25	0	0	99	75	19	47	16	0	52	50
CIAK.....	707	170	72	0	39	32	0	0	98	77	23	63	23	0	57	54
CLASS.....	128	15	22	0	15	15	0	0	26	10	7	8	2	0	3	5
CONSIGLI PRATICI.....	252	18	10	0	16	7	0	0	31	32	14	35	10	0	71	9
CORTO MALTESE.....	37	4	11	0	3	4	0	0	5	1	3	2	1	0	3	1
COSMOPOLITAN.....	639	91	69	0	52	38	0	0	116	69	28	54	15	0	48	58
LA CUCINA ITALIANA.....	674	33	28	0	47	25	0	0	69	50	57	81	25	0	211	28
ELLE.....	456	88	42	0	35	23	0	0	65	37	33	29	8	0	65	30
ESPANSIONE.....	49	1	1	0	5	6	0	0	10	2	3	5	4	0	7	6
FOTOGRAFARE.....	261	24	26	0	23	18	0	0	57	19	13	20	7	0	43	11
FRIGIDAIRE.....	47	4	4	0	6	6	0	0	7	2	3	4	1	0	5	3
GARDENIA.....	360	27	25	0	31	16	0	0	80	25	39	35	19	0	49	14
GENTE MESE.....	1595	225	77	0	91	71	0	0	214	170	98	182	58	0	338	71
GENTE MONEY.....	91	5	7	0	10	6	0	0	12	9	8	12	2	0	15	5
GENTE MOTORI.....	807	105	54	0	53	33	0	0	131	93	40	99	23	0	141	34
GENTE VIAGGI.....	839	92	85	0	90	55	0	0	143	82	56	74	27	0	96	39
INSIEME.....	897	47	36	0	50	44	0	0	202	92	65	147	36	0	144	33
JESUS.....	182	20	10	0	10	9	0	0	24	15	15	19	2	0	51	8
LEI.....	627	121	69	0	43	29	0	0	97	80	22	44	24	0	56	41
LINUS.....	307	67	37	0	25	19	0	0	40	21	23	20	5	0	33	17
MADRE.....	339	22	13	0	15	17	0	0	47	28	20	45	14	0	103	19
MANI DI FATA.....	1484	103	31	0	55	48	0	0	210	128	94	203	58	0	507	46
MARIE CLAIRE-DONNAPIU'.....	534	76	57	0	44	34	0	0	113	47	33	35	8	0	52	35
MAX.....	421	104	62	0	29	18	0	0	58	40	8	26	7	0	30	40
MESSAGGERO DI S.ANTONIO.....	1563	82	42	0	40	40	0	0	151	121	81	158	49	0	749	49
LA MIA BOUTIQUE.....	621	66	26	0	27	23	0	0	96	71	34	85	28	0	131	35
LA MIA CASA.....	337	25	16	0	30	20	0	0	43	30	26	43	15	0	77	13
MILLEIDEE.....	1844	134	71	0	120	81	0	0	311	161	141	244	62	0	451	70
MODA.....	1712	250	121	0	98	62	0	0	251	172	70	162	68	0	370	87
MUSIC.....	215	81	11	0	8	6	0	0	19	32	2	12	4	0	28	12
NATURA OGGI.....	293	40	29	0	21	21	0	0	53	22	11	32	5	0	46	13
PER LUI.....	234	51	31	0	19	4	0	0	40	32	4	18	5	0	16	15
PESCARE.....	158	10	6	0	15	9	0	0	20	12	6	24	14	0	34	9
PHOTO ITALIA.....	100	12	13	0	9	10	0	0	13	5	5	8	4	0	12	9
IL PIACERE.....	125	9	15	0	11	19	0	0	23	10	7	12	2	0	10	7
PLAYMEN.....	11	0	1	0	3	0	0	0	0	1	0	2	1	0	2	0
QUATTORRUOTE.....	1661	191	86	0	107	80	0	0	308	184	121	181	49	0	274	80
QUATTRO ZAMPE.....	377	58	23	0	40	25	0	0	74	20	37	25	12	0	47	16
QUI TOURING.....	516	35	40	0	67	50	0	0	108	26	75	25	7	0	56	27
RAKAM.....	883	48	27	0	58	53	0	0	177	60	91	118	20	0	198	32
ROCKSTAR.....	188	61	16	0	7	2	0	0	20	24	4	15	2	0	19	18
SALE E PEPE.....	691	48	32	0	44	31	0	0	144	65	53	77	25	0	137	34
SALVE.....	650	34	43	0	62	36	0	0	151	56	46	71	25	0	90	34
SCIENZA 2000.....	76	8	5	0	4	3	0	0	12	7	2	9	4	0	20	2
SCIENZA E VITA NUOVA.....	219	22	20	0	14	17	0	0	39	11	19	33	13	0	26	5
LE SCIENZE.....	200	31	17	0	17	24	0	0	34	9	9	20	2	0	30	7
SELEZIONE DAL R.DIGEST.....	1703	173	97	0	103	77	0	0	223	145	151	199	65	0	405	65
SPEAK UP.....	229	77	36	0	13	11	0	0	32	20	6	11	2	0	11	11
STARBENE.....	739	49	44	0	55	26	0	0	132	80	50	88	27	0	159	30
STORIA ILLUSTRATA.....	196	15	11	0	18	27	0	0	27	12	17	17	7	0	38	7
SUPER GOL.....	135	24	5	0	7	7	0	0	12	16	4	16	5	0	26	12
TUTTI FOTOGRAFI.....	47	6	6	0	3	3	0	0	3	5	1	7	3	0	9	2
TUTTO CUCINA.....	847	51	26	0	35	21	0	0	103	94	45	130	52	0	273	18
TUTTO MOTO.....	380	70	21	0	23	11	0	0	54	56	18	43	7	0	58	20
TUTTO MUSICA E SPETTACOLO.....	1427	445	82	0	43	25	0	0	156	185	30	111	38	0	196	116
TUTTO TURISMO.....	281	22	32	0	33	19	0	0	42	30	16	22	4	0	38	23
TUTTO UNCINETTO.....	1395	82	23	0	47	38	0	0	150	157	70	200	52	0	524	52
VITAL.....	262	36	37	0	21	6	0	0	60	33	9	18	6	0	16	19
WEEKEND.....	104	8	13	0	14	13	0	0	20	4	6	8	5	0	9	4
ZOOM.....	19	2	4	0	2	1	0	0	3	2	0	1	0	0	1	4
DIANA (QUINDICINALE).....	148	16	2	0	15	6	0	0	20	19	5	16	8	0	35	7
STARTER(QUINDICINALE).....	45	6	2	0	4	1	0	0	7	6	1	8	2	0	4	4

	Totale	GIOVANILI			SUPERIORI		CENTR. MASCH.		CENTRALI FEMMINILI				MARGINALI			
		Liceali	Delfini	Spettatori	Arrivati	Impegnati	Organizz.	Esecut.	Colleghe	Commesse	Raffinate	Massaie	Avventali	Accorti	Apparate	Altri
TOTALE POPOLAZIONE	24451	1693	656	0	851	574	0	0	2390	1768	1242	2501	788	0	11277	711
PERIODICI	100.0	6.9	2.7	0.0	3.5	2.3	0.0	0.0	9.8	7.2	5.1	10.2	3.2	0.0	46.1	2.9
SETTIMANALI	100.0	8.8	3.3	0.0	4.1	2.9	0.0	0.0	12.2	8.6	6.2	11.9	3.3	0.0	35.0	3.6
AMICA.....	100.0	10.0	7.7	0.0	7.7	4.7	0.0	0.0	17.1	9.1	7.1	9.7	2.6	0.0	19.4	4.9
ANNA.....	100.0	10.3	5.7	0.0	7.0	3.4	0.0	0.0	16.8	9.7	6.6	11.8	3.3	0.0	20.7	4.7
AUTO OGGI.....	100.0	19.7	5.7	0.0	6.5	2.2	0.0	0.0	16.3	12.8	5.5	7.9	1.7	0.0	14.2	7.6
AUTOSPRINT.....	100.0	8.3	4.6	0.0	7.7	7.2	0.0	0.0	16.3	12.7	7.2	10.0	2.4	0.0	16.9	6.7
BELLA.....	100.0	7.8	2.9	0.0	5.2	3.2	0.0	0.0	15.9	10.0	7.6	13.0	3.0	0.0	26.8	4.4
CIAO 2001.....	100.0	30.2	10.7	0.0	3.6	0.3	0.0	0.0	11.2	11.3	1.5	6.4	0.6	0.0	11.2	12.9
CIOE'.....	100.0	38.5	2.8	0.0	2.4	1.1	0.0	0.0	7.6	12.6	1.7	8.9	2.3	0.0	16.3	5.8
CONFIDENZE.....	100.0	6.3	2.7	0.0	4.6	2.6	0.0	0.0	10.5	10.1	6.2	16.2	4.0	0.0	32.9	4.0
DOLLY.....	100.0	35.5	4.0	0.0	2.9	0.7	0.0	0.0	8.6	14.4	1.2	8.6	2.7	0.0	12.7	8.7
DOMENICA DEL CORRIERE.....	100.0	8.1	4.1	0.0	8.5	6.2	0.0	0.0	13.7	3.4	12.2	8.7	2.6	0.0	29.0	3.6
DOMENICA QUIZ.....	100.0	11.2	4.9	0.0	4.1	5.5	0.0	0.0	12.9	13.2	9.6	12.9	3.2	0.0	19.5	2.8
DONNA MODERNA.....	100.0	11.4	5.5	0.0	5.1	4.2	0.0	0.0	21.8	10.9	6.8	10.1	3.1	0.0	14.0	7.2
EPOCA.....	100.0	9.0	7.4	0.0	9.3	6.2	0.0	0.0	14.5	6.5	10.8	10.2	1.7	0.0	20.8	3.6
L'ESPRESSO.....	100.0	13.0	9.3	0.0	10.8	7.1	0.0	0.0	19.5	7.4	6.9	8.2	1.9	0.0	12.0	3.9
EUROPEO.....	100.0	10.4	8.9	0.0	10.4	7.9	0.0	0.0	14.9	6.1	9.2	8.8	1.3	0.0	18.2	4.0
EVA EXPRESS.....	100.0	8.7	3.5	0.0	4.8	2.2	0.0	0.0	17.3	10.6	7.4	13.9	3.8	0.0	22.5	5.3
FAMIGLIA CRISTIANA.....	100.0	8.0	2.3	0.0	3.5	3.6	0.0	0.0	10.9	6.2	6.9	10.3	2.5	0.0	43.0	2.7
GENTE.....	100.0	8.2	3.2	0.0	5.5	4.1	0.0	0.0	14.3	8.2	8.6	12.1	3.4	0.0	28.6	3.7
GIOIA.....	100.0	10.2	5.4	0.0	6.0	4.1	0.0	0.0	15.6	8.7	6.8	11.2	2.9	0.0	24.4	4.8
IL GIORNALINO.....	100.0	18.6	0.6	0.0	3.9	3.8	0.0	0.0	10.5	5.1	2.8	14.2	1.0	0.0	36.0	3.6
GRAND HOTEL.....	100.0	7.3	2.4	0.0	2.1	1.3	0.0	0.0	8.8	13.0	4.1	15.1	4.2	0.0	36.8	4.9
GRAZIA.....	100.0	8.5	5.6	0.0	8.0	5.0	0.0	0.0	17.6	8.3	8.5	10.1	2.5	0.0	21.3	4.4
GUERIN SPORTIVO.....	100.0	16.3	5.5	0.0	8.9	1.1	0.0	0.0	15.8	5.8	5.3	19.0	4.2	0.0	15.5	2.5
GUIDA CUCINA.....	100.0	5.5	4.6	0.0	5.4	3.3	0.0	0.0	18.6	11.9	6.6	14.6	4.2	0.0	20.7	4.6
GUIDA TV.....	100.0	9.2	4.3	0.0	4.9	2.2	0.0	0.0	13.7	8.4	7.7	11.0	4.0	0.0	31.2	3.4
INTIMITA'.....	100.0	7.2	2.1	0.0	3.3	2.0	0.0	0.0	12.3	9.3	5.5	15.8	3.9	0.0	35.6	3.1
INTREPIDO.....	100.0	11.1	6.3	0.0	4.9	3.2	0.0	0.0	14.7	10.5	3.7	15.9	4.4	0.0	19.7	5.5
IL MONDO.....	100.0	12.8	8.6	0.0	12.9	3.4	0.0	0.0	26.7	2.1	10.1	7.6	3.2	0.0	7.8	4.8
MONDO ECONOMICO.....	100.0	6.9	4.2	0.0	16.3	4.4	0.0	0.0	17.6	4.5	12.3	6.5	6.0	0.0	17.3	4.0
IL MONELLO.....	100.0	10.7	6.5	0.0	6.0	3.6	0.0	0.0	18.0	10.6	4.3	14.0	5.0	0.0	14.5	6.8
NOVELLA 2000.....	100.0	8.2	2.7	0.0	4.1	2.5	0.0	0.0	13.0	11.3	6.4	14.4	4.3	0.0	28.6	4.6
OGGI.....	100.0	8.3	3.5	0.0	6.3	3.9	0.0	0.0	14.4	8.4	8.5	11.5	2.7	0.0	28.8	3.7
ONDA TV.....	100.0	16.5	4.5	0.0	3.6	1.9	0.0	0.0	9.4	11.9	3.4	11.5	3.4	0.0	28.9	4.9
PANORAMA.....	100.0	12.1	8.4	0.0	9.0	7.9	0.0	0.0	20.4	6.7	8.4	8.2	2.7	0.0	12.2	4.2
RADIOCORRIERE TV.....	100.0	10.0	4.4	0.0	5.5	3.3	0.0	0.0	10.4	6.5	5.5	13.0	3.8	0.0	33.8	3.8
IL SABATO.....	100.0	16.9	7.0	0.0	6.5	6.7	0.0	0.0	10.7	4.9	8.6	5.4	2.4	0.0	26.4	4.5
SORRISI E CANZONI TV.....	100.0	10.9	3.3	0.0	3.3	2.0	0.0	0.0	11.5	10.5	4.5	13.0	3.8	0.0	32.8	4.5
STOP.....	100.0	6.5	2.5	0.0	4.4	1.5	0.0	0.0	11.0	9.1	5.8	12.7	3.0	0.0	40.9	2.5
TELEPIU'.....	100.0	13.3	2.7	0.0	2.6	1.5	0.0	0.0	7.8	12.4	4.5	16.1	4.4	0.0	31.3	3.4
TELESETTE.....	100.0	10.0	4.5	0.0	2.8	2.1	0.0	0.0	13.9	10.1	5.8	11.1	4.4	0.0	32.0	3.3
TOPOLINO.....	100.0	15.6	5.9	0.0	5.9	3.8	0.0	0.0	15.7	10.0	6.2	12.9	2.9	0.0	17.2	4.1
SUPPLEMENTI																
SETTIMANALI																
SETTE.....	100.0	13.1	8.4	0.0	11.7	6.2	0.0	0.0	15.7	6.0	12.3	8.9	2.0	0.0	10.7	5.1
IL VENERDI'.....	100.0	13.7	8.4	0.0	10.1	7.8	0.0	0.0	19.9	6.8	9.9	8.7	1.9	0.0	9.2	3.7

	Totale	GIOVANILI			SUPERIORI		CENTR. MASCH.		CENTRALI			FEMMINILI			MARGINALI		
		Liceali	Delfini	Spettatori	Arrivati	Impegnati	Organizz.	Esecut.	Colleghe	Commesse	Raffinate	Massale	Avventati	Accorti	Apparati	Altri	
TOTALE POPOLAZIONE	24451	1693	656	0	851	574	0	0	2390	1768	1242	2501	788	0	11277	711	
	100.0	6.9	2.7	0.0	3.5	2.3	0.0	0.0	9.8	7.2	5.1	10.2	3.2	0.0	46.1	2.9	
MENSILI	100.0	10.8	4.3	0.0	4.8	3.7	0.0	0.0	14.6	9.0	6.6	12.0	3.1	0.0	26.7	4.3	
ABITARE.....	100.0	8.0	8.1	0.0	12.3	7.3	0.0	0.0	18.4	7.4	8.9	9.9	3.1	0.0	11.8	4.7	
AD.....	100.0	10.1	12.6	0.0	11.8	12.0	0.0	0.0	22.5	6.4	5.3	4.6	1.7	0.0	6.5	6.6	
AIRONE.....	100.0	15.4	9.4	0.0	9.6	9.5	0.0	0.0	18.3	5.3	7.8	4.6	3.0	0.0	11.1	6.1	
ARCHEO.....	100.0	15.9	15.0	0.0	10.4	12.9	0.0	0.0	12.2	5.0	7.5	4.7	2.5	0.0	7.9	5.8	
ASTRA.....	100.0	15.9	10.3	0.0	7.5	4.2	0.0	0.0	16.0	8.4	6.1	7.3	2.4	0.0	13.9	7.9	
ATLANTE.....	100.0	13.5	8.9	0.0	10.5	7.3	0.0	0.0	14.5	8.1	4.6	8.6	2.9	0.0	16.6	4.2	
AUTO CAPITAL.....	100.0	13.6	6.8	0.0	7.7	3.7	0.0	0.0	12.3	11.1	6.9	14.9	2.7	0.0	16.6	3.7	
L'AUTOMOBILE.....	100.0	10.3	4.5	0.0	7.7	6.8	0.0	0.0	14.2	8.5	8.5	10.9	4.4	0.0	18.4	6.0	
BELLA ITALIA.....	100.0	10.8	10.2	0.0	9.4	11.7	0.0	0.0	21.9	7.4	6.4	7.6	0.7	0.0	8.6	5.4	
BENISSIMO.....	100.0	9.7	3.5	0.0	4.9	2.6	0.0	0.0	14.3	9.5	7.0	15.4	4.0	0.0	24.6	4.7	
BRAVA CASA.....	100.0	6.4	5.8	0.0	8.4	6.1	0.0	0.0	22.8	6.8	8.3	10.5	4.0	0.0	16.7	4.3	
CAPITAL.....	100.0	10.3	7.9	0.0	11.5	7.3	0.0	0.0	17.1	5.2	8.3	8.7	3.8	0.0	13.8	6.1	
CASAVIVA.....	100.0	8.1	5.9	0.0	8.2	5.8	0.0	0.0	21.9	8.3	8.1	11.6	3.2	0.0	15.2	3.8	
100 COSE.....	100.0	19.7	10.9	0.0	6.8	4.0	0.0	0.0	16.3	12.3	3.1	7.6	2.6	0.0	8.4	8.2	
CIAK.....	100.0	24.0	10.2	0.0	5.5	4.5	0.0	0.0	13.8	10.9	3.3	8.9	3.2	0.0	8.0	7.7	
CLASS.....	100.0	11.4	17.2	0.0	11.7	11.9	0.0	0.0	20.3	7.6	5.7	6.6	1.3	0.0	2.5	3.8	
CONSIGLI PRATICI.....	100.0	7.1	3.8	0.0	6.5	2.8	0.0	0.0	12.4	12.7	5.4	13.8	3.9	0.0	28.3	3.4	
CORTO MALTESE.....	100.0	10.5	29.0	0.0	8.2	9.5	0.0	0.0	12.3	3.2	8.8	6.1	1.6	0.0	7.5	3.3	
COSMOPOLITAN.....	100.0	14.2	10.7	0.0	8.2	6.0	0.0	0.0	18.2	10.8	4.4	8.4	2.3	0.0	7.6	9.1	
LA CUCINA ITALIANA.....	100.0	4.9	4.2	0.0	7.0	3.6	0.0	0.0	13.2	7.4	8.4	12.1	3.6	0.0	31.4	4.1	
ELLE.....	100.0	19.4	9.3	0.0	7.7	5.0	0.0	0.0	14.3	8.2	7.2	6.4	1.7	0.0	14.2	6.6	
ESPANSIONE.....	100.0	1.7	2.0	0.0	10.4	11.2	0.0	0.0	20.1	3.2	6.7	9.4	8.8	0.0	13.5	13.0	
FOTOGRAFARE.....	100.0	9.1	10.1	0.0	8.9	6.8	0.0	0.0	21.8	7.3	5.2	7.6	2.5	0.0	16.6	4.1	
FRIGIDAIRE.....	100.0	8.6	8.8	0.0	13.7	13.8	0.0	0.0	15.5	4.8	6.1	9.1	2.8	0.0	10.4	6.4	
GARDENIA.....	100.0	7.6	6.8	0.0	8.5	4.5	0.0	0.0	22.2	7.0	10.7	9.8	5.2	0.0	13.6	3.9	
GENTE MESE.....	100.0	14.1	4.8	0.0	5.7	4.5	0.0	0.0	13.4	10.7	6.1	11.4	3.6	0.0	21.2	4.5	
GENTE MONEY.....	100.0	5.5	7.6	0.0	11.4	6.5	0.0	0.0	13.2	10.3	8.5	12.8	2.4	0.0	16.1	5.6	
GENTE MOTORI.....	100.0	13.0	6.6	0.0	6.5	4.1	0.0	0.0	16.3	11.5	5.0	12.3	2.9	0.0	17.5	4.2	
GENTE VIAGGI.....	100.0	11.0	10.1	0.0	10.7	6.6	0.0	0.0	17.0	9.8	6.6	8.8	3.2	0.0	11.5	4.6	
INSIEME.....	100.0	5.2	4.0	0.0	5.6	4.9	0.0	0.0	22.6	10.2	7.2	16.4	4.1	0.0	16.1	3.7	
JESUS.....	100.0	11.1	5.7	0.0	5.5	4.9	0.0	0.0	13.0	8.2	8.0	10.3	1.3	0.0	27.9	4.1	
LEI.....	100.0	19.3	11.0	0.0	6.8	4.6	0.0	0.0	15.5	12.8	3.5	7.1	3.9	0.0	8.9	6.6	
LINUS.....	100.0	21.9	11.9	0.0	8.0	6.3	0.0	0.0	13.0	6.9	7.5	6.5	1.6	0.0	10.7	5.7	
MADRE.....	100.0	6.4	3.8	0.0	4.3	5.1	0.0	0.0	13.7	7.6	5.8	13.3	4.1	0.0	30.3	5.6	
MANI DI FATA.....	100.0	7.0	2.1	0.0	3.7	3.2	0.0	0.0	14.2	8.6	6.3	13.7	3.9	0.0	34.2	3.1	
MARIE CLAIRE-DONNAPIU'.....	100.0	14.2	10.7	0.0	8.3	6.4	0.0	0.0	21.1	8.7	6.1	6.5	1.6	0.0	9.8	6.6	
MAX.....	100.0	24.7	14.7	0.0	6.8	4.4	0.0	0.0	13.8	9.4	2.0	6.1	1.6	0.0	7.0	9.4	
MESSAGGERO DI S.ANTONIO.....	100.0	5.3	2.7	0.0	2.6	2.6	0.0	0.0	9.7	7.8	5.2	10.1	3.2	0.0	47.9	3.1	
LA MIA BOUTIQUE.....	100.0	10.6	4.2	0.0	4.3	3.7	0.0	0.0	15.4	11.5	5.4	13.6	4.5	0.0	21.1	5.6	
LA MIA CASA.....	100.0	7.3	4.7	0.0	8.9	5.9	0.0	0.0	12.7	8.8	7.8	12.7	4.5	0.0	22.8	4.0	
MILLEIDEE.....	100.0	7.2	3.8	0.0	6.5	4.4	0.0	0.0	16.8	8.7	7.7	13.2	3.3	0.0	24.5	3.8	
MODA.....	100.0	14.6	7.1	0.0	5.7	3.6	0.0	0.0	14.7	10.0	4.1	9.5	4.0	0.0	21.6	5.1	
MUSIC.....	100.0	37.9	5.0	0.0	3.7	2.7	0.0	0.0	8.7	15.1	0.8	5.8	1.9	0.0	13.0	5.5	
NATURA OGGI.....	100.0	13.5	9.8	0.0	7.3	7.2	0.0	0.0	18.1	7.5	3.9	10.8	1.8	0.0	15.6	4.5	
PER LUI.....	100.0	21.8	13.2	0.0	8.1	1.8	0.0	0.0	16.9	13.5	1.8	7.5	2.3	0.0	6.7	6.4	
PESCARE.....	100.0	6.4	3.6	0.0	9.3	5.6	0.0	0.0	12.4	7.3	3.6	15.5	8.6	0.0	21.8	5.8	
PHOTO ITALIA.....	100.0	11.5	13.1	0.0	9.1	10.1	0.0	0.0	13.3	5.1	5.2	7.7	3.9	0.0	12.0	8.9	
IL PIACERE.....	100.0	7.5	12.3	0.0	8.6	15.3	0.0	0.0	18.2	7.9	5.7	9.7	1.7	0.0	7.6	5.5	
PLAYMEN.....	100.0	4.7	5.5	0.0	30.2	0.2	0.0	0.0	2.1	8.8	0.0	20.2	10.2	0.0	17.2	0.9	
QUATTORRUOTE.....	100.0	11.5	5.2	0.0	6.4	4.8	0.0	0.0	18.5	11.1	7.3	10.9	2.9	0.0	16.5	4.8	
QUATTRO ZAMPE.....	100.0	15.5	6.1	0.0	10.5	6.5	0.0	0.0	19.7	5.4	9.7	6.7	3.1	0.0	12.5	4.3	
QUI TOURING.....	100.0	6.7	7.7	0.0	12.9	9.8	0.0	0.0	20.9	5.1	14.6	4.8	1.3	0.0	10.9	5.3	
RAKAM.....	100.0	5.5	3.0	0.0	6.6	6.0	0.0	0.0	20.1	6.8	10.3	13.4	2.3	0.0	22.5	3.6	
ROCKSTAR.....	100.0	32.4	8.4	0.0	3.7	1.3	0.0	0.0	10.6	12.5	2.3	8.0	1.2	0.0	10.2	9.5	
SALE E PEPE.....	100.0	7.0	4.6	0.0	6.4	4.5	0.0	0.0	20.8	9.4	7.7	11.2	3.7	0.0	19.8	4.9	
SALVE.....	100.0	5.3	6.7	0.0	9.6	5.6	0.0	0.0	23.2	8.7	7.0	10.9	3.9	0.0	13.9	5.3	
SCIENZA 2000.....	100.0	10.1	7.0	0.0	4.8	3.9	0.0	0.0	15.8	9.0	3.2	11.5	5.9	0.0	26.4	2.4	
SCIENZA E VITA NUOVA.....	100.0	10.1	9.0	0.0	6.5	7.8	0.0	0.0	18.0	4.9	8.8	15.0	6.0	0.0	11.8	2.2	
LE SCIENZE.....	100.0	15.5	8.6	0.0	8.5	11.8	0.0	0.0	16.7	4.7	4.4	9.9	1.2	0.0	15.0	3.7	
SELEZIONE DAL R.DIGEST.....	100.0	10.1	5.7	0.0	6.1	4.5	0.0	0.0	13.1	8.5	8.9	11.7	3.8	0.0	23.8	3.8	
SPEAK UP.....	100.0	33.4	15.6	0.0	5.5	5.0	0.0	0.0	13.8	8.8	2.7	4.8	0.8	0.0	4.6	4.8	
STARBENE.....	100.0	6.6	5.9	0.0	7.4	3.6	0.0	0.0	17.9	10.8	6.7	11.8	3.6	0.0	21.5	4.0	
STORIA ILLUSTRATA.....	100.0	7.8	5.8	0.0	9.1	13.9	0.0	0.0	13.5	5.9	8.8	8.9	3.5	0.0	19.2	3.6	
SUPER GOL.....	100.0	18.1	3.8	0.0	5.1	5.1	0.0	0.0	8.8	12.0	3.0	12.0	4.0	0.0	18.9	9.1	
TUTTI FOTOGRAFI.....	100.0	12.7	11.9	0.0	6.3	5.6	0.0	0.0	6.8	9.7	2.2	14.7	7.3	0.0	18.9	3.9	
TUTTO CUCINA.....	100.0	6.0	3.0	0.0	4.1	2.4	0.0	0.0	12.2	11.1	5.3	15.4	6.1	0.0	32.2	2.1	
TUTTO MOTO.....	100.0	18.4	5.5	0.0	6.1	2.8	0.0	0.0	14.1	14.6	4.8	11.3	1.8	0.0	15.3	5.4	
TUTTO MUSICA E SPETTACOLO.....	100.0	31.2	5.8	0.0	3.0	1.7	0.0	0.0	10.9	12.9							

	Totale	GIOVANI			SUPERIORI		CENTR. MASCH.		CENTRALI FEMMINILI				MARGINALI			Altri
		Liceali	Delfini	Spettatori	Arrivati	Impegnati	Organizz.	Esecut.	Colleghe	Commesse	Raffinate	Massale	Avventati	Accorti	Appartate	
TOTALE POPOLAZIONE	24451	1693	656	0	851	574	0	0	2390	1768	1242	2501	788	0	11277	711
% COMPOSIZIONE	100.0	6.9	2.7	0.0	3.5	2.3	0.0	0.0	9.8	7.2	5.1	10.2	3.2	0.0	46.1	2.9
PERIODICI	100.0	127	124		119	125			125	118	122	116	102		76	125
SETTIMANALI	100.0	132	129		121	127			124	118	126	116	102		74	131
AMICA	100.0	145	287		222	201			175	125	141	94	80		42	169
ANNA	100.0	149	212		202	146			171	134	130	115	104		45	163
AUTO OGGI	100.0	284	212		186	95			167	177	107	78	52		31	260
AUTOSPRINT	100.0	120	171		220	309			167	176	142	98	74		37	229
BELLA	100.0	113	109		148	138			163	139	150	128	94		58	153
CIAO 2001	100.0	436	398		103	14			115	156	30	63	20		24	443
CIOE'	100.0	557	104		69	47			78	174	34	87	70		35	200
CONFIDENZE	100.0	91	100		131	109			107	140	121	159	124		71	138
DOLLY	100.0	512	149		82	29			88	199	24	85	84		28	301
DOMENICA DEL CORRIERE	100.0	118	153		243	262			140	47	240	85	79		63	125
DOMENICA QUIZ	100.0	161	183		119	236			132	183	190	126	101		42	98
DONNA MODERNA	100.0	165	204		145	177			223	150	135	98	97		30	246
EPOCA	100.0	130	274		267	265			148	90	213	99	54		45	123
L'ESPRESSO	100.0	187	345		312	302			199	103	136	80	60		26	135
EUROPEO	100.0	150	330		300	338			152	85	181	86	41		39	137
EVA EXPRESS	100.0	126	130		139	93			177	146	146	136	117		49	182
FAMIGLIA CRISTIANA	100.0	116	87		100	154			112	86	135	101	77		93	93
GENTE	100.0	119	119		158	177			146	114	170	118	106		62	127
GIOIA	100.0	147	203		172	175			160	120	133	109	89		53	165
IL GIORNALINO	100.0	268	22		112	161			107	70	54	138	30		78	125
GRAND HOTEL	100.0	105	89		61	55			90	179	82	147	129		80	169
GRAZIA	100.0	123	210		231	212			180	115	168	99	79		46	151
GUERIN SPORTIVO	100.0	235	206		257	45			162	80	104	186	131		34	88
GUIDA CUCINA	100.0	79	170		155	139			190	165	131	143	129		45	159
GUIDA TV	100.0	133	159		142	93			140	116	151	108	123		68	118
INTIMITA'	100.0	104	79		95	85			125	129	108	154	121		77	106
INTREPIDO	100.0	161	237		141	136			150	145	73	155	136		43	190
IL MONDO	100.0	185	320		371	144			274	29	200	74	100		17	165
MONDO ECONOMICO	100.0	100	158		469	186			180	63	242	63	186		37	139
IL MONELLO	100.0	155	241		173	155			184	146	84	137	155		31	233
NOVELLA 2000	100.0	118	100		117	106			132	156	126	141	133		62	158
OGGI	100.0	120	131		180	167			147	116	168	113	84		62	127
ONDA TV	100.0	239	167		104	82			96	165	67	112	107		63	167
PANORAMA	100.0	174	315		258	336			209	92	164	80	84		26	143
RADIOCORRIERE TV	100.0	144	163		158	141			107	90	108	127	119		73	129
IL SABATO	100.0	244	262		187	286			109	68	169	53	74		57	155
SORRISI E CANZONI TV	100.0	157	122		94	87			117	145	89	127	116		71	156
STOP	100.0	94	94		127	64			113	126	114	124	94		89	86
TELEPIU'	100.0	192	101		75	64			80	171	88	157	136		68	118
TELESETTE	100.0	145	168		79	89			142	140	115	108	137		69	114
TOPOLINO	100.0	225	219		169	160			161	138	122	126	89		37	142
SUPPLEMENTI																
SETTIMANALI																
SETTE	100.0	189	312		337	264			160	83	242	87	63		23	177
IL VENERDI'	100.0	197	313		290	333			204	94	194	85	57		20	126

	Totale	GIOVANI			SUPERIORI		CENTR. MASCH.		CENTRALI FEMMINILI			MARGINALI				
		Liceali	Delfini	Spettatori	Arrivati	Impegnati	Organizz.	Esecut.	Colleghe	Commesse	Raffinate	Massale	Avventati	Accorti	Apparate	Altri
TOTALE POPOLAZIONE	24451	1693	656	0	851	574	0	0	2390	1768	1242	2501	788	0	11277	711
% COMPOSIZIONE	100.0	6.9	2.7	0.0	3.5	2.3	0.0	0.0	9.8	7.2	5.1	10.2	3.2	0.0	46.1	2.9
MENSILI	100.0	155	159		138	159			149	125	131	117	98		58	149
ABITARE	100.0	115	303		354	313			188	103	176	97	97		26	161
AD	100.0	146	469		338	511			230	88	104	44	53		14	228
AIRONE	100.0	223	349		276	403			187	73	153	45	94		24	210
ARCHEO	100.0	230	558		300	551			125	70	147	46	77		17	200
ASTRA	100.0	229	385		217	180			164	115	121	71	76		30	273
ATLANTE	100.0	195	333		303	313			149	112	91	84	89		36	146
AUTO CAPITAL	100.0	196	252		222	159			126	153	136	146	84		36	129
L'AUTOMOBILE	100.0	148	168		222	289			145	117	167	106	135		40	205
BELLA ITALIA	100.0	155	378		269	497			224	103	125	74	23		19	187
BENISSIMO	100.0	140	130		140	112			146	131	137	150	125		53	160
BRAVA CASA	100.0	92	217		242	259			233	94	164	102	123		36	147
CAPITAL	100.0	148	294		331	313			175	72	163	85	119		30	209
CASAVIVA	100.0	117	221		236	246			224	114	159	113	99		33	132
100 COSE	100.0	285	407		196	173			166	169	61	75	80		18	281
CIAK	100.0	347	379		159	191			141	151	65	87	99		17	264
CLASS	100.0	165	641		336	506			207	105	112	64	41		5	130
CONSIGLI PRATICI	100.0	102	142		186	118			127	175	106	135	120		61	117
CORTO MALTESE	100.0	152	1081		235	404			126	44	173	60	50		16	115
COSMOPOLITAN	100.0	205	400		235	255			186	150	88	83	70		16	315
LA CUCINA ITALIANA	100.0	70	157		201	155			136	103	165	118	113		68	140
ELLE	100.0	280	346		223	213			146	113	142	62	54		31	229
ESPANSIONE	100.0	25	76		299	479			205	44	131	92	272		29	448
FOTOGRAFARE	100.0	132	378		256	290			223	100	102	74	78		36	140
FRIGIDAIRE	100.0	125	327		393	588			159	67	121	89	86		23	218
GARDENIA	100.0	109	255		245	191			227	96	212	96	163		30	134
GENTE MESE	100.0	204	179		164	190			137	148	121	112	113		46	154
GENTE MONEY	100.0	80	285		328	279			135	142	168	125	74		35	193
GENTE MOTORI	100.0	188	247		188	175			166	160	99	120	90		38	145
GENTE VIAGGI	100.0	159	378		309	281			174	135	131	86	99		25	160
INSIEME	100.0	76	151		161	208			231	141	143	160	126		35	127
JESUS	100.0	160	213		157	209			133	113	158	101	40		60	142
LEI	100.0	278	411		197	198			158	177	69	69	120		19	227
LINUS	100.0	316	445		230	270			133	95	148	64	49		23	195
MADRE	100.0	92	143		123	219			140	105	113	130	128		66	192
MANI DI FATA	100.0	101	79		107	138			145	119	124	134	122		74	107
MARIE CLAIRE-DONNAPIU'	100.0	205	400		239	274			216	121	120	63	48		21	226
MAX	100.0	357	547		195	187			141	130	39	60	51		15	324
MESSAGGERO DI S.ANTONIO	100.0	76	100		74	110			99	107	102	99	98		104	107
LA MIA BOUTIQUE	100.0	153	157		125	157			158	159	106	133	141		46	193
LA MIA CASA	100.0	105	174		256	250			130	122	153	124	140		49	136
MILLEIDEE	100.0	105	143		186	187			172	121	151	129	104		53	130
MODA	100.0	211	264		164	153			150	139	81	93	124		47	175
MUSIC	100.0	548	187		105	116			89	208	16	56	59		28	169
NATURA OGGI	100.0	195	365		211	307			185	103	77	106	56		34	154
PER LUI	100.0	315	492		233	77			172	187	36	73	70		15	220
PESCARE	100.0	93	136		267	241			127	101	72	151	267		47	199
PHOTO ITALIA	100.0	167	488		260	432			136	71	102	75	119		26	307
IL PIACERE	100.0	108	459		247	654			186	109	111	95	53		16	190
PLAYMEN	100.0	67	206		867	8			21	122	0	198	316		37	32
QUATTORRUOTE	100.0	167	193		185	204			190	154	143	106	91		36	166
QUATTRO ZAMPE	100.0	223	228		301	278			201	74	191	66	96		27	149
QUI TOURING	100.0	97	286		372	417			214	70	287	47	40		24	182
RAKAM	100.0	79	113		190	254			206	95	202	131	71		49	124
ROCKSTAR	100.0	468	312		106	56			108	173	45	78	36		22	326
SALE E PEPE	100.0	101	172		185	192			213	130	151	110	115		43	168
SALVE	100.0	76	249		275	238			238	120	138	106	121		30	182
SCIENZA 2000	100.0	146	261		138	168			162	124	63	112	183		57	84
SCIENZA E VITA NUOVA	100.0	145	335		186	332			184	68	174	147	186		26	76
LE SCIENZE	100.0	223	321		246	501			171	65	87	97	38		32	126
SELEZIONE DAL R.DIGEST	100.0	146	212		174	192			134	118	174	114	118		52	132
SPEAK UP	100.0	483	581		159	214			142	122	53	47	26		10	165
STARBENE	100.0	96	221		212	152			183	150	133	116	113		47	138
STORIA ILLUSTRATA	100.0	113	215		262	592			139	82	173	87	107		42	124
SUPER GOL	100.0	262	141		147	218			90	166	60	117	126		41	313
TUTTI FOTOGRAFI	100.0	183	443		181	239			70	134	43	143	227		41	135
TUTTO CUCINA	100.0	87	112		118	104			125	153	105	151	189		70	74
TUTTO MOTO	100.0	265	204		176	121			145	202	94	110	56		33	184
TUTTO MUSICA E SPETTACOLO	100.0	451	214		86	74			112	179	41	76	84		30	279
TUTTO TURISMO	100.0	114	428		339	286			153	148	114	78	42		29	277
TUTTO UNCINETTO	100.0	85	62		96	116			110	155	99	140	115		81	129
VITAL	100.0	197	529		227	105			234	173	71	67	73		13	252
WEEKEND	100.0	105	473		397	552			193	58	109	75	135		19	130
ZOOM	100.0	121	765		339	221			151	109	14	45	23		8	745
DIANA (QUINDICINALE)	100.0	155	56		284	163			135	175	62	108	169		51	172
STARTER(QUINDICINALE)	100.0	191	196		274	82			148	177	28	174	138		21	317

Responsabili acquisti

Lettori ultimo periodo - analisi secondo: ● stili di vita

TAV. 116
(valori assoluti x 1000)

	Totale	GIOVANI			SUPERIORI		CENTR. MASCH.		CENTRALI FEMMINILI				MARGINALI			
		Liceali	Delfini	Spettatori	Arrivati	Impegnati	Organizz.	Esecut.	Colleghe	Commesse	Raffinate	Massale	Avventati	Accorti	Apparate	Altri
TOTALE POPOLAZIONE	19253	32	210	144	801	516	216	57	1644	961	1167	2243	752	793	9441	276
PERIODICI	13518	30	187	91	710	483	184	48	1522	829	1075	1963	570	331	5250	246
SETTIMANALI	11825	24	168	73	627	427	149	37	1327	731	986	1743	495	271	4551	214
AMICA.....	990	2	24	3	91	54	4	3	169	66	110	141	37	7	258	21
ANNA.....	921	3	19	1	81	36	0	1	154	74	91	151	38	3	249	21
AUTO OGGI.....	121	0	3	3	16	6	9	2	14	10	9	13	6	6	18	5
AUTOSPRINT.....	150	0	1	6	16	15	16	2	15	13	10	13	5	11	22	6
BELLA.....	1120	2	8	1	61	37	2	0	180	99	112	188	44	4	361	21
CHIAO 2001.....	20	0	1	3	3	0	2	1	3	1	1	1	2	0	3	0
CIOE'.....	243	3	1	1	11	8	1	0	34	22	16	56	14	0	69	7
CONFIDENZE.....	727	1	4	4	36	14	2	0	70	61	56	141	36	9	283	11
DOLLY.....	102	0	0	0	7	3	1	0	18	10	5	23	6	0	24	4
DOMENICA DEL CORRIERE.....	432	0	4	6	43	33	8	1	56	11	60	38	14	18	130	10
DOMENICA QUIZ.....	182	0	2	1	12	12	7	1	21	13	23	30	8	6	43	5
DONNA MODERNA.....	581	1	8	1	39	26	0	1	149	52	62	89	32	3	103	14
EPOCA.....	403	0	11	5	42	38	11	1	49	19	53	47	8	15	96	9
L'ESPRESSO.....	798	2	40	8	119	79	31	5	149	35	77	82	27	19	108	17
EUROPEO.....	258	0	7	4	33	23	13	1	37	10	29	27	6	12	49	8
EVA EXPRESS.....	473	2	5	2	26	12	5	0	82	36	49	92	23	2	130	9
FAMIGLIA CRISTIANA.....	2568	2	22	12	104	122	27	9	254	115	216	317	86	64	1177	40
GENTE.....	2165	3	28	12	145	101	24	7	303	137	227	317	92	45	682	41
GIOIA.....	1272	3	19	2	85	60	10	2	205	83	128	195	51	11	388	29
IL GIORNALINO.....	196	0	0	1	12	14	6	0	19	8	8	34	3	5	83	3
GRAND HOTEL.....	1025	7	6	3	23	14	5	2	84	100	59	200	48	16	438	19
GRAZIA.....	1205	3	30	2	111	64	9	2	215	82	140	159	38	10	316	25
GUERIN SPORTIVO.....	89	0	1	5	10	1	11	0	10	3	4	13	4	10	13	2
GUIDA CUCINA.....	595	1	10	2	35	22	4	1	106	61	50	106	33	4	141	18
GUIDA TV.....	727	4	11	11	39	17	16	1	90	44	75	97	33	28	243	18
INTIMITA'.....	936	1	7	4	36	20	2	0	114	79	66	173	45	5	374	12
INTREPIDO.....	178	0	2	2	12	5	7	2	26	12	9	36	12	5	41	7
IL MONDO.....	50	0	0	2	8	7	3	1	8	1	5	4	2	2	4	1
MONDO ECONOMICO.....	67	0	1	3	14	8	5	0	7	1	7	3	4	2	10	1
IL MONELLO.....	190	0	3	1	12	8	8	1	39	15	12	35	11	6	33	7
NOVELLA 2000.....	969	2	8	3	48	27	8	2	124	89	83	184	50	11	312	18
OGGI.....	1859	2	24	10	140	78	20	8	253	116	198	256	65	50	605	34
ONDA TV.....	242	0	2	1	13	6	7	0	23	19	13	39	13	12	89	5
PANORAMA.....	961	2	46	16	118	95	31	4	184	41	108	95	36	32	134	21
RADIOCORRIERE TV.....	566	1	14	7	44	32	14	5	54	23	37	80	32	22	193	8
IL SABATO.....	65	0	1	0	9	11	1	0	6	3	7	3	2	4	15	5
SORRISI E CANZONI TV.....	4043	7	36	18	166	92	48	18	420	310	251	704	213	56	1635	70
STOP.....	717	0	5	3	36	13	11	1	75	52	53	115	24	9	310	9
TELEPIU'.....	519	4	2	8	17	9	8	1	40	39	35	114	35	5	195	8
TELESETTE.....	954	3	8	5	32	17	8	3	129	64	81	136	60	25	367	17
TOPOLINO.....	820	2	22	3	66	41	19	5	132	70	78	152	34	11	168	19
SUPPLEMENTI																
SETTIMANALI																
SETTE.....	948	2	33	6	144	65	34	6	154	51	154	107	26	23	121	21
IL VENERDI'.....	1340	5	65	6	181	133	26	6	268	68	183	152	38	27	151	32

	Totale	GIOVANILI			SUPERIORI		CENTR. MASCH.		CENTRALI FEMMINILI				MARGINALI			
		Liceali	Delfini	Spettatori	Arrivati	Impegnati	Organizz.	Esecut.	Colleghe	Commesse	Raffinate	Massale	Avventati	Accorti	Appartate	Altri
TOTALE POPOLAZIONE	19253	32	210	144	801	516	216	57	1644	961	1167	2243	752	793	9441	276
MENSILI	8624	20	152	53	543	412	150	41	1204	570	777	1322	350	159	2698	172
ABITARE.....	239	0	11	0	35	18	8	1	46	12	29	30	10	1	34	5
AD.....	116	0	5	0	22	17	2	0	28	4	12	8	4	0	10	3
AIRONE.....	550	1	47	1	81	66	12	0	103	18	61	33	21	17	71	18
ARCHEO.....	90	0	3	1	19	15	4	0	15	2	11	6	1	1	10	3
ASTRA.....	284	0	11	0	32	13	1	0	53	22	39	36	12	1	55	9
ATLANTE.....	152	0	2	2	19	12	3	1	26	7	10	17	8	13	29	3
AUTO CAPITAL.....	59	0	2	1	8	3	4	1	8	3	6	10	2	1	9	0
L'AUTOMOBILE.....	360	0	4	3	38	37	13	5	43	21	37	44	23	13	66	12
BELLA ITALIA.....	196	1	12	1	23	29	10	0	39	14	17	14	1	12	15	7
BENISSIMO.....	1167	3	10	0	62	34	2	0	167	90	117	235	57	1	367	23
BRAVA CASA.....	459	0	13	0	42	28	2	2	103	28	56	67	20	3	84	12
CAPITAL.....	280	0	7	0	47	26	14	3	44	7	32	30	12	7	44	8
CASAVIVA.....	740	0	18	2	71	43	7	5	158	51	84	115	27	1	139	19
100 COSE.....	239	0	15	0	16	14	3	0	43	24	18	40	13	1	39	12
CIAK.....	250	2	16	2	22	17	9	2	39	20	22	41	16	4	33	6
CLASS.....	57	0	2	0	15	7	2	0	10	1	7	7	0	0	3	1
CONSIGLI PRATICI.....	192	0	4	0	14	5	2	2	20	19	13	29	10	4	66	4
CORTO MALTESE.....	31	0	10	0	5	3	1	0	2	0	3	2	0	1	2	1
COSMOPOLITAN.....	239	0	12	0	27	11	2	3	54	17	27	35	11	2	28	9
LA CUCINA ITALIANA.....	553	1	6	0	44	25	10	3	68	33	53	76	21	8	188	19
ELLE.....	194	0	5	1	21	11	1	1	30	16	32	23	5	2	45	3
ESPANSIONE.....	62	0	2	0	6	13	4	0	8	1	3	5	4	6	5	6
FOTOGRAFARE.....	160	0	8	2	21	11	8	1	22	8	13	17	7	6	29	7
FRIGIDAIRE.....	33	1	3	0	7	4	1	0	3	1	3	4	1	0	4	1
GARDENIA.....	275	0	15	2	28	17	0	2	51	19	39	34	19	0	43	6
GENTE MESE.....	1007	1	18	4	81	56	22	3	136	78	92	159	48	16	275	18
GENTE MONEY.....	81	0	4	1	11	7	2	2	10	6	8	10	1	5	12	2
GENTE MOTORI.....	578	4	14	15	49	37	29	12	78	37	38	86	30	20	114	17
GENTE VIAGGI.....	502	1	16	4	62	47	13	5	84	35	55	64	25	6	75	12
INSIEME.....	695	3	12	0	46	38	3	0	167	53	65	136	37	3	118	15
JESUS.....	142	1	1	0	10	22	5	0	10	6	14	17	2	8	41	3
LEI.....	221	1	5	2	19	12	3	2	44	23	21	34	18	1	32	5
LINUS.....	167	1	15	1	19	17	8	0	20	4	23	17	9	2	26	6
MADRE.....	255	0	3	0	8	17	1	0	34	20	19	41	11	0	93	7
MANI DI FATA.....	1094	3	11	0	42	35	1	0	157	74	89	182	52	2	430	17
MARIE CLAIRE-DONNAPIU'.....	260	1	14	1	26	19	4	0	61	16	32	29	7	1	39	9
MAX.....	115	1	6	1	11	7	3	0	19	9	8	20	6	0	19	6
MESSAGGERO DI S.ANTONIO.....	1197	1	10	5	41	50	11	4	90	65	78	137	51	44	595	15
LA MIA BOUTIQUE.....	353	2	4	1	18	16	3	0	44	25	32	77	21	0	107	4
LA MIA CASA.....	232	1	2	2	23	12	1	1	30	16	26	40	11	2	61	5
MILLEIDEE.....	1344	3	14	1	98	63	2	1	224	101	136	227	51	5	385	33
MODA.....	945	2	23	3	65	39	6	0	147	80	65	133	54	11	296	21
MUSIC.....	45	1	0	1	4	1	4	0	4	3	2	7	5	4	9	0
NATURA OGGI.....	186	1	9	3	20	15	3	0	29	12	11	28	6	4	40	5
PER LUI.....	69	0	1	1	4	1	3	0	11	8	4	16	4	2	11	3
PESCARA.....	138	1	0	4	12	12	8	4	14	6	5	23	10	9	27	2
PHOTO ITALIA.....	57	1	4	1	11	5	2	0	6	2	5	6	3	0	8	2
IL PIACERE.....	78	0	4	0	13	11	1	0	14	3	7	11	2	2	7	1
PLAYMEN.....	25	0	2	1	7	0	1	0	0	1	0	2	1	7	2	0
QUATTORRUOTE.....	1228	3	26	28	108	78	56	15	190	87	115	163	56	44	222	36
QUATTRO ZAMPE.....	220	1	3	0	34	18	3	1	33	7	36	22	12	3	40	6
QUI TOURING.....	443	2	17	0	65	58	13	3	88	14	75	24	6	10	48	19
RAKAM.....	675	1	9	0	49	45	1	0	133	39	87	109	18	0	170	13
ROCKSTAR.....	41	0	2	3	4	0	4	0	1	3	4	7	2	0	9	1
SALE E PEPE.....	467	0	7	0	40	23	8	0	92	34	51	72	18	1	111	11
SALVE.....	446	0	10	1	55	30	11	1	97	25	45	66	17	2	74	11
SCIENZA 2000.....	58	0	2	0	4	5	1	0	6	4	2	8	5	3	17	3
SCIENZA E VITA NUOVA.....	168	0	4	0	16	17	5	2	24	8	19	33	13	0	24	3
LE SCIENZE.....	162	1	7	1	19	26	11	2	26	5	9	18	1	5	27	5
SELEZIONE DAL R.DIGEST.....	1273	2	17	11	97	71	24	5	155	81	144	185	61	30	356	38
SPEAK UP.....	51	0	4	1	7	5	2	0	10	2	6	8	1	0	3	1
STARBENE.....	502	0	7	1	41	27	10	1	87	39	48	80	26	5	126	6
STORIA ILLUSTRATA.....	149	0	1	1	15	25	2	0	19	7	17	16	7	8	28	3
SUPER GOL.....	89	0	0	5	9	6	8	4	6	4	4	14	5	9	11	3
TUTTI FOTOGRAFI.....	39	0	2	0	3	3	6	0	2	2	1	6	3	2	8	1
TUTTO CUCINA.....	644	3	7	0	29	19	3	5	67	59	41	115	45	12	233	6
TUTTO MOTO.....	257	5	6	7	26	22	15	1	31	22	18	31	14	6	47	4
TUTTO MUSICA E SPETTACOLO.....	400	4	5	4	21	16	7	1	51	35	26	82	28	3	101	14
TUTTO TURISMO.....	201	1	8	2	17	19	6	5	32	23	16	20	5	4	34	8
TUTTO UNCINETTO.....	1004	2	4	0	37	30	1	0	103	89	61	180	46	2	432	17
VITAL.....	88	0	4	0	10	5	1	0	20	6	9	16	5	0	9	3
WEEKEND.....	76	0	9	2	7	11	3	1	14	1	6	6	6	3	4	3
ZOOM.....	15	0	2	0	5	1	2	0	1	0	0	1	0	1	0	0
DIANA (QUINDICINALE).....	125	1	2	0	15	7	4	2	15	11	5	15	11	8	27	3
STARTER(QUINDICINALE).....	50	0	3	5	6	1	6	2	4	3	1	7	5	1	4	1

Responsabili acquisti

Lettori ultimo periodo - analisi secondo: ● stili di vita

TAV. 117

(percentuali di composizione)

	Totale	GIOVANILI			SUPERIORI		CENTR. MASCH.		CENTRALI FEMMINILI			MARGINALI				
		Liceali	Defini	Spetta- tori	Arrivati	Impe- gnati	Orga- nizz.	Esecut.	Colleghe	Com- messe	Raffi- nato	Massale	Avven- tati	Accorti	Appar- tate	Altri
TOTALE POPOLAZIONE	19253	32	210	144	801	516	216	57	1644	961	1167	2243	752	793	9441	276
	100.0	0.2	1.1	0.7	4.2	2.7	1.1	0.3	8.5	5.0	6.1	11.7	3.9	4.1	49.0	1.4
PERIODICI	100.0	0.2	1.4	0.7	5.3	3.6	1.4	0.4	11.3	6.1	8.0	14.5	4.2	2.4	38.8	1.8
SETTIMANALI	100.0	0.2	1.4	0.6	5.3	3.6	1.3	0.3	11.2	6.2	8.3	14.7	4.2	2.3	38.5	1.8
AMICA.....	100.0	0.2	2.4	0.3	9.2	5.4	0.4	0.3	17.0	6.7	11.1	14.2	3.7	0.7	26.1	2.1
ANNA.....	100.0	0.3	2.1	0.1	8.8	3.9	0.0	0.1	16.7	8.0	9.9	16.4	4.1	0.3	27.0	2.3
AUTO OGGI.....	100.0	0.4	2.1	2.3	12.9	5.1	7.8	1.6	11.6	8.5	7.8	10.5	5.2	5.2	15.1	3.7
AUTOSPRINT.....	100.0	0.0	0.6	3.7	10.8	9.8	10.5	1.2	9.7	8.7	6.7	8.6	3.6	7.4	15.0	3.8
BELLA.....	100.0	0.2	0.7	0.1	5.4	3.3	0.2	0.0	16.0	8.8	10.0	16.8	3.9	0.4	32.3	1.9
CIAO 2001.....	100.0	1.0	2.7	13.4	14.9	0.0	7.8	4.1	12.8	5.5	5.2	7.1	8.4	0.0	16.0	1.2
CIOE'.....	100.0	1.1	0.4	0.2	4.6	3.4	0.6	0.2	14.1	8.9	6.4	23.2	5.7	0.0	28.4	2.9
CONFIDENZE.....	100.0	0.1	0.5	0.5	4.9	2.0	0.2	0.0	9.6	8.3	7.7	19.4	5.0	1.3	39.0	1.5
DOLLY.....	100.0	0.5	0.1	0.0	7.1	3.1	0.9	0.0	17.7	9.5	5.0	22.9	5.7	0.0	24.0	3.5
DOMENICA DEL CORRIERE.....	100.0	0.0	1.0	1.5	9.9	7.7	1.9	0.3	13.0	2.6	13.8	8.9	3.2	4.1	30.0	2.3
DOMENICA QUIZ.....	100.0	0.0	0.9	0.6	6.6	6.7	3.7	0.5	11.4	7.0	12.6	16.4	4.5	3.1	23.5	2.6
DONNA MODERNA.....	100.0	0.2	1.4	0.1	6.6	4.4	0.1	0.2	25.7	9.0	10.7	15.4	5.5	0.5	17.8	2.5
EPOCA.....	100.0	0.1	2.8	1.2	10.3	9.4	2.6	0.2	12.3	4.6	13.1	11.7	2.1	3.7	23.8	2.1
L'ESPRESSO.....	100.0	0.3	5.1	1.0	14.9	9.9	3.9	0.6	18.7	4.4	9.6	10.2	3.4	2.4	13.5	2.1
EUROPEO.....	100.0	0.1	2.9	1.4	12.7	8.8	5.2	0.4	14.2	3.7	11.3	10.4	2.5	4.6	18.8	2.9
EVA EXPRESS.....	100.0	0.3	1.1	0.4	5.6	2.4	1.0	0.1	17.3	7.6	10.4	19.4	4.8	0.3	27.4	1.9
FAMIGLIA CRISTIANA.....	100.0	0.1	0.9	0.5	4.1	4.8	1.0	0.4	9.9	4.5	8.4	12.3	3.4	2.5	45.9	1.5
GENTE.....	100.0	0.1	1.3	0.6	6.7	4.7	1.1	0.3	14.0	6.3	10.5	14.7	4.3	2.1	31.5	1.9
GIOIA.....	100.0	0.2	1.5	0.2	6.7	4.7	0.8	0.2	16.1	6.5	10.1	15.4	4.0	0.9	30.5	2.3
IL GIORNALINO.....	100.0	0.0	0.1	0.6	5.9	7.1	2.8	0.0	9.8	3.9	4.2	17.6	1.5	2.8	42.4	1.3
GRAND HOTEL.....	100.0	0.7	0.6	0.3	2.3	1.3	0.5	0.2	8.2	9.8	5.8	19.5	4.7	1.6	42.7	1.8
GRAZIA.....	100.0	0.2	2.5	0.2	9.2	5.3	0.8	0.1	17.8	6.8	11.6	13.2	3.1	0.9	26.2	2.1
GUERIN SPORTIVO.....	100.0	0.0	1.1	5.3	11.6	1.5	12.9	0.4	11.8	2.9	5.0	14.4	4.7	11.2	14.6	2.5
GUIDA CUCINA.....	100.0	0.2	1.8	0.4	5.9	3.6	0.7	0.1	17.8	10.3	8.4	17.9	5.6	0.6	23.7	3.0
GUIDA TV.....	100.0	0.5	1.5	1.5	5.4	2.4	2.2	0.2	12.4	6.0	10.3	13.3	4.6	3.8	33.4	2.5
INTIMITA'.....	100.0	0.1	0.7	0.4	3.8	2.1	0.2	0.0	12.2	8.5	7.0	18.5	4.8	0.5	39.9	1.2
INTREPIDO.....	100.0	0.1	1.2	1.1	6.9	2.9	4.1	1.2	14.9	6.5	4.9	20.3	6.5	2.8	23.0	3.8
IL MONDO.....	100.0	0.0	0.4	4.6	16.9	14.5	6.8	1.5	15.4	2.0	10.7	7.8	4.7	3.9	8.0	2.8
MONDO ECONOMICO.....	100.0	0.0	2.2	4.4	20.7	11.7	7.7	0.0	11.0	2.2	10.2	5.0	5.7	2.4	14.6	2.1
IL MONELLO.....	100.0	0.1	1.5	0.7	6.3	4.1	4.0	0.6	20.7	7.6	6.2	18.3	5.7	3.0	17.5	3.6
NOVELLA 2000.....	100.0	0.2	0.8	0.4	4.9	2.8	0.8	0.2	12.8	9.1	8.6	19.0	5.2	1.1	32.3	1.9
OGGI.....	100.0	0.1	1.3	0.6	7.5	4.2	1.1	0.5	13.6	6.2	10.6	13.7	3.5	2.7	32.5	1.9
ONDA TV.....	100.0	0.1	0.8	0.6	5.2	2.5	3.0	0.0	9.4	8.0	5.2	16.1	5.5	4.8	36.7	2.0
PANORAMA.....	100.0	0.2	4.8	1.6	12.3	9.9	3.2	0.5	19.1	4.2	11.2	9.9	3.8	3.3	14.0	2.2
RADIOCORRIERE TV.....	100.0	0.2	2.5	1.2	7.8	5.7	2.5	1.0	9.5	4.0	6.6	14.2	5.6	3.9	34.0	1.4
IL SABATO.....	100.0	0.0	1.3	0.0	13.3	17.0	1.2	0.0	8.6	4.5	10.4	4.1	2.8	5.9	22.9	7.9
SORRISI E CANZONI TV.....	100.0	0.2	0.9	0.4	4.1	2.3	1.2	0.4	10.4	7.7	6.2	17.4	5.3	1.4	40.4	1.7
STOP.....	100.0	0.0	0.8	0.4	5.0	1.9	1.5	0.1	10.4	7.2	7.4	16.0	3.4	1.3	43.2	1.2
TELEPIU'.....	100.0	0.7	0.4	1.5	3.2	1.7	1.5	0.2	7.6	7.4	6.8	22.0	6.8	0.9	37.6	1.5
TELESETTE.....	100.0	0.3	0.9	0.5	3.3	1.8	0.8	0.3	13.5	6.7	8.5	14.3	6.3	2.6	38.4	1.8
TOPOLINO.....	100.0	0.2	2.6	0.4	8.1	5.0	2.3	0.6	16.1	8.6	9.5	18.6	4.1	1.3	20.2	2.3
SUPPLEMENTI																
SETTIMANALI																
SETTE.....	100.0	0.2	3.5	0.6	15.2	6.8	3.6	0.7	16.2	5.4	16.3	11.2	2.8	2.4	12.8	2.3
IL VENERDI'.....	100.0	0.4	4.9	0.5	13.5	9.9	1.9	0.4	20.0	5.1	13.6	11.3	2.8	2.0	11.2	2.4

Totale	GIOVANILI			SUPERIORI		CENTR. MASCH.		CENTRALI FEMMINILI				MARGINALI			Altri	
	Liceali	Delfini	Spettatori	Arrivati	Impegnati	Organizz.	Esecut.	Colleghe	Commesse	Raffinate	Massaie	Avventali	Accorti	Appartate		
TOTALE POPOLAZIONE	19253	32	210	144	801	516	216	57	1644	961	1167	2243	752	793	9441	276
100.0	0.2	1.1	0.7	4.2	2.7	1.1	0.3	8.5	5.0	6.1	11.7	3.9	4.1	49.0	1.4	
MENSILI	100.0	0.2	1.8	0.6	6.3	4.8	1.7	0.5	14.0	6.6	9.0	15.3	4.1	1.8	31.3	2.0
ABITARE	100.0	0.0	4.6	0.1	14.6	7.5	3.3	0.3	19.1	5.0	12.0	12.6	4.3	0.3	14.2	2.0
AD	100.0	0.0	4.5	0.2	18.6	15.0	1.8	0.0	24.5	3.3	10.1	7.2	3.3	0.0	8.6	2.9
AIRONE	100.0	0.2	8.6	0.2	14.8	11.9	2.2	0.1	18.6	3.3	11.1	6.1	3.8	3.0	12.8	3.3
ARCHEO	100.0	0.0	3.8	0.7	21.1	16.5	3.9	0.0	16.7	2.5	11.8	6.5	1.4	0.7	11.4	3.0
ASTRA	100.0	0.1	3.9	0.0	11.2	4.7	0.5	0.0	18.6	7.8	13.6	12.7	4.1	0.4	19.4	3.0
ATLANTE	100.0	0.1	1.6	1.5	12.2	7.8	1.8	0.5	17.1	4.9	6.5	11.1	5.3	8.7	18.7	2.2
AUTO CAPITAL	100.0	0.1	3.8	1.8	13.7	5.1	6.5	1.1	13.5	5.9	9.4	17.4	3.4	1.6	15.8	0.8
L'AUTOMOBILE	100.0	0.0	1.2	0.7	10.6	10.3	3.5	1.3	11.9	5.9	10.2	12.4	6.4	3.6	18.9	3.3
BELLA ITALIA	100.0	0.5	6.0	0.5	11.8	14.8	5.3	0.1	20.0	7.0	8.9	7.3	0.6	6.2	7.5	3.4
BENISSIMO	100.0	0.2	0.9	0.0	5.3	2.9	0.1	0.0	14.3	7.7	10.0	20.1	4.9	0.1	31.4	2.0
BRAVA CASA	100.0	0.0	2.9	0.0	9.1	6.1	0.5	0.5	22.4	6.1	12.2	14.5	4.3	0.6	18.2	2.6
CAPITAL	100.0	0.0	2.6	0.1	16.7	9.4	5.0	1.0	15.6	2.5	11.3	10.6	4.2	2.4	15.6	2.8
CASAVIVA	100.0	0.1	2.4	0.3	9.6	5.9	0.9	0.7	21.4	6.9	11.4	15.5	3.7	0.1	18.8	2.5
100 COSE	100.0	0.1	6.4	0.1	6.8	5.8	1.5	0.1	18.0	9.9	7.5	16.7	5.6	0.3	16.3	5.0
CIAK	100.0	0.6	6.6	1.0	8.7	6.7	3.5	0.7	15.7	7.9	9.0	16.4	6.3	1.5	13.2	2.4
CLASS	100.0	0.0	4.0	0.5	26.3	12.4	4.2	0.6	17.8	2.6	12.3	13.1	0.4	0.0	4.8	1.0
CONSIGLI PRATICI	100.0	0.1	2.3	0.0	7.5	2.5	1.2	0.9	10.3	9.9	6.8	15.1	5.2	2.1	34.1	2.0
CORTO MALTESE	100.0	0.0	31.8	0.0	16.0	9.7	4.4	0.0	6.3	0.3	10.7	7.4	1.0	4.2	5.8	2.6
COSMOPOLITAN	100.0	0.2	4.9	0.0	11.3	4.8	1.0	1.1	22.7	7.3	11.2	14.6	4.7	0.6	11.7	3.7
LA CUCINA ITALIANA	100.0	0.2	1.1	0.0	7.9	4.4	1.8	0.5	12.3	6.0	9.6	13.8	3.8	1.5	33.7	3.5
ELLE	100.0	0.0	2.5	0.6	10.6	5.8	0.5	0.3	15.4	8.1	16.4	11.9	2.4	0.8	23.0	1.5
ESPANSIONE	100.0	0.0	3.1	0.0	9.2	20.5	6.2	0.0	13.1	1.4	5.3	7.4	6.9	9.1	8.4	9.5
FOTOGRAFARE	100.0	0.2	5.0	1.1	13.2	6.8	4.7	0.4	13.7	4.9	8.4	10.5	4.6	3.5	18.3	4.4
FRIGIDAIRE	100.0	2.0	7.7	0.0	22.1	11.4	3.5	0.0	9.5	2.7	8.7	11.5	3.9	0.5	13.4	3.0
GARDENIA	100.0	0.1	5.6	0.7	10.0	6.3	0.1	0.6	18.5	6.9	14.1	12.5	7.0	0.1	15.6	2.2
GENTE MESE	100.0	0.1	1.7	0.4	8.1	5.6	2.2	0.3	13.5	7.8	9.1	15.8	4.7	1.6	27.3	1.8
GENTE MONEY	100.0	0.1	4.6	1.1	13.5	9.0	3.0	2.2	12.8	7.3	9.5	12.7	0.8	6.4	15.1	1.9
GENTE MOTORI	100.0	0.6	2.4	2.7	8.4	6.5	4.9	2.0	13.4	6.4	6.6	14.9	5.2	3.4	19.8	2.9
GENTE VIAGGI	100.0	0.1	3.1	0.7	12.3	9.3	2.6	0.9	16.6	7.0	10.9	12.7	4.9	1.3	14.9	2.5
INSIEME	100.0	0.4	1.7	0.0	6.6	5.4	0.4	0.0	24.0	7.7	9.3	19.6	5.3	0.5	17.0	2.1
JESUS	100.0	0.5	1.0	0.0	7.2	15.8	3.8	0.1	7.1	4.3	10.2	11.6	1.7	5.7	29.1	1.9
LEI	100.0	0.3	2.0	0.9	8.5	5.3	1.1	0.8	19.8	10.5	9.7	15.3	8.2	0.6	14.6	2.3
LINUS	100.0	0.4	9.1	0.4	11.5	10.0	4.8	0.2	12.2	2.3	13.6	9.9	5.4	1.2	15.3	3.7
MADRE	100.0	0.0	1.2	0.0	3.1	6.6	0.6	0.0	13.4	7.9	7.4	16.0	4.4	0.0	36.4	2.9
MANI DI FATA	100.0	0.3	1.0	0.0	3.8	3.2	0.1	0.0	14.4	6.7	8.1	16.6	4.8	0.1	39.3	1.5
MARIE CLAIRE-DONNAPIU'	100.0	0.4	5.5	0.2	10.0	7.3	1.4	0.2	23.7	6.1	12.4	11.3	2.6	0.5	14.9	3.7
MAX	100.0	1.0	4.9	0.8	9.6	6.1	2.6	0.0	16.1	7.7	7.2	17.3	5.0	0.3	16.5	4.9
MESSAGGERO DI S.ANTONIO	100.0	0.1	0.8	0.4	3.4	4.2	0.9	0.3	7.5	5.4	6.6	11.5	4.2	3.7	49.7	1.2
LA MIA BOUTIQUE	100.0	0.5	1.1	0.2	5.0	4.6	0.7	0.0	12.4	7.0	9.1	21.9	5.9	0.0	30.4	1.1
LA MIA CASA	100.0	0.4	0.8	0.7	9.8	5.3	0.5	0.4	13.0	6.7	11.3	17.1	4.8	0.7	26.2	2.3
MILLEIDEE	100.0	0.2	1.1	0.1	7.3	4.7	0.2	0.1	16.6	7.5	10.2	16.9	3.8	0.3	28.7	2.4
MODA	100.0	0.2	2.5	0.3	6.8	4.2	0.7	0.0	15.6	8.4	6.8	14.1	5.7	1.1	31.3	2.2
MUSIC	100.0	1.4	1.0	2.5	8.2	1.5	8.5	1.1	8.8	7.2	3.8	14.9	10.9	9.2	20.7	0.3
NATURA OGGI	100.0	0.5	4.7	1.6	10.7	7.9	1.7	0.1	15.7	6.2	6.0	15.2	3.1	2.3	21.5	2.6
PER LUI	100.0	0.7	1.6	0.9	6.4	0.9	4.0	0.0	15.7	11.8	6.2	22.5	5.3	3.2	16.0	4.9
PESCARE	100.0	0.5	0.0	3.2	8.4	8.6	5.6	2.9	10.0	4.6	3.9	17.0	7.6	6.5	19.5	1.8
PHOTO ITALIA	100.0	1.4	7.8	1.2	19.4	9.3	2.7	0.0	11.3	4.1	8.8	10.4	5.6	0.1	14.5	3.3
IL PIACERE	100.0	0.3	5.7	0.3	17.2	13.9	1.3	0.2	18.3	4.1	9.1	13.7	2.7	2.4	9.2	1.6
PLAYMEN	100.0	0.0	7.1	5.4	28.0	0.6	5.4	0.8	0.4	3.8	0.0	8.3	5.4	26.7	7.3	1.0
QUATTORRUOTE	100.0	0.3	2.1	2.3	8.8	6.3	4.6	1.3	15.4	7.1	9.4	13.2	4.5	3.6	18.1	2.9
QUATTRO ZAMPE	100.0	0.3	1.2	0.0	15.5	8.0	1.5	0.7	15.1	3.3	16.2	10.0	5.5	1.5	18.3	2.9
QUI TOURING	100.0	0.4	3.9	0.0	14.8	13.0	2.9	0.7	19.9	3.3	16.9	5.3	1.4	2.3	10.9	4.2
RAKAM	100.0	0.1	1.3	0.0	7.3	6.7	0.1	0.0	19.6	5.8	12.9	16.2	2.7	0.0	25.2	1.9
ROCKSTAR	100.0	0.1	4.2	6.6	10.2	0.7	9.5	0.0	3.2	7.0	10.1	17.7	5.6	0.8	20.8	3.5
SALE E PEPE	100.0	0.1	1.5	0.0	8.5	4.9	1.6	0.0	19.6	7.4	10.9	15.4	3.8	0.2	23.7	2.3
SALVE	100.0	0.1	2.1	0.1	12.4	6.8	2.5	0.2	21.8	5.7	10.1	14.9	3.9	0.5	16.5	2.5
SCIENZA 2000	100.0	0.0	2.7	0.0	7.0	8.0	2.5	0.0	9.8	6.8	4.2	13.2	8.1	4.4	28.8	4.6
SCIENZA E VITA NUOVA	100.0	0.0	2.4	0.1	9.8	10.1	2.9	0.9	14.2	5.0	11.4	19.3	7.9	0.2	14.3	1.5
LE SCIENZE	100.0	0.5	4.6	0.5	12.0	16.0	6.7	1.1	15.8	2.9	5.5	11.4	0.8	2.9	16.6	2.8
SELEZIONE DAL R.DIGEST	100.0	0.2	1.3	0.8	7.6	5.5	1.9	0.4	12.2	6.3	11.3	14.5	4.8	2.3	27.9	3.0
SPEAK UP	100.0	0.7	7.7	2.8	14.5	8.9	4.7	0.0	18.8	3.6	12.0	16.0	2.8	0.0	6.1	1.3
STARBENE	100.0	0.1	1.4	0.2	8.2	5.4	1.9	0.1	17.3	7.7	9.7	15.9	5.1	0.9	25.0	1.2
STORIA ILLUSTRATA	100.0	0.0	0.8	0.6	10.1	16.8	1.2	0.1	12.9	4.4	11.2	10.6	4.8	5.7	18.6	2.0
SUPER GOL	100.0	0.0	0.0	5.8	10.4	7.1	8.7	4.4	7.3	5.0	4.6	15.2	5.3	10.6	12.7	3.0
TUTTI FOTOGRAFI	100.0	0.0	6.3	0.7	7.6	7.2	14.6	0.9	5.6	4.9	2.6	15.5	6.8	5.1	20.5	1.8
TUTTO CUCINA	100.0	0.5	1.0	0.0	4.5	2.9	0.4	0.7	10.4	9.2	6.4	17.9	7.0	1.9	36.2	1.0
TUTTO MOTO	100.0	1.9	2.5	2.9	10.2	8.5	5.8	0.3	12.2	8.7	7.0	12.1	5.5	2.5	18.3	1.6
TUTTO MUSICA E SPETTACOLO	100.0	1.0	1.4	1.0	5.4	4.0	1.8	0.2	12.8	8.8	6.4	20.4	7.1	0.9	25.4	3.5
TUTTO TURISMO	100.0	0.6	4.0	1.1	8.5	9.5	2.9	2.7	15.8	11.6	7.9	10.2	2.3	2.2	16	

Responsabili acquisti

Lettori ultimo periodo - analisi secondo: ● stili di vita

TAV. 118

(indici di concentrazione)

	Totale	GIOVANILI			SUPERIORI		CENTR. MASCH.		CENTRALI FEMMINILI				MARGINALI			Altri
		Liceali	Delfini	Spettatori	Arrivati	Impegnati	Organizz.	Esecut.	Colleghe	Commesse	Raffinate	Massale	Avanzati	Accorti	Appartate	
TOTALE POPOLAZIONE	19253	32	210	144	801	516	216	57	1644	961	1167	2243	752	793	9441	276
% COMPOSIZIONE	100.0	0.2	1.1	0.7	4.2	2.7	1.1	0.3	8.5	5.0	6.1	11.7	3.9	4.1	49.0	1.4
PERIODICI	100.0	135	126	90	126	133	121	120	132	123	131	125	108	59	79	127
SETTIMANALI	100.0	123	130	83	127	135	112	106	131	124	138	127	107	56	78	127
AMICA.....	100.0	104	224	38	221	203	36	107	199	134	183	122	96	18	53	149
ANNA.....	100.0	180	193	14	211	144	1	49	195	161	163	141	104	7	55	159
AUTO OGGI.....	100.0	239	195	313	309	191	698	541	136	171	128	90	134	127	31	261
AUTOSPRINT.....	100.0	0	55	495	259	367	936	392	114	174	110	73	92	181	31	266
BELLA.....	100.0	118	63	11	130	123	14	6	188	177	166	144	101	9	66	133
CIAO 2001.....	100.0	619	243	1786	357	0	691	1390	150	111	86	61	214	0	33	83
CIOE'.....	100.0	666	34	28	110	126	50	66	165	179	106	199	146	0	58	206
CONFIDENZE.....	100.0	55	46	66	119	73	21	0	112	167	127	167	127	31	79	106
DOLLY.....	100.0	278	12	0	170	116	81	0	207	189	83	197	148	0	49	245
DOMENICA DEL CORRIERE.....	100.0	0	90	194	238	287	170	87	152	51	228	76	82	99	61	161
DOMENICA QUIZ.....	100.0	0	79	80	158	251	326	158	134	140	208	141	115	75	48	183
DONNA MODERNA.....	100.0	139	131	13	159	166	5	59	301	180	176	132	140	12	36	172
EPOCA.....	100.0	58	258	157	248	351	233	56	144	92	217	101	54	89	49	150
L'ESPRESSO.....	100.0	167	463	127	358	369	351	204	219	89	158	88	87	57	28	148
EUROPEO.....	100.0	90	263	185	306	328	466	147	166	74	186	89	63	112	38	204
EVA EXPRESS.....	100.0	196	98	47	133	91	89	35	202	153	172	166	124	8	56	133
FAMIGLIA CRISTIANA.....	100.0	47	79	60	97	178	92	122	116	90	139	106	86	61	94	108
GENTE.....	100.0	88	117	74	161	174	101	108	164	127	173	126	109	50	64	132
GIOIA.....	100.0	127	135	26	161	177	68	52	189	131	167	132	102	22	62	160
IL GIORNALINO.....	100.0	0	12	80	141	264	253	0	115	79	69	151	37	67	86	91
GRAND HOTEL.....	100.0	392	54	42	54	49	45	77	96	196	95	168	121	39	87	127
GRAZIA.....	100.0	132	230	23	221	197	67	44	209	136	192	113	80	21	54	145
GUERIN SPORTIVO.....	100.0	0	96	707	280	56	1150	135	138	59	83	124	121	272	30	178
GUIDA CUCINA.....	100.0	142	161	50	142	135	59	33	208	207	139	153	144	15	48	209
GUIDA TV.....	100.0	299	140	195	129	89	199	62	145	121	170	114	118	93	68	177
INTIMITA'.....	100.0	54	64	59	91	78	19	0	142	169	116	159	122	13	81	87
INTREPIDO.....	100.0	71	111	143	166	108	363	397	174	130	80	174	166	67	47	266
IL MONDO.....	100.0	0	37	619	407	540	606	516	180	41	177	67	119	95	16	193
MONDO ECONOMICO.....	100.0	0	203	590	498	438	688	0	129	45	168	43	146	58	30	147
IL MONELLO.....	100.0	52	137	91	150	152	359	210	243	153	102	157	146	72	36	253
NOVELLA 2000.....	100.0	142	71	47	118	103	72	67	149	183	142	163	132	27	66	132
OGGI.....	100.0	65	116	75	181	157	96	155	159	124	176	118	90	65	66	129
ONDA TV.....	100.0	70	75	79	125	95	263	0	110	160	87	139	141	116	75	141
PANORAMA.....	100.0	105	435	217	295	368	284	156	224	85	185	85	97	80	28	153
RADIOCORRIERE TV.....	100.0	116	229	155	188	211	225	324	112	80	108	122	144	95	69	96
IL SABATO.....	100.0	0	119	0	321	635	103	0	101	90	171	36	71	144	47	551
SORRISI E CANZONI TV.....	100.0	109	82	58	99	85	105	152	122	153	102	149	135	34	82	120
STOP.....	100.0	27	69	59	120	70	135	40	122	145	123	138	87	31	88	87
TELEPIU'.....	100.0	407	39	202	78	64	137	62	89	149	112	189	175	22	77	107
TELESETTE.....	100.0	196	80	70	80	68	73	98	158	134	140	123	161	64	78	123
TOPOLINO.....	100.0	147	241	48	195	187	208	214	188	172	157	159	105	32	41	164
SUPPLEMENTI																
SETTIMANALI																
SETTE.....	100.0	144	323	86	364	255	317	229	190	108	269	97	71	59	26	158
IL VENERDI'.....	100.0	223	444	62	324	370	173	146	234	101	225	97	72	49	23	169

	Totale	GIOVANILI			SUPERIORI		CENTR. MASCH.		CENTRALI FEMMINILI				MARGINALI			
		Liceali	Delfini	Spettatori	Arrivati	Impugnati	Organizzati	Esecut.	Colleghe	Commesse	Raffinate	Massaie	Avventati	Accorti	Apparati	Altri
TOTALE POPOLAZIONE	19253	32	210	144	801	516	216	57	1644	961	1167	2243	752	793	9441	276
% COMPOSIZIONE	100.0	0.2	1.1	0.7	4.2	2.7	1.1	0.3	8.5	5.0	6.1	11.7	3.9	4.1	49.0	1.4
MENSILI	100.0	141	162	82	151	178	155	163	163	132	149	132	104	45	64	140
ABITARE	100.0	0	420	19	352	280	297	100	223	101	199	108	110	7	29	141
AD	100.0	0	412	22	448	560	157	0	287	65	166	62	84	0	18	205
AIRONE	100.0	113	785	22	355	446	198	28	218	66	183	52	98	74	26	227
ARCHEO	100.0	0	351	90	508	615	348	0	198	49	195	56	36	17	23	213
ASTRA	100.0	46	359	2	270	176	43	0	218	156	224	109	105	9	40	211
ATLANTE	100.0	84	145	200	293	290	160	171	200	98	107	95	135	212	38	156
AUTO CAPITAL	100.0	76	345	247	328	191	578	383	158	117	155	150	88	40	32	58
L'AUTOMOBILE	100.0	0	106	94	254	386	313	432	139	117	169	106	164	86	38	228
BELLA ITALIA	100.0	326	548	67	283	554	468	38	235	140	148	62	16	152	15	238
BENISSIMO	100.0	137	81	0	128	108	13	0	167	155	166	172	125	2	64	136
BRAVA CASA	100.0	19	263	0	218	228	46	173	262	122	201	124	110	15	37	180
CAPITAL	100.0	17	239	18	401	351	449	342	183	51	186	91	103	59	32	199
CASAVIVA	100.0	36	221	36	230	219	82	231	251	138	187	133	94	2	38	178
100 COSE	100.0	47	590	13	163	217	130	36	210	198	124	143	143	7	33	349
CIAK	100.0	362	602	131	209	249	309	240	184	158	148	141	161	36	27	164
CLASS	100.0	0	366	68	631	464	378	200	208	52	203	112	10	0	10	69
CONSIGLI PRATICI	100.0	31	208	0	181	92	111	295	121	199	112	130	133	51	70	141
CORTO MALTESE	100.0	0	2912	0	384	360	391	0	74	6	176	64	25	102	12	179
COSMOPOLITAN	100.0	110	449	6	272	179	89	379	266	146	185	125	120	16	24	260
LA CUCINA ITALIANA	100.0	118	97	3	189	165	157	166	144	120	158	118	97	37	69	245
ELLE	100.0	0	229	85	256	216	42	101	180	163	271	102	62	19	47	106
ESPANSIONE	100.0	0	279	0	220	765	551	0	154	28	87	64	177	221	17	662
FOTOGRAFARE	100.0	121	458	150	318	254	421	139	161	99	139	90	118	86	37	309
FRIGIDAIRE	100.0	1208	703	0	532	426	313	0	112	55	143	98	101	12	27	207
GARDENIA	100.0	74	511	88	241	234	5	194	216	138	232	107	179	2	32	153
GENTE MESE	100.0	66	160	55	194	207	198	87	158	156	151	136	121	38	56	124
GENTE MONEY	100.0	78	425	140	324	337	265	748	150	146	157	109	22	154	31	131
GENTE MOTORI	100.0	366	219	356	202	241	440	689	157	128	109	128	132	83	40	200
GENTE VIAGGI	100.0	73	283	95	296	348	235	308	195	140	180	109	125	31	30	174
INSIEME	100.0	258	152	0	158	202	39	0	281	154	154	168	135	11	35	150
JESUS	100.0	290	93	0	174	589	341	31	83	86	168	100	43	139	59	136
LEI	100.0	161	187	126	203	199	102	259	232	211	159	131	210	15	30	164
LINUS	100.0	252	837	47	277	372	427	63	143	45	225	85	139	30	31	256
MADRE	100.0	0	113	0	76	246	50	0	157	158	123	138	113	0	74	205
MANI DI FATA	100.0	156	95	0	92	120	7	4	168	135	134	143	123	3	80	106
MARIE CLAIRE-DONNAPIU'	100.0	225	503	28	241	271	121	52	277	121	205	97	66	12	30	255
MAX	100.0	620	449	109	230	228	232	0	188	155	118	149	127	6	34	341
MESSAGGERO DI S.ANTONIO	100.0	72	77	51	82	156	79	115	88	108	108	98	108	90	101	86
LA MIA BOUTIQUE	100.0	288	98	27	121	170	67	0	146	140	150	188	151	0	62	80
LA MIA CASA	100.0	244	72	90	235	199	42	153	152	134	186	147	124	18	53	160
MILLEIDEE	100.0	140	98	12	175	174	14	28	195	150	168	145	97	8	58	170
MODA	100.0	117	227	44	164	158	61	0	183	169	113	121	147	28	64	154
MUSIC	100.0	809	92	327	197	55	767	373	103	145	63	128	279	225	42	21
NATURA OGGI	100.0	321	427	219	258	295	153	43	184	124	99	131	80	55	44	184
PER LUI	100.0	423	143	119	154	32	358	0	184	237	102	193	136	77	33	340
PESCARRE	100.0	315	0	425	203	321	502	976	117	91	65	146	194	157	40	124
PHOTO ITALIA	100.0	851	718	161	466	346	239	16	132	82	145	89	143	3	30	232
IL PIACERE	100.0	202	526	46	414	520	112	75	214	82	149	118	69	59	19	109
PLAYMEN	100.0	0	646	720	672	22	478	284	4	76	0	71	139	648	15	70
QUATTORRUOTE	100.0	165	193	310	211	237	408	429	181	142	155	114	116	88	37	203
QUATTRO ZAMPE	100.0	175	108	0	372	299	133	230	177	66	268	86	141	38	37	204
QUI TOURING	100.0	251	353	0	355	487	260	245	233	65	279	46	36	55	22	295
RAKAM	100.0	84	122	6	176	251	9	8	230	117	213	139	68	0	51	135
ROCKSTAR	100.0	52	383	884	246	28	846	0	37	140	166	152	144	20	42	242
SALE E PEPE	100.0	49	140	0	205	184	146	0	229	148	180	132	98	5	48	158
SALVE	100.0	45	196	17	298	254	219	53	255	114	166	128	99	13	34	175
SCIENZA 2000	100.0	0	249	0	167	297	220	0	115	137	69	113	208	107	59	322
SCIENZA E VITA NUOVA	100.0	26	218	9	235	376	261	306	166	100	189	166	203	4	29	106
LE SCIENZE	100.0	299	419	60	288	598	594	358	185	58	90	98	22	71	34	197
SELEZIONE DAL R.DIGEST	100.0	112	119	111	182	207	167	130	143	127	186	124	122	56	57	207
SPEAK UP	100.0	440	707	375	348	333	417	0	221	72	199	138	71	0	13	89
STARBENE	100.0	31	124	20	197	201	170	39	203	155	159	137	131	22	51	81
STORIA ILLUSTRATA	100.0	0	76	87	243	627	111	46	151	88	186	91	122	137	38	143
SUPER GOL	100.0	0	0	776	250	266	774	1492	85	100	76	130	137	257	26	207
TUTTI FOTOGRAFI	100.0	0	576	93	182	267	1299	310	66	98	44	133	174	123	42	126
TUTTO CUCINA	100.0	308	93	3	108	109	36	240	121	185	105	154	179	47	74	70
TUTTO MOTO	100.0	1154	229	388	245	317	520	100	142	174	116	104	141	60	37	109
TUTTO MUSICA E SPETTACOLO	100.0	624	124	132	129	148	160	57	150	177	106	175	182	21	52	247
TUTTO TURISMO	100.0	386	362	147	205	355	254	922	185	233	130	87	58	53	35	266
TUTTO UNCINETTO	100.0	126	34	1	88	113	8	11	120	177	100	154	117	5	88	122
VITAL	100.0	0	451	35	272	228	77	152	261	134	171	152	144	0	21	209
WEEKEND	100.0	0	1048	361	231	532	398	600	219	34	124	68	185	86	10	274
ZOOM	100.0	0	1119	383	770	290	1460	1033	58	52	15	51	24	174	5	53
DIANA (QUINDICINALE)	100.0	274	135	26	288	199										

