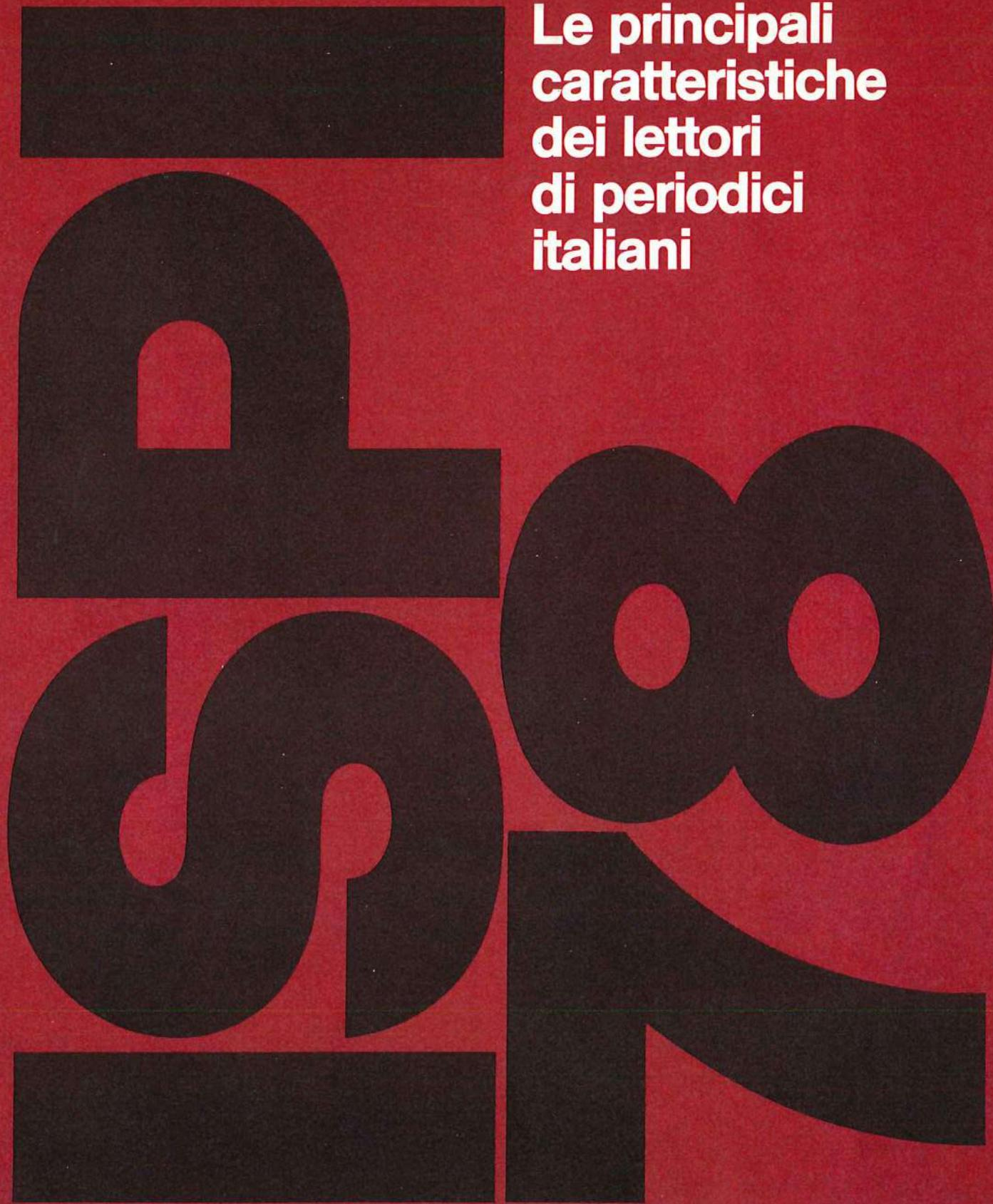



Indagine sulla  
stampa periodica  
in Italia


Settembre 1978

Le principali  
caratteristiche  
dei lettori  
di periodici  
italiani





Milano  
Settembre 1978



# Presentazione

*Questa è la terza edizione del volume di sintesi dell'Indagine sulla Stampa Periodica in Italia.*

*Il successo ottenuto dalle precedenti edizioni ci ha convinto a pubblicare questo agile strumento di consultazione essenziale per tutti coloro che si occupano di pianificazione pubblicitaria.*

*Come è noto gli Editori dei principali periodici italiani effettuarono questa indagine per conoscere l'andamento della lettura delle diverse pubblicazioni e fornire a utenti e agenzie di pubblicità informazioni aggiornate sulle caratteristiche delle audience.*

*L'indagine ha per oggetto tutti gli italiani dai 15 anni in su, per questo motivo l'ISPI dà qualcosa di più delle informazioni sui lettori dei settimanali e dei mensili: fornisce dati sull'intera popolazione adulta e quindi anche sui non lettori di periodici.*

*Nell'ISPI 1978 sono state considerate 63 testate: 35 settimanali e 28 mensili.*


*I dati si riferiscono ad un campione di 18.584 individui.*

*Questo campione è stato formato addizionando quattro campioni indipendenti di circa 4.500 casi ciascuno ripartiti su due cicli di rilevazione: 1° ciclo: 30 ottobre - 10 dicembre 1977; 2° ciclo: 13 marzo - 23 aprile 1978.*

*Il lavoro è stato svolto dagli Istituti Doxa e Makrotest con la supervisione del Comitato Tecnico dei Committenti. I controlli delle interviste sono stati affidati alla Società Field Work.*

*Siamo particolarmente lieti di contribuire alla miglior conoscenza del mezzo stampa periodica, la cui importanza è dimostrata dal sempre maggior utilizzo pubblicitario. Di questo volume sono state stampate 4.500 copie ma esiste anche un'edizione integrale in tre volumi per gli esperti di pianificazione e un nastro per l'utilizzo mediante l'elaboratore elettronico per chiunque ne faccia richiesta.*

*Gli Editori Committenti I.S.P.I.*



# I committenti dell'indagine

Casa Editrice Mani di Fata S.r.l.: Mani di Fata

Casa Editrice Universo S.r.l.: Grand Hotel, Intrepido, Il Monello

Cooperativa Vie Nuove: Giorni

Editoriale del Corriere della Sera di A. Rizzoli & C. S.a.s.: Amica, Brava, Domenica del Corriere, Qui Touring, Linus, Il Mondo, Salve, Astra, Corrierboy

Editoriale Domus S.p.A.: Quattroruote

Editoriale L'Espresso S.p.A.: L'Espresso

Editoriale Il Borgo S.r.l.: Autosprint

Editoriale Mondo Sport S.r.l.: Guerin Sportivo

Editrice Segesta S.p.A.: Abitare

Edizioni Leti S.r.l.: Ciao 2001, Nuova Cucina, Lo Sport

Eri Sipra: Radiocorriere TV

Industrie Grafiche Cino del Duca S.p.A.: Stop, Intimità

Istituto Le Missioni della Pia Società San Paolo-Publiepi: Famiglia Cristiana, Il Mese

Missioni della Compagnia di Gesù: Popoli e Missioni

Mondadori Arnoldo Editore S.p.A.: Epoca, Panorama, Grazia, Due Più, Confidenze, Bolero, Topolino, Storia Illustrata, Casaviva, Espansione, Guida TV

Officine Grafiche A. Mondadori: L'Automobile

Peruzzo Alberto Editore: La Mia Casa, Settimana TV

Provincia Padovana Editrice MSA: Messaggero S. Antonio

Publimedia: Photo Italiana

Rizzoli Editore S.p.A.: Annabella, Bella, Novella 2000, Oggi, Europeo, Sorrisi e Canzoni, Playboy, Milleidee, La Buona Tavola, Domenica Quiz

Rusconi Editore S.p.A.: Gente, Gioia, Eva Express, Rakam, Gente Motori, Gioielli di Rakam

Selezione dal Reader's Digest: Selezione R.D.

Società Editrice Europa S.p.A.: Il Settimanale

Tattilo Editrice S.p.A.: Playmen

Rappresentante dei Committenti: Giuseppe Battistini

## Il comitato tecnico

Antonio Brazziti

Giovanni Conti

Alberto De Focatiis

Costantino Jannacone

Giovanna Maggioni

Antonio Margoni

Franco Rotta

Coordinatore del Comitato Tecnico:  
Costantino Jannacone


Faint, illegible text, likely bleed-through from the reverse side of the page.

## Le principali caratteristiche dei lettori di periodici italiani

Definizioni di lettore	11
Descrizione dei caratteri socio-demografici	12
Avvertenze per l'uso delle tavole	14
Analisi della popolazione italiana e dei lettori di periodici	17
Analisi dei lettori ultimo periodo secondo: sesso	25
Analisi dei lettori ultimo periodo secondo: età, ampiezza centri, area geografica, classe socio-economica, titolo di studio, classe socio-professionale, duplicazione di lettura	
Adulti	31
Uomini	43
Donne	55
Responsabili Acquisti	67
Analisi dei lettori ultimo periodo secondo: fonte di provenienza della copia letta	83
Probabilità di lettura (B/A) analisi per sesso	88

## Appendice

1. Nota metodologica	95
2. Limiti fiduciarci delle stime	97
3. Il questionario utilizzato per le interviste	99



**ISPI 78**

Indagine sulla  
stampa periodica  
in Italia

**Le principali  
caratteristiche  
dei lettori  
di periodici italiani**


**ISPI 78**  
Indagine sulla  
stampa periodica  
in Italia

VOLUME 1°

INTRODUZIONE - NOTA METODOLOGICA  
ANALISI DELL'UNIVERSO - DATI RIASSUNTIVI  
PROBABILITÀ DI LETTURA - DUPLICAZIONI

**DOXA MAKROTEST**

**DOXA MAKROTEST**



# Definizioni di lettore

Ai fini della presente indagine si definiscono lettori tutti gli individui che in relazione a precisi intervalli di tempo hanno dichiarato di aver letto o sfogliato in casa o fuori un numero qualsiasi di una determinata pubblicazione, acquistata da sé o da altri.

Nell'ambito di questa definizione esistono tante categorie di lettori quanti sono gli intervalli di tempo considerati, e le frequenze di lettura nell'ambito di tali intervalli.

Le categorie di uso più frequente sono:

- a) **Lettori totali o lettori degli ultimi 12 numeri**, cioè lettori degli ultimi 3 mesi per i settimanali, o degli ultimi 12 mesi per i mensili.
- b) **Lettori dell'ultimo periodo**: ultimi 7 giorni per i settimanali, 30 giorni per i mensili.
- c) **Lettori a frequenza alta**: persone che hanno letto o sfogliato almeno 9 numeri sugli ultimi 12 usciti.
- d) **Lettori a frequenza media**: persone che hanno letto o sfogliato da 4 a 8 numeri sugli ultimi 12 usciti.
- e) **Lettori a frequenza bassa**: persone che hanno letto o sfogliato da 1 a 3 numeri su 12. Chi legge meno di 1 numero su 12 è escluso dal conteggio dei lettori totali; viene cioè collocato nel gruppo dei **non** lettori.

# Descrizione dei caratteri socio - demografici

☆ Il **responsabile degli acquisti** all'interno della famiglia è stato individuato in base alla dichiarazione dell'intervistato. Tale definizione, adottata quest'anno per la seconda volta, differisce in parte dal criterio « donna di casa », nel senso che responsabile degli acquisti può anche essere l'uomo, come di fatto avviene nelle famiglie in cui non vi sono donne, oppure vi sono donne che non si occupano degli acquisti di prodotti alimentari e di prodotti per la casa.

☆ Il grado di istruzione è misurato dal **titolo di studio** effettivamente conseguito dall'intervistato. Di eventuali corsi o anni di studio di grado superiore non si tiene conto se non hanno dato luogo a un nuovo titolo.

☆ Il **reddito mensile** della famiglia è stato stimato dall'intervistatore. Poiché nell'intervista si chiedeva la condizione professionale di tutti i componenti della famiglia, si può ritenere che tale stima sia abbastanza accurata per i redditi da lavoro dipendente. L'entità degli altri redditi (professionali, commerciali, finanziari, ecc.) viene valutata dall'intervistatore sulla base dei consumi familiari apparenti, come per esempio la zona ed il tipo di abitazione, l'arredamento e i beni durevoli.

☆ Il **numero dei componenti** della famiglia è stato calcolato sommando tutte le persone conviventi legate da rapporti di matrimonio, parentela o affinità. Sono esclusi parenti o affini assenti da più di 6 mesi (es. militari di leva).

☆ Sono stati conteggiati i **bambini e ragazzi** effettivamente presenti in famiglia nel periodo della rilevazione. Sono esclusi i bambini dati a balia e gli allievi interni di collegi e convitti.

☆ Il **possesso di beni durevoli** è stato accertato con domande dirette. La dichiarazione dell'intervistato non è controllata, né si è cercato di separare i beni di uso comune da quelli di uso individuale.

☆ L'attribuzione a quella che impropriamente viene chiamata **classe sociale** è fatta dallo stesso intervistatore. E' un indicatore sintetico di stile di vita ed al tempo stesso di capacità di spesa. Empiricamente si è verificato (ISPI 1969) che nel valutare la c.d. Classe Sociale l'intervistatore si basa su queste tre variabili: professione del capofamiglia, livello di istruzione, abitazione. Probabilmente entrano in gioco anche i tradizionali segni di « status », come l'abbigliamento dell'intervistato, il modo di parlare, la facilità di rapporto con l'intervistatore e simili, benché la loro influenza non sia stata ancora studiata.

☆ Ai fini della collocazione nella **classe di età** si considerano gli anni compiuti alla data dell'ultimo compleanno. La dichiarazione dell'intervistato è controllata con l'anno di nascita riportato sui registri elettorali.

☆ La classificazione analitica delle **professioni** comprende i seguenti gruppi:

(1) **Imprenditore** (datore di lavoro): chi gestisce in conto proprio un'impresa, quindi chi ha un'azienda propria, o una società di cui egli è il presidente, o uno dei principali amministratori, nella quale non impiega l'opera manuale propria, ma solo la propria opera **direttiva**.

(2) **Libero professionista**: chi esercita in conto proprio una professione con o senza l'aiuto di personale retribuito (avvocato, medico, consulente fiscale, ecc.) ed è iscritto ad albi professionali.

(3) **Dirigente, alto funzionario**: chi esercita, contro retribuzione, una funzione **direttiva**. Per i dipendenti privati esiste un preciso rapporto di lavoro: contratto collettivo dei dirigenti dell'industria, del commercio, ecc.

(4) **Possidente**: chi gode di redditi elevati, dei quali la fonte principale è di natura patrimoniale. La sua attività è puramente amministrativa.

(5) **Impiegato**: chi esercita, contro retribuzione, una funzione esecutiva (di concetto o d'ordine), con lavoro più intellettuale che manuale. Le persone che svolgono funzioni assimilabili in parte a quelle impiegatizie e in parte a quelle operaie, le c.d. categorie intermedie, sono classificate fra gli impiegati.

(6) **Negoziante, esercente, artigiano**: chi gestisce, in conto proprio, un negozio o un esercizio pubblico (bar, ecc.). Dello stesso gruppo fanno parte gli **agenti di commercio**, che esercitano in modo autonomo (senza dipendere da un'azienda) un'attività commerciale, ma senza avere un'azienda commerciale propria. **Artigiano** è chi gestisce, in conto proprio, un'azienda artigiana che ha meno di 10 dipendenti (altrimenti viene classificato fra gli imprenditori).

I familiari del negoziante o dell'artigiano che lo aiutano nella sua attività (coadiuvanti) sono classificati anch'essi come negozianti o artigiani.

(7) **Altro lavoratore in proprio** è chi esercita in modo autonomo senza rapporto di dipendenza né vincolo di subordinazione un'attività prevalentemente manuale (non commerciale), ma senza avere un'azienda, per esempio: infermiere, imbianchino, riparatore, tassista, fotografo ambulante, facchino, custode autonomo e simili.

(8) **Agricoltore** è il conduttore proprietario o affittuario e simili del fondo. La stessa qualifica viene data ai familiari coadiuvanti.

(9) **Insegnante**: maestro elementare, professore di scuola media inferiore e superiore, docente universitario. Sono compresi coloro che insegnano a pieno tempo in scuole pubbliche o private.

(10) **Scrittore, giornalista, artista**: liberi professionisti o dipendenti.

(11) **Operaio**: chi esercita, contro retribuzione, una funzione esecutiva con prevalente o assoluto lavoro manuale, nell'industria, nel terziario o nella pubblica amministrazione.

(12) **Agricoltore dipendente**: è l'operaio nel settore agricolo, cioè il salariato del coltivatore diretto o dell'azienda agricola. Sono compresi anche i salariati della pesca, silvicoltura e allevamenti.

I non occupati vengono così classificati:

(13) **Casalinga**: donna che vive con il reddito del marito o di altri familiari.

(14) **Studente**: persona che frequenta una scuola di qualunque tipo purché non abbia un'occupazione (gli studenti-lavoratori sono attribuiti ai gruppi professionali corrispondenti alla natura del lavoro svolto).

(15) **Pensionato**: uomo o donna che si è ritirato dal lavoro e che gode di una rendita fissa mensile erogata da un Istituto di previdenza.

(16) **Altro** (non occupato). Sono compresi i disoccupati, le persone in cerca di prima occupazione e altri gruppi non altrimenti classificabili.

Allo scopo di costruire gruppi più omogenei la classificazione professionale è stata incrociata con il reddito mensile stimato. Sono state definite le seguenti fasce di reddito mensile:

— fascia di reddito alta: oltre 500.000 lire

— fascia di reddito media o bassa: meno di 500.000 lire.

Solo per le casalinghe e i pensionati la fascia « meno di 500.000 lire » è stata ulteriormente suddivisa in due fasce: « 250.000-500.000 lire » e « meno di 250.000 lire ».

# Composizione dei gruppi socio - professionali

☆ Per facilitare la lettura delle tavole in cui compare il carattere « **classe socio professionale dell'intervistato** » diamo qui di seguito l'indicazione dei raggruppamenti effettuati in questa indagine rispetto alla classificazione analitica presentata nei paragrafi precedenti. I numeri fra parentesi da (1) a (16) richiamiamo i gruppi già descritti.

☆ Per un confronto con la analoga classificazione fatta per l'ISPI 77, si tenga presente che per l'utilizzazione del parametro « fascia di reddito mensile » è stata conservata la sola soglia di 500.000 lire per i ceti medi e per i ceti operai, perché il sensibile tasso di inflazione che ha operato tra il 1977 e il 1978 ha reso molto esigua l'entità numerica dei gruppi che, in tali ceti, vengono definiti in base alla classe di reddito inferiore alle 250.000 lire mensili.

Descrizione di colonna e codici ISPI 1978	Quali gruppi sono compresi (professione dell'intervistato o del capofamiglia)	Limiti di reddito familiare mensile
Imprend./ libero prof. dirigente A	Imprenditori, liberi professionisti, dirigenti e possidenti gruppi (1) - (2) - (3) - (4)	nessun limite
ceto medio fascia alta B.1	Impiegati, commercianti, artigiani o coadiuvanti gruppi (5) - (6)	oltre 500.000 lire
ceto medio fascia bassa B.2	Impiegati, commercianti, artigiani e coadiuvanti; lavoratori in proprio gruppi (5) - (6) - (7)	fino a 500.000
agricoltori B.3	Agricoltori conduttori; gruppo (8)	nessun limite
intellettuali docenti C.1	Insegnanti, scrittori, giornalisti, artisti; gruppi (9) - (10)	nessun limite
intellettuali studenti C.2	Studenti; gruppo (14)	nessun limite
operai fascia alta D.1	Operai; gruppo (11)	oltre 500.000 lire
operai fascia medio-bassa D.21	Operai; gruppo (11)	fino a 500.000 lire
operai braccianti D.22	Salariati agricoli; gruppo (12)	nessun limite
casalinghe di fam. non operaie fascia alta E.11	quando il capofamiglia appartiene ai gruppi diversi da « operaio » (11) e « salariato agricolo » (12)	oltre 500.000 lire
casalinghe di fam. non operaie fascia media E.12	quando il capofamiglia appartiene ai gruppi diversi da « operaio » (11) e « salariato agricolo » (12)	da 250.000 a 500.000 lire
casalinghe di fam. non operaie fascia bassa E.13	quando il capofamiglia appartiene ai gruppi diversi da « operaio » (11) e « salariato agricolo » (12)	fino a 250.000 lire
casalinghe di fam. operaie E.2	quando il capofamiglia appartiene ai gruppi « operaio » (11) e « salariato agricolo » (12)	nessun limite
pensionati e altri fascia alta F.1	Pensionati (15) e altri non occupati (16)	oltre 250.000 lire
pensionati e altri fascia bassa F.2	Pensionati (15) e altri non occupati (16)	fino a 250.000 lire

# Avvertenze per l'uso delle tavole

● **Tipo di dati** - Nelle tavole stampate in questo rapporto, che sono state prodotte utilizzando i servizi della ERREDI di Milano, vengono riportati due tipi di dati:

- **Numero stimato in '000 (migliaia)**. Si tratta del valore estrapolato all'universo di 42.434.000 adulti e diviso per 1.000.
- **Percentuali di composizione**. Si tratta delle percentuali che descrivono la composizione percentuale (ovvero il « profilo ») dei lettori di una testata secondo i vari caratteri socio-demografici (per es.: su 100 lettori uomini della testata X quanti hanno da 15 a 17 anni, quanti da 18 a 24 anni, ecc.).

Analisi  
della popolazione  
italiana  
e dei lettori  
di periodici

Analisi secondo

- sesso
- età
- ampiezza centri
- area geografica
- classe socio - economica
- titolo di studio
- classe socio - professionale

Età:	Popolazione	(valori assoluti X 1000)			(percentuali di penetrazione)		
		Lettori di settimanali	Lettori di mensili	Lettori di periodici	Lettori di settimanali	Lettori di mensili	Lettori di periodici
15-17 anni	2367	1951	1179	2018	82.4	49.8	85.2
18-24 anni	5901	4516	3194	4846	76.5	54.1	82.1
25-34 anni	7638	5228	3291	5667	68.4	43.1	74.2
35-44 anni	7624	4390	2509	4762	57.6	32.9	62.5
45-54 anni	7070	3528	1882	3872	49.9	26.6	54.8
55-64 anni	5492	2488	1283	2773	45.3	23.4	50.5
oltre 64 anni	6342	2378	957	2607	37.5	15.1	41.1
<b>Ampiezza centri:</b>							
fino a 5000 abitanti	8476	4350	2402	4718	51.3	28.3	55.7
5/10 mila abit.	6416	3401	1946	3731	53.0	30.3	58.1
10/30 mila abit.	7952	4267	2530	4619	53.7	31.8	58.1
30/50 mila abit.	3028	1711	908	1856	56.5	30.0	61.3
50/100 mila abit.	4009	2373	1455	2582	59.2	36.3	64.4
100/250 mila abit.	3611	2384	1398	2538	66.0	38.7	70.3
oltre i 250 mila abit.	8942	5992	3656	6502	67.0	40.9	72.7
<b>Zona geografica:</b>							
Nord-Ovest	12027	8445	4735	8963	70.2	39.4	74.5
Nord-Est	8021	5305	3043	5692	66.1	37.9	71.0
Centro	8366	4894	2890	5340	58.5	34.5	63.8
Sud	9401	3894	2472	4451	41.4	26.3	47.3
Isole	4619	1941	1154	2100	42.0	25.0	45.5
<b>Classe sociale:</b>							
Sup. Media Sup.	3130	2589	2010	2780	82.7	64.2	88.8
Media	18951	12952	7856	13951	68.3	41.5	73.6
Media infer.	16861	8123	4087	8917	48.2	24.2	52.9
Inferiore	3491	815	341	897	23.4	9.8	25.7
<b>Titolo di studio:</b>							
Laurea	1135	907	710	998	79.9	62.6	88.0
Diploma Media Sup.	5709	4735	3582	5110	82.9	62.8	89.5
Diploma Media Inf.	9324	7163	4729	7691	76.8	50.7	82.5
Elementare.	16636	9267	4396	10048	55.7	26.4	60.4
Nessuno	9630	2407	877	2698	25.0	9.1	28.0
<b>Classe socio-professionale:</b>							
Impr. Lib. Prof. Dirigenti A	572	431	369	485	75.3	64.6	84.7
Ceto Medio Fascia Alta B1	3687	2764	1925	2979	75.0	52.2	80.8
Ceto medio Fascia Medio Bassa B2	4198	2663	1689	2913	63.4	40.2	69.4
Ceto medio Agricoltori B3	1450	399	228	445	27.5	15.7	30.7
Intellettuali Docenti C1	1162	965	712	1035	83.0	61.3	89.0
Intellettuali Studenti C2	3052	2658	1934	2818	87.1	63.4	92.3
Operai Fascia Alta D1	2391	1678	982	1783	70.2	41.1	74.5
Operai Fascia Medio Bassa D21	6053	3360	1757	3652	55.5	29.0	60.3
Operai Braccianti D22	968	234	128	284	24.1	13.2	29.4
Pension., altri Fascia Medio Alta F1	4479	2380	1219	2612	53.1	27.2	58.3
Pension., altri Fascia Bassa F2	3223	955	390	1068	29.6	12.1	33.1
Casal. non op. Fascia Alta E11	1811	1336	831	1437	73.7	45.9	79.3
Casal. non op. Fascia Media E12	3278	1900	968	2059	58.0	29.5	62.8
Casal. non op. Fascia Bassa E13	1572	467	205	521	29.7	13.1	33.2
Casalinghe di fam. operaie E2	4533	2286	955	2450	50.4	21.1	54.1

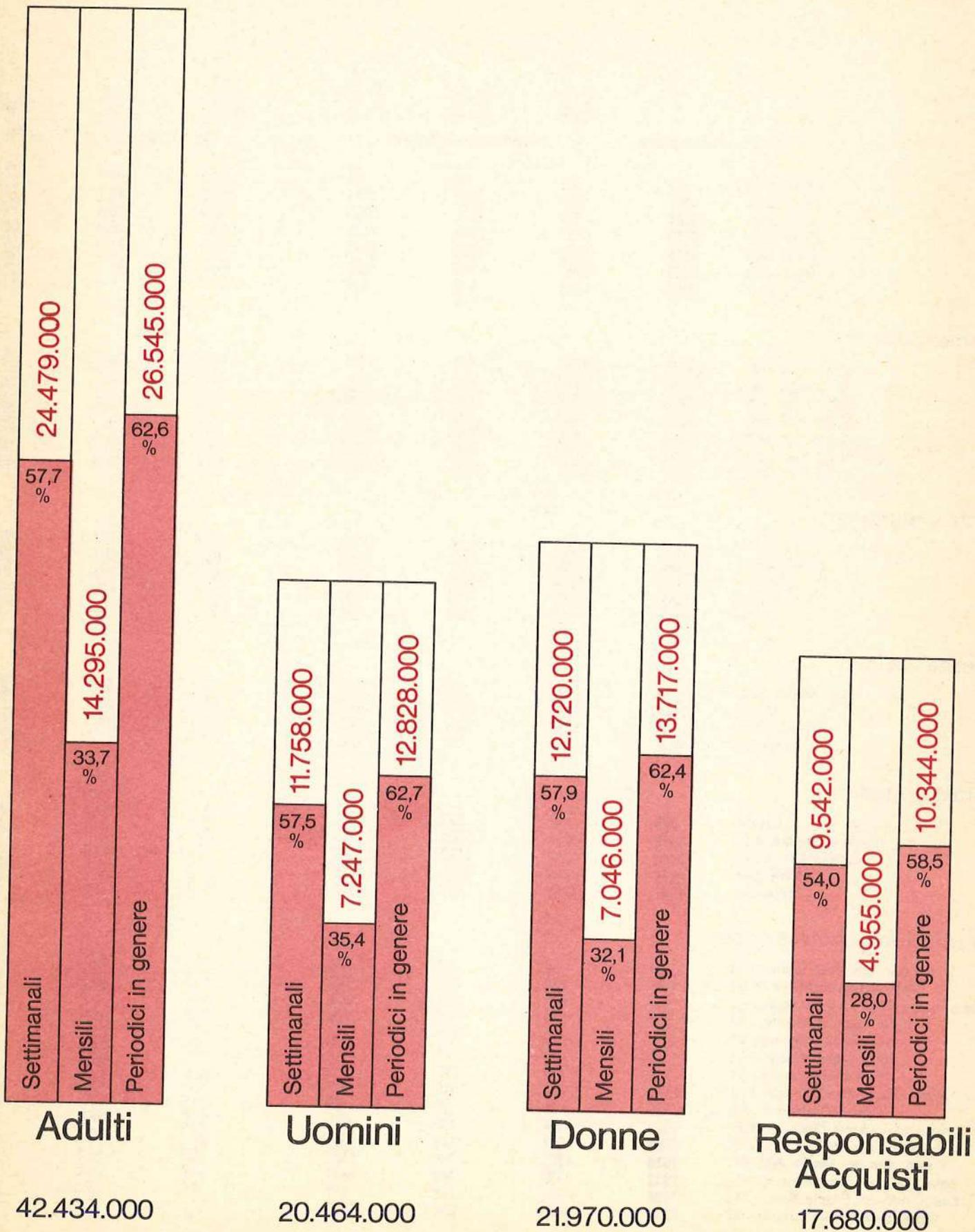
Età:	Popolazione	Lettori di (valori assoluti X 1000)			Lettori di (percentuali di penetrazione)		
		settimanali	mensili	periodici	settimanali	mensili	periodici
15-17 anni	1217	987	573	1023	81.1	47.1	84.1
18-24 anni	2995	2287	1643	2464	76.4	54.9	82.3
25-34 anni	3811	2611	1742	2853	68.5	45.7	74.9
35-44 anni	3778	2169	1371	2363	57.4	36.3	62.6
45-54 anni	3226	1540	850	1728	47.7	26.3	53.6
55-64 anni	2544	1112	631	1263	43.7	24.8	49.7
oltre 64 anni	2893	1052	437	1134	36.4	15.1	39.2
<b>Ampiezza centri:</b>							
fino a 5000 abitanti	4134	2177	1199	2339	52.7	29.0	56.6
5/10 mila abit.	3121	1710	954	1869	54.8	30.6	59.9
10/30 mila abit.	3870	2044	1275	2232	52.8	32.9	57.7
30/50 mila abit.	1492	826	441	908	55.3	29.5	60.9
50/100 mila abit.	1922	1124	750	1234	58.5	39.0	64.2
100/250 mila abit.	1718	1106	695	1197	64.4	40.5	69.6
oltre i 250 mila abit.	4207	2772	1934	3050	65.9	46.0	72.5
<b>Zona geografica:</b>							
Nord-Ovest	5768	3936	2384	4210	68.2	41.3	73.0
Nord-Est	3876	2543	1567	2749	65.6	40.4	70.9
Centro	4036	2315	1457	2540	57.4	36.1	62.9
Sud	4555	1995	1254	2285	43.8	27.5	50.2
Isole	2229	970	586	1045	43.5	26.3	46.9
<b>Classe sociale:</b>							
Sup. Media Sup.	1660	1351	1066	1439	81.4	64.2	86.7
Media	9168	6180	3917	6709	67.4	42.7	73.2
Media infer.	8089	3865	2098	4291	47.8	25.9	53.0
Inferiore	1547	362	167	390	23.4	10.8	25.2
<b>Titolo di studio:</b>							
Laurea	696	553	412	594	79.4	59.2	85.3
Diploma Media Sup.	3205	2625	2013	2849	81.9	62.8	88.9
Diploma Media Inf.	5294	3892	2561	4244	73.5	48.4	80.2
Elementare	7736	3909	1985	4291	50.5	25.7	55.5
Nessuno	3533	780	276	851	22.1	7.8	24.1
<b>Classe socio-professionale:</b>							
Impr. Lib. Prof. Dirigenti A	506	388	325	428	76.8	64.2	84.7
Ceto Medio Fascia Alta B1	2401	1724	1231	1892	71.8	51.3	78.8
Ceto medio Fascia Medio Bassa B2	3009	1853	1199	2040	61.6	39.9	67.8
Ceto medio Agricoltori B3	1036	281	154	314	27.1	14.8	30.3
Intellettuali Docenti C1	380	302	201	319	79.6	52.9	84.1
Intellettuali Studenti C2	1764	1533	1089	1617	86.9	61.7	91.7
Operai Fascia Alta D1	1621	1092	651	1168	67.4	40.2	72.0
Operai Fascia Medio Bassa D21	4605	2488	1328	2728	54.0	28.8	59.2
Operai Braccianti D22	612	154	73	174	25.2	12.0	28.4
Pension., altri Fascia Medio Alta F1	2800	1477	755	1606	52.7	27.0	57.4
Pension., altri Fascia Bassa F2	1729	466	241	541	27.0	13.9	31.3
Casal. non op. Fascia Alta E11	—	—	—	—	—	—	—
Casal. non op. Fascia Media E12	—	—	—	—	—	—	—
Casal. non op. Fascia Bassa E13	—	—	—	—	—	—	—
Casalinghe di fam. operaie E2	—	—	—	—	—	—	—

Età:	Popolazione	Lettori	Lettori	Lettori	Lettori	Lettori	Lettori
		di settimanali	di mensili	di periodici	di settimanali	di mensili	di periodici
		(valori assoluti X 1000)			(percentuali di penetrazione)		
15-17 anni	1150	964	606	994	83.8	52.7	86.5
18-24 anni	2906	2229	1551	2381	76.7	53.4	81.9
25-34 anni	3827	2617	1548	2815	68.4	40.5	73.5
35-44 anni	3846	2221	1138	2399	57.8	29.6	62.4
45-54 anni	3844	1987	1032	2145	51.7	26.8	55.8
55-64 anni	2948	1376	652	1510	46.7	22.1	51.2
oltre 64 anni	3449	1326	519	1473	38.5	15.1	42.7
<b>Ampiezza centri:</b>							
fino a 5000 abitanti	4342	2173	1202	2379	50.0	27.7	54.8
5/10 mila abit.	3295	1691	992	1861	51.3	30.1	56.5
10/30 mila abit.	4082	2223	1255	2388	54.5	30.8	58.5
30/50 mila abit.	1536	886	468	948	57.7	30.4	61.7
50/100 mila abit.	2087	1250	705	1347	59.9	33.8	64.6
100/250 mila abit.	1892	1278	702	1341	67.5	37.1	70.9
oltre i 250 mila abit.	4735	3221	1723	3452	68.0	36.4	72.9
<b>Zona geografica:</b>							
Nord-Ovest	6259	4509	2352	4753	72.0	37.6	75.9
Nord-Est	4145	2762	1476	2943	66.6	35.6	71.0
Centro	4330	2579	1434	2800	59.6	33.1	64.7
Sud	4845	1899	1218	2166	39.2	25.1	44.7
Isole	2390	971	568	1055	40.6	23.8	44.1
<b>Classe sociale:</b>							
Sup. Media Sup.	1470	1238	944	1341	84.2	64.3	91.3
Media	9783	6772	3939	7242	69.2	40.3	74.0
Media infer.	8773	4258	1990	4626	48.5	22.7	52.7
Inferiore	1944	453	174	507	23.3	9.0	26.1
<b>Titolo di studio:</b>							
Laurea	439	354	298	405	80.6	67.9	92.2
Diploma Media Sup.	2504	2110	1569	2261	84.3	62.7	90.3
Diploma Media Inf.	4030	3271	2168	3447	81.2	53.8	85.5
Elementare.	8900	5358	2411	5757	60.2	27.1	64.7
Nessuno	6097	1627	601	1847	26.7	9.9	30.3
<b>Classe socio-professionale:</b>							
Impr. Lib. Prof. Dirigenti A	66	43	44	57	64.5	67.1	85.3
Ceto Medio Fascia Alta B1	1285	1040	693	1087	80.9	53.9	84.5
Ceto medio Fascia Medio Bassa B2	1188	810	490	873	68.2	41.2	73.4
Ceto medio Agricoltori B3	414	118	74	131	28.5	17.9	31.6
Intellettuali Docenti C1	783	663	511	716	84.7	65.4	91.5
Intellettuali Studenti C2	1287	1125	845	1200	87.4	65.6	93.2
Operai Fascia Alta D1	770	586	331	615	76.0	43.0	79.8
Operai Fascia Medio Bassa D21	1448	873	429	924	60.3	29.6	63.8
Operai Braccianti D22	356	79	54	110	22.2	15.3	31.0
Pension., altri Fascia Medio Alta F1	1679	903	463	1006	53.8	27.6	59.9
Pension., altri Fascia Bassa F2	1494	489	149	527	32.7	10.0	35.3
Casal. non op. Fascia Alta E11	1811	1336	831	1437	73.7	45.9	79.3
Casal. non op. Fascia Media E12	3278	1900	968	2059	58.0	29.5	62.8
Casal. non op. Fascia Bassa E13	1572	467	205	521	29.7	13.1	33.2
Casalinghe di fam. operaie E2	4533	2286	955	2450	50.4	21.1	54.1

Età:	Popolazione	Lettori di (valori assoluti X 1000)			Lettori di (percentuali di penetrazione)		
		Lettori di settimanali	Lettori di mensili	Lettori di periodici	Lettori di settimanali	Lettori di mensili	Lettori di periodici
15-17 anni	28	20	16	22	71.5	56.9	77.4
18-24 anni	1001	680	448	733	67.9	44.7	73.2
25-34 anni	3224	2234	1281	2397	67.2	38.6	72.1
35-44 anni	3759	2187	1126	2370	58.2	29.9	63.0
45-54 anni	3816	1985	1026	2143	52.0	26.9	56.1
55-64 anni	2845	1341	623	1469	47.1	21.9	51.6
oltre 64 anni	2906	1095	435	1210	37.7	15.0	41.6
<b>Ampiezza centri:</b>							
fino a 5000 abitanti	3545	1626	837	1771	45.9	23.6	50.0
5/10 mila abit.	2599	1205	614	1334	46.3	23.6	51.3
10/30 mila abit.	3203	1572	840	1709	49.1	26.2	53.4
30/50 mila abit.	1211	638	313	692	52.7	25.9	57.1
50/100 mila abit.	1612	925	487	1001	57.4	30.2	62.1
100/250 mila abit.	1560	1025	536	1076	65.7	34.4	69.0
oltre i 250 mila abit.	3951	2551	1329	2759	64.6	33.6	69.8
<b>Zona geografica:</b>							
Nord-Ovest	5373	3694	1801	3924	68.8	33.5	73.0
Nord-Est	3428	2203	1117	2336	64.3	32.6	68.1
Centro	3362	1874	1008	2064	55.7	30.0	61.4
Sud	3665	1164	722	1361	31.8	19.7	37.1
Isole	1853	608	308	659	32.8	16.6	35.6
<b>Classe sociale:</b>							
Sup. Media Sup.	1121	927	703	1005	82.7	62.8	89.6
Media	7645	5062	2748	5438	66.2	35.9	71.1
Media infer.	7090	3183	1367	3483	44.9	19.3	49.1
Inferiore	1824	370	137	418	20.3	7.5	22.9
<b>Titolo di studio:</b>							
Laurea	375	301	257	340	80.2	68.5	90.7
Diploma Media Sup.	1560	1256	909	1347	80.5	58.3	86.3
Diploma Media Inf.	2288	1787	1130	1907	78.1	49.4	83.3
Elementare	8109	4806	2163	5179	59.3	26.7	63.9
Nessuno	5347	1392	497	1570	26.0	9.3	29.4
<b>Classe socio-professionale:</b>							
Impr. Lib. Prof. Dirigenti A	80	59	53	70	73.7	66.4	87.3
Ceto Medio Fascia Alta B1	956	736	455	778	77.0	47.6	81.3
Ceto medio Fascia Medio Bassa B2	994	623	362	690	62.7	36.4	69.5
Ceto medio Agricoltori B3	427	102	62	120	23.9	14.5	28.1
Intellettuali Docenti C1	574	475	374	512	82.7	65.1	89.2
Intellettuali Studenti C2	60	50	41	58	84.2	69.7	97.3
Operai Fascia Alta D1	504	360	192	378	71.5	38.1	74.9
Operai Fascia Medio Bassa D21	1178	683	315	729	58.0	26.7	61.9
Operai Braccianti D22	329	68	50	95	20.5	15.2	28.9
Pension., altri Fascia Medio Alta F1	1019	546	265	601	53.6	26.0	59.0
Pension., altri Fascia Bassa F2	1626	500	145	544	30.7	9.0	33.5
Casal. non op. Fascia Alta E11	1619	1207	768	1307	74.6	47.4	80.7
Casal. non op. Fascia Media E12	2912	1705	860	1838	58.6	29.5	63.1
Casal. non op. Fascia Bassa E13	1388	402	180	451	28.9	13.0	32.5
Casalinghe di fam. operaie E2	4011	2023	831	2169	50.4	20.7	54.1

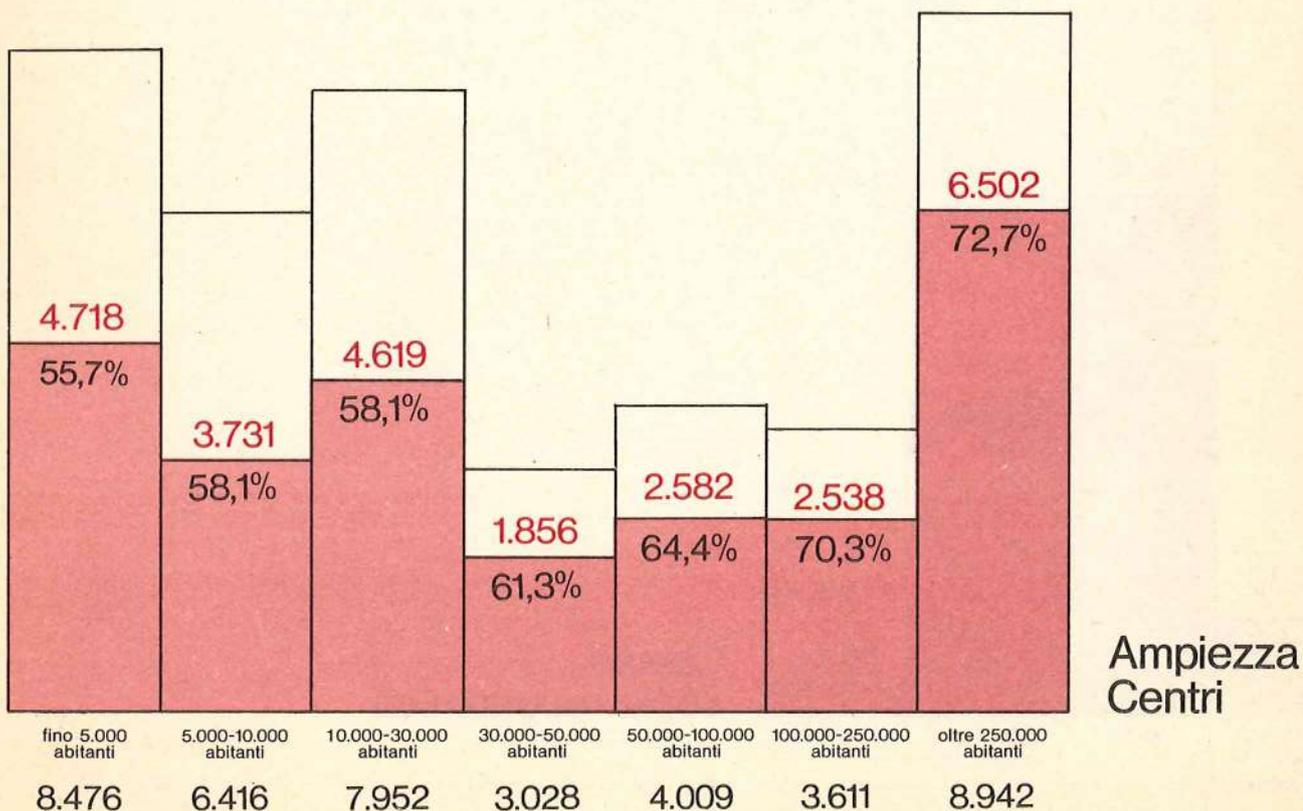
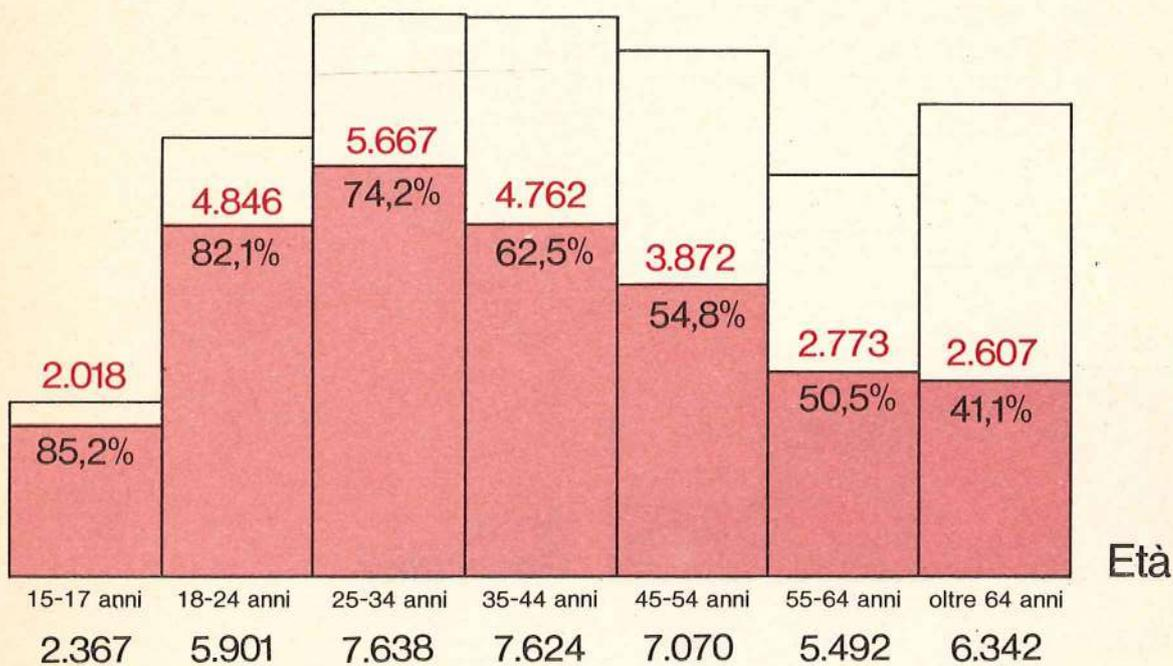
# Popolazione italiana e lettura di periodici

Analisi secondo: Sesso e Tipo di periodico



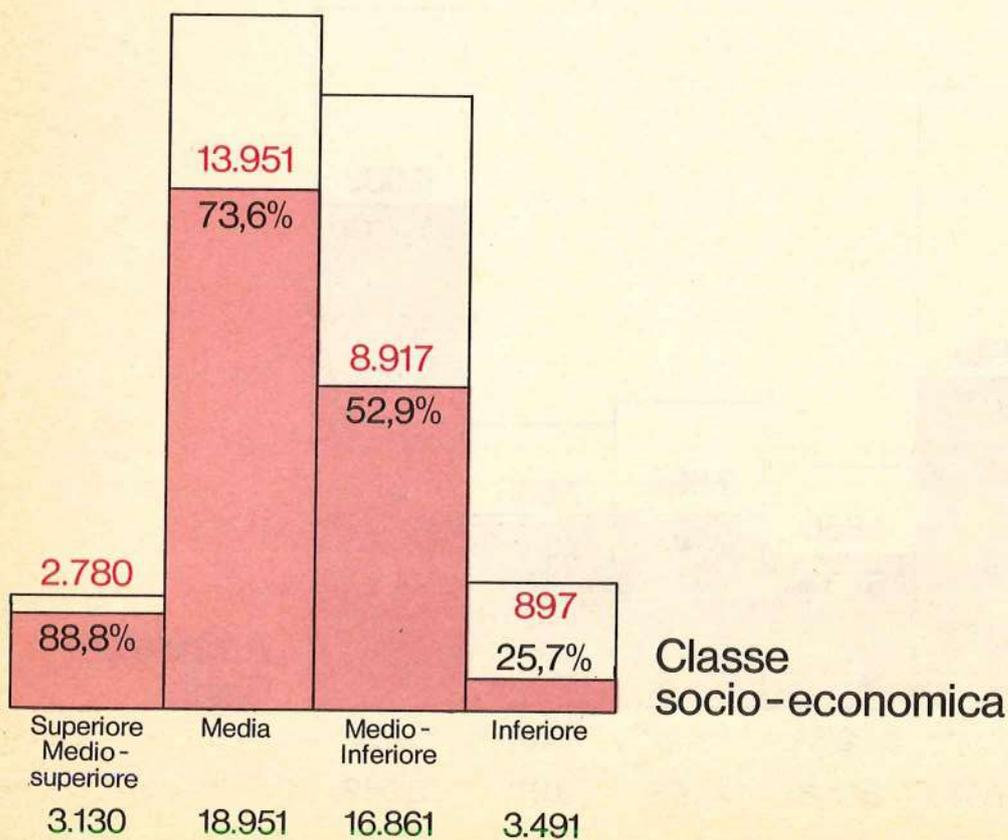
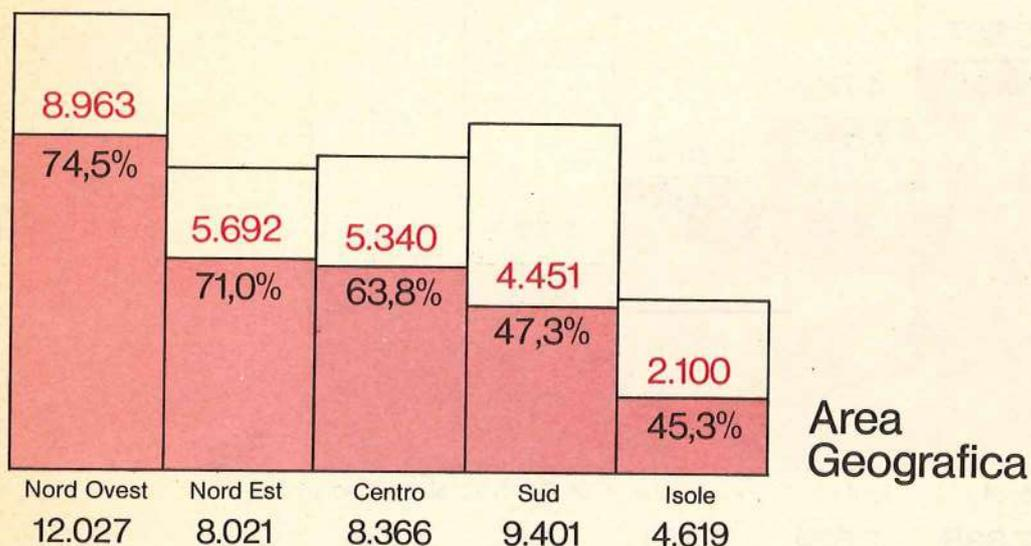
# Popolazione adulta e lettura di periodici in genere

Analisi secondo: Età e Ampiezza Centri



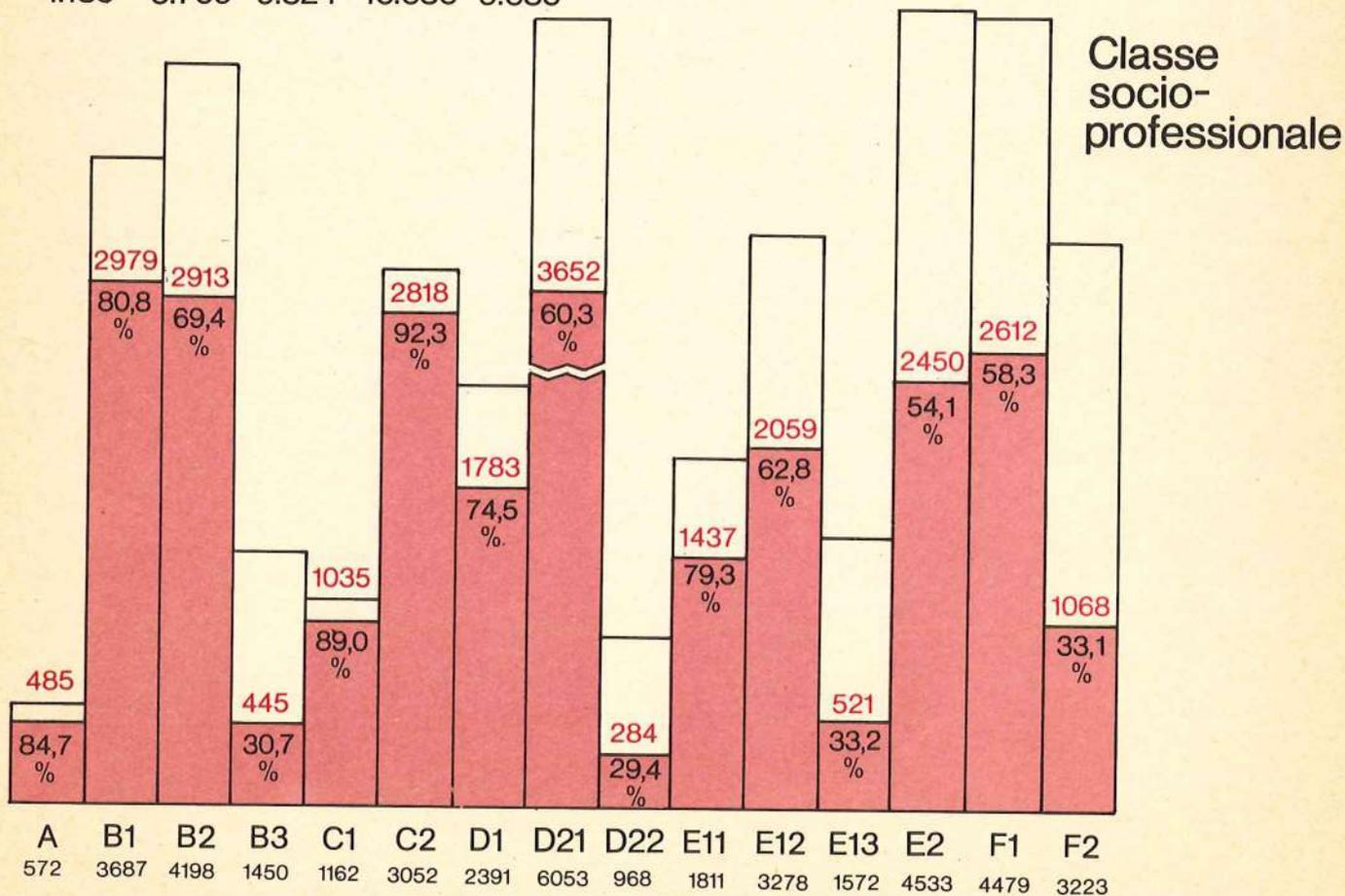
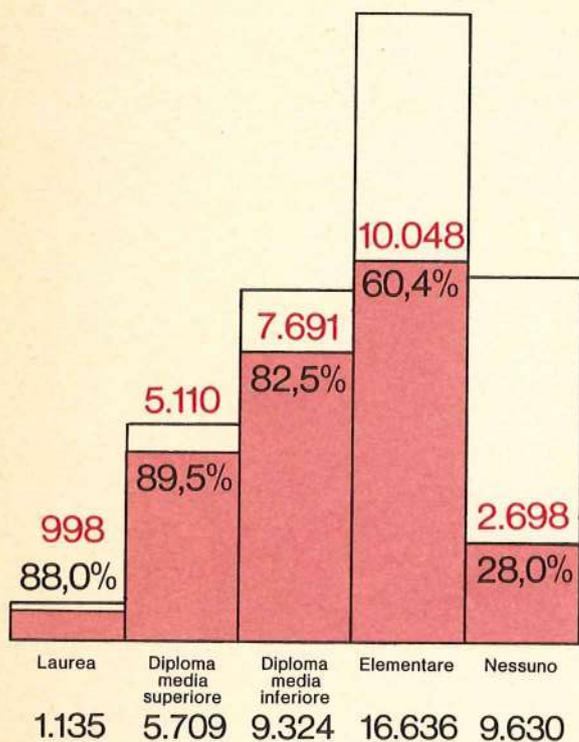
# Popolazione adulta e lettura di periodici in genere

Analisi secondo: Area Geografica e Classe socio-economica



# Popolazione adulta e lettura di periodici in genere

Analisi secondo: Titolo di studio e Classe socio-professionale





Lettori  
ultimo periodo  
dati riassuntivi


Analisi secondo  
● sesso

Lettori ultimo periodo  
analisi secondo  
— sesso

	Adulti	Uomini	Donne	Responsabili Acquisti		
				Totale	Uomini	Donne
(valori assoluti X 1000)						
<b>POPOLAZIONE</b>	<b>42434</b>	<b>20464</b>	<b>21970</b>	<b>17680</b>	<b>1120</b>	<b>16561</b>
<b>SETTIMANALI</b>						
AMICA	1860	352	1508	1028	18	1009
ANNABELLA	1790	361	1430	1030	20	1010
AUTOSPRINT	988	851	137	105	18	87
BELLA	1714	203	1511	1018	15	1003
BOLERO	1360	487	872	518	16	502
CIAO 2001	440	346	94	31	5	26
CONFIDENZE	1544	279	1264	833	14	819
CORRIER BOY	468	313	154	81	11	70
DOMENICA DEL CORRIERE	2507	1638	869	769	109	659
DOMENICA QUIZ	635	386	250	148	15	133
EPOCA	1236	768	468	358	50	308
L'ESPRESSO	1909	1386	523	332	51	282
L'EUROPEO	1088	810	279	218	37	180
EVA EXPRESS	797	231	566	397	12	386
FAMIGLIA CRISTIANA	6492	2977	3515	2699	145	2554
GENTE	2234	981	1253	939	62	877
GIOIA	1346	178	1168	726	12	714
GIORNI	327	239	88	79	12	67
GRAND HOTEL	3514	1295	2219	1498	60	1438
GRAZIA	1891	368	1524	1032	27	1006
GUERIN SPORTIVO	584	532	52	44	13	31
GUIDA TV	2473	1291	1182	931	53	878
INTIMITA	1626	298	1328	961	24	938
INTREPIDO	4165	2654	1511	864	80	784
IL MONDO	172	134	38	34	9	25
IL MONELLO	3119	1913	1206	723	70	653
NOVELLA 2000	1097	355	742	562	24	538
OGGI	3636	1754	1882	1430	114	1316
PANORAMA	1733	1201	532	362	50	312
RADIOCORRIERE TV	1691	951	740	567	49	518
IL SETTIMANALE	258	168	89	65	8	57
SETTIMANA TV	463	237	226	180	14	165
SORRISI E CANZONI TV	4848	2313	2535	1775	101	1674
STOP	1514	587	927	715	28	687
TOPOLINO	3277	1806	1471	998	57	941
ABITARE	386	225	162	123	13	111
ASTRA	181	47	134	73	4	69
L'AUTOMOBILE	1864	1304	560	475	63	411
BRAVA	1002	204	799	550	20	530
LA BUONA TAVOLA	321	95	226	168	7	160
CASAVIVA	701	269	432	281	9	272
DUE PIÙ	2181	1008	1172	506	24	482
ESPANSIONE	132	101	31	17	4	13
GENTE MOTORI	1615	1338	277	246	49	197
GIOIELLI DI RAKAM	592	58	534	382	2	380
LINUS	842	522	320	150	21	129
MANI DI FATA	1228	136	1092	787	5	782
IL MESE	341	129	213	161	8	153
MESSAGGERO DI S. ANTONIO	2204	861	1343	965	29	936
LA MIA CASA	355	156	200	140	11	130
MILLE IDEE	1622	186	1436	906	12	894
NUOVA CUCINA	435	142	293	222	10	212
PHOTO ITALIANA	345	269	75	45	8	36
PLAYBOY	829	712	117	116	36	80
PLAYMEN	516	475	41	57	23	34
POPOLI E MISSIONI	471	197	275	201	21	180
QUATTORRUOTE	3040	2384	656	557	109	447
QUI TOURING	1259	756	503	388	43	345
RAKAM	1229	143	1086	749	11	739
SALVE	415	166	249	148	9	139
SELEZIONE R. DIGEST	2706	1496	1210	913	101	812
LO SPORT	1064	945	119	138	64	74
STORIA ILLUSTRATA	705	537	168	127	11	116
<b>MENSILI</b>						

Lettori ultimo periodo  
analisi secondo  
— sesso

(percentuali di composizione)	Adulti	Uomini	Donne	Responsabili Acquisti		
				Totale	Uomini	Donne
<b>POPOLAZIONE</b>	<b>42434</b>	<b>46.2</b>	<b>51.8</b>	<b>41.7</b>	<b>2.6</b>	<b>39.0</b>
<b>SETTIMANALI</b>						
AMICA	1860	18.9	81.1	55.2	1.0	54.3
ANNABELLA	1790	20.1	79.9	57.5	1.1	56.4
AUTOSPRINT	988	86.1	13.9	10.6	1.8	8.8
BELLA	1714	11.9	88.1	59.4	0.9	58.5
BOLERO	1360	35.8	64.2	38.1	1.2	36.9
CIAO 2001	440	78.6	21.4	7.1	1.2	5.9
CONFIDENZE	1544	18.1	81.9	54.0	0.9	53.1
CORRIER BOY	468	67.0	33.0	17.3	2.3	15.0
DOMENICA DEL CORRIERE	2507	65.3	34.7	30.7	4.4	26.3
DOMENICA QUIZ	635	60.7	39.3	23.3	2.4	20.9
EPOCA	1236	62.1	37.9	29.0	4.0	25.0
L'ESPRESSO	1909	72.6	27.4	17.4	2.6	14.7
L'EUROPEO	1088	74.4	25.6	20.0	3.4	16.6
EVA EXPRESS	797	28.9	71.1	49.9	1.5	48.4
FAMIGLIA CRISTIANA	6492	45.9	54.1	41.6	2.2	39.3
GENTE	2234	43.9	56.1	42.0	2.8	39.2
GIOIA	1346	13.2	86.8	53.9	0.9	53.0
GIORNI	327	73.1	26.9	24.3	3.8	20.5
GRAND HOTEL	3514	36.8	63.2	42.6	1.7	40.9
GRAZIA	1891	19.4	80.6	54.6	1.4	53.2
GUERIN SPORTIVO	584	91.2	8.8	7.6	2.2	5.4
GUIDA TV	2473	52.2	47.8	37.7	2.1	35.5
INTIMITÀ	1626	18.3	81.7	59.1	1.5	57.7
INTREPIDO	4165	63.7	36.3	20.8	1.9	18.8
IL MONDO	172	77.7	22.3	19.5	5.1	14.4
IL MONELLO	3119	61.3	38.7	23.2	2.2	20.9
NOVELLA 2000	1097	32.4	67.6	51.3	2.2	49.1
OGGI	3636	48.2	51.8	39.3	3.1	36.2
PANORAMA	1733	69.3	30.7	20.9	2.9	18.0
RADIOCORRIERE TV	1691	56.2	43.8	33.5	2.9	30.6
IL SETTIMANALE	258	65.4	34.6	25.2	3.3	22.0
SETTIMANA TV	463	51.2	48.8	38.8	3.1	35.7
SORRISI E CANZONI TV	4848	47.7	52.3	36.6	2.1	34.5
STOP	1514	38.7	61.3	47.3	1.9	45.4
TOPOLINO	3277	55.1	44.9	30.5	1.7	28.7
ABITARE	386	58.2	41.8	31.9	3.2	28.6
ASTRA	181	25.9	74.1	40.6	2.3	38.3
L'AUTOMOBILE	1864	70.0	30.0	25.5	3.4	22.1
BRAVA	1002	20.3	79.7	54.8	2.0	52.9
LA BUONA TAVOLA	321	29.6	70.4	52.3	2.3	50.0
CASAVIVA	701	38.4	61.6	40.1	1.3	38.8
DUE PIÙ	2181	46.2	53.8	23.2	1.1	22.1
ESPANSIONE	132	76.6	23.4	13.1	3.1	10.0
GENTE MOTORI	1615	82.8	17.2	15.2	3.0	12.2
GIOIELLI DI RAKAM	592	9.8	90.2	64.5	0.4	64.1
LINUS	842	62.0	38.0	17.8	2.5	15.3
MANI DI FATA	1228	11.1	88.9	64.1	0.4	63.7
IL MESE	341	37.7	62.3	47.2	2.3	45.0
MESSAGGERO DI S. ANTONIO	2204	39.1	60.9	43.8	1.3	42.5
LA MIA CASA	355	43.9	56.1	39.5	3.0	36.5
MILLE IDEE	1622	11.5	88.5	55.8	0.7	55.1
NUOVA CUCINA	435	32.7	67.3	51.1	2.3	48.7
PHOTO ITALIANA	345	78.1	21.9	12.9	2.4	10.5
PLAYBOY	829	85.9	14.1	14.0	4.3	9.6
PLAYMEN	516	92.1	7.9	11.0	4.4	6.6
POPOLI E MISSIONI	471	41.8	58.2	42.7	4.4	38.3
QUATTORRUOTE	3040	78.4	21.6	18.3	3.6	14.7
QUI TOURING	1259	60.0	40.0	30.8	3.4	27.4
RAKAM	1229	11.6	88.4	61.0	0.9	60.1
SALVE	415	40.0	60.0	35.5	2.1	33.4
SELEZIONE R. DIGEST	2706	55.3	44.7	33.7	3.7	30.0
LO SPORT	1064	88.8	11.2	13.0	6.0	7.0
STORIA ILLUSTRATA	705	76.2	23.8	18.0	1.6	16.4



Analisi  
dei lettori  
ultimo periodo

Adulti









Lettori ultimo periodo  
analisi secondo  
— classe socio-professionale

(valori assoluti X 1000)

		Imprenditori Liberi professionisti Dirigenti A	Ceto medio Fascia alta B1	Ceto medio Fascia medio bassa B2	Ceto medio Agricoltori B3	Intellettuali Docenti C1	Intellettuali Studenti C2	Operai Fascia alta D1	Operai Fascia medio bassa D21	Operai Braccianti D22	
<b>POPOLAZIONE</b>		<b>42434</b>	<b>572</b>	<b>3687</b>	<b>419R</b>	<b>1450</b>	<b>1162</b>	<b>3052</b>	<b>2391</b>	<b>6053</b>	<b>968</b>
<b>SETTIMANALI</b>											
	AMICA	1860	41	333	209	8	148	245	63	125	12
	ANNABELLA	1790	35	255	195	13	126	210	105	150	19
	AUTOSPRINT	988	21	156	99	9	25	261	103	214	8
	BELLA	1714	8	262	168	4	93	158	84	161	17
	BOLERO	1360	2	96	116	18	21	144	116	233	18
	CIAO 2001	440	8	27	34	2	7	238	40	41	
	CONFIDENZE	1544	12	168	127	12	57	119	116	177	16
	CORRIER BOY	468	12	78	45		8	126	46	52	
	DOMENICA DEL CORRIERE	2507	70	456	342	32	117	242	136	305	17
	DOMENICA QUIZ	635	5	96	49		37	155	52	83	14
	EPOCA	1236	68	262	153	14	108	139	55	122	4
	L'ESPRESSO	1909	147	331	222	9	176	462	89	145	20
	L'EUROPEO	1088	73	221	153	6	78	153	56	98	9
	EVA EXPRESS	797	10	105	112	6	22	94	55	89	2
	FAMIGLIA CRISTIANA	6492	80	728	592	225	199	510	448	795	72
	GENTE	2234	63	394	264	23	117	194	131	236	11
	GIOIA	1346	22	160	158	16	96	218	38	92	11
	GIORNI	327	2	37	50	5		34	35	64	6
	GRAND HOTEL	3514	18	267	356	47	41	306	288	601	40
	GRAZIA	1891	43	336	179	9	137	256	84	115	8
	GUERIN SPORTIVO	584	8	72	56	4	19	168	51	96	13
	GUIDA TV	2473	27	242	294	9	72	270	215	398	20
	INTIMITA	1625	7	192	138	21	41	131	114	211	21
	INTREPIDO	4165	47	533	521	16	93	834	417	764	31
	IL MONDO	172	25	38	24		23	18	6	20	
	IL MONELLO	3119	39	351	397	18	70	604	322	569	22
	NOVELLA 2000	1097	11	168	111	13	33	97	68	120	
	OGGI	3636	119	580	396	45	248	358	230	399	23
	PANORAMA	1733	115	360	224	14	164	373	81	114	8
	RADIOCORRIERE TV	1691	57	224	222	27	89	167	124	225	7
	IL SETTIMANALE	258	11	37	33	5	7	57	12	22	
	SETTIMANA TV	463	11	52	45	8	12	40	23	93	2
	SORRISI E CANZONI TV	4848	56	526	542	59	97	561	426	763	62
	STOP	1514	22	161	164	16	31	117	142	198	9
	TOPOLINO	3277	75	448	474	38	156	511	251	488	20
<b>MENSILI</b>											
	ABITARE	386	28	87	51	3	32	59	33	24	
	ASTRA	181	5	18	26		16	36	13	20	
	L'AUTOMOBILE	1864	93	360	263	24	68	206	140	228	8
	BRAVA	1002	13	191	98	8	119	126	52	68	2
	LA BUONA TAVOLA	321	6	64	43	2	26	24	16	32	2
	CASAVIVA	701	24	175	96		63	61	43	49	2
	DUE PIÙ	2181	27	288	250	21	80	511	231	281	15
	ESPANSIONE	132	27	42	9	4	4	19	2	8	
	GENTE MOTORI	1615	73	297	239	34	54	300	154	225	15
	GIOIELLI DI RAKAM	592	6	68	41		73	57	45	57	9
	LINUS	842	32	92	65	2	69	307	48	96	
	MANI DI FATA	1228	5	83	98	18	92	105	64	123	29
	IL MESE	341		37	34	4	27	48	14	39	3
	MESSAGGERO DI S. ANTONIO	2204	31	150	203	70	58	202	113	217	36
	LA MIA CASA	355	15	63	47	5	13	26	36	52	2
	MILLE IDEE	1622	16	179	149	13	151	193	104	117	5
	NUOVA CUCINA	435	11	62	39	7	12	25	36	62	6
	PHOTO ITALIANA	345	15	77	57		25	107	20	30	
	PLAYBOY	829	40	127	142		13	107	93	202	13
	PLAYMEN	516	15	111	96		6	45	57	124	7
	POPOLI E MISSIONI	471	12	35	61	12	27	42	23	57	9
	QUATTORRUOTE	3040	120	614	515	52	99	414	263	476	19
	QUI TOURING	1259	93	325	137		123	192	30	34	2
	RAKAM	1229	18	168	118	4	137	123	68	74	11
	SALVE	415	12	83	42	7	31	98	14	21	
	SELEZIONE R. DIGEST	2706	116	389	312	49	151	400	134	300	18
	LO SPORT	1064	19	98	162	33	29	124	109	315	13
	STORIA ILLUSTRATA	705	36	104	82	3	79	160	39	86	

Lettori ultimo periodo  
analisi secondo  
— classe socio-professionale

(valori assoluti X 1000)

		Pension., altri Fascia medio alta F1	Pension., altri Fascia bassa F2	Casal. di fam. non op. Fascia alta E11	Casal. di fam. non op. Fascia media E12	Casal. di fam. non op. Fascia bassa E13	Casal. di famiglie operate E2
<b>POPOLAZIONE</b>	<b>42434</b>	<b>4479</b>	<b>3223</b>	<b>1811</b>	<b>3278</b>	<b>1572</b>	<b>4533</b>
<b>SETTIMANALI</b>							
AMICA	1860	121	20	194	181	17	143
ANNABELLA	1790	116	37	181	197	19	132
AUTOSPRINT	988	36	2	19	14		22
BELLA	1714	97	35	170	196	35	225
BOLERO	1360	102	73	68	113	41	199
CIAO 2001	440	28	3		2		10
CONFIDENZE	1544	149	46	108	166	28	241
CORRIER BOY	468	48		5	18	5	24
DOMENICA DEL CORRIERE	2507	286	88	156	131	10	118
DOMENICA QUIZ	635	47	20	25	26		25
EPOCA	1236	113	24	84	44	11	36
L'ESPRESSO	1909	137	18	71	46	4	31
L'EUROPEO	1088	120	22	35	38	8	19
EVA EXPRESS	797	57	16	51	73	6	98
FAMIGLIA CRISTIANA	6492	824	353	345	484	151	685
GENTE	2234	194	83	163	186	31	143
GIOIA	1346	82	18	150	128	16	139
GIORNI	327	51	7	16	13		8
GRAND HOTEL	3514	279	159	134	338	104	535
GRAZIA	1891	124	23	260	168	28	118
GUERIN SPORTIVO	584	63	15	9	2		10
GUIDA TV	2473	211	66	141	198	31	281
INTIMITÀ	1626	120	52	107	190	60	220
INTREPIDO	4165	288	80	104	155	36	247
IL MONDO	172	9		6			4
IL MONELLO	3119	203	48	107	128	27	213
NOVELLA 2000	1097	91	69	104	107	11	95
OGGI	3636	346	129	276	248	57	180
PANORAMA	1733	113	14	76	45	6	26
RADIOCORRIERE TV	1691	169	55	80	100	14	130
IL SETTIMANALE	258	33	2	20	11		8
SETTIMANA TV	463	54	22	21	32	8	42
SORRISI E CANZONI TV	4848	452	104	222	343	72	562
STOP	1514	151	103	96	114	31	160
TOPOLINO	3277	160	48	174	170	22	242
ABITARE	386	16	2	20	12		19
ASTRA	181	14	8	2	14		9
L'AUTOMOBILE	1864	184	23	91	92	6	79
BRAVA	1002	43	11	109	80	11	71
LA BUONA TAVOLA	321	14	2	36	22	4	27
CASAVIVA	701	32	1	68	48	2	38
DUE PIÙ	2181	147	31	62	87	17	132
ESPANSIONE	132	2		6			9
GENTE MOTORI	1615	88	21	61	39		15
GIOIELLI DI RAKAM	592	40	4	65	70	9	48
LINUS	842	53	13	25	30		11
MANI DI FATA	1228	63	12	127	164	28	216
IL MESE	341	23	9	32	29	5	37
MESSAGGERO DI S. ANTONIO	2204	284	163	118	224	78	256
LA MIA CASA	355	17	5	23	24	2	25
MILLE IDEE	1622	92	15	171	199	34	184
NUOVA CUCINA	435	28	8	31	33	4	70
PHOTO ITALIANA	345	4		8	1		1
PLAYBOY	829	39	8	20	12		12
PLAYMEN	516	27	8	11	2		8
POPOLI E MISSIONI	471	67	22	39	20	5	38
QUATTORRUOTE	3040	183	28	128	65	5	59
QUI TOURING	1259	134	12	115	41	5	14
RAKAM	1229	50	12	134	138	19	154
SALVE	415	32	1	25	27	3	20
SELEZIONE R. DIGEST	2706	280	49	197	144	23	142
LO SPORT	1064	73	31	17	10	6	23
STORIA ILLUSTRATA	705	50	7	17	22	2	18

Lettori ultimo periodo  
analisi secondo  
— classe socio-professionale

(valori assoluti X 1000)

		Imprenditori Liberi professionisti Dirigenti A	Ceto medio Fascia alta B1	Ceto medio Fascia medio bassa B2	Ceto medio Agricoltori B3	Intellettuai Docenti C1	Intellettuai Studenti C2	Operai Fascia alta D1	Operai Fascia medio bassa D21	Operai Braccianti D22
<b>POPOLAZIONE</b>	<b>42434</b>	<b>1.3</b>	<b>8.7</b>	<b>9.9</b>	<b>3.4</b>	<b>2.7</b>	<b>7.2</b>	<b>5.6</b>	<b>14.3</b>	<b>2.3</b>
<b>SETTIMANALI</b>										
AMICA	1860	2.2	17.9	11.2	0.4	8.0	13.2	3.4	6.7	0.7
ANNABELLA	1790	1.9	14.3	10.9	0.7	7.1	11.7	5.8	8.4	1.1
AUTOSPRINT	988	2.2	15.8	10.0	0.9	2.5	26.4	10.4	21.7	0.8
BELLA	1714	0.5	15.3	9.8	0.2	5.4	9.2	4.9	9.4	1.0
BOLERO	1360	0.1	7.1	8.5	1.3	1.5	10.6	8.5	17.1	1.3
CIAO 2001	440	1.9	6.1	7.7	0.4	1.5	54.1	9.0	9.4	
CONFIDENZE	1544	0.8	10.9	8.2	0.8	3.7	7.7	7.5	11.5	1.0
CORRIER BOY	468	2.6	16.7	9.5		1.6	26.8	9.8	11.2	
DOMENICA DEL CORRIERE	2507	2.8	18.2	13.7	1.3	4.7	9.7	5.4	12.2	0.7
DOMENICA QUIZ	635	0.9	15.0	7.7		5.9	24.4	8.3	13.1	2.3
EPOCA	1236	5.5	21.2	12.4	1.1	8.7	11.3	4.4	9.9	0.3
L'ESPRESSO	1909	7.7	17.3	11.6	0.5	9.2	24.2	4.7	7.6	1.1
L'EUROPEO	1088	6.7	20.3	14.1	0.6	7.2	14.0	5.2	9.0	0.8
EVA EXPRESS	797	1.3	13.1	14.0	0.8	2.8	11.8	6.9	11.2	0.3
FAMIGLIA CRISTIANA	6492	1.2	11.2	9.1	3.5	3.1	7.8	6.9	12.2	1.1
GENTE	2234	2.8	17.7	11.8	1.0	5.3	8.7	5.9	10.5	0.5
GIOIA	1346	1.6	11.9	11.8	1.2	7.2	16.2	2.8	6.9	0.8
GIORNI	327	0.5	11.2	15.4	1.4		10.3	10.6	19.7	1.9
GRAND HOTEL	3514	0.5	7.6	10.1	1.3	1.2	8.7	8.2	17.1	1.1
GRAZIA	1891	2.3	17.8	9.5	0.5	7.3	13.5	4.4	6.1	0.4
GUERIN SPORTIVO	584	1.4	12.3	9.6	0.6	3.3	28.7	8.7	16.4	2.2
GUIDA TV	2473	1.1	9.8	11.9	0.3	2.9	10.9	8.7	16.1	0.8
INTIMITA	1626	0.4	11.8	8.5	1.3	2.5	8.1	7.0	13.0	1.3
INTREPIDO	4165	1.1	12.8	12.5	0.4	2.2	20.0	10.0	18.3	0.7
IL MONDO	172	14.4	22.0	14.1		13.2	10.6	3.5	11.4	
IL MONELLO	3119	1.3	11.3	12.7	0.6	2.3	19.4	10.3	18.2	0.7
NOVELLA 2000	1097	1.0	15.3	10.1	1.2	3.0	8.8	6.2	11.0	
OGGI	3636	3.3	16.0	10.9	1.2	6.8	9.9	6.3	11.0	0.6
PANORAMA	1733	6.6	20.8	12.9	0.8	9.5	21.5	4.7	6.6	0.5
RADIOCORRIERE TV	1691	3.4	13.2	13.1	1.6	5.3	9.9	7.3	13.3	0.4
IL SETTIMANALE	258	4.2	14.5	12.8	2.1	2.7	22.0	4.7	8.6	
SETTIMANA TV	463	2.4	11.2	9.6	1.8	2.6	8.5	4.9	20.1	0.3
SORRISI E CANZONI TV	4848	1.2	10.9	11.2	1.2	2.0	11.6	8.8	15.7	1.3
STOP	1514	1.5	10.6	10.8	1.1	2.0	7.7	9.4	13.1	0.6
TOPOLINO	3277	2.3	13.7	14.5	1.1	4.8	15.6	7.7	14.9	0.6
ABITARE	386	7.3	22.6	13.1	0.8	8.3	15.3	8.4	6.2	
ASTRA	181	2.6	10.0	14.5		8.7	19.7	7.3	11.3	
L'AUTOMOBILE	1864	5.0	19.3	14.1	1.3	3.7	11.1	7.5	12.2	0.4
BRAVA	1002	1.3	19.0	9.8	0.8	11.9	12.6	5.2	6.8	0.2
LA BUONA TAVOLA	321	2.0	19.8	13.4	0.8	8.1	7.4	5.1	10.0	0.7
CASAVIVA	701	3.4	25.0	13.7		9.0	8.6	6.1	7.0	0.3
DUE PIÙ	2181	1.2	13.2	11.4	1.0	3.7	23.4	10.6	12.9	0.7
ESPANSIONE	132	20.3	31.9	6.5	3.4	2.9	14.7	1.8	5.8	
GENTE MOTORI	1615	4.5	18.4	14.8	2.1	3.3	18.6	9.5	13.9	0.9
GIOIELLI DI RAKAM	592	1.1	11.4	6.9		12.3	9.6	7.6	9.6	1.6
LINUS	842	3.8	10.9	7.7	0.2	8.2	36.4	5.7	11.4	
MANI DI FATA	1228	0.4	6.8	8.0	1.5	7.5	8.6	5.2	10.0	2.4
IL MESE	341		11.0	9.9	1.2	7.8	14.0	4.0	11.5	1.0
MESSAGGERO DI S. ANTONIO	2204	1.4	6.8	9.2	3.2	2.6	9.2	5.1	9.9	1.6
LA MIA CASA	355	4.1	17.8	13.2	1.4	3.6	7.3	10.2	14.7	0.4
MILLE IDEE	1622	1.0	11.0	9.2	0.8	9.3	11.9	6.4	7.2	0.3
NUOVA CUCINA	435	2.6	14.2	9.0	1.7	2.7	5.9	8.2	14.3	1.4
PHOTO ITALIANA	345	4.2	22.3	16.6		7.2	31.2	5.7	8.6	
PLAYBOY	829	4.9	15.4	17.2		1.6	12.9	11.2	24.3	1.6
PLAYMEN	516	2.9	21.5	18.6		1.2	8.7	11.0	24.0	1.3
POPOLI E MISSIONI	471	2.5	7.4	12.9	2.5	5.7	9.0	5.0	12.1	1.9
QUATTORRUOTE	3040	4.0	20.2	16.9	1.7	3.2	13.6	8.6	15.7	0.6
QUI TOURING	1259	7.4	25.8	10.9		9.8	15.3	2.4	2.7	0.2
RAKAM	1229	1.5	13.6	9.6	0.4	11.2	10.0	5.6	6.0	0.9
SALVE	415	2.9	20.0	10.0	1.7	7.5	23.5	3.4	5.1	
SELEZIONE R. DIGEST	2706	4.3	14.4	11.5	1.8	5.6	14.8	4.9	11.1	0.7
LO SPORT	1064	1.8	9.3	15.2	3.1	2.8	11.7	10.2	29.7	1.2
STORIA ILLUSTRATA	705	5.1	14.8	11.7	0.5	11.1	22.8	5.6	12.1	

Lettori ultimo periodo  
analisi secondo  
— classe socio-professionale

(valori assoluti X 1000)

		Pension., altri Fascia medio alta F1	Pension., altri Fascia bassa F2	Casal. di fam. non op. Fascia alta E11	Casal. di fam. non op. Fascia media E12	Casal. di fam. non op. Fascia bassa E13	Casal. di famiglie Operate E2
<b>POPOLAZIONE</b>	<b>42434</b>	<b>10.6</b>	<b>7.6</b>	<b>4.3</b>	<b>7.7</b>	<b>3.7</b>	<b>10.7</b>
<b>SETTIMANALI</b>							
AMICA	1860	6.5	1.1	10.4	9.7	0.9	7.7
ANNABELLA	1790	6.5	2.1	10.1	11.0	1.1	7.4
AUTOSPRINT	988	3.6	0.2	1.9	1.4		2.2
BELLA	1714	5.6	2.0	9.9	11.4	2.1	13.1
BOLERO	1360	7.5	5.3	5.0	8.3	3.0	14.6
CIAO 2001	440	6.4	0.8		0.5		2.2
CONFIDENZE	1544	9.6	3.0	7.0	10.8	1.8	15.6
CORRIER BOY	468	10.3		1.2	3.9	1.1	5.2
DOMENICA DEL CORRIERE	2507	11.4	3.5	6.2	5.2	0.4	4.7
DOMENICA QUIZ	635	7.5	3.1	4.0	4.2		3.9
EPOCA	1236	9.1	1.9	6.8	3.6	0.9	2.9
L'ESPRESSO	1909	7.2	1.0	3.7	2.4	0.2	1.6
L'EUROPEO	1088	11.0	2.0	3.2	3.5	0.7	1.8
EVA EXPRESS	797	7.2	2.0	6.4	9.1	0.8	12.3
FAMIGLIA CRISTIANA	6492	12.7	5.4	5.3	7.5	2.3	10.6
GENTE	2234	8.7	3.7	7.3	8.3	1.4	6.4
GIOIA	1346	6.1	1.4	11.2	9.5	1.2	10.3
GIORNI	327	15.6	2.1	4.9	3.9		2.6
GRAND HOTEL	3514	7.9	4.5	3.8	9.6	3.0	15.2
GRAZIA	1891	6.6	1.2	13.7	8.9	1.5	6.3
GUERIN SPORTIVO	584	10.8	2.6	1.5	0.3		1.7
GUIDA TV	2473	8.5	2.7	5.7	8.0	1.2	11.4
INTIMITA	1626	7.4	3.2	6.6	11.7	3.7	13.5
INTREPIDO	4165	6.9	1.9	2.5	3.7	0.9	5.9
IL MONDO	172	5.2		3.3			2.4
IL MONELLO	3119	6.5	1.5	3.4	4.1	0.9	6.8
NOVELLA 2000	1097	8.3	6.3	9.5	9.8	1.0	8.6
OGGI	3636	9.5	3.5	7.6	6.8	1.6	5.0
PANORAMA	1733	6.5	0.8	4.4	2.6	0.3	1.5
RADIOCORRIERE TV	1691	10.0	3.3	4.7	5.9	0.8	7.7
IL SETTIMANALE	258	12.8	0.7	7.8	4.2		2.9
SETTIMANA TV	463	11.7	4.7	4.5	6.8	1.7	9.1
SORRISI E CANZONI TV	4848	9.3	2.1	4.6	7.1	1.5	11.6
STOP	1514	10.0	6.8	6.3	7.5	2.1	10.5
TOPOLINO	3277	4.9	1.5	5.3	5.2	0.7	7.4
ABITARE	386	4.1	0.5	5.1	3.2		5.0
ASTRA	181	8.0	4.6	0.9	7.6		4.8
L'AUTOMOBILE	1864	9.9	1.3	4.9	4.9	0.3	4.2
BRAVA	1002	4.3	1.1	10.9	8.0	1.1	7.1
LA BUONA TAVOLA	321	4.3	0.7	11.2	6.8	1.3	8.4
CASAVIVA	701	4.6	0.2	9.7	6.8	0.3	5.4
DUE PIÙ	2181	6.8	1.4	2.8	4.0	0.8	6.1
ESPANSIONE	132	1.8		4.2			6.8
GENTE MOTORI	1615	5.4	1.3	3.8	2.4		1.0
GIOIELLI DI RAKAM	592	6.8	0.7	10.9	11.9	1.6	8.1
LINUS	842	6.2	1.5	2.9	3.6		1.4
MANI DI FATA	1228	5.1	1.0	10.3	13.3	2.3	17.6
IL MESE	341	6.8	2.5	9.5	8.6	1.4	10.9
MESSAGGERO DI S. ANTONIO	2204	12.9	7.4	5.4	10.2	3.5	11.6
LA MIA CASA	355	4.9	1.5	6.5	6.8	0.5	7.0
MILLE IDEE	1622	5.7	1.0	10.5	12.3	2.1	11.3
NUOVA CUCINA	435	6.3	1.9	7.2	7.6	1.0	16.0
PHOTO ITALIANA	345	1.1		2.3	0.4		0.4
PLAYBOY	829	4.8	1.0	2.4	1.4		1.5
PLAYMEN	516	5.2	1.5	2.1	0.4		1.6
POPOLI E MISSIONI	471	14.3	4.7	8.2	4.3	1.0	8.1
QUATTORRUOTE	3040	6.0	0.9	4.2	2.1	0.2	1.9
QUI TOURING	1259	10.6	0.9	9.1	3.2	0.4	1.1
RAKAM	1229	4.1	1.0	10.9	11.3	1.5	12.5
SALVE	415	7.6	0.3	5.9	6.4	0.7	4.7
SELEZIONE R. DIGEST	2706	10.3	1.8	7.3	5.3	0.9	5.3
LO SPORT	1064	6.9	3.0	1.6	1.0	0.5	2.2
STORIA ILLUSTRATA	705	7.1	1.0	2.4	3.1	0.3	2.5

Lettori ultimo periodo  
analisi secondo  
— duplicazione di lettura

(valori assoluti X 1000)

	Amica	Annabella	Autosprint	Bella	Bolero	Ciao 2001	Confidenze	Corrier boy	Domenica del Corriere	Domenica Quiz	Epoca	L'Espresso	L'Europeo	
<b>POPOLAZIONE</b>	<b>42434</b>	<b>1860</b>	<b>1790</b>	<b>988</b>	<b>1714</b>	<b>1360</b>	<b>440</b>	<b>1544</b>	<b>468</b>	<b>2507</b>	<b>635</b>	<b>1236</b>	<b>1909</b>	<b>1088</b>
<b>SETTIMANALI</b>														
AMICA	1860	1860	626	75	375	104	40	201	48	289	65	201	207	149
ANNABELLA	1790	626	1790	65	358	113	35	207	37	241	78	172	176	133
AUTOSPRINT	988	75	65	988	51	55	72	39	50	151	56	76	132	84
BELLA	1714	375	358	51	1714	114	9	312	26	209	56	98	85	99
BOLERO	1360	104	113	55	114	1360	46	211	53	135	46	62	62	38
CIAO 2001	440	40	35	72	9	46	440	33	37	70	37	90	86	49
CONFIDENZE	1544	201	207	39	312	211	33	1544	30	183	63	124	79	78
CORRIER BOY	468	48	37	50	26	53	37	30	468	80	60	36	51	45
DOMENICA DEL CORRIERE	2507	289	241	151	209	135	70	183	80	2507	102	372	288	287
DOMENICA QUIZ	635	65	78	56	56	46	37	63	60	102	635	53	92	61
EPOCA	1236	201	172	76	98	62	40	124	36	372	53	1236	266	302
L'ESPRESSO	1909	207	176	132	85	62	86	79	51	288	92	266	1909	366
L'EUROPEO	1088	149	133	84	99	38	49	78	45	287	61	302	366	1088
EVA EXPRESS	797	186	187	40	167	110	36	146	28	111	42	78	88	84
FAMIGLIA CRISTIANA	6492	414	404	231	490	216	90	420	93	758	128	337	289	270
GENTE	2234	346	369	122	255	161	62	218	58	448	91	288	221	244
GIOIA	1346	466	434	56	367	92	30	177	31	205	53	131	109	87
GIORNI	327	25	26	18	30	16	22	13	9	44	21	29	73	30
GRAND HOTEL	3514	219	248	131	302	573	81	417	93	294	113	110	134	116
GRAZIA	1891	681	596	75	402	99	32	184	37	285	61	223	197	166
GUERIN SPORTIVO	584	39	33	108	21	41	49	27	27	139	45	65	75	70
GUIDA TV	2473	184	188	137	215	150	68	164	72	251	116	130	158	121
INTIMITÀ	1626	186	188	31	291	154	36	577	29	136	53	85	64	58
INTREPIDO	4165	313	257	300	275	313	214	305	319	460	228	220	365	239
IL MONDO	172	40	29	10	16	15	6	20	9	26	11	41	103	50
IL MONELLO	3119	245	191	223	243	249	151	245	285	356	220	186	245	180
NOVELLA 2000	1097	217	239	69	163	156	34	193	43	168	53	116	98	97
OGGI	3636	530	515	170	388	226	75	320	93	783	124	442	396	375
PANORAMA	1733	195	184	139	75	38	70	82	49	285	79	271	666	334
RADIOCORRIERE TV	1691	155	167	130	157	106	76	150	52	377	90	182	193	150
IL SETTIMANALE	258	44	33	14	27	19	10	30	8	66	17	62	76	51
SETTIMANA TV	463	57	60	34	44	50	33	64	21	98	39	65	38	47
SORRISI E CANZONI TV	4848	350	404	255	350	282	117	288	166	489	173	181	290	185
STOP	1514	160	159	82	136	143	51	190	65	202	85	99	98	105
TOPOLINO	3277	345	330	229	278	241	122	275	163	451	180	268	285	227
ABITARE	386	71	55	29	27	9	6	31	15	65	21	64	109	66
ASTRA	181	40	32	11	28	16	10	31	7	29	8	15	27	12
L'AUTOMOBILE	1864	163	160	185	123	95	58	131	51	299	77	172	225	186
BRAVA	1002	304	219	42	207	55	19	103	28	163	35	116	108	79
LA BUONA TAVOLA	321	79	80	21	67	23	4	41	10	73	12	36	35	37
CASAVIVA	701	157	135	31	107	29	21	86	37	140	40	108	101	92
DUE PIÙ	2181	298	244	140	262	187	128	279	86	257	149	200	307	162
ESPANSIONE	132	18	15	2	8	4	2	5		25	3	23	43	29
GENTE MOTORI	1615	117	126	283	69	99	98	80	75	259	71	165	255	201
GIOIELLI DI RAKAM	592	129	114	17	159	32	2	95	8	61	32	37	41	31
LINUS	842	139	93	73	57	46	76	39	49	124	51	80	232	99
MANI DI FATA	1228	161	180	35	242	82	8	206	25	157	39	78	49	52
IL MESE	341	36	29	20	26	11	5	36	9	77	11	34	42	29
MESSAGGERO DI S. ANTONIO	2204	167	136	67	153	131	27	150	36	206	71	124	126	121
LA MIA CASA	355	86	91	23	50	24	15	46	16	81	27	51	56	48
MILLE IDEE	1622	322	298	59	415	87	26	260	40	188	98	136	133	94
NUOVA CUCINA	435	68	96	19	67	33	6	69	14	68	14	51	37	36
PHOTO ITALIANA	345	31	46	47	15	13	26	8	16	44	20	53	102	44
PLAYBOY	829	80	58	109	28	62	47	54	41	148	41	87	150	81
PLAYMEN	516	35	23	65	28	24	31	39	27	86	31	56	84	74
POPOLI E MISSIONI	471	40	36	35	32	10	12	37	5	77	16	46	45	49
QUATTORRUOTE	3040	232	229	395	181	137	146	173	101	482	131	322	371	315
QUI TOURING	1259	170	136	88	67	27	22	38	39	259	72	191	241	141
RAKAM	1229	233	190	43	271	59	9	184	26	141	42	99	78	57
SALVE	415	109	64	16	44	17	17	31	18	82	13	42	64	32
SELEZIONE R. DIGEST	2706	275	282	144	239	111	85	238	87	459	131	289	283	242
LO SPORT	1064	47	52	83	28	76	70	62	32	175	50	74	102	118
STORIA ILLUSTRATA	705	75	75	70	31	15	41	26	25	158	51	127	155	120

Lettori ultimo periodo  
analisi secondo  
— duplicazione di lettura

(valori assoluti X 1000)

	Eva Express	Famiglia Cristiana	Gente	Gioia	Giorni	Grand Hotel	Grazia	Guerin Sportivo	Guida TV	Intimita	Intrepido	Il Mondo	Il Monello	
<b>POPOLAZIONE</b>	<b>42434</b>	<b>797</b>	<b>6492</b>	<b>2234</b>	<b>1346</b>	<b>327</b>	<b>3514</b>	<b>1891</b>	<b>584</b>	<b>2473</b>	<b>1626</b>	<b>4165</b>	<b>172</b>	<b>3119</b>
<b>SETTIMANALI</b>														
AMICA	1860	186	414	346	466	25	219	681	39	184	186	313	40	245
ANNABELLA	1790	187	404	369	434	26	248	596	33	188	188	257	29	191
AUTOSPRINT	988	40	231	122	56	18	131	75	108	137	31	300	10	223
BELLA	1714	167	490	255	367	30	302	402	21	215	291	275	16	243
BOLERO	1360	110	216	161	92	16	573	99	41	150	154	313	15	249
CIAO 2001	440	36	90	62	30	22	81	32	49	68	36	214	6	151
CONFIDENZE	1544	146	420	218	177	13	417	184	27	164	577	305	20	245
CORRIER BOY	468	28	93	58	31	9	93	37	27	72	29	319	9	285
DOMENICA DEL CORRIERE	2507	111	758	448	205	44	294	285	139	251	136	460	26	356
DOMENICA QUIZ	635	42	128	91	53	21	113	61	45	116	53	228	11	220
EPOCA	1236	78	337	288	131	29	110	223	65	130	85	220	41	186
L'ESPRESSO	1909	88	289	221	109	73	134	197	75	158	64	365	103	245
L'EUROPEO	1088	84	270	244	87	30	116	166	70	121	58	239	50	180
EVA EXPRESS	797	797	173	289	164	25	191	163	37	111	122	186	16	151
FAMIGLIA CRISTIANA	6492	173	6492	546	334	44	597	413	140	437	404	863	28	699
GENTE	2234	289	546	2234	273	29	303	406	97	225	172	424	24	322
GIOIA	1346	164	334	273	1346	23	208	442	38	137	186	241	18	172
GIORNI	327	25	44	29	23	327	15	16	13	37	10	74	7	56
GRAND HOTEL	3514	191	597	303	208	15	3514	216	68	379	452	823	28	660
GRAZIA	1891	163	413	406	442	16	216	1891	28	188	162	299	35	219
GUERIN SPORTIVO	584	37	140	97	38	13	68	28	584	97	22	248	16	182
GUIDA TV	2473	111	437	225	137	37	379	188	97	2473	128	475	20	389
INTIMITA	1626	122	404	172	186	10	452	162	22	128	1626	310	10	252
INTREPIDO	4165	186	863	424	241	74	823	299	248	475	310	4165	30	2387
IL MONDO	172	16	28	24	18	7	28	35	16	20	10	30	172	20
IL MONELLO	3119	151	699	322	172	56	660	219	182	389	252	2387	20	3119
NOVELLA 2000	1097	308	272	332	177	18	225	212	59	145	180	258	8	190
OGGI	3636	319	891	1129	382	76	416	537	147	366	277	629	52	487
PANORAMA	1733	60	301	197	111	58	111	207	87	146	66	331	84	194
RADIOCORRIERE TV	1691	64	467	210	110	12	248	204	84	184	115	347	38	290
IL SETTIMANALE	258	20	80	57	35	6	28	45	21	33	13	52	26	47
SETTIMANA TV	463	39	151	85	49	14	92	69	26	105	39	115	15	95
SORRISI E CANZONI TV	4848	212	854	415	298	60	733	320	151	411	381	1004	24	786
STOP	1514	213	294	302	124	29	315	160	46	222	188	298	14	246
TOPOLINO	3277	168	755	420	216	40	589	326	150	408	253	1208	32	993
ABITARE	386	4	93	66	35	8	27	70	14	38	20	67	15	48
ASTRA	181	9	41	32	36		37	42		23	20	33	5	22
L'AUTOMOBILE	1864	71	391	224	119	34	246	173	78	234	110	398	15	290
BRAVA	1002	73	240	157	190	7	128	260	9	130	97	161	28	145
LA BUONA TAVOLA	321	28	86	63	39	4	66	67	10	43	39	48	6	33
CASAVIVA	701	67	162	135	105	12	71	165	31	81	70	162	24	109
DUE PIU	2181	136	455	272	220	54	371	239	106	228	262	652	31	497
ESPANSIONE	132	6	34	20	7	4	4	23	7	12	4	9	25	6
GENTE MOTORI	1615	92	389	254	75	40	183	123	138	266	77	474	24	356
GIOIELLI DI RAKAM	592	35	143	76	132	9	82	107	10	84	104	83	4	66
LINUS	842	50	156	97	61	23	71	114	56	94	39	286	24	235
MANI DI FATA	1228	71	384	168	167	10	182	172	20	158	147	203	6	185
IL MESE	341	13	231	58	33	2	26	35	13	24	28	51	6	38
MESSAGGERO DI S. ANTONIO	2204	85	890	182	127	17	297	169	38	175	166	360	18	299
LA MIA CASA	355	31	114	60	56	7	49	68	15	58	48	100	15	82
MILLE IDEE	1622	108	409	201	277	14	251	298	24	249	232	298	17	230
NUOVA CUCINA	435	34	133	71	55	8	72	90	19	65	42	94	12	75
PHOTO ITALIANA	345	10	58	35	13	6	40	39	16	51	18	102	10	78
PLAYBOY	829	35	140	112	36	10	144	79	71	90	56	331	22	261
PLAYMEN	516	40	69	73	24	13	79	22	44	69	38	169	11	138
POPOLI E MISSIONI	471	7	279	68	33	2	40	47	16	46	32	75	7	57
QUATTORRUOTE	3040	136	675	373	158	49	346	275	209	375	198	776	45	567
QUI TOURING	1259	28	312	188	104	10	59	226	31	117	38	157	33	102
RAKAM	1229	70	323	164	229	4	156	246	22	146	176	210	13	149
SALVE	415	19	83	63	41	6	43	71	14	40	31	68	12	57
SELEZIONE R. DIGEST	2706	122	754	396	200	20	297	302	120	280	214	634	30	434
LO SPORT	1064	40	274	82	19	16	194	53	113	172	62	333	23	266
STORIA ILLUSTRATA	705	30	204	120	40	16	61	109	61	104	13	177	33	109

Lettori ultimo periodo  
analisi secondo  
— duplicazione di lettura

(valori assoluti X 1000)

	Novella 2000	Oggi	Panorama	Radiocorriere TV	Il Settimanale	Settimana TV	Sorrisi e Canzoni TV	Stop	Topolino	Abitare	Astra	L'Automobile	Brava	
<b>POPOLAZIONE</b>	<b>42434</b>	<b>1097</b>	<b>3636</b>	<b>1733</b>	<b>1691</b>	<b>258</b>	<b>463</b>	<b>4848</b>	<b>1514</b>	<b>3277</b>	<b>386</b>	<b>181</b>	<b>1864</b>	<b>1002</b>
<b>SETTIMANALI</b>														
AMICA	1860	217	530	195	155	44	57	350	160	345	71	40	163	304
ANNABELLA	1790	239	515	184	167	33	60	404	159	330	55	32	160	219
AUTOSPRINT	988	69	170	139	130	14	34	255	82	229	29	11	185	42
BELLA	1714	163	388	75	157	27	44	350	136	278	27	28	123	207
BOLERO	1360	156	226	38	106	19	50	282	143	241	9	16	95	55
CIAO 2001	440	34	75	70	76	10	33	117	51	122	6	10	58	19
CONFIDENZE	1544	193	320	82	150	30	64	288	190	275	31	31	131	103
CORRIER BOY	468	43	93	49	52	8	21	166	65	163	15	7	51	28
DOMENICA DEL CORRIERE	2507	168	783	285	377	66	98	489	202	451	65	29	299	163
DOMENICA QUIZ	635	53	124	79	90	17	39	173	85	180	21	8	77	35
EPOCA	1236	116	442	271	182	62	65	181	99	268	64	15	172	116
L'ESPRESSO	1909	98	396	666	193	76	38	290	98	285	109	27	225	108
L'EUROPEO	1088	97	375	334	150	51	47	185	105	227	66	12	186	79
EVA EXPRESS	797	308	319	60	64	20	39	212	213	168	4	9	71	73
FAMIGLIA CRISTIANA	6492	272	891	301	467	80	151	854	294	755	93	41	391	240
GENTE	2234	332	1129	197	210	57	85	415	302	420	66	32	224	157
GIOIA	1346	177	382	111	110	35	49	298	124	216	35	36	119	190
GIORNI	327	18	76	58	12	6	14	60	29	40	8		34	7
GRAND HOTEL	3514	225	416	111	248	28	92	733	315	589	27	37	246	128
GRAZIA	1891	212	537	207	204	45	69	320	160	326	70	42	173	260
GUERIN SPORTIVO	584	59	147	87	84	21	26	151	46	150	14		78	9
GUIDA TV	2473	145	366	146	184	33	105	411	222	408	38	23	234	130
INTIMITÀ	1626	180	277	66	115	13	39	381	188	253	20	20	110	97
INTREPIDO	4165	258	629	331	347	52	115	1004	298	1208	67	33	398	161
IL MONDO	172	8	52	84	38	26	15	24	14	32	15	5	15	28
IL MONELLO	3119	190	487	194	290	47	95	786	246	993	48	22	290	145
NOVELLA 2000	1097	1097	421	92	113	21	45	289	342	241	18	18	109	71
OGGI	3636	421	3636	338	319	89	111	718	391	604	84	42	373	202
PANORAMA	1733	92	338	1733	157	57	30	194	88	267	123	25	210	128
RADIOCORRIERE TV	1691	113	319	157	1691	35	119	372	118	357	47	11	204	96
IL SETTIMANALE	258	21	89	57	35	258	19	39	16	42	18	6	52	27
SETTIMANA TV	463	45	111	30	119	19	463	136	52	114	18	3	67	14
SORRISI E CANZONI TV	4848	289	718	194	372	39	136	4848	374	788	56	27	359	163
STOP	1514	342	391	88	118	16	52	374	1514	273	38	12	112	70
TOPOLINO	3277	241	604	267	357	42	114	788	273	3277	80	31	338	192
ABITARE	386	18	84	123	47	18	18	56	38	80	386	9	95	73
ASTRA	181	18	42	25	11	6	3	27	12	31	9	181	13	28
L'AUTOMOBILE	1864	109	373	210	204	52	67	359	112	338	95	13	1864	95
BRAVA	1002	71	202	128	96	27	14	163	70	192	73	28	95	1002
LA BUONA TAVOLA	321	25	90	35	46	8	13	83	25	84	26	9	47	81
CASAVIVA	701	84	194	150	87	27	21	113	62	162	91	15	78	213
DUE PIÙ	2181	142	405	308	176	50	74	538	189	417	76	34	198	148
ESPANSIONE	132	11	30	57	11	13	5	17	9	19	12	2	27	12
GENTE MOTORI	1615	113	333	262	187	40	36	362	118	339	81	16	371	89
GIOIELLI DI RAKAM	592	39	139	44	38	6	13	108	39	95	21	4	55	132
LINUS	842	39	153	199	98	19	10	152	58	262	63	22	123	87
MANI DI FATA	1228	81	238	51	105	12	42	278	87	182	24	15	91	131
IL MESE	341	31	85	44	44	14	10	60	26	62	18	5	34	33
MESSAGGERO DI S. ANTONIO	2204	107	318	122	191	36	50	320	135	286	34	16	164	95
LA MIA CASA	355	31	96	60	51	19	13	86	50	81	67	7	51	79
MILLE IDEE	1622	123	308	123	145	31	51	346	108	290	55	14	93	336
NUOVA CUCINA	435	51	119	37	51	18	29	144	44	83	26	5	69	56
PHOTO ITALIANA	345	21	66	124	31	10	11	69	27	106	42	12	61	25
PLAYBOY	829	72	163	101	97	29	28	203	84	236	51	14	145	49
PLAYMEN	516	40	116	70	68	21	18	151	68	140	36	9	87	25
POPOLI E MISSIONI	471	32	108	50	59	4	18	83	21	82	17	6	58	35
QUATTORUOTE	3040	161	589	406	330	54	94	579	214	613	114	28	632	171
QUI TOURING	1259	55	305	255	153	41	30	157	71	230	79	13	215	122
RAKAM	1229	64	278	111	77	14	29	245	87	212	42	13	110	245
SALVE	415	23	86	83	55	10	17	57	19	77	14	15	36	75
SELEZIONE R. DIGEST	2706	168	592	328	290	61	73	504	159	545	69	33	406	180
LO SPORT	1064	58	205	81	163	24	61	271	78	250	26	11	148	22
STORIA ILLUSTRATA	705	60	169	173	79	44	36	119	40	151	39	16	141	55

Lettori ultimo periodo  
analisi secondo  
— duplicazione di lettura

(valori assoluti X 1000)

	La Buona Tavola	Casaviva	Duepiù	Espansione	Gente Motori	Gioielli di Rakam	Linus	Mani di Fata	Il Mese	Messaggero di S. Antonio	La Mia Casa	Milleidee	Nuova Cucina	
<b>POPOLAZIONE</b>	<b>42434</b>	<b>321</b>	<b>701</b>	<b>2181</b>	<b>132</b>	<b>1615</b>	<b>592</b>	<b>842</b>	<b>1228</b>	<b>341</b>	<b>2204</b>	<b>355</b>	<b>1622</b>	<b>435</b>
<b>SETTIMANALI</b>														
AMICA	1860	79	157	298	18	117	129	139	161	36	167	86	322	68
ANNABELLA	1790	80	135	244	15	126	114	93	180	29	136	91	298	96
AUTOSPRINT	988	21	31	140	2	283	17	73	35	20	67	23	59	19
BELLA	1714	67	107	262	8	69	159	57	242	26	153	50	415	67
BOLERO	1360	23	29	187	4	99	32	46	82	11	131	24	87	33
CIAO 2001	440	4	21	128	2	98	2	76	8	5	27	15	26	6
CONFIDENZE	1544	41	86	279	5	80	95	39	206	36	150	46	260	69
CORRIER BOY	468	10	37	86		75	8	49	25	9	36	16	40	14
DOMENICA DEL CORRIERE	2507	73	140	257	25	259	61	124	157	77	206	81	188	68
DOMENICA QUIZ	635	12	40	149	3	71	32	51	39	11	71	27	98	14
EPOCA	1236	36	108	200	23	165	37	80	78	34	124	51	136	51
L'ESPRESSO	1909	35	101	307	43	255	41	232	49	42	126	56	133	37
L'EUROPEO	1088	37	92	162	29	201	31	99	52	29	121	48	94	36
EVA EXPRESS	797	28	67	136	6	92	35	50	71	13	85	31	108	34
FAMIGLIA CRISTIANA	6492	86	162	455	34	389	143	156	384	231	890	114	409	133
GENTE	2234	63	135	272	20	254	76	97	168	58	182	60	201	71
GIOIA	1346	39	105	220	7	75	132	61	167	33	127	56	277	55
GIORNI	327	4	12	54	4	40	9	23	10	2	17	7	14	8
GRAND HOTEL	3514	66	71	371	4	183	82	71	182	26	297	49	251	72
GRAZIA	1891	67	165	239	23	123	107	114	172	35	169	68	298	90
GUERIN SPORTIVO	584	10	31	106	7	138	10	56	20	13	38	15	24	19
GUIDA TV	2473	43	81	228	12	266	84	94	158	24	175	58	249	65
INTIMITÀ	1626	39	70	262	4	77	104	39	147	28	166	48	232	42
INTREPIDO	4165	48	162	652	9	474	83	286	203	51	360	100	298	94
IL MONDO	172	6	24	31	25	24	4	24	6	6	18	15	17	12
IL MONELLO	3119	33	109	497	6	356	66	235	185	38	299	82	230	75
NOVELLA 2000	1097	25	84	142	11	113	39	39	81	31	107	31	123	51
OGGI	3636	90	194	405	30	333	139	153	238	85	318	96	308	119
PANORAMA	1733	35	150	308	57	262	44	199	51	44	122	60	123	37
RADIOCORRIERE TV	1691	46	87	176	11	187	38	98	105	44	191	51	145	51
IL SETTIMANALE	258	8	27	50	13	40	6	19	12	14	36	19	31	18
SETTIMANA TV	463	13	21	74	5	36	13	10	42	10	50	13	51	29
SORRISI E CANZONI TV	4848	83	113	538	17	362	108	152	278	60	320	86	346	144
STOP	1514	25	62	189	9	118	39	58	87	26	135	50	108	44
TOPOLINO	3277	84	162	417	19	339	95	262	182	62	286	81	290	83
ABITARE	386	26	91	76	12	81	21	63	24	18	34	67	55	26
ASTRA	181	9	15	34	2	16	4	22	15	5	16	7	14	5
L'AUTOMOBILE	1864	47	78	198	27	371	55	123	91	34	164	51	93	69
BRAVA	1002	81	213	148	12	89	132	87	131	33	95	79	336	56
LA BUONA TAVOLA	321	321	58	41	4	51	24	26	50	15	60	35	105	61
CASAVIVA	701	58	701	135	12	100	56	60	69	25	80	107	180	48
DUE PIÙ	2181	41	135	2181	38	241	68	197	130	41	211	80	243	88
ESPANSIONE	132	4	12	38	132	32	5	13	10	9	17	12	8	19
GENTE MOTORI	1615	51	100	241	32	1615	33	123	56	42	147	58	91	50
GIOIELLI DI RAKAM	592	24	56	68	5	33	592	32	169	8	51	29	223	25
LINUS	842	26	60	197	13	123	32	842	29	21	72	28	67	42
MANI DI FATA	1228	50	69	130	10	56	169	29	1228	44	149	53	315	79
IL MESE	341	15	25	41	9	42	8	21	44	341	62	19	55	27
MESSAGGERO DI S. ANTONIO	2204	60	80	211	17	147	51	72	149	62	2204	52	149	55
LA MIA CASA	355	35	107	80	12	58	29	28	53	19	52	355	76	58
MILLE IDEE	1622	105	180	243	8	91	223	67	315	55	149	76	1622	69
NUOVA CUCINA	435	61	48	88	19	50	25	42	79	27	55	58	69	435
PHOTO ITALIANA	345	18	26	63	12	91	4	62	10	9	19	14	27	14
PLAYBOY	829	22	50	176	14	168	12	82	39	6	72	45	55	24
PLAYMEN	516	11	39	105	2	106	5	50	18	2	31	27	34	10
POPOLI E MISSIONI	471	10	18	55	7	55	18	14	41	42	156	18	58	14
QUATTORRUOTE	3040	95	149	377	47	837	67	212	136	44	244	92	172	95
QUI TOURING	1259	38	107	130	36	171	70	95	76	43	82	41	137	32
RAKAM	1229	48	105	180	4	80	292	69	314	40	117	47	394	51
SALVE	415	12	63	86	11	40	14	34	27	8	29	27	65	13
SELEZIONE R. DIGEST	2706	69	120	364	28	307	111	180	194	70	293	56	272	87
LO SPORT	1064	33	25	129	14	204	11	53	54	28	148	50	43	57
STORIA ILLUSTRATA	705	29	53	129	21	150	33	82	48	33	78	42	65	43

Lettori ultimo periodo  
analisi secondo  
— duplicazione di lettura

(valori assoluti X 1000)

		Photo Italiana	Playboy	Playmen	Popoli e Missioni	Quattroruote	Qui Touring	Rakam	Salve	Selezione del R. Digest	Lo Sport	Storia Illustrata
<b>POPOLAZIONE</b>	<b>42434</b>	<b>345</b>	<b>829</b>	<b>516</b>	<b>471</b>	<b>3040</b>	<b>1259</b>	<b>1229</b>	<b>415</b>	<b>2706</b>	<b>1064</b>	<b>705</b>
<b>SETTIMANALI</b>												
AMICA	1860	31	80	35	40	232	170	233	109	275	47	75
ANNABELLA	1790	46	58	23	36	229	136	190	64	282	52	75
AUTOSPRINT	988	47	109	65	35	395	88	43	16	144	83	70
BELLA	1714	15	28	28	32	181	67	271	44	239	28	31
BOLERO	1360	13	62	24	10	137	27	59	17	111	76	15
CIAO 2001	440	26	47	31	12	146	22	9	17	85	70	41
CONFIDENZE	1544	8	54	39	37	173	38	184	31	238	62	26
CORRIER BOY	468	16	41	27	5	101	39	26	18	87	32	25
DOMENICA DEL CORRIERE	2507	44	148	86	77	482	259	141	82	459	175	158
DOMENICA QUIZ	635	20	41	31	16	131	72	42	13	131	50	51
EPOCA	1236	53	87	56	46	322	191	99	42	289	74	127
L'ESPRESSO	1909	102	150	84	45	371	241	78	64	283	102	155
L'EUROPEO	1088	44	81	74	49	315	141	57	32	242	118	120
EVA EXPRESS	797	10	35	40	7	136	28	70	19	122	40	30
FAMIGLIA CRISTIANA	6492	58	140	69	279	675	312	323	83	754	274	204
GENTE	2234	35	112	73	68	373	188	164	63	396	82	120
GIOIA	1346	13	36	24	33	158	104	229	41	200	19	40
GIORNI	327	6	10	13	2	49	10	4	6	20	16	16
GRAND HOTEL	3514	40	144	79	40	346	59	156	43	297	194	61
GRAZIA	1891	39	79	22	47	275	226	246	71	302	53	109
GUERIN SPORTIVO	584	16	71	44	16	209	31	22	14	120	113	61
GUIDA TV	2473	51	90	69	46	375	117	146	40	280	172	104
INTIMITÀ	1626	18	56	38	32	198	38	176	31	214	62	13
INTREPIDO	4165	102	331	169	75	776	157	210	68	634	333	177
IL MONDO	172	10	22	11	7	45	33	13	12	30	23	33
IL MONELLO	3119	78	261	138	57	567	102	149	57	434	266	109
NOVELLA 2000	1097	21	72	40	32	161	55	64	23	168	58	60
OGGI	3636	66	163	116	108	589	305	278	86	592	205	169
PANORAMA	1733	124	101	70	50	406	255	111	83	328	81	173
RADIOCORRIERE TV	1691	31	97	68	59	330	153	77	55	290	163	79
IL SETTIMANALE	258	10	29	21	4	54	41	14	10	61	24	44
SETTIMANA TV	463	11	28	18	18	94	30	29	17	73	61	36
SORRISI E CANZONI TV	4848	69	203	151	83	579	157	245	57	504	271	119
STOP	1514	27	84	68	21	214	71	87	19	159	78	40
TOPOLINO	3277	106	236	140	82	613	230	212	77	545	250	151
ABITARE	386	42	51	36	17	114	79	42	14	69	26	39
ASTRA	181	12	14	9	6	28	13	13	15	33	11	16
L'AUTOMOBILE	1864	61	145	87	58	632	215	110	36	406	148	141
BRAVA	1002	25	49	25	35	171	122	245	75	180	22	55
LA BUONA TAVOLA	321	18	22	11	10	95	38	48	12	69	33	29
CASAVIVA	701	26	50	39	18	149	107	105	63	120	25	53
DUE PIÙ	2181	63	176	105	55	377	130	180	86	364	129	129
ESPANSIONE	132	12	14	2	7	47	36	4	11	28	14	21
GENTE MOTORI	1615	91	168	106	55	837	171	80	40	307	204	150
GIOIELLI DI RAKAM	592	4	12	5	18	67	70	292	14	111	11	33
LINUS	842	62	82	50	14	212	95	69	34	180	53	82
MANI DI FATA	1228	10	39	18	41	136	76	314	27	194	54	48
IL MESE	341	9	6	2	42	44	43	40	8	70	28	33
MESSAGGERO DI S. ANTONIO	2204	19	72	31	156	244	82	117	29	293	148	78
LA MIA CASA	355	14	45	27	18	92	41	47	27	56	50	42
MILLE IDEE	1622	27	55	34	58	172	137	394	65	272	43	65
NUOVA CUCINA	435	14	24	10	14	95	32	51	13	87	57	43
PHOTO ITALIANA	345	345	58	41	10	118	39	21	16	75	33	42
PLAYBOY	829	58	829	293	17	287	61	38	31	164	144	80
PLAYMEN	516	41	293	516	12	189	30	25	4	107	72	51
POPOLI E MISSIONI	471	10	17	12	471	70	55	33	8	122	34	37
QUATTORRUOTE	3040	118	287	189	70	3040	286	160	74	616	317	219
QUI TOURING	1259	39	61	30	55	286	1259	96	61	282	31	141
RAKAM	1229	21	39	25	33	160	96	1229	28	219	30	54
SALVE	415	16	31	4	8	74	61	28	415	50	12	14
SELEZIONE R. DIGEST	2706	75	164	107	122	616	282	219	50	2706	195	191
LO SPORT	1064	33	144	72	34	317	31	30	12	195	1064	111
STORIA ILLUSTRATA	705	42	80	51	37	219	141	54	14	191	111	705

Analisi  
dei lettori  
ultimo periodo

Uomini





Lettori ultimo periodo  
analisi secondo  
— area geografica  
— classe socio-economica  
— titolo di studio

(valori assoluti X 1000)

		Nord Ovest	Nord Est	Centro	Sud	Isole	Superiore Medio-superiore	Media	Medio-inferiore	Inferiore	Laurea	Diploma media superiore	Diploma media inferiore	Elementare	Nessuno
<b>POPOLAZIONE</b>	<b>20464</b>	<b>5768</b>	<b>3876</b>	<b>4036</b>	<b>4555</b>	<b>2229</b>	<b>1660</b>	<b>9168</b>	<b>8089</b>	<b>1547</b>	<b>696</b>	<b>3205</b>	<b>5294</b>	<b>7736</b>	<b>3533</b>
<b>SETTIMANALI</b>															
AMICA	352	155	78	62	39	18	94	197	59	2	39	142	87	77	7
ANNABELLA	361	116	62	89	60	34	74	192	93	2	37	102	93	115	14
AUTOSPRINT	851	293	242	149	89	79	104	448	275	25	15	240	393	191	13
BELLA	203	67	49	39	32	17	22	107	73	2	12	41	59	86	5
BOLERO	487	174	80	114	87	33	17	231	216	23	6	60	174	192	56
CIAO 2001	346	97	57	90	72	29	42	182	116	5	4	72	227	41	
CONFIDENZE	279	104	54	52	38	32	23	136	114	7	5	42	86	118	28
CORRIER BOY	313	101	80	56	41	35	37	181	83	13	9	80	156	65	4
DOMENICA DEL CORRIERE	1638	607	400	268	225	137	225	923	450	40	75	460	488	534	81
DOMENICA QUIZ	386	97	46	94	84	65	39	236	100	11	6	123	162	93	2
EPOCA	768	215	154	208	109	83	175	430	150	13	97	258	232	156	26
L'ESPRESSO	1386	378	261	339	267	141	302	813	253	18	174	632	391	180	9
L'EUROPEO	810	243	123	212	144	88	165	463	168	13	98	326	230	140	16
EVA EXPRESS	231	76	34	58	48	14	17	149	57	8	7	68	75	73	8
FAMIGLIA CRISTIANA	2977	1252	839	394	299	193	299	1709	892	77	120	521	883	1139	314
GENTE	981	349	240	187	128	76	208	499	264	10	66	295	340	254	26
GIOIA	178	70	28	31	28	20	37	99	42		14	40	61	47	16
GIORNI	239	54	94	78	6	6	17	121	95	6		73	51	98	17
GRAND HOTEL	1295	480	202	271	224	117	49	638	533	75	14	168	423	599	91
GRAZIA	368	131	88	100	25	23	118	195	55		50	137	98	69	14
GUERIN SPORTIVO	532	159	98	122	111	42	66	289	168	9	5	156	221	133	17
GUIDA TV	1291	501	278	246	188	78	102	659	472	58	22	264	507	445	53
INTIMITA'	298	128	59	58	35	17	22	160	109	8	2	51	97	124	24
INTREPIDO	2654	751	442	571	585	305	172	1473	927	82	29	658	1190	728	50
IL MONDO	134	40	13	33	33	14	36	78	20		25	68	17	22	2
IL MONELLO	1913	548	357	391	402	216	127	1076	653	57	34	469	865	505	40
NOVELLA 2000	355	111	70	89	61	24	55	188	102	11	12	79	138	102	25
OGGI	1754	598	435	303	270	149	298	956	461	40	128	495	521	506	103
PANORAMA	1201	373	229	300	214	85	294	747	154	6	169	590	307	129	6
RADIOCORRIERE TV	951	311	198	237	150	55	159	467	294	31	62	245	287	313	43
IL SETTIMANALE	168	36	23	56	36	18	39	85	38	7	16	81	30	29	12
SETTIMANA TV	237	93	34	54	32	23	28	95	102	12	2	42	73	99	21
SORRISI E CANZONI TV	2313	721	522	435	444	192	167	1232	846	69	35	424	867	820	167
STOP	587	278	116	116	60	16	42	296	225	24	16	91	203	232	44
TOPOLINO	1806	562	340	451	295	158	215	952	589	50	80	427	747	502	49
ABITARE	225	92	32	56	27	17	61	140	19	4	36	107	56	23	4
ASTRA	47	8	13	13	9	4	7	24	16		4	10	23	6	3
L'AUTOMOBILE	1304	527	241	281	160	95	221	748	322	14	98	409	408	366	23
BRAVA	204	81	27	62	14	20	37	128	39		29	78	61	25	10
LA BUONA TAVOLA	95	38	28	17	12		14	56	25		4	25	29	34	3
CASAVIVA	269	97	47	75	19	32	73	168	23	5	31	117	86	23	12
DUE PIÙ	1008	296	174	200	203	136	94	585	319	11	17	361	447	160	22
ESPANSIONE	101	53	14	20	10	3	34	57	8	2	24	48	16	10	2
GENTE MOTORI	1338	456	301	282	195	105	251	723	341	24	78	390	581	267	22
GIOIELLI DI RAKAM	58	12	16	15	9	6	9	38	11		7	17	10	22	2
LINUS	522	197	118	124	58	26	116	280	123	4	48	214	208	44	8
MANI DI FATA	136	46	38	24	11	16	10	83	39	3	5	38	24	57	12
IL MESE	129	61	36	13	12	6	24	82	23		4	42	33	41	8
MESSAGGERO DI S. ANTONIO	861	248	180	138	226	69	58	467	312	24	28	165	291	291	86
LA MIA CASA	156	67	17	39	14	19	29	88	37	2	11	46	66	28	5
MILLE IDEE	186	48	43	62	22	11	33	115	29	9	13	65	58	43	7
NUOVA CUCINA	142	46	38	24	19	16	26	60	52	4	10	22	33	66	10
PHOTO ITALIANA	269	79	45	65	62	18	56	161	53		22	130	95	21	2
PLAYBOY	712	234	153	151	102	70	94	372	226	20	40	148	307	188	29
PLAYMEN	475	136	99	135	56	49	52	247	157	19	13	111	201	136	14
POPOLI E MISSIONI	197	73	63	21	26	14	30	108	52	6	20	45	53	75	5
QUATTORRUOTE	2384	800	555	489	347	194	368	1311	670	36	98	720	895	616	55
QUI TOURING	756	307	169	161	97	22	284	412	57	2	136	332	216	67	5
RAKAM	143	31	30	42	30	10	29	82	32		13	56	33	39	2
SALVE	166	67	37	35	24	4	48	77	42		20	66	68	12	
SELEZIONE R. DIGEST	1496	515	323	262	258	138	237	866	379	14	88	478	538	363	29
LO SPORT	945	194	217	202	226	106	62	421	406	56	16	117	316	404	91
STORIA ILLUSTRATA	537	174	99	133	74	58	107	317	104	9	44	191	198	97	7



Lettori ultimo periodo  
analisi secondo  
— classe socio-professionale

(valori assoluti X 1000)

	POPOLAZIONE	Imprenditori Liberi professionisti Dirigenti A	Ceto medio Fascia alta B1	Ceto medio Fascia medio bassa B2	Ceto medio Agricoltori B3	Intellettuai Docenti C1	Intellettuai Studenti C2	Operai Fascia alta D1	Operai Fascia medio bassa D21	Operai Braccianti D22	Pension., altri Fascia medio alta F1	Pension., altri Fascia bassa F2
<b>SETTIMANALI</b>	<b>20464</b>	<b>506</b>	<b>2401</b>	<b>3009</b>	<b>1036</b>	<b>380</b>	<b>1764</b>	<b>1621</b>	<b>4605</b>	<b>612</b>	<b>2800</b>	<b>1729</b>
	AMICA	352	104	68		11	43	16	37	8	31	4
	ANNABELLA	361	86	71	5	15	33	30	33	13	42	9
	AUTOSPRINT	851	138	88	9	11	237	99	207	5	34	2
	BELLA	203	36	54			13	4	45	10	32	6
	BOLERO	487	50	61	14	9	53	75	141	12	44	30
	CIAO 2001	346	13	27	2	4	191	40	39		22	
	CONFIDENZE	279	8	50	33	5	26	24	62	10	44	13
	CORRIER BOY	313	12	61	42	4	84	34	45		33	
	DOMENICA DEL CORRIERE	1638	67	352	286	29	25	110	274	17	237	69
	DOMENICA QUIZ	386	5	71	41		6	42	70	13	34	13
	EPOCA	768	63	206	117	9	40	49	102	4	87	17
	L'ESPRESSO	1386	136	271	195	9	99	70	131	17	110	16
	L'EUROPEO	810	71	182	128	6	48	51	84	9	101	20
	EVA EXPRESS	231	10	32	44	4	2	17	52		27	2
	FAMIGLIA CRISTIANA	2977	74	450	386	159	48	295	581	44	507	159
	GENTE	981	57	241	153	19	26	81	148	9	119	40
	GIOIA	178	17	39	38	4	23	4	12	6	31	3
	GIORNI	239	2	27	46	5		29	56	6	44	7
	GRAND HOTEL	1295	18	113	207	35	12	116	158	15	165	68
	GRAZIA	368	31	110	46	1	18	16	30	6	48	4
	GUERIN SPORTIVO	532	8	64	52	4	15	46	96	10	58	15
	GUIDA TV	1291	27	159	208	3	18	187	155	15	148	43
	INTIMITÀ	298	2	45	37	5	3	41	82	12	40	5
	INTREPIDO	2654	42	348	425	11	34	535	317	23	200	69
	IL MONDO	134	22	29	21		14	17	5		9	
	IL MONELLO	1913	36	244	306	14	23	372	252	14	138	37
	NOVELLA 2000	355	11	90	39	8	15	47	22	63	46	15
	OGGI	1754	111	379	252	43	65	181	126	291	210	74
	PANORAMA	1201	102	278	173	14	96	258	74	100	89	9
	RADIOCORRIERE TV	951	50	152	166	21	26	107	95	180	120	28
	IL SETTIMANALE	168	8	35	27	5	4	38	8	22	21	
	SETTIMANA TV	237	7	31	33	4	2	23	12	69	37	18
	SORRISI E CANZONI TV	2313	56	335	386	47	23	265	276	524	290	69
	STOP	587	22	95	84	13	10	54	80	129	74	20
	TOPOLINO	1806	60	304	360	25	41	291	194	388	94	34
<b>MENSILI</b>	ABITARE	225	24	70	30	3	10	37	26	17	8	
	ASTRA	47	2	6	6		2	11	7	6	7	
	L'AUTOMOBILE	1304	86	291	246	18	22	159	125	198	132	19
	BRAVA	204	10	76	41	4	9	21	10	17	16	
	LA BUONA TAVOLA	95	4	16	22	2	4	6	8	15	12	2
	CASAVIVA	269	13	92	54		14	18	26	29	21	
	DUE PIÙ	1008	22	140	129	16	8	242	148	186	81	24
	ESPANSIONE	101	25	42	9	4	2	7	2	8	2	
	GENTE MOTORI	1338	71	261	224	30	32	267	137	207	75	18
	GIOIELLI DI RAKAM	58	4	15	9		2	4	4	11	2	
	LINUS	522	32	68	48	2	30	177	40	84	37	6
	MANI DI FATA	136	5	25	17	3	8	13	13	31	12	
	IL MESE	129		21	26		5	23	6	23	17	3
	MESSAGGERO DI S. ANTONIO	861	20	90	109	48	16	128	51	143	148	86
	LA MIA CASA	156	13	29	27	5	2	7	25	34	11	4
	MILLE IDEE	186	10	41	37		13	23	22	26	14	
	NUOVA CUCINA	142	8	30	18	7	2	4	16	29	18	5
	PHOTO ITALIANA	269	15	60	50		19	83	14	26	4	
	PLAYBOY	712	40	108	135		10	88	89	185	34	8
	PLAYMEN	475	15	106	89		3	44	55	121	27	8
	POPOLI E MISSIONI	197	9	26	34	2	6	22	9	42	35	7
	QUATTORRUOTE	2384	111	513	449	48	41	335	251	443	151	26
	QUI TOURING	756	85	226	114		35	127	28	32	97	10
	RAKAM	143	13	41	23		14	9	22	13	4	2
	SALVE	166	10	40	26	7	2	45	10	12	14	
	SELEZIONE R. DIGEST	1496	94	245	236	33	48	260	93	238	192	42
	LO SPORT	945	19	90	158	28	18	112	99	310	68	29
	STORIA ILLUSTRATA	537	34	92	76	3	32	131	39	80	43	7

Lettori ultimo periodo  
analisi secondo  
— classe socio-professionale

(percentuali di composizione)

		Imprenditori Liberi professionisti Dirigenti A	Ceto medio Fascia alta B1	Ceto medio Fascia medio bassa B2	Ceto medio Agricoltori B3	Intellettuali Docenti C1	Intellettuali Studenti C2	Operai Fascia alta D1	Operai Fascia medio bassa D21	Operai Braccianti D22	Pension., altri Fascia medio alta F1	Pension., altri Fascia bassa F2
<b>POPOLAZIONE</b>	<b>20464</b>	<b>2.5</b>	<b>11.7</b>	<b>14.7</b>	<b>5.1</b>	<b>1.9</b>	<b>8.6</b>	<b>7.9</b>	<b>22.5</b>	<b>3.0</b>	<b>13.7</b>	<b>8.4</b>
<b>SETTIMANALI</b>												
AMICA	352	7.9	29.6	19.4		3.1	12.4	4.7	10.7	2.4	8.9	1.0
ANNABELLA	361	6.4	23.8	19.6	1.5	4.1	9.2	8.4	9.1	3.7	11.7	2.5
AUTOSPRINT	851	2.5	16.3	10.3	1.0	1.3	27.9	11.6	24.3	0.6	4.0	0.3
BELLA	203	2.2	17.6	26.6			6.3	2.0	22.1	4.7	15.8	2.8
BOLERO	487		10.2	12.5	2.8	1.8	11.0	15.4	28.8	2.4	9.0	6.1
CIAO 2001	346	2.4	3.8	7.8	0.5	1.2	55.2	11.5	11.4		6.3	
CONFIDENZE	279	2.8	17.7	11.6	1.6	1.9	9.4	8.7	22.2	3.4	15.8	4.8
CORRIER BOY	313	3.9	19.4	13.3		1.3	26.7	10.8	14.2		10.5	
DOMENICA DEL CORRIERE	1638	4.1	21.5	17.4	1.8	1.6	10.4	6.7	16.7	1.1	14.5	4.2
DOMENICA QUIZ	386	1.4	18.4	10.7		1.6	23.4	10.8	18.2	3.3	8.9	3.2
EPOCA	768	8.2	26.8	15.2	1.2	5.2	9.5	6.4	13.3	0.5	11.3	2.2
L'ESPRESSO	1386	9.8	19.6	14.1	0.7	7.2	23.8	5.1	9.4	1.3	8.0	1.2
L'EUROPEO	810	8.8	22.4	15.7	0.8	6.0	13.6	6.3	10.4	1.1	12.4	2.4
EVA EXPRESS	231	4.5	14.1	19.3	1.9	0.8	17.3	7.3	22.4		11.7	0.7
FAMIGLIA CRISTIANA	2977	2.5	15.1	13.0	5.3	1.6	9.2	9.9	19.5	1.5	17.0	5.3
GENTE	981	5.8	24.5	15.6	1.9	2.7	9.0	8.3	15.1	0.9	12.2	4.0
GIOIA	178	9.4	22.1	21.4	2.5		12.7	2.3	6.8	3.5	17.6	1.7
GIORNI	239	0.7	11.2	19.2	2.0		7.7	12.0	23.2	2.6	18.6	2.9
GRAND HOTEL	1295	1.4	8.7	16.0	2.7	0.9	8.9	12.2	30.1	1.2	12.7	5.3
GRAZIA	368	8.5	29.9	12.4	0.4	4.8	15.5	4.5	8.2	1.7	13.2	1.0
GUERIN SPORTIVO	532	1.5	12.1	9.9	0.7	2.8	30.9	8.7	18.0	1.9	10.8	2.9
GUIDA TV	1291	2.1	12.3	16.1	0.2	1.4	14.5	12.0	25.4	1.2	11.5	3.3
INTIMITA	298	0.8	15.0	12.3	1.8	1.1	8.6	13.8	27.4	4.1	13.4	1.8
INTREPIDO	2654	1.6	13.1	16.0	0.4	1.3	20.2	12.0	24.5	0.9	7.5	2.6
IL MONDO	134	16.5	21.6	15.8		10.7	12.9	3.6	12.3		6.6	
IL MONELLO	1913	1.9	12.8	16.0	0.7	1.2	19.5	13.2	24.9	0.7	7.2	1.9
NOVELLA 2000	355	3.0	25.3	10.9	2.2	4.2	13.2	6.1	17.7		13.0	4.3
OGGI	1754	6.3	21.6	14.4	2.4	3.7	10.3	7.2	16.6	1.2	12.0	4.2
PANORAMA	1201	8.5	23.2	14.4	1.2	8.0	21.5	6.1	8.3	0.7	7.4	0.7
RADIOCORRIERE TV	951	5.3	16.0	17.4	2.2	2.8	11.2	10.0	18.9	0.6	12.6	2.9
IL SETTIMANALE	168	4.8	21.0	15.8	3.2	2.2	22.6	4.8	13.1		12.5	
SETTIMANA TV	237	3.1	13.1	13.9	1.8	0.8	9.8	5.1	29.2		15.5	7.6
SORRISI E CANZONI TV	2313	2.4	14.5	16.7	2.0	1.0	11.5	11.9	22.6	1.8	12.5	3.0
STOP	587	3.7	16.2	14.3	2.2	1.8	9.2	13.6	22.0	1.1	12.6	3.4
TOPOLINO	1806	3.3	16.8	19.9	1.4	2.3	16.1	10.7	21.5	0.8	5.2	1.9
<b>MENSILI</b>												
ABITARE	225	10.7	31.2	13.2	1.4	4.2	16.7	11.4	7.4		3.7	
ASTRA	47	4.0	13.5	12.0		4.1	22.9	14.4	13.9		15.0	
L'AUTOMOBILE	1304	6.6	22.3	18.9	1.4	1.7	12.2	9.6	15.1	0.6	10.1	1.4
BRAVA	204	4.9	37.1	20.1	2.1	4.5	10.2	5.0	8.2		7.8	
LA BUONA TAVOLA	95	4.4	16.7	23.6	2.6	4.5	6.0	8.4	16.3	2.3	12.7	2.5
CASAVIVA	269	4.9	34.3	20.0		5.1	6.8	9.7	10.8	0.7	7.8	
DUE PIÙ	1008	2.2	13.8	12.7	1.6	0.8	24.0	14.7	18.4	1.4	8.1	2.4
ESPANSIONE	101	24.7	41.7	8.5	4.4	1.5	7.0	2.4	7.5		2.3	
GENTE MOTORI	1338	5.3	19.5	16.8	2.3	2.4	20.0	10.2	15.5	1.1	5.6	1.4
GIOIELLI DI RAKAM	58	7.6	25.9	15.2		3.9	6.1	7.6	19.1	10.8	3.9	
LINUS	522	6.2	13.0	9.1	0.3	5.7	34.0	7.6	16.0		7.0	1.1
MANI DI FATA	136	3.4	18.4	12.2	2.1	6.0	9.3	9.5	22.9	7.0	9.1	
IL MESE	129		16.1	20.6		4.1	17.9	4.7	18.1	2.6	13.2	2.6
MESSAGGERO DI S. ANTONIO	861	2.4	10.5	12.6	5.6	1.8	14.8	5.9	16.6	2.7	17.1	10.0
LA MIA CASA	156	8.2	18.6	17.2	3.1	1.1	4.6	16.1	21.6		7.0	2.3
MILLE IDEE	186	5.6	22.1	19.7		6.9	12.4	12.1	13.9		7.3	
NUOVA CUCINA	142	5.5	20.8	12.4	5.2	1.7	3.1	11.4	20.4	3.3	12.4	3.7
PHOTO ITALIANA	269	5.4	22.1	18.5		7.2	30.7	5.2	9.5		1.4	
PLAYBOY	712	5.6	15.2	19.0		1.4	12.4	12.5	26.0	1.8	4.8	1.1
PLAYMEN	475	3.2	22.3	18.7		0.7	9.3	11.7	25.5	1.4	5.6	1.6
POPOLI E MISSIONI	197	4.5	13.1	17.4	1.2	2.8	11.2	4.8	21.5	2.0	18.0	3.4
QUATTORRUOTE	2384	4.7	21.5	18.8	2.0	1.7	14.0	10.5	18.6	0.7	6.3	1.1
QUI TOURING	756	11.2	29.8	15.1		4.7	16.8	3.8	4.2	0.3	12.8	1.3
RAKAM	143	8.8	28.8	16.0		9.6	6.3	15.1	8.8	2.3	3.0	1.4
SALVE	166	6.2	24.0	15.6	4.3	1.1	27.1	6.1	7.2		8.5	
SELEZIONE R. DIGEST	1496	6.3	16.4	15.8	2.2	3.2	17.4	6.2	15.9	0.9	12.8	2.8
LO SPORT	945	2.0	9.6	16.7	3.0	1.9	11.9	10.5	32.8	1.4	7.2	3.1
STORIA ILLUSTRATA	537	6.3	17.2	14.1	0.6	5.9	24.3	7.3	14.8		8.1	1.4

Lettori ultimo periodo  
analisi secondo  
— duplicazione di lettura

(valori assoluti X 1000)

		Amica	Annabella	Autosprint	Bella	Bolero	Ciao 2001	Confidenze	Corrier boy	Domenica del Corriere	Domenica Quiz	Epoca	L'Espresso	L'Europeo	
	<b>POPOLAZIONE</b>	<b>20464</b>	<b>352</b>	<b>361</b>	<b>851</b>	<b>203</b>	<b>487</b>	<b>346</b>	<b>279</b>	<b>313</b>	<b>1638</b>	<b>386</b>	<b>768</b>	<b>1386</b>	<b>810</b>
<b>SETTIMANALI</b>	AMICA	352	352	92	41	34	9	19	13	23	87	21	68	73	59
	ANNABELLA	361	92	361	36	36	31	15	18	14	79	33	50	65	58
	AUTOSPRINT	851	41	36	851	17	35	68	20	48	122	45	65	112	72
	BELLA	203	34	36	17	203	9	2	35	7	35	20	22	28	31
	BOLERO	487	9	31	35	9	487	28	33	30	83	17	42	41	28
	CIAO 2001	346	19	15	68	2	28	346	13	28	61	29	23	73	43
	CONFIDENZE	279	13	18	20	35	33	13	279	5	58	19	49	33	46
	CORRIER BOY	313	23	14	48	7	30	28	5	313	71	39	34	37	39
	DOMENICA DEL CORRIERE	1638	87	79	122	35	83	61	58	71	1638	77	266	216	207
	DOMENICA QUIZ	386	21	33	45	20	17	29	19	39	77	386	37	68	49
	EPOCA	768	68	50	65	22	42	23	49	34	266	37	768	181	208
	L'ESPRESSO	1386	73	65	112	28	41	73	33	37	216	68	181	1386	313
	L'EUROPEO	810	59	58	72	31	28	43	46	39	207	49	208	313	810
	EVA EXPRESS	231	24	34	19	15	33	23	10	10	47	17	37	54	50
	FAMIGLIA CRISTIANA	2977	63	87	190	70	72	69	91	64	477	76	176	199	187
	GENTE	981	65	85	89	30	63	47	42	34	269	45	163	140	167
	GIOIA	178	56	43	28	30	5	14	16	9	53	19	36	27	28
	GIORNI	239	19	14	16	12	14	21	6	9	43	18	29	65	30
	GRAND HOTEL	1295	29	51	107	31	196	58	74	47	182	37	69	85	81
	GRAZIA	368	97	84	31	27	12	16	13	16	80	18	75	73	61
	GUERIN SPORTIVO	532	23	24	100	11	36	49	12	27	135	42	61	68	70
	GUIDA TV	1291	37	53	114	46	54	57	31	45	185	77	87	110	90
	INTIMITÀ	298	14	15	21	15	30	21	66	10	44	10	34	16	29
	INTREPIDO	2654	83	81	262	62	144	176	58	211	345	161	146	291	189
	IL MONDO	134	17	18	9	6	13	6	8	9	19	8	33	83	43
	IL MONELLO	1913	56	40	196	50	113	118	46	192	255	155	123	185	147
	NOVELLA 2000	355	23	34	44	13	50	27	25	17	89	35	61	64	62
	OGGI	1754	118	105	131	58	84	61	68	64	483	73	265	265	265
	PANORAMA	1201	76	75	122	21	17	55	35	36	208	61	186	499	263
	RADIOCORRIERE TV	951	42	51	113	35	48	63	45	43	235	64	118	148	110
	IL SETTIMANALE	168	13	12	8	4	9	6	16	4	45	13	37	46	33
	SETTIMANA TV	237	23	28	26	16	31	26	29	20	75	26	44	30	33
	SORRISI E CANZONI TV	2313	53	68	212	41	101	92	53	107	295	92	118	207	141
	STOP	587	29	40	62	17	45	40	36	32	133	40	71	76	82
	TOPOLINO	1806	84	79	178	35	95	104	44	108	280	114	171	197	177
<b>MENSILI</b>	ABITARE	225	20	22	20	7	7	6	19	15	46	19	52	90	55
	ASTRA	47	11	2	3	4	2	6	7	2	16	5	8	12	8
	L'AUTOMOBILE	1304	56	68	166	34	57	51	60	40	230	70	122	182	153
	BRAVA	204	46	37	12	9	9	11	13	14	54	10	41	38	28
	LA BUONA TAVOLA	95	17	18	4	2	7	4	3	7	33	4	13	14	20
	CASAVIVA	269	42	37	17	16	8	19	18	24	71	23	67	52	63
	DUE PIÙ	1008	62	49	126	34	53	87	51	48	170	88	116	209	111
	ESPANSIONE	101	11	10	2		4	2			19	3	16	43	28
	GENTE MOTORI	1338	60	63	255	24	77	97	44	64	223	59	148	241	185
	GIOIELLI DI RAKAM	58	11	13		6	5		2	2	17	13	5	8	11
	LINUS	522	36	17	63	9	22	57	12	36	86	31	53	173	76
	MANI DI FATA	136	16	26	18	16	16	2	21	8	34	17	7	18	20
	IL MESE	129	2	8	15	6	2	3	12	6	34	8	4	25	18
	MESSAGGERO DI S. ANTONIO	861	35	38	51	32	44	27	31	21	115	43	58	85	87
	LA MIA CASA	156	17	22	13	9	13	15	14	14	30	22	31	29	37
	MILLE IDEE	186	32	32	26	22	9	14	26	18	39	33	30	30	29
	NUOVA CUCINA	142	7	16	16	2	6	6	11	7	29	6	27	26	23
	PHOTO ITALIANA	269	9	22	44	5	13	22	4	14	34	11	46	85	39
	PLAYBOY	712	53	29	107	11	48	47	33	31	129	36	80	126	78
	PLAYMEN	475	23	17	62	15	22	31	27	24	74	31	55	75	68
	POPOLI E MISSIONI	197	10	9	24	7	4	8	9	2	41	11	17	29	31
	QUATTORRUOTE	2384	105	98	348	50	93	133	73	82	387	111	232	313	280
	QUI TOURING	756	62	48	71	16	16	15	15	34	181	54	130	185	116
	RAKAM	143	21	16	16	11	6	4	12	8	15	8	19	22	20
	SALVE	166	17	16	13	8	4	14	5	15	31	8	16	32	25
	SELEZIONE R. DIGEST	1496	70	75	110	40	44	62	66	51	299	72	177	226	176
	LO SPORT	945	21	34	80	10	63	65	42	29	148	39	65	94	106
	STORIA ILLUSTRATA	537	37	36	57	7	15	37	15	23	116	42	93	140	102

Lettori ultimo periodo  
analisi secondo  
— duplicazione di lettura

(valori assoluti X 1000)

		Eva Express	Famiglia Cristiana	Gente	Gioia	Giorni	Grand Hotel	Grazia	Guerin Sportivo	Guida TV	Intimità	Intrepido	Il Mondo	Il Monello
<b>POPOLAZIONE</b>	<b>20464</b>	<b>231</b>	<b>2977</b>	<b>981</b>	<b>178</b>	<b>239</b>	<b>1295</b>	<b>368</b>	<b>532</b>	<b>1291</b>	<b>298</b>	<b>2654</b>	<b>134</b>	<b>1913</b>
<b>SETTIMANALI</b>														
AMICA	352	24	63	65	56	19	29	97	23	37	14	83	17	56
ANNABELLA	361	34	87	85	43	14	51	84	24	53	15	81	18	40
AUTOSPRINT	851	19	190	89	28	16	107	31	100	114	21	262	9	196
BELLA	203	15	70	30	30	12	31	27	11	46	15	62	6	50
BOLERO	487	33	72	63	5	14	196	12	36	54	30	144	13	113
CIAO 2001	346	23	69	47	14	21	58	16	49	57	21	176	6	118
CONFIDENZE	279	10	91	42	16	6	74	13	12	31	66	58	8	48
CORRIER BOY	313	10	64	34	9	9	47	16	27	45	10	211	9	192
DOMENICA DEL CORRIERE	1638	47	477	269	53	43	182	80	135	185	44	345	19	255
DOMENICA QUIZ	386	17	76	45	19	18	37	18	42	77	10	161	8	155
EPOCA	768	37	176	163	36	29	69	75	61	87	34	146	33	123
L'ESPRESSO	1386	54	199	140	27	65	85	73	68	110	16	291	83	185
L'EUROPEO	810	50	187	167	28	30	81	61	70	90	29	189	43	147
EVA EXPRESS	231	231	38	81	18	18	47	25	31	47	8	79	9	52
FAMIGLIA CRISTIANA	2977	38	2977	225	56	29	252	76	121	208	92	528	19	402
GENTE	981	81	225	981	52	22	112	81	82	119	25	219	20	153
GIOIA	178	18	56	52	178	13	25	44	26	36	13	38	3	25
GIORNI	239	18	29	22	13	239	11	9	13	30		60	7	47
GRAND HOTEL	1295	47	252	112	25	11	1295	46	63	146	84	378	21	311
GRAZIA	368	25	76	81	44	9	46	368	18	57	21	76	17	54
GUERIN SPORTIVO	532	31	121	82	26	13	63	18	532	88	17	229	14	169
GUIDA TV	1291	47	208	119	36	30	146	57	88	1291	18	290	15	217
INTIMITÀ	298	8	92	25	13		84	21	17	18	298	89	4	66
INTREPIDO	2654	79	528	219	38	60	378	76	229	290	89	2654	27	1490
IL MONDO	134	9	19	20	3	7	21	17	14	15	4	27	134	16
IL MONELLO	1913	52	402	153	25	47	311	54	169	217	66	1490	16	1913
NOVELLA 2000	355	70	80	118	24	7	68	33	45	65	12	121	6	69
OGGI	1754	102	435	519	59	63	176	107	133	193	62	379	39	288
PANORAMA	1201	41	205	126	31	52	62	80	83	93	18	261	64	151
RADIOCORRIERE TV	951	24	263	106	26	12	142	51	80	122	33	230	24	193
IL SETTIMANALE	168	6	40	32	7	6	15	9	19	20	6	32	14	30
SETTIMANA TV	237	20	82	44	23	14	61	26	23	67	16	66	13	49
SORRISI E CANZONI TV	2313	73	392	193	43	43	267	55	130	238	77	608	18	466
STOP	587	65	105	136	21	21	119	39	41	103	32	167	12	133
TOPOLINO	1806	54	390	194	25	35	250	84	135	223	60	736	25	597
ABITARE	225		51	46	9	8	22	28	14	19	8	52	12	38
ASTRA	47		10	7	6		4	3		5	2	13	2	10
L'AUTOMOBILE	1304	37	255	145	40	26	181	69	78	156	45	312	15	220
BRAVA	204	17	54	53	20	7	13	29	5	43	10	44	11	37
LA BUONA TAVOLA	95	2	31	17	2	4	29	8	10	15	4	15	3	11
CASAVIVA	269	16	82	60	18	12	17	43	25	27	7	83	14	57
DUE PIÙ	1008	51	197	129	25	39	109	53	99	98	28	353	20	274
ESPANSIONE	101	6	26	15	4	4	2	15	7	9		9	23	5
GENTE MOTORI	1338	63	309	181	34	39	136	58	136	226	37	409	17	311
GIOIELLI DI RAKAM	58	3	12	8	9	6	7	9	6	14	6	11		10
LINUS	522	23	93	64		19	34	26	53	56	12	195	17	156
MANI DI FATA	136	7	50	37	13	10	20	15	11	21	14	45		26
IL MESE	129	4	92	23	9	2	7	7	7	12	3	18	4	14
MESSAGGERO DI S. ANTONIO	861	24	351	88	27	12	115	44	36	105	31	187	16	149
LA MIA CASA	156	19	54	40	9	4	25	20	15	28	9	66	6	49
MILLE IDEE	186	12	44	33	14	4	23	25	13	43	20	55	6	39
NUOVA CUCINA	142	6	50	32	10	2	22	14	19	17	8	36	7	30
PHOTO ITALIANA	269	8	50	28	3	6	27	17	16	42	10	87	10	69
PLAYBOY	712	24	116	96	18	10	116	44	68	68	36	291	16	232
PLAYMEN	475	32	60	62	14	13	72	15	44	56	34	153	8	127
POPOLI E MISSIONI	197	3	112	23	9	2	22	11	16	14	4	41	7	26
QUATTORRUOTE	2384	76	525	261	51	47	257	131	204	296	98	665	38	469
QUI TOURING	756	23	194	123	23	10	35	72	27	78	12	120	25	81
RAKAM	143	4	38	29	6	2	12	13	11	14	18	42	6	22
SALVE	166	9	39	23	9	6	12	16	10	14	9	28	10	23
SELEZIONE R. DIGEST	1496	53	390	180	37	7	162	49	109	159	54	402	19	278
LO SPORT	945	28	237	70	6	14	164	31	108	149	41	300	21	235
STORIA ILLUSTRATA	537	27	150	84	10	16	52	45	61	80	11	162	29	92

Lettori ultimo periodo  
analisi secondo  
— duplicazione di lettura

(valori assoluti X 1000)

		Novella 2000	Oggi	Panorama	Radiocorriere TV	Il Settimanale	Settimana TV	Sorrisi e Canzoni TV	Stop	Topolino	Abitare	Astra	L'Automobile	Brava
<b>POPOLAZIONE</b>	<b>20464</b>	<b>355</b>	<b>1754</b>	<b>1201</b>	<b>951</b>	<b>168</b>	<b>237</b>	<b>2313</b>	<b>587</b>	<b>1806</b>	<b>225</b>	<b>47</b>	<b>1304</b>	<b>204</b>
<b>SETTIMANALI</b>														
AMICA	352	23	118	76	42	13	23	53	29	84	20	11	56	46
ANNABELLA	361	34	105	75	51	12	28	68	40	79	22	2	68	37
AUTOSPRINT	851	44	131	122	113	8	26	212	62	178	20	3	166	12
BELLA	203	13	58	21	35	4	16	41	17	35	7	4	34	9
BOLERO	487	50	84	17	48	9	31	101	45	95	7	2	57	9
CIAO 2001	346	27	61	55	63	6	26	92	40	104	6	6	51	11
CONFIDENZE	279	25	68	35	45	16	29	53	36	44	19	7	60	13
CORRIER BOY	313	17	64	36	43	4	20	107	32	108	15	2	40	14
DOMENICA DEL CORRIERE	1638	89	483	208	235	45	75	295	133	280	46	16	230	54
DOMENICA QUIZ	386	35	73	61	64	13	26	92	40	114	19	5	70	10
EPOCA	768	61	265	186	118	37	44	118	71	171	52	8	122	41
L'ESPRESSO	1386	64	265	499	148	46	30	207	76	197	90	12	182	38
L'EUROPEO	810	62	265	263	110	33	33	141	82	177	55	8	153	28
EVA EXPRESS	231	70	102	41	24	6	20	73	65	54			37	17
FAMIGLIA CRISTIANA	2977	80	435	205	263	40	82	392	105	390	51	10	255	54
GENTE	981	118	519	126	106	32	44	193	136	194	46	7	145	53
GIOIA	178	24	59	31	26	7	23	43	21	25	9	6	40	20
GIORNI	239	7	63	52	12	6	14	43	21	35	8		26	7
GRAND HOTEL	1295	68	176	62	142	15	61	267	119	250	22	4	181	13
GRAZIA	368	33	107	80	51	9	26	55	39	84	28	3	69	29
GUERIN SPORTIVO	532	45	133	83	80	19	23	130	41	135	14		78	5
GUIDA TV	1291	65	193	93	122	20	67	238	103	223	19	5	156	43
INTIMITA	298	12	62	18	33	6	16	77	32	60	8	2	45	10
INTREPIDO	2654	121	379	261	230	32	66	608	167	736	52	13	312	44
IL MONDO	134	6	39	64	24	14	13	18	12	25	12	2	15	11
IL MONELLO	1913	69	288	151	193	30	49	466	133	597	38	10	220	37
NOVELLA 2000	355	355	133	58	56	11	31	99	109	91	11	4	57	12
OGGI	1754	133	1754	229	180	54	64	364	172	308	56	15	242	50
PANORAMA	1201	58	229	1201	105	43	18	140	64	187	89	14	167	38
RADIOCORRIERE TV	951	56	180	105	951	18	80	236	76	214	29	6	159	21
IL SETTIMANALE	168	11	54	43	18	168	11	32	11	29	15	6	39	7
SETTIMANA TV	237	31	64	18	80	11	237	72	39	70	15		50	6
SORRISI E CANZONI TV	2313	99	364	140	236	32	72	2313	167	396	37	13	251	26
STOP	587	109	172	64	76	11	39	167	587	127	20		68	22
TOPOLINO	1806	91	308	187	214	29	70	396	127	1806	50	8	242	63
ABITARE	225	11	56	89	29	15	15	37	20	50	225	4	73	29
ASTRA	47	4	15	14	6	6		13		8	4	47	4	5
L'AUTOMOBILE	1304	57	242	167	159	39	50	251	68	242	73	4	1304	35
BRAVA	204	12	50	38	21	7	6	26	22	63	29	5	35	204
LA BUONA TAVOLA	95	2	30	15	12	3	4	30		28	6	6	14	15
CASAVIVA	269	18	85	85	41	12	16	63	19	80	50	7	38	57
DUE PIÙ	1008	56	196	212	94	38	36	224	67	202	53	13	147	32
ESPANSIONE	101	7	24	50	5	8	5	10	9	17	10		25	6
GENTE MOTORI	1338	79	274	234	158	36	31	296	87	280	69	14	330	47
GIOIELLI DI RAKAM	58		21	15	10	2	4	8	3	7	6		6	11
LINUS	522	21	91	137	57	16	9	89	37	165	37	11	85	18
MANI DI FATA	136	15	50	20	21	3	13	38	16	32	10	3	32	13
IL MESE	129	12	42	30	19	7	10	22	10	25	11	3	19	6
MESSAGGERO DI S. ANTONIO	861	27	121	81	83	20	25	127	56	136	25	11	98	26
LA MIA CASA	156	18	51	42	21	6	9	42	22	58	35	7	32	22
MILLE IDEE	186	24	53	30	34	7	22	44	20	61	26	2	28	30
NUOVA CUCINA	142	16	41	21	21	11	14	52	12	28	8	3	33	16
PHOTO ITALIANA	269	15	54	101	25	9	11	58	23	88	38	9	52	11
PLAYBOY	712	65	139	92	84	22	25	181	78	209	46	10	139	24
PLAYMEN	475	35	108	63	59	18	18	146	65	131	31	9	83	12
POPOLI E MISSIONI	197	11	45	33	36	2	12	30	12	42	9	6	39	4
QUATTORRUOTE	2384	108	439	348	273	44	75	458	158	486	93	9	518	71
QUI TOURING	756	33	185	179	93	27	16	107	47	136	57	9	152	37
RAKAM	143	11	43	35	19	10	12	32	12	31	9		31	19
SALVE	166	8	28	35	20	8	7	19	6	38	10	6	32	19
SELEZIONE R. DIGEST	1496	63	301	222	176	34	40	281	81	334	37	14	283	39
LO SPORT	945	54	169	73	154	19	52	234	65	206	26	9	140	15
STORIA ILLUSTRATA	537	44	122	152	65	36	26	86	35	118	33	11	124	30

Lettori ultimo periodo  
analisi secondo  
— duplicazione di lettura

(valori assoluti X 1000)

	POPOLAZIONE	La Buona Tavola	Casaviva	Duepiù	Espansione	Gente Motori	Gioielli di Rakam	Linus	Mani di Fata	Il Mese	Messaggero di S. Antonio	La Mia Casa	Milleidee	Nuova Cucina
<b>SETTIMANALI</b>	<b>20464</b>	<b>95</b>	<b>269</b>	<b>1008</b>	<b>101</b>	<b>1338</b>	<b>58</b>	<b>522</b>	<b>136</b>	<b>129</b>	<b>861</b>	<b>156</b>	<b>186</b>	<b>142</b>
AMICA	352	17	42	62	11	60	11	36	16	2	35	17	32	7
ANNABELLA	361	18	37	49	10	63	13	17	26	8	38	22	32	16
AUTOSPRINT	851	4	17	126	2	255		63	18	15	51	13	26	16
BELLA	203	2	16	34		24	6	9	16	6	32	9	22	2
BOLERO	487	7	8	53	4	77	5	22	16	2	44	13	9	6
CIAO 2001	346	4	19	87	2	97		57	2	3	27	15	14	6
CONFIDENZE	279	3	18	51		44	2	12	21	12	31	14	26	11
CORRIER BOY	313	7	24	48		64	2	36	8	6	21	14	18	7
DOMENICA DEL CORRIERE	1638	33	71	170	19	223	17	86	34	34	115	30	39	29
DOMENICA QUIZ	386	4	23	88	3	59	13	31	17	8	43	22	33	6
EPOCA	768	13	67	116	16	148	5	53	7	4	58	31	30	27
L'ESPRESSO	1386	14	52	209	43	241	8	173	18	25	85	29	30	26
L'EUROPEO	810	20	63	111	28	185	11	76	20	18	87	37	29	23
EVA EXPRESS	231	2	16	51	6	63	3	23	7	4	24	19	12	6
FAMIGLIA CRISTIANA	2977	31	82	197	26	309	12	93	50	92	351	54	44	50
GENTE	981	17	60	129	15	181	8	64	37	23	88	40	33	32
GIOIA	178	2	18	25	4	34	9		13	9	27	9	14	10
GIORNI	239	4	12	39	4	39	6	19	10	2	12	4	4	2
GRAND HOTEL	1295	29	17	109	2	136	7	34	20	7	115	25	23	22
GRAZIA	368	8	43	53	15	58	9	26	15	7	44	20	25	14
GUERIN SPORTIVO	532	10	25	99	7	136	6	53	11	7	36	15	13	19
GUIDA TV	1291	15	27	98	9	226	14	56	21	12	105	28	43	17
INTIMITA	298	4	7	28		37	6	12	14	3	31	9	20	8
INTREPIDO	2654	15	83	353	9	409	11	195	45	18	187	66	55	36
IL MONDO	134	3	14	20	23	17		17		4	16	6	6	7
IL MONELLO	1913	11	57	274	5	311	10	156	26	14	149	49	39	30
NOVELLA 2000	355	2	18	56	7	79		21	15	12	27	18	24	16
OGGI	1754	30	85	196	24	274	21	91	50	42	121	51	53	41
PANORAMA	1201	15	85	212	50	234	15	137	20	30	81	42	30	21
RADIOCORRIERE TV	951	12	41	94	5	158	10	57	21	19	83	21	34	21
IL SETTIMANALE	168	3	12	38	8	36	2	16	3	7	20	6	7	11
SETTIMANA TV	237	4	16	36	5	31	4	9	13	10	25	9	22	14
SORRISI E CANZONI TV	2313	30	63	224	10	296	8	89	38	22	127	42	44	52
STOP	587		19	67	9	87	3	37	16	10	56	22	20	12
TOPOLINO	1806	28	80	202	17	280	7	165	32	25	136	58	61	28
ABITARE	225	6	50	53	10	69	6	37	10	11	25	35	26	8
ASTRA	47	6	7	13		14		11	3	3	11	7	2	3
L'AUTOMOBILE	1304	14	38	147	25	330	6	85	32	19	98	32	28	33
BRAVA	204	15	57	32	6	47	11	18	13	6	26	22	30	16
LA BUONA TAVOLA	95	95	18	15	3	27	4	16	9	8	14	11	14	22
CASAVIVA	269	18	269	63	8	68	11	38	13	13	21	57	53	13
DUE PIÙ	1008	15	63	1008	21	190	8	114	38	17	74	45	47	45
ESPANSIONE	101	3	8	21	101	28	3	6	4	7	6	6		12
GENTE MOTORI	1338	27	68	190	28	1338	8	103	30	26	107	43	43	39
GIOIELLI DI RAKAM	58	4	11	8	3	8	58	3	16		2	3	9	4
LINUS	522	16	38	114	6	103	3	522	8	9	37	16	14	22
MANI DI FATA	136	9	13	38	4	30	16	8	136	11	14	8	32	15
IL MESE	129	8	13	17	7	26		9	11	129	24	6	14	11
MESSAGGERO DI S. ANTONIO	861	14	21	74	6	107	2	37	14	24	861	21	22	18
LA MIA CASA	156	11	57	45	6	43	3	16	8	6	21	156	19	16
MILLE IDEE	186	14	53	47		43	9	14	32	14	22	19	186	4
NUOVA CUCINA	142	22	13	45	12	39	4	22	15	11	18	16	4	142
PHOTO ITALIANA	269	12	12	45	9	86	2	45	4	9	17	10	11	12
PLAYBOY	712	13	32	145	13	152	5	81	18	5	61	33	33	17
PLAYMEN	475	5	26	97	2	100	2	50	15	2	29	24	24	8
POPOLI E MISSIONI	197		3	27	7	37		5	6	18	69	8	14	4
QUATTORRUOTE	2384	48	95	283	45	720	15	174	50	27	177	68	56	62
QUI TOURING	756	19	63	86	27	146	16	50	26	22	38	26	41	21
RAKAM	143	4	23	31	2	35	21	7	24	5	9	10	35	7
SALVE	166	5	20	39	8	37		19		1	13	15	9	7
SELEZIONE R. DIGEST	1496	28	46	196	19	235	13	102	39	33	140	23	53	42
LO SPORT	945	27	17	121	14	199	6	48	25	24	121	39	19	43
STORIA ILLUSTRATA	537	17	37	108	16	140	7	59	13	27	62	34	29	21

Lettori ultimo periodo  
analisi secondo  
— duplicazione di lettura

(valori assoluti X 1000)

		Photo Italiana	Playboy	Playmen	Popoli e Missioni	Quattroruote	Qui Touring	Rakam	Salve	Selezione del R. Digest	Lo Sport	Storia Illustrata
<b>POPOLAZIONE</b>	<b>20464</b>	<b>269</b>	<b>712</b>	<b>475</b>	<b>197</b>	<b>2384</b>	<b>756</b>	<b>143</b>	<b>166</b>	<b>1496</b>	<b>945</b>	<b>537</b>
<b>SETTIMANALI</b>												
AMICA	352	9	53	23	10	105	62	21	17	70	21	37
ANNABELLA	361	22	29	17	9	98	48	16	16	75	34	36
AUTOSPRINT	851	44	107	62	24	348	71	16	13	110	80	57
BELLA	203	5	11	15	7	50	16	11	8	40	10	7
BOLERO	487	13	48	22	4	93	16	6	4	44	63	15
CIAO 2001	346	22	47	31	8	133	15	4	14	62	65	37
CONFIDENZE	279	4	33	27	9	73	15	12	5	66	42	15
CORRIER BOY	313	14	31	24	2	82	34	8	15	51	29	23
DOMENICA DEL CORRIERE	1638	34	129	74	41	387	181	15	31	299	148	116
DOMENICA QUIZ	386	11	36	31	11	111	54	8	8	72	39	42
EPOCA	768	46	80	55	17	232	130	19	16	177	65	93
L'ESPRESSO	1386	85	126	75	29	313	185	22	32	226	94	140
L'EUROPEO	810	39	78	68	31	280	116	20	25	176	106	102
EVA EXPRESS	231	8	24	32	3	76	23	4	9	53	28	27
FAMIGLIA CRISTIANA	2977	50	116	60	112	525	194	38	39	390	237	150
GENTE	981	28	96	62	23	261	123	29	23	180	70	84
GIOIA	178	3	18	14	9	51	23	6	9	37	6	10
GIORNI	239	6	10	13	2	47	10	2	6	7	14	16
GRAND HOTEL	1295	27	116	72	22	257	35	12	12	162	164	52
GRAZIA	368	17	44	15	11	131	72	13	16	19	31	49
GUERIN SPORTIVO	532	16	68	44	16	204	27	11	10	109	108	61
GUIDA TV	1291	42	68	56	14	296	78	14	14	159	149	80
INTIMITÀ	298	10	36	34	4	98	12	18	9	54	41	11
INTREPIDO	2654	87	291	153	41	665	120	42	28	402	300	162
IL MONDO	134	10	16	8	7	38	25	6	10	19	21	29
IL MONELLO	1913	69	232	127	26	469	81	22	23	278	235	92
NOVELLA 2000	355	15	65	35	11	108	33	11	8	63	54	44
OGGI	1754	54	139	108	45	439	185	43	28	301	169	122
PANORAMA	1201	101	92	63	33	348	179	35	35	222	73	152
RADIOCORRIERE TV	951	25	84	59	36	273	93	19	20	176	154	65
IL SETTIMANALE	168	9	22	18	2	44	27	10	8	34	19	36
SETTIMANA TV	237	11	25	18	12	75	16	12	7	40	52	26
SORRISI E CANZONI TV	2313	58	181	146	30	458	107	32	19	281	234	86
STOP	587	23	78	65	12	158	47	12	6	81	65	35
TOPOLINO	1806	88	209	131	42	486	136	31	38	334	206	118
ABITARE	225	38	46	31	9	93	57	9	10	37	26	33
ASTRA	47	9	10	9	6	9	9	9	6	14	9	11
L'AUTOMOBILE	1304	52	139	83	39	518	152	31	32	283	140	124
BRAVA	204	11	24	12	4	71	37	19	19	39	15	30
LA BUONA TAVOLA	95	12	13	5		48	19	4	5	28	27	17
CASAVIVA	269	12	32	26	3	95	63	23	20	46	17	37
DUE PIÙ	1008	45	145	97	27	283	86	31	39	196	121	108
ESPANSIONE	101	9	13	2	7	45	27	2	8	19	14	16
GENTE MOTORI	1338	86	152	100	37	720	146	35	37	235	199	140
GIOIELLI DI RAKAM	58	2	5	2		15	16	21		13	6	7
LINUS	522	45	81	50	5	174	50	7	19	102	48	59
MANI DI FATA	136	4	18	15	6	50	26	24		39	25	13
IL MESE	129	9	5	2	18	27	22	5	1	33	24	27
MESSAGGERO DI S. ANTONIO	861	17	61	29	69	177	38	9	13	140	121	62
LA MIA CASA	156	10	33	24	8	68	26	10	15	23	39	34
MILLE IDEE	186	11	33	24	14	56	41	35	9	53	19	29
NUOVA CUCINA	142	12	17	8	4	62	21	7	7	42	43	21
PHOTO ITALIANA	269	269	53	41	9	105	31	13	11	63	33	33
PLAYBOY	712	53	712	269	12	263	51	22	21	151	138	78
PLAYMEN	475	41	269	475	10	177	30	22	2	99	72	48
POPOLI E MISSIONI	197	9	12	10	197	49	33	4	3	47	30	22
QUATTORRUOTE	2384	105	263	177	49	2384	202	60	55	462	297	188
QUI TOURING	756	31	51	30	33	202	756	14	23	176	29	101
RAKAM	143	13	22	22	4	60	14	143	4	32	15	19
SALVE	166	11	21	2	3	55	23	4	166	22	10	10
SELEZIONE R. DIGEST	1496	63	151	99	47	462	176	32	22	1496	167	140
LO SPORT	945	33	138	72	30	297	29	15	10	167	945	103
STORIA ILLUSTRATA	537	33	78	48	22	188	101	19	10	140	103	537

Analisi  
dei lettori  
ultimo periodo

Donne





Lettori ultimo periodo  
 analisi secondo  
 — area geografica  
 — classe socio-economica  
 — titolo di studio

(valori assoluti X 1000)

		Nord Ovest	Nord Est	Centro	Sud	Isole	Superiore Medio-superiore	Media	Medio-inferiore	Inferiore	Laurea	Diploma media superiore	Diploma media inferiore	Elementare	Nessuno	
	<b>POPOLAZIONE</b>	<b>21970</b>	<b>6259</b>	<b>4145</b>	<b>4330</b>	<b>4845</b>	<b>2390</b>	<b>1470</b>	<b>9783</b>	<b>8773</b>	<b>1944</b>	<b>439</b>	<b>2504</b>	<b>4030</b>	<b>8900</b>	<b>6097</b>
<b>SETTIMANALI</b>	AMICA	1508	555	316	329	218	91	288	916	291	13	87	448	498	412	62
	ANNABELLA	1430	531	283	321	212	82	272	804	341	13	61	350	463	452	104
	AUTOSPRINT	137	52	31	30	7	17	27	75	34	2	4	35	41	45	13
	BELLA	1511	548	320	307	236	100	154	860	466	30	26	360	491	521	111
	BOLERO	872	275	178	160	165	95	15	414	406	37	4	64	269	374	162
	CHIAO 2001	94	32	18	29	9	6	10	60	24		12	58	17	7	
	CONFIDENZE	1264	439	247	230	240	109	99	716	420	29	12	219	385	554	94
	CORRIER BOY	154	59	28	25	20	22	13	95	43	3		34	79	38	4
	DOMENICA DEL CORRIERE	869	367	183	163	110	46	153	513	193	11	53	239	224	292	61
	DOMENICA QUIZ	250	82	50	43	57	18	35	148	64	2	17	71	106	49	7
	EPOCA	468	169	88	119	72	19	115	296	55	2	47	140	146	123	12
	L'ESPRESSO	523	143	117	133	102	29	165	269	90		68	209	148	93	6
	L'EUROPEO	279	81	60	72	45	21	48	170	58	2	22	78	98	70	11
	EVA EXPRESS	566	190	114	163	64	36	38	345	175	7	7	105	196	213	45
	FAMIGLIA CRISTIANA	3515	1503	969	505	342	197	257	1971	1149	138	54	428	825	1591	617
	GENTE	1253	411	322	279	155	87	218	737	278	21	42	289	389	437	96
	GIOIA	1168	371	223	258	207	110	164	663	320	21	40	271	392	405	60
	GIORNI	88	32	39	15	2		5	56	27			23	29	29	6
	GRAND HOTEL	2219	673	371	544	394	237	67	1037	1001	114	4	225	619	1055	317
	GRAZIA	1524	573	335	349	170	98	358	821	321	24	84	423	509	418	90
	GUERIN SPORTIVO	52	14	16	17	3		7	33	11			8	15	24	5
	GUIDA TV	1182	478	212	241	183	67	93	640	421	29	26	177	342	517	121
	INTIMITA'	1382	470	256	256	235	111	68	759	485	16	11	230	438	558	90
	INTREPIDO	1511	395	288	334	327	167	133	867	478	34	27	338	658	418	70
	IL MONDO	38	21	5	6	5	1	14	14	10		11	11	11	6	
	IL MONELLO	1206	314	246	253	260	134	96	652	426	32	11	258	487	389	61
	NOVELLA 2000	742	232	208	194	81	26	74	442	219	6	6	115	242	298	80
	OGGI	1882	672	474	358	257	120	349	1105	405	23	83	480	532	641	145
	PANORAMA	532	170	120	139	81	22	160	307	62	3	64	210	169	84	5
	RADIOCORRIERE TV	740	267	170	153	92	58	96	405	214	25	38	170	201	271	61
	IL SETTIMANALE	89	29	10	27	22	2	27	40	21	1	2	36	26	18	8
	SETTIMANA TV	226	85	34	64	31	14	15	115	94	3	7	25	64	111	20
	SORRISI E CANZONI TV	2535	851	563	471	448	201	148	1306	1000	80	45	318	737	1149	286
	STOP	927	416	222	203	60	26	63	520	318	26	12	93	252	476	93
	TOPOLINO	1471	437	290	377	240	127	177	819	443	33	51	343	508	483	86
	ABITARE	162	69	33	36	15	9	42	87	28	4	19	69	27	44	3
	ASTRA	134	33	26	51	9	13	17	91	23	2	3	56	44	19	12
	L'AUTOMOBILE	560	248	112	116	63	20	116	339	102	3	28	140	204	158	30
	BRAVA	799	309	196	152	107	35	160	461	166	12	66	308	192	196	37
	LA BUONA TAVOLA	226	93	71	40	11	11	42	124	58	2	10	60	70	83	2
	CASAVIVA	432	177	85	95	46	28	100	255	77		39	167	140	76	10
	DUE PIÙ	1172	347	198	246	234	149	114	659	382	18	43	293	551	268	17
	ESPANSIONE	31	8	4	8	3	7	12	7	13		2	13	12		4
	GENTE MOTORI	277	105	57	56	31	28	60	158	50	9	10	65	105	79	19
	GIOIELLI DI RAKAM	534	130	89	148	109	58	112	290	123	10	42	164	147	153	29
	LINUS	320	120	72	71	39	18	78	189	47	6	24	116	132	44	5
	MANI DI FATA	1092	311	191	222	274	94	108	612	351	21	30	210	309	444	99
	IL MESE	213	90	61	22	32	7	34	128	45	6	14	37	62	80	19
	MESSAGGERO DI S. ANTONIO	1343	409	279	172	359	124	90	655	535	61	20	196	261	613	254
	LA MIA CASA	200	70	21	41	37	31	28	121	51		9	52	46	75	17
	MILLE IDEE	1436	448	315	338	245	91	168	853	403	12	57	388	463	467	62
	NUOVA CUCINA	293	101	68	52	48	24	36	154	92	11	4	52	84	118	34
	PHOTO ITALIANA	75	32	10	18	12	2	23	38	14		3	32	29	9	1
	PLAYBOY	117	48	24	25	16	3	23	58	36		5	25	42	40	4
	PLAYMEN	41	18	9	13			11	20	10		3	7	20	9	2
	POPOLI E MISSIONI	275	108	93	22	37	15	28	146	98	3	13	49	74	109	29
	QUATTORRUOTE	656	255	140	144	91	25	147	385	118	6	36	213	226	159	22
	QUI TOURING	503	242	112	91	43	14	217	235	52		81	196	135	83	7
	RAKAM	1086	305	225	280	184	92	191	607	266	23	62	287	355	341	41
	SALVE	249	91	75	33	39	11	43	158	41	8	17	108	75	41	8
	SELEZIONE R. DIGEST	1210	445	312	224	156	73	221	719	250	20	51	362	396	357	44
	LO SPORT	119	24	14	32	35	14	7	62	45	4	1	24	21	62	10
	STORIA ILLUSTRATA	168	66	30	42	21	8	67	74	24	2	23	61	48	26	10



Lettori ultimo periodo  
analisi secondo  
— classe socio-professionale

(valori assoluti X 1000)

		Imprenditori Liberi professionisti Dirigenti	Ceto medio Fascia alta	Ceto medio Fascia medio bassa	Ceto medio Agricoltori	Intellettuai Docenti	Intellettuai Studenti	Operai Fascia alta	Operai Fascia medio bassa	Operai Braccianti
		A	B1	B2	B3	C1	C2	D1	D21	D22
<b>POPOLAZIONE</b>	<b>21970</b>	<b>66</b>	<b>1285</b>	<b>1188</b>	<b>414</b>	<b>783</b>	<b>1287</b>	<b>770</b>	<b>1448</b>	<b>356</b>
<b>SETTIMANALI</b>										
AMICA	1508	13	229	141	8	137	202	47	87	4
ANNABELLA	1430	12	169	124	8	111	177	74	117	6
AUTOSPRINT	137		18	11		14	24	4	7	3
BELLA	1511	4	227	114	4	93	146	79	116	8
BOLERO	872	2	46	55	5	12	91	41	92	6
CIAO 2001	94		14	7		3	47		2	
CONFIDENZE	1264	4	119	95	8	52	92	92	115	6
CORRIER BOY	154		17	3		3	42	12	8	
DOMENICA DEL CORRIERE	869	3	104	57	3	92	71	25	31	
DOMENICA QUIZ	250		24	7		31	65	11	13	2
EPOCA	468	5	56	36	4	68	66	5	19	
L'ESPRESSO	523	10	60	27		76	132	19	14	3
L'EUROPEO	279	2	39	26		30	42	5	14	
EVA EXPRESS	566		72	68	2	20	54	38	37	2
FAMIGLIA CRISTIANA	3515	6	278	206	66	151	235	153	214	28
GENTE	1253	6	154	111	4	91	106	50	88	3
GIOIA	1168	5	121	120	12	96	195	34	80	5
GIORNI	88		10	4			15	6	9	
GRAND HOTEL	2219		154	150	13	30	191	129	212	25
GRAZIA	1524	11	227	134	7	120	199	68	85	2
GUERIN SPORTIVO	52		7	3		4	3	5		3
GUIDA TV	1182		83	85	6	54	83	60	70	5
INTIMITA	1328	5	148	102	16	37	105	73	130	9
INTREPIDO	1511	5	185	96	5	59	299	100	115	8
IL MONDO	38	3	9	3		8	1	1	3	
IL MONELLO	1206	3	107	92	5	47	231	70	93	8
NOVELLA 2000	742		78	72	5	19	50	46	58	
OGGI	1882	8	201	144	2	183	177	104	108	2
PANORAMA	532	12	82	51		69	115	8	14	
RADIOCORRIERE TV	740	7	72	56	6	63	61	28	45	2
IL SETTIMANALE	89	3	2	6		3	19	4		
SETTIMANA TV	226	4	21	12	4	10	16	10	24	2
SORRISI E CANZONI TV	2535		191	156	12	73	296	150	239	20
STOP	927		66	80	4	20	63	63	70	2
TOPOLINO	1471	14	144	114	12	115	220	57	100	5
ABITARE	162	4	17	21		23	21	7	7	
ASTRA	134	3	12	21		14	25	6	14	
L'AUTOMOBILE	560	7	68	17	6	46	47	15	30	
BRAVA	799	3	115	57	3	110	106	42	51	2
LA BUONA TAVOLA	226	2	48	21		22	18	8	17	
CASAVIVA	432	11	83	42		49	42	17	20	
DUE PIÙ	1172	5	148	121	6	73	269	83	95	2
ESPANSIONE	31	2				2	12			
GENTE MOTORI	277	2	36	15	4	22	32	17	18	
GIOIELLI DI RAKAM	534	2	53	32		71	53	40	46	3
LINUS	320		24	17		39	129	9	12	
MANI DI FATA	1092		58	82	15	84	93	51	92	20
IL MESE	213		17	7	4	21	25	8	16	
MESSAGGERO DI S. ANTONIO	1343	11	60	94	22	42	74	62	74	13
LA MIA CASA	200	2	34	20		11	19	11	19	2
MILLE IDEE	1436	6	138	112	13	138	170	82	91	5
NUOVA CUCINA	293	3	32	21		9	21	20	33	2
PHOTO ITALIANA	75		17	7		6	25	6	4	
PLAYBOY	117		19	7		3	19	4	16	
PLAYMEN	41		5	7		3	1	1	3	
POPOLI E MISSIONI	275	3	9	27	10	21	20	14	15	5
QUATTORRUOTE	656	9	102	66	4	57	79	11	34	3
QUI TOURING	503	8	100	23		88	65	2	2	
RAKAM	1086	6	126	95	4	124	114	47	62	8
SALVE	249	2	43	16		29	53	4	9	
SELEZIONE R. DIGEST	1210	22	143	76	15	103	140	41	62	4
LO SPORT	119		8	3	4	12	12	10	6	
STORIA ILLUSTRATA	168	2	12	6		47	30		6	

Lettori ultimo periodo  
analisi secondo  
— classe socio-professionale

(valori assoluti X 1000)

		Pension., altri Fascia medio alta F1	Pension., altri Fascia bassa F2	Casal. di fam. non op. Fascia alta E11	Casal. di fam. non op. Fascia media E12	Casal. di fam. non op. Fascia bassa E13	Casal. di famiglie operai E2
<b>POPOLAZIONE</b>	<b>21970</b>	<b>1679</b>	<b>1494</b>	<b>1811</b>	<b>3278</b>	<b>1572</b>	<b>4533</b>
<b>SETTIMANALI</b>							
AMICA	1508	90	17	194	181	17	143
ANNABELLA	1430	74	28	181	197	19	132
AUTOSPRINT	137	2		19	14		22
BELLA	1511	65	29	170	196	35	225
BOLERO	872	58	43	68	113	41	199
CIAO 2001	94	6	3		2		10
CONFIDENZE	1264	105	33	108	166	28	241
CORRIER BOY	154	15		5	18	5	24
DOMENICA DEL CORRIERE	869	49	19	156	131	10	118
DOMENICA QUIZ	250	13	7	25	26		25
EPOCA	468	26	7	84	44	11	36
L'ESPRESSO	523	26	2	71	46	4	31
L'EUROPEO	279	19	2	35	38	8	19
EVA EXPRESS	566	30	14	51	73	6	98
FAMIGLIA CRISTIANA	3515	317	194	345	484	151	685
GENTE	1253	75	43	163	186	31	143
GIOIA	1168	50	15	150	128	16	139
GIORNI	88	6		16	13		8
GRAND HOTEL	2219	114	90	134	338	104	535
GRAZIA	1524	76	19	260	168	28	118
GUERIN SPORTIVO	52	5		9	2		10
GUIDA TV	1182	64	24	141	198	31	281
INTIMITA	1328	80	46	107	190	60	220
INTREPIDO	1511	88	10	104	155	36	247
IL MONDO	38			6			4
IL MONELLO	1206	65	11	107	128	27	213
NOVELLA 2000	742	44	54	104	107	11	95
OGGI	1882	135	55	276	248	57	180
PANORAMA	532	25	5	76	45	6	26
RADIOCORRIERE TV	740	49	27	80	100	14	130
IL SETTIMANALE	89	12	2	20	11		8
SETTIMANA TV	226	17	4	21	32	8	42
SORRISI E CANZONI TV	2535	162	35	222	343	72	562
STOP	927	77	83	96	114	31	160
TOPOLINO	1471	67	14	174	170	22	242
ABITARE	162	7	2	20	12		19
ASTRA	134	7	8	2	14		9
L'AUTOMOBILE	560	52	5	91	92	6	79
BRAVA	799	28	11	109	80	11	71
LA BUONA TAVOLA	226	2		36	22	4	27
CASAVIVA	432	11	1	68	48	2	38
DUE PIÙ	1172	66	7	62	87	17	132
ESPANSIONE	31			6			9
GENTE MOTORI	277	13	3	61	39		15
GIOIELLI DI RAKAM	534	38	4	65	70	9	48
LINUS	320	16	7	25	30		11
MANI DI FATA	1092	51	12	127	164	28	216
IL MESE	213	6	5	32	29	5	37
MESSAGGERO DI S. ANTONIO	1343	137	77	118	224	78	256
LA MIA CASA	200	6	2	23	24	2	25
MILLE IDEE	1436	78	15	171	199	34	184
NUOVA CUCINA	293	10	3	31	33	4	70
PHOTO ITALIANA	75			8	1		1
PLAYBOY	117	6		20	12		12
PLAYMEN	41			11	2		8
POPOLI E MISSIONI	275	32	15	39	20	5	38
QUATTORRUOTE	656	33	2	128	65	5	59
QUI TOURING	503	37	2	115	41	5	14
RAKAM	1086	46	10	134	138	19	154
SALVE	249	18	1	25	27	3	20
SELEZIONE R. DIGEST	1210	88	7	197	144	23	142
LO SPORT	119	5	2	17	10	6	23
STORIA ILLUSTRATA	168	7		17	22	2	18

Lettori ultimo periodo  
analisi secondo  
— classe socio-professionale

(percentuali di composizione)

		Imprenditori Liberi professionisti Dirigenti A	Ceto medio Fascia alta B1	Ceto medio Fascia medio bassa B2	Ceto medio Agricoltori B3	Intellettuali Docenti C1	Intellettuali Studenti C2	Operai Fascia alta D1	Operai Fascia medio bassa D21	Operai Braccianti D22
<b>POPOLAZIONE</b>	<b>21970</b>	<b>0.3</b>	<b>5.9</b>	<b>5.4</b>	<b>1.9</b>	<b>3.6</b>	<b>5.9</b>	<b>3.5</b>	<b>6.6</b>	<b>1.6</b>
<b>SETTIMANALI</b>										
AMICA	1508	0.9	15.2	9.3	0.5	9.1	13.4	3.1	5.8	0.3
ANNABELLA	1430	0.8	11.8	8.7	0.5	7.8	12.4	5.2	8.2	0.4
AUTOSPRINT	137		12.8	8.1		10.5	17.3	2.6	5.5	2.0
BELLA	1511	0.3	15.0	7.6	0.3	6.2	9.6	5.3	7.7	0.5
BOLERO	872	0.2	5.3	6.3	0.5	1.3	10.4	4.7	10.6	0.7
CIAO 2001	94		14.4	7.3		2.8	50.4		2.1	
CONFIDENZE	1264	0.3	9.4	7.5	0.6	4.1	7.3	7.2	9.1	0.5
CORRIER BOY	154		11.3	2.0		2.2	27.2	7.8	5.1	
DOMENICA DEL CORRIERE	869	0.4	11.9	6.5	0.3	10.6	8.2	2.9	3.5	
DOMENICA QUIZ	250		9.8	2.9		12.5	26.0	4.3	5.1	0.7
EPOCA	468	1.1	12.0	7.7	0.9	14.6	14.1	1.1	4.1	
L'ESPRESSO	523	2.0	11.5	5.2		14.6	25.2	3.7	2.6	0.5
L'EUROPEO	279	0.5	14.0	9.3		10.7	15.2	1.8	5.0	
EVA EXPRESS	566		12.8	11.9	0.4	3.6	9.5	6.8	6.6	0.4
FAMIGLIA CRISTIANA	3515	0.2	7.9	5.9	1.9	4.3	6.7	4.3	6.1	0.8
GENTE	1253	0.5	12.3	8.9	0.3	7.3	8.5	4.0	7.0	0.2
GIOIA	1168	0.4	10.4	10.3	1.0	8.2	16.7	2.9	6.9	0.4
GIORNI	88		11.2	4.9			17.3	6.9	10.2	
GRAND HOTEL	2219		7.0	6.7	0.6	1.3	8.6	5.8	9.6	1.1
GRAZIA	1524	0.7	14.9	8.8	0.5	7.9	13.1	4.4	5.6	0.1
GUERIN SPORTIVO	52		14.1	6.7		8.4	6.3	9.5	5.3	
GUIDA TV	1182		7.0	7.2	0.5	4.6	7.0	5.0	5.9	0.4
INTIMITA	1328	0.3	11.1	7.7	1.2	2.8	7.9	5.5	9.8	0.7
INTREPIDO	1511	0.3	12.2	6.3	0.3	3.9	19.8	6.6	7.6	0.5
IL MONDO	38	7.2	23.1	8.2		21.7	2.9	3.3	8.2	
IL MONELLO	1206	0.2	8.9	7.6	0.4	3.9	19.2	5.8	7.7	0.7
NOVELLA 2000	742		10.5	9.8	0.6	2.5	6.7	6.2	7.8	
OGGI	1882	0.4	10.7	7.7	0.1	9.7	9.4	5.5	5.7	0.1
PANORAMA	532	2.3	15.4	9.5		12.9	21.5	1.5	2.6	
RADIOCORRIERE TV	740	1.0	9.7	7.6	0.8	8.5	8.2	3.8	6.1	0.2
IL SETTIMANALE	89	3.1	2.2	7.0		3.8	20.9	4.4		
SETTIMANA TV	226	1.7	9.2	5.2	1.7	4.4	7.2	4.6	10.5	0.7
SORRISI E CANZONI TV	2535		7.5	6.2	0.5	2.9	11.7	5.9	9.4	0.8
STOP	927		7.1	8.6	0.4	2.2	6.8	6.8	7.5	0.2
TOPOLINO	1471	1.0	9.8	7.8	0.8	7.8	15.0	3.9	6.8	0.4
ABITARE	162	2.7	10.6	13.1		14.0	13.3	4.3	4.5	
ASTRA	134	2.1	8.7	15.3		10.3	18.6	4.7	10.4	
L'AUTOMOBILE	560	1.3	12.2	3.0	1.0	8.2	8.4	2.7	5.4	
BRAVA	799	0.4	14.4	7.1	0.4	13.8	13.2	5.3	6.4	0.2
LA BUONA TAVOLA	226	1.0	21.1	9.2		9.6	7.9	3.7	7.4	
CASAVIVA	432	2.4	19.2	9.8		11.4	9.8	3.9	4.7	
DUE PIÙ	1172	0.4	12.6	10.3	0.5	6.2	22.9	7.1	8.1	0.1
ESPANSIONE	31	6.0				7.4	39.6			
GENTE MOTORI	277	0.7	13.0	5.4	1.4	7.9	11.6	6.1	6.6	
GIOIELLI DI RAKAM	534	0.3	9.8	6.1		13.2	9.9	7.6	8.6	0.6
LINUS	320		7.5	5.4		12.3	40.5	2.7	3.7	
MANI DI FATA	1092		5.3	7.5	1.4	7.7	8.5	4.7	8.5	1.8
IL MESE	213		7.9	3.5	2.0	10.0	11.6	3.6	7.4	
MESSAGGERO DI S. ANTONIO	1345	0.8	4.5	7.0	1.7	3.1	5.5	4.6	5.5	1.0
LA MIA CASA	200	0.9	17.2	10.1		5.5	9.4	5.6	9.4	0.8
MILLE IDEE	1436	0.4	9.6	7.8	0.9	9.6	11.8	5.7	6.3	0.4
NUOVA CUCINA	293	1.2	11.0	7.3		3.2	7.2	6.7	11.4	0.5
PHOTO ITALIANA	75		23.2	9.9		7.5	33.0	7.4	5.1	
PLAYBOY	117		16.1	6.3		2.5	15.9	3.1	14.1	
PLAYMEN	41		13.1	16.5		7.1	1.9	3.6	7.0	
POPOLI E MISSIONI	275	1.1	3.3	9.7	3.5	7.7	7.4	5.1	5.4	1.7
QUATTORRUOTE	656	1.4	15.5	10.1	0.5	8.7	12.1	1.7	5.1	0.4
QUI TOURING	503	1.6	19.8	4.5		17.4	13.0	0.4	0.4	
RAKAM	1086	0.5	11.6	8.7	0.4	11.4	10.5	4.3	5.7	0.7
SALVE	249	0.7	17.3	6.4		11.8	21.1	1.7	3.7	
SELEZIONE R. DIGEST	1210	1.8	11.8	6.3	1.3	8.5	11.5	3.4	5.2	0.3
LO SPORT	119		6.8	2.9	3.7	9.9	10.2	8.0	5.0	
STORIA ILLUSTRATA	168	1.2	7.2	3.7		27.8	17.8		3.6	
<b>MENSILI</b>										

Lettori ultimo periodo  
analisi secondo  
— classe socio-professionale

(percentuali di composizione)

		Pension., altri Fascia medio alta F1	Pension., altri Fascia bassa F2	Casal. di fam. non op. Fascia alta E11	Casal. di fam. non op. Fascia media E12	Casal. di fam. non op. Fascia bassa E13	Casal. di famiglie operarie E2
<b>POPOLAZIONE</b>	<b>21970</b>	<b>7.6</b>	<b>6.8</b>	<b>8.2</b>	<b>14.9</b>	<b>7.2</b>	<b>20.6</b>
<b>SETTIMANALI</b>							
AMICA	1508	6.0	1.1	12.8	12.0	1.1	9.5
ANNABELLA	1430	5.2	1.9	12.7	13.8	1.3	9.2
AUTOSPRINT	137	1.3		14.0	9.9		16.0
BELLA	1511	4.3	1.9	11.3	13.0	2.3	14.9
BOLERO	872	6.7	4.9	7.8	13.0	4.7	22.8
CIAO 2001	94	6.8	3.5		2.2		10.5
CONFIDENZE	1264	8.3	2.6	8.6	13.2	2.2	19.1
CORRIER BOY	154	9.9		3.6	11.9	3.3	15.8
DOMENICA DEL CORRIERE	869	5.6	2.2	17.9	15.1	1.2	13.6
DOMENICA QUIZ	250	5.3	2.8	10.1	10.6		9.9
EPOCA	468	5.5	1.6	18.0	9.4	2.3	7.7
L'ESPRESSO	523	5.0	0.4	13.6	8.8	0.7	5.9
L'EUROPEO	279	7.0	0.7	12.4	13.6	2.7	6.9
EVA EXPRESS	566	5.3	2.5	9.0	12.9	1.1	17.3
FAMIGLIA CRISTIANA	3515	9.0	5.5	9.8	13.8	4.3	19.5
GENTE	1253	6.0	3.5	13.0	14.8	2.5	11.4
GIOIA	1168	4.3	1.3	12.9	10.9	1.4	11.9
GIORNI	88	7.3		18.3	14.4		9.5
GRAND HOTEL	2219	5.1	4.1	6.0	15.2	4.7	24.1
GRAZIA	1524	5.0	1.3	17.0	11.0	1.8	7.8
GUERIN SPORTIVO	52	10.3		16.6	3.6		19.0
GUIDA TV	1182	5.4	2.0	11.9	16.7	2.6	23.8
INTIMITÀ	1328	6.0	3.5	8.0	14.3	4.5	16.6
INTREPIDO	1511	5.8	0.7	6.9	10.3	2.4	16.3
IL MONDO	38			14.8			10.6
IL MONELLO	1206	5.4	0.9	8.8	10.6	2.3	17.7
NOVELLA 2000	742	6.0	7.3	14.0	14.5	1.4	12.8
OGGI	1882	7.2	2.9	14.7	13.2	3.0	9.6
PANORAMA	532	4.6	0.9	14.4	8.5	1.1	4.8
RADIOCORRIERE TV	740	6.6	3.7	10.7	13.5	1.9	17.6
IL SETTIMANALE	89	13.4	2.0	22.6	12.1		8.5
SETTIMANA TV	226	7.7	1.7	9.1	14.0	3.6	18.6
SORRISI E CANZONI TV	2535	6.4	1.4	8.8	13.6	2.8	22.2
STOP	927	8.3	8.9	10.4	12.2	3.4	17.2
TOPOLINO	1471	4.5	0.9	11.9	11.5	1.5	16.5
ABITARE	162	4.5	1.2	12.3	7.6		11.9
ASTRA	134	5.5	6.2	1.3	10.3		6.5
L'AUTOMOBILE	560	9.3	0.9	16.2	16.4	1.0	14.1
BRAVA	799	3.5	1.3	13.7	10.0	1.3	8.9
LA BUONA TAVOLA	226	0.8		15.9	9.6	1.9	12.0
CASAVIVA	432	2.6	0.3	15.7	11.1	0.4	8.7
DUE PIÙ	1172	5.6	0.6	5.3	7.4	1.5	11.3
ESPANSIONE	31			18.0			29.0
GENTE MOTORI	277	4.6	1.1	22.2	13.9		5.6
GIOIELLI DI RAKAM	534	7.1	0.7	12.1	13.2	1.8	9.0
LINUS	320	5.0	2.1	7.8	9.4		3.6
MANI DI FATA	1092	4.6	1.1	11.6	15.0	2.5	19.8
IL MESE	213	2.9	2.5	15.2	13.9	2.3	17.4
MESSAGGERO DI S. ANTONIO	1343	10.2	5.7	8.8	16.7	5.8	19.0
LA MIA CASA	200	3.1	0.9	11.6	12.2	0.9	12.4
MILLE IDEE	1436	5.4	1.1	11.9	13.8	2.4	12.8
NUOVA CUCINA	293	3.4	1.0	10.7	11.3	1.5	23.8
PHOTO ITALIANA	75			10.3	1.8		1.8
PLAYBOY	117	4.7		16.8	10.2		10.3
PLAYMEN	41			26.0	4.4		20.3
POPOLI E MISSIONI	275	11.5	5.6	14.1	7.5	1.7	14.0
QUATTORRUOTE	656	5.0	0.3	19.5	9.9	0.7	9.0
QUI TOURING	503	7.4	0.4	22.9	8.1	1.0	2.8
RAKAM	1086	4.2	0.9	12.3	12.7	1.7	14.2
SALVE	249	7.1	0.5	9.9	10.6	1.2	7.9
SELEZIONE R. DIGEST	1210	7.2	0.6	16.3	11.9	1.9	11.8
LO SPORT	119	4.0	1.7	14.7	8.8	4.7	19.5
STORIA ILLUSTRATA	168	4.0		10.0	13.0	1.2	10.6

Lettori ultimo periodo  
analisi secondo  
— duplicazione di lettura

(valori assoluti X 1000)

		Amica	Annabella	Autosprint	Bella	Bolero	Ciao 2001	Confidenze	Corrier boy	Domenica del Corriere	Domenica Quiz	Epoca	L'Espresso	L'Europeo	
<b>POPOLAZIONE</b>		21970	1508	1430	137	1511	872	94	1264	154	869	250	468	523	279
<b>SETTIMANALI</b>															
AMICA	1508	1508	534	35	341	95	21	189	25	202	44	133	134	90	
ANNABELLA	1430	534	1430	29	322	83	20	189	23	162	44	122	111	75	
AUTOSPRINT	137	35	29	137	34	20	4	18	2	29	11	11	20	12	
BELLA	1511	341	322	34	1511	105	7	277	19	173	36	76	57	69	
BOLERO	872	95	83	20	105	872	18	178	23	52	29	21	22	10	
CIAO 2001	94	21	20	4	7	18	94	19	9	9	9	17	12	6	
CONFIDENZE	1264	189	189	18	277	178	19	1264	25	125	44	76	46	32	
CORRIER BOY	154	25	23	2	19	23	9	25	154	9	20	2	13	6	
DOMENICA DEL CORRIERE	869	202	162	29	173	52	9	125	9	869	25	106	72	80	
DOMENICA QUIZ	250	44	44	11	36	29	9	44	20	25	250	16	24	12	
EPOCA	468	133	122	11	76	21	17	76	2	106	16	468	84	93	
L'ESPRESSO	523	134	111	20	57	22	12	46	13	72	24	84	523	53	
L'EUROPEO	279	90	75	12	69	10	6	32	6	80	12	93	53	279	
EVA EXPRESS	566	162	154	21	152	76	13	137	18	64	25	41	34	34	
FAMIGLIA CRISTIANA	3515	351	317	42	420	144	20	329	29	281	52	162	90	84	
GENTE	1253	281	284	33	225	98	15	176	24	179	47	125	81	77	
GIOIA	1168	410	390	28	337	87	16	162	22	152	34	95	83	59	
GIORNI	88	6	12	3	17	2	2	7		2	4		8		
GRAND HOTEL	2219	190	197	24	271	376	23	343	46	112	76	41	49	34	
GRAZIA	1524	584	512	45	376	87	16	170	21	205	43	149	124	105	
GUERIN SPORTIVO	52	16	8	8	10	5		14		4	4	4	6		
GUIDA TV	1182	147	135	23	169	96	12	132	27	66	39	43	48	30	
INTIMITÀ	1328	172	173	10	276	125	15	511	19	92	43	51	47	29	
INTREPIDO	1511	230	176	38	213	169	37	247	109	115	67	74	75	50	
IL MONDO	38	23	11	2	10	2		12		7	3	8	19	8	
IL MONELLO	1206	189	152	27	193	136	33	199	92	101	66	63	60	33	
NOVELLA 2000	742	194	204	25	149	106	8	169	26	79	18	55	35	35	
OGGI	1882	412	410	39	330	142	14	252	29	300	50	177	131	110	
PANORAMA	532	119	109	17	54	20	14	47	13	77	18	85	167	70	
RADIOCORRIERE TV	740	113	116	16	122	58	13	105	9	142	26	64	45	41	
IL SETTIMANALE	89	32	21	6	23	10	4	14	4	21	4	24	29	18	
SETTIMANA TV	226	34	32	8	28	19	7	34	1	24	13	20	8	14	
SORRISI E CANZONI TV	2535	297	335	43	309	181	24	234	59	194	81	64	82	44	
STOP	927	131	119	21	119	98	10	153	33	69	45	28	23	22	
TOPOLINO	1471	261	251	51	243	147	18	231	55	171	66	96	88	50	
ABITARE	162	50	33	9	20	2		12		19	2	13	19	12	
ASTRA	134	29	30	8	24	14	4	24	4	13	4	7	15	4	
L'AUTOMOBILE	560	107	93	19	89	38	7	71	11	69	7	49	43	33	
BRAVA	799	258	182	29	198	46	9	90	14	108	25	74	70	51	
LA BUONA TAVOLA	226	63	62	18	65	16		38	3	40	8	23	20	17	
CASAVIVA	432	115	98	14	91	20	2	68	12	69	17	41	49	29	
DUE PIÙ	1172	236	195	14	228	134	41	229	38	87	61	84	99	50	
ESPANSIONE	31	8	5		8			5		5		7		1	
GENTE MOTORI	277	57	63	27	45	22	1	36	11	35	12	17	14	17	
GIOIELLI DI RAKAM	534	118	101	17	153	27	2	93	6	44	19	32	33	20	
LINUS	320	104	76	11	49	25	19	27	13	38	20	27	59	23	
MANI DI FATA	1092	145	154	17	226	66	6	185	17	123	22	71	31	32	
IL MESE	213	34	20	6	19	9	2	24	3	42	4	30	17	11	
MESSAGGERO DI S. ANTONIO	1343	132	98	16	121	87		120	15	92	28	66	42	34	
LA MIA CASA	200	69	69	10	41	12		32	2	51	5	20	28	11	
MILLE IDEE	1436	290	267	34	393	78	12	234	22	149	65	106	103	65	
NUOVA CUCINA	293	61	81	4	65	27		58	7	39	7	24	11	13	
PHOTO ITALIANA	75	22	24	4	10		4	4	2	10	9	7	18	5	
PLAYBOY	117	27	28	3	17	14		20	9	19	6	7	23	4	
PLAYMEN	41	13	6	3	12	2		11	3	11		2	9	6	
POPOLI E MISSIONI	275	31	28	11	25	6	3	27	4	36	5	29	15	18	
QUATTROUOTE	656	128	132	47	131	44	12	101	20	94	20	90	59	35	
QUI TOURING	503	108	89	18	51	11	6	23	6	78	18	60	56	25	
RAKAM	1086	212	175	28	260	53	5	172	18	126	35	80	56	37	
SALVE	249	92	48	3	37	13	2	27	3	51	4	25	32	7	
SELEZIONE R. DIGEST	1210	205	207	34	199	67	23	173	37	161	59	112	57	66	
LO SPORT	119	26	18	4	18	13	4	20	4	28	11	9	8	11	
STORIA ILLUSTRATA	168	38	38	13	23		4	11	2	43	9	34	15	18	

Lettori ultimo periodo  
analisi secondo  
— duplicazione di lettura

(valori assoluti X 1000)

		Eva Express	Famiglia Cristiana	Gente	Gioia	Giorni	Grand Hotel	Grazia	Guerin Sportivo	Guida TV	Intimità	Intrepido	Il Mondo	Il Monello
<b>POPOLAZIONE</b>	<b>21970</b>	<b>566</b>	<b>3515</b>	<b>1253</b>	<b>1168</b>	<b>88</b>	<b>2219</b>	<b>1524</b>	<b>52</b>	<b>1182</b>	<b>1328</b>	<b>1511</b>	<b>38</b>	<b>1206</b>
<b>SETTIMANALI</b>														
AMICA	1508	162	351	281	410	6	190	584	16	147	172	230	23	189
ANNABELLA	1430	154	317	284	390	12	197	512	8	135	173	176	11	152
AUTOSPRINT	137	21	42	33	28	3	24	45	8	23	10	38	2	27
BELLA	1511	152	420	225	337	17	271	376	10	169	276	213	10	193
BOLERO	872	76	144	98	87	2	376	87	5	96	125	169	2	136
CIAO 2001	94	13	20	15	16	2	23	16		12	15	37		33
CONFIDENZE	1264	137	329	176	162	7	343	170	14	132	511	247	12	199
CORRIER BOY	154	18	29	24	22		46	21		27	19	109		92
DOMENICA DEL CORRIERE	869	64	281	179	152	2	112	205	4	66	92	115	7	101
DOMENICA QUIZ	250	25	52	47	34	4	76	43	4	39	43	67	3	66
EPOCA	468	41	162	125	95		41	149	4	43	51	74	8	63
L'ESPRESSO	523	34	90	81	83	8	49	124	6	48	47	75	19	60
L'EUROPEO	279	34	84	77	59		34	105		30	29	50	8	33
EVA EXPRESS	566	566	135	208	146	8	144	138	7	64	114	108	7	99
FAMIGLIA CRISTIANA	3515	135	3515	322	278	14	345	337	19	229	312	335	9	296
GENTE	1253	208	322	1253	220	7	191	325	15	106	147	205	4	169
GIOIA	1168	146	278	220	1168	10	183	398	12	100	173	203	15	148
GIORNI	88	8	14	7	10	88	4	7		6	10	14		9
GRAND HOTEL	2219	144	345	191	183	4	2219	170	4	233	368	445	6	348
GRAZIA	1524	138	337	325	398	7	170	1524	10	131	141	222	18	165
GUERIN SPORTIVO	52	7	19	15	12		4	10	52	9	5	19	2	13
GUIDA TV	1182	64	229	106	100	6	233	131	9	1182	110	185	5	172
INTIMITÀ	1328	114	312	147	173	10	368	141	5	110	1328	221	6	186
INTREPIDO	1511	108	335	205	203	14	445	222	19	185	221	1511	2	897
IL MONDO	38	7	9	4	15		6	18	2	5	6	2	38	4
IL MONELLO	1206	99	296	169	148	9	348	165	13	172	186	897	4	1206
NOVELLA 2000	742	238	192	215	153	11	157	179	14	80	168	137	2	121
OGGI	1882	217	455	610	324	13	240	430	14	173	215	250	13	199
PANORAMA	532	19	96	70	81	6	49	127	4	53	48	70	20	43
RADIOCORRIERE TV	740	40	204	103	84		106	154	3	62	82	117	14	97
IL SETTIMANALE	89	14	39	26	28		13	35	2	13	7	21	12	16
SETTIMANA TV	226	19	69	41	26		31	43	3	38	22	49	2	46
SORRISI E CANZONI TV	2535	139	463	223	254	18	466	265	21	173	304	396	5	319
STOP	927	149	189	165	103	7	197	121	5	119	156	131	2	113
TOPOLINO	1471	114	366	226	191	5	339	242	15	185	193	472	7	396
ABITARE	162	4	41	20	26		6	42		19	12	16	3	10
ASTRA	134	9	31	25	30		33	39		18	18	20	3	12
L'AUTOMOBILE	560	34	135	79	79	8	64	104		78	65	86		70
BRAVA	799	56	186	104	171		115	231	4	88	87	117	18	108
LA BUONA TAVOLA	226	26	55	45	36		37	59		28	36	33	3	22
CASAVIVA	432	51	80	76	87		55	122	6	53	63	79	9	52
DUE PIÙ	1172	85	259	143	195	14	263	186	7	130	234	299	11	224
ESPANSIONE	31		8	4	3		1	9		3	4		2	1
GENTE MOTORI	277	29	80	73	41	1	46	65	2	41	40	64	7	45
GIOIELLI DI RAKAM	534	32	130	68	123	2	75	98	4	70	98	72	4	56
LINUS	320	27	63	33	61	4	37	89	3	38	27	91	8	79
MANI DI FATA	1092	63	334	131	154		162	157	10	137	133	158	6	159
IL MESE	213	9	140	35	25		19	28	6	12	25	32	2	24
MESSAGGERO DI S. ANTONIO	1343	61	539	94	99	6	182	125	2	70	135	173	2	150
LA MIA CASA	200	12	60	21	46	3	24	47		30	39	34	9	33
MILLE IDEE	1436	97	365	169	263	10	228	273	11	205	212	243	11	191
NUOVA CUCINA	293	27	83	39	45	5	49	76		48	34	57	5	45
PHOTO ITALIANA	75	2	8	7	10		13	22		9	8	15		10
PLAYBOY	117	10	24	17	18		28	34	3	22	19	41	6	29
PLAYMEN	41	8	9	11	10		8	7		13	4	15	3	11
POPOLI E MISSIONI	275	4	167	44	24		18	37		32	28	34		31
QUATTORUOTE	656	60	150	112	107	2	89	143	5	79	100	111	8	98
QUI TOURING	503	5	118	64	82		24	155	4	39	26	37	8	21
RAKAM	1086	65	285	135	223	2	144	233	11	132	159	168	7	127
SALVE	249	10	43	40	32		31	55	4	26	23	40	2	34
SELEZIONE R. DIGEST	1210	69	364	216	164	13	135	253	11	121	160	232	11	156
LO SPORT	119	12	37	12	13	2	30	21	5	23	21	33	2	31
STORIA ILLUSTRATA	168	3	55	36	30		9	64		24	2	15	4	17

Lettori ultimo periodo  
analisi secondo  
— duplicazione di lettura

(valori assoluti X 1000)

	Novella 2000	Oggi	Panorama	Radiocorriere TV	Il Settimanale	Settimana TV	Sorrisi e Canzoni TV	Stop	Topolino	Abitare	Astra	L'Automobile	Brava	
<b>POPOLAZIONE</b>	<b>21970</b>	<b>742</b>	<b>1882</b>	<b>532</b>	<b>740</b>	<b>89</b>	<b>226</b>	<b>2535</b>	<b>927</b>	<b>1471</b>	<b>162</b>	<b>134</b>	<b>560</b>	<b>799</b>
<b>SETTIMANALI</b>														
AMICA	1508	194	412	119	113	32	34	297	131	261	50	29	107	258
ANNABELLA	1430	204	410	109	116	21	32	335	119	251	33	30	93	182
AUTOSPRINT	137	25	39	17	16	6	8	43	21	51	9	8	19	29
BELLA	1511	149	330	54	122	23	28	309	119	243	20	24	89	198
BOLERO	872	106	142	20	58	10	19	181	98	147	2	14	38	46
CIAO 2001	94	8	14	14	13	4	7	24	10	18		4	7	9
CONFIDENZE	1264	169	252	47	105	14	34	234	153	231	12	24	71	90
CORRIER BOY	154	26	29	13	9	4	1	59	33	55		4	11	14
DOMENICA DEL CORRIERE	869	79	300	77	142	21	24	194	69	171	19	13	69	108
DOMENICA QUIZ	250	18	50	18	26	4	13	81	45	66	2	4	7	25
EPOCA	468	55	177	85	64	24	20	64	28	96	13	7	49	74
L'ESPRESSO	523	35	131	167	45	29	8	82	23	88	19	15	43	70
L'EUROPEO	279	35	110	70	41	18	14	44	22	50	12	4	33	51
EVA EXPRESS	566	238	217	19	40	14	19	139	149	114	4	9	34	56
FAMIGLIA CRISTIANA	3515	192	455	96	204	39	69	463	189	366	41	31	135	186
GENTE	1253	215	610	70	103	26	41	223	165	226	20	25	79	104
GIOIA	1168	153	324	81	84	28	26	254	103	191	26	30	79	171
GIORNI	88	11	13	6				18	7	5			8	
GRAND HOTEL	2219	157	240	49	106	13	31	466	197	339	6	33	64	115
GRAZIA	1524	179	430	127	154	35	43	265	121	242	42	39	104	231
GUERIN SPORTIVO	52	14	14	4	3	2	3	21	5	15				4
GUIDA TV	1182	80	173	53	62	13	38	173	119	185	19	18	78	88
INTIMITA	1328	168	215	48	82	7	22	304	156	193	12	18	65	87
INTREPIDO	1511	137	250	70	117	21	49	396	131	472	16	20	86	117
IL MONDO	38	2	13	20	14	12	2	5	2	7	3	3		18
IL MONELLO	1206	121	199	43	97	16	46	319	113	396	10	12	70	108
NOVELLA 2000	742	742	288	34	57	10	15	190	233	149	7	14	52	59
OGGI	1882	288	1882	109	139	34	46	354	219	296	28	27	131	152
PANORAMA	532	34	109	532	53	15	12	55	24	81	34	12	43	89
RADIOCORRIERE TV	740	57	139	53	740	17	39	136	42	143	18	4	45	76
IL SETTIMANALE	89	10	34	15	17	89	8	7	5	12	3		13	20
SETTIMANA TV	226	15	46	12	39	8	226	63	13	43	3	3	17	8
SORRISI E CANZONI TV	2535	190	354	55	136	7	63	2535	207	392	19	13	109	137
STOP	927	233	219	24	42	5	13	207	927	146	17	12	43	48
TOPOLINO	1471	149	296	81	143	12	43	392	146	1471	29	23	95	129
ABITARE	162	7	28	34	18	3	3	19	17	29	162	5	22	44
ASTRA	134	14	27	12	4		3	13	12	23	5	134	9	23
L'AUTOMOBILE	560	52	131	43	45	13	17	109	43	95	22	9	560	59
BRAVA	799	59	152	89	76	20	8	137	48	129	44	23	59	799
LA BUONA TAVOLA	226	23	59	19	34	5	9	53	25	56	20	3	34	65
CASAVIVA	432	66	109	65	46	15	5	49	43	82	41	8	39	156
DUE PIÙ	1172	86	209	96	82	12	38	314	122	216	23	21	51	117
ESPANSIONE	31	4	6	7	6	5		7		3	2	2	2	6
GENTE MOTORI	277	35	59	28	29	4	4	66	31	58	11	2	42	42
GIOIELLI DI RAKAM	534	39	118	29	28	4	9	100	36	88	15	4	49	121
LINUS	320	18	62	62	41	3	1	63	22	98	26	11	38	69
MANI DI FATA	1092	66	188	31	84	9	29	240	71	150	14	12	58	118
IL MESE	213	20	44	14	25	7		38	16	37	6	2	15	27
MESSAGGERO DI S. ANTONIO	1343	79	197	41	108	16	25	193	79	150	10	5	66	69
LA MIA CASA	200	13	45	18	30	13	4	44	28	24	32		19	57
MILLE IDEE	1436	99	255	93	111	24	29	302	88	228	29	12	66	306
NUOVA CUCINA	293	35	78	16	30	7	15	92	31	55	19	2	36	40
PHOTO ITALIANA	75	6	12	22	6	1		11	3	17	3	4	9	14
PLAYBOY	117	7	23	10	14	7	4	22	7	27	5	4	6	25
PLAYMEN	41	5	7	7	9	3		5	3	10	5		4	13
POPOLI E MISSIONI	275	20	63	18	23	2	5	53	10	40	8		19	30
QUATTORRUOTE	656	54	151	57	57	10	19	121	56	127	21	19	114	100
QUI TOURING	503	21	120	76	60	13	15	50	23	94	22	5	63	84
RAKAM	1086	53	234	77	58	4	17	213	76	181	33	13	79	227
SALVE	249	15	58	48	34	2	10	38	13	40	4	9	4	56
SELEZIONE R. DIGEST	1210	105	292	106	114	27	32	223	78	211	32	18	123	141
LO SPORT	119	4	36	8	10	5	9	37	12	44		1	8	7
STORIA ILLUSTRATA	168	16	47	20	14	8	10	32	5	33	5	5	17	26

Lettori ultimo periodo  
analisi secondo  
— duplicazione di lettura

(valori assoluti X 1000)

		La Buona Tavola	Casaviva	Duepiù	Espansione	Gente Motori	Gioielli di Rakam	Linus	Mani di Fata	Il Mese	Messaggero di S. Antonio	La Mia Casa	Milleidee	Nuova Cucina
<b>POPOLAZIONE</b>	<b>21970</b>	<b>226</b>	<b>432</b>	<b>1172</b>	<b>31</b>	<b>277</b>	<b>534</b>	<b>320</b>	<b>1092</b>	<b>213</b>	<b>1343</b>	<b>200</b>	<b>1436</b>	<b>293</b>
<b>SETTIMANALI</b>														
AMICA	1508	63	115	236	8	57	118	104	145	34	132	69	290	61
ANNABELLA	1430	62	98	195	5	63	101	76	154	20	98	69	267	81
AUTOSPRINT	137	18	14	14		27	17	11	17	6	16	10	34	4
BELLA	1511	65	91	228	8	45	153	49	226	19	121	41	393	65
BOLERO	872	16	20	134		22	27	25	66	9	87	12	78	27
CIAO 2001	94		2	41		1	2	19	6	2			12	
CONFIDENZE	1264	38	68	229	5	36	93	27	185	24	120	32	234	58
CORRIER BOY	154	3	12	38		11	6	13	17	3	15	2	22	7
DOMENICA DEL CORRIERE	869	40	69	87	5	35	44	38	123	42	92	51	149	39
DOMENICA QUIZ	250	8	17	61		12	19	20	22	4	28	5	65	7
EPOCA	468	23	41	84	7	17	32	27	71	30	66	20	106	24
L'ESPRESSO	523	20	49	99		14	33	59	31	17	42	28	103	11
L'EUROPEO	279	17	29	50	1	17	20	23	32	11	34	11	65	13
EVA EXPRESS	566	26	51	85		29	32	27	63	9	61	12	97	27
FAMIGLIA CRISTIANA	3515	55	80	259	8	80	130	63	334	140	539	60	365	83
GENTE	1253	45	76	143	4	73	68	33	131	35	94	21	169	39
GIOIA	1168	36	87	195	3	41	123	61	154	25	99	46	263	45
GIORNI	88			14		1	2	4			6	3	10	5
GRAND HOTEL	2219	37	55	263	1	46	75	37	162	19	182	24	228	49
GRAZIA	1524	59	122	186	9	65	98	89	157	28	125	47	273	76
GUERIN SPORTIVO	52		6	7		2	4	3	10	6	2		11	
GUIDA TV	1182	28	53	130	3	41	70	38	137	12	70	30	205	48
INTIMITA'	1328	36	63	234	4	40	98	27	133	25	135	39	212	34
INTREPIDO	1511	33	79	299		64	72	91	158	32	173	34	243	57
IL MONDO	38	3	9	11	2	7	4	8	6	2	2	9	11	5
IL MONELLO	1206	22	52	224	1	45	56	79	159	24	150	33	191	45
NOVELLA 2000	742	23	66	86	4	35	39	18	66	20	79	13	99	35
OGGI	1882	59	109	209	6	59	118	62	188	44	197	45	255	78
PANORAMA	532	19	65	96	7	28	29	62	31	14	41	18	93	16
RADIOCORRIERE TV	740	34	46	82	6	29	28	41	84	25	108	30	111	30
IL SETTIMANALE	89	5	15	12	5	4	4	3	9	7	16	13	24	7
SETTIMANA TV	226	9	5	38		4	9	1	29		25	4	29	15
SORRISI E CANZONI TV	2535	53	49	314	7	66	100	63	240	38	193	44	302	92
STOP	927	25	43	122		31	36	22	71	16	79	28	88	31
TOPOLINO	1471	56	82	216	3	58	88	98	150	37	150	24	228	55
ABITARE	162	20	41	23	2	11	15	26	14	6	10	32	29	19
ASTRA	134	3	8	21	2	2	4	11	12	2	5		12	2
L'AUTOMOBILE	560	34	39	51	2	42	49	38	58	15	66	19	66	36
BRAVA	799	65	156	117	6	42	121	69	118	27	69	57	306	40
LA BUONA TAVOLA	226	226	39	26	1	23	20	10	41	7	46	24	91	40
CASAVIVA	432	39	432	72	5	31	44	23	56	12	58	50	127	35
DUE PIÙ	1172	26	72	1172	17	51	60	83	92	24	137	35	195	43
ESPANSIONE	31	1	5	17	31	4	2	7	5	2	11	6	8	7
GENTE MOTORI	277	23	31	51	4	277	25	20	26	16	40	15	48	10
GIOIELLI DI RAKAM	534	20	44	60	2	25	534	29	152	8	49	26	214	21
LINUS	320	10	23	83	7	20	29	320	22	12	35	12	54	20
MANI DI FATA	1092	41	56	92	5	26	152	22	1092	33	134	45	283	64
IL MESE	213	7	12	24	2	16	8	12	33	213	38	13	41	16
MESSAGGERO DI S. ANTONIO	1343	46	58	137	11	40	49	35	134	38	1343	31	127	37
LA MIA CASA	200	24	50	35	6	15	26	12	45	13	31	200	57	42
MILLE IDEE	1436	91	127	195	8	48	214	54	283	41	127	57	1436	65
NUOVA CUCINA	293	40	35	43	7	10	21	20	64	16	37	42	65	293
PHOTO ITALIANA	75	6	14	18	3	5	2	17	6		2	5	17	3
PLAYBOY	117	9	18	30	2	15	7	1	21	2	11	12	22	7
PLAYMEN	41	6	13	8		7	3		3		2	3	10	2
POPOLI E MISSIONI	275	10	15	28		19	18	9	35	24	87	11	44	10
QUATTORRUOTE	656	47	54	94	2	116	52	38	86	17	66	24	116	33
QUI TOURING	503	18	44	43	9	25	53	46	50	21	44	14	96	12
RAKAM	1086	44	82	149	2	45	271	62	289	35	108	37	359	44
SALVE	249	6	43	47	4	3	14	14	27	7	15	12	56	7
SELEZIONE R. DIGEST	1210	41	74	168	9	73	98	78	155	37	152	34	219	45
LO SPORT	119	6	9	8		6	6	5	29	4	27	11	24	14
STORIA ILLUSTRATA	168	12	15	21	5	10	26	23	35	6	16	8	37	21

Lettori ultimo periodo  
analisi secondo  
— duplicazione di lettura

(valori assoluti X 1000)

	POPOLAZIONE	Photo Italiana	Playboy	Playmen	Popoli e Missioni	Quattroruote	Qui Touring	Rakam	Salve	Selezione del R. Digest	Lo Sport	Storia illustrata
<b>SETTIMANALI</b>	<b>21970</b>	<b>75</b>	<b>117</b>	<b>41</b>	<b>275</b>	<b>656</b>	<b>503</b>	<b>1086</b>	<b>249</b>	<b>1210</b>	<b>119</b>	<b>168</b>
AMICA	1508	22	27	13	31	128	108	212	92	205	26	38
ANNABELLA	1430	24	28	6	28	132	89	175	48	207	18	38
AUTOSPRINT	137	4	3	3	11	47	18	28	3	34	4	13
BELLA	1511	10	17	12	25	131	51	260	37	199	18	23
BOLERO	872		14	2	6	44	11	53	13	67	13	
CIAO 2001	94	4			3	12	6	5	2	23	4	4
CONFIDENZE	1264	4	20	11	27	101	23	172	27	173	20	11
CORRIER BOY	154	2	9	3	4	20	6	18	3	37	4	2
DOMENICA DEL CORRIERE	869	10	19	11	36	94	78	126	51	161	28	43
DOMENICA QUIZ	250	9	6		5	20	18	35	4	59	11	9
EPOCA	468	7	7	2	29	90	60	80	25	112	9	34
L'ESPRESSO	523	18	23	9	15	59	56	56	32	57	8	15
L'EUROPEO	279	5	4	6	18	35	25	37	7	66	11	18
EVA EXPRESS	566	2	10	8	4	60	5	65	10	69	12	3
FAMIGLIA CRISTIANA	3515	8	24	9	167	150	118	285	43	364	37	55
GENTE	1253	7	17	11	44	112	64	135	40	216	12	36
GIOIA	1168	10	18	10	24	107	82	223	32	164	13	30
GIORNI	22					2		2		13	2	
GRAND HOTEL	2219	13	28	8	18	89	24	144	31	135	30	9
GRAZIA	1524	22	34	7	37	143	155	233	55	253	21	64
GUERIN SPORTIVO	52		3			5	4	11	4	11	5	
GUIDA TV	1182	9	22	13	32	79	39	132	26	121	23	24
INTIMITA	1328	8	19	4	28	100	26	159	23	160	21	2
INTREPIDO	1511	15	41	15	34	111	37	168	40	232	33	15
IL MONDO	38		6	3		8	8	7	2	11	2	4
IL MONELLO	1206	10	29	11	31	98	21	127	34	156	31	17
NOVELLA 2000	742	6	7	5	20	54	21	53	15	105	4	16
OGGI	1882	12	23	7	63	151	120	234	58	292	36	47
PANORAMA	532	22	10	7	18	57	76	77	48	106	8	20
RADIOCORRIERE TV	740	6	14	9	23	57	60	58	34	114	10	14
IL SETTIMANALE	89	1	7	3	2	10	13	4	2	27	5	8
SETTIMANA TV	226		4		5	19	15	17	10	32	9	10
SORRISI E CANZONI TV	2535	11	22	5	53	121	50	213	38	223	37	32
STOP	927	3	7	3	10	56	23	76	13	78	12	5
TOPOLINO	1471	17	27	10	40	127	94	181	40	211	44	33
ABITARE	162	3	5	5	8	21	22	33	4	32		5
ASTRA	134	4	4			19	5	13	9	18	1	5
L'AUTOMOBILE	560	9	6	4	19	114	63	79	4	123	8	17
BRAVA	799	14	25	13	30	100	84	227	56	141	7	26
LA BUONA TAVOLA	226	6	9	6	10	47	18	44	6	41	6	12
CASAVIVA	432	14	18	13	15	54	44	82	43	74	9	15
DUE PIÙ	1172	18	30	8	28	94	43	149	47	168	8	21
ESPANSIONE	31	3	2			2	9	2	4	9		5
GENTE MOTORI	277	5	15	7	19	116	25	45	3	73	6	10
GIOIELLI DI RAKAM	534	2	7	3	18	52	53	271	14	98	6	26
LINUS	320	17	1		9	38	46	62	14	78	5	23
MANI DI FATA	1092	6	21	3	35	86	50	289	27	155	29	35
IL MESE	213		2		24	17	21	35	7	37	4	6
MESSAGGERO DI S. ANTONIO	1343	2	11	2	87	66	44	108	15	152	27	16
LA MIA CASA	200	5	12	3	11	24	14	37	12	34	11	8
MILLE IDEE	1436	17	22	10	44	116	96	359	56	219	24	37
NUOVA CUCINA	293	3	7	2	10	33	12	44	7	45	14	21
PHOTO ITALIANA	75	75	6		2	12	8	7	5	12		9
PLAYBOY	117	6	117	24	5	24	9	15	10	13	6	2
PLAYMEN	41		24	41	2	12		3	2	7		3
POPOLI E MISSIONI	275	2	5	2	275	21	22	29	5	75	5	15
QUATTORRUOTE	656	12	24	12	21	656	85	100	19	153	20	31
QUI TOURING	503	8	9		22	85	503	81	37	106	2	39
RAKAM	1086	7	15	3	29	100	81	1086	25	187	15	36
SALVE	249	5	10	2	5	19	37	25	249	28	2	4
SELEZIONE R. DIGEST	1210	12	13	7	75	153	106	187	28	1210	27	51
LO SPORT	119		6		5	20	2	15	2	27	119	8
STORIA ILLUSTRATA	168	9	2	3	15	31	39	36	4	51	8	168

Analisi  
dei lettori  
ultimo periodo

Responsabili  
acquisti

Lettori ultimo periodo  
analisi secondo  
— età  
— ampiezza centri

(valori assoluti X 1000)

		15-17 anni	18-24 anni	25-34 anni	35-44 anni	45-54 anni	55-64 anni	oltre 64 anni	fino 5.000 abitanti	5.000- 10.000 abitanti	10.000- 30.000 abitanti	30.000- 50.000 abitanti	50.000- 100.000 abitanti	100.000- 250.000 abitanti	oltre 250.000 abitanti
<b>POPOLAZIONE</b>	<b>17680</b>	<b>28</b>	<b>1001</b>	<b>3324</b>	<b>3759</b>	<b>3816</b>	<b>2845</b>	<b>2906</b>	<b>3545</b>	<b>2599</b>	<b>3203</b>	<b>1211</b>	<b>1612</b>	<b>1560</b>	<b>3951</b>
<b>SETTIMANALI</b>															
AMICA	1028		80	309	287	206	102	44	131	115	159	58	110	122	331
ANNABELLA	1030	5	60	266	276	233	133	58	104	95	146	64	122	145	354
AUTOSPRINT	105		7	46	12	23	9	7	17	3	36	4	10	17	18
BELLA	1018	3	106	301	221	208	121	58	208	110	184	62	100	121	234
BOLERO	518	4	49	127	128	102	63	44	80	56	113	47	53	47	123
CIAO 2001	31		4		14	10		4	4	3	5	5	1	3	10
CONFIDENZE	833		86	218	172	181	119	57	130	98	180	58	93	84	190
CORRIER BOY	81		12	22	24	18	2	4		9	15	12	8	15	22
DOMENICA DEL CORRIERE	769		47	152	170	189	105	104	103	88	103	62	66	95	250
DOMENICA QUIZ	148	2	17	48	15	31	22	12	10	14	38	12	16	19	41
EPOCA	358		25	86	75	104	44	24	41	35	45	37	41	43	117
L'ESPRESSO	332	2	21	126	64	78	28	13	9	33	44	17	24	40	166
L'EUROPEO	218	2	16	53	38	58	28	23	24	10	16	15	26	36	90
EVA EXPRESS	397		40	113	88	83	38	35	49	23	73	15	52	51	135
FAMIGLIA CRISTIANA	2699	4	126	491	565	594	467	451	733	485	496	172	224	222	366
GENTE	939	2	38	198	232	233	135	101	121	94	103	54	99	122	346
GIOIA	726	4	68	169	164	175	104	43	71	89	132	55	88	88	201
GIORNI	79		16	12	24	13	11	3	4	18	5	3	7	11	31
GRAND HOTEL	1498	7	149	400	336	284	184	138	252	194	262	98	149	144	401
GRAZIA	1032	2	64	222	267	247	145	86	99	63	152	69	130	138	381
GUERIN SPORTIVO	44		5	11	12	14		2	3	12	4	3	6	2	14
GUIDA TV	931	1	63	263	285	181	86	52	91	85	132	96	131	91	305
INTIMITA	961	1	114	242	242	185	102	74	160	111	191	71	100	90	239
INTREPIDO	864	3	159	304	181	149	53	16	125	84	141	59	104	94	257
IL MONDO	34			8	18	4	2	2		3	6	5	2	5	12
IL MONELLO	723	3	119	301	135	123	33	9	114	88	124	52	84	85	175
NOVELLA 2000	562		28	121	135	137	83	58	65	51	87	17	63	68	211
OGGI	1430	2	68	317	337	317	209	180	194	174	211	77	154	168	452
PANORAMA	362		26	112	85	76	38	25	20	25	47	23	38	53	156
RADIOCORRIERE TV	567	2	32	116	138	140	66	73	46	82	82	36	42	87	191
IL SETTIMANALE	65		9	10	7	14	10	15	9	9	11	4	8	3	20
SETTIMANA TV	180		7	41	43	47	21	20	21	16	38	7	31	18	49
SORRISI E CANZONI TV	1775	7	150	484	459	339	202	134	266	242	315	131	173	191	457
STOP	715		38	121	164	137	139	117	104	72	107	29	79	86	238
TOPOLINO	998	3	82	376	322	159	38	17	154	90	158	53	103	124	316
ABITARE	123		8	37	27	36	11	4	12	9	15	10	13	13	51
ASTRA	73	2	8	44	7	5	4	5	2	6	20	2	7	14	23
L'AUTOMOBILE	475		26	117	106	116	81	29	56	43	60	20	59	86	152
BRAVA	550	2	53	236	105	97	43	14	62	42	86	34	49	64	212
LA BUONA TAVOLA	168		8	60	47	41	8	4	16	17	29	20	16	18	53
CASAVIVA	281	2	26	99	50	67	33	5	23	25	36	22	28	40	106
DUE PIÙ	506	8	125	148	131	66	27	2	92	58	77	44	52	44	139
ESPANSIONE	17			2	3	2	6	4			8	2			8
GENTE MOTORI	246		37	57	65	52	24	11	28	26	45	18	19	29	81
GIOIELLI DI RAKAM	382		47	102	79	92	46	16	52	40	99	26	39	39	87
LINUS	150	2	15	65	19	35	9	5	4	29	18	9	12	17	61
MANI DI FATA	787		65	179	185	205	114	38	151	124	163	53	76	88	133
IL MESE	161	2	10	43	32	37	22	16	44	37	27	8	9	17	19
MESSAGGERO DI S. ANTONIO	965		50	142	199	207	152	216	255	179	171	56	86	67	152
LA MIA CASA	140		9	34	34	33	23	9	7	15	30	17	15	15	41
MILLE IDEE	906	2	98	303	193	201	95	14	123	119	166	53	93	111	240
NUOVA CUCINA	222		12	51	67	48	32	13	26	36	47	20	21	26	47
PHOTO ITALIANA	45		6	20	8	7	4		6	3	9	1		6	19
PLAYBOY	116		14	47	24	16	13	2	13	17	20	4	13	11	38
PLAYMEN	57		2	25	11	14	3	2	4	3	6		12	5	27
POPOLI E MISSIONI	201	2	13	39	37	50	33	28	54	41	40	8	14	12	32
QUATTORRUOTE	557	2	46	156	140	127	60	27	84	40	105	31	44	68	185
QUI TOURING	388	2	8	82	94	94	63	45	25	21	54	22	33	53	179
RAKAM	749	2	69	225	167	169	90	29	91	88	157	46	60	89	218
SALVE	148		15	56	39	23	11	3	6	17	17	4	22	17	64
SELEZIONE R. DIGEST	913	2	51	204	241	206	135	73	145	94	129	67	100	104	272
LO SPORT	138		9	33	46	22	15	14	5	26	19	14	22	19	33
STORIA ILLUSTRATA	127			32	40	28	16	10	12	7	23	5	13	20	46



Lettori ultimo periodo  
 analisi secondo  
 — area geografica  
 — classe socio-economica  
 — titolo di studio  
 (valori assoluti X 1000)

	Nord Ovest	Nord Est	Centro	Sud	Isole	Superiore Medio-superiore	Media	Medio-inferiore	Inferiore	Laurea	Diploma media superiore	Diploma media inferiore	Elementare	Nessuno	
<b>POPOLAZIONE</b>	<b>17680</b>	<b>5373</b>	<b>3428</b>	<b>3362</b>	<b>3665</b>	<b>1853</b>	<b>1121</b>	<b>7645</b>	<b>7090</b>	<b>1824</b>	<b>375</b>	<b>1560</b>	<b>2288</b>	<b>8109</b>	<b>5347</b>
<b>SETTIMANALI</b>															
AMICA	1028	416	226	249	99	37	201	638	176	13	65	258	278	373	55
ANNABELLA	1030	408	205	235	135	46	210	578	230	12	59	231	244	401	96
AUTOSPRINT	105	40	22	21	11	12	15	56	29	4	5	19	26	47	8
BELLA	1018	396	227	225	107	63	97	591	313	16	26	168	263	461	99
BOLERO	518	192	125	93	65	42	9	270	220	19		34	82	282	120
CIAO 2001	31	8	9	9	5		1	15	15			2	4	17	7
CONFIDENZE	833	316	170	154	148	46	64	484	281	4	12	92	196	451	83
CORRIER BOY	81	28	18	16	9	11	4	49	25	3		16	19	42	4
DOMENICA DEL CORRIERE	769	335	183	142	67	41	122	461	173	12	44	177	178	303	66
DOMENICA QUIZ	148	49	36	32	21	11	22	93	32	2	15	34	48	45	7
EPOCA	358	129	76	95	41	17	86	227	43	2	44	93	85	124	12
L'ESPRESSO	332	104	86	75	44	23	118	170	44		58	116	68	85	4
L'EUROPEO	218	66	44	63	29	16	47	129	39	2	29	51	59	69	9
EVA EXPRESS	397	155	89	96	35	22	28	237	121	12	6	63	108	179	42
FAMIGLIA CRISTIANA	2699	1204	769	380	198	147	190	1470	915	124	56	243	423	1483	494
GENTE	939	330	253	205	105	46	174	541	211	13	30	195	246	384	85
GIOIA	726	275	158	162	99	32	115	391	215	6	24	129	163	349	62
GIORNI	79	24	40	13	2		7	46	27			7	24	39	9
GRAND HOTEL	1498	520	286	376	201	115	50	714	654	81	2	96	247	882	272
GRAZIA	1032	419	219	247	85	63	262	534	218	19	67	246	277	362	80
GUERIN SPORTIVO	44	14	20	10			10	26	9			9	15	15	5
GUIDA TV	931	420	188	167	125	31	85	489	339	18	23	109	222	468	110
INTIMITÀ	961	357	196	199	146	63	54	559	335	14	5	119	246	508	83
INTREPIDO	864	255	184	197	150	79	76	493	264	32	20	166	255	370	54
IL MONDO	34	16	9	4	5		17	10	7		7	9	13	5	
IL MONELLO	723	198	155	166	130	75	63	398	244	18	11	134	186	345	47
NOVELLA 2000	562	198	173	129	52	11	63	336	156	8	2	81	139	271	69
OGGI	1430	563	365	253	179	70	262	806	340	21	65	319	319	601	127
PANORAMA	362	125	82	99	47	9	122	207	31	2	59	142	77	78	5
RADIOCORRIERE TV	567	232	130	115	56	33	73	312	161	20	28	106	130	243	59
IL SETTIMANALE	65	26	10	24	3	2	19	28	18			23	17	18	8
SETTIMANA TV	180	79	25	49	12	15	14	83	80	3	4	18	35	104	18
SORRISI E CANZONI TV	1775	645	414	320	254	141	88	927	702	59	26	155	310	1010	274
STOP	715	354	177	133	33	17	52	402	236	25	8	68	132	418	88
TOPOLINO	998	322	215	249	139	72	116	581	281	20	40	195	256	433	74
ABITARE	123	64	25	21	12	1	40	55	26	2	18	41	24	38	3
ASTRA	73	16	22	22	8	5	10	48	13	2		24	25	19	5
L'AUTOMOBILE	475	216	102	104	44	9	98	257	116	5	30	98	144	171	32
BRAVA	550	231	131	119	50	19	116	311	116	7	63	182	116	161	28
LA BUONA TAVOLA	168	67	60	32	2	7	36	92	38	2	9	40	43	74	2
CASAVIVA	281	116	55	68	30	12	84	156	42		39	85	82	67	8
DUE PIÙ	506	185	96	103	74	47	49	328	125	4	26	95	160	210	15
ESPANSIONE	17	6	2	6	1	2	8	6	4		2	8	4	4	4
GENTE MOTORI	246	88	56	61	26	15	58	134	47	7	13	54	64	95	19
GIOIELLI DI RAKAM	382	105	69	105	76	27	84	201	90	8	29	103	85	142	23
LINUS	150	56	40	32	15	7	41	86	21	2	20	43	46	36	5
MANI DI FATA	787	248	156	175	151	56	85	439	247	16	16	112	175	405	79
IL MESE	161	80	52	13	11	5	26	97	32	6	14	18	37	72	19
MESSAGGERO DI S. ANTONIO	965	327	198	135	222	83	70	470	374	51	12	113	120	524	196
LA MIA CASA	140	51	21	30	21	17	21	94	25		9	36	26	54	15
MILLE IDEE	906	288	218	234	122	44	130	536	236	4	48	202	208	399	49
NUOVA CUCINA	222	76	65	32	33	16	28	118	74	2	3	36	53	103	27
PHOTO ITALIANA	45	19	7	8	8	2	13	26	5		4	16	11	11	3
PLAYBOY	116	43	35	31	8		27	56	28	4	5	29	36	41	4
PLAYMEN	57	15	14	22	6		10	28	15	4	5	8	28	14	2
POPOLI E MISSIONI	201	90	69	8	24	11	19	100	82		9	27	45	95	25
QUATTORRUOTE	557	201	133	140	67	17	121	303	124	8	37	152	159	192	17
QUI TOURING	388	179	93	77	32	7	182	178	25	2	86	127	88	83	3
RAKAM	749	228	176	183	107	55	138	406	189	17	48	161	210	295	35
SALVE	148	53	52	26	13	4	34	91	20	2	13	55	36	39	5
SELEZIONE R. DIGEST	913	357	241	174	98	42	190	519	190	14	43	246	232	353	39
LO SPORT	138	22	46	33	23	15	11	63	51	12	1	17	30	76	14
STORIA ILLUSTRATA	127	56	31	30	8	2	39	65	21	2	16	49	25	26	10



Lettori ultimo periodo  
analisi secondo  
— classe socio-professionale

(valori assoluti X 1000)

		Imprenditori Liberi professionisti Dirigenti A	Ceto medio Fascia alta B1	Ceto medio Fascia medio bassa B2	Ceto medio Agricoltori B3	Intellettuali Docenti C1	Intellettuali Studenti C2	Operai Fascia alta D1	Operai Fascia medio bassa D21	Operai Braccianti D22
<b>POPOLAZIONE</b>	<b>17680</b>	<b>80</b>	<b>956</b>	<b>994</b>	<b>427</b>	<b>574</b>	<b>60</b>	<b>504</b>	<b>1178</b>	<b>329</b>
<b>SETTIMANALI</b>										
AMICA	1028	11	167	110	8	94	8	29	54	2
ANNABELLA	1030	8	128	86	8	90	14	52	73	4
AUTOSPRINT	105		16	12		11	2	4	4	3
BELLA	1018	4	131	66	4	56	8	61	70	6
BOLERO	518	2	23	32	2	4	5	20	45	4
CAIO 2001	31		5	5					7	
CONFIDENZE	833	4	61	58	6	29	2	55	72	3
CORRIER BOY	81		11	7		3		7	4	
DOMENICA DEL CORRIERE	769	12	91	55	9	64	4	19	46	
DOMENICA QUIZ	148		11	6		25	2	6	10	
EPOCA	358	12	32	36	4	60	3	13	6	
L'ESPRESSO	332	8	44	33		66	13	11	12	3
L'EUROPEO	218	8	18	32		28	2	5	10	
EVA EXPRESS	397	2	43	43	2	17	2	27	20	2
FAMIGLIA CRISTIANA	2699	5	197	142	58	111	5	90	170	32
GENTE	939	14	123	86	4	64	3	37	45	3
GIOIA	726	4	72	85	5	52	6	25	49	2
GIORNI	79		3	4			3	6	15	
GRAND HOTEL	1498	2	78	101	15	22	3	68	120	15
GRAZIA	1032	14	148	77	7	90	11	49	43	
GUERIN SPORTIVO	44		5	5		2	3	2	3	3
GUIDA TV	931	2	61	71	4	34	2	40	59	3
INTIMITÀ	961	5	101	68	11	19	2	56	95	12
INTREPIDO	864	9	113	69	5	38	11	40	84	6
IL MONDO	34	3	5	8		7		1		
IL MONELLO	723	7	69	73	5	30	6	35	65	7
NOVELLA 2000	562	2	53	55	3	13		29	46	
OGGI	1430	14	133	124	6	143	8	63	78	2
PANORAMA	362	14	54	49		56	5	8	11	
RADIOCORRIERE TV	567	7	55	43	6	43	2	13	26	2
IL SETTIMANALE	65	3	4	7		2	2	2	2	
SETTIMANA TV	180	4	15	9		2		9	18	2
SORRISI E CANZONI TV	1775	2	122	127	12	41	6	84	159	14
STOP	715	2	54	55	2	15		29	47	2
TOPOLINO	998	10	107	79	11	84	10	47	78	4
<b>MENSILI</b>										
ABITARE	123	4	15	23		16		2	7	
ASTRA	73	3	8	19		3	2	6	3	
L'AUTOMOBILE	475	9	53	33	3	33	2	13	34	
BRAVA	550	5	87	39	3	85	10	29	21	2
LA BUONA TAVOLA	168	2	37	12		15		3	12	
CASAVIVA	281	9	31	21		38	5	11	18	
DUE PIÙ	506	7	67	54	3	35	8	41	35	
ESPANSIONE	17	4				2				
GENTE MOTORI	246	2	31	30	4	18	2	13	13	
GIOIELLI DI RAKAM	382	2	41	20		54	1	22	37	3
LINUS	150	2	20	17		23	5	4	10	
MANI DI FATA	787		32	56	12	50		42	62	16
IL MESE	161		12	7	4	17	2	5	11	
MESSAGGERO DI S. ANTONIO	965	11	38	37	18	32	3	29	40	9
LA MIA CASA	140	2	22	14		13		3	10	
MILLE IDEE	906	6	78	60	9	93	9	47	51	2
NUOVA CUCINA	222	2	24	20		8	2	13	23	2
PHOTO ITALIANA	45		11	6		4	4	6	2	
PLAYBOY	116	2	16	24		3	5	2	16	2
PLAYMEN	57		6	15		3			9	
POPOLI E MISSIONI	201		3	22	7	15		7	15	5
QUATTORUOTE	557	15	76	79	8	46	5	8	31	3
QUI TOURING	388	20	83	15		65	2		2	
RAKAM	749	4	74	66	4	85	4	32	47	6
SALVE	148	4	26	9		19	5	4	6	
SELEZIONE R. DIGEST	913	16	111	60	17	79	4	18	64	4
LO SPORT	138	2	8	15	3	8	2	6	19	
STORIA ILLUSTRATA	127	2	10	12		35			4	

Lettori ultimo periodo  
analisi secondo  
— classe socio-professionale

(valori assoluti X 1000)

		Pension., altri Fascia medio alta F1	Pension., altri Fascia bassa F2	Casal. di fam. non op. Fascia alta E11	Casal. di fam. non op. Fascia media E12	Casal. di fam. non op. Fascia bassa E13	Casal. di famiglie Operate E2
<b>POPOLAZIONE</b>	<b>17680</b>	<b>1019</b>	<b>1626</b>	<b>1619</b>	<b>2912</b>	<b>1388</b>	<b>4011</b>
<b>SETTIMANALI</b>							
AMICA	1028	42	15	183	166	15	123
ANNABELLA	1030	45	22	173	185	17	123
AUTOSPRINT	105	4		17	11		22
BELLA	1018	33	18	156	170	31	205
BOLERO	518	17	40	51	84	33	155
CIAO 2001	31	2			2		10
CONFIDENZE	833	39	25	99	145	25	212
CORRIER BOY	81	6		5	14	5	19
DOMENICA DEL CORRIERE	769	60	27	147	127	10	98
DOMENICA QUIZ	148	8	6	25	25		25
EPOCA	358	18	6	82	44	11	31
L'ESPRESSO	332	13	2	63	43	4	17
L'EUROPEO	218	18	4	35	35	8	15
EVA EXPRESS	397	24	14	49	66	6	80
FAMIGLIA CRISTIANA	2699	206	199	306	426	137	612
GENTE	939	47	43	148	165	25	132
GIOIA	726	30	14	137	108	10	126
GIORNI	79	11		16	13		8
GRAND HOTEL	1498	49	85	106	289	86	460
GRAZIA	1032	48	16	252	148	26	102
GUERIN SPORTIVO	44	4		9	2		6
GUIDA TV	931	48	22	129	177	29	253
INTIMITÀ	961	29	36	95	174	54	205
INTREPIDO	864	23	7	97	138	25	200
IL MONDO	34	2		6			2
IL MONELLO	723	11	6	105	113	20	173
NOVELLA 2000	562	26	45	98	96	11	86
OGGI	1430	89	64	253	231	50	172
PANORAMA	362	24	5	68	37	6	26
RADIOCORRIERE TV	567	46	27	75	93	13	116
IL SETTIMANALE	65	10	2	18	11		4
SETTIMANA TV	180	17	6	21	32	8	38
SORRISI E CANZONI TV	1775	100	44	196	306	68	493
STOP	715	50	84	89	104	26	155
TOPOLINO	998	18	10	158	160	15	207
ABITARE	123	2	2	20	12		19
ASTRA	73	4	6	2	12		6
L'AUTOMOBILE	475	29	8	88	89	6	74
BRAVA	550	17	9	93	71	11	68
LA BUONA TAVOLA	168	2		32	22	4	27
CASAVIVA	281	6	1	64	41		35
DUE PIÙ	506	11		56	76	8	105
ESPANSIONE	17	2		6			4
GENTE MOTORI	246	20		61	37		15
GIOIELLI DI RAKAM	382	18	4	61	66	8	46
LINUS	150	3	2	25	27		11
MANI DI FATA	787	23	7	125	150	19	193
IL MESE	161	6	5	30	28	5	29
MESSAGGERO DI S. ANTONIO	965	84	79	108	193	76	209
LA MIA CASA	140	11	2	23	21		20
MILLE IDEE	906	23	11	153	186	30	146
NUOVA CUCINA	222	10	5	27	30	4	53
PHOTO ITALIANA	45	2		8	1		1
PLAYBOY	116	5		20	9		12
PLAYMEN	57	1	2	11	2		8
POPOLI E MISSIONI	201	21	15	30	18	2	38
QUATTORRUOTE	557	37	8	125	62	2	52
QUI TOURING	388	29	4	113	39	5	10
RAKAM	749	28	10	112	123	16	138
SALVE	148	3	1	25	25	3	17
SELEZIONE R. DIGEST	913	65	2	188	133	19	130
LO SPORT	138	21	3	17	8	6	21
STORIA ILLUSTRATA	127	7		17	22	2	18



Lettori ultimo periodo  
analisi secondo  
— classe socio-professionale

(percentuali di composizione)

		Pension., altri Fascia medio alta F1	Pension., altri Fascia bassa F2	Casal. di fam. non op. Fascia alta E11	Casal. di fam. non op. Fascia media E12	Casal. di fam. non op. Fascia bassa E13	Casal. di famiglie operate E2
<b>POPOLAZIONE</b>	<b>17680</b>	<b>5.8</b>	<b>9.2</b>	<b>9.2</b>	<b>16.5</b>	<b>7.9</b>	<b>22.7</b>
<b>SETTIMANALI</b>							
AMICA	1028	4.0	1.4	17.9	16.1	1.5	12.0
ANNABELLA	1030	4.4	2.2	16.8	17.9	1.7	11.9
AUTOSPRINT	105	3.4		16.5	10.1		20.9
BELLA	1018	3.2	1.7	15.4	16.7	3.1	20.1
BOLERO	518	3.4	7.8	9.9	16.2	6.3	30.0
CIAO 2001	31	5.7			6.6		31.5
CONFIDENZE	833	4.7	3.0	11.8	17.4	3.0	25.4
CORRIER BOY	81	6.9		6.8	16.9	6.3	23.5
DOMENICA DEL CORRIERE	769	7.9	3.5	19.1	16.5	1.3	12.7
DOMENICA QUIZ	148	5.2	4.2	17.1	16.6		16.7
EPOCA	358	4.9	1.7	22.9	12.3	3.0	8.6
L'ESPRESSO	332	4.1	0.6	19.1	12.8	1.1	5.2
L'EUROPEO	218	8.4	2.0	15.9	16.0	3.5	6.8
EVA EXPRESS	397	6.1	3.5	12.3	16.6	1.5	20.2
FAMIGLIA CRISTIANA	2699	7.6	7.4	11.3	15.8	5.1	22.7
GENTE	939	5.0	4.5	15.7	17.6	2.7	14.1
GIOIA	726	4.2	1.9	18.9	14.9	1.3	17.3
GIORNI	79	13.9		20.2	15.9		10.5
GRAND HOTEL	1498	3.3	5.7	7.0	19.3	5.8	30.7
GRAZIA	1032	4.7	1.6	24.4	14.3	2.5	9.9
GUERIN SPORTIVO	44	10.1		19.5	4.3		14.5
GUIDA TV	931	5.1	2.4	13.8	19.0	3.1	27.2
INTIMITÀ	961	3.1	3.8	9.9	18.1	5.6	21.3
INTREPIDO	864	2.6	0.8	11.2	16.0	2.8	23.1
IL MONDO	34	5.8		16.9			4.7
IL MONELLO	723	1.5	0.8	14.5	15.7	2.7	23.9
NOVELLA 2000	562	4.5	8.0	17.4	17.1	1.9	15.3
OGGI	1430	6.2	4.5	17.7	16.2	3.5	12.0
PANORAMA	362	6.5	1.4	18.8	10.3	1.6	7.1
RADIOCORRIERE TV	567	8.1	4.8	13.3	16.4	2.2	20.4
IL SETTIMANALE	65	15.5	2.8	27.8	16.6		5.8
SETTIMANA TV	180	9.5	3.2	11.5	17.6	4.5	21.3
SORRISI E CANZONI TV	1775	5.7	2.5	11.0	17.2	3.8	27.8
STOP	715	7.0	11.7	12.5	14.6	3.7	21.6
TOPOLINO	998	1.8	1.0	15.8	16.1	1.5	20.8
ABITARE	123	1.5	1.6	16.1	10.0		15.6
ASTRA	73	5.0	8.7	2.3	16.3		8.8
L'AUTOMOBILE	475	6.1	1.7	18.6	18.8	1.2	15.7
BRAVA	550	3.1	1.6	17.0	12.8	2.0	12.4
LA BUONA TAVOLA	168	1.3		19.2	13.0	2.5	16.1
CASAVIVA	281	2.3	0.5	22.8	14.5		12.5
DUE PIÙ	506	2.2		11.1	14.9	1.6	20.8
ESPANSIONE	17	13.6		32.1			20.3
GENTE MOTORI	246	8.0		25.0	15.0		6.3
GIOIELLI DI RAKAM	382	4.8	1.0	16.0	17.3	2.0	12.1
LINUS	150	1.7	1.2	16.5	18.2		7.7
MANI DI FATA	787	3.0	0.9	15.9	19.1	2.4	24.6
IL MESE	161	3.8	3.3	18.9	17.1	3.0	17.8
MESSAGGERO DI S. ANTONIO	965	8.7	8.1	11.2	20.0	7.9	21.6
LA MIA CASA	140	7.6	1.2	16.5	15.0		14.6
MILLE IDEE	906	2.6	1.2	16.9	20.6	3.3	16.1
NUOVA CUCINA	222	4.6	2.1	12.2	13.6	2.0	24.0
PHOTO ITALIANA	45	4.3		17.4	3.0		3.1
PLAYBOY	116	4.4		17.0	7.9		10.4
PLAYMEN	57	2.3	3.1	18.8	3.2		14.6
POPOLI E MISSIONI	201	10.6	7.7	15.1	9.1	1.0	19.0
QUATTORRUOTE	557	6.6	1.4	22.5	11.1	0.4	9.4
QUI TOURING	388	7.4	1.1	29.0	10.0	1.3	2.6
RAKAM	749	3.7	1.3	15.0	16.5	2.1	18.4
SALVE	148	2.1	0.9	16.7	16.8	2.1	11.8
SELEZIONE R. DIGEST	913	7.1	0.2	20.6	14.6	2.1	14.3
LO SPORT	138	15.4	2.5	12.6	5.5	4.1	15.0
STORIA ILLUSTRATA	127	5.2		13.2	17.1	1.6	14.0












Lettori  
ultimo periodo  
dati riassuntivi

Analisi secondo  
● fonte  
di provenienza  
della  
copia letta







Probabilità  
di lettura  
(B/A)

Analisi secondo  
● sesso










No.	Name	Address	City	State	Zip
1001	AMERICAN DEL CONCRETE	100	...	...	...
1002	AMERICAN DEL CONCRETE	100	...	...	...
1003	AMERICAN DEL CONCRETE	100	...	...	...
1004	AMERICAN DEL CONCRETE	100	...	...	...
1005	AMERICAN DEL CONCRETE	100	...	...	...
1006	AMERICAN DEL CONCRETE	100	...	...	...
1007	AMERICAN DEL CONCRETE	100	...	...	...
1008	AMERICAN DEL CONCRETE	100	...	...	...
1009	AMERICAN DEL CONCRETE	100	...	...	...
1010	AMERICAN DEL CONCRETE	100	...	...	...
1011	AMERICAN DEL CONCRETE	100	...	...	...
1012	AMERICAN DEL CONCRETE	100	...	...	...
1013	AMERICAN DEL CONCRETE	100	...	...	...
1014	AMERICAN DEL CONCRETE	100	...	...	...
1015	AMERICAN DEL CONCRETE	100	...	...	...
1016	AMERICAN DEL CONCRETE	100	...	...	...
1017	AMERICAN DEL CONCRETE	100	...	...	...
1018	AMERICAN DEL CONCRETE	100	...	...	...
1019	AMERICAN DEL CONCRETE	100	...	...	...
1020	AMERICAN DEL CONCRETE	100	...	...	...
1021	AMERICAN DEL CONCRETE	100	...	...	...
1022	AMERICAN DEL CONCRETE	100	...	...	...
1023	AMERICAN DEL CONCRETE	100	...	...	...
1024	AMERICAN DEL CONCRETE	100	...	...	...
1025	AMERICAN DEL CONCRETE	100	...	...	...
1026	AMERICAN DEL CONCRETE	100	...	...	...
1027	AMERICAN DEL CONCRETE	100	...	...	...
1028	AMERICAN DEL CONCRETE	100	...	...	...
1029	AMERICAN DEL CONCRETE	100	...	...	...
1030	AMERICAN DEL CONCRETE	100	...	...	...
1031	AMERICAN DEL CONCRETE	100	...	...	...
1032	AMERICAN DEL CONCRETE	100	...	...	...
1033	AMERICAN DEL CONCRETE	100	...	...	...
1034	AMERICAN DEL CONCRETE	100	...	...	...
1035	AMERICAN DEL CONCRETE	100	...	...	...
1036	AMERICAN DEL CONCRETE	100	...	...	...
1037	AMERICAN DEL CONCRETE	100	...	...	...
1038	AMERICAN DEL CONCRETE	100	...	...	...
1039	AMERICAN DEL CONCRETE	100	...	...	...
1040	AMERICAN DEL CONCRETE	100	...	...	...
1041	AMERICAN DEL CONCRETE	100	...	...	...
1042	AMERICAN DEL CONCRETE	100	...	...	...
1043	AMERICAN DEL CONCRETE	100	...	...	...
1044	AMERICAN DEL CONCRETE	100	...	...	...
1045	AMERICAN DEL CONCRETE	100	...	...	...
1046	AMERICAN DEL CONCRETE	100	...	...	...
1047	AMERICAN DEL CONCRETE	100	...	...	...
1048	AMERICAN DEL CONCRETE	100	...	...	...
1049	AMERICAN DEL CONCRETE	100	...	...	...
1050	AMERICAN DEL CONCRETE	100	...	...	...

## Appendice

- 1 Nota metodologica
- 2 Limiti fiduciar  
delle stime
- 3 Il questionario  
utilizzato per  
le interviste



# Nota metodologica

## UNIVERSO DI RIFERIMENTO

La collettività a cui si riferiscono i risultati dell'indagine è costituita dalla popolazione italiana dai 15 anni in su, esclusi i membri delle convivenze e tutti i cittadini che vivono all'estero.

La consistenza numerica di questa popolazione è stata stimata al 31 dicembre 1977 in 42.434.000 adulti.

## METODO DI CAMPIONAMENTO

Il campione è casuale, stratificato, non proporzionale, a più stadi.

Riassumiamo qui i punti principali della procedura adottata.

- (a) **Stratificazione:** per 16 regioni statistiche e 7 classi di ampiezza dei comuni; totale 112 celle ottenute ripartendo la popolazione adulta in base ai risultati del censimento del 1971.
- (b) **Supercampionamento** nei centri con oltre 50.000 abitanti. A questo fine si sono considerati tre strati: comuni fino a 10.000 abitanti, comuni da 10 a 50.000 abitanti, comuni con oltre 50.000 abitanti. Il primo strato è stato sottocampionato del 25% a vantaggio del terzo, nell'ambito del quale la lettura dei periodici presenta una maggiore variabilità.

## GLI STADI DEL CAMPIONE

Il campionamento è stato realizzato in tre stadi: (1) scelta dei comuni; (2) scelta delle sezioni elettorali; (3) scelta dei nomi e degli indirizzi delle persone da intervistare.

Il metodo adottato per la scelta delle unità primarie di campionamento (comuni) è identico a quello adottato nelle precedenti edizioni dell'ISPI: scelta casuale con probabilità proporzionale all'ampiezza del comune. Le operazioni di scelta casuale dei comuni sono state effettuate dagli Istituti con la supervisione della Fieldwork. Anche per quanto riguarda le unità del secondo stadio (sezioni elettorali), e infine i soggetti da intervistare (unità del terzo stadio) si è proceduto assicurando la casualità della scelta mediante l'utilizzazione di tavole di numeri casuali. Per la scelta dei giovani di età compresa fra 15 e 17 anni che non compaiono nelle liste elettorali si è adottata una procedura del tipo random-walk (1).

## I CICLI DI RILEVAZIONE

Gli Istituti DOXA e MAKROTEST hanno operato su campioni indipendenti ed equivalenti.

Le interviste del 1° ciclo (novembre-dicembre 1977) furono complessivamente 8.737, così ripartite fra gli istituti: DOXA 4.563; MAKROTEST 4.174. Quelle del 2° ciclo (aprile-maggio 1978): DOXA 4.561; MAKROTEST 5.186.

## I CONTROLLI

Il Comitato Tecnico degli Editori Committenti ha seguito le varie fasi della ricerca, affidando alla società FIELDWORK la verifica del campione, le istruzioni agli intervistatori e il controllo delle interviste fatte. Per i controlli sul campo, la FIELDWORK ha reintervistato un sub-campione di rispondenti, scelti a caso fra i questionari messi a disposizione dagli Istituti. I controlli FIELDWORK delle interviste sono stati effettuati sul lavoro di 111 intervistatori (su 463 intervistatori impiegati dai 2 Istituti) per un complesso di 809 interviste controllate.

E' stato annullato il lavoro di 10 intervistatori.

Oltre ai controlli del Comitato Tecnico sono stati effettuati da ciascun Istituto controlli basati su nuove visite alle persone intervistate, riguardanti in complesso oltre il 10% di tutte le interviste eseguite.

## PONDERAZIONE DEL CAMPIONE

Il campione di arrivo è stato ponderato allo scopo di riportare con precisione la distribuzione delle interviste (che a priori era stata modificata con riferimento al parametro di stratificazione ampiezza dei comuni e che inoltre poteva presentare altre anomalie accidentali) all'effettiva distribuzione dell'universo (quale risulta dal censimento 1971, previa alcuni aggiornamenti a calcolo), non solo per tutti i parametri di stratificazione (sesso, regioni statistiche e ampiezza dei comuni), ma anche per classi di età.

Nelle tavole che seguono diamo, per ciascuno dei due cicli utilizzati e per il totale, la distribuzione del campione programmato (campione di partenza), quella del campione effettivamente utilizzato (campione di arrivo), e quella del campione dopo il trattamento della ponderazione (campione ponderato, stime in migliaia di adulti).

---

(1) Per ogni giovane che doveva essere intervistato (in base al rapporto 1 giovane ogni 16 adulti) veniva scelto l'indirizzo di un adulto. Se nella famiglia dell'adulto scelto viveva un giovane da 15 a 17 anni lo si intervistava. Se ce n'erano più d'uno se ne sceglieva uno solo con una opportuna chiave casuale.

Se nella famiglia non viveva nessun giovane si ripeteva la stessa procedura presso la famiglia più vicina. Famiglia più vicina era definita nelle istruzioni in termini operazionali: era cioè la famiglia cui si arrivava con una determinata sequenza di operazioni.

## Distribuzione territoriale del campione

### Per regione

	campione di partenza			Campione di arrivo			campione ponderato Totale
	1° ciclo	2° ciclo	Totale	1° ciclo	2° ciclo	Totale	
— Piemonte/Liguria . . . . .	1.137	1.120	2.257	1.145	1.179	2.324	5.228
— Lombardia . . . . .	1.423	1.416	2.839	1.356	1.481	2.837	6.799
— Tre Venezie . . . . .	974	980	1.954	1.001	1.106	2.107	4.856
— Emilia Romagna . . . . .	688	691	1.379	668	809	1.477	3.166
— Toscana/Marche/Umbria . . . . .	1.023	1.030	2.053	1.060	1.068	2.128	4.681
— Lazio . . . . .	866	865	1.731	756	972	1.728	3.685
— Campania . . . . .	783	796	1.579	788	798	1.586	3.693
— Abruzzi/Molise . . . . .	219	226	445	159	282	441	1.167
— Puglie/Basilicata/Calabria . . . . .	941	935	1.876	843	1.083	1.926	4.540
— Sicilia . . . . .	758	758	1.516	755	852	1.607	3.524
— Sardegna . . . . .	199	229	428	206	217	423	1.095
<b>Totale</b>	<b>9.011</b>	<b>9.046</b>	<b>18.057</b>	<b>8.737</b>	<b>9.847</b>	<b>18.584</b>	<b>42.434</b>

Il campione non è stato sovracampionato per regioni e pertanto il campione di partenza coincide con il campione proporzionale, salvo le differenze imposte da una particolare distribuzione della popolazione all'interno di ciascuna regione.

### Per ampiezza centro

	Campione di partenza			Campione di arrivo			campione ponderato Totale
	1° ciclo	2° ciclo	Totale	1° ciclo	2° ciclo	Totale	
— Fino a 10.000 abitanti . . . . .	2.250	2.232	4.482	2.149	2.610	4.759	14.892
— Da 10.000 a 30.000 abitanti . . . . .	1.655	1.706	3.361	1.590	1.826	3.416	7.952
— Da 30.000 a 100.000 abitanti . . . . .	1.831	1.804	3.635	1.739	2.009	3.748	7.037
— da 100.000 a 250.000 abitanti . . . . .	946	971	1.917	1.016	1.073	2.089	3.611
— Oltre 250.000 abitanti . . . . .	2.329	2.333	4.662	2.243	2.329	4.572	8.942
<b>Totale</b>	<b>9.011</b>	<b>9.046</b>	<b>18.057</b>	<b>8.737</b>	<b>9.847</b>	<b>18.584</b>	<b>42.434</b>

# Limiti fiduciari delle stime

Per il calcolo degli errori di campionamento e la determinazione delle stime dei valori esposti nel rapporto, si può applicare la seguente formula, già indicata nei rapporti degli anni precedenti, che corrisponde al livello fiduciario del 95%:

$$l.f. = 2 \cdot 1,4 \sqrt{\frac{p(100-p)}{n}}$$


essendo:

n = ampiezza del campione (= 18.000)


p = percentuale di penetrazione riferita a n

1,4 = fattore empirico di correzione della formula relativa al campione casuale semplice.

	LETTORI ULTIMO PERIODO		LIMITI FIDUCIARI AL 95%	
	% di penetraz.	stima in .000	% di penetraz.	stima in .000
— Amica . . . . .	4,4	1.860	0,43	182
— Annabella . . . . .	4,2	1.790	0,42	178
— Autosprint . . . . .	2,3	988	0,31	133
— Bella . . . . .	4,0	1.714	0,41	174
— Bolero Teletutto . . . . .	3,2	1.360	0,37	156
— Ciao 2001 . . . . .	1,0	440	0,21	88
— Confidenze . . . . .	3,6	1.544	0,39	165
— Corrier Boy . . . . .	1,1	468	0,22	92
— Domenica del Corriere . . . . .	5,9	2.507	0,49	209
— Domenica Quiz . . . . .	1,5	635	0,25	108
— Epoca . . . . .	2,9	1.236	0,35	149
— L'Espresso . . . . .	4,5	1.909	0,43	184
— L'Europeo . . . . .	2,6	1.088	0,33	141
— Eva Express . . . . .	1,9	797	0,28	121
— Famiglia Cristiana . . . . .	15,3	6.492	0,75	319
— Gente . . . . .	5,3	2.234	0,47	198
— Gioia . . . . .	3,2	1.346	0,37	156
— Giorni . . . . .	0,8	327	0,19	79
— Grand Hotel . . . . .	8,3	3.514	0,58	244
— Grazia . . . . .	4,5	1.891	0,43	184
— Guerin Sportivo . . . . .	1,4	584	0,25	104
— Guida TV . . . . .	5,8	2.473	0,49	207
— Intimità . . . . .	3,8	1.626	0,40	169
— Intrepido . . . . .	9,8	4.165	0,62	263
— Il Mondo . . . . .	0,4	172	0,13	56
— Il Monello . . . . .	7,4	3.119	0,55	232
— Novella 2000 . . . . .	2,6	1.097	0,33	141
— Oggi . . . . .	8,6	3.636	0,59	248
— Panorama . . . . .	4,1	1.733	0,41	176
— Radiocorriere TV . . . . .	4,0	1.691	0,41	174
— Il Settimanale . . . . .	0,6	258	0,16	68
— Settimana TV . . . . .	1,1	463	0,22	92
— Sorrisi e Canzoni TV . . . . .	11,4	4.848	0,66	281
— Stop . . . . .	3,6	1.514	0,39	165
— Topolino . . . . .	7,7	3.277	0,56	236
— Abitare . . . . .	0,9	386	0,20	84
— Astra . . . . .	0,4	181	0,13	56
— L'Automobile . . . . .	4,4	1.864	0,43	182
— Brava . . . . .	2,4	1.002	0,32	136
— La Buona Tavola . . . . .	0,8	321	0,19	79
— Casaviva . . . . .	1,7	701	0,27	114
— Due Più . . . . .	5,1	2.181	0,46	195
— Espansione . . . . .	0,3	132	0,11	48
— Gente Motori . . . . .	3,8	1.615	0,40	169
— Gioielli di Rakam . . . . .	1,4	592	0,25	104
— Linus . . . . .	2,0	842	0,29	124
— Mani di Fata . . . . .	2,9	1.228	0,35	149
— Il Mese . . . . .	0,8	341	0,19	79
— Messaggero di S. Antonio . . . . .	5,2	2.204	0,46	197
— La mia casa . . . . .	0,8	355	0,19	79
— Mille Idee . . . . .	3,8	1.622	0,40	169
— Nuova Cucina . . . . .	1,0	435	0,21	88
— Photo Italiana . . . . .	0,8	345	0,19	79
— Playboy . . . . .	2,0	829	0,29	124
— Playmen . . . . .	1,2	516	0,23	96
— Popoli e Missioni . . . . .	1,1	471	0,22	92
— Quattroruote . . . . .	7,2	3.040	0,54	229
— Qui Touring . . . . .	3,0	1.259	0,36	151
— Rakam . . . . .	2,9	1.229	0,35	149
— Salve . . . . .	1,0	415	0,21	88
— Selezione R. Digest . . . . .	6,4	2.706	0,51	217
— Lo Sport . . . . .	2,5	1.064	0,33	138
— Storia Illustrata . . . . .	1,7	705	0,27	114



Il questionario  
utilizzato per  
le interviste



## DOXA

ISTITUTO PER LE RICERCHE STATISTICHE  
E L'ANALISI DELL'OPINIONE PUBBLICA

Gall. S. Carlo, 6 - Milano

Telefono: 790.871

## MAKROTEST

SOCIETA' DI RICERCHE DI MERCATO E  
STUDI AZIENDALI

Via Carducci, 22 - Milano

Telefono: 878.280

S. 7857/DOXA - S. 1081/MAKROTEST

### I. S. P. I. 78

INDAGINE SULLA LETTURA DELLA STAMPA PERIODICA IN ITALIA

### 2° Ciclo

REG.	A.C.	COM.	

SK.1

7 8 9 10

11

- Giorno dell'intervista :

Lunedì 1   Martedì 2   Mercoledì 3   Giovedì 4   Venerdì 5   Sabato 6   Domenica 7

- Intervistatore: \_\_\_\_\_ n° \_\_\_\_\_

- Intervista n°: \_\_\_\_\_ Data: \_\_\_\_\_

- Cognome e nome dell'intervistato : \_\_\_\_\_

- Cognome da nubile: \_\_\_\_\_ - Anno di nascita: \_\_\_\_\_

- Comune: \_\_\_\_\_ - Provincia: \_\_\_\_\_

- Indirizzo (via e numero): \_\_\_\_\_ - Tel.: \_\_\_\_\_

Piano: \_\_\_\_\_ Scala: \_\_\_\_\_ Non ha telefono

- L'intervistato corrisponde a : 12

- nominativo ordinario    1

- nominativo di riserva    2

- giovane 15-17 anni    3

OSSERVAZIONI :

**Dom. 2.1**  
 Mescolare i CARTELLINI-TESTATA dei MENSILI e consegnarli tutti all'intervistato dicendo: LE CONSEGNO DEI CARTELLINI SU CUI CI SONO I NOMI DI RIVISTE MENSILI.  
 2.1 - GUARDI QUESTI CARTELLINI UNO PER UNO E MI DICA QUALI DI QUESTI MENSILI LE E' CAPITATO DI LEGGERE O SFOGLIARE, IN CASA O FUORI DI CASA, ALMENO UNA VOLTA IN QUESTI ULTIMI 12 MESI.

**Intervistatore!**  
 1) Segnare sul questionario i mensili letti o sfogliati negli ultimi 12 mesi; 2) Mettere via tutti gli altri cartellini; 3) Riprendere i cartellini dei mensili letti o sfogliati negli ultimi 12 mesi e porre la dom. 2.2

**Dom. 2.2**  
 Presentare uno per uno i CARTELLINI dei mensili Letti o sfogliati NEGLI ULTIMI 12 MESI, e per ciascuno chiedere:  
 2.2 - DI... (nome della rivista) SONO APPARSI, NEGLI ULTIMI 12 MESI, E CIOE' DAL... (dodicesimo mese precedente) SCORSO, 12 NUMERI DIVERSI. QUANTI DI QUESTI 12 NUMERI LEI HA LETTO O SFOGLIATO?  
 (Mostrare il CARTELLINO A)

Quanti numeri su 12 Letti o sfogliati :

0	1	2	3	4	5	6
7	8	9	10	11	12	

**Intervistatore!**  
 1) Registrare man mano le risposte sul questionario; 2) Se risposta "Z", mettere via il cartellino (non si faranno per quella rivista le domande che seguono); 3) Alla fine riprendere i cartellini dei mensili di cui ha letto o sfogliato almeno un numero negli ultimi 12 mesi, per porre la dom. 2.3

**Dom. 2.3**  
 Riconsegnare tutti i cartellini dei mensili di cui è stato letto o sfogliato almeno un numero negli ultimi 12 mesi, e chiedere:  
 2.3 - ADESSO MI DICA QUALI DI QUESTI MENSILI HA LETTO O SFOGLIATO, IN CASA O FUORI DI CASA, ALMENO UNA VOLTA NEGLI ULTIMI 30 GIORNI, CIOE' DA... SCORSO A IERI.

**Intervistatore!**  
 1) Segnare sul questionario i mensili letti o sfogliati negli ultimi 30 giorni; 2) Mettere via tutti gli altri cartellini; 3) Alla fine riprendere i cartellini dei mensili letti o sfogliati negli ultimi 30 giorni, per rivolgere, di seguito per ogni mensile, tutte le domande che seguono.

**Dom. 2.4**  
 Presentare il primo cartellino di un mensile letto e sfogliato negli ultimi 30 giorni, e rivolgere per tale mensile la domanda 2.4.  
 2.4 - ORA MI DICA, PIU' PRECISAMENTE: QUANDO E' STATO L'ULTIMO GIORNO CHE HA PRESO IN MANO, PER LEGGERE O SFOGLIARE, UNA COPIA DI...?  
 (Se risposta "oggi"): E PRIMA DI OGGI?  
 (Mostrare il CARTELLINO B corrispondente al giorno dell'intervista)

L'ultimo giorno o periodo di lettura della copia è stato :

- IERI
- 2 GIORNI FA
- 3 GIORNI FA
- 4 GIORNI FA
- 5 GIORNI FA
- 6 o 7 GIORNI FA
- DA 8 A 14 GIORNI FA
- DA 15 A 30 GIORNI FA
- PIU' DI 30 GIORNI FA → passare al mensile seguente

} rivolgere la dom. 2.5 e poi le dom. 2.6 - 2.7 - 2.8  
} rivolgere solo la dom. 2.5

**Dom. 2.5**  
 2.5 - COME HA AVUTO QUESTA COPIA DI...? (rivista letta o sfogliata negli ultimi 30 giorni)  
 (Mostrare il CARTELLINO C)

- A - HO UN ABBONAMENTO PERSONALE
- B - E' ABBONATO UN ALTRO FAMILIARE
- C - L'HO ACQUISTATO PERSONALMENTE
- D - L'HA ACQUISTATO UN ALTRO FAMILIARE
- E - MI E' STATO REGALATO O PRESTATO DA ALTRA PERSONA (NON CONVIVENTE IN FAMIGLIA)
- F - L'HO TROVATO IN UFFICIO, LUOGO DI LAVORO, DAL PARRUCCHIERE, IN SALA D'ASPETTO, AL CAFFE', AL CIRCOLO, SUL TRENO, ECC.

**Dom. 2.6-2.7-2.8** (se "ieri"/"2 gg fa"/"3 gg fa" a dom. 2.4)

2.6 - PENSI ORA A QUELLA COPIA DI... CHE LEI HA PRESO IN MANO L'ULTIMA VOLTA...\* (ripetere il giorno indicato a dom. 2.4).  
 ...\* (ieri/o 2 giorni fa/o 3 giorni fa): ERA LA PRIMA VOLTA CHE PRENDEVA IN MANO QUELLA COPIA DI... OPPURE LEI L'AVEVA GIA' LETTA O SFOGLIATA NEI GIORNI PRECEDENTI?  
 (Se era la 1<sup>a</sup> volta, cerchiare "p" per il giorno...\* e passare a dom. 2.7).  
 (Se non era la prima volta, cerchiare il numero e chiedere per ciascuno dei giorni precedenti):

2.6bis-L'HA LETTA O SFOGLIATA ANCHE... (2 giorni fa/3 giorni fa/ più di 3 giorni fa)?  
 (Se no, non cerchiare nulla; se si chiedere se era la 1<sup>a</sup> volta; se era la 1<sup>a</sup> volta cerchiare "p" e passare alla dom. 2.7; se non era la 1<sup>a</sup> volta cerchiare il numero e ripetere per il giorno precedente. Per "più di 3 giorni fa" cerchiare il numero 4 se non è stata cerchiata ancora una "p").

- Letto IERI, per la 1 <sup>a</sup> volta	→ rivolgere dom. 2.7	p	(se non letto nel giorno non cercare)
- Letto IERI, <u>non</u> per la 1 <sup>a</sup> volta . . . . .		1	
- Letto 2 GG.FA, per la 1 <sup>a</sup> volta	→ rivolgere dom. 2.7	p	
- Letto 2 GG.FA, <u>non</u> per la 1 <sup>a</sup> volta . . . . .		2	
- Letto 3 GG.FA, per la 1 <sup>a</sup> volta	→ rivolgere dom. 2.7	p	
- Letto 3 GG.FA, <u>non</u> per la 1 <sup>a</sup> volta . . . . .		3	
- Letto (dunque, anche) più di 3 GG.FA	→ rivolgere dom. 2.7	4	

2.7 - ...\* (ultimo giorno di lettura) LEI HA PRESO IN MANO QUELLA COPIA DI... UNA SOLA VOLTA O PIU' VOLTE? (Se "più volte"): QUANTE VOLTE?

Nell'ultimo giorno di lettura:

- UNA VOLTA
- DUE VOLTE
- TRE VOLTE
- QUATTRO O PIU' VOLTE

2.8 - ...\* (ultimo giorno di lettura) LEI HA PRESO IN MANO PER LEGGERE O SFOGLIARE ANCHE ALTRE COPIE (ALTRI NUMERI) DI...?

Nell'ultimo giorno di lettura:

- ANCHE ALTRE COPIE (NUMERI)
- SOLO QUELLA COPIA

Sezione 2

MENSILI

Cartellini GIALLI

Table with columns for magazine titles (01-31) and various activity/usage metrics (2.1-2.5). Includes instructions for interpreting numbers and symbols.

Sezione 2

MENSILI

Cartellini GIALLI

Cartellini GIALLI



<p><b>Dom. 1.1</b> Mescolare i CARTELLINI-TESTATA dei <u>SETTIMANALI</u> e consegnarli tutti all'intervistato dicendo: LE CONSEGNO DEI CARTELLINI SU CUI CI SONO I NOMI DI RIVISTE SETTIMANALI.</p> <p>1.1 - GUARDI QUESTI CARTELLINI UNO PER UNO E MI DICA QUALI DI QUESTI SETTIMANALI LE E' CAPITATO DI LEGGERE O SFOGLIARE, IN CASA O FUORI DI CASA, ALMENO UNA VOLTA IN QUESTI ULTIMI TRE MESI.</p>	<p><b>Intervistatore!</b> 1) Segnare sul questionario i settimanali letti o sfogliati negli ultimi 3 mesi; 2) Mettere via tutti gli altri cartellini; 3) Riprendere i cartellini dei settimanali letti o sfogliati negli ultimi tre mesi, e porre la dom. 1.2</p>															
<p><b>Dom. 1.2</b> Presentare uno per uno i CARTELLINI dei settimanali Letti o sfogliati NEGLI ULTIMI TRE MESI, e per ciascuno chiedere:</p> <p>1.2 - DI... (nome della rivista) SONO APPARSI, NEGLI ULTIMI TRE MESI, E CIOE' DAL... (terzo mese precedente) SCORSO, 12 NUMERI DIVERSI. QUANTI DI QUESTI 12 NUMERI LEI HA LETTO O SFOGLIATO?</p> <p>(Mostrare il <u>CARTELLINO A</u>)</p>	<p>Quanti numeri su 12 letti o sfogliati :</p> <table border="1"> <tr> <td>0</td><td>1</td><td>2</td><td>3</td><td>4</td><td>5</td><td>6</td> </tr> <tr> <td>7</td><td>8</td><td>9</td><td>10</td><td>11</td><td>12</td><td></td> </tr> </table>	0	1	2	3	4	5	6	7	8	9	10	11	12		<p><b>Intervistatore!</b> 1) Registrare man mano le risposte; 2) Se ri-sposta "Z", mettere via il cartellino (non si faranno per quella rivista le domande che seguono); 3) Alla fine riprendere i cartellini dei settimanali di cui ha letto o sfogliato almeno un numero negli ultimi 3 mesi, per porre la dom. 1.3</p>
0	1	2	3	4	5	6										
7	8	9	10	11	12											
<p><b>Dom. 1.3</b> Riconsegnare tutti i cartellini dei settimanali di cui è stato letto o sfogliato almeno un numero negli ultimi tre mesi, e chiedere:</p> <p>1.3 - ADESSO MI DICA QUALI DI QUESTI SETTIMANALI HA LETTO O SFOGLIATO, IN CASA O FUORI DI CASA, ALMENO UNA VOLTA NEGLI ULTIMI 7 GIORNI, CIOE' DA... SCORSO A IERI.</p>	<p><b>Intervistatore!</b> 1) Segnare sul questionario i settimanali letti o sfogliati negli ultimi 7 giorni; 2) Mettere via tutti gli altri cartellini; 3) Alla fine riprendere i cartellini dei settimanali letti o sfogliati negli ultimi 7 giorni per rivolgere, di seguito per ogni settimana, tutte le domande che seguono.</p>															
<p><b>Dom. 1.4</b> Presentare il primo cartellino di un settimanale letto o sfogliato negli ultimi 7 giorni, e rivolgere per tale settimanale la domanda 1.4.</p> <p>1.4 - ORA MI DICA, PIU' PRECISAMENTE: QUANDO E' STATO L'ULTIMO GIORNO CHE HA PRESO IN MANO, PER LEGGERE O SFOGLIARE, UNA COPIA DI...? (Se risposta "oggi"): E PRIMA DI OGGI?</p> <p>(Mostrare il <u>CARTELLINO B</u> corrispondente al giorno dell'intervista)</p>	<p>L'ultimo giorno di lettura della copia è stato:</p> <ul style="list-style-type: none"> <li>- IERI → rivolgere la dom. 1.5 e poi le dom. 1.6 - 1.7 - 1.8</li> <li>- 2 GIORNI FA</li> <li>- 3 GIORNI FA</li> <li>- 4 GIORNI FA</li> <li>- 5 GIORNI FA</li> <li>- 6 o 7 GIORNI FA</li> <li>- PIU' DI 7 GIORNI FA → passare al settimanale seguente</li> </ul> <p style="text-align: right;">} → rivolgere solo la dom. 1.5</p>															
<p><b>Dom. 1.5</b> 1.5 - COME HA AVUTO QUESTA COPIA DI...? (rivista letta o sfogliata negli ultimi 7 giorni)</p> <p>(Mostrare il <u>CARTELLINO C</u>)</p>	<ul style="list-style-type: none"> <li>A - HO UN ABBONAMENTO PERSONALE</li> <li>B - E' ABBONATO UN ALTRO FAMILIARE</li> <li>C - L'HO ACQUISTATO PERSONALMENTE</li> <li>D - L'HA ACQUISTATO UN ALTRO FAMILIARE</li> <li>E - MI E' STATO REGALATO O PRESTATO DA ALTRA PERSONA (NON CONVIVENTE IN FAMIGLIA)</li> <li>F - L'HO TROVATO IN UFFICIO, LUOGO DI LAVORO, DAL PARRUCCHIERE, IN SALA D'ASPETTO, AL CAFFE', AL CIRCOLO, SUL TRENO, ECC.</li> </ul>															
<p><b>Dom. 1.6-1.7-1.8</b> (se "ieri" a dom. 1.4)</p> <p>1.6 - PENSI ORA A QUELLA COPIA DI... CHE LEI HA PRESO IN MANO IERI PER L'ULTIMA VOLTA. IERI ERA LA PRIMA VOLTA CHE PRENDEVA IN MANO QUELLA COPIA DI..., OPPURE LEI L'AVEVA GIA' LETTA O SFOGLIATA NEI GIORNI PRECEDENTI?</p>	<p>Ieri:</p> <ul style="list-style-type: none"> <li>- ERA LA PRIMA VOLTA</li> <li>- GIA' LETTO O SFOGLIATO NEI GIORNI PRECEDENTI</li> </ul>															
<p>1.7 - IERI LEI HA PRESO IN MANO QUELLA COPIA DI... UNA SOLA VOLTA O PIU' VOLTE? (Se "più volte"): QUANTE VOLTE?</p>	<p>Ieri:</p> <ul style="list-style-type: none"> <li>- UNA VOLTA</li> <li>- DUE VOLTE</li> <li>- TRE VOLTE</li> <li>- QUATTRO O PIU' VOLTE</li> </ul>															
<p>1.8 - IERI LEI HA PRESO IN MANO PER LEGGERE O SFOGLIARE ANCHE ALTRE COPIE (ALTRI NUMERI) DI...?</p>	<p>Ieri:</p> <ul style="list-style-type: none"> <li>- ANCHE ALTRE COPIE (NUMERI)</li> <li>- SOLO QUELLA COPIA</li> </ul>															

## ELEMENTI DI CLASSIFICAZIONE

3.1 - LA SUA FAMIGLIA POSSIEDE...?

- UN TELEVISORE .....  
 - UNA LAVABIANCHERIA .....  
 - UNA LAVASTOVIGLIE .....  
 - UN GIRADISCHI .....  
 - UN REGISTRATORE E/O SUONANASTRI ...  
 - UNA CINEPRESA .....  
 - UNA MACCHINA FOTOGRAFICA .....  
 - UNA MACCHINA PER SCRIVERE .....

13  
 SI NO  
 1 Z  
 2 Z  
 3 Z  
 4 Z  
 5 Z  
 6 Z  
 7 Z  
 8 Z

- UN'ENCICLOPEDIA DI ALMENO 4 VOLUMI .....  
 - UNA SECONDA ABITAZIONE IN PROPRIETA' O IN AFFITTO .....  
 - UN TELEFONO PER USO PRIVATO .....  
 - UNA MOTOCICLETTA, SCOOTER O CICLOMOTORE ..  
 - UN'AUTOMOBILE PER USO PRIVATO .....  
 - UNA SECONDA AUTOMOBILE PER USO PRIVATO ...  
 - UNA MACCHINA PER CUCIRE .....

14  
 SI NO  
 1 Z  
 2 Z  
 3 Z  
 4 Z  
 5 Z  
 6 Z  
 7 Z

3.2 - CHI FA PARTE DELLA SUA FAMIGLIA? MI INDICHI TUTTE LE PERSONE CHE VIVONO PRESSO LA SUA FAMIGLIA, LEI COMPRESO.

INTERVISTATORE : compilare il prospetto che segue per tutte le persone che vivono in famiglia.

SONO ESCLUSI:

- A) COLORO CHE PRESTANO SERVIZIO MILITARE  
 B) GLI ALLIEVI IN COLLEGI O CONVITTI  
 C) LE PERSONE ASSENTI DA OLTRE 6 MESI  
 D) LE PERSONE DI SERVIZIO  
 E) I PENSIONANTI, SUBINQUILINI, SALARIATI

- PER OGNI MEMBRO DELLA FAMIGLIA RILEVARE:

- A) IL RAPPORTO DI PARENTELA CON L'INTERVISTATO  
 B) IL SESSO  
 C) L'ETA' (ALLA DATA DELL'ULTIMO COMPLEANNO)

- INOLTRE, SOLO PER COLORO CHE HANNO 15 ANNI E OLTRE, chiedere:

- D) SE LAVORANO (OCCUPATI PROFESSIONALMENTE, ANCHE SE COADIUVANTI)  
 E) CHI E' IL CAPOFAMIGLIA (VEDERE ISTRUZIONI)  
 F) CHI HA LA RESPONSABILITA' DEGLI ACQUISTI ALIMENTARI PER LA FAMIGLIA (VEDERE ISTRUZIONI)

RAPPORTO DI PARENTELA CON L'INTERVISTATO	SESSO		E T A' (anni compiuti)	SOLO SE HA 15 O PIU' ANNI			
	M	F		LAVORA? SI NO	CAPOFAMIGLIA	RESPONS. ACQUISTI ALIMENT.	
Intervistato .....	1	2	_____	1	2	3	4
_____ dell'int.	1	2	_____	1	2	3	4
_____ "	1	2	_____	1	2	3	4
_____ "	1	2	_____	1	2	3	4
_____ "	1	2	_____	1	2	3	4
_____ "	1	2	_____	1	2	3	4
_____ "	1	2	_____	1	2	3	4
_____ "	1	2	_____	1	2	3	4
_____ "	1	2	_____	1	2	3	4
_____ "	1	2	_____	1	2	3	4
_____ "	1	2	_____	1	2	3	4
_____ "	1	2	_____	1	2	3	4
_____ "	1	2	_____	1	2	3	4

NUMERO TOTALE COMPONENTI LA FAMIGLIA: \_\_\_\_\_

15

16

17

REGOLA PER LA DETERMINAZIONE DEL CAPOFAMIGLIA:

SE NELLA FAMIGLIA CI SONO ...

E ...

CAPOFAMIGLIA E' :

- UNO O PIU' MASCHI DI 18 ANNI ED OLTRE

E ALMENO UNO DI ESSI LAVORA

IL PIU' ANZIANO DEI MASCHI CHE LAVORANO

E NESSUNO DI ESSI LAVORA

IL PIU' ANZIANO DEI MASCHI

- NESSUN MASCHIO DI 18 ANNI ED OLTRE, MA UNA O PIU' FEMMINE DI 18 ANNI ED OLTRE

E ALMENO UNA DI ESSE LAVORA

LA PIU' ANZIANA DELLE FEMMINE CHE LAVORANO

E NESSUNA DI ESSE LAVORA

LA PIU' ANZIANA DELLE FEMMINE

DATI SULLA PERSONA INTERVISTATA		(segue risposte a dom. 3.7b)	(22)
3.3 - SESSO DELL'INTERVISTATO :	(18)	- AGRICOLTORI CONDUTTORI (non dip.) ...	1
- MASCHIO .....	1	- AGRICOLTORI DIPENDENTI .....	2
- FEMMINA .....	2	- FAMILIARI COADIUVANTI DI AGRICOLTORI.	3
3.4 - ETA' DELL'INTERVISTATO:	(19)	----- Altra occupazione, e cioè:	L
- 15-17 anni .....	1	-----	
- 18-20 anni .....	2	(Se non occupato):	
- 21-24 anni .....	3	- STUDENTI .....	4
- 25-34 anni .....	4	- IN CERCA DI 1 <sup>a</sup> OCCUPAZIONE .....	5
- 35-44 anni .....	5	- CASALINGHE .....	6
- 45-54 anni .....	6	- RITIRATI DAL LAVORO (pensionati, ecc.)	7
- 55-64 anni .....	7	- DISOCCUPATI (ex-occupati) .....	8
- 65 anni e oltre .....	8	- PROPRIETARI, REDDITIERI, BENESTANTI..	9
3.5 - L'INTERVISTATO/A E' IL CAPOFAMIGLIA (SE CONDO LA REGOLA INDICATA ALLA PAGINA PRECEDENTE)?	(20)	- altra condizione non professionale, e cioè:	
- SI' .....	1	-----	
- NO .....	Z		
3.6 - L'INTERVISTATO/A E' LA PERSONA RESPONSABILE DEGLI ACQUISTI ALIMENTARI DELLA FAMIGLIA?		3.7c- (Se occupato): CLASSIFICAZIONE DEL RAMO DI ATTIVITA' (dell'azienda od organizzazione per cui lavora)	(23)
- SI' .....	2	- AGRICOLTURA, foreste, pesca, pastorizia .....	Y
- NO .....	Z	- INDUSTRIA MANIFATTURIERA od estrattiva (produz., trasformaz. beni) .....	X
3.7 - QUAL E' LA SUA PROFESSIONE OD OCCUPAZIONE ATTUALE? (INDICARE CON PRECISIONE: VEDERE ISTRUZIONI)		- EDILIZIA ed INSTALLAZIONE IMPIANTI ..	0
-----		- ARTIGIANATO MANUFATTURIERO (produz., trasformaz. beni) .....	1
-----		- COMMERCIO E PUBBLICI ESERCIZI .....	2
-----		- TRASPORTI (FFSS e privati) e COMUNICAZIONI (Poste, Telefoni, ecc.) .....	3
3.7b- CLASSIFICAZIONE DELLA OCCUPAZIONE O CONDIZIONE NON PROFESSIONALE	(21)	- CREDITO (Banche), ASSICURAZIONI, gestioni finanziarie .....	4
(Se occupato):		- INSEGNAMENTO .....	5
- IMPRENDITORI .....	Y	- ALTRI SERVIZI (compreso professionali, esclusa Pubblica Amministrazione) ...	6
- DIRIGENTI, ALTI FUNZIONARI .....	X	- PUBBLICA AMMINISTRAZIONE (Centrale o periferica; compreso Enti locali) ...	7
- LIBERI PROFESSIONISTI .....	0	- altro ramo, e cioè:	
- ARTISTI, GIORNALISTI .....	1	-----	
- INSEGNANTI (maestri, professori) ...	2		
- MILITARI (di carr.) o PARA-MILITARI (vigili, ecc.) .....	3	3.8 - GRADO DI ISTRUZIONE :	(24)
- RELIGIOSI .....	4	- LAUREA .....	1
- IMPIEGATI (categorie intermedie) ...	5	- UNIVERSITA', MA NON LAUREA .....	2
- OPERAI (o assimilati) .....	6	- SCUOLA MEDIA SUPERIORE CON DIPLOMA...	3
- NEGOZIANI, ESERCENTI (con negozio/ esercizio) .....	7	- SCUOLA MEDIA SUPERIORE SENZA DIPLOMA.	4
- AGENTI DI COMMERCIO (autonomi) .....	8	- SCUOLA MEDIA INFERIORE CON LICENZA ..	5
- ARTIGIANI (con azienda) .....	9	- SCUOLA MEDIA INFERIORE SENZA LICENZA.	6
- altri LAVORATORI IN PROPRIO (senza azienda) .....	(22) Y	- SCUOLA ELEMENTARE CON LICENZA .....	7
- LAVORATORI A DOMICILIO (per conto di imprese) .....	X	- SCUOLA ELEMENTARE SENZA LICENZA .....	8
- FAMILIARI COADIUVANTI (delle categorie 7-8-9-Y) .....	0	- NESSUNA SCUOLA .....	9

DATI SUL CAPOFAMIGLIA		3.9c- (Se occupato): CLASSIFICAZIONE DEL RAMO DI ATTIVITA' (dell'azienda od organizzazione per cui lavora)		(27)
3.9a- QUAL'E' LA PROFESSIONE O L'OCCUPAZIONE ATTUALE DI... (INDICARE LA PERSONA INDICATA COME CAPOFAMIGLIA AL PROSPETTO DOM. 3.2)			- AGRICOLTURA, foreste, pesca, pastorizia - INDUSTRIA MANUFATTURIERA od estrattiva (produz., trasformaz. beni) ..... - EDILIZIA ed INSTALLAZIONE IMPIANTI .. - ARTIGIANATO MANUFATTURIERO (produz., trasformaz. beni) ..... - COMMERCIO E PUBBLICI ESERCIZI ..... - TRASPORTI (FFSS e privati) e COMUNICAZIONI (Poste, Telefoni, ecc.) ..... - CREDITO (Banche), ASSICURAZIONI, gestioni finanziarie ..... - INSEGNAMENTO ..... - ALTRI SERVIZI (compreso professionali, esclusa Pubblica Amministrazione) ... - PUBBLICA AMMINISTRAZIONE (Centrale o periferica; compreso Enti locali) ... - altro ramo, e cioè:	Y X 0 1 2 3 4 5 6 7
3.9b- CLASSIFICAZIONE DELLA OCCUPAZIONE O CONDIZIONE NON PROFESSIONALE	(25)		VALUTAZIONI DELL'INTERVISTATORE	
(Se occupato):			3.10- LIVELLO DELL'ABITAZIONE	(28)
- IMPRENDITORI .....	Y		- DI LUSSO, SIGNORILE CON 5 O PIU' STANZE	1
- DIRIGENTI, ALTI FUNZIONARI .....	X		- DI LUSSO, SIGNORILE CON MENO DI 5 STANZE .....	2
- LIBERI PROFESSIONISTI .....	0		- MEDIA, DIGNITOSA CON 4 O PIU' STANZE..	3
- ARTISTI, GIORNALISTI .....	1		- MEDIA, DIGNITOSA CON MENO DI 4 STANZE.	4
- INSEGNANTI (maestri, professori) ...	2		- MEDIO-INFERIORE, MODESTA CON 3 O PIU' STANZE .....	5
- MILITARI (di carr.) o PARA-MILITARI (vigili, ecc.) .....	3		- MEDIO-INFERIORE, MODESTA CON MENO DI 3 STANZE .....	6
- RELIGIOSI .....	4		- INFERIORE, POV'RA CON 2 O PIU' STANZE.	7
- IMPIEGATI (categorie intermedie) ...	5		- INFERIORE, POVERA CON 1 SOLA STANZA ..	8
- OPERAI (o assimilati) .....	6		- TUGURIO, BARACCA, ABITAZIONE IMPROPRIA	9
- NEGOZIANTI, ESERCENTI (con negozio/ esercizio) .....	7		3.11- CLASSE SOCIO-ECONOMICA	(29)
- AGENTI DI COMMERCIO (autonomi) .....	8		- SUPERIORE .....	1
- ARTIGIANI (con azienda) .....	9		- MEDIO-SUPERIORE .....	2
- altri LAVORATORI IN PROPRIO (senza azienda) .....	(26)	Y	- MEDIA .....	3
- LAVORATORI A DOMICILIO (per conto di imprese) .....	X		- MEDIO-INFERIORE .....	4
- FAMILIARI COADIUVANTI (delle categorie 7 - 8 - 9 - Y) .....	0		- INFERIORE .....	5
- AGRICOLTORI CONDUTTORI (non dip.) ..	1		3.12- REDDITO MENSILE COMPLESSIVO DELLA FAMIGLIA	(30)
- AGRICOLTORI DIPENDENTI .....	2		- FINO A 50.000 LIRE .....	1
- FAMILIARI COADIUVANTI DI AGRICOLTORI	3		- DA 50.000 A 70.000 LIRE .....	2
- altra occupazione, e cioè:	L		- DA 70.000 A 120.000 LIRE .....	3
			- DA 120.000 A 180.000 LIRE .....	4
(Se non occupato):			- DA 180.000 A 250.000 LIRE .....	5
- STUDENTI .....	4		- DA 250.000 A 350.000 LIRE .....	6
- IN CERCA DI 1 <sup>a</sup> OCCUPAZIONE .....	5		- DA 350.000 A 500.000 LIRE .....	7
- CASALINGHE .....	6		- DA 500.000 A 750.000 LIRE .....	8
- RITIRATI DAL LAVORO (pensionati, ecc.)	7		- OLTRE 750.000 LIRE .....	9
- DISOCCUPATI (ex-occupati) .....	8		DICHIARO DI AVER RIVOLTO TUTTE LE DOMANDE DEL PRESENTE QUESTIONARIO ALLA PERSONA INDICATA IN PRIMA PAGINA, E CON LE MODALITA' INDICATE NELLE ISTRUZIONI, CHE DICHIARO DI ACCETTARE INTEGRALMENTE.	
- PROPRIETARI, REDDITIERI, BENESTANTI.	9		Firma dell'intervistatore: _____	
- altra condizione non professionale, e cioè:				