



AUDIPRESS



AUDIPRESS



AUDIPRESS



# INDAGINE SULLA LETTURA DEI PERIODICI E DEI QUOTIDIANI IN ITALIA

DEMOSKOPEA DOXA EXPLORER MAKROTEST


RILEVAZIONE: ottobre, novembre, dicembre 1996 - febbraio, marzo / aprile, maggio, giugno 1997

UNIVERSO: adulti + 14 anni (49.130.000)

CAMPIONE: 41.917 individui




# 1997 / II




VOLUME 2: QUOTIDIANI  
AUDIPRESS

AUDIPRESS


AUDIPRESS



AUDIPRESS



AUDIPRESS



AUDIPRESS

## TESTATE RILEVATE:


QUOTIDIANI: 50

SUPPLEMENTI DI QUOTIDIANI: 8


SETTIMANALI: 35

MENSILI: 78

QUATTORDICINALI: 1



AUDIPRESS




AUDIPRESS




AUDIPRESS

# SETTEMBRE 1997





# Indagine sulla lettura dei Periodici e dei Quotidiani in Italia



**Volume di sintesi**  
**Analisi lettori in un giorno medio**  
**dei singoli quotidiani**

RILEVAZIONE: ottobre, novembre, dicembre 1996  
febbraio, marzo / aprile  
maggio, giugno 1997


UNIVERSO: adulti + 14 anni (49.130.000)

CAMPIONE: 41.917 individui

## 1997/II


Settembre 1997

DEMOSKOPEA DOXA EXPLORER MAKROTEST



# Indice


	pag.
Avvertenza .....	5
Analisi dei lettori in un giorno medio .....	8
● secondo sesso/caratteri socio-demografici	
● secondo "ISPL" International Standard Poverty Line	
Duplicazioni di lettura .....	74
Contatti medi per copia .....	92
Probabilità di lettura (B/A) .....	94
Lettori cumulati .....	108
Lettori nei 7 giorni della settimana .....	114
● analisi secondo sesso e giorni di lettura	
Analisi secondo regioni .....	120
Piemonte - Val d'Aosta .....	128
Liguria .....	132
Lombardia .....	136
Trentino - Alto Adige .....	142
Veneto .....	146
Friuli - Venezia Giulia .....	152
Emilia - Romagna .....	156
Toscana .....	162
Marche .....	166
Umbria .....	170
Lazio .....	174
Abruzzi - Molise .....	180
Campania .....	184
Puglia .....	188
Basilicata .....	194
Calabria .....	198
Sicilia .....	202
Sardegna .....	208



## Avvertenza

*Il presente volume contiene l'analisi dei lettori dei singoli quotidiani.*

*Per quanto riguarda l'elenco dei Committenti, il Comitato Tecnico, gli Organismi Audipress, il Consiglio Direttivo Audipress, la nota metodologica, i limiti fiduciari delle stime e il questionario, si prega di far riferimento al volume 1 del presente rapporto di sintesi.*



# **ANALISI DEI LETTORI IN UN GIORNO MEDIO**

- **secondo sesso/caratteri socio-demografici**
- **secondo ISPL  
International Standard  
Poverty Line**

# Adulti

Lettori in un giorno medio

Analisi secondo: ● classe di età ● classe socio-economica ● titolo di studio

(valori assoluti x 1.000)

QUOTIDIANI	Totale	CLASSE DI ETÀ							CLASSE SOCIO-ECONOM.				TITOLO DI STUDIO				
		da 14 a 17 anni	da 18 a 24 anni	da 25 a 34 anni	da 35 a 44 anni	da 45 a 54 anni	da 55 a 64 anni	oltre i 64 anni	Super. Medio-super.	Media oltre 3.000	Media fino 3.000	Medio-infer. infer.	Laurea	Dipl. media super.	Lic. media infer.	Lic. elemen.	Nessun titolo
<b>POPOLAZIONE</b>	<b>49130</b>	<b>2941</b>	<b>6135</b>	<b>9072</b>	<b>7764</b>	<b>7359</b>	<b>6899</b>	<b>8959</b>	<b>6070</b>	<b>15591</b>	<b>12526</b>	<b>14942</b>	<b>2784</b>	<b>13127</b>	<b>17112</b>	<b>11899</b>	<b>4208</b>
L'ADIGE .....	170	8	20	37	30	23	27	24	26	82	47	15	9	62	61	34	4
ALTO ADIGE .....	235	13	31	49	48	43	24	28	26	140	41	27	12	77	101	42	3
L'ARENA .....	307	20	36	56	50	50	44	50	28	141	108	30	14	87	121	77	9
AVVENIRE .....	235	4	26	32	32	50	40	52	62	91	61	21	52	109	48	22	4
IL CENTRO .....	269	12	48	59	55	49	27	18	23	127	60	59	13	108	103	42	3
CORRIERE UMBRIA/VT/SI/RI/AR	217	12	30	45	43	38	25	23	24	85	47	61	12	67	95	38	6
CORRIERE DELLA SERA .....	3159	114	412	652	559	558	466	398	937	1295	617	310	571	1394	866	303	24
CORR. DELLO SPORT-STADIO ..	1719	189	327	402	316	230	170	85	176	591	448	504	49	508	876	265	21
L'ECO DI BERGAMO .....	328	17	38	77	58	57	43	39	47	135	113	32	11	92	134	76	14
LA GAZZETTA DELLO SPORT ...	3155	314	624	724	551	425	323	194	379	1373	725	678	101	971	1537	509	38
LA GAZZ. DEL MEZZOGIORNO ..	626	30	102	166	122	90	65	51	114	145	175	191	57	233	234	87	15
GAZZETTA DEL SUD .....	464	42	64	106	92	64	63	32	59	121	129	155	41	182	180	54	8
GAZZETTA DI MANTOVA .....	212	14	21	36	33	30	31	47	12	113	35	53	9	52	75	72	5
GAZZETTA DI PARMA .....	169	4	19	32	26	31	26	31	43	66	32	28	16	63	43	40	5
GAZZETTA DI REGGIO .....	85	4	7	21	14	13	16	10	18	44	7	17	7	22	36	20	0
IL GAZZETTINO .....	839	41	112	159	147	161	117	101	163	373	198	105	58	273	329	160	18
IL GIORNALE .....	1071	30	115	188	188	196	168	186	386	385	213	88	192	510	283	78	8
GIORNALE DI BRESCIA .....	334	14	43	61	66	57	53	41	49	142	82	61	9	106	116	94	8
GIORNALE DI SICILIA .....	488	34	86	100	110	75	44	40	102	98	155	134	62	185	178	56	8
IL GIORNALE DI VICENZA .....	260	12	32	61	40	59	25	31	55	120	58	27	12	66	118	60	3
IL GIORNO .....	542	19	61	90	93	122	75	83	62	260	121	99	24	152	220	132	14
ITALIA OGGI .....	132	1	12	36	42	27	8	5	49	49	25	8	38	74	19	1	0
LIBERTA' .....	153	3	16	26	26	28	24	29	19	82	32	20	15	58	41	38	2
IL MANIFESTO .....	232	9	35	53	58	41	18	17	63	103	45	21	54	115	48	13	2
IL MATTINO .....	843	62	135	205	155	137	92	56	168	219	229	227	79	315	325	114	10
IL MATTINO DI PADOVA .....	207	15	33	38	38	39	24	19	41	82	41	43	8	67	73	51	8
IL MESSAGGERO .....	1386	49	161	290	277	257	193	158	269	529	358	230	136	571	497	163	20
MESSAGGERO VENETO .....	288	10	33	57	50	60	39	38	28	151	74	34	18	78	124	64	3
LA NAZIONE .....	1041	45	126	208	172	183	141	166	183	509	186	163	73	334	390	219	25
LA NUOVA FERRARA .....	75	7	13	13	11	15	11	6	11	40	12	13	1	22	29	20	2
NUOVA GAZZETTA DI MODENA	93	4	14	19	15	20	9	12	17	46	17	12	4	31	33	23	2
LA NUOVA SARDEGNA .....	359	15	65	75	71	53	41	39	59	103	151	46	23	106	153	65	11
LA NUOVA VENEZIA .....	81	4	14	20	16	16	5	7	27	23	20	11	5	35	31	7	2
IL PICCOLO .....	217	7	24	35	30	39	32	50	36	96	31	54	16	69	98	32	2
LA PROVINCIA(CO) .....	199	7	25	43	29	42	28	24	28	107	29	35	6	59	81	52	1
LA PROVINCIA (CR) .....	135	7	17	25	24	25	15	22	17	73	26	19	6	39	54	33	3
LA PROVINCIA PAVESE .....	146	5	19	22	22	19	29	31	22	64	43	17	10	33	48	49	7
QUOTIDIANO(LE/BR/TA) .....	189	17	30	42	45	31	12	11	19	36	61	73	13	67	85	20	4
LA REPUBBLICA .....	3086	124	385	640	700	624	342	273	960	1226	619	281	662	1437	744	217	25
IL RESTO DEL CARLINO .....	1155	39	124	220	199	184	196	193	219	481	239	216	94	382	401	243	35
IL SECOLO XIX .....	612	20	79	111	102	105	90	106	121	217	180	94	44	231	233	93	11
LA SICILIA .....	435	28	69	100	86	68	46	38	65	74	178	117	35	170	155	61	13
IL SOLE 24 ORE .....	1551	23	142	406	379	335	176	90	578	639	262	73	397	831	272	48	4
LA STAMPA .....	1812	88	219	341	305	335	242	280	367	775	447	223	187	656	662	281	25
IL TEMPO .....	495	16	54	97	99	77	79	72	131	164	111	88	76	214	138	55	12
IL TIRRENO .....	616	24	74	125	126	105	70	92	94	265	134	122	40	191	224	140	21
LA TRIBUNA DI TREVISO .....	124	5	20	25	23	19	19	13	16	69	18	21	4	42	44	29	4
TUTTOSPORT .....	780	76	153	160	116	132	102	40	89	316	186	189	13	210	412	130	14
L'UNIONE SARDA .....	368	16	56	71	73	56	39	56	32	99	119	117	15	90	176	73	14
L'UNITA' .....	755	20	83	126	147	153	114	111	149	297	157	152	90	272	229	131	32
<b>ULTIMO LUNEDI'</b>																	
CORR. DELLO SPORT-STADIO ..	3012	333	570	685	528	419	311	167	317	1010	812	873	113	910	1503	443	43
LA GAZZETTA DELLO SPORT ...	5481	603	1047	1273	946	729	556	327	662	2367	1290	1162	198	1749	2630	839	65
TUTTOSPORT .....	1408	141	255	295	230	228	181	78	159	567	346	337	32	418	720	221	17
<b>GIORNO MEDIO ESCL. LUNEDI'</b>																	
CORR. DELLO SPORT-STADIO ...	1503	165	286	355	281	198	147	72	152	521	387	443	39	441	771	235	17
LA GAZZETTA DELLO SPORT ...	2768	266	553	632	486	375	285	172	332	1207	631	598	85	841	1354	454	33
TUTTOSPORT .....	675	66	136	138	97	116	89	34	78	274	160	164	10	175	360	115	14
<b>SUPPLEMENTI</b>																	
D LA REPUBBLICA DELLE DONNE..	1604	98	300	359	349	271	149	78	522	628	328	126	330	800	385	77	12
DIARIO DELLA SETTIMANA .....	225	9	29	59	48	42	18	20	63	99	41	22	36	111	62	16	0
LA GAZZETTA SPORT MAGAZINE ..	1865	278	465	418	272	207	143	82	271	822	421	351	52	626	962	209	17
IO DONNA .....	1899	128	341	453	326	273	220	158	598	796	370	135	307	929	536	119	9
SETTE .....	2605	136	408	603	463	389	323	284	825	1063	514	204	458	1254	702	184	7
SPECCHIO DELLA STAMPA .....	1398	134	268	307	258	215	119	97	384	588	330	96	190	629	489	87	3
TV SETTE .....	2493	196	410	560	379	361	308	279	699	1046	518	231	370	1134	775	201	14
IL VENERDI' .....	3653	187	546	835	811	635	359	281	1100	1427	829	297	709	1817	903	210	15

Lettori in un giorno medio

Analisi secondo: ● classe di età ● classe socio-economica ● titolo di studio

(percentuali di composizione)

QUOTIDIANI	Totale	CLASSE DI ETÀ							CLASSE SOCIO-ECONOM.				TITOLO DI STUDIO				
		da 14 a 17 anni	da 18 a 24 anni	da 25 a 34 anni	da 35 a 44 anni	da 45 a 54 anni	da 55 a 64 anni	oltre i 64 anni	Super. Medio-super.	Media oltre 3.000	Media fino 3.000	Medio-infer. infer.	Laurea	Dipl. media super.	Lic. media infer.	Lic. elemen.	Nessun titolo
<b>POPOLAZIONE</b>	<b>100.0</b>	<b>6.0</b>	<b>12.5</b>	<b>18.5</b>	<b>15.8</b>	<b>15.0</b>	<b>14.0</b>	<b>18.2</b>	<b>12.4</b>	<b>31.7</b>	<b>25.5</b>	<b>30.4</b>	<b>5.7</b>	<b>26.7</b>	<b>34.8</b>	<b>24.2</b>	<b>8.6</b>
L'ADIGE	100.0	4.6	11.7	22.0	17.8	13.6	16.0	14.2	15.2	48.2	27.5	9.0	5.3	36.5	35.7	20.1	2.4
ALTO ADIGE	100.0	5.4	13.0	20.9	20.5	18.2	10.1	11.9	11.2	59.7	17.5	11.6	5.0	32.9	42.9	18.1	1.1
L'ARENA	100.0	6.5	11.6	18.3	16.3	16.4	14.4	16.4	9.1	46.0	35.0	9.9	4.5	28.3	39.3	25.1	2.8
AVVENIRE	100.0	1.8	11.1	13.4	13.7	21.3	16.9	21.9	26.2	38.9	25.8	9.1	22.0	46.4	20.3	9.4	1.9
IL CENTRO	100.0	4.3	18.0	22.0	20.5	18.3	10.1	6.7	8.5	47.2	22.3	22.0	4.8	40.1	38.3	15.6	1.3
CORRIERE UMBRIA/VT/SI/RI/AR	100.0	5.6	13.9	20.9	20.0	17.4	11.4	10.7	10.9	39.2	21.7	28.1	5.3	30.9	43.8	17.3	2.7
CORRIERE DELLA SERA	100.0	3.6	13.0	20.6	17.7	17.7	14.7	12.6	29.7	41.0	19.5	9.8	18.1	44.1	27.4	9.6	0.8
CORR. DELLO SPORT-STADIO	100.0	11.0	19.0	23.4	18.4	13.4	9.9	5.0	10.2	34.4	26.1	29.3	2.9	29.5	50.9	15.4	1.2
L'ECO DI BERGAMO	100.0	5.2	11.5	23.3	17.5	17.3	13.2	11.9	14.4	41.3	34.6	9.7	3.4	28.0	41.0	23.3	4.3
LA GAZZETTA DELLO SPORT	100.0	9.9	19.8	22.9	17.5	13.5	10.2	6.2	12.0	43.5	23.0	21.5	3.2	30.8	48.7	16.1	1.2
LA GAZZ. DEL MEZZOGIORNO	100.0	4.7	16.3	26.5	19.5	14.4	10.3	8.1	18.2	23.2	28.0	30.6	9.1	37.2	37.4	13.9	2.4
GAZZETTA DEL SUD	100.0	9.1	13.8	22.9	19.9	13.9	13.5	7.0	12.7	26.0	27.8	33.5	8.8	39.1	38.7	11.6	1.8
GAZZETTA DI MANTOVA	100.0	6.8	9.8	17.2	15.7	14.0	14.4	22.1	5.5	53.2	16.2	25.0	4.4	24.4	35.1	34.0	2.1
GAZZETTA DI PARMA	100.0	2.4	11.1	18.9	15.3	18.4	15.3	18.5	25.5	38.8	18.9	16.7	9.8	37.4	25.7	23.9	3.2
GAZZETTA DI REGGIO	100.0	4.4	8.6	24.9	16.7	15.3	18.3	11.9	20.8	51.6	7.7	19.9	8.2	25.8	42.2	23.3	0.5
IL GAZZETTINO	100.0	4.9	13.3	19.0	17.5	19.2	14.0	12.1	19.5	44.4	23.6	12.5	6.9	32.6	39.2	19.1	2.2
IL GIORNALE	100.0	2.8	10.8	17.6	17.5	18.3	15.7	17.4	36.0	35.9	19.9	8.2	18.0	47.6	26.4	7.3	0.7
GIORNALE DI BRESCIA	100.0	4.1	13.0	18.2	19.7	17.0	15.7	12.3	14.7	42.5	24.5	18.3	2.8	31.7	34.8	28.2	2.5
GIORNALE DI SICILIA	100.0	7.0	17.6	20.4	22.5	15.4	9.0	8.2	20.8	20.1	31.8	27.4	12.6	37.8	36.4	11.4	1.7
IL GIORNALE DI VICENZA	100.0	4.7	12.2	23.7	15.2	22.6	9.6	12.0	21.3	46.1	22.3	10.3	4.7	25.4	45.6	23.1	1.1
IL GIORNO	100.0	3.5	11.2	16.6	17.1	22.4	13.8	15.3	11.4	48.0	22.3	18.3	4.4	28.1	40.6	24.3	2.5
ITALIA OGGI	100.0	0.6	9.4	27.0	32.1	20.8	6.4	3.7	37.1	37.4	19.2	6.3	29.1	55.7	14.6	0.7	0.0
LIBERTA'	100.0	2.2	10.3	17.2	17.1	18.6	15.8	18.8	12.3	53.9	20.8	13.0	9.7	37.8	26.6	24.7	1.2
IL MANIFESTO	100.0	4.0	15.3	23.0	25.1	17.5	7.9	7.2	27.0	44.4	19.4	9.1	23.2	49.7	20.7	5.8	0.7
IL MATTINO	100.0	7.3	16.1	24.3	18.4	16.3	10.9	6.6	20.0	26.0	27.2	26.9	9.3	37.4	38.5	13.6	1.2
IL MATTINO DI PADOVA	100.0	7.1	16.2	18.6	18.2	19.1	11.5	9.2	19.7	39.7	19.8	20.8	3.9	32.5	35.3	24.6	3.7
IL MESSAGGERO	100.0	3.5	11.6	21.0	20.0	18.6	13.9	11.4	19.4	38.1	25.8	16.6	9.8	41.2	35.8	11.7	1.4
MESSAGGERO VENETO	100.0	3.6	11.5	19.8	17.4	20.9	13.7	13.0	9.8	52.4	25.9	11.9	6.4	26.9	43.2	22.3	1.1
LA NAZIONE	100.0	4.4	12.1	20.0	16.5	17.6	13.6	16.0	17.5	48.9	17.9	15.7	7.0	32.1	37.5	21.0	2.4
LA NUOVA FERRARA	100.0	8.8	16.6	16.9	14.9	19.5	15.0	8.2	14.2	53.1	15.7	17.0	1.9	29.3	38.7	27.1	3.0
NUOVA GAZZETTA DI MODENA	100.0	3.9	15.1	21.0	16.4	21.5	9.5	12.6	17.8	50.0	18.8	13.3	4.1	33.1	35.8	24.3	2.6
LA NUOVA SARDEGNA	100.0	4.1	18.2	20.8	19.7	14.8	11.4	11.0	16.4	28.7	42.1	12.9	6.3	29.6	42.7	18.2	3.2
LA NUOVA VENEZIA	100.0	4.7	16.8	24.3	20.1	19.6	6.1	8.4	33.2	28.7	24.4	13.7	6.5	43.7	38.7	9.2	1.9
IL PICCOLO	100.0	3.3	10.9	16.0	14.0	18.0	14.7	23.1	16.7	44.2	14.1	25.1	7.5	31.6	45.1	14.7	1.1
LA PROVINCIA(CO)	100.0	3.4	12.7	21.8	14.5	21.3	14.1	12.1	14.0	54.1	14.5	17.4	2.9	29.5	40.7	26.1	0.8
LA PROVINCIA (CR)	100.0	5.5	12.4	18.4	17.5	18.4	11.4	16.4	12.6	53.8	19.2	14.4	4.5	28.8	40.2	24.3	2.2
LA PROVINCIA PAVESE	100.0	3.1	13.1	15.1	14.9	12.9	19.5	21.5	15.3	43.5	29.7	11.5	7.0	22.3	32.8	33.3	4.6
QUOTIDIANO(LE/BR/TA)	100.0	8.8	16.1	22.1	24.0	16.3	6.5	6.1	10.0	18.9	32.1	38.9	6.6	35.5	44.9	10.7	2.3
LA REPUBBLICA	100.0	4.0	12.5	20.7	22.7	20.2	11.1	8.8	31.1	39.7	20.0	9.1	21.5	46.6	24.1	7.0	0.8
IL RESTO DEL CARLINO	100.0	3.4	10.8	19.0	17.2	16.0	16.9	16.7	18.9	41.7	20.7	18.7	8.2	33.1	34.7	21.1	3.0
IL SECOLO XIX	100.0	3.2	13.0	18.2	16.6	17.2	14.6	17.3	19.8	35.4	29.5	15.4	7.2	37.7	38.1	15.2	1.7
LA SICILIA	100.0	6.4	15.9	23.1	19.7	15.6	10.5	8.8	15.1	17.0	40.9	27.0	8.1	39.0	35.7	14.1	3.1
IL SOLE 24 ORE	100.0	1.5	9.2	26.2	24.4	21.6	11.3	5.8	37.2	41.2	16.9	4.7	25.6	53.6	17.5	3.1	0.2
LA STAMPA	100.0	4.9	12.1	18.8	16.8	18.5	13.4	15.4	20.3	42.8	24.6	12.3	10.3	36.2	36.6	15.5	1.4
IL TEMPO	100.0	3.3	10.8	19.7	20.0	15.6	15.9	14.6	26.5	33.2	22.4	17.9	15.3	43.2	27.9	11.1	2.5
IL TIRRENO	100.0	3.9	12.0	20.3	20.5	17.1	11.3	14.9	15.3	43.1	21.8	19.8	6.5	31.1	36.4	22.7	3.4
LA TRIBUNA DI TREVISO	100.0	3.7	16.6	20.3	18.9	15.1	15.1	10.3	13.0	55.5	14.3	17.2	3.6	34.3	35.2	23.5	3.5
TUTTOSPORT	100.0	9.8	19.6	20.5	14.9	16.9	13.1	5.1	11.5	40.5	23.9	24.2	1.7	26.9	52.8	16.7	1.9
L'UNIONE SARDA	100.0	4.4	15.3	19.4	19.8	15.2	10.6	15.3	8.8	27.0	32.4	31.8	4.2	24.5	47.8	19.7	3.8
L'UNITA'	100.0	2.6	11.0	16.7	19.5	20.3	15.1	14.7	19.7	39.4	20.8	20.1	12.0	36.1	30.3	17.4	4.2
<b>ULTIMO LUNEDI'</b>																	
CORR. DELLO SPORT-STADIO	100.0	11.0	18.9	22.7	17.5	13.9	10.3	5.5	10.5	33.5	27.0	29.0	3.8	30.2	49.9	14.7	1.4
LA GAZZETTA DELLO SPORT	100.0	11.0	19.1	23.2	17.3	13.3	10.1	6.0	12.1	43.2	23.5	21.2	3.6	31.9	48.0	15.3	1.2
TUTTOSPORT	100.0	10.0	18.1	20.9	16.4	16.2	12.9	5.6	11.3	40.3	24.5	23.9	2.3	29.7	51.1	15.7	1.2
<b>GIORNO MEDIO ESCL. LUNEDI'</b>																	
CORR. DELLO SPORT-STADIO	100.0	10.9	19.1	23.6	18.7	13.2	9.8	4.8	10.1	34.6	25.8	29.5	2.6	29.3	51.3	15.7	1.2
LA GAZZETTA DELLO SPORT	100.0	9.6	20.0	22.8	17.5	13.5	10.3	6.2	12.0	43.6	22.8	21.6	3.1	30.4	48.9	16.4	1.2
TUTTOSPORT	100.0	9.7	20.1	20.4	14.4	17.2	13.2	5.0	11.5	40.5	23.6	24.3	1.5	26.0	53.4	17.1	2.1
<b>SUPPLEMENTI</b>																	
D LA REPUBBLICA DELLE DONNE	100.0	6.1	18.7	22.4	21.8	16.9	9.3	4.9	32.5	39.2	20.4	7.9	20.6	49.9	24.0	4.8	0.8
DIARIO DELLA SETTIMANA	100.0	4.2	13.0	26.2	21.2	18.7	7.9	8.7	28.2	43.8	18.2	9.8	16.0	49.3	27.5	7.2	0.0
LA GAZZETTA SPORT MAGAZINE	100.0	14.9	24.9	22.4	14.6	11.1	7.6	4.4	14.5	44.1	22.6	18.8	2.8	33.6	51.6	11.2	0.9
IO DONNA	100.0	6.7	18.0	23.9	17.2	14.4	11.6	8.3	31.5	41.9	19.5	7.1	16.1	48.9	28.2	6.2	0.5
SETTE	100.0	5.2	15.6	23.1	17.8	14.9	12.4	10.9	31.7	40.8	19.7	7.8	17.6	48.2	27.0	7.1	0.3

# Adulti

Lettori in un giorno medio

Analisi secondo: ● categoria socio-professionale

(valori assoluti x 1.000)

CATEGORIA	Totale	Ceti				Intellettuali		Operai			Pensionati e altri		CASALINGHE DI FAMIGLIE			
		super. A	Fascia alta B1	Fascia bassa B2	Agri-coltori B3	Docenti C1	Studenti C2	Fascia alta D1	Fascia bassa D2	Braccianti D3	Fascia alta F1	Fascia bassa F2	Fascia non operale alta E1	Fascia non operale bassa E2	Fascia operale alta E3	Fascia operale bassa E4
<b>POPOLAZIONE</b>	<b>49130</b>	<b>1860</b>	<b>6718</b>	<b>3178</b>	<b>697</b>	<b>1300</b>	<b>5828</b>	<b>3454</b>	<b>3327</b>	<b>461</b>	<b>4136</b>	<b>9696</b>	<b>1911</b>	<b>4163</b>	<b>520</b>	<b>1880</b>
L'ADIGE.....	170	8	33	9	2	7	20	18	12	0	18	21	8	8	2	4
ALTO ADIGE.....	235	12	62	8	3	11	23	36	12	0	21	23	10	9	2	3
L'ARENA.....	307	8	71	22	8	6	32	26	28	0	31	47	12	12	1	4
AVVENIRE.....	235	18	38	30	2	24	27	7	3	0	42	24	7	10	1	2
IL CENTRO.....	269	13	72	24	3	8	40	27	28	0	14	23	5	10	0	1
CORRIERE UMBRIA/VT/SI/RI/AR	217	11	40	21	0	7	28	28	19	0	22	23	6	7	2	2
CORRIERE DELLA SERA.....	3159	358	728	182	18	165	459	146	126	3	387	297	162	93	9	25
CORR. DELLO SPORT-STADIO ..	1719	66	295	209	17	19	318	179	209	8	112	224	16	25	4	17
L'ECO DI BERGAMO.....	328	18	51	26	5	9	35	40	32	0	27	46	8	18	4	7
LA GAZZETTA DELLO SPORT ...	3155	123	680	243	31	37	565	426	336	22	245	361	30	31	8	18
LA GAZZ. DEL MEZZOGIORNO ..	626	36	94	100	9	28	87	31	61	13	34	85	18	21	2	7
GAZZETTA DEL SUD.....	464	21	73	78	1	25	77	3	41	2	27	78	9	19	0	10
GAZZETTA DI MANTOVA.....	212	9	43	9	4	5	22	19	9	0	33	28	14	11	3	5
GAZZETTA DI PARMA.....	169	16	32	9	1	5	22	14	5	0	18	26	11	5	2	2
GAZZETTA DI REGGIO.....	85	7	27	3	0	2	9	14	2	0	9	9	3	0	0	0
IL GAZZETTINO.....	839	41	191	42	14	27	100	103	54	0	86	95	40	31	5	10
IL GIORNALE.....	1071	154	232	64	13	50	129	34	30	0	155	122	55	29	0	5
GIORNALE DI BRESCIA.....	334	10	70	23	9	8	32	36	22	1	27	48	15	22	2	10
GIORNALE DI SICILIA.....	488	35	74	88	4	16	72	10	34	5	19	90	12	24	2	4
IL GIORNALE DI VICENZA.....	260	11	71	7	2	4	19	45	21	0	22	30	9	8	4	7
IL GIORNO.....	542	25	122	30	3	10	44	73	51	0	66	81	14	11	6	5
ITALIA OGGI.....	132	46	45	18	0	2	3	1	1	0	10	3	1	1	0	0
LIBERTA'.....	153	9	43	9	6	6	13	11	4	0	14	23	6	6	0	2
IL MANIFESTO.....	232	27	50	15	1	27	51	9	6	1	16	20	3	6	0	0
IL MATTINO.....	843	57	139	94	4	37	127	43	77	0	58	113	30	37	5	21
IL MATTINO DI PADOVA.....	207	14	39	8	2	4	32	29	14	0	17	19	10	14	1	4
IL MESSAGGERO.....	1386	106	303	164	6	41	170	75	85	2	129	152	62	63	5	23
MESSAGGERO VENETO.....	288	16	62	11	0	7	26	36	27	1	35	38	9	11	5	3
LA NAZIONE.....	1041	69	256	54	8	24	117	102	48	1	126	134	49	33	10	11
LA NUOVA FERRARA.....	75	2	18	5	1	1	15	8	3	1	10	6	2	2	1	0
NUOVA GAZZETTA DI MODENA	93	4	30	5	4	3	6	12	5	0	9	11	1	1	0	2
LA NUOVA SARDEGNA.....	359	15	46	30	9	18	43	22	36	1	31	62	4	27	4	12
LA NUOVA VENEZIA.....	81	1	22	9	0	5	7	11	6	0	7	7	2	2	0	2
IL PICCOLO.....	217	14	38	8	0	8	25	17	12	0	42	24	8	14	4	3
LA PROVINCIA(CO).....	199	7	49	15	1	2	18	26	6	0	32	18	15	3	2	3
LA PROVINCIA (CR).....	135	5	23	5	4	4	15	17	8	0	15	20	9	7	1	2
LA PROVINCIA PAVESE.....	146	7	33	4	2	3	16	9	7	0	19	35	3	6	0	1
QUOTIDIANO(LE/BR/TA).....	189	14	22	39	1	11	29	4	16	6	6	29	2	5	0	4
LA REPUBBLICA.....	3086	390	721	239	8	241	487	138	109	1	287	229	118	94	3	19
IL RESTO DEL CARLINO.....	1155	60	271	88	25	37	103	110	47	2	139	184	49	32	1	6
IL SECOLO XIX.....	612	33	117	57	3	11	64	36	41	0	74	85	30	46	4	12
LA SICILIA.....	435	26	58	86	3	12	58	11	40	17	13	85	2	22	0	4
IL SOLE 24 ORE.....	1551	390	535	161	10	57	122	31	22	1	128	50	28	14	1	2
LA STAMPA.....	1812	123	384	128	19	73	211	130	99	0	220	264	74	68	4	15
IL TEMPO.....	495	54	100	57	2	23	54	24	34	1	56	55	21	11	0	3
IL TIRRENO.....	616	35	137	46	8	19	64	53	41	0	61	71	21	39	4	17
LA TRIBUNA DI TREVISO.....	124	7	44	4	3	2	14	14	4	0	13	13	4	2	1	0
TUTTOSPORT.....	780	24	144	78	8	4	130	111	86	5	74	89	9	8	4	6
L'UNIONE SARDA.....	368	11	43	34	4	15	46	28	44	0	33	52	10	27	3	19
L'UNITA'.....	755	62	144	48	7	40	82	83	41	1	96	119	13	15	1	2
<b>ULTIMO LUNEDI'</b>																
CORR. DELLO SPORT-STADIO.....	3012	125	501	359	27	38	595	268	375	14	204	392	25	48	7	35
LA GAZZETTA DELLO SPORT ..	5481	226	1117	432	57	85	1134	653	527	38	418	618	54	70	19	33
TUTTOSPORT.....	1408	50	261	133	14	15	242	190	174	5	127	158	12	11	6	13
<b>GIORNO MEDIO ESCL. LUNEDI'</b>																
CORR. DELLO SPORT-STADIO.....	1503	56	261	184	15	16	272	164	182	8	96	196	14	21	4	15
LA GAZZETTA DELLO SPORT ..	2768	105	607	211	27	29	470	388	305	19	216	318	26	24	6	16
TUTTOSPORT.....	675	19	125	69	7	2	112	97	72	5	65	78	8	8	4	4
<b>SUPPLEMENTI</b>																
D LA REPUBBLICA DELLE DONNE..	1604	149	332	100	4	146	397	58	40	2	123	87	69	76	3	18
DIARIO DELLA SETTIMANA.....	225	26	61	15	1	16	34	12	6	0	23	23	7	2	0	0
LA GAZZETTA SPORT MAGAZINE ..	1865	72	350	135	14	23	505	248	161	6	131	170	17	22	1	10
IO DONNA.....	1899	188	415	97	8	124	406	80	36	1	179	118	134	83	6	24
SETTE.....	2605	281	577	161	12	145	505	112	70	3	318	187	133	78	9	14
SPECCHIO DELLA STAMPA.....	1398	97	301	110	5	89	353	60	43	0	132	100	54	37	3	14
TV SETTE.....	2493	198	514	143	9	128	544	103	72	2	315	200	129	94	11	30
IL VENERDI'.....	3653	396	797	296	17	279	699	146	108	2	304	277	148	142	12	30

Lettori in un giorno medio

Analisi secondo: ● categoria socio-professionale

(percentuali di composizione)

CATEGORIA	Totale	Ceti super.	Ceti medi			Intellettuale		Operai			Pensionati e altri		CASALINGHE DI FAMIGLIE			
		A	Fascia alta B1	Fascia bassa B2	Agri-coltori B3	Docenti C1	Studenti C2	Fascia alta D1	Fascia bassa D2	Braccianti D3	Fascia alta F1	Fascia bassa F2	Fascia alta E1	Fascia bassa E2	Fascia alta E3	Fascia bassa E4
<b>POPOLAZIONE</b>	<b>100.0</b>	<b>3.8</b>	<b>13.7</b>	<b>6.5</b>	<b>1.4</b>	<b>2.6</b>	<b>11.9</b>	<b>7.0</b>	<b>6.8</b>	<b>0.9</b>	<b>8.4</b>	<b>19.7</b>	<b>3.9</b>	<b>8.5</b>	<b>1.1</b>	<b>3.8</b>
L'ADIGE.....	100.0	4.6	19.5	5.5	1.0	4.2	11.8	10.6	7.0	0.0	10.8	12.4	4.6	4.5	1.3	2.2
ALTO ADIGE.....	100.0	5.1	26.5	3.3	1.4	4.6	9.7	15.2	4.9	0.2	8.7	9.7	4.3	4.0	0.8	1.5
L'ARENA.....	100.0	2.5	23.0	7.2	2.6	1.9	10.5	8.3	9.2	0.0	10.0	15.2	4.0	3.9	0.2	1.2
AVVENIRE.....	100.0	7.7	16.0	12.7	0.8	10.4	11.4	3.1	1.4	0.0	17.7	10.0	3.2	4.2	0.4	1.0
IL CENTRO.....	100.0	4.8	26.8	8.9	1.3	2.8	14.8	10.1	10.6	0.0	5.1	8.5	1.9	3.9	0.1	0.4
CORRIERE UMBRIA/VT/SI/RI/AR	100.0	5.0	18.6	9.5	0.2	3.1	12.7	12.9	8.9	0.1	10.2	10.8	2.8	3.1	1.1	1.0
CORRIERE DELLA SERA.....	100.0	11.3	23.1	5.8	0.6	5.2	14.5	4.6	4.0	0.1	12.3	9.4	5.1	3.0	0.3	0.8
CORR. DELLO SPORT-STADIO ..	100.0	3.8	17.2	12.2	1.0	1.1	18.5	10.4	12.2	0.5	6.5	13.0	0.9	1.5	0.2	1.0
L'ECO DI BERGAMO.....	100.0	5.4	15.4	8.0	1.6	2.9	10.8	12.3	9.7	0.0	8.4	14.0	2.6	5.6	1.2	2.3
LA GAZZETTA DELLO SPORT ...	100.0	3.9	21.5	7.7	1.0	1.2	17.9	13.5	10.7	0.7	7.8	11.4	1.0	1.0	0.3	0.6
LA GAZZ. DEL MEZZOGIORNO ..	100.0	5.8	15.1	16.0	1.4	4.5	13.8	5.0	9.8	2.0	5.5	13.6	2.8	3.3	0.3	1.1
GAZZETTA DEL SUD.....	100.0	4.6	15.7	16.7	0.3	5.4	16.7	0.7	8.8	0.5	5.8	16.7	1.9	4.1	0.0	2.2
GAZZETTA DI MANTOVA.....	100.0	4.2	20.0	4.1	2.0	2.2	10.1	9.1	4.2	0.2	15.4	13.1	6.4	5.3	1.6	2.2
GAZZETTA DI PARMA.....	100.0	9.6	19.2	5.6	0.4	3.1	12.9	8.4	2.9	0.1	10.9	15.5	6.5	2.8	1.1	0.9
GAZZETTA DI REGGIO.....	100.0	8.4	31.1	3.1	0.3	1.9	10.6	16.9	2.8	0.0	10.7	10.5	3.1	0.5	0.0	0.0
IL GAZZETTINO.....	100.0	4.9	22.8	5.0	1.6	3.2	11.9	12.3	6.5	0.1	10.2	11.3	4.8	3.6	0.6	1.2
IL GIORNALE.....	100.0	14.3	21.6	6.0	1.2	4.6	12.0	3.2	2.8	0.0	14.5	11.3	5.1	2.7	0.0	0.5
GIORNALE DI BRESCIA.....	100.0	3.0	21.1	6.9	2.7	2.3	9.5	10.8	6.5	0.3	8.1	14.3	4.4	6.4	0.7	3.0
GIORNALE DI SICILIA.....	100.0	7.2	15.1	17.9	0.8	3.4	14.7	2.1	7.0	1.1	3.8	18.4	2.4	4.9	0.3	0.9
IL GIORNALE DI VICENZA.....	100.0	4.3	27.2	2.8	0.6	1.6	7.3	17.5	8.0	0.0	8.4	11.4	3.4	3.3	1.6	2.7
IL GIORNO.....	100.0	4.6	22.4	5.5	0.5	1.9	8.1	13.5	9.5	0.0	12.2	14.9	2.5	2.1	1.2	1.0
ITALIA OGGI.....	100.0	35.1	34.4	13.6	0.1	1.6	2.3	0.9	1.0	0.0	7.2	2.4	0.4	1.0	0.0	0.0
LIBERTA'.....	100.0	5.8	28.3	6.1	3.7	4.2	8.7	7.0	2.6	0.0	9.4	14.8	3.8	4.1	0.1	1.5
IL MANIFESTO.....	100.0	11.5	21.5	6.3	0.3	11.7	22.1	4.1	2.7	0.3	7.1	8.5	1.1	2.7	0.0	0.2
IL MATTINO.....	100.0	6.8	16.5	11.2	0.5	4.4	15.1	5.1	9.1	0.1	6.9	13.4	3.5	4.4	0.6	2.5
IL MATTINO DI PADOVA.....	100.0	6.7	18.8	3.9	0.9	2.0	15.6	14.0	6.7	0.0	8.4	9.3	4.7	6.7	0.7	1.8
IL MESSAGGERO.....	100.0	7.6	21.9	11.8	0.4	2.9	12.2	5.4	6.2	0.2	9.3	11.0	4.5	4.6	0.4	1.7
MESSAGGERO VENETO.....	100.0	5.5	21.5	3.8	0.0	2.4	9.2	12.5	9.5	0.2	12.2	13.1	3.2	3.9	1.8	1.1
LA NAZIONE.....	100.0	6.6	24.6	5.2	0.8	2.3	11.2	9.8	4.6	0.1	12.1	12.8	4.7	3.2	1.0	1.1
LA NUOVA FERRARA.....	100.0	2.6	24.4	7.2	1.2	0.8	20.3	10.5	3.9	0.9	13.0	8.3	2.7	3.0	1.0	0.2
NUOVA GAZZETTA DI MODENA ..	100.0	4.0	31.9	5.4	4.0	3.3	6.7	13.1	5.8	0.0	9.5	12.3	0.7	1.2	0.2	1.7
LA NUOVA SARDEGNA.....	100.0	4.1	12.9	8.4	2.5	4.9	11.9	6.3	9.9	0.2	8.6	17.3	1.1	7.4	1.0	3.4
LA NUOVA VENEZIA.....	100.0	1.5	27.5	11.3	0.0	6.6	8.5	13.3	7.4	0.0	9.2	8.5	2.0	2.0	0.0	2.1
IL PICCOLO.....	100.0	6.5	17.4	3.9	0.1	3.9	11.4	8.0	5.6	0.0	19.2	10.9	3.9	6.3	1.8	1.3
LA PROVINCIA(CO).....	100.0	3.6	24.8	7.6	0.7	1.2	9.1	13.2	3.1	0.0	16.1	9.0	7.8	1.6	0.9	1.4
LA PROVINCIA (CR).....	100.0	3.6	16.9	3.8	3.3	2.6	10.9	12.3	6.2	0.3	10.9	14.7	6.8	5.4	0.7	1.6
LA PROVINCIA PAVESE.....	100.0	4.6	22.3	2.9	1.4	1.9	10.7	6.5	5.1	0.0	12.7	24.1	2.3	4.4	0.2	0.9
QUOTIDIANO(LE/BR/TA).....	100.0	7.4	11.7	20.7	0.4	5.9	15.5	2.0	8.3	3.2	3.2	15.5	1.3	2.7	0.1	2.0
LA REPUBBLICA.....	100.0	12.6	23.4	7.7	0.3	7.8	15.8	4.5	3.5	0.0	9.3	7.4	3.8	3.0	0.1	0.6
IL RESTO DEL CARLINO.....	100.0	5.2	23.5	7.7	2.2	3.2	9.0	9.5	4.0	0.2	12.1	15.9	4.2	2.8	0.1	0.5
IL SECOLO XIX.....	100.0	5.4	19.2	9.2	0.5	1.7	10.5	5.8	6.8	0.0	12.0	13.9	4.9	7.5	0.6	2.0
LA SICILIA.....	100.0	5.9	13.3	19.7	0.7	2.7	13.2	2.4	9.2	3.8	3.0	19.6	0.4	5.1	0.0	0.9
IL SOLE 24 ORE.....	100.0	25.1	34.5	10.4	0.7	3.7	7.9	2.0	1.4	0.0	8.3	3.2	1.8	0.9	0.0	0.1
LA STAMPA.....	100.0	6.8	21.2	7.0	1.1	4.0	11.7	7.2	5.5	0.0	12.2	14.6	4.1	3.7	0.2	0.8
IL TEMPO.....	100.0	10.8	20.2	11.5	0.4	4.7	11.0	4.8	6.9	0.2	11.3	11.0	4.3	2.2	0.1	0.6
IL TIRRENO.....	100.0	5.7	22.2	7.5	1.2	3.0	10.4	8.7	6.6	0.0	9.9	11.5	3.4	6.4	0.6	2.7
LA TRIBUNA DI TREVISO.....	100.0	5.8	35.5	3.2	2.3	1.3	11.2	11.0	3.4	0.0	10.2	10.2	3.2	1.4	1.1	0.3
TUTTOSPORT.....	100.0	3.0	18.5	10.0	1.1	0.5	16.7	14.2	11.1	0.7	9.5	11.4	1.1	1.0	0.5	0.7
L'UNIONE SARDA.....	100.0	3.0	11.6	9.2	1.0	4.0	12.5	7.7	12.0	0.0	9.0	14.1	2.6	7.3	0.9	5.0
L'UNITA'.....	100.0	8.3	19.1	6.3	0.9	5.3	10.8	11.0	5.5	0.2	12.7	15.7	1.7	2.0	0.2	0.3
<b>ULTIMO LUNEDI'</b>																
CORR. DELLO SPORT-STADIO.....	100.0	4.1	16.6	11.9	0.9	1.3	19.7	8.9	12.5	0.5	6.8	13.0	0.8	1.6	0.2	1.2
LA GAZZETTA DELLO SPORT ...	100.0	4.1	20.4	7.9	1.0	1.6	20.7	11.9	9.6	0.7	7.6	11.3	1.0	1.3	0.3	0.6
TUTTOSPORT.....	100.0	3.5	18.6	9.4	1.0	1.1	17.2	13.5	12.3	0.3	9.0	11.2	0.8	0.8	0.4	0.9
<b>GIORNO MEDIO ESCL. LUNEDI'</b>																
CORR. DELLO SPORT-STADIO.....	100.0	3.8	17.4	12.3	1.0	1.1	18.1	10.9	12.1	0.5	6.4	13.0	0.9	1.4	0.2	1.0
LA GAZZETTA DELLO SPORT ...	100.0	3.8	21.9	7.6	1.0	1.1	17.0	14.0	11.0	0.7	7.8	11.5	0.9	0.9	0.2	0.6
TUTTOSPORT.....	100.0	2.8	18.5	10.2	1.1	0.3	16.6	14.4	10.6	0.8	9.7	11.5	1.2	1.1	0.6	0.6
<b>SUPPLEMENTI</b>																
D LA REPUBBLICA DELLE DONNE ..	100.0	9.3	20.7	6.3	0.2	9.1	24.7	3.6	2.5	0.1	7.7	5.5	4.3	4.7	0.2	1.1
DIARIO DELLA SETTIMANA.....	100.0	11.4	26.9	6.7	0.6	7.0	15.0	5.5	2.8	0.0	10.2	10.0	3.0	0.9	0.0	0.0
LA GAZZETTA SPORT MAGAZINE ..	100.0	3.8	18.8	7.3	0.7	1.3	27.1	13.3	8.6	0.3	7.0	9.1	0.9	1.2	0.1	0.5
IO DONNA.....	100.0	9.9	21.9	5.1	0.4	6.5	21.4	4.2	1.9	0.0	9.4	6.2	7.1	4.4	0.3	1.3
SETTE.....	100.0	10.8	22.2	6.2	0.4	5.6	19.4	4.3	2.7	0.1	12.2	7.2	5.1	3.0	0.3	0.5
SPECCHIO DELLA STAMPA.....	100.0	6.9	21.5	7.9	0.4	6.4	25.3	4.3	3.1	0.0	9.5	7.2	3.9	2.6	0.2	1.0
TV SETTE.....	100.0	7.9	20.6	5.7	0.4	5.1	21.8	4.1	2.9	0.1	12.7	8.0	5.2	3.8	0.4	1.2
IL VENERDI'.....	100.0	10.8	21.8	8.1	0.5	7.6	19.1	4.0	3.0	0.1	8.3	7.6	4.1	3.9	0.3	0.8

# Adulti

Lettori in un giorno medio

Analisi secondo: ● ampiezza dei centri ● comuni ● presenza bambini e/o ragazzi

(valori assoluti x 1.000)

## QUOTIDIANI

QUOTIDIANI	Totale	AMPIEZZA DEI CENTRI					COMUNI		PRESENZA BAMBINI E/O RAGAZZI						
		fino a 10000 abit.	da 10000 a 30000 abit.	da 30000 a 100000 abit.	da 100000 a 250000 abit.	oltre 250000 abit.	capoluoghi	non capoluoghi	Totale "si"	da 0 a 2 anni	da 3 a 4 anni	da 5 a 7 anni	Totale fino 7 anni	da 8 a 13 anni	Totale "no"
<b>POPOLAZIONE</b>	<b>49130</b>	<b>16311</b>	<b>10582</b>	<b>9931</b>	<b>4196</b>	<b>8109</b>	<b>15221</b>	<b>33908</b>	<b>13296</b>	<b>3107</b>	<b>2417</b>	<b>3919</b>	<b>7832</b>	<b>7919</b>	<b>35834</b>
L'ADIGE.....	170	85	15	17	52	1	56	115	44	13	9	12	28	24	127
ALTO ADIGE.....	235	109	32	66	27	2	74	161	63	17	9	20	36	36	172
L'ARENA.....	307	110	88	1	1	107	108	199	72	21	16	25	52	40	235
AVVENIRE.....	235	75	65	34	18	44	72	164	48	9	11	18	30	29	187
IL CENTRO.....	269	105	59	72	31	1	76	193	76	18	19	23	45	44	193
CORRIERE UMBRIA/VT/SI/RI/AR	217	59	45	60	51	2	69	147	66	12	11	19	36	40	150
CORRIERE DELLA SERA.....	3159	745	573	574	329	937	1422	1737	736	151	120	204	407	449	2423
CORR. DELLO SPORT-STADIO ..	1719	442	331	390	155	401	636	1083	563	121	84	160	308	357	1156
L'ECO DI BERGAMO.....	328	235	41	2	49	1	50	278	93	19	16	21	49	53	235
LA GAZZETTA DELLO SPORT ..	3155	1128	722	625	327	353	880	2276	880	200	129	240	487	524	2275
LA GAZZ. DEL MEZZOGIORNO ..	626	96	172	198	54	106	186	440	212	65	38	60	131	131	413
GAZZETTA DEL SUD.....	464	160	70	99	134	2	179	285	186	35	40	63	108	114	279
GAZZETTA DI MANTOVA.....	212	139	40	32	0	1	33	179	44	9	6	18	29	23	168
GAZZETTA DI PARMA.....	169	56	26	0	87	0	87	82	29	5	6	10	19	16	140
GAZZETTA DI REGGIO.....	85	34	19	1	30	0	31	54	15	2	1	4	7	11	70
IL GAZZETTINO.....	839	291	241	117	53	136	267	572	199	42	35	55	112	121	640
IL GIORNALE.....	1071	282	193	205	136	256	464	608	241	51	44	73	139	146	830
GIORNALE DI BRESCIA.....	334	163	92	1	78	0	78	256	76	17	10	22	39	45	258
GIORNALE DI SICILIA.....	488	83	104	102	12	188	230	259	190	36	30	60	107	131	298
IL GIORNALE DI VICENZA.....	260	123	60	28	49	0	50	210	68	16	8	16	35	41	192
IL GIORNO.....	542	187	132	111	27	85	122	419	123	24	22	33	67	72	419
ITALIA OGGI.....	132	43	24	24	17	25	52	80	39	6	8	11	22	23	94
LIBERTA'.....	153	70	20	0	63	1	63	89	24	4	5	7	12	15	129
IL MANIFESTO.....	232	32	47	47	26	80	125	106	56	14	13	16	35	31	175
IL MATTINO.....	843	158	148	270	51	216	285	558	303	63	58	95	177	189	539
IL MATTINO DI PADOVA.....	207	88	58	1	58	1	59	147	44	11	11	6	25	26	163
IL MESSAGGERO.....	1386	203	141	233	57	752	868	518	368	78	72	107	211	219	1018
MESSAGGERO VENETO.....	288	174	47	62	3	1	66	221	60	14	9	16	34	36	227
LA NAZIONE.....	1041	237	234	278	130	162	420	621	278	67	40	74	157	158	763
LA NUOVA FERRARA.....	75	20	28	1	27	0	27	48	13	2	1	3	5	9	62
NUOVA GAZZETTA DI MODENA ..	93	14	34	17	29	0	30	63	18	2	6	5	10	9	75
LA NUOVA SARDEGNA.....	359	155	66	71	66	1	99	260	116	35	23	42	81	64	243
LA NUOVA VENEZIA.....	81	5	26	14	1	35	36	44	20	6	5	2	13	12	61
IL PICCOLO.....	217	40	27	21	128	1	150	66	38	11	9	11	25	18	178
LA PROVINCIA(CO).....	199	132	14	51	1	2	43	155	45	8	9	13	23	31	153
LA PROVINCIA (CR).....	135	79	1	53	0	1	45	90	28	5	8	10	18	14	107
LA PROVINCIA PAVESE.....	146	86	8	51	0	2	34	112	17	4	2	3	7	12	129
QUOTIDIANO(LE/BR/TA).....	189	46	61	51	31	0	52	136	82	16	16	26	51	54	106
LA REPUBBLICA.....	3086	656	508	561	308	1052	1548	1538	875	198	143	269	507	504	2211
IL RESTO DEL CARLINO.....	1155	276	253	201	276	148	476	679	250	57	37	81	156	137	905
IL SECOLO XIX.....	612	133	112	30	31	306	362	250	144	34	19	31	72	89	469
LA SICILIA.....	435	75	147	97	30	86	141	294	171	33	25	61	90	119	264
IL SOLE 24 ORE.....	1551	435	273	301	181	361	648	903	481	117	91	152	297	261	1070
LA STAMPA.....	1812	609	289	380	68	465	723	1088	425	93	64	112	236	251	1387
IL TEMPO.....	495	128	66	110	21	170	239	256	131	33	28	34	76	81	363
IL TIRRENO.....	616	110	151	230	121	4	230	386	184	33	33	46	99	110	431
LA TRIBUNA DI TREVISO.....	124	51	47	24	2	0	21	102	31	4	5	12	18	17	93
TUTTOSPORT.....	780	275	183	149	59	114	219	561	217	43	28	50	108	144	563
L'UNIONE SARDA.....	368	150	64	75	78	1	102	266	117	28	14	45	69	68	251
L'UNITA'.....	755	215	166	117	87	169	291	463	182	41	31	48	100	112	573
<b>ULTIMO LUNEDI'</b>															
CORR. DELLO SPORT-STADIO ..	3012	716	592	673	289	742	1189	1822	979	206	134	281	532	625	2033
LA GAZZETTA DELLO SPORT ..	5481	1948	1205	1096	574	659	1604	3877	1605	365	238	432	892	954	3876
TUTTOSPORT.....	1408	459	321	285	117	226	431	977	426	81	51	116	223	281	982
<b>GIORNO MEDIO ESCL. LUNEDI'</b>															
CORR. DELLO SPORT-STADIO ..	1503	397	288	342	133	344	544	960	494	106	76	140	271	312	1010
LA GAZZETTA DELLO SPORT ..	2768	991	641	547	286	302	759	2009	760	173	111	208	419	452	2008
TUTTOSPORT.....	675	245	160	127	49	95	184	491	183	37	24	39	88	121	493
<b>SUPPLEMENTI</b>															
D LA REPUBBLICA DELLE DONNE..	1604	312	262	309	171	550	808	796	476	110	81	155	291	257	1128
DIARIO DELLA SETTIMANA.....	225	60	26	44	27	69	110	115	72	16	19	26	45	36	154
LA GAZZETTA SPORT MAGAZINE ..	1865	629	410	357	187	283	585	1280	489	87	64	123	237	326	1377
IO DONNA.....	1899	412	335	340	233	579	889	1010	489	90	84	128	268	296	1410
SETTE.....	2605	599	427	474	285	821	1221	1384	605	144	87	180	343	372	2000
SPECCHIO DELLA STAMPA.....	1398	354	235	313	127	370	608	790	398	88	62	104	216	244	1001
TV SETTE.....	2493	550	401	478	271	794	1180	1314	606	142	80	178	339	360	1887
IL VENERDI'.....	3653	785	578	680	397	1214	1842	1811	1040	255	184	340	645	585	2613

Lettori in un giorno medio

Analisi secondo: ● **ampiezza dei centri** ● **comuni** ● **presenza bambini e/o ragazzi** (percentuali di composizione)

QUOTIDIANI	Totale	AMPIEZZA DEI CENTRI					COMUNI		PRESENZA BAMBINI E/O RAGAZZI						
		fino a 10000 ab.	da 10000 a 30000 ab.	da 30000 a 100000 ab.	da 100000 a 250000 ab.	oltre 250000 ab.	capoluoghi	non capoluoghi	Totale "si"	da 0 a 2 anni	da 3 a 4 anni	da 5 a 7 anni	Totale fino 7 anni	da 8 a 13 anni	Totale "no"
<b>POPOLAZIONE</b>	<b>100.0</b>	<b>33.2</b>	<b>21.5</b>	<b>20.2</b>	<b>8.5</b>	<b>16.5</b>	<b>31.0</b>	<b>69.0</b>	<b>27.1</b>	<b>6.3</b>	<b>4.9</b>	<b>8.0</b>	<b>15.9</b>	<b>16.1</b>	<b>72.9</b>
L'ADIGE.....	100.0	49.9	8.7	10.0	30.8	0.6	32.6	67.4	25.7	7.5	5.3	6.9	16.4	13.9	74.3
ALTO ADIGE.....	100.0	46.2	13.5	27.9	11.6	0.8	31.5	68.5	26.7	7.2	4.0	8.6	15.5	15.4	73.3
L'ARENA.....	100.0	35.9	28.7	0.3	0.4	34.7	35.2	64.8	23.6	6.9	5.3	8.2	16.9	13.1	76.4
AVVENIRE.....	100.0	32.0	27.5	14.5	7.5	18.6	30.4	69.6	20.5	3.9	4.8	7.6	12.9	12.2	79.5
IL CENTRO.....	100.0	39.2	21.9	26.9	11.6	0.5	28.4	71.6	28.2	6.7	7.2	8.6	16.8	16.3	71.8
CORRIERE UMBRIA/VT/SI/RI/AR.....	100.0	27.2	20.8	27.5	23.5	1.0	32.0	68.0	30.6	5.5	5.1	8.8	16.4	18.6	69.4
CORRIERE DELLA SERA.....	100.0	23.6	18.1	18.2	10.4	29.7	45.0	55.0	23.3	4.8	3.8	6.5	12.9	14.2	76.7
CORR. DELLO SPORT-STADIO.....	100.0	25.7	19.3	22.7	9.0	23.3	37.0	63.0	32.8	7.0	4.9	9.3	17.9	20.7	67.2
L'ECO DI BERGAMO.....	100.0	71.8	12.6	0.5	14.8	0.4	15.1	84.9	28.4	5.7	4.8	6.5	15.0	16.3	71.6
LA GAZZETTA DELLO SPORT.....	100.0	35.7	22.9	19.8	10.4	11.2	27.9	72.1	27.9	6.3	4.1	7.6	15.4	16.6	72.1
LA GAZZ. DEL MEZZOGIORNO.....	100.0	15.3	27.5	31.7	8.6	16.9	29.7	70.3	33.9	10.4	6.1	9.6	21.0	20.9	66.1
GAZZETTA DEL SUD.....	100.0	34.4	15.1	21.3	28.9	0.4	38.5	61.5	40.0	7.5	8.6	13.6	23.1	24.6	60.0
GAZZETTA DI MANTOVA.....	100.0	65.3	19.0	15.1	0.1	0.5	15.7	84.3	20.8	4.4	3.0	8.4	13.6	10.7	79.2
GAZZETTA DI PARMA.....	100.0	33.1	15.3	0.3	51.4	0.0	51.4	48.6	17.3	3.0	3.7	5.9	11.3	9.6	82.7
GAZZETTA DI REGGIO.....	100.0	40.4	22.6	1.3	35.5	0.2	36.5	63.5	17.5	2.5	1.4	4.9	8.2	12.7	82.5
IL GAZZETTINO.....	100.0	34.7	28.7	14.0	6.4	16.2	31.8	68.2	23.7	5.1	4.2	6.6	13.4	14.4	76.3
IL GIORNALE.....	100.0	26.3	18.0	19.1	12.7	23.9	43.3	56.7	22.5	4.8	4.1	6.8	13.0	13.6	77.5
GIORNALE DI BRESCIA.....	100.0	48.7	27.6	0.4	23.2	0.1	23.4	76.6	22.7	5.0	3.1	6.7	11.8	13.3	77.3
GIORNALE DI SICILIA.....	100.0	17.0	21.3	20.8	2.4	38.5	47.0	53.0	39.0	7.3	6.2	12.3	21.9	26.8	61.0
IL GIORNALE DI VICENZA.....	100.0	47.4	22.9	10.7	19.0	0.0	19.1	80.9	26.2	6.3	3.0	6.0	13.6	16.0	73.8
IL GIORNO.....	100.0	34.5	24.4	20.4	4.9	15.7	22.6	77.4	22.7	4.4	4.0	6.0	12.5	13.4	77.3
ITALIA OGGI.....	100.0	32.4	17.8	17.9	12.7	19.1	39.2	60.8	29.2	4.2	6.0	8.4	16.4	17.5	70.8
LIBERTA'.....	100.0	45.6	12.9	0.1	41.0	0.5	41.5	58.5	15.8	2.6	3.5	4.8	8.0	9.5	84.2
IL MANIFESTO.....	100.0	13.9	20.2	20.2	11.1	34.5	54.1	45.9	24.3	6.1	5.4	7.0	15.1	13.5	75.7
IL MATTINO.....	100.0	18.7	17.6	32.1	6.0	25.7	33.8	66.2	36.0	7.5	6.9	11.2	21.0	22.4	64.0
IL MATTINO DI PADOVA.....	100.0	42.8	28.3	0.5	28.1	0.3	28.7	71.3	21.3	5.3	5.1	2.8	11.9	12.8	78.7
IL MESSAGGERO.....	100.0	14.7	10.2	16.8	4.1	54.3	62.6	37.4	26.6	5.6	5.2	7.8	15.2	15.8	73.4
MESSAGGERO VENETO.....	100.0	60.6	16.4	21.7	1.0	0.3	23.0	77.0	21.0	4.7	3.1	5.6	11.6	12.7	79.0
LA NAZIONE.....	100.0	22.8	22.5	26.7	12.5	15.5	40.3	59.7	26.7	6.5	3.8	7.1	15.1	15.2	73.3
LA NUOVA FERRARA.....	100.0	26.2	37.3	0.7	35.8	0.1	36.6	63.4	17.5	2.7	1.1	3.9	6.3	11.3	82.5
NUOVA GAZZETTA DI MODENA.....	100.0	14.7	36.3	17.9	31.2	0.0	32.0	68.0	19.0	2.6	6.0	5.0	10.9	9.9	81.0
LA NUOVA SARDEGNA.....	100.0	43.3	18.3	19.9	18.3	0.2	27.6	72.4	32.2	9.7	6.5	11.6	22.5	17.9	67.8
LA NUOVA VENEZIA.....	100.0	6.7	32.0	16.9	1.4	43.0	45.1	54.9	24.7	7.7	6.5	1.9	15.9	15.0	75.3
IL PICCOLO.....	100.0	18.3	12.3	9.9	58.8	0.7	69.4	30.6	17.8	5.0	4.1	5.2	11.7	8.3	82.2
LA PROVINCIA(CO).....	100.0	66.3	7.1	25.5	0.3	0.8	21.7	78.3	22.7	3.9	4.5	6.7	11.6	15.4	77.3
LA PROVINCIA (CR).....	100.0	58.9	0.7	39.3	0.0	1.0	33.3	66.7	20.6	3.6	5.6	7.1	13.3	10.5	79.4
LA PROVINCIA PAVESE.....	100.0	58.6	5.3	34.9	0.0	1.2	23.2	76.8	11.8	2.5	1.5	1.7	5.1	7.9	88.2
QUOTIDIANO(LE/BR/TA).....	100.0	24.3	32.3	27.1	16.2	0.1	27.8	72.2	43.6	8.5	8.7	13.7	27.1	28.8	56.4
LA REPUBBLICA.....	100.0	21.3	16.5	18.2	10.0	34.1	50.2	49.8	28.3	6.4	4.6	8.7	16.4	16.3	71.7
IL RESTO DEL CARLINO.....	100.0	23.9	21.9	17.4	23.9	12.8	41.2	58.8	21.6	5.0	3.2	7.0	13.5	11.9	78.4
IL SECOLO XIX.....	100.0	21.8	18.3	4.9	5.1	50.0	59.1	40.9	23.5	5.5	3.1	5.1	11.7	14.5	76.5
LA SICILIA.....	100.0	17.2	33.9	22.2	6.9	19.8	32.4	67.6	39.2	7.6	5.9	14.0	20.6	27.4	60.8
IL SOLE 24 ORE.....	100.0	28.1	17.6	19.4	11.7	23.3	41.8	58.2	31.0	7.5	5.8	9.8	19.1	16.8	69.0
LA STAMPA.....	100.0	33.6	15.9	21.0	3.8	25.7	39.9	60.1	23.4	5.1	3.5	6.2	13.0	13.9	76.6
IL TEMPO.....	100.0	25.9	13.2	22.3	4.3	34.3	48.3	51.7	26.6	6.6	5.7	6.8	15.3	16.5	73.4
IL TIRRENO.....	100.0	17.8	24.5	37.4	19.6	0.7	37.4	62.6	30.0	5.4	5.4	7.5	16.1	17.9	70.0
LA TRIBUNA DI TREVISO.....	100.0	40.8	38.1	19.3	1.6	0.3	17.3	82.7	24.8	3.0	4.2	9.8	14.7	13.4	75.2
TUTTOSPORT.....	100.0	35.3	23.5	19.1	7.5	14.6	28.1	71.9	27.9	5.5	3.5	6.4	13.8	18.4	72.1
L'UNIONE SARDA.....	100.0	40.6	17.4	20.5	21.2	0.3	27.8	72.2	31.9	7.6	3.7	12.2	18.8	18.5	68.1
L'UNITA'.....	100.0	28.5	22.0	15.5	11.6	22.4	38.6	61.4	24.1	5.4	4.1	6.4	13.2	14.8	75.9
<b>ULTIMO LUNEDI'</b>															
CORR. DELLO SPORT-STADIO.....	100.0	23.8	19.6	22.4	9.6	24.6	39.5	60.5	32.5	6.9	4.5	9.3	17.7	20.7	67.5
LA GAZZETTA DELLO SPORT.....	100.0	35.5	22.0	20.0	10.5	12.0	29.3	70.7	29.3	6.7	4.3	7.9	16.3	17.4	70.7
TUTTOSPORT.....	100.0	32.6	22.8	20.2	8.3	16.1	30.6	69.4	30.2	5.8	3.7	8.3	15.8	20.0	69.8
<b>GIORNO MEDIO ESCL. LUNEDI'</b>															
CORR. DELLO SPORT-STADIO.....	100.0	26.4	19.1	22.8	8.8	22.9	36.2	63.8	32.8	7.1	5.0	9.3	18.0	20.7	67.2
LA GAZZETTA DELLO SPORT.....	100.0	35.8	23.2	19.7	10.3	10.9	27.4	72.6	27.4	6.2	4.0	7.5	15.1	16.3	72.6
TUTTOSPORT.....	100.0	36.2	23.7	18.8	7.3	14.1	27.3	72.7	27.0	5.5	3.5	5.8	13.1	17.9	73.0
<b>SUPPLEMENTI</b>															
D LA REPUBBLICA DELLE DONNE.....	100.0	19.5	16.3	19.3	10.7	34.3	50.4	49.6	29.7	6.9	5.0	9.7	18.1	16.0	70.3
DIARIO DELLA SETTIMANA.....	100.0	26.5	11.3	19.4	12.0	30.8	48.9	51.1	31.9	6.9	8.4	11.3	20.0	15.9	68.1
LA GAZZETTA SPORT MAGAZINE.....	100.0	33.7	22.0	19.1	10.0	15.2	31.4	68.6	26.2	4.7	3.4	6.6	12.7	17.5	73.8
IO DONNA.....	100.0	21.7	17.6	17.9	12.3	30.5	46.8	53.2	25.7	4.7	4.4	6.7	14.1	15.6	74.3
SETTE.....	100.0	23.0	16.4	18.2	10.9	31.5	46.9	53.1	23.2	5.5	3.4	6.9	13.2	14.3	76.8
SPECCHIO DELLA STAMPA.....	100.0	25.3	16.8	22.4	9.1	26.4	43.5	56.5	28.4	6.3	4.4	7.4	15.4	17.5	71.6
TV SETTE.....	100.0	22.0	16.1	19.2	10.9	31.8	47.3	52.7	24.3	5.7	3.2	7.2	13.6	14.4	75.7
IL VENERDI'.....	100.0	21.5	15.8	18.6	10.9	33.2	50.4	49.6	28.5	7.0	5.0	9.3	17.7	16.0	71.5

# Adulti

Lettori in un giorno medio  
Analisi secondo: ● regioni

(valori assoluti x 1.000)

QUOTIDIANI	Totale	REGIONI													
		Piemonte V.Aosta	Liguria	Lombardia	Trentino Alto Adige	Veneto	Friuli Venezia Giulia	Emilia Romagna	Toscana	Marche	Umbria	Lazio	Abruzzi Molise	Campania	Puglia
<b>POPOLAZIONE</b>	<b>49130</b>	<b>3919</b>	<b>1504</b>	<b>7807</b>	<b>773</b>	<b>3863</b>	<b>1067</b>	<b>3523</b>	<b>3141</b>	<b>1260</b>	<b>723</b>	<b>4478</b>	<b>1362</b>	<b>4621</b>	<b>3347</b>
L'ADIGE.....	170	1	0	0	165	1	0	1	1	0	0	0	0	0	0
ALTO ADIGE.....	235	1	0	0	231	2	0	0	0	0	0	0	0	0	0
L'ARENA.....	307	0	0	7	1	298	0	0	0	0	0	0	0	0	0
AVVENIRE.....	235	15	10	72	3	31	3	21	6	8	5	25	1	12	9
IL CENTRO.....	269	0	0	0	0	0	0	0	0	5	0	1	261	0	1
CORRIERE UMBRIA/VT/SI/RI/AR	217	0	0	5	0	0	0	1	17	0	155	38	0	0	0
CORRIERE DELLA SERA.....	3159	91	69	1596	41	184	56	175	120	50	28	311	24	93	95
CORR. DELLO SPORT-STADIO ..	1719	37	16	81	5	29	12	146	105	55	35	416	57	287	137
L'ECO DI BERGAMO.....	328	0	0	327	0	0	0	0	0	0	0	0	0	0	0
LA GAZZETTA DELLO SPORT ..	3155	148	105	851	67	349	112	273	284	97	45	99	54	156	163
LA GAZZ. DEL MEZZOGIORNO ..	626	0	0	2	0	0	0	1	0	0	1	4	2	3	546
GAZZETTA DEL SUD.....	464	0	0	1	0	0	0	0	0	0	0	0	0	1	0
GAZZETTA DI MANTOVA.....	212	0	0	209	0	2	0	1	0	0	0	0	0	0	0
GAZZETTA DI PARMA.....	169	0	0	6	0	0	0	161	1	0	0	0	0	0	0
GAZZETTA DI REGGIO.....	85	0	0	1	0	0	0	84	0	0	0	0	0	0	0
IL GAZZETTINO.....	839	1	0	3	2	697	132	2	1	0	0	1	0	1	0
IL GIORNALE.....	1071	60	60	362	11	92	28	121	54	22	13	87	12	35	21
GIORNALE DI BRESCIA.....	334	0	0	333	0	1	0	0	0	0	0	0	0	0	0
GIORNALE DI SICILIA.....	488	0	0	1	0	0	0	0	0	0	1	0	0	1	2
IL GIORNALE DI VICENZA.....	260	0	0	2	0	257	0	0	0	0	0	0	0	0	0
IL GIORNO.....	542	7	4	477	4	9	4	9	3	5	1	5	2	3	2
ITALIA OGGI.....	132	11	3	23	2	5	2	10	7	4	3	14	9	10	6
LIBERTA'.....	153	0	0	4	0	0	0	148	0	0	0	0	0	0	0
IL MANIFESTO.....	232	15	5	47	2	10	5	18	26	3	5	44	11	11	13
IL MATTINO.....	843	0	0	2	0	8	0	0	2	0	0	5	4	813	3
IL MATTINO DI PADOVA.....	207	0	0	1	2	203	0	0	0	0	0	0	0	0	0
IL MESSAGGERO.....	1386	6	5	5	0	4	5	10	4	57	50	1115	84	17	4
MESSAGGERO VENETO.....	288	0	0	0	0	3	283	1	0	0	0	1	0	0	0
LA NAZIONE.....	1041	1	92	2	0	0	0	3	840	1	96	5	0	1	0
LA NUOVA FERRARA.....	75	0	0	1	0	1	0	74	0	0	0	0	0	0	0
NUOVA GAZZETTA DI MODENA ..	93	0	0	1	0	0	0	91	0	0	0	0	0	0	0
LA NUOVA SARDEGNA.....	359	0	0	1	0	0	0	1	0	0	0	1	0	0	0
LA NUOVA VENEZIA.....	81	0	0	0	1	79	0	0	0	0	0	0	0	0	0
IL PICCOLO.....	217	0	0	1	0	0	213	1	1	0	0	0	0	0	0
LA PROVINCIA(CO).....	199	0	0	198	0	0	0	0	0	0	0	0	0	0	0
LA PROVINCIA (CR).....	135	0	0	131	0	0	0	3	0	0	0	0	0	0	0
LA PROVINCIA PAVESE.....	146	3	0	143	0	0	0	1	0	0	0	0	0	0	0
QUOTIDIANO(LE/BR/TA).....	189	0	0	0	0	0	0	0	0	0	0	0	0	0	188
LA REPUBBLICA.....	3086	128	150	363	38	166	56	272	329	81	45	587	83	321	137
IL RESTO DEL CARLINO.....	1155	0	0	5	1	25	0	888	1	229	0	1	1	1	0
IL SECOLO XIX.....	612	15	577	5	0	0	0	2	2	1	1	5	2	0	0
LA SICILIA.....	435	3	0	1	0	0	0	0	0	0	0	0	0	0	2
IL SOLE 24 ORE.....	1551	120	51	344	29	137	36	124	106	49	25	155	39	107	90
LA STAMPA.....	1812	1410	119	47	15	15	10	46	21	10	6	42	6	22	15
IL TEMPO.....	495	1	0	1	0	2	1	1	5	4	2	336	108	15	4
IL TIRRENO.....	616	0	2	0	0	0	0	613	0	0	1	0	0	0	0
LA TRIBUNA DI TREVISO.....	124	0	0	1	1	122	0	0	0	0	0	0	0	0	0
TUTTOSPORT.....	780	160	43	115	8	50	10	51	61	23	12	53	18	45	36
L'UNIONE SARDA.....	368	0	0	1	0	0	0	0	0	0	0	1	0	0	0
L'UNITA'.....	755	26	33	108	4	36	16	183	99	25	9	86	22	34	23
<b>ULTIMO LUNEDI'</b>															
CORR. DELLO SPORT-STADIO ..	3012	74	36	149	7	48	25	221	172	82	65	727	108	506	231
LA GAZZETTA DELLO SPORT ..	5481	277	182	1413	105	575	219	407	488	167	85	166	123	293	284
TUTTOSPORT.....	1408	320	90	201	9	73	27	69	123	35	22	85	38	88	58
<b>GIORNO MEDIO ESCL. LUNEDI'</b>															
CORR. DELLO SPORT-STADIO ..	1503	31	13	69	4	25	10	134	94	50	30	364	49	250	122
LA GAZZETTA DELLO SPORT ..	2768	126	92	758	61	312	94	251	250	85	38	88	42	133	143
TUTTOSPORT.....	675	134	35	101	8	47	8	47	51	21	10	48	14	38	33
<b>SUPPLEMENTI</b>															
D LA REPUBBLICA DELLE DONNE ..	1604	44	89	204	19	109	35	125	168	44	18	295	36	182	82
DIARIO DELLA SETTIMANA.....	225	8	12	38	1	12	3	25	21	7	2	49	10	15	7
LA GAZZETTA SPORT MAGAZINE ..	1865	74	71	442	29	203	63	174	150	59	24	88	59	119	81
IO DONNA.....	1899	45	41	923	20	136	33	112	85	26	15	181	24	67	54
SETTE.....	2605	53	54	1349	26	166	46	141	97	45	24	259	26	48	87
SPECCHIO DELLA STAMPA.....	1398	521	78	101	18	61	28	77	46	29	18	85	17	54	82
TV SETTE.....	2493	47	48	1269	19	144	43	127	93	32	25	255	23	87	84
IL VENERDI'.....	3653	135	175	398	40	239	72	310	338	91	53	686	98	389	168

Lettori in un giorno medio  
Analisi secondo: ● regioni

(percentuali di composizione)

QUOTIDIANI	Totale	REGIONI														
		Piemonte V.Aosta	Liguria	Lombardia	Trentino Alto Adige	Veneto	Friuli Venezia Giulia	Emilia Romagna	Toscana	Marche	Umbria	Lazio	Abruzzi Molise	Campania	Puglia	
<b>POPOLAZIONE</b>	<b>100.0</b>	<b>8.0</b>	<b>3.1</b>	<b>15.9</b>	<b>1.6</b>	<b>7.9</b>	<b>2.2</b>	<b>7.2</b>	<b>6.4</b>	<b>2.6</b>	<b>1.5</b>	<b>9.1</b>	<b>2.8</b>	<b>9.4</b>	<b>6.8</b>	
L'ADIGE	100.0	0.8	0.0	0.2	97.1	0.5	0.1	0.4	0.6	0.0	0.0	0.0	0.3	0.0	0.0	
ALTO ADIGE	100.0	0.3	0.0	0.2	98.5	0.9	0.0	0.0	0.0	0.0	0.0	0.0	0.2	0.0	0.0	
L'ARENA	100.0	0.0	0.0	2.2	0.4	96.9	0.0	0.0	0.1	0.0	0.0	0.0	0.0	0.1	0.0	
AVVENIRE	100.0	6.3	4.5	30.7	1.2	13.3	1.1	8.9	2.7	3.4	1.9	10.7	0.6	5.1	4.0	
IL CENTRO	100.0	0.0	0.0	0.0	0.0	0.0	0.0	0.1	0.0	2.0	0.0	0.5	97.1	0.0	0.3	
CORRIERE UMBRIA/VT/SI/RI/AR	100.0	0.0	0.1	2.3	0.0	0.2	0.0	0.6	7.9	0.1	71.4	17.3	0.0	0.0	0.1	
CORRIERE DELLA SERA	100.0	2.9	2.2	50.5	1.3	5.8	1.8	5.5	3.8	1.6	0.9	9.8	0.8	2.9	3.0	
CORR. DELLO SPORT-STADIO	100.0	2.1	0.9	4.7	0.3	1.7	0.7	8.5	6.1	3.2	2.1	24.2	3.3	16.7	8.0	
L'ECO DI BERGAMO	100.0	0.1	0.0	99.7	0.0	0.0	0.0	0.0	0.0	0.0	0.0	0.0	0.0	0.0	0.0	
LA GAZZETTA DELLO SPORT	100.0	4.7	3.3	27.0	2.1	11.1	3.6	8.7	9.0	3.1	1.4	3.1	1.7	4.9	5.2	
LA GAZZ. DEL MEZZOGIORNO	100.0	0.0	0.0	0.4	0.0	0.0	0.0	0.2	0.1	0.0	0.1	0.7	0.3	0.5	87.3	
GAZZETTA DEL SUD	100.0	0.0	0.0	0.3	0.0	0.0	0.0	0.0	0.0	0.0	0.0	0.0	0.0	0.2	0.1	
GAZZETTA DI MANTOVA	100.0	0.2	0.0	98.5	0.0	0.9	0.0	0.5	0.0	0.0	0.0	0.0	0.0	0.0	0.0	
GAZZETTA DI PARMA	100.0	0.0	0.0	3.3	0.0	0.0	0.0	95.1	0.3	0.1	0.0	0.0	0.0	0.0	0.0	
GAZZETTA DI REGGIO	100.0	0.0	0.0	1.2	0.0	0.0	0.2	98.6	0.0	0.0	0.0	0.0	0.0	0.0	0.0	
IL GAZZETTINO	100.0	0.1	0.0	0.3	0.2	83.1	15.7	0.3	0.1	0.0	0.0	0.1	0.0	0.1	0.0	
IL GIORNALE	100.0	5.6	5.6	33.8	1.1	8.6	2.6	11.3	5.1	2.0	1.2	8.1	1.1	3.3	2.0	
GIORNALE DI BRESCIA	100.0	0.1	0.0	99.6	0.0	0.2	0.0	0.0	0.0	0.0	0.0	0.0	0.0	0.1	0.0	
GIORNALE DI SICILIA	100.0	0.1	0.1	0.1	0.0	0.0	0.0	0.0	0.0	0.0	0.2	0.0	0.0	0.1	0.4	
IL GIORNALE DI VICENZA	100.0	0.0	0.0	0.9	0.0	98.9	0.1	0.0	0.0	0.0	0.0	0.0	0.0	0.1	0.0	
IL GIORNO	100.0	1.2	0.8	88.1	0.8	1.7	0.8	1.6	0.5	0.9	0.1	1.0	0.5	0.6	0.5	
ITALIA OGGI	100.0	8.7	2.3	17.4	1.7	3.9	1.8	7.4	5.5	3.1	2.5	10.9	6.6	7.8	4.4	
LIBERTA'	100.0	0.0	0.0	2.6	0.0	0.0	0.0	96.6	0.0	0.1	0.0	0.0	0.0	0.0	0.0	
IL MANIFESTO	100.0	6.6	2.0	20.1	0.9	4.5	2.3	7.7	11.1	1.1	2.0	19.2	5.0	4.7	5.4	
IL MATTINO	100.0	0.0	0.0	0.3	0.1	0.9	0.0	0.0	0.3	0.0	0.0	0.6	0.4	96.4	0.4	
IL MATTINO DI PADOVA	100.0	0.0	0.0	0.6	0.8	98.4	0.0	0.0	0.0	0.0	0.1	0.0	0.0	0.0	0.0	
IL MESSAGGERO	100.0	0.4	0.4	0.4	0.0	0.3	0.3	0.7	0.3	4.1	3.6	80.4	6.0	1.2	0.3	
MESSAGGERO VENETO	100.0	0.0	0.0	0.1	0.0	1.2	98.2	0.2	0.0	0.0	0.0	0.3	0.0	0.0	0.0	
LA NAZIONE	100.0	0.1	8.8	0.2	0.0	0.0	0.0	0.3	80.7	0.1	9.2	0.5	0.0	0.1	0.0	
LA NUOVA FERRARA	100.0	0.0	0.0	0.8	0.0	1.0	0.1	98.0	0.0	0.0	0.0	0.0	0.0	0.0	0.0	
NUOVA GAZZETTA DI MODENA	100.0	0.0	0.0	1.2	0.0	0.4	0.3	98.2	0.0	0.0	0.0	0.0	0.0	0.0	0.0	
LA NUOVA SARDEGNA	100.0	0.0	0.0	0.2	0.0	0.0	0.0	0.3	0.0	0.0	0.0	0.3	0.0	0.0	0.0	
LA NUOVA VENEZIA	100.0	0.0	0.0	0.0	0.7	98.1	0.5	0.0	0.0	0.0	0.0	0.0	0.0	0.0	0.0	
IL PICCOLO	100.0	0.1	0.0	0.4	0.0	0.0	98.5	0.3	0.3	0.0	0.2	0.0	0.0	0.0	0.0	
LA PROVINCIA(CO)	100.0	0.0	0.0	99.5	0.0	0.0	0.0	0.0	0.0	0.0	0.0	0.0	0.0	0.0	0.0	
LA PROVINCIA (CR)	100.0	0.0	0.0	97.4	0.0	0.0	0.0	2.6	0.0	0.0	0.0	0.0	0.0	0.0	0.0	
LA PROVINCIA PAVESE	100.0	1.9	0.0	97.6	0.0	0.0	0.0	0.5	0.0	0.0	0.0	0.0	0.0	0.0	0.0	
QUOTIDIANO(LE/BR/TA)	100.0	0.0	0.0	0.1	0.0	0.0	0.0	0.1	0.0	0.0	0.0	0.0	0.0	0.1	99.4	
LA REPUBBLICA	100.0	4.2	4.9	11.8	1.2	5.4	1.8	8.8	10.7	2.6	1.5	19.0	2.7	10.4	4.4	
IL RESTO DEL CARLINO	100.0	0.0	0.0	0.4	0.1	2.1	0.0	76.9	0.1	19.9	0.0	0.1	0.1	0.1	0.0	
IL SECOLO XIX	100.0	2.5	94.3	0.8	0.0	0.0	0.0	0.3	0.3	0.2	0.1	0.8	0.4	0.0	0.0	
LA SICILIA	100.0	0.7	0.0	0.3	0.0	0.0	0.0	0.0	0.0	0.0	0.0	0.1	0.0	0.0	0.6	
IL SOLE 24 ORE	100.0	7.7	3.3	22.2	1.9	8.8	2.3	8.0	6.8	3.1	1.6	10.0	2.5	6.9	5.8	
LA STAMPA	100.0	77.8	6.5	2.6	0.8	0.8	0.6	2.5	1.2	0.6	0.3	2.3	0.3	1.2	0.8	
IL TEMPO	100.0	0.2	0.0	0.2	0.0	0.3	0.1	0.3	1.1	0.7	0.4	67.9	21.9	3.0	0.9	
IL TIRRENO	100.0	0.0	0.3	0.1	0.0	0.0	0.0	0.0	99.5	0.0	0.0	0.1	0.0	0.0	0.0	
LA TRIBUNA DI TREVISO	100.0	0.0	0.0	0.6	0.5	98.5	0.2	0.1	0.1	0.0	0.0	0.0	0.0	0.0	0.0	
TUTTOSPORT	100.0	20.5	5.5	14.7	1.1	6.4	1.3	6.5	7.9	2.9	1.5	6.8	2.3	5.8	4.6	
L'UNIONE SARDA	100.0	0.0	0.1	0.3	0.0	0.0	0.0	0.1	0.0	0.0	0.0	0.3	0.0	0.0	0.0	
L'UNITA'	100.0	3.5	4.4	14.3	0.6	4.7	2.2	24.3	13.1	3.3	1.2	11.3	2.9	4.5	3.0	
<b>ULTIMO LUNEDI'</b>																
CORR. DELLO SPORT-STADIO	100.0	2.5	1.2	4.9	0.2	1.6	0.8	7.3	5.7	2.7	2.2	24.1	3.6	16.8	7.7	
LA GAZZETTA DELLO SPORT	100.0	5.1	3.3	25.8	1.9	10.5	4.0	7.4	8.9	3.1	1.5	3.0	2.3	5.3	5.2	
TUTTOSPORT	100.0	22.7	6.4	14.3	0.6	5.2	1.9	4.9	8.7	2.5	1.6	6.0	2.7	6.2	4.1	
<b>GIORNO MEDIO ESCL. LUNEDI'</b>																
CORR. DELLO SPORT-STADIO	100.0	2.0	0.9	4.6	0.3	1.7	0.7	8.9	6.3	3.3	2.0	24.2	3.2	16.6	8.1	
LA GAZZETTA DELLO SPORT	100.0	4.6	3.3	27.4	2.2	11.3	3.4	9.1	9.0	3.1	1.4	3.2	1.5	4.8	5.2	
TUTTOSPORT	100.0	19.8	5.2	14.9	1.2	6.9	1.2	7.0	7.6	3.1	1.5	7.1	2.1	5.6	4.8	
<b>SUPPLEMENTI</b>																
D LA REPUBBLICA DELLE DONNE	100.0	2.7	5.5	12.7	1.2	6.8	2.2	7.8	10.5	2.8	1.1	18.4	2.2	11.4	5.1	
DIARIO DELLA SETTIMANA	100.0	3.3	5.3	16.8	0.4	5.4	1.4	11.0	9.4	3.0	0.9	21.5	4.6	6.4	2.9	
LA GAZZETTA SPORT MAGAZINE	100.0	4.0	3.8	23.7	1.5	10.9	3.4	9.3	8.0	3.2	1.3	4.7	3.1	6.4	4.3	
IO DONNA	100.0	2.4	2.2	48.6	1.0	7.2	1.7	5.9	4.5	1.4	0.8	9.5	1.3	3.5	2.9	
SETTE	100.0	2.1	2.1	51.8	1.0	6.4	1.8	5.4	3.7	1.7	0.9	9.9	1.0	1.8	3.4	
SPECCHIO DELLA STAMPA	100.0	37.3	5.5	7.2	1.3	4.4	2.0	5.5	3.3	2.1	1.3	6.1	1.2	3.8	5.9	
TV SETTE	100.0	1.9	1.9	50.9	0.8	5.8	1.7	5.1	3.7	1.3	1.0	10.2	0.9	3.5	3.4	
IL VENERDI'	100.0	3.7	4.8	10.9	1.1	6.5	2.0	8.5	9.3	2.5	1.5	18.8	2.7	10.6	4.6	

# Adulti

Lettori in un giorno medio

Analisi secondo: ● regioni ● area geografica

(valori assoluti x 1.000)

QUOTIDIANI	Totale	REGIONI				AREA GEOGRAFICA				
		Basilicata	Calabria	Sicilia	Sardegna	Nord Ovest	Nord Est	Centro	Sud	Isole
<b>POPOLAZIONE</b>	<b>49130</b>	<b>506</b>	<b>1694</b>	<b>4145</b>	<b>1397</b>	<b>13230</b>	<b>9226</b>	<b>9601</b>	<b>11530</b>	<b>5542</b>
L'ADIGE.....	170	0	0	0	0	2	167	1	0	0
ALTO ADIGE.....	235	0	0	0	0	1	233	0	0	0
L'ARENA.....	307	0	1	0	0	7	299	0	1	0
AVVENIRE.....	235	0	1	6	5	97	57	44	25	12
IL CENTRO.....	269	0	0	0	0	0	0	7	262	0
CORRIERE UMBRIA/VT/SI/RI/AR	217	0	0	0	0	5	2	210	0	0
CORRIERE DELLA SERA.....	3159	15	48	106	58	1756	455	508	275	163
CORR. DELLO SPORT-STADIO ..	1719	18	84	104	94	134	192	611	584	198
L'ECO DI BERGAMO.....	328	0	0	0	0	327	0	0	0	0
LA GAZZETTA DELLO SPORT ...	3155	18	74	187	72	1104	802	525	465	259
LA GAZZ. DEL MEZZOGIORNO ..	626	63	1	0	1	2	1	5	615	2
GAZZETTA DEL SUD.....	464	1	313	148	0	1	0	0	315	148
GAZZETTA DI MANTOVA.....	212	0	0	0	0	210	3	0	0	0
GAZZETTA DI PARMA.....	169	0	0	2	0	6	161	1	0	2
GAZZETTA DI REGGIO.....	85	0	0	0	0	1	84	0	0	0
IL GAZZETTINO.....	839	0	0	0	0	3	833	1	1	0
IL GIORNALE.....	1071	3	21	41	26	483	253	176	92	68
GIORNALE DI BRESCIA.....	334	0	0	0	0	333	1	0	0	0
GIORNALE DI SICILIA.....	488	0	0	483	0	2	0	1	2	483
IL GIORNALE DI VICENZA.....	260	0	0	0	0	2	257	0	0	0
IL GIORNO.....	542	0	2	2	1	488	27	13	11	3
ITALIA OGGI.....	132	2	7	10	2	38	20	29	33	13
LIBERTA'.....	153	0	0	0	1	4	148	0	0	1
IL MANIFESTO.....	232	1	6	6	4	67	36	77	42	10
IL MATTINO.....	843	1	2	0	1	3	8	8	823	1
IL MATTINO DI PADOVA.....	207	0	0	0	0	1	205	0	0	0
IL MESSAGGERO.....	1386	5	4	4	6	17	19	1226	114	10
MESSAGGERO VENETO.....	288	0	0	0	0	0	287	1	0	0
LA NAZIONE.....	1041	0	0	0	0	94	4	941	2	0
LA NUOVA FERRARA.....	75	0	0	0	0	1	74	0	0	0
NUOVA GAZZETTA DI MODENA ..	93	0	0	0	0	1	92	0	0	0
LA NUOVA SARDEGNA.....	359	0	0	0	356	1	1	1	0	356
LA NUOVA VENEZIA.....	81	0	0	0	1	0	80	0	0	1
IL PICCOLO.....	217	0	0	0	0	1	214	1	0	0
LA PROVINCIA(CO).....	199	0	0	0	1	198	0	0	0	1
LA PROVINCIA (CR).....	135	0	0	0	0	131	3	0	0	0
LA PROVINCIA PAVESE.....	146	0	0	0	0	146	1	0	0	0
QUOTIDIANO(LE/BR/TA).....	189	0	0	0	0	0	0	0	188	0
LA REPUBBLICA.....	3086	26	92	143	68	642	532	1042	659	211
IL RESTO DEL CARLINO.....	1155	0	0	0	1	5	914	232	2	1
IL SECOLO XIX.....	612	0	0	1	1	598	2	9	2	2
LA SICILIA.....	435	0	0	427	0	4	0	0	3	427
IL SOLE 24 ORE.....	1551	9	35	63	33	514	326	334	281	96
LA STAMPA.....	1812	2	7	11	9	1575	86	79	51	20
IL TEMPO.....	495	2	5	4	2	2	4	347	135	7
IL TIRRENO.....	616	0	0	0	0	2	0	614	0	0
LA TRIBUNA DI TREVISO.....	124	0	0	0	0	1	123	0	0	0
TUTTOSPORT.....	780	3	23	50	17	318	120	149	125	67
L'UNIONE SARDA.....	368	0	0	0	365	1	0	1	0	365
L'UNITA'.....	755	5	13	23	11	167	240	218	96	34
<b>ULTIMO LUNEDI'</b>										
CORR. DELLO SPORT-STADIO ..	3012	31	172	196	160	259	302	1046	1048	356
LA GAZZETTA DELLO SPORT ...	5481	38	159	358	142	1872	1305	907	897	500
TUTTOSPORT.....	1408	5	50	86	30	611	177	265	239	116
<b>GIORNO MEDIO ESCL. LUNEDI'</b>										
CORR. DELLO SPORT-STADIO ..	1503	16	70	88	83	113	173	539	507	172
LA GAZZETTA DELLO SPORT ...	2768	15	60	159	60	976	718	462	393	219
TUTTOSPORT.....	675	3	19	44	15	270	110	130	106	59
<b>SUPPLEMENTI</b>										
D LA REPUBBLICA DELLE DONNE..	1604	7	36	71	38	337	289	525	344	109
DIARIO DELLA SETTIMANA.....	225	0	2	14	2	57	41	78	33	16
LA GAZZETTA SPORT MAGAZINE ..	1865	5	48	133	44	586	469	321	312	177
IO DONNA.....	1899	7	23	70	39	1009	300	306	175	108
SETTE.....	2605	11	39	78	54	1457	379	425	212	131
SPECCHIO DELLA STAMPA.....	1398	7	52	97	28	699	184	178	211	125
TV SETTE.....	2493	11	48	88	49	1364	333	404	254	138
IL VENERDI'.....	3653	25	119	207	110	707	661	1168	799	317

Lettori in un giorno medio

Analisi secondo: ● regioni ● area geografica

(percentuali di composizione)

QUOTIDIANI	Totale	REGIONI				AREA GEOGRAFICA				
		Basi- licata	Calabria	Sicilia	Sar- degna	Nord Ovest	Nord Est	Centro	Sud	Isole
<b>POPOLAZIONE</b>	<b>100.0</b>	<b>1.0</b>	<b>3.4</b>	<b>8.4</b>	<b>2.8</b>	<b>26.9</b>	<b>18.8</b>	<b>19.5</b>	<b>23.5</b>	<b>11.3</b>
L'ADIGE	100.0	0.0	0.0	0.0	0.0	1.0	98.1	0.6	0.3	0.0
ALTO ADIGE	100.0	0.0	0.0	0.0	0.0	0.5	99.3	0.0	0.2	0.0
L'ARENA	100.0	0.0	0.3	0.0	0.0	2.2	97.3	0.1	0.4	0.0
AVVENIRE	100.0	0.2	0.6	2.7	2.2	41.5	24.4	18.8	10.5	4.9
IL CENTRO	100.0	0.0	0.0	0.0	0.0	0.0	0.1	2.5	97.4	0.0
CORRIERE UMBRIA/VT/SI/RI/AR	100.0	0.0	0.0	0.0	0.0	2.4	0.8	96.7	0.1	0.0
CORRIERE DELLA SERA	100.0	0.5	1.5	3.4	1.8	55.6	14.4	16.1	8.7	5.2
CORR. DELLO SPORT-STADIO	100.0	1.1	4.9	6.0	5.5	7.8	11.2	35.5	34.0	11.5
L'ECO DI BERGAMO	100.0	0.0	0.0	0.0	0.1	99.9	0.0	0.0	0.0	0.1
LA GAZZETTA DELLO SPORT	100.0	0.6	2.4	5.9	2.3	35.0	25.4	16.6	14.7	8.2
LA GAZZ. DEL MEZZOGIORNO	100.0	10.0	0.2	0.0	0.2	0.4	0.2	0.9	98.3	0.2
GAZZETTA DEL SUD	100.0	0.2	67.3	31.9	0.0	0.3	0.0	0.0	67.8	31.9
GAZZETTA DI MANTOVA	100.0	0.0	0.0	0.0	0.0	98.7	1.3	0.0	0.0	0.0
GAZZETTA DI PARMA	100.0	0.0	0.0	1.2	0.0	3.3	95.1	0.4	0.0	1.2
GAZZETTA DI REGGIO	100.0	0.0	0.0	0.0	0.0	1.2	98.8	0.0	0.0	0.0
IL GAZZETTINO	100.0	0.0	0.0	0.0	0.0	0.4	99.3	0.2	0.1	0.1
IL GIORNALE	100.0	0.3	1.9	3.9	2.5	45.0	23.6	16.4	8.6	6.3
GIORNALE DI BRESCIA	100.0	0.0	0.0	0.0	0.0	99.6	0.2	0.0	0.1	0.0
GIORNALE DI SICILIA	100.0	0.0	0.0	98.8	0.1	0.3	0.1	0.2	0.5	98.9
IL GIORNALE DI VICENZA	100.0	0.0	0.0	0.0	0.0	0.9	99.0	0.0	0.1	0.0
IL GIORNO	100.0	0.1	0.4	0.4	0.1	90.1	5.0	2.5	2.0	0.5
ITALIA OGGI	100.0	1.2	5.0	7.8	1.8	28.4	14.8	22.1	25.1	9.7
LIBERTA'	100.0	0.0	0.0	0.1	0.6	2.6	96.6	0.1	0.0	0.7
IL MANIFESTO	100.0	0.6	2.6	2.5	1.8	28.7	15.4	33.4	18.3	4.3
IL MATTINO	100.0	0.1	0.3	0.0	0.1	0.3	1.0	0.9	97.7	0.1
IL MATTINO DI PADOVA	100.0	0.0	0.0	0.1	0.0	0.6	99.2	0.1	0.0	0.1
IL MESSAGGERO	100.0	0.4	0.3	0.3	0.4	1.2	1.4	88.4	8.2	0.7
MESSAGGERO VENETO	100.0	0.0	0.0	0.0	0.0	0.1	99.6	0.3	0.0	0.0
LA NAZIONE	100.0	0.0	0.0	0.0	0.0	9.1	0.3	90.4	0.1	0.0
LA NUOVA FERRARA	100.0	0.0	0.0	0.2	0.0	0.8	99.0	0.0	0.0	0.2
NUOVA GAZZETTA DI MODENA	100.0	0.0	0.0	0.0	0.0	1.2	98.8	0.0	0.0	0.0
LA NUOVA SARDEGNA	100.0	0.0	0.0	0.0	99.3	0.2	0.3	0.3	0.0	99.3
LA NUOVA VENEZIA	100.0	0.0	0.0	0.0	0.7	0.0	99.3	0.0	0.0	0.7
IL PICCOLO	100.0	0.0	0.0	0.0	0.2	0.6	98.8	0.5	0.0	0.2
LA PROVINCIA(CO)	100.0	0.0	0.0	0.0	0.5	99.5	0.0	0.0	0.0	0.5
LA PROVINCIA (CR)	100.0	0.0	0.0	0.0	0.0	97.4	2.6	0.0	0.0	0.0
LA PROVINCIA PAVESE	100.0	0.0	0.0	0.0	0.0	99.5	0.5	0.0	0.0	0.0
QUOTIDIANO(LE/BR/TA)	100.0	0.2	0.0	0.0	0.0	0.1	0.1	0.0	99.8	0.0
LA REPUBBLICA	100.0	0.8	3.0	4.6	2.2	20.8	17.2	33.8	21.4	6.8
IL RESTO DEL CARLINO	100.0	0.0	0.0	0.0	0.1	0.5	79.1	20.1	0.2	0.1
IL SECOLO XIX	100.0	0.0	0.0	0.2	0.2	97.6	0.3	1.4	0.4	0.3
LA SICILIA	100.0	0.0	0.0	98.3	0.0	0.9	0.1	0.1	0.6	98.3
IL SOLE 24 ORE	100.0	0.6	2.3	4.1	2.1	33.2	21.0	21.6	18.1	6.2
LA STAMPA	100.0	0.1	0.4	0.6	0.5	87.0	4.8	4.4	2.8	1.1
IL TEMPO	100.0	0.5	1.1	0.9	0.5	0.4	0.7	70.1	27.4	1.3
IL TIRRENO	100.0	0.0	0.0	0.0	0.0	0.3	0.0	99.7	0.0	0.0
LA TRIBUNA DI TREVISO	100.0	0.0	0.0	0.0	0.0	0.6	99.3	0.1	0.0	0.0
TUTTOSPORT	100.0	0.4	3.0	6.4	2.2	40.8	15.3	19.2	16.1	8.6
L'UNIONE SARDA	100.0	0.0	0.0	0.0	99.2	0.3	0.1	0.3	0.0	99.2
L'UNITA'	100.0	0.6	1.7	3.1	1.5	22.2	31.8	28.9	12.7	4.5
<b>ULTIMO LUNEDI'</b>										
CORR. DELLO SPORT-STADIO	100.0	1.0	5.7	6.5	5.3	8.6	10.0	34.7	34.8	11.8
LA GAZZETTA DELLO SPORT	100.0	0.7	2.9	6.5	2.6	34.2	23.8	16.5	16.4	9.1
TUTTOSPORT	100.0	0.4	3.6	6.1	2.1	43.4	12.6	18.8	17.0	8.2
<b>GIORNO MEDIO ESCL. LUNEDI'</b>										
CORR. DELLO SPORT-STADIO	100.0	1.1	4.6	5.9	5.6	7.5	11.5	35.8	33.7	11.4
LA GAZZETTA DELLO SPORT	100.0	0.5	2.2	5.7	2.2	35.3	25.9	16.7	14.2	7.9
TUTTOSPORT	100.0	0.4	2.8	6.5	2.3	39.9	16.3	19.3	15.7	8.8
<b>SUPPLEMENTI</b>										
D LA REPUBBLICA DELLE DONNE	100.0	0.4	2.3	4.4	2.4	21.0	18.0	32.7	21.4	6.8
DIARIO DELLA SETTIMANA	100.0	0.0	0.7	6.1	0.9	25.4	18.2	34.8	14.6	7.0
LA GAZZETTA SPORT MAGAZINE	100.0	0.3	2.6	7.1	2.4	31.4	25.2	17.2	16.7	9.5
IO DONNA	100.0	0.4	1.2	3.7	2.0	53.2	15.8	16.1	9.2	5.7
SETTE	100.0	0.4	1.5	3.0	2.1	55.9	14.6	16.3	8.2	5.0
SPECCHIO DELLA STAMPA	100.0	0.5	3.7	7.0	2.0	50.0	13.2	12.8	15.1	9.0
TV SETTE	100.0	0.5	1.9	3.5	2.0	54.7	13.4	16.2	10.2	5.5
IL VENERDI'	100.0	0.7	3.3	5.7	3.0	19.4	18.1	32.0	21.9	8.7

# Adulti

Lettori in un giorno medio

Analisi secondo: ● numero componenti ● classe di reddito

(valori assoluti x 1.000)

QUOTIDIANI	Totale	NUMERO COMPONENTI					CLASSE DI REDDITO								
		1 componente	2 componenti	3 componenti	4 componenti	5 o più componenti	fino a 1.450 mila	1.450 1.850 mila	1.850 2.250 mila	2.250 2.650 mila	2.650 3.250 mila	3.250 4.250 mila	4.250 5.250 mila	oltre 5.250 mila	
<b>POPOLAZIONE</b>	<b>49130</b>	<b>3237</b>	<b>10137</b>	<b>12594</b>	<b>14857</b>	<b>8304</b>	<b>5225</b>	<b>5287</b>	<b>5774</b>	<b>5266</b>	<b>7393</b>	<b>8721</b>	<b>6578</b>	<b>4886</b>	
L'ADIGE.....	170	8	41	41	59	22	3	9	17	16	25	33	33	35	
ALTO ADIGE.....	235	12	50	55	84	34	6	13	16	19	29	54	39	59	
L'ARENA.....	307	15	54	82	116	40	13	16	24	28	79	70	49	27	
AVVENIRE.....	235	23	53	56	59	45	13	17	12	17	40	44	53	39	
IL CENTRO.....	269	11	31	63	102	63	12	17	30	26	37	76	49	21	
CORRIERE UMBRIA/VT/SI/RI/AR	217	7	32	55	81	42	3	13	18	32	29	53	46	23	
CORRIERE DELLA SERA.....	3159	189	601	935	1034	400	80	129	196	255	407	682	671	739	
CORR. DELLO SPORT-STADIO ..	1719	30	203	438	604	443	87	143	237	231	276	338	252	155	
L'ECO DI BERGAMO.....	328	21	65	97	100	45	12	39	29	39	59	78	43	29	
LA GAZZETTA DELLO SPORT ..	3155	79	476	943	1078	579	109	215	315	306	528	709	543	430	
LA GAZZ. DEL MEZZOGIORNO ..	626	17	82	148	228	151	32	55	107	86	100	118	63	65	
GAZZETTA DEL SUD.....	464	13	57	88	182	124	42	73	68	36	93	89	44	19	
GAZZETTA DI MANTOVA.....	212	9	40	78	48	37	4	8	13	16	40	69	44	18	
GAZZETTA DI PARMA.....	169	11	37	50	54	17	7	5	14	17	30	32	32	32	
GAZZETTA DI REGGIO.....	85	3	17	32	16	18	4	1	5	1	9	20	22	23	
IL GAZZETTINO.....	839	28	151	220	316	123	23	40	65	72	136	183	178	142	
IL GIORNALE.....	1071	57	267	297	327	123	22	45	59	79	141	220	217	288	
GIORNALE DI BRESCIA.....	334	26	60	102	100	46	25	26	34	35	51	69	59	36	
GIORNALE DI SICILIA.....	488	10	71	91	181	135	60	62	67	61	73	62	67	36	
IL GIORNALE DI VICENZA.....	260	12	51	75	81	42	6	10	12	24	34	49	49	76	
IL GIORNO.....	542	33	122	167	172	47	18	33	36	44	106	128	96	80	
ITALIA OGGI.....	132	4	34	31	41	22	2	3	5	12	16	32	26	35	
LIBERTA'.....	153	14	33	60	35	11	6	9	13	13	15	42	18	37	
IL MANIFESTO.....	232	17	50	72	68	25	6	7	19	21	29	67	47	36	
IL MATTINO.....	843	17	85	168	307	266	46	65	132	102	137	156	123	82	
IL MATTINO DI PADOVA.....	207	6	31	67	73	31	11	6	12	21	34	52	39	32	
IL MESSAGGERO.....	1386	73	234	358	512	208	53	90	141	141	228	282	256	196	
MESSAGGERO VENETO.....	288	15	63	82	80	48	10	15	18	38	35	88	53	30	
LA NAZIONE.....	1041	29	198	325	336	153	9	54	69	98	137	224	228	221	
LA NUOVA FERRARA.....	75	1	10	30	24	10	2	3	6	4	14	26	12	9	
NUOVA GAZZETTA DI MODENA	93	3	20	25	30	16	1	2	8	8	15	9	18	32	
LA NUOVA SARDEGNA.....	359	17	47	85	122	88	22	41	49	44	68	68	43	24	
LA NUOVA VENEZIA.....	81	2	14	29	23	12	1	3	7	11	13	23	11	12	
IL PICCOLO.....	217	27	50	76	49	15	8	9	17	20	24	46	42	51	
LA PROVINCIA(CO).....	199	10	42	62	58	27	7	4	12	17	20	42	46	50	
LA PROVINCIA (CR).....	135	4	31	46	37	18	6	8	10	8	31	32	25	16	
LA PROVINCIA PAVESE.....	146	9	43	51	35	9	12	12	16	8	24	32	27	17	
QUOTIDIANO(LE/BR/TA).....	189	5	23	42	73	46	14	23	33	37	33	33	10	6	
LA REPUBBLICA.....	3086	159	492	906	1095	433	54	117	222	260	412	725	672	625	
IL RESTO DEL CARLINO.....	1155	61	271	361	331	131	40	59	102	103	172	258	213	208	
IL SECOLO XIX.....	612	37	136	204	176	59	15	52	84	62	100	122	119	60	
LA SICILIA.....	435	17	64	85	166	103	58	59	83	58	63	61	39	13	
IL SOLE 24 ORE.....	1551	65	262	447	551	227	15	37	78	104	183	345	358	432	
LA STAMPA.....	1812	120	415	583	540	153	65	112	161	161	303	431	325	253	
IL TEMPO.....	495	31	72	142	172	78	16	28	51	42	72	118	90	77	
IL TIRRENO.....	616	25	103	192	215	81	25	34	52	77	101	130	113	85	
LA TRIBUNA DI TREVISO.....	124	2	25	29	42	26	3	7	5	5	13	26	30	34	
TUTTOSPORT.....	780	18	108	229	263	161	28	57	82	88	142	175	121	88	
L'UNIONE SARDA.....	368	12	58	70	128	100	32	40	65	53	46	56	43	33	
L'UNITA'.....	755	35	171	223	228	98	32	47	71	60	110	175	156	105	
<b>ULTIMO LUNEDI'</b>															
CORR. DELLO SPORT-STADIO ..	3012	66	368	750	1094	734	162	281	429	387	474	589	423	268	
LA GAZZETTA DELLO SPORT ..	5481	142	770	1628	1923	1018	186	403	565	573	864	1271	927	691	
TUTTOSPORT.....	1408	35	177	411	509	277	50	115	151	160	253	317	218	145	
<b>GIORNO MEDIO ESCL. LUNEDI'</b>															
CORR. DELLO SPORT-STADIO ..	1503	24	176	387	523	394	74	120	205	205	243	296	224	136	
LA GAZZETTA DELLO SPORT ..	2768	68	427	829	938	506	96	184	274	262	472	615	478	387	
TUTTOSPORT.....	675	15	97	198	223	142	25	47	70	76	124	151	105	78	
<b>SUPPLEMENTI</b>															
D LA REPUBBLICA DELLE DONNE..	1604	60	224	436	640	244	25	56	121	128	211	379	371	313	
DIARIO DELLA SETTIMANA.....	225	8	45	71	70	30	2	7	21	19	25	53	55	44	
LA GAZZETTA SPORT MAGAZINE ..	1865	25	256	471	688	425	61	104	159	197	320	404	361	260	
IO DONNA.....	1899	85	318	581	646	269	26	80	112	144	235	459	393	450	
SETTE.....	2605	147	499	769	859	332	50	96	155	193	351	584	562	614	
SPECCHIO DELLA STAMPA.....	1398	62	218	406	522	190	29	61	113	107	237	314	288	249	
TV SETTE.....	2493	126	452	732	818	365	52	112	166	206	317	574	535	531	
IL VENERDI'.....	3653	172	570	1048	1351	513	51	159	297	315	493	845	789	705	

Lettori in un giorno medio

Analisi secondo: ● numero componenti ● classe di reddito

(percentuali di composizione)

QUOTIDIANI	Totale	NUMERO COMPONENTI					CLASSE DI REDDITO								
		1 componente	2 componenti	3 componenti	4 componenti	5 o più componenti	fino a 1.450 mila	1.450-1.850 mila	1.850-2.250 mila	2.250-2.650 mila	2.650-3.250 mila	3.250-4.250 mila	4.250-5.250 mila	oltre 5.250 mila	
<b>POPOLAZIONE</b>	100.0	6.6	20.6	25.6	30.2	16.9	10.6	10.8	11.8	10.7	15.0	17.8	13.4	9.9	
L'ADIGE.....	100.0	4.8	23.8	23.9	34.6	12.9	1.8	5.2	10.0	9.4	14.8	19.1	19.3	20.4	
ALTO ADIGE.....	100.0	5.0	21.5	23.5	35.6	14.4	2.7	5.4	6.6	8.2	12.2	23.0	16.8	25.2	
L'ARENA.....	100.0	5.0	17.7	26.8	37.6	12.9	4.4	5.2	7.7	9.3	25.8	22.8	16.0	8.9	
AVVENIRE.....	100.0	9.8	22.3	23.7	25.2	19.0	5.7	7.2	5.1	7.2	17.0	18.6	22.4	16.7	
IL CENTRO.....	100.0	4.0	11.5	23.4	37.8	23.3	4.4	6.3	11.2	9.8	13.9	28.2	18.3	7.9	
CORRIERE UMBRIA/VT/SI/RI/AR.....	100.0	3.3	14.6	25.3	37.3	19.6	1.5	5.8	8.5	14.9	13.3	24.3	21.1	10.7	
CORRIERE DELLA SERA.....	100.0	6.0	19.0	29.6	32.7	12.7	2.5	4.1	6.2	8.1	12.9	21.6	21.2	23.4	
CORR. DELLO SPORT-STADIO.....	100.0	1.7	11.8	25.5	35.2	25.8	5.0	8.3	13.8	13.4	16.1	19.7	14.7	9.0	
L'ECO DI BERGAMO.....	100.0	6.5	20.0	29.6	30.4	13.6	3.7	11.8	8.9	11.8	18.0	23.9	13.1	8.8	
LA GAZZETTA DELLO SPORT.....	100.0	2.5	15.1	29.9	34.2	18.4	3.5	6.8	10.0	9.7	16.7	22.5	17.2	13.6	
LA GAZZ. DEL MEZZOGIORNO.....	100.0	2.7	13.1	23.6	36.4	24.2	5.1	8.9	17.1	13.7	16.0	18.9	10.0	10.3	
GAZZETTA DEL SUD.....	100.0	2.9	12.3	18.9	39.1	26.8	9.0	15.8	14.6	7.7	19.9	19.2	9.6	4.2	
GAZZETTA DI MANTOVA.....	100.0	4.2	18.6	36.9	22.8	17.5	1.7	3.8	6.0	7.3	19.0	32.7	20.9	8.7	
GAZZETTA DI PARMA.....	100.0	6.8	22.1	29.4	31.9	9.9	4.3	2.7	8.1	10.2	17.9	19.1	18.7	19.0	
GAZZETTA DI REGGIO.....	100.0	3.5	19.8	37.0	18.5	21.1	4.6	1.2	5.8	1.2	10.7	23.1	26.2	27.1	
IL GAZZETTINO.....	100.0	3.4	18.0	26.3	37.7	14.7	2.7	4.8	7.7	8.6	16.2	21.8	21.2	17.0	
IL GIORNALE.....	100.0	5.3	24.9	27.7	30.5	11.5	2.0	4.2	5.5	7.4	13.2	20.6	20.3	26.9	
GIORNALE DI BRESCIA.....	100.0	7.9	17.9	30.6	29.9	13.6	7.4	7.8	10.0	10.4	15.3	20.7	17.7	10.7	
GIORNALE DI SICILIA.....	100.0	2.1	14.6	18.6	37.0	27.7	12.3	12.7	13.8	12.5	14.9	12.7	13.6	7.4	
IL GIORNALE DI VICENZA.....	100.0	4.6	19.5	28.8	31.1	16.0	2.3	4.0	4.6	9.1	13.2	18.9	18.8	29.2	
IL GIORNO.....	100.0	6.2	22.5	30.8	31.8	8.7	3.3	6.1	6.7	8.2	19.6	23.6	17.8	14.7	
ITALIA OGGI.....	100.0	3.3	25.7	23.1	31.2	16.8	1.5	2.3	3.9	9.4	12.2	24.6	19.9	26.2	
LIBERTA'.....	100.0	9.1	21.5	39.1	22.9	7.4	3.7	5.9	8.4	8.8	9.7	27.7	11.5	24.3	
IL MANIFESTO.....	100.0	7.3	21.6	31.0	29.2	11.0	2.5	3.1	8.2	8.9	12.5	28.7	20.3	15.7	
IL MATTINO.....	100.0	2.0	10.0	19.9	36.5	31.6	5.4	7.8	15.7	12.1	16.2	18.5	14.6	9.7	
IL MATTINO DI PADOVA.....	100.0	3.0	14.8	32.3	35.1	14.8	5.3	3.1	5.9	10.0	16.3	25.1	18.7	15.7	
IL MESSAGGERO.....	100.0	5.3	16.9	25.9	37.0	15.0	3.8	6.5	10.2	10.2	16.4	20.3	18.5	14.1	
MESSAGGERO VENETO.....	100.0	5.2	21.9	28.4	27.7	16.8	3.3	5.3	6.4	13.2	12.3	30.6	18.3	10.4	
LA NAZIONE.....	100.0	2.8	19.0	31.2	32.3	14.7	0.9	5.2	6.6	9.4	13.1	21.6	21.9	21.3	
LA NUOVA FERRARA.....	100.0	1.5	13.5	39.5	31.6	13.9	2.2	3.4	7.8	5.6	18.6	34.1	15.9	12.5	
NUOVA GAZZETTA DI MODENA.....	100.0	3.5	21.0	26.7	32.0	16.7	0.8	2.3	8.3	8.3	16.6	10.2	19.5	34.0	
LA NUOVA SARDEGNA.....	100.0	4.8	13.0	23.6	34.0	24.5	6.1	11.6	13.8	12.2	19.0	18.9	11.9	6.6	
LA NUOVA VENEZIA.....	100.0	3.0	17.1	36.2	28.4	15.4	1.1	3.2	9.1	13.9	15.8	28.2	14.2	14.6	
IL PICCOLO.....	100.0	12.7	23.0	34.9	22.7	6.7	3.6	4.0	7.7	9.4	11.0	21.1	19.5	23.6	
LA PROVINCIA(CO).....	100.0	5.0	21.2	31.4	29.0	13.4	3.6	2.1	6.2	8.3	9.9	21.2	23.4	25.1	
LA PROVINCIA (CR).....	100.0	2.7	22.7	34.0	27.5	13.1	4.5	5.6	7.1	5.9	22.9	23.9	18.7	11.5	
LA PROVINCIA PAVESE.....	100.0	6.1	29.3	34.6	23.7	6.4	8.2	8.1	10.7	5.4	16.2	21.6	18.5	11.3	
QUOTIDIANO(LE/BR/TA).....	100.0	2.7	12.0	22.4	38.5	24.5	7.5	12.1	17.3	19.6	17.7	17.3	5.4	3.0	
LA REPUBBLICA.....	100.0	5.1	16.0	29.4	35.5	14.0	1.7	3.8	7.2	8.4	13.3	23.5	21.8	20.3	
IL RESTO DEL CARLINO.....	100.0	5.2	23.5	31.3	28.6	11.4	3.5	5.1	8.8	8.9	14.9	22.4	18.5	18.0	
IL SECOLO XIX.....	100.0	6.1	22.2	33.4	28.7	9.6	2.5	8.4	13.8	10.1	16.3	19.9	19.4	9.8	
LA SICILIA.....	100.0	3.9	14.7	19.5	38.3	23.7	13.4	13.7	19.1	13.4	14.4	14.0	9.0	3.0	
IL SOLE 24 ORE.....	100.0	4.2	16.9	28.8	35.5	14.6	1.0	2.4	5.0	6.7	11.8	22.2	23.1	27.8	
LA STAMPA.....	100.0	6.6	22.9	32.2	29.8	8.5	3.6	6.2	8.9	8.9	16.7	23.8	18.0	14.0	
IL TEMPO.....	100.0	6.3	14.6	28.6	34.8	15.7	3.3	5.7	10.4	8.6	14.5	23.8	18.2	15.6	
IL TIRRENO.....	100.0	4.0	16.7	31.1	34.9	13.2	4.0	5.4	8.4	12.5	16.4	21.2	18.3	13.8	
LA TRIBUNA DI TREVISO.....	100.0	1.4	20.6	23.6	33.7	20.7	2.6	5.8	4.0	4.2	10.3	21.0	24.3	27.6	
TUTTOSPORT.....	100.0	2.3	13.9	29.3	33.8	20.7	3.6	7.3	10.5	11.2	18.3	22.4	15.5	11.2	
L'UNIONE SARDA.....	100.0	3.2	15.8	19.1	34.7	27.2	8.8	10.8	17.5	14.3	12.6	15.3	11.6	9.1	
L'UNITA'.....	100.0	4.7	22.6	29.6	30.2	12.9	4.2	6.2	9.4	7.9	14.5	23.2	20.7	13.9	
<b>ULTIMO LUNEDI'</b>															
CORR. DELLO SPORT-STADIO.....	100.0	2.2	12.2	24.9	36.3	24.4	5.4	9.3	14.2	12.8	15.7	19.6	14.0	8.9	
LA GAZZETTA DELLO SPORT.....	100.0	2.6	14.0	29.7	35.1	18.6	3.4	7.4	10.3	10.5	15.8	23.2	16.9	12.6	
TUTTOSPORT.....	100.0	2.5	12.6	29.2	36.2	19.6	3.5	8.2	10.7	11.4	17.9	22.5	15.4	10.3	
<b>GIORNO MEDIO ESCL. LUNEDI'</b>															
CORR. DELLO SPORT-STADIO.....	100.0	1.6	11.7	25.7	34.8	26.2	4.9	8.0	13.6	13.6	16.2	19.7	14.9	9.1	
LA GAZZETTA DELLO SPORT.....	100.0	2.5	15.4	29.9	33.9	18.3	3.5	6.6	9.9	9.5	17.1	22.2	17.3	14.0	
TUTTOSPORT.....	100.0	2.3	14.4	29.4	32.9	21.0	3.6	7.0	10.4	11.2	18.4	22.3	15.5	11.6	
<b>SUPPLEMENTI</b>															
D LA REPUBBLICA DELLE DONNE.....	100.0	3.7	14.0	27.2	39.9	15.2	1.5	3.5	7.6	8.0	13.2	23.6	23.1	19.5	
DIARIO DELLA SETTIMANA.....	100.0	3.6	20.1	31.6	31.2	13.5	0.8	2.9	9.4	8.4	11.0	23.7	24.4	19.5	
LA GAZZETTA SPORT MAGAZINE.....	100.0	1.3	13.7	25.3	36.9	22.8	3.3	5.6	8.5	10.6	17.2	21.7	19.3	13.9	
IO DONNA.....	100.0	4.5	16.7	30.6	34.0	14.2	1.4	4.2	5.9	7.6	12.4	24.1	20.7	23.7	
SETTE.....	100.0	5.6	19.1	29.5	33.0	12.7	1.9	3.7	5.9	7.4	13.5	22.4	21.6	23.6	
SPECCHIO DELLA STAMPA.....	100.0	4.5	15.6	29.1	37.3	13.6	2.1	4.4	8.1	7.7	17.0	22.5	20.6	17.8	
TV SETTE.....	100.0	5.1	18.1	29.3	32.8	14.6	2.1	4.5	6.7	8.3	12.7	23.0	21.4	21.3	
IL VENERDI'.....	100.0	4.7	15.6	28.7	37.0	14.0	1.4	4.3	8.1	8.6	13.5	23.1	21.6	19.3	

# Adulti

Lettori in un giorno medio

Analisi secondo: ● categoria professionale

(valori assoluti x 1.000)

QUOTIDIANI	Totale	CASALINGHE CON CAPOFAMIGLIA DI CATEG.														
		Imprend. pos. Dir. Lib. Prof.	Implegati	Nego- zianti Artigiani	Agenti Lav. in proprio	Agricol. e fam. coad.	Insegn. Giornal. Scritt.	Operai Operai agr.	1	2,6	3-5	7	altre	Stu- denti	Penso- nali	Altri
		1	2	3	4	5	6	7	8	9	10	11	12	13	14	15
<b>POPOLAZIONE</b>	<b>49130</b>	<b>1860</b>	<b>5196</b>	<b>2982</b>	<b>980</b>	<b>697</b>	<b>1300</b>	<b>7241</b>	<b>430</b>	<b>1291</b>	<b>1254</b>	<b>2400</b>	<b>3098</b>	<b>5828</b>	<b>10923</b>	<b>3649</b>
L'ADIGE.....	170	8	23	8	6	2	7	30	2	5	2	6	6	20	38	6
ALTO ADIGE.....	235	12	36	22	5	3	11	48	3	5	2	5	9	23	41	10
L'ARENA.....	307	8	40	39	12	8	6	54	0	4	6	4	14	32	68	11
AVVENIRE.....	235	18	36	8	3	2	24	11	2	6	1	3	8	27	61	26
IL CENTRO.....	269	13	47	27	13	3	8	56	1	4	3	1	8	40	19	26
CORRIERE UMBRIA/VT/SI/RI/AR.....	217	11	30	21	5	0	7	48	1	2	4	4	6	28	37	13
CORRIERE DELLA SERA.....	3159	358	593	186	83	18	165	274	64	71	33	34	87	459	575	158
CORR. DELLO SPORT-STADIO .....	1719	66	217	184	54	17	19	396	1	15	9	21	16	318	175	211
L'ECO DI BERGAMO.....	328	18	36	27	7	5	9	72	5	11	2	11	9	35	65	15
LA GAZZETTA DELLO SPORT.....	3155	123	411	347	90	31	37	784	5	18	21	27	16	565	415	266
LA GAZZ. DEL MEZZOGIORNO .....	626	36	85	64	22	9	28	105	5	13	9	9	11	87	69	73
GAZZETTA DEL SUD.....	464	21	83	42	8	1	25	47	6	9	5	10	8	77	56	65
GAZZETTA DI MANTOVA.....	212	9	18	24	6	4	5	29	0	5	4	8	15	22	52	11
GAZZETTA DI PARMA.....	169	16	24	11	5	1	5	19	3	2	6	3	5	22	42	5
GAZZETTA DI REGGIO.....	85	7	9	8	10	0	2	17	0	0	3	0	0	9	16	3
IL GAZZETTINO.....	839	41	113	73	24	14	27	158	8	17	17	15	28	100	144	60
IL GIORNALE.....	1071	154	160	83	29	13	50	64	20	15	12	6	37	129	247	54
GIORNALE DI BRESCIA.....	334	10	55	30	4	9	8	59	3	5	13	12	15	32	73	6
GIORNALE DI SICILIA.....	488	35	121	25	9	4	16	50	6	13	4	6	12	72	51	64
IL GIORNALE DI VICENZA.....	260	11	41	24	7	2	4	66	1	4	3	11	9	19	48	8
IL GIORNO.....	542	25	75	46	13	3	10	125	1	7	4	12	13	44	130	34
ITALIA OGGI.....	132	46	60	1	2	0	2	3	0	0	0	0	1	3	8	5
LIBERTA'.....	153	9	28	17	4	6	6	15	3	3	1	2	5	13	34	6
IL MANIFESTO.....	232	27	54	6	3	1	27	16	1	3	1	0	4	51	25	13
IL MATTINO.....	843	57	112	75	22	4	37	120	9	26	14	25	18	127	87	108
IL MATTINO DI PADOVA.....	207	14	20	19	5	2	4	43	2	4	9	5	9	32	25	14
IL MESSAGGERO.....	1386	106	283	106	30	6	41	162	14	44	19	28	49	170	201	128
MESSAGGERO VENETO.....	288	16	43	20	4	0	7	64	2	5	4	9	10	26	58	20
LA NAZIONE.....	1041	69	150	113	29	8	24	150	8	19	17	21	38	117	218	61
LA NUOVA FERRARA.....	75	2	9	11	1	1	1	12	2	0	0	1	2	15	14	5
NUOVA GAZZETTA DI MODENA.....	93	4	16	13	4	4	3	18	0	0	0	2	1	6	19	3
LA NUOVA SARDEGNA.....	359	15	41	20	8	9	18	59	1	12	5	16	13	43	50	51
LA NUOVA VENEZIA.....	81	1	19	9	1	0	5	17	1	1	2	2	0	7	11	6
IL PICCOLO.....	217	14	29	12	3	0	8	29	1	2	1	7	18	25	62	5
LA PROVINCIA(CO).....	199	7	30	21	9	1	2	32	1	5	8	5	4	18	40	15
LA PROVINCIA (CR).....	135	5	12	10	3	4	4	25	2	5	5	3	4	15	31	5
LA PROVINCIA PAVESE.....	146	7	22	11	1	2	3	17	0	2	3	2	5	16	50	7
QUOTIDIANO(LE/BR/TA).....	189	14	29	17	10	1	11	25	2	2	2	4	2	29	18	21
LA REPUBBLICA.....	3086	390	717	134	65	8	241	248	50	64	29	23	70	487	389	171
IL RESTO DEL CARLINO.....	1155	60	192	111	37	25	37	158	15	19	20	6	27	103	284	59
IL SECOLO XIX.....	612	33	102	50	12	3	11	77	14	11	14	16	37	64	138	31
LA SICILIA.....	435	26	81	40	11	3	12	67	1	12	5	4	6	58	61	48
IL SOLE 24 ORE.....	1551	390	580	63	36	10	57	53	19	8	6	3	9	122	136	59
LA STAMPA.....	1812	123	276	153	47	19	73	229	25	26	32	19	59	211	419	100
IL TEMPO.....	495	54	86	47	9	2	23	59	5	11	5	3	12	54	85	41
IL TIRRENO.....	616	35	89	68	12	8	19	94	5	16	10	21	30	64	108	37
LA TRIBUNA DI TREVISO.....	124	7	22	11	9	3	2	18	0	0	3	2	3	14	20	11
TUTTOSPORT.....	780	24	97	79	29	8	4	202	1	2	6	10	7	130	117	63
L'UNIONE SARDA.....	368	11	44	20	6	4	15	73	2	7	6	22	21	46	51	40
L'UNITA'.....	755	62	131	40	14	7	40	126	6	9	3	4	10	82	180	41
<b>ULTIMO LUNEDI'</b>																
CORR. DELLO SPORT-STADIO .....	3012	125	403	287	87	27	38	657	1	29	15	41	28	595	329	349
LA GAZZETTA DELLO SPORT .....	5481	226	732	518	164	57	85	1218	14	40	39	52	32	1134	712	460
TUTTOSPORT.....	1408	50	198	128	43	14	15	368	0	5	8	18	10	242	205	105
<b>GIORNO MEDIO ESCL. LUNEDI'</b>																
CORR. DELLO SPORT-STADIO .....	1503	56	186	166	48	15	16	353	1	13	8	18	14	272	150	188
LA GAZZETTA DELLO SPORT .....	2768	105	357	318	77	27	29	711	4	14	18	22	14	470	365	234
TUTTOSPORT.....	675	19	80	71	27	7	2	175	1	2	6	8	7	112	102	56
<b>SUPPLEMENTI</b>																
D LA REPUBBLICA DELLE DONNE .....	1604	149	347	45	28	4	146	100	35	54	22	21	34	397	127	96
DIARIO DELLA SETTIMANA .....	225	26	51	19	5	1	16	19	5	2	0	0	2	34	29	17
LA GAZZETTA SPORT MAGAZINE .....	1865	72	238	161	49	14	23	415	6	11	7	11	16	505	177	161
IO DONNA.....	1899	188	362	84	41	8	124	117	58	62	31	30	67	406	218	104
SETTE.....	2605	281	514	133	62	12	145	185	48	66	26	23	70	505	405	129
SPECCHIO DELLA STAMPA.....	1398	97	253	90	40	5	89	103	18	27	16	17	29	353	166	96
TV SETTE.....	2493	198	447	118	61	9	128	177	46	65	30	41	83	544	398	149
IL VENERDI' .....	3653	396	816	157	81	17	279	256	68	95	29	42	98	699	399	222

Lettori in un giorno medio

Analisi secondo: ● categoria professionale

(percentuali di composizione)

QUOTIDIANI	Totale	Imprend. pos. Dir. Lib. Prof. 1	Imple- gati 2	Nego- zianti Artigiani 3	Agenti Lav. in proprio 4	Agricol. e fam. coad. 5	Insegn. Giornal. Scritt. 6	Operai Operai agr. 7	CASALINGHE CON CAPOFAMIGLIA DI CATEG.					Stu- denti 13	Pensio- nati 14	Altri 15
									1	2,6	3-5	7	altre			
									8	9	10	11	12			
POPOLAZIONE	100.0	3.8	10.6	6.1	2.0	1.4	2.6	14.7	0.9	2.6	2.6	4.9	6.3	11.9	22.2	7.4
L'ADIGE.....	100.0	4.6	13.4	4.9	3.6	1.0	4.2	17.7	1.2	3.0	1.2	3.5	3.6	11.8	22.4	3.8
ALTO ADIGE.....	100.0	5.1	15.4	9.3	2.2	1.4	4.6	20.3	1.4	2.2	0.9	2.3	3.8	9.7	17.3	4.1
L'ARENA.....	100.0	2.5	13.1	12.8	3.9	2.6	1.9	17.5	0.1	1.3	1.9	1.4	4.7	10.5	22.2	3.6
AVVENIRE.....	100.0	7.7	15.2	3.3	1.2	0.8	10.4	4.6	0.9	2.6	0.3	1.4	3.6	11.4	25.8	10.9
IL CENTRO.....	100.0	4.8	17.4	10.1	4.9	1.3	2.8	20.7	0.4	1.6	1.0	0.4	2.9	14.8	7.0	9.8
CORRIERE UMBRIA/VT/SI/RI/AR	100.0	5.0	13.8	9.7	2.2	0.2	3.1	21.9	0.6	1.1	1.6	2.0	2.6	12.7	17.2	6.1
CORRIERE DELLA SERA.....	100.0	11.3	18.8	5.9	2.6	0.6	5.2	8.7	2.0	2.2	1.0	1.1	2.8	14.5	18.2	5.0
CORR. DELLO SPORT-STADIO..	100.0	3.8	12.6	10.7	3.1	1.0	1.1	23.1	0.0	0.9	0.5	1.2	0.9	18.5	10.2	12.3
L'ECO DI BERGAMO.....	100.0	5.4	11.1	8.1	2.2	1.6	2.9	22.0	1.6	3.4	0.5	3.5	2.7	10.8	19.9	4.5
LA GAZZETTA DELLO SPORT...	100.0	3.9	13.0	11.0	2.8	1.0	1.2	24.8	0.2	0.6	0.7	0.8	0.5	17.9	13.1	8.4
LA GAZZ. DEL MEZZOGIORNO..	100.0	5.8	13.6	10.3	3.5	1.4	4.5	16.8	0.8	2.1	1.5	1.4	1.7	13.8	11.1	11.6
GAZZETTA DEL SUD.....	100.0	4.6	17.9	9.1	1.7	0.3	5.4	10.0	1.3	1.9	1.2	2.2	1.6	16.7	12.2	14.0
GAZZETTA DI MANTOVA.....	100.0	4.2	8.5	11.4	3.1	2.0	2.2	13.5	0.1	2.4	1.9	3.8	7.3	10.1	24.3	5.3
GAZZETTA DI PARMA.....	100.0	9.6	14.2	6.8	2.8	0.4	3.1	11.4	1.9	1.0	3.3	2.0	3.1	12.9	24.6	2.8
GAZZETTA DI REGGIO.....	100.0	8.4	11.1	9.4	11.7	0.3	1.9	19.7	0.0	0.0	3.1	0.0	0.5	10.6	19.3	3.8
IL GAZZETTINO.....	100.0	4.9	13.4	8.7	2.8	1.6	3.2	18.9	1.0	2.0	2.1	1.8	3.3	11.9	17.2	7.1
IL GIORNALE.....	100.0	14.3	15.0	7.7	2.7	1.2	4.6	6.0	1.9	1.4	1.1	0.5	3.4	12.0	23.0	5.0
GIORNALE DI BRESCIA.....	100.0	3.0	16.4	8.9	1.3	2.7	2.3	17.6	0.9	1.6	3.9	3.7	4.5	9.5	21.9	1.9
GIORNALE DI SICILIA.....	100.0	7.2	24.8	5.1	1.8	0.8	3.4	10.2	1.3	2.7	0.9	1.2	2.4	14.7	10.5	13.1
IL GIORNALE DI VICENZA.....	100.0	4.3	16.0	9.4	2.8	0.6	1.6	25.5	0.5	1.5	1.2	4.2	3.4	7.3	18.6	3.1
IL GIORNO.....	100.0	4.6	13.8	8.5	2.5	0.5	1.9	23.1	0.1	1.3	0.8	2.2	2.4	8.1	24.1	6.2
ITALIA OGGI.....	100.0	35.1	45.3	0.6	1.8	0.1	1.6	1.9	0.4	0.1	0.0	0.0	1.0	2.3	6.0	3.9
LIBERTA'.....	100.0	5.8	18.5	11.3	2.6	3.7	4.2	9.6	2.0	1.7	0.9	1.5	3.3	8.7	22.5	3.7
IL MANIFESTO.....	100.0	11.5	23.4	2.6	1.1	0.3	11.7	7.1	0.2	1.3	0.6	0.2	1.7	22.1	10.8	5.5
IL MATTINO.....	100.0	6.8	13.3	8.9	2.6	0.5	4.4	14.2	1.0	3.1	1.7	3.0	2.2	15.1	10.4	12.8
IL MATTINO DI PADOVA.....	100.0	6.7	9.7	9.1	2.6	0.9	2.0	20.7	0.8	1.7	4.4	2.4	4.5	15.6	12.2	6.8
IL MESSAGGERO.....	100.0	7.6	20.4	7.6	2.2	0.4	2.9	11.7	1.0	3.2	1.4	2.0	3.5	12.2	14.5	9.2
MESSAGGERO VENETO.....	100.0	5.5	14.9	7.1	1.5	0.0	2.4	22.2	0.6	1.8	1.4	3.0	3.4	9.2	20.1	6.9
LA NAZIONE.....	100.0	6.6	14.4	10.8	2.7	0.8	2.3	14.4	0.7	1.8	1.6	2.0	3.6	11.2	20.9	5.9
LA NUOVA FERRARA.....	100.0	2.6	11.6	14.4	1.8	1.2	0.8	15.4	2.5	0.1	0.0	1.1	3.0	20.3	18.7	6.3
NUOVA GAZZETTA DI MODENA	100.0	4.0	16.9	14.5	4.6	4.0	3.3	18.9	0.1	0.1	0.3	2.0	1.5	6.7	20.0	3.0
LA NUOVA SARDEGNA.....	100.0	4.1	11.3	5.6	2.2	2.5	4.9	16.3	0.2	3.5	1.3	4.4	3.5	11.9	13.8	14.3
LA NUOVA VENEZIA.....	100.0	1.5	23.0	11.4	1.0	0.0	6.6	20.8	1.0	0.7	2.1	2.1	0.2	8.5	13.9	7.1
IL PICCOLO.....	100.0	6.5	13.5	5.6	1.5	0.1	3.9	13.6	0.4	1.1	0.4	3.1	8.3	11.4	28.6	2.2
LA PROVINCIA(CO).....	100.0	3.6	14.9	10.3	4.8	0.7	1.2	16.3	0.6	2.4	4.2	2.3	2.2	9.1	20.1	7.4
LA PROVINCIA (CR).....	100.0	3.6	8.9	7.7	2.5	3.3	2.6	18.8	1.6	3.9	3.8	2.3	2.8	10.9	23.2	4.0
LA PROVINCIA PAVESE.....	100.0	4.6	15.0	7.7	0.4	1.4	1.9	11.5	0.2	1.2	1.8	1.1	3.5	10.7	34.3	4.6
QUOTIDIANO(LE/BR/TA).....	100.0	7.4	15.5	9.2	5.4	0.4	5.9	13.4	1.0	0.8	1.0	2.2	1.3	15.5	9.8	11.3
LA REPUBBLICA.....	100.0	12.6	23.2	4.4	2.1	0.3	7.8	8.0	1.6	2.1	0.9	0.7	2.3	15.8	12.6	5.5
IL RESTO DEL CARLINO.....	100.0	5.2	16.7	9.6	3.2	2.2	3.2	13.7	1.3	1.7	1.7	0.5	2.4	9.0	24.6	5.1
IL SECOLO XIX.....	100.0	5.4	16.7	8.2	1.9	0.5	1.7	12.6	2.3	1.8	2.2	2.6	6.0	10.5	22.5	5.1
LA SICILIA.....	100.0	5.9	18.7	9.3	2.5	0.7	2.7	15.4	0.2	2.7	1.2	0.9	1.5	13.2	14.1	11.0
IL SOLE 24 ORE.....	100.0	25.1	37.4	4.1	2.3	0.7	3.7	3.4	1.3	0.5	0.4	0.2	0.6	7.9	8.8	3.8
LA STAMPA.....	100.0	6.8	15.2	8.4	2.6	1.1	4.0	12.6	1.4	1.4	1.7	1.1	3.3	11.7	23.1	5.5
IL TEMPO.....	100.0	10.8	17.4	9.4	1.8	0.4	4.7	11.9	1.0	2.1	1.0	0.7	2.4	11.0	17.1	8.3
IL TIRRENO.....	100.0	5.7	14.5	11.1	2.0	1.2	3.0	15.3	0.8	2.5	1.7	3.3	4.8	10.4	17.6	6.0
LA TRIBUNA DI TREVISO.....	100.0	5.8	18.1	8.8	7.1	2.3	1.3	14.4	0.0	0.0	2.6	1.4	2.1	11.2	16.5	8.6
TUTTOSPORT.....	100.0	3.0	12.5	10.2	3.7	1.1	0.5	25.9	0.1	0.3	0.8	1.2	1.0	16.7	15.0	8.0
L'UNIONE SARDA.....	100.0	3.0	11.9	5.4	1.7	1.0	4.0	19.7	0.6	2.0	1.7	5.9	5.6	12.5	14.0	10.9
L'UNITA'.....	100.0	8.3	17.4	5.3	1.8	0.9	5.3	16.6	0.7	1.2	0.4	0.5	1.4	10.8	23.9	5.5
<b>ULTIMO LUNEDI'</b>																
CORR. DELLO SPORT-STADIO..	100.0	4.1	13.4	9.5	2.9	0.9	1.3	21.8	0.0	1.0	0.5	1.4	0.9	19.7	10.9	11.6
LA GAZZETTA DELLO SPORT...	100.0	4.1	13.4	9.5	3.0	1.0	1.6	22.2	0.3	0.7	0.7	0.9	0.6	20.7	13.0	8.4
TUTTOSPORT.....	100.0	3.5	14.0	9.1	3.0	1.0	1.1	26.1	0.0	0.4	0.6	1.3	0.7	17.2	14.5	7.4
<b>GIORNO MEDIO ESCL. LUNEDI'</b>																
CORR. DELLO SPORT-STADIO..	100.0	3.8	12.4	11.1	3.2	1.0	1.1	23.5	0.0	0.9	0.5	1.2	0.9	18.1	9.9	12.5
LA GAZZETTA DELLO SPORT...	100.0	3.8	12.9	11.5	2.8	1.0	1.1	25.7	0.1	0.5	0.7	0.8	0.5	17.0	13.2	8.5
TUTTOSPORT.....	100.0	2.8	11.9	10.6	4.0	1.1	0.3	25.9	0.2	0.3	0.8	1.2	1.0	16.6	15.1	8.3
<b>SUPPLEMENTI</b>																
D LA REPUBBLICA DELLE DONNE..	100.0	9.3	21.6	2.8	1.7	0.2	9.1	6.2	2.2	3.3	1.4	1.3	2.1	24.7	7.9	6.0
DIARIO DELLA SETTIMANA.....	100.0	11.4	22.5	8.4	2.3	0.6	7.0	8.3	2.3	0.9	0.0	0.0	0.7	15.0	13.0	7.6
LA GAZZETTA SPORT MAGAZINE...	100.0	3.8	12.8	8.6	2.6	0.7	1.3	22.2	0.3	0.6	0.4	0.6	0.8	27.1	9.5	8.6
IO DONNA.....	100.0	9.9	19.1	4.4	2.1	0.4	6.5	6.1	3.1	3.2	1.6	1.6	3.5	21.4	11.5	5.5
SETTE.....	100.0	10.8	19.8	5.1	2.4	0.4	5.6	7.1	1.9	2.6	1.0	0.9	2.7	19.4	15.5	4.9
SPECCHIO DELLA STAMPA.....	100.0	6.9	18.1	6.4	2.9	0.4	6.4	7.3	1.3	1.9	1.2	1.2	2.1	25.3	11.9	6.8
TV SETTE.....	100.0	7.9	17.9	4.7	2.4	0.4	5.1	7.1	1.9	2.6	1.2	1.6	3.3	21.8	16.0	6.0
IL VENERDI'.....	100.0	10.8	22.3	4.3	2.2	0.5	7.6	7.0	1.9	2.6	0.8	1.1	2.7	19.1	10.9	6.1

# Adulti

Lettori in un giorno medio - Analisi secondo: ● reddito familiare classificato con il metodo "ISPL" International Standard Poverty Line (Soglia di povertà su standard internazionali)

(valori assoluti x 1.000)

QUOTIDIANI COMPONENTI FAMIGLIA	Totale	REDDITO FAMILIARE SOTTO "ISPL"				Totale	REDDITO FAMILIARE SOPRA "ISPL"				Totale	FASCIA ALTA				Totale
		comp. 1	comp. 2	comp. 3	comp. 4 o più		FASCIA MEDIA					FASCIA ALTA				
							comp. 1	comp. 2	comp. 3	comp. 4 o più		comp. 1	comp. 2	comp. 3	comp. 4 o più	
REDDITO MEDIO FAM. MIO/ANNO		7	12	11	13	12	15	25	30	33	27	36	53	58	68	58
<b>POPOLAZIONE</b>	<b>49130</b>	<b>156</b>	<b>764</b>	<b>399</b>	<b>999</b>	<b>2318</b>	<b>2275</b>	<b>6865</b>	<b>7080</b>	<b>14333</b>	<b>30552</b>	<b>806</b>	<b>2509</b>	<b>5115</b>	<b>7829</b>	<b>16259</b>
L'ADIGE.....	170	0	0	0	0	0	2	18	8	19	48	6	22	32	62	122
ALTO ADIGE.....	235	0	0	0	0	0	5	23	8	20	56	7	27	47	97	179
L'ARENA.....	307	0	0	0	0	0	8	26	24	57	116	7	28	58	98	192
AVVENIRE.....	235	3	1	0	1	5	14	26	16	52	110	6	26	39	50	121
IL CENTRO.....	269	0	1	1	1	3	9	26	39	116	190	2	4	23	48	76
CORRIERE UMBRIA/VT/SI/RI/AR	217	0	0	0	0	0	5	24	37	76	142	2	7	18	47	74
CORRIERE DELLA SERA.....	3159	0	5	3	15	24	82	292	348	645	1367	106	304	584	774	1768
CORR. DELLO SPORT-STADIO ..	1719	0	12	16	39	67	18	131	244	739	1132	11	61	179	269	520
L'ECO DI BERGAMO.....	328	5	0	0	2	7	11	47	73	99	230	5	18	24	44	91
LA GAZZETTA DELLO SPORT ...	3155	1	11	14	36	62	42	288	429	932	1690	36	178	500	690	1403
LA GAZZ. DEL MEZZOGIORNO ..	626	1	5	5	12	24	7	58	107	286	458	8	19	35	82	144
GAZZETTA DEL SUD.....	464	0	2	4	33	39	9	49	69	230	357	4	7	15	43	69
GAZZETTA DI MANTOVA.....	212	0	0	0	0	0	4	28	44	48	123	5	12	35	38	89
GAZZETTA DI PARMA.....	169	1	0	0	0	1	3	19	10	15	48	7	18	39	55	120
GAZZETTA DI REGGIO.....	85	0	0	0	0	0	2	7	2	2	13	1	10	29	31	72
IL GAZZETTINO.....	839	3	0	0	0	3	10	67	51	93	221	15	84	169	346	614
IL GIORNALE.....	1071	0	4	1	2	7	20	126	87	163	396	37	138	209	285	668
GIORNALE DI BRESCIA.....	334	0	1	0	0	1	23	48	64	86	220	4	11	38	60	113
GIORNALE DI SICILIA.....	488	0	12	8	27	47	5	49	59	228	342	5	10	23	61	99
IL GIORNALE DI VICENZA.....	260	0	0	0	0	0	4	22	14	15	56	8	28	61	107	204
IL GIORNO.....	542	0	1	0	1	2	21	85	72	118	295	12	36	95	101	244
ITALIA OGGI.....	132	0	2	0	0	2	0	14	12	30	56	4	18	19	34	74
LIBERTA'.....	153	0	1	0	0	1	2	17	10	6	34	12	14	50	41	118
IL MANIFESTO.....	232	0	3	0	1	4	6	23	31	49	108	10	25	41	44	120
IL MATTINO.....	843	0	9	3	20	31	13	51	107	425	596	4	25	58	129	215
IL MATTINO DI PADOVA.....	207	0	0	0	0	0	4	15	19	23	61	2	15	48	80	146
IL MESSAGGERO.....	1386	0	4	9	8	21	40	141	195	441	817	32	89	154	272	548
MESSAGGERO VENETO.....	288	0	0	1	0	1	7	30	24	26	87	8	33	57	102	200
LA NAZIONE.....	1041	0	0	0	0	1	13	126	168	213	520	15	72	157	276	520
LA NUOVA FERRARA.....	75	0	0	0	0	0	1	5	8	4	17	1	5	22	31	58
NUOVA GAZZETTA DI MODENA ..	93	0	0	0	0	0	1	9	5	5	20	2	10	20	40	73
LA NUOVA SARDEGNA.....	359	0	2	2	8	12	13	31	65	159	268	4	14	17	42	78
LA NUOVA VENEZIA.....	81	1	0	0	0	1	4	8	13	25	1	10	22	22	55	
IL PICCOLO.....	217	0	0	0	0	1	7	13	15	9	43	21	37	61	55	173
LA PROVINCIA(CO).....	199	0	1	0	0	1	6	27	19	36	89	4	14	43	48	109
LA PROVINCIA (CR).....	135	0	1	0	0	1	2	26	25	34	87	2	4	20	21	47
LA PROVINCIA PAVESE.....	146	0	1	0	0	1	5	32	30	21	89	3	10	20	23	57
QUOTIDIANO(LE/BR/TA).....	189	0	3	2	6	12	4	17	33	100	154	1	2	7	13	23
LA REPUBBLICA.....	3086	1	5	5	11	21	49	233	337	756	1376	109	254	564	762	1689
IL RESTO DEL CARLINO.....	1155	1	2	0	1	3	22	125	96	136	379	38	145	265	325	773
IL SECOLO XIX.....	612	0	4	0	1	5	24	98	109	155	386	13	34	96	79	221
LA SICILIA.....	435	2	9	7	22	40	9	50	64	215	338	6	4	14	33	57
IL SOLE 24 ORE.....	1551	0	2	1	5	8	18	98	134	312	562	46	162	312	461	982
LA STAMPA.....	1812	5	4	2	9	21	73	261	290	390	1015	42	150	291	294	776
IL TEMPO.....	495	0	3	1	3	6	19	42	68	159	288	12	28	73	87	200
IL TIRRENO.....	616	0	0	0	1	1	18	69	117	177	382	6	34	75	119	233
LA TRIBUNA DI TREVISO.....	124	1	0	0	0	1	0	13	3	10	26	0	12	26	57	96
TUTTOSPORT.....	780	0	3	2	13	17	12	70	132	258	472	6	36	95	154	291
L'UNIONE SARDA.....	368	0	9	3	9	20	9	35	53	168	264	3	15	15	51	84
L'UNITA'.....	755	2	1	0	5	9	18	95	87	154	353	15	74	137	167	393
<b>ULTIMO LUNEDI'</b>																
CORR. DELLO SPORT-STADIO ..	3012	2	24	26	67	119	42	244	439	1290	2016	22	100	284	471	877
LA GAZZETTA DELLO SPORT ...	5481	0	17	25	55	98	76	478	799	1702	3055	65	275	804	1184	2328
TUTTOSPORT.....	1408	2	5	3	20	29	20	109	257	494	881	12	63	151	272	498
<b>GIORNO MEDIO ESCL. LUNEDI'</b>																
CORR. DELLO SPORT-STADIO ..	1503	0	9	15	35	59	14	112	211	647	984	9	54	161	235	460
LA GAZZETTA DELLO SPORT ...	2768	1	10	12	33	56	36	256	367	804	1463	31	162	449	607	1249
TUTTOSPORT.....	675	0	2	2	11	15	10	63	111	219	404	5	31	86	134	256
<b>SUPPLEMENTI</b>																
D LA REPUBBLICA DELLE DONNE..	1604	0	0	0	5	5	26	106	176	440	748	34	118	260	439	851
DIARIO DELLA SETTIMANA.....	225	0	0	2	0	2	2	19	28	49	98	6	27	42	52	126
LA GAZZETTA SPORT MAGAZINE ..	1865	1	8	6	26	41	12	139	228	624	1003	12	109	238	463	821
IO DONNA.....	1899	0	2	1	5	8	36	139	225	413	813	49	177	355	497	1078
SETTE.....	2605	1	2	2	6	11	70	226	288	541	1126	76	271	479	643	1468
SPECCHIO DELLA STAMPA.....	1398	1	1	4	6	12	31	114	183	382	710	30	102	219	324	676
TV SETTE.....	2493	1	4	1	13	19	67	206	285	584	1141	58	243	445	587	1333
IL VENERDI'.....	3653	1	5	3	9	17	60	277	425	935	1697	110	288	620	921	1939

Lettori in un giorno medio - Analisi secondo: ● reddito familiare classificato con il metodo "ISPL" International Standard Poverty Line (Soglia di povertà su standard internazionali) (percentuali di composizione)

<b>QUOTIDIANI COMPONENTI FAMIGLIA</b>		Totale	REDDITO FAMILIARE SOTTO "ISPL"					REDDITO FAMILIARE SOPRA "ISPL"					FASCIA ALTA				
			comp. 1	comp. 2	comp. 3	comp. 4 o più	Totale	FASCIA MEDIA				Totale	comp. 1	comp. 2	comp. 3	comp. 4 o più	Totale
								comp. 1	comp. 2	comp. 3	comp. 4 o più						
REDDITO MEDIO FAM. MIO/ANNO		7	12	11	13	12	15	25	30	33	27	36	53	58	68	58	
<b>POPOLAZIONE</b>	<b>100.0</b>	<b>0.3</b>	<b>1.6</b>	<b>0.8</b>	<b>2.0</b>	<b>4.7</b>	<b>4.6</b>	<b>14.0</b>	<b>14.4</b>	<b>29.2</b>	<b>62.2</b>	<b>1.6</b>	<b>5.1</b>	<b>10.4</b>	<b>15.9</b>	<b>33.1</b>	
L'ADIGE .....	100.0	0.0	0.0	0.0	0.0	0.0	1.4	10.8	5.0	11.3	28.4	3.4	13.0	18.9	36.2	71.6	
ALTO ADIGE .....	100.0	0.0	0.0	0.0	0.0	0.0	2.0	9.8	3.5	8.6	23.9	3.0	11.6	20.0	41.4	76.1	
L'ARENA .....	100.0	0.0	0.0	0.0	0.0	0.0	2.6	8.6	7.8	18.6	37.6	2.4	9.0	19.0	32.0	62.4	
AVVENIRE .....	100.0	1.1	0.2	0.0	0.6	2.0	6.2	11.2	7.0	22.3	46.6	2.5	10.9	16.7	21.3	51.4	
IL CENTRO .....	100.0	0.1	0.2	0.5	0.2	1.1	3.3	9.9	14.4	43.0	70.6	0.6	1.4	8.4	17.9	28.3	
CORRIERE UMBRIA/VT/SI/RI/AR .....	100.0	0.0	0.0	0.0	0.0	0.0	2.3	11.2	16.9	35.2	65.7	1.0	3.3	8.4	21.6	34.3	
CORRIERE DELLA SERA .....	100.0	0.0	0.2	0.1	0.5	0.7	2.6	9.3	11.0	20.4	43.3	3.4	9.6	18.5	24.5	56.0	
CORR. DELLO SPORT-STADIO .....	100.0	0.0	0.7	0.9	2.3	3.9	1.1	7.6	14.2	43.0	65.8	0.7	3.5	10.4	15.7	30.2	
L'ECO DI BERGAMO .....	100.0	1.5	0.1	0.0	0.5	2.1	3.5	14.3	22.3	30.1	70.2	1.5	5.5	7.3	13.4	27.7	
LA GAZZETTA DELLO SPORT .....	100.0	0.0	0.3	0.5	1.1	2.0	1.3	9.1	13.6	29.5	53.6	1.1	5.6	15.8	21.9	44.5	
LA GAZZ. DEL MEZZOGIORNO .....	100.0	0.2	0.9	0.8	1.9	3.8	1.2	9.3	17.2	45.6	73.3	1.2	3.0	5.6	13.1	22.9	
GAZZETTA DEL SUD .....	100.0	0.0	0.4	0.8	7.2	8.4	1.9	10.5	14.9	49.5	76.8	0.9	1.4	3.2	9.3	14.9	
GAZZETTA DI MANTOVA .....	100.0	0.0	0.0	0.0	0.0	0.0	1.9	13.1	20.6	22.5	58.0	2.3	5.5	16.4	17.8	42.0	
GAZZETTA DI PARMA .....	100.0	0.7	0.1	0.0	0.1	0.9	1.7	11.5	6.1	9.1	28.3	4.4	10.4	23.2	32.7	70.8	
GAZZETTA DI REGGIO .....	100.0	0.0	0.0	0.0	0.0	0.0	2.2	7.7	2.7	2.8	15.4	1.3	12.1	34.3	36.8	84.6	
IL GAZZETTINO .....	100.0	0.4	0.0	0.0	0.0	0.4	1.2	8.0	6.1	11.1	26.4	1.8	10.0	20.2	41.2	73.3	
IL GIORNALE .....	100.0	0.0	0.3	0.1	0.2	0.7	1.8	11.7	8.1	15.3	36.9	3.4	12.9	19.5	26.6	62.4	
GIORNALE DI BRESCIA .....	100.0	0.0	0.3	0.0	0.0	0.3	6.7	14.3	19.1	25.8	65.9	1.2	3.4	11.4	17.8	33.8	
GIORNALE DI SICILIA .....	100.0	0.0	2.4	1.6	5.6	9.7	1.1	10.1	12.1	46.6	70.0	0.9	2.1	4.8	12.5	20.4	
IL GIORNALE DI VICENZA .....	100.0	0.0	0.0	0.0	0.0	0.0	1.7	8.6	5.4	5.9	21.5	2.9	10.9	23.4	41.2	78.5	
IL GIORNO .....	100.0	0.0	0.3	0.0	0.2	0.4	3.9	15.6	13.2	21.7	54.4	2.3	6.7	17.6	18.6	45.1	
ITALIA OGGI .....	100.0	0.0	1.4	0.0	0.0	1.4	0.4	10.8	9.1	22.4	42.6	2.9	13.5	14.0	25.6	56.0	
LIBERTA' .....	100.0	0.0	0.6	0.0	0.0	0.6	1.0	11.4	6.3	3.7	22.4	8.1	9.4	32.8	26.6	77.0	
IL MANIFESTO .....	100.0	0.2	1.1	0.0	0.4	1.6	2.6	9.8	13.2	21.0	46.6	4.5	10.7	17.8	18.8	51.8	
IL MATTINO .....	100.0	0.0	1.0	0.3	2.4	3.7	1.6	6.1	12.7	50.4	70.8	0.5	2.9	6.9	15.3	25.5	
IL MATTINO DI PADOVA .....	100.0	0.0	0.0	0.0	0.0	0.0	1.9	7.3	9.0	11.3	29.5	1.1	7.4	23.4	38.6	70.5	
IL MESSAGGERO .....	100.0	0.0	0.3	0.7	0.6	1.5	2.9	10.2	14.1	31.8	58.9	2.3	6.5	11.1	19.6	39.5	
MESSAGGERO VENETO .....	100.0	0.0	0.0	0.3	0.0	0.3	2.3	10.4	8.3	9.2	30.2	2.9	11.5	19.8	35.3	69.5	
LA NAZIONE .....	100.0	0.0	0.0	0.0	0.0	0.1	1.3	12.1	16.1	20.4	50.0	1.5	6.9	15.1	26.6	50.0	
LA NUOVA FERRARA .....	100.0	0.0	0.0	0.0	0.0	0.0	0.8	7.1	10.4	4.7	22.9	0.7	6.4	29.1	40.8	77.1	
NUOVA GAZZETTA DI MODENA .....	100.0	0.0	0.0	0.0	0.0	0.0	1.1	10.1	5.0	5.6	21.7	2.4	11.0	21.7	43.2	78.3	
LA NUOVA SARDEGNA .....	100.0	0.1	0.6	0.5	2.3	3.4	3.5	8.6	18.2	44.4	74.8	1.2	3.8	4.9	11.8	21.7	
LA NUOVA VENEZIA .....	100.0	1.0	0.0	0.0	0.0	1.0	0.7	4.8	9.3	16.6	31.4	1.4	12.3	26.8	27.2	67.6	
IL PICCOLO .....	100.0	0.2	0.2	0.0	0.0	0.4	3.0	5.9	6.8	4.1	19.9	9.5	16.9	28.1	25.3	79.7	
LA PROVINCIA(CO) .....	100.0	0.0	0.5	0.0	0.0	0.5	3.0	13.7	9.6	18.3	44.7	2.0	7.0	21.7	24.1	54.8	
LA PROVINCIA (CR) .....	100.0	0.0	0.5	0.1	0.0	0.6	1.4	19.4	18.8	24.9	64.6	1.3	2.7	15.1	15.7	34.8	
LA PROVINCIA PAVESE .....	100.0	0.0	0.4	0.0	0.0	0.4	3.8	21.8	20.6	14.7	60.8	2.3	7.1	14.0	15.4	38.8	
QUOTIDIANO(LE/BR/TA) .....	100.0	0.0	1.8	1.2	3.3	6.3	2.2	9.1	17.7	52.8	81.7	0.5	1.1	3.5	6.9	12.0	
LA REPUBBLICA .....	100.0	0.0	0.2	0.2	0.3	0.7	1.6	7.6	10.9	24.5	44.6	3.5	8.2	18.3	24.7	54.7	
IL RESTO DEL CARLINO .....	100.0	0.1	0.1	0.0	0.0	0.3	1.9	10.8	8.3	11.8	32.8	3.3	16.2	22.9	28.2	66.9	
IL SECOLO XIX .....	100.0	0.0	0.6	0.0	0.1	0.8	4.0	16.0	17.8	25.3	63.1	2.1	5.6	15.6	12.9	36.2	
LA SICILIA .....	100.0	0.4	2.1	1.6	5.0	9.2	2.2	11.6	14.6	49.4	77.8	1.3	1.0	3.3	7.5	13.0	
IL SOLE 24 ORE .....	100.0	0.0	0.1	0.0	0.3	0.5	1.2	6.3	8.6	20.1	36.2	3.0	10.4	20.1	29.7	63.3	
LA STAMPA .....	100.0	0.3	0.2	0.1	0.5	1.1	4.0	14.4	16.0	21.5	56.0	2.3	8.3	16.1	16.2	42.9	
IL TEMPO .....	100.0	0.0	0.5	0.1	0.6	1.3	3.8	8.5	13.7	32.2	58.2	2.5	5.6	14.7	17.7	40.5	
IL TIRRENO .....	100.0	0.0	0.0	0.0	0.1	0.1	3.0	11.2	19.0	28.8	62.0	1.0	5.5	12.1	19.3	37.9	
LA TRIBUNA DI TREVISO .....	100.0	1.0	0.0	0.0	0.0	1.0	0.0	10.8	2.4	7.9	21.1	0.4	9.8	21.2	46.5	77.8	
TUTTOSPORT .....	100.0	0.0	0.3	0.2	1.6	2.2	1.5	9.0	16.9	33.1	60.5	0.8	4.6	12.2	19.7	37.3	
L'UNIONE SARDA .....	100.0	0.0	2.4	0.7	2.4	5.5	2.4	9.4	14.3	45.7	71.8	0.8	4.1	4.1	13.8	22.7	
L'UNITA' .....	100.0	0.3	0.2	0.0	0.6	1.1	2.3	12.5	11.5	20.4	46.8	2.0	9.9	18.1	22.1	52.1	
<b>ULTIMO LUNEDI'</b>																	
CORR. DELLO SPORT-STADIO .....	100.0	0.1	0.8	0.9	2.2	4.0	1.4	8.1	14.6	42.8	66.9	0.7	3.3	9.4	15.6	29.1	
LA GAZZETTA DELLO SPORT .....	100.0	0.0	0.3	0.5	1.0	1.8	1.4	8.7	14.6	31.1	55.7	1.2	5.0	14.7	21.6	42.5	
TUTTOSPORT .....	100.0	0.2	0.3	0.2	1.4	2.1	1.4	7.8	18.3	35.1	62.5	0.8	4.5	10.7	19.3	35.4	
<b>GIORNO MEDIO ESCL. LUNEDI'</b>																	
CORR. DELLO SPORT-STADIO .....	100.0	0.0	0.6	1.0	2.3	3.9	1.0	7.5	14.0	43.0	65.5	0.6	3.6	10.7	15.7	30.6	
LA GAZZETTA DELLO SPORT .....	100.0	0.0	0.3	0.4	1.2	2.0	1.3	9.2	13.3	29.0	52.8	1.1	5.8	16.2	21.9	45.1	
TUTTOSPORT .....	100.0	0.0	0.3	0.3	1.7	2.3	1.5	9.4	16.4	32.5	59.8	0.8	4.6	12.7	19.8	37.9	
<b>SUPPLEMENTI</b>																	
D LA REPUBBLICA DELLE DONNE .....	100.0	0.0	0.0	0.0	0.3	0.3	1.6	6.6	11.0	27.4	46.6	2.1	7.3	16.2	27.4	53.1	
DIARIO DELLA SETTIMANA .....	100.0	0.0	0.0	0.7	0.0	0.7	1.1	8.3	12.5	21.8	43.6	2.5	11.8	18.4	23.0	55.7	
LA GAZZETTA SPORT MAGAZINE .....	100.0	0.1	0.4	0.3	1.4	2.2	0.7	7.5	12.2	33.5	53.8	0.6	5.8	12.7	24.8	44.0	
IO DONNA .....	100.0	0.0	0.1	0.1	0.2	0.4	1.9	7.3	11.9	21.7	42.8	2.6	9.3	18.7	26.2	56.7	
SETTE .....	100.0	0.0	0.1	0.1	0.2	0.4	2.7	8.7	11.1	20.8	43.2	2.9	10.4	18.4	24.7	56.4	
SPECCHIO DELLA STAMPA .....	100.0	0.1	0.1	0.3	0.4	0.9	2.2	8.2	13.1	27.3	50.8	2.2	7.3	15.7	23.1	48.3	
TV SETTE .....	100.0	0.0	0.1	0.1	0.5	0.8	2.7	8.2	11.4	23.4	45.8	2.3	9.7	17.9	23.5	53.5	
IL VENERDI' .....	100.0	0.0	0.1	0.1	0.2	0.5	1.7	7.6	11.6	25.6	46.5	3.0	7.9	17.0	25.2	53.1	

# Uomini

Lettori in un giorno medio

Analisi secondo: ● classe di età ● classe socio-economica ● titolo di studio

(valori assoluti x 1.000)

QUOTIDIANI	Totale	CLASSE DI ETÀ							CLASSE SOCIO-ECONOM.				TITOLO DI STUDIO				
		da 14 a 17 anni	da 18 a 24 anni	da 25 a 34 anni	da 35 a 44 anni	da 45 a 54 anni	da 55 a 64 anni	oltre i 64 anni	Super. Medio-super.	Media oltre 3.000	Media fino 3.000	Medio-infer.	Laurea	Dipl. media super.	Lic. media infer.	Lic. elemen.	Nessun titolo
<b>POPOLAZIONE</b>	<b>23620</b>	<b>1492</b>	<b>3128</b>	<b>4562</b>	<b>3866</b>	<b>3591</b>	<b>3256</b>	<b>3725</b>	<b>3170</b>	<b>7985</b>	<b>5743</b>	<b>6721</b>	<b>1541</b>	<b>6531</b>	<b>9237</b>	<b>5072</b>	<b>1239</b>
L'ADIGE	98	3	9	23	20	14	14	14	12	52	26	8	5	35	37	18	4
ALTO ADIGE	134	5	17	29	27	25	15	15	14	82	24	14	7	41	60	25	1
L'ARENA	183	11	20	36	32	33	27	23	19	89	58	16	10	45	83	42	4
AVVENIRE	123	3	8	19	17	29	22	26	34	44	36	9	35	58	25	5	0
IL CENTRO	177	5	28	41	38	29	21	15	14	81	40	42	9	70	68	27	2
CORRIERE UMBRIA/VT/SI/RI/AR	138	6	17	32	25	26	15	18	16	47	32	43	8	36	67	24	4
CORRIERE DELLA SERA	1870	60	232	412	340	322	277	227	549	778	350	193	348	817	534	161	10
CORR. DELLO SPORT-STADIO	1514	158	284	370	280	197	151	75	154	519	383	458	43	447	781	228	15
L'ECO DI BERGAMO	189	9	21	43	33	35	22	25	28	81	64	15	5	51	87	39	8
LA GAZZETTA DELLO SPORT	2738	242	531	640	486	369	287	183	326	1192	636	583	88	841	1331	444	34
LA GAZZ. DEL MEZZOGIORNO	460	16	71	126	94	69	45	38	71	106	126	158	36	165	182	65	12
GAZZETTA DEL SUD	316	27	41	74	61	43	43	26	43	72	89	111	25	111	141	35	4
GAZZETTA DI MANTOVA	110	7	10	21	18	16	19	20	7	57	18	28	5	24	47	32	1
GAZZETTA DI PARMA	94	2	10	19	18	17	15	15	28	34	17	15	9	39	26	19	2
GAZZETTA DI REGGIO	50	3	4	11	9	7	12	5	8	26	5	11	3	6	26	15	0
IL GAZZETTINO	512	25	68	100	92	94	79	55	104	219	112	77	40	148	220	96	8
IL GIORNALE	652	18	73	118	111	113	104	114	234	235	129	54	121	318	166	46	1
GIORNALE DI BRESCIA	191	6	23	40	39	34	28	22	31	85	45	30	3	69	62	54	3
GIORNALE DI SICILIA	349	23	58	78	76	54	30	29	68	65	114	100	43	124	139	38	5
IL GIORNALE DI VICENZA	144	5	18	33	23	34	12	18	38	63	27	16	10	30	75	30	0
IL GIORNO	352	15	35	59	57	83	53	49	42	169	76	64	20	90	151	86	6
ITALIA OGGI	73	1	3	18	24	18	7	3	32	21	15	5	22	41	10	1	0
LIBERTA'	83	1	10	14	15	15	13	16	7	50	18	8	8	32	24	18	1
IL MANIFESTO	151	5	23	40	31	31	10	11	43	66	25	18	33	72	36	10	1
IL MATTINO	548	36	89	133	108	88	56	37	111	133	148	155	56	203	210	75	4
IL MATTINO DI PADOVA	122	9	19	26	21	22	14	11	22	55	20	25	6	40	46	27	3
IL MESSAGGERO	839	24	92	186	170	160	118	89	160	319	206	154	92	337	316	90	5
MESSAGGERO VENETO	168	4	18	34	32	41	24	15	22	83	45	18	15	42	78	34	0
LA NAZIONE	598	24	75	117	103	105	79	95	96	294	103	105	40	172	255	122	9
LA NUOVA FERRARA	50	4	11	8	7	9	7	4	5	28	8	9	1	15	20	11	2
NUOVA GAZZETTA DI MODENA	52	3	7	6	10	15	5	6	9	25	11	8	2	11	25	14	1
LA NUOVA SARDEGNA	205	8	36	45	42	30	22	22	32	70	75	28	11	51	100	39	4
LA NUOVA VENEZIA	50	3	10	11	10	9	4	3	13	15	14	7	4	18	23	3	2
IL PICCOLO	119	5	13	21	18	24	19	20	20	57	16	26	11	35	61	13	0
LA PROVINCIA(CO)	112	3	14	24	15	24	19	12	17	60	17	18	5	31	48	28	0
LA PROVINCIA (CR)	75	4	9	16	14	16	9	9	8	48	12	7	4	24	34	12	1
LA PROVINCIA PAVESE	84	3	12	9	15	12	15	19	12	43	23	7	5	16	31	28	3
QUOTIDIANO(LE/BR/TA)	131	8	20	33	33	20	10	7	11	23	42	55	8	44	64	14	1
LA REPUBBLICA	1872	71	218	394	412	393	209	175	579	726	382	186	408	846	499	111	8
IL RESTO DEL CARLINO	700	19	81	135	121	106	127	111	111	302	137	151	48	235	256	143	18
IL SECOLO XIX	315	8	45	59	60	55	41	47	62	118	78	57	27	122	117	46	3
LA SICILIA	328	20	46	83	66	50	35	28	46	56	125	100	26	118	126	49	10
IL SOLE 24 ORE	1039	11	75	253	246	250	131	73	405	413	173	48	292	540	171	34	3
LA STAMPA	1050	50	122	216	180	189	139	153	194	478	243	135	110	367	419	147	7
IL TEMPO	333	10	36	64	72	51	54	46	84	106	77	66	48	142	106	30	8
IL TIRRENO	344	12	46	76	69	55	42	45	58	151	67	68	27	100	137	77	4
LA TRIBUNA DI TREVISO	77	1	10	18	12	11	16	9	11	41	11	14	3	21	30	20	3
TUTTOSPORT	672	59	132	141	104	112	87	38	69	270	168	165	11	181	361	108	11
L'UNIONE SARDA	219	8	36	45	45	33	25	26	18	62	67	73	9	55	106	43	5
L'UNITA'	515	10	50	95	96	103	83	79	84	203	110	119	60	174	172	93	16
<b>ULTIMO LUNEDI'</b>																	
CORR. DELLO SPORT-STADIO	2609	275	482	617	460	357	268	149	279	858	694	778	95	785	1314	383	32
LA GAZZETTA DELLO SPORT	4661	468	871	1112	817	620	469	305	562	1994	1103	1001	170	1472	2260	705	54
TUTTOSPORT	1204	103	204	254	211	197	159	75	125	478	310	291	30	351	626	185	13
<b>GIORNO MEDIO ESCL. LUNEDI'</b>																	
CORR. DELLO SPORT-STADIO	1332	138	251	328	250	170	131	63	133	463	331	405	35	391	692	202	12
LA GAZZETTA DELLO SPORT	2417	205	474	561	431	327	256	162	287	1059	559	513	75	735	1176	400	31
TUTTOSPORT	583	52	119	122	87	98	75	32	59	235	145	144	8	153	317	95	10
<b>SUPPLEMENTI</b>																	
D LA REPUBBLICA DELLE DONNE	645	26	109	142	151	116	54	48	221	249	134	41	158	312	157	19	0
DIARIO DELLA SETTIMANA	164	6	22	47	32	29	15	14	41	70	33	19	24	77	51	12	0
LA GAZZETTA SPORT MAGAZINE	1580	232	399	360	225	177	114	74	232	701	362	286	39	529	819	181	13
IO DONNA	639	24	93	153	120	100	83	67	222	264	110	43	122	328	159	30	0
SETTE	1489	72	226	378	272	207	175	158	460	604	308	117	267	718	416	87	1
SPECCHIO DELLA STAMPA	752	72	128	181	143	111	67	50	193	347	164	48	99	333	280	39	1
TV SETTE	1297	102	205	308	209	176	162	136	358	565	259	115	212	586	414	83	1
IL VENERDI'	2054	99	279	498	453	366	199	159	624	804	458	169	401	1001	557	93	1

Lettori in un giorno medio

Analisi secondo: ● classe di età ● classe socio-economica ● titolo di studio

(percentuali di composizione)

QUOTIDIANI	Totale	CLASSE DI ETÀ							CLASSE SOCIO-ECONOM.				TITOLO DI STUDIO				
		da 14 a 17 anni	da 18 a 24 anni	da 25 a 34 anni	da 35 a 44 anni	da 45 a 54 anni	da 55 a 64 anni	oltre i 64 anni	Super. Medio-super.	Media oltre 3.000	Media fino 3.000	Medio-infer. infer.	Laurea	Dipl. media super.	Lic. media infer.	Lic. elemen.	Nessun titolo
<b>POPOLAZIONE</b>	<b>100.0</b>	<b>6.3</b>	<b>13.2</b>	<b>19.3</b>	<b>16.4</b>	<b>15.2</b>	<b>13.8</b>	<b>15.8</b>	<b>13.4</b>	<b>33.8</b>	<b>24.3</b>	<b>28.5</b>	<b>6.5</b>	<b>27.6</b>	<b>39.1</b>	<b>21.5</b>	<b>5.2</b>
L'ADIGE	100.0	3.0	9.6	23.1	20.9	14.8	14.8	13.8	12.2	52.7	26.7	8.3	5.6	35.2	37.6	18.0	3.6
ALTO ADIGE	100.0	3.4	13.0	21.5	20.2	18.9	11.4	11.5	10.3	61.2	18.2	10.3	5.2	30.3	45.0	18.5	1.0
L'ARENA	100.0	6.1	11.1	19.8	17.5	17.9	14.9	12.7	10.6	48.7	31.7	9.0	5.2	24.6	45.2	23.1	1.9
AVVENIRE	100.0	2.4	6.2	15.7	13.4	23.2	18.2	20.8	27.8	36.0	29.2	7.1	28.1	47.3	20.4	4.1	0.1
IL CENTRO	100.0	2.8	16.1	23.3	21.3	16.3	11.8	8.3	8.0	45.8	22.5	23.7	5.0	39.7	38.7	15.3	1.2
CORRIERE UMBRIA/VT/SI/RI/AR	100.0	4.3	12.5	23.0	17.9	18.4	11.1	12.8	11.3	33.8	23.4	31.5	5.7	26.0	48.1	17.3	2.8
CORRIERE DELLA SERA	100.0	3.2	12.4	22.0	18.2	17.2	14.8	12.2	29.4	41.6	18.7	10.3	18.6	43.7	28.6	8.6	0.5
CORR. DELLO SPORT-STADIO	100.0	10.4	18.8	24.4	18.5	13.0	10.0	5.0	10.2	34.3	25.3	30.3	2.9	29.5	51.6	15.0	1.0
L'ECO DI BERGAMO	100.0	4.9	11.0	22.8	17.5	18.6	11.8	13.4	15.1	43.0	33.8	8.1	2.5	26.9	46.0	20.7	4.0
LA GAZZETTA DELLO SPORT	100.0	8.8	19.4	23.4	17.8	13.5	10.5	6.7	11.9	43.5	23.2	21.3	3.2	30.7	48.6	16.2	1.3
LA GAZZ. DEL MEZZOGIORNO	100.0	3.6	15.5	27.4	20.5	14.9	9.8	8.3	15.4	22.9	27.4	34.3	7.8	36.0	39.5	14.0	2.6
GAZZETTA DEL SUD	100.0	8.5	13.0	23.5	19.4	13.8	13.6	8.2	13.7	22.8	28.2	35.2	7.8	35.2	44.6	11.2	1.3
GAZZETTA DI MANTOVA	100.0	6.0	9.3	18.9	16.2	14.4	17.0	18.2	6.0	52.3	16.3	25.5	4.9	21.9	43.1	29.1	1.0
GAZZETTA DI PARMA	100.0	2.1	10.5	19.7	18.8	17.9	15.4	15.7	29.7	36.3	17.7	16.3	9.6	41.0	27.8	19.9	1.8
GAZZETTA DI REGGIO	100.0	6.0	7.2	22.6	17.4	13.8	24.0	9.1	16.4	52.6	9.2	21.8	5.6	12.6	51.5	29.4	0.9
IL GAZZETTINO	100.0	4.8	13.3	19.5	18.0	18.3	15.3	10.8	20.3	42.8	21.8	15.0	7.7	28.8	43.0	18.8	1.6
IL GIORNALE	100.0	2.7	11.3	18.2	17.0	17.4	16.0	17.4	35.9	36.0	19.7	8.3	18.5	48.8	25.5	7.0	0.1
GIORNALE DI BRESCIA	100.0	3.0	12.0	20.7	20.2	18.0	14.7	11.3	16.2	44.7	23.4	15.6	1.8	36.1	32.2	28.2	1.6
GIORNALE DI SICILIA	100.0	6.7	16.7	22.4	21.7	15.6	8.6	8.3	19.6	18.8	32.8	28.8	12.2	35.7	39.7	11.0	1.4
IL GIORNALE DI VICENZA	100.0	3.7	12.4	22.9	16.0	23.7	8.6	12.6	26.4	43.6	18.8	11.2	6.7	21.0	51.6	20.5	0.1
IL GIORNO	100.0	4.2	10.1	16.9	16.3	23.6	15.0	14.0	12.0	48.1	21.7	18.3	5.6	25.5	42.9	24.3	1.7
ITALIA OGGI	100.0	0.8	4.0	24.5	32.8	24.3	9.9	3.8	43.7	29.1	20.1	7.2	29.5	56.0	13.3	1.2	0.0
LIBERTA'	100.0	0.7	12.2	16.5	18.1	18.0	15.8	18.7	8.6	59.9	21.8	9.7	9.7	38.1	29.2	21.3	1.6
IL MANIFESTO	100.0	3.0	14.9	26.7	20.8	20.6	6.5	7.5	28.4	43.6	16.2	11.7	21.6	47.7	23.5	6.8	0.4
IL MATTINO	100.0	6.6	16.2	24.3	19.7	16.1	10.2	6.8	20.3	24.3	27.1	28.3	10.2	37.2	38.3	13.7	0.7
IL MATTINO DI PADOVA	100.0	7.7	15.7	21.0	17.5	17.9	11.2	9.1	18.1	45.1	16.7	20.1	4.9	32.9	37.5	22.4	2.2
IL MESSAGGERO	100.0	2.9	10.9	22.2	20.2	19.1	14.1	10.6	19.1	38.0	24.6	18.3	11.0	40.1	37.6	10.7	0.6
MESSAGGERO VENETO	100.0	2.6	10.9	20.4	18.8	24.4	14.0	8.8	12.9	49.5	27.0	10.6	8.8	25.0	46.2	19.9	0.1
LA NAZIONE	100.0	4.0	12.6	19.5	17.2	17.5	13.2	16.0	16.0	49.2	17.3	17.5	6.7	28.7	42.7	20.5	1.5
LA NUOVA FERRARA	100.0	7.7	21.4	16.9	13.8	18.6	13.2	8.4	10.3	55.6	15.5	18.6	2.0	30.4	41.0	23.0	3.7
NUOVA GAZZETTA DI MODENA	100.0	5.3	13.1	11.6	19.0	28.9	10.1	12.2	16.7	46.8	21.4	15.2	3.4	20.3	47.8	27.5	1.0
LA NUOVA SARDEGNA	100.0	3.8	17.5	21.8	20.5	14.8	10.7	10.9	15.8	34.0	36.3	13.9	5.5	25.1	48.7	18.8	1.9
LA NUOVA VENEZIA	100.0	6.8	20.7	21.3	19.5	18.3	7.7	5.8	26.0	31.1	28.1	14.9	8.3	36.7	45.4	6.5	3.1
IL PICCOLO	100.0	3.9	11.0	17.6	15.1	20.4	15.6	16.4	16.4	48.0	13.6	21.9	9.0	28.9	50.8	10.9	0.4
LA PROVINCIA(CO)	100.0	2.8	12.9	21.6	13.5	21.4	16.7	11.1	15.5	53.5	15.0	16.0	4.5	27.9	42.7	24.7	0.2
LA PROVINCIA (CR)	100.0	5.6	11.5	20.7	18.4	20.7	11.4	11.8	10.0	63.7	16.4	9.9	5.9	31.8	45.1	15.9	1.3
LA PROVINCIA PAVESE	100.0	3.0	14.4	11.0	17.5	14.0	17.9	22.2	13.8	51.3	26.8	8.1	6.1	19.4	37.0	33.7	3.8
QUOTIDIANO(LE/BR/TA)	100.0	5.9	15.4	24.9	25.0	15.6	7.7	5.5	8.0	17.7	32.1	42.2	6.2	33.7	48.6	10.8	0.8
LA REPUBBLICA	100.0	3.8	11.6	21.0	22.0	21.0	11.2	9.3	30.9	38.8	20.4	9.9	21.8	45.2	26.7	5.9	0.4
IL RESTO DEL CARLINO	100.0	2.7	11.5	19.2	17.3	15.2	18.2	15.9	15.8	43.1	19.6	21.6	6.9	33.5	36.6	20.4	2.6
IL SECOLO XIX	100.0	2.6	14.5	18.6	19.1	17.5	12.9	14.8	19.5	37.6	24.6	18.2	8.7	38.6	37.2	14.5	1.0
LA SICILIA	100.0	6.0	14.0	25.2	20.1	15.4	10.7	8.6	14.2	17.1	38.2	30.5	8.0	35.9	38.3	14.8	2.9
IL SOLE 24 ORE	100.0	1.0	7.2	24.3	23.6	24.1	12.6	7.0	39.0	39.8	16.6	4.6	28.1	51.9	16.4	3.2	0.3
LA STAMPA	100.0	4.7	11.6	20.6	17.2	18.0	13.3	14.6	18.5	45.5	23.2	12.8	10.5	35.0	39.9	14.0	0.6
IL TEMPO	100.0	3.0	10.8	19.1	21.7	15.3	16.2	13.9	25.2	31.9	23.1	19.8	14.5	42.6	31.8	8.9	2.3
IL TIRRENO	100.0	3.4	13.4	22.1	20.0	16.0	12.2	13.0	16.7	44.0	19.4	19.9	7.7	29.1	39.7	22.3	1.2
LA TRIBUNA DI TREVISO	100.0	1.8	12.9	22.8	16.2	13.8	21.3	11.3	14.0	53.4	14.7	17.9	3.3	27.8	39.6	26.0	3.3
TUTTOSPORT	100.0	8.8	19.6	21.0	15.5	16.6	12.9	5.6	10.2	40.1	25.0	24.6	1.7	27.0	53.7	16.1	1.6
L'UNIONE SARDA	100.0	3.7	16.5	20.7	20.5	15.1	11.5	12.0	8.2	28.3	30.4	33.1	4.3	24.9	48.5	19.8	2.5
L'UNITA'	100.0	1.8	9.7	18.4	18.6	20.1	16.0	15.3	16.2	39.4	21.3	23.1	11.7	33.7	33.3	18.1	3.1
<b>ULTIMO LUNEDI'</b>																	
CORR. DELLO SPORT-STADIO	100.0	10.5	18.5	23.7	17.6	13.7	10.3	5.7	10.7	32.9	26.6	29.8	3.6	30.1	50.4	14.7	1.2
LA GAZZETTA DELLO SPORT	100.0	10.0	18.7	23.9	17.5	13.3	10.1	6.5	12.1	42.8	23.7	21.5	3.7	31.6	48.5	15.1	1.1
TUTTOSPORT	100.0	8.6	17.0	21.1	17.6	16.4	13.2	6.3	10.3	39.7	25.7	24.2	2.5	29.1	52.0	15.4	1.1
<b>GIORNO MEDIO ESCL. LUNEDI'</b>																	
CORR. DELLO SPORT-STADIO	100.0	10.4	18.9	24.7	18.8	12.8	9.8	4.7	10.0	34.7	24.9	30.4	2.6	29.3	52.0	15.2	0.9
LA GAZZETTA DELLO SPORT	100.0	8.5	19.6	23.2	17.8	13.5	10.6	6.7	11.9	43.8	23.1	21.2	3.1	30.4	48.6	16.6	1.3
TUTTOSPORT	100.0	8.9	20.5	20.9	14.8	16.7	12.8	5.4	10.2	40.2	24.8	24.8	1.4	26.3	54.3	16.3	1.8
<b>SUPPLEMENTI</b>																	
D LA REPUBBLICA DELLE DONNE	100.0	4.0	16.9	21.9	23.5	17.9	8.4	7.4	34.3	38.6	20.8	6.4	24.4	48.3	24.3	2.9	0.0
DIARIO DELLA SETTIMANA	100.0	3.5	13.4	28.8	19.4	17.4	9.0	8.5	25.0	42.8	20.4	11.8	14.7	47.0	31.2	7.2	0.0
LA GAZZETTA SPORT MAGAZINE	100.0	14.7	25.2	22.8	14.2	11.2	7.2	4.7	14.7	44.4	22.9	18.1	2.5	33.5	51.8	11.5	0.8
IO DONNA	100.0	3.8	14.5	23.9	18.8	15.6	12.9	10.5	34.7	41.3	17.2	6.7	19.1	51.2	24.8	4.8	0.0
SETTE	100.0	4.8	15.2	25.4	18.3	13.9	11.7	10.6	30.9	40.6	20.7	7.8	17.9	48.2			

# Uomini

Lettori in un giorno medio

Analisi secondo: ● categoria socio-professionale

(valori assoluti x 1.000)

QUOTIDIANI CATEGORIA	Totale	Ceti medi			Intellettuale		Operai			Pensionati e altri		CASALINGHE DI FAMIGLIE non operarie				
		Ceti super. A	Fascia alta B1	Fascia bassa B2	Agri- coltori B3	Docenti C1	Studenti C2	Fascia alta D1	Fascia bassa D2	Brac- cianti D3	Fascia alta F1	Fascia bassa F2	Fascia alta E1	Fascia bassa E2	Fascia alta E3	Fascia bassa E4
<b>POPOLAZIONE</b>	<b>23620</b>	<b>1456</b>	<b>3975</b>	<b>2280</b>	<b>490</b>	<b>378</b>	<b>2943</b>	<b>2196</b>	<b>2553</b>	<b>241</b>	<b>2189</b>	<b>4918</b>	<b>0</b>	<b>0</b>	<b>0</b>	<b>0</b>
L'ADIGE.....	98	7	26	7	2	2	5	15	10	0	10	13	0	0	0	0
ALTO ADIGE.....	134	9	38	6	3	5	8	24	10	0	14	17	0	0	0	0
L'ARENA.....	183	6	50	19	6	3	18	13	23	0	22	23	0	0	0	0
AVVENIRE.....	123	17	20	23	2	9	13	5	2	0	22	11	0	0	0	0
IL CENTRO.....	177	13	54	17	3	4	20	14	25	0	9	18	0	0	0	0
CORRIERE UMBRIA/VT/SI/RI/AR	138	9	26	18	0	2	13	21	17	0	15	19	0	0	0	0
CORRIERE DELLA SERA.....	1870	288	496	136	14	66	255	103	103	3	228	179	0	0	0	0
CORR. DELLO SPORT-STADIO ..	1514	63	266	198	16	15	269	171	201	7	101	206	0	0	0	0
L'ECO DI BERGAMO.....	189	17	31	13	3	4	21	27	27	0	17	28	0	0	0	0
LA GAZZETTA DELLO SPORT ...	2738	117	605	224	31	21	458	390	318	19	224	329	0	0	0	0
LA GAZZ. DEL MEZZOGIORNO ..	460	32	81	93	9	13	53	26	56	11	23	63	0	0	0	0
GAZZETTA DEL SUD.....	316	19	55	66	1	9	44	3	38	1	17	61	0	0	0	0
GAZZETTA DI MANTOVA.....	110	8	25	6	4	1	7	15	8	0	20	16	0	0	0	0
GAZZETTA DI PARMA.....	94	14	24	5	1	0	12	11	5	0	10	13	0	0	0	0
GAZZETTA DI REGGIO.....	50	4	12	1	0	0	6	12	1	0	7	6	0	0	0	0
IL GAZZETTINO.....	512	37	128	28	12	13	58	71	48	0	53	65	0	0	0	0
IL GIORNALE.....	652	127	147	52	10	21	80	27	20	0	89	79	0	0	0	0
GIORNALE DI BRESCIA.....	191	10	45	19	8	2	15	21	17	1	19	34	0	0	0	0
GIORNALE DI SICILIA.....	349	33	55	75	4	7	48	8	31	5	10	72	0	0	0	0
IL GIORNALE DI VICENZA.....	144	9	44	5	0	2	9	28	14	0	12	21	0	0	0	0
IL GIORNO.....	352	21	84	22	3	2	25	53	39	0	49	53	0	0	0	0
ITALIA OGGI.....	73	34	17	11	0	1	2	1	1	0	6	1	0	0	0	0
LIBERTA'.....	83	8	25	5	6	2	9	5	3	0	9	13	0	0	0	0
IL MANIFESTO.....	151	22	32	11	1	12	31	8	6	0	13	13	0	0	0	0
IL MATTINO.....	548	50	108	75	4	15	75	32	67	0	34	88	0	0	0	0
IL MATTINO DI PADOVA.....	122	13	24	4	2	2	18	22	11	0	11	15	0	0	0	0
IL MESSAGGERO.....	839	80	216	126	5	11	100	56	68	1	80	96	0	0	0	0
MESSAGGERO VENETO.....	168	15	36	9	0	4	15	26	23	1	20	20	0	0	0	0
LA NAZIONE.....	598	52	154	41	7	7	67	64	39	1	75	92	0	0	0	0
LA NUOVA FERRARA.....	50	2	11	3	1	1	11	6	2	0	8	5	0	0	0	0
NUOVA GAZZETTA DI MODENA	52	3	16	2	2	1	5	6	5	0	4	8	0	0	0	0
LA NUOVA SARDEGNA.....	205	13	32	20	6	7	23	19	28	1	19	37	0	0	0	0
LA NUOVA VENEZIA.....	50	1	14	8	0	3	5	5	5	0	4	6	0	0	0	0
IL PICCOLO.....	119	11	23	6	0	4	13	12	10	0	28	13	0	0	0	0
LA PROVINCIA(CO).....	112	7	32	10	1	2	9	17	5	0	18	10	0	0	0	0
LA PROVINCIA (CR).....	75	4	14	4	4	3	8	12	7	0	11	8	0	0	0	0
LA PROVINCIA PAVESE.....	84	4	20	4	2	1	8	7	7	0	14	16	0	0	0	0
QUOTIDIANO(LE/BR/TA).....	131	13	15	34	0	3	16	3	14	6	4	21	0	0	0	0
LA REPUBBLICA.....	1872	309	481	194	7	82	280	101	92	1	170	155	0	0	0	0
IL RESTO DEL CARLINO.....	700	48	175	56	21	11	61	74	37	0	98	118	0	0	0	0
IL SECOLO XIX.....	315	30	66	35	0	3	32	27	29	0	43	48	0	0	0	0
LA SICILIA.....	328	22	46	73	3	6	35	10	38	17	7	71	0	0	0	0
IL SOLE 24 ORE.....	1039	324	329	110	9	29	74	19	19	0	91	37	0	0	0	0
LA STAMPA.....	1050	90	249	86	16	24	115	98	80	0	134	158	0	0	0	0
IL TEMPO.....	333	46	74	49	2	8	36	20	27	1	37	32	0	0	0	0
IL TIRRENO.....	344	28	79	31	7	11	33	38	36	0	36	46	0	0	0	0
LA TRIBUNA DI TREVISO.....	77	4	32	3	2	0	6	8	4	0	8	9	0	0	0	0
TUTTOSPORT.....	672	23	126	73	8	2	106	97	85	5	62	84	0	0	0	0
L'UNIONE SARDA.....	219	9	28	31	3	3	26	23	35	0	18	42	0	0	0	0
L'UNITA'.....	515	46	91	38	7	14	47	70	37	1	74	91	0	0	0	0
<b>ULTIMO LUNEDI'</b>																
CORR. DELLO SPORT-STADIO.....	2609	121	447	339	25	25	499	255	357	12	175	353	0	0	0	0
LA GAZZETTA DELLO SPORT ...	4661	218	982	396	55	52	908	596	501	35	362	556	0	0	0	0
TUTTOSPORT.....	1204	48	232	123	14	11	181	166	168	5	111	146	0	0	0	0
<b>GIORNO MEDIO ESCL. LUNEDI'</b>																
CORR. DELLO SPORT-STADIO.....	1332	54	236	175	15	13	231	157	175	6	89	182	0	0	0	0
LA GAZZETTA DELLO SPORT ...	2417	100	542	195	27	16	383	356	288	16	201	291	0	0	0	0
TUTTOSPORT.....	583	19	109	65	7	0	93	86	71	5	54	74	0	0	0	0
<b>SUPPLEMENTI</b>																
D LA REPUBBLICA DELLE DONNE..	645	103	150	62	3	38	146	28	20	0	54	43	0	0	0	0
DIARIO DELLA SETTIMANA.....	164	19	44	13	1	5	24	11	6	0	21	19	0	0	0	0
LA GAZZETTA SPORT MAGAZINE ..	1580	65	306	119	14	12	421	220	155	5	113	150	0	0	0	0
IO DONNA.....	639	123	164	48	8	22	110	30	15	0	76	44	0	0	0	0
SETTE.....	1489	217	377	125	11	51	288	77	57	3	169	114	0	0	0	0
SPECCHIO DELLA STAMPA.....	752	69	194	67	4	34	188	40	35	0	70	51	0	0	0	0
TV SETTE.....	1297	146	320	95	6	46	286	67	58	0	166	106	0	0	0	0
IL VENERDI'.....	2054	305	508	226	14	85	362	110	93	0	182	168	0	0	0	0

Lettori in un giorno medio

Analisi secondo: ● categoria socio-professionale

(percentuali di composizione)

CATEGORIA	Totale	Ceti super. A	Ceti medi			Intellettuali		Operai			Pensionati e altri		CASALINGHE DI FAMIGLIE non operaie operaie				
			Fascia alta B1	Fascia bassa B2	Agri- coltori B3	Docenti C1	Studenti C2	Fascia alta D1	Fascia bassa D2	Brac- cianti D3	Fascia alta F1	Fascia bassa F2	Fascia alta E1	Fascia bassa E2	Fascia alta E3	Fascia bassa E4	
<b>QUOTIDIANI</b>																	
<b>POPOLAZIONE</b>	100.0	6.2	16.8	9.7	2.1	1.6	12.5	9.3	10.8	1.0	9.3	20.8	0.0	0.0	0.0	0.0	0.0
L'ADIGE	100.0	7.0	26.9	6.7	1.7	2.0	5.4	15.6	10.4	0.0	10.7	13.6	0.0	0.0	0.0	0.0	0.0
ALTO ADIGE	100.0	6.8	28.4	4.2	2.1	3.8	6.1	18.1	7.3	0.3	10.4	12.4	0.0	0.0	0.0	0.0	0.0
L'ARENA	100.0	3.3	27.2	10.3	3.5	1.7	9.9	7.0	12.6	0.0	11.9	12.7	0.0	0.0	0.0	0.0	0.0
AVVENIRE	100.0	13.6	15.9	18.6	1.6	7.7	10.7	3.9	1.6	0.0	17.6	8.8	0.0	0.0	0.0	0.0	0.0
IL CENTRO	100.0	7.1	30.5	9.5	1.8	2.4	11.1	8.1	14.3	0.0	5.1	10.1	0.0	0.0	0.0	0.0	0.0
CORRIERE UMBRIA/VT/SI/RI/AR	100.0	6.2	18.5	13.1	0.2	1.6	9.1	14.9	12.1	0.0	10.6	13.7	0.0	0.0	0.0	0.0	0.0
CORRIERE DELLA SERA	100.0	15.4	26.5	7.3	0.7	3.5	13.7	5.5	5.5	0.1	12.2	9.6	0.0	0.0	0.0	0.0	0.0
CORR. DELLO SPORT-STADIO	100.0	4.2	17.6	13.1	1.1	1.0	17.8	11.3	13.3	0.4	6.7	13.6	0.0	0.0	0.0	0.0	0.0
L'ECO DI BERGAMO	100.0	9.1	16.3	7.2	1.3	2.1	11.4	14.2	14.5	0.0	8.9	15.0	0.0	0.0	0.0	0.0	0.0
LA GAZZETTA DELLO SPORT	100.0	4.3	22.1	8.2	1.1	0.8	16.7	14.2	11.6	0.7	8.2	12.0	0.0	0.0	0.0	0.0	0.0
LA GAZZ. DEL MEZZOGIORNO	100.0	7.0	17.6	20.2	1.9	2.9	11.5	5.7	12.2	2.4	5.0	13.7	0.0	0.0	0.0	0.0	0.0
GAZZETTA DEL SUD	100.0	6.0	17.5	21.0	0.4	2.9	14.1	1.0	12.1	0.4	5.5	19.2	0.0	0.0	0.0	0.0	0.0
GAZZETTA DI MANTOVA	100.0	7.1	22.5	5.8	3.9	1.0	6.8	13.3	7.0	0.3	18.0	14.3	0.0	0.0	0.0	0.0	0.0
GAZZETTA DI PARMA	100.0	14.4	25.2	5.8	0.7	0.0	12.9	11.8	5.1	0.0	10.1	14.0	0.0	0.0	0.0	0.0	0.0
GAZZETTA DI REGGIO	100.0	7.7	23.8	2.6	0.3	0.3	12.0	24.0	2.7	0.0	14.7	11.8	0.0	0.0	0.0	0.0	0.0
IL GAZZETTINO	100.0	7.2	24.9	5.4	2.3	2.6	11.3	13.9	9.4	0.1	10.3	12.6	0.0	0.0	0.0	0.0	0.0
IL GIORNALE	100.0	19.4	22.6	8.0	1.5	3.2	12.3	4.1	3.1	0.1	13.7	12.1	0.0	0.0	0.0	0.0	0.0
GIORNALE DI BRESCIA	100.0	5.1	23.5	10.2	4.4	0.9	7.8	10.9	8.8	0.6	9.8	18.0	0.0	0.0	0.0	0.0	0.0
GIORNALE DI SICILIA	100.0	9.4	15.8	21.6	1.1	2.1	13.8	2.4	8.9	1.5	2.7	20.7	0.0	0.0	0.0	0.0	0.0
IL GIORNALE DI VICENZA	100.0	6.2	30.3	3.8	0.3	1.3	6.1	19.4	9.5	0.0	8.5	14.7	0.0	0.0	0.0	0.0	0.0
IL GIORNO	100.0	6.1	23.9	6.1	0.7	0.7	7.1	15.0	11.2	0.1	14.0	15.2	0.0	0.0	0.0	0.0	0.0
ITALIA OGGI	100.0	46.3	22.8	14.9	0.1	1.1	3.4	0.8	1.9	0.0	7.9	0.8	0.0	0.0	0.0	0.0	0.0
LIBERTA'	100.0	9.3	29.6	6.1	6.7	2.2	10.2	5.7	3.7	0.0	11.2	15.2	0.0	0.0	0.0	0.0	0.0
IL MANIFESTO	100.0	14.8	21.4	7.4	0.5	8.2	20.5	5.2	4.1	0.3	8.8	8.9	0.0	0.0	0.0	0.0	0.0
IL MATTINO	100.0	9.1	19.8	13.7	0.7	2.7	13.7	5.9	12.2	0.0	6.2	16.0	0.0	0.0	0.0	0.0	0.0
IL MATTINO DI PADOVA	100.0	11.0	19.7	3.5	1.5	1.5	14.8	17.6	8.7	0.0	9.4	12.3	0.0	0.0	0.0	0.0	0.0
IL MESSAGGERO	100.0	9.6	25.7	15.1	0.6	1.3	11.9	6.7	8.1	0.1	9.6	11.4	0.0	0.0	0.0	0.0	0.0
MESSAGGERO VENETO	100.0	9.1	21.2	5.1	0.0	2.4	8.9	15.5	13.7	0.4	11.8	11.9	0.0	0.0	0.0	0.0	0.0
LA NAZIONE	100.0	8.7	25.8	6.9	1.1	1.1	11.2	10.7	6.5	0.1	12.5	15.4	0.0	0.0	0.0	0.0	0.0
LA NUOVA FERRARA	100.0	3.7	22.0	6.8	1.8	1.3	21.3	11.3	4.8	0.0	16.9	10.1	0.0	0.0	0.0	0.0	0.0
NUOVA GAZZETTA DI MODENA	100.0	6.5	30.6	4.3	4.7	1.0	8.8	11.5	9.7	0.0	7.0	16.0	0.0	0.0	0.0	0.0	0.0
LA NUOVA SARDEGNA	100.0	6.2	15.6	9.6	3.1	3.2	11.4	9.2	13.8	0.3	9.4	18.1	0.0	0.0	0.0	0.0	0.0
LA NUOVA VENEZIA	100.0	1.9	27.8	15.8	0.0	5.1	10.5	10.2	9.9	0.0	7.2	11.7	0.0	0.0	0.0	0.0	0.0
IL PICCOLO	100.0	9.3	19.1	4.8	0.1	3.0	10.8	9.9	8.4	0.0	23.3	11.3	0.0	0.0	0.0	0.0	0.0
LA PROVINCIA(CO)	100.0	6.4	28.8	8.6	1.2	1.6	8.4	15.2	4.5	0.0	16.4	8.9	0.0	0.0	0.0	0.0	0.0
LA PROVINCIA (CR)	100.0	4.7	19.1	5.0	5.9	3.6	11.3	16.4	8.8	0.6	14.5	10.3	0.0	0.0	0.0	0.0	0.0
LA PROVINCIA PAVESE	100.0	4.9	24.4	4.6	2.4	0.8	9.3	8.8	8.5	0.0	17.2	19.0	0.0	0.0	0.0	0.0	0.0
QUOTIDIANO(LE/BR/TA)	100.0	10.1	11.5	26.2	0.3	2.3	12.2	2.6	10.9	4.3	3.2	16.2	0.0	0.0	0.0	0.0	0.0
LA REPUBBLICA	100.0	16.5	25.7	10.4	0.4	4.4	15.0	5.4	4.9	0.0	9.1	8.3	0.0	0.0	0.0	0.0	0.0
IL RESTO DEL CARLINO	100.0	6.9	25.0	8.0	3.0	1.6	8.8	10.6	5.3	0.1	13.9	16.8	0.0	0.0	0.0	0.0	0.0
IL SECOLO XIX	100.0	9.4	21.1	11.1	0.1	1.1	10.1	8.5	9.3	0.0	13.8	15.3	0.0	0.0	0.0	0.0	0.0
LA SICILIA	100.0	6.6	13.9	22.1	0.9	1.9	10.8	3.1	11.6	5.0	2.2	21.7	0.0	0.0	0.0	0.0	0.0
IL SOLE 24 ORE	100.0	31.1	31.6	10.6	0.9	2.7	7.1	1.8	1.8	0.0	8.7	3.5	0.0	0.0	0.0	0.0	0.0
LA STAMPA	100.0	8.6	23.7	8.2	1.5	2.3	11.0	9.3	7.6	0.0	12.7	15.1	0.0	0.0	0.0	0.0	0.0
IL TEMPO	100.0	13.9	22.3	14.6	0.7	2.5	10.8	6.0	8.1	0.3	11.2	9.7	0.0	0.0	0.0	0.0	0.0
IL TIRRENO	100.0	8.0	22.9	9.0	2.0	3.1	9.7	11.0	10.4	0.0	10.4	13.5	0.0	0.0	0.0	0.0	0.0
LA TRIBUNA DI TREVISO	100.0	5.6	41.2	4.5	2.5	0.3	8.2	10.3	5.4	0.0	11.0	11.1	0.0	0.0	0.0	0.0	0.0
TUTTOSPORT	100.0	3.4	18.8	10.9	1.2	0.3	15.8	14.5	12.6	0.8	9.3	12.5	0.0	0.0	0.0	0.0	0.0
L'UNIONE SARDA	100.0	4.0	12.8	14.4	1.5	1.6	12.0	10.4	15.8	0.0	8.1	19.3	0.0	0.0	0.0	0.0	0.0
L'UNITA'	100.0	8.9	17.6	7.4	1.4	2.8	9.1	13.6	7.1	0.2	14.4	17.6	0.0	0.0	0.0	0.0	0.0
<b>ULTIMO LUNEDI'</b>																	
CORR. DELLO SPORT-STADIO	100.0	4.6	17.1	13.0	1.0	1.0	19.1	9.8	13.7	0.5	6.7	13.5	0.0	0.0	0.0	0.0	0.0
LA GAZZETTA DELLO SPORT	100.0	4.7	21.1	8.5	1.2	1.1	19.5	12.8	10.8	0.7	7.8	11.9	0.0	0.0	0.0	0.0	0.0
TUTTOSPORT	100.0	4.0	19.3	10.2	1.2	0.9	15.0	13.8	14.0	0.4	9.2	12.1	0.0	0.0	0.0	0.0	0.0
<b>GIORNO MEDIO ESCL. LUNEDI'</b>																	
CORR. DELLO SPORT-STADIO	100.0	4.0	17.7	13.1	1.1	1.0	17.3	11.8	13.1	0.4	6.7	13.6	0.0	0.0	0.0	0.0	0.0
LA GAZZETTA DELLO SPORT	100.0	4.2	22.4	8.1	1.1	0.7	15.8	14.7	11.9	0.7	8.3	12.1	0.0	0.0	0.0	0.0	0.0
TUTTOSPORT	100.0	3.2	18.7	11.1	1.3	0.1	16.0	14.7	12.2	0.9	9.3	12.6	0.0	0.0	0.0	0.0	0.0
<b>SUPPLEMENTI</b>																	
D LA REPUBBLICA DELLE DONNE	100.0	16.0	23.2	9.6	0.4	5.9	22.6	4.3	3.0	0.0	8.3	6.6	0.0	0.0	0.0	0.0	0.0
DIARIO DELLA SETTIMANA	100.0	11.3	27.1	7.9	0.8	3.0	14.9	6.6	3.8	0.0	12.8	11.8	0.0	0.0	0.0	0.0	0.0
LA GAZZETTA SPORT MAGAZINE	100.0	4.1	19.4	7.6	0.9	0.8	26.6	13.9	9.8	0.3	7.2	9.5	0.0	0.0	0.0	0.0	0.0
IO DONNA	100.0	19.2	25.7	7.5	1.3	3.5	17.2	4.6	2.4	0.0	11.8	6.8	0.0	0.0	0.0	0.0	0.0
SETTE	100.0	14.6	25.4	8.4	0.7	3.4	19.3	5.1	3.8	0.2	11.3	7.7	0.0	0.0	0.0	0.0	0.0
SPECCHIO DELLA STAMPA	100.0	9.2	25.7	8.9	0.6	4.5	25.0	5.4	4.6	0.0	9.3	6.8	0.0	0.0	0.0	0.0	0.0
TV SETTE	100.0	11.3	24.7	7.3	0.5	3.5	22.0	5.2	4.5	0.0	12.8	8.2	0.0	0.0	0.0	0.0	0.0
IL VENERDI'	1																

# Uomini

Lettori in un giorno medio

Analisi secondo: ● **ampiezza dei centri** ● **comuni** ● **presenza bambini e/o ragazzi**

(valori assoluti x 1.000)

QUOTIDIANI	Totale	AMPIEZZA DEI CENTRI					COMUNI		PRESENZA BAMBINI E/O RAGAZZI						
		fino a 10000 abit.	da 10000 a 30000 abit.	da 30000 a 100000 abit.	da 100000 a 250000 abit.	oltre 250000 abit.	capoluoghi	non capoluoghi	Totale "si"	da 0 a 2 anni	da 3 a 4 anni	da 5 a 7 anni	Totale fino 7 anni	da 8 a 13 anni	Totale "no"
<b>POPOLAZIONE</b>	<b>23620</b>	<b>7872</b>	<b>5148</b>	<b>4754</b>	<b>2010</b>	<b>3837</b>	<b>7201</b>	<b>16419</b>	<b>6385</b>	<b>1498</b>	<b>1159</b>	<b>1897</b>	<b>3782</b>	<b>3781</b>	<b>17235</b>
L'ADIGE	98	53	7	11	26	1	29	70	26	9	5	6	16	13	72
ALTO ADIGE	134	61	19	39	14	1	41	94	33	8	5	9	19	19	102
L'ARENA	183	65	54	1	1	62	63	120	49	13	11	15	33	27	134
AVVENIRE	123	35	37	24	7	21	34	90	24	6	7	9	16	12	99
IL CENTRO	177	72	42	42	19	1	43	134	51	13	17	16	34	26	125
CORRIERE UMBRIA/VT/SI/RI/AR	138	36	30	39	32	1	44	94	43	7	9	11	24	26	95
CORRIERE DELLA SERA	1870	468	350	355	186	511	795	1074	437	87	77	125	245	265	1433
CORR. DELLO SPORT-STADIO	1514	404	296	351	131	332	537	977	497	107	76	140	276	314	1017
L'ECO DI BERGAMO	189	140	21	2	25	1	26	163	49	10	8	12	26	26	140
LA GAZZETTA DELLO SPORT	2738	977	638	549	276	298	750	1988	746	176	115	199	418	438	1992
LA GAZZ. DEL MEZZOGIORNO	460	81	129	140	39	72	126	334	156	49	28	49	100	95	304
GAZZETTA DEL SUD	316	117	51	64	82	2	113	203	135	24	34	45	80	83	181
GAZZETTA DI MANTOVA	110	72	20	17	0	1	18	92	25	5	5	11	17	13	85
GAZZETTA DI PARMA	94	31	16	0	47	0	47	48	15	2	6	2	10	7	79
GAZZETTA DI REGGIO	50	23	12	1	14	0	15	35	9	2	1	2	4	7	41
IL GAZZETTINO	512	183	158	69	28	74	143	370	115	28	19	27	63	69	397
IL GIORNALE	652	184	118	124	87	138	272	380	142	31	31	41	88	79	510
GIORNALE DI BRESCIA	191	97	55	1	38	0	39	152	46	8	7	14	25	27	145
GIORNALE DI SICILIA	349	66	84	72	9	118	148	200	132	29	22	43	79	87	216
IL GIORNALE DI VICENZA	144	66	32	18	29	0	29	116	36	9	4	9	19	21	108
IL GIORNO	352	125	90	70	18	48	69	283	77	14	14	22	43	46	275
ITALIA OGGI	73	19	12	18	10	14	31	42	21	4	4	6	12	11	52
LIBERTA'	83	38	11	0	33	0	34	50	16	3	4	6	9	8	68
IL MANIFESTO	151	25	28	30	18	51	84	67	30	8	5	11	19	16	121
IL MATTINO	548	109	100	185	28	127	167	380	203	43	36	62	115	129	345
IL MATTINO DI PADOVA	122	54	34	0	33	1	34	88	24	8	7	3	16	12	98
IL MESSAGGERO	839	136	95	166	36	407	482	357	229	48	46	67	131	134	610
MESSAGGERO VENETO	168	104	29	33	3	0	36	133	36	10	6	8	21	20	133
LA NAZIONE	598	143	132	163	73	87	236	362	160	39	28	35	87	92	438
LA NUOVA FERRARA	50	13	18	1	18	0	19	31	8	1	1	2	3	5	42
NUOVA GAZZETTA DI MODENA	52	12	19	8	14	0	14	38	9	1	1	3	4	6	44
LA NUOVA SARDEGNA	205	101	37	33	34	1	51	154	67	18	14	27	47	38	138
LA NUOVA VENEZIA	50	3	17	10	1	19	20	29	12	5	4	0	10	7	38
IL PICCOLO	119	24	17	11	66	1	78	41	24	7	5	8	17	11	95
LA PROVINCIA(CO)	112	72	8	30	1	1	25	87	20	4	3	7	11	13	92
LA PROVINCIA (CR)	75	46	1	27	0	1	22	53	14	2	2	5	8	8	61
LA PROVINCIA PAVESE	84	48	5	31	0	1	22	62	8	0	2	1	2	7	76
QUOTIDIANO(LE/BR/TA)	131	35	42	37	17	0	30	101	61	13	15	19	41	39	70
LA REPUBBLICA	1872	432	316	346	179	599	892	980	504	107	84	164	297	290	1368
IL RESTO DEL CARLINO	700	174	166	133	150	77	264	436	146	34	21	46	91	76	555
IL SECOLO XIX	315	74	62	15	14	150	176	139	69	12	12	17	33	44	245
LA SICILIA	328	62	117	78	18	53	88	240	125	27	17	47	69	86	203
IL SOLE 24 ORE	1039	280	187	210	118	245	440	600	309	74	64	94	191	169	731
LA STAMPA	1050	367	167	224	35	258	412	638	241	56	38	67	142	139	809
IL TEMPO	333	94	50	72	13	105	148	185	91	22	21	23	52	58	242
IL TIRRENO	344	62	89	120	71	3	131	214	110	23	22	28	61	65	234
LA TRIBUNA DI TREVISO	77	30	29	17	1	0	14	63	18	3	2	7	10	10	59
TUTTOSPORT	672	235	163	128	53	93	189	484	186	38	24	46	96	120	486
L'UNIONE SARDA	219	94	36	43	46	1	60	160	74	17	7	33	45	37	145
L'UNITA'	515	153	112	77	63	110	196	319	121	29	23	27	67	76	394
<b>ULTIMO LUNEDI'</b>															
CORR. DELLO SPORT-STADIO	2609	638	520	601	244	607	997	1612	859	187	118	246	473	545	1750
LA GAZZETTA DELLO SPORT	4661	1652	1046	940	481	542	1342	3319	1330	324	200	354	757	777	3331
TUTTOSPORT	1204	395	278	239	102	190	367	837	365	71	46	102	195	243	839
<b>GIORNO MEDIO ESCL. LUNEDI'</b>															
CORR. DELLO SPORT-STADIO	1332	365	259	309	112	287	461	871	437	94	68	123	243	275	895
LA GAZZETTA DELLO SPORT	2417	865	570	484	242	257	651	1766	648	151	101	173	362	382	1769
TUTTOSPORT	583	208	144	110	45	77	159	425	156	33	21	36	80	100	427
<b>SUPPLEMENTI</b>															
D LA REPUBBLICA DELLE DONNE	645	134	105	124	70	213	317	328	193	44	38	64	125	102	452
DIARIO DELLA SETTIMANA	164	38	18	35	22	52	83	81	45	9	16	11	26	23	120
LA GAZZETTA SPORT MAGAZINE	1580	521	363	304	156	237	495	1085	411	73	57	99	199	278	1169
IO DONNA	639	129	113	113	75	210	304	335	154	28	37	33	83	95	485
SETTE	1489	365	262	279	146	437	658	831	338	80	52	106	199	206	1150
SPECCHIO DELLA STAMPA	752	180	122	179	64	207	339	414	218	57	43	61	137	124	535
TV SETTE	1297	290	226	257	127	397	595	702	313	77	38	95	175	185	985
IL VENERDI'	2054	483	343	379	215	634	973	1081	563	132	110	199	360	312	1490

Lettori in un giorno medio

Analisi secondo: ● ampiezza dei centri ● comuni ● presenza bambini e/o ragazzi (percentuali di composizione)

QUOTIDIANI	Totale	AMPIEZZA DEI CENTRI					COMUNI		PRESENZA BAMBINI E/O RAGAZZI						
		fino a 10000 abrit.	da 10000 a 30000 abrit.	da 30000 a 100000 abrit.	da 100000 a 250000 abrit.	oltre 250000 abrit.	capoluoghi	non capoluoghi	Totale "si"	da 0 a 2 anni	da 3 a 4 anni	da 5 a 7 anni	Totale fino 7 anni	da 8 a 13 anni	Totale "no"
<b>POPOLAZIONE</b>	100.0	33.3	21.8	20.1	8.5	16.2	30.5	69.5	27.0	6.3	4.9	8.0	16.0	16.0	73.0
L'ADIGE .....	100.0	53.7	7.5	11.6	26.2	1.0	29.2	70.8	26.7	8.7	4.9	6.2	16.7	13.6	73.3
ALTO ADIGE .....	100.0	45.2	14.4	29.3	10.4	0.7	30.2	69.8	24.2	6.0	3.4	7.0	13.9	14.3	75.8
L'ARENA .....	100.0	35.7	29.7	0.4	0.6	33.6	34.3	65.7	26.7	7.1	5.8	8.3	18.1	14.5	73.3
AVVENIRE .....	100.0	28.3	30.4	19.2	5.5	16.6	27.3	72.7	19.8	4.6	5.6	7.2	13.4	9.8	80.2
IL CENTRO .....	100.0	40.8	23.8	24.0	10.7	0.8	24.3	75.7	29.1	7.1	9.4	9.3	19.1	14.6	70.9
CORRIERE UMBRIA/VT/SI/RI/AR	100.0	26.2	22.0	28.0	23.1	0.7	32.0	68.0	31.2	5.0	6.4	8.3	17.5	18.6	68.8
CORRIERE DELLA SERA .....	100.0	25.0	18.7	19.0	9.9	27.4	42.5	57.5	23.4	4.6	4.1	6.7	13.1	14.2	76.6
CORR. DELLO SPORT-STADIO ..	100.0	26.7	19.6	23.1	8.7	22.0	35.5	64.5	32.8	7.1	5.0	9.3	18.2	20.7	67.2
L'ECO DI BERGAMO .....	100.0	74.0	11.3	0.8	13.3	0.6	13.8	86.2	25.9	5.5	4.2	6.4	14.0	13.8	74.1
LA GAZZETTA DELLO SPORT ...	100.0	35.7	23.3	20.0	10.1	10.9	27.4	72.6	27.2	6.4	4.2	7.3	15.3	16.0	72.8
LA GAZZ. DEL MEZZOGIORNO ..	100.0	17.7	27.9	30.5	8.4	15.6	27.5	72.5	33.9	10.7	6.0	10.6	21.7	20.7	66.1
GAZZETTA DEL SUD .....	100.0	36.9	16.2	20.3	26.0	0.5	35.7	64.3	42.6	7.7	10.9	14.3	25.3	26.1	57.4
GAZZETTA DI MANTOVA .....	100.0	66.0	17.9	15.3	0.1	0.7	16.1	83.9	22.6	4.2	4.2	10.4	15.1	11.9	77.4
GAZZETTA DI PARMA .....	100.0	33.2	17.4	0.1	49.4	0.0	49.5	50.5	15.7	2.4	6.2	2.6	10.7	7.6	84.3
GAZZETTA DI REGGIO .....	100.0	46.5	23.4	1.3	28.7	0.0	30.1	69.9	17.6	4.1	1.4	3.4	7.8	14.6	82.4
IL GAZZETTINO .....	100.0	35.8	30.8	13.5	5.4	14.5	27.9	72.1	22.5	5.5	3.8	5.3	12.4	13.4	77.5
IL GIORNALE .....	100.0	28.3	18.1	19.1	13.3	21.1	41.7	58.3	21.7	4.8	4.8	6.3	13.5	12.2	78.3
GIORNALE DI BRESCIA .....	100.0	50.6	28.8	0.4	20.2	0.0	20.4	79.6	24.1	4.5	3.6	7.4	13.1	14.1	75.9
GIORNALE DI SICILIA .....	100.0	18.9	24.2	20.5	2.5	33.8	42.5	57.5	38.0	8.2	6.3	12.3	22.6	24.9	62.0
IL GIORNALE DI VICENZA .....	100.0	45.7	22.2	12.3	19.8	0.0	20.0	80.0	24.9	6.3	2.8	6.5	12.9	14.2	75.1
IL GIORNO .....	100.0	35.5	25.6	20.0	5.1	13.7	19.7	80.3	21.9	4.1	3.9	6.2	12.2	13.0	78.1
ITALIA OGGI .....	100.0	26.5	16.3	24.1	14.1	19.1	43.1	56.9	28.5	5.5	5.3	8.5	15.9	15.3	71.5
LIBERTA' .....	100.0	46.0	13.6	0.2	40.1	0.1	40.4	59.6	18.8	3.4	4.9	6.9	10.4	10.1	81.2
IL MANIFESTO .....	100.0	16.6	18.3	19.8	11.7	33.6	55.3	44.7	19.7	5.0	3.3	7.3	12.7	10.7	80.3
IL MATTINO .....	100.0	19.8	18.2	33.8	5.1	23.1	30.5	69.5	37.0	7.8	6.5	11.4	20.9	23.6	63.0
IL MATTINO DI PADOVA .....	100.0	44.5	27.7	0.3	27.0	0.5	27.8	72.2	19.7	6.9	5.7	2.6	13.4	9.4	80.3
IL MESSAGGERO .....	100.0	16.2	11.3	19.7	4.3	48.5	57.4	42.6	27.3	5.8	5.5	7.9	15.6	16.0	72.7
MESSAGGERO VENETO .....	100.0	61.6	17.2	19.5	1.6	0.1	21.2	78.8	21.1	5.9	3.8	5.0	12.7	12.0	78.9
LA NAZIONE .....	100.0	23.9	22.1	27.2	12.2	14.6	39.4	60.6	26.8	6.6	4.6	5.9	14.6	15.4	73.2
LA NUOVA FERRARA .....	100.0	26.5	36.2	1.0	36.1	0.2	37.3	62.7	15.3	2.0	1.0	4.1	5.0	10.5	84.7
NUOVA GAZZETTA DI MODENA	100.0	22.1	36.5	15.3	26.1	0.0	27.5	72.5	16.4	2.2	2.4	5.1	8.5	10.6	83.6
LA NUOVA SARDEGNA .....	100.0	49.2	18.0	16.1	16.3	0.4	25.0	75.0	32.8	8.7	6.7	13.1	22.9	18.4	67.2
LA NUOVA VENEZIA .....	100.0	5.5	33.2	20.8	2.3	38.1	40.9	59.1	24.1	10.7	8.2	0.6	19.4	14.7	75.9
IL PICCOLO .....	100.0	20.0	14.3	9.3	55.5	0.9	65.7	34.3	20.2	5.8	4.2	6.6	14.4	9.1	79.8
LA PROVINCIA(CO) .....	100.0	64.6	7.3	26.4	0.5	1.2	22.7	77.3	17.7	3.5	3.0	6.1	9.6	11.5	82.3
LA PROVINCIA (CR) .....	100.0	61.0	1.3	36.4	0.0	1.3	29.3	70.7	19.1	3.1	3.3	6.2	10.3	10.6	80.9
LA PROVINCIA PAVESE .....	100.0	56.6	5.5	36.7	0.0	1.1	25.9	74.1	9.0	0.2	2.1	0.8	2.5	7.9	91.0
QUOTIDIANO(LE/BR/TA) .....	100.0	26.7	31.7	28.5	13.0	0.1	23.1	76.9	46.6	10.2	11.3	14.4	31.4	29.7	53.4
LA REPUBBLICA .....	100.0	23.1	16.9	18.5	9.6	32.0	47.7	52.3	26.9	5.7	4.5	8.8	15.9	15.5	73.1
IL RESTO DEL CARLINO .....	100.0	24.9	23.7	19.0	21.5	11.0	37.8	62.2	20.8	4.8	3.1	6.5	13.0	10.9	79.2
IL SECOLO XIX .....	100.0	23.6	19.5	4.8	4.5	47.6	55.8	44.2	22.1	3.8	3.7	5.4	10.4	13.9	77.9
LA SICILIA .....	100.0	18.9	35.7	23.7	5.6	16.1	26.9	73.1	38.1	8.3	5.1	14.4	21.1	26.1	61.9
IL SOLE 24 ORE .....	100.0	26.9	18.0	20.2	11.4	23.6	42.3	57.7	29.7	7.2	6.1	9.1	18.4	16.3	70.3
LA STAMPA .....	100.0	34.9	15.9	21.3	3.3	24.6	39.3	60.7	22.9	5.3	3.6	6.4	13.6	13.2	77.1
IL TEMPO .....	100.0	28.3	15.0	21.5	3.8	31.4	44.5	55.5	27.4	6.8	6.3	6.9	15.7	17.3	72.6
IL TIRRENO .....	100.0	18.0	25.9	34.8	20.6	0.7	37.9	62.1	32.0	6.7	6.3	8.2	17.8	19.0	68.0
LA TRIBUNA DI TREVISO .....	100.0	39.0	37.4	21.8	1.7	0.1	18.1	81.9	23.6	3.9	2.7	8.5	12.9	13.1	76.4
TUTTOSPORT .....	100.0	34.9	24.2	19.0	7.9	13.9	28.1	71.9	27.7	5.7	3.6	6.8	14.3	17.9	72.3
L'UNIONE SARDA .....	100.0	43.0	16.3	19.6	20.8	0.3	27.2	72.8	33.7	7.6	3.4	14.8	20.6	17.1	66.3
L'UNITA' .....	100.0	29.7	21.7	15.0	12.3	21.3	38.1	61.9	23.6	5.6	4.5	5.3	12.9	14.7	76.4
<b>ULTIMO LUNEDI'</b>															
CORR. DELLO SPORT-STADIO .....	100.0	24.4	19.9	23.0	9.3	23.3	38.2	61.8	32.9	7.1	4.5	9.4	18.1	20.9	67.1
LA GAZZETTA DELLO SPORT ...	100.0	35.4	22.4	20.2	10.3	11.6	28.8	71.2	28.5	6.9	4.3	7.6	16.2	16.7	71.5
TUTTOSPORT .....	100.0	32.8	23.1	19.8	8.4	15.8	30.5	69.5	30.3	5.9	3.8	8.5	16.2	20.2	69.7
<b>GIORNO MEDIO ESCL. LUNEDI'</b>															
CORR. DELLO SPORT-STADIO .....	100.0	27.4	19.5	23.2	8.4	21.5	34.6	65.4	32.8	7.1	5.1	9.2	18.3	20.7	67.2
LA GAZZETTA DELLO SPORT ...	100.0	35.8	23.6	20.0	10.0	10.6	26.9	73.1	26.8	6.2	4.2	7.2	15.0	15.8	73.2
TUTTOSPORT .....	100.0	35.6	24.6	18.8	7.8	13.2	27.2	72.8	26.7	5.6	3.6	6.2	13.7	17.1	73.3
<b>SUPPLEMENTI</b>															
D LA REPUBBLICA DELLE DONNE ..	100.0	20.7	16.3	19.2	10.8	33.0	49.2	50.8	30.0	6.8	5.9	9.9	19.4	15.8	70.0
DIARIO DELLA SETTIMANA .....	100.0	22.9	11.0	21.1	13.4	31.6	50.4	49.6	27.2	5.6	9.4	6.9	15.8	13.9	72.8
LA GAZZETTA SPORT MAGAZINE ..	100.0	33.0	23.0	19.2	9.9	15.0	31.3	68.7	26.0	4.6	3.6	6.3	12.6	17.6	74.0
IO DONNA .....	100.0	20.1	17.6	17.7	11.7	32.9	47.6	52.4	24.1	4.4	5.7	5.1	13.0	14.8	75.9
SETTE .....	100.0	24.5	17.6	18.7	9.8	29.4	44.2	55.8	22.7	5.4	3.5	7.2	13.4	13.9	77.3
SPECCHIO DELLA STAMPA .....	100.0	23.9	16.2	23.9	8.5	27.5	45.0	55.0	28.9	7.6	5.7	8.2	18.2	16.5	71.1
TV SETTE .....	100.0	22.4	17.4	19.8	9.8	30.6	45.9	54.1	24.1	5.9	2.9	7.3	13.5	14.2	75.9
IL VENERDI' .....	100.0	23.5	16.7	18.5	10.5	30.9	47.4	52.6	27.4	6.4	5.4	9.7	17.5	15.2	72.6

# Uomini

Lettori in un giorno medio  
Analisi secondo: ● regioni

(valori assoluti x 1.000)

QUOTIDIANI	Totale	REGIONI													
		Pie- monte V.Aosta	Liguria	Lombar- dia	Trentino Alto Adige	Veneto	Friuli Venezia Giulia	Emilia Roma- gna	Toscana	Marche	Umbria	Lazio	Abruzzi Molise	Campa- nia	Puglia
<b>POPOLAZIONE</b>	<b>23620</b>	<b>1885</b>	<b>705</b>	<b>3743</b>	<b>375</b>	<b>1861</b>	<b>506</b>	<b>1691</b>	<b>1502</b>	<b>607</b>	<b>348</b>	<b>2145</b>	<b>658</b>	<b>2231</b>	<b>1612</b>
L'ADIGE .....	98	1	0	0	95	0	0	0	1	0	0	0	0	0	0
ALTO ADIGE .....	134	0	0	0	132	1	0	0	0	0	0	0	0	0	0
L'ARENA .....	183	0	0	5	1	176	0	0	0	0	0	0	0	0	0
AVVENIRE .....	123	4	6	38	1	16	2	10	3	6	2	14	0	8	6
IL CENTRO .....	177	0	0	0	0	0	0	0	0	4	0	1	170	0	1
CORRIERE UMBRIA/VT/SI/RI/AR	138	0	0	5	0	0	0	1	11	0	94	26	0	0	0
CORRIERE DELLA SERA .....	1870	45	40	891	27	109	38	105	78	27	20	183	16	69	66
CORR. DELLO SPORT-STADIO ..	1514	33	14	67	4	25	12	126	98	50	30	348	52	261	124
L'ECO DI BERGAMO .....	189	0	0	188	0	0	0	0	0	0	0	0	0	0	0
LA GAZZETTA DELLO SPORT ...	2738	133	89	730	60	290	101	240	246	89	35	78	48	137	145
LA GAZZ. DEL MEZZOGIORNO ..	460	0	0	1	0	0	0	1	0	0	0	4	2	3	395
GAZZETTA DEL SUD .....	316	0	0	1	0	0	0	0	0	0	0	0	0	0	0
GAZZETTA DI MANTOVA .....	110	0	0	107	0	2	0	0	0	0	0	0	0	0	0
GAZZETTA DI PARMA .....	94	0	0	2	0	0	0	91	0	0	0	0	0	0	0
GAZZETTA DI REGGIO .....	50	0	0	1	0	0	0	49	0	0	0	0	0	0	0
IL GAZZETTINO .....	512	0	0	3	2	426	80	1	1	0	0	0	0	1	0
IL GIORNALE .....	652	35	40	213	9	56	14	75	28	13	7	47	8	28	16
GIORNALE DI BRESCIA .....	191	0	0	190	0	1	0	0	0	0	0	0	0	0	0
GIORNALE DI SICILIA .....	349	0	0	0	0	0	0	0	0	0	1	0	1	1	1
IL GIORNALE DI VICENZA .....	144	0	0	2	0	142	0	0	0	0	0	0	0	0	0
IL GIORNO .....	352	5	4	306	3	7	2	6	3	5	1	3	1	1	2
ITALIA OGGI .....	73	6	1	17	2	2	2	4	4	3	1	5	5	6	4
LIBERTA' .....	83	0	0	2	0	0	0	80	0	0	0	0	0	0	0
IL MANIFESTO .....	151	7	4	29	2	6	3	14	21	3	3	26	7	4	9
IL MATTINO .....	548	0	0	2	0	5	0	0	1	0	0	4	1	530	1
IL MATTINO DI PADOVA .....	122	0	0	0	2	120	0	0	0	0	0	0	0	0	0
IL MESSAGGERO .....	839	1	4	4	0	3	4	7	4	44	29	665	48	11	3
MESSAGGERO VENETO .....	168	0	0	0	0	3	164	1	0	0	0	0	0	0	0
LA NAZIONE .....	598	0	47	2	0	0	0	2	488	1	55	2	0	0	0
LA NUOVA FERRARA .....	50	0	0	1	0	1	0	49	0	0	0	0	0	0	0
NUOVA GAZZETTA DI MODENA ..	52	0	0	1	0	0	0	51	0	0	0	0	0	0	0
LA NUOVA SARDEGNA .....	205	0	0	0	0	0	0	0	0	0	0	1	0	0	0
LA NUOVA VENEZIA .....	50	0	0	0	1	49	0	0	0	0	0	0	0	0	0
IL PICCOLO .....	119	0	0	1	0	0	117	1	0	0	0	0	0	0	0
LA PROVINCIA(CO) .....	112	0	0	111	0	0	0	0	0	0	0	0	0	0	0
LA PROVINCIA (CR) .....	75	0	0	73	0	0	0	2	0	0	0	0	0	0	0
LA PROVINCIA PAVESE .....	84	2	0	81	0	0	0	1	0	0	0	0	0	0	0
QUOTIDIANO(LE/BR/TA) .....	131	0	0	0	0	0	0	0	0	0	0	0	0	0	130
LA REPUBBLICA .....	1872	89	89	211	23	101	33	153	185	43	27	334	52	209	101
IL RESTO DEL CARLINO .....	700	0	0	3	1	16	0	522	0	154	0	0	1	1	0
IL SECOLO XIX .....	315	8	290	4	0	0	0	1	2	1	1	4	2	0	0
LA SICILIA .....	328	3	0	1	0	0	0	0	0	0	0	0	0	0	2
IL SOLE 24 ORE .....	1039	75	34	219	20	94	27	85	66	35	14	97	24	71	73
LA STAMPA .....	1050	801	75	32	12	13	7	19	11	6	4	24	4	16	9
IL TEMPO .....	333	0	0	1	0	1	0	1	4	3	1	224	74	10	3
IL TIRRENO .....	344	0	1	0	0	0	0	0	342	0	0	1	0	0	0
LA TRIBUNA DI TREVISO .....	77	0	0	1	1	75	0	0	0	0	0	0	0	0	0
TUTTOSPORT .....	672	135	36	95	8	42	9	46	48	22	11	46	16	37	33
L'UNIONE SARDA .....	219	0	0	0	0	0	0	0	0	0	1	0	0	0	0
L'UNITA' .....	515	21	22	73	3	22	7	128	71	19	5	48	17	28	17
<b>ULTIMO LUNEDI'</b>															
CORR. DELLO SPORT-STADIO ..	2609	65	29	112	7	42	24	187	158	74	54	610	96	447	205
LA GAZZETTA DELLO SPORT ...	4661	235	146	1189	92	469	194	351	402	148	65	132	105	263	246
TUTTOSPORT .....	1204	261	75	166	9	60	22	62	104	33	19	73	34	77	49
<b>GIORNO MEDIO ESCL. LUNEDI'</b>															
CORR. DELLO SPORT-STADIO ..	1332	28	12	60	4	23	10	116	88	46	26	305	45	230	110
LA GAZZETTA DELLO SPORT ...	2417	116	80	653	54	261	86	221	220	80	30	69	39	116	128
TUTTOSPORT .....	583	114	30	83	8	39	7	43	38	20	9	42	13	30	31
<b>SUPPLEMENTI</b>															
D LA REPUBBLICA DELLE DONNE ..	645	20	34	76	6	46	11	49	73	22	7	120	14	76	31
DIARIO DELLA SETTIMANA .....	164	8	10	23	1	6	3	18	19	6	1	38	3	15	5
LA GAZZETTA SPORT MAGAZINE ...	1580	60	62	367	23	176	54	149	125	49	18	72	53	104	71
IO DONNA .....	639	11	12	328	3	54	11	35	21	8	5	60	7	22	14
SETTE .....	1489	22	32	704	17	99	28	85	60	30	12	161	15	31	69
SPECCHIO DELLA STAMPA .....	752	271	41	57	11	35	18	33	24	15	7	43	6	30	48
TV SETTE .....	1297	18	25	624	10	73	25	66	47	20	12	139	12	49	52
IL VENERDI' .....	2054	74	90	210	27	126	38	166	194	46	30	363	58	236	112

Lettori in un giorno medio  
Analisi secondo: ● regioni

(percentuali di composizione)

QUOTIDIANI	Totale	REGIONI													
		Pie- monte V.Aosta	Liguria	Lombar- dia	Trentino Alto Adige	Veneto	Friuli Venezia Giulia	Emilia Roma- gna	Toscana	Marche	Umbria	Lazio	Abruzzi Molise	Campa- nia	Puglia
<b>POPOLAZIONE</b>	<b>100.0</b>	<b>8.0</b>	<b>3.0</b>	<b>15.8</b>	<b>1.6</b>	<b>7.9</b>	<b>2.1</b>	<b>7.2</b>	<b>6.4</b>	<b>2.6</b>	<b>1.5</b>	<b>9.1</b>	<b>2.8</b>	<b>9.4</b>	<b>6.8</b>
L'ADIGE.....	100.0	1.3	0.0	0.3	96.4	0.3	0.0	0.1	1.0	0.0	0.0	0.0	0.5	0.0	0.0
ALTO ADIGE.....	100.0	0.0	0.0	0.3	98.6	0.8	0.0	0.0	0.0	0.0	0.0	0.0	0.3	0.0	0.0
L'ARENA.....	100.0	0.0	0.0	2.9	0.3	96.0	0.0	0.0	0.1	0.0	0.0	0.0	0.0	0.1	0.1
AVVENIRE.....	100.0	3.3	5.1	30.6	1.2	13.2	1.2	8.5	2.5	4.5	1.7	11.1	0.1	6.2	4.5
IL CENTRO.....	100.0	0.0	0.0	0.0	0.0	0.0	0.0	0.1	0.0	2.5	0.0	0.8	96.1	0.0	0.4
CORRIERE UMBRIA/VT/SI/RI/AR.....	100.0	0.0	0.1	3.3	0.0	0.2	0.0	1.0	8.3	0.1	68.2	18.7	0.0	0.0	0.0
CORRIERE DELLA SERA.....	100.0	2.4	2.2	47.6	1.5	5.8	2.0	5.6	4.2	1.5	1.1	9.8	0.9	3.7	3.5
CORR. DELLO SPORT-STADIO.....	100.0	2.2	0.9	4.4	0.3	1.7	0.8	8.3	6.5	3.3	2.0	23.0	3.4	17.2	8.2
L'ECO DI BERGAMO.....	100.0	0.2	0.0	99.5	0.0	0.0	0.0	0.0	0.0	0.0	0.0	0.0	0.0	0.0	0.0
LA GAZZETTA DELLO SPORT.....	100.0	4.9	3.3	26.7	2.2	10.6	3.7	8.8	9.0	3.3	1.3	2.8	1.8	5.0	5.3
LA GAZZ. DEL MEZZOGIORNO.....	100.0	0.0	0.0	0.3	0.0	0.0	0.0	0.3	0.1	0.0	0.0	0.9	0.4	0.7	86.0
GAZZETTA DEL SUD.....	100.0	0.0	0.0	0.3	0.0	0.0	0.0	0.0	0.0	0.0	0.0	0.0	0.0	0.1	0.1
GAZZETTA DI MANTOVA.....	100.0	0.4	0.0	97.5	0.0	1.7	0.0	0.4	0.0	0.0	0.0	0.0	0.0	0.0	0.0
GAZZETTA DI PARMA.....	100.0	0.0	0.0	1.6	0.0	0.0	0.0	96.1	0.0	0.2	0.0	0.0	0.0	0.0	0.0
GAZZETTA DI REGGIO.....	100.0	0.0	0.0	1.9	0.0	0.0	0.3	97.7	0.0	0.0	0.0	0.0	0.0	0.0	0.0
IL GAZZETTINO.....	100.0	0.0	0.0	0.5	0.3	83.1	15.5	0.2	0.1	0.0	0.0	0.0	0.0	0.1	0.0
IL GIORNALE.....	100.0	5.4	6.1	32.6	1.4	8.5	2.2	11.5	4.3	2.1	1.0	7.3	1.2	4.3	2.5
GIORNALE DI BRESCIA.....	100.0	0.1	0.0	99.5	0.0	0.4	0.0	0.0	0.0	0.0	0.0	0.1	0.0	0.0	0.0
GIORNALE DI SICILIA.....	100.0	0.1	0.1	0.1	0.0	0.0	0.0	0.0	0.0	0.0	0.0	0.3	0.0	0.2	0.4
IL GIORNALE DI VICENZA.....	100.0	0.0	0.0	1.1	0.0	98.6	0.1	0.0	0.0	0.0	0.0	0.0	0.0	0.2	0.0
IL GIORNO.....	100.0	1.3	1.1	86.9	0.9	1.9	0.5	1.6	0.8	1.3	0.1	0.9	0.4	0.4	0.6
ITALIA OGGI.....	100.0	8.2	1.6	23.6	2.9	2.5	2.1	6.1	5.0	3.7	1.9	6.5	6.4	8.6	5.3
LIBERTA'.....	100.0	0.0	0.0	2.9	0.0	0.0	0.0	95.6	0.0	0.2	0.0	0.0	0.0	0.0	0.0
IL MANIFESTO.....	100.0	4.8	2.5	19.2	1.2	4.3	2.3	9.5	13.7	1.7	1.8	17.5	4.7	2.7	5.7
IL MATTINO.....	100.0	0.0	0.0	0.3	0.1	1.0	0.0	0.0	0.1	0.0	0.0	0.7	0.2	96.9	0.1
IL MATTINO DI PADOVA.....	100.0	0.0	0.0	0.0	1.4	98.3	0.1	0.0	0.0	0.0	0.0	0.1	0.0	0.0	0.0
IL MESSAGGERO.....	100.0	0.2	0.5	0.5	0.0	0.3	0.5	0.8	0.4	5.3	3.5	79.2	5.7	1.3	0.3
MESSAGGERO VENETO.....	100.0	0.0	0.0	0.2	0.0	2.0	97.5	0.3	0.0	0.0	0.0	0.1	0.0	0.0	0.0
LA NAZIONE.....	100.0	0.1	7.8	0.3	0.0	0.0	0.0	0.3	81.6	0.1	9.2	0.3	0.0	0.1	0.1
LA NUOVA FERRARA.....	100.0	0.0	0.0	1.2	0.0	1.5	0.0	97.1	0.0	0.0	0.0	0.0	0.0	0.0	0.0
NUOVA GAZZETTA DI MODENA.....	100.0	0.0	0.0	1.4	0.0	0.7	0.4	97.5	0.0	0.0	0.0	0.0	0.0	0.0	0.0
LA NUOVA SARDEGNA.....	100.0	0.0	0.0	0.2	0.0	0.0	0.0	0.0	0.0	0.0	0.0	0.4	0.0	0.0	0.0
LA NUOVA VENEZIA.....	100.0	0.0	0.0	0.0	1.1	97.7	0.0	0.0	0.0	0.0	0.0	0.0	0.0	0.0	0.0
IL PICCOLO.....	100.0	0.0	0.0	0.6	0.0	0.0	98.2	0.5	0.0	0.0	0.0	0.3	0.0	0.0	0.0
LA PROVINCIA(CO).....	100.0	0.0	0.0	99.1	0.0	0.0	0.0	0.0	0.0	0.0	0.0	0.0	0.0	0.0	0.0
LA PROVINCIA (CR).....	100.0	0.0	0.0	96.8	0.0	0.0	0.0	3.2	0.0	0.0	0.0	0.0	0.0	0.0	0.0
LA PROVINCIA PAVESE.....	100.0	2.9	0.0	96.3	0.0	0.0	0.0	0.8	0.0	0.0	0.0	0.0	0.0	0.0	0.0
QUOTIDIANO(LE/BR/TA).....	100.0	0.0	0.0	0.1	0.0	0.0	0.0	0.2	0.0	0.0	0.0	0.0	0.0	0.0	99.4
LA REPUBBLICA.....	100.0	4.7	4.8	11.3	1.2	5.4	1.8	8.2	9.9	2.3	1.5	17.9	2.8	11.1	5.4
IL RESTO DEL CARLINO.....	100.0	0.0	0.0	0.5	0.1	2.3	0.0	74.5	0.1	22.0	0.0	0.0	0.1	0.1	0.0
IL SECOLO XIX.....	100.0	2.6	92.0	1.2	0.0	0.0	0.0	0.4	0.6	0.3	0.2	1.2	0.8	0.0	0.0
LA SICILIA.....	100.0	0.9	0.0	0.3	0.0	0.0	0.0	0.0	0.0	0.0	0.0	0.1	0.0	0.1	0.7
IL SOLE 24 ORE.....	100.0	7.2	3.3	21.1	1.9	9.0	2.6	8.2	6.4	3.4	1.4	9.4	2.3	6.8	7.0
LA STAMPA.....	100.0	76.3	7.1	3.0	1.1	1.2	0.7	1.8	1.0	0.5	0.3	2.3	0.4	1.5	0.9
IL TEMPO.....	100.0	0.0	0.0	0.2	0.1	0.3	0.0	0.4	1.1	1.0	0.4	67.2	22.2	2.9	0.9
IL TIRRENO.....	100.0	0.0	0.4	0.1	0.0	0.0	0.0	0.0	99.3	0.0	0.0	0.2	0.0	0.0	0.0
LA TRIBUNA DI TREVISO.....	100.0	0.0	0.0	0.9	0.7	98.0	0.0	0.1	0.2	0.0	0.0	0.0	0.0	0.0	0.0
TUTTOSPORT.....	100.0	20.1	5.4	14.1	1.1	6.2	1.4	6.8	7.1	3.2	1.6	6.9	2.4	5.5	5.0
L'UNIONE SARDA.....	100.0	0.0	0.1	0.0	0.0	0.0	0.0	0.1	0.0	0.1	0.0	0.3	0.0	0.0	0.0
L'UNITA'.....	100.0	4.0	4.2	14.2	0.7	4.3	1.4	24.8	13.8	3.7	0.9	9.4	3.3	5.5	3.2
<b>ULTIMO LUNEDI'</b>															
CORR. DELLO SPORT-STADIO.....	100.0	2.5	1.1	4.3	0.3	1.6	0.9	7.2	6.1	2.8	2.1	23.4	3.7	17.1	7.9
LA GAZZETTA DELLO SPORT.....	100.0	5.0	3.1	25.5	2.0	10.1	4.2	7.5	8.6	3.2	1.4	2.8	2.3	5.6	5.3
TUTTOSPORT.....	100.0	21.6	6.2	13.8	0.7	5.0	1.8	5.2	8.6	2.7	1.6	6.1	2.9	6.4	4.1
<b>GIORNO MEDIO ESCL. LUNEDI'</b>															
CORR. DELLO SPORT-STADIO.....	100.0	2.1	0.9	4.5	0.3	1.7	0.7	8.7	6.6	3.4	2.0	22.9	3.4	17.3	8.3
LA GAZZETTA DELLO SPORT.....	100.0	4.8	3.3	27.0	2.2	10.8	3.5	9.1	9.1	3.3	1.2	2.8	1.6	4.8	5.3
TUTTOSPORT.....	100.0	19.6	5.2	14.2	1.3	6.7	1.2	7.4	6.5	3.4	1.6	7.2	2.3	5.2	5.3
<b>SUPPLEMENTI</b>															
D LA REPUBBLICA DELLE DONNE.....	100.0	3.0	5.2	11.7	1.0	7.1	1.7	7.5	11.4	3.3	1.0	18.6	2.2	11.8	4.9
DIARIO DELLA SETTIMANA.....	100.0	4.6	6.0	14.1	0.6	3.9	1.9	11.2	11.3	3.5	0.6	23.1	1.5	8.8	3.0
LA GAZZETTA SPORT MAGAZINE.....	100.0	3.8	3.9	23.2	1.5	11.1	3.4	9.4	7.9	3.1	1.1	4.5	3.4	6.6	4.5
IO DONNA.....	100.0	1.7	1.9	51.4	0.5	8.4	1.7	5.5	3.3	1.3	0.8	9.4	1.0	3.4	2.2
SETTE.....	100.0	1.4	2.1	47.3	1.1	6.7	1.9	5.7	4.0	2.0	0.8	10.8	1.0	2.1	4.6
SPECCHIO DELLA STAMPA.....	100.0	36.0	5.5	7.5	1.5	4.7	2.4	4.4	3.2	2.0	0.9	5.8	0.8	4.1	6.4
TV SETTE.....	100.0	1.4	1.9	48.1	0.8	5.6	1.9	5.1	3.6	1.5	1.0	10.7	0.9	3.8	4.0
IL VENERDI'.....	100.0	3.6	4.4	10.2	1.3	6.1	1.8	8.1	9.5	2.2	1.5	17.7	2.8	11.5	5.4

# Uomini

Lettori in un giorno medio

Analisi secondo: ● regioni ● area geografica

(valori assoluti x 1.000)

## QUOTIDIANI

Totale

### REGIONI

### AREA GEOGRAFICA

		Basi- licata	Calabria	Sicilia	Sar- degna	Nord Ovest	Nord Est	Centro	Sud	Isole
<b>POPOLAZIONE</b>	<b>23620</b>	<b>248</b>	<b>826</b>	<b>1993</b>	<b>683</b>	<b>6334</b>	<b>4432</b>	<b>4602</b>	<b>5575</b>	<b>2677</b>
L'ADIGE .....	98	0	0	0	0	2	95	1	0	0
ALTO ADIGE .....	134	0	0	0	0	0	133	0	0	0
L'ARENA .....	183	0	1	0	0	5	177	0	1	0
AVVENIRE .....	123	0	1	3	3	48	30	24	15	6
IL CENTRO .....	177	0	0	0	0	0	0	6	170	0
CORRIERE UMBRIA/VT/SI/RI/AR	138	0	0	0	0	5	2	132	0	0
CORRIERE DELLA SERA .....	1870	9	31	78	37	976	279	308	192	114
CORR. DELLO SPORT-STADIO ..	1514	16	74	95	84	114	168	526	527	179
L'ECO DI BERGAMO .....	189	0	0	0	0	188	0	0	0	0
LA GAZZETTA DELLO SPORT ...	2738	17	63	172	64	952	691	447	411	237
LA GAZZ. DEL MEZZOGIORNO ..	460	50	1	0	1	1	1	5	451	2
GAZZETTA DEL SUD .....	316	0	212	101	0	1	0	0	213	101
GAZZETTA DI MANTOVA .....	110	0	0	0	0	107	2	0	0	0
GAZZETTA DI PARMA .....	94	0	0	2	0	2	91	0	0	2
GAZZETTA DI REGGIO .....	50	0	0	0	0	1	49	0	0	0
IL GAZZETTINO .....	512	0	0	0	0	3	508	1	1	0
IL GIORNALE .....	652	1	15	32	15	287	154	96	68	47
GIORNALE DI BRESCIA .....	191	0	0	0	0	190	1	0	0	0
GIORNALE DI SICILIA .....	349	0	0	344	0	1	0	1	2	344
IL GIORNALE DI VICENZA .....	144	0	0	0	0	2	143	0	0	0
IL GIORNO .....	352	0	2	1	1	315	18	11	7	2
ITALIA OGGI .....	73	1	4	4	2	24	10	12	20	6
LIBERTA' .....	83	0	0	0	1	2	80	0	0	1
IL MANIFESTO .....	151	1	4	4	3	40	26	52	25	7
IL MATTINO .....	548	0	2	0	1	2	6	5	535	1
IL MATTINO DI PADOVA .....	122	0	0	0	0	0	122	0	0	0
IL MESSAGGERO .....	839	4	2	3	3	10	13	742	68	6
MESSAGGERO VENETO .....	168	0	0	0	0	0	168	0	0	0
LA NAZIONE .....	598	0	0	0	0	49	2	545	1	0
LA NUOVA FERRARA .....	50	0	0	0	0	1	49	0	0	0
NUOVA GAZZETTA DI MODENA	52	0	0	0	0	1	52	0	0	0
LA NUOVA SARDEGNA .....	205	0	0	0	204	0	0	1	0	204
LA NUOVA VENEZIA .....	50	0	0	0	1	0	49	0	0	1
IL PICCOLO .....	119	0	0	0	0	1	118	0	0	0
LA PROVINCIA(CO) .....	112	0	0	0	1	111	0	0	0	1
LA PROVINCIA (CR) .....	75	0	0	0	0	73	2	0	0	0
LA PROVINCIA PAVESE .....	84	0	0	0	0	83	1	0	0	0
QUOTIDIANO(LE/BR/TA) .....	131	0	0	0	0	0	0	0	131	0
LA REPUBBLICA .....	1872	17	62	98	44	389	311	589	442	142
IL RESTO DEL CARLINO .....	700	0	0	0	1	3	539	155	2	1
IL SECOLO XIX .....	315	0	0	1	1	302	1	7	2	2
LA SICILIA .....	328	0	0	321	0	4	0	0	3	321
IL SOLE 24 ORE .....	1039	8	26	45	24	329	225	213	202	70
LA STAMPA .....	1050	2	4	8	5	908	51	44	35	13
IL TEMPO .....	333	2	4	3	2	1	3	232	93	5
IL TIRRENO .....	344	0	0	0	0	2	0	343	0	0
LA TRIBUNA DI TREVISO .....	77	0	0	0	0	1	76	0	0	0
TUTTOSPORT .....	672	3	23	46	16	266	105	126	113	62
L'UNIONE SARDA .....	219	0	0	0	218	0	0	1	0	218
L'UNITA' .....	515	3	8	15	8	116	160	143	73	23
<b>ULTIMO LUNEDI'</b>										
CORR. DELLO SPORT-STADIO ..	2609	27	153	173	146	206	260	896	928	319
LA GAZZETTA DELLO SPORT ...	4661	37	138	322	127	1569	1106	747	789	448
TUTTOSPORT .....	1204	5	50	80	26	501	153	229	215	105
<b>GIORNO MEDIO ESCL. LUNEDI'</b>										
CORR. DELLO SPORT-STADIO ..	1332	15	61	82	74	99	152	465	460	156
LA GAZZETTA DELLO SPORT ...	2417	14	50	147	54	849	621	398	347	202
TUTTOSPORT .....	583	3	19	40	14	227	97	109	96	55
<b>SUPPLEMENTI</b>										
D LA REPUBBLICA DELLE DONNE ..	645	1	15	31	15	129	112	221	138	46
DIARIO DELLA SETTIMANA .....	164	0	0	7	2	41	29	63	22	9
LA GAZZETTA SPORT MAGAZINE ..	1580	5	43	115	34	489	402	264	277	148
IO DONNA .....	639	1	9	26	12	351	103	95	52	39
SETTE .....	1489	6	28	60	30	758	229	262	149	91
SPECCHIO DELLA STAMPA .....	752	3	39	55	15	369	97	89	127	70
TV SETTE .....	1297	5	26	65	29	667	174	219	144	93
IL VENERDI' .....	2054	20	74	128	62	375	356	634	498	191

Lettori in un giorno medio

Analisi secondo: ● regioni ● area geografica

(percentuali di composizione)

QUOTIDIANI	Totale	REGIONI				AREA GEOGRAFICA				
		Basi-licata	Calabria	Sicilia	Sar-degna	Nord Ovest	Nord Est	Centro	Sud	Isole
<b>POPOLAZIONE</b>	<b>100.0</b>	<b>1.0</b>	<b>3.5</b>	<b>8.4</b>	<b>2.9</b>	<b>26.8</b>	<b>18.8</b>	<b>19.5</b>	<b>23.6</b>	<b>11.3</b>
L'ADIGE .....	100.0	0.0	0.0	0.0	0.0	1.7	96.8	1.0	0.5	0.0
ALTO ADIGE .....	100.0	0.0	0.0	0.0	0.0	0.3	99.4	0.0	0.3	0.0
L'ARENA .....	100.0	0.0	0.5	0.0	0.0	2.9	96.3	0.1	0.7	0.0
AVVENIRE .....	100.0	0.3	0.8	2.5	2.7	39.0	24.1	19.8	11.9	5.2
IL CENTRO .....	100.0	0.0	0.0	0.0	0.0	0.0	0.1	3.3	96.6	0.0
CORRIERE UMBRIA/VT/SI/RI/AR	100.0	0.0	0.0	0.0	0.0	3.5	1.2	95.3	0.0	0.0
CORRIERE DELLA SERA .....	100.0	0.5	1.7	4.1	2.0	52.2	14.9	16.5	10.3	6.1
CORR. DELLO SPORT-STADIO ..	100.0	1.1	4.9	6.3	5.6	7.5	11.1	34.8	34.8	11.8
L'ECO DI BERGAMO .....	100.0	0.0	0.0	0.0	0.3	99.7	0.0	0.0	0.0	0.3
LA GAZZETTA DELLO SPORT ...	100.0	0.6	2.3	6.3	2.4	34.8	25.2	16.3	15.0	8.7
LA GAZZ. DEL MEZZOGIORNO ..	100.0	10.9	0.1	0.0	0.3	0.3	0.3	1.1	98.1	0.3
GAZZETTA DEL SUD .....	100.0	0.0	67.3	32.2	0.0	0.3	0.0	0.0	67.6	32.2
GAZZETTA DI MANTOVA .....	100.0	0.0	0.0	0.0	0.0	97.9	2.1	0.0	0.0	0.0
GAZZETTA DI PARMA .....	100.0	0.0	0.0	2.1	0.0	1.6	96.1	0.2	0.0	2.1
GAZZETTA DI REGGIO .....	100.0	0.0	0.0	0.0	0.0	1.9	98.1	0.0	0.0	0.0
IL GAZZETTINO .....	100.0	0.0	0.0	0.1	0.0	0.5	99.1	0.1	0.1	0.1
IL GIORNALE .....	100.0	0.1	2.3	4.9	2.4	44.1	23.6	14.7	10.4	7.2
GIORNALE DI BRESCIA .....	100.0	0.0	0.0	0.0	0.0	99.6	0.4	0.1	0.0	0.0
GIORNALE DI SICILIA .....	100.0	0.0	0.0	98.8	0.0	0.4	0.0	0.3	0.6	98.8
IL GIORNALE DI VICENZA .....	100.0	0.0	0.0	0.0	0.0	1.1	98.8	0.0	0.2	0.0
IL GIORNO .....	100.0	0.1	0.5	0.4	0.2	89.3	5.0	3.1	1.9	0.6
ITALIA OGGI .....	100.0	1.0	5.9	5.4	3.3	33.4	13.6	17.0	27.2	8.7
LIBERTA' .....	100.0	0.0	0.0	0.1	1.2	2.9	95.6	0.2	0.0	1.3
IL MANIFESTO .....	100.0	0.9	2.9	2.5	2.2	26.5	17.3	34.7	16.9	4.6
IL MATTINO .....	100.0	0.1	0.4	0.0	0.1	0.3	1.1	0.8	97.7	0.1
IL MATTINO DI PADOVA .....	100.0	0.0	0.0	0.1	0.0	0.0	99.8	0.1	0.0	0.1
IL MESSAGGERO .....	100.0	0.5	0.3	0.4	0.4	1.2	1.6	88.4	8.1	0.7
MESSAGGERO VENETO .....	100.0	0.0	0.0	0.0	0.0	0.2	99.8	0.1	0.0	0.0
LA NAZIONE .....	100.0	0.0	0.1	0.0	0.0	8.2	0.4	91.2	0.2	0.0
LA NUOVA FERRARA .....	100.0	0.0	0.0	0.2	0.0	1.2	98.6	0.0	0.0	0.2
NUOVA GAZZETTA DI MODENA ..	100.0	0.0	0.0	0.0	0.0	1.4	98.6	0.0	0.0	0.0
LA NUOVA SARDEGNA .....	100.0	0.0	0.0	0.0	99.4	0.2	0.0	0.4	0.0	99.4
LA NUOVA VENEZIA .....	100.0	0.0	0.0	0.0	1.1	0.0	98.9	0.0	0.0	1.1
IL PICCOLO .....	100.0	0.0	0.0	0.0	0.4	0.6	98.7	0.3	0.0	0.4
LA PROVINCIA(CO) .....	100.0	0.0	0.0	0.0	0.9	99.1	0.0	0.0	0.0	0.9
LA PROVINCIA (CR) .....	100.0	0.0	0.0	0.0	0.0	96.8	3.2	0.0	0.0	0.0
LA PROVINCIA PAVESE .....	100.0	0.0	0.0	0.0	0.0	99.2	0.8	0.0	0.0	0.0
QUOTIDIANO(LE/BR/TA) .....	100.0	0.3	0.0	0.0	0.0	0.1	0.2	0.0	99.7	0.0
LA REPUBBLICA .....	100.0	0.9	3.3	5.2	2.3	20.8	16.6	31.5	23.6	7.6
IL RESTO DEL CARLINO .....	100.0	0.0	0.0	0.0	0.2	0.5	76.9	22.1	0.3	0.2
IL SECOLO XIX .....	100.0	0.0	0.0	0.3	0.4	95.9	0.4	2.3	0.8	0.7
LA SICILIA .....	100.0	0.0	0.0	97.8	0.0	1.2	0.1	0.1	0.8	97.8
IL SOLE 24 ORE .....	100.0	0.7	2.5	4.3	2.3	31.7	21.7	20.5	19.5	6.7
LA STAMPA .....	100.0	0.2	0.3	0.7	0.5	86.4	4.8	4.2	3.3	1.3
IL TEMPO .....	100.0	0.7	1.2	0.9	0.5	0.2	0.8	69.8	27.8	1.4
IL TIRRENO .....	100.0	0.0	0.0	0.0	0.0	0.4	0.0	99.6	0.0	0.0
LA TRIBUNA DI TREVISO .....	100.0	0.0	0.0	0.0	0.0	0.9	98.8	0.2	0.0	0.0
TUTTOSPORT .....	100.0	0.5	3.4	6.8	2.4	39.6	15.6	18.8	16.8	9.2
L'UNIONE SARDA .....	100.0	0.0	0.0	0.1	99.3	0.1	0.1	0.3	0.0	99.4
L'UNITA' .....	100.0	0.6	1.6	2.9	1.5	22.5	31.1	27.8	14.2	4.4
<b>ULTIMO LUNEDI'</b>										
CORR. DELLO SPORT-STADIO ..	100.0	1.0	5.9	6.6	5.6	7.9	9.9	34.4	35.6	12.2
LA GAZZETTA DELLO SPORT ...	100.0	0.8	3.0	6.9	2.7	33.7	23.7	16.0	16.9	9.6
TUTTOSPORT .....	100.0	0.4	4.1	6.6	2.2	41.6	12.7	19.0	17.9	8.8
<b>GIORNO MEDIO ESCL. LUNEDI'</b>										
CORR. DELLO SPORT-STADIO ..	100.0	1.1	4.6	6.2	5.5	7.4	11.4	34.9	34.6	11.7
LA GAZZETTA DELLO SPORT ...	100.0	0.6	2.1	6.1	2.2	35.1	25.7	16.4	14.4	8.3
TUTTOSPORT .....	100.0	0.5	3.2	6.9	2.5	39.0	16.5	18.7	16.4	9.4
<b>SUPPLEMENTI</b>										
D LA REPUBBLICA DELLE DONNE..	100.0	0.2	2.3	4.9	2.3	19.9	17.3	34.3	21.3	7.2
DIARIO DELLA SETTIMANA .....	100.0	0.0	0.0	4.5	1.2	24.7	17.6	38.6	13.4	5.7
LA GAZZETTA SPORT MAGAZINE ..	100.0	0.3	2.7	7.3	2.1	31.0	25.4	16.7	17.5	9.4
IO DONNA .....	100.0	0.1	1.5	4.1	1.9	54.9	16.0	14.8	8.1	6.0
SETTE .....	100.0	0.4	1.9	4.0	2.0	50.9	15.4	17.6	10.0	6.1
SPECCHIO DELLA STAMPA .....	100.0	0.4	5.2	7.3	2.0	49.0	12.9	11.9	16.9	9.3
TV SETTE .....	100.0	0.4	2.0	5.0	2.2	51.4	13.4	16.9	11.1	7.2
IL VENERDI' .....	100.0	1.0	3.6	6.2	3.0	18.2	17.3	30.9	24.3	9.3

# Uomini

Lettori in un giorno medio

Analisi secondo: ● numero componenti ● classe di reddito

(valori assoluti x 1.000)

QUOTIDIANI	Totale	NUMERO COMPONENTI					CLASSE DI REDDITO							
		1 componente	2 componenti	3 componenti	4 componenti	5 o più componenti	fino a 1.450 mila	1.450 1.850 mila	1.850 2.250 mila	2.250 2.650 mila	2.650 3.250 mila	3.250 4.250 mila	4.250 5.250 mila	oltre 5.250 mila
<b>POPOLAZIONE</b>	<b>23620</b>	<b>876</b>	<b>4917</b>	<b>6450</b>	<b>7344</b>	<b>4034</b>	<b>1869</b>	<b>2334</b>	<b>2786</b>	<b>2530</b>	<b>3695</b>	<b>4448</b>	<b>3371</b>	<b>2587</b>
L'ADIGE	98	4	25	27	29	13	2	3	10	10	11	20	23	19
ALTO ADIGE	134	4	35	35	43	17	1	5	10	13	15	36	24	30
L'ARENA	183	3	29	54	81	17	3	6	16	19	50	41	30	18
AVVENIRE	123	15	25	34	36	14	6	7	8	10	25	26	20	22
IL CENTRO	177	6	22	47	66	36	5	14	24	18	22	49	25	19
CORRIERE UMBRIA/VT/SI/RI/AR	138	6	21	37	50	24	3	9	12	24	22	32	21	15
CORRIERE DELLA SERA	1870	87	373	578	603	230	35	77	118	162	232	408	394	443
CORR. DELLO SPORT-STADIO	1514	28	187	396	517	387	75	127	214	205	233	297	227	136
L'ECO DI BERGAMO	189	8	46	50	61	23	2	26	15	23	31	49	25	17
LA GAZZETTA DELLO SPORT	2738	74	432	824	914	493	92	194	274	267	456	614	464	376
LA GAZZ. DEL MEZZOGIORNO	460	12	60	112	163	112	24	47	81	66	75	79	45	42
GAZZETTA DEL SUD	316	10	40	65	120	81	30	49	52	24	67	52	30	12
GAZZETTA DI MANTOVA	110	2	20	43	28	17	1	2	5	11	19	37	25	9
GAZZETTA DI PARMA	94	4	26	31	25	8	4	3	5	11	18	21	14	19
GAZZETTA DI REGGIO	50	1	10	17	7	14	2	0	4	1	6	13	11	13
IL GAZZETTINO	512	11	92	138	191	81	12	26	42	48	70	115	108	92
IL GIORNALE	652	26	168	185	197	75	10	31	38	49	81	142	134	168
GIORNALE DI BRESCIA	191	8	41	66	49	26	5	18	21	21	28	41	37	21
GIORNALE DI SICILIA	349	7	48	69	134	90	43	47	52	45	49	46	45	22
IL GIORNALE DI VICENZA	144	6	32	35	53	20	3	9	5	13	19	24	24	47
IL GIORNO	352	18	83	115	107	29	7	21	23	24	75	82	70	50
ITALIA OGGI	73	1	19	18	26	9	2	3	3	8	8	15	13	22
LIBERTA'	83	8	17	32	19	7	3	4	6	9	8	27	9	18
IL MANIFESTO	151	11	39	41	44	16	4	2	13	13	21	40	33	25
IL MATTINO	548	11	55	119	187	176	33	45	82	71	92	97	74	53
IL MATTINO DI PADOVA	122	2	15	44	42	19	4	4	6	13	19	26	25	26
IL MESSAGGERO	839	39	143	212	319	125	35	50	91	84	134	170	162	114
MESSAGGERO VENETO	168	7	41	55	46	20	4	9	11	26	18	50	30	20
LA NAZIONE	598	16	118	190	201	74	6	31	39	60	88	133	124	117
LA NUOVA FERRARA	50	1	8	20	15	6	2	1	4	3	9	17	8	6
NUOVA GAZZETTA DI MODENA	52	2	14	13	18	5	1	1	5	3	9	7	10	17
LA NUOVA SARDEGNA	205	8	26	55	62	54	15	22	26	21	36	39	31	16
LA NUOVA VENEZIA	50	2	9	15	15	8	1	1	6	7	9	13	8	5
IL PICCOLO	119	10	30	44	28	7	3	6	7	9	13	21	26	34
LA PROVINCIA(CO)	112	7	21	41	30	12	5	3	4	11	12	17	28	33
LA PROVINCIA (CR)	75	2	13	29	21	10	3	3	3	6	16	21	14	9
LA PROVINCIA PAVESE	84	4	25	27	22	6	3	7	5	6	17	18	18	10
QUOTIDIANO(LE/BR/TA)	131	2	17	32	44	36	11	15	21	28	27	21	5	3
LA REPUBBLICA	1872	90	316	555	654	258	31	70	151	173	246	424	397	380
IL RESTO DEL CARLINO	700	28	174	230	197	72	22	34	61	69	91	163	143	118
IL SECOLO XIX	315	8	75	106	98	29	7	25	38	29	55	71	54	34
LA SICILIA	328	12	48	68	126	74	45	48	68	37	44	44	28	13
IL SOLE 24 ORE	1039	36	172	305	380	146	11	18	48	78	123	219	240	302
LA STAMPA	1050	52	249	344	322	83	35	59	81	91	195	262	187	140
IL TEMPO	333	14	52	90	131	45	9	16	37	34	52	74	58	54
IL TIRRENO	344	10	57	115	116	46	12	16	30	38	54	82	65	49
LA TRIBUNA DI TREVISO	77	1	18	17	25	15	2	6	4	4	5	16	16	24
TUTTOSPORT	672	17	99	200	217	140	24	51	71	81	126	148	99	72
L'UNIONE SARDA	219	4	32	48	78	57	20	26	39	27	27	35	30	15
L'UNITA'	515	25	118	159	152	62	19	29	58	44	76	116	104	69
<b>ULTIMO LUNEDI'</b>														
CORR. DELLO SPORT-STADIO	2609	59	333	670	923	624	140	239	376	351	395	505	368	235
LA GAZZETTA DELLO SPORT	4661	129	683	1407	1610	832	156	357	495	488	726	1079	768	592
TUTTOSPORT	1204	30	164	353	418	239	43	100	133	147	216	271	176	118
<b>GIORNO MEDIO ESCL. LUNEDI'</b>														
CORR. DELLO SPORT-STADIO	1332	23	162	351	449	347	64	108	186	181	206	263	203	120
LA GAZZETTA DELLO SPORT	2417	65	391	727	798	437	82	167	237	231	411	536	414	340
TUTTOSPORT	583	15	88	175	183	124	20	43	61	70	112	128	86	64
<b>SUPPLEMENTI</b>														
D LA REPUBBLICA DELLE DONNE	645	27	102	185	238	93	7	19	58	52	82	142	152	134
DIARIO DELLA SETTIMANA	164	5	36	52	45	26	2	5	17	17	16	32	44	31
LA GAZZETTA SPORT MAGAZINE	1580	24	225	407	576	349	47	91	136	172	266	355	307	206
IO DONNA	639	25	127	220	195	73	6	22	37	48	75	150	133	169
SETTE	1489	73	300	460	471	186	23	54	91	124	210	316	313	357
SPECCHIO DELLA STAMPA	752	25	113	239	281	94	14	29	52	56	143	168	154	136
TV SETTE	1297	53	238	412	407	188	18	49	86	111	163	298	286	287
IL VENERDI'	2054	88	329	581	757	298	28	76	186	188	262	468	431	417

Lettori in un giorno medio

Analisi secondo: ● numero componenti ● classe di reddito

(percentuali di composizione)

QUOTIDIANI	Totale	NUMERO COMPONENTI					CLASSE DI REDDITO								
		1 componente	2 componenti	3 componenti	4 componenti	5 o più componenti	fino a 1.450 mila	1.450 1.850 mila	1.850 2.250 mila	2.250 2.650 mila	2.650 3.250 mila	3.250 4.250 mila	4.250 5.250 mila	oltre 5.250 mila	
<b>POPOLAZIONE</b>	100.0	3.7	20.8	27.3	31.1	17.1	7.9	9.9	11.8	10.7	15.6	18.8	14.3	11.0	
L'ADIGE.....	100.0	4.5	25.4	27.5	29.7	12.9	1.6	3.3	10.2	10.5	11.6	19.9	23.1	19.8	
ALTO ADIGE.....	100.0	3.0	26.2	26.4	31.8	12.6	1.1	4.0	7.4	9.4	11.2	26.5	18.2	22.2	
L'ARENA.....	100.0	1.5	16.0	29.3	44.3	9.0	1.8	3.1	9.0	10.4	27.0	22.2	16.4	10.0	
AVVENIRE.....	100.0	11.8	20.0	27.6	28.9	11.6	4.8	5.8	6.5	8.1	20.0	20.9	16.1	17.8	
IL CENTRO.....	100.0	3.4	12.5	26.4	37.5	20.2	3.1	7.8	13.6	10.3	12.6	27.8	14.1	10.6	
CORRIERE UMBRIA/VT/SI/RI/AR	100.0	4.4	15.3	27.0	36.3	17.1	2.1	6.2	9.0	17.5	15.7	23.1	15.3	11.0	
CORRIERE DELLA SERA.....	100.0	4.6	19.9	30.9	32.3	12.3	1.9	4.1	6.3	8.7	12.4	21.8	21.1	23.7	
CORR. DELLO SPORT-STADIO ..	100.0	1.8	12.3	26.2	34.1	25.5	5.0	8.4	14.1	13.6	15.4	19.6	15.0	9.0	
L'ECO DI BERGAMO.....	100.0	4.4	24.5	26.5	32.3	12.3	1.0	13.7	8.1	12.4	16.3	26.2	13.3	9.0	
LA GAZZETTA DELLO SPORT ...	100.0	2.7	15.8	30.1	33.4	18.0	3.4	7.1	10.0	9.8	16.6	22.4	17.0	13.7	
LA GAZZ. DEL MEZZOGIORNO ..	100.0	2.7	13.1	24.3	35.5	24.4	5.3	10.2	17.6	14.4	16.4	17.2	9.7	9.2	
GAZZETTA DEL SUD.....	100.0	3.1	12.6	20.5	38.2	25.6	9.4	15.4	16.4	7.5	21.2	16.6	9.6	3.8	
GAZZETTA DI MANTOVA.....	100.0	1.8	18.1	39.1	25.3	15.7	0.8	2.1	4.7	9.6	17.7	33.5	23.2	8.3	
GAZZETTA DI PARMA.....	100.0	4.6	27.5	32.8	26.5	8.6	4.2	3.3	5.1	11.7	19.0	22.2	14.6	19.9	
GAZZETTA DI REGGIO.....	100.0	2.1	19.3	34.9	14.8	28.8	3.6	0.8	7.4	1.6	12.4	26.1	21.3	26.9	
IL GAZZETTINO.....	100.0	2.1	17.9	27.0	37.2	15.8	2.3	5.0	8.2	9.3	13.6	22.5	21.1	18.0	
IL GIORNALE.....	100.0	4.0	25.8	28.4	30.2	11.6	1.5	4.8	5.8	7.5	12.5	21.7	20.5	25.7	
GIORNALE DI BRESCIA.....	100.0	4.3	21.3	34.6	25.9	13.8	2.9	9.3	10.9	10.8	14.6	21.2	19.3	11.1	
GIORNALE DI SICILIA.....	100.0	2.0	13.8	19.7	38.6	25.9	12.4	13.4	14.9	12.8	14.1	13.2	12.8	6.4	
IL GIORNALE DI VICENZA.....	100.0	3.9	21.9	24.1	36.7	13.5	1.8	6.1	3.5	9.0	13.4	16.5	16.9	32.8	
IL GIORNO.....	100.0	5.1	23.7	32.6	30.3	8.4	2.1	6.0	6.5	6.9	21.3	23.3	19.8	14.1	
ITALIA OGGI.....	100.0	2.0	26.1	24.5	35.5	11.9	2.7	3.5	3.9	10.8	10.6	21.1	17.3	30.2	
LIBERTA'.....	100.0	9.8	20.9	38.5	22.7	8.1	3.2	4.8	6.9	10.7	9.1	32.2	11.1	21.9	
IL MANIFESTO.....	100.0	7.2	25.7	27.2	29.2	10.7	2.6	1.6	8.9	8.3	14.2	26.5	21.6	16.2	
IL MATTINO.....	100.0	2.0	10.0	21.8	34.2	32.1	6.0	8.3	15.0	12.9	16.7	17.7	13.6	9.7	
IL MATTINO DI PADOVA.....	100.0	1.4	12.1	36.1	34.6	15.7	3.1	3.2	5.2	10.6	15.2	21.0	20.2	21.5	
IL MESSAGGERO.....	100.0	4.7	17.1	25.3	38.0	14.9	4.2	5.9	10.8	10.1	15.9	20.2	19.3	13.5	
MESSAGGERO VENETO.....	100.0	4.5	24.5	32.4	27.1	11.6	2.3	5.6	6.7	15.7	10.4	29.7	17.8	11.8	
LA NAZIONE.....	100.0	2.6	19.7	31.7	33.7	12.3	1.0	5.2	6.6	10.0	14.7	22.2	20.7	19.6	
LA NUOVA FERRARA.....	100.0	1.4	15.2	40.5	30.0	12.9	3.0	2.6	7.8	6.5	18.9	34.5	15.2	11.6	
NUOVA GAZZETTA DI MODENA	100.0	4.0	26.9	25.6	34.3	9.3	1.2	2.8	10.2	4.9	16.7	12.7	19.4	32.1	
LA NUOVA SARDEGNA.....	100.0	3.8	12.7	26.6	30.4	26.5	7.3	10.5	12.5	10.0	17.7	18.9	15.1	7.9	
LA NUOVA VENEZIA.....	100.0	4.9	18.6	29.7	29.7	17.1	1.8	2.2	12.7	14.0	17.6	26.6	15.1	10.0	
IL PICCOLO.....	100.0	8.3	25.3	36.6	23.6	6.2	2.8	5.2	6.2	7.6	10.6	17.2	22.0	28.3	
LA PROVINCIA(CO).....	100.0	6.3	19.2	37.0	26.9	10.6	4.2	2.5	3.2	9.5	11.0	15.6	24.9	29.1	
LA PROVINCIA (CR).....	100.0	2.5	17.3	38.2	28.3	13.6	4.3	3.5	4.2	7.8	21.2	27.8	19.2	12.0	
LA PROVINCIA PAVESE.....	100.0	4.8	30.0	32.1	26.4	6.7	3.4	8.6	6.4	6.6	20.1	21.5	21.4	12.0	
QUOTIDIANO(LE/BR/TA).....	100.0	1.2	12.9	24.6	33.8	27.6	8.6	11.8	16.0	21.1	20.5	16.2	3.5	2.3	
LA REPUBBLICA.....	100.0	4.8	16.9	29.6	34.9	13.8	1.7	3.7	8.1	9.2	13.1	22.6	21.2	20.3	
IL RESTO DEL CARLINO.....	100.0	3.9	24.8	32.8	28.2	10.3	3.1	4.9	8.7	9.9	13.0	23.3	20.4	16.8	
IL SECOLO XIX.....	100.0	2.4	23.7	33.7	31.0	9.1	2.2	8.0	12.2	9.2	17.6	22.6	17.2	10.9	
LA SICILIA.....	100.0	3.7	14.7	20.6	38.5	22.4	13.9	14.8	20.8	11.3	13.4	13.5	8.5	3.8	
IL SOLE 24 ORE.....	100.0	3.4	16.6	29.4	36.6	14.1	1.1	1.7	4.6	7.5	11.8	21.0	23.1	29.1	
LA STAMPA.....	100.0	5.0	23.7	32.8	30.7	7.9	3.3	5.6	7.7	8.7	18.6	24.9	17.8	13.4	
IL TEMPO.....	100.0	4.2	15.8	27.2	39.3	13.6	2.6	4.8	11.3	10.1	15.6	22.1	17.4	16.1	
IL TIRRENO.....	100.0	3.0	16.6	33.5	33.7	13.3	3.4	4.6	8.6	11.0	15.6	23.8	18.8	14.2	
LA TRIBUNA DI TREVISO.....	100.0	1.6	24.0	22.0	33.1	19.4	2.0	8.1	5.5	5.0	6.2	21.4	21.0	30.8	
TUTTOSPORT.....	100.0	2.5	14.7	29.8	32.2	20.8	3.5	7.6	10.6	12.1	18.8	22.0	14.7	10.7	
L'UNIONE SARDA.....	100.0	1.9	14.5	21.9	35.8	25.9	9.1	11.8	17.9	12.5	12.2	15.7	13.7	6.9	
L'UNITA'.....	100.0	4.8	22.8	30.9	29.5	12.0	3.7	5.7	11.3	8.5	14.7	22.5	20.2	13.3	
<b>ULTIMO LUNEDI'</b>															
CORR. DELLO SPORT-STADIO ..	100.0	2.3	12.8	25.7	35.4	23.9	5.3	9.2	14.4	13.4	15.2	19.3	14.1	9.0	
LA GAZZETTA DELLO SPORT ...	100.0	2.8	14.6	30.2	34.5	17.9	3.4	7.7	10.6	10.5	15.6	23.1	16.5	12.7	
TUTTOSPORT.....	100.0	2.5	13.6	29.3	34.7	19.8	3.6	8.3	11.0	12.2	18.0	22.5	14.6	9.8	
<b>GIORNO MEDIO ESCL. LUNEDI'</b>															
CORR. DELLO SPORT-STADIO ..	100.0	1.7	12.2	26.3	33.7	26.0	4.8	8.1	14.0	13.6	15.5	19.7	15.2	9.0	
LA GAZZETTA DELLO SPORT ...	100.0	2.7	16.2	30.1	33.0	18.1	3.4	6.9	9.8	9.5	17.0	22.2	17.1	14.1	
TUTTOSPORT.....	100.0	2.5	15.0	29.9	31.4	21.2	3.5	7.3	10.5	12.0	19.1	21.9	14.7	11.0	
<b>SUPPLEMENTI</b>															
D LA REPUBBLICA DELLE DONNE ..	100.0	4.2	15.8	28.7	36.9	14.5	1.0	3.0	9.0	8.0	12.7	22.0	23.6	20.7	
DIARIO DELLA SETTIMANA.....	100.0	3.3	21.8	31.7	27.5	15.7	1.1	3.1	10.4	10.5	9.6	19.6	26.8	18.9	
LA GAZZETTA SPORT MAGAZINE ..	100.0	1.5	14.2	25.7	36.5	22.1	3.0	5.7	8.6	10.9	16.8	22.5	19.4	13.1	
IO DONNA.....	100.0	3.8	19.8	34.4	30.5	11.4	0.9	3.4	5.8	7.5	11.7	23.4	20.8	26.5	
SETTE.....	100.0	4.9	20.1	30.9	31.7	12.5	1.5	3.6	6.1	8.3	14.1	21.2	21.0	24.0	
SPECCHIO DELLA STAMPA.....	100.0	3.3	15.0	31.8	37.3	12.6	1.8	3.9	6.9	7.5	19.0	22.3	20.5	18.0	
TV SETTE.....	100.0	4.1	18.3	31.8	31.4	14.5	1.4	3.8	6.6	8.6	12.6	23.0	22.0	22.1	
IL VENERDI'.....	100.0	4.3	16.0	28.3	36.9	14.5	1.4	3.7	9.1	9.1	12.7	22.8	21.0	20.3	

# Uomini

Lettori in un giorno medio

Analisi secondo: ● categoria professionale

(valori assoluti x 1.000)

QUOTIDIANI	Totale	Imprend. pos. Dir. Lib. Prof.	Impiegati	Nego-zianti Artigiani	Agenti Lav. in proprio	Agricol. e fam. coad.	Insegn. Giornal. Scritt.	Operai Operai agr.	CASALINGHE CON CAPOFAMIGLIA DI CATEG.					Stu-denti	Pensio-nati	Altri
		1	2	3	4	5	6	7	1	2,6	3-5	7	altre			
		8	9	10	11	12	13	14	15							
<b>POPOLAZIONE</b>	<b>23620</b>	<b>1456</b>	<b>2907</b>	<b>2142</b>	<b>743</b>	<b>490</b>	<b>378</b>	<b>4990</b>	<b>0</b>	<b>0</b>	<b>0</b>	<b>0</b>	<b>0</b>	<b>2943</b>	<b>5691</b>	<b>1879</b>
L'ADIGE.....	98	7	17	6	5	2	2	26	0	0	0	0	0	5	23	6
ALTO ADIGE.....	134	9	20	16	3	3	5	35	0	0	0	0	0	8	29	7
L'ARENA.....	183	6	25	31	12	6	3	36	0	0	0	0	0	18	40	5
AVVENIRE.....	123	17	16	8	2	2	9	7	0	0	0	0	0	13	31	17
IL CENTRO.....	177	13	29	21	12	3	4	40	0	0	0	0	0	20	15	20
CORRIERE UMBRIA/VT/SI/RI/AR	138	9	20	16	3	0	2	37	0	0	0	0	0	13	28	10
CORRIERE DELLA SERA.....	1870	288	381	143	67	14	66	209	0	0	0	0	0	255	346	102
CORR. DELLO SPORT-STADIO ..	1514	63	200	164	53	16	15	379	0	0	0	0	0	269	167	188
L'ECO DI BERGAMO.....	189	17	17	20	5	3	4	54	0	0	0	0	0	21	44	4
LA GAZZETTA DELLO SPORT ..	2738	117	367	308	86	31	21	727	0	0	0	0	0	458	390	233
LA GAZZ. DEL MEZZOGIORNO ..	460	32	69	63	21	9	13	93	0	0	0	0	0	53	56	51
GAZZETTA DEL SUD.....	316	19	61	40	8	1	9	42	0	0	0	0	0	44	46	45
GAZZETTA DI MANTOVA.....	110	8	7	18	5	4	1	23	0	0	0	0	0	7	31	5
GAZZETTA DI PARMA.....	94	14	13	10	5	1	0	16	0	0	0	0	0	12	21	3
GAZZETTA DI REGGIO.....	50	4	1	6	5	0	0	13	0	0	0	0	0	6	12	1
IL GAZZETTINO.....	512	37	69	54	16	12	13	120	0	0	0	0	0	58	98	36
IL GIORNALE.....	652	127	97	56	26	10	21	47	0	0	0	0	0	80	152	36
GIORNALE DI BRESCIA.....	191	10	35	23	4	8	2	39	0	0	0	0	0	15	52	4
GIORNALE DI SICILIA.....	349	33	93	22	8	4	7	45	0	0	0	0	0	48	41	48
IL GIORNALE DI VICENZA.....	144	9	20	17	7	0	2	42	0	0	0	0	0	9	33	6
IL GIORNO.....	352	21	51	35	11	3	2	92	0	0	0	0	0	25	92	20
ITALIA OGGI.....	73	34	25	0	2	0	1	2	0	0	0	0	0	2	6	0
LIBERTA'.....	83	8	13	10	4	6	2	8	0	0	0	0	0	9	20	5
IL MANIFESTO.....	151	22	35	5	2	1	12	15	0	0	0	0	0	31	19	10
IL MATTINO.....	548	50	90	58	19	4	15	99	0	0	0	0	0	75	61	77
IL MATTINO DI PADOVA.....	122	13	8	12	5	2	2	32	0	0	0	0	0	18	17	12
IL MESSAGGERO.....	839	80	192	88	23	5	11	125	0	0	0	0	0	100	133	83
MESSAGGERO VENETO.....	168	15	23	13	4	0	4	50	0	0	0	0	0	15	33	11
LA NAZIONE.....	598	52	83	77	23	7	7	103	0	0	0	0	0	67	147	33
LA NUOVA FERRARA.....	50	2	5	7	1	1	1	8	0	0	0	0	0	11	12	4
NUOVA GAZZETTA DI MODENA	52	3	3	11	4	2	1	11	0	0	0	0	0	5	12	1
LA NUOVA SARDEGNA.....	205	13	24	16	7	6	7	48	0	0	0	0	0	23	33	29
LA NUOVA VENEZIA.....	50	1	11	8	1	0	3	10	0	0	0	0	0	5	7	4
IL PICCOLO.....	119	11	16	9	3	0	4	22	0	0	0	0	0	13	39	4
LA PROVINCIA(CO).....	112	7	17	15	9	1	2	22	0	0	0	0	0	9	23	7
LA PROVINCIA (CR).....	75	4	8	7	3	4	3	19	0	0	0	0	0	8	18	1
LA PROVINCIA PAVESE.....	84	4	13	9	1	2	1	15	0	0	0	0	0	8	30	3
QUOTIDIANO(LE/BR/TA).....	131	13	22	15	7	0	3	23	0	0	0	0	0	16	14	16
LA REPUBBLICA.....	1872	309	478	111	50	7	82	193	0	0	0	0	0	280	263	99
IL RESTO DEL CARLINO.....	700	48	110	80	27	21	11	112	0	0	0	0	0	61	198	31
IL SECOLO XIX.....	315	30	61	26	8	0	3	56	0	0	0	0	0	32	81	17
LA SICILIA.....	328	22	65	38	11	3	6	65	0	0	0	0	0	35	51	32
IL SOLE 24 ORE.....	1039	324	347	51	27	9	29	38	0	0	0	0	0	74	101	40
LA STAMPA.....	1050	90	175	100	39	16	24	178	0	0	0	0	0	115	254	58
IL TEMPO.....	333	46	61	40	7	2	8	48	0	0	0	0	0	36	58	27
IL TIRRENO.....	344	28	48	46	8	7	11	74	0	0	0	0	0	33	69	21
LA TRIBUNA DI TREVISO.....	77	4	15	10	7	2	0	12	0	0	0	0	0	6	15	6
TUTTOSPORT.....	672	23	86	71	28	8	2	187	0	0	0	0	0	106	110	52
L'UNIONE SARDA.....	219	9	35	12	6	3	3	58	0	0	0	0	0	26	36	31
L'UNITA'.....	515	46	85	27	11	7	14	107	0	0	0	0	0	47	140	30
<b>ULTIMO LUNEDI'</b>																
CORR. DELLO SPORT-STADIO ..	2609	121	369	257	86	25	25	624	0	0	0	0	0	499	303	300
LA GAZZETTA DELLO SPORT ..	4661	218	642	460	159	55	52	1132	0	0	0	0	0	908	647	388
TUTTOSPORT.....	1204	48	177	114	41	14	11	339	0	0	0	0	0	181	196	85
<b>GIORNO MEDIO ESCL. LUNEDI'</b>																
CORR. DELLO SPORT-STADIO ..	1332	54	172	148	47	15	13	338	0	0	0	0	0	231	145	170
LA GAZZETTA DELLO SPORT ..	2417	100	321	282	73	27	16	660	0	0	0	0	0	383	347	207
TUTTOSPORT.....	583	19	70	64	25	7	0	162	0	0	0	0	0	93	95	47
<b>SUPPLEMENTI</b>																
D LA REPUBBLICA DELLE DONNE..	645	103	165	25	15	3	38	47	0	0	0	0	0	146	71	33
DIARIO DELLA SETTIMANA.....	164	19	36	16	5	1	5	17	0	0	0	0	0	24	28	13
LA GAZZETTA SPORT MAGAZINE ..	1580	65	210	140	42	14	12	380	0	0	0	0	0	421	160	137
IO DONNA.....	639	123	138	42	22	8	22	45	0	0	0	0	0	110	94	35
SETTE.....	1489	217	329	99	50	11	51	137	0	0	0	0	0	288	228	79
SPECCHIO DELLA STAMPA.....	752	69	142	71	28	4	34	75	0	0	0	0	0	188	92	49
TV SETTE.....	1297	146	260	86	47	6	46	126	0	0	0	0	0	286	214	80
IL VENERDI'.....	2054	305	524	119	63	14	85	203	0	0	0	0	0	362	259	120

Lettori in un giorno medio

Analisi secondo: ● categoria professionale

(percentuali di composizione)

QUOTIDIANI		Totale	Imprend. pos. Dir. Lib. Prof. 1	Impie-gati 2	Negoz- zianti/ Artigiani 3	Agenti Lav. in proprio 4	Agricol. e fam. coad. 5	Insegn. Giornal. Scritt. 6	Operai Operai agr. 7	CASALINGHE CON CAPOFAMIGLIA DI CATEG.						Stu- denti 13	Pensio- nati 14	Altri 15
										1 8	2,6 9	3-5 10	7 11	altre 12				
POPOLAZIONE		100.0	6.2	12.3	9.1	3.1	2.1	1.6	21.1	0.0	0.0	0.0	0.0	0.0	12.5	24.1	8.0	
L'ADIGE	100.0	7.0	17.6	5.9	5.3	1.7	2.0	26.0	0.0	0.0	0.0	0.0	0.0	5.4	23.0	6.0		
ALTO ADIGE	100.0	6.8	15.3	11.8	1.9	2.1	3.8	25.7	0.0	0.0	0.0	0.0	0.0	6.1	21.4	5.2		
L'ARENA	100.0	3.3	13.8	17.1	6.5	3.5	1.7	19.5	0.0	0.0	0.0	0.0	0.0	9.9	21.8	2.9		
AVVENIRE	100.0	13.6	13.0	6.4	2.0	1.6	7.7	5.5	0.0	0.0	0.0	0.0	0.0	10.7	25.4	14.1		
IL CENTRO	100.0	7.1	16.2	12.1	7.0	1.8	2.4	22.4	0.0	0.0	0.0	0.0	0.0	11.1	8.3	11.6		
CORRIERE UMBRIA/VT/SI/RI/AR	100.0	6.2	14.1	11.4	2.4	0.2	1.6	27.0	0.0	0.0	0.0	0.0	0.0	9.1	20.4	7.6		
CORRIERE DELLA SERA	100.0	15.4	20.4	7.6	3.6	0.7	3.5	11.2	0.0	0.0	0.0	0.0	0.0	13.7	18.5	5.4		
CORR. DELLO SPORT-STADIO	100.0	4.2	13.2	10.8	3.5	1.1	1.0	25.0	0.0	0.0	0.0	0.0	0.0	17.8	11.1	12.4		
L'ECO DI BERGAMO	100.0	9.1	8.9	10.5	2.7	1.3	2.1	28.7	0.0	0.0	0.0	0.0	0.0	11.4	23.2	2.0		
LA GAZZETTA DELLO SPORT	100.0	4.3	13.4	11.2	3.1	1.1	0.8	26.6	0.0	0.0	0.0	0.0	0.0	16.7	14.2	8.5		
LA GAZZ. DEL MEZZOGIORNO	100.0	7.0	15.0	13.7	4.5	1.9	2.9	20.3	0.0	0.0	0.0	0.0	0.0	11.5	12.1	11.2		
GAZZETTA DEL SUD	100.0	6.0	19.3	12.7	2.4	0.4	2.9	13.4	0.0	0.0	0.0	0.0	0.0	14.1	14.5	14.2		
GAZZETTA DI MANTOVA	100.0	7.1	6.8	16.0	4.8	3.9	1.0	20.6	0.0	0.0	0.0	0.0	0.0	6.8	28.6	4.5		
GAZZETTA DI PARMA	100.0	14.4	13.6	10.8	4.9	0.7	0.0	16.9	0.0	0.0	0.0	0.0	0.0	12.9	22.3	3.6		
GAZZETTA DI REGGIO	100.0	7.7	2.6	12.9	10.3	0.3	0.3	26.8	0.0	0.0	0.0	0.0	0.0	12.0	24.2	2.8		
IL GAZZETTINO	100.0	7.2	13.4	10.5	3.2	2.3	2.6	23.4	0.0	0.0	0.0	0.0	0.0	11.3	19.1	7.0		
IL GIORNALE	100.0	19.4	14.9	8.6	4.0	1.5	3.2	7.3	0.0	0.0	0.0	0.0	0.0	12.3	23.3	5.5		
GIORNALE DI BRESCIA	100.0	5.1	18.1	11.9	2.2	4.4	0.9	20.3	0.0	0.0	0.0	0.0	0.0	7.8	27.2	2.2		
GIORNALE DI SICILIA	100.0	9.4	26.7	6.4	2.4	1.1	2.1	12.8	0.0	0.0	0.0	0.0	0.0	13.8	11.7	13.6		
IL GIORNALE DI VICENZA	100.0	6.2	13.8	11.8	5.1	0.3	1.3	28.9	0.0	0.0	0.0	0.0	0.0	6.1	22.8	3.9		
IL GIORNO	100.0	6.1	14.4	10.0	3.3	0.7	0.7	26.3	0.0	0.0	0.0	0.0	0.0	7.1	26.1	5.6		
ITALIA OGGI	100.0	46.3	33.9	0.6	3.2	0.1	1.1	2.7	0.0	0.0	0.0	0.0	0.0	3.4	8.4	0.3		
LIBERTA'	100.0	9.3	16.2	11.4	4.3	6.7	2.2	9.4	0.0	0.0	0.0	0.0	0.0	10.2	24.5	5.7		
IL MANIFESTO	100.0	14.8	23.1	3.1	1.4	0.5	8.2	9.6	0.0	0.0	0.0	0.0	0.0	20.5	12.4	6.4		
IL MATTINO	100.0	9.1	16.4	10.6	3.5	0.7	2.7	18.1	0.0	0.0	0.0	0.0	0.0	13.7	11.1	14.1		
IL MATTINO DI PADOVA	100.0	11.0	6.8	9.8	4.4	1.5	1.5	26.4	0.0	0.0	0.0	0.0	0.0	14.8	13.7	10.2		
IL MESSAGGERO	100.0	9.6	22.8	10.4	2.8	0.6	1.3	14.9	0.0	0.0	0.0	0.0	0.0	11.9	15.9	9.9		
MESSAGGERO VENETO	100.0	9.1	13.9	7.6	2.6	0.0	2.4	29.6	0.0	0.0	0.0	0.0	0.0	8.9	19.6	6.3		
LA NAZIONE	100.0	8.7	13.8	12.9	3.8	1.1	1.1	17.3	0.0	0.0	0.0	0.0	0.0	11.2	24.5	5.5		
LA NUOVA FERRARA	100.0	3.7	9.2	13.9	1.0	1.8	1.3	16.1	0.0	0.0	0.0	0.0	0.0	21.3	23.4	8.3		
NUOVA GAZZETTA DI MODENA	100.0	6.5	5.2	20.3	7.4	4.7	1.0	21.2	0.0	0.0	0.0	0.0	0.0	8.8	22.2	2.7		
LA NUOVA SARDEGNA	100.0	6.2	11.7	7.6	3.6	3.1	3.2	23.3	0.0	0.0	0.0	0.0	0.0	11.4	16.0	14.0		
LA NUOVA VENEZIA	100.0	1.9	22.5	16.5	1.6	0.0	5.1	20.1	0.0	0.0	0.0	0.0	0.0	10.5	13.8	7.9		
IL PICCOLO	100.0	9.3	13.2	7.3	2.7	0.1	3.0	18.3	0.0	0.0	0.0	0.0	0.0	10.8	32.3	3.0		
LA PROVINCIA(CO)	100.0	6.4	15.2	13.0	7.7	1.2	1.6	19.7	0.0	0.0	0.0	0.0	0.0	8.4	20.4	6.4		
LA PROVINCIA (CR)	100.0	4.7	10.1	9.7	4.3	5.9	3.6	25.8	0.0	0.0	0.0	0.0	0.0	11.3	23.4	1.4		
LA PROVINCIA PAVESE	100.0	4.9	15.1	10.2	0.7	2.4	0.8	17.3	0.0	0.0	0.0	0.0	0.0	9.3	35.8	3.4		
QUOTIDIANO(LE/BR/TA)	100.0	10.1	17.1	11.8	5.6	0.3	2.3	17.9	0.0	0.0	0.0	0.0	0.0	12.2	10.9	11.9		
LA REPUBBLICA	100.0	16.5	25.5	5.9	2.7	0.4	4.4	10.3	0.0	0.0	0.0	0.0	0.0	15.0	14.0	5.3		
IL RESTO DEL CARLINO	100.0	6.9	15.8	11.5	3.9	3.0	1.6	16.0	0.0	0.0	0.0	0.0	0.0	8.8	28.2	4.4		
IL SECOLO XIX	100.0	9.4	19.5	8.2	2.6	0.1	1.1	17.9	0.0	0.0	0.0	0.0	0.0	10.1	25.6	5.4		
LA SICILIA	100.0	6.6	19.9	11.5	3.3	0.9	1.9	19.8	0.0	0.0	0.0	0.0	0.0	10.8	15.5	9.8		
IL SOLE 24 ORE	100.0	31.1	33.4	4.9	2.6	0.9	2.7	3.7	0.0	0.0	0.0	0.0	0.0	7.1	9.7	3.8		
LA STAMPA	100.0	8.6	16.7	9.6	3.7	1.5	2.3	16.9	0.0	0.0	0.0	0.0	0.0	11.0	24.2	5.6		
IL TEMPO	100.0	13.9	18.5	12.1	2.0	0.7	2.5	14.4	0.0	0.0	0.0	0.0	0.0	10.8	17.3	8.1		
IL TIRRENO	100.0	8.0	13.9	13.5	2.4	2.0	3.1	21.4	0.0	0.0	0.0	0.0	0.0	9.7	19.9	6.1		
LA TRIBUNA DI TREVISO	100.0	5.6	19.1	12.7	8.6	2.5	0.3	15.7	0.0	0.0	0.0	0.0	0.0	8.2	19.5	7.8		
TUTTOSPORT	100.0	3.4	12.7	10.6	4.1	1.2	0.3	27.9	0.0	0.0	0.0	0.0	0.0	15.8	16.3	7.7		
L'UNIONE SARDA	100.0	4.0	16.1	5.4	2.7	1.5	1.6	26.3	0.0	0.0	0.0	0.0	0.0	12.0	16.3	14.1		
L'UNITA'	100.0	8.9	16.6	5.3	2.1	1.4	2.8	20.9	0.0	0.0	0.0	0.0	0.0	9.1	27.2	5.9		
<b>ULTIMO LUNEDI'</b>																		
CORR. DELLO SPORT-STADIO	100.0	4.6	14.1	9.8	3.3	1.0	1.0	23.9	0.0	0.0	0.0	0.0	0.0	19.1	11.6	11.5		
LA GAZZETTA DELLO SPORT	100.0	4.7	13.8	9.9	3.4	1.2	1.1	24.3	0.0	0.0	0.0	0.0	0.0	19.5	13.9	8.3		
TUTTOSPORT	100.0	4.0	14.7	9.4	3.4	1.2	0.9	28.1	0.0	0.0	0.0	0.0	0.0	15.0	16.2	7.0		
<b>GIORNO MEDIO ESCL. LUNEDI'</b>																		
CORR. DELLO SPORT-STADIO	100.0	4.0	12.9	11.1	3.5	1.1	1.0	25.4	0.0	0.0	0.0	0.0	0.0	17.3	10.9	12.7		
LA GAZZETTA DELLO SPORT	100.0	4.2	13.3	11.7	3.0	1.1	0.7	27.3	0.0	0.0	0.0	0.0	0.0	15.8	14.4	8.6		
TUTTOSPORT	100.0	3.2	12.1	11.0	4.3	1.3	0.1	27.8	0.0	0.0	0.0	0.0	0.0	16.0	16.4	8.0		
<b>SUPPLEMENTI</b>																		
D LA REPUBBLICA DELLE DONNE	100.0	16.0	25.5	3.9	2.3	0.4	5.9	7.3	0.0	0.0	0.0	0.0	0.0	22.6	11.0	5.1		
DIARIO DELLA SETTIMANA	100.0	11.3	21.9	9.6	2.9	0.8	3.0	10.4	0.0	0.0	0.0	0.0	0.0	14.9	17.0	8.1		
LA GAZZETTA SPORT MAGAZINE	100.0	4.1	13.3	8.9	2.7	0.9	0.8	24.0	0.0	0.0	0.0	0.0	0.0	26.6	10.2	8.7		
IO DONNA	100.0	19.2	21.6	6.5	3.5	1.3	3.5	7.1	0.0	0.0	0.0	0.0	0.0	17.2	14.7	5.4		
SETTE	100.0	14.6	22.1	6.7	3.4	0.7	3.4	9.2	0.0	0.0	0.0	0.0	0.0	19.3	15.3	5.3		
SPECCHIO DELLA STAMPA	100.0	9.2	18.9	9.4	3.7	0.6	4.5	9.9	0.0	0.0	0.0	0.0	0.0	25.0	12.3	6.5		
TV SETTE	100.0	11.3	20.1	6.6	3.6	0.5	3.5	9.7	0.0	0.0	0.0	0.0	0.0	22.0	16.5	6.2		
IL VENERDI'	100.0	14.8	25.5	5.8	3.1	0.7	4.1	9.9	0.0	0.0	0.0	0.0	0.0	17.6	12.6	5.8		

# Uomini

Lettori in un giorno medio - Analisi secondo: ● reddito familiare classificato con il metodo

"ISPL" International Standard Poverty Line (Soglia di povertà su standard internazionali)

(valori assoluti x 1.000)

QUOTIDIANI COMPONENTI FAMIGLIA	Totale	REDDITO FAMILIARE SOTTO "ISPL"				Totale	REDDITO FAMILIARE SOPRA "ISPL" FASCIA MEDIA				Totale	FASCIA ALTA				Totale
		comp. 1	comp. 2	comp. 3	comp. 4 o più		comp. 1	comp. 2	comp. 3	comp. 4 o più		comp. 1	comp. 2	comp. 3	comp. 4 o più	
		7	12	11	13		12	15	25	30		33	27	36	53	
<b>REDDITO MEDIO FAM. MIO/ANNO</b>		<b>7</b>	<b>12</b>	<b>11</b>	<b>13</b>	<b>12</b>	<b>15</b>	<b>25</b>	<b>30</b>	<b>33</b>	<b>27</b>	<b>36</b>	<b>53</b>	<b>58</b>	<b>68</b>	<b>58</b>
<b>POPOLAZIONE</b>	<b>23620</b>	<b>33</b>	<b>347</b>	<b>195</b>	<b>451</b>	<b>1026</b>	<b>493</b>	<b>3218</b>	<b>3537</b>	<b>6956</b>	<b>14203</b>	<b>350</b>	<b>1352</b>	<b>2719</b>	<b>3970</b>	<b>8391</b>
L'ADIGE .....	98	0	0	0	0	0	1	10	6	10	27	4	15	21	31	71
ALTO ADIGE .....	134	0	0	0	0	0	1	16	6	9	31	3	19	30	51	103
L'ARENA .....	183	0	0	0	0	0	1	15	15	35	66	2	14	39	63	117
AVVENIRE .....	123	0	1	0	1	1	11	15	8	26	60	4	9	26	23	62
IL CENTRO .....	177	0	0	1	1	2	5	20	27	72	123	2	2	18	29	51
CORRIERE UMBRIA/VT/SI/RI/AR .....	138	0	0	0	0	0	4	16	26	50	96	2	6	11	24	42
CORRIERE DELLA SERA .....	1870	0	3	3	7	13	27	185	215	383	810	59	185	360	443	1047
CORR. DELLO SPORT-STADIO .....	1514	0	12	11	33	56	17	119	224	634	994	10	56	161	237	464
L'ECO DI BERGAMO .....	189	0	0	0	0	0	4	29	40	58	132	4	16	10	26	56
LA GAZZETTA DELLO SPORT .....	2738	1	7	12	30	50	39	259	382	790	1470	33	166	431	587	1218
LA GAZZ. DEL MEZZOGIORNO .....	460	1	5	4	9	20	5	44	84	211	344	6	11	24	55	96
GAZZETTA DEL SUD .....	316	0	2	4	23	28	5	35	50	152	242	4	4	10	27	45
GAZZETTA DI MANTOVA .....	110	0	0	0	0	0	2	13	23	23	60	0	7	20	22	49
GAZZETTA DI PARMA .....	94	0	0	0	0	0	1	12	7	8	28	3	14	24	25	66
GAZZETTA DI REGGIO .....	50	0	0	0	0	0	0	4	2	2	9	1	5	16	20	41
IL GAZZETTINO .....	512	3	0	0	0	3	2	45	36	58	141	6	47	103	214	369
IL GIORNALE .....	652	0	2	0	1	3	6	82	58	110	257	19	84	127	161	392
GIORNALE DI BRESCIA .....	191	0	0	0	0	0	6	35	36	47	124	2	6	30	29	67
GIORNALE DI SICILIA .....	349	0	9	6	17	32	4	32	50	169	254	3	7	13	39	62
IL GIORNALE DI VICENZA .....	144	0	0	0	0	0	1	13	5	9	28	4	18	30	64	116
IL GIORNO .....	352	0	1	0	0	1	10	53	48	72	183	8	29	67	63	168
ITALIA OGGI .....	73	0	2	0	0	2	0	8	7	15	30	1	9	11	20	42
LIBERTA' .....	83	0	1	0	0	1	1	7	6	4	18	7	9	26	22	64
IL MANIFESTO .....	151	0	2	0	1	2	3	19	17	29	67	8	18	24	31	81
IL MATTINO .....	548	0	5	3	15	22	8	36	78	264	387	2	14	38	84	138
IL MATTINO DI PADOVA .....	122	0	0	0	0	0	1	7	14	11	32	1	8	30	51	90
IL MESSAGGERO .....	839	0	4	7	5	16	19	86	118	271	494	20	53	87	169	329
MESSAGGERO VENETO .....	168	0	0	0	0	0	3	24	15	11	52	5	18	40	54	117
LA NAZIONE .....	598	0	0	0	0	0	6	71	101	124	302	10	46	88	151	295
LA NUOVA FERRARA .....	50	0	0	0	0	0	0	4	6	2	12	0	4	15	20	38
NUOVA GAZZETTA DI MODENA .....	52	0	0	0	0	0	1	7	2	2	11	1	7	11	21	41
LA NUOVA SARDEGNA .....	205	0	2	0	4	7	5	16	42	83	147	3	8	12	29	52
LA NUOVA VENEZIA .....	50	1	0	0	0	1	1	3	5	9	18	1	6	10	14	31
IL PICCOLO .....	119	0	0	0	0	0	2	7	8	5	22	7	23	36	31	97
LA PROVINCIA(CO) .....	112	0	1	0	0	1	3	12	11	12	38	4	8	30	30	73
LA PROVINCIA (CR) .....	75	0	1	0	0	1	0	10	16	20	47	1	2	13	12	28
LA PROVINCIA PAVESE .....	84	0	0	0	0	0	2	18	15	12	47	2	7	12	16	37
QUOTIDIANO(LE/BR/TA) .....	131	0	2	2	5	9	1	14	25	69	108	1	1	5	6	13
LA REPUBBLICA .....	1872	0	4	3	7	15	24	156	216	464	860	65	156	335	441	998
IL RESTO DEL CARLINO .....	700	0	2	0	0	2	8	85	58	88	238	20	87	172	182	461
IL SECOLO XIX .....	315	0	2	0	0	3	4	51	67	83	204	4	22	39	43	108
LA SICILIA .....	328	2	8	5	16	31	8	36	53	159	255	3	4	10	25	41
IL SOLE 24 ORE .....	1039	0	2	1	4	6	7	71	83	215	375	29	99	222	308	658
LA STAMPA .....	1050	4	3	0	3	11	32	160	170	234	596	17	86	173	167	443
IL TEMPO .....	333	0	2	0	1	3	7	30	45	116	198	7	20	45	59	131
IL TIRRENO .....	344	0	0	0	1	1	8	34	68	96	206	2	23	48	66	138
LA TRIBUNA DI TREVISO .....	77	1	0	0	0	1	0	10	2	4	16	0	8	15	37	59
TUTTOSPORT .....	672	0	3	2	9	13	11	63	114	227	416	6	33	84	121	243
L'UNIONE SARDA .....	219	0	7	1	5	13	3	17	38	100	159	1	7	9	30	47
L'UNITA' .....	515	2	1	0	2	6	12	64	65	106	247	11	52	94	106	263
<b>ULTIMO LUNEDI'</b>																
CORR. DELLO SPORT-STADIO ..	2609	2	24	22	54	101	38	221	395	1091	1746	19	88	253	402	762
LA GAZZETTA DELLO SPORT ...	4661	0	14	21	47	82	69	420	701	1420	2610	60	248	685	976	1968
TUTTOSPORT .....	1204	2	4	3	16	25	18	102	217	431	767	10	58	134	209	411
<b>GIORNO MEDIO ESCL. LUNEDI'</b>																
CORR. DELLO SPORT-STADIO ..	1332	0	9	10	30	49	14	102	195	557	868	9	51	146	209	415
LA GAZZETTA DELLO SPORT ...	2417	1	6	10	27	45	35	232	328	685	1280	29	152	389	522	1092
TUTTOSPORT .....	583	0	2	2	7	11	10	57	97	194	357	5	28	76	106	215
<b>SUPPLEMENTI</b>																
D LA REPUBBLICA DELLE DONNE ..	645	0	0	0	1	1	12	48	79	149	288	15	54	106	182	357
DIARIO DELLA SETTIMANA .....	164	0	0	2	0	2	1	16	18	34	69	4	19	32	37	93
LA GAZZETTA SPORT MAGAZINE ..	1580	1	5	4	19	30	12	120	196	524	852	10	99	207	382	699
IO DONNA .....	639	0	1	0	2	2	8	55	69	115	247	17	71	151	152	391
SETTE .....	1489	0	1	1	4	6	31	141	172	301	645	41	158	287	351	837
SPECCHIO DELLA STAMPA .....	752	1	1	4	1	7	12	58	104	207	382	12	54	131	167	363
TV SETTE .....	1297	0	2	0	6	8	22	105	158	287	571	31	130	255	302	718
IL VENERDI' .....	2054	1	3	1	5	11	25	162	247	531	965	62	164	334	519	1079

Lettori in un giorno medio - Analisi secondo: ● reddito familiare classificato con il metodo "ISPL" International Standard Poverty Line (Soglia di povertà su standard internazionali) (percentuali di composizione)

<b>QUOTIDIANI</b>		Totale	<b>REDDITO FAMILIARE SOTTO "ISPL"</b>				<b>REDDITO FAMILIARE SOPRA "ISPL" FASCIA MEDIA</b>					<b>FASCIA ALTA</b>					
			comp. 1	comp. 2	comp. 3	comp. 4 o più	Totale	comp. 1	comp. 2	comp. 3	comp. 4 o più	Totale	comp. 1	comp. 2	comp. 3	comp. 4 o più	Totale
COMPONENTI FAMIGLIA			7	12	11	13	12	15	25	30	33	27	36	53	58	68	58
<b>REDDITO MEDIO FAM. MIO/ANNO</b>																	
<b>POPOLAZIONE</b>		<b>100.0</b>	<b>0.1</b>	<b>1.5</b>	<b>0.8</b>	<b>1.9</b>	<b>4.3</b>	<b>2.1</b>	<b>13.6</b>	<b>15.0</b>	<b>29.4</b>	<b>60.1</b>	<b>1.5</b>	<b>5.7</b>	<b>11.5</b>	<b>16.8</b>	<b>35.5</b>
L'ADIGE.....	100.0	0.0	0.0	0.0	0.0	0.0	0.0	0.8	10.5	5.8	10.6	27.7	3.7	14.9	21.7	32.0	72.3
ALTO ADIGE.....	100.0	0.0	0.0	0.0	0.0	0.0	0.0	0.7	11.9	4.2	6.5	23.2	2.3	14.4	22.2	37.9	76.8
L'ARENA.....	100.0	0.0	0.0	0.0	0.0	0.0	0.0	0.4	8.3	8.3	19.1	36.0	1.1	7.7	21.0	34.2	63.9
AVVENIRE.....	100.0	0.0	0.5	0.0	0.5	1.0	8.9	11.9	6.7	21.3	48.8	2.8	7.6	21.0	18.8	50.2	
IL CENTRO.....	100.0	0.0	0.1	0.8	0.3	1.2	2.6	11.2	15.3	40.8	69.9	0.9	1.1	10.4	16.6	29.0	
CORRIERE UMBRIA/VT/SI/RI/AR.....	100.0	0.0	0.0	0.0	0.0	0.0	3.0	11.2	19.0	36.3	69.5	1.3	4.0	8.0	17.1	30.4	
CORRIERE DELLA SERA.....	100.0	0.0	0.2	0.1	0.4	0.7	1.5	9.9	11.5	20.5	43.3	3.1	9.9	19.3	23.7	56.0	
CORR. DELLO SPORT-STADIO.....	100.0	0.0	0.8	0.7	2.2	3.7	1.1	7.9	14.8	41.8	65.6	0.7	3.7	10.7	15.6	30.7	
L'ECO DI BERGAMO.....	100.0	0.0	0.3	0.0	0.0	0.3	2.4	15.6	21.1	30.9	69.9	2.0	8.7	5.4	13.7	29.8	
LA GAZZETTA DELLO SPORT.....	100.0	0.0	0.3	0.4	1.1	1.8	1.4	9.5	13.9	28.9	53.7	1.2	6.1	15.7	21.4	44.5	
LA GAZZ. DEL MEZZOGIORNO.....	100.0	0.3	1.2	0.9	2.0	4.3	1.1	9.6	18.2	46.0	74.8	1.3	2.3	5.3	12.0	20.8	
GAZZETTA DEL SUD.....	100.0	0.0	0.5	1.2	7.2	8.9	1.7	11.0	16.0	48.1	76.7	1.4	1.1	3.3	8.5	14.4	
GAZZETTA DI MANTOVA.....	100.0	0.0	0.0	0.0	0.0	0.0	1.4	11.8	20.6	21.2	55.0	0.4	6.3	18.5	19.8	45.0	
GAZZETTA DI PARMA.....	100.0	0.0	0.2	0.0	0.0	0.2	1.4	12.8	7.2	8.4	29.8	3.2	14.4	25.6	26.7	70.0	
GAZZETTA DI REGGIO.....	100.0	0.0	0.0	0.0	0.0	0.0	0.4	9.0	3.8	4.4	17.6	1.7	10.3	31.1	39.3	82.4	
IL GAZZETTINO.....	100.0	0.6	0.0	0.0	0.0	0.6	0.4	8.7	7.0	11.3	27.4	1.1	9.2	20.0	41.7	72.0	
IL GIORNALE.....	100.0	0.0	0.3	0.0	0.1	0.5	1.0	12.6	8.9	16.9	39.4	3.0	13.0	19.5	24.7	60.1	
GIORNALE DI BRESCIA.....	100.0	0.0	0.0	0.1	0.0	0.1	3.4	18.1	18.7	24.6	64.8	0.9	3.2	15.9	15.2	35.1	
GIORNALE DI SICILIA.....	100.0	0.1	2.6	1.8	4.8	9.3	1.2	9.2	14.2	48.4	73.0	0.8	2.0	3.7	11.3	17.8	
IL GIORNALE DI VICENZA.....	100.0	0.0	0.0	0.0	0.0	0.0	0.8	9.3	3.6	6.0	19.6	3.1	12.6	20.5	44.1	80.4	
IL GIORNO.....	100.0	0.0	0.2	0.0	0.1	0.3	2.8	15.1	13.6	20.5	52.1	2.3	8.3	19.0	18.0	47.6	
ITALIA OGGI.....	100.0	0.0	2.5	0.0	0.0	2.5	0.1	11.0	9.6	19.9	40.6	2.0	12.6	14.9	27.5	56.9	
LIBERTA'.....	100.0	0.0	1.2	0.0	0.0	1.2	1.4	8.5	7.1	4.6	21.6	8.4	11.2	31.4	26.2	77.2	
IL MANIFESTO.....	100.0	0.1	1.1	0.0	0.4	1.6	2.1	12.4	11.2	18.9	44.6	5.0	12.2	16.0	20.5	53.7	
IL MATTINO.....	100.0	0.0	0.9	0.5	2.7	4.1	1.5	6.5	14.3	48.3	70.7	0.4	2.5	7.0	15.3	25.2	
IL MATTINO DI PADOVA.....	100.0	0.0	0.0	0.0	0.0	0.0	0.6	5.4	11.3	8.8	26.2	0.8	6.7	24.8	41.5	73.8	
IL MESSAGGERO.....	100.0	0.0	0.5	0.8	0.6	1.9	2.3	10.3	14.1	32.3	58.9	2.4	6.3	10.4	20.1	39.2	
MESSAGGERO VENETO.....	100.0	0.0	0.0	0.0	0.0	0.0	1.6	14.0	8.9	6.3	30.8	2.8	10.5	23.5	32.4	69.2	
LA NAZIONE.....	100.0	0.0	0.0	0.0	0.0	0.1	0.9	11.9	17.0	20.8	50.5	1.7	7.7	14.7	25.2	49.4	
LA NUOVA FERRARA.....	100.0	0.0	0.0	0.0	0.0	0.0	0.9	7.1	11.5	3.8	23.3	0.5	8.1	29.1	39.1	76.7	
NUOVA GAZZETTA DI MODENA.....	100.0	0.0	0.0	0.0	0.0	0.0	1.2	13.3	3.8	2.9	21.3	2.8	13.6	21.7	40.7	78.7	
LA NUOVA SARDEGNA.....	100.0	0.0	1.0	0.1	2.2	3.2	2.4	8.0	20.7	40.4	71.5	1.3	3.7	5.8	14.4	25.2	
LA NUOVA VENEZIA.....	100.0	1.5	0.0	0.0	0.0	1.5	1.1	6.8	9.6	18.8	36.3	2.2	11.8	20.1	28.0	62.1	
IL PICCOLO.....	100.0	0.0	0.4	0.0	0.0	0.4	2.1	5.9	6.8	4.0	18.7	6.2	18.9	29.8	25.9	80.9	
LA PROVINCIA(CO).....	100.0	0.0	0.9	0.0	0.0	0.9	3.1	10.7	9.9	10.5	34.3	3.2	7.6	27.1	27.0	64.8	
LA PROVINCIA (CR).....	100.0	0.0	0.7	0.0	0.0	0.7	0.6	13.7	21.4	26.1	61.8	1.8	2.9	16.9	15.9	37.5	
LA PROVINCIA PAVESE.....	100.0	0.0	0.0	0.0	0.0	0.0	2.7	21.6	17.7	13.7	55.8	2.1	8.4	14.3	19.5	44.2	
QUOTIDIANO(LE/BR/TA).....	100.0	0.0	1.6	1.7	3.9	7.2	0.4	10.7	19.1	52.5	82.8	0.7	0.6	3.8	4.9	10.0	
LA REPUBBLICA.....	100.0	0.0	0.2	0.2	0.4	0.8	1.3	8.3	11.5	24.8	45.9	3.5	8.3	17.9	23.5	53.3	
IL RESTO DEL CARLINO.....	100.0	0.0	0.2	0.0	0.0	0.2	1.1	12.1	8.3	12.5	34.0	2.8	12.4	24.5	26.0	65.8	
IL SECOLO XIX.....	100.0	0.0	0.7	0.0	0.1	0.8	1.2	16.1	21.2	26.4	64.9	1.2	7.0	12.5	13.6	34.2	
LA SICILIA.....	100.0	0.5	2.5	1.6	5.0	9.6	2.4	10.9	16.1	48.5	77.9	0.8	1.3	2.9	7.5	12.6	
IL SOLE 24 ORE.....	100.0	0.0	0.2	0.1	0.4	0.6	0.7	6.8	7.9	20.7	36.1	2.8	9.6	21.3	29.6	63.3	
LA STAMPA.....	100.0	0.4	0.3	0.0	0.3	1.0	3.0	15.2	16.2	22.3	56.8	1.6	8.1	16.5	15.9	42.2	
IL TEMPO.....	100.0	0.0	0.5	0.1	0.3	1.0	2.0	9.2	13.5	34.9	59.5	2.2	6.1	13.6	17.7	39.5	
IL TIRRENO.....	100.0	0.0	0.0	0.0	0.1	0.2	2.4	10.0	19.6	27.8	59.7	0.6	6.6	13.9	19.1	40.1	
LA TRIBUNA DI TREVISO.....	100.0	1.6	0.0	0.0	0.0	1.6	0.0	13.6	2.6	5.0	21.2	0.0	10.4	19.3	47.5	77.1	
TUTTOSPORT.....	100.0	0.0	0.4	0.3	1.3	2.0	1.6	9.4	17.0	33.8	61.9	0.9	4.9	12.5	17.9	36.2	
L'UNIONE SARDA.....	100.0	0.0	3.2	0.3	2.5	6.0	1.5	7.9	17.5	45.6	72.6	0.4	3.4	4.1	13.5	21.4	
L'UNITA'.....	100.0	0.4	0.3	0.0	0.4	1.1	2.3	12.5	12.6	20.5	47.9	2.1	10.1	18.3	20.5	51.0	
<b>ULTIMO LUNEDI'</b>																	
CORR. DELLO SPORT-STADIO.....	100.0	0.1	0.9	0.8	2.1	3.9	1.5	8.5	15.1	41.8	66.9	0.7	3.4	9.7	15.4	29.2	
LA GAZZETTA DELLO SPORT.....	100.0	0.0	0.3	0.5	1.0	1.8	1.5	9.0	15.1	30.5	56.0	1.3	5.3	14.7	20.9	42.2	
TUTTOSPORT.....	100.0	0.2	0.3	0.2	1.3	2.1	1.5	8.4	18.0	35.8	63.7	0.8	4.8	11.1	17.4	34.2	
<b>GIORNO MEDIO ESCL. LUNEDI'</b>																	
CORR. DELLO SPORT-STADIO.....	100.0	0.0	0.7	0.7	2.2	3.7	1.0	7.7	14.6	41.8	65.2	0.7	3.8	11.0	15.7	31.1	
LA GAZZETTA DELLO SPORT.....	100.0	0.1	0.3	0.4	1.1	1.8	1.4	9.6	13.6	28.3	53.0	1.2	6.3	16.1	21.6	45.2	
TUTTOSPORT.....	100.0	0.0	0.4	0.3	1.2	1.9	1.7	9.7	16.7	33.2	61.2	0.9	4.9	13.0	18.1	36.8	
<b>SUPPLEMENTI</b>																	
D LA REPUBBLICA DELLE DONNE.....	100.0	0.0	0.0	0.0	0.1	0.1	1.9	7.4	12.2	23.1	44.6	2.4	8.3	16.5	28.2	55.3	
DIARIO DELLA SETTIMANA.....	100.0	0.0	0.0	1.0	0.0	1.0	0.7	9.9	11.1	20.7	42.3	2.6	11.9	19.6	22.6	56.7	
LA GAZZETTA SPORT MAGAZINE.....	100.0	0.1	0.3	0.3	1.2	1.9	0.8	7.6	12.4	33.1	53.9	0.6	6.3	13.1	24.2	44.2	
IO DONNA.....	100.0	0.0	0.1	0.0	0.3	0.3	1.2	8.6	10.8	18.0	38.6	2.6	11.2	23.6	23.7	61.1	
SETTE.....	100.0	0.0	0.1	0.1	0.3	0.4	2.1	9.4	11.5	20.2	43.3	2.8	10.6	19.3	23.6	56.2	
SPECCHIO DELLA STAMPA.....	100.0	0.2	0.2	0.5	0.1	1.0	1.6	7.8	13.8	27.5	50.7	1.5	7.1	17.5	22.2	48.3	
TV SETTE.....	100.0	0.0	0.2	0.0	0.4	0.6	1.7	8.1	12.2	22.1	44.0	2.4	10.1	19.6	23.3	55.4	
IL VENERDI'.....	100.0	0.1	0.2	0.0	0.3	0.5	1.2	7.9	12.0	25.8	47.0	3.0	8.0	16.3	25.3	52.5	

# Donne

Lettori in un giorno medio

Analisi secondo: ● classe di età ● classe socio-economica ● titolo di studio

(valori assoluti x 1.000)

QUOTIDIANI	Totale	CLASSE DI ETÀ							CLASSE SOCIO-ECONOM.				TITOLO DI STUDIO				
		da 14 a 17 anni	da 18 a 24 anni	da 25 a 34 anni	da 35 a 44 anni	da 45 a 54 anni	da 55 a 64 anni	oltre i 64 anni	Super. Medio-super.	Media oltre 3.000	Media fino 3.000	Medio-infer. infer.	Laurea	Dipl. media super.	Lic. media infer.	Lic. elemen.	Nessun titolo
<b>POPOLAZIONE</b>	<b>25510</b>	<b>1448</b>	<b>3007</b>	<b>4510</b>	<b>3898</b>	<b>3769</b>	<b>3643</b>	<b>5234</b>	<b>2899</b>	<b>7606</b>	<b>6783</b>	<b>8221</b>	<b>1243</b>	<b>6596</b>	<b>7875</b>	<b>6827</b>	<b>2969</b>
L'ADIGE.....	72	5	10	15	10	9	13	11	14	30	21	7	4	28	24	17	1
ALTO ADIGE.....	101	8	13	20	21	17	8	13	13	58	17	13	5	37	41	18	1
L'ARENA.....	124	9	15	20	18	18	17	27	9	52	49	14	4	42	38	35	5
AVVENIRE.....	112	1	18	12	16	21	17	26	27	47	25	13	17	51	23	17	4
IL CENTRO.....	92	7	20	18	18	20	6	3	9	46	20	17	4	38	34	15	1
CORRIERE UMBRIA/VT/SI/RI/AR	78	6	13	14	19	12	9	6	8	38	15	17	4	31	28	14	2
CORRIERE DELLA SERA.....	1289	54	180	240	220	236	189	171	388	517	267	117	223	577	332	143	14
CORR. DELLO SPORT-STADIO ..	205	31	43	33	36	33	20	10	22	72	65	46	6	61	94	37	6
L'ECO DI BERGAMO.....	139	8	17	34	24	22	21	14	19	54	50	17	7	41	48	37	7
LA GAZZETTA DELLO SPORT...	418	72	93	84	65	56	37	12	53	180	89	95	13	130	206	65	4
LA GAZZ. DEL MEZZOGIORNO..	166	13	31	40	28	22	19	13	43	39	49	34	21	67	52	22	3
GAZZETTA DEL SUD.....	149	15	23	32	31	21	20	7	16	49	40	44	16	71	39	18	4
GAZZETTA DI MANTOVA.....	103	8	11	16	16	14	12	27	5	56	17	25	4	28	27	40	3
GAZZETTA DI PARMA.....	75	2	9	13	8	14	11	17	15	31	15	13	7	25	17	22	4
GAZZETTA DI REGGIO.....	35	1	4	10	6	6	4	6	10	18	2	6	4	16	10	5	0
IL GAZZETTINO.....	326	17	44	59	54	67	39	46	59	153	86	28	18	126	108	64	10
IL GIORNALE.....	420	12	42	70	77	83	63	72	152	150	84	34	72	192	117	32	7
GIORNALE DI BRESCIA.....	143	8	20	21	27	22	24	20	18	57	37	31	6	37	55	41	5
GIORNALE DI SICILIA.....	140	11	28	22	34	21	14	11	33	33	41	33	19	60	39	17	4
IL GIORNALE DI VICENZA.....	115	7	14	28	16	24	12	13	17	57	31	11	3	36	44	30	3
IL GIORNO.....	189	4	25	30	36	38	22	33	19	91	44	35	4	62	69	46	8
ITALIA OGGI.....	59	0	10	18	18	10	1	2	17	28	11	3	17	33	10	0	0
LIBERTA'.....	70	3	6	13	11	13	11	13	12	33	14	12	7	26	16	20	0
IL MANIFESTO.....	81	5	13	13	27	9	9	5	20	37	20	3	21	43	12	3	1
IL MATTINO.....	295	26	47	72	47	49	36	19	57	85	81	72	23	112	115	39	6
IL MATTINO DI PADOVA.....	85	5	14	13	16	18	10	8	19	27	21	18	2	27	27	24	5
IL MESSAGGERO.....	547	25	69	104	108	97	74	69	109	210	152	76	44	235	181	72	15
MESSAGGERO VENETO.....	119	6	15	23	18	19	16	23	6	67	29	17	4	36	46	31	3
LA NAZIONE.....	443	22	50	91	69	79	62	71	87	215	83	58	33	163	135	96	16
LA NUOVA FERRARA.....	25	3	2	4	4	5	5	2	6	12	4	3	0	7	9	9	0
NUOVA GAZZETTA DI MODENA	40	1	7	13	5	5	4	5	8	22	6	4	2	20	8	8	2
LA NUOVA SARDEGNA.....	154	7	29	30	29	23	19	17	26	33	77	18	11	55	53	27	7
LA NUOVA VENEZIA.....	31	0	3	9	6	7	1	4	14	8	6	4	1	17	9	4	0
IL PICCOLO.....	97	3	11	14	12	15	13	30	17	38	14	28	5	34	37	19	2
LA PROVINCIA(CO).....	87	4	11	19	14	18	9	12	10	48	12	17	1	27	33	24	1
LA PROVINCIA (CR).....	60	3	8	9	10	9	7	13	10	25	13	12	2	15	20	21	2
LA PROVINCIA PAVESE.....	62	2	7	13	7	7	13	13	11	20	21	10	5	16	17	20	4
QUOTIDIANO(LE/BR/TA).....	58	9	10	9	13	10	2	4	8	13	19	18	4	23	21	6	3
LA REPUBBLICA.....	1213	52	167	246	288	231	132	98	382	500	237	95	254	591	245	106	17
IL RESTO DEL CARLINO.....	454	20	43	85	78	78	69	82	108	180	101	65	46	147	144	100	17
IL SECOLO XIX.....	298	12	34	52	41	50	49	59	60	98	103	37	17	110	116	47	8
LA SICILIA.....	107	8	24	18	20	17	11	10	19	18	53	17	9	52	30	12	4
IL SOLE 24 ORE.....	512	12	67	153	133	85	44	17	172	226	89	25	105	291	101	14	1
LA STAMPA.....	762	39	97	125	125	146	103	126	173	297	203	88	77	289	243	134	18
IL TEMPO.....	162	6	18	34	27	26	25	26	48	58	34	22	28	72	32	25	5
IL TIRRENO.....	271	13	28	49	57	50	28	47	36	114	67	54	13	91	87	63	17
LA TRIBUNA DI TREVISO.....	47	3	11	8	11	8	2	4	5	27	6	8	2	21	13	9	2
TUTTOSPORT.....	108	17	21	19	12	20	16	2	21	46	18	23	2	29	51	22	4
L'UNIONE SARDA.....	149	8	20	26	28	23	14	30	14	37	53	44	6	35	70	29	8
L'UNITA'.....	239	10	33	31	51	50	31	32	65	94	47	33	30	99	57	38	16
<b>ULTIMO LUNEDI'</b>																	
CORR. DELLO SPORT-STADIO ..	403	57	87	68	69	62	43	18	38	152	118	95	18	125	189	60	11
LA GAZZETTA DELLO SPORT...	820	135	176	161	129	110	87	22	100	372	187	160	28	277	370	134	11
TUTTOSPORT.....	204	38	51	41	19	31	22	3	34	89	36	45	2	67	95	36	4
<b>GIORNO MEDIO ESCL. LUNEDI'</b>																	
CORR. DELLO SPORT-STADIO ..	172	27	35	27	30	28	16	9	19	58	56	38	4	50	79	34	5
LA GAZZETTA DELLO SPORT...	350	61	79	71	54	47	28	10	45	148	72	85	10	106	179	54	2
TUTTOSPORT.....	92	14	17	16	11	18	15	2	18	39	15	20	2	22	44	20	4
<b>SUPPLEMENTI</b>																	
D LA REPUBBLICA DELLE DONNE..	959	72	191	217	198	156	95	30	300	379	194	85	172	488	228	59	12
DIARIO DELLA SETTIMANA.....	61	4	7	12	16	14	3	6	22	28	8	3	12	34	11	4	0
LA GAZZETTA SPORT MAGAZINE ..	285	46	67	58	47	29	28	9	39	121	59	65	13	97	143	28	4
IO DONNA.....	1260	104	248	300	206	173	138	91	376	532	260	93	184	602	377	88	9
SETTE.....	1116	64	181	225	191	182	148	126	365	459	205	87	191	537	286	97	6
SPECCHIO DELLA STAMPA.....	646	62	140	127	115	104	52	47	192	241	166	48	91	296	209	48	2
TV SETTE.....	1196	95	205	252	170	186	146	142	341	480	258	116	157	547	361	117	13
IL VENERDI'.....	1599	87	267	337	357	270	160	121	476	624	371	128	308	816	346	116	13

Lettori in un giorno medio

Analisi secondo: ● classe di età ● classe socio-economica ● titolo di studio (percentuali di composizione)

QUOTIDIANI	Totale	CLASSE DI ETÀ							CLASSE SOCIO-ECONOM.				TITOLO DI STUDIO				
		da 14 a 17 anni	da 18 a 24 anni	da 25 a 34 anni	da 35 a 44 anni	da 45 a 54 anni	da 55 a 64 anni	oltre i 64 anni	Super. Medio- super.	Media oltre 3.000	Media fino 3.000	Medio- infer. infer.	Laurea	Dipl. media super.	Lic. media infer.	Lic. elemen.	Nessun titolo
<b>POPOLAZIONE</b>	100.0	5.7	11.8	17.7	15.3	14.8	14.3	20.5	11.4	29.8	26.6	32.2	4.9	25.9	30.9	26.8	11.6
L'ADIGE.....	100.0	6.7	14.5	20.4	13.7	12.1	17.8	14.9	19.3	42.1	28.5	10.0	4.9	38.2	33.2	22.9	0.8
ALTO ADIGE.....	100.0	8.0	13.1	20.1	20.9	17.2	8.2	12.4	12.4	57.7	16.5	13.3	4.7	36.3	40.2	17.5	1.2
L'ARENA.....	100.0	7.1	12.4	16.2	14.6	14.2	13.7	21.8	6.9	42.0	39.9	11.1	3.4	33.7	30.6	28.0	4.1
AVVENIRE.....	100.0	1.1	16.4	11.0	13.9	19.1	15.3	23.1	24.5	42.0	22.1	11.4	15.3	45.4	20.2	15.3	3.9
IL CENTRO.....	100.0	7.3	21.5	19.5	19.1	22.1	6.7	3.7	9.4	49.9	22.0	18.7	4.3	40.9	37.3	16.1	1.4
CORRIERE UMBRIA/VT/SI/RI/AR.....	100.0	7.7	16.5	17.4	23.9	15.6	11.9	7.0	10.2	48.7	18.9	22.2	4.6	39.6	36.1	17.3	2.4
CORRIERE DELLA SERA.....	100.0	4.2	13.9	18.6	17.0	18.3	14.6	13.3	30.1	40.1	20.7	9.1	17.3	44.8	25.7	11.1	1.1
CORR. DELLO SPORT-STADIO.....	100.0	15.2	20.8	16.0	17.5	16.1	9.7	4.8	10.7	35.0	31.8	22.6	3.0	29.6	46.2	18.2	3.0
L'ECO DI BERGAMO.....	100.0	5.6	12.0	24.1	17.5	15.7	15.1	10.0	13.5	38.9	35.7	11.9	4.7	29.5	34.2	26.8	4.8
LA GAZZETTA DELLO SPORT.....	100.0	17.2	22.2	20.1	15.6	13.4	8.8	2.8	12.7	43.2	21.3	22.9	3.1	31.2	49.3	15.6	0.9
LA GAZZ. DEL MEZZOGIORNO.....	100.0	8.0	18.7	23.9	17.0	13.1	11.7	7.6	26.1	23.8	29.7	20.4	12.6	40.6	31.4	13.5	1.9
GAZZETTA DEL SUD.....	100.0	10.2	15.5	21.7	20.9	14.0	13.2	4.4	10.5	32.8	27.0	29.8	10.8	47.6	26.4	12.4	2.8
GAZZETTA DI MANTOVA.....	100.0	7.6	10.3	15.3	15.2	13.5	11.7	26.4	5.1	54.2	16.2	24.5	3.8	27.2	26.6	39.1	3.3
GAZZETTA DI PARMA.....	100.0	2.8	11.9	17.9	10.8	19.1	15.2	22.2	20.2	42.0	20.5	17.2	10.0	32.9	23.2	29.0	4.9
GAZZETTA DI REGGIO.....	100.0	2.1	10.5	28.1	15.7	17.4	10.2	15.9	27.1	50.2	5.5	17.2	11.8	44.5	29.0	14.7	0.0
IL GAZZETTINO.....	100.0	5.1	13.4	18.2	16.7	20.6	11.8	14.2	18.2	46.9	26.4	8.5	5.6	38.6	33.2	19.6	3.0
IL GIORNALE.....	100.0	2.9	10.0	16.6	18.3	19.8	15.1	17.3	36.1	35.8	20.0	8.0	17.0	45.9	27.8	7.6	1.7
GIORNALE DI BRESCIA.....	100.0	5.6	14.2	14.9	19.0	15.5	17.1	13.7	12.7	39.5	25.9	21.9	4.1	25.9	38.2	28.3	3.6
GIORNALE DI SICILIA.....	100.0	7.7	19.8	15.4	24.4	14.9	9.9	7.9	23.8	23.3	29.1	23.8	13.6	43.1	28.2	12.4	2.6
IL GIORNALE DI VICENZA.....	100.0	6.0	12.1	24.6	14.2	21.1	10.8	11.2	14.8	49.3	26.7	9.1	2.3	31.0	38.1	26.3	2.4
IL GIORNO.....	100.0	2.3	13.3	16.0	18.8	20.3	11.7	17.7	10.3	48.0	23.4	18.3	2.2	32.9	36.5	24.4	4.0
ITALIA OGGI.....	100.0	0.3	16.2	30.1	31.2	16.4	2.2	3.6	29.1	47.6	18.2	5.1	28.6	55.2	16.2	0.0	0.0
LIBERTA'.....	100.0	4.1	8.0	18.0	15.8	19.3	15.9	18.9	16.6	46.7	19.7	17.0	9.6	37.4	23.5	28.9	0.6
IL MANIFESTO.....	100.0	5.8	15.9	16.1	33.3	11.7	10.6	6.6	24.5	46.0	25.3	4.3	26.1	53.5	15.4	3.8	1.2
IL MATTINO.....	100.0	8.7	15.9	24.4	16.1	16.6	12.1	6.3	19.3	29.0	27.3	24.4	7.8	37.8	39.0	13.3	2.0
IL MATTINO DI PADOVA.....	100.0	6.4	16.9	15.2	19.2	20.8	12.1	9.4	22.0	32.1	24.2	21.7	2.5	31.9	32.1	27.8	5.7
IL MESSAGGERO.....	100.0	4.6	12.7	19.1	19.7	17.8	13.6	12.6	20.0	38.3	27.8	13.9	8.0	42.9	33.1	13.3	2.7
MESSAGGERO VENETO.....	100.0	5.1	12.3	19.0	15.3	16.1	13.2	19.0	5.4	56.4	24.3	13.9	3.1	29.7	38.9	25.7	2.5
LA NAZIONE.....	100.0	4.9	11.3	20.5	15.5	17.8	14.0	16.0	19.7	48.5	18.6	13.2	7.4	36.7	30.5	21.7	3.6
LA NUOVA FERRARA.....	100.0	11.2	7.2	16.9	17.2	21.3	18.6	7.6	22.1	48.3	15.9	13.7	1.7	27.1	34.2	35.4	1.6
NUOVA GAZZETTA DI MODENA.....	100.0	2.0	17.8	33.3	13.0	11.9	8.8	13.2	19.2	54.3	15.5	10.9	5.1	49.7	20.2	20.2	4.7
LA NUOVA SARDEGNA.....	100.0	4.6	19.1	19.5	18.6	14.8	12.4	11.1	17.1	21.5	49.8	11.6	7.4	35.7	34.7	17.5	4.8
LA NUOVA VENEZIA.....	100.0	1.4	10.5	29.1	21.0	21.7	3.5	12.6	44.9	24.8	18.6	11.8	3.5	55.0	27.8	13.7	0.0
IL PICCOLO.....	100.0	2.6	10.9	14.0	12.7	15.0	13.6	31.2	17.0	39.5	14.7	28.9	5.7	34.9	38.1	19.4	1.9
LA PROVINCIA(CO).....	100.0	4.2	12.5	22.0	15.9	21.1	10.8	13.5	12.1	54.9	13.8	19.1	0.9	31.6	38.1	28.0	1.4
LA PROVINCIA (CR).....	100.0	5.3	13.5	15.5	16.4	15.6	11.4	22.2	16.0	41.3	22.6	20.1	2.7	25.1	34.1	34.8	3.2
LA PROVINCIA PAVESE.....	100.0	3.2	11.4	20.6	11.3	11.3	21.7	20.5	17.4	32.9	33.7	16.0	8.2	26.2	27.2	32.7	5.7
QUOTIDIANO(LE/BR/TA).....	100.0	15.4	17.8	15.9	21.7	18.0	3.8	7.3	14.6	21.6	32.2	31.6	7.7	39.7	36.5	10.7	5.5
LA REPUBBLICA.....	100.0	4.3	13.7	20.3	23.7	19.0	10.9	8.1	31.5	41.2	19.5	7.8	21.0	48.7	20.2	8.7	1.4
IL RESTO DEL CARLINO.....	100.0	4.4	9.6	18.7	17.1	17.2	15.1	17.9	23.8	39.5	22.3	14.4	10.2	32.3	31.7	22.1	3.7
IL SECOLO XIX.....	100.0	3.9	11.4	17.6	13.9	16.8	16.5	19.9	20.0	33.0	34.6	12.4	5.7	36.8	39.1	15.9	2.5
LA SICILIA.....	100.0	7.6	22.0	16.5	18.6	16.1	9.9	9.4	17.8	16.6	49.4	16.2	8.4	48.5	27.8	11.7	3.6
IL SOLE 24 ORE.....	100.0	2.4	13.1	29.9	26.1	16.7	8.6	3.3	33.6	44.1	17.4	4.9	20.4	56.9	19.7	2.8	0.1
LA STAMPA.....	100.0	5.1	12.7	16.5	16.4	19.2	13.5	16.6	22.7	39.0	26.7	11.6	10.2	37.9	31.9	17.6	2.4
IL TEMPO.....	100.0	3.8	10.9	20.9	16.6	16.3	15.3	16.1	29.3	35.9	21.0	13.8	17.0	44.6	20.0	15.5	2.9
IL TIRRENO.....	100.0	4.7	10.3	18.0	21.1	18.4	10.3	17.3	13.4	42.0	24.8	19.8	5.0	33.5	32.2	23.1	6.2
LA TRIBUNA DI TREVISO.....	100.0	7.0	22.6	16.2	23.3	17.3	4.8	8.7	11.4	58.8	13.7	16.1	4.0	45.0	28.0	19.4	3.7
TUTTOSPORT.....	100.0	16.2	19.9	17.8	10.9	18.6	14.5	2.0	19.0	42.8	16.5	21.6	2.0	26.5	47.2	20.8	3.5
L'UNIONE SARDA.....	100.0	5.5	13.5	17.5	18.6	15.4	9.3	20.2	9.7	25.1	35.4	29.9	4.1	23.8	46.8	19.6	5.7
L'UNITA'.....	100.0	4.3	13.9	13.1	21.3	20.8	13.1	13.5	27.1	39.4	19.8	13.7	12.6	41.2	23.9	15.8	6.6
<b>ULTIMO LUNEDI'</b>																	
CORR. DELLO SPORT-STADIO.....	100.0	14.2	21.6	16.9	17.0	15.3	10.6	4.4	9.4	37.7	29.3	23.6	4.5	31.1	47.0	14.8	2.6
LA GAZZETTA DELLO SPORT.....	100.0	16.5	21.4	19.7	15.8	13.4	10.6	2.7	12.2	45.4	22.8	19.6	3.4	33.8	45.1	16.3	1.4
TUTTOSPORT.....	100.0	18.7	24.9	19.9	9.3	15.0	10.9	1.4	16.7	43.6	17.5	22.1	1.1	32.9	46.3	17.5	2.2
<b>GIORNO MEDIO ESCL. LUNEDI'</b>																	
CORR. DELLO SPORT-STADIO.....	100.0	15.5	20.5	15.6	17.6	16.5	9.3	5.0	11.2	33.9	32.7	22.2	2.3	29.0	45.9	19.6	3.2
LA GAZZETTA DELLO SPORT.....	100.0	17.5	22.5	20.3	15.5	13.4	8.1	2.8	12.9	42.3	20.7	24.1	3.0	30.1	51.0	15.3	0.7
TUTTOSPORT.....	100.0	15.3	18.1	17.1	11.5	19.9	15.9	2.3	19.9	42.5	16.2	21.4	2.4	24.1	47.5	22.0	4.0
<b>SUPPLEMENTI</b>																	
D LA REPUBBLICA DELLE DONNE.....	100.0	7.5	19.9	22.6	20.7	16.3	9.9	3.1	31.3	39.6	20.2	8.9	17.9	50.9	23.7	6.1	1.3
DIARIO DELLA SETTIMANA.....	100.0	5.9	12.2	19.2	25.8	22.3	5.1	9.4	36.5	46.3	12.6	4.5	19.7	55.5	17.6	7.1	0.0
LA GAZZETTA SPORT MAGAZINE.....	100.0	16.3	23.4	20.5	16.7	10.3	9.9	3.0	13.8	42.4	20.8	23.0	4.7	34.2	50.2	9.7	1.3
IO DONNA.....	100.0	8.2	19.7	23.8	16.4	13.7	10.9	7.2	29.9	42.2	20.6	7.3	14.6	47.8	29.9	7.0	0.7
SETTE.....	100.0	5.7	16.2	20.1	17.1	16.3	13.3	11.3	32.7	41.1	18.4	7.8	17.1</				

# Donne

Lettori in un giorno medio

Analisi secondo: ● categoria socio-professionale

(valori assoluti x 1.000)

QUOTIDIANI CATEGORIA	Totale	Ceti super.	Ceti medi			Intellettuali		Operai			Pensionati e altri		CASALINGHE DI FAMIGLIE			
		A	Fascia alta B1	Fascia bassa B2	Agri-coltori B3	Docenti C1	Studenti C2	Fascia alta D1	Fascia bassa D2	Braccianti D3	Fascia alta F1	Fascia bassa F2	Fascia alta E1	Fascia bassa E2	Fascia alta E3	Fascia bassa E4
<b>POPOLAZIONE</b>	<b>25510</b>	<b>404</b>	<b>2744</b>	<b>898</b>	<b>207</b>	<b>921</b>	<b>2886</b>	<b>1257</b>	<b>774</b>	<b>220</b>	<b>1947</b>	<b>4778</b>	<b>1911</b>	<b>4163</b>	<b>520</b>	<b>1880</b>
L'ADIGE.....	72	1	7	3	0	5	15	3	2	0	8	8	8	8	2	4
ALTO ADIGE.....	101	3	24	2	0	6	15	12	2	0	7	6	10	9	2	3
L'ARENA.....	124	2	21	3	2	3	14	13	5	0	9	24	12	12	1	4
AVVENIRE.....	112	1	18	7	0	15	14	3	1	0	20	13	7	10	1	2
IL CENTRO.....	92	0	18	7	0	3	20	13	3	0	5	5	5	10	0	1
CORRIERE UMBRIA/VT/SI/RI/AR	78	2	15	3	0	4	15	7	3	0	8	4	6	7	2	2
CORRIERE DELLA SERA.....	1289	71	232	46	4	99	204	43	22	0	160	118	162	93	9	25
CORR. DELLO SPORT-STADIO ..	205	3	29	11	0	5	49	7	8	2	10	18	16	25	4	17
L'ECO DI BERGAMO.....	139	0	20	13	3	6	14	14	4	0	11	18	8	18	4	7
LA GAZZETTA DELLO SPORT ...	418	5	74	19	0	16	107	36	18	3	21	32	30	31	8	18
LA GAZZ. DEL MEZZOGIORNO ..	166	4	13	8	0	15	34	5	5	1	11	22	18	21	2	7
GAZZETTA DEL SUD.....	149	2	18	11	0	16	33	0	3	1	10	17	9	19	0	10
GAZZETTA DI MANTOVA.....	103	1	18	2	0	4	14	5	1	0	13	12	14	11	3	5
GAZZETTA DI PARMA.....	75	3	9	4	0	5	10	3	0	0	9	13	11	5	2	2
GAZZETTA DI REGGIO.....	35	3	15	1	0	2	3	2	1	0	2	3	3	0	0	0
IL GAZZETTINO.....	326	4	63	15	2	13	42	32	6	0	33	30	40	31	5	10
IL GIORNALE.....	420	27	84	12	3	29	49	7	9	0	67	43	55	29	0	5
GIORNALE DI BRESCIA.....	143	1	26	4	1	6	17	15	5	0	8	13	15	22	2	10
GIORNALE DI SICILIA.....	140	3	19	12	0	9	24	2	3	0	9	18	12	24	2	4
IL GIORNALE DI VICENZA.....	115	2	27	2	1	2	10	17	7	0	10	8	9	8	4	7
IL GIORNO.....	189	4	37	8	0	8	19	20	12	0	17	27	14	11	6	5
ITALIA OGGI.....	59	13	29	7	0	1	1	1	0	0	4	3	1	1	0	0
LIBERTA'.....	70	1	19	4	0	5	5	6	1	0	5	10	6	6	0	2
IL MANIFESTO.....	81	4	18	3	0	15	20	2	0	0	3	6	3	6	0	0
IL MATTINO.....	295	7	31	19	0	22	52	10	10	0	24	25	30	37	5	21
IL MATTINO DI PADOVA.....	85	0	15	4	0	2	14	8	3	0	6	4	10	14	1	4
IL MESSAGGERO.....	547	26	88	37	1	29	70	19	18	1	48	56	62	63	5	23
MESSAGGERO VENETO.....	119	1	26	2	0	3	11	10	4	0	15	18	9	11	5	3
LA NAZIONE.....	443	16	102	13	2	17	50	38	9	0	51	42	49	33	10	11
LA NUOVA FERRARA.....	25	0	7	2	0	0	5	2	1	1	1	1	2	2	1	0
NUOVA GAZZETTA DI MODENA	40	0	14	3	1	3	2	6	0	0	5	3	1	1	0	2
LA NUOVA SARDEGNA.....	154	2	14	10	3	11	19	4	7	0	12	25	4	27	4	12
LA NUOVA VENEZIA.....	31	0	8	1	0	3	2	6	1	0	4	1	2	2	0	2
IL PICCOLO.....	97	3	15	3	0	5	12	5	2	0	14	10	8	14	4	3
LA PROVINCIA(CO).....	87	0	17	5	0	1	9	9	1	0	14	8	15	3	2	3
LA PROVINCIA (CR).....	60	1	8	1	0	1	6	4	2	0	4	12	9	7	1	2
LA PROVINCIA PAVESE.....	62	3	12	0	0	2	8	2	0	0	4	19	3	6	0	1
QUOTIDIANO(LE/BR/TA).....	58	1	7	5	0	8	13	0	1	0	2	8	2	5	0	4
LA REPUBBLICA.....	1213	82	240	44	1	159	207	37	18	0	117	75	118	94	3	19
IL RESTO DEL CARLINO.....	454	12	96	33	4	26	42	36	9	1	42	66	49	32	1	6
IL SECOLO XIX.....	298	4	51	22	2	7	33	9	12	0	30	37	30	46	4	12
LA SICILIA.....	107	4	12	13	0	6	22	0	2	0	6	14	2	22	0	4
IL SOLE 24 ORE.....	512	66	206	51	1	28	48	12	3	0	38	14	28	14	1	2
LA STAMPA.....	762	33	135	41	3	49	96	32	19	0	87	106	74	68	4	15
IL TEMPO.....	162	7	26	8	0	15	18	4	7	0	19	22	21	11	0	3
IL TIRRENO.....	271	7	58	15	1	8	31	16	5	0	25	24	21	39	4	17
LA TRIBUNA DI TREVISO.....	47	3	12	0	1	1	8	6	0	0	4	4	4	2	1	0
TUTTOSPORT.....	108	1	18	5	0	2	24	13	2	0	12	5	9	8	4	6
L'UNIONE SARDA.....	149	2	15	2	0	11	19	5	10	0	15	9	10	27	3	19
L'UNITA'.....	239	17	53	10	0	26	35	13	5	1	22	28	13	15	1	2
<b>ULTIMO LUNEDI'</b>																
CORR. DELLO SPORT-STADIO.....	403	4	53	20	2	13	96	13	19	2	29	39	25	48	7	35
LA GAZZETTA DELLO SPORT ...	820	8	136	35	2	33	226	57	26	3	56	63	54	70	19	33
TUTTOSPORT.....	204	2	30	10	0	4	61	24	6	0	16	12	12	11	6	13
<b>GIORNO MEDIO ESCL. LUNEDI'</b>																
CORR. DELLO SPORT-STADIO.....	172	3	26	9	0	3	41	6	7	2	7	14	14	21	4	15
LA GAZZETTA DELLO SPORT ...	350	5	64	16	0	13	87	32	17	3	15	27	26	24	6	16
TUTTOSPORT.....	92	0	16	4	0	2	18	12	1	0	11	4	8	8	4	4
<b>SUPPLEMENTI</b>																
D LA REPUBBLICA DELLE DONNE..	959	45	182	38	1	108	251	30	20	2	70	45	69	76	3	18
DIARIO DELLA SETTIMANA.....	61	7	16	2	0	11	9	2	0	0	2	3	7	2	0	0
LA GAZZETTA SPORT MAGAZINE ..	285	7	44	16	0	11	85	28	7	1	17	20	17	22	1	10
IO DONNA.....	1260	65	251	49	0	102	296	50	21	1	103	75	134	83	6	24
SETTE.....	1116	64	200	36	1	94	218	35	13	0	150	73	133	78	9	14
SPECCHIO DELLA STAMPA.....	646	28	108	43	1	55	165	19	9	0	62	49	54	37	3	14
TV SETTE.....	1196	52	194	48	3	82	258	36	13	2	149	94	129	94	11	30
IL VENERDI'.....	1599	91	289	70	3	195	337	36	15	2	122	109	148	142	12	30

Lettori in un giorno medio

Analisi secondo: ● categoria socio-professionale

(percentuali di composizione)

QUOTIDIANI CATEGORIA	Totale	Ceti super.	Ceti medi			Intellettuai		Operai			Pensionati e altri		CASALINGHE DI FAMIGLIE			
		Fascia alta B1	Fascia bassa B2	Agri- cultori B3	Docenti C1	Studenti C2	Fascia alta D1	Fascia bassa D2	Brac- cianti D3	Fascia alta F1	Fascia bassa F2	Fascia non operaie alta E1	Fascia bassa E2	Fascia alta E3	Fascia bassa E4	
POPOLAZIONE	100.0	1.6	10.8	3.5	0.8	3.6	11.3	4.9	3.0	0.9	7.6	18.7	7.5	16.3	2.0	7.4
L'ADIGE	100.0	1.2	9.5	3.9	0.0	7.1	20.7	3.8	2.4	0.0	11.0	10.6	10.9	10.6	3.0	5.2
ALTO ADIGE	100.0	2.8	24.0	2.2	0.5	5.6	14.6	11.5	1.7	0.0	6.5	6.2	10.0	9.3	1.9	3.5
L'ARENA	100.0	1.4	16.7	2.7	1.3	2.3	11.5	10.4	4.2	0.0	7.1	19.0	10.0	9.7	0.5	3.0
AVVENIRE	100.0	1.1	16.1	6.2	0.0	13.4	12.1	2.3	1.3	0.0	17.8	11.3	6.7	8.8	0.9	2.1
IL CENTRO	100.0	0.5	19.6	7.6	0.3	3.7	21.9	14.1	3.5	0.0	5.2	5.3	5.7	11.3	0.2	1.1
CORRIERE UMBRIA/VT/SI/RI/AR	100.0	2.8	18.7	3.3	0.1	5.7	19.1	9.4	3.4	0.3	9.6	5.7	7.7	8.7	2.9	2.6
CORRIERE DELLA SERA	100.0	5.5	18.0	3.6	0.3	7.7	15.8	3.3	1.7	0.0	12.4	9.2	12.6	7.2	0.7	1.9
CORR. DELLO SPORT-STADIO	100.0	1.4	14.4	5.4	0.2	2.3	24.0	3.5	4.1	0.8	4.9	8.6	7.6	12.3	2.0	8.5
L'ECO DI BERGAMO	100.0	0.2	14.3	9.1	1.9	4.0	9.9	9.7	3.1	0.0	7.7	12.8	6.1	13.2	2.8	5.3
LA GAZZETTA DELLO SPORT	100.0	1.3	17.8	4.5	0.1	3.8	25.5	8.5	4.3	0.7	5.0	7.6	7.2	7.4	2.0	4.4
LA GAZZ. DEL MEZZOGIORNO	100.0	2.5	8.1	4.6	0.0	9.0	20.3	3.3	3.1	0.9	6.7	13.1	10.6	12.4	1.3	4.1
GAZZETTA DEL SUD	100.0	1.6	12.0	7.6	0.0	10.7	22.1	0.0	1.8	0.9	6.4	11.3	5.8	12.7	0.0	6.8
GAZZETTA DI MANTOVA	100.0	1.1	17.5	2.2	0.0	3.4	13.6	4.8	1.1	0.0	12.6	11.7	13.2	11.0	3.2	4.5
GAZZETTA DI PARMA	100.0	3.7	11.6	5.4	0.0	7.0	12.9	4.2	0.1	0.2	12.0	17.3	14.6	6.4	2.5	2.1
GAZZETTA DI REGGIO	100.0	9.5	41.6	3.8	0.2	4.3	8.7	6.7	3.0	0.0	5.0	8.6	7.5	1.2	0.0	0.0
IL GAZZETTINO	100.0	1.2	19.4	4.5	0.6	4.1	13.0	9.8	2.0	0.0	10.1	9.1	12.2	9.4	1.6	3.1
IL GIORNALE	100.0	6.4	20.1	2.9	0.7	6.8	11.6	1.7	2.3	0.0	15.8	10.2	13.1	6.9	0.1	1.3
GIORNALE DI BRESCIA	100.0	0.4	17.8	2.6	0.4	4.2	11.7	10.6	3.4	0.0	5.7	9.3	10.3	15.0	1.6	7.1
GIORNALE DI SICILIA	100.0	1.9	13.4	8.9	0.0	6.4	16.9	1.2	2.4	0.1	6.5	12.6	8.5	17.1	1.1	3.0
IL GIORNALE DI VICENZA	100.0	1.9	23.4	1.6	0.9	2.0	8.8	15.2	6.1	0.0	8.3	7.1	7.7	7.4	3.6	6.0
IL GIORNO	100.0	1.9	19.7	4.4	0.0	4.2	10.1	10.7	6.3	0.0	8.7	14.4	7.2	6.1	3.4	2.8
ITALIA OGGI	100.0	21.2	48.7	11.8	0.0	2.2	1.0	0.9	0.0	0.0	6.4	4.5	0.9	2.3	0.0	0.0
LIBERTA'	100.0	1.6	26.8	6.1	0.0	6.7	6.8	8.5	1.4	0.0	7.2	14.2	8.3	9.0	0.2	3.2
IL MANIFESTO	100.0	5.2	21.8	4.3	0.0	18.2	25.1	2.0	0.0	0.4	3.9	7.8	3.3	7.7	0.0	0.5
IL MATTINO	100.0	2.4	10.6	6.4	0.0	7.6	17.7	3.5	3.3	0.2	8.3	8.6	10.1	12.7	1.6	7.0
IL MATTINO DI PADOVA	100.0	0.5	17.6	4.4	0.0	2.7	16.6	8.9	3.8	0.0	6.9	5.0	11.4	16.3	1.7	4.3
IL MESSAGGERO	100.0	4.7	16.0	6.8	0.2	5.4	12.8	3.4	3.2	0.2	8.9	10.3	11.4	11.5	1.0	4.2
MESSAGGERO VENETO	100.0	0.5	21.8	1.9	0.0	2.5	9.6	8.3	3.6	0.0	12.7	14.7	7.7	9.4	4.4	2.7
LA NAZIONE	100.0	3.7	23.1	3.0	0.4	3.9	11.3	8.6	2.0	0.0	11.5	9.4	11.0	7.5	2.3	2.5
LA NUOVA FERRARA	100.0	0.5	29.0	7.9	0.0	0.0	18.2	9.1	2.2	2.7	5.2	4.8	7.9	9.0	2.9	0.5
NUOVA GAZZETTA DI MODENA	100.0	0.9	33.6	6.8	3.2	6.2	4.1	15.2	0.7	0.0	12.8	7.5	1.7	2.8	0.5	4.0
LA NUOVA SARDEGNA	100.0	1.4	9.3	6.8	1.8	7.3	12.5	2.4	4.6	0.0	7.5	16.3	2.6	17.3	2.4	7.8
LA NUOVA VENEZIA	100.0	0.7	27.0	4.0	0.0	9.1	5.3	18.3	3.5	0.0	12.5	3.3	5.3	5.2	0.0	5.6
IL PICCOLO	100.0	3.0	15.4	2.8	0.0	5.0	12.0	5.6	2.2	0.0	14.1	10.3	8.6	14.0	4.0	2.9
LA PROVINCIA(CO)	100.0	0.0	19.6	6.3	0.0	0.6	9.9	10.6	1.3	0.0	15.6	9.3	17.9	3.8	2.0	3.3
LA PROVINCIA (CR)	100.0	2.2	14.1	2.4	0.0	1.4	10.4	7.1	2.9	0.0	6.5	20.3	15.3	12.1	1.6	3.6
LA PROVINCIA PAVESE	100.0	4.3	19.6	0.5	0.0	3.5	12.6	3.3	0.4	0.0	6.7	31.0	5.4	10.2	0.4	2.1
QUOTIDIANO(LE/BR/TA)	100.0	1.2	12.1	8.3	0.7	14.1	22.9	0.6	2.2	0.5	3.2	13.9	4.2	9.0	0.4	6.6
LA REPUBBLICA	100.0	6.7	19.8	3.7	0.1	13.1	17.1	3.0	1.4	0.0	9.7	6.1	9.8	7.7	0.3	1.6
IL RESTO DEL CARLINO	100.0	2.6	21.1	7.2	0.9	5.7	9.2	7.8	2.0	0.3	9.2	14.6	10.8	7.1	0.1	1.2
IL SECOLO XIX	100.0	1.2	17.1	7.2	0.8	2.4	11.0	2.9	4.0	0.0	10.2	12.5	10.0	15.3	1.2	4.1
LA SICILIA	100.0	3.5	11.3	12.4	0.0	5.2	20.6	0.4	1.6	0.0	5.7	13.2	1.6	20.8	0.0	3.5
IL SOLE 24 ORE	100.0	13.0	40.2	10.0	0.2	5.5	9.4	2.3	0.6	0.0	7.3	2.7	5.5	2.8	0.1	0.4
LA STAMPA	100.0	4.3	17.7	5.4	0.4	6.4	12.6	4.2	2.5	0.0	11.4	13.9	9.7	8.9	0.6	2.0
IL TEMPO	100.0	4.6	15.8	5.2	0.0	9.2	11.4	2.2	4.6	0.0	11.5	13.7	13.0	6.8	0.2	1.8
IL TIRRENO	100.0	2.7	21.4	5.7	0.4	2.9	11.4	5.8	1.8	0.0	9.3	9.0	7.8	14.5	1.4	6.1
LA TRIBUNA DI TREVISO	100.0	6.2	26.0	0.9	1.9	3.0	16.1	12.2	0.0	0.0	8.9	8.8	8.6	3.7	3.0	0.7
TUTTOSPORT	100.0	0.7	16.5	4.5	0.0	1.8	22.7	12.3	1.4	0.2	10.9	4.7	7.9	7.6	3.8	5.1
L'UNIONE SARDA	100.0	1.6	10.0	1.6	0.1	7.7	13.1	3.7	6.4	0.0	10.3	6.3	6.5	18.1	2.2	12.5
L'UNITA'	100.0	6.9	22.2	4.0	0.0	10.8	14.5	5.2	2.1	0.3	9.0	11.7	5.3	6.3	0.6	1.0
<b>ULTIMO LUNEDI'</b>																
CORR. DELLO SPORT-STADIO	100.0	1.0	13.2	5.0	0.4	3.3	23.8	3.2	4.6	0.5	7.1	9.6	6.2	12.0	1.6	8.6
LA GAZZETTA DELLO SPORT	100.0	1.0	16.5	4.3	0.2	4.0	27.5	7.0	3.1	0.4	6.8	7.6	6.6	8.5	2.3	4.0
TUTTOSPORT	100.0	1.0	14.5	4.8	0.0	2.0	29.9	11.6	2.7	0.0	7.7	5.7	5.8	5.4	2.8	6.2
<b>GIORNO MEDIO ESCL. LUNEDI'</b>																
CORR. DELLO SPORT-STADIO	100.0	1.6	14.9	5.5	0.1	1.9	24.1	3.7	3.9	1.0	4.1	8.2	8.2	12.4	2.1	8.5
LA GAZZETTA DELLO SPORT	100.0	1.4	18.3	4.5	0.0	3.7	24.7	9.2	4.8	0.8	4.3	7.6	7.4	7.0	1.8	4.6
TUTTOSPORT	100.0	0.5	17.2	4.4	0.0	1.7	20.0	12.5	1.0	0.2	12.1	4.4	8.7	8.4	4.2	4.7
<b>SUPPLEMENTI</b>																
D LA REPUBBLICA DELLE DONNE	100.0	4.7	19.0	4.0	0.1	11.3	26.2	3.2	2.1	0.2	7.3	4.6	7.2	7.9	0.3	1.9
DIARIO DELLA SETTIMANA	100.0	11.8	26.4	3.3	0.0	17.9	15.2	2.5	0.0	0.0	3.1	5.1	11.1	3.5	0.0	0.0
LA GAZZETTA SPORT MAGAZINE	100.0	2.5	15.5	5.6	0.0	3.9	29.7	9.7	2.3	0.3	6.1	6.9	6.1	7.7	0.4	3.4
IO DONNA	100.0	5.2	19.9	3.9	0.0	8.1	23.5	4.0	1.6	0.1	8.2	5.9	10.7	6.6	0.5	1.9
SETTE	100.0	5.8	17.9	3.2	0.1	8.4	19.5	3.2	1.2	0.0	13.4	6.5	11.9	7.0	0.8	1.2
SPECCHIO DELLA STAMPA	100.0	4.3	16.7	6.6	0.1	8.5	25.6	3.0	1.3	0.0	9.7	7.6	8.4	5.7	0.5	2.1
TV SETTE	100.0	4.3	16.2	4.0	0.2	6.9	21.5	3.0	1.1	0.2	12.5	7.9	10.8	7.9	0.9	2.5
IL VENERDI'	100.0	5.7	18.1	4.4	0.2	12.2	21.0	2.3	0.9	0.1	7.6	6.8	9.3	8.9	0.7	1.9

# Donne

Lettori in un giorno medio

Analisi secondo: ● ampiezza dei centri ● comuni ● presenza bambini e/o ragazzi

(valori assoluti x 1.000)

QUOTIDIANI	Totale	AMPIEZZA DEI CENTRI					COMUNI		PRESENZA BAMBINI E/O RAGAZZI						
		fino a 10000 abit.	da 10000 a 30000 abit.	da 30000 a 100000 abit.	da 100000 a 250000 abit.	oltre 250000 abit.	capoluoghi	non capoluoghi	Totale "sl"	da 0 a 2 anni	da 3 a 4 anni	da 5 a 7 anni	Totale fino 7 anni	da 8 a 13 anni	Totale "no"
<b>POPOLAZIONE</b>	<b>25510</b>	<b>8439</b>	<b>5435</b>	<b>5177</b>	<b>2186</b>	<b>4273</b>	<b>8020</b>	<b>17490</b>	<b>6911</b>	<b>1609</b>	<b>1258</b>	<b>2022</b>	<b>4050</b>	<b>4138</b>	<b>18599</b>
L'ADIGE	72	32	7	6	27	0	27	45	18	4	4	6	11	10	55
ALTO ADIGE	101	48	12	26	13	1	34	67	30	9	5	11	18	17	71
L'ARENA	124	45	34	0	0	45	45	79	24	8	6	10	19	14	100
AVVENIRE	112	40	27	10	11	23	38	74	24	3	4	9	14	17	88
IL CENTRO	92	33	17	30	12	0	33	59	24	5	3	7	11	18	68
CORRIERE UMBRIA/VT/SI/RI/AR	78	23	15	21	19	1	25	53	23	5	2	8	11	15	55
CORRIERE DELLA SERA	1289	278	223	219	143	425	626	663	299	64	43	80	162	183	990
CORR. DELLO SPORT-STADIO	205	39	35	39	24	68	99	106	66	13	9	20	32	43	139
L'ECO DI BERGAMO	139	96	20	0	23	0	24	116	44	8	8	9	23	27	95
LA GAZZETTA DELLO SPORT	418	151	83	76	52	56	130	288	135	24	14	41	69	86	283
LA GAZZ. DEL MEZZOGIORNO	166	15	43	58	15	34	59	106	57	16	10	11	31	36	109
GAZZETTA DEL SUD	149	43	19	35	52	0	66	83	51	10	6	18	28	32	98
GAZZETTA DI MANTOVA	103	66	21	15	0	0	16	87	19	5	2	6	12	10	83
GAZZETTA DI PARMA	75	25	9	0	40	0	40	34	14	3	0	8	9	9	60
GAZZETTA DI REGGIO	35	11	8	0	16	0	16	19	6	0	1	2	3	3	29
IL GAZZETTINO	326	108	83	48	26	62	124	202	84	14	16	28	49	52	242
IL GIORNALE	420	98	75	80	50	118	192	228	99	20	12	32	51	66	320
GIORNALE DI BRESCIA	143	66	37	1	39	0	39	104	30	8	3	8	14	18	114
GIORNALE DI SICILIA	140	17	20	30	3	70	81	58	58	7	8	17	28	44	82
IL GIORNALE DI VICENZA	115	57	27	10	21	0	21	95	32	7	4	6	17	21	83
IL GIORNO	189	62	42	40	9	37	53	137	46	10	8	11	25	27	144
ITALIA OGGI	59	24	12	6	7	11	20	39	18	2	4	5	10	12	41
LIBERTA'	70	31	8	0	29	1	30	40	9	1	1	2	4	6	61
IL MANIFESTO	81	7	19	17	8	29	42	39	27	7	8	5	16	15	54
IL MATTINO	295	49	48	85	23	90	118	177	100	20	23	32	62	60	195
IL MATTINO DI PADOVA	85	34	25	1	25	0	25	59	20	2	4	3	8	15	65
IL MESSAGGERO	547	68	46	67	21	345	386	161	139	30	25	41	80	85	407
MESSAGGERO VENETO	119	71	18	30	0	1	31	89	25	4	2	8	12	16	95
LA NAZIONE	443	94	102	115	58	75	184	259	118	28	12	39	70	66	325
LA NUOVA FERRARA	25	6	10	0	9	0	9	16	5	1	0	1	2	3	20
NUOVA GAZZETTA DI MODENA	40	2	14	9	15	0	15	25	9	1	4	2	6	4	31
LA NUOVA SARDEGNA	154	54	29	38	32	0	48	106	48	17	10	15	34	26	105
LA NUOVA VENEZIA	31	3	9	3	0	16	16	15	8	1	1	1	3	5	23
IL PICCOLO	97	16	10	10	61	0	72	25	14	4	4	3	8	7	83
LA PROVINCIA(CO)	87	59	6	21	0	0	18	69	25	4	6	6	12	18	61
LA PROVINCIA (CR)	60	34	0	26	0	0	23	37	13	3	5	5	10	6	46
LA PROVINCIA PAVESE	62	38	3	20	0	1	12	50	10	3	0	2	5	5	53
QUOTIDIANO(LE/BR/TA)	58	11	19	14	13	0	22	36	21	3	2	7	10	16	37
LA REPUBBLICA	1213	225	192	215	129	453	656	558	370	91	59	105	210	214	843
IL RESTO DEL CARLINO	454	102	88	68	126	70	212	243	104	24	16	35	65	61	350
IL SECOLO XIX	298	59	50	15	17	156	187	111	74	22	7	14	39	45	223
LA SICILIA	107	13	31	19	11	33	53	55	46	6	9	13	21	33	62
IL SOLE 24 ORE	512	156	86	91	64	116	208	304	172	43	27	57	105	92	340
LA STAMPA	762	243	122	156	33	207	311	451	184	37	26	45	94	112	578
IL TEMPO	162	34	16	39	9	65	91	71	40	10	7	11	23	24	122
IL TIRRENO	271	48	61	110	50	2	100	172	74	10	12	18	38	45	197
LA TRIBUNA DI TREVISO	47	20	18	7	1	0	7	39	13	1	3	6	8	6	34
TUTTOSPORT	108	40	20	21	5	20	31	77	31	5	3	4	11	23	77
L'UNIONE SARDA	149	55	28	32	32	0	43	106	43	11	6	12	24	31	105
L'UNITA'	239	62	54	40	24	59	95	145	60	12	8	21	33	36	179
<b>ULTIMO LUNEDI'</b>															
CORR. DELLO SPORT-STADIO	403	78	72	73	45	135	192	211	120	20	16	35	59	80	283
LA GAZZETTA DELLO SPORT	820	296	159	156	92	117	262	558	275	41	38	77	135	177	545
TUTTOSPORT	204	63	43	46	15	36	64	140	61	10	6	14	28	39	144
<b>GIORNO MEDIO ESCL. LUNEDI'</b>															
CORR. DELLO SPORT-STADIO	172	32	28	33	20	57	83	88	57	12	7	17	28	37	115
LA GAZZETTA DELLO SPORT	350	127	71	63	45	45	107	243	111	22	10	34	57	70	239
TUTTOSPORT	92	37	16	17	4	18	25	66	26	4	3	3	9	21	65
<b>SUPPLEMENTI</b>															
D LA REPUBBLICA DELLE DONNE	959	178	157	185	101	337	491	468	283	66	43	91	166	155	676
DIARIO DELLA SETTIMANA	61	22	8	9	5	17	27	34	27	6	3	14	19	13	34
LA GAZZETTA SPORT MAGAZINE	285	108	47	53	31	46	90	195	77	14	7	24	38	47	208
IO DONNA	1260	283	222	227	159	369	585	674	335	61	48	96	184	202	925
SETTE	1116	234	165	195	139	384	563	553	267	64	35	74	144	166	849
SPECCHIO DELLA STAMPA	646	174	113	133	63	163	270	376	180	31	19	42	79	120	466
TV SETTE	1196	259	175	221	143	397	585	611	294	66	43	83	164	175	902
IL VENERDI'	1599	301	235	301	182	580	870	730	477	123	74	141	286	273	1123

Lettori in un giorno medio

Analisi secondo: ● **ampiezza dei centri** ● **comuni** ● **presenza bambini e/o ragazzi** (percentuali di composizione)

QUOTIDIANI		Totale	AMPIEZZA DEI CENTRI					COMUNI		PRESENZA BAMBINI E/O RAGAZZI						
			fino a 10000 abit.	da 10000 a 30000 abit.	da 30000 a 100000 abit.	da 100000 a 250000 abit.	oltre 250000 abit.	capo-luoghi	non capo-luoghi	Totale "si"	da 0 a 2 anni	da 3 a 4 anni	da 5 a 7 anni	Totale fino 7 anni	da 8 a 13 anni	Totale "no"
<b>POPOLAZIONE</b>		<b>100.0</b>	<b>33.1</b>	<b>21.3</b>	<b>20.3</b>	<b>8.6</b>	<b>16.7</b>	<b>31.4</b>	<b>68.6</b>	<b>27.1</b>	<b>6.3</b>	<b>4.9</b>	<b>7.9</b>	<b>15.9</b>	<b>16.2</b>	<b>72.9</b>
L'ADIGE	100.0	44.8	10.3	7.9	37.0	0.0	37.2	62.8	24.3	5.8	6.0	7.7	15.9	14.3	75.7	
ALTO ADIGE	100.0	47.6	12.3	26.0	13.2	1.0	33.3	66.7	30.0	8.7	4.8	10.6	17.7	16.9	70.0	
L'ARENA	100.0	36.1	27.3	0.2	0.1	36.3	36.5	63.5	19.0	6.6	4.6	8.2	15.3	11.1	81.0	
AVVENIRE	100.0	36.0	24.2	9.3	9.7	20.8	33.9	66.1	21.3	3.0	3.8	8.0	12.3	14.8	78.7	
IL CENTRO	100.0	36.0	18.2	32.5	13.3	0.0	36.1	63.9	26.4	5.9	3.1	7.2	12.3	19.6	73.6	
CORRIERE UMBRIA/VT/SI/RI/AR	100.0	28.9	18.6	26.6	24.3	1.6	32.0	68.0	29.6	6.3	2.6	9.6	14.5	18.6	70.4	
CORRIERE DELLA SERA	100.0	21.5	17.3	17.0	11.1	33.0	48.6	51.4	23.2	5.0	3.3	6.2	12.6	14.2	76.8	
CORR. DELLO SPORT-STADIO	100.0	18.8	16.9	19.1	11.7	33.4	48.3	51.7	32.1	6.5	4.2	9.5	15.8	20.9	67.9	
L'ECO DI BERGAMO	100.0	68.7	14.4	0.0	16.8	0.1	16.9	83.1	31.7	6.0	5.6	6.7	16.4	19.6	68.3	
LA GAZZETTA DELLO SPORT	100.0	36.1	20.0	18.3	12.4	13.3	31.0	69.0	32.3	5.9	3.3	9.7	16.4	20.5	67.7	
LA GAZZ. DEL MEZZOGIORNO	100.0	8.8	26.2	35.1	9.2	20.7	35.8	64.2	34.2	9.7	6.3	6.9	18.9	21.6	65.8	
GAZZETTA DEL SUD	100.0	29.0	12.6	23.3	35.1	0.0	44.6	55.4	34.3	7.0	3.8	12.3	18.6	21.4	65.7	
GAZZETTA DI MANTOVA	100.0	64.7	20.1	14.7	0.1	0.4	15.2	84.8	18.9	4.6	1.7	6.3	11.9	9.4	81.1	
GAZZETTA DI PARMA	100.0	33.0	12.6	0.5	53.9	0.0	53.9	46.1	19.4	3.7	0.6	10.1	12.1	12.0	80.6	
GAZZETTA DI REGGIO	100.0	31.8	21.4	1.3	45.0	0.5	45.5	54.5	17.3	0.2	1.5	7.0	8.7	9.9	82.7	
IL GAZZETTINO	100.0	33.0	25.3	14.9	7.8	19.0	38.1	61.9	25.7	4.4	4.8	8.6	14.9	15.9	74.3	
IL GIORNALE	100.0	23.3	17.7	19.1	11.8	28.1	45.7	54.3	23.6	4.8	3.0	7.7	12.2	15.8	76.4	
GIORNALE DI BRESCIA	100.0	46.2	26.0	0.4	27.3	0.1	27.4	72.6	20.8	5.7	2.4	5.7	10.1	12.3	79.2	
GIORNALE DI SICILIA	100.0	12.2	14.1	21.5	2.0	50.1	58.3	41.7	41.5	5.1	6.0	12.4	20.0	31.5	58.5	
IL GIORNALE DI VICENZA	100.0	49.6	23.8	8.7	17.9	0.0	17.9	82.1	27.8	6.4	3.4	5.3	14.5	18.2	72.2	
IL GIORNO	100.0	32.8	22.0	21.2	4.6	19.4	27.9	72.1	24.2	5.1	4.4	5.7	13.0	14.1	75.8	
ITALIA OGGI	100.0	39.8	19.7	10.3	11.1	19.1	34.3	65.7	30.0	2.7	6.8	8.3	17.1	20.2	70.0	
LIBERTÀ	100.0	45.2	12.0	0.0	42.0	0.8	42.8	57.2	12.3	1.7	1.9	2.2	5.2	8.8	87.7	
IL MANIFESTO	100.0	8.9	23.8	21.0	10.0	36.2	51.7	48.3	33.0	8.0	9.5	6.4	19.6	18.6	67.0	
IL MATTINO	100.0	16.6	16.4	28.9	7.7	30.4	39.9	60.1	34.0	6.9	7.8	11.0	21.1	20.3	66.0	
IL MATTINO DI PADOVA	100.0	40.3	29.1	0.8	29.8	0.0	29.9	70.1	23.6	2.9	4.3	3.1	9.7	17.6	76.4	
IL MESSAGGERO	100.0	12.4	8.4	12.3	3.8	63.1	70.6	29.4	25.5	5.4	4.7	7.5	14.7	15.5	74.5	
MESSAGGERO VENETO	100.0	59.2	15.2	24.8	0.2	0.5	25.6	74.4	20.7	3.0	2.1	6.5	10.2	13.5	79.3	
LA NAZIONE	100.0	21.2	23.0	26.0	13.0	16.9	41.6	58.4	26.6	6.2	2.7	8.9	15.8	15.0	73.4	
LA NUOVA FERRARA	100.0	25.6	39.3	0.0	35.0	0.0	35.0	65.0	21.9	4.2	1.4	3.4	8.9	13.0	78.1	
NUOVA GAZZETTA DI MODENA	100.0	5.0	35.9	21.2	37.9	0.0	37.9	62.1	22.4	3.0	10.6	5.0	14.0	9.0	77.6	
LA NUOVA SARDEGNA	100.0	35.4	18.7	24.9	21.0	0.0	31.1	68.9	31.4	10.9	6.3	9.5	22.0	17.2	68.6	
LA NUOVA VENEZIA	100.0	8.7	29.9	10.5	0.0	51.0	51.9	48.1	25.8	2.8	3.7	4.2	10.2	15.6	74.2	
IL PICCOLO	100.0	16.3	9.9	10.6	62.9	0.3	73.8	26.2	14.8	3.9	4.0	3.5	8.4	7.2	85.2	
LA PROVINCIA(CO)	100.0	68.5	6.9	24.3	0.0	0.3	20.5	79.5	29.3	4.5	6.5	7.4	14.3	20.5	70.7	
LA PROVINCIA (CR)	100.0	56.3	0.0	43.0	0.0	0.7	38.3	61.7	22.5	4.2	8.4	8.3	17.1	10.3	77.5	
LA PROVINCIA PAVESE	100.0	61.2	5.0	32.5	0.0	1.3	19.4	80.6	15.6	5.6	0.6	3.1	8.6	7.9	84.4	
QUOTIDIANO(LE/BR/TA)	100.0	18.9	33.6	23.9	23.3	0.2	38.4	61.6	36.9	4.9	2.9	12.3	17.4	26.8	63.1	
LA REPUBBLICA	100.0	18.5	15.8	17.7	10.6	37.3	54.0	46.0	30.5	7.5	4.8	8.7	17.3	17.7	69.5	
IL RESTO DEL CARLINO	100.0	22.4	19.3	15.1	27.8	15.5	46.6	53.4	22.9	5.2	3.4	7.7	14.2	13.4	77.1	
IL SECOLO XIX	100.0	19.9	16.9	5.0	5.7	52.5	62.7	37.3	24.9	7.4	2.4	4.8	13.1	15.1	75.1	
LA SICILIA	100.0	12.2	28.5	17.6	10.6	31.1	49.0	51.0	42.6	5.3	8.1	12.6	19.1	31.2	57.4	
IL SOLE 24 ORE	100.0	30.5	16.8	17.8	12.4	22.6	40.7	59.3	33.7	8.3	5.3	11.2	20.5	17.9	66.3	
LA STAMPA	100.0	31.8	16.0	20.5	4.4	27.2	40.8	59.2	24.1	4.8	3.4	5.9	12.3	14.8	75.9	
IL TEMPO	100.0	21.0	9.7	23.9	5.4	40.1	56.0	44.0	25.0	6.2	4.5	6.6	14.4	14.7	75.0	
IL TIRRENO	100.0	17.5	22.6	40.7	18.5	0.7	36.7	63.3	27.4	3.8	4.3	6.6	13.9	16.5	72.6	
LA TRIBUNA DI TREVISO	100.0	43.9	39.2	15.1	1.4	0.5	15.9	84.1	26.8	1.5	6.6	12.1	17.7	13.9	73.2	
TUTTOSPORT	100.0	37.5	18.9	19.7	5.0	18.9	28.6	71.4	29.1	4.6	3.1	4.1	10.5	21.8	70.9	
L'UNIONE SARDA	100.0	37.2	18.9	21.8	21.7	0.3	28.7	71.3	29.1	7.7	4.2	8.3	16.0	20.6	70.9	
L'UNITÀ	100.0	26.0	22.6	16.6	10.1	24.8	39.5	60.5	25.2	5.0	3.2	8.8	13.9	15.0	74.8	
<b>ULTIMO LUNEDI'</b>																
CORR. DELLO SPORT-STADIO	100.0	19.4	17.8	18.1	11.3	33.5	47.7	52.3	29.7	5.0	4.0	8.7	14.6	19.9	70.3	
LA GAZZETTA DELLO SPORT	100.0	36.1	19.4	19.0	11.2	14.3	32.0	68.0	33.6	5.0	4.6	9.4	16.5	21.6	66.4	
TUTTOSPORT	100.0	31.1	21.3	22.5	7.6	17.6	31.3	68.7	29.7	4.8	2.8	7.0	13.6	18.9	70.3	
<b>GIORNO MEDIO ESCL. LUNEDI'</b>																
CORR. DELLO SPORT-STADIO	100.0	18.6	16.6	19.5	11.9	33.4	48.5	51.5	33.1	7.2	4.2	9.9	16.3	21.3	66.9	
LA GAZZETTA DELLO SPORT	100.0	36.1	20.2	18.0	12.8	12.9	30.6	69.4	31.8	6.2	2.8	9.8	16.4	20.1	68.2	
TUTTOSPORT	100.0	39.9	18.0	18.6	4.1	19.5	27.7	72.3	28.8	4.5	3.2	3.0	9.4	22.8	71.2	
<b>SUPPLEMENTI</b>																
D LA REPUBBLICA DELLE DONNE	100.0	18.6	16.4	19.3	10.6	35.1	51.2	48.8	29.5	6.9	4.5	9.5	17.3	16.2	70.5	
DIARIO DELLA SETTIMANA	100.0	36.1	12.3	14.9	8.1	28.6	44.7	55.3	44.3	10.6	5.6	23.1	31.3	21.2	55.7	
LA GAZZETTA SPORT MAGAZINE	100.0	37.9	16.4	18.7	10.9	16.0	31.6	68.4	27.1	5.0	2.4	8.4	13.5	16.7	72.9	
IO DONNA	100.0	22.5	17.6	18.0	12.6	29.3	46.5	53.5	26.6	4.9	3.8	7.6	14.6	16.0	73.4	
SETTE	100.0	21.0	14.8	17.4	12.4	34.4	50.5	49.5	23.9	5.7	3.1	6.6	12.9	14.8	76.1	
SPECCHIO DELLA STAMPA	100.0	27.0	17.4	20.6	9.8	25.2	41.8	58.2	27.9	4.8	2.9	6.5	12.2	18.6	72.1	
TV SETTE	100.0	21.7	14.6	18.5	12.0	33.2	48.9	51.1	24.6	5.5	3.6	7.0	13.8	14.6	75.4	
IL VENERDI'	100.0	18.9	14.7	18.8	11.4	36.2	54.4	45.6	29.8	7.7	4.6	8.8	17.9	17.1	70.2	

# Donne

Lettori in un giorno medio  
Analisi secondo: ● regioni

(valori assoluti x 1.000)

QUOTIDIANI	Totale	REGIONI													
		Piemonte V.Aosta	Liguria	Lombardia	Trentino Alto Adige	Veneto	Friuli Venezia Giulia	Emilia Romagna	Toscana	Marche	Umbria	Lazio	Abruzzi Molise	Campania	Puglia
<b>POPOLAZIONE</b>	<b>25510</b>	<b>2034</b>	<b>799</b>	<b>4063</b>	<b>398</b>	<b>2002</b>	<b>561</b>	<b>1833</b>	<b>1639</b>	<b>652</b>	<b>375</b>	<b>2333</b>	<b>704</b>	<b>2389</b>	<b>1736</b>
L'ADIGE	72	0	0	0	71	1	0	1	0	0	0	0	0	0	0
ALTO ADIGE	101	1	0	0	99	1	0	0	0	0	0	0	0	0	0
L'ARENA	124	0	0	2	1	122	0	0	0	0	0	0	0	0	0
AVVENIRE	112	11	4	34	1	15	1	10	3	2	2	12	1	4	4
IL CENTRO	92	0	0	0	0	0	0	0	0	1	0	0	91	0	0
CORRIERE UMBRIA/VT/SI/RI/AR	78	0	0	0	0	0	0	0	6	0	61	12	0	0	0
CORRIERE DELLA SERA	1289	46	28	706	14	75	18	69	42	22	8	128	8	24	29
CORR. DELLO SPORT-STADIO	205	4	2	14	0	3	0	20	7	5	5	67	5	26	14
L'ECO DI BERGAMO	139	0	0	139	0	0	0	0	0	0	0	0	0	0	0
LA GAZZETTA DELLO SPORT	418	15	16	121	8	59	11	34	39	8	10	22	6	19	18
LA GAZZ. DEL MEZZOGIORNO	166	0	0	1	0	0	0	0	0	0	1	0	0	0	151
GAZZETTA DEL SUD	149	0	0	0	0	0	0	0	0	0	0	0	0	1	0
GAZZETTA DI MANTOVA	103	0	0	102	0	0	0	0	0	0	0	0	0	0	0
GAZZETTA DI PARMA	75	0	0	4	0	0	0	70	1	0	0	0	0	0	0
GAZZETTA DI REGGIO	35	0	0	0	0	0	0	35	0	0	0	0	0	0	0
IL GAZZETTINO	326	1	0	0	0	271	52	1	0	0	0	1	0	0	0
IL GIORNALE	420	25	20	150	2	36	14	47	26	8	7	39	4	7	5
GIORNALE DI BRESCIA	143	0	0	143	0	0	0	0	0	0	0	0	0	0	0
GIORNALE DI SICILIA	140	0	0	0	0	0	0	0	0	0	0	0	0	0	0
IL GIORNALE DI VICENZA	115	0	0	1	0	114	0	0	0	0	0	0	0	0	0
IL GIORNO	189	2	0	171	1	2	3	3	0	0	0	2	1	2	0
ITALIA OGGI	59	5	2	6	0	3	1	5	4	1	2	10	4	4	2
LIBERTA'	70	0	0	2	0	0	0	68	0	0	0	0	0	0	0
IL MANIFESTO	81	8	1	18	0	4	2	3	5	0	2	18	4	7	4
IL MATTINO	295	0	0	1	0	3	0	0	2	0	0	1	2	282	3
IL MATTINO DI PADOVA	85	0	0	1	0	83	0	0	0	0	0	0	0	0	0
IL MESSAGGERO	547	4	1	1	0	2	1	3	1	12	21	450	36	6	1
MESSAGGERO VENETO	119	0	0	0	0	0	119	0	0	0	0	1	0	0	0
LA NAZIONE	443	0	45	0	0	0	0	1	352	0	41	3	0	0	0
LA NUOVA FERRARA	25	0	0	0	0	0	0	25	0	0	0	0	0	0	0
NUOVA GAZZETTA DI MODENA	40	0	0	0	0	0	0	40	0	0	0	0	0	0	0
LA NUOVA SARDEGNA	154	0	0	0	0	0	0	1	0	0	0	0	0	0	0
LA NUOVA VENEZIA	31	0	0	0	0	30	0	0	0	0	0	0	0	0	0
IL PICCOLO	97	0	0	0	0	0	96	0	1	0	0	0	0	0	0
LA PROVINCIA(CO)	87	0	0	87	0	0	0	0	0	0	0	0	0	0	0
LA PROVINCIA (CR)	60	0	0	59	0	0	0	1	0	0	0	0	0	0	0
LA PROVINCIA PAVESE	62	0	0	62	0	0	0	0	0	0	0	0	0	0	0
QUOTIDIANO(LE/BR/TA)	58	0	0	0	0	0	0	0	0	0	0	0	0	0	58
LA REPUBBLICA	1213	40	61	152	15	64	23	119	144	38	18	252	31	112	36
IL RESTO DEL CARLINO	454	0	0	2	0	8	0	367	1	75	0	1	0	0	0
IL SECOLO XIX	298	7	288	1	0	0	0	0	0	0	0	1	0	0	0
LA SICILIA	107	0	0	0	0	0	0	0	0	0	0	0	0	0	0
IL SOLE 24 ORE	512	44	16	124	9	44	9	39	39	14	11	58	15	36	17
LA STAMPA	762	609	44	15	3	3	3	27	10	5	2	18	2	6	6
IL TEMPO	162	1	0	0	0	1	1	0	1	0	1	112	35	5	1
IL TIRRENO	271	0	0	0	0	0	0	0	271	0	0	0	0	0	0
LA TRIBUNA DI TREVISO	47	0	0	0	0	46	0	0	0	0	0	0	0	0	0
TUTTOSPORT	108	25	7	20	1	8	1	5	14	1	1	7	1	8	3
L'UNIONE SARDA	149	0	0	1	0	0	0	0	0	0	0	0	0	0	0
L'UNITA'	239	6	11	35	1	13	9	56	28	6	4	37	5	6	6
<b>ULTIMO LUNEDI'</b>															
CORR. DELLO SPORT-STADIO	403	9	7	37	1	6	1	35	14	8	11	117	12	59	26
LA GAZZETTA DELLO SPORT	820	42	36	224	13	105	25	55	87	19	19	34	18	30	38
TUTTOSPORT	204	60	15	35	0	13	4	7	20	2	3	12	3	11	9
<b>GIORNO MEDIO ESCL. LUNEDI'</b>															
CORR. DELLO SPORT-STADIO	172	3	1	10	0	3	0	18	6	4	4	59	4	20	11
LA GAZZETTA DELLO SPORT	350	10	13	104	7	51	9	30	31	6	8	19	3	17	14
TUTTOSPORT	92	19	5	18	1	8	1	4	13	1	1	6	1	7	2
<b>SUPPLEMENTI</b>															
D LA REPUBBLICA DELLE DONNE	959	24	55	129	13	64	24	77	95	23	11	175	22	106	51
DIARIO DELLA SETTIMANA	61	0	2	15	0	6	0	6	3	1	1	11	8	0	1
LA GAZZETTA SPORT MAGAZINE	285	14	9	74	6	27	9	25	25	10	6	16	6	14	10
IO DONNA	1260	34	29	595	17	82	22	76	64	18	10	121	18	45	41
SETTE	1116	32	22	645	9	67	18	56	38	15	12	98	11	17	18
SPECCHIO DELLA STAMPA	646	250	36	44	7	26	10	44	22	14	11	41	10	23	34
TV SETTE	1196	29	23	645	9	71	18	61	45	11	12	116	11	39	33
IL VENERDI'	1599	61	84	187	13	113	34	145	144	45	23	322	40	154	56

Lettori in un giorno medio  
Analisi secondo: ● regioni

(percentuali di composizione)

QUOTIDIANI		Totale	REGIONI													
			Pie- monte V.Aosta	Liguria	Lombar- dia	Trentino Alto Adige	Veneto	Friuli Venezia Giulia	Emilia Roma- gna	Toscana	Marche	Umbria	Lazio	Abruzzi Molise	Campania	Puglia
<b>POPOLAZIONE</b>		100.0	8.0	3.1	15.9	1.6	7.8	2.2	7.2	6.4	2.6	1.5	9.1	2.8	9.4	6.8
L'ADIGE.....	100.0	0.0	0.0	0.1	98.1	0.9	0.2	0.7	0.0	0.0	0.0	0.0	0.0	0.0	0.0	0.0
ALTO ADIGE .....	100.0	0.7	0.0	0.1	98.3	1.0	0.0	0.0	0.0	0.0	0.0	0.0	0.0	0.0	0.0	0.0
L'ARENA.....	100.0	0.0	0.0	1.3	0.5	98.2	0.0	0.0	0.0	0.0	0.0	0.0	0.0	0.0	0.0	0.0
AVVENIRE .....	100.0	9.7	3.7	30.8	1.2	13.4	0.9	9.3	3.0	2.1	2.1	10.3	1.2	4.0	3.4	
IL CENTRO.....	100.0	0.0	0.0	0.0	0.0	0.0	0.0	0.0	0.0	7.2	0.0	77.1	14.8	0.0	0.2	
CORRIERE UMBRIA/VT/SI/RI/AR	100.0	0.0	0.0	0.6	0.0	0.0	0.0	0.0	7.2	0.0	0.0	0.0	0.0	0.0	0.0	
CORRIERE DELLA SERA.....	100.0	3.6	2.2	54.7	1.1	5.8	1.4	5.4	3.2	1.7	0.6	10.0	0.6	1.8	2.2	
CORR. DELLO SPORT-STADIO ..	100.0	1.9	1.0	6.6	0.2	1.5	0.2	10.0	3.6	2.3	2.5	33.0	2.6	12.6	6.6	
L'ECO DI BERGAMO .....	100.0	0.0	0.0	100.0	0.0	0.0	0.0	0.0	0.0	0.0	0.0	0.0	0.0	0.0	0.0	
LA GAZZETTA DELLO SPORT ...	100.0	3.6	3.8	29.1	1.8	14.1	2.6	8.1	9.3	1.8	2.4	5.2	1.3	4.4	4.3	
LA GAZZ. DEL MEZZOGIORNO ..	100.0	0.0	0.0	0.6	0.0	0.0	0.0	0.0	0.0	0.0	0.3	0.0	0.0	0.0	90.9	
GAZZETTA DEL SUD.....	100.0	0.0	0.0	0.2	0.0	0.0	0.0	0.0	0.0	0.0	0.0	0.0	0.0	0.0	0.0	
GAZZETTA DI MANTOVA.....	100.0	0.0	0.0	99.5	0.0	0.0	0.0	0.5	0.0	0.0	0.0	0.0	0.0	0.0	0.0	
GAZZETTA DI PARMA.....	100.0	0.0	0.0	5.4	0.0	0.0	0.0	93.8	0.7	0.0	0.0	0.0	0.0	0.0	0.0	
GAZZETTA DI REGGIO.....	100.0	0.0	0.0	0.2	0.0	0.0	0.0	99.8	0.0	0.0	0.0	0.0	0.0	0.0	0.0	
IL GAZZETTINO .....	100.0	0.2	0.0	0.0	0.0	83.1	16.0	0.4	0.0	0.0	0.0	0.2	0.0	0.0	0.0	
IL GIORNALE.....	100.0	6.0	4.9	35.7	0.5	8.6	3.4	11.1	6.2	2.0	1.6	9.4	1.0	1.8	1.2	
GIORNALE DI BRESCIA.....	100.0	0.0	0.0	99.7	0.0	0.0	0.0	0.0	0.0	0.0	0.0	0.0	0.0	0.3	0.0	
GIORNALE DI SICILIA.....	100.0	0.0	0.0	0.3	0.0	0.1	0.0	0.0	0.0	0.0	0.0	0.2	0.0	0.0	0.3	
IL GIORNALE DI VICENZA.....	100.0	0.0	0.0	0.7	0.0	99.3	0.0	0.0	0.0	0.0	0.0	0.0	0.0	0.0	0.0	
IL GIORNO.....	100.0	1.0	0.1	90.3	0.6	1.2	1.3	1.7	0.0	0.1	0.0	1.1	0.6	1.0	0.1	
ITALIA OGGI.....	100.0	9.2	3.2	9.8	0.2	5.5	1.5	9.0	6.1	2.3	3.3	16.5	6.9	6.8	3.4	
LIBERTA'.....	100.0	0.0	0.0	2.2	0.0	0.0	0.0	97.8	0.0	0.0	0.0	0.0	0.0	0.0	0.0	
IL MANIFESTO.....	100.0	10.1	1.2	21.7	0.3	4.9	2.4	4.2	6.1	0.0	2.4	22.3	5.5	8.4	4.9	
IL MATTINO.....	100.0	0.1	0.0	0.2	0.0	0.9	0.0	0.0	0.6	0.0	0.0	0.5	0.8	95.6	0.9	
IL MATTINO DI PADOVA.....	100.0	0.0	0.0	1.6	0.0	98.4	0.0	0.0	0.0	0.0	0.0	0.0	0.0	0.0	0.0	
IL MESSAGGERO.....	100.0	0.8	0.2	0.2	0.0	0.3	0.2	0.6	0.2	2.3	3.8	82.3	6.5	1.1	0.2	
MESSAGGERO VENETO.....	100.0	0.0	0.0	0.0	0.0	0.2	99.3	0.0	0.0	0.0	0.0	0.5	0.0	0.0	0.0	
LA NAZIONE.....	100.0	0.0	10.2	0.0	0.0	0.0	0.0	0.3	79.5	0.0	9.2	0.7	0.0	0.0	0.0	
LA NUOVA FERRARA.....	100.0	0.0	0.0	0.0	0.0	0.0	0.4	99.6	0.0	0.0	0.0	0.0	0.0	0.0	0.0	
NUOVA GAZZETTA DI MODENA.....	100.0	0.0	0.0	0.9	0.0	0.0	0.0	99.1	0.0	0.0	0.0	0.0	0.0	0.0	0.0	
LA NUOVA SARDEGNA.....	100.0	0.0	0.0	0.2	0.0	0.0	0.0	0.6	0.0	0.0	0.0	0.1	0.0	0.0	0.0	
LA NUOVA VENEZIA.....	100.0	0.0	0.0	0.0	0.0	98.7	1.3	0.0	0.0	0.0	0.0	0.0	0.0	0.0	0.0	
IL PICCOLO.....	100.0	0.3	0.0	0.3	0.0	0.0	98.9	0.0	0.6	0.0	0.0	0.0	0.0	0.0	0.0	
LA PROVINCIA(CO).....	100.0	0.0	0.0	100.0	0.0	0.0	0.0	0.0	0.0	0.0	0.0	0.0	0.0	0.0	0.0	
LA PROVINCIA (CR).....	100.0	0.0	0.0	98.2	0.0	0.0	0.0	1.8	0.0	0.0	0.0	0.0	0.0	0.0	0.0	
LA PROVINCIA PAVESE.....	100.0	0.6	0.0	99.4	0.0	0.0	0.0	0.0	0.0	0.0	0.0	0.0	0.0	0.5	99.5	
QUOTIDIANO(LE/BR/TA).....	100.0	0.0	0.0	0.0	0.0	0.0	0.0	0.0	0.0	0.0	0.0	0.0	0.0	0.0	0.0	
LA REPUBBLICA.....	100.0	3.3	5.0	12.6	1.2	5.3	1.9	9.8	11.9	3.1	1.5	20.8	2.5	9.2	3.0	
IL RESTO DEL CARLINO.....	100.0	0.0	0.0	0.4	0.0	1.8	0.0	80.7	0.2	16.6	0.0	0.2	0.0	0.1	0.0	
IL SECOLO XIX.....	100.0	2.4	96.6	0.4	0.0	0.0	0.0	0.1	0.0	0.0	0.0	0.4	0.0	0.0	0.0	
LA SICILIA.....	100.0	0.0	0.0	0.1	0.0	0.2	0.0	0.0	0.0	0.0	0.0	0.0	0.0	0.0	0.0	
IL SOLE 24 ORE.....	100.0	8.7	3.2	24.3	1.8	8.5	1.7	7.6	7.7	2.7	2.1	11.3	2.9	7.0	3.4	
LA STAMPA.....	100.0	80.0	5.8	2.0	0.4	0.4	0.4	3.5	1.4	0.6	0.3	69.4	21.4	3.2	0.8	
IL TEMPO.....	100.0	0.5	0.0	0.2	0.0	0.4	0.3	0.0	0.9	0.1	0.5	69.4	21.4	3.2	0.8	
IL TIRRENO.....	100.0	0.0	0.2	0.0	0.0	0.0	0.0	0.0	99.8	0.0	0.0	0.0	0.0	0.0	0.0	
LA TRIBUNA DI TREVISO.....	100.0	0.0	0.0	0.0	0.0	99.5	0.5	0.0	0.0	0.0	0.0	0.0	0.0	0.0	0.0	
TUTTOSPORT.....	100.0	23.1	6.3	18.7	0.5	7.9	1.1	4.5	12.8	1.1	1.1	6.3	1.2	7.3	2.7	
L'UNIONE SARDA.....	100.0	0.0	0.0	0.6	0.0	0.0	0.0	0.0	0.0	0.0	0.0	0.3	0.0	0.0	0.0	
L'UNITA'.....	100.0	2.3	4.7	14.5	0.3	5.6	4.0	23.2	11.6	2.3	1.7	15.5	2.0	2.4	2.5	
<b>ULTIMO LUNEDI'</b>																
CORR. DELLO SPORT-STADIO ..	100.0	2.3	1.8	9.1	0.2	1.4	0.3	8.6	3.5	2.0	2.7	29.1	3.0	14.6	6.4	
LA GAZZETTA DELLO SPORT ...	100.0	5.1	4.4	27.3	1.5	12.8	3.1	6.8	10.6	2.4	2.4	4.1	2.2	3.7	4.6	
TUTTOSPORT.....	100.0	29.2	7.5	17.1	0.0	6.3	2.2	3.4	9.6	1.0	1.5	5.7	1.5	5.4	4.4	
<b>GIORNO MEDIO ESCL. LUNEDI'</b>																
CORR. DELLO SPORT-STADIO ..	100.0	1.7	0.7	5.7	0.2	1.5	0.1	10.5	3.7	2.5	2.4	34.4	2.4	11.8	6.7	
LA GAZZETTA DELLO SPORT ...	100.0	2.9	3.6	29.8	1.9	14.6	2.5	8.7	8.8	1.6	2.4	5.6	1.0	4.8	4.1	
TUTTOSPORT.....	100.0	20.9	5.8	19.3	0.7	8.4	0.7	4.9	14.0	1.2	1.0	6.6	1.1	8.0	2.1	
<b>SUPPLEMENTI</b>																
D LA REPUBBLICA DELLE DONNE..	100.0	2.5	5.8	13.4	1.3	6.7	2.5	8.0	9.9	2.4	1.1	18.3	2.3	11.1	5.3	
DIARIO DELLA SETTIMANA.....	100.0	0.0	3.3	24.0	0.0	9.3	0.0	10.6	4.1	1.4	1.7	17.2	12.9	0.0	2.4	
LA GAZZETTA SPORT MAGAZINE ...	100.0	4.8	3.2	26.1	2.1	9.5	3.3	8.8	8.7	3.6	2.1	5.8	2.0	5.0	3.4	
IO DONNA.....	100.0	2.7	2.3	47.2	1.3	6.5	1.7	6.1	5.0	1.4	0.8	9.6	1.4	3.6	3.2	
SETTE.....	100.0	2.9	2.0	57.8	0.8	6.0	1.6	5.1	3.4	1.4	1.1	8.8	1.0	1.5	1.6	
SPECCHIO DELLA STAMPA.....	100.0	38.7	5.6	6.8	1.1	4.0	1.5	6.8	3.5	2.2	1.7	6.4	1.6	3.6	5.2	
TV SETTE.....	100.0	2.5	1.9	53.9	0.8	6.0	1.5	5.1	3.8	1.0	1.0	9.7	0.9	3.2	2.7	
IL VENERDI'.....	100.0	3.8	5.3	11.7	0.8	7.1	2.1	9.0	9.0	2.8	1.5	20.2	2.5	9.6	3.5	

# Donne

Lettori in un giorno medio

Analisi secondo: ● regioni ● area geografica

(valori assoluti x 1.000)

## QUOTIDIANI

	Totale	REGIONI				AREA GEOGRAFICA				
		Basilicata	Calabria	Sicilia	Sardegna	Nord Ovest	Nord Est	Centro	Sud	Isole
<b>POPOLAZIONE</b>	<b>25510</b>	<b>259</b>	<b>868</b>	<b>2152</b>	<b>713</b>	<b>6896</b>	<b>4794</b>	<b>4999</b>	<b>5955</b>	<b>2865</b>
L'ADIGE .....	72	0	0	0	0	0	72	0	0	0
ALTO ADIGE .....	101	0	0	0	0	1	100	0	0	0
L'ARENA .....	124	0	0	0	0	2	122	0	0	0
AVVENIRE .....	112	0	0	3	2	49	28	20	10	5
IL CENTRO .....	92	0	0	0	0	0	0	1	91	0
CORRIERE UMBRIA/VT/SI/RI/AR	78	0	0	0	0	0	0	78	0	0
CORRIERE DELLA SERA	1289	6	17	28	21	780	176	200	83	49
CORR. DELLO SPORT-STADIO ..	205	2	10	9	10	20	24	85	57	19
L'ECO DI BERGAMO .....	139	0	0	0	0	139	0	0	0	0
LA GAZZETTA DELLO SPORT ...	418	1	11	15	7	152	111	78	54	22
LA GAZZ. DEL MEZZOGIORNO ..	166	13	1	0	0	1	0	1	164	0
GAZZETTA DEL SUD .....	149	1	100	47	0	0	0	0	102	47
GAZZETTA DI MANTOVA .....	103	0	0	0	0	102	0	0	0	0
GAZZETTA DI PARMA .....	75	0	0	0	0	4	70	1	0	0
GAZZETTA DI REGGIO .....	35	0	0	0	0	0	35	0	0	0
IL GAZZETTINO .....	326	0	0	0	0	1	325	1	0	0
IL GIORNALE .....	420	2	5	10	11	195	99	80	24	21
GIORNALE DI BRESCIA .....	143	0	0	0	0	143	0	0	0	0
GIORNALE DI SICILIA .....	140	0	0	138	0	0	0	0	0	139
IL GIORNALE DI VICENZA .....	115	0	0	0	0	1	114	0	0	0
IL GIORNO .....	189	0	0	1	0	173	9	2	4	1
ITALIA OGGI .....	59	1	2	6	0	13	10	17	13	6
LIBERTA' .....	70	0	0	0	0	2	68	0	0	0
IL MANIFESTO .....	81	0	2	2	1	27	10	25	17	3
IL MATTINO .....	295	1	1	0	0	1	3	3	288	0
IL MATTINO DI PADOVA .....	85	0	0	0	0	1	83	0	0	0
IL MESSAGGERO .....	547	1	2	1	3	6	6	484	46	4
MESSAGGERO VENETO .....	119	0	0	0	0	0	119	1	0	0
LA NAZIONE .....	443	0	0	0	0	46	1	396	0	0
LA NUOVA FERRARA .....	25	0	0	0	0	0	25	0	0	0
NUOVA GAZZETTA DI MODENA ..	40	0	0	0	0	0	40	0	0	0
LA NUOVA SARDEGNA .....	154	0	0	0	152	0	1	0	0	152
LA NUOVA VENEZIA .....	31	0	0	0	0	0	31	0	0	0
IL PICCOLO .....	97	0	0	0	0	0	96	1	0	0
LA PROVINCIA(CO) .....	87	0	0	0	0	87	0	0	0	0
LA PROVINCIA (CR) .....	60	0	0	0	0	59	1	0	0	0
LA PROVINCIA PAVESE .....	62	0	0	0	0	62	0	0	0	0
QUOTIDIANO(LE/BR/TA) .....	58	0	0	0	0	0	0	0	58	0
LA REPUBBLICA .....	1213	9	30	45	24	253	221	452	217	70
IL RESTO DEL CARLINO .....	454	0	0	0	0	2	375	77	0	0
IL SECOLO XIX .....	298	0	0	0	0	298	0	1	0	0
LA SICILIA .....	107	0	0	107	0	0	0	0	0	107
IL SOLE 24 ORE .....	512	2	9	18	8	185	100	122	78	27
LA STAMPA .....	762	0	3	4	3	668	35	35	17	7
IL TEMPO .....	162	0	1	1	1	1	1	115	43	2
IL TIRRENO .....	271	0	0	0	0	1	0	271	0	0
LA TRIBUNA DI TREVISO .....	47	0	0	0	0	0	47	0	0	0
TUTTOSPORT .....	108	0	0	4	1	52	15	23	12	5
L'UNIONE SARDA .....	149	0	0	0	147	1	0	0	0	147
L'UNITA' .....	239	2	4	8	3	52	79	75	23	12
<b>ULTIMO LUNEDI'</b>										
CORR. DELLO SPORT-STADIO ..	403	4	19	23	14	53	42	150	120	38
LA GAZZETTA DELLO SPORT ...	820	1	21	37	15	303	199	159	108	52
TUTTOSPORT .....	204	0	1	6	4	110	24	36	24	10
<b>GIORNO MEDIO ESCL. LUNEDI'</b>										
CORR. DELLO SPORT-STADIO ..	172	2	9	6	10	14	21	74	47	16
LA GAZZETTA DELLO SPORT ...	350	1	10	11	6	127	97	64	45	17
TUTTOSPORT .....	92	0	0	4	1	42	13	21	11	5
<b>SUPPLEMENTI</b>										
D LA REPUBBLICA DELLE DONNE ..	959	6	22	40	23	208	177	304	207	63
DIARIO DELLA SETTIMANA .....	61	0	2	6	0	17	12	15	11	6
LA GAZZETTA SPORT MAGAZINE ..	285	0	5	18	11	97	67	57	34	29
IO DONNA .....	1260	6	13	43	26	658	197	212	123	70
SETTE .....	1116	5	12	17	24	699	150	163	63	41
SPECCHIO DELLA STAMPA .....	646	5	12	43	13	330	87	89	85	56
TV SETTE .....	1196	6	21	23	21	697	160	185	110	44
IL VENERDI' .....	1599	5	46	79	48	333	305	535	301	127

Lettori in un giorno medio

Analisi secondo: ● regioni ● area geografica

(percentuali di composizione)

QUOTIDIANI	Totale	REGIONI				AREA GEOGRAFICA				
		Basi- licata	Calabria	Sicilia	Sar- degna	Nord Ovest	Nord Est	Centro	Sud	Isole
<b>POPOLAZIONE</b>	<b>100.0</b>	<b>1.0</b>	<b>3.4</b>	<b>8.4</b>	<b>2.8</b>	<b>27.0</b>	<b>18.8</b>	<b>19.6</b>	<b>23.3</b>	<b>11.2</b>
L'ADIGE .....	100.0	0.0	0.0	0.0	0.0	0.1	99.9	0.0	0.0	0.0
ALTO ADIGE .....	100.0	0.0	0.0	0.0	0.0	0.7	99.3	0.0	0.0	0.0
L'ARENA .....	100.0	0.0	0.0	0.0	0.0	1.3	98.7	0.0	0.0	0.0
AVVENIRE .....	100.0	0.1	0.3	2.8	1.7	44.2	24.8	17.6	8.9	4.5
IL CENTRO .....	100.0	0.0	0.0	0.0	0.0	0.0	0.0	1.0	99.0	0.0
CORRIERE UMBRIA/VT/SI/RI/AR .....	100.0	0.0	0.0	0.0	0.0	0.6	0.0	99.2	0.2	0.0
CORRIERE DELLA SERA .....	100.0	0.4	1.3	2.2	1.6	60.5	13.7	15.5	6.4	3.8
CORR. DELLO SPORT-STADIO .....	100.0	1.0	5.1	4.3	5.0	9.5	11.8	41.4	27.9	9.3
L'ECO DI BERGAMO .....	100.0	0.0	0.0	0.0	0.0	100.0	0.0	0.0	0.0	0.0
LA GAZZETTA DELLO SPORT .....	100.0	0.3	2.7	3.6	1.7	36.4	26.7	18.6	13.0	5.3
LA GAZZ. DEL MEZZOGIORNO .....	100.0	7.6	0.6	0.0	0.0	0.6	0.0	0.3	99.0	0.0
GAZZETTA DEL SUD .....	100.0	0.5	67.4	31.4	0.0	0.2	0.0	0.0	68.3	31.4
GAZZETTA DI MANTOVA .....	100.0	0.0	0.0	0.0	0.0	99.5	0.5	0.0	0.0	0.0
GAZZETTA DI PARMA .....	100.0	0.0	0.0	0.0	0.0	5.4	93.8	0.7	0.0	0.0
GAZZETTA DI REGGIO .....	100.0	0.0	0.0	0.0	0.0	0.2	99.8	0.0	0.0	0.0
IL GAZZETTINO .....	100.0	0.0	0.0	0.0	0.0	0.2	99.6	0.2	0.0	0.0
IL GIORNALE .....	100.0	0.5	1.3	2.3	2.6	46.5	23.6	19.2	5.7	5.0
GIORNALE DI BRESCIA .....	100.0	0.0	0.0	0.1	0.0	99.7	0.0	0.0	0.3	0.1
GIORNALE DI SICILIA .....	100.0	0.0	0.0	99.0	0.2	0.3	0.1	0.2	0.3	99.2
IL GIORNALE DI VICENZA .....	100.0	0.0	0.0	0.0	0.0	0.7	99.3	0.0	0.0	0.0
IL GIORNO .....	100.0	0.1	0.2	0.3	0.0	91.5	4.8	1.2	2.1	0.3
ITALIA OGGI .....	100.0	1.4	3.9	10.8	0.0	22.3	16.2	28.2	22.4	10.8
LIBERTA' .....	100.0	0.0	0.0	0.0	0.0	2.2	97.8	0.0	0.0	0.0
IL MANIFESTO .....	100.0	0.1	2.0	2.4	1.2	32.9	11.8	30.8	20.8	3.6
IL MATTINO .....	100.0	0.2	0.2	0.0	0.0	0.3	0.9	1.1	97.7	0.0
IL MATTINO DI PADOVA .....	100.0	0.0	0.0	0.0	0.0	1.6	98.4	0.0	0.0	0.0
IL MESSAGGERO .....	100.0	0.2	0.4	0.2	0.5	1.2	1.1	88.5	8.4	0.7
MESSAGGERO VENETO .....	100.0	0.0	0.0	0.0	0.0	0.0	99.5	0.5	0.0	0.0
LA NAZIONE .....	100.0	0.0	0.0	0.0	0.0	10.3	0.3	89.4	0.0	0.0
LA NUOVA FERRARA .....	100.0	0.0	0.0	0.0	0.0	0.0	100.0	0.0	0.0	0.0
NUOVA GAZZETTA DI MODENA .....	100.0	0.0	0.0	0.0	0.0	0.9	99.1	0.0	0.0	0.0
LA NUOVA SARDEGNA .....	100.0	0.0	0.0	0.0	99.1	0.2	0.6	0.1	0.0	99.1
LA NUOVA VENEZIA .....	100.0	0.0	0.0	0.0	0.0	0.0	100.0	0.0	0.0	0.0
IL PICCOLO .....	100.0	0.0	0.0	0.0	0.0	0.5	98.9	0.6	0.0	0.0
LA PROVINCIA(CO) .....	100.0	0.0	0.0	0.0	0.0	100.0	0.0	0.0	0.0	0.0
LA PROVINCIA (CR) .....	100.0	0.0	0.0	0.0	0.0	98.2	1.8	0.0	0.0	0.0
LA PROVINCIA PAVESE .....	100.0	0.0	0.0	0.0	0.0	100.0	0.0	0.0	0.0	0.0
QUOTIDIANO(LE/BR/TA) .....	100.0	0.0	0.0	0.0	0.0	0.0	0.0	0.0	100.0	0.0
LA REPUBBLICA .....	100.0	0.7	2.5	3.7	2.0	20.9	18.2	37.3	17.9	5.7
IL RESTO DEL CARLINO .....	100.0	0.0	0.0	0.0	0.0	0.4	82.6	17.0	0.1	0.0
IL SECOLO XIX .....	100.0	0.0	0.0	0.0	0.0	99.5	0.1	0.4	0.0	0.0
LA SICILIA .....	100.0	0.0	0.0	99.7	0.0	0.1	0.2	0.0	0.0	99.7
IL SOLE 24 ORE .....	100.0	0.3	1.7	3.6	1.6	36.2	19.6	23.8	15.3	5.2
LA STAMPA .....	100.0	0.0	0.4	0.5	0.4	87.7	4.7	4.6	2.2	0.9
IL TEMPO .....	100.0	0.2	0.8	0.9	0.4	0.7	0.7	70.9	26.4	1.3
IL TIRRENO .....	100.0	0.0	0.0	0.0	0.0	0.2	0.0	99.8	0.0	0.0
LA TRIBUNA DI TREVISO .....	100.0	0.0	0.0	0.0	0.0	0.0	100.0	0.0	0.0	0.0
TUTTOSPORT .....	100.0	0.0	0.4	3.9	1.2	48.1	13.9	21.3	11.6	5.1
L'UNIONE SARDA .....	100.0	0.0	0.0	0.0	99.0	0.6	0.0	0.3	0.0	99.0
L'UNITA' .....	100.0	0.7	1.8	3.4	1.4	21.5	33.1	31.1	9.5	4.8
<b>ULTIMO LUNEDI'</b>										
CORR. DELLO SPORT-STADIO .....	100.0	1.0	4.8	5.7	3.6	13.2	10.5	37.2	29.8	9.3
LA GAZZETTA DELLO SPORT .....	100.0	0.1	2.5	4.5	1.8	36.9	24.2	19.4	13.1	6.3
TUTTOSPORT .....	100.0	0.0	0.3	3.1	1.9	53.7	11.9	17.7	11.6	5.0
<b>GIORNO MEDIO ESCL. LUNEDI'</b>										
CORR. DELLO SPORT-STADIO .....	100.0	1.0	5.3	3.7	5.6	8.1	12.3	43.1	27.2	9.3
LA GAZZETTA DELLO SPORT .....	100.0	0.3	2.8	3.3	1.6	36.3	27.6	18.3	12.9	4.9
TUTTOSPORT .....	100.0	0.0	0.4	4.2	0.9	46.0	14.7	22.7	11.5	5.1
<b>SUPPLEMENTI</b>										
D LA REPUBBLICA DELLE DONNE .....	100.0	0.6	2.2	4.1	2.4	21.7	18.5	31.7	21.5	6.5
DIARIO DELLA SETTIMANA .....	100.0	0.0	2.5	10.5	0.0	27.3	20.0	24.4	17.9	10.5
LA GAZZETTA SPORT MAGAZINE .....	100.0	0.0	1.6	6.4	3.8	34.0	23.6	20.1	12.1	10.2
IO DONNA .....	100.0	0.5	1.1	3.5	2.1	52.2	15.7	16.8	9.8	5.5
SETTE .....	100.0	0.4	1.0	1.6	2.1	62.6	13.5	14.6	5.7	3.7
SPECCHIO DELLA STAMPA .....	100.0	0.7	1.9	6.6	2.0	51.1	13.5	13.7	13.1	8.6
TV SETTE .....	100.0	0.5	1.8	2.0	1.7	58.3	13.4	15.4	9.2	3.7
IL VENERDI' .....	100.0	0.3	2.8	4.9	3.0	20.8	19.0	33.4	18.8	7.9

# Donne

Lettori in un giorno medio

Analisi secondo: ● numero componenti ● classe di reddito

(valori assoluti x 1.000)

QUOTIDIANI	Totale	NUMERO COMPONENTI					CLASSE DI REDDITO							
		1 componente	2 componenti	3 componenti	4 componenti	5 o più componenti	fino a 1.450 mila	1.450 1.850 mila	1.850 2.250 mila	2.250 2.650 mila	2.650 3.250 mila	3.250 4.250 mila	4.250 5.250 mila	oltre 5.250 mila
<b>POPOLAZIONE</b>	<b>25510</b>	<b>2361</b>	<b>5221</b>	<b>6144</b>	<b>7513</b>	<b>4270</b>	<b>3356</b>	<b>2953</b>	<b>2987</b>	<b>2736</b>	<b>3698</b>	<b>4273</b>	<b>3206</b>	<b>2299</b>
L'ADIGE.....	72	4	16	14	30	9	2	6	7	6	14	13	10	15
ALTO ADIGE.....	101	8	15	20	41	17	5	7	6	7	14	18	15	29
L'ARENA.....	124	13	25	29	34	23	10	10	7	9	30	29	19	9
AVVENIRE.....	112	9	28	22	24	30	8	10	4	7	15	18	33	17
IL CENTRO.....	92	5	9	16	36	27	6	3	6	8	15	27	24	2
CORRIERE UMBRIA/VT/SI/RI/AR	78	1	10	18	31	19	0	4	6	8	7	21	24	8
CORRIERE DELLA SERA.....	1289	102	229	357	431	170	45	52	78	92	175	273	277	296
CORR. DELLO SPORT-STADIO ..	205	2	17	42	87	56	12	16	23	26	43	40	26	19
L'ECO DI BERGAMO.....	139	13	19	47	39	22	10	13	14	15	28	29	18	12
LA GAZZETTA DELLO SPORT ..	418	5	44	119	165	86	16	21	41	39	72	95	78	54
LA GAZZ. DEL MEZZOGIORNO ..	166	4	22	36	65	39	7	9	26	19	25	39	18	22
GAZZETTA DEL SUD.....	149	4	17	23	61	43	12	25	16	12	26	37	14	7
GAZZETTA DI MANTOVA.....	103	7	20	36	21	20	3	6	8	5	21	33	19	9
GAZZETTA DI PARMA.....	75	7	11	19	29	9	3	1	9	6	12	11	18	13
GAZZETTA DI REGGIO.....	35	2	7	14	8	4	2	1	1	0	3	7	12	10
IL GAZZETTINO.....	326	17	59	82	125	42	11	15	23	24	66	68	70	50
IL GIORNALE.....	420	31	99	112	130	48	12	14	21	30	60	79	84	120
GIORNALE DI BRESCIA.....	143	18	19	36	51	19	19	8	13	14	23	29	22	14
GIORNALE DI SICILIA.....	140	3	23	22	46	45	17	16	15	17	24	16	22	14
IL GIORNALE DI VICENZA.....	115	6	19	40	28	22	3	2	7	11	15	25	24	28
IL GIORNO.....	189	15	39	52	66	18	10	12	13	20	31	46	27	30
ITALIA OGGI.....	59	3	15	13	15	13	0	0	2	5	8	17	14	13
LIBERTA'.....	70	6	15	28	16	5	3	5	7	5	7	16	8	19
IL MANIFESTO.....	81	6	11	31	24	9	2	5	6	8	8	27	14	12
IL MATTINO.....	295	6	30	48	120	90	13	20	50	31	45	59	48	28
IL MATTINO DI PADOVA.....	85	4	16	23	30	11	7	2	6	8	15	26	14	6
IL MESSAGGERO.....	547	34	91	146	193	83	18	40	50	57	94	112	94	82
MESSAGGERO VENETO.....	119	8	22	27	34	29	6	6	7	12	18	38	23	10
LA NAZIONE.....	443	13	80	136	135	79	3	24	30	38	49	91	104	104
LA NUOVA FERRARA.....	25	0	2	9	9	4	0	1	2	1	4	8	4	4
NUOVA GAZZETTA DI MODENA.....	40	1	5	11	12	11	0	1	2	5	7	3	8	15
LA NUOVA SARDEGNA.....	154	10	21	30	60	33	7	20	24	23	32	29	12	7
LA NUOVA VENEZIA.....	31	0	4	14	8	4	0	1	1	4	4	9	4	7
IL PICCOLO.....	97	18	20	32	21	7	4	2	9	11	11	25	16	17
LA PROVINCIA(CO).....	87	3	21	21	28	15	2	1	9	6	7	25	19	17
LA PROVINCIA (CR).....	60	2	18	17	16	7	3	5	6	2	15	11	11	6
LA PROVINCIA PAVESE.....	62	5	18	24	12	4	9	5	10	2	7	13	9	6
QUOTIDIANO(LE/BR/TA).....	58	4	6	10	29	10	3	7	12	9	6	11	6	3
LA REPUBBLICA.....	1213	69	176	352	441	175	23	47	70	87	165	301	275	245
IL RESTO DEL CARLINO.....	454	33	98	131	133	59	19	25	41	34	81	95	70	90
IL SECOLO XIX.....	298	30	61	98	78	30	8	26	46	33	44	50	64	25
LA SICILIA.....	107	5	16	17	40	29	13	11	15	21	19	17	11	1
IL SOLE 24 ORE.....	512	29	90	142	171	81	4	19	30	25	60	126	118	130
LA STAMPA.....	762	67	166	239	218	71	30	53	80	70	107	169	138	113
IL TEMPO.....	162	17	20	51	41	33	8	12	14	9	20	44	32	23
IL TIRRENO.....	271	14	46	76	99	36	13	18	22	39	47	48	48	36
LA TRIBUNA DI TREVISO.....	47	0	7	12	16	11	2	1	1	1	8	9	14	10
TUTTOSPORT.....	108	1	10	29	47	21	5	6	10	7	16	27	22	16
L'UNIONE SARDA.....	149	7	26	22	49	43	12	14	25	25	19	22	13	18
L'UNITA'.....	239	11	53	64	76	36	13	17	12	16	34	59	52	36
<b>ULTIMO LUNEDI'</b>														
CORR. DELLO SPORT-STADIO ..	403	7	35	80	171	110	22	42	52	36	79	84	55	33
LA GAZZETTA DELLO SPORT ..	820	13	87	221	313	186	30	47	70	86	138	192	159	99
TUTTOSPORT.....	204	5	13	58	91	38	7	14	19	13	36	46	42	28
<b>GIORNO MEDIO ESCL. LUNEDI'</b>														
CORR. DELLO SPORT-STADIO ..	172	1	14	36	73	47	10	12	19	24	37	33	21	16
LA GAZZETTA DELLO SPORT ..	350	3	36	102	140	69	14	17	37	31	61	79	65	47
TUTTOSPORT.....	92	1	9	24	39	18	4	4	9	5	13	23	19	14
<b>SUPPLEMENTI</b>														
D LA REPUBBLICA DELLE DONNE..	959	33	122	251	402	151	18	37	63	76	130	237	219	179
DIARIO DELLA SETTIMANA.....	61	3	10	19	25	5	0	1	4	2	9	21	11	13
LA GAZZETTA SPORT MAGAZINE ..	285	1	31	65	111	76	14	13	24	25	54	49	53	53
IO DONNA.....	1260	61	191	361	450	196	20	58	74	96	160	309	261	281
SETTE.....	1116	74	199	310	388	146	27	42	63	69	141	267	249	258
SPECCHIO DELLA STAMPA.....	646	38	105	167	241	96	15	32	61	51	94	146	134	113
TV SETTE.....	1196	73	215	319	412	177	35	64	80	95	154	276	249	245
IL VENERDI'.....	1599	84	241	466	594	214	23	83	111	127	231	377	358	289

Lettori in un giorno medio

Analisi secondo: ● numero componenti ● classe di reddito

(percentuali di composizione)

QUOTIDIANI	Totale	NUMERO COMPONENTI					CLASSE DI REDDITO							
		1 componente	2 componenti	3 componenti	4 componenti	5 o più componenti	fino a 1.450 mila	1.450-1.850 mila	1.850-2.250 mila	2.250-2.650 mila	2.650-3.250 mila	3.250-4.250 mila	4.250-5.250 mila	oltre 5.250 mila
<b>POPOLAZIONE</b>	<b>100.0</b>	<b>9.3</b>	<b>20.5</b>	<b>24.1</b>	<b>29.5</b>	<b>16.7</b>	<b>13.2</b>	<b>11.6</b>	<b>11.7</b>	<b>10.7</b>	<b>14.5</b>	<b>16.8</b>	<b>12.6</b>	<b>9.0</b>
L'ADIGE	100.0	5.1	21.8	18.9	41.3	12.9	2.1	7.8	9.8	7.9	19.1	18.0	14.1	21.3
ALTO ADIGE	100.0	7.6	15.1	19.7	40.7	16.9	4.8	7.2	5.7	6.6	13.5	18.2	14.8	29.1
L'ARENA	100.0	10.1	20.2	23.2	27.8	18.7	8.2	8.3	5.7	7.6	24.0	23.7	15.3	7.2
AVVENIRE	100.0	7.6	24.9	19.3	21.1	27.1	6.8	8.8	3.5	6.3	13.7	16.0	29.4	15.6
IL CENTRO	100.0	5.1	9.6	17.5	38.5	29.3	7.0	3.2	6.6	8.9	16.3	29.1	26.4	2.6
CORRIERE UMBRIA/VT/SI/RI/AR	100.0	1.4	13.3	22.4	39.1	23.9	0.4	5.0	7.5	10.3	9.0	26.4	31.2	10.2
CORRIERE DELLA SERA	100.0	7.9	17.8	27.7	33.4	13.2	3.5	4.0	6.0	7.2	13.6	21.2	21.5	23.0
CORR. DELLO SPORT-STADIO	100.0	0.9	8.2	20.6	42.7	27.6	5.7	7.8	11.4	12.5	21.0	19.8	12.6	9.2
L'ECO DI BERGAMO	100.0	9.3	13.8	33.7	27.8	15.5	7.4	9.2	9.9	11.1	20.3	20.8	12.9	8.5
LA GAZZETTA DELLO SPORT	100.0	1.1	10.4	28.4	39.4	20.6	3.9	5.0	9.9	9.4	17.3	22.8	18.7	13.0
LA GAZZ. DEL MEZZOGIORNO	100.0	2.6	13.2	21.7	39.0	23.5	4.4	5.2	15.8	11.8	15.0	23.6	10.8	13.4
GAZZETTA DEL SUD	100.0	2.5	11.6	15.6	41.2	29.2	8.2	16.5	10.9	8.3	17.2	24.6	9.4	4.9
GAZZETTA DI MANTOVA	100.0	6.7	19.2	34.6	20.2	19.3	2.8	5.7	7.3	4.8	20.3	31.8	18.3	9.0
GAZZETTA DI PARMA	100.0	9.5	15.3	25.0	38.7	11.5	4.4	2.0	11.8	8.2	16.6	15.3	23.8	17.9
GAZZETTA DI REGGIO	100.0	5.6	20.5	39.9	23.8	10.2	6.0	1.8	3.6	0.7	8.3	18.8	33.2	27.5
IL GAZZETTINO	100.0	5.4	18.2	25.1	38.4	12.9	3.3	4.5	7.0	7.5	20.1	20.8	21.4	15.4
IL GIORNALE	100.0	7.3	23.5	26.6	31.1	11.5	2.9	3.3	5.0	7.2	14.2	18.8	19.9	28.7
GIORNALE DI BRESCIA	100.0	12.6	13.4	25.2	35.3	13.4	13.5	5.9	8.9	9.9	16.4	19.9	15.5	10.1
GIORNALE DI SICILIA	100.0	2.2	16.7	15.7	33.1	32.3	11.9	11.2	10.9	12.0	16.9	11.5	15.7	9.9
IL GIORNALE DI VICENZA	100.0	5.6	16.5	34.7	24.0	19.2	2.9	1.4	6.0	9.1	13.0	21.9	21.1	24.6
IL GIORNO	100.0	8.1	20.4	27.5	34.6	9.4	5.5	6.2	7.0	10.6	16.6	24.2	14.1	15.8
ITALIA OGGI	100.0	4.8	25.2	21.4	25.8	22.8	0.0	0.7	4.0	7.7	14.2	28.9	23.2	21.3
LIBERTA'	100.0	8.4	22.2	39.8	23.1	6.6	4.3	7.2	10.2	6.5	10.4	22.3	11.9	27.1
IL MANIFESTO	100.0	7.3	13.8	38.0	29.4	11.5	2.2	6.0	6.9	10.0	9.5	32.9	17.9	14.6
IL MATTINO	100.0	2.1	10.2	16.4	40.7	30.6	4.5	6.8	16.8	10.7	15.3	20.0	16.3	9.6
IL MATTINO DI PADOVA	100.0	5.1	18.6	26.8	35.9	13.5	8.4	2.9	6.9	9.2	17.9	30.9	16.6	7.2
IL MESSAGGERO	100.0	6.1	16.7	26.7	35.3	15.1	3.2	7.3	9.2	10.3	17.2	20.5	17.3	15.0
MESSAGGERO VENETO	100.0	6.3	18.2	22.7	28.6	24.1	4.8	4.9	6.0	9.8	15.0	32.0	19.0	8.6
LA NAZIONE	100.0	2.9	18.1	30.6	30.4	17.9	0.8	5.3	6.7	8.7	11.0	20.6	23.5	23.5
LA NUOVA FERRARA	100.0	1.8	9.9	37.4	34.8	16.0	0.6	4.9	7.7	3.8	17.9	33.3	17.4	14.4
NUOVA GAZZETTA DI MODENA	100.0	3.0	13.4	28.2	29.1	26.3	0.4	1.6	5.7	12.7	16.5	7.1	19.7	36.4
LA NUOVA SARDEGNA	100.0	6.2	13.5	19.6	38.9	21.7	4.5	12.9	15.5	15.0	20.7	18.9	7.7	4.8
LA NUOVA VENEZIA	100.0	0.0	14.6	46.6	26.2	12.7	0.0	4.6	3.2	13.7	12.9	30.7	12.7	22.1
IL PICCOLO	100.0	18.0	20.3	32.9	21.5	7.3	4.6	2.4	9.6	11.6	11.4	26.0	16.5	17.9
LA PROVINCIA(CO)	100.0	3.4	23.8	24.1	31.8	16.9	2.9	1.6	10.1	6.8	8.6	28.6	21.4	20.0
LA PROVINCIA (CR)	100.0	3.1	29.4	28.6	26.5	12.4	4.7	8.3	10.7	3.5	25.1	18.8	18.1	10.8
LA PROVINCIA PAVESE	100.0	7.8	28.4	38.0	19.9	6.0	14.7	7.4	16.4	3.8	11.1	21.6	14.6	10.4
QUOTIDIANO(LE/BR/TA)	100.0	6.1	10.1	17.2	49.2	17.4	5.1	12.8	20.2	16.3	11.2	19.8	9.8	4.8
LA REPUBBLICA	100.0	5.7	14.5	29.0	36.4	14.4	1.9	3.9	5.8	7.2	13.6	24.8	22.6	20.2
IL RESTO DEL CARLINO	100.0	7.3	21.5	28.9	29.3	13.0	4.1	5.5	9.0	7.5	17.7	20.9	15.5	19.8
IL SECOLO XIX	100.0	10.0	20.6	33.0	26.2	10.2	2.8	8.9	15.4	11.0	14.8	16.9	21.7	8.5
LA SICILIA	100.0	4.2	14.9	16.1	37.5	27.3	11.9	10.3	13.8	19.8	17.5	15.5	10.7	0.6
IL SOLE 24 ORE	100.0	5.6	17.5	27.7	33.3	15.8	0.7	3.8	5.8	5.0	11.7	24.7	23.1	25.3
LA STAMPA	100.0	8.8	21.8	31.4	28.7	9.3	4.0	7.0	10.5	9.2	14.1	22.2	18.1	14.8
IL TEMPO	100.0	10.7	12.2	31.5	25.6	20.1	4.8	7.4	8.6	5.4	12.3	27.1	20.0	14.4
IL TIRRENO	100.0	5.3	16.9	28.1	36.4	13.2	4.7	6.5	8.2	14.3	17.5	17.8	17.7	13.3
LA TRIBUNA DI TREVISO	100.0	1.0	15.1	26.2	34.9	22.8	3.6	2.1	1.7	2.9	17.2	20.3	29.8	22.4
TUTTOSPORT	100.0	1.2	9.2	26.6	43.4	19.6	4.3	5.4	9.6	6.0	14.9	24.6	20.5	14.7
L'UNIONE SARDA	100.0	5.0	17.8	14.9	33.1	29.2	8.3	9.4	17.0	16.9	13.0	14.7	8.4	12.3
L'UNITA'	100.0	4.4	22.1	26.8	31.8	14.9	5.3	7.2	5.2	6.5	14.0	24.7	21.8	15.2
<b>ULTIMO LUNEDI'</b>														
CORR. DELLO SPORT-STADIO	100.0	1.8	8.6	19.9	42.4	27.4	5.5	10.3	13.0	8.9	19.5	20.9	13.6	8.2
LA GAZZETTA DELLO SPORT	100.0	1.6	10.7	26.9	38.1	22.7	3.7	5.7	8.5	10.4	16.8	23.4	19.4	12.1
TUTTOSPORT	100.0	2.3	6.5	28.2	44.7	18.4	3.2	7.0	9.1	6.5	17.9	22.5	20.3	13.5
<b>GIORNO MEDIO ESCL. LUNEDI'</b>														
CORR. DELLO SPORT-STADIO	100.0	0.6	8.1	20.9	42.8	27.7	5.8	6.8	10.8	13.8	21.6	19.3	12.2	9.6
LA GAZZETTA DELLO SPORT	100.0	1.0	10.4	29.0	40.0	19.7	4.0	4.7	10.4	8.9	17.5	22.5	18.5	13.4
TUTTOSPORT	100.0	0.8	10.2	25.9	42.9	20.1	4.7	4.8	9.8	5.8	13.7	25.4	20.5	15.1
<b>SUPPLEMENTI</b>														
D LA REPUBBLICA DELLE DONNE	100.0	3.4	12.8	26.2	41.9	15.7	1.9	3.8	6.6	8.0	13.5	24.7	22.9	18.7
DIARIO DELLA SETTIMANA	100.0	4.3	15.6	31.6	41.1	7.4	0.0	2.3	6.7	2.6	14.6	34.7	18.2	20.9
LA GAZZETTA SPORT MAGAZINE	100.0	0.5	10.9	22.7	39.1	26.8	4.8	4.5	8.3	8.8	19.1	17.1	18.7	18.7
IO DONNA	100.0	4.8	15.2	28.7	35.7	15.6	1.6	4.6	5.9	7.6	12.7	24.5	20.7	22.3
SETTE	100.0	6.6	17.8	27.8	34.7	13.1	2.4	3.8	5.7	6.2	12.6	23.9	22.3	23.1
SPECCHIO DELLA STAMPA	100.0	5.8	16.2	25.9	37.3	14.8	2.3	4.9	9.4	7.9	14.6	22.6	20.7	17.5
TV SETTE	100.0	6.1	17.9	26.7	34.4	14.8	2.9	5.3	6.7	7.9	12.9	23.1	20.8	20.5
IL VENERDI'	100.0	5.2	15.1	29.2	37.2	13.4	1.4	5.2	6.9	8.0	14.5	23.6	22.4	18.0

# Donne

Lettori in un giorno medio

Analisi secondo: ● **categoria professionale**

(valori assoluti x 1.000)

## QUOTIDIANI

**Totale**

	Totale	Imprend. pos. Dir. Lib. Prof.	Impiegati	Negozianti Artigiani	Agenti Lav. in proprio	Agricol. e fam. coad.	Insegn. Giornal. Scritt.	Operai Operai agr.	CASALINGHE CON CAPOFAMIGLIA DI CATEG.					Studenti	Pensionati	Altri
									1	2,6	3-5	7	altre			
<b>POPOLAZIONE</b>	<b>25510</b>	<b>404</b>	<b>2289</b>	<b>840</b>	<b>237</b>	<b>207</b>	<b>921</b>	<b>2251</b>	<b>430</b>	<b>1291</b>	<b>1254</b>	<b>2400</b>	<b>3098</b>	<b>2886</b>	<b>5232</b>	<b>1769</b>
L'ADIGE .....	72	1	6	3	1	0	5	5	2	5	2	6	6	15	16	1
ALTO ADIGE .....	101	3	16	6	3	0	6	13	3	5	2	5	9	15	12	3
L'ARENA .....	124	2	15	8	0	2	3	18	0	4	6	4	14	14	28	6
AVVENIRE .....	112	1	20	0	0	0	15	4	2	6	1	3	8	14	29	8
IL CENTRO .....	92	0	18	6	1	0	3	16	1	4	3	1	8	20	4	6
CORRIERE UMBRIA/VT/SI/RI/AR .....	78	2	10	5	1	0	4	10	1	2	4	4	6	15	9	3
CORRIERE DELLA SERA .....	1289	71	211	43	16	4	99	65	64	71	33	34	87	204	229	56
CORR. DELLO SPORT-STADIO .....	205	3	17	20	1	0	5	17	1	15	9	21	16	49	8	23
L'ECO DI BERGAMO .....	139	0	20	7	2	3	6	18	5	11	2	11	9	14	22	11
LA GAZZETTA DELLO SPORT .....	418	5	44	39	4	0	16	56	5	18	21	27	16	107	25	34
LA GAZZ. DEL MEZZOGIORNO .....	166	4	16	1	2	0	15	12	5	13	9	9	11	34	14	21
GAZZETTA DEL SUD .....	149	2	22	2	0	0	16	4	6	9	5	10	8	33	11	20
GAZZETTA DI MANTOVA .....	103	1	11	7	1	0	4	6	0	5	4	8	15	14	20	6
GAZZETTA DI PARMA .....	75	3	11	1	0	0	5	3	3	2	6	3	5	10	21	1
GAZZETTA DI REGGIO .....	35	3	8	2	5	0	2	3	0	0	3	0	0	3	4	2
IL GAZZETTINO .....	326	4	44	19	7	2	13	38	8	17	17	15	28	42	46	24
IL GIORNALE .....	420	27	63	27	3	3	29	17	20	15	12	6	37	49	95	18
GIORNALE DI BRESCIA .....	143	1	20	7	0	1	6	20	3	5	13	12	15	17	21	2
GIORNALE DI SICILIA .....	140	3	28	3	1	0	9	5	6	13	4	6	12	24	10	16
IL GIORNALE DI VICENZA .....	115	2	22	7	0	1	2	24	1	4	3	11	9	10	15	3
IL GIORNO .....	189	4	24	11	2	0	8	32	1	7	4	12	13	19	39	14
ITALIA OGGI .....	59	13	35	0	0	0	1	1	0	0	0	0	1	1	2	5
LIBERTA' .....	70	1	15	8	0	0	5	7	3	3	1	2	5	14	1	
IL MANIFESTO .....	81	4	19	1	0	0	15	2	1	3	1	0	4	20	6	3
IL MATTINO .....	295	7	22	18	3	0	22	21	9	26	14	25	18	52	27	31
IL MATTINO DI PADOVA .....	85	0	12	7	0	0	2	11	2	4	9	5	9	14	9	2
IL MESSAGGERO .....	547	26	91	18	7	1	29	37	14	44	19	28	49	70	68	45
MESSAGGERO VENETO .....	119	1	19	8	0	0	3	14	2	5	4	9	10	11	25	9
LA NAZIONE .....	443	16	67	36	6	2	17	47	8	19	17	21	38	50	71	28
LA NUOVA FERRARA .....	25	0	4	4	1	0	0	3	2	0	0	1	2	5	2	1
NUOVA GAZZETTA DI MODENA .....	40	0	13	3	0	1	3	6	0	0	0	2	1	2	7	1
LA NUOVA SARDEGNA .....	154	2	17	5	1	3	11	11	1	12	5	16	13	19	17	23
LA NUOVA VENEZIA .....	31	0	7	1	0	0	3	7	1	1	2	2	0	2	4	2
IL PICCOLO .....	97	3	13	3	0	0	5	8	1	2	1	7	18	12	23	1
LA PROVINCIA(CO) .....	87	0	13	6	1	0	1	10	1	5	8	5	4	9	17	7
LA PROVINCIA (CR) .....	60	1	4	3	0	0	1	6	2	5	5	3	4	6	14	4
LA PROVINCIA PAVESE .....	62	3	9	3	0	0	2	2	0	2	3	2	5	8	20	4
QUOTIDIANO(LE/BR/TA) .....	58	1	7	2	3	0	8	2	2	2	2	4	2	13	4	6
LA REPUBBLICA .....	1213	82	239	24	15	1	159	54	50	64	29	23	70	207	126	72
IL RESTO DEL CARLINO .....	454	12	82	31	9	4	26	46	15	19	20	6	27	42	86	29
IL SECOLO XIX .....	298	4	41	24	3	2	7	21	14	11	14	16	37	33	57	14
LA SICILIA .....	107	4	16	3	0	0	6	2	1	12	5	4	6	22	11	16
IL SOLE 24 ORE .....	512	66	233	12	8	1	28	15	19	8	6	3	9	48	36	19
LA STAMPA .....	762	33	101	53	9	3	49	51	25	26	32	19	59	96	165	41
IL TEMPO .....	162	7	25	7	2	0	15	11	5	11	5	3	12	18	27	14
IL TIRRENO .....	271	7	42	22	4	1	8	20	5	16	10	21	30	31	40	16
LA TRIBUNA DI TREVISO .....	47	3	8	1	2	1	1	6	0	0	3	2	3	8	5	5
TUTTOSPORT .....	108	1	12	8	2	0	2	15	1	2	6	10	7	24	7	11
L'UNIONE SARDA .....	149	2	9	8	0	0	11	15	2	7	6	22	21	19	16	9
L'UNITA' .....	239	17	46	13	3	0	26	18	6	9	3	4	10	35	40	11
<b>ULTIMO LUNEDI'</b>																
CORR. DELLO SPORT-STADIO .....	403	4	34	30	1	2	13	33	1	29	15	41	28	96	26	49
LA GAZZETTA DELLO SPORT .....	820	8	90	58	5	2	33	86	14	40	39	52	32	226	65	72
TUTTOSPORT .....	204	2	21	15	1	0	4	29	0	5	8	18	10	61	9	20
<b>GIORNO MEDIO ESCL. LUNEDI'</b>																
CORR. DELLO SPORT-STADIO .....	172	3	14	18	1	0	3	15	1	13	8	18	14	41	5	18
LA GAZZETTA DELLO SPORT .....	350	5	36	36	4	0	13	52	4	14	18	22	14	87	18	27
TUTTOSPORT .....	92	0	10	7	2	0	2	13	1	2	6	8	7	18	7	9
<b>SUPPLEMENTI</b>																
D LA REPUBBLICA DELLE DONNE .....	959	45	183	20	13	1	108	52	35	54	22	21	34	251	56	63
DIARIO DELLA SETTIMANA .....	61	7	15	3	0	0	11	2	5	2	0	0	2	9	1	4
LA GAZZETTA SPORT MAGAZINE .....	285	7	28	21	7	0	11	35	6	11	7	11	16	85	17	24
IO DONNA .....	1260	65	224	42	18	0	102	71	58	62	31	30	67	296	124	70
SETTE .....	1116	64	186	34	12	1	94	48	48	66	26	23	70	218	177	50
SPECCHIO DELLA STAMPA .....	646	28	111	19	12	1	55	28	18	27	16	17	29	165	73	46
TV SETTE .....	1196	52	187	32	14	3	82	51	46	65	30	41	83	258	184	69
IL VENERDI' .....	1599	91	292	37	18	3	195	53	68	95	29	42	98	337	140	102

Lettori in un giorno medio

Analisi secondo: ● categoria professionale

(percentuali di composizione)

QUOTIDIANI	Totale	Imprend. pos. Dir. Lib. Prof. 1	Impiegati 2	Negozianti Artigiani 3	Agenti Lav. in proprio 4	Agricol. e fam. coad. 5	Insegn. Giornal. Scritt. 6	Operai Operai agr. 7	CASALINGHE CON CAPOFAMIGLIA DI CATEG.					Stu- denti 13	Pensi- onati 14	Altri 15
									1 8	2,6 9	3-5 10	7 11	altre 12			
<b>POPOLAZIONE</b>	<b>100.0</b>	<b>1.6</b>	<b>9.0</b>	<b>3.3</b>	<b>0.9</b>	<b>0.8</b>	<b>3.6</b>	<b>8.8</b>	<b>1.7</b>	<b>5.1</b>	<b>4.9</b>	<b>9.4</b>	<b>12.1</b>	<b>11.3</b>	<b>20.5</b>	<b>6.9</b>
L'ADIGE.....	100.0	1.2	7.8	3.6	1.4	0.0	7.1	6.3	2.9	7.1	2.9	8.2	8.6	20.7	21.6	0.7
ALTO ADIGE .....	100.0	2.8	15.7	5.9	2.7	0.5	5.6	13.1	3.3	5.1	2.0	5.3	8.8	14.6	11.9	2.8
L'ARENA .....	100.0	1.4	12.0	6.3	0.0	1.3	2.3	14.6	0.3	3.2	4.6	3.5	11.6	11.5	22.7	4.5
AVVENIRE .....	100.0	1.1	17.5	0.0	0.2	0.0	13.4	3.5	2.0	5.5	0.5	3.0	7.5	12.1	26.2	7.4
IL CENTRO .....	100.0	0.5	19.6	6.3	0.8	0.3	3.7	17.6	1.1	4.7	2.9	1.2	8.3	21.9	4.6	6.5
CORRIERE UMBRIA/VT/SI/RI/AR	100.0	2.8	13.3	6.8	1.9	0.1	5.7	13.0	1.6	3.2	4.5	5.5	7.2	19.1	11.7	3.6
CORRIERE DELLA SERA.....	100.0	5.5	16.4	3.3	1.2	0.3	7.7	5.1	5.0	5.5	2.5	2.6	6.8	15.8	17.8	4.4
CORR. DELLO SPORT-STADIO ..	100.0	1.4	8.3	9.8	0.5	0.2	2.3	8.4	0.3	7.5	4.2	10.5	7.8	24.0	3.7	11.0
L'ECO DI BERGAMO .....	100.0	0.2	14.1	4.9	1.5	1.9	4.0	12.8	3.7	8.0	1.2	8.2	6.3	9.9	15.4	7.9
LA GAZZETTA DELLO SPORT ...	100.0	1.3	10.5	9.3	1.0	0.1	3.8	13.5	1.3	4.3	5.1	6.4	3.9	25.5	5.9	8.1
LA GAZZ. DEL MEZZOGIORNO ..	100.0	2.5	9.6	0.7	0.9	0.0	9.0	7.3	2.9	8.0	5.6	5.4	6.5	20.3	8.4	13.0
GAZZETTA DEL SUD .....	100.0	1.6	14.7	1.6	0.3	0.0	10.7	2.8	3.9	5.9	3.6	6.8	5.1	22.1	7.2	13.5
GAZZETTA DI MANTOVA .....	100.0	1.1	10.4	6.5	1.2	0.0	3.4	5.9	0.2	5.0	3.9	7.8	15.0	13.6	19.7	6.2
GAZZETTA DI PARMA .....	100.0	3.7	15.0	1.7	0.2	0.0	7.0	4.5	4.3	2.3	7.5	4.6	7.0	12.9	27.6	1.8
GAZZETTA DI REGGIO .....	100.0	9.5	23.2	4.3	13.7	0.2	4.3	9.7	0.0	0.0	7.5	0.0	1.2	8.7	12.4	5.3
IL GAZZETTINO .....	100.0	1.2	13.5	5.7	2.2	0.6	4.1	11.8	2.6	5.1	5.4	4.6	8.6	13.0	14.3	7.4
IL GIORNALE .....	100.0	6.4	15.0	6.5	0.7	0.7	6.8	4.0	4.8	3.5	2.9	1.4	8.7	11.6	22.6	4.3
GIORNALE DI BRESCIA .....	100.0	0.4	14.1	4.8	0.0	0.4	4.2	14.0	2.1	3.6	9.1	8.7	10.5	11.7	14.8	1.6
GIORNALE DI SICILIA .....	100.0	1.9	20.1	1.9	0.4	0.0	6.4	3.7	4.5	9.6	3.1	4.1	8.5	16.9	7.5	11.6
IL GIORNALE DI VICENZA .....	100.0	1.9	18.7	6.4	0.0	0.9	2.0	21.2	1.2	3.4	2.7	9.6	7.7	8.8	13.2	2.2
IL GIORNO .....	100.0	1.9	12.7	5.8	1.1	0.0	4.2	17.1	0.4	3.8	2.4	6.2	6.8	10.1	20.4	7.5
ITALIA OGGI .....	100.0	21.2	59.3	0.6	0.0	0.0	2.2	0.9	0.8	0.2	0.0	0.0	2.2	1.0	3.1	8.4
LIBERTA' .....	100.0	1.6	21.3	11.0	0.5	0.0	6.7	9.9	4.4	3.8	1.9	3.4	7.3	6.8	20.2	1.2
IL MANIFESTO .....	100.0	5.2	23.9	1.6	0.6	0.0	18.2	2.3	0.7	3.9	1.7	0.5	4.8	25.1	7.8	3.8
IL MATTINO .....	100.0	2.4	7.5	6.0	1.0	0.0	7.6	7.0	3.0	8.8	4.8	8.6	6.2	17.7	9.1	10.4
IL MATTINO DI PADOVA .....	100.0	0.5	13.8	8.0	0.0	0.0	2.7	12.7	1.9	4.2	10.7	6.0	11.0	16.6	10.1	1.9
IL MESSAGGERO .....	100.0	4.7	16.6	3.4	1.3	0.2	5.4	6.8	2.5	8.0	3.4	5.2	9.0	12.8	12.4	8.3
MESSAGGERO VENETO .....	100.0	0.5	16.2	6.4	0.0	0.0	2.5	11.9	1.4	4.3	3.3	7.2	8.1	9.6	20.8	7.7
LA NAZIONE .....	100.0	3.7	15.2	8.1	1.3	0.4	3.9	10.6	1.7	4.3	3.8	4.8	8.6	11.3	16.1	6.3
LA NUOVA FERRARA .....	100.0	0.5	16.4	15.5	3.3	0.0	0.0	13.9	7.6	0.4	0.0	3.3	9.0	18.2	9.3	2.4
NUOVA GAZZETTA DI MODENA ..	100.0	0.9	32.2	7.0	0.9	3.2	6.2	15.8	0.3	0.3	0.6	4.5	3.4	4.1	17.2	3.4
LA NUOVA SARDEGNA .....	100.0	1.4	10.9	3.0	0.4	1.8	7.3	7.0	0.5	8.1	3.1	10.3	8.2	12.5	10.9	14.7
LA NUOVA VENEZIA .....	100.0	0.7	23.7	3.2	0.0	0.0	9.1	21.9	2.5	1.8	5.6	5.6	0.6	5.3	14.0	5.9
IL PICCOLO .....	100.0	3.0	13.9	3.4	0.0	0.0	5.0	7.8	1.0	2.4	0.8	6.9	18.5	12.0	24.1	1.2
LA PROVINCIA(CO) .....	100.0	0.0	14.5	6.9	0.9	0.0	0.6	12.0	1.4	5.6	9.6	5.3	5.1	9.9	19.8	8.5
LA PROVINCIA (CR) .....	100.0	2.2	7.5	5.2	0.2	0.0	1.4	10.1	3.6	8.9	8.6	5.2	6.3	10.4	23.0	7.4
LA PROVINCIA PAVESE .....	100.0	4.3	14.9	4.3	0.0	0.0	3.5	3.7	0.4	2.8	4.1	2.5	8.3	12.6	32.4	6.2
QUOTIDIANO(LE/BR/TA) .....	100.0	1.2	11.9	3.5	5.0	0.7	14.1	3.4	3.1	2.6	3.2	7.0	4.1	22.9	7.3	9.9
LA REPUBBLICA .....	100.0	6.7	19.7	2.0	1.2	0.1	13.1	4.5	4.1	5.3	2.4	1.9	5.7	17.1	10.4	5.9
IL RESTO DEL CARLINO .....	100.0	2.6	18.0	6.8	2.0	0.9	5.7	10.2	3.4	4.2	4.3	1.4	6.0	9.2	18.9	6.3
IL SECOLO XIX .....	100.0	1.2	13.8	8.1	1.1	0.8	2.4	7.0	4.7	3.7	4.6	5.3	12.4	11.0	19.3	4.7
LA SICILIA .....	100.0	3.5	15.1	2.5	0.3	0.0	5.2	2.0	1.0	10.8	4.7	3.5	6.0	20.6	10.0	14.7
IL SOLE 24 ORE .....	100.0	13.0	45.6	2.3	1.7	0.2	5.5	2.9	3.8	1.5	1.2	0.5	1.8	9.4	6.9	3.8
LA STAMPA .....	100.0	4.3	13.2	6.9	1.1	0.4	6.4	6.7	3.3	3.4	4.1	2.6	7.7	12.6	21.7	5.4
IL TEMPO .....	100.0	4.6	15.2	4.1	1.4	0.0	9.2	6.8	2.9	6.6	2.9	2.0	7.4	11.4	16.8	8.7
IL TIRRENO .....	100.0	2.7	15.3	8.1	1.5	0.4	2.9	7.5	1.7	5.7	3.8	7.6	11.0	11.4	14.6	5.9
LA TRIBUNA DI TREVISO .....	100.0	6.2	16.3	2.4	4.6	1.9	3.0	12.2	0.0	0.0	6.8	3.8	5.5	16.1	11.5	9.7
TUTTOSPORT .....	100.0	0.7	10.8	7.8	1.5	0.0	1.8	13.9	0.9	2.3	5.5	8.9	6.9	22.7	6.5	9.9
L'UNIONE SARDA .....	100.0	1.6	5.8	5.4	0.3	0.1	7.7	10.1	1.6	4.9	4.3	14.7	13.9	13.1	10.6	6.0
L'UNITA' .....	100.0	6.9	19.1	5.3	1.3	0.0	10.8	7.6	2.3	3.8	1.2	1.6	4.3	14.5	16.8	4.6
<b>ULTIMO LUNEDI'</b>																
CORR. DELLO SPORT-STADIO ..	100.0	1.0	8.4	7.5	0.3	0.4	3.3	8.3	0.3	7.2	3.7	10.2	7.1	23.8	6.4	12.3
LA GAZZETTA DELLO SPORT ...	100.0	1.0	10.9	7.0	0.6	0.2	4.0	10.5	1.7	4.8	4.7	6.3	3.9	27.5	7.9	8.8
TUTTOSPORT .....	100.0	1.0	10.4	7.2	0.7	0.0	2.0	14.3	0.0	2.6	3.8	9.0	4.7	29.9	4.5	9.9
<b>GIORNO MEDIO ESCL. LUNEDI'</b>																
CORR. DELLO SPORT-STADIO ..	100.0	1.6	8.2	10.7	0.6	0.1	1.9	8.5	0.4	7.6	4.5	10.6	8.1	24.1	2.7	10.5
LA GAZZETTA DELLO SPORT ...	100.0	1.4	10.4	10.1	1.2	0.0	3.7	14.7	1.1	4.1	5.2	6.4	4.0	24.7	5.2	7.8
TUTTOSPORT .....	100.0	0.5	11.0	8.1	1.8	0.0	1.7	13.7	1.2	2.1	6.1	8.9	7.7	20.0	7.2	10.0
<b>SUPPLEMENTI</b>																
D LA REPUBBLICA DELLE DONNE..	100.0	4.7	19.1	2.1	1.4	0.1	11.3	5.5	3.7	5.6	2.3	2.2	3.5	26.2	5.9	6.6
DIARIO DELLA SETTIMANA .....	100.0	11.8	24.2	4.9	0.6	0.0	17.9	2.5	8.5	3.4	0.0	0.0	2.7	15.2	2.0	6.3
LA GAZZETTA SPORT MAGAZINE ..	100.0	2.5	9.9	7.3	2.5	0.0	3.9	12.3	2.0	4.0	2.4	3.8	5.5	29.7	5.9	8.5
IO DONNA .....	100.0	5.2	17.8	3.3	1.4	0.0	8.1	5.7	4.6	4.9	2.4	2.4	5.3	23.5	9.9	5.5
SETTE .....	100.0	5.8	16.6	3.1	1.1	0.1	8.4	4.3	4.3	6.0	2.3	2.0	6.3	19.5	15.8	4.4
SPECCHIO DELLA STAMPA .....	100.0	4.3	17.2	2.9	1.9	0.1	8.5	4.3	2.9	4.2	2.5	2.6	4.5	25.6	11.4	7.2
TV SETTE .....	100.0	4.3	15.6	2.7	1.2	0.2	6.9	4.3	3.9	5.4	2.5	3.4	6.9	21.5	15.4	5.8
IL VENERDI' .....	100.0	5.7	18.3	2.3	1.1	0.2	12.2	3.3	4.3	5.9	1.8	2.6	6.1	21.0	8.7	6.4

# Donne

Lettori in un giorno medio - Analisi secondo: ● reddito familiare classificato con il metodo "ISPL" International Standard Poverty Line (Soglia di povertà su standard internazionali)

(valori assoluti x 1.000)

QUOTIDIANI COMPONENTI FAMIGLIA	Totale	REDDITO FAMILIARE SOTTO "ISPL"					REDDITO FAMILIARE SOPRA "ISPL"									
		FASCIA MEDIA				FASCIA ALTA						Totale				
		comp. 1	comp. 2	comp. 3	comp. 4 o più	Totale	comp. 1	comp. 2	comp. 3	comp. 4 o più	Totale		comp. 1	comp. 2	comp. 3	comp. 4 o più
7	12	11	13	12	15	25	30	33	27	36	53	58	68	58		
<b>POPOLAZIONE</b>	<b>25510</b>	<b>123</b>	<b>417</b>	<b>204</b>	<b>548</b>	<b>1292</b>	<b>1782</b>	<b>3647</b>	<b>3543</b>	<b>7377</b>	<b>16349</b>	<b>456</b>	<b>1157</b>	<b>2397</b>	<b>3859</b>	<b>7869</b>
L'ADIGE.....	72	0	0	0	0	0	2	8	3	9	21	2	8	11	30	51
ALTO ADIGE.....	101	0	0	0	0	0	4	7	3	12	25	4	8	17	47	76
L'ARENA.....	124	0	0	0	0	0	7	11	9	22	49	5	14	20	36	74
AVVENIRE.....	112	3	0	0	1	3	3	12	8	26	49	2	16	13	27	59
IL CENTRO.....	92	0	1	0	0	1	4	7	12	44	66	0	2	4	19	25
CORRIERE UMBRIA/VT/SI/RI/AR.....	78	0	0	0	0	0	1	9	10	26	46	0	2	7	23	32
CORRIERE DELLA SERA.....	1289	0	2	1	8	11	55	108	133	262	557	48	119	223	331	721
CORR. DELLO SPORT-STADIO ..	205	0	0	5	6	11	1	12	20	105	138	1	5	17	33	56
L'ECO DI BERGAMO.....	139	5	0	0	2	7	7	17	33	41	98	1	2	14	18	35
LA GAZZETTA DELLO SPORT ...	418	0	3	2	6	12	3	29	47	142	220	2	12	69	102	186
LA GAZZ. DEL MEZZOGIORNO ..	166	0	0	1	3	4	2	14	24	74	114	2	8	11	27	48
GAZZETTA DEL SUD.....	149	0	0	0	11	11	4	14	19	78	114	0	3	5	16	24
GAZZETTA DI MANTOVA.....	103	0	0	0	0	0	2	15	21	25	63	5	5	14	16	40
GAZZETTA DI PARMA.....	75	1	0	0	0	1	2	7	4	7	20	4	4	15	30	54
GAZZETTA DI REGGIO.....	35	0	0	0	0	0	2	2	0	0	4	0	5	14	12	31
IL GAZZETTINO.....	326	0	0	0	0	0	8	22	15	36	81	10	37	67	132	245
IL GIORNALE.....	420	0	2	1	1	4	13	44	29	53	139	18	53	82	124	277
GIORNALE DI BRESCIA.....	143	0	1	0	0	1	16	13	28	39	97	2	5	8	31	46
GIORNALE DI SICILIA.....	140	0	3	2	11	15	1	17	10	59	87	2	3	11	22	38
IL GIORNALE DI VICENZA.....	115	0	0	0	0	0	3	9	9	7	28	3	10	31	43	88
IL GIORNO.....	189	0	1	0	0	1	11	31	24	45	112	4	7	28	38	77
ITALIA OGGI.....	59	0	0	0	0	0	0	6	5	15	27	2	9	8	14	32
LIBERTA'.....	70	0	0	0	0	0	0	10	4	2	16	5	5	24	19	53
IL MANIFESTO.....	81	0	1	0	0	1	3	4	14	20	41	3	6	17	13	39
IL MATTINO.....	295	0	4	0	5	9	5	16	29	160	209	2	11	20	45	77
IL MATTINO DI PADOVA.....	85	0	0	0	0	0	3	9	5	13	29	1	7	18	29	56
IL MESSAGGERO.....	547	0	0	2	3	5	21	55	77	170	323	12	36	67	103	219
MESSAGGERO VENETO.....	119	0	0	1	0	1	4	6	9	16	35	4	15	17	47	83
LA NAZIONE.....	443	0	0	0	0	0	8	55	67	88	218	5	25	69	126	225
LA NUOVA FERRARA.....	25	0	0	0	0	0	0	2	2	2	6	0	1	7	11	20
NUOVA GAZZETTA DI MODENA.....	40	0	0	0	0	0	0	2	3	4	9	1	3	9	19	31
LA NUOVA SARDEGNA.....	154	0	0	2	4	6	8	15	23	77	122	2	6	6	13	26
LA NUOVA VENEZIA.....	31	0	0	0	0	0	0	0	3	4	7	0	4	12	8	24
IL PICCOLO.....	97	0	0	0	0	0	4	6	7	4	21	13	14	25	24	76
LA PROVINCIA(CO).....	87	0	0	0	0	0	2	15	8	25	50	0	5	13	18	36
LA PROVINCIA (CR).....	60	0	0	0	0	0	1	16	9	14	41	0	1	8	9	19
LA PROVINCIA PAVESE.....	62	0	1	0	0	1	3	14	15	10	42	2	3	8	6	20
QUOTIDIANO(LE/BR/TA).....	58	0	1	0	1	2	4	3	8	31	46	0	1	2	7	10
LA REPUBBLICA.....	1213	0	1	1	4	6	25	77	121	292	515	44	98	229	321	692
IL RESTO DEL CARLINO.....	454	1	0	0	1	1	14	40	38	49	140	18	58	93	143	313
IL SECOLO XIX.....	298	0	2	0	0	2	20	48	42	72	182	9	12	56	36	114
LA SICILIA.....	107	0	1	2	6	9	2	15	11	56	83	3	0	4	8	15
IL SOLE 24 ORE.....	512	0	1	0	1	2	11	27	52	97	186	18	62	90	153	324
LA STAMPA.....	762	1	1	2	6	10	42	101	119	156	418	25	64	118	126	333
IL TEMPO.....	162	0	1	0	2	3	12	11	23	43	90	5	7	28	28	69
IL TIRRENO.....	271	0	0	0	0	0	10	35	49	81	176	4	11	27	53	95
LA TRIBUNA DI TREVISO.....	47	0	0	0	0	0	0	3	1	6	10	0	4	11	21	37
TUTTOSPORT.....	108	0	0	0	4	4	1	7	17	31	56	0	3	11	33	48
L'UNIONE SARDA.....	149	0	2	2	3	7	5	17	14	68	105	2	7	6	21	37
L'UNITA'.....	239	1	0	0	2	3	6	30	22	48	106	4	22	43	61	130
<b>ULTIMO LUNEDI'</b>																
CORR. DELLO SPORT-STADIO ..	403	0	0	5	13	18	4	22	45	199	270	3	12	30	69	115
LA GAZZETTA DELLO SPORT ...	820	0	3	4	9	16	8	58	97	283	445	5	27	120	208	359
TUTTOSPORT.....	204	0	0	0	4	4	3	8	40	62	113	2	5	18	62	87
<b>GIORNO MEDIO ESCL. LUNEDI'</b>																
CORR. DELLO SPORT-STADIO ..	172	0	0	5	5	10	1	10	16	90	116	0	4	15	27	46
LA GAZZETTA DELLO SPORT ...	350	0	3	2	6	11	2	24	39	118	182	2	9	61	85	157
TUTTOSPORT.....	92	0	0	0	4	4	1	7	14	26	47	0	3	10	28	41
<b>SUPPLEMENTI</b>																
D LA REPUBBLICA DELLE DONNE ..	959	0	0	0	4	4	14	58	97	291	460	19	64	154	257	494
DIARIO DELLA SETTIMANA.....	61	0	0	0	0	0	1	2	10	15	29	1	7	9	15	32
LA GAZZETTA SPORT MAGAZINE ..	285	0	3	2	7	11	0	19	32	100	151	1	10	31	80	122
IO DONNA.....	1260	0	2	1	3	6	28	84	156	298	567	33	105	204	346	687
SETTE.....	1116	1	1	1	2	5	38	86	116	240	481	35	113	192	291	631
SPECCHIO DELLA STAMPA.....	646	0	0	0	5	5	19	56	79	175	329	19	49	88	157	312
TV SETTE.....	1196	1	1	1	7	11	45	101	127	297	570	28	112	191	284	615
IL VENERDI'.....	1599	0	1	2	3	6	35	115	178	404	733	48	124	286	402	860

Lettori in un giorno medio - Analisi secondo: ● reddito familiare classificato con il metodo  
 "ISPL" International Standard Poverty Line (Soglia di povertà su standard internazionali) (percentuali di composizione)

QUOTIDIANI COMPONENTI FAMIGLIA	Totale	REDDITO FAMILIARE SOTTO "ISPL"					REDDITO FAMILIARE SOPRA "ISPL"					FASCIA ALTA				
		comp. 1	comp. 2	comp. 3	comp. 4 o più	Totale	comp. 1	comp. 2	comp. 3	comp. 4 o più	Totale	comp. 1	comp. 2	comp. 3	comp. 4 o più	Totale
		7	12	11	13	12	15	25	30	33	27	36	53	58	68	58
<b>POPOLAZIONE</b>	100.0	0.5	1.6	0.8	2.1	5.1	7.0	14.3	13.9	28.9	64.1	1.8	4.5	9.4	15.1	30.8
L'ADIGE.....	100.0	0.0	0.0	0.0	0.0	0.0	2.1	11.3	3.8	12.3	29.5	3.0	10.4	15.1	41.9	70.5
ALTO ADIGE.....	100.0	0.0	0.0	0.0	0.0	0.0	3.8	7.1	2.5	11.4	24.9	3.8	8.0	17.1	46.2	75.1
L'ARENA.....	100.0	0.0	0.0	0.0	0.0	0.0	5.9	9.1	7.2	17.8	39.9	4.2	11.1	16.0	28.7	60.1
AVVENIRE.....	100.0	2.4	0.0	0.0	0.6	3.0	3.1	10.3	7.3	23.5	44.2	2.1	14.6	11.9	24.1	52.7
IL CENTRO.....	100.0	0.2	0.6	0.0	0.2	1.0	4.7	7.2	12.8	47.2	71.9	0.1	1.9	4.7	20.5	27.1
CORRIERE UMBRIA/VT/SI/RI/AR	100.0	0.0	0.0	0.0	0.0	0.0	1.1	11.3	13.2	33.4	58.9	0.3	2.0	9.2	29.6	41.1
CORRIERE DELLA SERA.....	100.0	0.0	0.2	0.0	0.6	0.8	4.2	8.3	10.3	20.3	43.2	3.7	9.3	17.3	25.7	55.9
CORR. DELLO SPORT-STADIO ...	100.0	0.0	0.0	2.4	2.9	5.4	0.5	5.8	9.8	51.4	67.5	0.4	2.4	8.4	16.0	27.1
L'ECO DI BERGAMO.....	100.0	3.5	0.0	0.0	1.1	4.7	5.0	12.5	24.0	29.1	70.6	0.7	1.3	9.8	13.0	24.8
LA GAZZETTA DELLO SPORT ...	100.0	0.0	0.7	0.6	1.5	2.8	0.6	6.8	11.3	34.0	52.7	0.5	2.9	16.6	24.5	44.5
LA GAZZ. DEL MEZZOGIORNO ..	100.0	0.0	0.0	0.7	1.6	2.2	1.5	8.3	14.4	44.7	68.9	1.1	5.0	6.6	16.2	28.8
GAZZETTA DEL SUD.....	100.0	0.0	0.1	0.0	7.1	7.2	2.5	9.4	12.5	52.4	76.9	0.0	2.0	3.1	10.8	15.9
GAZZETTA DI MANTOVA.....	100.0	0.0	0.0	0.0	0.0	0.0	2.3	14.5	20.6	23.9	61.3	4.4	4.7	14.0	15.6	38.7
GAZZETTA DI PARMA.....	100.0	1.5	0.0	0.0	0.2	1.7	2.0	9.9	4.8	9.8	26.5	5.9	5.4	20.3	40.2	71.8
GAZZETTA DI REGGIO.....	100.0	0.0	0.0	0.0	0.0	0.0	4.8	5.8	1.1	0.7	12.3	0.8	14.7	38.9	33.3	87.7
IL GAZZETTINO.....	100.0	0.0	0.0	0.0	0.0	0.0	2.3	6.8	4.7	10.9	24.8	3.0	11.4	20.4	40.4	75.2
IL GIORNALE.....	100.0	0.0	0.4	0.2	0.3	0.9	3.1	10.4	6.9	12.7	33.2	4.2	12.7	19.5	29.5	65.9
GIORNALE DI BRESCIA.....	100.0	0.0	0.6	0.0	0.0	0.6	11.2	9.2	19.7	27.3	67.4	1.5	3.7	5.5	21.3	32.0
GIORNALE DI SICILIA.....	100.0	0.0	2.0	1.1	7.5	10.7	0.9	12.3	6.9	42.3	62.5	1.3	2.3	7.6	15.6	26.8
IL GIORNALE DI VICENZA.....	100.0	0.0	0.0	0.0	0.0	0.0	2.9	7.7	7.6	5.7	23.9	2.7	8.8	27.0	37.5	76.1
IL GIORNO.....	100.0	0.0	0.3	0.0	0.2	0.5	5.8	16.5	12.5	24.0	58.8	2.3	3.5	15.0	19.8	40.6
ITALIA OGGI.....	100.0	0.0	0.0	0.0	0.0	0.0	0.7	10.6	8.4	25.4	45.2	4.0	14.6	13.0	23.2	54.8
LIBERTÀ'.....	100.0	0.0	0.0	0.0	0.0	0.0	0.6	14.8	5.3	2.6	23.3	7.7	7.3	34.5	27.1	76.7
IL MANIFESTO.....	100.0	0.2	1.1	0.0	0.3	1.6	3.6	4.8	16.8	24.9	50.2	3.5	7.9	21.2	15.7	48.2
IL MATTINO.....	100.0	0.0	1.3	0.1	1.7	3.0	1.6	5.3	9.7	54.3	70.9	0.5	3.6	6.6	15.3	26.1
IL MATTINO DI PADOVA.....	100.0	0.0	0.0	0.0	0.0	0.0	3.7	10.1	5.6	15.0	34.3	1.5	8.5	21.3	34.4	65.7
IL MESSAGGERO.....	100.0	0.0	0.0	0.4	0.5	1.0	3.9	10.0	14.1	31.1	59.0	2.3	6.7	12.2	18.9	40.0
MESSAGGERO VENETO.....	100.0	0.0	0.0	0.8	0.0	0.8	3.3	5.3	7.4	13.3	29.3	3.1	12.9	14.5	39.4	69.9
LA NAZIONE.....	100.0	0.0	0.0	0.0	0.0	0.0	1.8	12.4	15.1	20.0	49.2	1.1	5.7	15.6	28.3	50.8
LA NUOVA FERRARA.....	100.0	0.0	0.0	0.0	0.0	0.0	0.6	7.1	8.2	6.4	22.2	1.3	2.9	29.3	44.4	77.8
NUOVA GAZZETTA DI MODENA.....	100.0	0.0	0.0	0.0	0.0	0.0	1.0	5.8	6.4	9.0	22.2	2.0	7.6	21.8	46.4	77.8
LA NUOVA SARDEGNA.....	100.0	0.2	0.0	1.1	2.4	3.7	5.0	9.5	14.9	49.8	79.2	1.0	4.0	3.6	8.4	17.1
LA NUOVA VENEZIA.....	100.0	0.0	0.0	0.0	0.0	0.0	0.0	1.5	8.9	13.1	23.5	0.0	13.1	37.7	25.8	76.5
IL PICCOLO.....	100.0	0.4	0.0	0.0	0.0	0.4	4.2	5.9	6.9	4.2	21.3	13.4	14.4	26.0	24.6	78.4
LA PROVINCIA(CO).....	100.0	0.0	0.0	0.0	0.0	0.0	2.9	17.6	9.3	28.4	58.1	0.5	6.2	14.9	20.3	41.9
LA PROVINCIA (CR).....	100.0	0.0	0.3	0.2	0.0	0.5	2.5	26.6	15.5	23.5	68.1	0.6	2.5	12.9	15.4	31.4
LA PROVINCIA PAVESE.....	100.0	0.0	1.0	0.0	0.0	1.0	5.2	22.0	24.4	16.0	67.6	2.6	5.3	13.6	9.9	31.5
QUOTIDIANO(LE/BR/TA).....	100.0	0.0	2.2	0.0	1.9	4.1	6.1	5.4	14.5	53.5	79.4	0.0	2.5	2.7	11.2	16.4
LA REPUBBLICA.....	100.0	0.0	0.0	0.1	0.3	0.5	2.1	6.4	10.0	24.1	42.5	3.6	8.1	18.9	26.5	57.0
IL RESTO DEL CARLINO.....	100.0	0.2	0.0	0.0	0.1	0.3	3.0	8.7	8.4	10.7	30.9	4.0	12.7	20.5	31.5	68.8
IL SECOLO XIX.....	100.0	0.0	0.5	0.0	0.2	0.7	6.9	16.0	14.1	24.1	61.1	3.1	4.1	18.9	12.1	38.2
LA SICILIA.....	100.0	0.0	0.9	1.8	5.2	8.0	1.5	13.9	10.1	52.1	77.6	2.7	0.1	4.2	7.5	14.4
IL SOLE 24 ORE.....	100.0	0.0	0.1	0.0	0.2	0.3	2.2	5.2	10.1	18.9	36.4	3.4	12.2	17.6	30.0	63.3
LA STAMPA.....	100.0	0.1	0.1	0.2	0.8	1.3	5.5	13.3	15.7	20.5	54.9	3.3	8.4	15.5	16.6	43.8
IL TEMPO.....	100.0	0.0	0.6	0.1	1.3	2.0	7.5	7.1	14.3	26.8	55.6	3.2	4.5	17.1	17.5	42.4
IL TIRRENO.....	100.0	0.0	0.0	0.0	0.0	0.0	3.8	12.9	18.2	30.0	64.9	1.5	4.0	9.9	19.6	35.1
LA TRIBUNA DI TREVISO.....	100.0	0.0	0.0	0.0	0.0	0.0	0.0	6.2	1.9	12.8	21.0	1.0	8.8	24.3	44.8	79.0
TUTTOSPORT.....	100.0	0.0	0.1	0.0	3.7	3.8	0.8	6.3	16.1	28.7	51.9	0.4	2.8	10.4	30.6	44.3
L'UNIONE SARDA.....	100.0	0.0	1.3	1.3	2.2	4.8	3.6	11.5	9.6	45.9	70.5	1.4	5.0	4.0	14.2	24.7
L'UNITÀ'.....	100.0	0.2	0.0	0.0	1.0	1.2	2.3	12.7	9.0	20.2	44.3	1.8	9.4	17.8	25.5	54.5
<b>ULTIMO LUNEDI'</b>																
CORR. DELLO SPORT-STADIO ...	100.0	0.0	0.1	1.2	3.2	4.5	1.0	5.6	11.1	49.4	67.0	0.8	2.9	7.5	17.2	28.5
LA GAZZETTA DELLO SPORT ...	100.0	0.0	0.4	0.5	1.1	1.9	1.0	7.0	11.8	34.5	54.3	0.6	3.3	14.6	25.3	43.8
TUTTOSPORT.....	100.0	0.0	0.2	0.0	1.9	2.1	1.3	3.9	19.6	30.6	55.4	1.0	2.4	8.6	30.6	42.5
<b>GIORNO MEDIO ESCL. LUNEDI'</b>																
CORR. DELLO SPORT-STADIO ...	100.0	0.0	0.0	2.9	2.8	5.7	0.4	5.9	9.3	52.2	67.7	0.2	2.2	8.7	15.4	26.6
LA GAZZETTA DELLO SPORT ...	100.0	0.0	0.9	0.6	1.7	3.2	0.5	6.8	11.1	33.8	52.1	0.5	2.7	17.3	24.2	44.8
TUTTOSPORT.....	100.0	0.0	0.0	0.0	4.4	4.4	0.6	7.2	14.8	28.0	50.6	0.2	3.0	11.1	30.6	45.0
<b>SUPPLEMENTI</b>																
D LA REPUBBLICA DELLE DONNE..	100.0	0.0	0.0	0.0	0.5	0.5	1.4	6.1	10.1	30.3	48.0	2.0	6.7	16.0	26.9	51.6
DIARIO DELLA SETTIMANA.....	100.0	0.0	0.0	0.0	0.0	0.0	2.3	3.8	16.3	24.7	47.1	2.0	11.8	15.3	23.8	52.9
LA GAZZETTA SPORT MAGAZINE ..	100.0	0.0	0.9	0.6	2.5	4.0	0.0	6.6	11.2	35.3	53.1	0.5	3.4	10.9	28.2	42.9
IO DONNA.....	100.0	0.0	0.1	0.1	0.2	0.5	2.2	6.7	12.4	23.7	45.0	2.6	8.4	16.2	27.4	54.5
SETTE.....	100.0	0.1	0.1	0.1	0.2	0.4	3.4	7.7	10.4	21.5	43.1	3.1	10.1	17.2	26.1	56.5
SPECCHIO DELLA STAMPA.....	100.0	0.0	0.0	0.0	0.8	0.8	2.9	8.7	12.3	27.0	50.9	2.9	7.5	13.6	24.3	48.3
TV SETTE.....	100.0	0.1	0.1	0.1	0.6	0.9	3.7	8.4	10.6	24.9	47.7	2.3	9.4	16.0	23.8	51.4
IL VENERDI'.....	100.0	0.0	0.1	0.1	0.2	0.4	2.2	7.2	11.2	25.2	45.8	3.0	7.8	17.9	25.1	53.8

# Responsabili acquisti

Lettori in un giorno medio

Analisi secondo: ● classe di età ● classe socio-economica ● titolo di studio

(valori assoluti x 1.000)

QUOTIDIANI	Totale	CLASSE DI ETÀ							CLASSE SOCIO-ECONOM.				TITOLO DI STUDIO				
		da 14 a 17 anni	da 18 a 24 anni	da 25 a 34 anni	da 35 a 44 anni	da 45 a 54 anni	da 55 a 64 anni	oltre i 64 anni	Super. Medio-super.	Media oltre 3.000	Media fino 3.000	Medio-infer. infer.	Laurea	Dipl. media super.	Lic. media infer.	Lic. elemen.	Nessun titolo
<b>POPOLAZIONE 20007</b>	<b>0</b>	<b>341</b>	<b>3079</b>	<b>3913</b>	<b>3898</b>	<b>3763</b>	<b>5014</b>	<b>2122</b>	<b>5060</b>	<b>5842</b>	<b>6983</b>	<b>1084</b>	<b>4300</b>	<b>5296</b>	<b>6644</b>	<b>2683</b>	
L'ADIGE.....	57	0	0	12	9	11	13	12	10	18	21	8	3	16	20	17	1
ALTO ADIGE.....	76	0	1	15	18	19	9	14	7	37	18	14	5	24	27	19	1
L'ARENA.....	100	0	0	18	19	19	17	27	4	44	45	7	3	25	32	35	4
AVVENIRE.....	94	0	0	7	18	22	23	25	18	34	28	14	21	32	23	14	3
IL CENTRO.....	62	0	0	9	18	22	7	5	5	26	20	11	3	24	19	15	1
CORRIERE UMBRIA/VT/SI/RI/AR	64	0	1	11	20	13	9	9	7	27	14	17	4	24	17	18	2
CORRIERE DELLA SERA.....	1035	0	15	151	222	257	208	182	321	360	252	102	203	420	254	145	12
CORR. DELLO SPORT-STADIO..	181	0	6	32	51	41	30	22	16	47	64	54	7	46	70	51	6
L'ECO DI BERGAMO.....	113	0	2	21	26	23	22	18	16	30	51	15	4	32	30	39	7
LA GAZZETTA DELLO SPORT...	355	0	12	76	96	74	61	36	36	111	113	95	11	89	146	104	4
LA GAZZ. DEL MEZZOGIORNO..	123	0	4	26	30	24	24	15	34	26	40	22	19	46	28	26	3
GAZZETTA DEL SUD.....	118	0	3	24	33	25	25	8	19	33	40	27	13	56	27	21	2
GAZZETTA DI MANTOVA.....	73	0	2	11	15	14	12	19	1	35	17	20	2	20	18	30	3
GAZZETTA DI PARMA.....	61	0	1	6	8	17	13	16	13	21	14	13	8	16	12	25	1
GAZZETTA DI REGGIO.....	27	0	0	5	6	6	3	7	8	10	3	7	4	11	7	6	0
IL GAZZETTINO.....	246	0	4	26	59	69	39	49	47	95	75	30	12	74	84	68	10
IL GIORNALE.....	356	0	6	35	80	91	69	75	128	110	92	25	64	159	96	33	4
GIORNALE DI BRESCIA.....	118	0	3	11	28	26	28	22	14	37	35	32	1	26	39	47	5
GIORNALE DI SICILIA.....	107	0	1	18	37	23	15	13	25	24	32	25	20	42	27	16	2
IL GIORNALE DI VICENZA.....	87	0	1	16	17	25	13	16	13	34	32	8	3	25	25	33	2
IL GIORNO.....	174	0	5	25	34	46	26	38	17	71	50	36	6	44	60	55	9
ITALIA OGGI.....	38	0	0	9	16	10	1	2	15	17	5	1	14	17	7	0	0
LIBERTA'.....	62	0	2	4	14	14	14	13	7	23	19	13	7	19	16	17	2
IL MANIFESTO.....	66	0	1	8	27	15	9	5	14	26	21	5	23	30	8	4	1
IL MATTINO.....	198	0	1	43	52	48	36	18	43	44	60	51	21	64	72	37	5
IL MATTINO DI PADOVA.....	62	0	1	6	19	17	11	7	13	17	19	13	2	18	15	23	4
IL MESSAGGERO.....	440	0	3	64	115	100	79	78	86	156	139	60	41	173	143	69	14
MESSAGGERO VENETO.....	88	0	2	9	20	25	16	17	3	41	27	16	3	22	35	29	0
LA NAZIONE.....	339	0	4	55	66	80	64	70	69	146	76	48	28	117	84	99	10
LA NUOVA FERRARA.....	19	0	0	2	4	6	5	3	4	8	4	4	0	5	4	9	1
NUOVA GAZZETTA DI MODENA	26	0	0	5	5	5	4	6	2	11	8	5	0	8	7	9	2
LA NUOVA SARDEGNA.....	114	0	1	23	30	23	20	17	19	24	58	13	10	35	37	27	5
LA NUOVA VENEZIA.....	21	0	0	5	7	7	1	1	7	4	5	4	1	8	8	4	0
IL PICCOLO.....	84	0	0	8	15	16	15	30	12	28	14	31	6	20	37	19	2
LA PROVINCIA(CO).....	70	0	0	16	12	17	10	14	9	31	14	15	1	19	25	23	1
LA PROVINCIA (CR).....	46	0	1	7	11	10	7	10	8	17	13	8	2	11	14	19	0
LA PROVINCIA PAVESE.....	52	0	1	7	7	8	13	15	8	15	19	10	4	12	10	22	3
QUOTIDIANO(LE/BR/TA).....	40	0	3	5	12	11	4	4	7	9	16	9	3	16	12	6	3
LA REPUBBLICA.....	968	0	14	152	290	256	154	102	315	351	228	74	239	435	178	107	10
IL RESTO DEL CARLINO.....	390	0	3	54	83	86	77	87	81	142	88	79	43	107	112	113	15
IL SECOLO XIX.....	239	0	1	30	43	55	52	59	49	64	85	40	15	81	86	51	7
LA SICILIA.....	91	0	2	17	26	20	12	14	17	15	44	16	10	39	23	14	5
IL SOLE 24 ORE.....	415	0	4	90	143	103	53	22	156	166	79	14	95	226	78	16	1
LA STAMPA.....	642	0	6	100	124	158	119	135	130	216	209	87	66	213	198	146	18
IL TEMPO.....	143	0	1	17	34	33	27	30	43	44	33	23	24	60	30	24	5
IL TIRRENO.....	210	0	1	26	58	51	28	45	28	73	60	49	12	57	62	66	13
LA TRIBUNA DI TREVISO.....	29	0	0	3	9	8	4	4	4	13	4	8	1	7	7	12	2
TUTTOSPORT.....	94	0	2	17	18	24	24	8	13	29	25	27	3	20	35	33	3
L'UNIONE SARDA.....	113	0	2	16	27	24	14	30	16	29	33	34	3	24	44	33	9
L'UNITA'.....	207	0	2	17	54	54	39	41	51	62	50	44	27	77	41	48	14
<b>ULTIMO LUNEDI'</b>																	
CORR. DELLO SPORT-STADIO..	347	0	12	63	90	78	66	39	30	96	115	106	19	84	148	87	10
LA GAZZETTA DELLO SPORT...	657	0	25	139	182	135	115	61	64	211	217	165	27	176	252	187	15
TUTTOSPORT.....	168	0	5	33	38	46	35	12	19	48	49	52	3	47	57	57	3
<b>GIORNO MEDIO ESCL. LUNEDI'</b>																	
CORR. DELLO SPORT-STADIO..	153	0	4	27	44	35	23	19	13	39	55	46	5	40	57	45	6
LA GAZZETTA DELLO SPORT...	305	0	10	65	82	64	52	32	32	95	95	83	9	75	129	90	2
TUTTOSPORT.....	82	0	2	14	15	21	22	8	12	26	21	23	3	15	31	29	3
<b>SUPPLEMENTI</b>																	
D LA REPUBBLICA DELLE DONNE...	593	0	5	108	187	159	100	34	189	206	143	55	136	280	109	55	12
DIARIO DELLA SETTIMANA.....	56	0	1	11	15	15	7	7	22	20	11	4	12	32	8	3	0
LA GAZZETTA SPORT MAGAZINE...	194	0	7	40	51	41	39	17	25	60	60	49	12	62	78	38	4
IO DONNA.....	775	0	13	157	193	176	147	89	244	304	178	50	140	341	205	81	9
SETTE.....	846	0	13	137	205	195	159	136	266	316	201	63	162	375	203	101	5
SPECCHIO DELLA STAMPA.....	437	0	11	85	123	110	58	48	124	147	137	29	76	189	126	43	2
TV SETTE.....	829	0	19	152	167	189	156	146	239	297	214	80	136	348	220	115	10
IL VENERDI'.....	1159	0	19	206	348	288	177	121	356	411	309	82	275	546	218	106	13

# Responsabili acquisti

Lettori in un giorno medio

Analisi secondo: ● classe di età ● classe socio-economica ● titolo di studio

(percentuali di composizione)

QUOTIDIANI	Totale	CLASSE DI ETÀ								CLASSE SOCIO-ECONOM.				TITOLO DI STUDIO				
		da 14 a 17 anni	da 18 a 24 anni	da 25 a 34 anni	da 35 a 44 anni	da 45 a 54 anni	da 55 a 64 anni	oltre i 64 anni	Super. Medio- super.	Media oltre 3.000	Media fino 3.000	Medio- infer. infer.	Laurea	Dipl. media super.	Lic. media infer.	Lic. elemen.	Nessun titolo	
<b>POPOLAZIONE</b>	<b>100.0</b>	<b>0.0</b>	<b>1.7</b>	<b>15.4</b>	<b>19.6</b>	<b>19.5</b>	<b>18.8</b>	<b>25.1</b>	<b>10.6</b>	<b>25.3</b>	<b>29.2</b>	<b>34.9</b>	<b>5.4</b>	<b>21.5</b>	<b>26.5</b>	<b>33.2</b>	<b>13.4</b>	
L'ADIGE	100.0	0.0	0.3	21.5	15.7	18.7	23.2	20.6	17.3	32.3	37.0	13.4	5.0	27.8	34.3	30.6	2.3	
ALTO ADIGE	100.0	0.0	1.3	19.6	23.9	24.8	12.2	18.3	8.8	49.5	23.1	18.6	6.1	31.3	35.6	25.4	1.6	
L'ARENA	100.0	0.0	0.2	17.6	19.2	18.6	17.2	27.1	4.2	43.9	45.1	6.8	3.3	24.9	32.3	35.1	4.3	
AVVENIRE	100.0	0.0	0.0	7.2	19.3	23.2	24.0	26.3	19.5	35.9	29.9	14.8	22.4	34.0	24.6	15.4	3.5	
IL CENTRO	100.0	0.0	0.8	15.0	29.7	35.3	10.9	8.3	7.3	42.2	32.4	18.1	5.3	38.4	30.2	24.0	2.1	
CORRIERE UMBRIA/VT/SI/RI/AR	100.0	0.0	1.1	17.1	31.6	20.7	14.7	14.8	10.3	41.8	21.7	26.2	6.2	37.1	26.5	27.6	2.5	
CORRIERE DELLA SERA	100.0	0.0	1.4	14.6	21.5	24.8	20.1	17.6	31.1	34.8	24.4	9.8	19.7	40.6	24.6	14.0	1.2	
CORR. DELLO SPORT-STADIO	100.0	0.0	3.0	17.8	28.0	22.7	16.4	12.1	8.6	26.2	35.1	30.1	3.7	25.7	38.9	28.3	3.4	
L'ECO DI BERGAMO	100.0	0.0	1.7	19.1	23.4	20.1	19.7	15.9	14.5	26.4	45.7	13.4	3.7	28.7	26.4	34.9	6.2	
LA GAZZETTA DELLO SPORT	100.0	0.0	3.4	21.3	27.1	20.9	17.3	10.0	10.2	31.3	31.7	26.8	3.2	25.2	41.2	29.3	1.2	
LA GAZZ. DEL MEZZOGIORNO	100.0	0.0	3.1	21.0	24.7	19.3	20.0	11.9	27.7	21.4	32.7	18.1	15.3	37.1	23.2	21.6	2.8	
GAZZETTA DEL SUD	100.0	0.0	2.9	20.0	27.8	21.0	21.6	6.7	15.7	27.8	33.5	22.9	10.7	47.4	22.5	17.9	1.5	
GAZZETTA DI MANTOVA	100.0	0.0	2.8	15.0	20.8	19.5	16.6	25.4	2.0	47.8	22.9	27.3	2.7	27.8	24.4	41.7	3.6	
GAZZETTA DI PARMA	100.0	0.0	1.1	9.9	13.8	27.5	21.1	26.5	21.8	34.5	22.4	21.3	13.0	25.3	18.9	41.4	1.4	
GAZZETTA DI REGGIO	100.0	0.0	1.2	17.6	21.2	23.3	11.9	24.7	29.1	36.1	10.6	24.2	15.6	38.5	24.8	21.1	0.0	
IL GAZZETTINO	100.0	0.0	1.7	10.5	24.1	27.8	16.0	19.9	19.0	38.5	30.4	12.1	4.7	29.9	33.9	27.4	4.0	
IL GIORNALE	100.0	0.0	1.6	9.7	22.4	25.6	19.5	21.2	36.0	31.0	25.9	7.1	18.1	44.6	27.0	9.2	1.1	
GIORNALE DI BRESCIA	100.0	0.0	2.3	9.6	23.7	22.4	23.6	18.4	11.5	31.2	29.7	27.6	0.9	21.9	33.5	39.6	4.1	
GIORNALE DI SICILIA	100.0	0.0	1.1	16.4	34.2	21.8	13.8	12.6	23.7	22.6	29.9	23.7	18.6	39.5	25.0	14.7	2.2	
IL GIORNALE DI VICENZA	100.0	0.0	0.7	18.4	19.9	28.4	14.4	18.2	15.4	38.7	37.2	8.7	3.0	28.7	28.3	37.3	2.7	
IL GIORNO	100.0	0.0	2.7	14.4	19.8	26.6	14.8	21.7	9.5	40.8	29.0	20.8	3.2	25.4	34.5	31.7	5.2	
ITALIA OGGI	100.0	0.0	0.0	24.4	40.6	26.5	3.8	4.7	39.8	45.1	13.4	1.6	36.6	44.2	19.2	0.0	0.0	
LIBERTA'	100.0	0.0	3.3	6.7	22.2	22.8	23.3	21.5	10.8	38.2	30.6	20.4	11.1	31.5	26.5	28.1	2.7	
IL MANIFESTO	100.0	0.0	1.5	12.6	41.1	22.8	13.9	8.1	21.1	40.2	31.8	7.0	34.4	45.9	12.7	5.4	1.5	
IL MATTINO	100.0	0.0	0.6	21.5	26.2	24.4	18.2	9.1	21.7	22.4	30.4	25.5	10.7	32.2	36.1	18.7	2.4	
IL MATTINO DI PADOVA	100.0	0.0	1.9	10.1	30.3	27.8	18.0	11.9	21.5	26.9	30.7	20.9	2.6	29.5	23.5	37.8	6.6	
IL MESSAGGERO	100.0	0.0	0.7	14.6	26.2	22.8	17.9	17.8	19.5	35.4	31.5	13.6	9.3	39.3	32.5	15.7	3.2	
MESSAGGERO VENETO	100.0	0.0	1.7	9.7	22.3	28.6	18.7	18.9	3.9	47.0	30.6	18.5	3.0	24.5	39.6	32.9	0.0	
LA NAZIONE	100.0	0.0	1.3	16.1	19.4	23.5	19.0	20.8	20.3	43.0	22.4	14.2	8.4	34.4	24.9	29.2	3.1	
LA NUOVA FERRARA	100.0	0.0	0.0	8.2	22.7	30.1	25.5	13.6	18.4	43.0	19.2	19.4	0.6	24.9	20.1	49.5	4.8	
NUOVA GAZZETTA DI MODENA	100.0	0.0	0.7	19.4	18.6	20.6	16.2	24.5	8.3	43.7	29.0	19.1	1.4	31.5	24.8	35.1	7.2	
LA NUOVA SARDEGNA	100.0	0.0	0.8	20.4	25.9	20.4	17.7	14.8	17.0	21.2	50.4	11.4	8.7	30.4	32.4	23.9	4.6	
LA NUOVA VENEZIA	100.0	0.0	1.2	24.2	31.1	32.4	6.9	4.2	34.5	21.1	24.6	19.7	5.0	36.9	38.4	17.9	1.8	
IL PICCOLO	100.0	0.0	0.2	9.6	17.2	19.4	18.0	35.5	14.0	33.0	16.6	36.5	7.3	23.5	44.5	22.7	2.0	
LA PROVINCIA(CO)	100.0	0.0	0.2	22.7	17.8	24.8	14.7	19.9	12.6	44.6	20.7	22.1	1.0	27.8	36.4	33.1	1.7	
LA PROVINCIA (CR)	100.0	0.0	2.6	14.3	22.9	22.8	15.8	21.6	16.7	37.1	28.3	17.9	4.1	24.9	29.6	40.8	0.6	
LA PROVINCIA PAVESE	100.0	0.0	2.0	12.9	13.7	15.7	26.1	29.6	14.6	29.1	37.6	18.7	7.8	22.9	19.8	42.9	6.6	
QUOTIDIANO(LE/BR/TA)	100.0	0.0	7.6	13.2	31.1	26.9	10.1	11.0	17.0	21.4	39.3	22.3	8.7	39.8	28.8	15.3	7.4	
LA REPUBBLICA	100.0	0.0	1.4	15.7	30.0	26.5	15.9	10.6	32.6	36.2	23.6	7.6	24.7	44.9	18.3	11.0	1.0	
IL RESTO DEL CARLINO	100.0	0.0	0.8	13.8	21.4	22.0	19.8	22.2	20.7	36.5	22.6	20.2	11.1	27.5	28.6	29.0	3.8	
IL SECOLO XIX	100.0	0.0	0.5	12.6	17.8	22.9	21.7	24.5	20.6	26.9	35.7	16.8	6.2	33.8	35.9	21.3	2.7	
LA SICILIA	100.0	0.0	1.8	18.5	28.8	21.8	13.6	15.5	18.6	16.4	47.6	17.4	10.9	43.0	25.1	15.6	5.5	
IL SOLE 24 ORE	100.0	0.0	1.0	21.7	34.3	24.8	12.7	5.4	37.5	40.0	19.1	3.4	22.9	54.4	18.7	3.9	0.1	
LA STAMPA	100.0	0.0	1.0	15.5	19.3	24.6	18.6	21.0	20.2	33.6	32.6	13.6	10.3	33.1	30.9	22.8	2.9	
IL TEMPO	100.0	0.0	0.8	12.1	24.1	22.9	19.0	21.2	30.3	30.5	23.3	15.9	16.8	41.9	20.9	17.0	3.3	
IL TIRRENO	100.0	0.0	0.6	12.5	27.6	24.1	13.6	21.6	13.3	34.8	28.5	23.4	5.9	27.0	29.4	31.4	6.3	
LA TRIBUNA DI TREVISO	100.0	0.0	0.0	11.4	30.2	29.2	13.7	15.5	14.0	46.6	13.2	26.3	4.0	25.6	24.2	40.3	6.0	
TUTTOSPORT	100.0	0.0	2.4	18.0	19.6	25.7	25.5	8.8	14.1	30.9	26.2	28.7	3.1	21.1	36.9	35.5	3.3	
L'UNIONE SARDA	100.0	0.0	1.5	14.0	23.9	20.9	12.9	26.9	14.5	26.0	29.6	30.0	2.6	21.1	39.2	29.4	7.6	
L'UNITA'	100.0	0.0	0.9	8.1	26.3	26.2	18.8	19.7	24.6	30.1	24.0	21.3	13.0	37.3	19.7	23.3	6.7	
<b>ULTIMO LUNEDI'</b>																		
CORR. DELLO SPORT-STADIO	100.0	0.0	3.3	18.1	25.8	22.4	19.0	11.3	8.6	27.5	33.2	30.6	5.3	24.2	42.6	25.0	2.8	
LA GAZZETTA DELLO SPORT	100.0	0.0	3.8	21.1	27.7	20.6	17.5	9.2	9.7	32.1	33.0	25.2	4.1	26.8	38.4	28.4	2.2	
TUTTOSPORT	100.0	0.0	3.1	19.4	22.3	27.2	20.6	7.3	11.2	28.6	29.2	31.0	1.7	28.0	34.2	34.2	1.9	
<b>GIORNO MEDIO ESCL. LUNEDI'</b>																		
CORR. DELLO SPORT-STADIO	100.0	0.0	2.9	17.7	28.9	22.8	15.3	12.3	8.6	25.6	35.8	29.9	3.1	26.2	37.5	29.6	3.7	
LA GAZZETTA DELLO SPORT	100.0	0.0	3.2	21.4	26.8	21.0	17.2	10.3	10.4	31.0	31.2	27.3	2.8	24.6	42.2	29.6	0.8	
TUTTOSPORT	100.0	0.0	2.2	17.6	18.7	25.2	27.2	9.3	15.1	31.7	25.2	27.9	3.6	18.8	37.9	36.0	3.8	
<b>SUPPLEMENTI</b>																		
D LA REPUBBLICA DELLE DONNE	100.0	0.0	0.9	18.2	31.5	26.8	16.9	5.7	31.9	34.7	24.2	9.2	23.0	47.2	18.4	9.3	2.1	
DIARIO DELLA SETTIMANA	100.0	0.0	1.3	20.3	27.4	27.6	11.7	11.7	39.2	35.0	19.3	6.5	22.4	57.1	15.2	5.4	0.0	
LA GAZZETTA SPORT MAGAZINE	100.0	0.0	3.5	20.5	26.0	21.1	20.1	8.8	12.8	31.0	30.9	25.2	6.4	31.8	40.1	19.6	2.1	
IO DONNA	100.0	0.0	1.7	20.2	24.9	22.6	19.0	11.5	31.5	39.2	22.9	6.5	18.1	43.9	26.4	10.4	1.1	
SETTE	100.0	0.0	1.5	16.2	24.3	23.0	18.8	16.1	31.4	37.4	23.7							

# Responsabili acquisti

Lettori in un giorno medio

Analisi secondo: ● categoria socio-professionale

(valori assoluti x 1.000)

QUOTIDIANI CATEGORIA	Totale	Ceti super. A	Ceti medi			Intellettuai		Operai			Pensionati e altri		CASALINGHE DI FAMIGLIE non operai operai			
			Fascia alta B1	Fascia bassa B2	Agri- coltori B3	Docenti C1	Studenti C2	Fascia alta D1	Fascia bassa D2	Brac- cianti D3	Fascia alta F1	Fascia bassa F2	Fascia alta E1	Fascia bassa E2	Fascia alta E3	Fascia bassa E4
<b>POPOLAZIONE</b>	<b>20007</b>	<b>430</b>	<b>2073</b>	<b>919</b>	<b>223</b>	<b>799</b>	<b>85</b>	<b>781</b>	<b>737</b>	<b>211</b>	<b>1392</b>	<b>4462</b>	<b>1763</b>	<b>3883</b>	<b>480</b>	<b>1770</b>
L'ADIGE	57	1	4	4	0	4	1	3	2	0	9	9	7	8	2	4
ALTO ADIGE	76	2	15	3	0	6	0	7	3	0	7	10	9	9	2	3
L'ARENA	100	2	17	6	0	1	0	10	6	0	9	21	11	12	1	4
AVVENIRE	94	3	13	15	0	12	0	2	1	0	16	12	7	9	1	2
IL CENTRO	62	2	16	8	0	3	1	5	3	0	3	5	5	10	0	1
CORRIERE UMBRIA/VT/SI/RI/AR	64	4	12	3	0	4	1	7	3	0	6	8	5	7	2	2
CORRIERE DELLA SERA	1035	79	186	60	5	94	9	32	30	0	145	123	153	86	9	24
CORR. DELLO SPORT-STADIO	181	5	28	27	2	4	2	5	16	1	9	26	14	22	3	17
L'ECO DI BERGAMO	113	2	13	12	3	4	0	7	5	0	8	22	8	18	4	6
LA GAZZETTA DELLO SPORT	355	8	61	38	1	8	3	21	39	1	29	65	29	29	5	16
LA GAZZ. DEL MEZZOGIORNO	123	5	12	13	0	14	1	4	5	1	10	16	14	20	0	7
GAZZETTA DEL SUD	118	1	23	15	0	16	0	0	5	1	6	16	9	17	0	10
GAZZETTA DI MANTOVA	73	1	13	2	0	4	0	4	2	0	6	12	11	10	3	5
GAZZETTA DI PARMA	61	2	5	4	1	5	0	3	0	0	9	15	11	4	0	2
GAZZETTA DI REGGIO	27	3	9	2	0	2	0	2	1	0	1	4	3	0	0	0
IL GAZZETTINO	246	6	43	11	4	9	0	23	8	0	25	37	39	27	5	10
IL GIORNALE	356	30	62	19	3	29	3	4	10	0	56	50	55	29	0	5
GIORNALE DI BRESCIA	118	1	16	7	1	6	0	6	6	0	9	20	15	21	2	10
GIORNALE DI SICILIA	107	6	16	14	0	9	0	1	4	0	6	15	12	21	0	4
IL GIORNALE DI VICENZA	87	3	16	2	0	2	0	9	9	0	8	11	9	8	4	5
IL GIORNO	174	6	32	13	0	5	1	16	15	0	16	33	14	11	6	5
ITALIA OGGI	38	12	17	3	0	1	0	1	0	0	2	1	0	1	0	0
LIBERTA'	62	1	13	7	1	5	1	3	2	0	3	13	6	6	0	1
IL MANIFESTO	66	5	16	9	0	13	1	1	1	0	4	5	3	6	0	0
IL MATTINO	198	5	24	18	0	17	1	5	11	0	12	20	27	34	3	21
IL MATTINO DI PADOVA	62	1	11	2	0	2	2	3	2	0	5	6	9	14	1	3
IL MESSAGGERO	440	29	72	39	2	27	3	12	17	1	42	49	61	59	5	23
MESSAGGERO VENETO	88	3	16	2	0	2	0	6	9	0	9	13	9	11	5	3
LA NAZIONE	339	17	79	13	0	16	3	25	5	0	39	44	46	32	8	11
LA NUOVA FERRARA	19	0	6	2	0	0	0	1	0	0	1	3	2	2	1	0
NUOVA GAZZETTA DI MODENA	26	1	3	2	2	2	0	2	1	0	4	5	1	1	0	2
LA NUOVA SARDEGNA	114	2	15	10	3	11	0	3	6	0	4	5	4	22	4	12
LA NUOVA VENEZIA	21	0	5	2	0	3	0	4	0	0	1	2	2	1	0	2
IL PICCOLO	84	4	11	3	0	4	0	5	5	0	13	12	8	13	4	3
LA PROVINCIA(CO)	70	0	13	8	0	0	0	4	3	0	11	10	14	2	2	3
LA PROVINCIA (CR)	46	1	5	2	0	1	0	3	1	0	4	10	9	6	1	2
LA PROVINCIA PAVESE	52	2	10	1	0	2	0	0	1	0	4	20	3	6	0	1
QUOTIDIANO(LE/BR/TA)	40	1	5	5	0	8	0	0	2	0	2	4	2	5	0	4
LA REPUBBLICA	968	93	201	63	2	151	11	31	22	0	90	74	116	91	3	19
IL RESTO DEL CARLINO	390	16	73	31	8	26	1	30	9	1	33	79	48	30	1	5
IL SECOLO XIX	239	3	37	20	1	7	1	9	8	0	32	35	26	45	4	12
LA SICILIA	91	6	13	16	2	5	1	0	4	0	7	16	2	19	0	2
IL SOLE 24 ORE	415	72	153	49	1	28	4	9	6	0	36	14	28	13	1	2
LA STAMPA	642	32	111	49	5	39	1	23	28	0	76	122	72	65	4	15
IL TEMPO	143	7	26	14	0	14	1	3	7	0	13	23	20	10	0	3
IL TIRRENO	210	6	46	10	1	6	2	12	5	0	17	31	19	38	3	16
LA TRIBUNA DI TREVISO	29	2	6	0	1	1	0	2	0	0	3	5	4	2	1	0
TUTTOSPORT	94	3	15	10	1	1	1	7	9	0	8	15	8	7	4	5
L'UNIONE SARDA	113	3	16	5	0	3	0	2	7	0	11	10	10	24	3	18
L'UNITA'	207	16	46	11	1	23	2	10	4	1	18	46	12	13	1	2
<b>ULTIMO LUNEDI'</b>																
CORR. DELLO SPORT-STADIO	347	11	45	43	3	9	5	10	31	1	26	58	24	44	5	33
LA GAZZETTA DELLO SPORT	657	16	101	78	4	24	9	32	55	2	63	113	53	69	13	27
TUTTOSPORT	168	6	27	20	4	3	2	11	22	0	10	25	12	11	5	11
<b>GIORNO MEDIO ESCL. LUNEDI'</b>																
CORR. DELLO SPORT-STADIO	153	4	25	25	2	3	1	5	13	1	6	21	12	19	3	14
LA GAZZETTA DELLO SPORT	305	7	54	31	0	6	2	20	37	1	23	57	25	23	4	15
TUTTOSPORT	82	2	13	8	0	1	0	6	7	0	8	14	8	7	4	4
<b>SUPPLEMENTI</b>																
D LA REPUBBLICA DELLE DONNE	593	42	128	40	1	100	4	18	12	2	49	37	67	72	3	17
DIARIO DELLA SETTIMANA	56	6	17	3	0	11	1	2	1	0	2	5	7	2	0	0
LA GAZZETTA SPORT MAGAZINE	194	9	31	20	0	8	5	13	14	1	16	30	16	21	1	9
IO DONNA	775	53	167	36	2	86	6	32	19	1	85	60	127	78	5	20
SETTE	846	65	159	53	1	87	11	24	17	0	119	84	129	75	9	14
SPECCHIO DELLA STAMPA	437	24	92	53	2	47	5	8	9	0	48	44	52	36	3	14
TV SETTE	829	47	137	49	4	78	12	21	15	2	123	90	125	87	10	29
IL VENERDI'	1159	97	237	76	3	180	17	31	14	2	90	89	145	133	12	30

# Responsabili acquisti

Lettori in un giorno medio

Analisi secondo: ● categoria socio-professionale

(percentuali di composizione)

CATEGORIA	Totale	Ceti medi			Intellettuali		Operai			Pensionati e altri		CASALINGHE DI FAMIGLIE				
		Ceti super. A	Fascia alta B1	Fascia bassa B2	Agri-coltori B3	Docenti C1	Studenti C2	Fascia alta D1	Fascia bassa D2	Braccianti D3	Fascia alta F1	Fascia bassa F2	Fascia alta E1	Fascia bassa E2	Fascia alta E3	Fascia bassa E4
<b>POPOLAZIONE</b>	<b>100.0</b>	<b>2.1</b>	<b>10.4</b>	<b>4.6</b>	<b>1.1</b>	<b>4.0</b>	<b>0.4</b>	<b>3.9</b>	<b>3.7</b>	<b>1.1</b>	<b>7.0</b>	<b>22.3</b>	<b>8.8</b>	<b>19.4</b>	<b>2.4</b>	<b>8.8</b>
L'ADIGE	100.0	1.6	6.2	7.7	0.0	6.1	1.5	5.1	3.9	0.0	16.0	16.7	11.5	13.3	3.8	6.6
ALTO ADIGE	100.0	2.5	19.3	3.6	0.6	7.5	0.2	9.6	3.8	0.0	9.1	12.7	11.6	12.3	2.5	4.6
L'ARENA	100.0	1.6	17.2	6.2	0.3	0.7	0.0	10.1	6.2	0.0	9.3	20.8	11.2	12.1	0.6	3.8
AVVENIRE	100.0	3.0	14.2	15.8	0.1	12.3	0.0	2.4	1.2	0.0	16.6	12.9	8.0	10.0	1.0	2.5
IL CENTRO	100.0	2.7	25.1	12.5	0.4	5.3	1.0	8.1	4.9	0.0	5.1	7.9	8.4	16.8	0.2	1.6
CORRIERE UMBRIA/VT/SI/RI/AR	100.0	5.8	19.1	4.3	0.4	6.6	1.1	10.7	4.6	0.3	10.0	12.0	7.6	10.7	3.6	3.2
CORRIERE DELLA SERA	100.0	7.7	17.9	5.8	0.5	9.1	0.9	3.0	2.9	0.0	14.0	11.8	14.8	8.3	0.9	2.3
CORR. DELLO SPORT-STADIO	100.0	2.8	15.4	15.2	1.0	2.0	0.9	3.0	8.8	0.4	4.8	14.6	7.8	12.4	1.8	9.3
L'ECO DI BERGAMO	100.0	1.8	11.3	11.0	2.3	3.4	0.0	6.6	4.8	0.0	7.0	19.3	7.5	16.3	3.4	5.4
LA GAZZETTA DELLO SPORT	100.0	2.2	17.2	10.7	0.2	2.4	0.8	6.0	11.1	0.4	8.1	18.2	8.2	8.2	1.5	4.6
LA GAZZ. DEL MEZZOGIORNO	100.0	4.3	9.4	10.4	0.0	11.4	1.0	2.9	4.1	1.2	8.2	13.0	11.5	16.7	0.3	5.4
GAZZETTA DEL SUD	100.0	0.6	19.1	12.9	0.0	13.2	0.0	0.1	3.9	1.2	5.0	13.2	7.4	14.7	0.0	8.6
GAZZETTA DI MANTOVA	100.0	0.9	17.6	3.4	0.0	4.8	0.0	5.0	3.1	0.0	8.3	16.0	15.5	14.3	4.6	6.4
GAZZETTA DI PARMA	100.0	3.0	8.7	6.8	1.0	8.5	0.0	4.9	0.1	0.2	15.3	24.1	17.8	6.2	0.5	2.6
GAZZETTA DI REGGIO	100.0	11.4	31.5	6.1	0.3	5.6	1.2	8.2	4.6	0.0	4.7	15.2	9.6	1.6	0.0	0.0
IL GAZZETTINO	100.0	2.4	17.3	4.5	1.6	3.7	0.1	9.2	3.4	0.0	10.0	15.2	15.7	11.1	1.9	4.1
IL GIORNALE	100.0	8.6	17.4	5.5	0.9	8.1	0.7	1.1	2.9	0.0	15.7	14.1	15.5	8.0	0.1	1.5
GIORNALE DI BRESCIA	100.0	0.4	13.2	6.2	0.5	5.2	0.0	5.1	5.1	0.0	7.4	16.6	12.5	17.4	1.7	8.6
GIORNALE DI SICILIA	100.0	5.5	15.2	13.1	0.0	8.1	0.1	0.8	3.3	0.0	5.3	14.4	11.1	19.5	0.2	3.3
IL GIORNALE DI VICENZA	100.0	3.1	18.7	2.3	0.0	2.6	0.5	10.1	9.9	0.0	9.1	12.9	10.1	9.6	4.7	6.3
IL GIORNO	100.0	3.6	18.6	7.4	0.1	2.6	0.8	9.1	8.6	0.0	9.1	18.8	7.9	6.6	3.7	3.1
ITALIA OGGI	100.0	30.9	44.1	8.2	0.2	3.8	0.0	1.4	0.0	0.0	4.4	2.7	0.7	3.5	0.0	0.0
LIBERTA'	100.0	1.1	20.5	11.4	1.9	8.3	1.1	5.1	3.2	0.0	5.5	20.5	9.4	10.2	0.2	1.5
IL MANIFESTO	100.0	7.7	24.7	13.8	0.0	20.4	1.6	2.2	1.1	0.5	5.8	8.1	4.0	9.5	0.0	0.6
IL MATTINO	100.0	2.5	12.0	9.2	0.0	8.7	0.7	2.7	5.4	0.2	6.0	10.2	13.5	17.2	1.3	10.3
IL MATTINO DI PADOVA	100.0	1.7	18.0	3.3	0.0	3.7	2.7	4.7	3.9	0.0	8.3	10.1	14.3	22.3	2.3	4.7
IL MESSAGGERO	100.0	6.5	16.4	8.8	0.5	6.2	0.6	2.7	3.8	0.2	9.6	11.1	13.8	13.3	1.2	5.1
MESSAGGERO VENETO	100.0	3.1	17.7	1.8	0.0	1.9	0.0	6.7	10.2	0.0	10.6	15.0	10.5	12.8	6.0	3.7
LA NAZIONE	100.0	4.9	23.3	3.7	0.1	4.7	0.9	7.4	1.5	0.0	11.5	13.1	13.5	9.6	2.5	3.3
LA NUOVA FERRARA	100.0	2.3	32.0	8.5	0.0	0.0	0.0	5.8	1.7	2.0	6.9	14.6	10.5	11.9	3.8	0.0
NUOVA GAZZETTA DI MODENA	100.0	2.6	13.2	8.0	6.5	9.1	0.0	9.0	3.2	0.0	16.3	18.1	2.6	4.3	0.8	6.1
LA NUOVA SARDEGNA	100.0	1.8	13.2	8.7	2.4	9.5	0.1	2.3	4.9	0.0	3.7	16.8	3.6	19.6	3.3	10.1
LA NUOVA VENEZIA	100.0	1.4	23.7	8.8	0.0	14.6	0.0	17.1	0.7	0.0	3.1	9.8	7.7	5.0	0.0	8.1
IL PICCOLO	100.0	5.1	13.0	3.0	0.0	4.2	0.3	6.0	6.2	0.0	15.4	14.1	9.3	15.4	4.6	3.4
LA PROVINCIA(CO)	100.0	0.1	18.7	11.5	0.0	0.6	0.2	5.3	3.6	0.0	16.3	14.7	19.6	2.9	2.5	4.1
LA PROVINCIA (CR)	100.0	2.2	11.6	4.0	0.0	1.8	0.0	7.2	1.6	0.0	9.1	22.2	19.8	13.8	2.1	4.7
LA PROVINCIA PAVESE	100.0	3.5	19.2	2.2	0.0	4.2	0.0	0.8	2.1	0.0	8.2	37.8	6.5	12.3	0.5	2.6
QUOTIDIANO(LE/BR/TA)	100.0	2.9	11.9	12.8	1.0	19.8	0.6	0.9	5.5	0.8	4.2	11.1	6.0	12.3	0.5	9.6
LA REPUBBLICA	100.0	9.6	20.7	6.5	0.2	15.6	1.2	3.2	2.3	0.0	9.3	7.7	12.0	9.4	0.4	2.0
IL RESTO DEL CARLINO	100.0	4.1	18.8	8.0	2.0	6.6	0.3	7.6	2.3	0.4	8.4	20.2	12.3	7.6	0.2	1.3
IL SECOLO XIX	100.0	1.3	15.6	8.2	0.3	3.0	0.4	3.7	3.2	0.0	13.5	14.8	10.7	18.8	1.5	4.9
LA SICILIA	100.0	6.1	14.4	17.6	2.0	5.5	0.6	0.3	3.9	0.0	7.2	17.1	1.9	21.1	0.0	2.3
IL SOLE 24 ORE	100.0	17.3	36.9	11.8	0.3	6.7	1.0	2.1	1.3	0.0	8.7	3.4	6.7	3.1	0.2	0.5
LA STAMPA	100.0	4.9	17.3	7.7	0.8	6.0	0.2	3.6	4.3	0.0	11.8	19.0	11.2	10.2	0.7	2.3
IL TEMPO	100.0	4.9	18.3	10.1	0.1	9.7	0.8	2.3	4.7	0.0	9.3	16.1	14.3	7.0	0.2	2.1
IL TIRRENO	100.0	2.8	21.8	4.6	0.5	2.7	0.9	5.5	2.4	0.0	7.9	15.0	9.1	18.1	1.2	7.5
LA TRIBUNA DI TREVISO	100.0	8.1	20.4	1.5	5.1	4.8	0.0	5.7	0.9	0.0	11.1	16.3	14.0	6.0	4.9	1.2
TUTTOSPORT	100.0	2.8	15.9	10.2	0.8	1.5	0.6	7.0	10.0	0.0	8.5	16.3	9.0	7.8	4.3	5.4
L'UNIONE SARDA	100.0	2.4	14.2	4.7	0.1	3.0	0.4	2.1	6.0	0.0	10.0	8.6	8.6	21.5	2.9	15.6
L'UNITA'	100.0	8.0	22.3	5.4	0.7	11.1	0.9	4.7	2.1	0.3	8.6	22.1	5.6	6.5	0.7	1.2
<b>ULTIMO LUNEDI'</b>																
CORR. DELLO SPORT-STADIO	100.0	3.3	13.1	12.3	0.9	2.5	1.4	3.0	9.0	0.2	7.3	16.7	6.9	12.6	1.5	9.4
LA GAZZETTA DELLO SPORT	100.0	2.4	15.4	11.8	0.5	3.6	1.3	4.9	8.4	0.3	9.5	17.1	8.0	10.5	2.0	4.1
TUTTOSPORT	100.0	3.6	16.1	12.0	2.1	2.1	0.9	6.3	13.0	0.0	6.1	14.9	7.1	6.6	2.8	6.3
<b>GIORNO MEDIO ESCL. LUNEDI'</b>																
CORR. DELLO SPORT-STADIO	100.0	2.6	16.3	16.2	1.0	1.8	0.7	3.0	8.7	0.5	3.8	13.8	8.1	12.3	1.9	9.3
LA GAZZETTA DELLO SPORT	100.0	2.2	17.9	10.2	0.1	1.9	0.7	6.5	12.1	0.4	7.6	18.6	8.3	7.4	1.4	4.8
TUTTOSPORT	100.0	2.5	15.8	9.6	0.3	1.3	0.5	7.2	9.0	0.0	9.3	16.8	9.6	8.2	4.7	5.1
<b>SUPPLEMENTI</b>																
D LA REPUBBLICA DELLE DONNE	100.0	7.0	21.6	6.7	0.2	16.9	0.7	3.0	2.0	0.3	8.2	6.3	11.4	12.2	0.6	2.9
DIARIO DELLA SETTIMANA	100.0	10.3	29.8	5.2	0.6	19.7	2.0	3.0	1.2	0.0	3.3	9.1	12.1	3.8	0.0	0.0
LA GAZZETTA SPORT MAGAZINE	100.0	4.6	16.2	10.3	0.0	4.0	2.7	6.7	7.3	0.5	8.3	15.4	8.0	11.0	0.5	4.5
IO DONNA	100.0	6.8	21.6	4.6	0.3	11.1	0.8	4.1	2.4	0.1	11.0	7.7	16.4	10.0	0.6	2.6
SETTE	100.0	7.7	18.8	6.3	0.2	10.3	1.3	2.9	2.0	0.0	14.1	9.9	15.2	8.9	1.1	1.6
SPECCHIO DELLA STAMPA	100.0	5.6	21.0	12.2	0.5	10.8	1.2	1.8	2.2	0.0	11.0	10.0	11.8	8.3	0.7	3.1
TV SETTE	100.0	5.7	16.5	5.9	0.4	9.3	1.5	2.6	1.8	0.3	14.8	10.9	15.1	10.5	1.2	3.5
IL VENERDI'	100.0	8.3	20.5	6.6	0.3	15.6	1.5	2.7	1.2	0.2	7.8	7.7	12.5	11.5	1.0	2.6

# Responsabili acquisti

Lettori in un giorno medio

Analisi secondo: • ampiezza dei centri • comuni • presenza bambini e/o ragazzi

(valori assoluti x 1.000)

QUOTIDIANI	Totale	AMPIEZZA DEI CENTRI					COMUNI		PRESENZA BAMBINI E/O RAGAZZI						
		fino a 10000 abit.	da 10000 a 30000 abit.	da 30000 a 100000 abit.	da 100000 a 250000 abit.	oltre 250000 abit.	capoluoghi	non capoluoghi	Totale "si"	da 0 a 2 anni	da 3 a 4 anni	da 5 a 7 anni	Totale fino 7 anni	da 8 a 13 anni	Totale "no"
<b>POPOLAZIONE 20007</b>	<b>6686</b>	<b>4158</b>	<b>4047</b>	<b>1683</b>	<b>3433</b>	<b>6409</b>	<b>13598</b>	<b>5531</b>	<b>1497</b>	<b>1119</b>	<b>1742</b>	<b>3544</b>	<b>3087</b>	<b>14476</b>	
L'ADIGE	57	27	5	5	20	0	20	37	14	4	4	5	11	7	43
ALTO ADIGE	76	33	10	21	11	1	27	48	25	9	5	11	18	12	51
L'ARENA	100	34	30	0	0	36	36	64	21	8	6	13	19	9	79
AVVENIRE	94	38	20	14	6	16	26	68	19	4	4	5	11	14	75
IL CENTRO	62	20	10	24	8	0	26	36	19	5	3	6	10	14	43
CORRIERE UMBRIA/VT/SI/RI/AR	64	21	10	14	17	1	21	42	19	3	1	6	9	12	45
CORRIERE DELLA SERA	1035	222	160	177	111	366	532	503	257	62	43	71	150	151	779
CORR. DELLO SPORT-STADIO	181	36	32	36	20	58	87	94	46	15	8	16	29	25	135
L'ECO DI BERGAMO	113	75	20	0	17	0	17	96	35	8	6	9	20	19	78
LA GAZZETTA DELLO SPORT	355	121	72	70	44	49	110	245	96	29	13	36	66	48	259
LA GAZZ. DEL MEZZOGIORNO	123	8	28	39	12	35	55	68	42	15	10	9	27	24	81
GAZZETTA DEL SUD	118	33	15	28	42	0	54	64	46	14	6	21	31	25	72
GAZZETTA DI MANTOVA	73	47	14	11	0	0	12	61	17	5	2	4	9	10	56
GAZZETTA DI PARMA	61	21	5	0	36	0	36	25	12	3	0	7	9	7	49
GAZZETTA DI REGGIO	27	10	4	0	13	0	13	14	5	0	1	2	2	3	22
IL GAZZETTINO	246	81	61	42	20	42	89	157	67	14	13	23	40	42	180
IL GIORNALE	356	72	68	75	37	103	170	186	85	18	13	28	45	52	270
GIORNALE DI BRESCIA	118	53	32	0	32	0	32	85	28	8	3	8	15	16	90
GIORNALE DI SICILIA	107	11	14	23	2	57	64	43	47	10	9	18	30	31	60
IL GIORNALE DI VICENZA	87	44	17	8	18	0	18	69	26	7	4	4	14	16	61
IL GIORNO	174	49	39	41	12	33	49	125	45	11	9	11	26	25	129
ITALIA OGGI	38	12	6	4	5	11	18	21	16	2	4	5	10	10	23
LIBERTA'	62	25	8	0	28	1	28	33	9	1	1	2	4	6	53
IL MANIFESTO	66	4	16	12	6	28	38	28	22	6	7	4	14	12	44
IL MATTINO	198	41	40	49	13	56	69	129	71	19	19	25	50	39	128
IL MATTINO DI PADOVA	62	27	15	0	19	0	20	42	17	4	3	3	9	12	45
IL MESSAGGERO	440	51	41	59	16	272	305	135	117	27	22	36	70	71	323
MESSAGGERO VENETO	88	50	13	24	1	1	25	63	18	3	2	4	9	10	70
LA NAZIONE	339	66	78	92	47	56	147	192	94	27	12	27	57	52	246
LA NUOVA FERRARA	19	4	9	0	6	0	6	13	5	1	0	1	2	3	14
NUOVA GAZZETTA DI MODENA	26	2	10	3	11	0	11	16	7	1	2	3	4	4	19
LA NUOVA SARDEGNA	114	46	21	27	21	0	32	83	40	18	9	14	31	19	75
LA NUOVA VENEZIA	21	0	6	3	1	11	12	9	8	1	1	1	3	5	13
IL PICCOLO	84	14	8	5	57	0	62	22	13	4	4	3	8	6	71
LA PROVINCIA(CO)	70	48	4	17	0	0	14	55	18	4	6	5	11	12	51
LA PROVINCIA (CR)	46	24	0	22	0	1	20	26	12	3	5	5	10	5	34
LA PROVINCIA PAVESE	52	30	1	20	0	1	13	38	10	3	0	2	5	5	42
QUOTIDIANO(LE/BR/TA)	40	8	13	7	11	0	18	23	15	4	2	6	9	9	25
LA REPUBBLICA	968	182	148	159	108	372	541	427	311	84	54	93	187	172	658
IL RESTO DEL CARLINO	390	94	65	58	113	60	186	204	87	20	14	35	57	48	303
IL SECOLO XIX	239	50	37	10	12	131	152	88	60	19	6	16	37	35	179
LA SICILIA	91	11	27	19	8	26	40	52	39	10	8	16	23	25	52
IL SOLE 24 ORE	415	118	66	82	44	106	180	235	155	42	25	54	100	81	260
LA STAMPA	642	205	99	131	20	187	269	372	156	35	25	43	89	88	485
IL TEMPO	143	31	11	37	6	58	77	65	40	9	6	11	22	25	103
IL TIRRENO	210	33	44	95	36	2	81	129	62	9	9	13	29	40	148
LA TRIBUNA DI TREVISO	29	12	9	7	0	0	6	23	8	1	3	3	5	5	20
TUTTOSPORT	94	34	17	19	5	19	30	64	23	7	4	3	13	14	71
L'UNIONE SARDA	113	51	13	22	27	1	34	79	31	11	5	10	19	22	81
L'UNITA'	207	50	50	31	24	53	86	121	49	13	7	18	30	28	158
<b>ULTIMO LUNEDI'</b>															
CORR. DELLO SPORT-STADIO	347	62	62	74	35	114	167	180	87	21	16	31	53	51	260
LA GAZZETTA DELLO SPORT	657	229	123	133	74	99	215	443	182	50	32	64	122	91	475
TUTTOSPORT	168	58	31	32	9	39	57	111	45	14	6	7	25	27	123
<b>GIORNO MEDIO ESCL. LUNEDI'</b>															
CORR. DELLO SPORT-STADIO	153	31	27	29	18	48	73	80	39	14	7	14	25	21	114
LA GAZZETTA DELLO SPORT	305	103	63	59	39	41	93	212	81	26	9	31	56	41	223
TUTTOSPORT	82	30	14	17	5	16	26	56	19	6	3	11	12	62	62
<b>SUPPLEMENTI</b>															
D LA REPUBBLICA DELLE DONNE	593	102	112	93	64	221	314	278	226	64	41	81	150	105	367
DIARIO DELLA SETTIMANA	56	14	8	9	6	20	30	25	22	7	3	12	18	9	34
LA GAZZETTA SPORT MAGAZINE	194	62	36	38	23	34	67	127	49	15	6	18	32	26	145
IO DONNA	775	161	122	145	91	257	392	383	261	60	43	76	157	145	515
SETTE	846	166	129	152	94	305	436	410	226	66	35	63	134	132	621
SPECCHIO DELLA STAMPA	437	108	58	95	43	133	210	227	145	28	19	39	73	93	292
TV SETTE	829	172	127	148	87	296	415	415	228	64	38	63	141	129	601
IL VENERDI'	1159	219	172	208	138	421	646	513	394	110	68	121	249	216	764

Lettori in un giorno medio

Analisi secondo: ● **ampiezza dei centri** ● **comuni** ● **presenza bambini e/o ragazzi**

(percentuali di composizione)

QUOTIDIANI	Totale	AMPIEZZA DEI CENTRI					COMUNI		PRESENZA BAMBINI E/O RAGAZZI						
		fino a 10000 abit.	da 10000 a 30000 abit.	da 30000 a 100000 abit.	da 100000 a 250000 abit.	oltre 250000 abit.	capo-luoghi	non capo-luoghi	Totale "st"	da 0 a 2 anni	da 3 a 4 anni	da 5 a 7 anni	Totale fino 7 anni	da 8 a 13 anni	Totale "no"
<b>POPOLAZIONE</b>	<b>100.0</b>	<b>33.4</b>	<b>20.8</b>	<b>20.2</b>	<b>8.4</b>	<b>17.2</b>	<b>32.0</b>	<b>68.0</b>	<b>27.6</b>	<b>7.5</b>	<b>5.6</b>	<b>8.7</b>	<b>17.7</b>	<b>15.4</b>	<b>72.4</b>
L'ADIGE.....	100.0	47.6	8.0	9.0	35.4	0.0	35.8	64.2	24.9	7.4	7.6	9.4	19.8	12.6	75.1
ALTO ADIGE.....	100.0	43.0	13.5	27.2	15.0	1.3	36.3	63.7	32.6	11.8	6.3	14.0	23.4	15.3	67.4
L'ARENA.....	100.0	33.9	29.9	0.2	0.1	35.8	36.1	63.9	21.1	8.1	5.9	12.6	18.7	8.7	78.9
AVVENIRE.....	100.0	40.2	21.2	14.4	6.7	17.5	27.7	72.3	20.2	4.2	4.3	5.8	11.3	14.6	79.8
IL CENTRO.....	100.0	32.2	16.2	39.1	12.6	0.0	41.7	58.3	31.1	8.0	4.6	9.7	16.9	22.1	68.9
CORRIERE UMBRIA/VT/SI/RI/AR.....	100.0	33.1	16.5	21.7	26.8	1.9	33.6	66.4	29.8	4.9	2.3	9.7	14.8	19.2	70.2
CORRIERE DELLA SERA.....	100.0	21.4	15.4	17.1	10.7	35.3	51.4	48.6	24.8	6.0	4.1	6.8	14.5	14.6	75.2
CORR. DELLO SPORT-STADIO.....	100.0	19.7	17.8	19.7	11.1	31.8	47.9	52.1	25.4	8.2	4.4	9.1	16.0	14.1	74.6
L'ECO DI BERGAMO.....	100.0	67.1	17.9	0.0	14.9	0.2	15.1	84.9	30.8	6.7	5.4	8.0	18.1	16.8	69.2
LA GAZZETTA DELLO SPORT.....	100.0	34.0	20.2	19.7	12.3	13.9	31.1	68.9	27.0	8.2	3.5	10.0	18.5	13.6	73.0
LA GAZZ. DEL MEZZOGIORNO.....	100.0	6.7	22.6	32.1	9.9	28.7	44.5	55.5	34.3	12.0	8.5	6.9	22.0	19.8	65.7
GAZZETTA DEL SUD.....	100.0	27.6	12.3	24.2	35.6	0.4	45.6	54.4	39.3	11.5	5.3	18.1	26.5	21.3	60.7
GAZZETTA DI MANTOVA.....	100.0	64.6	19.2	15.6	0.1	0.5	16.2	83.8	22.9	6.4	2.4	5.1	12.8	13.4	77.1
GAZZETTA DI PARMA.....	100.0	33.7	7.5	0.2	58.6	0.0	58.6	41.4	19.4	4.3	0.7	12.1	14.4	10.9	80.6
GAZZETTA DI REGGIO.....	100.0	35.6	14.6	0.5	49.3	0.0	49.3	50.7	17.8	0.4	1.9	6.1	8.3	11.3	82.2
IL GAZZETTINO.....	100.0	32.9	24.9	17.0	8.0	17.1	36.3	63.7	27.0	5.6	5.1	9.4	16.3	16.9	73.0
IL GIORNALE.....	100.0	20.3	19.2	21.0	10.4	29.0	47.7	52.3	23.9	5.1	3.6	7.8	12.5	14.7	76.1
GIORNALE DI BRESCIA.....	100.0	44.7	27.6	0.1	27.4	0.1	27.6	72.4	23.6	7.2	2.9	7.0	12.6	13.2	76.4
GIORNALE DI SICILIA.....	100.0	10.2	13.5	21.4	1.5	53.4	60.0	40.0	43.8	8.9	8.6	16.5	28.3	28.9	56.2
IL GIORNALE DI VICENZA.....	100.0	51.0	19.6	8.8	20.6	0.0	20.6	79.4	30.3	8.0	4.4	4.5	16.1	18.7	69.7
IL GIORNO.....	100.0	28.1	22.4	23.5	7.0	18.9	28.1	71.9	25.9	6.3	5.3	6.4	15.2	14.1	74.1
ITALIA OGGI.....	100.0	30.3	16.7	11.3	12.3	29.3	46.3	53.7	40.7	4.1	9.9	12.2	25.1	26.8	59.3
LIBERTA'.....	100.0	40.3	13.6	0.0	45.1	1.0	46.1	53.9	14.5	1.7	2.2	3.3	6.5	10.0	85.5
IL MANIFESTO.....	100.0	6.4	25.0	17.7	8.6	42.4	57.7	42.3	33.5	9.9	10.6	5.9	21.0	18.8	66.5
IL MATTINO.....	100.0	20.8	20.0	24.6	6.4	28.3	35.0	65.0	35.6	9.6	9.3	12.7	25.3	19.5	64.4
IL MATTINO DI PADOVA.....	100.0	43.6	24.9	0.2	31.3	0.0	31.5	68.5	27.4	6.3	4.8	4.2	14.4	19.2	72.6
IL MESSAGGERO.....	100.0	11.5	9.4	13.5	3.7	61.9	69.4	30.6	26.6	6.1	5.0	8.3	15.8	16.2	73.4
MESSAGGERO VENETO.....	100.0	57.0	14.8	26.9	0.6	0.7	28.2	71.8	20.1	4.0	2.6	5.1	9.8	12.0	79.9
LA NAZIONE.....	100.0	19.6	23.0	27.0	13.9	16.5	43.5	56.5	27.6	7.8	3.4	8.0	16.9	15.3	72.4
LA NUOVA FERRARA.....	100.0	21.9	45.0	0.0	33.0	0.0	33.0	67.0	28.2	7.8	1.8	3.0	12.5	15.6	71.8
NUOVA GAZZETTA DI MODENA.....	100.0	9.1	37.7	13.0	40.1	0.0	40.1	59.9	27.0	4.6	7.7	9.9	15.2	13.4	73.0
LA NUOVA SARDEGNA.....	100.0	39.8	18.3	23.6	18.3	0.0	27.8	72.2	34.6	15.4	7.7	11.8	27.6	16.8	65.4
LA NUOVA VENEZIA.....	100.0	1.2	27.3	15.4	2.7	53.4	58.2	41.8	38.1	4.4	5.4	6.0	15.1	23.0	61.9
IL PICCOLO.....	100.0	16.9	9.4	6.0	67.8	0.0	73.8	26.2	15.7	4.2	4.6	4.0	9.3	7.3	84.3
LA PROVINCIA(CO).....	100.0	69.0	5.9	24.7	0.0	0.3	20.4	79.6	26.1	5.4	8.0	7.1	15.5	16.9	73.9
LA PROVINCIA (CR).....	100.0	51.3	0.0	47.5	0.0	1.2	42.9	57.1	26.4	5.4	10.7	10.6	21.9	10.9	73.6
LA PROVINCIA PAVESE.....	100.0	57.7	1.9	38.6	0.0	1.8	25.7	74.3	19.1	6.8	0.7	3.7	10.4	9.8	80.9
QUOTIDIANO(LE/BR/TA).....	100.0	21.0	31.6	18.5	28.5	0.3	43.8	56.2	38.3	9.3	4.2	14.5	21.9	22.2	61.7
LA REPUBBLICA.....	100.0	18.7	15.3	16.5	11.1	38.4	55.9	44.1	32.1	8.6	5.6	9.6	19.3	17.7	67.9
IL RESTO DEL CARLINO.....	100.0	24.1	16.7	14.9	28.9	15.4	47.7	52.3	22.2	5.0	3.5	8.9	14.6	12.4	77.8
IL SECOLO XIX.....	100.0	20.8	15.3	4.2	4.9	54.8	63.4	36.6	25.1	7.9	2.4	6.6	15.3	14.7	74.9
LA SICILIA.....	100.0	12.1	29.9	20.6	9.0	28.4	43.2	56.8	43.2	10.9	8.3	17.2	25.3	27.0	56.8
IL SOLE 24 ORE.....	100.0	28.4	15.8	19.7	10.6	25.5	43.4	56.6	37.3	10.0	6.1	13.0	24.1	19.5	62.7
LA STAMPA.....	100.0	31.9	15.4	20.4	3.1	29.2	42.0	58.0	24.4	5.4	3.9	6.7	13.9	13.8	75.6
IL TEMPO.....	100.0	21.7	7.7	26.2	3.9	40.5	54.3	45.7	28.0	6.1	4.5	7.7	15.7	17.4	72.0
IL TIRRENO.....	100.0	15.8	21.1	45.3	16.9	0.8	38.4	61.6	29.7	4.2	4.1	6.2	13.7	19.2	70.3
LA TRIBUNA DI TREVISO.....	100.0	43.4	32.9	22.9	0.9	0.0	20.6	79.4	28.6	2.5	10.8	9.0	18.2	18.2	71.4
TUTTOSPORT.....	100.0	36.4	17.9	19.9	5.4	20.4	32.0	68.0	24.4	7.6	3.9	3.7	13.5	15.1	75.6
L'UNIONE SARDA.....	100.0	44.8	11.9	19.2	23.6	0.5	30.3	69.7	27.9	9.4	4.8	8.8	17.2	19.1	72.1
L'UNITA'.....	100.0	23.9	24.1	15.1	11.4	25.5	41.4	58.6	23.9	6.3	3.5	8.6	14.4	13.7	76.1
<b>ULTIMO LUNEDI'</b>															
CORR. DELLO SPORT-STADIO.....	100.0	18.0	17.8	21.3	10.0	32.9	48.0	52.0	25.2	5.9	4.5	8.9	15.3	14.7	74.8
LA GAZZETTA DELLO SPORT.....	100.0	34.8	18.6	20.2	11.3	15.1	32.7	67.3	27.7	7.6	4.9	9.7	18.6	13.9	72.3
TUTTOSPORT.....	100.0	34.7	18.3	18.9	5.2	22.9	34.0	66.0	26.7	8.6	3.7	4.4	15.1	16.0	73.3
<b>GIORNO MEDIO ESCL. LUNEDI'</b>															
CORR. DELLO SPORT-STADIO.....	100.0	20.3	17.7	19.0	11.5	31.4	47.9	52.1	25.5	9.1	4.4	9.2	16.3	13.9	74.5
LA GAZZETTA DELLO SPORT.....	100.0	33.7	20.7	19.5	12.7	13.4	30.5	69.5	26.7	8.4	3.1	10.2	18.5	13.6	73.3
TUTTOSPORT.....	100.0	36.9	17.7	20.3	5.5	19.6	31.4	68.6	23.7	7.3	4.0	3.5	13.0	14.8	76.3
<b>SUPPLEMENTI</b>															
D LA REPUBBLICA DELLE DONNE.....	100.0	17.3	18.9	15.7	10.8	37.3	53.0	47.0	38.1	10.8	6.9	13.6	25.3	17.7	61.9
DIARIO DELLA SETTIMANA.....	100.0	24.3	14.3	15.6	10.9	35.0	54.3	45.7	39.1	12.4	6.2	22.2	32.1	16.8	60.9
LA GAZZETTA SPORT MAGAZINE.....	100.0	32.1	18.6	19.7	11.9	17.7	34.7	65.3	25.1	7.6	3.0	9.2	16.7	13.4	74.9
IO DONNA.....	100.0	20.7	15.8	18.7	11.7	33.1	50.6	49.4	33.6	7.7	5.6	9.8	20.2	18.7	66.4
SETTE.....	100.0	19.6	15.3	18.0	11.1	36.1	51.5	48.5	26.7	7.8	4.1	7.5	15.9	15.6	73.3
SPECCHIO DELLA STAMPA.....	100.0	24.7	13.2	21.6	9.9	30.5	48.1	51.9	33.1	6.5	4.4	8.9	16.8	21.2	66.9
TV SETTE.....	100.0	20.7	15.3	17.8	10.4	35.7	50.0	50.0	27.5	7.8	4.6	7.6	17.0	15.5	72.5
IL VENERDI'.....	100.0	18.9	14.9	17.9	11.9	36.3	55.8	44.2	34.0	9.5	5.9	10.5	21.5	18.7	66.0

# Responsabili acquisti

Lettori in un giorno medio  
Analisi secondo: ● regioni

(valori assoluti x 1.000)

QUOTIDIANI	Totale	REGIONI													
		Pie- monte V.Aosta	Liguria	Lombar- dia	Trentino Alto Adige	Veneto	Friuli Venezia Giulia	Emilia Roma- gna	Toscana	Marche	Umbria	Lazio	Abruzzi Molise	Campa- nia	Puglia
<b>POPOLAZIONE 20007</b>	<b>1759</b>	<b>692</b>	<b>3300</b>	<b>320</b>	<b>1510</b>	<b>466</b>	<b>1485</b>	<b>1264</b>	<b>490</b>	<b>282</b>	<b>1842</b>	<b>544</b>	<b>1699</b>	<b>1278</b>	
L'ADIGE .....	57	0	0	0	57	0	0	0	0	0	0	0	0	0	
ALTO ADIGE .....	76	1	0	0	74	1	0	0	0	0	0	0	0	0	
L'ARENA .....	100	0	0	1	0	99	0	0	0	0	0	0	0	0	
AVVENIRE .....	94	11	4	29	2	10	1	7	1	5	3	8	1	3	
IL CENTRO .....	62	0	0	0	0	0	0	0	0	1	0	0	0	0	
CORRIERE UMBRIA/VT/SI/RI/AR	64	0	0	0	0	0	0	0	5	0	48	11	0	0	
CORRIERE DELLA SERA .....	1035	43	28	577	10	52	16	52	35	18	8	108	5	15	
CORR. DELLO SPORT-STADIO ..	181	5	2	11	1	1	0	25	7	6	3	54	6	17	
L'ECO DI BERGAMO .....	113	0	0	113	0	0	0	0	0	0	0	0	0	0	
LA GAZZETTA DELLO SPORT .....	355	17	14	121	4	42	14	33	27	6	7	8	5	9	
LA GAZZ. DEL MEZZOGIORNO ..	123	0	0	1	0	0	0	0	0	1	0	0	0	0	
GAZZETTA DEL SUD .....	118	0	0	0	0	0	0	0	0	0	0	0	0	113	
GAZZETTA DI MANTOVA .....	73	0	0	72	0	0	0	0	0	0	0	0	0	0	
GAZZETTA DI PARMA .....	61	0	0	0	0	0	0	61	0	0	0	0	0	0	
GAZZETTA DI REGGIO .....	27	0	0	0	0	0	0	27	0	0	0	0	0	0	
IL GAZZETTINO .....	246	0	0	1	0	203	42	0	0	0	1	0	0	0	
IL GIORNALE .....	356	24	20	138	3	28	7	34	18	8	3	34	4	4	
GIORNALE DI BRESCIA .....	118	0	0	118	0	0	0	0	0	0	0	0	0	0	
GIORNALE DI SICILIA .....	107	0	0	0	0	0	0	0	0	0	0	0	0	0	
IL GIORNALE DI VICENZA .....	87	0	0	0	0	87	0	0	0	0	0	0	0	0	
IL GIORNO .....	174	3	0	154	1	3	1	5	0	1	0	2	1	2	
ITALIA OGGI .....	38	4	2	6	0	2	0	4	1	1	0	9	1	2	
LIBERTA' .....	62	0	0	2	0	0	0	60	0	0	0	0	0	0	
IL MANIFESTO .....	66	7	1	13	0	4	2	5	4	0	1	15	4	4	
IL MATTINO .....	198	0	0	0	0	3	0	0	0	0	1	2	191	1	
IL MATTINO DI PADOVA .....	62	0	0	1	0	61	0	0	0	0	0	0	0	0	
IL MESSAGGERO .....	440	3	1	1	0	1	0	3	1	11	16	365	26	6	
MESSAGGERO VENETO .....	88	0	0	0	0	0	87	0	0	0	0	1	0	0	
LA NAZIONE .....	339	0	41	0	0	0	0	1	269	0	26	1	0	0	
LA NUOVA FERRARA .....	19	0	0	0	0	0	0	19	0	0	0	0	0	0	
NUOVA GAZZETTA DI MODENA	26	0	0	0	0	0	0	26	0	0	0	0	0	0	
LA NUOVA SARDEGNA .....	114	0	0	0	0	0	0	0	0	0	0	0	0	0	
LA NUOVA VENEZIA .....	21	0	0	0	0	21	0	0	0	0	0	0	0	0	
IL PICCOLO .....	84	0	0	0	0	0	84	0	0	0	0	0	0	0	
LA PROVINCIA(CO) .....	70	0	0	70	0	0	0	0	0	0	0	0	0	0	
LA PROVINCIA (CR) .....	46	0	0	45	0	0	0	1	0	0	0	0	0	0	
LA PROVINCIA PAVESE .....	52	0	0	51	0	0	0	0	0	0	0	0	0	0	
QUOTIDIANO(LE/BR/TA) .....	40	0	0	0	0	0	0	0	0	0	0	0	0	40	
LA REPUBBLICA .....	968	34	54	123	12	52	24	109	108	24	12	202	20	76	
IL RESTO DEL CARLINO .....	390	0	0	1	0	3	0	318	1	66	0	1	0	0	
IL SECOLO XIX .....	239	2	233	2	0	0	0	1	0	0	1	0	0	0	
LA SICILIA .....	91	0	0	0	0	0	0	0	0	0	0	0	0	0	
IL SOLE 24 ORE .....	415	41	18	107	7	28	8	31	29	11	6	59	11	19	
LA STAMPA .....	642	528	39	11	2	3	2	14	6	4	1	16	2	1	
IL TEMPO .....	143	1	0	0	0	0	1	0	1	0	1	101	29	4	
IL TIRRENO .....	210	0	0	0	0	0	0	210	0	0	0	0	0	0	
LA TRIBUNA DI TREVISO .....	29	0	0	0	0	29	0	0	0	0	0	0	0	0	
TUTTOSPORT .....	94	21	7	16	1	4	2	8	10	1	2	5	0	5	
L'UNIONE SARDA .....	113	0	0	1	0	0	0	0	0	0	0	0	0	0	
L'UNITA' .....	207	7	9	31	1	12	3	57	18	6	3	34	4	4	
<b>ULTIMO LUNEDI'</b>															
CORR. DELLO SPORT-STADIO ..	347	8	6	32	1	1	1	33	11	9	7	105	12	34	
LA GAZZETTA DELLO SPORT .....	657	39	31	218	10	68	24	52	49	14	11	14	16	20	
TUTTOSPORT .....	168	39	13	29	2	7	7	11	13	2	3	12	0	8	
<b>GIORNO MEDIO ESCL. LUNEDI'</b>															
CORR. DELLO SPORT-STADIO ..	153	4	1	8	1	1	0	23	7	5	3	46	6	14	
LA GAZZETTA DELLO SPORT .....	305	13	12	105	3	38	12	30	23	5	6	7	3	8	
TUTTOSPORT .....	82	18	6	14	1	3	1	7	10	1	1	4	0	4	
<b>SUPPLEMENTI</b>															
D LA REPUBBLICA DELLE DONNE ..	593	14	39	88	6	33	18	52	56	15	8	117	10	55	
DIARIO DELLA SETTIMANA .....	56	1	1	10	0	5	0	8	2	1	1	12	8	0	
LA GAZZETTA SPORT MAGAZINE ..	194	8	9	52	3	13	11	18	16	7	5	10	2	7	
IO DONNA .....	775	23	18	413	7	39	9	41	37	16	9	76	8	20	
SETTE .....	846	30	20	495	8	44	16	31	22	20	9	74	8	11	
SPECCHIO DELLA STAMPA .....	437	190	27	26	5	16	6	23	15	11	6	30	7	10	
TV SETTE .....	829	23	17	485	5	37	13	33	23	10	10	81	8	15	
IL VENERDI' .....	1159	49	69	142	11	78	29	117	108	31	17	235	29	89	

# Responsabili acquisti

Lettori in un giorno medio  
Analisi secondo: ● regioni

(percentuali di composizione)

QUOTIDIANI	Totale	REGIONI													
		Pie- monte V.Aosta	Liguria	Lombar- dia	Trentino Alto Adige	Veneto	Friuli Venezia Giulia	Emilia Roma- gna	Toscana	Marche	Umbria	Lazio	Abruzzi Molise	Campan- ia	Puglia
<b>POPOLAZIONE</b>	<b>100.0</b>	<b>8.8</b>	<b>3.5</b>	<b>16.5</b>	<b>1.6</b>	<b>7.5</b>	<b>2.3</b>	<b>7.4</b>	<b>6.3</b>	<b>2.4</b>	<b>1.4</b>	<b>9.2</b>	<b>2.7</b>	<b>8.5</b>	<b>6.4</b>
L'ADIGE .....	100.0	0.0	0.0	0.1	99.6	0.0	0.3	0.0	0.0	0.0	0.0	0.0	0.0	0.0	0.0
ALTO ADIGE .....	100.0	0.9	0.0	0.1	97.5	1.6	0.0	0.0	0.0	0.0	0.0	0.0	0.0	0.0	0.0
L'ARENA .....	100.0	0.0	0.0	0.7	0.2	99.0	0.0	0.0	0.0	0.0	0.0	0.0	0.0	0.0	0.1
AVVENIRE .....	100.0	11.4	4.2	30.7	2.5	10.7	1.1	7.2	1.0	5.1	3.3	8.8	1.3	3.2	6.0
IL CENTRO .....	100.0	0.0	0.0	0.0	0.0	0.0	0.0	0.0	0.0	1.5	0.0	0.0	98.5	0.0	0.0
CORRIERE UMBRIA/VT/SI/RI/AR .....	100.0	0.0	0.0	0.6	0.0	0.1	0.0	0.0	7.5	0.0	74.6	17.3	0.0	0.0	0.0
CORRIERE DELLA SERA .....	100.0	4.1	2.7	55.8	1.0	5.0	1.6	5.0	3.4	1.7	0.8	10.5	0.5	1.4	1.7
CORR. DELLO SPORT-STADIO ..	100.0	2.5	1.0	6.2	0.5	0.5	0.1	13.7	4.0	3.3	1.9	29.8	3.6	9.1	5.3
L'ECO DI BERGAMO .....	100.0	0.0	0.0	100.0	0.0	0.0	0.0	0.0	0.0	0.0	0.0	0.0	0.0	0.0	0.0
LA GAZZETTA DELLO SPORT ...	100.0	4.7	4.1	34.1	1.2	11.9	3.8	9.4	7.6	1.7	1.8	2.1	1.3	2.7	3.0
LA GAZZ. DEL MEZZOGIORNO ..	100.0	0.0	0.0	0.9	0.0	0.0	0.0	0.0	0.0	0.0	0.4	0.0	0.0	0.0	92.4
GAZZETTA DEL SUD .....	100.0	0.0	0.0	0.4	0.0	0.1	0.0	0.0	0.0	0.0	0.0	0.0	0.0	0.0	0.0
GAZZETTA DI MANTOVA .....	100.0	0.0	0.0	99.1	0.0	0.2	0.0	0.7	0.0	0.0	0.0	0.0	0.0	0.0	0.0
GAZZETTA DI PARMA .....	100.0	0.0	0.0	0.5	0.0	0.0	0.0	99.5	0.0	0.0	0.0	0.0	0.0	0.0	0.0
GAZZETTA DI REGGIO .....	100.0	0.0	0.0	0.3	0.0	0.0	0.0	99.7	0.0	0.0	0.0	0.0	0.0	0.0	0.0
IL GAZZETTINO .....	100.0	0.0	0.0	0.3	0.0	82.4	16.9	0.0	0.0	0.0	0.0	0.3	0.0	0.0	0.0
IL GIORNALE .....	100.0	6.7	5.8	38.8	0.8	7.9	2.0	9.5	5.0	2.4	0.9	9.5	1.1	1.1	0.9
GIORNALE DI BRESCIA .....	100.0	0.0	0.0	99.9	0.0	0.0	0.0	0.0	0.0	0.0	0.0	0.0	0.0	0.0	0.0
GIORNALE DI SICILIA .....	100.0	0.0	0.0	0.3	0.0	0.0	0.0	0.0	0.0	0.0	0.0	0.0	0.0	0.0	0.4
IL GIORNALE DI VICENZA .....	100.0	0.0	0.0	0.0	0.0	100.0	0.0	0.0	0.0	0.0	0.0	0.0	0.0	0.0	0.0
IL GIORNO .....	100.0	1.8	0.2	88.6	0.4	1.7	0.8	2.8	0.0	0.4	0.2	1.1	0.7	0.9	0.1
ITALIA OGGI .....	100.0	11.3	5.0	15.8	0.0	5.7	0.6	10.7	3.8	3.6	0.0	22.6	3.6	5.7	5.2
LIBERTA' .....	100.0	0.0	0.0	2.8	0.0	0.0	0.0	97.2	0.0	0.0	0.0	0.0	0.0	0.0	0.0
IL MANIFESTO .....	100.0	11.1	2.0	20.2	0.4	5.5	2.7	8.0	6.5	0.0	1.9	23.3	5.4	5.6	2.9
IL MATTINO .....	100.0	0.0	0.0	0.2	0.0	1.6	0.0	0.0	0.0	0.0	0.0	0.5	1.1	96.2	0.4
IL MATTINO DI PADOVA .....	100.0	0.0	0.0	1.1	0.0	98.7	0.0	0.0	0.0	0.0	0.0	0.0	0.0	0.0	0.0
IL MESSAGGERO .....	100.0	0.7	0.2	0.2	0.0	0.3	0.0	0.8	0.2	2.5	3.6	83.0	6.0	1.4	0.1
MESSAGGERO VENETO .....	100.0	0.0	0.0	0.0	0.0	0.2	99.1	0.0	0.0	0.0	0.0	0.7	0.0	0.0	0.0
LA NAZIONE .....	100.0	0.0	12.0	0.1	0.0	0.0	0.0	0.4	79.3	0.0	7.8	0.3	0.0	0.0	0.0
LA NUOVA FERRARA .....	100.0	0.0	0.0	0.0	0.0	0.0	0.0	100.0	0.0	0.0	0.0	0.0	0.0	0.0	0.0
NUOVA GAZZETTA DI MODENA ..	100.0	0.0	0.0	1.4	0.0	0.0	0.0	98.6	0.0	0.0	0.0	0.0	0.0	0.0	0.0
LA NUOVA SARDEGNA .....	100.0	0.0	0.0	0.2	0.0	0.0	0.0	0.0	0.0	0.0	0.0	0.2	0.0	0.0	0.0
LA NUOVA VENEZIA .....	100.0	0.0	0.0	0.0	0.0	97.3	0.0	0.0	0.0	0.0	0.0	0.0	0.0	0.0	0.0
IL PICCOLO .....	100.0	0.3	0.0	0.0	0.0	0.0	99.7	0.0	0.0	0.0	0.0	0.0	0.0	0.0	0.0
LA PROVINCIA(CO) .....	100.0	0.0	0.0	100.0	0.0	0.0	0.0	0.0	0.0	0.0	0.0	0.0	0.0	0.0	0.0
LA PROVINCIA (CR) .....	100.0	0.0	0.0	98.4	0.0	0.0	0.0	1.6	0.0	0.0	0.0	0.0	0.0	0.0	0.0
LA PROVINCIA PAVESE .....	100.0	0.0	0.0	99.7	0.0	0.0	0.0	0.3	0.0	0.0	0.0	0.0	0.0	0.0	0.0
QUOTIDIANO(LE/BR/TA) .....	100.0	0.0	0.0	0.0	0.0	0.0	0.0	0.0	0.0	0.0	0.0	0.0	0.0	0.0	100.0
LA REPUBBLICA .....	100.0	3.5	5.6	12.7	1.2	5.4	2.5	11.3	11.1	2.5	1.3	20.9	2.1	7.9	3.3
IL RESTO DEL CARLINO .....	100.0	0.0	0.0	0.3	0.0	0.9	0.0	81.5	0.2	16.8	0.0	0.2	0.0	0.1	0.0
IL SECOLO XIX .....	100.0	1.0	97.6	0.6	0.0	0.0	0.0	0.3	0.0	0.0	0.0	0.4	0.0	0.0	0.0
LA SICILIA .....	100.0	0.0	0.0	0.1	0.0	0.1	0.0	0.0	0.0	0.0	0.0	0.0	0.0	0.0	0.0
IL SOLE 24 ORE .....	100.0	9.8	4.3	25.7	1.7	6.7	1.9	7.4	7.1	2.5	1.4	14.3	2.7	4.6	3.9
LA STAMPA .....	100.0	82.2	6.1	1.7	0.4	0.4	0.3	2.2	1.0	0.7	0.1	2.5	0.3	0.2	0.7
IL TEMPO .....	100.0	0.6	0.0	0.2	0.0	0.2	0.4	0.0	1.0	0.2	0.6	70.9	20.5	2.8	0.3
IL TIRRENO .....	100.0	0.0	0.0	0.0	0.0	0.0	0.0	0.0	100.0	0.0	0.0	0.0	0.0	0.0	0.0
LA TRIBUNA DI TREVISO .....	100.0	0.0	0.0	0.0	0.0	100.0	0.0	0.0	0.0	0.0	0.0	0.0	0.0	0.0	0.0
TUTTOSPORT .....	100.0	22.3	7.3	17.2	1.4	4.3	2.1	8.3	10.8	1.4	1.8	5.7	0.3	5.2	3.4
L'UNIONE SARDA .....	100.0	0.0	0.0	0.8	0.0	0.1	0.1	0.1	0.0	0.0	0.0	0.4	0.0	0.0	0.0
L'UNITA' .....	100.0	3.3	4.3	14.9	0.3	5.6	1.4	27.7	8.7	2.8	1.5	16.4	1.7	2.1	1.3
<b>ULTIMO LUNEDI'</b>															
CORR. DELLO SPORT-STADIO ..	100.0	2.3	1.8	9.1	0.3	0.2	0.2	9.6	3.1	2.6	2.0	30.1	3.3	9.8	5.6
LA GAZZETTA DELLO SPORT ...	100.0	5.9	4.7	33.2	1.6	10.3	3.6	7.9	7.5	2.1	1.7	2.1	2.5	3.0	3.1
TUTTOSPORT .....	100.0	23.1	7.8	17.4	1.1	4.5	4.0	6.3	7.8	1.1	1.9	7.2	0.1	4.5	3.1
<b>GIORNO MEDIO ESCL. LUNEDI'</b>															
CORR. DELLO SPORT-STADIO ..	100.0	2.6	0.7	5.1	0.6	0.6	0.1	15.2	4.4	3.5	1.9	29.7	3.7	8.9	5.2
LA GAZZETTA DELLO SPORT ...	100.0	4.3	3.8	34.4	1.1	12.4	3.9	9.9	7.7	1.5	1.9	2.1	0.9	2.5	2.9
TUTTOSPORT .....	100.0	22.0	7.1	17.1	1.5	4.3	1.4	9.0	11.9	1.5	1.7	5.1	0.4	5.4	3.5
<b>SUPPLEMENTI</b>															
D LA REPUBBLICA DELLE DONNE..	100.0	2.3	6.6	14.8	1.0	5.6	3.0	8.7	9.4	2.5	1.3	19.7	1.7	9.2	3.9
DIARIO DELLA SETTIMANA .....	100.0	1.7	1.9	17.7	0.0	8.3	0.0	14.6	3.2	1.5	1.8	22.2	13.8	0.0	0.0
LA GAZZETTA SPORT MAGAZINE ..	100.0	4.1	4.8	26.6	1.4	6.7	5.6	9.4	8.0	3.8	2.5	5.1	0.9	3.4	2.8
IO DONNA .....	100.0	2.9	2.3	53.2	0.9	5.0	1.2	5.3	4.7	2.1	1.2	9.8	1.1	2.6	2.4
SETTE .....	100.0	3.6	2.3	58.5	1.0	5.2	1.9	3.6	2.7	2.3	1.1	8.8	1.0	1.3	1.8
SPECCHIO DELLA STAMPA .....	100.0	43.4	6.1	6.0	1.1	3.6	1.4	5.3	3.4	2.5	1.4	6.8	1.6	2.3	3.7
TV SETTE .....	100.0	2.8	2.1	58.4	0.7	4.4	1.6	4.0	2.8	1.2	1.2	9.8	1.0	1.8	2.9
IL VENERDI' .....	100.0	4.2	5.9	12.2	0.9	6.7	2.5	10.1	9.3	2.6	1.4	20.3	2.5	7.7	3.2

# Responsabili acquisti

Lettori in un giorno medio

Analisi secondo: ● regioni ● area geografica

(valori assoluti x 1.000)

QUOTIDIANI	Totale	REGIONI				AREA GEOGRAFICA				
		Basi- licata	Calabria	Sicilia	Sar- degna	Nord Ovest	Nord Est	Centro	Sud	Isole
<b>POPOLAZIONE 20007</b>	<b>203</b>	<b>672</b>	<b>1679</b>	<b>523</b>	<b>5751</b>	<b>3780</b>	<b>3877</b>	<b>4397</b>	<b>2202</b>	
L'ADIGE.....	57	0	0	0	0	57	0	0	0	
ALTO ADIGE.....	76	0	0	0	0	75	0	0	0	
L'ARENA.....	100	0	0	0	1	99	0	0	0	
AVVENIRE.....	94	0	0	2	1	43	20	17	10	
IL CENTRO.....	62	0	0	0	0	0	0	1	61	
CORRIERE UMBRIA/VT/SI/RI/AR	64	0	0	0	0	0	0	63	0	
CORRIERE DELLA SERA.....	1035	3	9	23	14	648	131	169	50	
CORR. DELLO SPORT-STADIO ..	181	1	10	8	14	18	27	71	44	
L'ECO DI BERGAMO.....	113	0	0	0	0	113	0	0	0	
LA GAZZETTA DELLO SPORT ..	355	0	12	17	9	152	93	47	36	
LA GAZZ. DEL MEZZOGIORNO ..	123	7	1	0	0	1	0	1	121	
GAZZETTA DEL SUD.....	118	1	75	42	0	0	0	0	75	
GAZZETTA DI MANTOVA.....	73	0	0	0	0	72	1	0	0	
GAZZETTA DI PARMA.....	61	0	0	0	0	0	61	0	0	
GAZZETTA DI REGGIO.....	27	0	0	0	0	0	27	0	0	
IL GAZZETTINO.....	246	0	0	0	0	1	245	1	0	
IL GIORNALE.....	356	1	4	11	12	182	72	63	15	
GIORNALE DI BRESCIA.....	118	0	0	0	0	118	0	0	0	
GIORNALE DI SICILIA.....	107	0	0	106	0	0	0	0	106	
IL GIORNALE DI VICENZA.....	87	0	0	0	0	0	87	0	0	
IL GIORNO.....	174	0	0	0	0	157	10	3	3	
ITALIA OGGI.....	38	1	0	2	0	12	7	12	6	
LIBERTA'.....	62	0	0	0	0	2	60	0	0	
IL MANIFESTO.....	66	0	0	2	1	22	11	21	10	
IL MATTINO.....	198	0	0	0	0	0	3	1	194	
IL MATTINO DI PADOVA.....	62	0	0	0	0	1	61	0	0	
IL MESSAGGERO.....	440	1	1	1	2	5	5	393	34	
MESSAGGERO VENETO.....	88	0	0	0	0	0	87	1	0	
LA NAZIONE.....	339	0	0	0	0	41	1	297	0	
LA NUOVA FERRARA.....	19	0	0	0	0	0	19	0	0	
NUOVA GAZZETTA DI MODENA	26	0	0	0	0	0	26	0	0	
LA NUOVA SARDEGNA.....	114	0	0	0	114	0	0	0	114	
LA NUOVA VENEZIA.....	21	0	0	0	1	0	21	0	0	
IL PICCOLO.....	84	0	0	0	0	0	84	0	0	
LA PROVINCIA(CO).....	70	0	0	0	0	70	0	0	0	
LA PROVINCIA (CR).....	46	0	0	0	0	45	1	0	0	
LA PROVINCIA PAVESE.....	52	0	0	0	0	51	0	0	0	
QUOTIDIANO(LE/BR/TA).....	40	0	0	0	0	0	0	0	40	
LA REPUBBLICA.....	968	6	22	35	24	211	197	347	156	
IL RESTO DEL CARLINO.....	390	0	0	0	0	1	321	67	0	
IL SECOLO XIX.....	239	0	0	0	0	237	1	1	0	
LA SICILIA.....	91	0	0	91	0	0	0	0	91	
IL SOLE 24 ORE.....	415	1	7	11	7	165	73	105	54	
LA STAMPA.....	642	0	0	3	4	578	21	28	9	
IL TEMPO.....	143	0	2	1	1	1	1	104	35	
IL TIRRENO.....	210	0	0	0	0	0	0	210	0	
LA TRIBUNA DI TREVISO.....	29	0	0	0	0	0	29	0	0	
TUTTOSPORT.....	94	0	2	3	3	44	15	18	10	
L'UNIONE SARDA.....	113	0	0	0	111	1	0	0	111	
L'UNITA'.....	207	1	3	8	4	47	73	61	15	
<b>ULTIMO LUNEDI'</b>										
CORR. DELLO SPORT-STADIO ..	347	3	19	25	22	46	36	132	87	
LA GAZZETTA DELLO SPORT ..	657	0	19	35	16	288	154	88	75	
TUTTOSPORT.....	168	0	3	7	6	81	27	30	16	
<b>GIORNO MEDIO ESCL. LUNEDI'</b>										
CORR. DELLO SPORT-STADIO ..	153	1	8	5	13	13	25	60	36	
LA GAZZETTA DELLO SPORT ..	305	0	10	14	8	130	83	40	30	
TUTTOSPORT.....	82	0	1	2	3	38	13	17	9	
<b>SUPPLEMENTI</b>										
D LA REPUBBLICA DELLE DONNE ..	593	4	14	24	19	141	108	195	105	
DIARIO DELLA SETTIMANA.....	56	0	2	6	0	12	13	16	9	
LA GAZZETTA SPORT MAGAZINE ..	194	0	1	21	7	69	45	38	15	
IO DONNA.....	775	3	5	21	12	453	96	138	55	
SETTE.....	846	3	12	17	11	545	98	125	48	
SPECCHIO DELLA STAMPA.....	437	1	7	32	8	242	49	62	43	
TV SETTE.....	829	4	11	22	9	525	88	124	61	
IL VENERDI'.....	1159	5	25	55	33	259	235	390	186	

# Responsabili acquisti

Lettori in un giorno medio

Analisi secondo: ● regioni ● area geografica

(percentuali di composizione)

QUOTIDIANI	Totale	REGIONI				AREA GEOGRAFICA				
		Basi- licata	Calabria	Sicilia	Sar- degna	Nord Ovest	Nord Est	Centro	Sud	Isole
<b>POPOLAZIONE</b>	<b>100.0</b>	<b>1.0</b>	<b>3.4</b>	<b>8.4</b>	<b>2.6</b>	<b>28.7</b>	<b>18.9</b>	<b>19.4</b>	<b>22.0</b>	<b>11.0</b>
L'ADIGE.....	100.0	0.0	0.0	0.0	0.0	0.1	99.9	0.0	0.0	0.0
ALTO ADIGE.....	100.0	0.0	0.0	0.0	0.0	1.0	99.0	0.0	0.0	0.0
L'ARENA.....	100.0	0.0	0.0	0.0	0.0	0.7	99.2	0.0	0.1	0.0
AVVENIRE.....	100.0	0.0	0.3	1.9	1.6	46.2	21.4	18.2	10.8	3.4
IL CENTRO.....	100.0	0.0	0.0	0.0	0.0	0.0	0.0	1.5	98.5	0.0
CORRIERE UMBRIA/VT/SI/RI/AR	100.0	0.0	0.0	0.0	0.0	0.6	0.1	99.4	0.0	0.0
CORRIERE DELLA SERA.....	100.0	0.3	0.9	2.2	1.4	62.6	12.6	16.3	4.9	3.6
CORR. DELLO SPORT-STADIO ..	100.0	0.8	5.3	4.3	8.0	9.8	14.8	39.1	24.1	12.3
L'ECO DI BERGAMO.....	100.0	0.0	0.0	0.0	0.0	100.0	0.0	0.0	0.0	0.0
LA GAZZETTA DELLO SPORT ...	100.0	0.0	3.3	4.8	2.5	42.9	26.3	13.3	10.3	7.3
LA GAZZ. DEL MEZZOGIORNO ..	100.0	5.9	0.4	0.0	0.0	0.9	0.0	0.4	98.7	0.0
GAZZETTA DEL SUD.....	100.0	0.7	63.2	35.7	0.0	0.4	0.1	0.0	63.9	35.7
GAZZETTA DI MANTOVA.....	100.0	0.0	0.0	0.0	0.0	99.1	0.9	0.0	0.0	0.0
GAZZETTA DI PARMA.....	100.0	0.0	0.0	0.0	0.0	0.5	99.5	0.0	0.0	0.0
GAZZETTA DI REGGIO.....	100.0	0.0	0.0	0.0	0.0	0.3	99.7	0.0	0.0	0.0
IL GAZZETTINO.....	100.0	0.0	0.0	0.0	0.0	0.3	99.4	0.3	0.0	0.0
IL GIORNALE.....	100.0	0.2	1.0	3.1	3.4	51.2	20.2	17.8	4.3	6.5
GIORNALE DI BRESCIA.....	100.0	0.0	0.0	0.1	0.0	99.9	0.0	0.0	0.0	0.1
GIORNALE DI SICILIA.....	100.0	0.0	0.0	99.0	0.3	0.3	0.0	0.0	0.4	99.2
IL GIORNALE DI VICENZA.....	100.0	0.0	0.0	0.0	0.0	0.0	100.0	0.0	0.0	0.0
IL GIORNO.....	100.0	0.1	0.0	0.2	0.0	90.5	5.7	1.7	1.8	0.3
ITALIA OGGI.....	100.0	2.1	0.0	4.3	0.0	32.1	17.0	30.0	16.6	4.3
LIBERTA'.....	100.0	0.0	0.0	0.0	0.0	2.8	97.2	0.0	0.0	0.0
IL MANIFESTO.....	100.0	0.1	0.5	2.5	1.4	33.3	16.5	31.6	14.6	4.0
IL MATTINO.....	100.0	0.0	0.0	0.0	0.0	0.2	1.6	0.5	97.8	0.0
IL MATTINO DI PADOVA.....	100.0	0.0	0.0	0.3	0.0	1.1	98.7	0.0	0.0	0.3
IL MESSAGGERO.....	100.0	0.1	0.1	0.2	0.5	1.2	1.1	89.3	7.7	0.7
MESSAGGERO VENETO.....	100.0	0.0	0.0	0.0	0.0	0.0	99.3	0.7	0.0	0.0
LA NAZIONE.....	100.0	0.0	0.0	0.0	0.0	12.1	0.4	87.4	0.0	0.0
LA NUOVA FERRARA.....	100.0	0.0	0.0	0.0	0.0	0.0	100.0	0.0	0.0	0.0
NUOVA GAZZETTA DI MODENA ..	100.0	0.0	0.0	0.0	0.0	1.4	98.6	0.0	0.0	0.0
LA NUOVA SARDEGNA.....	100.0	0.0	0.0	0.0	99.6	0.2	0.0	0.2	0.0	99.6
LA NUOVA VENEZIA.....	100.0	0.0	0.0	0.0	2.7	0.0	97.3	0.0	0.0	2.7
IL PICCOLO.....	100.0	0.0	0.0	0.0	0.0	0.3	99.7	0.0	0.0	0.0
LA PROVINCIA(CO).....	100.0	0.0	0.0	0.0	0.0	100.0	0.0	0.0	0.0	0.0
LA PROVINCIA (CR).....	100.0	0.0	0.0	0.0	0.0	98.4	1.6	0.0	0.0	0.0
LA PROVINCIA PAVESE.....	100.0	0.0	0.0	0.0	0.0	99.7	0.3	0.0	0.0	0.0
QUOTIDIANO(LE/BR/TA).....	100.0	0.0	0.0	0.0	0.0	0.0	0.0	0.0	100.0	0.0
LA REPUBBLICA.....	100.0	0.6	2.2	3.6	2.5	21.8	20.3	35.8	16.1	6.0
IL RESTO DEL CARLINO.....	100.0	0.0	0.0	0.0	0.0	0.4	82.3	17.2	0.1	0.0
IL SECOLO XIX.....	100.0	0.0	0.0	0.0	0.0	99.2	0.3	0.5	0.0	0.0
LA SICILIA.....	100.0	0.0	0.0	99.8	0.0	0.1	0.1	0.0	0.0	99.8
IL SOLE 24 ORE.....	100.0	0.2	1.6	2.7	1.6	39.8	17.6	25.3	13.0	4.3
LA STAMPA.....	100.0	0.0	0.1	0.4	0.6	90.1	3.3	4.3	1.3	1.0
IL TEMPO.....	100.0	0.1	1.1	0.8	0.4	0.8	0.6	72.6	24.7	1.2
IL TIRRENO.....	100.0	0.0	0.0	0.0	0.0	0.0	0.0	100.0	0.0	0.0
LA TRIBUNA DI TREVISO.....	100.0	0.0	0.0	0.0	0.0	0.0	100.0	0.0	0.0	0.0
TUTTOSPORT.....	100.0	0.0	1.7	3.3	3.5	46.7	16.2	19.7	10.6	6.8
L'UNIONE SARDA.....	100.0	0.0	0.0	0.0	98.5	0.8	0.2	0.4	0.0	98.5
L'UNITA'.....	100.0	0.5	1.6	4.0	1.8	22.5	35.1	29.4	7.2	5.8
<b>ULTIMO LUNEDI'</b>										
CORR. DELLO SPORT-STADIO ..	100.0	0.8	5.4	7.2	6.4	13.3	10.3	37.9	24.9	13.6
LA GAZZETTA DELLO SPORT ...	100.0	0.0	2.8	5.4	2.5	43.8	23.5	13.4	11.5	7.9
TUTTOSPORT.....	100.0	0.0	2.0	4.2	3.7	48.4	15.9	18.1	9.7	7.9
<b>GIORNO MEDIO ESCL. LUNEDI'</b>										
CORR. DELLO SPORT-STADIO ..	100.0	0.8	5.3	3.2	8.6	8.4	16.5	39.5	23.8	11.8
LA GAZZETTA DELLO SPORT ...	100.0	0.1	3.4	4.5	2.5	42.6	27.3	13.2	9.8	7.1
TUTTOSPORT.....	100.0	0.0	1.5	3.0	3.5	46.1	16.2	20.2	10.9	6.5
<b>SUPPLEMENTI</b>										
D LA REPUBBLICA DELLE DONNE..	100.0	0.6	2.4	4.0	3.3	23.7	18.2	32.9	17.8	7.3
DIARIO DELLA SETTIMANA.....	100.0	0.0	2.7	10.6	0.0	21.3	22.9	28.7	16.5	10.6
LA GAZZETTA SPORT MAGAZINE ..	100.0	0.0	0.5	10.8	3.7	35.5	23.1	19.4	7.6	14.5
IO DONNA.....	100.0	0.4	0.6	2.7	1.6	58.4	12.4	17.8	7.1	4.3
SETTE.....	100.0	0.3	1.4	2.0	1.3	64.4	11.6	14.8	5.7	3.4
SPECCHIO DELLA STAMPA.....	100.0	0.3	1.7	7.4	1.9	55.5	11.3	14.2	9.8	9.3
TV SETTE.....	100.0	0.4	1.3	2.6	1.1	63.3	10.7	14.9	7.4	3.7
IL VENERDI'.....	100.0	0.5	2.2	4.8	2.9	22.4	20.3	33.7	16.0	7.6

# Responsabili acquisti

Lettori in un giorno medio

Analisi secondo: ● numero componenti ● classe di reddito

(valori assoluti x 1.000)

QUOTIDIANI	Totale	NUMERO COMPONENTI					CLASSE DI REDDITO								
		1 componente	2 componenti	3 componenti	4 componenti	5 o più componenti	fino a 1.450 mila	1.450 1.850 mila	1.850 2.250 mila	2.250 2.650 mila	2.650 3.250 mila	3.250 4.250 mila	4.250 5.250 mila	oltre 5.250 mila	
<b>POPOLAZIONE 20007</b>	<b>3237</b>	<b>5085</b>	<b>4758</b>	<b>4824</b>	<b>2103</b>	<b>3392</b>	<b>2602</b>	<b>2482</b>	<b>2157</b>	<b>2824</b>	<b>2974</b>	<b>2135</b>	<b>1441</b>		
L'ADIGE.....	57	8	18	12	15	4	2	7	6	11	6	9	9		
ALTO ADIGE.....	76	12	17	15	26	6	6	8	5	12	13	11	14		
L'ARENA.....	100	15	27	20	24	14	11	8	11	7	20	23	14		
AVVENIRE.....	94	23	27	15	17	12	12	10	8	4	12	15	23		
IL CENTRO.....	62	11	9	12	19	11	9	3	5	7	9	12	15		
CORRIERE UMBRIA/VT/SI/RI/AR	64	7	13	14	21	9	3	5	6	7	6	17	14		
CORRIERE DELLA SERA.....	1035	189	232	266	265	83	52	54	73	81	148	214	200		
CORR. DELLO SPORT-STADIO ..	181	30	36	39	48	27	20	22	20	23	38	28	18		
L'ECO DI BERGAMO.....	113	21	22	34	25	10	12	11	14	15	22	21	9		
LA GAZZETTA DELLO SPORT ...	355	79	69	88	91	29	34	38	40	40	66	63	47		
LA GAZZ. DEL MEZZOGIORNO ..	123	17	22	31	40	12	7	8	18	14	24	24	13		
GAZZETTA DEL SUD.....	118	13	23	15	41	26	12	17	15	11	19	29	6		
GAZZETTA DI MANTOVA.....	73	9	20	26	11	7	4	6	8	5	17	20	10		
GAZZETTA DI PARMA.....	61	11	13	17	13	7	5	2	7	5	11	11	9		
GAZZETTA DI REGGIO.....	27	3	8	9	7	1	2	1	2	0	2	6	7		
IL GAZZETTINO.....	246	28	68	51	85	14	16	15	21	23	44	51	45		
IL GIORNALE.....	356	57	107	83	87	22	15	17	21	32	47	67	65		
GIORNALE DI BRESCIA.....	118	26	23	28	32	9	22	11	10	12	16	23	16		
GIORNALE DI SICILIA.....	107	10	25	22	31	19	17	10	15	10	19	12	15		
IL GIORNALE DI VICENZA.....	87	12	21	27	14	13	4	3	7	9	16	15	15		
IL GIORNO.....	174	33	37	45	48	10	14	17	14	17	32	37	22		
ITALIA OGGI.....	38	4	12	9	12	1	0	0	1	3	5	10	10		
LIBERTA'.....	62	14	13	21	9	4	3	7	8	7	7	13	4		
IL MANIFESTO.....	66	17	11	25	12	1	2	5	7	9	7	21	9		
IL MATTINO.....	198	17	32	41	69	40	16	17	35	21	29	28	34		
IL MATTINO DI PADOVA.....	62	6	15	16	22	3	8	1	3	7	12	17	11		
IL MESSAGGERO.....	440	73	90	115	126	37	26	34	46	44	73	88	72		
MESSAGGERO VENETO.....	88	15	23	17	20	12	9	6	8	7	16	26	12		
LA NAZIONE.....	339	29	86	103	88	33	7	26	25	34	38	71	69		
LA NUOVA FERRARA.....	19	1	3	8	4	4	1	1	2	1	4	4	4		
NUOVA GAZZETTA DI MODENA	26	3	7	11	5	1	1	1	1	7	7	3	4		
LA NUOVA SARDEGNA.....	114	17	18	25	38	16	8	15	17	14	28	18	10		
LA NUOVA VENEZIA.....	21	2	5	8	6	0	1	2	2	2	4	7	1		
IL PICCOLO.....	84	27	18	21	14	4	7	4	10	11	9	20	12		
LA PROVINCIA(CO).....	70	10	21	15	20	4	6	2	7	9	6	18	11		
LA PROVINCIA (CR).....	46	4	14	15	8	5	3	4	4	3	13	7	8		
LA PROVINCIA PAVESE.....	52	9	19	17	7	1	8	4	10	2	6	11	5		
QUOTIDIANO(LE/BR/TA).....	40	5	7	7	18	3	2	5	5	9	5	8	4		
LA REPUBBLICA.....	968	159	181	279	265	84	26	51	71	78	132	230	198		
IL RESTO DEL CARLINO.....	390	61	107	102	96	26	28	27	38	39	60	85	58		
IL SECOLO XIX.....	239	37	66	71	51	13	8	29	38	24	38	42	40		
LA SICILIA.....	91	17	18	15	27	14	13	10	14	15	16	12	10		
IL SOLE 24 ORE.....	415	65	95	118	111	27	6	16	26	25	54	96	95		
LA STAMPA.....	642	120	170	194	125	34	44	57	83	70	81	128	107		
IL TEMPO.....	143	31	23	42	32	15	8	11	17	7	17	37	25		
IL TIRRENO.....	210	25	45	59	68	13	20	18	18	32	36	31	27		
LA TRIBUNA DI TREVISO.....	29	2	8	8	9	2	3	1	1	1	3	8	7		
TUTTOSPORT.....	94	18	19	24	23	9	12	9	8	8	19	17	14		
L'UNIONE SARDA.....	113	12	26	18	30	27	12	10	18	17	11	18	12		
L'UNITA'.....	207	35	58	53	46	15	22	20	14	18	27	48	33		
<b>ULTIMO LUNEDI'</b>															
CORR. DELLO SPORT-STADIO ..	347	66	68	65	92	57	42	45	40	40	67	57	30		
LA GAZZETTA DELLO SPORT ...	657	142	121	164	164	67	66	64	72	83	120	119	88		
TUTTOSPORT.....	168	35	34	47	37	16	23	16	16	14	39	29	23		
<b>GIORNO MEDIO ESCL. LUNEDI'</b>															
CORR. DELLO SPORT-STADIO ..	153	24	31	35	41	22	16	19	16	20	33	23	17		
LA GAZZETTA DELLO SPORT ...	305	68	60	75	79	22	29	34	35	33	57	54	40		
TUTTOSPORT.....	82	15	17	20	21	8	11	8	7	7	15	15	13		
<b>SUPPLEMENTI</b>															
D LA REPUBBLICA DELLE DONNE..	593	60	103	169	204	56	18	29	42	44	88	141	130		
DIARIO DELLA SETTIMANA.....	56	8	14	16	16	3	0	0	6	3	12	19	8		
LA GAZZETTA SPORT MAGAZINE ..	194	25	48	46	47	27	16	18	22	18	41	30	31		
IO DONNA.....	775	85	176	230	210	74	18	43	43	69	105	199	148		
SETTE.....	846	147	202	215	220	63	34	39	63	55	127	205	166		
SPECCHIO DELLA STAMPA.....	437	62	106	123	105	41	14	28	50	38	66	106	79		
TV SETTE.....	829	126	200	209	221	73	40	49	65	66	122	186	151		
IL VENERDI'.....	1159	172	220	336	337	95	28	57	102	96	171	278	233		

# Responsabili acquisti

Lettori in un giorno medio

Analisi secondo: ● numero componenti ● classe di reddito

(percentuali di composizione)

## QUOTIDIANI

QUOTIDIANI	Totale	NUMERO COMPONENTI					CLASSE DI REDDITO								
		1 componente	2 componenti	3 componenti	4 componenti	5 o più componenti	fino a 1.450 mila	1.450 - 1.850 mila	1.850 - 2.250 mila	2.250 - 2.650 mila	2.650 - 3.250 mila	3.250 - 4.250 mila	4.250 - 5.250 mila	oltre 5.250 mila	
<b>POPOLAZIONE</b>	<b>100.0</b>	<b>16.2</b>	<b>25.4</b>	<b>23.8</b>	<b>24.1</b>	<b>10.5</b>	<b>17.0</b>	<b>13.0</b>	<b>12.4</b>	<b>10.8</b>	<b>14.1</b>	<b>14.9</b>	<b>10.7</b>	<b>7.2</b>	
L'ADIGE .....	100.0	14.2	30.8	21.7	26.8	6.4	4.1	12.9	11.4	11.1	18.5	11.2	15.6	15.3	
ALTO ADIGE .....	100.0	15.5	22.8	20.0	34.2	7.6	7.6	11.1	7.1	9.2	15.3	17.0	14.2	18.7	
L'ARENA .....	100.0	15.2	27.0	19.9	24.1	13.8	10.7	8.3	11.0	7.0	20.4	23.2	14.0	5.3	
AVVENIRE .....	100.0	24.6	28.5	15.5	18.3	13.1	13.1	11.1	9.0	4.3	12.4	16.4	24.3	9.4	
IL CENTRO .....	100.0	17.3	14.5	19.9	30.7	17.6	14.3	4.3	8.8	11.8	14.6	18.7	24.7	2.8	
CORRIERE UMBRIA/VT/SI/RI/AR	100.0	11.2	20.0	22.6	32.3	13.8	4.0	7.1	9.7	11.8	9.8	27.1	22.5	7.9	
CORRIERE DELLA SERA .....	100.0	18.3	22.5	25.7	25.6	8.0	5.1	5.3	7.1	7.9	14.3	20.7	19.3	20.5	
CORR. DELLO SPORT-STADIO ..	100.0	16.4	19.9	21.8	26.8	15.1	10.9	12.4	10.9	12.9	20.8	15.7	10.2	6.2	
L'ECO DI BERGAMO .....	100.0	18.8	19.6	30.0	22.6	8.9	10.4	9.8	12.5	13.6	19.5	18.7	8.0	7.5	
LA GAZZETTA DELLO SPORT ...	100.0	22.2	19.4	24.6	25.7	8.0	9.6	10.7	11.3	11.3	18.6	17.8	13.3	7.3	
LA GAZZ. DEL MEZZOGIORNO ..	100.0	13.6	18.2	25.7	33.0	9.5	6.0	6.4	14.6	11.3	19.7	19.9	10.7	11.5	
GAZZETTA DEL SUD .....	100.0	11.4	19.3	12.6	34.7	22.0	10.4	14.7	12.9	9.3	16.0	24.3	5.2	7.1	
GAZZETTA DI MANTOVA .....	100.0	12.2	26.8	36.0	15.2	9.7	4.9	8.0	10.4	7.2	23.0	27.9	13.6	5.1	
GAZZETTA DI PARMA .....	100.0	18.7	21.0	27.1	22.0	11.2	8.5	3.1	11.3	8.7	17.8	18.3	14.9	17.2	
GAZZETTA DI REGGIO .....	100.0	11.0	28.3	31.2	25.3	4.2	8.5	3.4	8.3	1.1	8.6	22.0	26.4	21.7	
IL GAZZETTINO .....	100.0	11.4	27.5	20.8	34.5	5.7	6.4	6.0	8.3	9.2	18.0	20.5	18.4	13.1	
IL GIORNALE .....	100.0	15.9	30.0	23.4	24.4	6.2	4.1	4.8	6.0	9.0	13.3	18.9	18.4	25.5	
GIORNALE DI BRESCIA .....	100.0	22.4	19.5	23.4	27.4	7.2	19.0	9.3	8.9	10.0	14.0	20.0	13.5	5.5	
GIORNALE DI SICILIA .....	100.0	9.5	23.0	20.4	29.2	17.8	15.5	9.3	14.4	9.3	17.4	11.4	14.4	8.4	
IL GIORNALE DI VICENZA .....	100.0	13.8	24.3	30.9	15.8	15.2	5.1	3.9	8.4	10.0	18.4	17.1	17.3	19.6	
IL GIORNO .....	100.0	19.2	21.4	26.1	27.6	5.7	7.8	9.6	8.2	9.6	18.6	21.3	12.7	12.1	
ITALIA OGGI .....	100.0	11.2	31.5	23.8	30.3	3.2	0.3	1.1	2.2	8.0	11.8	26.4	25.8	24.4	
LIBERTA' .....	100.0	22.7	20.5	34.6	15.4	6.7	5.0	11.0	13.7	11.8	11.0	20.3	5.8	21.3	
IL MANIFESTO .....	100.0	25.7	16.6	37.7	18.1	1.9	2.7	7.0	10.7	13.9	11.1	32.4	13.7	8.5	
IL MATTINO .....	100.0	8.6	16.2	20.5	34.8	19.9	7.9	8.4	17.8	10.6	14.4	13.9	17.3	9.7	
IL MATTINO DI PADOVA .....	100.0	9.8	23.5	25.9	35.5	5.3	13.6	1.2	4.9	11.8	19.5	27.2	18.3	3.6	
IL MESSAGGERO .....	100.0	16.6	20.4	26.1	28.5	8.4	5.9	7.8	10.5	10.0	16.6	20.1	16.5	12.6	
MESSAGGERO VENETO .....	100.0	17.2	26.6	19.7	22.9	13.7	10.0	6.4	9.1	8.5	18.7	29.4	13.3	4.6	
LA NAZIONE .....	100.0	8.5	25.5	30.3	26.0	9.7	2.2	7.7	7.3	9.9	11.3	21.1	20.2	20.3	
LA NUOVA FERRARA .....	100.0	6.0	16.3	39.5	19.8	18.4	3.8	6.9	9.4	4.1	23.0	21.7	21.8	9.3	
NUOVA GAZZETTA DI MODENA ..	100.0	12.5	24.8	39.9	19.7	3.0	2.9	3.9	3.5	25.7	25.6	10.1	14.7	13.6	
LA NUOVA SARDEGNA .....	100.0	15.1	15.7	21.8	33.3	14.0	7.0	13.0	14.7	12.6	24.8	16.0	8.5	3.4	
LA NUOVA VENEZIA .....	100.0	11.5	22.2	38.8	27.0	0.6	3.6	8.9	9.3	10.9	16.6	33.2	4.2	13.3	
IL PICCOLO .....	100.0	32.6	21.5	24.4	16.8	4.7	8.2	4.6	12.5	13.0	10.9	23.6	13.8	13.4	
LA PROVINCIA(CO) .....	100.0	14.3	30.1	21.3	28.5	5.8	8.7	3.0	9.4	12.7	9.3	25.6	16.4	15.0	
LA PROVINCIA (CR) .....	100.0	8.0	31.3	32.2	18.4	10.0	6.4	7.8	7.7	6.4	27.5	16.1	18.3	9.9	
LA PROVINCIA PAVESE .....	100.0	17.2	36.1	32.5	13.1	1.1	16.5	7.3	20.3	3.6	12.5	21.0	9.3	9.6	
QUOTIDIANO(LE/BR/TA) .....	100.0	12.6	18.3	18.0	44.7	6.4	4.6	13.4	12.5	21.8	13.1	21.0	11.1	2.5	
LA REPUBBLICA .....	100.0	16.4	18.7	28.8	27.3	8.7	2.6	5.2	7.4	8.0	13.6	23.7	20.4	19.0	
IL RESTO DEL CARLINO .....	100.0	15.5	27.4	26.0	24.5	6.5	7.1	6.8	9.8	9.9	15.5	21.9	14.8	14.2	
IL SECOLO XIX .....	100.0	15.6	27.6	29.8	21.5	5.4	3.3	12.2	15.8	9.9	16.0	17.6	16.8	8.4	
LA SICILIA .....	100.0	18.3	20.0	16.7	30.0	15.0	14.5	10.6	15.7	16.7	17.2	13.5	11.3	0.6	
IL SOLE 24 ORE .....	100.0	15.5	22.9	28.4	26.7	6.5	1.5	4.0	6.2	6.1	12.9	23.2	22.9	23.2	
LA STAMPA .....	100.0	18.6	26.4	30.2	19.4	5.3	6.8	8.9	12.9	10.9	12.6	19.9	16.6	11.4	
IL TEMPO .....	100.0	21.8	15.8	29.5	22.6	10.3	5.8	7.4	12.0	5.1	12.0	26.0	17.8	13.8	
IL TIRRENO .....	100.0	11.7	21.6	28.3	32.3	6.1	9.3	8.6	8.6	15.3	17.3	14.9	12.9	13.1	
LA TRIBUNA DI TREVISO .....	100.0	6.1	28.2	26.3	31.1	8.3	10.3	3.3	2.7	3.4	10.6	26.6	22.8	20.3	
TUTTOSPORT .....	100.0	19.4	20.5	25.3	24.8	10.0	13.3	9.8	8.4	8.6	19.8	18.4	15.1	6.5	
L'UNIONE SARDA .....	100.0	10.4	23.1	16.0	26.8	23.7	11.0	9.0	16.3	15.4	9.8	15.9	11.0	11.7	
L'UNITA' .....	100.0	17.0	28.2	25.4	22.1	7.3	10.5	9.7	7.0	8.5	13.2	23.2	15.9	12.1	
<b>ULTIMO LUNEDI'</b>															
CORR. DELLO SPORT-STADIO ..	100.0	19.0	19.5	18.6	26.5	16.4	12.2	12.9	11.5	11.7	19.2	16.5	8.8	7.4	
LA GAZZETTA DELLO SPORT ...	100.0	21.6	18.3	24.9	25.0	10.2	10.0	9.7	11.0	12.7	18.2	18.2	13.4	6.7	
TUTTOSPORT .....	100.0	20.6	20.1	28.1	22.0	9.3	13.6	9.7	9.5	8.1	23.1	17.5	13.5	5.0	
<b>GIORNO MEDIO ESCL. LUNEDI'</b>															
CORR. DELLO SPORT-STADIO ..	100.0	15.5	20.1	23.0	26.9	14.6	10.4	12.2	10.7	13.3	21.4	15.3	10.8	5.8	
LA GAZZETTA DELLO SPORT ...	100.0	22.4	19.8	24.5	26.0	7.3	9.4	11.1	11.4	10.9	18.8	17.7	13.3	7.5	
TUTTOSPORT .....	100.0	18.9	20.7	24.4	25.8	10.2	13.1	9.8	8.1	8.8	18.7	18.7	15.7	7.0	
<b>SUPPLEMENTI</b>															
D LA REPUBBLICA DELLE DONNE ..	100.0	10.1	17.4	28.4	34.5	9.5	3.1	4.8	7.2	7.4	14.9	23.9	21.9	16.9	
DIARIO DELLA SETTIMANA .....	100.0	14.4	24.3	28.2	28.5	4.6	0.3	0.8	10.1	5.6	20.7	34.8	15.2	12.6	
LA GAZZETTA SPORT MAGAZINE ..	100.0	12.9	24.8	23.9	24.3	14.2	8.3	9.5	11.2	9.1	21.3	15.5	16.0	9.1	
IO DONNA .....	100.0	11.0	22.8	29.7	27.0	9.5	2.3	5.5	5.5	8.9	13.5	25.7	19.1	19.5	
SETTE .....	100.0	17.3	23.9	25.4	26.0	7.4	4.0	4.6	7.5	6.5	15.0	24.2	19.6	18.5	
SPECCHIO DELLA STAMPA .....	100.0	14.3	24.4	28.1	24.0	9.3	3.1	6.4	11.4	8.6	15.2	24.3	18.0	12.9	
TV SETTE .....	100.0	15.2	24.1	25.2	26.7	8.9	4.8	5.9	7.8	8.0	14.7	22.4	18.2	18.1	
IL VENERDI' .....	100.0	14.8	19.0	29.0	29.1	8.2	2.5	4.9	8.8	8.3	14.8	24.0	20.1	16.6	

# Responsabili acquisti

Lettori in un giorno medio

Analisi secondo: ● categoria professionale

(valori assoluti x 1.000)

QUOTIDIANI	Totale	CASALINGHE CON CAPOFAMIGLIA DI CATEG.														
		Imprend. pos. Dir. Lib. Prof. 1	Imple- gati 2	Negoz- ianti Artigiani 3	Agenti Lav. in proprio 4	Agricol. e fam. coad. 5	Insegn. Giornal. Scritt. 6	Operai Operai agr. 7	1					Stu- denti 13	Pensio- nati 14	Altri 15
									2,6 8	3-5 9	7 10	altre 11	12			
POPOLAZIONE	20007	430	1735	803	221	223	799	1729	409	1210	1149	2250	2878	85	5281	806
L'ADIGE	57	1	5	1	0	0	4	5	2	4	1	6	6	1	18	3
ALTO ADIGE	76	2	11	5	0	0	6	10	3	4	2	5	9	0	15	3
L'ARENA	100	2	14	7	0	0	1	16	0	4	6	4	13	0	30	2
AVVENIRE	94	3	11	0	2	0	12	3	2	6	1	3	8	0	27	15
IL CENTRO	62	2	15	7	2	0	3	8	1	4	3	1	8	1	6	2
CORRIERE UMBRIA/VT/SI/RI/AR	64	4	9	4	2	0	4	10	1	2	3	4	5	1	13	1
CORRIERE DELLA SERA	1035	79	175	45	17	5	94	62	62	65	30	33	81	9	251	25
CORR. DELLO SPORT-STADIO	181	5	17	31	5	2	4	22	1	12	8	20	16	2	26	10
L'ECO DI BERGAMO	113	2	15	4	2	3	4	13	5	11	2	10	9	0	27	7
LA GAZZETTA DELLO SPORT	355	8	42	45	7	1	8	62	5	17	21	22	16	3	75	24
LA GAZZ. DEL MEZZOGIORNO	123	5	13	2	3	0	14	10	3	12	9	7	11	1	20	12
GAZZETTA DEL SUD	118	1	24	9	1	0	16	6	6	8	5	10	7	0	13	13
GAZZETTA DI MANTOVA	73	1	9	4	1	0	4	6	0	4	3	8	14	0	16	3
GAZZETTA DI PARMA	61	2	8	1	1	1	5	3	3	2	6	2	4	0	24	0
GAZZETTA DI REGGIO	27	3	6	2	2	0	2	3	0	0	3	0	0	0	5	2
IL GAZZETTINO	246	6	28	15	3	4	9	31	8	16	17	15	26	0	51	18
IL GIORNALE	356	30	44	26	5	3	29	14	20	15	12	6	36	3	100	12
GIORNALE DI BRESCIA	118	1	12	8	1	1	6	12	3	5	12	12	15	0	27	3
GIORNALE DI SICILIA	107	6	25	4	1	0	9	4	6	13	3	4	10	0	12	9
IL GIORNALE DI VICENZA	87	3	10	7	0	0	2	18	1	4	3	10	9	0	19	2
IL GIORNO	174	6	19	13	4	0	5	31	1	7	4	12	13	1	47	10
ITALIA OGGI	38	12	20	0	0	0	1	1	0	0	0	0	1	0	2	1
LIBERTA'	62	1	12	6	1	1	5	5	3	3	1	1	5	1	15	1
IL MANIFESTO	66	5	22	1	1	0	13	2	1	3	1	0	4	1	7	3
IL MATTINO	198	5	17	17	2	0	17	17	9	22	13	23	17	1	26	12
IL MATTINO DI PADOVA	62	1	9	4	0	0	2	5	2	4	8	4	9	2	10	2
IL MESSAGGERO	440	29	72	20	9	2	27	30	14	41	18	28	47	3	80	20
MESSAGGERO VENETO	88	3	12	5	0	0	2	15	2	5	4	9	10	0	20	3
LA NAZIONE	339	17	50	32	8	0	16	30	8	17	17	20	37	3	77	8
LA NUOVA FERRARA	19	0	3	4	0	0	0	2	2	0	0	1	2	0	4	1
NUOVA GAZZETTA DI MODENA	26	1	5	0	1	2	2	3	0	0	0	2	1	0	9	0
LA NUOVA SARDEGNA	114	2	19	4	0	3	11	8	1	11	4	15	11	0	16	9
LA NUOVA VENEZIA	21	0	5	1	0	0	3	4	1	0	2	2	0	0	2	2
IL PICCOLO	84	4	8	4	1	0	4	10	1	2	1	7	17	0	25	0
LA PROVINCIA(CO)	70	0	11	7	0	0	0	6	1	5	8	5	1	0	20	4
LA PROVINCIA (CR)	46	1	2	3	0	0	1	4	2	5	5	3	3	0	13	4
LA PROVINCIA PAVESE	52	2	9	2	0	0	2	1	0	2	3	2	5	0	22	1
QUOTIDIANO(LE/BR/TA)	40	1	7	2	1	0	8	3	2	2	2	4	2	0	6	1
LA REPUBBLICA	968	93	207	30	18	2	151	53	49	62	28	23	67	11	139	34
IL RESTO DEL CARLINO	390	16	56	34	8	8	26	40	15	17	19	6	25	1	101	17
IL SECOLO XIX	239	3	33	18	3	1	7	17	10	11	14	15	36	1	63	7
LA SICILIA	91	6	17	6	2	2	5	4	1	10	4	2	6	1	18	9
IL SOLE 24 ORE	415	72	178	13	8	1	28	14	19	6	6	3	9	4	46	8
LA STAMPA	642	32	86	48	13	5	39	51	25	25	30	19	57	1	187	23
IL TEMPO	143	7	25	12	3	0	14	10	5	10	4	3	12	1	33	4
IL TIRRENO	210	6	25	20	4	1	6	17	5	14	10	18	29	2	42	12
LA TRIBUNA DI TREVISO	29	2	3	1	1	1	1	2	0	0	3	2	3	0	6	3
TUTTOSPORT	94	3	8	13	3	1	1	16	1	2	6	9	6	1	19	5
L'UNIONE SARDA	113	3	11	9	1	0	3	9	2	5	6	21	20	0	17	5
L'UNITA'	207	16	41	12	3	1	23	15	5	8	1	4	10	2	57	8
<b>ULTIMO LUNEDI'</b>																
CORR. DELLO SPORT-STADIO	347	11	35	39	10	3	9	42	1	25	15	38	27	5	65	22
LA GAZZETTA DELLO SPORT	657	16	82	66	17	4	24	90	12	39	39	40	32	9	137	52
TUTTOSPORT	168	6	21	20	3	4	3	32	0	5	8	15	10	2	26	12
<b>GIORNO MEDIO ESCL. LUNEDI'</b>																
CORR. DELLO SPORT-STADIO	153	4	14	29	5	2	3	19	1	10	7	17	14	1	20	8
LA GAZZETTA DELLO SPORT	305	7	35	41	5	0	6	58	4	13	18	19	14	2	65	20
TUTTOSPORT	82	2	6	11	3	0	1	13	1	2	6	8	6	0	18	4
<b>SUPPLEMENTI</b>																
D LA REPUBBLICA DELLE DONNE	593	42	136	18	8	1	100	32	34	52	22	20	32	4	62	29
DIARIO DELLA SETTIMANA	56	6	15	4	0	0	11	2	5	2	0	0	2	1	3	4
LA GAZZETTA SPORT MAGAZINE	194	9	22	19	7	0	8	28	4	11	7	10	16	5	33	16
IO DONNA	775	53	147	35	12	2	86	51	55	59	29	25	61	6	132	22
SETTE	846	65	153	41	12	1	87	41	47	63	26	23	68	11	185	24
SPECCHIO DELLA STAMPA	437	24	97	23	17	2	47	17	17	27	16	17	29	5	78	21
TV SETTE	829	47	137	30	12	4	78	38	45	61	30	38	78	12	194	27
IL VENERDI'	1159	97	246	38	17	3	180	47	67	90	27	42	95	17	148	44

# Responsabili acquisti

Lettori in un giorno medio

Analisi secondo: ● **categoria professionale**

(percentuali di composizione)

QUOTIDIANI	Totale	Imprend. pos. Dir. Lib. Prof.	Impiegati	Negozianti Artigiani	Agenti Lav. in proprio	Agricol. e fam. coad.	Insegn. Giornal. Scritt.	Operai Operai agr.	CASALINGHE CON CAPOFAMIGLIA DI CATEG.						Studenti	Pensionati	Altri		
									1	2,6	3-5	7	altre	13				14	15
									1	2	3	4	5	6				7	8
<b>POPOLAZIONE</b>	<b>100.0</b>	<b>2.1</b>	<b>8.7</b>	<b>4.0</b>	<b>1.1</b>	<b>1.1</b>	<b>4.0</b>	<b>8.6</b>	<b>2.0</b>	<b>6.0</b>	<b>5.7</b>	<b>11.2</b>	<b>14.4</b>	<b>0.4</b>	<b>26.4</b>	<b>4.0</b>			
L'ADIGE.....	100.0	1.6	8.9	1.0	0.0	0.0	6.1	9.0	3.6	7.8	2.6	10.4	10.9	1.5	32.2	4.4			
ALTO ADIGE.....	100.0	2.5	14.0	6.7	0.0	0.6	7.5	13.5	4.2	5.4	2.7	7.1	11.7	0.2	20.3	3.8			
L'ARENA.....	100.0	1.6	14.1	7.5	0.3	0.3	0.7	16.3	0.4	4.0	5.8	4.4	13.1	0.0	30.1	1.6			
AVVENIRE.....	100.0	3.0	11.8	0.2	2.6	0.1	12.3	3.6	2.3	6.6	0.6	3.5	8.5	0.0	29.2	15.7			
IL CENTRO.....	100.0	2.7	23.7	11.3	2.6	0.4	5.3	13.1	1.6	7.0	4.3	1.8	12.3	1.0	10.2	2.8			
CORRIERE UMBRIA/VT/SI/RI/AR	100.0	5.8	13.8	6.1	2.6	0.4	6.6	15.6	1.9	3.9	4.1	6.8	8.4	1.1	20.9	2.0			
CORRIERE DELLA SERA.....	100.0	7.7	16.9	4.3	1.7	0.5	9.1	6.0	6.0	6.3	2.9	3.2	7.8	0.9	24.2	2.5			
CORR. DELLO SPORT-STADIO...	100.0	2.8	9.5	17.1	3.0	1.0	2.0	12.2	0.4	6.5	4.5	11.1	8.7	0.9	14.6	5.8			
L'ECO DI BERGAMO.....	100.0	1.8	13.2	3.7	2.0	2.3	3.4	11.4	4.5	9.9	1.5	8.8	7.8	0.0	23.6	6.2			
LA GAZZETTA DELLO SPORT...	100.0	2.2	11.7	12.6	1.9	0.2	2.4	17.5	1.4	4.7	5.8	6.2	4.6	0.8	21.1	6.8			
LA GAZZ. DEL MEZZOGIORNO...	100.0	4.3	10.9	1.8	2.1	0.0	11.4	8.2	2.5	9.6	7.5	5.8	8.7	1.0	16.7	9.5			
GAZZETTA DEL SUD.....	100.0	0.6	20.2	7.3	1.1	0.0	13.2	5.2	4.9	6.6	4.6	8.6	6.0	0.0	11.0	10.7			
GAZZETTA DI MANTOVA.....	100.0	0.9	12.1	5.1	1.7	0.0	4.8	8.2	0.3	6.1	4.1	10.9	19.3	0.0	22.0	4.5			
GAZZETTA DI PARMA.....	100.0	3.0	12.3	1.9	1.2	1.0	8.5	5.2	5.2	2.8	9.1	3.2	6.9	0.0	39.2	0.3			
GAZZETTA DI REGGIO.....	100.0	11.4	21.1	5.6	5.6	0.3	5.6	12.8	0.0	0.0	9.6	0.0	1.6	1.2	18.9	6.3			
IL GAZZETTINO.....	100.0	2.4	11.5	6.2	1.1	1.6	3.7	12.5	3.2	6.3	6.8	5.9	10.4	0.1	20.9	7.3			
IL GIORNALE.....	100.0	8.6	12.4	7.4	1.4	0.9	8.1	4.0	5.7	4.1	3.4	1.6	10.2	0.7	28.2	3.3			
GIORNALE DI BRESCIA.....	100.0	0.4	10.5	6.6	0.6	0.5	5.2	10.1	2.5	4.4	10.3	10.3	12.7	0.0	23.0	2.8			
GIORNALE DI SICILIA.....	100.0	5.5	23.5	3.5	1.3	0.0	8.1	4.1	5.8	12.4	3.1	3.5	9.3	0.1	11.6	8.1			
IL GIORNALE DI VICENZA.....	100.0	3.1	11.8	7.6	0.2	0.0	2.6	20.1	1.5	4.6	3.6	11.0	10.0	0.5	21.2	2.3			
IL GIORNO.....	100.0	3.6	11.1	7.5	2.4	0.1	2.6	17.7	0.4	4.1	2.6	6.7	7.4	0.8	26.9	5.9			
ITALIA OGGI.....	100.0	30.9	51.4	0.0	0.0	0.2	3.8	1.4	0.5	0.3	0.0	0.0	3.3	0.0	5.3	2.7			
LIBERTA'.....	100.0	1.1	20.1	10.1	1.7	1.9	8.3	8.3	5.0	4.2	2.1	1.7	8.2	1.1	24.6	1.4			
IL MANIFESTO.....	100.0	7.7	34.3	2.3	1.6	0.0	20.4	3.8	0.8	4.7	2.1	0.6	5.9	1.6	10.4	3.9			
IL MATTINO.....	100.0	2.5	8.7	8.5	1.0	0.0	8.7	8.3	4.5	10.9	6.7	11.6	8.7	0.7	13.3	5.9			
IL MATTINO DI PADOVA.....	100.0	1.7	15.0	6.0	0.0	0.0	3.7	8.6	2.5	5.7	13.4	7.0	15.0	2.7	15.6	3.0			
IL MESSAGGERO.....	100.0	6.5	16.4	4.5	2.2	0.5	6.2	6.8	3.1	9.2	4.1	6.4	10.6	0.6	18.3	4.5			
MESSAGGERO VENETO.....	100.0	3.1	14.1	5.2	0.0	0.0	1.9	16.9	1.9	5.8	4.5	9.7	11.1	0.0	22.4	3.4			
LA NAZIONE.....	100.0	4.9	14.7	9.5	2.4	0.1	4.7	9.0	2.2	5.0	5.0	5.8	10.8	0.9	22.6	2.4			
LA NUOVA FERRARA.....	100.0	2.3	17.8	20.5	0.0	0.0	0.0	9.6	9.9	0.5	0.0	3.8	11.9	0.0	20.2	3.5			
NUOVA GAZZETTA DI MODENA	100.0	2.6	17.3	1.1	2.2	6.5	9.1	12.2	0.5	0.5	0.9	6.9	5.2	0.0	33.1	1.8			
LA NUOVA SARDEGNA.....	100.0	1.8	17.0	3.1	0.0	2.4	9.5	7.2	0.7	9.6	3.5	13.4	9.3	0.1	14.4	8.0			
LA NUOVA VENEZIA.....	100.0	1.4	23.0	3.6	0.0	0.0	14.6	17.8	3.6	0.0	8.1	8.1	0.9	0.0	9.0	9.9			
IL PICCOLO.....	100.0	5.1	9.8	4.7	1.0	0.0	4.2	12.2	1.1	2.8	0.9	8.0	19.9	0.3	29.5	0.6			
LA PROVINCIA(CO).....	100.0	0.1	16.2	9.9	0.7	0.0	0.6	8.9	1.7	7.0	11.9	6.5	1.9	0.2	28.6	5.8			
LA PROVINCIA (CR).....	100.0	2.2	4.0	6.7	0.3	0.0	1.8	8.8	4.7	11.5	11.1	6.8	6.3	0.0	27.2	8.6			
LA PROVINCIA PAVESE.....	100.0	3.5	17.3	4.1	0.0	0.0	4.2	2.9	0.5	3.3	5.0	3.0	10.0	0.0	43.5	2.5			
QUOTIDIANO(LE/BR/TA).....	100.0	2.9	16.8	5.0	1.8	1.0	19.8	7.1	4.5	3.8	4.7	10.1	5.4	0.6	14.7	1.7			
LA REPUBBLICA.....	100.0	9.6	21.4	3.1	1.9	0.2	15.6	5.5	5.1	6.4	2.9	2.3	6.9	1.2	14.3	3.5			
IL RESTO DEL CARLINO.....	100.0	4.1	14.4	8.7	2.1	2.0	6.6	10.3	3.9	4.5	5.0	1.5	6.5	0.3	25.8	4.3			
IL SECOLO XIX.....	100.0	1.3	14.0	7.7	1.4	0.3	3.0	6.9	4.2	4.5	5.7	6.4	15.1	0.4	26.2	2.7			
LA SICILIA.....	100.0	6.1	18.2	6.8	1.8	2.0	5.5	4.2	1.1	10.7	4.7	2.3	6.6	0.6	19.5	10.0			
IL SOLE 24 ORE.....	100.0	17.3	42.8	3.1	1.9	0.3	6.7	3.5	4.6	1.6	1.5	0.7	2.1	1.0	11.1	1.9			
LA STAMPA.....	100.0	4.9	13.4	7.5	2.1	0.8	6.0	7.9	4.0	3.9	4.6	3.0	8.8	0.2	29.1	3.5			
IL TEMPO.....	100.0	4.9	17.7	8.5	1.8	0.1	9.7	7.0	3.3	7.0	2.6	2.3	8.5	0.8	23.3	2.6			
IL TIRRENO.....	100.0	2.8	12.1	9.7	1.7	0.5	2.7	8.0	2.2	6.5	4.6	8.7	13.8	0.9	19.8	5.9			
LA TRIBUNA DI TREVISO.....	100.0	8.1	11.3	3.4	2.4	5.1	4.8	6.7	0.0	11.0	6.1	9.0	9.0	0.0	20.2	12.1			
TUTTOSPORT.....	100.0	2.8	8.7	13.5	3.1	0.8	1.5	17.0	1.0	2.6	6.3	9.6	6.8	0.6	20.1	5.6			
L'UNIONE SARDA.....	100.0	2.4	10.2	7.8	0.5	0.1	3.0	8.1	2.1	4.8	5.2	18.4	18.2	0.4	14.8	4.3			
L'UNITA'.....	100.0	8.0	19.6	5.7	1.7	0.7	11.1	7.1	2.6	4.0	0.5	1.9	4.9	0.9	27.7	3.7			
<b>ULTIMO LUNEDI'</b>																			
CORR. DELLO SPORT-STADIO...	100.0	3.3	10.1	11.3	2.8	0.9	2.5	12.2	0.3	7.1	4.2	10.9	7.8	1.4	18.8	6.5			
LA GAZZETTA DELLO SPORT...	100.0	2.4	12.5	10.0	2.6	0.5	3.6	13.6	1.9	5.9	5.9	6.1	4.8	1.3	20.8	7.9			
TUTTOSPORT.....	100.0	3.6	12.6	11.9	2.0	2.1	2.1	19.3	0.0	3.2	4.7	9.1	5.8	0.9	15.4	7.2			
<b>GIORNO MEDIO ESCL. LUNEDI'</b>																			
CORR. DELLO SPORT-STADIO...	100.0	2.6	9.2	19.3	3.1	1.0	1.8	12.2	0.4	6.3	4.6	11.2	9.0	0.7	13.0	5.5			
LA GAZZETTA DELLO SPORT...	100.0	2.2	11.4	13.5	1.7	0.1	1.9	19.0	1.2	4.2	5.8	6.2	4.5	0.7	21.2	6.4			
TUTTOSPORT.....	100.0	2.5	7.4	14.1	3.5	0.3	1.3	16.2	1.3	2.4	6.8	9.8	7.2	0.5	21.7	5.0			
<b>SUPPLEMENTI</b>																			
D LA REPUBBLICA DELLE DONNE...	100.0	7.0	23.0	3.1	1.4	0.2	16.9	5.4	5.7	8.7	3.7	3.4	5.5	0.7	10.4	4.9			
DIARIO DELLA SETTIMANA.....	100.0	10.3	26.7	7.6	0.6	0.6	19.7	4.2	9.3	3.7	0.0	0.0	2.9	2.0	5.8	6.5			
LA GAZZETTA SPORT MAGAZINE...	100.0	4.6	11.5	9.9	3.4	0.0	4.0	14.5	1.9	5.5	3.5	5.1	8.0	2.7	17.0	8.4			
IO DONNA.....	100.0	6.8	19.0	4.5	1.5	0.3	11.1	6.6	7.1	7.6	3.8	3.2	7.9	0.8	17.1	2.8			
SETTE.....	100.0	7.7	18.1	4.8	1.4	0.2	10.3	4.8	5.5	7.5	3.1	2.7	8.0	1.3	21.9	2.8			
SPECCHIO DELLA STAMPA.....	100.0	5.6	22.1	5.3	3.9	0.5	10.8	4.0	3.9	6.1	3.6	3.8	6.6	1.2	17.9	4.9			
TV SETTE.....	100.0	5.7	16.6	3.6	1.4	0.4	9.3	4.6	5.4	7.3	3.6	4.6	9.4	1.5	23.3	3.2			
IL VENERDI'.....	100.0	8.3	21.2	3.3	1.5	0.3	15.6	4.1	5.7	7.7	2.4	3.6	8.2	1.5	12.8	3.8			

# Responsabili acquisti

Lettori in un giorno medio - Analisi secondo: ● reddito familiare classificato con il metodo "ISPL" International Standard Poverty Line (Soglia di povertà su standard internazionali)

(valori assoluti x 1.000)

QUOTIDIANI COMPONENTI FAMIGLIA	Totale	REDDITO FAMILIARE SOTTO "ISPL"					REDDITO FAMILIARE SOPRA "ISPL"					REDDITO FAMILIARE SOPRA "ISPL"				
		FASCIA MEDIA					FASCIA ALTA									
		comp. 1	comp. 2	comp. 3	comp. 4 o più	Totale	comp. 1	comp. 2	comp. 3	comp. 4 o più	Totale	comp. 1	comp. 2	comp. 3	comp. 4 o più	Totale
REDDITO MEDIO FAM. MIO/ANNO		7	12	11	13	12	15	25	30	33	27	36	53	58	68	58
<b>POPOLAZIONE 20007</b>		156	408	158	369	1090	2275	3522	2754	4402	12954	806	1155	1846	2156	5963
L'ADIGE.....	57	0	0	0	0	0	2	8	2	7	19	6	9	10	12	38
ALTO ADIGE.....	76	0	0	0	0	0	5	9	2	8	24	7	8	13	24	52
L'ARENA.....	100	0	0	0	0	0	8	13	5	14	39	7	14	15	24	61
AVVENIRE.....	94	3	0	0	1	3	14	12	4	14	45	6	15	10	15	46
IL CENTRO.....	62	0	1	0	0	1	9	7	9	20	44	2	2	4	10	17
CORRIERE UMBRIA/VT/SI/RI/AR.....	64	0	0	0	0	0	5	10	8	17	40	2	3	6	13	24
CORRIERE DELLA SERA.....	1035	0	2	0	3	6	82	106	98	161	448	106	124	167	184	581
CORR. DELLO SPORT-STADIO.....	181	0	1	3	6	10	18	24	19	56	116	11	11	17	14	54
L'ECO DI BERGAMO.....	113	5	0	0	2	7	11	18	28	23	80	5	4	6	11	26
LA GAZZETTA DELLO SPORT.....	355	1	3	1	5	10	42	46	36	71	196	36	19	50	44	149
LA GAZZ. DEL MEZZOGIORNO.....	123	1	0	0	2	3	7	14	20	38	80	8	8	11	12	39
GAZZETTA DEL SUD.....	118	0	0	0	8	9	9	20	11	49	88	4	3	4	10	21
GAZZETTA DI MANTOVA.....	73	0	0	0	0	0	4	15	15	11	45	5	5	11	7	28
GAZZETTA DI PARMA.....	61	1	0	0	0	1	3	8	2	4	17	7	5	15	16	43
GAZZETTA DI REGGIO.....	27	0	0	0	0	0	2	3	1	0	5	1	5	8	8	22
IL GAZZETTINO.....	246	3	0	0	0	3	10	28	11	19	68	15	40	40	80	176
IL GIORNALE.....	356	0	2	1	0	3	20	49	24	31	123	37	56	58	78	229
GIORNALE DI BRESCIA.....	118	0	1	0	0	1	23	16	21	25	84	4	7	6	16	33
GIORNALE DI SICILIA.....	107	0	1	2	6	10	5	19	9	32	65	5	4	11	12	31
IL GIORNALE DI VICENZA.....	87	0	0	0	0	0	4	9	5	4	22	8	12	22	23	65
IL GIORNO.....	174	0	1	0	0	1	21	29	21	34	105	12	7	24	24	68
ITALIA OGGI.....	38	0	0	0	0	0	3	4	4	6	14	4	9	5	7	24
LIBERTA'.....	62	0	0	0	0	0	2	9	4	1	16	12	4	17	13	46
IL MANIFESTO.....	66	0	1	0	0	1	6	4	11	8	29	10	6	14	5	35
IL MATTINO.....	198	0	6	0	4	10	13	15	24	78	130	4	12	17	27	59
IL MATTINO DI PADOVA.....	62	0	0	0	0	0	4	7	4	6	21	2	7	12	19	41
IL MESSAGGERO.....	440	0	0	2	2	5	40	49	60	100	249	32	40	53	61	186
MESSAGGERO VENETO.....	88	0	0	1	0	1	7	7	6	10	30	8	16	10	22	56
LA NAZIONE.....	339	0	0	0	0	0	13	58	49	49	170	15	28	54	72	169
LA NUOVA FERRARA.....	19	0	0	0	0	0	1	2	2	1	5	1	1	6	7	14
NUOVA GAZZETTA DI MODENA.....	26	0	0	0	0	0	1	3	3	2	9	2	3	8	4	18
LA NUOVA SARDEGNA.....	114	0	0	0	2	3	13	12	20	44	89	4	6	4	8	22
LA NUOVA VENEZIA.....	21	1	0	0	0	1	1	1	2	2	5	1	4	7	4	15
IL PICCOLO.....	84	0	0	0	0	0	7	6	4	2	19	21	12	16	16	65
LA PROVINCIA(CO).....	70	0	0	0	0	0	6	16	4	15	41	4	5	11	9	29
LA PROVINCIA (CR).....	46	0	0	0	0	0	2	13	8	7	30	2	1	7	6	16
LA PROVINCIA PAVESE.....	52	0	1	0	0	1	5	15	10	5	35	3	3	7	3	16
QUOTIDIANO(LE/BR/TA).....	40	0	1	0	1	2	4	5	6	15	31	1	1	1	4	8
LA REPUBBLICA.....	968	1	1	0	2	4	49	76	89	160	375	109	104	190	187	590
IL RESTO DEL CARLINO.....	390	1	0	0	0	1	22	47	25	32	125	38	59	77	90	264
IL SECOLO XIX.....	239	0	2	0	0	2	24	49	31	42	147	13	15	40	22	91
LA SICILIA.....	91	2	1	1	3	7	9	16	9	33	68	6	1	5	5	17
IL SOLE 24 ORE.....	415	0	0	0	0	1	18	29	42	46	136	46	66	75	91	278
LA STAMPA.....	642	5	1	2	2	10	73	100	100	85	358	42	68	93	71	274
IL TEMPO.....	143	0	1	0	1	2	19	12	17	24	72	12	10	24	22	68
IL TIRRENO.....	210	0	0	0	0	0	18	35	38	48	140	6	10	22	32	70
LA TRIBUNA DI TREVISO.....	29	1	0	0	0	1	0	3	1	1	5	0	5	7	11	23
TUTTOSPORT.....	94	0	0	0	4	4	12	12	12	16	51	6	7	12	13	39
L'UNIONE SARDA.....	113	0	2	1	3	6	9	15	11	38	73	3	10	6	16	34
L'UNITA'.....	207	2	0	0	2	4	18	34	17	28	97	15	24	35	32	106
<b>ULTIMO LUNEDI'</b>																
CORR. DELLO SPORT-STADIO ..	347	2	3	3	11	19	42	43	37	107	229	22	22	24	31	100
LA GAZZETTA DELLO SPORT ...	657	0	5	3	10	18	76	82	81	142	381	65	34	79	80	258
TUTTOSPORT.....	168	2	0	0	6	9	20	16	28	27	92	12	17	19	20	67
<b>GIORNO MEDIO ESCL. LUNEDI'</b>																
CORR. DELLO SPORT-STADIO ..	153	0	1	3	5	9	14	21	16	47	98	9	9	16	12	46
LA GAZZETTA DELLO SPORT ...	305	1	3	1	4	9	36	40	29	59	165	31	17	45	38	131
TUTTOSPORT.....	82	0	0	0	4	4	10	11	9	14	44	5	6	11	12	34
<b>SUPPLEMENTI</b>																
D LA REPUBBLICA DELLE DONNE..	593	0	0	0	0	0	26	47	56	144	273	34	57	113	116	320
DIARIO DELLA SETTIMANA.....	56	0	0	0	0	0	2	4	10	10	26	6	10	6	8	30
LA GAZZETTA SPORT MAGAZINE ..	194	1	3	1	5	10	12	31	21	43	108	12	14	24	27	76
IO DONNA.....	775	0	2	1	0	3	36	72	98	143	348	49	103	131	141	424
SETTE.....	846	1	1	1	0	3	70	88	85	144	388	76	114	128	138	455
SPECCHIO DELLA STAMPA.....	437	1	0	0	0	1	31	52	61	84	228	30	55	62	61	208
TV SETTE.....	829	1	1	1	4	8	67	91	89	159	406	58	107	119	131	416
IL VENERDI'.....	1159	1	1	0	2	4	60	96	122	209	488	110	122	214	221	667

# Responsabili acquisti

Lettori in un giorno medio - Analisi secondo: ● reddito familiare classificato con il metodo "ISPL" International Standard Poverty Line (Soglia di povertà su standard internazionali) (percentuali di composizione)

COMPONENTI FAMIGLIA	Totale	REDDITO FAMILIARE SOTTO "ISPL"					REDDITO FAMILIARE SOPRA "ISPL"									
		Tutte le fasce					FASCIA MEDIA					FASCIA ALTA				
		comp. 1	comp. 2	comp. 3	comp. 4 o più	Totale	comp. 1	comp. 2	comp. 3	comp. 4 o più	Totale	comp. 1	comp. 2	comp. 3	comp. 4 o più	Totale
	7	12	11	13	12	15	25	30	33	27	36	53	58	68	58	
<b>POPOLAZIONE</b>	<b>100.0</b>	<b>0.8</b>	<b>2.0</b>	<b>0.8</b>	<b>1.8</b>	<b>5.4</b>	<b>11.4</b>	<b>17.6</b>	<b>13.8</b>	<b>22.0</b>	<b>64.7</b>	<b>4.0</b>	<b>5.8</b>	<b>9.2</b>	<b>10.8</b>	<b>29.8</b>
L'ADIGE	100.0	0.0	0.0	0.0	0.0	0.0	4.1	14.8	3.4	11.5	33.8	10.2	16.1	18.2	21.7	66.2
ALTO ADIGE	100.0	0.0	0.0	0.0	0.0	0.0	6.3	12.3	2.5	10.1	31.2	9.2	10.5	17.5	31.7	68.8
L'ARENA	100.0	0.0	0.0	0.0	0.0	0.0	7.9	12.6	4.6	13.8	38.8	7.3	14.4	15.3	24.1	61.1
AVVENIRE	100.0	2.9	0.0	0.0	0.8	3.6	15.4	12.7	4.6	15.0	47.7	6.3	15.8	10.9	15.7	48.6
IL CENTRO	100.0	0.3	0.9	0.0	0.2	1.5	14.3	10.9	13.8	32.0	70.9	2.7	2.8	6.1	16.1	27.6
CORRIERE UMBRIA/VT/SI/RI/AR	100.0	0.0	0.0	0.0	0.0	0.0	8.0	15.6	12.9	26.5	62.9	3.2	4.4	9.8	19.7	37.1
CORRIERE DELLA SERA	100.0	0.0	0.2	0.0	0.3	0.6	7.9	10.3	9.5	15.5	43.3	10.3	12.0	16.2	17.7	56.2
CORR. DELLO SPORT-STADIO	100.0	0.1	0.7	1.8	3.2	5.8	10.1	13.1	10.4	30.7	64.4	6.2	6.1	9.7	7.9	29.9
L'EKO DI BERGAMO	100.0	4.4	0.0	0.0	1.4	5.8	10.1	16.2	24.8	20.2	71.4	4.3	3.4	5.2	10.0	22.9
LA GAZZETTA DELLO SPORT	100.0	0.3	1.0	0.4	1.3	2.9	11.8	13.0	10.3	20.0	55.1	10.0	5.4	14.0	12.5	42.0
LA GAZZ. DEL MEZZOGIORNO	100.0	1.2	0.0	0.4	1.3	2.8	6.1	11.6	16.5	31.4	65.6	6.3	6.6	8.9	9.8	31.6
GAZZETTA DEL SUD	100.0	0.1	0.1	0.1	6.9	7.2	7.6	16.6	9.5	41.1	74.8	3.6	2.6	3.0	8.7	18.0
GAZZETTA DI MANTOVA	100.0	0.0	0.0	0.0	0.0	0.0	5.4	20.2	20.7	15.7	62.1	6.8	6.6	15.3	9.2	37.9
GAZZETTA DI PARMA	100.0	1.9	0.0	0.0	0.2	2.1	4.6	12.9	2.9	6.9	27.3	12.2	8.1	24.2	26.1	70.7
GAZZETTA DI REGGIO	100.0	0.0	0.0	0.0	0.0	0.0	7.0	9.3	2.9	0.8	19.9	4.1	19.0	28.3	28.7	80.1
IL GAZZETTINO	100.0	1.2	0.0	0.0	0.0	1.2	4.0	11.2	4.4	7.9	27.5	6.2	16.3	16.4	32.3	71.3
IL GIORNALE	100.0	0.1	0.5	0.3	0.1	0.9	5.5	13.8	6.7	8.7	34.6	10.4	15.8	16.4	21.9	64.5
GIORNALE DI BRESCIA	100.0	0.0	0.7	0.1	0.0	0.8	19.1	13.2	18.0	21.1	71.6	3.3	5.6	5.3	13.5	27.6
GIORNALE DI SICILIA	100.0	0.2	1.4	2.0	6.0	9.6	5.1	18.0	8.1	29.9	61.0	4.3	3.6	10.3	11.2	29.4
IL GIORNALE DI VICENZA	100.0	0.0	0.0	0.0	0.0	0.0	5.1	10.0	5.9	4.6	25.6	8.6	14.3	25.0	26.5	74.4
IL GIORNO	100.0	0.0	0.4	0.0	0.1	0.5	12.1	16.8	12.1	19.4	60.3	7.1	4.3	14.0	13.8	39.2
ITALIA OGGI	100.0	0.0	0.0	0.0	0.0	0.0	1.2	8.7	10.3	16.0	36.3	10.0	22.8	13.5	17.5	63.7
LIBERTA'	100.0	0.0	0.0	0.0	0.0	0.0	2.6	14.7	7.1	1.5	26.0	20.1	5.8	27.5	20.6	74.0
IL MANIFESTO	100.0	0.5	1.4	0.0	0.0	1.9	9.3	5.3	17.0	12.7	44.4	15.8	9.9	20.8	7.3	53.7
IL MATTINO	100.0	0.0	2.9	0.1	1.9	4.9	6.6	7.4	11.9	39.4	65.3	2.0	5.9	8.5	13.4	29.8
IL MATTINO DI PADOVA	100.0	0.0	0.0	0.0	0.0	0.0	6.2	12.0	6.4	10.2	34.7	3.7	11.5	19.6	30.6	65.3
IL MESSAGGERO	100.0	0.1	0.0	0.4	0.5	1.0	9.1	11.2	13.7	22.7	56.6	7.4	9.2	12.0	13.8	42.3
MESSAGGERO VENETO	100.0	0.0	0.0	1.1	0.0	1.1	7.6	8.4	7.1	11.6	34.7	9.5	18.2	11.4	25.0	64.2
LA NAZIONE	100.0	0.1	0.0	0.0	0.0	0.1	4.0	17.1	14.3	14.6	50.0	4.5	8.4	16.0	21.1	50.0
LA NUOVA FERRARA	100.0	0.0	0.0	0.0	0.0	0.0	3.1	9.2	9.1	3.8	25.2	2.8	7.1	30.3	34.5	74.8
NUOVA GAZZETTA DI MODENA	100.0	0.0	0.0	0.0	0.0	0.0	3.9	13.2	9.8	6.2	33.0	8.6	11.6	30.2	16.6	67.0
LA NUOVA SARDEGNA	100.0	0.3	0.2	0.2	1.9	2.6	11.1	10.6	17.8	38.6	78.0	3.8	4.9	3.8	6.8	19.4
LA NUOVA VENEZIA	100.0	3.6	0.0	0.0	0.0	3.6	2.7	2.5	8.0	11.0	24.2	5.2	19.7	30.7	16.6	72.2
IL PICCOLO	100.0	0.4	0.0	0.0	0.0	0.4	7.8	7.0	5.2	2.5	22.5	24.4	14.5	19.2	19.0	77.1
LA PROVINCIA(CO)	100.0	0.0	0.0	0.0	0.0	0.0	8.5	22.3	5.4	22.0	58.2	5.8	7.8	15.9	12.3	41.8
LA PROVINCIA (CR)	100.0	0.0	0.4	0.0	0.0	0.4	4.2	27.8	17.2	16.1	65.3	3.8	3.2	15.0	12.3	34.4
LA PROVINCIA PAVESE	100.0	0.0	1.2	0.0	0.0	1.2	10.6	28.5	19.7	8.8	67.6	6.5	6.4	12.8	5.4	31.2
QUOTIDIANO(LE/BR/TA)	100.0	0.0	2.8	0.0	1.5	4.3	10.1	12.0	16.1	38.7	76.9	2.4	3.6	1.9	10.9	18.8
LA REPUBBLICA	100.0	0.1	0.1	0.0	0.2	0.4	5.1	7.9	9.2	16.5	38.7	11.3	10.7	19.6	19.3	60.9
IL RESTO DEL CARLINO	100.0	0.2	0.0	0.0	0.0	0.3	5.5	12.1	6.4	8.1	32.2	9.8	15.2	19.9	22.9	67.6
IL SECOLO XIX	100.0	0.0	0.7	0.0	0.0	0.7	10.1	20.6	13.0	17.6	61.3	5.5	6.3	16.9	9.3	38.0
LA SICILIA	100.0	1.9	0.8	1.5	3.0	7.2	10.3	17.6	9.8	36.6	74.3	6.1	1.5	5.4	5.5	18.5
IL SOLE 24 ORE	100.0	0.0	0.0	0.0	0.1	0.1	4.4	7.1	10.2	11.2	32.9	11.2	15.8	18.1	21.9	67.0
LA STAMPA	100.0	0.7	0.2	0.3	0.3	1.5	11.4	15.6	15.5	13.2	55.8	6.5	10.6	14.4	11.1	42.7
IL TEMPO	100.0	0.0	0.7	0.2	0.7	1.6	13.2	8.3	12.1	17.1	50.7	8.7	6.8	17.1	15.1	47.7
IL TIRRENO	100.0	0.0	0.0	0.0	0.0	0.0	8.8	16.7	18.0	23.1	66.6	2.9	4.9	10.3	15.3	33.4
LA TRIBUNA DI TREVISO	100.0	4.4	0.0	0.0	0.0	4.4	0.0	12.1	2.4	2.3	16.8	1.7	16.1	23.9	37.1	78.8
TUTTOSPORT	100.0	0.4	0.1	0.0	4.3	4.7	12.4	12.7	12.3	16.7	54.0	6.6	7.8	13.1	13.8	41.3
L'UNIONE SARDA	100.0	0.0	1.8	0.5	2.9	5.2	7.7	12.9	10.1	33.5	64.3	2.7	8.4	5.3	14.0	30.5
L'UNITA'	100.0	1.2	0.1	0.1	0.7	2.1	8.5	16.4	8.4	13.4	46.7	7.3	11.7	16.9	15.3	51.2
<b>ULTIMO LUNEDI'</b>																
CORR. DELLO SPORT-STADIO	100.0	0.4	0.7	1.0	3.3	5.4	12.2	12.3	10.6	30.7	65.8	6.4	6.4	7.0	8.9	28.8
LA GAZZETTA DELLO SPORT	100.0	0.1	0.8	0.5	1.4	2.8	11.6	12.5	12.3	21.6	58.0	9.9	5.1	12.1	12.2	39.3
TUTTOSPORT	100.0	1.4	0.2	0.0	3.5	5.1	12.1	9.7	16.9	16.1	54.8	7.1	10.2	11.2	11.6	40.1
<b>GIORNO MEDIO ESCL. LUNEDI'</b>																
CORR. DELLO SPORT-STADIO	100.0	0.0	0.7	2.1	3.1	5.9	9.3	13.4	10.3	30.8	63.8	6.1	5.9	10.6	7.6	30.3
LA GAZZETTA DELLO SPORT	100.0	0.4	1.0	0.3	1.2	3.0	11.9	13.3	9.5	19.4	54.1	10.1	5.5	14.7	12.6	42.9
TUTTOSPORT	100.0	0.0	0.0	0.0	4.5	4.5	12.5	13.7	10.7	16.8	53.8	6.4	7.0	13.7	14.6	41.7
<b>SUPPLEMENTI</b>																
D LA REPUBBLICA DELLE DONNE	100.0	0.0	0.0	0.0	0.0	0.0	4.3	7.9	9.5	24.4	46.0	5.8	9.5	19.0	19.6	54.0
DIARIO DELLA SETTIMANA	100.0	0.0	0.0	0.0	0.0	0.0	4.4	6.9	17.5	18.0	46.8	10.0	17.4	10.7	15.1	53.2
LA GAZZETTA SPORT MAGAZINE	100.0	0.6	1.3	0.8	2.5	5.2	6.3	16.1	10.9	22.3	55.6	5.9	7.3	12.2	13.7	39.2
IO DONNA	100.0	0.0	0.2	0.2	0.0	0.4	4.6	9.2	12.6	18.4	44.9	6.4	13.3	16.9	18.2	54.7
SETTE	100.0	0.1	0.1	0.2	0.0	0.4	8.3	10.4	10.1	17.1	45.8	9.0	13.4	15.1	16.3	53.8
SPECCHIO DELLA STAMPA	100.0	0.3	0.0	0.0	0.0	0.3	7.1	11.9	14.0	19.3	52.2	7.0	12.5	14.1	14.0	47.5
TV SETTE	100.0	0.1	0.1	0.2	0.5	1.0	8.0	11.0	10.7	19.2	48.9	7.1	13.0	14.3	15.8	50.1
IL VENERDI'	100.0	0.1	0.1	0.0	0.1	0.3	5.2	8.3	10.5	18.0	42.1	9.5	10.6	18.4	19.1	57.6



# DUPLICAZIONI DI LETTURA

# Adulti

Lettori in un giorno medio / numero medio

Analisi secondo: ● duplicazioni di lettura

(valori assoluti x 1.000)

## QUOTIDIANI

	Totale	L'Adige	Alto Adige	L'Arena	Avvenire	Il Centro	Corriere Umbria Viterbo	Corriere della Sera	Corriere dello Sport Stadio	L'Eco di Bergamo	La Gazzetta dello Sport	La Gazzetta del Mezzogiorno	Gazzetta del Sud	Gazzetta di Mantova	Gazzetta di Parma
<b>POPOLAZIONE</b>	<b>49130</b>	<b>170</b>	<b>235</b>	<b>307</b>	<b>235</b>	<b>269</b>	<b>217</b>	<b>3159</b>	<b>1719</b>	<b>328</b>	<b>3155</b>	<b>626</b>	<b>464</b>	<b>212</b>	<b>169</b>
L'ADIGE.....	170	170	73	1	3	0	0	19	2	0	29	0	0	0	0
ALTO ADIGE.....	235	73	235	2	0	0	0	24	3	0	47	0	0	0	0
L'ARENA.....	307	1	2	307	5	0	0	22	5	0	54	0	0	3	0
AVVENIRE.....	235	3	0	5	235	1	2	43	6	5	18	3	2	1	0
IL CENTRO.....	269	0	0	0	1	269	0	8	34	0	32	0	0	0	0
CORRIERE UMBRIA/VITERBO.....	217	0	0	0	2	0	217	18	32	0	40	1	0	0	0
CORRIERE DELLA SERA.....	3159	19	24	22	43	8	18	3159	155	49	452	59	33	24	24
CORR. DELLO SPORT-STADIO.....	1719	2	3	5	6	34	32	155	1719	4	530	86	68	3	8
L'ECO DI BERGAMO.....	328	0	0	0	5	0	0	49	4	328	71	1	0	0	0
LA GAZZETTA DELLO SPORT.....	3155	29	47	54	18	32	40	452	530	71	3155	90	62	33	31
LA GAZZ. DEL MEZZOGIORNO.....	626	0	0	0	3	0	1	59	86	1	90	626	3	0	0
GAZZETTA DEL SUD.....	464	0	0	0	2	0	0	33	68	0	62	3	464	0	0
GAZZETTA DI MANTOVA.....	212	0	0	3	1	0	0	24	3	0	33	0	0	212	1
GAZZETTA DI PARMA.....	169	0	0	0	0	0	0	24	8	0	31	0	0	1	169
GAZZETTA DI REGGIO.....	85	0	0	0	0	0	0	4	2	0	15	0	0	1	1
IL GAZZETTINO.....	839	1	1	1	7	0	0	63	19	0	164	0	0	0	0
IL GIORNALE.....	1071	5	6	8	18	5	3	249	53	20	139	13	14	5	5
GIORNALE DI BRESCIA.....	334	0	0	4	5	0	0	42	7	3	80	0	0	4	0
GIORNALE DI SICILIA.....	488	0	0	0	1	0	0	42	44	0	53	0	14	0	2
IL GIORNALE DI VICENZA.....	260	0	0	2	2	0	0	18	1	1	50	0	0	0	0
IL GIORNO.....	542	2	3	1	10	3	2	133	24	11	128	2	2	2	0
ITALIA OGGI.....	132	0	1	0	4	6	1	38	8	2	16	6	6	1	1
LIBERTA'.....	153	1	0	0	1	0	0	35	5	0	19	1	0	0	1
IL MANIFESTO.....	232	1	1	2	8	5	2	53	13	3	22	11	4	0	1
IL MATTINO.....	843	0	0	0	4	0	0	50	124	0	75	5	2	0	0
IL MATTINO DI PADOVA.....	207	1	0	0	1	0	0	17	6	0	39	0	0	0	0
IL MESSAGGERO.....	1386	0	0	0	17	48	33	137	230	0	86	8	3	0	1
MESSAGGERO VENETO.....	288	0	0	0	1	0	0	25	9	0	57	0	0	0	0
LA NAZIONE.....	1041	0	0	0	7	0	54	71	81	0	187	1	0	0	0
LA NUOVA FERRARA.....	75	0	0	0	1	0	0	5	11	0	16	0	0	1	0
NUOVA GAZZETTA DI MODENA.....	93	0	0	0	0	0	0	7	4	0	26	1	0	1	0
LA NUOVA SARDEGNA.....	359	0	0	0	3	1	0	28	32	0	37	1	0	0	0
LA NUOVA VENEZIA.....	81	1	0	0	1	0	0	7	3	0	21	0	0	0	0
IL PICCOLO.....	217	0	0	0	1	0	0	24	5	0	39	0	0	0	0
LA PROVINCIA (CO).....	199	0	0	0	4	0	0	32	5	1	37	1	0	0	0
LA PROVINCIA (CR).....	135	0	0	0	1	0	0	28	2	2	31	0	0	3	1
LA PROVINCIA PAVESE.....	146	0	0	0	1	0	1	32	1	0	25	0	0	0	0
QUOTIDIANO (LE/BR/TA).....	189	0	0	0	1	0	0	10	16	0	22	61	0	0	0
LA REPUBBLICA.....	3086	13	23	12	26	30	24	489	207	12	273	71	50	14	12
IL RESTO DEL CARLINO.....	1155	0	0	0	13	3	2	79	123	0	181	2	0	2	3
IL SECOLO XIX.....	612	0	0	0	6	2	0	41	12	1	62	1	0	0	0
LA SICILIA.....	435	0	0	0	2	0	0	38	38	0	68	0	23	0	2
IL SOLE 24 ORE.....	1551	12	14	23	25	17	17	353	81	22	176	50	23	11	13
LA STAMPA.....	1812	4	10	1	19	4	3	144	50	2	163	8	5	2	1
IL TEMPO.....	495	0	0	1	9	32	11	61	92	1	33	8	4	0	0
IL TIRRENO.....	616	0	0	0	4	0	0	31	37	0	116	0	0	0	0
LA TRIBUNA DI TREVISO.....	124	1	0	0	0	0	0	8	3	0	22	0	0	0	0
TUTTOSPORT.....	780	4	5	4	5	12	12	95	216	7	326	18	20	6	9
L'UNIONE SARDA.....	368	0	0	0	2	0	0	27	51	0	38	1	0	0	0
L'UNITA'.....	755	2	1	4	11	10	7	105	74	2	109	13	8	7	6
<b>SUPPLEMENTI</b>															
D LA REPUBBLICA DELLE DONNE.....	1604	5	11	5	13	8	8	219	65	9	97	22	13	4	4
DIARIO DELLA SETTIMANA.....	225	1	1	1	3	2	1	40	17	0	23	3	2	1	4
LA GAZZETTA SPORT MAGAZINE.....	1865	12	18	27	14	17	20	250	260	33	911	42	37	13	16
IO DONNA.....	1899	7	8	10	21	6	4	965	41	33	149	15	11	9	10
SETTE.....	2605	10	15	14	36	8	12	1479	103	31	312	43	20	18	15
SPECCHIO DELLA STAMPA.....	1398	7	14	3	15	5	8	157	63	5	126	44	38	5	4
TV SETTE.....	2493	9	10	16	33	10	11	1314	105	21	289	32	18	15	11
IL VENERDI'.....	3653	15	24	12	26	35	24	530	223	15	306	74	45	11	20

Lettori in un giorno medio / numero medio

Analisi secondo: ● duplicazioni di lettura

(valori assoluti x 1.000)

<b>QUOTIDIANI</b>	<b>Totale</b>	Gaz-zetta di Reggio	Il Gaz-zettino	Il Giornale	Giornale di Brescia	Giornale di Sicilia	Il Giornale di Vicenza	Il Giorno	Italia Oggi	Libertà	Il Mani-festo	Il Mattino	Il Mat-tino di Padova	Il Mes-saggero	Mes-saggero Veneto
<b>POPOLAZIONE</b>	<b>49130</b>	<b>85</b>	<b>839</b>	<b>1071</b>	<b>334</b>	<b>488</b>	<b>260</b>	<b>542</b>	<b>132</b>	<b>153</b>	<b>232</b>	<b>843</b>	<b>207</b>	<b>1386</b>	<b>288</b>
L'ADIGE.....	170	0	1	5	0	0	0	2	0	1	1	0	1	0	0
ALTO ADIGE.....	235	0	1	6	0	0	0	3	1	0	1	0	0	0	0
L'ARENA.....	307	0	1	8	4	0	2	1	0	0	2	0	0	0	0
AVVENIRE.....	235	0	7	18	5	1	2	10	4	1	8	4	1	17	1
IL CENTRO.....	269	0	0	5	0	0	0	3	6	0	5	0	0	48	0
CORRIERE UMBRIA/VITERBO ..	217	0	0	3	0	0	0	2	1	0	2	0	0	33	0
CORRIERE DELLA SERA.....	3159	4	63	249	42	42	18	133	38	35	53	50	17	137	25
CORR. DELLO SPORT-STADIO ..	1719	2	19	53	7	44	1	24	8	5	13	124	6	230	9
L'ECO DI BERGAMO.....	328	0	0	20	3	0	1	11	2	0	3	0	0	0	0
LA GAZZETTA DELLO SPORT ...	3155	15	164	139	80	53	50	128	16	19	22	75	39	86	57
LA GAZZ. DEL MEZZOGIORNO ..	626	0	0	13	0	0	0	2	6	1	11	5	0	8	0
GAZZETTA DEL SUD.....	464	0	0	14	0	14	0	2	6	0	4	2	0	3	0
GAZZETTA DI MANTOVA.....	212	1	0	5	4	0	0	2	1	0	0	0	0	0	0
GAZZETTA DI PARMA.....	169	1	0	5	0	2	0	0	1	1	1	0	0	1	0
GAZZETTA DI REGGIO.....	85	85	0	1	0	0	0	0	0	0	0	0	0	0	0
IL GAZZETTINO.....	839	0	839	40	0	0	22	3	1	0	4	3	53	3	50
IL GIORNALE.....	1071	1	40	1071	14	10	7	40	21	22	21	18	6	60	13
GIORNALE DI BRESCIA.....	334	0	0	14	334	0	1	5	1	0	2	0	1	0	0
GIORNALE DI SICILIA.....	488	0	0	10	0	488	0	1	1	0	3	0	0	3	0
IL GIORNALE DI VICENZA.....	260	0	22	7	1	0	260	1	0	0	0	0	2	0	0
IL GIORNO.....	542	0	3	40	5	1	1	542	7	2	8	3	1	12	1
ITALIA OGGI.....	132	0	1	21	1	1	0	7	132	1	5	3	1	17	1
LIBERTA'.....	153	0	0	22	0	0	0	2	1	153	1	0	0	1	0
IL MANIFESTO.....	232	0	4	21	2	3	0	8	5	1	232	8	1	19	3
IL MATTINO.....	843	0	3	18	0	0	0	3	3	0	8	843	1	9	0
IL MATTINO DI PADOVA.....	207	0	53	6	1	0	2	1	1	0	1	1	207	1	1
IL MESSAGGERO.....	1386	0	3	60	0	3	0	12	17	1	19	9	1	1386	4
MESSAGGERO VENETO.....	288	0	50	13	0	0	0	1	1	0	3	0	1	4	288
LA NAZIONE.....	1041	0	1	38	0	0	0	5	7	0	16	3	0	16	0
LA NUOVA FERRARA.....	75	1	1	1	0	0	0	0	0	0	0	0	0	0	0
NUOVA GAZZETTA DI MODENA ..	93	1	0	1	0	0	0	0	0	0	2	0	0	0	0
LA NUOVA SARDEGNA.....	359	0	0	9	0	0	0	1	2	1	2	1	0	4	0
LA NUOVA VENEZIA.....	81	0	52	2	0	0	0	1	1	0	1	0	3	0	1
IL PICCOLO.....	217	0	4	10	0	0	0	4	2	0	2	0	0	1	21
LA PROVINCIA (CO).....	199	0	0	10	1	0	0	8	2	1	1	0	0	1	0
LA PROVINCIA (CR).....	135	0	0	11	1	0	0	6	0	2	1	0	0	0	0
LA PROVINCIA PAVESE.....	146	0	0	6	0	0	0	6	0	0	0	0	0	0	0
QUOTIDIANO (LE/BR/TA).....	189	0	0	0	0	0	0	0	1	0	1	0	0	0	0
LA REPUBBLICA.....	3086	7	63	125	18	50	12	49	38	7	84	108	14	221	22
IL RESTO DEL CARLINO.....	1155	9	12	47	0	0	0	8	9	1	9	1	0	31	0
IL SECOLO XIX.....	612	0	0	23	0	0	0	4	3	2	3	0	0	6	0
LA SICILIA.....	435	0	0	16	0	58	0	2	1	0	2	0	0	2	0
IL SOLE 24 ORE.....	1551	5	58	142	21	25	11	43	96	7	33	51	12	104	14
LA STAMPA.....	1812	2	9	81	4	6	3	26	13	3	28	12	2	43	5
IL TEMPO.....	495	0	1	43	0	1	0	8	9	1	10	12	0	145	0
IL TIRRENO.....	616	0	1	15	0	0	0	1	3	0	10	1	0	2	0
LA TRIBUNA DI TREVISO.....	124	0	48	3	1	0	1	0	0	0	0	0	3	0	0
TUTTOSPORT.....	780	3	28	36	10	16	7	31	7	3	7	22	5	42	5
L'UNIONE SARDA.....	368	0	0	13	0	1	0	2	2	1	2	0	0	5	0
L'UNITA'.....	755	9	13	40	7	7	1	24	8	2	52	22	4	46	8
<b>SUPPLEMENTI</b>															
D LA REPUBBLICA DELLE DONNE..	1604	2	34	46	5	17	5	20	14	3	37	45	7	71	13
DIARIO DELLA SETTIMANA.....	225	0	2	7	0	4	0	8	5	0	17	6	1	19	1
LA GAZZETTA SPORT MAGAZINE ..	1865	7	77	88	42	36	24	67	12	8	14	50	20	58	33
IO DONNA.....	1899	2	33	106	23	16	17	59	17	8	26	17	3	65	16
SETTE.....	2605	3	51	164	33	23	22	105	18	18	45	13	13	103	19
SPECCHIO DELLA STAMPA.....	1398	1	19	59	7	28	15	17	10	1	19	20	5	43	14
TV SETTE.....	2493	2	46	147	26	24	19	88	21	17	30	28	6	95	18
IL VENERDI'.....	3653	5	92	120	19	73	18	41	34	5	86	127	16	244	29

# Adulti

Lettori in un giorno medio / numero medio

Analisi secondo: ● duplicazioni di lettura

(valori assoluti x 1.000)

## QUOTIDIANI

	Totale	La Nazione	La Nuova Ferrara	Nuova Gazzetta di Modena	La Nuova Sardegna	La Nuova Venezia	Il Piccolo	La Provincia (CO)	La Provincia (CR)	La Provincia Pavese	Quotidiano LE-BR-TA	La Repubblica	Il Resto del Carlino	Il Secolo XIX	La Sicilia
<b>POPOLAZIONE</b>	<b>49130</b>	<b>1041</b>	<b>75</b>	<b>93</b>	<b>359</b>	<b>81</b>	<b>217</b>	<b>199</b>	<b>135</b>	<b>146</b>	<b>189</b>	<b>3086</b>	<b>1155</b>	<b>612</b>	<b>435</b>
L'ADIGE.....	170	0	0	0	0	1	0	0	0	0	0	13	0	0	0
ALTO ADIGE.....	235	0	0	0	0	0	0	0	0	0	0	23	0	0	0
L'ARENA.....	307	0	0	0	0	0	0	0	0	0	0	12	0	0	0
AVVENIRE.....	235	7	1	0	3	1	1	4	1	1	1	26	13	6	2
IL CENTRO.....	269	0	0	0	1	0	0	0	0	0	0	30	3	2	0
CORRIERE UMBRIA/VITERBO ..	217	54	0	0	0	0	0	0	0	1	0	24	2	0	0
CORRIERE DELLA SERA.....	3159	71	5	7	28	7	24	32	28	32	10	489	79	41	38
CORR. DELLO SPORT-STADIO ..	1719	81	11	4	32	3	5	5	2	1	16	207	123	12	38
L'ECO DI BERGAMO.....	328	0	0	0	0	0	0	1	2	0	0	12	0	1	0
LA GAZZETTA DELLO SPORT ..	3155	187	16	26	37	21	39	37	31	25	22	273	181	62	68
LA GAZZ. DEL MEZZOGIORNO ..	626	1	0	1	1	0	0	1	0	0	61	71	2	1	0
GAZZETTA DEL SUD.....	464	0	0	0	0	0	0	0	0	0	0	50	0	0	23
GAZZETTA DI MANTOVA.....	212	0	1	1	0	0	0	0	3	0	0	14	2	0	0
GAZZETTA DI PARMA.....	169	0	0	0	0	0	0	0	0	0	0	12	3	0	2
GAZZETTA DI REGGIO.....	85	0	1	1	0	0	0	0	0	0	0	7	9	0	0
IL GAZZETTINO.....	839	1	1	0	0	52	4	0	0	0	0	63	12	0	0
IL GIORNALE.....	1071	38	1	1	9	2	10	10	11	6	0	125	47	23	16
GIORNALE DI BRESCIA.....	334	0	0	0	0	0	0	1	1	0	0	18	0	0	0
GIORNALE DI SICILIA.....	488	0	0	0	0	0	0	0	0	0	0	50	0	0	58
IL GIORNALE DI VICENZA.....	260	0	0	0	0	0	0	0	0	0	0	12	0	0	0
IL GIORNO.....	542	5	0	0	1	1	4	8	6	6	0	49	8	4	2
ITALIA OGGI.....	132	7	0	0	2	1	2	2	0	0	1	38	9	3	1
LIBERTA'.....	153	0	0	0	1	0	0	1	2	0	0	7	1	2	0
IL MANIFESTO.....	232	16	0	2	2	1	2	1	1	0	1	84	9	3	2
IL MATTINO.....	843	3	0	0	1	0	0	0	0	0	0	14	0	0	0
IL MATTINO DI PADOVA.....	207	0	0	0	0	3	0	0	0	0	0	108	1	0	0
IL MESSAGGERO.....	1386	16	0	0	4	0	1	1	0	0	0	221	31	6	2
MESSAGGERO VENETO.....	288	0	0	0	0	1	21	0	0	0	0	22	0	0	0
LA NAZIONE.....	1041	1041	0	0	1	0	0	0	0	0	0	138	6	33	0
LA NUOVA FERRARA.....	75	0	75	1	0	0	0	0	0	0	0	5	39	0	0
NUOVA GAZZETTA DI MODENA ..	93	0	1	93	0	0	0	0	0	0	0	10	38	0	0
LA NUOVA SARDEGNA.....	359	1	0	0	359	0	1	0	0	0	0	27	1	1	0
LA NUOVA VENEZIA.....	81	0	0	0	0	81	0	0	0	0	0	9	0	0	0
IL PICCOLO.....	217	0	0	0	1	0	217	0	0	0	0	13	1	1	0
LA PROVINCIA (CO).....	199	0	0	0	1	0	0	199	0	0	0	8	1	1	0
LA PROVINCIA (CR).....	135	0	0	0	0	0	0	0	135	0	0	7	0	0	0
LA PROVINCIA PAVESE.....	146	0	0	0	0	0	0	0	0	146	0	4	0	0	0
QUOTIDIANO (LE/BR/TA).....	189	0	0	0	0	0	0	0	0	0	189	17	0	0	0
LA REPUBBLICA.....	3086	138	5	10	27	9	13	8	7	4	17	3086	128	71	36
IL RESTO DEL CARLINO.....	1155	6	39	38	1	0	1	1	0	0	0	128	1155	1	0
IL SECOLO XIX.....	612	33	0	0	1	0	1	0	0	0	0	71	1	612	1
LA SICILIA.....	435	0	0	0	0	0	0	0	0	0	0	36	0	1	435
IL SOLE 24 ORE.....	1551	68	3	8	17	4	15	16	6	8	10	349	74	32	11
LA STAMPA.....	1812	16	0	1	4	1	3	3	1	3	2	187	27	64	4
IL TEMPO.....	495	6	0	0	2	0	1	1	0	0	0	77	5	2	3
IL TIRRENO.....	616	180	0	0	0	0	0	0	0	0	0	63	0	1	0
LA TRIBUNA DI TREVISO.....	124	0	0	0	0	1	0	0	0	0	0	7	0	0	0
TUTTOSPORT.....	780	52	4	1	9	6	4	6	7	5	9	81	40	27	21
L'UNIONE SARDA.....	368	0	0	0	63	0	1	1	0	0	0	21	1	2	0
L'UNITA'.....	755	59	6	9	4	2	7	2	6	3	3	212	90	16	11
<b>SUPPLEMENTI</b>															
D LA REPUBBLICA DELLE DONNE..	1604	48	3	2	19	3	7	1	2	1	10	878	52	39	8
DIARIO DELLA SETTIMANA.....	225	14	0	2	0	0	2	0	2	1	2	77	9	9	3
LA GAZZETTA SPORT MAGAZINE ..	1865	90	6	10	21	12	22	16	16	9	11	177	102	41	34
IO DONNA.....	1899	35	3	4	16	3	9	10	16	11	6	320	32	20	12
SETTE.....	2605	49	3	3	28	5	15	23	19	17	9	372	57	27	21
SPECCHIO DELLA STAMPA.....	1398	25	1	1	14	3	7	2	2	1	5	215	31	33	21
TV SETTE.....	2493	46	2	2	20	6	16	19	18	15	11	315	47	29	21
IL VENERDI'.....	3653	131	5	13	53	16	20	7	7	6	21	1689	135	75	41

Lettori in un giorno medio / numero medio

Analisi secondo: ● duplicazioni di lettura

(valori assoluti x 1.000)

<b>QUOTIDIANI</b>	<b>Totale</b>	Il Sole 24 Ore	La Stampa	Il Tempo	Il Tirreno	La Tri- buna di Treviso	Tutto- Sport	L'Unione Sarda	L'Unità
<b>POPOLAZIONE</b>	<b>49130</b>	<b>1551</b>	<b>1812</b>	<b>495</b>	<b>616</b>	<b>124</b>	<b>780</b>	<b>368</b>	<b>755</b>
L'ADIGE .....	170	12	4	0	0	1	4	0	2
ALTO ADIGE .....	235	14	10	0	0	0	5	0	1
L'ARENA .....	307	23	1	1	0	0	4	0	4
AVVENIRE .....	235	25	19	9	4	0	5	2	11
IL CENTRO .....	269	17	4	32	0	0	12	0	10
CORRIERE UMBRIA/VITERBO ...	217	17	3	11	0	0	12	0	7
CORRIERE DELLA SERA .....	3159	353	144	61	31	8	95	27	105
CORR. DELLO SPORT-STADIO ...	1719	81	50	92	37	3	216	51	74
L'ECO DI BERGAMO .....	328	22	2	1	0	0	7	0	2
LA GAZZETTA DELLO SPORT ...	3155	176	163	33	116	22	326	38	109
LA GAZZ. DEL MEZZOGIORNO ...	626	50	8	8	0	0	18	1	13
GAZZETTA DEL SUD .....	464	23	5	4	0	0	20	0	8
GAZZETTA DI MANTOVA .....	212	11	2	0	0	0	6	0	7
GAZZETTA DI PARMA .....	169	13	1	0	0	0	9	0	6
GAZZETTA DI REGGIO .....	85	5	2	0	0	0	3	0	9
IL GAZZETTINO .....	839	58	9	1	1	48	28	0	13
IL GIORNALE .....	1071	142	81	43	15	3	36	13	40
GIORNALE DI BRESCIA .....	334	21	4	0	0	1	10	0	7
GIORNALE DI SICILIA .....	488	25	6	1	0	0	16	1	7
IL GIORNALE DI VICENZA .....	260	11	3	0	0	1	7	0	1
IL GIORNO .....	542	43	26	8	1	0	31	2	24
ITALIA OGGI .....	132	96	13	9	3	0	7	2	8
LIBERTA' .....	153	7	3	1	0	0	3	1	2
IL MANIFESTO .....	232	33	28	10	10	0	7	2	52
IL MATTINO .....	843	51	12	12	1	0	22	0	22
IL MATTINO DI PADOVA .....	207	12	2	0	0	3	5	0	4
IL MESSAGGERO .....	1386	104	43	145	2	0	42	5	46
MESSAGGERO VENETO .....	288	14	5	0	0	0	5	0	8
LA NAZIONE .....	1041	68	16	6	180	0	52	0	59
LA NUOVA FERRARA .....	75	3	0	0	0	0	4	0	6
NUOVA GAZZETTA DI MODENA ..	93	8	1	0	0	0	1	0	9
LA NUOVA SARDEGNA .....	359	17	4	2	0	0	9	63	4
LA NUOVA VENEZIA .....	81	4	1	0	0	1	6	0	2
IL PICCOLO .....	217	15	3	1	0	0	4	1	7
LA PROVINCIA (CO) .....	199	16	3	1	0	0	6	1	2
LA PROVINCIA (CR) .....	135	6	1	0	0	0	7	0	6
LA PROVINCIA PAVESE .....	146	8	3	0	0	0	5	0	3
QUOTIDIANO (LE/BR/TA) .....	189	10	2	0	0	0	9	0	3
LA REPUBBLICA .....	3086	349	187	77	63	7	81	21	212
IL RESTO DEL CARLINO .....	1155	74	27	5	0	0	40	1	90
IL SECOLO XIX .....	612	32	64	2	1	0	27	2	16
LA SICILIA .....	435	11	4	3	0	0	21	0	11
IL SOLE 24 ORE .....	1551	1551	137	50	24	9	47	21	74
LA STAMPA .....	1812	137	1812	19	8	0	136	5	53
IL TEMPO .....	495	50	19	495	1	0	18	3	20
IL TIRRENO .....	616	24	8	1	616	0	27	0	28
LA TRIBUNA DI TREVISO .....	124	9	0	0	0	124	3	0	1
TUTTOSPORT .....	780	47	136	18	27	3	780	7	34
L'UNIONE SARDA .....	368	21	5	3	0	0	7	368	5
L'UNITA' .....	755	74	53	20	28	1	34	5	755
<b>SUPPLEMENTI</b>									
D LA REPUBBLICA DELLE DONNE ..	1604	138	74	22	32	10	20	8	89
DIARIO DELLA SETTIMANA .....	225	30	16	3	7	1	9	0	86
LA GAZZETTA SPORT MAGAZINE ...	1865	92	77	32	54	14	150	24	51
IO DONNA .....	1899	175	77	21	15	5	24	11	47
SETTE .....	2605	265	96	42	28	6	55	17	75
SPECCHIO DELLA STAMPA .....	1398	118	503	13	15	0	51	7	48
TV SETTE .....	2493	216	80	31	23	3	61	20	62
IL VENERDI' .....	3653	336	166	75	66	9	96	37	207

# Uomini

Lettori in un giorno medio / numero medio

Analisi secondo: ● duplicazioni di lettura

(valori assoluti x 1.000)

## QUOTIDIANI

	Totale	L'Adige	Alto Adige	L'Arena	Avvenire	Il Centro	Corriere Umbria Viterbo	Corriere della Sera	Corriere dello Sport Stadio	L'Eco di Bergamo	La Gazzetta dello Sport	La Gazzetta del Mezzogiorno	Gazzetta del Sud	Gazzetta di Mantova	Gazzetta di Parma
<b>POPOLAZIONE</b>	<b>23620</b>	<b>98</b>	<b>134</b>	<b>183</b>	<b>123</b>	<b>177</b>	<b>138</b>	<b>1870</b>	<b>1514</b>	<b>189</b>	<b>2738</b>	<b>460</b>	<b>316</b>	<b>110</b>	<b>94</b>
L'ADIGE.....	98	98	47	1	2	0	0	13	2	0	26	0	0	0	0
ALTO ADIGE.....	134	47	134	0	0	0	0	16	2	0	44	0	0	0	0
L'ARENA.....	183	1	0	183	4	0	0	13	4	0	50	0	0	2	0
AVVENIRE.....	123	2	0	4	123	1	2	26	5	1	13	2	1	0	0
IL CENTRO.....	177	0	0	0	1	177	0	7	31	0	29	0	0	0	0
CORRIERE UMBRIA/VITERBO ..	138	0	0	0	2	0	138	13	28	0	32	0	0	0	0
CORRIERE DELLA SERA.....	1870	13	16	13	26	7	13	1870	136	34	396	45	23	18	18
CORR. DELLO SPORT-STADIO ..	1514	2	2	4	5	31	28	136	1514	2	489	82	62	3	8
L'ECO DI BERGAMO.....	189	0	0	0	1	0	0	34	2	189	58	1	0	0	0
LA GAZZETTA DELLO SPORT ..	2738	26	44	50	13	29	32	396	489	58	2738	84	56	30	26
LA GAZZ. DEL MEZZOGIORNO ..	460	0	0	0	2	0	0	45	82	1	84	460	1	0	0
GAZZETTA DEL SUD.....	316	0	0	0	1	0	0	23	62	0	56	1	316	0	0
GAZZETTA DI MANTOVA.....	110	0	0	2	0	0	0	18	3	0	30	0	0	110	0
GAZZETTA DI PARMA.....	94	0	0	0	0	0	0	18	8	0	26	0	0	0	94
GAZZETTA DI REGGIO.....	50	0	0	0	0	0	0	2	2	0	13	0	0	1	1
IL GAZZETTINO.....	512	1	0	1	3	0	0	42	17	0	145	0	0	0	0
IL GIORNALE.....	652	5	6	4	13	4	2	172	47	14	125	10	13	3	5
GIORNALE DI BRESCIA.....	191	0	0	4	3	0	0	26	6	2	68	0	0	3	0
GIORNALE DI SICILIA.....	349	0	0	0	0	0	0	34	41	0	50	0	11	0	2
IL GIORNALE DI VICENZA.....	144	0	0	2	2	0	0	12	0	1	42	0	0	0	0
IL GIORNO.....	352	2	2	1	4	2	1	89	19	7	115	2	2	2	0
ITALIA OGGI.....	73	0	1	0	2	2	1	26	8	1	16	4	2	1	1
LIBERTA'.....	83	0	0	0	1	0	0	21	4	0	16	1	0	0	1
IL MANIFESTO.....	151	1	1	1	6	4	2	41	12	2	20	8	3	0	1
IL MATTINO.....	548	0	0	0	3	0	0	39	115	0	69	3	2	0	0
IL MATTINO DI PADOVA.....	122	1	0	0	0	0	0	10	5	0	33	0	0	0	0
IL MESSAGGERO.....	839	0	0	0	11	31	25	103	197	0	74	6	3	0	1
MESSAGGERO VENETO.....	168	0	0	0	0	0	0	22	9	0	53	0	0	0	0
LA NAZIONE.....	598	0	0	0	3	0	38	53	74	0	162	1	0	0	0
LA NUOVA FERRARA.....	50	0	0	0	0	0	0	4	8	0	15	0	0	1	0
NUOVA GAZZETTA DI MODENA ..	52	0	0	0	0	0	0	4	3	0	23	1	0	1	0
LA NUOVA SARDEGNA.....	205	0	0	0	2	1	0	17	27	0	33	1	0	0	0
LA NUOVA VENEZIA.....	50	1	0	0	0	0	0	5	3	0	20	0	0	0	0
IL PICCOLO.....	119	0	0	0	1	0	0	15	5	0	35	0	0	0	0
LA PROVINCIA (CO).....	112	0	0	0	1	0	0	23	4	1	29	1	0	0	0
LA PROVINCIA (CR).....	75	0	0	0	0	0	0	21	1	1	26	0	0	1	0
LA PROVINCIA PAVESE.....	84	0	0	0	1	0	1	21	1	0	23	0	0	0	0
QUOTIDIANO (LE/BR/TA).....	131	0	0	0	0	0	0	10	16	0	21	50	0	0	0
LA REPUBBLICA.....	1872	10	16	7	17	24	16	336	185	7	245	58	33	8	8
IL RESTO DEL CARLINO.....	700	0	0	0	7	3	2	53	106	0	167	2	0	1	2
IL SECOLO XIX.....	315	0	0	0	4	2	0	26	10	1	54	1	0	0	0
LA SICILIA.....	328	0	0	0	2	0	0	32	36	0	66	0	21	0	2
IL SOLE 24 ORE.....	1039	9	10	18	21	11	11	262	72	14	158	42	18	9	10
LA STAMPA.....	1050	4	8	1	11	2	2	95	44	1	146	7	3	2	0
IL TEMPO.....	333	0	0	1	5	21	9	46	85	0	30	7	4	0	0
IL TIRRENO.....	344	0	0	0	2	0	0	22	36	0	105	0	0	0	0
LA TRIBUNA DI TREVISO.....	77	1	0	0	0	0	0	4	2	0	18	0	0	0	0
TUTTOSPORT.....	672	4	5	4	2	11	11	86	199	6	295	17	20	6	8
L'UNIONE SARDA.....	219	0	0	0	2	0	0	19	47	0	34	1	0	0	0
L'UNITA'.....	515	2	1	2	7	8	4	76	66	2	98	10	7	5	4
<b>SUPPLEMENTI</b>															
D LA REPUBBLICA DELLE DONNE..	645	2	4	2	5	7	4	99	49	2	77	14	6	2	1
DIARIO DELLA SETTIMANA.....	164	1	1	0	2	1	1	28	16	0	21	3	1	0	2
LA GAZZETTA SPORT MAGAZINE ..	1580	9	16	24	12	16	15	212	244	25	817	39	33	12	15
IO DONNA.....	639	2	2	1	6	1	3	415	26	8	92	4	4	2	4
SETTE.....	1489	6	11	8	20	5	9	842	85	20	260	36	17	11	10
SPECCHIO DELLA STAMPA.....	752	4	8	1	8	2	3	93	54	3	109	33	30	3	3
TV SETTE.....	1297	3	6	7	14	5	8	718	82	13	236	23	12	10	6
IL VENERDI'.....	2054	10	17	7	18	27	15	339	197	7	274	61	29	5	14

Lettori in un giorno medio / numero medio

Analisi secondo: ● duplicazioni di lettura

(valori assoluti x 1.000)

QUOTIDIANI	Totale	Gaz-zetta di Reggio	Il Gaz-zettino	Il Giornale	Giornale di Brescia	Giornale di Sicilia	Il Giornale di Vicenza	Il Giorno	Italia Oggi	Libertà	Il Mani-festo	Il Mattino	Il Mat-tino di Padova	Il Mes-saggero	Mes-saggero Veneto
<b>POPOLAZIONE</b>	<b>23620</b>	<b>50</b>	<b>512</b>	<b>652</b>	<b>191</b>	<b>349</b>	<b>144</b>	<b>352</b>	<b>73</b>	<b>83</b>	<b>151</b>	<b>548</b>	<b>122</b>	<b>839</b>	<b>168</b>
L'ADIGE .....	98	0	1	5	0	0	0	2	0	0	1	0	1	0	0
ALTO ADIGE .....	134	0	0	6	0	0	0	2	1	0	1	0	0	0	0
L'ARENA .....	183	0	1	4	4	0	2	1	0	0	1	0	0	0	0
AVVENIRE .....	123	0	3	13	3	0	2	4	2	1	6	3	0	11	0
IL CENTRO .....	177	0	0	4	0	0	0	2	2	0	4	0	0	31	0
CORRIERE UMBRIA/VITERBO ..	138	0	0	2	0	0	0	1	1	0	2	0	0	25	0
CORRIERE DELLA SERA .....	1870	2	42	172	26	34	12	89	26	21	41	39	10	103	22
CORR. DELLO SPORT-STADIO ..	1514	2	17	47	6	41	0	19	8	4	12	115	5	197	9
L'ECO DI BERGAMO .....	189	0	0	14	2	0	1	7	1	0	2	0	0	0	0
LA GAZZETTA DELLO SPORT ...	2738	13	145	125	68	50	42	115	16	16	20	69	33	74	53
LA GAZZ. DEL MEZZOGIORNO ..	460	0	0	10	0	0	0	2	4	1	8	3	0	6	0
GAZZETTA DEL SUD .....	316	0	0	13	0	11	0	2	2	0	3	2	0	3	0
GAZZETTA DI MANTOVA .....	110	1	0	3	3	0	0	2	1	0	0	0	0	0	0
GAZZETTA DI PARMA .....	94	1	0	5	0	2	0	0	1	1	1	0	0	1	0
GAZZETTA DI REGGIO .....	50	50	0	0	0	0	0	0	0	0	0	0	0	0	0
IL GAZZETTINO .....	512	0	512	24	0	0	17	3	1	0	3	2	37	2	40
IL GIORNALE .....	652	0	24	652	10	9	6	27	15	13	14	10	4	39	6
GIORNALE DI BRESCIA .....	191	0	0	10	191	0	0	5	1	0	1	0	0	0	0
GIORNALE DI SICILIA .....	349	0	0	9	0	349	0	0	1	0	2	0	0	3	0
IL GIORNALE DI VICENZA .....	144	0	17	6	0	0	144	1	0	0	0	0	2	0	0
IL GIORNO .....	352	0	3	27	5	0	1	352	4	2	7	1	1	7	1
ITALIA OGGI .....	73	0	1	15	1	1	0	4	73	1	5	1	0	8	1
LIBERTA' .....	83	0	0	13	0	0	0	2	1	83	1	0	0	1	0
IL MANIFESTO .....	151	0	3	14	1	2	0	7	5	1	151	5	0	14	2
IL MATTINO .....	548	0	2	10	0	0	0	1	1	0	5	548	1	7	0
IL MATTINO DI PADOVA .....	122	0	37	4	0	0	2	1	0	0	0	1	122	0	1
IL MESSAGGERO .....	839	0	2	39	0	3	0	7	8	1	14	7	0	839	3
MESSAGGERO VENETO .....	168	0	40	6	0	0	0	1	1	0	2	0	1	3	168
LA NAZIONE .....	598	0	1	21	0	0	0	4	4	0	14	2	0	11	0
LA NUOVA FERRARA .....	50	1	1	1	0	0	0	0	0	0	0	0	0	0	0
NUOVA GAZZETTA DI MODENA ..	52	1	0	0	0	0	0	0	0	0	2	0	0	0	0
LA NUOVA SARDEGNA .....	205	0	0	5	0	0	0	1	2	1	2	1	0	3	0
LA NUOVA VENEZIA .....	50	0	34	1	0	0	0	1	1	0	0	0	3	0	1
IL PICCOLO .....	119	0	3	7	0	0	0	2	2	0	2	0	0	1	17
LA PROVINCIA (CO) .....	112	0	0	7	1	0	0	6	2	1	1	0	0	1	0
LA PROVINCIA (CR) .....	75	0	0	8	1	0	0	4	0	2	0	0	0	0	0
LA PROVINCIA PAVESE .....	84	0	0	3	0	0	0	3	0	0	0	0	0	0	0
QUOTIDIANO (LE/BR/TA) .....	131	0	0	0	0	0	0	0	1	0	1	0	0	0	0
LA REPUBBLICA .....	1872	4	45	87	12	37	10	32	23	4	59	87	9	147	16
IL RESTO DEL CARLINO .....	700	6	5	28	0	0	0	5	6	1	8	1	0	25	0
IL SECOLO XIX .....	315	0	0	16	0	0	0	4	2	1	3	0	0	4	0
LA SICILIA .....	328	0	0	13	0	49	0	1	0	0	1	0	0	1	0
IL SOLE 24 ORE .....	1039	3	42	110	14	20	9	31	55	4	27	34	7	71	12
LA STAMPA .....	1050	1	8	54	1	5	2	18	8	2	22	8	1	30	5
IL TEMPO .....	333	0	0	31	0	0	0	5	5	1	6	6	0	113	0
IL TIRRENO .....	344	0	1	9	0	0	0	1	1	0	9	1	0	2	0
LA TRIBUNA DI TREVISO .....	77	0	34	1	1	0	1	0	0	0	0	0	2	0	0
TUTTOSPORT .....	672	3	25	30	9	15	6	27	6	3	7	17	4	37	4
L'UNIONE SARDA .....	219	0	0	8	0	0	0	1	2	1	2	0	0	2	0
L'UNITA' .....	515	7	10	26	5	5	0	17	4	2	40	19	2	28	3
<b>SUPPLEMENTI</b>															
D LA REPUBBLICA DELLE DONNE..	645	1	13	23	0	9	3	7	5	1	23	24	5	34	5
DIARIO DELLA SETTIMANA .....	164	0	2	6	0	3	0	5	2	0	16	6	0	15	1
LA GAZZETTA SPORT MAGAZINE ..	1580	6	71	73	36	34	21	61	12	7	13	46	18	50	28
IO DONNA .....	639	0	14	46	11	8	7	25	6	3	13	7	1	26	8
SETTE .....	1489	1	34	112	20	19	16	71	12	13	36	8	10	75	17
SPECCHIO DELLA STAMPA .....	752	0	12	36	3	20	12	10	5	1	13	14	4	26	12
TV SETTE .....	1297	1	25	95	11	19	12	55	13	11	22	14	4	58	15
IL VENERDI' .....	2054	3	58	85	13	52	10	24	22	2	56	89	10	157	19

# Uomini

Lettori in un giorno medio / numero medio

Analisi secondo: ● duplicazioni di lettura

(valori assoluti x 1.000)

## QUOTIDIANI

	Totale	La Nazione	La Nuova Ferrara	Nuova Gazzetta di Modena	La Nuova Sardegna	La Nuova Venezia	Il Piccolo	La Provincia (CO)	La Provincia (CR)	La Provincia Pavese	Quotidiano LE-BR-TA	La Repubblica	Il Resto del Carlino	Il Secolo XIX	La Sicilia
<b>POPOLAZIONE</b>	<b>23620</b>	<b>598</b>	<b>50</b>	<b>52</b>	<b>205</b>	<b>50</b>	<b>119</b>	<b>112</b>	<b>75</b>	<b>84</b>	<b>131</b>	<b>1872</b>	<b>700</b>	<b>315</b>	<b>328</b>
L'ADIGE.....	98	0	0	0	0	1	0	0	0	0	0	10	0	0	0
ALTO ADIGE.....	134	0	0	0	0	0	0	0	0	0	0	16	0	0	0
L'ARENA.....	183	0	0	0	0	0	0	0	0	0	0	7	0	0	0
AVVENIRE.....	123	3	0	0	2	0	1	1	0	1	0	17	7	4	2
IL CENTRO.....	177	0	0	0	1	0	0	0	0	0	0	24	3	2	0
CORRIERE UMBRIA/VITERBO.....	138	38	0	0	0	0	0	0	0	1	0	16	2	0	0
CORRIERE DELLA SERA.....	1870	53	4	4	17	5	15	23	21	21	10	336	53	26	32
CORR. DELLO SPORT-STADIO.....	1514	74	8	3	27	3	5	4	1	1	16	185	106	10	36
L'ECO DI BERGAMO.....	189	0	0	0	0	0	0	1	1	0	0	7	0	1	0
LA GAZZETTA DELLO SPORT.....	2738	162	15	23	33	20	35	29	26	23	21	245	167	54	66
LA GAZZ. DEL MEZZOGIORNO.....	460	1	0	1	1	0	0	1	0	0	50	58	2	1	0
GAZZETTA DEL SUD.....	316	0	0	0	0	0	0	0	0	0	0	33	0	0	21
GAZZETTA DI MANTOVA.....	110	0	1	1	0	0	0	0	1	0	0	8	1	0	0
GAZZETTA DI PARMA.....	94	0	0	0	0	0	0	0	0	0	0	8	2	0	2
GAZZETTA DI REGGIO.....	50	0	1	1	0	0	0	0	0	0	0	4	6	0	0
IL GAZZETTINO.....	512	1	1	0	0	34	3	0	0	0	0	45	5	0	0
IL GIORNALE.....	652	21	1	0	5	1	7	7	8	3	0	87	28	16	13
GIORNALE DI BRESCIA.....	191	0	0	0	0	0	0	1	1	0	0	12	0	0	0
GIORNALE DI SICILIA.....	349	0	0	0	0	0	0	0	0	0	0	37	0	0	49
IL GIORNALE DI VICENZA.....	144	0	0	0	0	0	0	0	0	0	0	10	0	0	0
IL GIORNO.....	352	4	0	0	1	1	2	6	4	3	0	32	5	4	1
ITALIA OGGI.....	73	4	0	0	2	1	2	2	0	0	1	23	6	2	0
LIBERTA'.....	83	0	0	0	1	0	0	1	2	0	0	4	1	1	0
IL MANIFESTO.....	151	14	0	2	2	0	2	1	0	0	1	59	8	3	1
IL MATTINO.....	548	2	0	0	1	0	0	0	0	0	0	87	1	0	0
IL MATTINO DI PADOVA.....	122	0	0	0	0	3	0	0	0	0	0	9	0	0	0
IL MESSAGGERO.....	839	11	0	0	3	0	1	1	0	0	0	147	25	4	1
MESSAGGERO VENETO.....	168	0	0	0	0	1	17	0	0	0	0	16	0	0	0
LA NAZIONE.....	598	598	0	0	1	0	0	0	0	0	0	82	4	21	0
LA NUOVA FERRARA.....	50	0	50	1	0	0	0	0	0	0	0	3	30	0	0
NUOVA GAZZETTA DI MODENA.....	52	0	1	52	0	0	0	0	0	0	0	7	25	0	0
LA NUOVA SARDEGNA.....	205	1	0	0	205	0	1	1	0	0	0	20	1	1	0
LA NUOVA VENEZIA.....	50	0	0	0	0	50	0	0	0	0	0	6	0	0	0
IL PICCOLO.....	119	0	0	0	1	0	119	0	0	0	0	9	1	1	0
LA PROVINCIA (CO).....	112	0	0	0	1	0	0	112	0	0	0	5	1	1	0
LA PROVINCIA (CR).....	75	0	0	0	0	0	0	0	75	0	0	5	0	0	0
LA PROVINCIA PAVESE.....	84	0	0	0	0	0	0	0	0	84	0	4	0	0	0
QUOTIDIANO (LE/BR/TA).....	131	0	0	0	0	0	0	0	0	0	131	15	0	0	0
LA REPUBBLICA.....	1872	82	3	7	20	6	9	5	4	15	1872	78	46	28	0
IL RESTO DEL CARLINO.....	700	4	30	25	1	0	1	1	0	0	0	78	700	1	0
IL SECOLO XIX.....	315	21	0	0	1	0	1	1	0	0	0	46	1	315	1
LA SICILIA.....	328	0	0	0	0	0	0	0	0	0	0	28	0	1	328
IL SOLE 24 ORE.....	1039	44	2	4	12	2	11	12	4	7	9	251	55	26	7
LA STAMPA.....	1050	10	0	1	3	1	2	1	1	2	2	128	13	44	3
IL TEMPO.....	333	4	0	0	2	0	1	1	0	0	0	59	4	2	2
IL TIRRENO.....	344	125	0	0	0	0	0	0	0	0	0	43	0	1	0
LA TRIBUNA DI TREVISO.....	77	0	0	0	0	1	0	0	0	0	0	4	0	0	0
TUTTOSPORT.....	672	41	4	1	9	6	3	5	6	4	8	72	36	23	21
L'UNIONE SARDA.....	219	0	0	0	44	0	1	1	0	0	0	17	1	2	0
L'UNITA'.....	515	38	4	8	3	1	5	2	4	2	3	145	70	11	8
<b>SUPPLEMENTI</b>															
D LA REPUBBLICA DELLE DONNE.....	645	17	1	1	8	2	3	1	2	1	5	420	26	17	5
DIARIO DELLA SETTIMANA.....	164	12	0	2	0	0	2	0	2	1	2	54	7	7	2
LA GAZZETTA SPORT MAGAZINE.....	1580	77	5	9	16	11	19	12	13	9	9	152	89	35	31
IO DONNA.....	639	11	1	0	7	1	4	3	9	4	1	128	13	7	6
SETTE.....	1489	36	2	2	17	4	7	14	13	13	8	238	34	17	16
SPECCHIO DELLA STAMPA.....	752	14	1	1	8	3	4	1	2	1	3	134	16	18	14
TV SETTE.....	1297	25	1	2	11	2	8	12	12	10	6	187	25	16	17
IL VENERDI'.....	2054	83	3	7	37	11	9	5	4	3	14	1013	87	44	33

Lettori in un giorno medio / numero medio

Analisi secondo: ● duplicazioni di lettura

(valori assoluti x 1.000)

<b>QUOTIDIANI</b>	<b>Totale</b>	Il Sole 24 Ore	La Stampa	Il Tempo	Il Tirreno	La Tri- buna di Treviso	Tutto- Sport	L'Unione Sarda	L'Unità
<b>POPOLAZIONE</b>	<b>23620</b>	<b>1039</b>	<b>1050</b>	<b>333</b>	<b>344</b>	<b>77</b>	<b>672</b>	<b>219</b>	<b>515</b>
L'ADIGE .....	98	9	4	0	0	1	4	0	2
ALTO ADIGE .....	134	10	8	0	0	0	5	0	1
L'ARENA .....	183	18	1	1	0	0	4	0	2
AVVENIRE .....	123	21	11	5	2	0	2	2	7
IL CENTRO .....	177	11	2	21	0	0	11	0	8
CORRIERE UMBRIA/VITERBO ..	138	11	2	9	0	0	11	0	4
CORRIERE DELLA SERA .....	1870	262	95	46	22	4	86	19	76
CORR. DELLO SPORT-STADIO ..	1514	72	44	85	36	2	199	47	66
L'ECO DI BERGAMO .....	189	14	1	0	0	0	6	0	2
LA GAZZETTA DELLO SPORT ...	2738	158	146	30	105	18	295	34	98
LA GAZZ. DEL MEZZOGIORNO ..	460	42	7	7	0	0	17	1	10
GAZZETTA DEL SUD .....	316	18	3	4	0	0	20	0	7
GAZZETTA DI MANTOVA .....	110	9	2	0	0	0	6	0	5
GAZZETTA DI PARMA .....	94	10	0	0	0	0	8	0	4
GAZZETTA DI REGGIO .....	50	3	1	0	0	0	3	0	7
IL GAZZETTINO .....	512	42	8	0	1	34	25	0	10
IL GIORNALE .....	652	110	54	31	9	1	30	8	26
GIORNALE DI BRESCIA .....	191	14	1	0	0	1	9	0	5
GIORNALE DI SICILIA .....	349	20	5	0	0	0	15	0	5
IL GIORNALE DI VICENZA .....	144	9	2	0	0	1	6	0	0
IL GIORNO .....	352	31	18	5	1	0	27	1	17
ITALIA OGGI .....	73	55	8	5	1	0	6	2	4
LIBERTA' .....	83	4	2	1	0	0	3	1	2
IL MANIFESTO .....	151	27	22	6	9	0	7	2	40
IL MATTINO .....	548	34	8	6	1	0	17	0	19
IL MATTINO DI PADOVA .....	122	7	1	0	0	2	4	0	2
IL MESSAGGERO .....	839	71	30	113	2	0	37	2	28
MESSAGGERO VENETO .....	168	12	5	0	0	0	4	0	3
LA NAZIONE .....	598	44	10	4	125	0	41	0	38
LA NUOVA FERRARA .....	50	2	0	0	0	0	4	0	4
NUOVA GAZZETTA DI MODENA ..	52	4	1	0	0	0	1	0	8
LA NUOVA SARDEGNA .....	205	12	3	2	0	0	9	44	3
LA NUOVA VENEZIA .....	50	2	1	0	0	1	6	0	1
IL PICCOLO .....	119	11	2	1	0	0	3	1	5
LA PROVINCIA (CO) .....	112	12	1	1	0	0	5	1	2
LA PROVINCIA (CR) .....	75	4	1	0	0	0	6	0	4
LA PROVINCIA PAVESE .....	84	7	2	0	0	0	4	0	2
QUOTIDIANO (LE/BR/TA) .....	131	9	2	0	0	0	8	0	3
LA REPUBBLICA .....	1872	251	128	59	43	4	72	17	145
IL RESTO DEL CARLINO .....	700	55	13	4	0	0	36	1	70
IL SECOLO XIX .....	315	26	44	2	1	0	23	2	11
LA SICILIA .....	328	7	3	2	0	0	21	0	8
IL SOLE 24 ORE .....	1039	1039	98	35	14	6	42	16	56
LA STAMPA .....	1050	98	1050	11	5	0	117	4	40
IL TEMPO .....	333	35	11	333	1	0	18	2	11
IL TIRRENO .....	344	14	5	1	344	0	23	0	23
LA TRIBUNA DI TREVISO .....	77	6	0	0	0	77	3	0	1
TUTTOSPORT .....	672	42	117	18	23	3	672	6	32
L'UNIONE SARDA .....	219	16	4	2	0	0	6	219	4
L'UNITA' .....	515	56	40	11	23	1	32	4	515
<b>SUPPLEMENTI</b>									
D LA REPUBBLICA DELLE DONNE ..	645	76	31	14	20	6	16	5	53
DIARIO DELLA SETTIMANA .....	164	22	12	3	7	0	9	0	58
LA GAZZETTA SPORT MAGAZINE ..	1580	83	67	29	49	11	135	18	44
IO DONNA .....	639	90	30	8	4	4	13	4	18
SETTE .....	1489	193	56	33	18	3	45	10	51
SPECCHIO DELLA STAMPA .....	752	77	270	9	9	0	46	5	28
TV SETTE .....	1297	147	41	18	12	3	46	10	35
IL VENERDI' .....	2054	241	104	52	47	4	85	26	135

# Donne

Lettori in un giorno medio / numero medio

Analisi secondo: ● duplicazioni di lettura

(valori assoluti x 1.000)

QUOTIDIANI	Totale	L'Adige	Alto Adige	L'Arena	Avvenire	Il Centro	Corriere Umbria Viterbo	Corriere della Sera	Corriere dello Sport Stadio	L'Eco di Bergamo	La Gazzetta dello Sport	La Gazzetta del Mezzogiorno	Gazzetta del Sud	Gazzetta di Mantova	Gazzetta di Parma
<b>POPOLAZIONE</b>	<b>25510</b>	<b>72</b>	<b>101</b>	<b>124</b>	<b>112</b>	<b>92</b>	<b>78</b>	<b>1289</b>	<b>205</b>	<b>139</b>	<b>418</b>	<b>166</b>	<b>149</b>	<b>103</b>	<b>75</b>
L'ADIGE.....	72	72	26	0	1	0	0	6	0	0	3	0	0	0	0
ALTO ADIGE.....	101	26	101	1	0	0	0	7	0	0	3	0	0	0	0
L'ARENA.....	124	0	1	124	1	0	0	8	0	0	5	0	0	0	0
AVVENIRE.....	112	1	0	1	112	0	0	17	1	4	5	1	1	0	0
IL CENTRO.....	92	0	0	0	0	92	0	1	3	0	3	0	0	0	0
CORRIERE UMBRIA/VITERBO ..	78	0	0	0	0	0	78	4	4	0	8	1	0	0	0
CORRIERE DELLA SERA.....	1289	6	7	8	17	1	4	1289	19	15	57	13	10	6	5
CORR. DELLO SPORT-STADIO ..	205	0	0	0	1	3	4	19	205	1	41	4	6	0	0
L'ECO DI BERGAMO.....	139	0	0	0	4	0	0	15	1	139	13	0	0	0	0
LA GAZZETTA DELLO SPORT ...	418	3	3	5	5	3	8	57	41	13	418	6	6	3	5
LA GAZZ. DEL MEZZOGIORNO ..	166	0	0	0	1	0	1	13	4	0	6	166	1	0	0
GAZZETTA DEL SUD.....	149	0	0	0	1	0	0	10	6	0	6	1	149	0	0
GAZZETTA DI MANTOVA.....	103	0	0	0	0	0	0	6	0	0	3	0	0	103	1
GAZZETTA DI PARMA.....	75	0	0	0	0	0	0	5	0	0	5	0	0	1	75
GAZZETTA DI REGGIO.....	35	0	0	0	0	0	0	2	0	0	2	0	0	0	0
IL GAZZETTINO.....	326	0	0	0	4	0	0	21	1	0	19	0	0	0	0
IL GIORNALE.....	420	0	1	4	5	1	1	76	6	6	15	3	1	3	1
GIORNALE DI BRESCIA.....	143	0	0	0	3	0	0	16	1	0	12	0	0	1	0
GIORNALE DI SICILIA.....	140	0	0	0	1	0	0	9	3	0	3	0	3	0	0
IL GIORNALE DI VICENZA.....	115	0	0	0	0	0	0	6	0	0	8	0	0	0	0
IL GIORNO.....	189	0	1	1	6	1	0	44	5	4	13	1	0	0	0
ITALIA OGGI.....	59	0	0	0	3	3	0	12	0	1	0	1	4	0	0
LIBERTA'.....	70	1	0	0	0	0	0	14	1	0	3	0	0	0	0
IL MANIFESTO.....	81	0	0	0	2	1	0	12	1	0	2	3	1	0	0
IL MATTINO.....	295	0	0	0	1	0	0	11	9	0	7	3	0	0	0
IL MATTINO DI PADOVA.....	85	0	0	0	1	0	0	7	1	0	6	0	0	0	0
IL MESSAGGERO.....	547	0	0	0	6	17	8	34	33	0	12	1	1	0	0
MESSAGGERO VENETO.....	119	0	0	0	0	0	0	3	0	0	4	0	0	0	0
LA NAZIONE.....	443	0	0	0	4	0	17	18	7	0	25	1	0	0	0
LA NUOVA FERRARA.....	25	0	0	0	0	0	0	1	3	0	1	0	0	0	0
NUOVA GAZZETTA DI MODENA ..	40	0	0	0	0	0	0	3	0	0	3	0	0	0	0
LA NUOVA SARDEGNA.....	154	0	0	0	1	0	0	10	5	0	4	0	0	0	0
LA NUOVA VENEZIA.....	31	0	0	0	0	0	0	2	0	0	1	0	0	0	0
IL PICCOLO.....	97	0	0	0	0	0	0	9	0	0	4	0	0	0	0
LA PROVINCIA (CO).....	87	0	0	0	3	0	0	9	0	0	8	0	0	0	0
LA PROVINCIA (CR).....	60	0	0	0	1	0	0	7	0	1	5	0	0	1	1
LA PROVINCIA PAVESE.....	62	0	0	0	0	0	0	11	0	0	2	0	0	0	0
QUOTIDIANO (LE/BR/TA).....	58	0	0	0	0	0	0	1	0	0	2	12	0	0	0
LA REPUBBLICA.....	1213	4	7	4	9	6	7	153	22	5	28	12	17	6	4
IL RESTO DEL CARLINO.....	454	0	0	0	6	0	0	26	17	0	14	0	0	1	1
IL SECOLO XIX.....	298	0	0	0	2	0	0	15	1	0	8	0	0	0	0
LA SICILIA.....	107	0	0	0	0	0	0	6	2	0	2	0	2	0	0
IL SOLE 24 ORE.....	512	3	4	5	4	6	6	91	8	8	19	9	5	3	3
LA STAMPA.....	762	1	2	0	8	2	0	49	6	0	17	1	1	0	0
IL TEMPO.....	162	0	0	0	4	11	1	15	7	0	3	1	0	0	0
IL TIRRENO.....	271	0	0	0	2	0	0	9	1	0	11	0	0	0	0
LA TRIBUNA DI TREVISO.....	47	0	0	0	0	0	0	4	1	0	4	0	0	0	0
TUTTOSPORT.....	108	0	0	0	2	0	1	9	16	2	31	1	0	0	1
L'UNIONE SARDA.....	149	0	0	0	0	0	0	8	5	0	4	0	0	0	0
L'UNITA'.....	239	0	0	2	4	2	2	29	8	0	11	2	2	1	2
<b>SUPPLEMENTI</b>															
D LA REPUBBLICA DELLE DONNE..	959	3	7	3	8	1	4	120	16	7	20	7	8	2	3
DIARIO DELLA SETTIMANA.....	61	0	0	1	2	1	0	12	1	0	2	0	1	1	2
LA GAZZETTA SPORT MAGAZINE ..	285	3	2	3	2	1	5	38	16	8	94	2	4	1	1
IO DONNA.....	1260	5	6	9	15	4	1	550	16	25	57	11	7	7	6
SETTE.....	1116	4	4	6	16	3	4	636	18	11	52	6	3	6	5
SPECCHIO DELLA STAMPA.....	646	3	6	1	7	3	5	64	9	1	18	11	8	2	1
TV SETTE.....	1196	5	3	9	19	5	4	596	23	8	53	8	6	6	5
IL VENERDI'.....	1599	5	7	5	8	8	9	191	26	8	31	14	16	6	6

Lettori in un giorno medio / numero medio

Analisi secondo: ● duplicazioni di lettura

(valori assoluti x 1.000)

QUOTIDIANI	Totale	Gazzetta di Reggio	Il Gazzettino	Il Giornale	Giornale di Brescia	Giornale di Sicilia	Il Giornale di Vicenza	Il Giorno	Italia Oggi	Libertà	Il Manifesto	Il Mattino	Il Mattino di Padova	Il Messaggero	Messaggero Veneto
<b>POPOLAZIONE</b>	<b>25510</b>	<b>35</b>	<b>326</b>	<b>420</b>	<b>143</b>	<b>140</b>	<b>115</b>	<b>189</b>	<b>59</b>	<b>70</b>	<b>81</b>	<b>295</b>	<b>85</b>	<b>547</b>	<b>119</b>
L'ADIGE.....	72	0	0	0	0	0	0	0	0	1	0	0	0	0	0
ALTO ADIGE.....	101	0	0	1	0	0	0	1	0	0	0	0	0	0	0
L'ARENA.....	124	0	0	4	0	0	0	1	0	0	0	0	0	0	0
AVVENIRE.....	112	0	4	5	3	1	0	6	3	0	2	1	1	6	0
IL CENTRO.....	92	0	0	1	0	0	0	1	3	0	1	0	0	17	0
CORRIERE UMBRIA/VITERBO ..	78	0	0	1	0	0	0	0	0	0	0	0	0	8	0
CORRIERE DELLA SERA.....	1289	2	21	76	16	9	6	44	12	14	12	11	7	34	3
CORR. DELLO SPORT-STADIO ..	205	0	1	6	1	3	0	5	0	1	1	9	1	33	0
L'ECO DI BERGAMO.....	139	0	0	6	0	0	0	4	1	0	0	0	0	0	0
LA GAZZETTA DELLO SPORT ..	418	2	19	15	12	3	8	13	0	3	2	7	6	12	4
LA GAZZ. DEL MEZZOGIORNO ..	166	0	0	3	0	0	0	1	1	0	3	3	0	1	0
GAZZETTA DEL SUD.....	149	0	0	1	0	3	0	0	4	0	1	0	0	1	0
GAZZETTA DI MANTOVA.....	103	0	0	3	1	0	0	0	0	0	0	0	0	0	0
GAZZETTA DI PARMA.....	75	0	0	1	0	0	0	0	0	0	0	0	0	0	0
GAZZETTA DI REGGIO.....	35	35	0	0	0	0	0	0	0	0	0	0	0	0	0
IL GAZZETTINO.....	326	0	326	17	0	0	5	1	0	0	1	1	17	1	10
IL GIORNALE.....	420	0	17	420	4	1	2	13	6	9	7	8	2	21	7
GIORNALE DI BRESCIA.....	143	0	0	4	143	0	1	0	0	0	1	0	1	0	0
GIORNALE DI SICILIA.....	140	0	0	1	0	140	0	0	0	0	1	0	0	1	0
IL GIORNALE DI VICENZA.....	115	0	5	2	1	0	115	0	0	0	0	0	0	0	0
IL GIORNO.....	189	0	1	13	0	0	0	189	2	0	2	1	1	5	0
ITALIA OGGI.....	59	0	0	6	0	0	0	2	59	0	0	2	1	9	0
LIBERTA'.....	70	0	0	9	0	0	0	0	0	70	0	0	0	0	0
IL MANIFESTO.....	81	0	1	7	1	1	0	2	0	0	81	4	1	5	0
IL MATTINO.....	295	0	1	8	0	0	0	1	2	0	4	295	0	2	0
IL MATTINO DI PADOVA.....	85	0	17	2	1	0	0	1	1	0	1	0	85	1	0
IL MESSAGGERO.....	547	0	1	21	0	1	0	5	9	0	5	2	1	547	1
MESSAGGERO VENETO.....	119	0	10	7	0	0	0	0	0	0	0	0	0	1	119
LA NAZIONE.....	443	0	0	17	0	0	0	1	3	0	2	1	0	5	0
LA NUOVA FERRARA.....	25	0	0	0	0	0	0	0	0	0	0	0	0	0	0
NUOVA GAZZETTA DI MODENA ..	40	0	0	1	0	0	0	0	0	0	0	0	0	0	0
LA NUOVA SARDEGNA.....	154	0	0	4	0	0	0	0	0	0	0	0	0	1	0
LA NUOVA VENEZIA.....	31	0	18	1	0	0	0	0	0	0	1	0	0	0	0
IL PICCOLO.....	97	0	1	3	0	0	0	2	0	0	0	0	0	0	4
LA PROVINCIA (CO).....	87	0	0	3	0	0	0	2	0	0	0	0	0	0	0
LA PROVINCIA (CR).....	60	0	0	2	0	0	0	2	0	0	0	0	0	0	0
LA PROVINCIA PAVESE.....	62	0	0	4	0	0	0	3	0	0	0	0	0	0	0
QUOTIDIANO (LE/BR/TA).....	58	0	0	0	0	0	0	0	0	0	0	0	0	0	0
LA REPUBBLICA.....	1213	3	18	38	5	13	2	16	15	3	24	22	5	74	6
IL RESTO DEL CARLINO.....	454	4	7	19	0	0	0	2	3	0	1	1	0	5	0
IL SECOLO XIX.....	298	0	0	8	0	0	0	0	0	0	1	0	0	2	0
LA SICILIA.....	107	0	0	3	0	9	0	0	1	0	1	0	0	0	0
IL SOLE 24 ORE.....	512	3	17	32	6	5	3	13	41	3	6	17	5	33	3
LA STAMPA.....	762	1	1	27	3	1	1	7	5	1	6	4	1	13	0
IL TEMPO.....	162	0	1	13	0	0	0	3	3	0	4	6	0	32	0
IL TIRRENO.....	271	0	0	6	0	0	0	0	2	0	0	0	0	0	0
LA TRIBUNA DI TREVISO.....	47	0	14	1	0	0	0	0	0	0	0	0	1	0	0
TUTTOSPORT.....	108	0	3	6	1	1	1	4	0	0	0	5	1	4	0
L'UNIONE SARDA.....	149	0	0	4	0	1	0	1	0	0	0	0	0	3	0
L'UNITA'.....	239	2	3	14	2	2	0	7	5	0	12	4	2	17	6
<b>SUPPLEMENTI</b>															
D LA REPUBBLICA DELLE DONNE..	959	1	21	23	5	8	2	12	10	2	14	21	2	37	9
DIARIO DELLA SETTIMANA.....	61	0	0	1	0	1	0	3	3	0	1	0	1	4	0
LA GAZZETTA SPORT MAGAZINE ..	285	1	6	15	6	2	3	6	0	1	1	4	2	8	5
IO DONNA.....	1260	2	19	61	12	8	10	33	11	5	13	11	2	39	8
SETTE.....	1116	2	17	52	13	4	6	35	6	6	9	5	3	29	2
SPECCHIO DELLA STAMPA.....	646	1	7	24	4	8	3	8	4	0	5	6	2	17	2
TV SETTE.....	1196	1	20	52	15	5	7	34	8	6	8	14	2	37	3
IL VENERDI'.....	1599	2	35	35	6	21	8	17	12	3	30	38	6	87	10

# Donne

Lettori in un giorno medio / numero medio

Analisi secondo: ● duplicazioni di lettura

(valori assoluti x 1.000)

QUOTIDIANI	Totale	La Nazione	La Nuova Ferrara	Nuova Gazzetta di Modena	La Nuova Sardegna	La Nuova Venezia	Il Piccolo	La Provincia (CO)	La Provincia (CR)	La Provincia Pavese	Quotidiano LE-BR-TA	La Repubblica	Il Resto del Carlino	Il Secolo XIX	La Sicilia
<b>POPOLAZIONE</b>	<b>25510</b>	<b>443</b>	<b>25</b>	<b>40</b>	<b>154</b>	<b>31</b>	<b>97</b>	<b>87</b>	<b>60</b>	<b>62</b>	<b>58</b>	<b>1213</b>	<b>454</b>	<b>298</b>	<b>107</b>
L'ADIGE.....	72	0	0	0	0	0	0	0	0	0	0	4	0	0	0
ALTO ADIGE.....	101	0	0	0	0	0	0	0	0	0	0	7	0	0	0
L'ARENA.....	124	0	0	0	0	0	0	0	0	0	0	4	0	0	0
AVVENIRE.....	112	4	0	0	1	0	0	3	1	0	0	9	6	2	0
IL CENTRO.....	92	0	0	0	0	0	0	0	0	0	0	6	0	0	0
CORRIERE UMBRIA/VITERBO ..	78	17	0	0	0	0	0	0	0	0	0	7	0	0	0
CORRIERE DELLA SERA.....	1289	18	1	3	10	2	9	9	7	11	1	153	26	15	6
CORR. DELLO SPORT-STADIO ..	205	7	3	0	5	0	0	0	0	0	0	22	17	1	2
L'ECO DI BERGAMO.....	139	0	0	0	0	0	0	0	1	0	0	5	0	0	0
LA GAZZETTA DELLO SPORT ...	418	25	1	3	4	1	4	8	5	2	2	28	14	8	2
LA GAZZ. DEL MEZZOGIORNO ..	166	1	0	0	0	0	0	0	0	0	12	12	0	0	0
GAZZETTA DEL SUD.....	149	0	0	0	0	0	0	0	0	0	0	17	0	0	2
GAZZETTA DI MANTOVA.....	103	0	0	0	0	0	0	0	1	0	0	6	1	0	0
GAZZETTA DI PARMA.....	75	0	0	0	0	0	0	0	1	0	0	4	1	0	0
GAZZETTA DI REGGIO.....	35	0	0	0	0	0	0	0	0	0	0	3	4	0	0
IL GAZZETTINO.....	326	0	0	0	0	18	1	0	0	0	0	18	7	0	0
IL GIORNALE.....	420	17	0	1	4	1	3	3	2	4	0	38	19	8	3
GIORNALE DI BRESCIA.....	143	0	0	0	0	0	0	0	0	0	0	5	0	0	0
GIORNALE DI SICILIA.....	140	0	0	0	0	0	0	0	0	0	0	13	0	0	9
IL GIORNALE DI VICENZA.....	115	0	0	0	0	0	0	0	0	0	0	2	0	0	0
IL GIORNO.....	189	1	0	0	0	0	2	2	2	3	0	16	2	0	0
ITALIA OGGI.....	59	3	0	0	0	0	0	0	0	0	0	15	3	0	1
LIBERTA'.....	70	0	0	0	0	0	0	0	0	0	0	3	0	0	0
IL MANIFESTO.....	81	2	0	0	0	1	0	0	0	0	0	24	1	1	1
IL MATTINO.....	295	1	0	0	0	0	0	0	0	0	0	22	1	0	0
IL MATTINO DI PADOVA.....	85	0	0	0	0	0	0	0	0	0	0	5	0	0	0
IL MESSAGGERO.....	547	5	0	0	1	0	0	0	0	0	0	74	5	2	0
MESSAGGERO VENETO.....	119	0	0	0	0	0	4	0	0	0	0	6	0	0	0
LA NAZIONE.....	443	443	0	0	0	0	0	0	0	0	0	56	2	12	0
LA NUOVA FERRARA.....	25	0	25	0	0	0	0	0	0	0	0	2	10	0	0
NUOVA GAZZETTA DI MODENA ..	40	0	0	40	0	0	0	0	0	0	0	3	12	0	0
LA NUOVA SARDEGNA.....	154	0	0	0	154	0	0	0	0	0	0	7	0	0	0
LA NUOVA VENEZIA.....	31	0	0	0	0	31	0	0	0	0	0	4	0	0	0
IL PICCOLO.....	97	0	0	0	0	0	97	0	0	0	0	4	0	0	0
LA PROVINCIA (CO).....	87	0	0	0	0	0	0	87	0	0	0	3	0	0	0
LA PROVINCIA (CR).....	60	0	0	0	0	0	0	0	60	0	0	2	0	0	0
LA PROVINCIA PAVESE.....	62	0	0	0	0	0	0	0	0	62	0	0	0	0	0
QUOTIDIANO (LE/BR/TA).....	58	0	0	0	0	0	0	0	0	0	58	2	0	0	0
LA REPUBBLICA.....	1213	56	2	3	7	4	4	3	2	0	2	1213	51	24	8
IL RESTO DEL CARLINO.....	454	2	10	12	0	0	0	0	0	0	0	51	454	0	0
IL SECOLO XIX.....	298	12	0	0	0	0	0	0	0	0	0	24	0	298	0
LA SICILIA.....	107	0	0	0	0	0	0	0	0	0	0	8	0	0	107
IL SOLE 24 ORE.....	512	23	1	3	5	2	4	4	1	1	2	98	19	6	4
LA STAMPA.....	762	6	0	0	1	0	1	2	0	0	0	59	13	20	1
IL TEMPO.....	162	2	0	0	0	0	1	0	0	0	0	18	1	0	1
IL TIRRENO.....	271	54	0	0	0	0	0	0	0	0	0	20	0	1	0
LA TRIBUNA DI TREVISO.....	47	0	0	0	0	0	0	0	0	0	0	3	0	0	0
TUTTOSPORT.....	108	11	0	0	0	0	0	1	0	0	1	8	4	5	1
L'UNIONE SARDA.....	149	0	0	0	18	0	0	0	0	0	0	4	0	0	0
L'UNITA'.....	239	21	2	1	0	1	2	0	2	1	0	67	19	5	3
<b>SUPPLEMENTI</b>															
D LA REPUBBLICA DELLE DONNE ..	959	32	2	1	10	2	4	0	0	0	5	458	26	22	3
DIARIO DELLA SETTIMANA.....	61	1	0	0	0	0	0	0	0	0	0	23	2	2	2
LA GAZZETTA SPORT MAGAZINE ..	285	13	1	1	4	1	3	4	3	1	2	25	13	6	3
IO DONNA.....	1260	23	2	4	10	2	6	7	7	7	5	193	19	13	6
SETTE.....	1116	13	1	1	11	2	7	9	6	4	1	134	23	9	5
SPECCHIO DELLA STAMPA.....	646	12	0	0	6	0	2	1	0	0	2	81	15	14	7
TV SETTE.....	1196	21	1	1	9	4	8	7	6	5	5	128	23	12	4
IL VENERDI'.....	1599	48	2	5	17	5	10	1	3	3	7	676	48	32	8

Lettori in un giorno medio / numero medio

Analisi secondo: ● duplicazioni di lettura

(valori assoluti x 1.000)

<b>QUOTIDIANI</b>	<b>Totale</b>	Il Sole 24 Ore	La Stampa	Il Tempo	Il Tirreno	La Tri- buna di Treviso	Tutto- Sport	L'Unione Sarda	L'Unità
<b>POPOLAZIONE</b>	<b>25510</b>	<b>512</b>	<b>762</b>	<b>162</b>	<b>271</b>	<b>47</b>	<b>108</b>	<b>149</b>	<b>239</b>
L'ADIGE.....	72	3	1	0	0	0	0	0	0
ALTO ADIGE.....	101	4	2	0	0	0	0	0	0
L'ARENA.....	124	5	0	0	0	0	0	0	2
AVVENIRE.....	112	4	8	4	2	0	2	0	4
IL CENTRO.....	92	6	2	11	0	0	0	0	2
CORRIERE UMBRIA/VITERBO ..	78	6	0	1	0	0	1	0	2
CORRIERE DELLA SERA.....	1289	91	49	15	9	4	9	8	29
CORR. DELLO SPORT-STADIO ..	205	8	6	7	1	1	16	5	8
L'ECO DI BERGAMO.....	139	8	0	0	0	0	2	0	0
LA GAZZETTA DELLO SPORT ...	418	19	17	3	11	4	31	4	11
LA GAZZ. DEL MEZZOGIORNO ..	166	9	1	1	0	0	1	0	2
GAZZETTA DEL SUD.....	149	5	1	0	0	0	0	0	2
GAZZETTA DI MANTOVA.....	103	3	0	0	0	0	0	0	1
GAZZETTA DI PARMA.....	75	3	0	0	0	0	1	0	2
GAZZETTA DI REGGIO.....	35	3	1	0	0	0	0	0	2
IL GAZZETTINO.....	326	17	1	1	0	14	3	0	3
IL GIORNALE.....	420	32	27	13	6	1	6	4	14
GIORNALE DI BRESCIA.....	143	6	3	0	0	0	1	0	2
GIORNALE DI SICILIA.....	140	5	1	0	0	0	1	1	2
IL GIORNALE DI VICENZA.....	115	3	1	0	0	0	1	0	0
IL GIORNO.....	189	13	7	3	0	0	4	1	7
ITALIA OGGI.....	59	41	5	3	2	0	0	0	5
LIBERTA'.....	70	3	1	0	0	0	0	0	0
IL MANIFESTO.....	81	6	6	4	0	0	0	0	12
IL MATTINO.....	295	17	4	6	0	0	5	0	4
IL MATTINO DI PADOVA.....	85	5	1	0	0	1	1	0	2
IL MESSAGGERO.....	547	33	13	32	0	0	4	3	17
MESSAGGERO VENETO.....	119	3	0	0	0	0	0	0	6
LA NAZIONE.....	443	23	6	2	54	0	11	0	21
LA NUOVA FERRARA.....	25	1	0	0	0	0	0	0	2
NUOVA GAZZETTA DI MODENA ..	40	3	0	0	0	0	0	0	1
LA NUOVA SARDEGNA.....	154	5	1	0	0	0	0	18	0
LA NUOVA VENEZIA.....	31	2	0	0	0	0	0	0	1
IL PICCOLO.....	97	4	1	1	0	0	0	0	2
LA PROVINCIA (CO).....	87	4	2	0	0	0	1	0	0
LA PROVINCIA (CR).....	60	1	0	0	0	0	0	0	2
LA PROVINCIA PAVESE.....	62	1	0	0	0	0	0	0	1
QUOTIDIANO (LE/BR/TA).....	58	2	0	0	0	0	1	0	0
LA REPUBBLICA.....	1213	98	59	18	20	3	8	4	67
IL RESTO DEL CARLINO.....	454	19	13	1	0	0	4	0	19
IL SECOLO XIX.....	298	6	20	0	1	0	5	0	5
LA SICILIA.....	107	4	1	1	0	0	1	0	3
IL SOLE 24 ORE.....	512	512	38	14	10	2	5	5	18
LA STAMPA.....	762	38	762	8	3	0	19	1	13
IL TEMPO.....	162	14	8	162	0	0	0	1	9
IL TIRRENO.....	271	10	3	0	271	0	4	0	5
LA TRIBUNA DI TREVISO.....	47	2	0	0	0	47	1	0	0
TUTTOSPORT.....	108	5	19	0	4	1	108	0	2
L'UNIONE SARDA.....	149	5	1	1	0	0	0	149	2
L'UNITA'.....	239	18	13	9	5	0	2	2	239
<b>SUPPLEMENTI</b>									
D LA REPUBBLICA DELLE DONNE..	959	62	43	9	12	4	4	3	36
DIARIO DELLA SETTIMANA.....	61	8	3	1	0	1	0	0	28
LA GAZZETTA SPORT MAGAZINE ..	285	9	10	2	5	4	15	7	7
IO DONNA.....	1260	85	47	14	11	1	11	7	29
SETTE.....	1116	72	40	9	9	2	10	7	24
SPECCHIO DELLA STAMPA.....	646	41	234	4	6	0	5	2	20
TV SETTE.....	1196	69	39	13	12	1	15	10	28
IL VENERDI'.....	1599	95	61	23	19	5	11	11	71

# Responsabili acquisti

Lettori in un giorno medio / numero medio

Analisi secondo: ● duplicazioni di lettura

(valori assoluti x 1.000)

QUOTIDIANI	Totale	L'Adige	Alto Adige	L'Arena	Avvenire	Il Centro	Corriere Umbria Viterbo	Corriere della Sera	Corriere dello Sport Stadio	L'Eco di Bergamo	La Gazzetta dello Sport	La Gazzetta del Mezzogiorno	Gazzetta del Sud	Gazzetta di Mantova	Gazzetta di Parma
<b>POPOLAZIONE 20007</b>	<b>57</b>	<b>76</b>	<b>100</b>	<b>94</b>	<b>62</b>	<b>64</b>	<b>1035</b>	<b>181</b>	<b>113</b>	<b>355</b>	<b>123</b>	<b>118</b>	<b>73</b>	<b>61</b>	
L'ADIGE.....	57	57	17	0	2	0	0	4	1	0	2	0	0	0	0
ALTO ADIGE.....	76	17	76	1	0	0	0	6	1	0	2	0	0	0	0
L'ARENA.....	100	0	1	100	1	0	0	6	0	0	3	0	0	1	0
AVVENIRE.....	94	2	0	1	94	0	0	17	1	4	2	1	0	0	0
IL CENTRO.....	62	0	0	0	0	62	0	1	3	0	2	0	0	0	0
CORRIERE UMBRIA/VITERBO.....	64	0	0	0	0	0	64	5	2	0	5	1	0	0	0
CORRIERE DELLA SERA.....	1035	4	6	6	17	1	5	1035	15	12	54	8	7	5	5
CORR. DELLO SPORT-STADIO.....	181	1	1	0	1	3	2	15	181	1	40	4	7	0	0
L'ECO DI BERGAMO.....	113	0	0	0	4	0	0	12	1	113	11	0	0	0	0
LA GAZZETTA DELLO SPORT.....	355	2	2	3	2	2	5	54	40	11	355	7	9	2	5
LA GAZZ. DEL MEZZOGIORNO.....	123	0	0	0	1	0	1	8	4	0	7	123	1	0	0
GAZZETTA DEL SUD.....	118	0	0	0	0	0	0	7	7	0	9	1	118	0	0
GAZZETTA DI MANTOVA.....	73	0	0	1	0	0	0	5	0	0	2	0	0	73	0
GAZZETTA DI PARMA.....	61	0	0	0	0	0	0	5	0	0	5	0	0	0	61
GAZZETTA DI REGGIO.....	27	0	0	0	0	0	0	1	0	0	1	0	0	0	0
IL GAZZETTINO.....	246	0	0	0	3	0	0	17	0	0	17	0	0	0	0
IL GIORNALE.....	356	1	0	1	6	0	1	73	5	5	19	2	1	1	0
GIORNALE DI BRESCIA.....	118	0	0	0	2	0	0	12	2	0	11	0	0	1	0
GIORNALE DI SICILIA.....	107	0	0	0	0	0	0	6	3	0	3	0	3	0	0
IL GIORNALE DI VICENZA.....	87	0	0	0	0	0	0	6	0	0	6	0	0	0	0
IL GIORNO.....	174	0	0	1	6	1	0	36	5	2	20	0	0	0	0
ITALIA OGGI.....	38	0	0	0	3	1	0	9	0	1	0	1	1	0	0
LIBERTA'.....	62	0	0	0	0	0	0	13	1	0	4	0	0	0	0
IL MANIFESTO.....	66	0	0	1	2	0	0	9	0	0	1	0	1	0	0
IL MATTINO.....	198	0	0	0	1	0	0	7	7	0	4	1	0	0	0
IL MATTINO DI PADOVA.....	62	0	0	0	1	0	0	4	0	0	5	0	0	0	0
IL MESSAGGERO.....	440	0	0	0	6	12	8	33	32	0	9	1	0	0	0
MESSAGGERO VENETO.....	88	0	0	0	0	0	0	3	0	0	3	0	0	0	0
LA NAZIONE.....	339	0	0	0	3	0	14	20	4	0	15	1	0	0	0
LA NUOVA FERRARA.....	19	0	0	0	0	0	0	1	2	0	1	0	0	0	0
NUOVA GAZZETTA DI MODENA.....	26	0	0	0	0	0	0	2	0	0	1	0	0	0	0
LA NUOVA SARDEGNA.....	114	0	0	0	1	0	0	7	6	0	4	0	0	0	0
LA NUOVA VENEZIA.....	21	0	0	0	0	0	0	2	0	0	0	0	0	0	0
IL PICCOLO.....	84	0	0	0	0	0	0	8	0	0	5	0	0	0	0
LA PROVINCIA (CO).....	70	0	0	0	3	0	0	9	0	0	8	0	0	0	0
LA PROVINCIA (CR).....	46	0	0	0	1	0	0	6	0	1	4	0	0	0	0
LA PROVINCIA PAVESE.....	52	0	0	0	0	0	0	10	0	0	3	0	0	0	0
QUOTIDIANO (LE/BR/TA).....	40	0	0	0	0	0	0	1	0	0	2	9	0	0	0
LA REPUBBLICA.....	968	3	6	3	8	6	7	126	22	2	27	12	12	6	3
IL RESTO DEL CARLINO.....	390	0	0	0	4	0	0	20	25	0	15	0	0	1	1
IL SECOLO XIX.....	239	0	0	0	1	0	0	13	1	0	6	0	0	0	0
LA SICILIA.....	91	0	0	0	1	0	0	7	3	0	7	0	3	0	0
IL SOLE 24 ORE.....	415	2	4	3	6	4	4	85	6	7	19	9	3	1	2
LA STAMPA.....	642	0	1	0	8	2	0	42	7	0	19	2	0	0	0
IL TEMPO.....	143	0	0	0	2	9	2	15	14	0	3	0	1	0	0
IL TIRRENO.....	210	0	0	0	0	0	0	7	2	0	8	0	0	0	0
LA TRIBUNA DI TREVISO.....	29	0	0	0	0	0	0	2	0	0	4	0	0	0	0
TUTTOSPORT.....	94	0	1	0	1	0	1	8	20	2	28	3	3	0	2
L'UNIONE SARDA.....	113	0	0	0	0	0	0	6	8	0	7	0	0	0	0
L'UNITA'.....	207	0	0	2	4	2	2	22	13	0	13	1	2	1	1
<b>SUPPLEMENTI</b>															
D LA REPUBBLICA DELLE DONNE.....	593	1	4	2	5	1	3	71	11	4	11	3	6	2	2
DIARIO DELLA SETTIMANA.....	56	0	0	0	1	1	1	10	1	0	2	0	1	0	1
LA GAZZETTA SPORT MAGAZINE.....	194	2	1	0	1	0	3	26	14	7	88	1	4	1	2
IO DONNA.....	775	2	4	3	13	2	2	402	6	14	31	5	3	4	4
SETTE.....	846	4	4	3	13	2	6	493	14	10	47	7	6	3	3
SPECCHIO DELLA STAMPA.....	437	1	3	0	5	2	3	49	6	0	12	8	7	2	0
TV SETTE.....	829	3	3	3	16	3	5	456	14	7	39	7	3	2	2
IL VENERDI'.....	1159	3	5	2	6	5	7	143	26	1	29	12	13	5	3

# Responsabili acquisti

Lettori in un giorno medio / numero medio

Analisi secondo: ● duplicazioni di lettura

(valori assoluti x 1.000)

<b>QUOTIDIANI</b>	<b>Totale</b>	Gaz-zetta di Reggio	Il Gaz-zettino	Il Giornale	Giornale di Brescia	Giornale di Sicilia	Il Giornale di Vicenza	Il Giorno	Italia Oggi	Libertà	Il Mani-festo	Il Mattino	Il Mat-tino di Padova	Il Mes-saggero	Mes-saggero Veneto
<b>POPOLAZIONE 20007</b>	<b>27</b>	<b>246</b>	<b>356</b>	<b>118</b>	<b>107</b>	<b>87</b>	<b>174</b>	<b>38</b>	<b>62</b>	<b>66</b>	<b>198</b>	<b>62</b>	<b>440</b>	<b>88</b>	
L'ADIGE.....	57	0	0	1	0	0	0	0	0	0	0	0	0	0	0
ALTO ADIGE.....	76	0	0	0	0	0	0	0	0	0	0	0	0	0	0
L'ARENA.....	100	0	0	1	0	0	0	1	0	0	1	0	0	0	0
AVVENIRE.....	94	0	3	6	2	0	0	6	3	0	2	1	1	6	0
IL CENTRO.....	62	0	0	0	0	0	0	1	1	0	0	0	0	12	0
CORRIERE UMBRIA/VITERBO ..	64	0	0	1	0	0	0	0	0	0	0	0	0	8	0
CORRIERE DELLA SERA.....	1035	1	17	73	12	6	6	36	9	13	9	7	4	33	3
CORR. DELLO SPORT-STADIO ..	181	0	0	5	2	3	0	5	0	1	0	7	0	32	0
L'ECO DI BERGAMO.....	113	0	0	5	0	0	0	2	1	0	0	0	0	0	0
LA GAZZETTA DELLO SPORT ...	355	1	17	19	11	3	6	20	0	4	1	4	5	9	3
LA GAZZ. DEL MEZZOGIORNO ..	123	0	0	2	0	0	0	0	1	0	0	1	0	1	0
GAZZETTA DEL SUD.....	118	0	0	1	0	3	0	0	1	0	1	0	0	0	0
GAZZETTA DI MANTOVA.....	73	0	0	1	1	0	0	0	0	0	0	0	0	0	0
GAZZETTA DI PARMA.....	61	0	0	0	0	0	0	0	0	0	0	0	0	0	0
GAZZETTA DI REGGIO.....	27	27	0	0	0	0	0	0	0	0	0	0	0	0	0
IL GAZZETTINO.....	246	0	246	12	0	0	3	1	0	0	1	1	15	1	7
IL GIORNALE.....	356	0	12	356	3	0	2	9	7	7	4	3	1	19	3
GIORNALE DI BRESCIA.....	118	0	0	3	118	0	0	1	0	0	1	0	0	0	0
GIORNALE DI SICILIA.....	107	0	0	0	0	107	0	0	0	0	0	0	0	1	0
IL GIORNALE DI VICENZA.....	87	0	3	2	0	0	87	1	0	0	0	0	0	0	0
IL GIORNO.....	174	0	1	9	1	0	1	174	2	1	1	1	0	5	1
ITALIA OGGI.....	38	0	0	7	0	0	0	2	38	0	0	2	0	7	0
LIBERTA'.....	62	0	0	7	0	0	0	1	0	62	0	0	0	0	0
IL MANIFESTO.....	66	0	1	4	1	0	0	1	0	0	66	1	0	4	0
IL MATTINO.....	198	0	1	3	0	0	0	1	2	0	1	198	0	1	0
IL MATTINO DI PADOVA.....	62	0	15	1	0	0	0	0	0	0	0	0	62	0	0
IL MESSAGGERO.....	440	0	1	19	0	1	0	5	7	0	4	1	0	440	0
MESSAGGERO VENETO.....	88	0	7	3	0	0	0	1	0	0	0	0	0	0	88
LA NAZIONE.....	339	0	0	11	0	0	0	1	3	0	1	1	0	4	0
LA NUOVA FERRARA.....	19	0	0	0	0	0	0	0	0	0	0	0	0	0	0
NUOVA GAZZETTA DI MODENA ..	26	0	0	0	0	0	0	0	0	0	0	0	0	0	0
LA NUOVA SARDEGNA.....	114	0	0	5	0	0	0	0	0	0	0	0	0	0	0
LA NUOVA VENEZIA.....	21	0	13	1	0	0	0	0	0	0	1	0	0	0	0
IL PICCOLO.....	84	0	1	2	0	0	0	1	0	0	0	0	0	0	3
LA PROVINCIA (CO).....	70	0	0	3	0	0	0	3	0	0	0	0	0	0	0
LA PROVINCIA (CR).....	46	0	0	2	0	0	0	1	0	0	0	0	0	0	0
LA PROVINCIA PAVESE.....	52	0	0	4	0	0	0	3	0	0	0	0	0	0	0
QUOTIDIANO (LE/BR/TA).....	40	0	0	0	0	0	0	0	0	0	0	0	0	0	0
LA REPUBBLICA.....	988	3	17	26	4	10	1	13	10	4	21	16	4	60	6
IL RESTO DEL CARLINO.....	390	3	3	15	0	0	0	3	3	0	1	1	0	6	0
IL SECOLO XIX.....	239	0	0	5	0	0	0	0	0	1	0	0	0	2	0
LA SICILIA.....	91	0	0	4	0	6	0	0	0	0	1	0	0	0	0
IL SOLE 24 ORE.....	415	2	9	30	4	6	3	9	26	2	6	8	3	30	3
LA STAMPA.....	642	1	1	19	1	1	0	5	4	1	4	1	0	12	0
IL TEMPO.....	143	0	1	12	0	0	0	3	3	0	3	4	0	33	0
IL TIRRENO.....	210	0	0	5	0	0	0	0	1	0	0	0	0	0	0
LA TRIBUNA DI TREVISO.....	29	0	11	0	0	0	0	0	0	0	0	0	0	0	0
TUTTOSPORT.....	94	0	1	4	2	1	0	4	0	1	0	3	1	6	0
L'UNIONE SARDA.....	113	0	0	4	0	1	0	1	0	0	0	0	0	2	0
L'UNITA'.....	207	1	2	10	3	2	0	6	4	0	8	2	1	16	1
<b>SUPPLEMENTI</b>															
D LA REPUBBLICA DELLE DONNE..	593	1	10	10	3	3	0	7	9	3	9	12	1	25	4
DIARIO DELLA SETTIMANA.....	56	0	1	1	0	1	0	2	3	0	1	0	0	4	0
LA GAZZETTA SPORT MAGAZINE ..	194	0	5	14	4	3	2	7	0	1	1	3	2	8	5
IO DONNA.....	775	1	10	43	6	4	4	23	6	4	7	3	0	24	2
SETTE.....	846	1	15	46	9	3	6	30	5	5	5	2	4	26	3
SPECCHIO DELLA STAMPA.....	437	1	5	19	2	7	3	6	4	1	3	3	0	15	1
TV SETTE.....	829	0	10	45	10	5	3	29	7	5	3	5	1	27	3
IL VENERDI'.....	1159	2	25	28	5	15	3	10	8	3	26	24	3	63	9

# Responsabili acquisti

Lettori in un giorno medio / numero medio

Analisi secondo: ● duplicazioni di lettura

(valori assoluti x 1.000)

QUOTIDIANI	Totale	La Nazione	La Nuova Ferrara	Nuova Gazzetta di Modena	La Nuova Sardegna	La Nuova Venezia	Il Piccolo	La Provincia (CO)	La Provincia (CR)	La Provincia Pavese	Quotidiano LE-BR-TA	La Repubblica	Il Resto del Carlino	Il Secolo XIX	La Sicilia
<b>POPOLAZIONE 20007</b>	<b>339</b>	<b>19</b>	<b>26</b>	<b>114</b>	<b>21</b>	<b>84</b>	<b>70</b>	<b>46</b>	<b>52</b>	<b>40</b>	<b>968</b>	<b>390</b>	<b>239</b>	<b>91</b>	
L'ADIGE .....	57	0	0	0	0	0	0	0	0	0	3	0	0	0	
ALTO ADIGE .....	76	0	0	0	0	0	0	0	0	0	6	0	0	0	
L'ARENA .....	100	0	0	0	0	0	0	0	0	0	3	0	0	0	
AVVENIRE .....	94	3	0	0	1	0	0	3	1	0	8	4	1	1	
IL CENTRO .....	62	0	0	0	0	0	0	0	0	0	6	0	0	0	
CORRIERE UMBRIA/VITERBO .....	64	14	0	0	0	0	0	0	0	0	7	0	0	0	
CORRIERE DELLA SERA .....	1035	20	1	2	7	2	8	9	6	10	1	126	20	13	7
CORR. DELLO SPORT-STADIO .....	181	4	2	0	6	0	0	0	0	0	22	25	1	3	
L'ECO DI BERGAMO .....	113	0	0	0	0	0	0	0	1	0	2	0	0	0	
LA GAZZETTA DELLO SPORT .....	355	15	1	1	4	0	5	8	4	3	2	27	15	6	7
LA GAZZ. DEL MEZZOGIORNO .....	123	1	0	0	0	0	0	0	0	0	9	12	0	0	
GAZZETTA DEL SUD .....	118	0	0	0	0	0	0	0	0	0	12	0	0	3	
GAZZETTA DI MANTOVA .....	73	0	0	0	0	0	0	0	0	0	6	1	0	0	
GAZZETTA DI PARMA .....	61	0	0	0	0	0	0	0	0	0	3	1	0	0	
GAZZETTA DI REGGIO .....	27	0	0	0	0	0	0	0	0	0	3	3	0	0	
IL GAZZETTINO .....	246	0	0	0	0	13	1	0	0	0	17	3	0	0	
IL GIORNALE .....	356	11	0	0	5	1	2	3	2	4	0	26	15	5	4
GIORNALE DI BRESCIA .....	118	0	0	0	0	0	0	0	0	0	4	0	0	0	
GIORNALE DI SICILIA .....	107	0	0	0	0	0	0	0	0	0	10	0	0	6	
IL GIORNALE DI VICENZA .....	87	0	0	0	0	0	0	0	0	0	1	0	0	0	
IL GIORNO .....	174	1	0	0	0	0	1	3	1	3	0	13	3	0	
ITALIA OGGI .....	38	3	0	0	0	0	0	0	0	0	10	3	0	0	
LIBERTA' .....	62	0	0	0	0	0	0	0	0	0	4	0	1	0	
IL MANIFESTO .....	66	1	0	0	0	1	0	0	0	0	21	1	0	1	
IL MATTINO .....	198	1	0	0	0	0	0	0	0	0	16	1	0	0	
IL MATTINO DI PADOVA .....	62	0	0	0	0	0	0	0	0	0	4	0	0	0	
IL MESSAGGERO .....	440	4	0	0	0	0	0	0	0	0	60	6	2	0	
MESSAGGERO VENETO .....	88	0	0	0	0	0	3	0	0	0	6	0	0	0	
LA NAZIONE .....	339	339	0	0	0	0	0	0	0	0	37	2	11	0	
LA NUOVA FERRARA .....	19	0	19	0	0	0	0	0	0	0	1	8	0	0	
NUOVA GAZZETTA DI MODENA .....	26	0	0	26	0	0	0	0	0	0	2	10	0	0	
LA NUOVA SARDEGNA .....	114	0	0	0	114	0	0	0	0	0	9	0	0	0	
LA NUOVA VENEZIA .....	21	0	0	0	0	21	0	0	0	0	3	0	0	0	
IL PICCOLO .....	84	0	0	0	0	0	84	0	0	0	5	0	0	0	
LA PROVINCIA (CO) .....	70	0	0	0	0	0	0	70	0	0	5	0	0	0	
LA PROVINCIA (CR) .....	46	0	0	0	0	0	0	0	46	0	2	0	0	0	
LA PROVINCIA PAVESE .....	52	0	0	0	0	0	0	0	0	52	0	0	0	0	
QUOTIDIANO (LE/BR/TA) .....	40	0	0	0	0	0	0	0	0	0	40	2	0	0	
LA REPUBBLICA .....	968	37	1	2	9	3	5	5	2	0	2	968	48	19	7
IL RESTO DEL CARLINO .....	390	2	8	10	0	0	0	0	0	0	48	390	0	0	
IL SECOLO XIX .....	239	11	0	0	0	0	0	0	0	0	19	0	239	0	
LA SICILIA .....	91	0	0	0	0	0	0	0	0	0	7	0	0	91	
IL SOLE 24 ORE .....	415	22	1	2	6	1	4	5	1	1	88	16	8	2	
LA STAMPA .....	642	5	0	0	1	0	0	1	0	0	43	8	16	0	
IL TEMPO .....	143	1	0	0	0	0	1	0	0	0	16	1	0	1	
IL TIRRENO .....	210	40	0	0	0	0	0	0	0	0	16	0	0	0	
LA TRIBUNA DI TREVISO .....	29	0	0	0	0	0	0	0	0	0	2	0	0	0	
TUTTOSPORT .....	94	7	0	0	1	0	1	0	0	1	4	4	5	2	
L'UNIONE SARDA .....	113	0	0	0	19	0	0	0	0	0	5	0	0	0	
L'UNITA' .....	207	13	2	1	1	1	1	1	2	1	0	58	29	2	4
<b>SUPPLEMENTI</b>															
D LA REPUBBLICA DELLE DONNE .....	593	20	1	0	10	2	4	0	0	0	2	329	18	16	2
DIARIO DELLA SETTIMANA .....	56	2	0	0	0	0	0	0	0	0	22	2	1	2	
LA GAZZETTA SPORT MAGAZINE .....	194	9	1	1	3	0	3	2	2	1	2	18	6	7	4
IO DONNA .....	775	17	1	0	5	2	2	4	6	4	4	129	13	7	4
SETTE .....	846	10	1	1	6	1	7	7	5	2	1	110	13	7	6
SPECCHIO DELLA STAMPA .....	437	8	0	0	4	1	2	0	0	0	1	58	7	10	8
TV SETTE .....	829	18	1	1	3	1	6	4	5	3	4	89	13	7	5
IL VENERDI' .....	1159	34	1	5	13	3	10	3	3	3	6	544	45	23	9


# Responsabili acquisti

Lettori in un giorno medio / numero medio

Analisi secondo: ● duplicazioni di lettura

(valori assoluti x 1.000)

<b>QUOTIDIANI</b>	<b>Totale</b>	Il Sole 24 Ore	La Stampa	Il Tempo	Il Tirreno	La Tribuna di Treviso	Tutto-Sport	L'Unione Sarda	L'Unità
<b>POPOLAZIONE 20007</b>	<b>415</b>	<b>642</b>	<b>143</b>	<b>210</b>	<b>29</b>	<b>94</b>	<b>113</b>	<b>207</b>	
L'ADIGE .....	57	2	0	0	0	0	0	0	
ALTO ADIGE .....	76	4	1	0	0	0	1	0	
L'ARENA .....	100	3	0	0	0	0	0	2	
AVVENIRE .....	94	6	8	2	0	0	1	0	
IL CENTRO .....	62	4	2	9	0	0	0	2	
CORRIERE UMBRIA/VITERBO ..	64	4	0	2	0	0	1	2	
CORRIERE DELLA SERA .....	1035	85	42	15	7	2	8	6	
CORR. DELLO SPORT-STADIO ..	181	6	7	14	2	0	20	8	
L'ECO DI BERGAMO .....	113	7	0	0	0	0	2	0	
LA GAZZETTA DELLO SPORT ...	355	19	19	3	8	4	28	7	
LA GAZZ. DEL MEZZOGIORNO ..	123	9	2	0	0	0	3	0	
GAZZETTA DEL SUD .....	118	3	0	1	0	0	3	0	
GAZZETTA DI MANTOVA .....	73	1	0	0	0	0	0	1	
GAZZETTA DI PARMA .....	61	2	0	0	0	0	2	0	
GAZZETTA DI REGGIO .....	27	2	1	0	0	0	0	1	
IL GAZZETTINO .....	246	9	1	1	0	11	1	0	
IL GIORNALE .....	356	30	19	12	5	0	4	4	
GIORNALE DI BRESCIA .....	118	4	1	0	0	0	2	0	
GIORNALE DI SICILIA .....	107	6	1	0	0	0	1	1	
IL GIORNALE DI VICENZA .....	87	3	0	0	0	0	0	0	
IL GIORNO .....	174	9	5	3	0	0	4	1	
ITALIA OGGI .....	38	26	4	3	1	0	0	0	
LIBERTA' .....	62	2	1	0	0	0	1	0	
IL MANIFESTO .....	66	6	4	3	0	0	0	0	
IL MATTINO .....	198	8	1	4	0	0	3	0	
IL MATTINO DI PADOVA .....	62	3	0	0	0	0	1	0	
IL MESSAGGERO .....	440	30	12	33	0	0	6	2	
MESSAGGERO VENETO .....	88	3	0	0	0	0	0	0	
LA NAZIONE .....	339	22	5	1	40	0	7	0	
LA NUOVA FERRARA .....	19	1	0	0	0	0	0	2	
NUOVA GAZZETTA DI MODENA ..	26	2	0	0	0	0	0	0	
LA NUOVA SARDEGNA .....	114	6	1	0	0	0	1	19	
LA NUOVA VENEZIA .....	21	1	0	0	0	0	0	0	
IL PICCOLO .....	84	4	0	1	0	0	1	0	
LA PROVINCIA (CO) .....	70	5	1	0	0	0	0	0	
LA PROVINCIA (CR) .....	46	1	0	0	0	0	0	2	
LA PROVINCIA PAVESE .....	52	1	0	0	0	0	0	1	
QUOTIDIANO (LE/BR/TA) .....	40	1	0	0	0	0	1	0	
LA REPUBBLICA .....	968	88	43	16	16	2	4	5	
IL RESTO DEL CARLINO .....	390	16	8	1	0	0	4	0	
IL SECOLO XIX .....	239	8	16	0	0	0	5	0	
LA SICILIA .....	91	2	0	1	0	0	2	0	
IL SOLE 24 ORE .....	415	415	34	13	8	2	3	4	
LA STAMPA .....	642	34	642	6	2	0	15	2	
IL TEMPO .....	143	13	6	143	0	0	2	1	
IL TIRRENO .....	210	8	2	0	210	0	4	0	
LA TRIBUNA DI TREVISO .....	29	2	0	0	0	29	0	0	
TUTTOSPORT .....	94	3	15	2	4	0	94	1	
L'UNIONE SARDA .....	113	4	2	1	0	0	1	113	
L'UNITA' .....	207	16	10	8	4	0	3	1	
<b>SUPPLEMENTI</b>									
D LA REPUBBLICA DELLE DONNE ..	593	46	25	6	8	1	2	5	
DIARIO DELLA SETTIMANA .....	56	5	2	0	0	0	0	0	
LA GAZZETTA SPORT MAGAZINE ..	194	10	8	4	3	1	12	7	
IO DONNA .....	775	63	30	11	4	1	5	3	
SETTE .....	846	64	32	9	5	0	7	3	
SPECCHIO DELLA STAMPA .....	437	30	185	4	3	0	5	2	
TV SETTE .....	829	55	25	12	5	0	11	6	
IL VENERDI' .....	1159	83	46	17	13	4	8	8	



# CONTATTI MEDI PER COPIA

Lettori in un giorno medio

Analisi secondo: ● contatti per copia ● sesso

(valori assoluti x 1.000)

QUOTIDIANI	ADULTI			UOMINI			DONNE			RESPONSABILI ACQUISTI		
	Totale lett. stime in '000	N. Medio cont. per copia	Totale cont. stime in '000	Totale lett. stime in '000	N. Medio cont. per copia	Totale cont. stime in '000	Totale Lett. stime in '000	N. Medio cont. per copia	Totale cont. stime in '000	Totale Lett. stime in '000	N. Medio cont. per copia	Totale cont. stime in '000
<b>POPOLAZIONE</b>	<b>49130</b>			<b>23620</b>			<b>25510</b>			<b>20007</b>		
L'ADIGE.....	170	1.6	275	98	1.6	162	72	1.6	113	57	1.6	93
ALTO ADIGE.....	235	1.6	367	134	1.5	206	101	1.6	161	76	1.6	118
L'ARENA.....	307	1.3	394	183	1.3	238	124	1.3	156	100	1.3	134
AVVENIRE.....	235	1.3	313	123	1.3	164	112	1.3	149	94	1.4	130
IL CENTRO.....	269	1.3	337	177	1.3	223	92	1.2	113	62	1.2	76
CORRIERE UMBRIA/VT/SI/RI/AR.....	217	1.4	307	138	1.4	194	78	1.4	113	64	1.4	91
CORRIERE DELLA SERA.....	3159	1.5	4714	1870	1.5	2865	1289	1.4	1849	1035	1.5	1564
CORR. DELLO SPORT-STADIO.....	1719	1.5	2553	1514	1.5	2288	205	1.3	265	181	1.4	248
L'ECO DI BERGAMO.....	328	1.4	473	189	1.5	278	139	1.4	195	113	1.4	152
LA GAZZETTA DELLO SPORT.....	3155	1.4	4466	2738	1.4	3934	418	1.3	532	355	1.3	464
LA GAZZ. DEL MEZZOGIORNO.....	626	1.2	761	460	1.2	567	166	1.2	195	123	1.1	139
GAZZETTA DEL SUD.....	464	1.6	732	316	1.7	524	149	1.4	208	118	1.5	176
GAZZETTA DI MANTOVA.....	212	1.7	367	110	1.7	188	103	1.7	179	73	1.8	131
GAZZETTA DI PARMA.....	169	1.6	265	94	1.7	156	75	1.5	109	61	1.5	89
GAZZETTA DI REGGIO.....	85	1.4	118	50	1.4	70	35	1.4	48	27	1.5	40
IL GAZZETTINO.....	839	1.4	1207	512	1.4	731	326	1.5	476	246	1.5	368
IL GIORNALE.....	1071	1.5	1657	652	1.6	1031	420	1.5	626	356	1.6	559
GIORNALE DI BRESCIA.....	334	1.3	443	191	1.3	257	143	1.3	186	118	1.4	164
GIORNALE DI SICILIA.....	488	1.4	687	349	1.4	501	140	1.3	186	107	1.3	143
IL GIORNALE DI VICENZA.....	260	1.5	389	144	1.6	229	115	1.4	160	87	1.4	125
IL GIORNO.....	542	1.4	737	352	1.4	479	189	1.4	258	174	1.4	247
ITALIA OGGI.....	132	1.4	181	73	1.3	98	59	1.4	83	38	1.5	57
LIBERTA'.....	153	1.2	186	83	1.2	102	70	1.2	84	62	1.1	71
IL MANIFESTO.....	232	1.6	368	151	1.6	236	81	1.6	132	66	1.6	106
IL MATTINO.....	843	1.4	1214	548	1.5	809	295	1.4	405	198	1.4	274
IL MATTINO DI PADOVA.....	207	1.4	280	122	1.4	167	85	1.3	113	62	1.3	80
IL MESSAGGERO.....	1386	1.6	2158	839	1.6	1372	547	1.4	787	440	1.5	657
MESSAGGERO VENETO.....	288	1.4	409	168	1.4	228	119	1.5	181	88	1.6	143
LA NAZIONE.....	1041	1.5	1557	598	1.5	896	443	1.5	662	339	1.5	508
LA NUOVA FERRARA.....	75	1.3	99	50	1.3	66	25	1.3	33	19	1.3	24
NUOVA GAZZETTA DI MODENA.....	93	1.4	125	52	1.3	69	40	1.4	56	26	1.5	40
LA NUOVA SARDEGNA.....	359	1.6	592	205	1.6	337	154	1.7	255	114	1.7	198
LA NUOVA VENEZIA.....	81	1.4	113	50	1.4	72	31	1.3	41	21	1.5	33
IL PICCOLO.....	217	1.4	297	119	1.4	169	97	1.3	128	84	1.4	116
LA PROVINCIA(CO).....	199	1.5	301	112	1.5	166	87	1.5	134	70	1.6	113
LA PROVINCIA (CR).....	135	1.5	200	75	1.4	104	60	1.6	96	46	1.6	76
LA PROVINCIA PAVESE.....	146	1.5	214	84	1.4	121	62	1.5	93	52	1.5	76
QUOTIDIANO(LE/BR/TA).....	189	1.3	243	131	1.3	167	58	1.3	76	40	1.3	50
LA REPUBBLICA.....	3086	1.5	4670	1872	1.6	2909	1213	1.5	1762	968	1.5	1434
IL RESTO DEL CARLINO.....	1155	1.5	1750	700	1.5	1048	454	1.5	702	390	1.5	596
IL SECOLO XIX.....	612	1.5	922	315	1.5	473	298	1.5	449	239	1.6	379
LA SICILIA.....	435	1.3	578	328	1.4	446	107	1.2	132	91	1.4	127
IL SOLE 24 ORE.....	1551	1.5	2367	1039	1.5	1607	512	1.5	760	415	1.5	642
LA STAMPA.....	1812	1.6	2918	1050	1.6	1717	762	1.6	1200	642	1.7	1060
IL TEMPO.....	495	1.4	698	333	1.5	484	162	1.3	213	143	1.4	194
IL TIRRENO.....	616	1.5	919	344	1.5	511	271	1.5	408	210	1.6	331
LA TRIBUNA DI TREVISO.....	124	1.4	171	77	1.5	114	47	1.2	57	29	1.3	36
TUTTOSPORT.....	780	1.4	1089	672	1.4	952	108	1.3	137	94	1.3	122
L'UNIONE SARDA.....	368	1.5	546	219	1.6	340	149	1.4	206	113	1.5	167
L'UNITA'.....	755	1.5	1104	515	1.5	750	239	1.5	354	207	1.6	323

# PROBABILITA' DI LETTURA

# Adulti

Valore medio della probabilità individuale di lettura per classe di frequenza dichiarata

Analisi secondo: ● **frequenza di lettura**

(valori assoluti x 1.000)

QUOTIDIANI	LETTORI IN TOTALE			FREQUENZA BASSA			FREQUENZA MEDIA			FREQUENZA ALTA		
	Ultimi 3 mesi (A)	Giorno medio (B)	Probabilità di lettura (B/A)	Ultimi 3 mesi (A)	Giorno medio (B)	Probabilità di lettura (B/A)	Ultimi 3 mesi (A)	Giorno medio (B)	Probabilità di lettura (B/A)	Ultimi 3 mesi (A)	Giorno medio (B)	Probabilità di lettura (B/A)
<b>POPOLAZIONE</b>	<b>49130</b>	<b>49130</b>	<b>1.000</b>	<b>49130</b>	<b>49130</b>	<b>1.000</b>	<b>49130</b>	<b>49130</b>	<b>1.000</b>	<b>49130</b>	<b>49130</b>	<b>1.000</b>
L'ADIGE .....	439	170	0.387	123	3	0.024	148	27	0.182	169	140	0.828
ALTO ADIGE .....	609	235	0.386	137	1	0.007	240	44	0.183	232	190	0.819
L'ARENA .....	740	307	0.415	144	4	0.028	301	56	0.186	296	247	0.834
AVVENIRE .....	1037	235	0.227	424	6	0.014	396	58	0.146	218	171	0.784
IL CENTRO .....	741	269	0.363	136	1	0.007	317	54	0.170	288	214	0.743
CORRIERE UMBRIA/VT/SI/RI/AR .....	774	217	0.280	214	5	0.023	339	51	0.150	222	161	0.725
CORRIERE DELLA SERA .....	12072	3159	0.262	3770	60	0.016	5281	807	0.153	3021	2291	0.758
CORRIERE DELLO SPORT-STADIO .....	6953	1719	0.247	1579	36	0.023	3846	580	0.151	1529	1104	0.722
L'ECO DI BERGAMO .....	783	328	0.419	167	4	0.024	296	54	0.182	319	270	0.846
LA GAZZETTA DELLO SPORT .....	11499	3155	0.274	2342	63	0.027	6411	1039	0.162	2746	2053	0.748
LA GAZZETTA DEL MEZZOGIORNO .....	1938	626	0.323	472	8	0.017	812	128	0.158	654	490	0.749
GAZZETTA DEL SUD .....	1531	464	0.303	438	7	0.016	599	91	0.152	494	367	0.743
GAZZETTA DI MANTOVA .....	411	212	0.516	91	3	0.033	111	22	0.198	210	188	0.895
GAZZETTA DI PARMA .....	380	169	0.445	57	1	0.018	112	20	0.179	211	147	0.697
GAZZETTA DI REGGIO .....	313	85	0.272	57	2	0.035	94	10	0.106	162	73	0.451
IL GAZZETTINO .....	2412	839	0.348	590	15	0.025	961	153	0.159	861	670	0.778
IL GIORNALE .....	4450	1071	0.241	1715	21	0.012	1684	223	0.132	1050	827	0.788
GIORNALE DI BRESCIA .....	835	334	0.400	156	3	0.019	332	56	0.169	347	275	0.793
GIORNALE DI SICILIA .....	1521	488	0.321	349	10	0.029	643	90	0.140	529	388	0.733
IL GIORNALE DI VICENZA .....	626	260	0.415	102	3	0.029	292	55	0.188	231	202	0.874
IL GIORNO .....	2593	542	0.209	1052	11	0.010	1035	149	0.144	506	381	0.753
ITALIA OGGI .....	576	132	0.229	226	2	0.009	217	31	0.143	133	99	0.744
LIBERTA' .....	267	153	0.573	35	1	0.029	85	20	0.235	146	132	0.904
IL MANIFESTO .....	1416	232	0.164	648	9	0.014	557	76	0.136	211	146	0.692
IL MATTINO .....	3049	843	0.276	720	16	0.022	1447	227	0.157	882	599	0.679
IL MATTINO DI PADOVA .....	628	207	0.330	160	3	0.019	279	56	0.201	189	148	0.783
IL MESSAGGERO .....	4505	1386	0.308	1234	16	0.013	1881	288	0.153	1390	1083	0.779
MESSAGGERO VENETO .....	662	288	0.435	155	3	0.019	231	45	0.195	276	241	0.873
LA NAZIONE .....	2680	1041	0.388	597	15	0.025	1058	183	0.173	1024	843	0.823
LA NUOVA FERRARA .....	258	75	0.291	89	1	0.011	88	14	0.159	81	60	0.741
NUOVA GAZZETTA DI MODENA .....	354	93	0.263	116	3	0.026	131	22	0.168	107	68	0.636
LA NUOVA SARDEGNA .....	836	359	0.429	177	3	0.017	280	28	0.100	379	328	0.865
LA NUOVA VENEZIA .....	363	81	0.223	128	2	0.016	145	17	0.117	91	62	0.681
IL PICCOLO .....	425	217	0.511	78	1	0.013	131	25	0.191	217	190	0.876
LA PROVINCIA(CO) .....	553	199	0.360	132	2	0.015	232	38	0.164	188	160	0.851
LA PROVINCIA (CR) .....	281	135	0.480	55	3	0.055	101	20	0.198	125	112	0.896
LA PROVINCIA PAVESE .....	395	146	0.370	108	1	0.009	160	30	0.188	127	114	0.898
QUOTIDIANO(LE/BR/TA) .....	772	189	0.245	202	5	0.025	381	60	0.157	189	124	0.656
LA REPUBBLICA .....	12403	3086	0.249	3825	57	0.015	5607	867	0.155	2971	2162	0.728
IL RESTO DEL CARLINO .....	2981	1155	0.387	598	11	0.018	1057	172	0.163	1326	972	0.733
IL SECOLO XIX .....	1401	612	0.437	258	6	0.023	524	109	0.208	619	497	0.803
LA SICILIA .....	1404	435	0.310	339	8	0.024	591	82	0.139	474	344	0.726
IL SOLE 24 ORE .....	6227	1551	0.249	2271	39	0.017	2340	315	0.135	1616	1197	0.741
LA STAMPA .....	5723	1812	0.317	1611	24	0.015	2256	333	0.148	1855	1454	0.784
IL TEMPO .....	2086	495	0.237	702	8	0.011	859	107	0.125	524	379	0.723
IL TIRRENO .....	1371	616	0.449	235	7	0.030	506	92	0.182	631	517	0.819
LA TRIBUNA DI TREVISO .....	493	124	0.252	137	4	0.029	250	38	0.152	106	81	0.764
TUTTOSPORT .....	4306	780	0.181	1390	25	0.018	2252	299	0.133	664	456	0.687
L'UNIONE SARDA .....	898	368	0.410	199	3	0.015	316	47	0.149	383	318	0.830
L'UNITA' .....	4075	755	0.185	1519	23	0.015	1851	233	0.126	706	498	0.705

Valore medio della probabilità individuale di lettura per classe di frequenza dichiarata

Analisi secondo: ● frequenza di lettura

(valori assoluti x 1.000)

QUOTIDIANI	LETTORI IN TOTALE			FREQUENZA BASSA			FREQUENZA MEDIA			FREQUENZA ALTA		
	Ultimi 3 mesi (A)	Giorno medio (B)	Probabilità di lettura (B/A)	Ultimi 3 mesi (A)	Giorno medio (B)	Probabilità di lettura (B/A)	Ultimi 3 mesi (A)	Giorno medio (B)	Probabilità di lettura (B/A)	Ultimi 3 mesi (A)	Giorno medio (B)	Probabilità di lettura (B/A)
<b>POPOLAZIONE</b>	<b>23620</b>	<b>23620</b>	<b>1.000</b>	<b>23620</b>	<b>23620</b>	<b>1.000</b>	<b>23620</b>	<b>23620</b>	<b>1.000</b>	<b>23620</b>	<b>23620</b>	<b>1.000</b>
L'ADIGE.....	247	98	0.397	64	1	0.016	83	14	0.169	100	83	0.830
ALTO ADIGE.....	332	134	0.404	70	0	0.000	128	24	0.188	134	109	0.813
L'ARENA.....	400	183	0.458	73	3	0.041	150	32	0.213	177	148	0.836
AVVENIRE.....	551	123	0.223	224	3	0.013	217	33	0.152	110	87	0.791
IL CENTRO.....	420	177	0.421	62	1	0.016	177	34	0.192	180	141	0.783
CORRIERE UMBRIA/VT/SI/RI/AR.....	434	138	0.318	100	2	0.020	192	31	0.161	142	105	0.739
CORRIERE DELLA SERA.....	6931	1870	0.270	2012	36	0.018	3136	497	0.158	1783	1336	0.749
CORRIERE DELLO SPORT-STADIO.....	5652	1514	0.268	1182	28	0.024	3099	492	0.159	1370	994	0.726
L'ECO DI BERGAMO.....	407	189	0.464	65	1	0.015	150	28	0.187	193	159	0.824
LA GAZZETTA DELLO SPORT.....	9032	2738	0.303	1553	45	0.029	5040	859	0.170	2439	1834	0.752
LA GAZZETTA DEL MEZZOGIORNO.....	1187	460	0.388	250	5	0.020	453	79	0.174	484	376	0.777
GAZZETTA DEL SUD.....	905	316	0.349	211	3	0.014	373	59	0.158	322	253	0.786
GAZZETTA DI MANTOVA.....	218	110	0.505	49	1	0.020	61	14	0.230	108	95	0.880
GAZZETTA DI PARMA.....	189	94	0.497	28	1	0.036	42	7	0.167	120	86	0.717
GAZZETTA DI REGGIO.....	179	50	0.279	32	0	0.000	50	6	0.120	97	44	0.454
IL GAZZETTINO.....	1344	512	0.381	278	7	0.025	545	95	0.174	521	410	0.787
IL GIORNALE.....	2660	652	0.245	995	14	0.014	1050	146	0.139	614	492	0.801
GIORNALE DI BRESCIA.....	433	191	0.441	76	2	0.026	159	28	0.176	199	161	0.809
GIORNALE DI SICILIA.....	926	349	0.377	179	6	0.034	373	59	0.158	374	284	0.759
IL GIORNALE DI VICENZA.....	326	144	0.442	45	1	0.022	151	29	0.192	131	115	0.878
IL GIORNO.....	1559	352	0.226	583	8	0.014	663	99	0.149	314	245	0.780
ITALIA OGGI.....	373	73	0.196	146	2	0.014	153	21	0.137	74	50	0.676
LIBERTA'.....	138	83	0.601	18	0	0.000	41	11	0.268	80	72	0.900
IL MANIFESTO.....	869	151	0.174	381	5	0.013	362	55	0.152	126	90	0.714
IL MATTINO.....	1755	548	0.312	360	8	0.022	816	137	0.168	579	402	0.694
IL MATTINO DI PADOVA.....	346	122	0.353	77	2	0.026	152	30	0.197	117	90	0.769
IL MESSAGGERO.....	2479	839	0.338	590	7	0.012	1045	164	0.157	845	668	0.791
MESSAGGERO VENETO.....	359	168	0.468	69	1	0.014	129	27	0.209	161	140	0.870
LA NAZIONE.....	1468	598	0.407	319	8	0.025	556	98	0.176	594	492	0.828
LA NUOVA FERRARA.....	135	50	0.370	38	0	0.000	39	7	0.179	57	42	0.737
NUOVA GAZZETTA DI MODENA.....	195	52	0.267	61	2	0.033	73	12	0.164	61	38	0.623
LA NUOVA SARDEGNA.....	444	205	0.462	77	1	0.013	148	15	0.101	220	189	0.859
LA NUOVA VENEZIA.....	207	50	0.242	61	1	0.016	88	11	0.125	58	37	0.638
IL PICCOLO.....	225	119	0.529	45	1	0.022	58	12	0.207	121	106	0.876
LA PROVINCIA(CO).....	273	112	0.410	55	1	0.018	112	20	0.179	107	91	0.850
LA PROVINCIA (CR).....	152	75	0.493	28	2	0.071	54	11	0.204	70	62	0.886
LA PROVINCIA PAVESE.....	206	84	0.408	50	1	0.020	84	16	0.190	72	68	0.944
QUOTIDIANO(LE/BR/TA).....	460	131	0.285	105	3	0.029	216	33	0.153	140	94	0.671
LA REPUBBLICA.....	7003	1872	0.267	2033	36	0.018	3199	519	0.162	1770	1317	0.744
IL RESTO DEL CARLINO.....	1615	700	0.433	265	5	0.019	548	100	0.182	801	595	0.743
IL SECOLO XIX.....	715	315	0.441	130	3	0.023	265	59	0.223	319	252	0.790
LA SICILIA.....	862	328	0.381	159	5	0.031	345	51	0.148	358	272	0.760
IL SOLE 24 ORE.....	3956	1039	0.263	1353	22	0.016	1540	217	0.141	1062	800	0.753
LA STAMPA.....	3162	1050	0.332	860	14	0.016	1239	192	0.155	1063	844	0.794
IL TEMPO.....	1279	333	0.260	400	5	0.013	538	74	0.138	342	254	0.743
IL TIRRENO.....	728	344	0.473	121	3	0.025	255	50	0.196	352	292	0.830
LA TRIBUNA DI TREVISO.....	283	77	0.272	77	2	0.026	142	23	0.162	63	52	0.825
TUTTOSPORT.....	3530	672	0.190	1105	20	0.018	1845	255	0.138	580	398	0.686
L'UNIONE SARDA.....	462	219	0.474	73	2	0.027	164	30	0.183	225	188	0.836
L'UNITA'.....	2575	515	0.200	885	13	0.015	1201	158	0.132	488	344	0.705

# Donne

Valore medio della probabilità individuale di lettura per classe di frequenza dichiarata

Analisi secondo: ● **frequenza di lettura**

(valori assoluti x 1.000)

QUOTIDIANI	LETTORI IN TOTALE			FREQUENZA BASSA			FREQUENZA MEDIA			FREQUENZA ALTA		
	Ultimi 3 mesi (A)	Giorno medio (B)	Probabilità di lettura (B/A)	Ultimi 3 mesi (A)	Giorno medio (B)	Probabilità di lettura (B/A)	Ultimi 3 mesi (A)	Giorno medio (B)	Probabilità di lettura (B/A)	Ultimi 3 mesi (A)	Giorno medio (B)	Probabilità di lettura (B/A)
<b>POPOLAZIONE</b>	<b>25510</b>	<b>25510</b>	<b>1.000</b>	<b>25510</b>	<b>25510</b>	<b>1.000</b>	<b>25510</b>	<b>25510</b>	<b>1.000</b>	<b>25510</b>	<b>25510</b>	<b>1.000</b>
L'ADIGE.....	192	72	0.375	59	3	0.051	64	13	0.203	69	57	0.826
ALTO ADIGE.....	276	101	0.366	66	1	0.015	112	20	0.179	98	81	0.827
L'ARENA.....	340	124	0.365	70	1	0.014	150	24	0.160	119	99	0.832
AVVENIRE.....	487	112	0.230	200	3	0.015	178	24	0.135	108	84	0.778
IL CENTRO.....	321	92	0.287	73	0	0.000	140	19	0.136	107	73	0.682
CORRIERE UMBRIA/VT/SI/RI/AR.....	340	78	0.229	114	2	0.018	147	20	0.136	79	56	0.709
CORRIERE DELLA SERA.....	5141	1289	0.251	1758	24	0.014	2145	310	0.145	1238	955	0.771
CORRIERE DELLO SPORT-STADIO.....	1301	205	0.158	397	7	0.018	746	88	0.118	158	109	0.690
L'ECO DI BERGAMO.....	376	139	0.370	103	3	0.029	146	25	0.171	127	111	0.874
LA GAZZETTA DELLO SPORT.....	2467	418	0.169	789	18	0.023	1371	180	0.131	308	219	0.711
LA GAZZETTA DEL MEZZOGIORNO.....	751	166	0.221	222	3	0.014	360	49	0.136	170	114	0.671
GAZZETTA DEL SUD.....	625	149	0.238	227	3	0.013	226	32	0.142	172	114	0.663
GAZZETTA DI MANTOVA.....	193	103	0.534	42	1	0.024	50	8	0.160	102	93	0.912
GAZZETTA DI PARMA.....	191	75	0.393	29	1	0.034	71	13	0.183	91	61	0.670
GAZZETTA DI REGGIO.....	135	35	0.259	25	1	0.040	44	4	0.091	66	30	0.455
IL GAZZETTINO.....	1068	326	0.305	312	8	0.026	416	59	0.142	340	260	0.765
IL GIORNALE.....	1790	420	0.235	720	8	0.011	633	77	0.122	436	335	0.768
GIORNALE DI BRESCIA.....	402	143	0.356	80	1	0.013	173	27	0.156	148	115	0.777
GIORNALE DI SICILIA.....	594	140	0.236	170	5	0.029	269	32	0.119	155	103	0.665
IL GIORNALE DI VICENZA.....	300	115	0.383	58	2	0.034	142	26	0.183	101	87	0.861
IL GIORNO.....	1034	189	0.183	469	4	0.009	372	49	0.132	193	136	0.705
ITALIA OGGI.....	203	59	0.291	80	1	0.013	64	10	0.156	59	49	0.831
LIBERTA'.....	128	70	0.547	17	0	0.000	44	9	0.205	67	60	0.896
IL MANIFESTO.....	547	81	0.148	267	4	0.015	195	21	0.108	85	56	0.659
IL MATTINO.....	1294	295	0.228	360	8	0.022	631	90	0.143	303	197	0.650
IL MATTINO DI PADOVA.....	282	85	0.301	83	2	0.024	126	26	0.206	73	58	0.795
IL MESSAGGERO.....	2025	547	0.270	644	9	0.014	837	124	0.148	545	414	0.760
MESSAGGERO VENETO.....	302	119	0.394	85	1	0.012	102	18	0.176	115	101	0.878
LA NAZIONE.....	1212	443	0.366	279	7	0.025	502	85	0.169	431	351	0.814
LA NUOVA FERRARA.....	124	25	0.202	51	1	0.020	49	7	0.143	24	17	0.708
NUOVA GAZZETTA DI MODENA.....	160	40	0.250	55	1	0.018	58	9	0.155	47	30	0.638
LA NUOVA SARDEGNA.....	392	154	0.393	100	2	0.020	132	13	0.098	159	139	0.874
LA NUOVA VENEZIA.....	157	31	0.197	67	1	0.015	57	6	0.105	33	25	0.758
IL PICCOLO.....	200	97	0.485	32	1	0.031	73	13	0.178	95	84	0.884
LA PROVINCIA(CO).....	280	87	0.311	78	1	0.013	121	18	0.149	81	68	0.840
LA PROVINCIA (CR).....	129	60	0.465	27	1	0.037	47	9	0.191	55	50	0.909
LA PROVINCIA PAVESE.....	189	62	0.328	58	1	0.017	76	15	0.197	55	47	0.855
QUOTIDIANO(LE/BR/TA).....	311	58	0.186	98	2	0.020	164	27	0.165	49	29	0.592
LA REPUBBLICA.....	5401	1213	0.225	1792	21	0.012	2407	348	0.145	1201	844	0.703
IL RESTO DEL CARLINO.....	1366	454	0.332	333	6	0.018	509	71	0.139	525	377	0.718
IL SECOLO XIX.....	687	298	0.434	128	3	0.023	259	50	0.193	300	244	0.813
LA SICILIA.....	542	107	0.197	180	3	0.017	246	31	0.126	116	73	0.629
IL SOLE 24 ORE.....	2271	512	0.225	917	16	0.017	800	98	0.123	554	398	0.718
LA STAMPA.....	2561	762	0.298	752	10	0.013	1017	141	0.139	792	610	0.770
IL TEMPO.....	806	162	0.201	302	4	0.013	322	33	0.102	183	125	0.683
IL TIRRENO.....	643	271	0.421	114	4	0.035	251	42	0.167	278	225	0.809
LA TRIBUNA DI TREVISO.....	210	47	0.224	60	2	0.033	108	15	0.139	42	29	0.690
TUTTOSPORT.....	776	108	0.139	285	5	0.018	407	45	0.111	85	58	0.682
L'UNIONE SARDA.....	436	149	0.342	126	2	0.016	152	17	0.112	157	130	0.828
L'UNITA'.....	1500	239	0.159	634	10	0.016	649	75	0.116	217	154	0.710

# Responsabili acquisti

Valore medio della probabilità individuale di lettura per classe di frequenza dichiarata

Analisi secondo: ● **frequenza di lettura**

(valori assoluti x 1.000)

QUOTIDIANI	LETTORI IN TOTALE			FREQUENZA BASSA			FREQUENZA MEDIA			FREQUENZA ALTA		
	Ultimi 3 mesi (A)	Giorno medio (B)	Probabilità di lettura (B/A)	Ultimi 3 mesi (A)	Giorno medio (B)	Probabilità di lettura (B/A)	Ultimi 3 mesi (A)	Giorno medio (B)	Probabilità di lettura (B/A)	Ultimi 3 mesi (A)	Giorno medio (B)	Probabilità di lettura (B/A)
<b>POPOLAZIONE</b>	<b>20007</b>	<b>20007</b>	<b>1.000</b>	<b>20007</b>	<b>20007</b>	<b>1.000</b>	<b>20007</b>	<b>20007</b>	<b>1.000</b>	<b>20007</b>	<b>20007</b>	<b>1.000</b>
L'ADIGE.....	161	57	0.354	52	3	0.058	53	9	0.170	56	45	0.804
ALTO ADIGE.....	218	76	0.349	56	1	0.018	90	16	0.178	72	59	0.819
L'ARENA.....	253	100	0.395	45	1	0.022	112	18	0.161	96	81	0.844
AVVENIRE.....	345	94	0.272	131	2	0.015	125	18	0.144	89	74	0.831
IL CENTRO.....	234	62	0.265	54	0	0.000	109	16	0.147	70	46	0.657
CORRIERE UMBRIA/VT/SI/RI/AR.....	251	64	0.255	83	2	0.024	99	13	0.131	69	49	0.710
CORRIERE DELLA SERA.....	3739	1035	0.277	1205	17	0.014	1534	240	0.156	1000	778	0.778
CORRIERE DELLO SPORT-STADIO.....	927	181	0.195	234	5	0.021	535	67	0.125	158	109	0.690
L'ECO DI BERGAMO.....	296	113	0.382	77	2	0.026	115	20	0.174	104	90	0.865
LA GAZZETTA DELLO SPORT.....	1679	355	0.211	472	10	0.021	902	122	0.135	305	223	0.731
LA GAZZETTA DEL MEZZOGIORNO.....	495	123	0.248	142	2	0.014	230	32	0.139	124	89	0.718
GAZZETTA DEL SUD.....	459	118	0.257	156	2	0.013	177	25	0.141	126	91	0.722
GAZZETTA DI MANTOVA.....	143	73	0.510	37	1	0.027	33	6	0.182	74	66	0.892
GAZZETTA DI PARMA.....	146	61	0.418	25	1	0.040	42	6	0.143	79	54	0.684
GAZZETTA DI REGGIO.....	99	27	0.273	15	1	0.067	36	3	0.083	48	23	0.479
IL GAZZETTINO.....	795	246	0.309	227	6	0.026	310	42	0.135	258	199	0.771
IL GIORNALE.....	1304	356	0.273	476	6	0.013	471	66	0.140	357	284	0.796
GIORNALE DI BRESCIA.....	320	118	0.369	66	1	0.015	134	23	0.172	120	94	0.783
GIORNALE DI SICILIA.....	403	107	0.266	118	4	0.034	172	21	0.122	113	81	0.717
IL GIORNALE DI VICENZA.....	220	87	0.395	45	1	0.022	92	14	0.152	83	72	0.867
IL GIORNO.....	821	174	0.212	344	3	0.009	302	44	0.146	175	127	0.726
ITALIA OGGI.....	134	38	0.284	60	0	0.000	34	6	0.176	40	32	0.800
LIBERTA'.....	103	62	0.602	11	0	0.000	32	7	0.219	60	54	0.900
IL MANIFESTO.....	360	66	0.183	163	4	0.025	133	16	0.120	64	45	0.703
IL MATTINO.....	796	198	0.249	221	4	0.018	382	56	0.147	193	138	0.715
IL MATTINO DI PADOVA.....	191	62	0.325	47	1	0.021	90	18	0.200	54	43	0.796
IL MESSAGGERO.....	1486	440	0.296	437	6	0.014	612	93	0.152	437	341	0.780
MESSAGGERO VENETO.....	229	88	0.384	65	1	0.015	79	12	0.152	86	75	0.872
LA NAZIONE.....	885	339	0.383	187	5	0.027	367	66	0.180	331	268	0.810
LA NUOVA FERRARA.....	89	19	0.213	39	1	0.026	31	4	0.129	19	14	0.737
NUOVA GAZZETTA DI MODENA.....	122	26	0.213	48	1	0.021	47	7	0.149	27	18	0.667
LA NUOVA SARDEGNA.....	290	114	0.393	71	1	0.014	101	11	0.109	118	102	0.864
LA NUOVA VENEZIA.....	94	21	0.223	37	0	0.000	36	4	0.111	20	17	0.850
IL PICCOLO.....	174	84	0.483	28	0	0.000	63	11	0.175	83	73	0.880
LA PROVINCIA(CO).....	196	70	0.357	48	0	0.000	78	11	0.141	69	58	0.841
LA PROVINCIA (CR).....	99	46	0.465	20	1	0.050	37	7	0.189	43	38	0.884
LA PROVINCIA PAVESE.....	160	52	0.325	50	1	0.020	64	12	0.188	45	39	0.867
QUOTIDIANO(LE/BR/TA).....	193	40	0.207	52	1	0.019	106	17	0.160	36	23	0.639
LA REPUBBLICA.....	3790	968	0.255	1157	16	0.014	1657	248	0.150	976	704	0.721
IL RESTO DEL CARLINO.....	1064	390	0.367	237	4	0.017	369	53	0.144	458	333	0.727
IL SECOLO XIX.....	578	239	0.413	115	4	0.035	225	43	0.191	238	193	0.811
LA SICILIA.....	368	91	0.247	102	2	0.020	168	24	0.143	98	66	0.673
IL SOLE 24 ORE.....	1707	415	0.243	652	12	0.018	607	78	0.129	448	325	0.725
LA STAMPA.....	1965	642	0.327	538	8	0.015	756	106	0.140	672	528	0.786
IL TEMPO.....	622	143	0.230	216	3	0.014	247	27	0.109	159	112	0.704
IL TIRRENO.....	488	210	0.430	92	3	0.033	180	31	0.172	215	176	0.819
LA TRIBUNA DI TREVISO.....	146	29	0.199	44	2	0.045	82	13	0.159	21	14	0.667
TUTTOSPORT.....	553	94	0.170	190	3	0.016	288	36	0.125	75	55	0.733
L'UNIONE SARDA.....	327	113	0.346	91	2	0.022	114	13	0.114	121	98	0.810
L'UNITA'.....	1138	207	0.182	470	9	0.019	478	60	0.126	190	138	0.726

# Adulti

Valore medio della probabilità individuale di lettura per valori di frequenza dichiarata

Analisi secondo: ● valori di frequenza dichiarata

(valori assoluti x 1.000)

QUOTIDIANI	1 VOLTA AL MESE			2-3 VOLTE AL MESE			1 VOLTA SETTIMANA			2 VOLTE SETTIMANA		
	Ultimi 3 mesi (A)	Giorno medio (B)	Probabilità di lettura (B/A)	Ultimi 3 mesi (A)	Giorno medio (B)	Probabilità di lettura (B/A)	Ultimi 3 mesi (A)	Giorno medio (B)	Probabilità di lettura (B/A)	Ultimi 3 mesi (A)	Giorno medio (B)	Probabilità di lettura (B/A)
L'ADIGE	62	3	0.048	61	1	0.016	71	9	0.127	41	6	0.146
ALTO ADIGE	64	0	0.000	73	1	0.014	100	9	0.090	71	14	0.197
L'ARENA	82	1	0.012	62	3	0.048	153	17	0.111	88	17	0.193
AVVENIRE	225	4	0.018	198	3	0.015	261	29	0.111	88	13	0.148
IL CENTRO	51	0	0.000	84	1	0.012	136	12	0.088	103	18	0.175
CORRIERE UMBRIA/VT/SI/RI/AR	86	1	0.012	127	3	0.024	174	14	0.080	93	18	0.194
CORRIERE DELLA SERA	1657	18	0.011	2113	42	0.020	2628	238	0.091	1599	272	0.170
CORRIERE DELLO SPORT-STADIO	617	8	0.013	961	28	0.029	2331	251	0.108	969	175	0.181
L'ECO DI BERGAMO	89	1	0.011	79	3	0.038	149	17	0.114	100	24	0.240
LA GAZZETTA DELLO SPORT	993	21	0.021	1349	42	0.031	3940	457	0.116	1600	323	0.202
LA GAZZETTA DEL MEZZOGIORNO	222	3	0.014	249	5	0.020	379	32	0.084	241	41	0.170
GAZZETTA DEL SUD	173	2	0.012	265	5	0.019	269	24	0.089	199	33	0.166
GAZZETTA DI MANTOVA	47	0	0.000	44	2	0.045	48	5	0.104	33	8	0.242
GAZZETTA DI PARMA	29	0	0.000	28	1	0.036	51	6	0.118	28	6	0.214
GAZZETTA DI REGGIO	33	1	0.030	24	1	0.042	38	4	0.105	26	2	0.077
IL GAZZETTINO	264	4	0.015	325	11	0.034	448	44	0.098	313	58	0.185
IL GIORNALE	902	10	0.011	813	11	0.014	845	66	0.078	541	82	0.152
GIORNALE DI BRESCIA	75	1	0.013	81	2	0.025	167	19	0.114	96	16	0.167
GIORNALE DI SICILIA	164	3	0.018	185	7	0.038	321	29	0.090	185	27	0.146
IL GIORNALE DI VICENZA	56	0	0.000	46	2	0.043	151	18	0.119	77	18	0.234
IL GIORNO	529	3	0.006	523	8	0.015	568	54	0.095	312	54	0.173
ITALIA OGGI	120	1	0.008	106	1	0.009	134	14	0.104	51	8	0.157
LIBERTA'	18	1	0.056	17	0	0.000	36	5	0.139	18	4	0.222
IL MANIFESTO	336	4	0.012	312	5	0.016	316	26	0.082	145	24	0.166
IL MATTINO	311	4	0.013	409	12	0.029	657	63	0.096	459	77	0.168
IL MATTINO DI PADOVA	74	2	0.027	86	2	0.023	133	16	0.120	77	16	0.208
IL MESSAGGERO	577	4	0.007	657	12	0.018	868	72	0.083	623	109	0.175
MESSAGGERO VENETO	72	1	0.014	82	2	0.024	108	11	0.102	53	9	0.170
LA NAZIONE	255	5	0.020	342	10	0.029	503	47	0.093	306	58	0.190
LA NUOVA FERRARA	34	0	0.000	56	1	0.018	36	3	0.083	28	5	0.179
NUOVA GAZZETTA DI MODENA	53	1	0.019	63	2	0.032	53	5	0.094	36	7	0.194
LA NUOVA SARDEGNA	74	0	0.000	103	3	0.029	120	8	0.067	89	10	0.112
LA NUOVA VENEZIA	65	1	0.015	63	1	0.016	68	4	0.059	51	8	0.157
IL PICCOLO	40	1	0.025	37	1	0.027	52	6	0.115	40	8	0.200
LA PROVINCIA(CO)	58	0	0.000	75	1	0.013	124	13	0.105	63	12	0.190
LA PROVINCIA (CR)	25	0	0.000	30	2	0.067	51	6	0.118	29	7	0.241
LA PROVINCIA PAVESE	45	0	0.000	62	1	0.016	85	11	0.129	47	12	0.255
QUOTIDIANO(LE/BR/TA)	83	2	0.024	119	3	0.025	215	28	0.130	96	16	0.167
LA REPUBBLICA	1745	19	0.011	2081	38	0.018	2613	234	0.090	1707	272	0.159
IL RESTO DEL CARLINO	282	4	0.014	316	7	0.022	405	43	0.106	371	60	0.162
IL SECOLO XIX	111	2	0.018	147	5	0.034	217	25	0.115	181	39	0.215
LA SICILIA	147	2	0.014	192	6	0.031	322	32	0.099	167	27	0.162
IL SOLE 24 ORE	1161	14	0.012	1110	25	0.023	1363	126	0.092	614	95	0.155
LA STAMPA	816	12	0.015	795	13	0.016	1260	118	0.094	591	109	0.184
IL TEMPO	340	3	0.009	362	5	0.014	413	31	0.075	282	38	0.135
IL TIRRENO	84	2	0.024	151	5	0.033	205	19	0.093	158	31	0.196
LA TRIBUNA DI TREVISO	69	1	0.014	69	3	0.043	108	11	0.102	76	12	0.158
TUTTOSPORT	662	10	0.015	727	15	0.021	1436	145	0.101	538	83	0.154
L'UNIONE SARDA	87	2	0.023	112	2	0.018	142	14	0.099	108	17	0.157
L'UNITA'	788	8	0.010	731	15	0.021	1141	107	0.094	450	66	0.147

Valore medio della probabilità individuale di lettura per valori di frequenza dichiarata

Analisi secondo: ● valori di frequenza dichiarata

(valori assoluti x 1.000)

QUOTIDIANI	3 VOLTE SETTIMANA			4 VOLTE SETTIMANA			5 VOLTE SETTIMANA			6 VOLTE SETTIMANA			7 VOLTE SETTIMANA		
	Ultimi 3 mesi (A)	Giorno medio (B)	Prob. di lettura (B/A)	Ultimi 3 mesi (A)	Giorno medio (B)	Prob. di lettura (B/A)	Ultimi 3 mesi (A)	Giorno medio (B)	Prob. di lettura (B/A)	Ultimi 3 mesi (A)	Giorno medio (B)	Prob. di lettura (B/A)	Ultimi 3 mesi (A)	Giorno medio (B)	Prob. di lettura (B/A)
L'ADIGE.....	36	12	0.333	17	7	0.412	30	19	0.633	32	27	0.844	90	87	0.967
ALTO ADIGE.....	69	21	0.304	30	13	0.433	42	28	0.667	37	31	0.838	123	118	0.959
L'ARENA.....	59	22	0.373	37	17	0.459	49	34	0.694	41	32	0.780	170	164	0.965
AVVENIRE.....	47	15	0.319	27	11	0.407	34	20	0.588	60	53	0.883	98	87	0.888
IL CENTRO.....	78	24	0.308	49	21	0.429	45	26	0.578	51	38	0.745	142	129	0.908
CORRIERE UMBRIA/VT/SI/RI/AR.....	72	19	0.264	39	16	0.410	35	19	0.543	45	32	0.711	103	94	0.913
CORRIERE DELLA SERA.....	1054	297	0.282	485	193	0.398	516	290	0.562	279	204	0.731	1742	1604	0.921
CORRIERE DELLO SPORT-STADIO.....	545	154	0.283	259	103	0.398	244	121	0.496	200	143	0.715	826	737	0.892
L'ECO DI BERGAMO.....	47	12	0.255	36	16	0.444	43	26	0.605	37	32	0.865	204	197	0.966
LA GAZZETTA DELLO SPORT.....	870	259	0.298	418	162	0.388	479	271	0.566	354	254	0.718	1496	1366	0.913
LA GAZZETTA DEL MEZZOGIORNO.....	193	55	0.285	77	31	0.403	109	61	0.560	115	75	0.652	352	324	0.920
GAZZETTA DEL SUD.....	131	34	0.260	71	26	0.366	87	44	0.506	101	75	0.743	236	222	0.941
GAZZETTA DI MANTOVA.....	30	9	0.300	18	8	0.444	22	16	0.727	15	12	0.800	154	152	0.987
GAZZETTA DI PARMA.....	34	9	0.265	20	7	0.350	18	10	0.556	7	5	0.714	166	124	0.747
GAZZETTA DI REGGIO.....	30	4	0.133	24	4	0.167	33	11	0.333	13	8	0.615	93	51	0.548
IL GAZZETTINO.....	200	51	0.255	115	47	0.409	114	65	0.570	116	84	0.724	516	474	0.919
IL GIORNO.....	298	75	0.252	127	49	0.386	152	81	0.533	98	74	0.755	674	623	0.924
GIORNALE DI BRESCIA.....	69	20	0.290	51	21	0.412	48	25	0.521	48	37	0.771	200	193	0.965
GIORNALE DI SICILIA.....	137	34	0.248	71	26	0.366	65	36	0.554	113	85	0.752	279	241	0.864
IL GIORNALE DI VICENZA.....	65	19	0.292	30	15	0.500	22	17	0.773	24	20	0.833	155	151	0.974
IL GIORNO.....	154	41	0.266	81	31	0.383	91	52	0.571	56	40	0.714	279	258	0.925
ITALIA OGGI.....	33	8	0.242	15	5	0.333	37	26	0.703	26	22	0.846	55	47	0.855
LIBERTA'.....	32	11	0.344	10	4	0.400	14	10	0.714	3	2	0.667	120	116	0.967
IL MANIFESTO.....	96	26	0.271	59	20	0.339	39	27	0.692	46	40	0.870	67	59	0.881
IL MATTINO.....	331	88	0.266	181	66	0.365	140	68	0.486	131	84	0.641	430	381	0.886
IL MATTINO DI PADOVA.....	68	23	0.338	36	15	0.417	32	20	0.625	20	14	0.700	102	98	0.961
IL MESSAGGERO.....	390	107	0.274	201	81	0.403	218	121	0.555	175	131	0.749	797	750	0.941
MESSAGGERO VENETO.....	70	24	0.343	27	14	0.519	33	20	0.606	28	21	0.750	188	185	0.984
LA NAZIONE.....	249	77	0.309	108	42	0.389	117	65	0.556	120	95	0.792	680	641	0.943
LA NUOVA FERRARA.....	23	6	0.261	16	6	0.375	7	3	0.429	13	10	0.769	46	42	0.913
NUOVA GAZZETTA DI MODENA.....	43	10	0.233	19	6	0.316	22	12	0.545	12	6	0.500	55	44	0.800
LA NUOVA SARDEGNA.....	71	9	0.127	30	9	0.300	36	15	0.417	22	15	0.682	291	289	0.993
LA NUOVA VENEZIA.....	26	5	0.192	13	3	0.231	18	9	0.500	13	6	0.462	47	44	0.936
IL PICCOLO.....	39	11	0.282	17	8	0.471	33	21	0.636	17	13	0.765	150	148	0.987
LA PROVINCIA(CO).....	44	13	0.295	23	9	0.391	26	16	0.615	11	9	0.818	129	126	0.977
LA PROVINCIA (CR).....	21	8	0.381	7	4	0.571	14	8	0.571	16	14	0.875	87	86	0.989
LA PROVINCIA PAVESE.....	28	7	0.250	11	6	0.545	6	4	0.667	92	89	0.967	18	16	0.889
QUOTIDIANO(LE/BR/TA).....	70	16	0.229	18	7	0.389	39	17	0.436	99	72	0.727	32	28	0.875
LA REPUBBLICA.....	1286	361	0.281	548	202	0.369	502	274	0.546	353	250	0.708	1569	1435	0.915
IL RESTO DEL CARLINO.....	281	69	0.246	187	67	0.358	190	97	0.511	150	109	0.727	799	700	0.876
IL SECOLO XIX.....	127	45	0.354	68	36	0.529	77	44	0.571	428	373	0.871	47	44	0.936
LA SICILIA.....	102	24	0.235	76	27	0.355	65	34	0.523	99	70	0.707	235	214	0.911
IL SOLE 24 ORE.....	363	94	0.259	172	69	0.401	421	260	0.618	213	156	0.732	811	712	0.878
LA STAMPA.....	405	106	0.262	210	77	0.367	221	108	0.489	207	144	0.696	1218	1124	0.923
IL TEMPO.....	165	38	0.230	82	31	0.378	86	43	0.500	71	53	0.746	285	252	0.884
IL TIRRENO.....	142	41	0.289	80	35	0.438	57	32	0.561	67	52	0.776	427	397	0.930
LA TRIBUNA DI TREVISO.....	66	15	0.227	26	12	0.462	15	8	0.533	3	3	1.000	61	59	0.967
TUTTOSPORT.....	278	71	0.255	121	38	0.314	126	68	0.540	84	58	0.690	334	292	0.874
L'UNIONE SARDA.....	67	16	0.239	42	17	0.405	35	20	0.571	26	18	0.692	280	263	0.939
L'UNITA'.....	260	60	0.231	125	40	0.320	127	68	0.535	90	68	0.756	363	322	0.887

# Uomini

Valore medio della probabilità individuale di lettura per valori di frequenza dichiarata

Analisi secondo: ● valori di frequenza dichiarata

(valori assoluti x 1.000)

QUOTIDIANI	1 VOLTA AL MESE			2-3 VOLTE AL MESE			1 VOLTA SETTIMANA			2 VOLTE SETTIMANA		
	Ultimi 3 mesi (A)	Giorno medio (B)	Probabilità di lettura (B/A)	Ultimi 3 mesi (A)	Giorno medio (B)	Probabilità di lettura (B/A)	Ultimi 3 mesi (A)	Giorno medio (B)	Probabilità di lettura (B/A)	Ultimi 3 mesi (A)	Giorno medio (B)	Probabilità di lettura (B/A)
L'ADIGE	36	1	0.028	29	0	0.000	46	5	0.109	21	3	0.143
ALTO ADIGE	35	0	0.000	35	0	0.000	49	5	0.102	40	8	0.200
L'ARENA	35	0	0.000	38	2	0.053	73	9	0.123	40	8	0.200
AVVENIRE	123	2	0.016	101	1	0.010	140	17	0.121	56	9	0.161
IL CENTRO	26	0	0.000	36	1	0.028	59	5	0.085	67	12	0.179
CORRIERE UMBRIA/VT/SI/RI/AR	42	0	0.000	58	2	0.034	101	9	0.089	47	10	0.213
CORRIERE DELLA SERA	874	10	0.011	1138	26	0.023	1511	142	0.094	997	177	0.178
CORRIERE DELLO SPORT-STADIO	447	6	0.013	735	22	0.030	1801	200	0.111	835	155	0.186
L'ECO DI BERGAMO	39	1	0.026	25	0	0.000	73	9	0.123	49	12	0.245
LA GAZZETTA DELLO SPORT	609	15	0.025	944	30	0.032	2939	351	0.119	1363	285	0.209
LA GAZZETTA DEL MEZZOGIORNO	109	1	0.009	141	4	0.028	193	18	0.093	149	29	0.195
GAZZETTA DEL SUD	90	1	0.011	120	2	0.017	165	15	0.091	125	22	0.176
GAZZETTA DI MANTOVA	27	0	0.000	22	1	0.045	22	3	0.136	20	5	0.250
GAZZETTA DI PARMA	15	0	0.000	13	0	0.000	14	1	0.071	11	2	0.182
GAZZETTA DI REGGIO	18	0	0.000	14	0	0.000	19	2	0.105	14	2	0.143
IL GAZZETTINO	119	2	0.017	159	6	0.038	240	25	0.104	185	37	0.200
IL GIORNALE	525	6	0.011	470	7	0.015	519	42	0.081	338	53	0.157
GIORNALE DI BRESCIA	33	1	0.030	42	1	0.024	66	7	0.106	56	10	0.179
GIORNALE DI SICILIA	82	1	0.012	97	4	0.041	182	18	0.099	99	16	0.162
IL GIORNALE DI VICENZA	32	0	0.000	13	0	0.000	86	10	0.116	35	9	0.257
IL GIORNO	276	2	0.007	307	6	0.020	360	35	0.097	202	38	0.188
ITALIA OGGI	82	1	0.012	64	0	0.000	92	9	0.098	40	7	0.175
LIBERTA'	7	0	0.000	10	0	0.000	18	3	0.167	7	2	0.286
IL MANIFESTO	190	2	0.011	191	3	0.016	196	18	0.092	97	19	0.196
IL MATTINO	142	2	0.014	218	6	0.028	346	33	0.095	252	45	0.179
IL MATTINO DI PADOVA	36	1	0.028	41	1	0.024	75	9	0.120	41	9	0.220
IL MESSAGGERO	262	2	0.008	327	5	0.015	457	39	0.085	375	64	0.171
MESSAGGERO VENETO	32	0	0.000	37	1	0.027	61	7	0.115	28	6	0.214
LA NAZIONE	150	3	0.020	169	6	0.036	264	24	0.091	153	30	0.196
LA NUOVA FERRARA	15	0	0.000	23	0	0.000	17	2	0.118	13	3	0.231
NUOVA GAZZETTA DI MODENA	25	0	0.000	36	2	0.056	31	3	0.097	20	4	0.200
LA NUOVA SARDEGNA	34	0	0.000	42	1	0.024	71	6	0.085	49	6	0.122
LA NUOVA VENEZIA	29	1	0.034	31	1	0.032	45	3	0.067	27	5	0.185
IL PICCOLO	25	0	0.000	20	1	0.050	21	2	0.095	20	5	0.250
LA PROVINCIA(CO)	20	0	0.000	34	1	0.029	54	6	0.111	34	6	0.176
LA PROVINCIA (CR)	12	0	0.000	16	1	0.063	27	3	0.111	13	3	0.231
LA PROVINCIA PAVESE	21	0	0.000	28	1	0.036	44	5	0.114	21	5	0.238
QUOTIDIANO(LE/BR/TA)	41	2	0.049	63	2	0.032	105	13	0.124	66	11	0.167
LA REPUBBLICA	923	12	0.013	1110	24	0.022	1433	132	0.092	999	164	0.164
IL RESTO DEL CARLINO	121	2	0.017	144	3	0.021	199	23	0.116	192	35	0.182
IL SECOLO XIX	63	1	0.016	67	3	0.045	110	14	0.127	90	19	0.211
LA SICILIA	68	1	0.015	91	4	0.044	180	19	0.106	100	18	0.180
IL SOLE 24 ORE	669	7	0.010	685	15	0.022	869	83	0.096	435	72	0.166
LA STAMPA	427	6	0.014	433	8	0.018	674	64	0.095	328	63	0.192
IL TEMPO	197	3	0.015	203	2	0.010	246	18	0.073	185	27	0.146
IL TIRRENO	48	1	0.021	73	2	0.027	101	9	0.089	84	18	0.214
LA TRIBUNA DI TREVISO	44	0	0.000	34	2	0.059	63	7	0.111	42	6	0.143
TUTTOSPORT	512	8	0.016	593	13	0.022	1142	117	0.102	455	74	0.163
L'UNIONE SARDA	32	1	0.031	42	1	0.024	68	9	0.132	65	11	0.169
L'UNITA'	470	4	0.009	415	9	0.022	706	69	0.098	318	49	0.154

Valore medio della probabilità individuale di lettura per valori di frequenza dichiarata

Analisi secondo: ● valori di frequenza dichiarata

(valori assoluti x 1.000)

QUOTIDIANI	3 VOLTE SETTIMANA			4 VOLTE SETTIMANA			5 VOLTE SETTIMANA			6 VOLTE SETTIMANA			7 VOLTE SETTIMANA		
	Ultimi 3 mesi (A)	Giorno medio (B)	Prob. di lettura (B/A)	Ultimi 3 mesi (A)	Giorno medio (B)	Prob. di lettura (B/A)	Ultimi 3 mesi (A)	Giorno medio (B)	Prob. di lettura (B/A)	Ultimi 3 mesi (A)	Giorno medio (B)	Prob. di lettura (B/A)	Ultimi 3 mesi (A)	Giorno medio (B)	Prob. di lettura (B/A)
L'ADIGE	16	6	0.375	10	5	0.500	18	12	0.667	19	16	0.842	53	51	0.962
ALTO ADIGE	39	11	0.282	20	10	0.500	25	16	0.640	19	16	0.842	70	68	0.971
L'ARENA	38	15	0.395	19	8	0.421	33	22	0.667	23	20	0.870	102	99	0.971
AVVENIRE	21	7	0.333	15	6	0.400	21	13	0.619	36	33	0.917	38	36	0.947
IL CENTRO	51	17	0.333	26	12	0.462	28	18	0.643	36	26	0.722	91	85	0.934
CORRIERE UMBRIA/VT/SI/RI/AR	44	12	0.273	25	11	0.440	19	11	0.579	28	20	0.714	70	63	0.900
CORRIERE DELLA SERA	628	179	0.285	302	120	0.397	328	186	0.567	168	120	0.714	985	911	0.925
CORRIERE DELLO SPORT-STADIO	463	137	0.296	232	94	0.405	220	110	0.500	189	135	0.714	729	655	0.898
L'ECO DI BERGAMO	28	7	0.250	27	12	0.444	30	20	0.667	21	18	0.857	115	109	0.948
LA GAZZETTA DELLO SPORT	738	223	0.302	370	144	0.389	430	246	0.572	307	222	0.723	1332	1222	0.917
LA GAZZETTA DEL MEZZOGIORNO	110	33	0.300	57	25	0.439	84	50	0.595	84	59	0.702	259	242	0.934
GAZZETTA DEL SUD	83	22	0.265	45	18	0.400	50	31	0.620	67	50	0.746	160	153	0.956
GAZZETTA DI MANTOVA	19	6	0.316	10	4	0.400	13	9	0.692	11	10	0.909	74	72	0.973
GAZZETTA DI PARMA	17	4	0.235	10	4	0.400	8	5	0.625	4	3	0.750	97	73	0.753
GAZZETTA DI REGGIO	17	2	0.118	16	3	0.188	21	5	0.238	5	4	0.800	55	32	0.582
IL GAZZETTINO	119	32	0.269	65	28	0.431	72	44	0.611	74	56	0.757	310	283	0.913
IL GIORNALE	193	51	0.264	71	31	0.437	82	43	0.524	61	49	0.803	400	370	0.925
GIORNALE DI BRESCIA	36	11	0.306	22	8	0.364	34	20	0.588	20	15	0.750	123	118	0.959
GIORNALE DI SICILIA	92	25	0.272	42	18	0.429	49	28	0.571	88	66	0.750	194	172	0.887
IL GIORNALE DI VICENZA	29	11	0.379	17	8	0.471	12	9	0.750	15	13	0.867	87	85	0.977
IL GIORNO	102	26	0.255	44	18	0.409	59	35	0.593	41	32	0.780	170	160	0.941
ITALIA OGGI	21	6	0.286	9	3	0.333	20	12	0.600	13	9	0.692	31	25	0.806
LIBERTA'	16	6	0.375	6	3	0.500	5	3	0.600	2	1	0.500	68	65	0.956
IL MANIFESTO	69	19	0.275	31	10	0.323	23	17	0.739	27	23	0.852	46	41	0.891
IL MATTINO	218	60	0.275	121	44	0.364	89	48	0.539	86	57	0.663	284	253	0.891
IL MATTINO DI PADOVA	36	12	0.333	24	10	0.417	19	12	0.632	16	12	0.750	57	56	0.982
IL MESSAGGERO	214	61	0.285	129	56	0.434	130	78	0.600	116	89	0.767	470	445	0.947
MESSAGGERO VENETO	40	14	0.350	15	9	0.600	16	9	0.563	17	12	0.706	113	111	0.982
LA NAZIONE	138	44	0.319	67	27	0.403	64	34	0.531	61	49	0.803	402	382	0.950
LA NUOVA FERRARA	10	2	0.200	11	4	0.364	6	2	0.333	9	7	0.778	31	30	0.968
NUOVA GAZZETTA DI MODENA	22	5	0.227	12	4	0.333	13	6	0.462	6	5	0.833	30	23	0.767
LA NUOVA SARDEGNA	27	3	0.111	18	6	0.333	25	11	0.440	12	9	0.750	165	164	0.994
LA NUOVA VENEZIA	17	3	0.176	12	3	0.250	15	7	0.467	5	3	0.600	26	24	0.923
IL PICCOLO	17	5	0.294	8	4	0.500	18	11	0.611	12	10	0.833	83	82	0.988
LA PROVINCIA(CO)	24	8	0.333	14	6	0.429	15	11	0.733	8	6	0.750	70	69	0.986
LA PROVINCIA (CR)	15	5	0.333	3	2	0.667	10	6	0.600	9	8	0.889	47	47	1.000
LA PROVINCIA PAVESE	19	5	0.263	2	1	0.500	4	4	1.000	54	54	1.000	11	9	0.818
QUOTIDIANO(LE/BR/TA)	46	10	0.217	13	5	0.385	26	13	0.500	76	56	0.737	24	21	0.875
LA REPUBBLICA	767	223	0.291	340	132	0.388	290	165	0.569	212	160	0.755	928	860	0.927
IL RESTO DEL CARLINO	158	43	0.272	101	36	0.356	124	67	0.540	99	73	0.737	476	419	0.880
IL SECOLO XIX	66	26	0.394	35	19	0.543	40	24	0.600	222	191	0.860	22	19	0.864
LA SICILIA	65	14	0.215	50	20	0.400	44	23	0.523	77	56	0.727	187	173	0.925
IL SOLE 24 ORE	237	62	0.262	110	49	0.445	280	174	0.621	138	102	0.739	535	475	0.888
LA STAMPA	237	65	0.274	121	44	0.364	122	65	0.533	132	95	0.720	688	640	0.930
IL TEMPO	106	29	0.274	51	18	0.353	53	28	0.528	47	37	0.787	190	170	0.895
IL TIRRENO	70	22	0.314	46	21	0.457	31	18	0.581	36	28	0.778	239	224	0.937
LA TRIBUNA DI TREVISO	38	10	0.263	13	7	0.538	6	2	0.333	1	1	1.000	44	42	0.955
TUTTOSPORT	247	64	0.259	105	31	0.295	111	61	0.550	77	54	0.701	287	251	0.875
L'UNIONE SARDA	31	9	0.290	24	8	0.333	24	14	0.583	13	10	0.769	165	156	0.945
L'UNITA'	177	40	0.226	93	30	0.323	96	52	0.542	59	43	0.729	240	218	0.908

# Donne

Valore medio della probabilità individuale di lettura per valori di frequenza dichiarata

Analisi secondo: ● valori di frequenza dichiarata

(valori assoluti x 1.000)

QUOTIDIANI	1 VOLTA AL MESE			2-3 VOLTE AL MESE			1 VOLTA SETTIMANA			2 VOLTE SETTIMANA		
	Ultimi 3 mesi (A)	Giorno medio (B)	Probabilità di lettura (B/A)	Ultimi 3 mesi (A)	Giorno medio (B)	Probabilità di lettura (B/A)	Ultimi 3 mesi (A)	Giorno medio (B)	Probabilità di lettura (B/A)	Ultimi 3 mesi (A)	Giorno medio (B)	Probabilità di lettura (B/A)
L'ADIGE	26	2	0.077	32	0	0.000	24	4	0.167	20	3	0.150
ALTO ADIGE	29	0	0.000	38	0	0.000	51	4	0.078	31	6	0.194
L'ARENA	47	1	0.021	24	1	0.042	80	8	0.100	48	9	0.188
AVVENIRE	102	2	0.020	98	2	0.020	120	12	0.100	32	4	0.125
IL CENTRO	25	0	0.000	48	0	0.000	76	6	0.079	36	6	0.167
CORRIERE UMBRIA/VT/SI/RI/AR	45	1	0.022	70	2	0.029	73	5	0.068	45	8	0.178
CORRIERE DELLA SERA	783	7	0.009	975	17	0.017	1117	96	0.086	602	96	0.159
CORRIERE DELLO SPORT-STADIO	170	2	0.012	226	5	0.022	530	51	0.096	134	20	0.149
L'ECO DI BERGAMO	49	1	0.020	54	2	0.037	76	8	0.105	51	12	0.235
LA GAZZETTA DELLO SPORT	384	6	0.016	404	12	0.030	1001	106	0.106	237	39	0.165
LA GAZZETTA DEL MEZZOGIORNO	114	2	0.018	108	1	0.009	186	15	0.081	91	12	0.132
GAZZETTA DEL SUD	82	1	0.012	145	2	0.014	104	9	0.087	73	11	0.151
GAZZETTA DI MANTOVA	20	0	0.000	22	1	0.045	26	2	0.077	13	3	0.231
GAZZETTA DI PARMA	14	0	0.000	15	1	0.067	37	5	0.135	17	4	0.235
GAZZETTA DI REGGIO	15	1	0.067	10	1	0.100	19	2	0.105	12	0	0.000
IL GAZZETTINO	146	2	0.014	166	6	0.036	208	19	0.091	128	21	0.164
IL GIORNALE	378	4	0.011	343	4	0.012	326	24	0.074	203	29	0.143
GIORNALE DI BRESCIA	42	0	0.000	38	1	0.026	101	12	0.119	40	6	0.150
GIORNALE DI SICILIA	82	2	0.024	88	3	0.034	138	11	0.080	86	11	0.128
IL GIORNALE DI VICENZA	24	0	0.000	34	2	0.059	65	8	0.123	42	9	0.214
IL GIORNO	253	1	0.004	216	2	0.009	209	19	0.091	111	16	0.144
ITALIA OGGI	37	0	0.000	42	0	0.000	42	5	0.119	11	2	0.182
LIBERTA'	11	0	0.000	7	0	0.000	18	2	0.111	11	2	0.182
IL MANIFESTO	146	2	0.014	121	2	0.017	120	9	0.075	48	5	0.104
IL MATTINO	168	2	0.012	192	5	0.026	311	30	0.096	207	32	0.155
IL MATTINO DI PADOVA	39	1	0.026	45	1	0.022	58	7	0.121	36	7	0.194
IL MESSAGGERO	314	2	0.006	329	7	0.021	411	33	0.080	249	45	0.181
MESSAGGERO VENETO	40	1	0.025	45	1	0.022	47	4	0.085	25	3	0.120
LA NAZIONE	106	2	0.019	173	5	0.029	239	24	0.100	153	28	0.183
LA NUOVA FERRARA	19	0	0.000	32	1	0.031	19	2	0.105	16	2	0.125
NUOVA GAZZETTA DI MODENA	28	1	0.036	27	0	0.000	21	2	0.095	16	3	0.188
LA NUOVA SARDEGNA	40	0	0.000	61	1	0.016	49	3	0.061	40	4	0.100
LA NUOVA VENEZIA	36	0	0.000	31	1	0.032	23	1	0.043	25	3	0.120
IL PICCOLO	15	0	0.000	17	0	0.000	31	4	0.129	19	4	0.211
LA PROVINCIA(CO)	38	0	0.000	40	1	0.025	71	7	0.099	30	5	0.167
LA PROVINCIA (CR)	13	0	0.000	14	1	0.071	24	2	0.083	16	4	0.250
LA PROVINCIA PAVESE	24	0	0.000	34	1	0.029	41	6	0.146	26	7	0.269
QUOTIDIANO(LE/BR/TA)	42	0	0.000	56	1	0.018	110	15	0.136	30	5	0.167
LA REPUBBLICA	822	7	0.009	970	14	0.014	1181	102	0.086	708	107	0.151
IL RESTO DEL CARLINO	161	1	0.006	172	4	0.023	206	19	0.092	180	26	0.144
IL SECOLO XIX	48	1	0.021	79	2	0.025	107	12	0.112	91	20	0.220
LA SICILIA	79	1	0.013	101	3	0.030	142	13	0.092	67	9	0.134
IL SOLE 24 ORE	492	7	0.014	425	9	0.021	494	42	0.085	180	24	0.133
LA STAMPA	390	5	0.013	362	5	0.014	586	54	0.092	263	46	0.175
IL TEMPO	143	1	0.007	159	3	0.019	166	13	0.078	97	11	0.113
IL TIRRENO	36	1	0.028	78	3	0.038	104	10	0.096	75	13	0.173
LA TRIBUNA DI TREVISO	25	1	0.040	35	2	0.057	46	3	0.065	34	6	0.176
TUTTOSPORT	150	3	0.020	135	2	0.015	294	28	0.095	82	9	0.110
L'UNIONE SARDA	56	1	0.018	70	1	0.014	74	5	0.068	43	6	0.140
L'UNITA'	318	4	0.013	316	6	0.019	434	38	0.088	132	17	0.129

Valore medio della probabilità individuale di lettura per valori di frequenza dichiarata

Analisi secondo: ● valori di frequenza dichiarata

(valori assoluti x 1.000)

QUOTIDIANI	3 VOLTE SETTIMANA			4 VOLTE SETTIMANA			5 VOLTE SETTIMANA			6 VOLTE SETTIMANA			7 VOLTE SETTIMANA		
	Ultimi 3 mesi (A)	Giorno medio (B)	Prob. di lettura (B/A)	Ultimi 3 mesi (A)	Giorno medio (B)	Prob. di lettura (B/A)	Ultimi 3 mesi (A)	Giorno medio (B)	Prob. di lettura (B/A)	Ultimi 3 mesi (A)	Giorno medio (B)	Prob. di lettura (B/A)	Ultimi 3 mesi (A)	Giorno medio (B)	Prob. di lettura (B/A)
L'ADIGE.....	20	6	0.300	7	3	0.429	11	7	0.636	13	11	0.846	37	36	0.973
ALTO ADIGE.....	31	10	0.323	10	4	0.400	17	11	0.647	18	15	0.833	52	51	0.981
L'ARENA.....	21	7	0.333	18	9	0.500	16	12	0.750	17	13	0.765	67	65	0.970
AVVENIRE.....	25	8	0.320	12	5	0.417	13	7	0.538	23	20	0.870	60	52	0.867
IL CENTRO.....	28	7	0.250	24	9	0.375	17	8	0.471	15	11	0.733	51	44	0.863
CORRIERE UMBRIA/VT/SI/RI/AR.....	28	7	0.250	14	6	0.429	15	8	0.533	17	12	0.706	34	30	0.882
CORRIERE DELLA SERA.....	427	118	0.276	182	73	0.401	188	104	0.553	111	84	0.757	757	693	0.915
CORRIERE DELLO SPORT-STADIO.....	82	17	0.207	27	9	0.333	24	10	0.417	12	8	0.667	96	82	0.854
L'ECO DI BERGAMO.....	19	5	0.263	9	4	0.444	13	6	0.462	16	14	0.875	89	88	0.989
LA GAZZETTA DELLO SPORT.....	133	35	0.263	48	18	0.375	49	25	0.510	47	32	0.681	164	143	0.872
LA GAZZETTA DEL MEZZOGIORNO.....	83	22	0.265	21	6	0.286	25	10	0.400	31	16	0.516	93	81	0.871
GAZZETTA DEL SUD.....	48	11	0.229	26	8	0.308	36	13	0.361	34	25	0.735	77	69	0.896
GAZZETTA DI MANTOVA.....	11	3	0.273	8	3	0.375	10	7	0.700	4	2	0.500	81	80	0.988
GAZZETTA DI PARMA.....	16	5	0.313	9	3	0.333	10	5	0.500	3	2	0.667	68	50	0.735
GAZZETTA DI REGGIO.....	13	2	0.154	8	1	0.125	13	6	0.462	8	4	0.500	38	19	0.500
IL GAZZETTINO.....	81	19	0.235	51	19	0.373	42	21	0.500	42	28	0.667	206	191	0.927
IL GIORNALE.....	104	24	0.231	56	19	0.339	70	38	0.543	36	25	0.694	274	253	0.923
GIORNALE DI BRESCIA.....	32	9	0.281	29	13	0.448	14	5	0.357	28	22	0.786	77	74	0.961
GIORNALE DI SICILIA.....	45	9	0.200	28	8	0.286	16	7	0.438	25	19	0.760	85	69	0.812
IL GIORNALE DI VICENZA.....	35	9	0.257	13	6	0.462	11	8	0.727	9	8	0.889	68	66	0.971
IL GIORNO.....	53	14	0.264	37	12	0.324	32	18	0.563	15	8	0.533	108	98	0.907
ITALIA OGGI.....	11	3	0.273	6	2	0.333	17	13	0.765	13	13	1.000	23	21	0.913
LIBERTA'.....	16	5	0.313	4	1	0.250	9	7	0.778	2	1	0.500	52	51	0.981
IL MANIFESTO.....	27	8	0.296	29	10	0.345	17	11	0.647	19	17	0.895	21	18	0.857
IL MATTINO.....	113	28	0.248	60	22	0.367	51	20	0.392	45	27	0.600	146	128	0.877
IL MATTINO DI PADOVA.....	32	12	0.375	12	5	0.417	13	8	0.615	4	2	0.500	44	42	0.955
IL MESSAGGERO.....	177	47	0.266	72	25	0.347	87	43	0.494	59	42	0.712	327	305	0.933
MESSAGGERO VENETO.....	30	10	0.333	12	6	0.500	17	11	0.647	11	9	0.818	76	75	0.987
LA NAZIONE.....	111	33	0.297	40	15	0.375	53	31	0.585	59	45	0.763	278	260	0.935
LA NUOVA FERRARA.....	14	3	0.214	4	2	0.500	2	0	0.000	4	3	0.750	15	12	0.800
NUOVA GAZZETTA DI MODENA.....	21	5	0.238	7	2	0.286	9	6	0.667	5	2	0.400	25	21	0.840
LA NUOVA SARDEGNA.....	43	6	0.140	12	3	0.250	11	4	0.364	10	7	0.700	126	125	0.992
LA NUOVA VENEZIA.....	9	2	0.222	1	0	0.000	3	1	0.333	8	3	0.375	21	19	0.905
IL PICCOLO.....	22	6	0.273	8	4	0.500	15	10	0.667	4	3	0.750	67	66	0.985
LA PROVINCIA(CO).....	20	5	0.250	9	3	0.333	10	5	0.500	3	3	1.000	59	57	0.966
LA PROVINCIA (CR).....	6	3	0.500	4	2	0.500	4	2	0.500	7	6	0.857	40	39	0.975
LA PROVINCIA PAVESE.....	9	1	0.111	9	5	0.556	1	0	0.000	37	35	0.946	7	7	1.000
QUOTIDIANO(LE/BR/TA).....	24	7	0.292	5	2	0.400	13	4	0.308	23	16	0.696	8	7	0.875
LA REPUBBLICA.....	519	138	0.266	208	70	0.337	212	109	0.514	141	90	0.638	641	575	0.897
IL RESTO DEL CARLINO.....	123	26	0.211	85	30	0.353	65	30	0.462	51	36	0.706	323	281	0.870
IL SECOLO XIX.....	61	19	0.311	32	18	0.563	37	21	0.568	206	182	0.883	24	24	1.000
LA SICILIA.....	38	9	0.237	26	7	0.269	21	11	0.524	22	14	0.636	48	40	0.833
IL SOLE 24 ORE.....	126	32	0.254	62	20	0.323	142	86	0.606	74	54	0.730	276	237	0.859
LA STAMPA.....	168	41	0.244	89	34	0.382	98	43	0.439	74	49	0.662	531	484	0.911
IL TEMPO.....	59	10	0.169	31	13	0.419	33	15	0.455	24	16	0.667	94	82	0.872
IL TIRRENO.....	72	19	0.264	34	14	0.412	26	14	0.538	31	24	0.774	188	173	0.920
LA TRIBUNA DI TREVISO.....	28	6	0.214	14	5	0.357	9	5	0.556	2	2	1.000	17	17	1.000
TUTTOSPORT.....	31	7	0.226	16	7	0.438	15	8	0.533	7	3	0.429	47	41	0.872
L'UNIONE SARDA.....	35	7	0.200	18	8	0.444	11	6	0.545	13	8	0.615	115	107	0.930
L'UNITA'.....	83	20	0.241	32	9	0.281	31	16	0.516	32	25	0.781	123	104	0.846

# Responsabili acquisti

Valore medio della probabilità individuale di lettura per valori di frequenza dichiarata

Analisi secondo: ● valori di frequenza dichiarata

(valori assoluti x 1.000)

QUOTIDIANI	1 VOLTA AL MESE			2-3 VOLTE AL MESE			1 VOLTA SETTIMANA			2 VOLTE SETTIMANA		
	Ultimi 3 mesi (A)	Giorno medio (B)	Probabilità di lettura (B/A)	Ultimi 3 mesi (A)	Giorno medio (B)	Probabilità di lettura (B/A)	Ultimi 3 mesi (A)	Giorno medio (B)	Probabilità di lettura (B/A)	Ultimi 3 mesi (A)	Giorno medio (B)	Probabilità di lettura (B/A)
L'ADIGE.....	27	2	0.074	24	0	0.000	22	3	0.136	15	3	0.200
ALTO ADIGE.....	26	0	0.000	30	0	0.000	36	3	0.083	27	5	0.185
L'ARENA.....	32	1	0.031	13	0	0.000	57	6	0.105	36	5	0.139
AVVENIRE.....	68	1	0.015	62	1	0.016	91	10	0.110	21	3	0.143
IL CENTRO.....	20	0	0.000	34	0	0.000	55	4	0.073	27	5	0.185
CORRIERE UMBRIA/VT/SI/RI/AR.....	31	1	0.032	52	1	0.019	52	4	0.077	27	5	0.185
CORRIERE DELLA SERA.....	565	6	0.011	640	12	0.019	777	72	0.093	425	75	0.176
CORRIERE DELLO SPORT-STADIO.....	93	1	0.011	141	4	0.028	376	36	0.096	96	14	0.146
L'ECO DI BERGAMO.....	35	1	0.029	42	2	0.048	62	7	0.113	40	10	0.250
LA GAZZETTA DELLO SPORT.....	228	4	0.018	244	6	0.025	638	68	0.107	170	32	0.188
LA GAZZETTA DEL MEZZOGIORNO.....	73	1	0.014	69	1	0.014	117	7	0.060	59	8	0.136
GAZZETTA DEL SUD.....	55	1	0.018	101	1	0.010	77	6	0.078	58	9	0.155
GAZZETTA DI MANTOVA.....	18	0	0.000	19	0	0.000	15	1	0.067	8	2	0.250
GAZZETTA DI PARMA.....	8	0	0.000	17	0	0.000	24	3	0.125	11	2	0.182
GAZZETTA DI REGGIO.....	10	1	0.100	5	0	0.000	15	1	0.067	11	1	0.091
IL GAZZETTINO.....	112	2	0.018	115	4	0.035	146	12	0.082	103	17	0.165
IL GIORNALE.....	237	2	0.008	240	4	0.017	241	20	0.083	150	26	0.173
GIORNALE DI BRESCIA.....	32	0	0.000	33	1	0.030	78	9	0.115	30	5	0.167
GIORNALE DI SICILIA.....	51	2	0.039	68	2	0.029	87	7	0.080	56	7	0.125
IL GIORNALE DI VICENZA.....	19	0	0.000	26	1	0.038	44	4	0.091	27	6	0.222
IL GIORNO.....	185	1	0.005	159	2	0.013	163	15	0.092	89	16	0.180
ITALIA OGGI.....	29	0	0.000	32	0	0.000	20	3	0.150	10	2	0.200
LIBERTA'.....	5	0	0.000	7	0	0.000	11	2	0.182	6	1	0.167
IL MANIFESTO.....	87	1	0.011	76	3	0.039	80	7	0.088	37	5	0.135
IL MATTINO.....	95	1	0.011	126	3	0.024	181	18	0.099	134	21	0.157
IL MATTINO DI PADOVA.....	23	1	0.043	24	1	0.042	40	5	0.125	25	5	0.200
IL MESSAGGERO.....	207	1	0.005	230	5	0.022	305	25	0.082	187	34	0.182
MESSAGGERO VENETO.....	31	0	0.000	34	1	0.029	40	4	0.100	20	2	0.100
LA NAZIONE.....	65	2	0.031	123	3	0.024	175	17	0.097	107	20	0.187
LA NUOVA FERRARA.....	13	0	0.000	26	1	0.038	13	1	0.077	9	1	0.111
NUOVA GAZZETTA DI MODENA.....	23	0	0.000	25	0	0.000	20	2	0.100	11	2	0.182
LA NUOVA SARDEGNA.....	25	0	0.000	45	1	0.022	40	3	0.075	33	4	0.121
LA NUOVA VENEZIA.....	16	0	0.000	20	0	0.000	11	1	0.091	19	1	0.053
IL PICCOLO.....	12	0	0.000	16	0	0.000	32	4	0.125	17	4	0.235
LA PROVINCIA(CO).....	20	0	0.000	29	0	0.000	45	5	0.111	21	4	0.190
LA PROVINCIA (CR).....	10	0	0.000	10	0	0.000	16	2	0.125	15	4	0.267
LA PROVINCIA PAVESE.....	23	0	0.000	27	1	0.037	31	4	0.129	25	6	0.240
QUOTIDIANO(LE/BR/TA).....	22	0	0.000	30	1	0.033	68	10	0.147	22	3	0.136
LA REPUBBLICA.....	509	5	0.010	648	11	0.017	812	72	0.089	470	71	0.151
IL RESTO DEL CARLINO.....	111	1	0.009	126	4	0.032	149	15	0.101	130	17	0.131
IL SECOLO XIX.....	47	1	0.021	68	3	0.044	94	10	0.106	82	18	0.220
LA SICILIA.....	45	0	0.000	57	2	0.035	100	10	0.100	45	8	0.178
IL SOLE 24 ORE.....	345	6	0.017	307	6	0.020	356	31	0.087	159	22	0.138
LA STAMPA.....	267	4	0.015	270	4	0.015	437	43	0.098	194	34	0.175
IL TEMPO.....	98	0	0.000	118	3	0.025	121	10	0.083	79	9	0.114
IL TIRRENO.....	27	1	0.037	65	2	0.031	79	8	0.101	45	7	0.156
LA TRIBUNA DI TREVISO.....	21	0	0.000	22	1	0.045	29	3	0.103	30	6	0.200
TUTTOSPORT.....	95	2	0.021	95	2	0.021	205	23	0.112	54	7	0.130
L'UNIONE SARDA.....	43	1	0.023	48	1	0.021	53	3	0.057	33	5	0.152
L'UNITA'.....	234	3	0.013	235	6	0.026	315	30	0.095	95	14	0.147

# Responsabili acquisti

Valore medio della probabilità individuale di lettura per valori di frequenza dichiarata

Analisi secondo: ● valori di frequenza dichiarata

(valori assoluti x 1.000)

QUOTIDIANI	3 VOLTE SETTIMANA			4 VOLTE SETTIMANA			5 VOLTE SETTIMANA			6 VOLTE SETTIMANA			7 VOLTE SETTIMANA		
	Ultimi 3 mesi (A)	Giorno medio (B)	Prob. di lettura (B/A)	Ultimi 3 mesi (A)	Giorno medio (B)	Prob. di lettura (B/A)	Ultimi 3 mesi (A)	Giorno medio (B)	Prob. di lettura (B/A)	Ultimi 3 mesi (A)	Giorno medio (B)	Prob. di lettura (B/A)	Ultimi 3 mesi (A)	Giorno medio (B)	Prob. di lettura (B/A)
L'ADIGE.....	16	4	0.250	4	1	0.250	12	8	0.667	11	9	0.818	29	27	0.931
ALTO ADIGE.....	27	8	0.296	8	3	0.375	14	9	0.643	13	11	0.846	37	36	0.973
L'ARENA.....	19	7	0.368	11	5	0.455	9	7	0.778	15	10	0.667	62	59	0.952
AVVENIRE.....	13	4	0.308	6	3	0.500	10	6	0.600	22	20	0.909	50	44	0.880
IL CENTRO.....	27	7	0.259	14	7	0.500	15	7	0.467	13	9	0.692	28	24	0.857
CORRIERE UMBRIA/VT/SI/RI/AR.....	19	5	0.263	12	5	0.417	12	6	0.500	16	11	0.688	29	26	0.897
CORRIERE DELLA SERA.....	332	93	0.280	137	59	0.431	155	88	0.568	87	65	0.747	621	566	0.911
CORRIERE DELLO SPORT-STADIO.....	62	16	0.258	21	9	0.429	32	12	0.375	14	10	0.714	90	79	0.878
L'ECO DI BERGAMO.....	13	3	0.231	9	3	0.333	10	5	0.500	15	13	0.867	70	69	0.986
LA GAZZETTA DELLO SPORT.....	94	23	0.245	49	21	0.429	49	26	0.531	42	29	0.690	165	146	0.885
LA GAZZETTA DEL MEZZOGIORNO.....	53	16	0.302	11	4	0.364	20	9	0.450	22	11	0.500	71	65	0.915
GAZZETTA DEL SUD.....	42	11	0.262	15	5	0.333	23	7	0.304	21	17	0.810	66	62	0.939
GAZZETTA DI MANTOVA.....	9	3	0.333	7	3	0.429	8	5	0.625	4	2	0.500	56	55	0.982
GAZZETTA DI PARMA.....	7	2	0.286	7	2	0.286	8	3	0.375	2	2	1.000	62	46	0.742
GAZZETTA DI REGGIO.....	9	2	0.222	6	1	0.167	11	5	0.455	4	3	0.750	28	14	0.500
IL GAZZETTINO.....	62	13	0.210	37	15	0.405	29	14	0.483	28	21	0.750	164	149	0.909
IL GIORNALE.....	79	20	0.253	43	13	0.302	56	31	0.554	27	20	0.741	231	220	0.952
GIORNALE DI BRESCIA.....	26	9	0.346	22	9	0.409	13	4	0.308	19	15	0.789	66	65	0.985
GIORNALE DI SICILIA.....	30	7	0.233	17	6	0.353	14	8	0.571	26	21	0.808	55	47	0.855
IL GIORNALE DI VICENZA.....	21	4	0.190	11	5	0.455	6	4	0.667	8	7	0.875	59	57	0.966
IL GIORNO.....	51	13	0.255	28	9	0.321	30	17	0.567	14	8	0.571	102	92	0.902
ITALIA OGGI.....	5	1	0.200	4	1	0.250	14	11	0.786	4	4	1.000	18	16	0.889
LIBERTA'.....	14	4	0.286	4	1	0.250	8	6	0.750	2	1	0.500	47	45	0.957
IL MANIFESTO.....	16	5	0.313	17	6	0.353	10	6	0.600	15	14	0.933	22	19	0.864
IL MATTINO.....	67	18	0.269	31	12	0.387	27	9	0.333	25	17	0.680	109	101	0.927
IL MATTINO DI PADOVA.....	26	8	0.308	6	2	0.333	10	6	0.600	1	1	1.000	36	34	0.944
IL MESSAGGERO.....	120	33	0.275	58	20	0.345	64	34	0.531	40	28	0.700	275	260	0.945
MESSAGGERO VENETO.....	19	7	0.368	8	3	0.375	13	8	0.615	8	6	0.750	57	56	0.982
LA NAZIONE.....	85	28	0.329	38	14	0.368	42	23	0.548	40	33	0.825	211	198	0.938
LA NUOVA FERRARA.....	8	2	0.250	3	1	0.333	0	0		4	3	0.750	12	10	0.833
NUOVA GAZZETTA DI MODENA.....	17	4	0.235	2	1	0.500	3	2	0.667	4	2	0.500	18	14	0.778
LA NUOVA SARDEGNA.....	28	5	0.179	8	2	0.250	10	3	0.300	5	3	0.600	95	94	0.989
LA NUOVA VENEZIA.....	5	2	0.400	0	0		2	1	0.500	5	3	0.600	13	13	1.000
IL PICCOLO.....	14	3	0.214	5	3	0.600	14	9	0.643	7	5	0.714	57	56	0.982
LA PROVINCIA(CO).....	12	2	0.167	9	4	0.444	8	5	0.625	3	3	1.000	49	47	0.959
LA PROVINCIA (CR).....	5	2	0.400	4	2	0.500	4	2	0.500	5	4	0.800	30	30	1.000
LA PROVINCIA PAVESE.....	9	1	0.111	6	4	0.667	2	0	0.000	31	28	0.903	7	7	1.000
QUOTIDIANO(LE/BR/TA).....	16	4	0.250	3	2	0.667	8	3	0.375	16	10	0.625	9	7	0.778
LA REPUBBLICA.....	375	105	0.280	154	51	0.331	165	85	0.515	105	69	0.657	552	499	0.904
IL RESTO DEL CARLINO.....	91	20	0.220	66	24	0.364	54	27	0.500	50	36	0.720	288	246	0.854
IL SECOLO XIX.....	48	15	0.313	30	18	0.600	28	17	0.607	166	145	0.873	14	13	0.929
LA SICILIA.....	22	6	0.273	21	6	0.286	16	8	0.500	14	9	0.643	48	43	0.896
IL SOLE 24 ORE.....	92	25	0.272	60	22	0.367	104	62	0.596	52	39	0.750	232	202	0.871
LA STAMPA.....	125	28	0.224	55	18	0.327	69	33	0.478	75	50	0.667	472	427	0.905
IL TEMPO.....	47	9	0.191	17	7	0.412	28	14	0.500	24	16	0.667	90	76	0.844
IL TIRRENO.....	56	16	0.286	26	12	0.462	16	9	0.563	27	20	0.741	147	135	0.918
LA TRIBUNA DI TREVISO.....	23	4	0.174	8	2	0.250	2	1	0.500	0	0		11	11	1.000
TUTTOSPORT.....	28	6	0.214	9	4	0.444	17	7	0.412	3	1	0.333	45	42	0.933
L'UNIONE SARDA.....	28	5	0.179	15	7	0.467	13	7	0.538	8	5	0.625	86	79	0.919
L'UNITA'.....	67	17	0.254	23	7	0.304	29	16	0.552	25	20	0.800	113	95	0.841



# LETTORI CUMULATI

# Adulti

Lettori di singole testate raggiunti dopo 1, 2, 3, 6, 9 uscite

Metodo: probabilità individuale

QUOTIDIANI	LETTORI GIORNO MEDIO		LETTORI CUMULATI DOPO				Lettori ultimi 3 mesi dato dichiarato
	valori x 1.000	%	2 uscite	3 uscite	6 uscite	9 uscite	
<b>POPOLAZIONE</b>	<b>49130</b>	<b>100.0</b>					
L'ADIGE.....	170	0.3	208	228	262	282	439
ALTO ADIGE.....	235	0.5	291	325	383	415	609
L'ARENA.....	307	0.6	376	420	499	543	740
AVVENIRE.....	235	0.5	304	353	450	510	1037
IL CENTRO.....	269	0.5	345	393	478	525	741
CORRIERE UMBRIA/VT/SI/RI/AR.....	217	0.4	289	336	424	476	774
CORRIERE DELLA SERA.....	3159	6.4	4174	4874	6235	7080	12072
CORRIERE DELLO SPORT-STADIO.....	1719	3.5	2393	2877	3839	4430	6953
L'ECO DI BERGAMO.....	328	0.7	396	439	520	567	783
LA GAZZETTA DELLO SPORT.....	3155	6.4	4322	5157	6800	7797	11499
LA GAZZETTA DEL MEZZOGIORNO.....	626	1.3	808	926	1142	1268	1938
GAZZETTA DEL SUD.....	464	0.9	596	682	843	938	1531
GAZZETTA DI MANTOVA.....	212	0.4	243	262	295	312	411
GAZZETTA DI PARMA.....	169	0.3	202	224	264	285	380
GAZZETTA DI REGGIO.....	85	0.2	111	130	169	194	313
IL GAZZETTINO.....	839	1.7	1057	1200	1470	1633	2412
IL GIORNALE.....	1071	2.2	1379	1591	2016	2291	4450
GIORNALE DI BRESCIA.....	334	0.7	413	463	550	600	835
GIORNALE DI SICILIA.....	488	1.0	630	721	894	1000	1521
IL GIORNALE DI VICENZA.....	260	0.5	321	359	427	465	626
IL GIORNO.....	542	1.1	725	854	1110	1272	2593
ITALIA OGGI.....	132	0.3	170	194	242	272	576
LIBERTA'.....	153	0.3	174	187	207	217	267
IL MANIFESTO.....	232	0.5	323	387	516	600	1416
IL MATTINO.....	843	1.7	1142	1351	1751	1988	3049
IL MATTINO DI PADOVA.....	207	0.4	268	309	379	418	628
IL MESSAGGERO.....	1386	2.8	1780	2039	2520	2801	4505
MESSAGGERO VENETO.....	288	0.6	342	376	433	466	662
LA NAZIONE.....	1041	2.1	1286	1443	1732	1901	2680
LA NUOVA FERRARA.....	75	0.2	95	108	133	148	258
NUOVA GAZZETTA DI MODENA.....	93	0.2	123	143	179	199	354
LA NUOVA SARDEGNA.....	359	0.7	410	440	501	542	836
LA NUOVA VENEZIA.....	81	0.2	104	120	153	174	363
IL PICCOLO.....	217	0.4	252	273	307	325	425
LA PROVINCIA(CO).....	199	0.4	244	273	329	362	553
LA PROVINCIA (CR).....	135	0.3	160	175	201	215	281
LA PROVINCIA PAVESE.....	146	0.3	175	196	234	255	395
QUOTIDIANO(LE/BR/TA).....	189	0.4	262	314	419	482	772
LA REPUBBLICA.....	3086	6.3	4181	4938	6398	7289	12403
IL RESTO DEL CARLINO.....	1155	2.4	1428	1598	1908	2090	2981
IL SECOLO XIX.....	612	1.2	745	829	977	1057	1401
LA SICILIA.....	435	0.9	565	649	808	904	1404
IL SOLE 24 ORE.....	1551	3.2	2051	2375	3001	3407	6227
LA STAMPA.....	1812	3.7	2271	2576	3161	3523	5723
IL TEMPO.....	495	1.0	654	760	965	1095	2086
IL TIRRENO.....	616	1.3	748	830	971	1048	1371
LA TRIBUNA DI TREVISO.....	124	0.3	169	202	265	302	493
TUTTOSPORT.....	780	1.6	1128	1388	1926	2276	4306
L'UNIONE SARDA.....	368	0.7	437	480	559	604	898
L'UNITA'.....	755	1.5	1049	1265	1715	2014	4075

Lettori di singole testate raggiunti dopo 1, 2, 3, 6, 9 uscite  
Metodo: probabilità individuale

QUOTIDIANI	LETTORI GIORNO MEDIO		LETTORI CUMULATI DOPO				Lettori ultimi 3 mesi dato dichiarato
	valori x 1.000	%	2 uscite	3 uscite	6 uscite	9 uscite	
<b>POPOLAZIONE</b>	<b>23620</b>	<b>100.0</b>					
L'ADIGE .....	98	0.4	119	130	148	159	247
ALTO ADIGE .....	134	0.6	167	186	217	233	332
L'ARENA .....	183	0.8	223	247	288	310	400
AVVENIRE .....	123	0.5	162	189	244	278	551
IL CENTRO .....	177	0.7	223	252	300	327	420
CORRIERE UMBRIA/VT/SI/RI/AR .....	138	0.6	182	209	260	288	434
CORRIERE DELLA SERA .....	1870	7.9	2489	2913	3733	4235	6931
CORRIERE DELLO SPORT-STADIO .....	1514	6.4	2092	2502	3302	3784	5652
L'ECO DI BERGAMO .....	189	0.8	227	250	291	313	407
LA GAZZETTA DELLO SPORT .....	2738	11.6	3702	4382	5693	6467	9032
LA GAZZETTA DEL MEZZOGIORNO .....	460	1.9	580	654	784	856	1187
GAZZETTA DEL SUD .....	316	1.3	400	453	550	606	905
GAZZETTA DI MANTOVA .....	110	0.5	128	139	157	166	218
GAZZETTA DI PARMA .....	94	0.4	110	120	137	147	189
GAZZETTA DI REGGIO .....	50	0.2	65	76	98	113	179
IL GAZZETTINO .....	512	2.2	642	725	877	966	1344
IL GIORNALE .....	652	2.8	845	981	1252	1426	2660
GIORNALE DI BRESCIA .....	191	0.8	231	256	297	320	433
GIORNALE DI SICILIA .....	349	1.5	441	498	602	663	926
IL GIORNALE DI VICENZA .....	144	0.6	177	197	233	252	326
IL GIORNO .....	352	1.5	471	555	722	826	1559
ITALIA OGGI .....	73	0.3	98	115	148	170	373
LIBERTA' .....	83	0.4	94	101	111	116	138
IL MANIFESTO .....	151	0.6	211	254	341	396	869
IL MATTINO .....	548	2.3	732	857	1089	1221	1755
IL MATTINO DI PADOVA .....	122	0.5	157	180	219	241	346
IL MESSAGGERO .....	839	3.6	1067	1212	1475	1625	2479
MESSAGGERO VENETO .....	168	0.7	200	219	253	271	359
LA NAZIONE .....	598	2.5	729	812	967	1056	1468
LA NUOVA FERRARA .....	50	0.2	61	68	81	88	135
NUOVA GAZZETTA DI MODENA .....	52	0.2	71	82	104	116	195
LA NUOVA SARDEGNA .....	205	0.9	235	252	284	304	444
LA NUOVA VENEZIA .....	50	0.2	65	75	96	109	207
IL PICCOLO .....	119	0.5	138	148	165	173	225
LA PROVINCIA(CO) .....	112	0.5	136	151	180	196	273
LA PROVINCIA (CR) .....	75	0.3	89	98	112	119	152
LA PROVINCIA PAVESE .....	84	0.4	99	109	127	138	206
QUOTIDIANO(LE/BR/TA) .....	131	0.6	176	208	270	308	460
LA REPUBBLICA .....	1872	7.9	2523	2969	3820	4331	7003
IL RESTO DEL CARLINO .....	700	3.0	857	952	1119	1214	1615
IL SECOLO XIX .....	315	1.3	385	428	503	543	715
LA SICILIA .....	328	1.4	415	469	566	623	862
IL SOLE 24 ORE .....	1039	4.4	1372	1587	1998	2258	3956
LA STAMPA .....	1050	4.4	1310	1479	1801	1999	3162
IL TEMPO .....	333	1.4	436	504	633	713	1279
IL TIRRENO .....	344	1.5	414	457	528	566	728
LA TRIBUNA DI TREVISO .....	77	0.3	103	121	156	178	283
TUTTOSPORT .....	672	2.8	969	1188	1641	1934	3530
L'UNIONE SARDA .....	219	0.9	260	284	327	351	462
L'UNITA' .....	515	2.2	713	857	1152	1344	2575

# Donne

Lettori di singole testate raggiunti dopo 1, 2, 3, 6, 9 uscite


Metodo: probabilità individuale

QUOTIDIANI	LETTORI GIORNO MEDIO		LETTORI CUMULATI DOPO				Lettori ultimi 3 mesi dato dichiarato
	valori x 1.000	%	2 uscite	3 uscite	6 uscite	9 uscite	
<b>POPOLAZIONE</b>	<b>25510</b>	<b>100.0</b>					
L'ADIGE .....	72	0.3	89	99	115	124	192
ALTO ADIGE .....	101	0.4	125	139	166	182	276
L'ARENA .....	124	0.5	153	173	211	234	340
AVVENIRE .....	112	0.4	142	164	206	233	487
IL CENTRO .....	92	0.4	122	142	177	198	321
CORRIERE UMBRIA/VT/SI/RI/AR .....	78	0.3	107	127	164	188	340
CORRIERE DELLA SERA .....	1289	5.1	1686	1961	2503	2845	5141
CORRIERE DELLO SPORT-STADIO .....	205	0.8	301	375	537	646	1301
L'ECO DI BERGAMO .....	139	0.5	169	189	230	254	376
LA GAZZETTA DELLO SPORT .....	418	1.6	620	776	1107	1329	2467
LA GAZZETTA DEL MEZZOGIORNO .....	166	0.6	228	272	358	412	751
GAZZETTA DEL SUD .....	149	0.6	197	229	293	333	625
GAZZETTA DI MANTOVA .....	103	0.4	115	123	138	146	193
GAZZETTA DI PARMA .....	75	0.3	92	104	126	139	191
GAZZETTA DI REGGIO .....	35	0.1	46	54	71	82	135
IL GAZZETTINO .....	326	1.3	415	475	593	667	1068
IL GIORNALE .....	420	1.6	533	610	764	865	1790
GIORNALE DI BRESCIA .....	143	0.6	182	207	253	279	402
GIORNALE DI SICILIA .....	140	0.5	189	223	292	337	594
IL GIORNALE DI VICENZA .....	115	0.5	144	162	194	213	300
IL GIORNO .....	189	0.7	254	299	388	446	1034
ITALIA OGGI .....	59	0.2	72	79	93	102	203
LIBERTA' .....	70	0.3	80	86	96	101	128
IL MANIFESTO .....	81	0.3	111	133	175	204	547
IL MATTINO .....	295	1.2	411	494	661	767	1294
IL MATTINO DI PADOVA .....	85	0.3	111	129	160	177	282
IL MESSAGGERO .....	547	2.1	713	827	1044	1176	2025
MESSAGGERO VENETO .....	119	0.5	143	156	181	195	302
LA NAZIONE .....	443	1.7	557	630	765	846	1212
LA NUOVA FERRARA .....	25	0.1	34	40	53	60	124
NUOVA GAZZETTA DI MODENA .....	40	0.2	53	61	75	83	160
LA NUOVA SARDEGNA .....	154	0.6	175	188	218	237	392
LA NUOVA VENEZIA .....	31	0.1	39	45	57	64	157
IL PICCOLO .....	97	0.4	114	125	143	152	200
LA PROVINCIA(CO) .....	87	0.3	108	122	149	166	280
LA PROVINCIA (CR) .....	60	0.2	70	77	89	96	129
LA PROVINCIA PAVESE .....	62	0.2	77	87	106	117	189
QUOTIDIANO(LE/BR/TA) .....	58	0.2	86	106	148	174	311
LA REPUBBLICA .....	1213	4.8	1659	1969	2578	2958	5401
IL RESTO DEL CARLINO .....	454	1.8	571	646	789	876	1366
IL SECOLO XIX .....	298	1.2	360	401	474	514	687
LA SICILIA .....	107	0.4	150	180	242	282	542
IL SOLE 24 ORE .....	512	2.0	678	788	1004	1149	2271
LA STAMPA .....	762	3.0	961	1097	1360	1523	2561
IL TEMPO .....	162	0.6	218	256	332	382	806
IL TIRRENO .....	271	1.1	334	373	443	483	643
LA TRIBUNA DI TREVISO .....	47	0.2	67	81	108	124	210
TUTTOSPORT .....	108	0.4	160	199	285	343	776
L'UNIONE SARDA .....	149	0.6	177	196	231	254	436
L'UNITA' .....	239	0.9	336	408	563	670	1500

# Responsabili acquisti

Lettori di singole testate raggiunti dopo 1, 2, 3, 6, 9 uscite  
Metodo: probabilità individuale

QUOTIDIANI	LETTORI GIORNO MEDIO		LETTORI CUMULATI DOPO				Lettori ultimi 3 mesi dato dichiarato
	valori x 1.000	%	2 uscite	3 uscite	6 uscite	9 uscite	
<b>POPOLAZIONE</b>	<b>20007</b>	<b>100.0</b>					
L'ADIGE.....	57	0.3	71	79	93	101	161
ALTO ADIGE.....	76	0.4	95	108	130	143	218
L'ARENA.....	100	0.5	121	135	164	181	253
AVVENIRE.....	94	0.5	116	132	163	182	345
IL CENTRO.....	62	0.3	85	100	125	140	234
CORRIERE UMBRIA/VT/SI/RI/AR.....	64	0.3	85	99	126	143	251
CORRIERE DELLA SERA.....	1035	5.2	1339	1544	1936	2177	3739
CORRIERE DELLO SPORT-STADIO.....	181	0.9	257	313	430	507	927
L'ECO DI BERGAMO.....	113	0.6	136	153	185	204	296
LA GAZZETTA DELLO SPORT.....	355	1.8	498	603	819	960	1679
LA GAZZETTA DEL MEZZOGIORNO.....	123	0.6	163	191	245	278	495
GAZZETTA DEL SUD.....	118	0.6	151	173	218	246	459
GAZZETTA DI MANTOVA.....	73	0.4	83	88	99	105	143
GAZZETTA DI PARMA.....	61	0.3	72	80	95	104	146
GAZZETTA DI REGGIO.....	27	0.1	36	43	56	64	99
IL GAZZETTINO.....	246	1.2	311	355	442	496	795
IL GIORNALE.....	356	1.8	446	508	628	704	1304
GIORNALE DI BRESCIA.....	118	0.6	148	168	203	223	320
GIORNALE DI SICILIA.....	107	0.5	141	164	211	241	403
IL GIORNALE DI VICENZA.....	87	0.4	106	118	140	153	220
IL GIORNO.....	174	0.9	229	267	341	387	821
ITALIA OGGI.....	38	0.2	47	52	62	67	134
LIBERTA'.....	62	0.3	70	74	81	84	103
IL MANIFESTO.....	66	0.3	88	104	136	157	360
IL MATTINO.....	198	1.0	267	316	413	474	796
IL MATTINO DI PADOVA.....	62	0.3	80	92	114	127	191
IL MESSAGGERO.....	440	2.2	564	649	813	912	1486
MESSAGGERO VENETO.....	88	0.4	104	114	132	142	229
LA NAZIONE.....	339	1.7	425	479	579	638	885
LA NUOVA FERRARA.....	19	0.1	25	29	38	43	89
NUOVA GAZZETTA DI MODENA.....	26	0.1	35	41	52	58	122
LA NUOVA SARDEGNA.....	114	0.6	131	141	164	179	290
LA NUOVA VENEZIA.....	21	0.1	26	30	37	41	94
IL PICCOLO.....	84	0.4	99	107	122	131	174
LA PROVINCIA(CO).....	70	0.3	84	94	113	124	196
LA PROVINCIA (CR).....	46	0.2	55	61	71	76	99
LA PROVINCIA PAVESE.....	52	0.3	64	72	88	97	160
QUOTIDIANO(LE/BR/TA).....	40	0.2	57	70	96	112	193
LA REPUBBLICA.....	968	4.8	1294	1515	1942	2205	3790
IL RESTO DEL CARLINO.....	390	2.0	483	542	651	717	1064
IL SECOLO XIX.....	239	1.2	293	329	394	430	578
LA SICILIA.....	91	0.5	123	145	188	214	368
IL SOLE 24 ORE.....	415	2.1	545	630	795	904	1707
LA STAMPA.....	642	3.2	795	897	1098	1224	1965
IL TEMPO.....	143	0.7	187	217	275	313	622
IL TIRRENO.....	210	1.0	257	287	340	370	488
LA TRIBUNA DI TREVISO.....	29	0.1	42	53	73	85	146
TUTTOSPORT.....	94	0.5	133	162	224	265	553
L'UNIONE SARDA.....	113	0.6	135	149	177	194	327
L'UNITA'.....	207	1.0	285	342	462	543	1138



# LETTORI NEI 7 GIORNI DELLA SETTIMANA

- **analisi**  
secondo sesso  
e giorni di lettura

# Adulti

Lettori ultimi 7 giorni

Analisi secondo: ● ultimo giorno di lettura

(valori assoluti x 1.000)

QUOTIDIANI	ULTIMO GIORNO DI LETTURA						
	Lunedì	Martedì	Mercoledì	Giovedì	Venerdì	Sabato	Domenica
<b>POPOLAZIONE</b>	<b>49130</b>	<b>49130</b>	<b>49130</b>	<b>49130</b>	<b>49130</b>	<b>49130</b>	<b>49130</b>
L'ADIGE.....	167	176	180	179	176	158	144
ALTO ADIGE.....	237	240	227	253	239	233	216
L'ARENA.....	300	310	291	307	300	297	346
AVVENIRE.....		229	202	219	200	211	349
IL CENTRO.....	312	278	262	263	278	247	240
CORRIERE DELL'UMBRIA/ VT/SI/RI/AR.....	252	213	222	230	222	203	176
CORRIERE DELLA SERA.....	3328	3279	3186	3370	3333	3001	2608
CORRIERE DELLO SPORT-STADIO.....	3012	1377	1483	1449	1498	1679	1532
L'ECO DI BERGAMO.....	347	332	301	326	318	346	325
LA GAZZETTA DELLO SPORT.....	5481	2636	2706	2699	2666	3032	2861
LA GAZZETTA DEL MEZZOGIORNO.....	680	601	629	615	611	637	605
GAZZETTA DEL SUD.....	530	450	460	432	455	477	447
GAZZETTA DI MANTOVA.....	206	203	203	210	209	222	234
GAZZETTA DI PARMA.....	174	156	144	170	170	162	181
GAZZETTA DI REGGIO.....	89	90	88	96	77	72	84
IL GAZZETTINO.....	892	799	778	838	861	865	837
IL GIORNALE.....	1024	1147	1055	1104	1080	1056	986
GIORNALE DI BRESCIA.....	334	337	308	329	306	384	341
GIORNALE DI SICILIA.....	509	480	453	461	508	492	468
IL GIORNALE DI VICENZA.....	280	252	225	267	256	251	287
IL GIORNO.....	524	523	510	514	503	465	405
ITALIA OGGI.....	144	139	152	129	136	92	
LIBERTA'.....	139	147	149	147	159	150	178
IL MANIFESTO.....		220	220	218	232	228	272
IL MATTINO.....	942	770	815	884	760	795	858
IL MATTINO DI PADOVA.....	196	200	199	208	195	214	230
IL MESSAGGERO.....	1397	1390	1386	1412	1369	1331	1371
MESSAGGERO VENETO.....	308	286	276	286	294	283	281
LA NAZIONE.....	1077	1008	1000	1057	989	1021	1083
LA NUOVA FERRARA.....	74	76	74	71	71	79	81
NUOVA GAZZETTA DI MODENA.....	91	97	85	90	82	100	106
LA NUOVA SARDEGNA.....	359	337	347	353	340	367	395
LA NUOVA VENEZIA.....	84	80	76	79	71	89	77
IL PICCOLO.....	231	221	225	211	209	205	214
LA PROVINCIA (CO).....	216	202	191	188	178	202	212
LA PROVINCIA (CR).....	138	142	132	141	125	141	125
LA PROVINCIA PAVESE.....		143	139	137	135	153	163
QUOTIDIANO (LE/BR/TA).....		163	146	168	170	164	304
LA REPUBBLICA.....	2955	3134	3075	2938	3625	2820	2547
IL RESTO DEL CARLINO.....	1133	1154	1141	1156	1101	1183	1187
IL SECOLO XIX.....		624	578	593	574	572	720
LA SICILIA.....	457	435	412	427	447	413	452
IL SOLE 24 ORE.....	1777	1717	1706	1672	1739	1235	1012
LA STAMPA.....	1747	1802	1774	1770	1778	1955	1845
IL TEMPO.....	508	514	514	504	507	465	450
IL TIRRENO.....	610	637	614	614	606	617	612
LA TRIBUNA DI TREVISO.....	131	114	107	123	117	140	130
TUTTOSPORT.....	1408	647	663	684	656	722	679
L'UNIONE SARDA.....	384	355	349	359	344	382	402
L'UNITA'.....	663	725	700	684	689	925	894

Lettori ultimi 7 giorni

Analisi secondo: ● ultimo giorno di lettura

(valori assoluti x 1.000)

QUOTIDIANI	ULTIMO GIORNO DI LETTURA						
	Lunedì	Martedì	Mercoledì	Giovedì	Venerdì	Sabato	Domenica
<b>POPOLAZIONE</b>	<b>23620</b>	<b>23620</b>	<b>23620</b>	<b>23620</b>	<b>23620</b>	<b>23620</b>	<b>23620</b>
L'ADIGE.....	94	99	104	102	104	92	83
ALTO ADIGE.....	137	137	129	139	137	140	122
L'ARENA.....	182	190	184	189	184	169	186
AVVENIRE.....		124	106	113	102	106	188
IL CENTRO.....	196	180	175	175	184	172	155
CORRIERE DELL'UMBRIA/ VT/SI/RI/AR.....	159	137	144	149	134	130	113
CORRIERE DELLA SERA.....	1989	1960	1883	1985	2000	1770	1498
CORRIERE DELLO SPORT-STADIO.....	2609	1238	1336	1301	1331	1488	1294
L'ECO DI BERGAMO.....	204	192	172	190	172	203	187
LA GAZZETTA DELLO SPORT.....	4661	2324	2371	2386	2357	2642	2419
LA GAZZETTA DEL MEZZOGIORNO.....	509	454	473	463	447	461	413
GAZZETTA DEL SUD.....	378	306	320	287	307	321	288
GAZZETTA DI MANTOVA.....	106	105	104	108	113	113	119
GAZZETTA DI PARMA.....	98	88	79	97	97	89	98
GAZZETTA DI REGGIO.....	53	54	50	51	41	46	55
IL GAZZETTINO.....	545	484	473	510	536	527	511
IL GIORNALE.....	624	707	641	664	662	639	588
GIORNALE DI BRESCIA.....	207	196	176	195	170	208	184
GIORNALE DI SICILIA.....	369	349	330	341	362	346	310
IL GIORNALE DI VICENZA.....	157	130	131	143	152	137	160
IL GIORNO.....	348	337	337	325	325	310	254
ITALIA OGGI.....	77	73	86	68	82	52	
LIBERTA'.....	75	78	84	81	87	83	94
IL MANIFESTO.....		143	149	140	148	148	178
IL MATTINO.....	638	520	515	579	501	503	537
IL MATTINO DI PADOVA.....	117	121	107	126	112	137	130
IL MESSAGGERO.....	878	864	836	847	833	809	780
MESSAGGERO VENETO.....	184	163	163	165	178	169	156
LA NAZIONE.....	633	601	573	603	579	560	602
LA NUOVA FERRARA.....	50	50	48	46	49	56	51
NUOVA GAZZETTA DI MODENA.....	47	51	46	53	51	57	62
LA NUOVA SARDEGNA.....	205	187	205	202	194	208	226
LA NUOVA VENEZIA.....	55	49	46	51	44	57	44
IL PICCOLO.....	129	122	127	117	114	118	110
LA PROVINCIA (CO).....	115	118	108	117	106	111	109
LA PROVINCIA (CR).....	79	81	72	81	72	74	68
LA PROVINCIA PAVESE.....		86	79	76	76	93	91
QUOTIDIANO (LE/BR/TA).....		115	115	117	125	118	185
LA REPUBBLICA.....	1828	1938	1913	1811	2134	1705	1488
IL RESTO DEL CARLINO.....	697	705	689	690	679	719	702
IL SECOLO XIX.....		321	296	306	303	295	362
LA SICILIA.....	357	326	312	330	341	309	319
IL SOLE 24 ORE.....	1177	1138	1145	1117	1174	850	674
LA STAMPA.....	1004	1056	1042	1043	1046	1125	1030
IL TEMPO.....	346	346	349	346	337	310	295
IL TIRRENO.....	346	367	351	349	335	330	333
LA TRIBUNA DI TREVISO.....	84	64	73	71	75	91	81
TUTTOSPORT.....	1204	571	576	591	573	624	564
L'UNIONE SARDA.....	228	211	210	213	205	231	236
L'UNITA'.....	459	510	477	476	479	605	599

# Donne

Lettori ultimi 7 giorni

Analisi secondo: ● ultimo giorno di lettura

(valori assoluti x 1.000)

QUOTIDIANI	ULTIMO GIORNO DI LETTURA						
	Lunedì	Martedì	Mercoledì	Giovedì	Venerdì	Sabato	Domenica
<b>POPOLAZIONE</b>	<b>25510</b>	<b>25510</b>	<b>25510</b>	<b>25510</b>	<b>25510</b>	<b>25510</b>	<b>25510</b>
L'ADIGE.....	73	77	76	77	72	66	60
ALTO ADIGE.....	99	104	99	114	102	94	94
L'ARENA.....	117	120	107	118	116	128	160
AVVENIRE.....		105	96	105	98	106	161
IL CENTRO.....	117	98	88	88	94	75	86
CORRIERE DELL'UMBRIA/ VT/SI/RI/AR.....	92	76	78	80	88	72	62
CORRIERE DELLA SERA.....	1339	1319	1303	1385	1334	1230	1109
CORRIERE DELLO SPORT-STADIO.....	403	139	148	148	167	190	238
L'ECO DI BERGAMO.....	144	140	129	136	145	143	138
LA GAZZETTA DELLO SPORT.....	820	312	335	313	309	390	442
LA GAZZETTA DEL MEZZOGIORNO.....	171	148	156	152	164	176	192
GAZZETTA DEL SUD.....	151	144	140	145	148	156	159
GAZZETTA DI MANTOVA.....	101	98	98	102	97	109	115
GAZZETTA DI PARMA.....	76	69	65	74	73	73	83
GAZZETTA DI REGGIO.....	36	37	38	46	36	26	29
IL GAZZETTINO.....	347	315	305	328	325	338	326
IL GIORNALE.....	400	440	413	440	418	417	398
GIORNALE DI BRESCIA.....	128	141	132	134	136	176	157
GIORNALE DI SICILIA.....	140	131	124	120	146	147	158
IL GIORNALE DI VICENZA.....	123	121	94	124	104	113	127
IL GIORNO.....	176	186	173	188	178	155	152
ITALIA OGGI.....	67	66	66	61	55	40	
LIBERTA'.....	64	69	65	66	72	67	85
IL MANIFESTO.....		77	71	78	84	80	93
IL MATTINO.....	304	249	300	304	258	292	321
IL MATTINO DI PADOVA.....	78	79	92	82	83	77	101
IL MESSAGGERO.....	520	527	550	565	536	522	591
MESSAGGERO VENETO.....	124	123	112	121	116	114	125
LA NAZIONE.....	444	407	428	454	410	461	481
LA NUOVA FERRARA.....	25	26	27	24	22	23	30
NUOVA GAZZETTA DI MODENA.....	44	45	38	37	31	43	44
LA NUOVA SARDEGNA.....	154	150	142	151	146	159	169
LA NUOVA VENEZIA.....	29	31	31	28	28	32	33
IL PICCOLO.....	102	100	98	94	95	86	105
LA PROVINCIA (CO).....	101	84	83	71	73	91	103
LA PROVINCIA (CR).....	59	61	61	60	53	67	57
LA PROVINCIA PAVESE.....		57	60	61	59	59	72
QUOTIDIANO (LE/BR/TA).....		48	31	51	45	46	119
LA REPUBBLICA.....	1127	1196	1162	1127	1491	1115	1059
IL RESTO DEL CARLINO.....	435	449	452	466	422	464	485
IL SECOLO XIX.....		302	283	287	271	277	359
LA SICILIA.....	101	109	100	97	106	104	133
IL SOLE 24 ORE.....	601	579	561	555	565	385	338
LA STAMPA.....	743	746	732	727	732	830	815
IL TEMPO.....	162	168	165	158	171	155	155
IL TIRRENO.....	264	270	263	265	271	287	279
LA TRIBUNA DI TREVISO.....	48	50	34	52	42	50	49
TUTTOSPORT.....	204	76	87	93	83	98	114
L'UNIONE SARDA.....	156	145	138	145	139	152	166
L'UNITA'.....	204	215	222	208	211	320	295


# Responsabili acquisti

Lettori ultimi 7 giorni

Analisi secondo: ● ultimo giorno di lettura

(valori assoluti x 1.000)

QUOTIDIANI	ULTIMO GIORNO DI LETTURA						
	Lunedì	Martedì	Mercoledì	Giovedì	Venerdì	Sabato	Domenica
<b>POPOLAZIONE</b>	<b>20007</b>	<b>20007</b>	<b>20007</b>	<b>20007</b>	<b>20007</b>	<b>20007</b>	<b>20007</b>
L'ADIGE.....	55	60	63	58	58	57	44
ALTO ADIGE.....	73	78	75	85	73	74	70
L'ARENA.....	96	95	89	100	96	106	119
AVVENIRE.....		84	79	88	85	85	142
IL CENTRO.....	81	69	62	59	68	47	49
CORRIERE DELL'UMBRIA/ VT/SI/RI/AR.....	71	63	64	66	70	60	52
CORRIERE DELLA SERA.....	1055	1065	1033	1105	1060	1007	919
CORRIERE DELLO SPORT-STADIO.....	347	140	139	145	159	156	181
L'ECO DI BERGAMO.....	116	108	106	111	114	118	115
LA GAZZETTA DELLO SPORT.....	657	289	298	287	294	317	343
LA GAZZETTA DEL MEZZOGIORNO.....	126	106	117	118	122	130	140
GAZZETTA DEL SUD.....	119	106	118	116	111	120	135
GAZZETTA DI MANTOVA.....	76	70	71	71	68	77	79
GAZZETTA DI PARMA.....	59	55	52	62	60	61	71
GAZZETTA DI REGGIO.....	24	29	31	33	29	21	24
IL GAZZETTINO.....	252	233	223	247	254	267	248
IL GIORNALE.....	339	372	355	364	358	346	341
GIORNALE DI BRESCIA.....	106	122	115	110	104	148	118
GIORNALE DI SICILIA.....	109	105	95	92	104	111	121
IL GIORNALE DI VICENZA.....	90	86	76	94	84	81	100
IL GIORNO.....	166	168	165	172	160	143	140
ITALIA OGGI.....	43	41	45	39	39	24	
LIBERTA'.....	56	63	61	61	60	61	69
IL MANIFESTO.....		65	58	64	66	63	78
IL MATTINO.....	205	167	193	211	178	204	203
IL MATTINO DI PADOVA.....	53	59	67	62	65	59	67
IL MESSAGGERO.....	427	422	433	448	447	420	471
MESSAGGERO VENETO.....	91	92	81	91	87	81	91
LA NAZIONE.....	342	321	315	340	320	355	363
LA NUOVA FERRARA.....	18	19	20	17	19	20	20
NUOVA GAZZETTA DI MODENA.....	26	26	26	23	20	25	36
LA NUOVA SARDEGNA.....	109	109	106	109	109	122	132
LA NUOVA VENEZIA.....	21	26	21	19	19	22	20
IL PICCOLO.....	88	86	89	82	79	76	90
LA PROVINCIA (CO).....	77	71	72	63	58	66	82
LA PROVINCIA (CR).....	45	48	47	45	41	52	45
LA PROVINCIA PAVESE.....		48	51	50	48	48	63
QUOTIDIANO (LE/BR/TA).....		37	23	35	30	30	79
LA REPUBBLICA.....	876	964	923	892	1152	903	892
IL RESTO DEL CARLINO.....	370	391	400	387	367	395	414
IL SECOLO XIX.....		241	225	233	213	219	297
LA SICILIA.....	87	92	86	80	93	89	113
IL SOLE 24 ORE.....	468	454	467	449	455	326	285
LA STAMPA.....	621	634	611	608	619	687	709
IL TEMPO.....	140	143	149	143	156	137	129
IL TIRRENO.....	205	214	208	208	203	218	214
LA TRIBUNA DI TREVISO.....	28	31	16	25	25	36	38
TUTTOSPORT.....	168	76	79	83	79	86	87
L'UNIONE SARDA.....	120	108	104	115	103	119	122
L'UNITA'.....	188	189	184	185	181	268	255



**ANALISI  
DEI LETTORI  
SECONDO  
REGIONI**

# Adulti

Lettori ultimi 3 mesi

Analisi secondo: ● regioni

(valori assoluti x 1.000)

QUOTIDIANI	Totale	REGIONI																	
		Piemonte V.Aosta	Liguria	Lombardia	Trent. Alto Adige	Veneto	Friuli Venez. Giulia	Emilia Romagna	Toscana	Marche	Umbria	Lazio	Abruzzi Molise	Campania	Puglia	Basilicata	Calabria	Sicilia	Sardegna
<b>POPOLAZIONE</b>	<b>49130</b>	<b>3919</b>	<b>1504</b>	<b>7807</b>	<b>773</b>	<b>3863</b>	<b>1067</b>	<b>3523</b>	<b>3141</b>	<b>1260</b>	<b>723</b>	<b>4478</b>	<b>1362</b>	<b>4621</b>	<b>3347</b>	<b>506</b>	<b>1694</b>	<b>4145</b>	<b>1397</b>
L'ADIGE	439	4	1	22	365	29	3	7	3			3	1						1
ALTO ADIGE	609	3		10	557	23	1	11	1				2						
L'ARENA	740	3	5	45	16	649	3	3	3										
AVVENIRE	1037	74	36	293	16	113	17	89	39	24	10	99	28	58	55	9	21	41	17
IL CENTRO	741	1		4				5		28		11	685	2	4				2
CORRIERE UMBRIA/VT/SI/RI/AR	774	3	1	15	1	4		1	72	5	484	181		1	4				
CORRIERE DELLA SERA	12072	577	308	4120	209	967	280	731	559	269	148	1128	210	627	544	74	378	653	291
CORRIERE DELLO SPORT-STADIO	6953	239	86	472	33	212	71	531	419	162	152	1297	241	1143	546	68	383	528	371
L'ECO DI BERGAMO	783	6	1	770	1			1	1										
LA GAZZETTA DELLO SPORT	11499	678	352	2552	203	1205	342	924	935	283	161	502	263	799	660	81	378	860	321
LA GAZZETTA DEL MEZZOGIORNO	1938	10	3	24	2	1	2	6	8	1	2	14	18	36	1600	186	15	9	2
GAZZETTA DEL SUD	1531	6	5	16	1	1	1	1	1	1				14	5	5	1004	462	2
GAZZETTA DI MANTOVA	411	2		364	1	24	1	16											1
GAZZETTA DI PARMA	380	5	4	29	1	3	1	327	4	3			2						2
GAZZETTA DI REGGIO	313	2		12	1	1	1	290	1			1	2	2					1
IL GAZZETTINO	2412	10	3	20	13	1890	406	23	8	2		3	4	11	3		2	11	2
IL GIORNALE	4450	310	186	1306	61	399	142	401	243	102	59	311	77	242	153	27	134	200	97
GIORNALE DI BRESCIA	835	3		792	4	21		5	2			2	1	3		1			1
GIORNALE DI SICILIA	1521	9	4	15	1	2		1	1			1	6	1	3	6		2	1467
IL GIORNALE DI VICENZA	626	2	1	10	1	597	6	1						3	3			5	2
IL GIORNO	2593	66	25	1910	26	92	45	86	47	28	10	50	25	51	35	7	27	35	27
ITALIA OGGI	576	33	11	97	11	33	18	56	30	18	8	65	21	60	36	5	25	37	11
LIBERTA'	267			25				233	1	1		1						2	2
IL MANIFESTO	1416	116	52	273	16	85	30	117	125	41	21	224	33	75	63	10	33	65	36
IL MATTINO	3049	15	5	26	2	26	2	19	13	1	2	69	27	2740	39	11	39	11	2
IL MATTINO DI PADOVA	628	2		9	4	598	5	5	2			2							1
IL MESSAGGERO	4505	74	32	88	8	56	16	111	78	213	203	2798	362	135	72	19	99	94	46
MESSAGGERO VENETO	662	3		4	2	29	612	1	5		1	2			1			1	1
LA NAZIONE	2680	18	174	28	3	7	39	2008	3	303	24	5	21	9	4	10	14	3	
LA NUOVA FERRARA	258	1	1	1	3	15	1	232					2					2	
NUOVA GAZZETTA DI MODENA	354		2	10	1	3	2	330	3					1	1			1	
LA NUOVA SARDEGNA	836	3	2	8	1	3		1	3			12							803
LA NUOVA VENEZIA	363	1			1	348	6	2	2	1									2
IL PICCOLO	425	3	3	10	1	7	388	1	5										2
LA PROVINCIA (CO)	553	1		537									2		2			1	2
LA PROVINCIA (CR)	281			267				11						9			4		2
LA PROVINCIA PAVESE	395	31	2	358				1						2				2	
QUOTIDIANO (LE/BR/TA)	772	4	3	3		1		7	1				1				1		
LA REPUBBLICA	12403	835	447	1602	179	865	284	1057	1075	309	184	1755	292	1204	638	101	469	751	357
IL RESTO DEL CARLINO	2981	12	16	42	4	110	7	2013	20	670	5	10	14	19	13	3	5	11	7
IL SECOLO XIX	1401	97	1164	49	2	5	2	8	17	2	3	18	6	7	4	1	5	5	5
LA SICILIA	1404	8	4	9	1	2		3	1					4				4	1356
IL SOLE 24 ORE	6227	543	204	1223	119	573	177	499	439	177	99	568	165	419	316	55	179	340	133
LA STAMPA	5723	3117	392	433	76	185	73	269	147	70	39	241	51	140	119	20	123	151	77
IL TEMPO	2086	10	8	43	2	21	3	30	49	26	22	1132	404	119	68	17	71	43	16
IL TIRRENO	1371	4	15	6	1	4		3	1325	1			8				1	2	2
LA TRIBUNA DI TREVISO	493	4		4	1	464	9	1	7			2				1	2		
TUTTOSPORT	4306	790	197	633	53	292	92	276	339	96	72	223	93	320	244	27	188	261	111
L'UNIONE SARDA	898	6	7	14		2		2		1		9		2				2	852
L'UNITA'	4075	253	113	675	22	209	84	671	492	118	64	449	92	251	151	38	115	180	98

Lettori ultimi 3 mesi  
Analisi secondo: ● regioni

(percentuali di penetrazione)

QUOTIDIANI	Totale	REGIONI																	
		Pie- monte V.Aosta	Liguria	Lom- bardia	Trent. Alto Adige	Veneto	Friuli Venez. Giulia	Emilia Roma- gna	Tosca- na	Marche	Umbria	Lazio	Abruzzi Molise	Campa- nia	Puglia	Basi- licata	Calab- ria	Sicilia	Sar- degna
<b>POPOLAZIONE</b>	<b>100.0</b>	<b>100.0</b>	<b>100.0</b>	<b>100.0</b>	<b>100.0</b>	<b>100.0</b>	<b>100.0</b>	<b>100.0</b>	<b>100.0</b>	<b>100.0</b>	<b>100.0</b>	<b>100.0</b>	<b>100.0</b>	<b>100.0</b>	<b>100.0</b>	<b>100.0</b>	<b>100.0</b>	<b>100.0</b>	<b>100.0</b>
L'ADIGE .....	.9	.1	.1	.3	47.2	.8	.3	.2	.1			.1	.1						*
ALTO ADIGE .....	1.2	.1	.1	.1	72.1	.6	.1	.3	*				.1						*
L'ARENA .....	1.5	.1	.3	.6	2.1	16.8	.3	.1	.1		.1	*		*	.2		.2		*
AVVENIRE .....	2.1	1.9	2.4	3.8	2.1	2.9	1.6	2.5	1.2	1.9	1.4	2.2	2.1	1.3	1.6	1.8	1.2	1.0	1.2
IL CENTRO .....	1.5	*		.1				.1		2.2		.2	50.3	*	.1				.1
CORRIERE UMBRIA/ VT/SI/RI/AR .....	1.6	.1	.1	.2	.1	.1		*	2.3	.4	66.9	4.0		*	.1				
CORRIERE DELLA SERA .....	24.6	14.7	20.5	52.8	27.0	25.0	26.2	20.7	17.8	21.3	20.5	25.2	15.4	13.6	16.3	14.6	22.3	15.8	20.8
CORRIERE DELLO SPORT-STADIO .....	14.2	6.1	5.7	6.0	4.3	5.5	6.7	15.1	13.3	12.9	21.0	29.0	17.7	24.7	16.3	13.4	22.6	12.7	26.6
L'ECO DI BERGAMO .....	1.6	.2	.1	9.9	.1			*									.1		.1
LA GAZZETTA DELLO SPORT .....	23.4	17.3	23.4	32.7	26.3	31.2	32.1	26.2	29.8	22.5	22.3	11.2	19.3	17.3	19.7	16.0	22.3	20.7	23.0
LA GAZZETTA DEL MEZZOGIORNO .....	3.9	.3	.2	.3	.3	*	.2	.2	.3	.1	.3	.3	1.3	.8	47.8	36.8	.9	.2	.1
GAZZETTA DEL SUD .....	3.1	.2	.3	.2	.1	*	.1	*	*	.1		.1		.3	.1	1.0	59.3	11.1	.1
GAZZETTA DI MANTOVA .....	.8	.1		4.7	.1	.6	.1	.5										*	.1
GAZZETTA DI PARMA .....	.8	.1	.3	.4	.1	.1	.1	9.3	.1	.2			.1				.1	*	*
GAZZETTA DI REGGIO .....	.6	.1	.2	.1	*	.1	8.2	*				*	.1	*			.1	*	*
IL GAZZETTINO .....	4.9	.3	.2	.3	1.7	48.9	38.1	.7	.3	.2		.1	.3	.2	.1		.1	.3	.1
IL GIORNALE .....	9.1	7.9	12.4	16.7	7.9	10.3	13.3	11.4	7.7	8.1	8.2	6.9	5.7	5.2	4.6	5.3	7.9	4.8	6.9
GIORNALE DI BRESCIA .....	1.7	.1		10.1	.5	.5		.1	.1		.3	*	.1	.1	.2			*	.1
GIORNALE DI SICILIA .....	3.1	.2	.3	.2	.1	.1		*	*		.1	.1	.1	.1	.2		.1	35.4	.1
IL GIORNALE DI VICENZA .....	1.3	.1	.1	.1	.1	15.5	.6	*						.1				.1	
IL GIORNO .....	5.3	1.7	1.7	24.5	3.4	2.4	4.2	2.4	1.5	2.2	1.4	1.1	1.8	1.1	1.0	1.4	1.6	.8	1.9
ITALIA OGGI .....	1.2	.8	.7	1.2	1.4	.9	1.7	1.6	1.0	1.4	1.1	1.5	1.5	1.3	1.1	1.0	1.5	.9	.8
LIBERTA' .....	.5		.1	.3				6.6	*	.1		*					.1	*	.1
IL MANIFESTO .....	2.9	3.0	3.5	3.5	2.1	2.2	2.8	3.3	4.0	3.3	2.9	5.0	2.4	1.6	1.9	2.0	1.9	1.6	2.6
IL MATTINO .....	6.2	.4	.3	.3	.3	.7	.2	.5	.4	.1	.3	1.5	2.0	59.3	1.2	2.2	2.3	.3	.1
IL MATTINO DI PADOVA .....	1.3	.1		.1	.5	15.5	.5	.1	.1			*	*					*	*
IL MESSAGGERO .....	9.2	1.9	2.1	1.1	1.0	1.4	1.5	3.2	2.5	16.9	28.1	62.5	26.6	2.9	2.2	3.8	5.8	2.3	3.3
MESSAGGERO VENETO .....	1.3	.1		.1	.3	.8	57.4	*	.2		.1	*	*	*	*	*	*	*	.1
LA NAZIONE .....	5.5	.5	11.6	.4	.4	.2	.7	1.1	63.9	.2	41.9	.5	.4	.5	.3	.8	.6	.3	.2
LA NUOVA FERRARA .....	.5	*	.1		.4	.4	.1	6.6					*	*	*	*	*	*	*
NUOVA GAZZETTA DI MODENA .....	.7		.1	.1	.1	.1	.2	9.4	.1				*	*	*	*	*	*	*
LA NUOVA SARDEGNA .....	1.7	.1	.1	.1	.1	.1		*	.1		.3								57.5
LA NUOVA VENEZIA .....	.7	*			.1	9.0	.6	.1	.1	.1		*		*				*	.1
IL PICCOLO .....	.9	.1	.2	.1	.1	.2	36.4	*	.2			*						*	.1
LA PROVINCIA (CO) .....	1.1	*		6.9				*					.2			.2		*	.1
LA PROVINCIA (CR) .....	.6			3.4				.3	*			*						*	
LA PROVINCIA PAVESE .....	.8	.8	.1	4.6				*				*	.1	.1	22.1	.4			.1
QUOTIDIANO (LE/BR/TA) .....	1.6	.1	.2	*		*		.2	*		.3	*	.1	.1	22.1	.4			.1
LA REPUBBLICA .....	25.2	21.3	29.7	20.5	23.2	22.4	26.6	30.0	34.2	24.5	25.4	39.2	21.4	26.1	19.1	20.0	27.7	18.1	25.6
IL RESTO DEL CARLINO .....	6.1	.3	1.1	.5	.5	2.8	.7	57.1	.6	53.2	.7	.2	1.0	.4	.4	.6	.3	.3	.5
IL SECOLO XIX .....	2.9	2.5	77.4	.6	.3	.1	.2	.2	.5	.2	.4	.4	.4	.2	.1	.2	.3	.1	.4
LA SICILIA .....	2.9	.2	.3	.1	.1	.1	.1	.1	*		.3	.1	.1	.1	.1	.2	32.7		
IL SOLE 24 ORE .....	12.7	13.9	13.6	15.7	15.4	14.8	16.6	14.2	14.0	14.0	13.7	12.7	12.1	9.1	9.4	10.9	10.6	8.2	9.5
LA STAMPA .....	11.6	79.5	26.1	5.5	9.8	4.8	6.8	7.6	4.7	5.6	5.4	5.4	3.7	3.0	3.6	4.0	7.3	3.6	5.5
IL TEMPO .....	4.2	.3	.5	.6	.3	.5	.3	.9	1.6	2.1	3.0	25.3	29.7	2.6	2.0	3.4	4.2	1.0	1.1
IL TIRRENO .....	2.8	.1	1.0	.1	.1	.1	.1	.1	42.2	.1		.2	*	*			.1	*	.1
LA TRIBUNA DI TREVISO .....	1.0	.1		.1	.1	12.0	.8	*	.2			*			.2	.1			
TUTTOSPORT .....	8.8	20.2	13.1	8.1	6.9	7.6	8.6	7.8	10.8	7.6	10.0	5.0	6.8	6.9	7.3	5.3	11.1	6.3	7.9
L'UNIONE SARDA .....	1.8	.2	.5	.2		.1		.1		.1		.2			.1		*	*	61.0
L'UNITA' .....	8.3	6.5	7.5	8.6	2.8	5.4	7.9	19.0	15.7	9.4	8.9	10.0	6.8	5.4	4.5	7.5	6.8	4.3	7.0

# Adulti

Lettori ultimi 30 giorni  
Analisi secondo: ● regioni

(valori assoluti x 1.000)

## QUOTIDIANI

QUOTIDIANI	Totale	REGIONI																		
		Piemonte V.Aosta	Liguria	Lombardia	Trent. Alto Adige	Veneto	Friuli Venez. Giulia	Emilia Romagna	Toscana	Marche	Umbria	Lazio	Abruzzi Molise	Campania	Puglia	Basilicata	Calabria	Sicilia	Sardegna	
<b>POPOLAZIONE</b>	<b>49130</b>	<b>3919</b>	<b>1504</b>	<b>7807</b>	<b>773</b>	<b>3863</b>	<b>1067</b>	<b>3523</b>	<b>3141</b>	<b>1260</b>	<b>723</b>	<b>4478</b>	<b>1362</b>	<b>4621</b>	<b>3347</b>	<b>506</b>	<b>1694</b>	<b>4145</b>	<b>1397</b>	
L'ADIGE	387	2		13	341	19	2	4	3			2	1						1	
ALTO ADIGE	571	2		4	538	17	1	5	1				1							
L'ARENA	715	1	4	38	11	643	3	3	2		1			1	4			3	1	
AVVENIRE	924	67	36	260	14	103	15	80	35	20	8	87	26	49	46	8	18	38	15	
IL CENTRO	710							5		27		8	665		4					2
CORRIERE UMBRIA/ VT/SI/RI/AR	724	3	1	13	1	4		1	68	5	462	160		1	4					
CORRIERE DELLA SERA	11217	510	290	3931	192	876	265	659	519	250	138	1073	192	575	497	69	342	588	252	
CORRIERE DELLO SPORT-STADIO	6645	224	78	422	29	191	67	507	413	155	148	1268	231	1100	520	66	370	495	361	
L'ECO DI BERGAMO	729	3		721	1			1	1											2
LA GAZZETTA DELLO SPORT	11028	643	344	2456	197	1169	337	891	903	274	159	477	255	738	630	77	359	813	305	
LA GAZZETTA DEL MEZZOGIORNO	1799	4	2	15	1	1		6	8	1	2	11	15	24	1512	176	14	7	2	
GAZZETTA DEL SUD	1425		4	11		1				1		4		10	5	5	951	434	1	
GAZZETTA DI MANTOVA	402	2		358	1	21	1	16											2	
GAZZETTA DI PARMA	365	3		25	1	2	1	323	4	3									2	
GAZZETTA DI REGGIO	298			10				282				1	2	2					1	
IL GAZZETTINO	2292	8	3	15	11	1804	394	20	5	2		2	4	7						
IL GIORNALE	4001	277	172	1183	53	371	134	353	224	87	54	286	68	208	127	21	123	174	86	
GIORNALE DI BRESCIA	784	2		758	3	16		2			1	1		1					1	
GIORNALE DI SICILIA	1416	7	4	10	2	2		1	1		1	6		1	6			2	1374	2
IL GIORNALE DI VICENZA	604			8	1	584	4							2					5	
IL GIORNO	2304	52	22	1742	23	76	42	70	32	20	10	46	22	40	27	6	25	29	20	
ITALIA OGGI	502	31	11	87	11	25	18	46	28	17	8	61	20	50	26	5	20	32	7	
LIBERTA'	260		1	24				228	1	1		1						2	1	2
IL MANIFESTO	1201	91	46	233	12	72	23	92	110	40	21	201	33	56	49	10	28	51	32	
IL MATTINO	2823	7	2	19	2	23	1	14	13	1	1	53	20	2594	20	6	35	9	2	
IL MATTINO DI PADOVA	577	1		5	4	558	3	5				1							1	
IL MESSAGGERO	4172	57	25	60	4	46	15	93	62	196	189	2722	334	106	59	16	85	73	30	
MESSAGGERO VENETO	646			4	2	26	607	1	4		1	2								
LA NAZIONE	2548	12	170	19	5	5	25	1963	3	284	20		1	13	6	1	8	10	3	
LA NUOVA FERRARA	242		1	1	1	14	1	222						2						
NUOVA GAZZETTA DI MODENA	321			9	1	3	2	303	3										2	1
LA NUOVA SARDEGNA	798		2	6	1			1	1			11								776
LA NUOVA VENEZIA	327				1	316	6	2		1									1	
IL PICCOLO	409	3	1	8		5	379	1	5			2		2				1	2	
LA PROVINCIA (CO)	533			522										6					2	
LA PROVINCIA (CR)	273			260				11									4		2	
LA PROVINCIA PAVESE	376	25	2	346				1				1					1			
QUOTIDIANO (LE/BR/TA)	725	4	2	1				7	1				2	2	703	2				
LA REPUBBLICA	11541	755	424	1454	168	785	271	993	1027	288	171	1697	274	1120	572	93	441	677	332	
IL RESTO DEL CARLINO	2835	6	9	36	4	98	6	1962	18	636	3	7	10	11	10	1	2	9	7	
IL SECOLO XIX	1329	78	1141	33	2	5	2	6	15	2	2	15	6	4	2		5	5	4	
LA SICILIA	1322	3	3	7	1	2		2	1		1	4		1	5			2	1289	
IL SOLE 24 ORE	5700	496	193	1117	106	531	170	452	402	162	87	539	149	379	281	49	163	305	118	
LA STAMPA	5274	3024	375	334	67	154	67	231	131	68	38	213	46	125	101	15	103	122	62	
IL TEMPO	1887	5	5	29	1	20	1	24	42	25	20	1077	381	93	49	13	59	34	12	
IL TIRRENO	1317	4	11	3		1		1287	1			7						1	2	
LA TRIBUNA DI TREVISO	460			4	1	443	5	1	4			1								
TUTTOSPORT	3951	743	185	561	49	264	86	257	313	92	69	211	80	288	225	21	172	235	99	
L'UNIONE SARDA	845	1	7	10		2		2		1		8		2				2	810	
L'UNITA'	3632	207	106	601	20	172	74	627	459	111	60	421	85	203	122	33	98	155	80	

Lettori ultimi 30 giorni  
Analisi secondo: ● regioni

(percentuali di penetrazione)

QUOTIDIANI	Totale	REGIONI																	
		Piemonte V.Aosta	Liguria	Lombardia	Trent. Alto Adige	Veneto	Friuli Venez. Giulia	Emilia Romagna	Toscana	Marche	Umbria	Lazio	Abruzzi Molise	Campania	Puglia	Basilicata	Calabria	Sicilia	Sardegna
<b>POPOLAZIONE</b>	<b>100.0</b>	<b>100.0</b>	<b>100.0</b>	<b>100.0</b>	<b>100.0</b>	<b>100.0</b>	<b>100.0</b>	<b>100.0</b>	<b>100.0</b>	<b>100.0</b>	<b>100.0</b>	<b>100.0</b>	<b>100.0</b>	<b>100.0</b>	<b>100.0</b>	<b>100.0</b>	<b>100.0</b>	<b>100.0</b>	<b>100.0</b>
L'ADIGE	.8	.1		.2	44.1	.5	.2	.1	.1			*	.1						*
ALTO ADIGE	1.2	.1		.1	69.6	.4	.1	.1	*				.1						
L'ARENA	1.5	*	.3	.5	1.4	16.6	.3	.1	.1		.1			*	.1		.2	*	
AVVENIRE	1.9	1.7	2.4	3.3	1.8	2.7	1.4	2.3	1.1	1.6	1.1	1.9	1.9	1.1	1.4	1.6	1.1	.9	1.1
IL CENTRO	1.4							.1		2.1		.2	48.8		.1				.1
CORRIERE UMBRIA/VT/SI/RI/AR	1.5	.1	.1	.2	.1	.1		*	2.2	.4	63.9	3.6		*	.1				.1
CORRIERE DELLA SERA	22.8	13.0	19.3	50.4	24.8	22.7	24.8	18.7	16.5	19.8	19.1	24.0	14.1	12.4	14.8	13.6	20.2	14.2	18.0
CORRIERE DELLO SPORT-STADIO	13.5	5.7	5.2	5.4	3.8	4.9	6.3	14.4	13.1	12.3	20.5	28.3	17.0	23.8	15.5	13.0	21.8	11.9	25.8
L'ECO DI BERGAMO	1.5	.1		9.2	.1			*	*										.1
LA GAZZETTA DELLO SPORT	22.4	16.4	22.9	31.5	25.5	30.3	31.6	25.3	28.7	21.7	22.0	10.7	18.7	16.0	18.8	15.2	21.2	19.6	21.8
LA GAZZETTA DEL MEZZOGIORNO	3.7	.1	.1	.2	.1	*		.2	.3	.1	.3	.2	1.1	.5	45.2	34.8	.8	.2	.1
GAZZETTA DEL SUD	2.9		.3	.1		*				.1		.1		.2	.1	1.0	56.1	10.5	.1
GAZZETTA DI MANTOVA	.8	.1		4.6	.1	.5	.1	.5										*	.1
GAZZETTA DI PARMA	.7	.1		.3	.1	.1	.1	9.2	.1	.2								*	
GAZZETTA DI REGGIO	.6			.1		.1	.1	8.0				*	.1	*				*	
IL GAZZETTINO	4.7	.2	.2	.2	1.4	46.7	36.9	.6	.2	.2			*	.3	.2	.1	.1	.2	
IL GIORNALE	8.1	7.1	11.4	15.2	6.9	9.6	12.6	10.0	7.1	6.9	7.5	6.4	5.0	4.5	3.8	4.2	7.3	4.2	6.2
GIORNALE DI BRESCIA	1.6	.1		9.7	.4	.4		.1			.1	*	*	*	*			*	
GIORNALE DI SICILIA	2.9	.2	.3	.1	.1	.1		*	*		.1	.1		*	.2		.1	33.1	.1
IL GIORNALE DI VICENZA	1.2			.1	.1	15.1	.4											.1	
IL GIORNO	4.7	1.3	1.5	22.3	3.0	2.0	3.9	2.0	1.0	1.6	1.4	1.0	1.6	.9	.8	1.2	1.5	.7	1.4
ITALIA OGGI	1.0	.8	.7	1.1	1.4	.6	1.7	1.3	.9	1.3	1.1	1.4	1.5	1.1	.8	1.0	1.2	.8	.5
LIBERTA'	.5		.1	.3				6.5	*	.1		*	*	*			.1	*	.1
IL MANIFESTO	2.4	2.3	3.1	3.0	1.6	1.9	2.2	2.6	3.5	3.2	2.9	4.5	2.4	1.2	1.5	2.0	1.7	1.2	2.3
IL MATTINO	5.7	.2	.1	.2	.3	.6	.1	.4	.4	.1	.1	1.2	1.5	56.1	.6	1.2	2.1	.2	.1
IL MATTINO DI PADOVA	1.2	*		.1	.5	14.4	.3	.1				*						*	
IL MESSAGGERO	8.5	1.5	1.7	.8	.5	1.2	1.4	2.6	2.0	15.6	26.1	60.8	24.5	2.3	1.8	3.2	5.0	1.8	2.1
MESSAGGERO VENETO	1.3			.1	.3	.7	56.9	*	.1		.1	*	*					*	
LA NAZIONE	5.2	.3	11.3	.2	.1	.5	.7	62.5	.2	39.3	.4	.1	.3	.2	.2	.5	.2	.2	.2
LA NUOVA FERRARA	.5		.1	*	.1	.4	.1	6.3				*						*	
NUOVA GAZZETTA DI MODENA	.7			.1	.1	.1	.2	8.6	.1									*	
LA NUOVA SARDEGNA	1.6		.1	.1	.1			*	*		.2								55.5
LA NUOVA VENEZIA	.7			.1	.1	8.2	.6	.1		.1									.1
IL PICCOLO	.8	.1	.1	.1		.1	35.5	*	.2			*	*					*	.1
LA PROVINCIA (CO)	1.1			6.7										.1			.2		.1
LA PROVINCIA (CR)	.6			3.3				.3	*									*	
LA PROVINCIA PAVESE	.8	.6	.1	4.4				*			*						.1		
QUOTIDIANO (LE/BR/TA)	1.5	.1	.1	*				.2	*		.1		.1	*	21.0	.4			
LA REPUBBLICA	23.5	19.3	28.2	18.6	21.7	20.3	25.4	28.2	32.7	22.9	23.7	37.9	20.1	24.2	17.1	18.4	26.0	16.3	23.8
IL RESTO DEL CARLINO	5.8	.2	.6	.5	.5	2.5	.6	55.7	.6	50.5	.4	.2	.7	.2	.3	.2	.1	.2	.5
IL SECOLO XIX	2.7	2.0	75.9	.4	.3	.1	.2	.2	.5	.2	.3	.3	.4	.1	.1		.3	.1	.3
LA SICILIA	2.7	.1	.2	.1	.1	.1		.1	*		.1	.1		*	.1		.1	31.1	.1
IL SOLE 24 ORE	11.6	12.7	12.8	14.3	13.7	13.7	15.9	12.8	12.8	12.9	12.0	12.0	10.9	8.2	8.4	9.7	9.6	7.4	8.4
LA STAMPA	10.7	77.2	24.9	4.3	8.7	4.0	6.3	6.6	4.2	5.4	5.3	4.8	3.4	2.7	3.0	3.0	6.1	2.9	4.4
IL TEMPO	3.8	.1	.3	.4	.1	.5	.1	.7	1.3	2.0	2.8	24.1	28.0	2.0	1.5	2.6	3.5	.8	.9
IL TIRRENO	2.7	.1	.7	*	*	*	*	41.0	.1			.2		*				*	.1
LA TRIBUNA DI TREVISO	.9			.1	.1	11.5	.5	*	.1			*					.1		
TUTTOSPORT	8.0	19.0	12.3	7.2	6.3	6.8	8.1	7.3	10.0	7.3	9.5	4.7	5.9	6.2	6.7	4.2	10.2	5.7	7.1
L'UNIONE SARDA	1.7	*	.5	.1		.1		.1		.1		.2			.1			*	58.0
L'UNITA'	7.4	5.3	7.0	7.7	2.6	4.5	6.9	17.8	14.6	8.8	8.3	9.4	6.2	4.4	3.6	6.5	5.8	3.7	5.7

# Adulti

Lettori ultimi 7 giorni  
Analisi secondo: ● regioni

(valori assoluti x 1.000)

QUOTIDIANI	Totale	REGIONI																	
		Pie- monte V.Aosta	Liguria	Lom- bardia	Trent. Alto Adige	Veneto	Friuli Venez. Giulia	Emilia Roma- gna	Tosca- na	Marche	Umbria	Lazio	Abruzzi Molise	Campa- nia	Puglia	Basi- licata	Calab- ria	Sicilia	Sar- degna
<b>POPOLAZIONE</b>	<b>49130</b>	<b>3919</b>	<b>1504</b>	<b>7807</b>	<b>773</b>	<b>3863</b>	<b>1067</b>	<b>3523</b>	<b>3141</b>	<b>1260</b>	<b>723</b>	<b>4478</b>	<b>1362</b>	<b>4621</b>	<b>3347</b>	<b>506</b>	<b>1694</b>	<b>4145</b>	<b>1397</b>
L'ADIGE.....	288	2		3	274	3	1	2	3				1						
ALTO ADIGE.....	429	1		1	420	6							1						
L'ARENA.....	568		2	19	5	536		1	1					1	1		2		
AVVENIRE.....	531	29	24	179	5	56	9	51	14	10	6	55	5	30	26	2	4	18	8
IL CENTRO.....	520							2		14		3	499	3					
CORRIERE UMBRIA/ VT/SI/RI/AR.....	502		1	11		2		1	48	1	324	111		1					
CORRIERE DELLA SERA.....	7231	262	165	3028	106	491	150	440	338	123	73	701	83	322	286	39	160	315	147
CORRIERE DELLO SPORT-STADIO.....	4765	121	51	251	15	99	40	383	292	117	101	1015	163	838	384	49	258	317	273
L'ECO DI BERGAMO.....	607	3		601					1										2
LA GAZZETTA DELLO SPORT.....	8377	451	271	1990	148	896	270	699	733	220	119	301	184	534	460	52	237	578	233
LA GAZZETTA DEL MEZZOGIORNO.....	1246			9				1	3		1	7	4	11	1084	117	7	2	2
GAZZETTA DEL SUD.....	972			5		1						2		5	1	1	665	292	
GAZZETTA DI MANTOVA.....	319	2		306		8		4											
GAZZETTA DI PARMA.....	320			15				299	3	1								2	
GAZZETTA DI REGGIO.....	252			4				1	247										
IL GAZZETTINO.....	1687	4		8	5	1377	270	8	5			1	2	4				3	
IL GIORNALE.....	2333	140	118	760	27	201	66	251	114	44	30	186	32	98	68	10	56	86	46
GIORNALE DI BRESCIA.....	626	1		616	1	5				1				1				1	
GIORNALE DI SICILIA.....	1008	5	2	3		1		1	1			3		1	5			985	2
IL GIORNALE DI VICENZA.....	498			3		492	1							2					
IL GIORNO.....	1288	19	12	1080	11	28	15	24	8	11	3	19	9	19	9	2	4	11	6
ITALIA OGGI.....	293	21	8	53	4	13	9	32	19	10	6	32	13	24	12	5	11	17	4
LIBERTA'.....	232			14				213		1								1	2
IL MANIFESTO.....	612	51	22	121	5	34	15	52	59	10	10	105	16	30	25	6	15	16	18
IL MATTINO.....	1996	2		9	1	19			4		1	21	10	1909	7	3	6	1	2
IL MATTINO DI PADOVA.....	423			4	2	414						1						1	
IL MESSAGGERO.....	2784	20	9	22	16	7	34	19	106	114	2101	196	52	17	11	19	29	12	
MESSAGGERO VENETO.....	485			2	1	8	471	1			2								
LA NAZIONE.....	1909	5	149	5	2	1	13	1520	3	186	13	1	4	2		2	1	2	
LA NUOVA FERRARA.....	167			1	5	1	159											1	
NUOVA GAZZETTA DI MODENA.....	218			5	3	2	209												
LA NUOVA SARDEGNA.....	608			2			1	1			2								601
LA NUOVA VENEZIA.....	176			1	174	1													1
IL PICCOLO.....	338	2		4			326	1	3			1							2
LA PROVINCIA (CO).....	380			378															2
LA PROVINCIA (CR).....	226			218				8											
LA PROVINCIA PAVESE.....	264	7		256				1											
QUOTIDIANO (LE/BR/TA).....	496			1				3					2	491					
LA REPUBBLICA.....	7308	383	333	890	95	441	157	682	692	195	110	1211	172	751	338	59	240	368	192
IL RESTO DEL CARLINO.....	2190	2	2	18	1	55		1635	5	454	1	4	1	7	1		1	1	2
IL SECOLO XIX.....	1077	37	999	11				3	10	2	1	9	2					2	2
LA SICILIA.....	929	3		4	1	1		1	1			2		1	4			910	
IL SOLE 24 ORE.....	3507	280	122	720	66	323	85	315	254	98	52	330	89	250	180	26	88	160	67
LA STAMPA.....	3661	2489	282	162	33	69	33	137	68	31	16	117	19	53	43	7	32	41	30
IL TEMPO.....	1129	1	1	11	1	7	1	9	21	12	9	708	229	53	20	7	19	15	7
IL TIRRENO.....	1047		6	2				1	1036			3							
LA TRIBUNA DI TREVISO.....	327			2	1	321	2	1	1										
TUTTOSPORT.....	2451	532	135	349	26	141	43	151	209	53	38	137	48	164	122	11	90	147	55
L'UNIONE SARDA.....	642		1	3		1		2		1		5						1	627
L'UNITA'.....	2152	95	71	333	10	94	46	458	283	71	27	242	57	119	78	11	45	77	34

Lettori ultimi 7 giorni

Analisi secondo: ● regioni

(percentuali di penetrazione)

QUOTIDIANI	Totale	REGIONI																	
		Pie- monte V.Aosta	Liguria	Lom- bardia	Trent. Alto Adige	Veneto	Friuli Venez. Giulia	Emilia Roma- gna	Tosca- na	Marche	Umbria	Lazio	Abruzzi Molise	Campa- nia	Puglia	Basi- licata	Cala- bria	Sicilia	Sar- degna
POPOLAZIONE	100.0	100.0	100.0	100.0	100.0	100.0	100.0	100.0	100.0	100.0	100.0	100.0	100.0	100.0	100.0	100.0	100.0	100.0	100.0
L'ADIGE	.6	.1		*	35.4	.1	.1	.1	.1				.1						
ALTO ADIGE	.9	*		*	54.3	.2		*	*				.1						
L'ARENA	1.2		.1	.2	.6	13.9			*										
AVVENIRE	1.1	.7	1.6	2.3	.6	1.4	.8	1.4	.4	.8	.8	1.2	.4	.6	.8	.4	.2	.4	.6
IL CENTRO	1.1							.1		1.1		.1	36.6		.1				
CORRIERE UMBRIA/ VT/SI/RI/AR	1.0		.1	.1		.1		*	1.5	.1	44.8	2.5							
CORRIERE DELLA SERA	14.7	6.7	11.0	38.8	13.7	12.7	14.1	12.5	10.8	9.8	10.1	15.7	6.1	7.0	8.5	7.7	9.4	7.6	10.5
CORRIERE DELLO SPORT-STADIO	9.7	3.1	3.4	3.2	1.9	2.6	3.7	10.9	9.3	9.3	14.0	22.7	12.0	18.1	11.5	9.7	15.2	7.6	19.5
L'ECO DI BERGAMO	1.2	.1		7.7					*										.1
LA GAZZETTA DELLO SPORT	17.1	11.5	18.0	25.5	19.1	23.2	25.3	19.8	23.3	17.5	16.5	6.7	13.5	11.6	13.7	10.3	14.0	13.9	16.7
LA GAZZETTA DEL MEZZOGIORNO	2.5			.1				*	.1			.2	.3	.2	32.4	23.1	.4	*	.1
GAZZETTA DEL SUD	2.0			.1		*						*		.1	*	.2	39.3	7.0	
GAZZETTA DI MANTOVA	.6	.1		3.9	.2			.1										*	
GAZZETTA DI PARMA	.7			.2				8.5	.1	.1									*
GAZZETTA DI REGGIO	.5			.1			.1	7.0											.1
IL GAZZETTINO	3.4	.1		.1	.6	35.6	25.3	.2	.2			*	.1	.1					.1
IL GIORNALE	4.7	3.6	7.8	9.7	3.5	5.2	6.2	7.1	3.6	3.5	4.1	4.2	2.3	2.1	2.0	2.0	3.3	2.1	3.3
GIORNALE DI BRESCIA	1.3	*		7.9	.1	.1	*		*		.1			*	*			*	*
GIORNALE DI SICILIA	2.1	.1	.1	*		*		*	*			.1		*	.1				23.8
IL GIORNALE DI VICENZA	1.0			*	12.7	.1								*	*				.1
IL GIORNO	2.6	.5	.8	13.8	1.4	.7	1.4	.7	.3	.9	.4	.4	.7	.4	.3	.4	.2	.3	.4
ITALIA OGGI	.6	.5	.5	.7	.5	.3	.8	.9	.6	.8	.8	.7	1.0	.5	.4	1.0	.6	.4	.3
LIBERTA'	.5			.2				6.0	.1									*	.1
IL MANIFESTO	1.2	1.3	1.5	1.5	.6	.9	1.4	1.5	1.9	.8	1.4	2.3	1.2	.6	.7	1.2	.9	.4	1.3
IL MATTINO	4.1	.1		.1	.1	.5			.1		.1	.5	.7	41.3	.2	.6	.4	*	.1
IL MATTINO DI PADOVA	.9			.1	.3	10.7						*						*	
IL MESSAGGERO	5.7	.5	.6	.3		.4	.7	1.0	.6	8.4	15.8	46.9	14.4	1.1	.5	2.2	1.1	.7	.9
MESSAGGERO VENETO	1.0			*	.1	.2	44.1	*				*						*	
LA NAZIONE	3.9	.1	9.9	.1	.1	.1	.1	.4	48.4	.2	25.7	.3	.1	.1	.1		.1	*	.1
LA NUOVA FERRARA	.3			*	.1	.1	.1	4.5										*	
NUOVA GAZZETTA DI MODENA	.4			.1	.1	.2	5.9											*	
LA NUOVA SARDEGNA	1.2			*				*	*			*							43.0
LA NUOVA VENEZIA	.4			.1	4.5	.1		*	.1			*							.1
IL PICCOLO	.7	.1		.1		30.6	*		.1			*							.1
LA PROVINCIA (CO)	.8			4.8															.1
LA PROVINCIA (CR)	.5			2.8				.2	*										
LA PROVINCIA PAVESE	.5	.2		3.3				*											
QUOTIDIANO (LE/BR/TA)	1.0			*				.1					*	14.7					
LA REPUBBLICA	14.9	9.8	22.1	11.4	12.3	11.4	14.7	19.4	22.0	15.5	15.2	27.0	12.6	16.3	10.1	11.7	14.2	8.9	13.7
IL RESTO DEL CARLINO	4.5	.1	.1	.2	.1	1.4		46.4	.2	36.0	.1	.1	.1	.2	*		.1	*	.1
IL SECOLO XIX	2.2	.9	66.4	.1				.1	.3	.2	.1	.2	.1	*				*	.1
LA SICILIA	1.9	.1		.1	.1	*		*	*			*		.1					22.0
IL SOLE 24 ORE	7.1	7.1	8.1	9.2	8.5	8.4	8.0	8.9	8.1	7.8	7.2	7.4	6.5	5.4	5.4	5.1	5.2	3.9	4.8
LA STAMPA	7.5	63.5	18.8	2.1	4.3	1.8	3.1	3.9	2.2	2.5	2.2	2.6	1.4	1.1	1.3	1.4	1.9	1.0	2.1
IL TEMPO	2.3	*	.1	.1	.1	.2	.1	.3	.7	1.0	1.2	15.8	16.8	1.1	.6	1.4	1.1	.4	.5
IL TIRRENO	2.1		.4	*			*	*	33.0			.1							
LA TRIBUNA DI TREVISO	.7			*	.1	8.3	.2	*	*										
TUTTOSPORT	5.0	13.6	9.0	4.5	3.4	3.7	4.0	4.3	6.7	4.2	5.3	3.1	3.5	3.5	3.6	2.2	5.3	3.5	3.9
L'UNIONE SARDA	1.3		.1	*	*	*		.1		.1		.1						*	44.9
L'UNITA'	4.4	2.4	4.7	4.3	1.3	2.4	4.3	13.0	9.0	5.6	3.7	5.4	4.2	2.6	2.3	2.2	2.7	1.9	2.4

# Adulti

Lettori in un giorno medio  
Analisi secondo: ● regioni

(valori assoluti x 1.000)

QUOTIDIANI	Totale	REGIONI																		
		Pie- monte V.Aosta	Liguria	Lom- bardia	Trent. Alto Adige	Veneto	Friuli Venez. Giulia	Emilia Roma- gna	Tosca- na	Marche	Umbria	Lazio	Abruzzi Molise	Campania	Puglia	Basi- licata	Cata- bria	Sicilia	Sar- degna	
<b>POPOLAZIONE</b>	<b>49130</b>	<b>3919</b>	<b>1504</b>	<b>7807</b>	<b>773</b>	<b>3863</b>	<b>1067</b>	<b>3523</b>	<b>3141</b>	<b>1260</b>	<b>723</b>	<b>4478</b>	<b>1362</b>	<b>4621</b>	<b>3347</b>	<b>506</b>	<b>1694</b>	<b>4145</b>	<b>1397</b>	
L'ADIGE.....	170	1	0	0	165	1	0	1	1	0	0	0	0	0	0	0	0	0	0	0
ALTO ADIGE.....	235	1	0	0	231	2	0	0	0	0	0	0	0	0	0	0	0	0	0	0
L'ARENA.....	307	0	0	7	1	298	0	0	0	0	0	0	0	0	0	0	0	0	0	0
AVVENIRE.....	235	15	10	72	3	31	3	21	6	8	5	25	1	12	9	0	1	6	5	0
IL CENTRO.....	269	0	0	0	0	0	0	0	0	5	0	1	261	0	1	0	0	0	0	0
CORRIERE UMBRIA/VT/SI/RI/AR.....	217	0	0	5	0	0	0	1	17	0	155	38	0	0	0	0	0	0	0	0
CORRIERE DELLA SERA.....	3159	91	69	1596	41	184	56	175	120	50	28	311	24	93	95	15	48	106	58	0
CORRIERE DELLO SPORT-STADIO.....	1719	37	16	81	5	29	12	146	105	55	35	416	57	287	137	18	84	104	94	0
L'ECO DI BERGAMO.....	328	0	0	327	0	0	0	0	0	0	0	0	0	0	0	0	0	0	0	0
LA GAZZETTA DELLO SPORT.....	3155	148	105	851	67	349	112	273	284	97	45	99	54	156	163	18	74	187	72	0
LA GAZZETTA DEL MEZZOGIORNO.....	626	0	0	2	0	0	0	1	0	0	1	4	2	3	546	63	1	0	1	0
GAZZETTA DEL SUD.....	464	0	0	1	0	0	0	0	0	0	0	0	0	0	0	0	0	0	0	0
GAZZETTA DI MANTOVA.....	212	0	0	209	0	2	0	1	0	0	0	0	0	1	0	1	313	148	0	0
GAZZETTA DI PARMA.....	169	0	0	6	0	0	0	161	1	0	0	0	0	0	0	0	0	0	2	0
GAZZETTA DI REGGIO.....	85	0	0	1	0	0	0	84	0	0	0	0	0	0	0	0	0	0	0	0
IL GAZZETTINO.....	839	1	0	3	2	697	132	2	1	0	0	1	0	1	0	0	0	0	0	0
IL GIORNALE.....	1071	60	60	362	11	92	28	121	54	22	13	87	12	35	21	3	21	41	26	0
GIORNALE DI BRESCIA.....	334	0	0	333	0	1	0	0	0	0	0	0	0	0	0	0	0	0	0	0
GIORNALE DI SICILIA.....	488	0	0	1	0	0	0	0	0	0	0	0	0	0	0	0	0	0	0	0
IL GIORNALE DI VICENZA.....	260	0	0	2	0	257	0	0	0	0	0	0	1	2	0	0	0	483	0	0
IL GIORNO.....	542	7	4	477	4	9	4	9	3	5	1	5	2	3	2	0	2	2	1	0
ITALIA OGGI.....	132	11	3	23	2	5	2	10	7	4	3	14	9	10	6	2	7	10	2	0
LIBERTA'.....	153	0	0	4	0	0	0	148	0	0	0	0	0	0	0	0	0	0	0	0
IL MANIFESTO.....	232	15	5	47	2	10	5	18	26	3	5	44	11	11	13	1	6	6	4	0
IL MATTINO.....	843	0	0	2	0	8	0	0	2	0	0	5	4	813	3	1	2	0	1	0
IL MATTINO DI PADOVA.....	207	0	0	1	2	203	0	0	0	0	0	0	0	0	0	0	0	0	0	0
IL MESSAGGERO.....	1386	6	5	5	0	4	5	10	4	57	50	1115	84	17	4	5	4	4	6	0
MESSAGGERO VENETO.....	288	0	0	0	0	3	283	1	0	0	0	1	0	0	0	0	0	0	0	0
LA NAZIONE.....	1041	1	92	2	0	0	0	3	840	1	96	5	0	1	0	0	0	0	0	0
LA NUOVA FERRARA.....	75	0	0	1	0	1	0	74	0	0	0	0	0	0	0	0	0	0	0	0
NUOVA GAZZETTA DI MODENA.....	93	0	0	1	0	0	0	91	0	0	0	0	0	0	0	0	0	0	0	0
LA NUOVA SARDEGNA.....	359	0	0	1	0	0	0	1	0	0	0	1	0	0	0	0	0	0	0	0
LA NUOVA VENEZIA.....	81	0	0	0	1	79	0	0	0	0	0	0	0	0	0	0	0	0	0	356
IL PICCOLO.....	217	0	0	1	0	0	213	1	1	0	0	0	0	0	0	0	0	0	0	1
LA PROVINCIA(CO).....	199	0	0	198	0	0	0	0	0	0	0	0	0	0	0	0	0	0	0	0
LA PROVINCIA (CR).....	135	0	0	131	0	0	0	3	0	0	0	0	0	0	0	0	0	0	0	1
LA PROVINCIA PAVESE.....	146	3	0	143	0	0	0	1	0	0	0	0	0	0	0	0	0	0	0	0
QUOTIDIANO(LE/BR/TA).....	189	0	0	0	0	0	0	0	0	0	0	0	0	0	0	0	0	0	0	0
LA REPUBBLICA.....	3086	128	150	363	38	166	56	272	329	81	45	587	83	321	137	26	92	143	68	0
IL RESTO DEL CARLINO.....	1155	0	0	5	1	25	0	888	1	229	0	1	1	1	0	0	0	0	1	0
IL SECOLO XIX.....	612	15	577	5	0	0	0	2	2	1	1	5	2	0	0	0	0	1	1	0
LA SICILIA.....	435	3	0	1	0	0	0	0	0	0	0	0	0	0	2	0	0	427	0	0
IL SOLE 24 ORE.....	1551	120	51	344	29	137	36	124	106	49	25	155	39	107	90	9	35	63	33	0
LA STAMPA.....	1812	1410	119	47	15	15	10	46	21	10	6	42	6	22	15	2	7	11	9	0
IL TEMPO.....	495	1	0	1	0	2	1	1	5	4	2	336	108	15	4	2	5	4	2	0
IL TIRRENO.....	616	0	2	0	0	0	0	0	613	0	0	1	0	0	0	0	0	0	0	0
LA TRIBUNA DI TREVISO.....	124	0	0	1	1	122	0	0	0	0	0	0	0	0	0	0	0	0	0	0
TUTTOSPORT.....	780	160	43	115	8	50	10	51	61	23	12	53	18	45	36	3	23	50	17	0
L'UNIONE SARDA.....	368	0	0	1	0	0	0	0	0	0	0	1	0	0	0	0	0	0	0	365
L'UNITA'.....	755	26	33	108	4	36	16	183	99	25	9	86	22	34	23	5	13	23	11	0

Lettori in un giorno medio  
Analisi secondo: ● regioni

(percentuali di penetrazione)

QUOTIDIANI	Totale	REGIONI																	
		Piemonte V.Aosta	Liguria	Lombardia	Trent. Alto Adige	Veneto	Friuli Venez. Giulia	Emilia Roma- gna	Tosca- na	Marche	Umbria	Lazio	Abruzzi Molise	Campa- nia	Puglia	Basi- licata	Calab- ria	Sicilia	Sar- degna
POPOLAZIONE	100.0	100.0	100.0	100.0	100.0	100.0	100.0	100.0	100.0	100.0	100.0	100.0	100.0	100.0	100.0	100.0	100.0	100.0	100.0
L'ADIGE	0.3	0.0	0.0	0.0	21.4	0.0	0.0	0.0	0.0	0.0	0.0	0.0	0.0	0.0	0.0	0.0	0.0	0.0	0.0
ALTO ADIGE	0.5	0.0	0.0	0.0	29.9	0.1	0.0	0.0	0.0	0.0	0.0	0.0	0.0	0.0	0.0	0.0	0.0	0.0	0.0
L'ARENA	0.6	0.0	0.0	0.1	0.2	7.7	0.0	0.0	0.0	0.0	0.0	0.0	0.0	0.0	0.0	0.0	0.1	0.0	0.0
AVVENIRE	0.5	0.4	0.7	0.9	0.4	0.8	0.2	0.6	0.2	0.6	0.6	0.6	0.1	0.3	0.3	0.1	0.1	0.2	0.4
IL CENTRO	0.5	0.0	0.0	0.0	0.0	0.0	0.0	0.0	0.0	0.4	0.0	0.0	19.2	0.0	0.0	0.0	0.0	0.0	0.0
CORRIERE UMBRIA/VT/SI/RI/AR	0.4	0.0	0.0	0.1	0.0	0.0	0.0	0.0	0.5	0.0	21.4	0.8	0.0	0.0	0.0	0.0	0.0	0.0	0.0
CORRIERE DELLA SERA	6.4	2.3	4.6	20.4	5.3	4.8	5.2	5.0	3.8	3.9	3.9	6.9	1.8	2.0	2.8	3.0	2.8	2.6	4.1
CORRIERE DELLO SPORT-STADIO	3.5	0.9	1.1	1.0	0.6	0.7	1.2	4.2	3.4	4.3	4.9	9.3	4.2	6.2	4.1	3.7	5.0	2.5	6.8
L'ECO DI BERGAMO	0.7	0.0	0.0	4.2	0.0	0.0	0.0	0.0	0.0	0.0	0.0	0.0	0.0	0.0	0.0	0.0	0.0	0.0	0.0
LA GAZZETTA DELLO SPORT	6.4	3.8	7.0	10.9	8.7	9.0	10.5	7.8	9.1	7.7	6.2	2.2	3.9	3.4	4.9	3.6	4.4	4.5	5.1
LA GAZZETTA DEL MEZZOGIORNO	1.3	0.0	0.0	0.0	0.0	0.0	0.0	0.0	0.0	0.0	0.1	0.1	0.1	0.1	16.3	12.4	0.1	0.0	0.1
GAZZETTA DEL SUD	0.9	0.0	0.0	0.0	0.0	0.0	0.0	0.0	0.0	0.0	0.0	0.0	0.0	0.0	0.0	0.2	18.5	3.6	0.0
GAZZETTA DI MANTOVA	0.4	0.0	0.0	2.7	0.0	0.0	0.0	0.0	0.0	0.0	0.0	0.0	0.0	0.0	0.0	0.0	0.0	0.0	0.0
GAZZETTA DI PARMA	0.3	0.0	0.0	0.1	0.0	0.0	0.0	4.6	0.0	0.0	0.0	0.0	0.0	0.0	0.0	0.0	0.0	0.0	0.0
GAZZETTA DI REGGIO	0.2	0.0	0.0	0.0	0.0	0.0	0.0	2.4	0.0	0.0	0.0	0.0	0.0	0.0	0.0	0.0	0.0	0.0	0.0
IL GAZZETTINO	1.7	0.0	0.0	0.0	0.2	18.0	12.4	0.1	0.0	0.0	0.0	0.0	0.0	0.0	0.0	0.0	0.0	0.0	0.0
IL GIORNALE	2.2	1.5	4.0	4.6	1.5	2.4	2.7	3.4	1.7	1.7	1.8	1.9	0.9	0.8	0.6	0.6	1.2	1.0	1.9
GIORNALE DI BRESCIA	0.7	0.0	0.0	4.3	0.0	0.0	0.0	0.0	0.0	0.0	0.0	0.0	0.0	0.0	0.0	0.0	0.0	0.0	0.0
GIORNALE DI SICILIA	1.0	0.0	0.0	0.0	0.0	0.0	0.0	0.0	0.0	0.0	0.0	0.0	0.0	0.1	0.0	0.0	0.0	11.6	0.0
IL GIORNALE DI VICENZA	0.5	0.0	0.0	0.0	0.0	6.6	0.0	0.0	0.0	0.0	0.0	0.0	0.0	0.0	0.0	0.0	0.0	0.0	0.0
IL GIORNO	1.1	0.2	0.3	6.1	0.6	0.2	0.4	0.2	0.1	0.4	0.1	0.1	0.2	0.1	0.1	0.1	0.1	0.0	0.1
ITALIA OGGI	0.3	0.3	0.2	0.3	0.3	0.1	0.2	0.3	0.2	0.3	0.5	0.3	0.6	0.2	0.2	0.3	0.4	0.2	0.2
LIBERTA'	0.3	0.0	0.0	0.1	0.0	0.0	0.0	4.2	0.0	0.0	0.0	0.0	0.0	0.0	0.0	0.0	0.0	0.0	0.1
IL MANIFESTO	0.5	0.4	0.3	0.6	0.3	0.3	0.5	0.5	0.8	0.2	0.6	1.0	0.8	0.2	0.4	0.3	0.4	0.1	0.3
IL MATTINO	1.7	0.0	0.0	0.0	0.1	0.2	0.0	0.0	0.1	0.0	0.0	0.1	0.3	17.6	0.1	0.2	0.1	0.0	0.0
IL MATTINO DI PADOVA	0.4	0.0	0.0	0.0	0.2	5.3	0.0	0.0	0.0	0.0	0.0	0.0	0.0	0.0	0.0	0.0	0.0	0.0	0.0
IL MESSAGGERO	2.8	0.2	0.3	0.1	0.0	0.1	0.4	0.3	0.1	4.5	6.9	24.9	6.2	0.4	0.1	1.1	0.3	0.1	0.4
MESSAGGERO VENETO	0.6	0.0	0.0	0.0	0.0	0.1	26.5	0.0	0.0	0.0	0.0	0.0	0.0	0.0	0.0	0.0	0.0	0.0	0.0
LA NAZIONE	2.1	0.0	6.1	0.0	0.0	0.0	0.0	0.1	26.8	0.1	13.2	0.1	0.0	0.0	0.0	0.0	0.0	0.0	0.0
LA NUOVA FERRARA	0.2	0.0	0.0	0.0	0.0	0.0	0.0	2.1	0.0	0.0	0.0	0.0	0.0	0.0	0.0	0.0	0.0	0.0	0.0
NUOVA GAZZETTA DI MODENA	0.2	0.0	0.0	0.0	0.0	0.0	0.0	2.6	0.0	0.0	0.0	0.0	0.0	0.0	0.0	0.0	0.0	0.0	0.0
LA NUOVA SARDEGNA	0.7	0.0	0.0	0.0	0.0	0.0	0.0	0.0	0.0	0.0	0.0	0.0	0.0	0.0	0.0	0.0	0.0	0.0	25.5
LA NUOVA VENEZIA	0.2	0.0	0.0	0.0	0.1	2.0	0.0	0.0	0.0	0.0	0.0	0.0	0.0	0.0	0.0	0.0	0.0	0.0	0.0
IL PICCOLO	0.4	0.0	0.0	0.0	0.0	0.0	20.0	0.0	0.0	0.0	0.0	0.0	0.0	0.0	0.0	0.0	0.0	0.0	0.0
LA PROVINCIA(CO)	0.4	0.0	0.0	2.5	0.0	0.0	0.0	0.0	0.0	0.0	0.0	0.0	0.0	0.0	0.0	0.0	0.0	0.0	0.1
LA PROVINCIA (CR)	0.3	0.0	0.0	1.7	0.0	0.0	0.0	0.1	0.0	0.0	0.0	0.0	0.0	0.0	0.0	0.0	0.0	0.0	0.0
LA PROVINCIA PAVESE	0.3	0.1	0.0	1.8	0.0	0.0	0.0	0.0	0.0	0.0	0.0	0.0	0.0	0.0	0.0	0.0	0.0	0.0	0.0
QUOTIDIANO(LE/BR/TA)	0.4	0.0	0.0	0.0	0.0	0.0	0.0	0.0	0.0	0.0	0.0	0.0	0.0	0.0	5.6	0.1	0.0	0.0	0.0
LA REPUBBLICA	6.3	3.3	10.0	4.7	5.0	4.3	5.2	7.7	10.5	6.4	6.2	13.1	6.1	6.9	4.1	5.1	5.4	3.4	4.9
IL RESTO DEL CARLINO	2.4	0.0	0.0	0.1	0.1	0.6	0.0	25.2	0.0	18.2	0.0	0.0	0.1	0.0	0.0	0.0	0.0	0.0	0.1
IL SECOLO XIX	1.2	0.4	38.4	0.1	0.0	0.0	0.0	0.0	0.1	0.1	0.1	0.1	0.2	0.0	0.0	0.0	0.0	0.0	0.1
LA SICILIA	0.9	0.1	0.0	0.0	0.0	0.0	0.0	0.0	0.0	0.0	0.0	0.0	0.0	0.1	0.0	0.0	0.0	10.3	0.0
IL SOLE 24 ORE	3.2	3.1	3.4	4.4	3.7	3.6	3.3	3.5	3.4	3.9	3.5	3.5	2.9	2.3	2.7	1.9	2.1	1.5	2.3
LA STAMPA	3.7	36.0	7.9	0.6	1.9	0.4	0.9	1.3	0.7	0.8	0.8	0.9	0.4	0.5	0.4	0.4	0.4	0.3	0.6
IL TEMPO	1.0	0.0	0.0	0.0	0.0	0.0	0.1	0.0	0.2	0.3	0.3	7.5	8.0	0.3	0.1	0.5	0.3	0.1	0.2
IL TIRRENO	1.3	0.0	0.1	0.0	0.0	0.0	0.0	0.0	19.5	0.0	0.0	0.0	0.0	0.0	0.0	0.0	0.0	0.0	0.0
LA TRIBUNA DI TREVISO	0.3	0.0	0.0	0.0	0.1	3.2	0.0	0.0	0.0	0.0	0.0	0.0	0.0	0.0	0.0	0.0	0.0	0.0	0.0
TUTTOSPORT	1.6	4.1	2.9	1.5	1.1	1.3	1.0	1.4	2.0	1.8	1.7	1.2	1.3	1.0	1.1	0.6	1.4	1.2	1.2
L'UNIONE SARDA	0.7	0.0	0.0	0.0	0.0	0.0	0.0	0.0	0.0	0.0	0.0	0.0	0.0	0.0	0.0	0.0	0.0	0.0	26.1
L'UNITA'	1.5	0.7	2.2	1.4	0.5	0.9	1.5	5.2	3.1	2.0	1.2	1.9	1.6	0.7	0.7	0.9	0.7	0.6	0.8

# Piemonte - Val d'Aosta

Lettori nel giorno medio e del numero medio delle testate più lette nella Regione

Analisi secondo: ● caratteri socio-demografici

(valori assoluti x 1.000)

ADULTI	Totale	Corriere della Sera	Corriere dello Sport-Stadio	La Gazzetta dello Sport	Il Giornale	La Repubblica	Il Sole 24 Ore	La Stampa	Tutto-Sport	L'Unità	La Gazz. Sport Magazine	Sette	Specchio della Stampa	Il Venerdì
<b>POPOLAZIONE</b>	<b>3919</b>	<b>91</b>	<b>37</b>	<b>148</b>	<b>60</b>	<b>128</b>	<b>120</b>	<b>1410</b>	<b>160</b>	<b>26</b>	<b>74</b>	<b>53</b>	<b>521</b>	<b>135</b>
<b>SESSO</b>														
UOMINI	1885	45	33	133	35	89	75	801	135	21	60	22	271	74
DONNE	2034	46	4	15	25	40	44	609	25	6	14	32	250	61
RESPONSABILI ACQUISTI	1759	43	5	17	24	34	41	528	21	7	8	30	190	49
RESPONSABILI ACQ.UOMINI	157	6	2	9	2	3	4	65	8	2	4	6	20	7
RESPONSABILI ACQ.DONNE	1603	36	2	8	22	30	36	462	13	5	4	25	170	42
<b>ETA'</b>														
14 - 17 ANNI	188	3	2	11	1	2	1	58	9	0	12	2	44	3
18 - 24 ANNI	431	7	8	36	3	15	9	170	33	2	9	3	86	12
25 - 34 ANNI	679	19	9	32	14	22	36	268	42	6	16	13	118	31
35 - 44 ANNI	614	17	8	27	10	30	26	229	20	9	14	11	79	32
45 - 54 ANNI	610	17	1	20	9	33	25	260	27	6	9	8	87	26
55 - 64 ANNI	605	12	5	13	8	13	16	195	19	1	10	6	50	16
65 ANNI E OLTRE	793	16	3	9	15	13	7	230	10	3	3	11	58	16
<b>CLASSE SOCIO-ECONOMICA</b>														
SUPERIORE MEDIO-SUPERIORE	422	23	6	16	22	34	38	250	19	6	14	19	113	27
MEDIA OLTRE 3.000 MILA	1556	41	16	76	27	61	59	622	84	12	41	22	243	55
MEDIA FINO 3.000 MILA	1095	22	10	33	9	27	21	352	30	4	11	5	131	43
MEDIO-INFERIORE INFERIORE	845	5	4	23	2	6	1	186	28	4	8	7	35	10
<b>TITOLO DI STUDIO</b>														
LAUREA	193	17	2	4	6	26	24	109	0	3	3	14	48	21
LICENZA MEDIA SUPERIORE	1002	33	9	45	36	57	69	487	45	12	15	20	215	67
LICENZA MEDIA INFERIORE	1488	27	20	71	16	35	25	538	87	9	49	10	212	32
LICENZA ELEMENTARE	1032	14	6	26	3	10	1	253	27	1	7	8	44	15
NESSUN TITOLO	205	0	0	1	0	1	0	23	1	1	0	1	2	0
<b>CLASSE SOCIO-PROFESSIONALE</b>														
CETI SUPERIORI A	123	8	2	9	10	18	32	83	9	4	3	7	25	17
CETI MEDI														
FASCIA ALTA B1	576	23	9	34	14	36	47	292	32	6	13	11	117	29
FASCIA BASSA B2	201	5	2	7	1	10	9	87	9	0	2	2	31	14
AGRICOLTORI B3	83	3	0	3	2	0	1	17	2	0	3	1	2	1
INTELLETTUALI														
DOCENTI C1	91	4	0	1	1	11	1	41	1	1	0	4	20	10
STUDENTI C2	394	8	4	26	4	14	6	147	22	2	18	4	108	19
OPERAI														
FASCIA ALTA D1	372	3	7	20	3	8	4	110	32	6	14	2	35	7
FASCIA BASSA D2	263	4	6	18	1	3	1	81	15	1	3	1	21	4
BRACCIANTI D3	4	0	0	0	0	0	0	0	0	0	0	0	0	0
PENSIONATI ED ALTRI														
FASCIA ALTA F1	433	14	2	12	11	11	9	187	17	1	9	11	62	9
FASCIA BASSA F2	876	10	4	16	6	13	4	233	18	5	8	6	55	17
CASALINGHE FAM.NON OPERAIE														
FASCIA ALTA E1	147	6	0	2	4	3	3	58	1	0	1	3	16	2
FASCIA BASSA E2	213	4	0	1	3	2	2	57	2	0	1	1	20	8
CASALINGHE FAM. OPERAIE														
FASCIA ALTA E3	44	0	0	0	0	0	0	4	1	0	0	0	0	0
FASCIA BASSA E4	100	0	0	0	0	0	0	13	0	0	0	0	7	0
<b>CONDIZIONE PROFESSIONALE</b>														
IMPR/POSS/DIR/LIB.PROF(1)	123	8	2	9	10	18	32	83	9	4	3	7	25	17
IMPIEGATI(2)	409	21	5	20	6	37	44	203	20	4	8	9	92	34
NEGOZIANI E ARTIGIANI(3)	237	3	1	15	7	5	7	108	12	1	4	2	28	4
AGENTI/LAV. IN PROPRIO(4)	74	1	1	2	1	2	4	40	7	0	3	0	21	4
AGRICOLTORI(5)	83	3	0	3	2	0	1	17	2	0	3	1	2	1
INSEGNANTI E GIORNALISTI(6)	91	4	0	1	1	11	1	41	1	1	0	4	20	10
OPERAI E OPERAI AGRICOLI(7)	639	7	14	38	4	10	5	191	47	6	17	3	56	11
CASALINGHE CON														
CAPOFAMIGLIA DI CAT.1 (8)	35	2	0	0	3	1	1	19	0	0	0	2	6	0
" " DI CAT.2,6 (9)	73	0	0	1	0	1	0	22	0	0	2	1	14	5
" " DI CAT.3-5(10)	87	2	0	2	0	0	2	27	1	0	0	0	6	0
" " DI CAT.7 (11)	144	0	0	0	0	0	0	18	2	0	0	0	7	0
" " ALTRE CAT.(12)	164	6	0	0	3	4	2	47	2	0	0	2	11	4
STUDENTI(13)	394	8	4	26	4	14	6	147	22	2	18	4	108	19
PENSIONATI(14)	1152	22	6	21	17	22	13	364	25	5	15	15	97	26
ALTRI(15)	213	6	3	10	2	4	2	83	13	1	1	3	27	1
<b>AMPIEZZA CENTRI</b>														
FINO 10 MILA ABITANTI	1622	31	9	56	30	30	44	509	56	8	21	17	166	36
10 - 30 MILA ABITANTI	656	20	5	26	9	13	18	211	30	3	10	7	79	16
30 - 100 MILA ABITANTI	721	18	12	41	11	31	27	276	37	5	23	13	102	31
100 - 250 MILA ABITANTI	90	9	1	4	5	6	5	29	2	0	1	4	8	6
OLTRE 250 MILA ABITANTI	831	14	10	22	5	48	26	384	36	10	19	12	166	47
<b>COMUNI</b>														
CAPOLUOGHI	1262	37	17	51	20	69	50	560	52	13	29	23	219	67
NON CAPOLUOGHI	2658	54	20	97	41	60	70	850	108	13	45	30	302	68

# Piemonte - Val d'Aosta

Lettori nel giorno medio e del numero medio delle testate più lette nella Regione

Analisi secondo: ● caratteri socio-demografici

(percentuali di composizione)

<b>ADULTI</b>	<b>Totale</b>	Corriere della Sera	Corriere dello Sport-Stadio	La Gazzetta dello Sport	Il Giornale	La Repubblica	Il Sole 24 Ore	La Stampa	Tutto-Sport	L'Unità	La Gazz. Sport Magazine	Sette	Specchio della Stampa	Il Venerdì
<b>POPOLAZIONE</b>	<b>100.0</b>	<b>100.0</b>	<b>100.0</b>	<b>100.0</b>	<b>100.0</b>	<b>100.0</b>	<b>100.0</b>	<b>100.0</b>	<b>100.0</b>	<b>100.0</b>	<b>100.0</b>	<b>100.0</b>	<b>100.0</b>	<b>100.0</b>
<b>SESSO</b>														
UOMINI	48.1	49.6	89.6	90.0	58.1	69.2	62.9	56.8	84.4	78.7	81.5	40.4	52.0	54.8
DONNE	51.9	50.4	10.4	10.0	41.9	30.8	37.1	43.2	15.6	21.3	18.5	59.6	48.0	45.2
RESPONSABILI ACQUISTI	44.9	46.7	12.5	11.3	39.6	26.2	34.1	37.4	13.0	25.9	10.8	56.8	36.4	36.2
RESPONSABILI ACQ.UOMINI	4.0	6.7	5.9	5.8	3.8	2.6	3.8	4.6	4.7	8.5	5.1	10.4	3.8	4.9
RESPONSABILI ACQ.DONNE	40.9	40.0	6.6	5.5	35.8	23.5	30.3	32.8	8.3	17.4	5.7	46.4	32.6	31.3
<b>ETA'</b>														
14 - 17 ANNI	4.8	2.9	6.6	7.4	1.0	1.8	0.5	4.1	5.8	0.9	16.7	3.0	8.4	2.0
18 - 24 ANNI	11.0	7.6	22.9	24.3	5.7	11.4	7.6	12.1	20.6	6.3	12.1	5.8	16.4	8.8
25 - 34 ANNI	17.3	21.0	25.3	21.7	24.0	17.1	29.9	19.0	25.9	24.2	21.7	24.7	22.7	23.3
35 - 44 ANNI	15.7	19.0	21.5	18.1	17.3	23.7	21.8	16.3	12.5	35.2	19.2	20.4	15.1	23.5
45 - 54 ANNI	15.6	18.3	2.5	13.5	14.7	26.1	21.0	18.4	16.9	21.2	12.0	14.1	16.7	19.3
55 - 64 ANNI	15.4	13.6	13.4	8.7	13.0	10.0	13.5	13.8	11.9	2.1	13.8	11.3	9.7	11.6
65 ANNI E OLTRE	20.2	17.6	7.7	6.4	24.5	9.9	5.6	16.3	6.4	10.1	4.4	20.7	11.1	11.5
<b>CLASSE SOCIO-ECONOMICA</b>														
SUPERIORE MEDIO-SUPERIORE	10.8	25.1	16.2	11.0	36.3	26.5	31.9	17.7	11.6	21.6	19.5	36.2	21.6	20.2
MEDIA OLTRE 3.000 MILA	39.7	45.1	44.3	51.1	44.6	47.8	49.6	44.1	52.3	47.0	55.1	41.0	46.6	41.0
MEDIA FINO 3.000 MILA	27.9	24.2	27.3	22.5	15.3	21.1	17.9	25.0	18.5	17.0	14.9	9.6	25.2	31.7
MEDIO-INFERIORE INFERIORE	21.6	5.6	12.2	15.4	3.8	4.6	0.6	13.2	17.6	14.4	10.6	13.2	6.6	7.1
<b>TITOLO DI STUDIO</b>														
LAUREA	4.9	19.0	5.7	3.0	9.8	20.3	20.4	7.7	0.2	12.4	4.1	27.0	9.3	15.7
LICENZA MEDIA SUPERIORE	25.6	36.2	25.4	30.5	58.8	44.0	57.9	34.6	28.2	45.3	20.7	36.5	41.3	49.5
LICENZA MEDIA INFERIORE	38.0	29.6	53.1	48.2	26.0	27.3	20.5	38.2	54.1	35.3	66.0	19.6	40.6	23.3
LICENZA ELEMENTARE	26.3	15.1	15.8	17.9	5.2	7.7	1.2	18.0	16.6	4.7	9.3	15.1	8.4	11.4
NESSUN TITOLO	5.2	0.1	0.0	0.4	0.2	0.7	0.0	1.6	0.9	2.3	0.0	1.8	0.4	0.0
<b>CLASSE SOCIO-PROFESSIONALE</b>														
CETI SUPERIORI A	3.2	9.2	6.7	6.1	16.1	13.9	27.0	5.9	5.3	14.6	4.1	13.7	4.9	12.7
CETI MEDI														
FASCIA ALTA B1	14.7	25.2	23.5	22.7	23.7	28.2	39.2	20.7	20.2	22.5	17.3	20.4	22.4	21.1
FASCIA BASSA B2	5.1	5.2	4.3	4.8	2.4	7.6	7.9	6.2	5.4	0.7	3.2	3.4	5.9	10.4
AGRICOLTORI B3	2.1	3.3	0.0	1.8	3.8	0.2	0.7	1.2	1.2	0.7	3.5	2.2	0.4	0.5
INTELLETTUALI														
DOCENTI C1	2.3	3.9	0.0	1.0	0.8	8.4	1.1	2.9	0.3	4.1	0.0	7.4	3.9	7.0
STUDENTI C2	10.1	8.3	11.5	17.4	6.8	10.9	5.1	10.4	14.0	8.3	24.9	6.7	20.7	13.7
OPERAI														
FASCIA ALTA D1	9.5	3.6	20.0	13.6	4.6	6.0	3.4	7.8	19.7	21.8	19.1	3.8	6.7	5.5
FASCIA BASSA D2	6.7	4.2	17.6	12.2	2.0	2.0	0.6	5.8	9.3	2.7	3.6	2.3	4.0	2.7
BRACCIANTI D3	0.1	0.0	0.0	0.0	0.0	0.0	0.0	0.0	0.0	0.0	0.0	0.0	0.0	0.0
PENSIONATI ED ALTRI														
FASCIA ALTA F1	11.1	15.6	6.3	8.0	17.6	8.3	7.6	13.3	10.8	4.2	11.9	19.9	11.9	6.3
FASCIA BASSA F2	22.3	11.1	9.8	10.8	10.6	10.3	3.2	16.5	11.0	17.7	10.3	11.3	10.6	12.9
CASALINGHE FAM.NON OPERAIE														
FASCIA ALTA E1	3.7	6.2	0.4	1.0	6.1	2.6	2.4	4.1	0.8	1.0	1.4	6.4	3.2	1.2
FASCIA BASSA E2	5.4	4.2	0.0	0.6	5.5	1.7	1.7	4.1	1.0	1.6	0.8	2.5	3.9	6.1
CASALINGHE FAM. OPERAIE														
FASCIA ALTA E3	1.1	0.0	0.0	0.0	0.0	0.0	0.0	0.3	0.8	0.0	0.0	0.0	0.0	0.0
FASCIA BASSA E4	2.5	0.0	0.0	0.0	0.0	0.0	0.0	0.9	0.2	0.0	0.0	0.0	1.4	0.0
<b>CONDIZIONE PROFESSIONALE</b>														
IMPR/POSS/DIR/LIB.PROF(1)	3.2	9.2	6.7	6.1	16.1	13.9	27.0	5.9	5.3	14.6	4.1	13.7	4.9	12.7
IMPIEGATI(2)	10.4	23.1	14.3	13.5	10.0	28.6	36.9	14.4	12.4	17.0	10.5	17.0	17.7	25.1
NEGOZIANI E ARTIGIANI(3)	6.0	3.1	3.6	10.1	11.5	4.1	5.7	7.7	7.2	4.3	6.1	2.8	5.3	2.7
AGENTI/LAV. IN PROPRIO(4)	1.9	0.9	3.2	1.5	1.2	1.3	3.6	2.9	4.1	1.3	4.0	0.9	4.0	2.6
AGRICOLTORI(5)	2.1	3.3	0.0	1.8	3.8	0.2	0.7	1.2	1.2	0.7	3.5	2.2	0.4	0.5
INSEGNANTI E GIORNALISTI(6)	2.3	3.9	0.0	1.0	0.8	8.4	1.1	2.9	0.3	4.1	0.0	7.4	3.9	7.0
OPERAI E OPERAI AGRICOLI(7)	16.3	7.8	37.5	25.8	6.6	7.9	4.0	13.5	29.0	24.5	22.7	6.1	10.8	8.1
CASALINGHE CON														
CAPOFAMIGLIA DI CAT.1 (8)	0.9	1.8	0.0	0.2	5.6	1.0	1.0	1.3	0.0	0.0	0.0	3.4	1.1	0.0
" " DI CAT.2,6 (9)	1.9	0.3	0.4	0.4	0.2	0.5	0.0	1.6	0.0	0.6	2.2	2.5	2.7	4.1
" " DI CAT.3-5(10)	2.2	2.0	0.0	1.0	0.4	0.0	1.4	1.9	0.8	0.5	0.0	0.0	1.1	0.0
" " DI CAT.7 (11)	3.7	0.0	0.0	0.0	0.0	0.0	0.0	1.2	1.0	0.0	0.0	0.0	1.4	0.0
" " ALTRE CAT.(12)	4.2	6.3	0.0	0.0	5.3	2.8	1.7	3.4	1.0	1.6	0.0	3.1	2.2	3.2
STUDENTI(13)	10.1	8.3	11.5	17.4	6.8	10.9	5.1	10.4	14.0	8.3	24.9	6.7	20.7	13.7
PENSIONATI(14)	29.4	23.7	15.1	14.3	27.7	17.4	10.5	25.8	15.4	17.5	20.7	28.9	18.6	19.2
ALTRI(15)	5.4	6.3	7.8	7.0	3.9	2.8	1.3	5.9	8.1	4.9	1.5	5.3	5.3	1.1
<b>AMPIEZZA CENTRI</b>														
FINO 10 MILA ABITANTI	41.4	33.6	24.1	37.8	49.4	23.7	37.1	36.1	34.6	29.4	28.6	31.0	31.9	26.5
10 - 30 MILA ABITANTI	16.7	22.2	14.1	17.4	15.0	9.8	15.1	15.0	18.9	13.3	13.5	14.0	15.2	11.5
30 - 100 MILA ABITANTI	18.4	19.4	33.0	27.4	17.6	24.1	22.6	19.6	23.1	19.0	31.6	24.2	19.6	23.0
100 - 250 MILA ABITANTI	2.3	9.4	2.4	2.6	9.0	5.1	3.9	2.1	0.9	1.4	0.8	8.0	1.5	4.5
OLTRE 250 MILA ABITANTI	21.2	15.3	26.5	14.8	9.0	37.3	21.3	27.2	22.5	36.9	25.4	22.8	31.9	34.5
<b>COMUNI</b>														
CAPOLUOGHI	32.2	41.0	46.2	34.7	32.3	53.4	41.8	39.7	32.4	49.6	39.0	43.3	42.0	49.4
NON CAPOLUOGHI	67.8	59.0	53.8	65.3	67.7	46.6	58.2	60.3	67.6	50.4	61.0	56.7	58.0	50.6

# Piemonte - Val d'Aosta

Lettori nel giorno medio delle testate più lette nella Regione

Analisi secondo: ● provincie

(valori assoluti x 1.000)

## ADULTI

	Totale	Torino	Aosta	Vercelli	Novara	Cuneo	Asti	Ales- sandra	Biella	Verbania
<b>POPOLAZIONE</b>	<b>3919</b>	<b>1976</b>	<b>104</b>	<b>162</b>	<b>298</b>	<b>489</b>	<b>188</b>	<b>390</b>	<b>170</b>	<b>143</b>
CORRIERE DELLA SERA .....	91	18	3	8	17	7	4	20	5	9
CORRIERE DELLO SPORT-STADIO .....	37	21	1	1	1	0	3	8	1	2
LA GAZZETTA DELLO SPORT .....	148	53	6	7	14	14	8	24	10	11
IL GIORNALE .....	60	12	2	5	18	3	2	9	6	3
LA REPUBBLICA .....	128	85	3	3	8	7	8	8	4	3
IL SOLE 24 ORE .....	120	56	2	9	10	13	9	10	6	5
LA STAMPA .....	1410	760	44	60	86	172	84	103	47	53
TUTTOSPORT .....	160	89	6	9	8	16	12	11	6	3
L'UNITA' .....	26	16	1	1	1	1	1	3	0	2
<b>QUOTIDIANI AUDIPRESS</b> .....	<b>1694</b>	<b>861</b>	<b>51</b>	<b>80</b>	<b>130</b>	<b>194</b>	<b>95</b>	<b>157</b>	<b>62</b>	<b>64</b>

(percentuali di composizione)

	POPOLAZIONE	100.0	50.4	2.7	4.1	7.6	12.5	4.8	9.9	4.3	3.6
CORRIERE DELLA SERA .....	100.0	20.1	3.5	8.3	18.5	8.0	4.9	21.6	5.0	10.1	
CORRIERE DELLO SPORT-STADIO .....	100.0	56.5	1.9	1.7	2.4	0.7	7.2	21.3	3.9	4.5	
LA GAZZETTA DELLO SPORT .....	100.0	35.9	4.1	4.9	9.7	9.5	5.5	16.2	7.0	7.2	
IL GIORNALE .....	100.0	20.0	3.4	9.1	30.4	4.2	4.0	14.1	10.1	4.8	
LA REPUBBLICA .....	100.0	65.9	2.1	2.1	6.3	5.5	6.1	6.4	3.0	2.5	
IL SOLE 24 ORE .....	100.0	46.7	1.8	7.3	8.3	11.0	7.6	8.1	4.8	4.4	
LA STAMPA .....	100.0	53.9	3.2	4.3	6.1	12.2	6.0	7.3	3.3	3.8	
TUTTOSPORT .....	100.0	55.6	3.6	5.8	5.1	10.1	7.2	7.0	3.6	2.1	
L'UNITA' .....	100.0	60.5	4.3	3.6	3.9	2.8	4.4	11.1	1.0	8.4	
<b>QUOTIDIANI AUDIPRESS</b> .....	<b>100.0</b>	<b>50.8</b>	<b>3.0</b>	<b>4.7</b>	<b>7.6</b>	<b>11.5</b>	<b>5.6</b>	<b>9.3</b>	<b>3.6</b>	<b>3.8</b>	

# Piemonte - Val d'Aosta

Lettori nel giorno medio e del numero medio delle testate più lette nella Regione

Analisi secondo: ● duplicazioni di lettura

(valori assoluti x 1.000)

<b>ADULTI</b>	<b>Totale</b>	Corriere della Sera	Corriere dello Sport-Stadio	La Gazzetta dello Sport	Il Giornale	La Repubblica	Il Sole 24 Ore	La Stampa	Tutto-Sport	L'Unità
<b>POPOLAZIONE</b>	<b>3919</b>	<b>91</b>	<b>37</b>	<b>148</b>	<b>60</b>	<b>128</b>	<b>120</b>	<b>1410</b>	<b>160</b>	<b>26</b>
CORRIERE DELLA SERA .....	91	91	5	8	7	9	12	41	6	3
CORRIERE DELLO SPORT-STADIO .....	37	5	37	16	1	3	3	22	14	1
LA GAZZETTA DELLO SPORT .....	148	8	16	148	6	11	8	96	32	3
IL GIORNALE .....	60	7	1	6	60	8	10	26	3	2
LA REPUBBLICA .....	128	9	3	11	8	128	23	79	9	7
IL SOLE 24 ORE .....	120	12	3	8	10	23	120	78	12	5
LA STAMPA .....	1410	41	22	96	26	79	78	1410	106	18
TUTTOSPORT .....	160	6	14	32	3	9	12	106	160	4
L'UNITA' .....	26	3	1	3	2	7	5	18	4	26
<b>SUPPLEMENTI (ultimi 7 giorni)</b>										
LA GAZZETTA SPORT MAGAZINE .....	74	4	10	33	2	3	2	41	12	1
SETTE .....	53	25	3	5	3	7	5	22	3	3
SPECCHIO DELLA STAMPA .....	521	21	9	33	13	43	38	374	35	7
IL VENERDI' .....	135	10	3	6	6	48	18	72	9	6

# Liguria

Lettori nel giorno medio e del numero medio delle testate più lette nella Regione

Analisi secondo: ● caratteri socio-demografici

(valori assoluti x 1.000)

ADULTI	Totale	Corriere della Sera	La Gazzetta dello Sport	Il Giornale	La Nazione	La Repubblica	Il Secolo XIX	Il Sole 24 Ore	La Stampa	Tutto-Sport	L'Unità	La Repubblica delle Donne	La Gazz. Sport Magazine	Specchio della Stampa	Il Venerdì
<b>POPOLAZIONE</b>	<b>1504</b>	<b>69</b>	<b>105</b>	<b>60</b>	<b>92</b>	<b>150</b>	<b>577</b>	<b>51</b>	<b>119</b>	<b>43</b>	<b>33</b>	<b>89</b>	<b>71</b>	<b>78</b>	<b>175</b>
<b>SESSO</b>															
UOMINI	705	40	89	40	47	89	290	34	75	36	22	34	62	41	90
DONNE	799	28	16	20	45	61	288	16	44	7	11	55	9	36	84
RESPONSABILI ACQUISTI	692	28	14	20	41	54	233	18	39	7	9	39	9	27	69
RESPONSABILI ACQ.UOMINI	61	5	7	4	3	6	19	2	5	1	1	1	3	4	5
RESPONSABILI ACQ.DONNE	631	23	8	17	38	48	214	16	34	5	8	38	6	22	64
<b>ETA'</b>															
14 - 17 ANNI	60	4	11	1	2	3	17	0	7	4	1	4	9	5	5
18 - 24 ANNI	156	10	24	8	9	19	75	3	13	5	3	13	16	14	21
25 - 34 ANNI	241	9	28	7	13	20	103	6	27	11	2	16	19	18	30
35 - 44 ANNI	206	16	17	8	15	29	94	15	23	6	3	16	10	11	34
45 - 54 ANNI	249	15	8	5	18	35	99	19	18	2	8	18	6	11	36
55 - 64 ANNI	262	6	14	14	14	18	87	6	16	13	5	12	10	12	27
65 ANNI E OLTRE	331	10	3	17	20	26	102	4	14	1	11	10	0	6	22
<b>CLASSE SOCIO-ECONOMICA</b>															
SUPERIORE MEDIO-SUPERIORE	254	28	18	30	18	51	117	36	29	8	6	33	10	25	57
MEDIA OLTRE 3.000 MILA	467	17	44	14	34	49	205	9	35	18	11	29	31	28	58
MEDIA FINO 3.000 MILA	484	21	31	13	33	30	168	6	49	12	8	18	22	23	44
MEDIO-INFERIORE INFERIORE	299	3	12	3	8	20	86	1	6	5	8	9	8	2	16
<b>TITOLO DI STUDIO</b>															
LAUREA	105	16	3	10	4	28	41	20	8	0	3	16	1	9	32
LICENZA MEDIA SUPERIORE	484	28	39	34	39	64	217	28	58	13	10	40	25	37	78
LICENZA MEDIA INFERIORE	517	19	53	13	28	42	220	2	39	26	14	24	36	27	50
LICENZA ELEMENTARE	333	6	10	3	17	15	90	1	13	3	6	8	9	5	14
NESSUN TITOLO	66	0	0	0	3	2	10	0	0	0	0	0	0	0	0
<b>CLASSE SOCIO-PROFESSIONALE</b>															
CETI SUPERIORI A	62	6	4	5	3	17	30	21	4	1	2	9	3	5	16
<b>CETI MEDI</b>															
FASCIA ALTA B1	234	12	24	12	12	33	110	12	28	11	10	16	19	12	40
FASCIA BASSA B2	115	6	14	4	11	10	53	6	22	7	2	5	8	10	16
AGRICOLTORI B3	22	1	0	0	0	1	3	0	2	0	0	3	0	3	3
<b>INTELLETTUALI</b>															
DOCENTI C1	35	4	0	1	5	6	10	1	3	0	0	5	0	1	7
STUDENTI C2	139	13	20	8	9	17	59	2	12	6	2	19	16	19	19
<b>OPERAI</b>															
FASCIA ALTA D1	81	0	7	0	8	8	35	0	4	2	1	0	3	6	9
FASCIA BASSA D2	90	4	13	1	0	6	37	0	12	4	3	3	10	3	4
BRACCIANTI D3	1	0	0	0	0	0	0	0	0	0	0	0	0	0	0
<b>PENSIONATI ED ALTRI</b>															
FASCIA ALTA F1	161	9	11	16	8	22	72	8	9	7	3	14	5	9	23
FASCIA BASSA F2	292	5	9	5	18	18	77	0	13	4	9	8	6	6	16
<b>CASALINGHE FAM.NON OPERAIE</b>															
FASCIA ALTA E1	69	2	1	3	5	6	30	0	3	1	0	3	0	3	8
FASCIA BASSA E2	147	4	0	6	9	5	46	0	5	1	1	4	0	0	11
<b>CASALINGHE FAM. OPERAIE</b>															
FASCIA ALTA E3	16	1	0	0	2	0	4	0	0	0	0	0	1	1	1
FASCIA BASSA E4	38	2	2	0	2	2	12	0	1	0	0	1	0	1	1
<b>CONDIZIONE PROFESSIONALE</b>															
IMPR/POSS/DIR/LIB.PROF(1)	62	6	4	5	3	17	30	21	4	1	2	9	3	5	16
IMPIEGATI(2)	182	10	15	8	11	26	94	13	21	9	5	14	15	15	39
NEGOZIANI E ARTIGIANI(3)	104	5	20	5	3	10	49	2	24	7	4	2	11	7	11
AGENTI/LAV. IN PROPRIO(4)	36	2	2	0	4	5	11	1	3	2	3	4	1	1	5
AGRICOLTORI(5)	22	1	0	0	0	1	3	0	2	0	0	3	0	3	3
INSEGNANTI E GIORNALISTI(6)	35	4	0	1	5	6	10	1	3	0	0	5	0	1	7
OPERAI E OPERAI AGRICOLI(7)	173	5	19	1	8	14	72	0	16	6	4	3	12	8	12
<b>CASALINGHE CON</b>															
CAPOFAMIGLIA DI CAT.1 (8)	21	0	0	0	0	2	14	0	2	0	0	2	0	0	4
" " DI CAT.2,6 (9)	29	2	0	2	1	2	11	0	1	0	0	0	0	0	3
" " DI CAT.3-5(10)	30	3	1	0	4	1	14	0	1	1	0	1	0	3	1
" " DI CAT.7 (11)	55	2	2	0	4	2	16	0	1	0	0	1	1	2	2
" " ALTRE CAT.(12)	136	1	0	7	8	7	37	0	4	1	1	4	0	0	12
STUDENTI(13)	139	13	20	8	9	17	59	2	12	6	2	19	16	19	19
PENSIONATI(14)	396	13	12	21	24	34	130	8	19	8	11	18	6	11	32
ALTRI(15)	85	2	9	2	7	8	29	2	6	3	0	4	5	3	10
<b>AMPIEZZA CENTRI</b>															
FINO 10 MILA ABITANTI	391	14	32	6	40	26	116	13	39	17	12	15	21	13	36
10 - 30 MILA ABITANTI	275	10	29	16	10	23	106	11	36	8	10	14	19	18	24
30 - 100 MILA ABITANTI	145	7	2	8	0	4	26	4	29	3	0	2	3	26	3
100 - 250 MILA ABITANTI	90	13	11	2	40	9	30	2	0	3	1	6	9	2	11
OLTRE 250 MILA ABITANTI	603	25	31	27	2	90	299	20	14	13	10	52	19	19	100
<b>COMUNI</b>															
CAPOLUOGHI	788	38	44	31	42	100	352	24	32	17	11	58	31	38	112
NON CAPOLUOGHI	716	31	61	29	50	51	225	27	86	26	22	31	40	40	63

Lettori nel giorno medio e del numero medio delle testate più lette nella Regione

Analisi secondo: ● caratteri socio-demografici

(percentuali di composizione)

<b>ADULTI</b>	Totale	Corriere della Sera	La Gazzetta dello Sport	Il Giornale	La Nazione	La Repubblica	Il Secolo XIX	Il Sole 24 Ore	La Stampa	Tutto-Sport	L'Unità	La Repubblica delle Donne	La Gazz. Sport Magazine	Specchio della Stampa	Il Venerdì	
<b>POPOLAZIONE</b>	100.0	100.0	100.0	100.0	100.0	100.0	100.0	100.0	100.0	100.0	100.0	100.0	100.0	100.0	100.0	
<b>SESSO</b>																
UOMINI	46.9	58.8	84.8	66.0	50.9	59.3	50.2	67.6	62.9	84.4	66.3	37.8	87.3	53.5	51.7	
DONNE	53.1	41.2	15.2	34.0	49.1	40.7	49.8	32.4	37.1	15.6	33.7	62.2	12.7	46.5	48.3	
RESPONSABILI ACQUISTI	46.0	40.8	13.7	34.1	44.3	35.9	40.4	35.1	33.1	15.8	27.2	44.2	13.1	34.3	39.5	
RESPONSABILI ACQ.UOMINI	4.1	6.7	6.4	5.8	3.6	4.2	3.3	3.3	4.3	3.2	1.7	1.2	4.7	5.5	3.0	
RESPONSABILI ACQ.DONNE	41.9	34.1	7.3	28.3	40.8	31.7	37.1	31.8	28.8	12.6	25.5	43.0	8.5	28.8	36.4	
<b>ETA'</b>																
14 - 17 ANNI	4.0	6.3	10.9	1.9	2.6	2.1	3.0	0.0	6.1	10.4	3.9	4.8	13.1	6.4	3.0	
18 - 24 ANNI	10.3	14.9	22.6	14.0	10.0	12.3	13.0	5.0	11.1	12.3	7.8	14.9	23.1	18.7	12.0	
25 - 34 ANNI	16.0	12.6	26.6	12.0	14.3	13.5	17.9	10.9	22.9	25.0	6.7	17.8	27.2	23.7	17.0	
35 - 44 ANNI	13.7	22.6	16.5	12.7	16.6	19.6	16.3	28.6	19.2	14.1	10.5	17.5	14.6	13.6	19.3	
45 - 54 ANNI	16.6	21.1	7.4	9.2	20.0	23.3	17.2	37.2	15.4	5.6	22.8	20.3	8.2	14.5	20.5	
55 - 64 ANNI	17.4	8.4	13.2	22.7	14.7	12.0	15.0	11.1	13.2	29.6	14.0	13.2	13.8	16.0	15.5	
65 ANNI E OLTRE	22.0	14.2	2.9	27.6	21.9	17.1	17.7	7.3	12.1	2.9	34.4	11.4	0.0	7.1	12.7	
<b>CLASSE SOCIO-ECONOMICA</b>																
SUPERIORE MEDIO-SUPERIORE	16.9	40.7	16.8	50.2	19.2	33.7	20.4	70.6	24.2	18.1	17.7	37.1	14.6	31.9	32.9	
MEDIA OLTRE 3.000 MILA	31.1	24.5	41.9	23.1	36.7	32.9	35.6	16.8	29.1	41.1	33.3	32.1	43.9	35.6	33.1	
MEDIA FINO 3.000 MILA	32.2	31.1	29.8	21.4	35.8	20.0	29.2	11.0	41.3	28.4	24.5	20.5	30.6	29.7	25.0	
MEDIO-INFERIORE INFERIORE	19.9	3.7	11.5	5.3	8.3	13.4	14.9	1.6	5.4	12.3	24.6	10.3	10.9	2.8	9.0	
<b>TITOLO DI STUDIO</b>																
LAUREA	7.0	22.8	2.8	17.2	4.7	18.5	7.1	39.5	6.7	1.0	10.2	18.6	1.2	11.1	18.5	
LICENZA MEDIA SUPERIORE	32.2	41.0	37.0	56.4	42.2	42.3	37.6	55.0	49.3	30.6	29.3	45.0	35.8	47.5	44.6	
LICENZA MEDIA INFERIORE	34.4	28.0	50.3	21.3	30.6	28.0	38.1	4.3	33.1	60.2	41.7	27.4	50.7	34.7	28.7	
LICENZA ELEMENTARE	22.1	8.1	9.5	5.1	18.9	10.1	15.5	1.1	10.9	7.8	18.8	9.0	12.4	6.7	8.1	
NESSUN TITOLO	4.4	0.0	0.4	0.0	3.6	1.1	1.7	0.0	0.0	0.4	0.0	0.0	0.0	0.0	0.0	
<b>CLASSE SOCIO-PROFESSIONALE</b>																
CETI SUPERIORI A	4.1	8.1	3.6	8.2	3.1	11.2	5.1	41.7	3.3	2.3	5.8	10.1	4.7	6.2	9.2	
<b>CETI MEDI</b>																
FASCIA ALTA B1	15.6	17.2	22.5	19.3	13.4	21.9	19.0	23.7	24.0	24.7	29.7	17.8	26.9	15.2	23.1	
FASCIA BASSA B2	7.7	9.3	13.5	7.3	12.2	6.8	9.2	11.0	18.5	17.3	6.6	5.3	11.8	13.2	9.1	
AGRICOLTORI B3	1.5	0.9	0.3	0.4	0.0	0.5	0.5	0.9	1.9	0.7	0.0	3.7	0.0	3.8	1.9	
<b>INTELLETTUALI</b>																
DOCENTI C1	2.3	5.5	0.2	1.1	5.2	3.9	1.8	1.2	2.1	0.0	1.3	5.1	0.0	1.6	3.8	
STUDENTI C2	9.2	19.4	18.7	12.7	9.7	11.3	10.2	3.8	10.2	12.8	6.9	21.2	22.2	24.5	10.8	
<b>OPERAI</b>																
FASCIA ALTA D1	5.4	0.5	6.2	0.0	8.7	5.3	6.0	0.5	3.2	4.4	2.5	0.0	3.5	7.4	5.0	
FASCIA BASSA D2	6.0	6.4	12.0	0.9	0.0	3.8	6.4	0.0	10.2	9.2	9.9	3.7	13.6	3.4	2.0	
BRACCIANTI D3	0.1	0.0	0.0	0.0	0.0	0.0	0.0	0.0	0.0	0.0	0.0	0.0	0.0	0.0	0.0	
<b>PENSIONATI ED ALTRI</b>																
FASCIA ALTA F1	10.7	13.1	10.5	27.4	8.9	14.4	12.5	15.4	7.9	15.5	8.5	15.4	7.6	11.0	13.2	
FASCIA BASSA F2	19.4	6.7	9.0	7.6	19.9	12.2	13.4	1.0	11.3	8.4	25.8	9.0	8.2	7.8	9.4	
<b>CASALINGHE FAM.NON OPERAIE</b>																
FASCIA ALTA E1	4.6	3.5	1.0	5.6	5.1	3.8	5.2	0.8	2.8	2.4	0.4	3.0	0.0	3.7	4.8	
FASCIA BASSA E2	9.8	6.1	0.4	9.2	9.5	3.4	7.9	0.0	3.9	1.8	2.0	4.6	0.0	0.0	6.5	
<b>CASALINGHE FAM. OPERAIE</b>																
FASCIA ALTA E3	1.1	0.8	0.4	0.0	1.8	0.2	0.6	0.0	0.4	0.6	0.0	1.4	1.0	1.0	0.8	
FASCIA BASSA E4	2.5	2.4	1.7	0.0	2.5	1.2	2.1	0.0	0.7	0.0	0.0	1.0	0.0	1.1	0.5	
<b>CONDIZIONE PROFESSIONALE</b>																
IMPR/POSS/DIR/LIB.PROF(1)	4.1	8.1	3.6	8.2	3.1	11.2	5.1	41.7	3.3	2.3	5.8	10.1	4.7	6.2	9.2	
IMPIEGATI(2)	12.1	14.3	14.4	14.1	12.5	17.4	16.2	26.3	17.5	19.7	14.9	16.1	21.1	18.8	22.2	
NEGOZIANI E ARTIGIANI(3)	6.9	7.0	19.0	8.5	3.5	6.5	8.4	3.1	20.6	16.6	11.9	2.5	16.2	8.4	6.1	
AGENTI/LAV. IN PROPRIO(4)	2.4	2.8	1.7	0.5	4.4	3.6	2.0	1.8	2.5	3.6	9.5	4.6	1.4	1.2	2.9	
AGRICOLTORI(5)	1.5	0.9	0.3	0.4	0.0	0.5	0.5	0.9	1.9	0.7	0.0	3.7	0.0	3.8	1.9	
INSEGNANTI E GIORNALISTI(6)	2.3	5.5	0.2	1.1	5.2	3.9	1.8	1.2	2.1	0.0	1.3	5.1	0.0	1.6	3.8	
OPERAI E OPERAI AGRICOLI(7)	11.5	6.9	18.2	0.9	8.7	9.1	12.4	0.5	13.4	13.6	12.4	3.7	17.1	10.8	7.0	
<b>CASALINGHE CON</b>																
CAPOFAMIGLIA DI CAT.1 (8)	1.4	0.0	0.0	0.2	0.2	1.3	2.4	0.3	1.9	0.0	0.0	2.0	0.0	0.0	2.1	
" " DI CAT.2,6 (9)	1.9	3.0	0.2	3.4	1.0	1.0	1.9	0.3	0.9	0.0	0.4	0.0	0.0	0.0	1.7	
" " DI CAT.3-5(10)	2.0	4.5	1.1	0.0	4.2	0.5	2.4	0.0	0.8	2.1	0.0	0.9	0.0	3.7	0.5	
" " DI CAT.7 (11)	3.6	3.1	2.1	0.0	4.3	1.4	2.7	0.0	0.7	0.4	0.6	1.0	1.4	2.0	1.3	
" " ALTRE CAT.(12)	9.1	2.1	0.1	11.2	9.2	4.4	6.4	0.2	3.1	2.1	2.0	4.6	0.0	0.0	7.0	
STUDENTI(13)	9.2	19.4	18.7	12.7	9.7	11.3	10.2	3.8	10.2	12.8	6.9	21.2	22.2	24.5	10.8	
PENSIONATI(14)	26.3	18.9	11.5	34.8	26.4	22.7	22.6	16.0	15.8	18.7	33.8	20.1	9.2	14.4	18.1	
ALTRI(15)	5.6	3.4	9.0	3.9	7.8	5.2	5.0	3.9	5.3	7.3	0.5	4.3	6.7	4.5	5.7	
<b>AMPIEZZA CENTRI</b>																
FINO 10 MILA ABITANTI	26.0	20.9	30.3	10.3	43.6	17.0	20.2	24.6	32.6	39.1	35.8	16.9	29.3	17.0	20.9	
10 - 30 MILA ABITANTI	18.3	14.7	27.1	27.3	10.9	15.2	18.3	22.4	30.2	19.1	29.9	15.2	26.9	22.9	13.6	
30 - 100 MILA ABITANTI	9.7	9.5	2.3	13.0	0.0	2.4	4.6	8.1	24.9	6.3	0.0	2.6	4.0	33.9	1.9	
100 - 250 MILA ABITANTI	6.0	19.2	10.5	3.8	43.1	5.9	5.2	4.6	0.2	6.5	3.8	7.2	12.9	2.1	6.6	
OLTRE 250 MILA ABITANTI	40.1	35.7	29.8	45.6	2.4	59.6	51.7	40.2	12.1	29.0	30.5	58.1	26.8	24.1	57.0	
<b>COMUNI</b>																
CAPOLUOGHI	52.4	54.8	42.0	52.1	45.5	66.3	61.0	47.9	27.2	39.4	34.3	65.6	43.8	48.7	64.2	
NON CAPOLUOGHI	47.6	45.2	58.0	47.9	54.5	33.7	39.0	52.1	72.8	60.6	65.7	34.4	56.2	51.3	35.8	

# Liguria

Lettori nel giorno medio delle testate più lette nella Regione

Analisi secondo: ● provincie

(valori assoluti x 1.000)

## ADULTI

	Totale	Genova	La Spezia	Imperia	Savona
<b>POPOLAZIONE</b>	<b>1504</b>	<b>853</b>	<b>204</b>	<b>193</b>	<b>254</b>
CORRIERE DELLA SERA .....	69	34	17	9	9
LA GAZZETTA DELLO SPORT .....	105	55	20	11	20
IL GIORNALE .....	60	38	3	13	6
LA NAZIONE .....	92	2	90	0	0
LA REPUBBLICA .....	150	111	23	9	8
IL SECOLO XIX .....	577	412	65	27	73
IL SOLE 24 ORE .....	51	33	3	5	9
LA STAMPA .....	119	22	1	35	60
TUTTOSPORT .....	43	22	8	3	10
L'UNITA' .....	33	12	8	5	8
<b>QUOTIDIANI AUDIPRESS .....</b>	<b>815</b>	<b>482</b>	<b>138</b>	<b>80</b>	<b>115</b>

(percentuali di composizione)

	POPOLAZIONE	100.0	56.7	13.6	12.8	16.9
CORRIERE DELLA SERA .....	100.0	48.9	24.1	13.6	13.4	
LA GAZZETTA DELLO SPORT .....	100.0	51.8	19.3	10.0	18.8	
IL GIORNALE .....	100.0	63.5	5.4	21.8	9.3	
LA NAZIONE .....	100.0	2.4	97.6	0.0	0.0	
LA REPUBBLICA .....	100.0	73.6	15.0	5.9	5.5	
IL SECOLO XIX .....	100.0	71.3	11.3	4.7	12.6	
IL SOLE 24 ORE .....	100.0	64.8	6.7	10.6	17.9	
LA STAMPA .....	100.0	18.4	1.2	29.5	50.9	
TUTTOSPORT .....	100.0	51.9	18.9	5.9	23.3	
L'UNITA' .....	100.0	37.8	24.0	14.6	23.6	
<b>QUOTIDIANI AUDIPRESS .....</b>	<b>100.0</b>	<b>59.1</b>	<b>17.0</b>	<b>9.8</b>	<b>14.1</b>	

Lettori nel giorno medio e del numero medio delle testate più lette nella Regione

Analisi secondo: ● duplicazioni di lettura

(valori assoluti x 1.000)

<b>ADULTI</b>	<b>Totale</b>	Corriere della Sera	La Gazzetta dello Sport	Il Giornale	La Nazione	La Repubblica	Il Secolo XIX	Il Sole 24 Ore	La Stampa	Tuttosport	L'Unità
<b>POPOLAZIONE</b>	<b>1504</b>	<b>69</b>	<b>105</b>	<b>60</b>	<b>92</b>	<b>150</b>	<b>577</b>	<b>51</b>	<b>119</b>	<b>43</b>	<b>33</b>
CORRIERE DELLA SERA .....	69	69	14	10	9	17	35	10	10	7	3
LA GAZZETTA DELLO SPORT .....	105	14	105	8	17	17	59	7	24	21	3
IL GIORNALE .....	60	10	8	60	2	8	20	5	5	4	2
LA NAZIONE .....	92	9	17	2	92	11	31	2	2	6	4
LA REPUBBLICA .....	150	17	17	8	11	150	68	19	13	9	15
IL SECOLO XIX .....	577	35	59	20	31	68	577	28	59	24	15
IL SOLE 24 ORE .....	51	10	7	5	2	19	28	51	8	2	3
LA STAMPA .....	119	10	24	5	2	13	59	8	119	11	2
TUTTOSPORT .....	43	7	21	4	6	9	24	2	11	43	3
L'UNITA' .....	33	3	3	2	4	15	15	3	2	3	33
<b>SUPPLEMENTI (ultimi 7 giorni)</b>											
D LA REPUBBLICA DELLE DONNE .....	89	11	6	5	2	51	39	10	6	5	5
LA GAZZETTA SPORT MAGAZINE .....	71	8	41	4	13	12	39	2	10	11	1
SPECCHIO DELLA STAMPA .....	78	5	8	4	2	10	29	5	28	3	1
IL VENERDI' .....	175	14	23	7	17	91	72	16	10	12	11

# Lombardia

Lettori nel giorno medio e del numero medio delle testate più lette nella Regione

Analisi secondo: ● caratteri socio-demografici

(valori assoluti x 1.000)

ADULTI	Totale	Avvenire	Corriere della Sera	Corriere dello Sport-Stadio	L'Eco di Bergamo	La Gazzetta dello Sport	Gazzetta di Mantova	Il Giornale	Giornale di Brescia	Il Giorno	Italia Oggi	Il Manifesto	La Provincia (CO)	La Provincia (CR)	La Provincia Pavese
<b>POPOLAZIONE</b>	<b>7807</b>	<b>72</b>	<b>1596</b>	<b>81</b>	<b>327</b>	<b>851</b>	<b>209</b>	<b>362</b>	<b>333</b>	<b>477</b>	<b>23</b>	<b>47</b>	<b>198</b>	<b>131</b>	<b>143</b>
<b>SESSO</b>															
UOMINI	3743	38	891	67	188	730	107	213	190	306	17	29	111	73	81
DONNE	4063	34	706	14	139	121	102	150	143	171	6	18	87	59	62
RESPONSABILI ACQUISTI	3300	29	577	11	113	121	72	138	118	154	6	13	70	45	51
RESPONSABILI ACQ.UOMINI	289	5	75	5	15	53	3	20	16	26	1	2	11	3	5
RESPONSABILI ACQ.DONNE	3011	24	502	7	98	69	69	117	102	128	5	11	59	43	46
<b>ETA'</b>															
14 - 17 ANNI	412	2	53	6	17	66	14	8	14	17	1	1	7	7	5
18 - 24 ANNI	927	5	196	10	37	136	21	38	43	53	0	9	24	16	17
25 - 34 ANNI	1466	11	318	19	77	189	36	58	61	82	5	11	43	25	21
35 - 44 ANNI	1264	7	278	19	57	163	33	72	65	84	7	12	29	22	21
45 - 54 ANNI	1244	14	279	12	57	132	29	71	56	105	8	7	42	24	19
55 - 64 ANNI	1125	15	250	12	43	95	30	53	53	63	2	4	28	15	29
65 ANNI E OLTRE	1369	18	221	3	39	69	46	62	41	72	1	2	24	22	31
<b>CLASSE SOCIO-ECONOMICA</b>															
SUPERIORE MEDIO-SUPERIORE	1099	19	417	6	47	110	11	130	49	48	14	14	28	16	22
MEDIA OLTRE 3.000 MILA	3463	30	728	39	135	420	112	137	142	237	6	22	107	70	60
MEDIA FINO 3.000 MILA	1770	15	295	20	113	190	34	72	81	103	2	8	29	25	43
MEDIO-INFERIORE INFERIORE	1474	7	157	15	31	131	53	23	61	89	0	3	34	19	17
<b>TITOLO DI STUDIO</b>															
LAUREA	423	8	201	2	11	22	9	56	9	15	7	8	6	6	10
LICENZA MEDIA SUPERIORE	2201	34	694	22	91	244	51	162	105	134	12	28	59	38	32
LICENZA MEDIA INFERIORE	2846	17	495	41	134	397	74	116	116	193	4	8	80	52	45
LICENZA ELEMENTARE	1997	11	191	15	76	176	70	26	94	121	0	2	52	32	49
NESSUN TITOLO	340	3	15	1	14	11	5	2	8	14	0	0	1	3	7
<b>CLASSE SOCIO-PROFESSIONALE</b>															
<b>CETI SUPERIORI A</b>															
<b>CETI MEDI</b>															
FASCIA ALTA B1	1427	13	389	18	50	204	42	82	70	106	8	13	49	22	32
FASCIA BASSA B2	338	8	79	7	26	50	9	17	23	26	2	1	15	5	4
AGRICOLTORI B3	67	0	7	0	5	6	3	3	9	2	0	0	1	4	2
<b>INTELLETTUALI</b>															
DOCENTI C1	191	2	60	1	9	6	5	11	8	9	1	6	2	4	3
STUDENTI C2	872	7	205	8	35	123	21	41	31	36	0	11	17	14	14
<b>OPERAI</b>															
FASCIA ALTA D1	872	6	97	14	40	128	19	13	36	68	1	2	26	16	9
FASCIA BASSA D2	485	0	62	11	32	94	9	16	22	48	0	2	6	8	7
BRACCianti D3	5	0	0	0	0	3	0	0	1	0	0	0	0	0	0
<b>PENSIONATI ED ALTRI</b>															
FASCIA ALTA F1	847	16	219	9	27	80	33	49	27	61	3	3	32	14	19
FASCIA BASSA F2	1325	6	164	6	46	95	27	42	48	70	1	1	18	20	35
<b>CASALINGHE FAM.NON OPERAIE</b>															
FASCIA ALTA E1	379	3	88	0	8	14	14	24	15	12	0	0	15	9	3
FASCIA BASSA E2	368	5	50	1	18	7	11	5	21	10	0	2	3	7	6
<b>CASALINGHE FAM. OPERAIE</b>															
FASCIA ALTA E3	114	1	5	0	4	3	3	0	2	6	0	0	2	1	0
FASCIA BASSA E4	189	0	12	0	7	3	5	4	10	4	0	0	3	2	1
<b>CONDIZIONE PROFESSIONALE</b>															
IMPR/POSS/DIR/LIB.PROF(1)	329	4	159	4	18	36	8	55	10	18	9	6	7	5	7
IMPIEGATI(2)	1017	9	299	13	36	121	18	49	54	62	9	12	30	12	22
NEGOZIANI E ARTIGIANI(3)	468	4	106	8	26	87	24	33	30	42	0	2	21	10	11
AGENTI/LAV. IN PROPRIO(4)	177	1	49	2	7	29	6	10	4	12	0	1	9	3	1
AGRICOLTORI(5)	67	0	7	0	5	6	3	3	9	2	0	0	1	4	2
INSEGNANTI E GIORNALISTI(6)	191	2	60	1	9	6	5	11	8	9	1	6	2	4	3
OPERAI E OPERAI AGRICOLI(7)	1362	6	160	25	72	226	28	30	58	116	1	4	32	25	16
<b>CASALINGHE CON</b>															
CAPOFAMIGLIA DI CAT.1 (8)	77	0	30	0	5	2	0	11	3	1	0	0	1	2	0
" " DI CAT.2,6 (9)	179	4	46	0	11	6	5	6	5	6	0	0	5	5	2
" " DI CAT.3-5(10)	186	0	20	0	2	7	4	8	13	4	0	0	8	5	3
" " DI CAT.7 (11)	303	1	16	0	11	6	8	4	12	11	0	0	5	3	2
" " ALTRE CAT.(12)	305	4	42	1	9	5	15	4	15	12	0	2	4	4	5
STUDENTI(13)	872	7	205	8	35	123	21	41	31	36	0	11	17	14	14
PENSIONATI(14)	1918	22	336	10	65	144	51	83	73	116	3	3	40	31	50
ALTRI(15)	355	7	60	7	15	48	11	14	6	31	1	0	15	5	7
<b>AMPIEZZA CENTRI</b>															
FINO 10 MILA ABITANTI	3283	26	413	23	235	378	137	101	162	167	7	6	132	76	83
10 - 30 MILA ABITANTI	1573	19	286	17	41	168	40	55	92	121	3	12	13	1	7
30 - 100 MILA ABITANTI	1400	11	284	17	1	142	32	76	1	96	3	5	51	53	51
100 - 250 MILA ABITANTI	372	2	80	6	49	45	0	26	78	17	2	7	1	0	0
OLTRE 250 MILA ABITANTI	1178	15	533	18	1	119	0	105	0	76	8	16	2	1	2
<b>COMUNI</b>															
CAPOLUOGHI	1864	22	645	27	49	196	33	150	78	99	12	23	43	45	34
NON CAPOLUOGHI	5943	50	951	53	278	655	177	212	255	378	11	23	154	87	109

Lettori nel giorno medio e del numero medio delle testate più lette nella Regione

Analisi secondo: ● caratteri socio-demografici

(valori assoluti x 1.000)

<b>ADULTI</b>	<b>Totale</b>	La Repubblica	Il Sole 24 Ore	La Stampa	Tutto-Sport	L'Unità	D La Repubblica delle Donne	La Gazz. Sport Magazine	Io Donna	Sette	Specchio della Stampa	TV Sette	Il Venerdì
<b>POPOLAZIONE</b>	<b>7807</b>	<b>363</b>	<b>344</b>	<b>47</b>	<b>115</b>	<b>108</b>	<b>204</b>	<b>442</b>	<b>923</b>	<b>1349</b>	<b>101</b>	<b>1269</b>	<b>398</b>
<b>SESSO</b>													
UOMINI	3743	211	219	32	95	73	76	367	328	704	57	624	210
DONNE	4063	152	124	15	20	35	129	74	595	645	44	645	187
RESPONSABILI ACQUISTI	3300	123	107	11	16	31	88	52	413	495	26	485	142
RESPONSABILI ACQ.UOMINI	289	17	21	3	5	7	9	17	30	57	2	51	17
RESPONSABILI ACQ.DONNE	3011	106	86	8	11	23	79	34	382	439	24	434	124
<b>ETA'</b>													
14 - 17 ANNI	412	12	6	2	9	2	4	56	46	71	7	88	14
18 - 24 ANNI	927	38	32	5	15	11	34	103	154	200	17	192	52
25 - 34 ANNI	1466	76	88	15	24	15	47	104	198	296	21	273	99
35 - 44 ANNI	1264	93	81	8	20	25	49	59	154	221	24	183	93
45 - 54 ANNI	1244	69	75	7	24	28	35	53	143	206	15	184	72
55 - 64 ANNI	1125	38	35	3	17	12	16	43	132	196	9	189	37
65 ANNI E OLTRE	1369	38	28	6	5	15	19	24	96	158	7	161	31
<b>CLASSE SOCIO-ECONOMICA</b>													
SUPERIORE MEDIO-SUPERIORE	1099	107	125	18	14	18	63	73	288	383	35	333	109
MEDIA OLTRE 3.000 MILA	3463	173	159	17	52	50	95	218	407	606	49	585	180
MEDIA FINO 3.000 MILA	1770	63	46	7	28	21	41	90	172	262	12	251	83
MEDIO-INFERIORE INFERIORE	1474	21	14	5	21	18	6	60	56	99	5	100	25
<b>TITOLO DI STUDIO</b>													
LAUREA	423	75	60	8	3	8	41	11	127	163	12	150	78
LICENZA MEDIA SUPERIORE	2201	169	194	22	27	43	103	145	450	637	57	572	182
LICENZA MEDIA INFERIORE	2846	89	72	15	53	35	46	217	278	423	27	420	109
LICENZA ELEMENTARE	1997	27	16	2	29	19	11	64	66	125	5	121	27
NESSUN TITOLO	340	4	1	0	2	3	3	6	2	2	0	6	2
<b>CLASSE SOCIO-PROFESSIONALE</b>													
<b>CETI SUPERIORI A</b>	<b>329</b>	<b>52</b>	<b>71</b>	<b>11</b>	<b>3</b>	<b>8</b>	<b>28</b>	<b>23</b>	<b>91</b>	<b>115</b>	<b>10</b>	<b>87</b>	<b>44</b>
<b>CETI MEDI</b>													
FASCIA ALTA B1	1427	97	137	11	25	24	46	92	214	333	26	285	98
FASCIA BASSA B2	338	26	29	3	8	6	11	20	40	73	6	61	29
AGRICOLTORI B3	67	0	1	0	0	0	0	3	7	7	0	6	2
<b>INTELLETTUALI</b>													
DOCENTI C1	191	30	12	3	1	7	16	5	47	52	13	54	35
STUDENTI C2	872	52	25	6	12	12	40	101	176	242	23	255	59
<b>OPERAI</b>													
FASCIA ALTA D1	872	15	9	4	21	13	9	69	31	59	7	57	19
FASCIA BASSA D2	485	9	3	2	14	7	4	37	20	42	2	34	14
BRACCIANTI D3	5	0	0	0	2	0	0	3	0	0	0	0	0
<b>PENSIONATI ED ALTRI</b>													
FASCIA ALTA F1	847	34	32	3	12	11	17	39	107	182	9	185	38
FASCIA BASSA F2	1325	23	10	3	13	16	9	36	67	108	1	109	19
<b>CASALINGHE FAM.NON OPERAIE</b>													
FASCIA ALTA E1	379	15	10	1	3	1	11	7	74	80	3	73	16
FASCIA BASSA E2	368	9	4	0	1	1	11	4	35	44	2	48	20
<b>CASALINGHE FAM. OPERAIE</b>													
FASCIA ALTA E3	114	0	0	0	0	1	0	0	3	5	0	6	2
FASCIA BASSA E4	189	1	0	0	1	0	1	2	11	7	0	12	1
<b>CONDIZIONE PROFESSIONALE</b>													
IMPR/POSS/DIR/LIB.PROF(1)	329	52	71	11	3	8	28	23	91	115	10	87	44
IMPIEGATI(2)	1017	92	137	8	13	23	47	52	177	280	20	236	93
NEGOZIANI E ARTIGIANI(3)	468	19	16	5	14	6	2	43	52	80	8	65	19
AGENTI/LAV. IN PROPRIO(4)	177	11	11	1	3	0	7	13	16	38	2	38	14
AGRICOLTORI(5)	67	0	1	0	0	0	0	3	7	7	0	6	2
INSEGNANTI E GIORNALISTI(6)	191	30	12	3	1	7	16	5	47	52	13	54	35
OPERAI E OPERAI AGRICOLI(7)	1362	23	13	5	36	20	14	109	51	101	9	91	34
<b>CASALINGHE CON</b>													
CAPOFAMIGLIA DI CAT.1 (8)	77	6	5	0	0	0	4	2	27	28	2	25	9
" " DI CAT.2,6 (9)	179	8	3	1	1	2	11	4	37	41	2	38	9
" " DI CAT.3-5(10)	186	5	4	0	1	0	5	2	20	19	0	17	6
" " DI CAT.7 (11)	303	1	0	0	1	1	1	2	13	12	0	18	3
" " ALTRE CAT.(12)	305	5	3	0	2	1	3	3	25	37	1	40	12
STUDENTI(13)	872	52	25	6	12	12	40	101	176	242	23	255	59
PENSIONATI(14)	1918	52	35	6	22	26	25	56	149	251	9	253	47
ALTRI(15)	355	5	10	1	7	2	2	23	34	47	2	48	11
<b>AMPIEZZA CENTRI</b>													
FINO 10 MILA ABITANTI	3283	101	112	13	49	33	52	182	219	329	23	303	111
10 - 30 MILA ABITANTI	1573	61	58	6	24	21	36	89	164	239	14	216	70
30 - 100 MILA ABITANTI	1400	48	56	9	22	22	24	70	165	243	17	237	52
100 - 250 MILA ABITANTI	372	27	25	5	6	4	20	16	55	73	14	68	36
OLTRE 250 MILA ABITANTI	1178	127	93	15	14	28	72	84	319	466	32	446	129
<b>COMUNI</b>													
CAPOLUOGHI	1864	165	135	20	29	38	92	124	381	563	49	535	174
NON CAPOLUOGHI	5943	199	209	27	86	70	112	318	543	786	51	734	224

# Lombardia

Lettori nel giorno medio e del numero medio delle testate più lette nella Regione

Analisi secondo: ● caratteri socio-demografici

(percentuali di composizione)

<b>ADULTI</b>	Totale	Avvenire	Corriere della Sera	Corriere dello Sport-Stadio	L'Eco di Bergamo	La Gazzetta dello Sport	Gazzetta di Mantova	Il Giornale	Giornale di Brescia	Il Giorno	Italia Oggi	Il Manifesto	La Provincia (CO)	La Provincia (CR)	La Provincia Pavese
<b>POPOLAZIONE</b>	100.0	100.0	100.0	100.0	100.0	100.0	100.0	100.0	100.0	100.0	100.0	100.0	100.0	100.0	100.0
<b>SESSO</b>															
UOMINI	48.0	52.3	55.8	83.2	57.4	85.7	51.1	58.7	57.1	64.1	74.9	62.3	56.2	55.5	56.7
DONNE	52.0	47.7	44.2	16.8	42.6	14.3	48.9	41.3	42.9	35.9	25.1	37.7	43.8	44.5	43.3
RESPONSABILI ACQUISTI	42.3	39.9	36.2	13.9	34.4	14.2	34.6	38.0	35.3	32.3	26.4	28.4	35.3	34.5	36.0
RESPONSABILI ACQ.UOMINI	3.7	6.4	4.7	5.9	4.5	6.2	1.6	5.7	4.7	5.4	5.8	4.4	5.5	2.0	3.8
RESPONSABILI ACQ.DONNE	38.6	33.5	31.4	8.1	29.9	8.1	33.0	32.4	30.6	26.9	20.5	24.1	29.8	32.5	32.2
<b>ETA'</b>															
14 - 17 ANNI	5.3	3.4	3.3	8.0	5.2	7.8	6.8	2.3	4.2	3.6	2.7	2.8	3.4	5.2	3.2
18 - 24 ANNI	11.9	7.4	12.3	12.4	11.3	16.0	10.0	10.5	12.8	11.1	1.7	20.2	12.3	12.4	12.0
25 - 34 ANNI	18.8	14.6	20.0	23.1	23.4	22.3	17.1	15.9	18.2	17.3	20.8	22.7	21.9	18.9	14.9
35 - 44 ANNI	16.2	9.6	17.4	23.3	17.5	19.2	15.9	20.0	19.7	17.7	32.0	25.0	14.6	17.1	14.7
45 - 54 ANNI	15.9	19.2	17.5	15.0	17.4	15.5	13.7	19.5	17.0	22.0	33.4	15.7	21.4	18.3	13.2
55 - 64 ANNI	14.4	20.3	15.7	14.8	13.3	11.2	14.5	14.6	15.8	13.3	6.7	9.2	14.2	11.3	20.0
65 ANNI E OLTRE	17.5	25.5	13.8	3.4	12.0	8.2	22.0	17.1	12.4	15.1	2.6	4.3	12.2	16.8	22.0
<b>CLASSE SOCIO-ECONOMICA</b>															
SUPERIORE MEDIO-SUPERIORE	14.1	26.6	26.1	8.0	14.4	13.0	5.1	36.0	14.8	10.0	62.3	29.7	14.1	12.4	15.7
MEDIA OLTRE 3.000 MILA	44.4	42.0	45.6	48.9	41.3	49.4	53.4	37.8	42.6	49.7	27.1	46.9	54.4	53.5	42.1
MEDIA FINO 3.000 MILA	22.7	21.1	18.5	24.4	34.7	22.3	16.1	19.8	24.4	21.7	8.6	16.7	14.6	19.3	30.4
MEDIO-INFERIORE INFERIORE	18.9	10.4	9.8	18.6	9.6	15.4	25.4	6.3	18.2	18.6	2.0	6.7	17.0	14.8	11.8
<b>TITOLO DI STUDIO</b>															
LAUREA	5.4	10.4	12.6	2.9	3.4	2.6	4.4	15.3	2.8	3.1	29.2	17.9	3.0	4.6	7.2
LICENZA MEDIA SUPERIORE	28.2	46.5	43.5	27.2	27.9	28.7	24.5	44.8	31.7	28.1	51.9	59.2	29.6	28.7	22.7
LICENZA MEDIA INFERIORE	36.5	23.3	31.0	50.7	40.9	46.7	35.4	32.1	34.8	40.5	17.5	17.7	40.4	39.9	31.3
LICENZA ELEMENTARE	25.6	15.8	12.0	18.1	23.3	20.7	33.5	7.2	28.3	25.4	1.3	5.2	26.3	24.6	34.1
NESSUN TITOLO	4.3	4.0	0.9	1.1	4.4	1.3	2.2	0.6	2.5	2.9	0.0	0.0	0.8	2.2	4.7
<b>CLASSE SOCIO-PROFESSIONALE</b>															
CETI SUPERIORI A	4.2	6.0	10.0	4.8	5.4	4.2	4.0	15.2	3.1	3.8	37.0	12.2	3.6	3.7	4.7
CETI MEDI															
FASCIA ALTA B1	18.3	17.7	24.4	22.5	15.4	24.0	20.3	22.7	21.1	22.3	32.9	28.8	24.9	16.7	22.5
FASCIA BASSA B2	4.3	10.7	5.0	9.0	8.0	5.9	4.1	4.6	6.8	5.4	7.6	2.4	7.6	3.9	3.0
AGRICOLTORI B3	0.9	0.3	0.4	0.3	1.6	0.7	1.6	0.9	2.7	0.3	0.0	0.0	0.7	3.3	1.1
INTELLETTUALI															
DOCENTI C1	2.4	3.0	3.8	1.8	2.9	0.7	2.2	3.0	2.3	1.9	2.6	12.2	1.2	2.7	2.0
STUDENTI C2	11.2	9.5	12.9	10.2	10.6	14.4	10.2	11.2	9.4	7.6	1.3	23.1	8.6	10.5	9.6
OPERAI															
FASCIA ALTA D1	11.2	8.1	6.1	17.9	12.3	15.1	9.1	3.6	10.7	14.2	2.7	5.2	13.3	12.1	6.3
FASCIA BASSA D2	6.2	0.2	3.9	13.5	9.7	11.0	4.1	4.5	6.5	10.1	0.0	3.5	3.1	6.4	5.2
BRACCIANTI D3	0.1	0.0	0.0	0.0	0.0	0.4	0.2	0.1	0.4	0.0	0.0	0.0	0.0	0.3	0.0
PENSIONATI ED ALTRI															
FASCIA ALTA F1	10.8	22.7	13.7	10.8	8.4	9.4	15.6	13.5	8.1	12.7	11.8	5.6	16.1	11.0	13.0
FASCIA BASSA F2	17.0	9.0	10.3	7.6	14.1	11.1	12.8	11.7	14.3	14.8	2.9	2.5	9.1	15.0	24.7
CASALINGHE FAM.NON OPERAIE															
FASCIA ALTA E1	4.9	4.1	5.5	0.4	2.6	1.6	6.5	6.5	4.4	2.6	1.2	0.5	7.8	6.9	2.4
FASCIA BASSA E2	4.7	7.6	3.2	1.0	5.6	0.8	5.4	1.3	6.4	2.1	0.0	4.0	1.7	5.3	4.5
CASALINGHE FAM. OPERAIE															
FASCIA ALTA E3	1.5	1.3	0.3	0.2	1.2	0.4	1.6	0.1	0.7	1.3	0.0	0.0	0.9	0.7	0.2
FASCIA BASSA E4	2.4	0.0	0.7	0.2	2.3	0.4	2.2	1.1	3.0	0.9	0.0	0.0	1.4	1.6	0.9
<b>CONDIZIONE PROFESSIONALE</b>															
IMPR/POSS/DIR/LIB.PROF(1)	4.2	6.0	10.0	4.8	5.4	4.2	4.0	15.2	3.1	3.8	37.0	12.2	3.6	3.7	4.7
IMPIEGATI(2)	13.0	13.0	18.7	15.8	11.1	14.3	8.7	13.6	16.3	12.9	37.8	25.6	14.9	9.1	15.4
NEGOZIANI E ARTIGIANI(3)	6.0	5.9	6.7	10.2	8.1	10.2	11.5	9.1	8.9	8.9	0.0	3.7	10.4	7.3	7.5
AGENTI/LAV. IN PROPRIO(4)	2.3	1.6	3.1	1.9	2.2	3.4	3.1	2.7	1.3	2.5	1.1	1.9	4.8	2.5	0.4
AGRICOLTORI(5)	0.9	0.3	0.4	0.3	1.6	0.7	1.6	0.9	2.7	0.3	0.0	0.0	0.7	3.3	1.1
INSEGNANTI E GIORNALISTI(6)	2.4	3.0	3.8	1.8	2.9	0.7	2.2	3.0	2.3	1.9	2.6	12.2	1.2	2.7	2.0
OPERAI E OPERAI AGRICOLI(7)	17.4	8.2	10.0	31.4	22.0	26.5	13.4	8.3	17.6	24.4	2.7	8.7	16.4	18.8	11.4
CASALINGHE CON															
CAPOFAMIGLIA DI CAT.1 (8)	1.0	0.0	1.9	0.0	1.6	0.2	0.1	3.1	0.9	0.1	0.0	0.3	0.6	1.6	0.2
" " DI CAT.2,6 (9)	2.3	5.5	2.9	0.5	3.4	0.7	2.5	1.6	1.5	1.2	0.0	0.4	2.5	3.8	1.2
" " DI CAT.3-5(10)	2.4	0.2	1.3	0.1	0.5	0.9	1.9	2.2	3.9	0.9	0.0	0.0	4.2	3.9	1.8
" " DI CAT.7 (11)	3.9	1.3	1.0	0.4	3.5	0.7	3.8	1.2	3.7	2.3	0.0	0.0	2.3	2.4	1.1
" " ALTRE CAT.(12)	3.9	5.9	2.6	0.7	2.7	0.6	7.4	1.0	4.5	2.5	1.2	3.7	2.2	2.9	3.6
STUDENTI(13)	11.2	9.5	12.9	10.2	10.6	14.4	10.2	11.2	9.4	7.6	1.3	23.1	8.6	10.5	9.6
PENSIONATI(14)	24.6	30.5	21.1	12.8	20.0	16.9	24.2	23.0	21.9	24.3	13.0	7.2	20.2	23.5	35.2
ALTRI(15)	4.5	9.0	3.8	9.0	4.5	5.7	5.4	4.0	1.9	6.5	3.2	0.9	7.4	4.1	4.7
<b>AMPIEZZA CENTRI</b>															
FINO 10 MILA ABITANTI	42.1	35.7	25.9	28.4	71.9	44.4	65.5	27.9	48.7	35.0	30.1	13.7	66.6	57.8	57.9
10 - 30 MILA ABITANTI	20.2	25.8	17.9	21.1	12.5	19.7	19.0	15.3	27.7	25.3	12.7	26.1	6.7	0.8	5.1
30 - 100 MILA ABITANTI	17.9	15.9	17.8	21.2	0.4	16.7	15.3	20.9	0.2	20.0	14.1	11.0	25.6	40.3	35.8
100 - 250 MILA ABITANTI	4.8	2.4	5.0	7.2	14.9	5.3	0.1	7.1	23.3	3.6	8.2	15.0	0.3	0.0	0.0
OLTRE 250 MILA ABITANTI	15.1	20.1	33.4	22.2	0.4	13.9	0.2	28.9	0.0	16.0	34.9	34.2	0.8	1.1	1.2
<b>COMUNI</b>															
CAPOLUOGHI	23.9	30.5	40.4	34.0	15.1	23.1	15.6	41.5	23.4	20.8	53.5	50.5	21.8	34.1	23.7
NON CAPOLUOGHI	76.1	69.5	59.6	66.0	84.9	76.9	84.4	58.5	76.6	79.2	46.5	49.5	78.2	65.9	76.3

Lettori nel giorno medio e del numero medio delle testate più lette nella Regione

Analisi secondo: ● caratteri socio-demografici

(percentuali di composizione)

ADULTI	Totale	La Repubblica	Il Sole 24 Ore	La Stampa	Tutto-Sport	L'Unità	D La Repub. delle Donne	La Gazz. Sport Magazine	Io Donna	Sette	Specchio della Stampa	TV Sette	Il Venerdì
<b>POPOLAZIONE</b>	<b>100.0</b>	<b>100.0</b>	<b>100.0</b>	<b>100.0</b>	<b>100.0</b>	<b>100.0</b>	<b>100.0</b>	<b>100.0</b>	<b>100.0</b>	<b>100.0</b>	<b>100.0</b>	<b>100.0</b>	<b>100.0</b>
<b>SESSO</b>													
UOMINI	48.0	58.1	63.8	68.0	82.4	67.8	37.0	83.2	35.6	52.2	56.1	49.2	52.9
DONNE	52.0	41.9	36.2	32.0	17.6	32.2	63.0	16.8	64.4	47.8	43.9	50.8	47.1
RESPONSABILI ACQUISTI	42.3	33.9	31.0	23.9	14.0	28.6	43.0	11.7	44.7	36.7	25.9	38.2	35.6
RESPONSABILI ACQ.UOMINI	3.7	4.7	6.0	6.1	4.6	6.8	4.5	3.9	3.3	4.2	1.7	4.0	4.4
RESPONSABILI ACQ.DONNE	38.6	29.2	25.0	17.7	9.4	21.7	38.5	7.8	41.4	32.5	24.2	34.2	31.2
<b>ETA'</b>													
14 - 17 ANNI	5.3	3.4	1.7	4.2	7.9	2.1	2.1	12.6	5.0	5.3	6.8	6.9	3.4
18 - 24 ANNI	11.9	10.5	9.3	10.9	13.3	10.5	16.7	23.3	16.7	14.8	17.3	15.1	13.1
25 - 34 ANNI	18.8	20.9	25.5	32.8	21.1	13.5	23.1	23.5	21.5	22.0	20.7	21.5	24.9
35 - 44 ANNI	16.2	25.5	23.6	17.1	17.7	23.3	23.9	13.3	16.6	16.4	24.1	14.4	23.4
45 - 54 ANNI	15.9	19.0	21.7	15.8	20.6	25.6	17.0	11.9	15.5	15.3	14.9	14.5	18.2
55 - 64 ANNI	14.4	10.3	10.1	6.7	15.0	10.9	8.0	9.8	14.3	14.5	9.1	14.9	9.2
65 ANNI E OLTRE	17.5	10.4	8.1	12.5	4.4	14.1	9.2	5.5	10.4	11.7	7.1	12.7	7.8
<b>CLASSE SOCIO-ECONOMICA</b>													
SUPERIORE MEDIO-SUPERIORE	14.1	29.3	36.2	38.6	12.4	17.0	30.8	16.6	31.2	28.4	34.6	26.3	27.4
MEDIA OLTRE 3.000 MILA	44.4	47.6	46.2	37.0	44.9	46.7	46.3	49.4	44.1	44.9	48.9	46.1	45.3
MEDIA FINO 3.000 MILA	22.7	17.4	13.5	14.6	24.1	19.7	20.1	20.4	18.7	19.4	11.8	19.7	21.0
MEDIO-INFERIORE INFERIORE	18.9	5.7	4.0	9.7	18.6	16.6	2.8	13.5	6.1	7.3	4.7	7.9	6.4
<b>TITOLO DI STUDIO</b>													
LAUREA	5.4	20.5	17.6	17.3	2.5	7.3	20.2	2.4	13.7	12.1	12.3	11.8	19.7
LICENZA MEDIA SUPERIORE	28.2	46.5	56.5	47.5	23.8	40.1	50.3	32.7	48.7	47.2	56.3	45.1	45.8
LICENZA MEDIA INFERIORE	36.5	24.5	21.0	31.3	46.5	32.4	22.5	49.1	30.1	31.3	26.9	33.1	27.3
LICENZA ELEMENTARE	25.6	7.4	4.6	3.9	25.5	17.6	5.4	14.4	7.2	9.2	4.5	9.6	6.8
NESSUN TITOLO	4.3	1.0	0.3	0.0	1.7	2.6	1.7	1.3	0.3	0.2	0.0	0.5	0.4
<b>CLASSE SOCIO-PROFESSIONALE</b>													
<b>CETI SUPERIORI A</b>	4.2	14.4	20.6	23.0	2.7	7.1	13.5	5.1	9.9	8.5	10.2	6.8	11.1
<b>CETI MEDI</b>													
FASCIA ALTA B1	18.3	26.7	39.9	23.7	21.6	22.4	22.6	20.8	23.2	24.7	25.4	22.4	24.7
FASCIA BASSA B2	4.3	7.2	8.4	6.6	7.1	5.6	5.2	4.6	4.4	5.4	6.2	4.8	7.3
AGRICOLTORI B3	0.9	0.1	0.3	0.0	0.0	0.0	0.0	0.7	0.7	0.5	0.0	0.5	0.6
<b>INTELLETTUALI</b>													
DOCENTI C1	2.4	8.4	3.4	7.4	0.4	6.5	8.0	1.0	5.1	3.9	12.7	4.2	8.9
STUDENTI C2	11.2	14.2	7.1	13.3	10.6	11.6	19.8	23.0	19.0	17.9	22.8	20.1	14.8
<b>OPERAI</b>													
FASCIA ALTA D1	11.2	4.1	2.8	7.5	18.2	12.4	4.6	15.7	3.4	4.4	6.5	4.5	4.8
FASCIA BASSA D2	6.2	2.4	1.0	3.7	11.9	6.1	2.1	8.3	2.2	3.1	1.9	2.7	3.6
BRACCIANTI D3	0.1	0.0	0.1	0.0	1.3	0.0	0.0	0.8	0.0	0.0	0.0	0.0	0.0
<b>PENSIONATI ED ALTRI</b>													
FASCIA ALTA F1	10.8	9.3	9.2	6.5	10.4	10.3	8.5	8.8	11.6	13.5	8.8	14.5	9.6
FASCIA BASSA F2	17.0	6.3	2.8	6.4	11.3	14.9	4.4	8.2	7.2	8.0	1.0	8.6	4.8
<b>CASALINGHE FAM.NON OPERAIE</b>													
FASCIA ALTA E1	4.9	4.2	3.0	1.9	2.5	1.0	5.6	1.6	8.0	5.9	2.8	5.7	4.0
FASCIA BASSA E2	4.7	2.5	1.2	0.0	1.2	1.1	5.2	1.0	3.8	3.3	1.7	3.8	5.1
<b>CASALINGHE FAM. OPERAIE</b>													
FASCIA ALTA E3	1.5	0.0	0.0	0.0	0.2	1.0	0.0	0.0	0.3	0.3	0.0	0.5	0.5
FASCIA BASSA E4	2.4	0.2	0.1	0.0	0.4	0.1	0.5	0.5	1.1	0.6	0.0	0.9	0.2
<b>CONDIZIONE PROFESSIONALE</b>													
IMPR/POSS/DIR/LIB.PROF(1)	4.2	14.4	20.6	23.0	2.7	7.1	13.5	5.1	9.9	8.5	10.2	6.8	11.1
IMPIEGATI(2)	13.0	25.3	39.8	17.5	10.9	21.2	22.9	11.8	19.1	20.7	20.3	18.6	23.4
NEGOZIANI E ARTIGIANI(3)	6.0	5.3	4.5	11.3	12.1	5.9	1.0	9.7	5.6	5.9	8.1	5.1	4.8
AGENTI/LAV. IN PROPRIO(4)	2.3	3.1	3.1	1.1	3.0	0.2	3.6	2.9	1.8	2.8	2.2	3.0	3.5
AGRICOLTORI(5)	0.9	0.1	0.3	0.0	0.0	0.0	0.0	0.7	0.7	0.5	0.0	0.5	0.6
INSEGNANTI E GIORNALISTI(6)	2.4	8.4	3.4	7.4	0.4	6.5	8.0	1.0	5.1	3.9	12.7	4.2	8.9
OPERAI E OPERAI AGRICOLI(7)	17.4	6.4	3.8	11.3	31.5	18.4	6.7	24.7	5.5	7.5	8.4	7.2	8.4
<b>CASALINGHE CON</b>													
CAPOFAMIGLIA DI CAT.1 (8)	1.0	1.7	1.4	0.7	0.4	0.1	1.8	0.5	2.9	2.0	1.7	2.0	2.2
" " DI CAT.2,6 (9)	2.3	2.2	0.8	1.2	0.8	1.5	5.2	0.8	4.1	3.0	1.7	3.0	2.2
" " DI CAT.3-5(10)	2.4	1.5	1.1	0.0	1.2	0.0	2.4	0.4	2.1	1.4	0.0	1.3	1.5
" " DI CAT.7 (11)	3.9	0.3	0.1	0.0	0.6	1.1	0.5	0.5	1.5	0.9	0.0	1.4	0.8
" " ALTRE CAT.(12)	3.9	1.4	0.9	0.0	1.4	0.5	1.4	0.8	2.7	2.8	1.1	3.2	3.1
STUDENTI(13)	11.2	14.2	7.1	13.3	10.6	11.6	19.8	23.0	19.0	17.9	22.8	20.1	14.8
PENSIONATI(14)	24.6	14.3	10.1	11.9	18.7	23.7	12.1	12.8	16.2	18.6	8.5	20.0	11.9
ALTRI(15)	4.5	1.4	2.9	1.4	5.7	2.2	1.1	5.3	3.7	3.5	2.2	3.7	2.9
<b>AMPIEZZA CENTRI</b>													
FINO 10 MILA ABITANTI	42.1	27.7	32.6	27.3	42.8	30.4	25.3	41.3	23.8	24.4	23.0	23.8	27.8
10 - 30 MILA ABITANTI	20.2	16.8	16.9	12.0	20.5	19.2	17.7	20.2	17.8	17.7	14.3	17.0	17.7
30 - 100 MILA ABITANTI	17.9	13.1	16.2	18.2	19.0	20.5	11.5	15.8	17.9	18.0	17.1	18.6	13.1
100 - 250 MILA ABITANTI	4.8	7.5	7.2	11.4	5.1	3.9	10.0	3.6	6.0	5.4	13.8	5.3	8.9
OLTRE 250 MILA ABITANTI	15.1	34.9	27.1	31.0	12.6	26.0	35.4	19.0	34.6	34.5	31.9	35.1	32.4
<b>COMUNI</b>													
CAPOLUOGHI	23.9	45.4	39.2	43.0	25.6	35.3	45.2	28.0	41.2	41.7	48.9	42.2	43.7
NON CAPOLUOGHI	76.1	54.6	60.8	57.0	74.4	64.7	54.8	72.0	58.8	58.3	51.1	57.8	56.3

# Lombardia

Lettori nel giorno medio delle testate più lette nella Regione

Analisi secondo: ● provincie

(valori assoluti x 1.000)

## ADULTI

	Totale	Milano	Varese	Como	Sondrio	Ber-gamo	Brescia	Pavia	Cre-mona	Man-tova	Lecco	Lodi
<b>POPOLAZIONE</b>	<b>7807</b>	<b>3314</b>	<b>699</b>	<b>446</b>	<b>152</b>	<b>803</b>	<b>908</b>	<b>447</b>	<b>293</b>	<b>332</b>	<b>247</b>	<b>166</b>
AVVENIRE .....	72	29	12	4	1	6	12	2	3	1	2	1
CORRIERE DELLA SERA .....	1596	1034	91	51	11	96	88	77	53	31	36	30
CORRIERE DELLO SPORT-STADIO .....	81	43	8	3	0	4	9	5	2	4	1	1
L'ECO DI BERGAMO .....	327	7	0	0	0	313	0	0	3	0	4	0
LA GAZZETTA DELLO SPORT .....	851	341	69	48	13	99	122	45	37	35	21	21
GAZZETTA DI MANTOVA .....	209	0	0	0	0	0	5	0	2	202	0	0
IL GIORNALE .....	362	193	18	12	3	41	29	21	16	10	9	11
GIORNALE DI BRESCIA .....	333	1	0	0	0	5	325	0	1	1	0	0
IL GIORNO .....	477	301	30	11	34	19	13	16	9	2	13	29
ITALIA OGGI .....	23	11	4	0	1	2	2	0	0	1	1	0
IL MANIFESTO .....	47	31	3	1	1	4	5	0	1	0	0	1
LA PROVINCIA(CO) .....	198	8	1	166	0	0	1	0	1	0	21	0
LA PROVINCIA (CR) .....	131	2	0	0	0	1	0	0	124	1	0	2
LA PROVINCIA PAVESE .....	143	4	0	0	0	0	0	138	0	0	0	1
LA REPUBBLICA .....	363	209	13	8	4	37	36	12	13	17	10	5
IL SOLE 24 ORE .....	344	162	23	19	4	41	37	15	11	15	10	7
LA STAMPA .....	47	24	2	2	0	4	6	5	1	2	0	0
TUTTOSPORT .....	115	44	13	5	1	9	15	9	10	6	1	2
L'UNITA' .....	108	64	6	2	1	4	9	4	5	6	2	5
<b>QUOTIDIANI AUDIPRESS</b> .....	<b>3860</b>	<b>1689</b>	<b>208</b>	<b>229</b>	<b>46</b>	<b>448</b>	<b>452</b>	<b>222</b>	<b>177</b>	<b>224</b>	<b>88</b>	<b>76</b>

(percentuali di composizione)

	POPOLAZIONE	100.0	42.5	9.0	5.7	2.0	10.3	11.6	5.7	3.8	4.3	3.2	2.1
AVVENIRE .....	100.0	40.2	16.3	5.8	1.5	8.0	16.0	2.6	3.6	1.3	2.7	2.1	
CORRIERE DELLA SERA .....	100.0	64.8	5.7	3.2	0.7	6.0	5.5	4.8	3.3	1.9	2.2	1.9	
CORRIERE DELLO SPORT-STADIO .....	100.0	52.9	10.5	3.9	0.5	4.8	11.3	6.0	2.5	5.0	1.2	1.4	
L'ECO DI BERGAMO .....	100.0	2.2	0.0	0.0	0.0	95.6	0.1	0.0	0.8	0.0	1.3	0.0	
LA GAZZETTA DELLO SPORT .....	100.0	40.1	8.1	5.7	1.6	11.7	14.4	5.2	4.4	4.1	2.4	2.5	
GAZZETTA DI MANTOVA .....	100.0	0.2	0.0	0.0	0.0	0.0	2.2	0.0	1.2	96.4	0.0	0.0	
IL GIORNALE .....	100.0	53.4	4.9	3.2	0.8	11.3	8.0	5.9	4.3	2.7	2.4	3.2	
GIORNALE DI BRESCIA .....	100.0	0.2	0.0	0.0	0.0	1.4	97.7	0.0	0.4	0.3	0.0	0.0	
IL GIORNO .....	100.0	63.1	6.2	2.3	7.1	3.9	2.8	3.4	1.8	0.5	2.8	6.1	
ITALIA OGGI .....	100.0	48.9	16.4	1.6	3.1	8.9	9.8	0.0	0.9	3.4	5.2	1.8	
IL MANIFESTO .....	100.0	66.9	6.3	2.1	1.6	8.7	10.9	0.7	1.1	0.2	0.0	1.4	
LA PROVINCIA(CO) .....	100.0	3.9	0.6	84.2	0.1	0.0	0.3	0.0	0.5	0.0	10.5	0.0	
LA PROVINCIA (CR) .....	100.0	1.5	0.0	0.0	0.0	1.0	0.2	0.0	94.7	0.7	0.0	1.8	
LA PROVINCIA PAVESE .....	100.0	2.8	0.0	0.0	0.0	0.0	0.0	96.7	0.0	0.0	0.0	0.5	
LA REPUBBLICA .....	100.0	57.5	3.5	2.2	1.2	10.0	10.0	3.4	3.5	4.6	2.8	1.3	
IL SOLE 24 ORE .....	100.0	47.2	6.6	5.5	1.1	12.0	10.8	4.3	3.3	4.4	2.9	1.9	
LA STAMPA .....	100.0	52.1	3.5	5.2	0.3	7.7	13.4	10.7	3.1	3.7	0.0	0.3	
TUTTOSPORT .....	100.0	38.5	10.9	4.5	0.9	7.9	12.8	7.8	8.4	5.2	1.0	2.1	
L'UNITA' .....	100.0	59.4	5.7	1.5	0.8	3.8	8.8	3.3	4.2	5.6	1.9	5.1	
<b>QUOTIDIANI AUDIPRESS</b> .....	<b>100.0</b>	<b>43.8</b>	<b>5.4</b>	<b>5.9</b>	<b>1.2</b>	<b>11.6</b>	<b>11.7</b>	<b>5.7</b>	<b>4.6</b>	<b>5.8</b>	<b>2.3</b>	<b>2.0</b>	

Lettori nel giorno medio e del numero medio delle testate più lette nella Regione

Analisi secondo: ● duplicazioni di lettura

(valori assoluti x 1.000)

ADULTI	Totale	Avvenire	Corriere della Sera	Corriere dello Sport-Stadio	L'Eco di Bergamo	La Gazz. dello Sport	Gazzetta di Mantova	Il Giornale	Giornale di Brescia	Il Giorno	Italia Oggi	Il Manifesto	La Provincia (CO)	La Provincia (CR)	La Provincia Pavese
<b>POPOLAZIONE</b>	<b>7807</b>	<b>72</b>	<b>1596</b>	<b>81</b>	<b>327</b>	<b>851</b>	<b>209</b>	<b>362</b>	<b>333</b>	<b>477</b>	<b>23</b>	<b>47</b>	<b>198</b>	<b>131</b>	<b>143</b>
AVVENIRE .....	72	72	23	1	5	4	1	5	5	6	1	2	4	1	1
CORRIERE DELLA SERA .....	1596	23	1596	25	48	262	24	112	42	114	12	18	31	26	31
CORRIERE DELLO SPORT-STADIO .....	81	1	25	81	3	39	3	7	7	14	1	1	4	2	1
L'ECO DI BERGAMO .....	327	5	48	3	327	70	0	20	2	11	2	2	1	2	0
LA GAZZETTA DELLO SPORT .....	851	4	262	39	70	851	32	60	80	114	5	5	36	29	23
GAZZETTA DI MANTOVA .....	209	1	24	3	0	32	209	5	4	2	1	0	0	3	0
IL GIORNALE .....	362	5	112	7	20	60	5	362	14	26	4	5	9	10	6
GIORNALE DI BRESCIA .....	333	5	42	7	2	80	4	14	333	5	1	2	1	1	0
IL GIORNO .....	477	6	114	14	11	114	2	26	5	477	3	5	8	6	6
ITALIA OGGI .....	23	1	12	1	2	5	1	4	1	3	23	1	1	0	0
IL MANIFESTO .....	47	2	18	1	2	5	0	5	2	5	1	47	0	1	0
LA PROVINCIA (CO) .....	198	4	31	4	1	36	0	9	1	8	1	0	198	0	0
LA PROVINCIA (CR) .....	131	1	26	2	2	29	3	10	1	6	0	1	0	131	0
LA PROVINCIA PAVESE .....	143	1	31	1	0	23	0	6	0	6	0	0	0	0	143
LA REPUBBLICA .....	363	5	138	10	12	50	14	32	18	30	4	14	8	7	4
IL SOLE 24 ORE .....	344	9	152	6	22	54	11	50	21	27	16	6	15	5	8
LA STAMPA .....	47	2	25	1	1	13	1	14	4	9	1	4	2	1	2
TUTTOSPORT .....	115	0	35	16	7	66	6	8	10	22	2	0	5	7	5
L'UNITA' .....	108	3	33	6	2	25	6	7	7	17	1	10	2	5	3
<b>SUPPLEMENTI (ultimi 7 giorni)</b>															
D LA REPUBBLICA DELLE DONNE .....	204	4	73	3	9	16	4	10	4	12	1	6	1	2	1
LA GAZZETTA SPORT MAGAZINE .....	442	2	134	23	33	274	13	34	42	58	4	5	15	14	9
IO DONNA .....	923	10	621	9	33	89	9	58	23	51	6	10	10	15	11
SETTE .....	1349	16	905	18	31	187	18	85	33	94	7	17	23	19	17
SPECCHIO DELLA STAMPA .....	101	3	47	2	4	14	4	12	7	9	1	4	2	2	1
TV SETTE .....	1269	13	832	16	21	171	15	74	26	78	9	13	19	18	15
IL VENERDI' .....	398	3	149	10	15	46	11	26	19	26	4	13	7	7	6

Lettori nel giorno medio e del numero medio delle testate più lette nella Regione

Analisi secondo: ● duplicazioni di lettura

(valori assoluti x 1.000)

ADULTI	Totale	La Repubblica	Il Sole 24 Ore	La Stampa	Tuttosport	L'Unità
<b>POPOLAZIONE</b>	<b>7807</b>	<b>363</b>	<b>344</b>	<b>47</b>	<b>115</b>	<b>108</b>
AVVENIRE .....	72	5	9	2	0	3
CORRIERE DELLA SERA .....	1596	138	152	25	35	33
CORRIERE DELLO SPORT-STADIO .....	81	10	6	1	16	6
L'ECO DI BERGAMO .....	327	12	22	1	7	2
LA GAZZETTA DELLO SPORT .....	851	50	54	13	66	25
GAZZETTA DI MANTOVA .....	209	14	11	1	6	6
IL GIORNALE .....	362	32	50	14	8	7
GIORNALE DI BRESCIA .....	333	18	21	4	10	7
IL GIORNO .....	477	30	27	9	22	17
ITALIA OGGI .....	23	4	16	1	2	1
IL MANIFESTO .....	47	14	6	4	0	10
LA PROVINCIA (CO) .....	198	8	15	2	5	2
LA PROVINCIA (CR) .....	131	7	5	1	7	5
LA PROVINCIA PAVESE .....	143	4	8	2	5	3
LA REPUBBLICA .....	363	363	55	19	11	25
IL SOLE 24 ORE .....	344	55	344	13	11	9
LA STAMPA .....	47	19	13	47	4	5
TUTTOSPORT .....	115	11	11	4	115	4
L'UNITA' .....	108	25	9	5	4	108
<b>SUPPLEMENTI (ultimi 7 giorni)</b>						
D LA REPUBBLICA DELLE DONNE .....	204	113	23	11	3	13
LA GAZZETTA SPORT MAGAZINE .....	442	30	28	6	35	12
IO DONNA .....	923	93	88	17	12	18
SETTE .....	1349	121	132	24	19	28
SPECCHIO DELLA STAMPA .....	101	28	15	20	2	6
TV SETTE .....	1269	103	107	18	19	23
IL VENERDI' .....	398	190	46	13	5	20

# Trentino - Alto Adige

Lettori nel giorno medio e del numero medio delle testate più lette nella Regione

Analisi secondo: ● **caratteri socio-demografici**

(valori assoluti x 1.000)

<b>ADULTI</b>	<b>Totale</b>	L'Adige	Alto Adige	Corriere della Sera	La Gazzetta dello Sport	La Repubblica	Il Sole 24 Ore	La Stampa	Il Venerdì
<b>POPOLAZIONE</b>	<b>773</b>	<b>165</b>	<b>231</b>	<b>41</b>	<b>67</b>	<b>38</b>	<b>29</b>	<b>15</b>	<b>40</b>
<b>SESSO</b>									
UOMINI .....	375	95	132	27	60	23	20	12	27
DONNE .....	398	71	99	14	8	15	9	3	13
RESPONSABILI ACQUISTI .....	320	57	74	10	4	12	7	2	11
RESPONSABILI ACQ.UOMINI .....	28	8	8	1	2	1	0	0	1
RESPONSABILI ACQ.DONNE .....	292	49	66	9	2	11	7	2	10
<b>ETA'</b>									
14 - 17 ANNI .....	48	8	13	3	8	2	1	0	3
18 - 24 ANNI .....	92	19	31	5	8	3	2	2	4
25 - 34 ANNI .....	155	37	48	7	16	6	10	2	9
35 - 44 ANNI .....	125	30	46	7	12	11	6	3	10
45 - 54 ANNI .....	116	21	42	8	12	7	5	2	7
55 - 64 ANNI .....	98	27	24	7	8	6	5	3	4
65 ANNI E OLTRE .....	139	23	28	4	4	3	1	2	3
<b>CLASSE SOCIO-ECONOMICA</b>									
SUPERIORE MEDIO-SUPERIORE .....	66	24	26	7	4	6	6	1	7
MEDIA OLTRE 3.000 MILA .....	415	80	138	25	45	24	16	9	28
MEDIA FINO 3.000 MILA .....	185	46	41	8	10	7	6	4	4
MEDIO-INFERIORE INFERIORE .....	107	15	26	2	8	1	0	1	1
<b>TITOLO DI STUDIO</b>									
LAUREA .....	30	7	11	8	1	7	4	2	6
LICENZA MEDIA SUPERIORE .....	178	61	76	16	21	17	18	4	20
LICENZA MEDIA INFERIORE .....	329	59	100	15	34	11	7	8	10
LICENZA ELEMENTARE .....	218	34	42	3	11	4	0	1	5
NESSUN TITOLO .....	18	4	3	0	0	0	0	0	0
<b>CLASSE SOCIO-PROFESSIONALE</b>									
<b>CETI SUPERIORI A</b> .....	22	7	11	5	1	3	6	2	3
<b>CETI MEDI</b>									
FASCIA ALTA B1 .....	134	31	62	10	22	12	12	3	13
FASCIA BASSA B2 .....	23	9	8	2	2	1	2	0	1
AGRICOLTORI B3 .....	30	2	3	0	1	0	0	0	0
<b>INTELLETTUALI</b>									
DOCENTI C1 .....	25	7	11	2	1	5	0	1	5
STUDENTI C2 .....	83	20	23	7	9	4	2	2	5
<b>OPERAI</b>									
FASCIA ALTA D1 .....	101	18	35	2	12	2	1	2	4
FASCIA BASSA D2 .....	46	12	11	1	5	0	0	0	0
BRACCIANTI D3 .....	2	0	0	0	0	0	0	0	0
<b>PENSIONATI ED ALTRI</b>									
FASCIA ALTA F1 .....	73	18	20	5	6	3	2	1	4
FASCIA BASSA F2 .....	107	21	23	5	5	5	3	4	2
<b>CASALINGHE FAM.NON OPERAIE</b>									
FASCIA ALTA E1 .....	40	8	9	2	2	1	0	0	1
FASCIA BASSA E2 .....	48	8	9	1	0	0	0	0	1
<b>CASALINGHE FAM. OPERAIE</b>									
FASCIA ALTA E3 .....	17	2	2	0	0	0	0	0	0
FASCIA BASSA E4 .....	24	4	3	1	0	0	0	0	1
<b>CONDIZIONE PROFESSIONALE</b>									
IMPR/POSS/DIR/LIB.PROF(1) .....	22	7	11	5	1	3	6	2	3
IMPIEGATI(2) .....	82	20	36	6	10	10	11	1	10
NEGOZIANTE E ARTIGIANI(3) .....	43	8	22	3	6	2	2	1	3
AGENTI/LAV. IN PROPRIO(4) .....	14	6	5	1	4	1	1	0	1
AGRICOLTORI(5) .....	30	2	3	0	1	0	0	0	0
INSEGNANTI E GIORNALISTI(6) .....	25	7	11	2	1	5	0	1	5
OPERAI E OPERAI AGRICOLI(7) .....	148	30	47	3	17	3	1	2	4
<b>CASALINGHE CON</b>									
CAPOFAMIGLIA DI CAT.1 (8) .....	7	2	3	1	0	1	0	0	1
" " DI CAT.2,6 (9) .....	18	5	4	0	0	0	0	0	0
" " DI CAT.3-5(10) .....	21	2	2	0	1	0	0	0	0
" " DI CAT.7 (11) .....	41	6	5	1	0	0	0	0	1
" " ALTRE CAT.(12) .....	42	6	9	1	0	0	0	0	1
STUDENTI(13) .....	83	20	23	7	9	4	2	2	5
PENSIONATI(14) .....	172	38	40	9	11	8	4	5	6
ALTRI(15) .....	27	6	10	1	6	0	0	0	0
<b>AMPIEZZA CENTRI</b>									
FINO 10 MILA ABITANTI .....	461	84	108	17	31	13	12	3	14
10 - 30 MILA ABITANTI .....	84	15	31	3	7	4	1	3	3
30 - 100 MILA ABITANTI .....	138	15	65	11	18	11	10	9	15
100 - 250 MILA ABITANTI .....	90	52	27	10	11	9	6	0	8
OLTRE 250 MILA ABITANTI .....	0	0	0	0	0	0	0	0	0
<b>COMUNI</b>									
CAPOLUOGHI .....	171	54	72	15	23	15	10	6	16
NON CAPOLUOGHI .....	602	112	160	26	44	24	19	9	24

# Trentino - Alto Adige

Lettori nel giorno medio e del numero medio delle testate più lette nella Regione

Analisi secondo: ● caratteri socio-demografici

(percentuali di composizione)

<b>ADULTI</b>	<b>Totale</b>	<b>L'Adige</b>	<b>Alto Adige</b>	<b>Corriere della Sera</b>	<b>La Gazzetta dello Sport</b>	<b>La Repubblica</b>	<b>Il Sole 24 Ore</b>	<b>La Stampa</b>	<b>Il Venerdì</b>
<b>POPOLAZIONE</b>	<b>100.0</b>	<b>100.0</b>	<b>100.0</b>	<b>100.0</b>	<b>100.0</b>	<b>100.0</b>	<b>100.0</b>	<b>100.0</b>	<b>100.0</b>
<b>SESSO</b>									
UOMINI	48.5	57.2	57.2	66.5	88.8	60.5	68.3	79.3	67.7
DONNE	51.5	42.8	42.8	33.5	11.2	39.5	31.7	20.7	32.3
RESPONSABILI ACQUISTI	41.4	34.3	31.9	25.4	6.4	30.8	24.1	16.1	26.3
RESPONSABILI ACQ.UOMINI	3.6	4.6	3.4	3.3	2.9	2.4	1.4	2.0	1.6
RESPONSABILI ACQ.DONNE	37.8	29.8	28.5	22.1	3.5	28.4	22.7	14.0	24.7
<b>ETA'</b>									
14 - 17 ANNI	6.3	4.7	5.5	7.7	11.2	4.4	1.8	3.3	7.3
18 - 24 ANNI	11.9	11.4	13.2	12.8	12.1	6.6	6.5	11.6	10.3
25 - 34 ANNI	20.1	22.5	20.8	16.8	23.6	16.6	35.0	16.3	22.8
35 - 44 ANNI	16.2	18.1	20.1	17.2	17.5	29.8	21.2	21.3	24.0
45 - 54 ANNI	15.0	12.9	18.1	19.1	17.7	18.1	16.1	13.9	16.3
55 - 64 ANNI	12.6	16.5	10.2	15.8	12.6	15.5	16.3	21.3	10.7
65 ANNI E OLTRE	18.0	13.9	12.1	10.6	5.3	9.0	3.2	12.4	8.5
<b>CLASSE SOCIO-ECONOMICA</b>									
SUPERIORE MEDIO-SUPERIORE	8.5	14.7	11.3	15.9	5.9	15.3	21.1	9.3	18.3
MEDIA OLTRE 3.000 MILA	53.7	48.2	59.7	59.5	67.1	63.8	57.2	60.0	69.7
MEDIA FINO 3.000 MILA	23.9	27.9	17.7	20.5	14.3	18.0	20.4	26.1	9.1
MEDIO-INFERIORE INFERIORE	13.9	9.2	11.3	4.1	12.6	2.9	1.3	4.6	3.0
<b>TITOLO DI STUDIO</b>									
LAUREA	3.8	4.5	5.0	18.2	1.7	18.2	13.1	16.0	14.6
LICENZA MEDIA SUPERIORE	23.0	36.8	32.7	37.9	31.0	43.3	61.2	25.3	49.2
LICENZA MEDIA INFERIORE	42.5	35.5	43.2	35.8	50.3	29.1	24.7	53.4	24.5
LICENZA ELEMENTARE	28.2	20.7	18.0	8.0	17.1	9.4	0.9	5.3	11.7
NESSUN TITOLO	2.4	2.5	1.1	0.0	0.0	0.0	0.0	0.0	0.0
<b>CLASSE SOCIO-PROFESSIONALE</b>									
<b>CETI SUPERIORI A</b>	<b>2.8</b>	<b>4.1</b>	<b>4.8</b>	<b>10.9</b>	<b>2.0</b>	<b>9.1</b>	<b>19.9</b>	<b>13.5</b>	<b>7.7</b>
<b>CETI MEDI</b>									
FASCIA ALTA B1	17.4	18.8	26.8	24.7	33.2	32.0	42.4	19.6	33.3
FASCIA BASSA B2	3.0	5.3	3.4	3.7	3.6	2.4	8.6	2.5	1.5
AGRICOLTORI B3	3.9	1.0	1.4	0.2	0.9	0.9	0.5	0.0	0.0
<b>INTELLETTUALI</b>									
DOCENTI C1	3.2	4.3	4.6	6.0	1.2	13.1	1.7	3.5	12.6
STUDENTI C2	10.7	11.8	9.9	17.7	13.2	11.3	8.5	13.5	13.7
<b>OPERAI</b>									
FASCIA ALTA D1	13.0	10.9	15.2	5.1	17.6	6.4	2.1	12.5	9.7
FASCIA BASSA D2	5.9	7.2	4.8	2.2	7.8	1.2	0.6	2.5	1.2
BRACCianti D3	0.2	0.0	0.2	0.0	0.2	0.0	0.0	0.0	0.0
<b>PENSIONATI ED ALTRI</b>									
FASCIA ALTA F1	9.4	10.9	8.8	11.0	9.4	6.9	5.4	7.6	9.0
FASCIA BASSA F2	13.8	12.7	9.8	11.4	8.1	13.1	9.3	24.0	5.7
<b>CASALINGHE FAM.NON OPERAIE</b>									
FASCIA ALTA E1	5.2	4.7	4.0	4.8	2.3	2.2	0.9	0.9	2.0
FASCIA BASSA E2	6.1	4.6	4.0	1.3	0.2	1.3	0.0	0.0	2.2
<b>CASALINGHE FAM. OPERAIE</b>									
FASCIA ALTA E3	2.2	1.3	0.8	0.0	0.2	0.0	0.0	0.0	0.0
FASCIA BASSA E4	3.0	2.3	1.5	1.2	0.0	0.0	0.2	0.0	1.5
<b>CONDIZIONE PROFESSIONALE</b>									
IMPR/POSS/DIR/LIB.PROF(1)	2.8	4.1	4.8	10.9	2.0	9.1	19.9	13.5	7.7
IMPIEGATI(2)	10.6	12.3	15.5	14.9	14.4	25.4	39.5	10.1	24.7
NEGOZIANI E ARTIGIANI(3)	5.5	5.1	9.4	7.3	9.4	6.2	7.6	7.1	8.0
AGENTI/LAV. IN PROPRIO(4)	1.8	3.6	2.2	3.4	6.3	1.8	3.2	2.3	1.4
AGRICOLTORI(5)	3.9	1.0	1.4	0.2	0.9	0.9	0.5	0.0	0.0
INSEGNANTI E GIORNALISTI(6)	3.2	4.3	4.6	6.0	1.2	13.1	1.7	3.5	12.6
OPERAI E OPERAI AGRICOLI(7)	19.2	18.1	20.2	7.3	25.7	7.6	2.8	15.0	10.9
CASALINGHE CON CAPOFAMIGLIA DI CAT.1 (8)	0.9	1.2	1.5	2.0	0.1	2.1	0.9	0.0	2.0
" " DI CAT.2,6 (9)	2.3	3.1	1.9	0.6	0.0	0.0	0.0	0.0	0.0
" " DI CAT.3-5(10)	2.7	1.3	0.9	0.0	1.7	0.5	0.0	0.0	0.0
" " DI CAT.7 (11)	5.3	3.6	2.3	1.2	0.2	0.0	0.2	0.0	1.5
" " ALTRE CAT.(12)	5.5	3.7	3.8	3.4	0.7	0.9	0.0	0.9	2.2
STUDENTI(13)	10.7	11.8	9.9	17.7	13.2	11.3	8.5	13.5	13.7
PENSIONATI(14)	22.2	22.8	17.5	22.1	15.7	20.1	14.6	31.1	14.6
ALTRI(15)	3.4	3.9	4.1	3.0	8.5	0.9	0.8	3.2	0.8
<b>AMPIEZZA CENTRI</b>									
FINO 10 MILA ABITANTI	59.7	50.6	46.5	42.2	46.4	35.2	41.8	19.9	35.7
10 - 30 MILA ABITANTI	10.9	8.8	13.6	7.9	10.7	11.6	3.6	18.5	8.6
30 - 100 MILA ABITANTI	17.9	9.2	28.1	25.9	27.2	29.7	33.2	59.4	36.4
100 - 250 MILA ABITANTI	11.6	31.3	11.8	24.1	15.8	23.6	21.4	2.2	19.3
OLTRE 250 MILA ABITANTI	0.0	0.0	0.0	0.0	0.0	0.0	0.0	0.0	0.0
<b>COMUNI</b>									
CAPOLUOGHI	22.1	32.3	31.0	36.6	34.9	37.8	35.1	42.3	39.3
NON CAPOLUOGHI	77.9	67.7	69.0	63.4	65.1	62.2	64.9	57.7	60.7

# Trentino - Alto Adige

Lettori nel giorno medio delle testate più lette nella Regione

Analisi secondo: ● provincie

(valori assoluti x 1.000)

## ADULTI

	Totale	Trento	Bol- zano
<b>POPOLAZIONE</b>	<b>773</b>	<b>398</b>	<b>375</b>
L'ADIGE .....	165	161	5
ALTO ADIGE .....	231	131	100
CORRIERE DELLA SERA .....	41	31	11
LA GAZZETTA DELLO SPORT .....	67	41	26
LA REPUBBLICA .....	38	26	12
IL SOLE 24 ORE .....	29	18	11
LA STAMPA .....	15	5	10
<b>QUOTIDIANI AUDIPRESS</b> .....	<b>365</b>	<b>246</b>	<b>119</b>

(percentuali di composizione)

	POPOLAZIONE	100.0	51.5	48.5
L'ADIGE .....	100.0	97.2	2.8	
ALTO ADIGE .....	100.0	56.7	43.3	
CORRIERE DELLA SERA .....	100.0	73.9	26.1	
LA GAZZETTA DELLO SPORT .....	100.0	61.0	39.0	
LA REPUBBLICA .....	100.0	68.6	31.4	
IL SOLE 24 ORE .....	100.0	61.3	38.7	
LA STAMPA .....	100.0	30.9	69.1	
<b>QUOTIDIANI AUDIPRESS</b> .....	<b>100.0</b>	<b>67.3</b>	<b>32.7</b>	

# Trentino - Alto Adige

Lettori nel giorno medio delle testate più lette nella Regione

Analisi secondo: ● **duplicazioni di lettura**

(valori assoluti x 1.000)

<b>ADULTI</b>	<b>Totale</b>	L'Adige	Alto Adige	Corriere della Sera	La Gazzetta dello Sport	La Repubblica	Il Sole 24 Ore	La Stampa
<b>POPOLAZIONE</b>	<b>773</b>	<b>165</b>	<b>231</b>	<b>41</b>	<b>67</b>	<b>38</b>	<b>29</b>	<b>15</b>
L'ADIGE .....	165	165	73	18	28	12	11	3
ALTO ADIGE .....	231	73	231	23	46	23	14	10
CORRIERE DELLA SERA .....	41	18	23	41	10	11	6	5
LA GAZZETTA DELLO SPORT .....	67	28	46	10	67	8	3	4
LA REPUBBLICA .....	38	12	23	11	8	38	8	5
IL SOLE 24 ORE .....	29	11	14	6	3	8	29	3
LA STAMPA .....	15	3	10	5	4	5	3	15
<b>SUPPLEMENTI (ultimi 7 giorni)</b>								
IL VENERDI' .....	40	14	24	6	7	17	5	3

## ADULTI

	Totale	L'Arena	Corriere della Sera	Corriere dello Sport-Stadio	La Gazzetta dello Sport	Il Gazzettino	Il Giornale	Il Giornale di Vicenza	Il Mattino di Padova	La Nuova Venezia	La Repubblica	Il Sole 24 Ore	La Stampa	La Tribuna di Treviso	Tuttosport	
<b>POPOLAZIONE</b>	<b>3863</b>	<b>298</b>	<b>184</b>	<b>29</b>	<b>349</b>	<b>697</b>	<b>92</b>	<b>257</b>	<b>203</b>	<b>79</b>	<b>166</b>	<b>137</b>	<b>15</b>	<b>122</b>	<b>50</b>	
<b>SESSO</b>																
UOMINI	1861	176	109	25	290	426	56	142	120	49	101	94	13	75	42	
DONNE	2002	122	75	3	59	271	36	114	83	30	64	44	3	46	8	
RESPONSABILI ACQUISTI	1510	99	52	1	42	203	28	87	61	21	52	28	3	29	4	
RESPONSABILI ACQ.UOMINI	79	8	7	0	11	26	4	10	5	2	6	3	0	3	0	
RESPONSABILI ACQ.DONNE	1430	91	45	1	31	177	24	77	57	18	46	24	2	26	4	
<b>ETA'</b>																
14 - 17 ANNI	218	20	13	2	33	36	3	12	15	4	11	4	1	4	3	
18 - 24 ANNI	465	35	26	8	66	95	8	32	33	14	21	14	1	20	11	
25 - 34 ANNI	750	54	44	7	82	138	24	60	37	19	30	36	4	25	9	
35 - 44 ANNI	611	48	31	6	62	113	20	39	38	16	35	36	3	23	7	
45 - 54 ANNI	590	50	30	4	45	131	16	59	38	16	35	29	4	18	11	
55 - 64 ANNI	536	40	21	2	39	101	8	25	24	5	15	15	1	19	8	
65 ANNI E OLTRE	692	50	18	1	22	83	12	31	19	6	18	3	1	13	3	
<b>CLASSE SOCIO-ECONOMICA</b>																
SUPERIORE MEDIO-SUPERIORE	552	26	65	1	58	153	32	55	39	26	54	46	5	16	13	
MEDIA OLTRE 3.000 MILA	1532	135	76	18	168	287	28	117	80	23	74	63	8	67	22	
MEDIA FINO 3.000 MILA	1013	107	31	7	70	159	22	58	41	19	29	22	2	17	12	
MEDIO-INFERIORE INFERIORE	766	30	10	2	54	97	11	27	43	11	9	6	0	21	4	
<b>TITOLO DI STUDIO</b>																
LAUREA	167	13	38	0	10	46	15	12	7	5	32	28	5	4	2	
LICENZA MEDIA SUPERIORE	979	82	84	7	91	242	48	64	66	34	76	66	6	42	12	
LICENZA MEDIA INFERIORE	1388	117	46	16	184	260	23	117	72	31	46	35	2	43	22	
LICENZA ELEMENTARE	1102	77	16	4	58	134	5	60	51	7	11	7	2	29	9	
NESSUN TITOLO	226	9	0	1	5	14	0	3	8	2	0	1	0	4	5	
<b>CLASSE SOCIO-PROFESSIONALE</b>																
CETI SUPERIORI A	131	6	23	0	11	35	13	11	13	1	25	32	3	7	0	
CETI MEDI																
FASCIA ALTA B1	636	67	51	5	90	158	25	68	38	21	35	48	3	43	12	
FASCIA BASSA B2	153	22	7	1	13	37	8	7	8	9	8	15	1	4	4	
AGRICOLTORI B3	93	8	1	1	6	13	2	2	2	0	0	1	0	3	2	
INTELLETTUALI																
DOCENTI C1	86	6	13	0	2	21	4	4	3	5	14	2	2	2	0	
STUDENTI C2	430	32	37	4	55	84	12	19	32	7	28	13	4	13	6	
OPERAI																
FASCIA ALTA D1	467	25	9	9	76	90	3	45	29	11	11	6	1	14	9	
FASCIA BASSA D2	234	28	6	4	31	38	0	21	14	6	8	3	0	4	5	
BRACCianti D3	5	0	0	0	0	0	0	0	0	0	0	0	0	0	0	
PENSIONATI ED ALTRI																
FASCIA ALTA F1	336	28	14	3	26	74	6	22	17	7	15	8	1	13	6	
FASCIA BASSA F2	604	47	11	2	29	77	13	30	19	6	9	4	0	13	5	
CASALINGHE FAM.NON OPERAIE																
FASCIA ALTA E1	202	12	4	0	5	29	2	9	10	2	6	2	0	4	0	
FASCIA BASSA E2	262	12	7	0	4	27	4	8	14	2	6	1	0	2	0	
CASALINGHE FAM. OPERAIE																
FASCIA ALTA E3	73	1	0	0	0	2	0	4	1	0	1	1	0	1	0	
FASCIA BASSA E4	151	4	0	0	3	10	0	7	4	2	1	0	0	0	0	
<b>CONDIZIONE PROFESSIONALE</b>																
IMPR/POSS/DIR/LIB.PROF(1)	131	6	23	0	11	35	13	11	13	1	25	32	3	7	0	
IMPIEGATI(2)	381	38	29	2	33	93	18	40	19	19	31	51	2	22	7	
NEGOZIANI E ARTIGIANI(3)	262	38	18	2	49	62	6	23	19	9	6	5	1	11	5	
AGENTI/LAV. IN PROPRIO(4)	80	12	6	1	10	20	5	7	5	0	1	5	0	8	4	
AGRICOLTORI(5)	93	8	1	1	6	13	2	2	2	0	0	1	0	3	2	
INSEGNANTI E GIORNALISTI(6)	86	6	13	0	2	21	4	4	3	5	14	2	2	2	0	
OPERAI E OPERAI AGRICOLI(7)	706	53	15	13	107	129	3	66	43	17	20	10	1	17	13	
CASALINGHE CON																
CAPOFAMIGLIA DI CAT.1 (8)	31	0	3	0	1	8	1	1	2	1	3	1	0	0	0	
" " DI CAT.2,6 (9)	62	4	2	0	1	14	0	4	4	1	2	1	0	0	0	
" " DI CAT.3-5(10)	132	6	0	0	4	8	1	3	9	2	1	0	0	3	0	
" " DI CAT.7 (11)	223	4	1	0	3	12	0	11	5	2	2	1	0	2	0	
" " ALTRE CAT.(12)	239	14	6	0	3	26	4	9	9	0	6	1	0	3	0	
STUDENTI(13)	430	32	37	4	55	84	12	19	32	7	28	13	4	13	6	
PENSIONATI(14)	832	65	23	2	44	120	16	48	25	11	20	10	2	20	9	
ALTRI(15)	175	11	7	4	21	51	7	8	14	6	8	5	1	11	3	
<b>AMPIEZZA CENTRI</b>																
FINO 10 MILA ABITANTI	1653	106	47	15	145	220	32	122	87	5	43	52	4	50	20	
10 - 30 MILA ABITANTI	1082	84	54	5	110	200	18	59	58	25	42	31	3	47	16	
30 - 100 MILA ABITANTI	355	0	20	2	28	92	14	27	1	14	21	16	3	24	5	
100 - 250 MILA ABITANTI	280	0	26	2	27	52	14	48	57	0	26	17	3	1	3	
OLTRE 250 MILA ABITANTI	493	106	36	5	39	133	13	0	0	35	34	21	2	0	7	
<b>COMUNI</b>																
CAPOLUOGHI	920	107	72	8	77	239	34	49	58	35	70	44	6	20	12	
NON CAPOLUOGHI	2943	191	112	20	272	458	58	208	146	44	96	93	10	102	38	

Lettori nel giorno medio e del numero medio delle testate più lette nella Regione

Analisi secondo: ● caratteri socio-demografici

(valori assoluti x 1.000)

<b>ADULTI</b>	<b>Totale</b>	L'Unità	D La Repub. delle Donne	La Gazz. Sport Magazine	Io Donna	Sette	Specchio della Stampa	TV Sette	Il Venerdì
<b>POPOLAZIONE</b>	<b>3863</b>	<b>36</b>	<b>109</b>	<b>203</b>	<b>136</b>	<b>166</b>	<b>61</b>	<b>144</b>	<b>239</b>
<b>SESSO</b>									
UOMINI	1861	22	46	176	54	99	35	73	126
DONNE	2002	13	64	27	82	67	26	71	113
RESPONSABILI ACQUISTI	1510	12	33	13	39	44	16	37	78
RESPONSABILI ACQ.UOMINI	79	0	1	5	2	7	3	4	7
RESPONSABILI ACQ.DONNE	1430	11	32	8	37	37	13	33	71
<b>ETA'</b>									
14 - 17 ANNI	218	2	11	18	15	12	6	15	16
18 - 24 ANNI	465	2	18	53	30	25	16	23	39
25 - 34 ANNI	750	10	22	56	29	46	7	36	50
35 - 44 ANNI	611	6	25	37	23	33	15	26	50
45 - 54 ANNI	590	6	23	18	18	23	9	20	39
55 - 64 ANNI	536	7	6	17	9	15	2	12	16
65 ANNI E OLTRE	692	3	5	5	11	13	6	12	29
<b>CLASSE SOCIO-ECONOMICA</b>									
SUPERIORE MEDIO-SUPERIORE	552	7	35	44	42	52	20	47	71
MEDIA OLTRE 3.000 MILA	1532	17	49	109	65	68	27	63	108
MEDIA FINO 3.000 MILA	1013	9	18	28	17	30	13	20	49
MEDIO-INFERIORE INFERIORE	766	2	7	22	12	16	2	14	10
<b>TITOLO DI STUDIO</b>									
LAUREA	167	3	21	3	19	30	11	20	31
LICENZA MEDIA SUPERIORE	979	13	42	64	72	78	30	68	127
LICENZA MEDIA INFERIORE	1388	13	42	116	37	42	17	39	69
LICENZA ELEMENTARE	1102	6	4	20	8	16	4	16	12
NESSUN TITOLO	226	1	1	1	0	0	0	0	0
<b>CLASSE SOCIO-PROFESSIONALE</b>									
<b>CETI SUPERIORI A</b>	<b>131</b>	<b>1</b>	<b>13</b>	<b>8</b>	<b>15</b>	<b>22</b>	<b>4</b>	<b>17</b>	<b>25</b>
<b>CETI MEDI</b>									
FASCIA ALTA B1	636	7	22	56	36	37	11	32	45
FASCIA BASSA B2	153	1	2	7	1	7	2	5	11
AGRICOLTORI B3	93	1	0	2	0	2	0	0	2
<b>INTELLETTUALI</b>									
DOCENTI C1	86	1	9	1	11	12	7	6	20
STUDENTI C2	430	5	30	41	38	34	20	39	53
<b>OPERAI</b>									
FASCIA ALTA D1	467	6	6	49	9	8	0	10	15
FASCIA BASSA D2	234	3	4	15	0	4	1	2	4
BRACCIANTI D3	5	0	0	0	0	0	0	0	0
<b>PENSIONATI ED ALTRI</b>									
FASCIA ALTA F1	336	2	4	12	6	13	7	13	25
FASCIA BASSA F2	604	6	5	9	9	14	3	10	15
<b>CASALINGHE FAM.NON OPERAIE</b>									
FASCIA ALTA E1	202	2	6	2	5	5	2	3	8
FASCIA BASSA E2	262	1	7	1	3	7	0	6	11
<b>CASALINGHE FAM. OPERAIE</b>									
FASCIA ALTA E3	73	0	1	0	0	0	0	0	0
FASCIA BASSA E4	151	0	2	1	0	1	2	2	5
<b>CONDIZIONE PROFESSIONALE</b>									
IMPR/POSS/DIR/LIB.PROF(1)	131	1	13	8	15	22	4	17	25
IMPIEGATI(2)	381	8	24	23	24	26	4	27	40
NEGOZIANI E ARTIGIANI(3)	262	0	0	28	9	11	5	7	10
AGENTI/LAV. IN PROPRIO(4)	80	0	0	4	1	5	1	1	5
AGRICOLTORI(5)	93	1	0	2	0	2	0	0	2
INSEGNANTI E GIORNALISTI(6)	86	1	9	1	11	12	7	6	20
OPERAI E OPERAI AGRICOLI(7)	706	9	10	63	9	12	1	12	19
<b>CASALINGHE CON</b>									
CAPOFAMIGLIA DI CAT.1 (8)	31	1	2	2	3	3	2	3	3
" " DI CAT.2,6 (9)	62	0	2	0	1	3	0	2	5
" " DI CAT.3-5(10)	132	0	4	0	1	0	0	0	3
" " DI CAT.7 (11)	223	0	3	1	0	1	2	2	5
" " ALTRE CAT.(12)	239	1	5	1	3	5	0	4	8
STUDENTI(13)	430	5	30	41	38	34	20	39	53
PENSIONATI(14)	832	7	5	14	14	21	8	19	35
ALTRI(15)	175	1	4	14	5	8	5	5	6
<b>AMPIEZZA CENTRI</b>									
FINO 10 MILA ABITANTI	1653	16	28	90	30	44	18	45	62
10 - 30 MILA ABITANTI	1082	7	26	65	44	42	14	32	66
30 - 100 MILA ABITANTI	355	4	20	13	18	23	9	21	31
100 - 250 MILA ABITANTI	280	3	11	11	19	24	10	16	33
OLTRE 250 MILA ABITANTI	493	6	24	24	25	33	11	30	48
<b>COMUNI</b>									
CAPOLUOGHI	920	10	44	41	52	67	22	57	93
NON CAPOLUOGHI	2943	25	65	162	84	98	39	87	145

# Veneto

Lettori nel giorno medio e del numero medio delle testate più lette nella Regione

Analisi secondo: ● caratteri socio-demografici

(percentuali di composizione)

## ADULTI

Totale	L'Arena	Corriere della Sera	Corriere dello Sport-Stadio	La Gazzetta dello Sport	Il Gazzettino	Il Giornale	Il Giornale di Vicenza	Il Mattino di Padova	La Nuova Venezia	La Repubblica	Il Sole 24 Ore	La Stampa	La Tribuna di Treviso	Tutto-sport	
<b>POPOLAZIONE</b> 100.0	100.0	100.0	100.0	100.0	100.0	100.0	100.0	100.0	100.0	100.0	100.0	100.0	100.0	100.0	
<b>SESSO</b>															
UOMINI .....	48.2	59.2	59.2	89.4	83.2	61.1	60.6	55.5	59.0	61.5	61.1	68.3	81.8	61.9	83.1
DONNE .....	51.8	40.8	40.8	10.6	16.8	38.9	39.4	44.5	41.0	38.5	38.9	31.7	18.2	38.1	16.9
RESPONSABILI ACQUISTI .....	39.1	33.2	28.4	3.0	12.1	29.1	30.7	34.0	30.1	26.2	31.4	20.1	17.6	23.5	8.1
RESPONSABILI ACQ.UOMINI .....	2.1	2.6	3.9	1.2	3.2	3.7	4.7	3.8	2.2	3.0	3.9	2.5	2.6	2.1	0.8
RESPONSABILI ACQ.DONNE .....	37.0	30.6	24.4	1.8	8.9	25.4	25.9	30.2	27.9	23.2	27.5	17.6	15.0	21.4	7.2
<b>ETA'</b>															
14 - 17 ANNI .....	5.6	6.7	7.2	8.1	9.4	5.2	3.8	4.8	7.3	4.8	6.5	2.8	7.0	3.5	5.8
18 - 24 ANNI .....	12.0	11.8	14.0	26.5	18.9	13.6	8.9	12.4	16.1	17.1	12.9	8.3	16.8	20.9	
25 - 34 ANNI .....	19.4	18.2	23.8	24.2	23.6	19.8	26.4	23.2	18.2	23.5	18.0	26.5	22.8	20.1	17.8
35 - 44 ANNI .....	15.8	16.2	17.0	20.4	17.8	16.3	21.8	15.1	18.5	20.4	21.0	26.0	17.3	18.7	13.0
45 - 54 ANNI .....	15.3	16.8	16.5	13.0	13.0	18.7	17.0	22.8	18.9	20.0	21.3	21.4	28.4	15.1	21.1
55 - 64 ANNI .....	13.9	13.5	11.6	5.5	11.1	14.5	8.7	9.6	11.6	6.3	9.2	11.0	7.0	15.3	15.7
65 ANNI E OLTRE .....	17.9	16.8	9.8	2.3	6.3	12.0	13.3	12.1	9.4	7.9	11.1	2.3	9.2	10.5	5.7
<b>CLASSE SOCIO-ECONOMICA</b>															
SUPERIORE MEDIO-SUPERIORE .....	14.3	8.7	35.6	4.2	16.6	22.0	34.8	21.5	19.3	33.3	32.4	33.8	31.1	13.2	25.6
MEDIA OLTRE 3.000 MILA .....	39.7	45.3	41.6	62.7	48.0	41.2	30.0	45.5	39.5	28.5	44.7	45.7	52.2	55.4	44.1
MEDIA FINO 3.000 MILA .....	26.2	36.1	17.1	25.6	19.9	22.8	23.5	22.6	20.1	24.2	17.5	15.9	16.3	14.0	23.1
MEDIO-INFERIORE INFERIORE .....	19.8	9.9	5.7	7.5	15.5	13.9	11.7	10.4	21.1	14.0	5.4	4.5	0.4	17.4	7.2
<b>TITOLO DI STUDIO</b>															
LAUREA .....	4.3	4.4	20.7	1.1	2.8	6.7	16.3	4.8	3.3	6.1	19.4	20.4	31.7	3.6	3.5
LICENZA MEDIA SUPERIORE .....	25.3	27.6	45.6	25.7	26.1	34.8	52.6	25.1	32.4	43.1	45.9	48.4	37.1	34.2	24.0
LICENZA MEDIA INFERIORE .....	35.9	39.2	25.0	56.1	52.8	37.4	24.7	45.7	35.6	39.4	27.8	25.4	15.9	35.3	44.7
LICENZA ELEMENTARE .....	28.5	25.9	8.6	15.3	16.7	19.2	6.0	23.3	25.0	9.4	6.8	4.9	15.3	23.4	17.8
NESSUN TITOLO .....	5.8	2.9	0.1	1.8	1.6	1.9	0.4	1.1	3.7	1.9	0.2	1.0	0.0	3.5	10.0
<b>CLASSE SOCIO-PROFESSIONALE</b>															
CETI SUPERIORI A .....	3.4	2.0	12.5	0.3	3.1	5.0	13.8	4.3	6.3	1.5	14.9	23.2	17.9	5.9	0.4
<b>CETI MEDI</b>															
FASCIA ALTA B1 .....	16.5	22.5	27.5	16.8	25.7	22.7	27.6	26.4	18.6	26.8	21.0	34.9	21.2	35.2	23.8
FASCIA BASSA B2 .....	4.0	7.4	3.9	4.8	3.7	5.3	8.7	2.9	3.9	11.5	4.7	11.0	4.5	3.2	8.5
AGRICOLTORI B3 .....	2.4	2.7	0.4	3.4	1.6	1.9	2.0	0.6	0.9	0.0	0.1	0.8	0.0	2.3	4.5
<b>INTELLETTUALI</b>															
DOCENTI C1 .....	2.2	1.9	7.0	0.4	0.7	3.0	3.8	1.6	1.7	6.8	8.3	1.5	11.6	1.3	0.3
STUDENTI C2 .....	11.1	10.8	20.4	12.6	15.7	12.1	13.0	7.3	15.5	8.7	17.0	9.3	22.8	11.1	12.1
<b>OPERAI</b>															
FASCIA ALTA D1 .....	12.1	8.6	4.9	32.3	21.8	13.0	3.2	17.7	14.2	13.6	6.7	4.6	3.6	11.2	17.1
FASCIA BASSA D2 .....	6.1	9.3	3.4	13.3	8.8	5.5	0.3	8.1	6.8	7.6	5.1	2.3	1.7	3.0	9.0
BRACCIANTI D3 .....	0.1	0.0	0.0	0.0	0.0	0.1	0.0	0.0	0.0	0.0	0.0	0.0	0.0	0.0	0.0
<b>PENSIONATI ED ALTRI</b>															
FASCIA ALTA F1 .....	8.7	9.3	7.7	9.8	7.3	10.6	6.7	8.5	8.5	9.4	8.8	5.8	9.3	10.3	12.7
FASCIA BASSA F2 .....	15.6	15.7	6.1	5.9	8.2	11.1	13.9	11.5	9.4	7.9	5.5	3.3	3.1	10.4	9.7
<b>CASALINGHE FAM. NON OPERAIE</b>															
FASCIA ALTA E1 .....	5.2	4.2	2.4	0.0	1.3	4.2	2.4	3.4	4.8	2.1	3.4	1.6	2.6	3.3	0.0
FASCIA BASSA E2 .....	6.8	4.1	3.6	0.5	1.3	3.9	4.4	3.3	6.8	2.0	3.4	1.0	0.0	1.4	1.0
<b>CASALINGHE FAM. OPERAIE</b>															
FASCIA ALTA E3 .....	1.9	0.2	0.2	0.0	0.0	0.3	0.0	1.6	0.7	0.0	0.4	0.5	0.0	1.2	0.0
FASCIA BASSA E4 .....	3.9	1.3	0.2	0.0	0.8	1.4	0.2	2.7	1.8	2.2	0.7	0.2	1.7	0.3	0.8
<b>CONDIZIONE PROFESSIONALE</b>															
IMPR/POSS/DIR/LIB.PROF(1) .....	3.4	2.0	12.5	0.3	3.1	5.0	13.8	4.3	6.3	1.5	14.9	23.2	17.9	5.9	0.4
IMPIEGATI(2) .....	9.9	12.7	15.5	6.8	9.4	13.4	19.5	15.5	9.6	23.4	18.6	36.9	10.1	18.2	13.3
NEGOZIANI E ARTIGIANI(3) .....	6.8	12.8	9.9	8.1	14.1	8.9	6.2	9.0	9.2	11.1	3.7	3.5	6.0	8.9	9.9
AGENTI/LAV. IN PROPRIO(4) .....	2.1	4.0	3.5	2.6	2.9	2.9	5.4	2.9	2.3	0.3	0.8	3.8	0.0	6.6	7.7
AGRICOLTORI(5) .....	2.4	2.7	0.4	3.4	1.6	1.9	2.0	0.6	0.9	0.0	0.1	0.8	0.0	2.3	4.5
INSEGNANTI E GIORNALISTI(6) .....	2.2	1.9	7.0	0.4	0.7	3.0	3.8	1.6	1.7	6.8	8.3	1.5	11.6	1.3	0.3
OPERAI E OPERAI AGRICOLI(7) .....	18.3	17.9	8.3	45.5	30.6	18.6	3.5	25.8	21.0	21.2	11.8	7.0	5.3	14.1	26.1
<b>CASALINGHE CON</b>															
CAPOFAMIGLIA DI CAT.1 (8) .....	0.8	0.1	1.4	0.0	0.2	1.2	1.1	0.5	0.8	1.0	1.7	1.1	0.3	0.0	0.0
" " DI CAT.2,6 (9) .....	1.6	1.3	1.0	0.5	0.4	2.0	0.1	1.5	1.7	0.7	1.1	0.8	0.0	0.0	0.7
" " DI CAT.3-5(10) .....	3.4	1.9	0.2	0.0	1.1	1.1	0.9	1.2	4.5	2.2	0.6	0.1	1.5	2.6	0.0
" " DI CAT.7 (11) .....	5.8	1.5	0.3	0.0	0.8	1.7	0.2	4.3	2.5	2.2	1.1	0.7	1.7	1.4	0.8
" " ALTRE CAT.(12) .....	6.2	4.8	3.4	0.0	0.9	3.7	4.6	3.5	4.6	0.2	3.4	0.7	0.8	2.1	0.3
STUDENTI(13) .....	11.1	10.8	20.4	12.6	15.7	12.1	13.0	7.3	15.5	8.7	17.0	9.3	22.8	11.1	12.1
PENSIONATI(14) .....	21.5	21.9	12.7	6.4	12.5	17.2	17.7	18.8	12.4	13.4	11.8	7.3	12.4	16.8	17.9
ALTRI(15) .....	4.5	3.6	3.6	13.3	5.9	7.3	8.1	3.2	6.9	7.3	5.0	3.5	9.6	8.7	6.0
<b>AMPIEZZA CENTRI</b>															
FINO 10 MILA ABITANTI .....	42.8	35.7	25.7	50.9	41.6	31.6	35.2	47.3	42.9	6.8	26.0	38.2	27.3	41.2	39.8
10 - 30 MILA ABITANTI .....	28.0	28.4	29.7	18.7	31.5	28.7	19.9	23.2	28.4	32.1	25.4	22.4	22.2	38.6	32.0
30 - 100 MILA ABITANTI .....	9.2	0.0	11.0	5.6	7.9	13.2	15.3	10.7	0.4	17.2	12.6	11.8	17.6	19.4	9.9
100 - 250 MILA ABITANTI .....	7.2	0.2	14.1	7.3	7.6	7.4	15.2	18.8	28.0	0.0	15.7	12.1	19.3	0.5	5.2
OLTRE 250 MILA ABITANTI .....	12.8	35.7	19.6	17.5	11.3	19.1	14.5	0.0	0.2	43.9	20.3	15.5	13.5	0.2	13.1
<b>COMUNI</b>															
CAPOLUOGHI .....	23.8	35.9	39.0	28.3	22.0	34.3	37.2	18.9	28.4	44.6	42.3	32.2	37.6	16.4	23.7
NON CAPOLUOGHI .....	76.2	64.1	61.0	71.7	78.0	65.7	62.8	81.1	71.6	55.4	57.7	67.8	62.4	83.6	76.3

Lettori nel giorno medio e del numero medio delle testate più lette nella Regione

Analisi secondo: ● caratteri socio-demografici

(percentuali di composizione)

<b>ADULTI</b>	<b>Totale</b>	L'Unità	D La Repub. delle Donne	La Gazz. Sport Magazine	Io Donna	Sette	Specchio della Stampa	TV Sette	Il Venerdì
<b>POPOLAZIONE</b>	<b>100.0</b>	<b>100.0</b>	<b>100.0</b>	<b>100.0</b>	<b>100.0</b>	<b>100.0</b>	<b>100.0</b>	<b>100.0</b>	<b>100.0</b>
<b>SESSO</b>									
UOMINI .....	48.2	62.1	41.6	86.7	39.4	59.8	57.3	50.5	52.7
DONNE .....	51.8	37.9	58.4	13.3	60.6	40.2	42.7	49.5	47.3
RESPONSABILI ACQUISTI .....	39.1	32.7	30.5	6.4	28.5	26.6	25.4	25.6	32.6
RESPONSABILI ACQ.UOMINI .....	2.1	1.2	1.3	2.2	1.7	4.2	4.6	3.0	2.8
RESPONSABILI ACQ.DONNE .....	37.0	31.5	29.1	4.2	26.9	22.4	20.8	22.6	29.8
<b>ETA'</b>									
14 - 17 ANNI .....	5.6	5.4	10.0	8.8	11.2	6.9	9.3	10.4	6.5
18 - 24 ANNI .....	12.0	6.2	16.7	26.1	22.1	14.9	26.7	15.9	16.4
25 - 34 ANNI .....	19.4	28.7	19.8	27.7	21.4	27.6	12.0	25.3	20.9
35 - 44 ANNI .....	15.8	16.2	22.8	18.3	17.1	20.1	25.0	18.1	21.1
45 - 54 ANNI .....	15.3	15.7	20.6	8.7	13.4	13.7	14.2	14.0	16.3
55 - 64 ANNI .....	13.9	20.1	5.7	8.2	6.6	9.0	3.0	8.2	6.7
65 ANNI E OLTRE .....	17.9	7.7	4.4	2.3	8.2	7.8	9.8	8.1	12.1
<b>CLASSE SOCIO-ECONOMICA</b>									
SUPERIORE MEDIO-SUPERIORE .....	14.3	20.4	32.4	21.5	31.1	31.3	32.9	32.5	29.9
MEDIA OLTRE 3.000 MILA .....	39.7	48.2	44.8	53.6	47.8	41.2	43.6	43.9	45.4
MEDIA FINO 3.000 MILA .....	26.2	25.8	16.8	14.0	12.4	17.8	20.5	13.7	20.6
MEDIO-INFERIORE INFERIORE .....	19.8	5.5	6.1	10.9	8.7	9.7	3.0	9.9	4.0
<b>TITOLO DI STUDIO</b>									
LAUREA .....	4.3	7.3	19.1	1.4	13.9	18.4	17.6	14.0	12.8
LICENZA MEDIA SUPERIORE .....	25.3	35.5	38.8	31.5	53.1	46.9	49.0	47.5	53.3
LICENZA MEDIA INFERIORE .....	35.9	36.4	38.0	56.9	27.1	25.2	27.3	27.2	28.7
LICENZA ELEMENTARE .....	28.5	18.0	3.5	9.6	5.8	9.4	6.1	11.3	5.2
NESSUN TITOLO .....	5.8	2.9	0.6	0.6	0.0	0.0	0.0	0.0	0.0
<b>CLASSE SOCIO-PROFESSIONALE</b>									
CETI SUPERIORI A .....	3.4	2.4	11.8	3.9	11.1	13.1	6.5	11.6	10.6
<b>CETI MEDI</b>									
FASCIA ALTA B1 .....	16.5	21.1	20.4	27.5	26.7	22.3	18.6	22.1	18.8
FASCIA BASSA B2 .....	4.0	2.3	1.7	3.4	0.9	4.3	3.3	3.5	4.8
AGRICOLTORI B3 .....	2.4	4.1	0.0	1.1	0.0	1.1	0.0	0.0	0.8
<b>INTELLETTUALI</b>									
DOCENTI C1 .....	2.2	3.7	8.6	0.5	8.2	7.4	12.2	4.1	8.2
STUDENTI C2 .....	11.1	13.7	27.0	20.1	28.2	20.3	32.7	27.4	22.3
<b>OPERAI</b>									
FASCIA ALTA D1 .....	12.1	17.1	5.7	24.0	6.8	4.8	0.0	6.9	6.3
FASCIA BASSA D2 .....	6.1	7.6	3.3	7.3	0.0	2.6	2.2	1.2	1.7
BRACCianti D3 .....	0.1	0.0	0.0	0.0	0.0	0.0	0.0	0.0	0.0
<b>PENSIONATI ED ALTRI</b>									
FASCIA ALTA F1 .....	8.7	6.3	3.4	5.9	4.7	7.6	11.8	9.0	10.4
FASCIA BASSA F2 .....	15.6	15.5	4.3	4.6	6.8	8.7	5.6	6.8	6.1
<b>CASALINGHE FAM.NON OPERAIE</b>									
FASCIA ALTA E1 .....	5.2	4.8	5.1	0.9	3.9	2.7	3.5	2.1	3.3
FASCIA BASSA E2 .....	6.8	1.4	6.1	0.4	2.5	4.2	0.0	3.9	4.6
<b>CASALINGHE FAM. OPERAIE</b>									
FASCIA ALTA E3 .....	1.9	0.0	0.5	0.0	0.0	0.0	0.0	0.0	0.0
FASCIA BASSA E4 .....	3.9	0.0	2.1	0.3	0.0	0.8	3.6	1.5	2.0
<b>CONDIZIONE PROFESSIONALE</b>									
IMPR/POSS/DIR/LIB.PROF(1) .....	3.4	2.4	11.8	3.9	11.1	13.1	6.5	11.6	10.6
IMPIEGATI(2) .....	9.9	21.8	21.8	11.4	17.6	15.9	7.1	19.1	17.0
NEGOZIANI E ARTIGIANI(3) .....	6.8	1.2	0.4	13.9	6.4	6.5	8.3	5.1	4.0
AGENTI/LAV. IN PROPRIO(4) .....	2.1	0.3	0.0	2.1	0.5	3.2	1.7	0.5	1.9
AGRICOLTORI(5) .....	2.4	4.1	0.0	1.1	0.0	1.1	0.0	0.0	0.8
INSEGNANTI E GIORNALISTI(6) .....	2.2	3.7	8.6	0.5	8.2	7.4	12.2	4.1	8.2
OPERAI E OPERAI AGRICOLI(7) .....	18.3	24.8	9.0	31.3	6.8	7.4	2.2	8.0	8.0
<b>CASALINGHE CON</b>									
CAPOFAMIGLIA DI CAT.1 (8) .....	0.8	2.1	1.4	0.9	2.4	1.8	2.8	2.1	1.1
" " DI CAT.2,6 (9) .....	1.6	0.0	2.2	0.0	0.4	2.0	0.0	1.3	2.2
" " DI CAT.3-5(10) .....	3.4	0.0	3.4	0.0	1.1	0.0	0.0	0.0	1.4
" " DI CAT.7 (11) .....	5.8	0.0	2.6	0.3	0.0	0.8	3.6	1.5	2.0
" " ALTRE CAT.(12) .....	6.2	4.1	4.1	0.4	2.4	3.1	0.7	2.7	3.3
STUDENTI(13) .....	11.1	13.7	27.0	20.1	28.2	20.3	32.7	27.4	22.3
PENSIONATI(14) .....	21.5	19.9	4.5	7.1	10.6	12.6	13.5	13.2	14.8
ALTRI(15) .....	4.5	1.9	3.2	6.9	4.0	4.8	8.5	3.5	2.6
<b>AMPIEZZA CENTRI</b>									
FINO 10 MILA ABITANTI .....	42.8	44.4	25.7	44.3	22.0	26.8	28.7	31.1	25.9
10 - 30 MILA ABITANTI .....	28.0	20.7	23.7	31.9	32.7	25.2	22.2	22.2	27.5
30 - 100 MILA ABITANTI .....	9.2	10.1	18.0	6.6	13.4	13.7	15.2	14.9	12.8
100 - 250 MILA ABITANTI .....	7.2	8.4	10.4	5.6	13.7	14.4	15.6	10.9	13.8
OLTRE 250 MILA ABITANTI .....	12.8	16.5	22.2	11.6	18.1	19.8	18.4	20.9	20.0
<b>COMUNI</b>									
CAPOLUOGHI .....	23.8	28.5	40.5	20.2	38.1	40.7	36.8	39.7	39.1
NON CAPOLUOGHI .....	76.2	71.5	59.5	79.8	61.9	59.3	63.2	60.3	60.9

# Veneto

Lettori nel giorno medio delle testate più lette nella Regione

Analisi secondo: ● provincie

(valori assoluti x 1.000)

## ADULTI

	Totale	Venezia	Verona	Vicenza	Belluno	Rovigo	Treviso	Padova
<b>POPOLAZIONE</b>	<b>3863</b>	<b>734</b>	<b>693</b>	<b>652</b>	<b>186</b>	<b>215</b>	<b>657</b>	<b>725</b>
L'ARENA.....	298	0	291	1	0	3	0	2
CORRIERE DELLA SERA.....	184	35	27	37	6	5	37	37
CORRIERE DELLO SPORT-STADIO.....	29	6	6	1	0	4	5	6
LA GAZZETTA DELLO SPORT.....	349	74	67	61	12	17	63	56
IL GAZZETTINO.....	697	260	0	34	54	56	155	138
IL GIORNALE.....	92	18	11	12	4	2	18	26
IL GIORNALE DI VICENZA.....	257	0	1	251	0	0	0	4
IL MATTINO DI PADOVA.....	203	6	0	4	1	0	0	190
LA NUOVA VENEZIA.....	79	77	0	0	0	0	1	1
LA REPUBBLICA.....	166	38	19	25	8	7	29	40
IL SOLE 24 ORE.....	137	27	23	20	3	5	26	33
LA STAMPA.....	15	4	0	3	0	1	3	5
LA TRIBUNA DI TREVISO.....	122	1	0	0	0	0	118	2
TUTTOSPORT.....	50	14	5	8	1	6	8	6
L'UNITA'.....	36	8	7	5	0	7	2	6
<b>QUOTIDIANI AUDIPRESS</b> .....	<b>1826</b>	<b>347</b>	<b>339</b>	<b>329</b>	<b>68</b>	<b>88</b>	<b>295</b>	<b>360</b>

(percentuali di composizione)

	POPOLAZIONE	100.0	19.0	17.9	16.9	4.8	5.6	17.0	18.8
L'ARENA.....	100.0	0.1	97.9	0.3	0.0	1.0	0.0	0.6	
CORRIERE DELLA SERA.....	100.0	19.1	14.8	20.0	3.4	2.5	20.3	20.0	
CORRIERE DELLO SPORT-STADIO.....	100.0	22.0	21.0	3.2	0.7	12.5	19.2	21.3	
LA GAZZETTA DELLO SPORT.....	100.0	21.2	19.0	17.6	3.4	4.9	18.0	16.0	
IL GAZZETTINO.....	100.0	37.3	0.0	4.9	7.7	8.1	22.3	19.8	
IL GIORNALE.....	100.0	19.2	12.5	13.2	4.6	2.7	19.4	28.4	
IL GIORNALE DI VICENZA.....	100.0	0.1	0.3	97.9	0.0	0.0	0.1	1.6	
IL MATTINO DI PADOVA.....	100.0	3.2	0.1	1.7	0.4	0.1	1.0	93.5	
LA NUOVA VENEZIA.....	100.0	97.7	0.0	0.0	0.0	0.1	0.9	1.2	
LA REPUBBLICA.....	100.0	22.8	11.2	15.3	5.0	4.0	17.5	24.3	
IL SOLE 24 ORE.....	100.0	20.0	16.7	14.2	2.2	3.8	19.2	23.9	
LA STAMPA.....	100.0	23.4	2.9	20.8	2.5	3.9	16.3	30.2	
LA TRIBUNA DI TREVISO.....	100.0	0.8	0.0	0.4	0.3	0.0	96.7	1.9	
TUTTOSPORT.....	100.0	28.4	10.3	16.9	2.8	12.9	16.3	12.4	
L'UNITA'.....	100.0	21.7	20.9	15.4	0.0	19.1	4.7	18.1	
<b>QUOTIDIANI AUDIPRESS</b> .....	<b>100.0</b>	<b>19.0</b>	<b>18.6</b>	<b>18.0</b>	<b>3.7</b>	<b>4.8</b>	<b>16.2</b>	<b>19.7</b>	

Lettori nel giorno medio e del numero medio delle testate più lette nella Regione

Analisi secondo: ● duplicazioni di lettura

(valori assoluti x 1.000)

<b>ADULTI</b>	<b>Totale</b>	L'Arena	Corriere della Sera	Corriere dello Sport-Stadio	Gazzetta dello Sport	Il Gazzettino	Il Giornale	Il Giornale di Vicenza	Il Mattino di Padova	La Nuova Venezia	La Repubblica	Il Sole 24 Ore	La Stampa	La Tribuna di Treviso	Tuttosport	L'Unità
<b>POPOLAZIONE</b>	<b>3863</b>	<b>298</b>	<b>184</b>	<b>29</b>	<b>349</b>	<b>697</b>	<b>92</b>	<b>257</b>	<b>203</b>	<b>79</b>	<b>166</b>	<b>137</b>	<b>15</b>	<b>122</b>	<b>50</b>	<b>36</b>
L'ARENA.....	298	298	18	5	53	1	7	2	0	0	11	21	1	0	3	4
CORRIERE DELLA SERA.....	184	18	184	2	33	53	12	17	16	6	22	21	4	7	6	2
CORRIERE DELLO SPORT-STADIO.....	29	5	2	29	18	14	1	1	6	3	2	1	0	3	4	3
LA GAZZETTA DELLO SPORT.....	349	53	33	18	349	134	12	49	38	21	16	20	3	21	26	6
IL GAZZETTINO.....	697	1	53	14	134	697	35	22	53	52	51	47	6	48	24	11
IL GIORNALE.....	92	7	12	1	12	35	92	7	5	2	6	15	3	3	3	2
IL GIORNALE DI VICENZA.....	257	2	17	1	49	22	7	257	2	0	11	11	2	1	6	1
IL MATTINO DI PADOVA.....	203	0	16	6	38	53	5	2	203	2	12	11	1	2	5	4
LA NUOVA VENEZIA.....	79	0	6	3	21	52	2	0	2	79	8	4	1	1	6	2
LA REPUBBLICA.....	166	11	22	2	16	51	6	11	12	8	166	20	5	6	3	7
IL SOLE 24 ORE.....	137	21	21	1	20	47	15	11	11	4	20	137	4	8	4	5
LA STAMPA.....	15	1	4	0	3	6	3	2	1	1	5	4	15	0	1	2
LA TRIBUNA DI TREVISO.....	122	0	7	3	21	48	3	1	2	1	6	8	0	122	3	1
TUTTOSPORT.....	50	3	6	4	26	24	3	6	5	6	3	4	1	3	50	2
L'UNITA'.....	36	4	2	3	6	11	2	1	4	2	7	5	2	1	2	36
<b>SUPPLEMENTI (ultimi 7 giorni)</b>																
D LA REPUBBLICA DELLE DONNE.....	109	4	14	0	8	27	4	5	6	2	50	10	2	9	0	4
LA GAZZETTA SPORT MAGAZINE.....	203	26	21	12	108	65	11	24	20	12	9	13	3	14	12	2
IO DONNA.....	136	8	65	0	12	28	5	17	2	2	23	11	4	5	0	2
SETTE.....	166	13	83	2	24	42	10	20	12	4	13	17	4	5	3	2
SPECCHIO DELLA STAMPA.....	61	2	8	0	5	15	4	15	4	3	9	7	6	0	0	3
TV SETTE.....	144	14	66	1	16	38	10	18	6	5	11	18	3	3	3	2
IL VENERDI'.....	239	10	29	3	27	86	13	17	15	15	91	20	5	9	8	9

# Friuli - Venezia Giulia

Lettori nel giorno medio e del numero medio delle testate più lette nella Regione

Analisi secondo: ● **caratteri socio-demografici**

(valori assoluti x 1.000)

## ADULTI

Totale

	Totale	Corriere della Sera	La Gazzetta dello Sport	Il Gazzettino	Il Giornale	Messaggero Veneto	Il Piccolo	La Repubblica	Il Sole 24 Ore	La Gazz. Sport Magazine	Sette	TV Sette	Il Venerdì
<b>POPOLAZIONE</b>	<b>1067</b>	<b>56</b>	<b>112</b>	<b>132</b>	<b>28</b>	<b>283</b>	<b>213</b>	<b>56</b>	<b>36</b>	<b>63</b>	<b>46</b>	<b>43</b>	<b>72</b>
<b>SESSO</b>													
UOMINI	506	38	101	80	14	164	117	33	27	54	28	25	38
DONNE	561	18	11	52	14	119	96	23	9	9	18	18	34
RESPONSABILI ACQUISTI	466	16	14	42	7	87	84	24	8	11	16	13	29
RESPONSABILI ACQ.UOMINI	43	5	8	2	1	11	11	7	2	3	3	1	4
RESPONSABILI ACQ.DONNE	423	11	5	40	6	76	73	16	6	8	13	12	25
<b>ETA'</b>													
14 - 17 ANNI	49	1	7	5	1	10	6	1	0	8	3	3	4
18 - 24 ANNI	116	5	19	15	4	33	23	6	3	16	5	5	14
25 - 34 ANNI	183	12	20	20	9	55	34	9	9	17	9	9	20
35 - 44 ANNI	166	10	17	30	3	48	30	12	8	3	9	9	13
45 - 54 ANNI	167	11	22	30	4	60	38	14	12	6	9	9	9
55 - 64 ANNI	149	8	19	16	5	39	32	8	3	6	5	4	7
65 ANNI E OLTRE	237	9	8	17	2	37	50	6	1	7	6	4	6
<b>CLASSE SOCIO-ECONOMICA</b>													
SUPERIORE MEDIO-SUPERIORE	88	15	11	8	10	27	34	14	11	6	10	11	17
MEDIA OLTRE 3.000 MILA	508	25	58	80	11	147	96	19	19	39	25	21	27
MEDIA FINO 3.000 MILA	261	8	27	37	4	74	30	18	4	8	5	7	18
MEDIO-INFERIORE INFERIORE	210	9	16	7	3	34	53	5	2	10	6	4	9
<b>TITOLO DI STUDIO</b>													
LAUREA	60	13	5	10	3	18	16	10	8	1	11	12	12
LICENZA MEDIA SUPERIORE	264	18	28	27	9	73	68	16	15	24	16	11	24
LICENZA MEDIA INFERIORE	446	17	59	66	15	124	96	25	13	36	16	18	32
LICENZA ELEMENTARE	249	7	17	25	2	64	31	4	0	3	3	3	3
NESSUN TITOLO	48	0	2	5	0	3	2	1	0	0	0	0	0
<b>CLASSE SOCIO-PROFESSIONALE</b>													
<b>CETI SUPERIORI A</b>	<b>41</b>	<b>7</b>	<b>2</b>	<b>5</b>	<b>3</b>	<b>16</b>	<b>14</b>	<b>6</b>	<b>8</b>	<b>1</b>	<b>6</b>	<b>7</b>	<b>8</b>
<b>CETI MEDI</b>													
FASCIA ALTA B1	174	14	18	30	9	59	38	7	15	8	10	10	10
FASCIA BASSA B2	39	1	6	5	1	11	8	2	2	1	1	1	2
AGRICOLTORI B3	6	0	0	0	0	0	0	0	0	0	0	0	0
<b>INTELLETTUALI</b>													
DOCENTI C1	22	2	3	5	0	7	8	5	1	0	0	0	4
STUDENTI C2	113	6	18	14	6	26	23	7	3	18	7	7	16
<b>OPERAI</b>													
FASCIA ALTA D1	120	3	22	12	0	36	17	3	1	11	3	3	6
FASCIA BASSA D2	65	1	13	16	1	27	12	4	3	5	4	5	7
BRACCIANTI D3	2	0	0	0	0	1	0	0	0	0	0	0	0
<b>PENSIONATI ED ALTRI</b>													
FASCIA ALTA F1	123	8	15	11	4	34	41	6	2	12	3	3	6
FASCIA BASSA F2	181	7	14	16	3	38	24	9	1	6	2	2	8
<b>CASALINGHE FAM.NON OPERAIE</b>													
FASCIA ALTA E1	50	3	0	11	0	9	8	5	0	0	6	4	4
FASCIA BASSA E2	86	2	0	3	0	11	14	0	0	0	2	1	3
<b>CASALINGHE FAM. OPERAIE</b>													
FASCIA ALTA E3	21	1	0	3	0	5	4	0	0	0	0	0	0
FASCIA BASSA E4	25	0	0	0	0	3	3	0	0	0	1	0	0
<b>CONDIZIONE PROFESSIONALE</b>													
IMPR/POSS/DIR/LIB.PROF(1)	41	7	2	5	3	16	14	6	8	1	6	7	8
IMPIEGATI(2)	123	9	12	18	4	41	29	6	16	3	6	7	8
NEGOZIANI E ARTIGIANI(3)	63	4	6	9	6	19	12	1	2	3	3	3	2
AGENTI/LAV. IN PROPRIO(4)	13	2	1	3	0	4	3	0	0	0	2	1	2
AGRICOLTORI(5)	6	0	0	0	0	0	0	0	0	0	0	0	0
INSEGNANTI E GIORNALISTI(6)	22	2	3	5	0	7	8	5	1	0	0	0	4
OPERAI E OPERAI AGRICOLI(7)	187	5	35	28	1	64	29	7	4	16	7	7	13
<b>CASALINGHE CON</b>													
CAPOFAMIGLIA DI CAT.1 (8)	5	2	0	0	0	2	1	0	0	0	2	2	0
" " DI CAT.2,6 (9)	19	1	0	2	0	5	2	1	0	0	1	0	4
" " DI CAT.3-5(10)	28	1	1	10	0	4	1	3	0	0	2	0	1
" " DI CAT.7 (11)	45	1	1	3	0	9	6	0	0	0	1	0	0
" " ALTRE CAT.(12)	85	2	0	2	0	10	18	1	0	0	2	3	1
STUDENTI(13)	113	6	18	14	6	26	23	7	3	18	7	7	16
PENSIONATI(14)	271	13	25	23	7	57	62	11	2	14	6	5	9
ALTRI(15)	47	2	8	9	0	19	4	5	0	7	0	0	5
<b>AMPIEZZA CENTRI</b>													
FINO 10 MILA ABITANTI	493	20	62	69	8	172	39	30	12	31	18	14	31
10 - 30 MILA ABITANTI	201	8	17	38	6	45	26	5	8	10	6	7	6
30 - 100 MILA ABITANTI	164	12	13	23	5	62	21	9	8	8	8	9	15
100 - 250 MILA ABITANTI	209	15	20	1	9	2	127	12	8	14	13	13	21
OLTRE 250 MILA ABITANTI	0	0	0	0	0	0	0	0	0	0	0	0	0
<b>COMUNI</b>													
CAPOLUOGHI	373	27	33	25	14	65	148	21	15	22	22	23	36
NON CAPOLUOGHI	694	28	79	107	14	218	66	35	20	41	24	20	36

# Friuli - Venezia Giulia

Lettori nel giorno medio e del numero medio delle testate più lette nella Regione

Analisi secondo: ● **caratteri socio-demografici**

(percentuali di composizione)

<b>ADULTI</b>	<b>Totale</b>	Corriere della Sera	La Gazzetta dello Sport	Il Gazzettino	Il Giornale	Messaggero Veneto	Il Piccolo	La Repubblica	Il Sole 24 Ore	La Gazz. Sport Magazine	Sette	TV Sette	Il Venerdì
<b>POPOLAZIONE</b>	<b>100.0</b>	<b>100.0</b>	<b>100.0</b>	<b>100.0</b>	<b>100.0</b>	<b>100.0</b>	<b>100.0</b>	<b>100.0</b>	<b>100.0</b>	<b>100.0</b>	<b>100.0</b>	<b>100.0</b>	<b>100.0</b>
<b>SESSO</b>													
UOMINI	47.4	67.5	90.2	60.4	50.1	58.0	54.9	59.5	75.8	85.2	60.8	58.0	52.4
DONNE	52.6	32.5	9.8	39.6	49.9	42.0	45.1	40.5	24.2	14.8	39.2	42.0	47.6
RESPONSABILI ACQUISTI	43.7	29.0	12.1	31.6	24.9	30.8	39.3	42.8	21.8	17.3	34.2	31.0	40.3
RESPONSABILI ACQ.UOMINI	4.0	9.6	7.3	1.5	4.2	3.8	5.0	13.4	4.8	4.5	5.9	3.5	5.8
RESPONSABILI ACQ.DONNE	39.7	19.4	4.7	30.1	20.7	27.0	34.3	29.4	17.0	12.8	28.2	27.5	34.6
<b>ETA'</b>													
14 - 17 ANNI	4.6	1.0	6.3	3.4	4.7	3.7	3.0	2.5	0.4	11.9	5.7	7.2	4.9
18 - 24 ANNI	10.8	9.8	17.0	11.7	12.8	11.5	10.6	10.1	7.6	25.8	11.9	12.0	19.3
25 - 34 ANNI	17.2	21.3	17.8	15.1	32.0	19.6	16.0	16.1	25.2	27.4	20.1	20.9	27.6
35 - 44 ANNI	15.6	18.7	15.0	22.9	9.9	17.0	14.3	21.1	23.7	5.0	19.6	21.1	17.4
45 - 54 ANNI	15.7	19.6	19.3	22.4	15.7	21.3	18.0	24.8	32.5	9.0	19.2	19.9	12.3
55 - 64 ANNI	13.9	13.9	17.4	11.9	17.0	13.9	14.9	13.9	8.4	9.2	10.0	10.4	10.0
65 ANNI E OLTRE	22.2	15.7	7.2	12.7	8.0	13.1	23.2	11.4	2.2	11.6	13.5	8.5	8.5
<b>CLASSE SOCIO-ECONOMICA</b>													
SUPERIORE MEDIO-SUPERIORE	8.3	26.6	9.9	6.2	33.7	9.7	16.0	24.8	29.9	9.7	22.1	26.6	24.2
MEDIA OLTRE 3.000 MILA	47.6	44.4	51.9	60.4	40.5	51.9	44.8	34.1	52.7	61.9	53.4	48.0	37.7
MEDIA FINO 3.000 MILA	24.5	13.7	23.8	28.3	15.1	26.3	14.2	31.4	12.5	12.9	11.5	16.3	25.5
MEDIO-INFERIORE INFERIORE	19.7	15.3	14.5	5.1	10.7	12.1	25.0	9.7	4.9	15.5	13.0	9.1	12.5
<b>TITOLO DI STUDIO</b>													
LAUREA	5.6	24.0	4.5	7.5	11.7	6.5	7.3	18.3	21.8	1.0	23.6	26.8	17.3
LICENZA MEDIA SUPERIORE	24.7	32.3	25.0	20.3	30.7	25.8	31.7	28.5	41.4	38.8	35.3	25.3	33.8
LICENZA MEDIA INFERIORE	41.8	30.7	53.1	50.1	52.2	43.8	45.2	44.1	35.6	56.3	33.8	41.0	44.5
LICENZA ELEMENTARE	23.4	12.9	15.3	18.6	5.4	22.7	14.7	7.2	1.2	4.0	7.3	6.8	4.4
NESSUN TITOLO	4.5	0.0	2.1	3.5	0.0	1.1	1.1	2.0	0.0	0.0	0.0	0.0	0.0
<b>CLASSE SOCIO-PROFESSIONALE</b>													
CETI SUPERIORI A	3.8	12.6	2.1	3.9	10.5	5.6	6.6	11.2	23.4	1.8	12.4	15.1	11.2
<b>CETI MEDI</b>													
FASCIA ALTA B1	16.3	25.6	16.0	22.6	33.3	20.7	17.7	11.8	42.4	13.2	22.4	22.6	13.6
FASCIA BASSA B2	3.6	2.3	4.9	3.7	2.9	3.8	3.9	4.4	6.9	0.9	1.9	3.0	2.2
AGRICOLTORI B3	0.6	0.0	0.0	0.3	0.0	0.0	0.1	0.0	0.0	0.0	0.0	0.0	0.0
<b>INTELLETTUALI</b>													
DOCENTI C1	2.1	3.8	3.0	3.8	0.2	2.4	3.8	9.6	2.3	0.8	1.1	1.1	5.1
STUDENTI C2	10.6	10.0	16.0	10.5	22.2	9.4	10.8	12.8	7.4	28.5	16.3	17.0	21.5
<b>OPERAI</b>													
FASCIA ALTA D1	11.2	5.9	19.6	9.0	1.3	12.7	7.9	5.7	3.2	16.8	7.2	5.9	7.7
FASCIA BASSA D2	6.1	2.1	11.3	11.9	3.4	9.6	5.7	7.7	7.3	8.7	7.6	11.5	9.7
BRACCIANTI D3	0.2	0.8	0.2	0.0	0.0	0.2	0.0	0.0	0.0	0.0	0.0	0.0	0.0
<b>PENSIONATI ED ALTRI</b>													
FASCIA ALTA F1	11.5	14.8	13.3	8.6	13.9	12.0	19.2	10.7	5.0	18.4	7.6	6.1	8.1
FASCIA BASSA F2	17.0	12.3	12.4	12.4	10.7	13.3	11.0	15.5	1.9	10.0	4.8	5.2	11.3
<b>CASALINGHE FAM.NON OPERAIE</b>													
FASCIA ALTA E1	4.7	5.4	0.3	8.2	1.1	3.3	3.9	9.5	0.0	0.8	12.3	8.7	5.7
FASCIA BASSA E2	8.1	3.2	0.2	2.6	0.6	4.0	6.4	0.7	0.0	0.0	3.8	2.8	3.7
<b>CASALINGHE FAM. OPERAIE</b>													
FASCIA ALTA E3	1.9	1.0	0.0	2.3	0.0	1.9	1.8	0.0	0.0	0.0	0.8	0.9	0.0
FASCIA BASSA E4	2.3	0.0	0.4	0.2	0.0	1.1	1.2	0.4	0.0	0.0	1.7	0.0	0.0
<b>CONDIZIONE PROFESSIONALE</b>													
IMPR/POSS/DIR/LIB.PROF(1)	3.8	12.6	2.1	3.9	10.5	5.6	6.6	11.2	23.4	1.8	12.4	15.1	11.2
IMPIEGATI(2)	11.5	16.2	10.9	13.5	12.7	14.4	13.7	10.7	44.4	5.0	13.6	16.6	10.8
NEGOZIANI E ARTIGIANI(3)	5.9	7.8	5.6	7.2	21.7	6.8	5.6	1.3	4.7	4.8	5.6	6.0	2.5
AGENTI/LAV. IN PROPRIO(4)	1.2	3.9	0.8	2.3	1.5	1.6	1.5	0.8	0.0	0.0	5.1	3.1	2.5
AGRICOLTORI(5)	0.6	0.0	0.0	0.3	0.0	0.0	0.1	0.0	0.0	0.0	0.0	0.0	0.0
INSEGNANTI E GIORNALISTI(6)	2.1	3.8	3.0	3.8	0.2	2.4	3.8	9.6	2.3	0.8	1.1	1.1	5.1
OPERAI E OPERAI AGRICOLI(7)	17.5	8.9	31.1	20.9	4.7	22.5	13.6	13.4	10.6	25.5	14.9	17.4	17.5
<b>CASALINGHE CON</b>													
CAPOFAMIGLIA DI CAT.1 (8)	0.5	2.8	0.0	0.0	0.0	0.6	0.4	0.0	0.0	0.0	5.2	5.6	0.0
" " DI CAT.2,6 (9)	1.8	1.0	0.1	1.9	1.1	1.8	1.1	2.3	0.0	0.8	1.2	0.0	5.9
" " DI CAT.3-5(10)	2.6	1.1	0.5	7.4	0.0	1.4	0.4	6.1	0.0	0.0	4.7	0.0	2.0
" " DI CAT.7 (11)	4.2	1.0	0.5	2.5	0.0	3.0	3.0	0.4	0.0	0.0	2.6	0.9	0.0
" " ALTRE CAT.(12)	7.9	3.7	0.0	1.6	0.6	3.4	8.4	1.9	0.0	0.0	5.0	5.9	1.5
STUDENTI(13)	10.6	10.0	16.0	10.5	22.2	9.4	10.8	12.8	7.4	28.5	16.3	17.0	21.5
PENSIONATI(14)	25.4	22.6	22.1	17.6	24.5	20.3	29.1	20.6	6.4	21.8	12.4	11.3	12.2
ALTRI(15)	4.4	4.5	7.3	6.8	0.2	6.8	1.9	9.0	0.8	11.1	0.0	0.0	7.3
<b>AMPIEZZA CENTRI</b>													
FINO 10 MILA ABITANTI	46.2	35.7	55.0	52.6	29.7	61.0	18.5	53.5	33.9	48.7	39.6	32.0	42.5
10 - 30 MILA ABITANTI	18.8	15.0	15.6	28.7	21.0	16.1	12.3	9.0	23.0	16.4	13.5	15.4	7.9
30 - 100 MILA ABITANTI	15.3	22.1	12.0	17.7	16.6	22.1	9.8	16.0	22.1	13.3	17.8	21.7	20.7
100 - 250 MILA ABITANTI	19.6	27.1	17.4	0.9	32.8	0.8	59.5	21.6	21.0	21.6	29.0	30.8	28.9
OLTRE 250 MILA ABITANTI	0.0	0.0	0.0	0.0	0.0	0.0	0.0	0.0	0.0	0.0	0.0	0.0	0.0
<b>COMUNI</b>													
CAPOLUOGHI	35.0	49.3	29.5	18.7	49.3	23.0	69.2	37.6	43.1	34.9	46.8	52.6	49.6
NON CAPOLUOGHI	65.0	50.7	70.5	81.3	50.7	77.0	30.8	62.4	56.9	65.1	53.2	47.4	50.4

# Friuli - Venezia Giulia

Lettori nel giorno medio delle testate più lette nella Regione

Analisi secondo: ● provincie

(valori assoluti x 1.000)

## ADULTI

	Totale	Trieste	Gorizia	Porde- none	Udine
<b>POPOLAZIONE</b>	<b>1067</b>	<b>238</b>	<b>127</b>	<b>243</b>	<b>459</b>
CORRIERE DELLA SERA .....	56	16	11	6	23
LA GAZZETTA DELLO SPORT .....	112	23	18	19	52
IL GAZZETTINO .....	132	1	1	82	47
IL GIORNALE .....	28	10	3	7	8
MESSAGGERO VENETO .....	283	3	21	27	232
IL PICCOLO .....	213	142	64	0	6
LA REPUBBLICA .....	56	12	6	7	30
IL SOLE 24 ORE .....	36	8	7	8	13
<b>QUOTIDIANI AUDIPRESS</b> .....	<b>618</b>	<b>157</b>	<b>81</b>	<b>107</b>	<b>274</b>

(percentuali di composizione)

	POPOLAZIONE	100.0	22.3	11.9	22.8	43.0
CORRIERE DELLA SERA .....	100.0	28.5	19.0	10.4	42.1	
LA GAZZETTA DELLO SPORT .....	100.0	20.3	16.2	17.2	46.3	
IL GAZZETTINO .....	100.0	0.9	1.1	62.3	35.7	
IL GIORNALE .....	100.0	34.8	9.5	26.3	29.5	
MESSAGGERO VENETO .....	100.0	0.9	7.6	9.6	81.9	
IL PICCOLO .....	100.0	66.6	30.2	0.2	3.0	
LA REPUBBLICA .....	100.0	22.2	11.2	13.4	53.2	
IL SOLE 24 ORE .....	100.0	23.2	18.7	22.4	35.7	
<b>QUOTIDIANI AUDIPRESS</b> .....	<b>100.0</b>	<b>25.4</b>	<b>13.0</b>	<b>17.3</b>	<b>44.3</b>	

# Friuli - Venezia Giulia

Lettori nel giorno medio e del numero medio delle testate più lette nella Regione

Analisi secondo: ● duplicazioni di lettura

(valori assoluti x 1.000)

<b>ADULTI</b>	<b>Totale</b>	Corriere della Sera	La Gazzetta dello Sport	Il Gazzettino	Il Giornale	Messaggero Veneto	Il Piccolo	La Repubblica	Il Sole 24 Ore
<b>POPOLAZIONE</b>	<b>1067</b>	<b>56</b>	<b>112</b>	<b>132</b>	<b>28</b>	<b>283</b>	<b>213</b>	<b>56</b>	<b>36</b>
CORRIERE DELLA SERA .....	56	56	13	7	7	23	23	9	5
LA GAZZETTA DELLO SPORT .....	112	13	112	27	6	55	37	11	8
IL GAZZETTINO .....	132	7	27	132	5	49	4	11	11
IL GIORNALE .....	28	7	6	5	28	13	9	2	2
MESSAGGERO VENETO .....	283	23	55	49	13	283	20	22	14
IL PICCOLO .....	213	23	37	4	9	20	213	12	14
LA REPUBBLICA .....	56	9	11	11	2	22	12	56	5
IL SOLE 24 ORE .....	36	5	8	11	2	14	14	5	36
<b>SUPPLEMENTI (ultimi 7 giorni)</b>									
LA GAZZETTA SPORT MAGAZINE .....	63	7	34	10	5	31	21	4	4
SETTE .....	46	25	7	6	5	16	14	6	3
TV SETTE .....	43	20	8	6	3	16	16	2	5
IL VENERDI' .....	72	9	12	6	2	28	19	27	5

# Emilia - Romagna

Lettori nel giorno medio e del numero medio delle testate più lette nella Regione

Analisi secondo: ● caratteri socio-demografici

(valori assoluti x 1.000)

ADULTI	Totale	Corriere della Sera	Corriere dello Sport-Stadio	La Gazzetta dello Sport	Gazzetta di Parma	Gazzetta di Reggio	Il Giornale	Libertà	La Nuova Ferrara	Nuova Gazzetta di Modena	La Repubblica	Il Resto del Carlino	Il Sole 24 Ore	La Stampa	Tuttosport
<b>POPOLAZIONE</b>	<b>3523</b>	<b>175</b>	<b>146</b>	<b>273</b>	<b>161</b>	<b>84</b>	<b>121</b>	<b>148</b>	<b>74</b>	<b>91</b>	<b>272</b>	<b>888</b>	<b>124</b>	<b>46</b>	<b>51</b>
<b>SESSO</b>															
UOMINI	1691	105	126	240	91	49	75	80	49	51	153	522	85	19	46
DONNE	1833	69	20	34	70	35	47	68	25	40	119	367	39	27	5
RESPONSABILI ACQUISTI	1485	52	25	33	61	27	34	60	19	26	109	318	31	14	8
RESPONSABILI ACQ.UOMINI	165	8	12	13	10	2	3	14	2	4	20	57	6	0	5
RESPONSABILI ACQ.DONNE	1320	44	13	20	51	25	31	46	17	22	89	261	25	14	3
<b>ETA'</b>															
14 - 17 ANNI	162	4	9	22	3	3	1	3	7	4	10	30	1	3	4
18 - 24 ANNI	362	24	23	51	18	7	14	15	12	14	24	94	11	8	11
25 - 34 ANNI	603	40	37	59	29	21	20	26	13	18	56	170	41	8	7
35 - 44 ANNI	536	25	22	38	24	14	21	25	11	15	63	149	24	5	5
45 - 54 ANNI	535	34	22	47	31	13	22	28	14	20	58	139	24	10	11
55 - 64 ANNI	523	30	24	36	25	16	21	23	11	9	37	149	15	5	9
65 ANNI E OLTRE	803	17	10	22	30	10	22	28	6	12	23	157	8	8	4
<b>CLASSE SOCIO-ECONOMICA</b>															
SUPERIORE MEDIO-SUPERIORE	582	62	24	34	39	18	38	19	11	16	86	181	50	16	3
MEDIA OLTRE 3.000 MILA	1390	70	71	144	63	43	55	80	39	46	124	354	52	23	30
MEDIA FINO 3.000 MILA	735	31	21	44	32	7	22	31	12	17	38	191	17	4	9
MEDIO-INFERIORE INFERIORE	816	12	30	50	27	16	7	18	12	12	24	162	5	3	9
<b>TITOLO DI STUDIO</b>															
LAUREA	267	46	5	13	15	7	22	15	1	4	63	74	40	11	2
LICENZA MEDIA SUPERIORE	1009	83	37	88	60	22	71	57	22	30	117	281	62	20	14
LICENZA MEDIA INFERIORE	1073	34	72	120	43	35	22	38	28	32	65	303	17	10	26
LICENZA ELEMENTARE	875	11	32	47	39	20	7	37	20	22	19	203	6	3	9
NESSUN TITOLO	299	0	0	6	4	0	0	2	2	2	8	27	0	2	0
<b>CLASSE SOCIO-PROFESSIONALE</b>															
<b>CETI SUPERIORI A</b>	<b>179</b>	<b>27</b>	<b>4</b>	<b>14</b>	<b>15</b>	<b>7</b>	<b>16</b>	<b>9</b>	<b>2</b>	<b>4</b>	<b>31</b>	<b>47</b>	<b>35</b>	<b>4</b>	<b>2</b>
<b>CETI MEDI</b>															
FASCIA ALTA B1	671	49	38	65	29	26	31	43	18	29	81	199	50	12	13
FASCIA BASSA B2	197	10	13	17	9	2	5	9	5	4	19	71	13	2	2
AGRICOLTORI B3	99	2	5	6	1	0	3	5	1	4	1	24	2	0	1
<b>INTELLETTUALI</b>															
DOCENTI C1	102	11	3	4	5	2	5	6	1	3	24	25	2	7	0
STUDENTI C2	366	22	18	44	20	9	15	12	15	6	29	76	8	7	7
<b>OPERAI</b>															
FASCIA ALTA D1	284	7	27	52	14	14	8	10	8	12	16	82	2	5	6
FASCIA BASSA D2	163	3	6	11	5	2	1	3	3	5	8	34	2	0	2
BRACCIANTI D3	14	0	0	1	0	0	0	0	1	0	0	2	0	0	0
<b>PENSIONATI ED ALTRI</b>															
FASCIA ALTA F1	395	18	15	27	18	9	18	14	9	9	31	108	6	5	10
FASCIA BASSA F2	719	11	13	28	26	9	14	22	6	11	13	152	2	1	6
<b>CASALINGHE FAM.NON OPERAIE</b>															
FASCIA ALTA E1	140	11	2	1	11	3	4	5	2	1	13	41	2	2	0
FASCIA BASSA E2	136	4	1	3	4	0	1	6	2	1	6	22	0	2	0
<b>CASALINGHE FAM. OPERAIE</b>															
FASCIA ALTA E3	20	0	0	2	2	0	0	0	1	0	0	1	0	0	0
FASCIA BASSA E4	39	0	0	0	2	0	0	2	0	2	0	5	0	0	0
<b>CONDIZIONE PROFESSIONALE</b>															
IMPR/POSS/DIR/LIB.PROF(1)	179	27	4	14	15	7	16	9	2	4	31	47	35	4	2
IMPIEGATI(2)	487	34	17	27	21	9	21	28	9	15	67	143	56	7	4
NEGOZIANI E ARTIGIANI(3)	253	12	24	41	10	8	8	17	11	13	20	88	4	5	9
AGENTI/LAV. IN PROPRIO(4)	82	7	8	8	5	10	5	4	1	4	8	26	1	1	2
AGRICOLTORI(5)	99	2	5	6	1	0	3	5	1	4	1	24	2	0	1
INSEGNANTI E GIORNALISTI(6)	102	11	3	4	5	2	5	6	1	3	24	25	2	7	0
OPERAI E OPERAI AGRICOLI(7)	460	10	33	64	19	17	9	14	11	18	24	119	4	5	9
<b>CASALINGHE CON</b>															
CAPOFAMIGLIA DI CAT.1 (8)	33	7	0	0	3	0	2	2	2	0	6	14	2	0	0
" " DI CAT.2,6 (9)	56	4	0	2	2	0	1	3	0	0	4	12	0	0	0
" " DI CAT.3-5(10)	80	2	1	0	6	3	1	1	0	0	3	18	0	2	0
" " DI CAT.7 (11)	59	0	0	2	3	0	0	2	1	2	0	5	0	0	0
" " ALTRE CAT.(12)	107	2	2	1	4	0	1	5	2	1	6	19	0	1	0
STUDENTI(13)	366	22	18	44	20	9	15	12	15	6	29	76	8	7	7
PENSIONATI(14)	1003	26	25	47	42	16	30	33	13	19	36	227	7	5	15
ALTRI(15)	157	10	5	13	5	3	5	5	5	3	13	45	3	1	2
<b>AMPIEZZA CENTRI</b>															
FINO 10 MILA ABITANTI	1036	38	45	79	52	34	36	69	19	13	50	183	25	9	13
10 - 30 MILA ABITANTI	791	31	27	61	22	19	17	16	28	33	47	190	17	7	13
30 - 100 MILA ABITANTI	363	13	14	31	0	0	7	0	0	16	33	111	20	8	3
100 - 250 MILA ABITANTI	975	78	33	89	87	30	46	62	27	29	69	260	39	16	21
OLTRE 250 MILA ABITANTI	359	15	27	13	0	0	16	0	0	0	73	144	23	6	2
<b>COMUNI</b>															
CAPOLUOGHI	1334	93	60	102	87	30	61	62	27	29	143	404	61	22	23
NON CAPOLUOGHI	2190	82	87	171	74	54	60	85	47	62	129	484	62	24	28

# Emilia - Romagna

Lettori nel giorno medio e del numero medio delle testate più lette nella Regione

Analisi secondo: ● caratteri socio-demografici

(valori assoluti x 1.000)

<b>ADULTI</b>	<b>Totale</b>	L'Unità	D La Repub. delle Donne	La Gazz. Sport Magazine	lo Donna	Sette	Specchio della Stampa	TV Sette	Il Venerdì
<b>POPOLAZIONE</b>	<b>3523</b>	<b>183</b>	<b>125</b>	<b>174</b>	<b>112</b>	<b>141</b>	<b>77</b>	<b>127</b>	<b>310</b>
<b>SESSO</b>									
UOMINI.....	1691	128	49	149	35	85	33	66	166
DONNE.....	1833	56	77	25	76	56	44	61	145
RESPONSABILI ACQUISTI.....	1485	57	52	18	41	31	23	33	117
RESPONSABILI ACQ.UOMINI.....	165	15	8	5	4	5	1	4	20
RESPONSABILI ACQ.DONNE.....	1320	43	43	13	37	26	23	29	98
<b>ETA'</b>									
14 - 17 ANNI.....	162	2	8	27	4	6	6	12	14
18 - 24 ANNI.....	362	12	27	35	29	32	17	25	45
25 - 34 ANNI.....	603	17	25	40	35	38	23	36	61
35 - 44 ANNI.....	536	24	23	24	16	22	11	16	70
45 - 54 ANNI.....	535	45	24	25	12	19	12	15	55
55 - 64 ANNI.....	523	41	15	11	13	14	6	13	41
65 ANNI E OLTRE.....	803	41	4	11	3	12	2	11	24
<b>CLASSE SOCIO-ECONOMICA</b>									
SUPERIORE MEDIO-SUPERIORE.....	582	26	41	16	29	40	22	34	85
MEDIA OLTRE 3.000 MILA.....	1390	74	52	96	54	66	40	64	138
MEDIA FINO 3.000 MILA.....	735	36	21	33	22	30	14	28	63
MEDIO-INFERIORE INFERIORE.....	816	49	12	30	6	6	1	2	24
<b>TITOLO DI STUDIO</b>									
LAUREA.....	267	14	27	7	17	30	13	24	69
LICENZA MEDIA SUPERIORE.....	1009	46	70	63	66	85	39	70	147
LICENZA MEDIA INFERIORE.....	1073	52	24	84	27	25	21	27	68
LICENZA ELEMENTARE.....	875	56	4	20	2	1	4	4	25
NESSUN TITOLO.....	299	16	0	0	0	0	0	2	1
<b>CLASSE SOCIO-PROFESSIONALE</b>									
<b>CETI SUPERIORI A</b> .....	<b>179</b>	<b>10</b>	<b>14</b>	<b>7</b>	<b>10</b>	<b>22</b>	<b>4</b>	<b>13</b>	<b>33</b>
<b>CETI MEDI</b>									
FASCIA ALTA B1.....	671	39	22	32	27	32	26	35	74
FASCIA BASSA B2.....	197	4	8	15	7	10	8	10	27
AGRICOLTORI B3.....	99	5	0	0	0	0	0	3	0
<b>INTELLETTUALI</b>									
DOCENTI C1.....	102	4	13	5	11	9	8	9	29
STUDENTI C2.....	366	6	31	47	23	32	18	26	51
<b>OPERAI</b>									
FASCIA ALTA D1.....	284	26	9	37	9	5	4	3	17
FASCIA BASSA D2.....	163	4	1	8	1	2	0	1	6
BRACCianti D3.....	14	0	0	0	0	0	0	0	0
<b>PENSIONATI ED ALTRI</b>									
FASCIA ALTA F1.....	395	36	7	10	10	16	5	14	30
FASCIA BASSA F2.....	719	41	7	10	4	8	2	7	22
<b>CASALINGHE FAM.NON OPERAIE</b>									
FASCIA ALTA E1.....	140	1	6	1	5	4	1	4	11
FASCIA BASSA E2.....	136	6	3	2	3	1	0	2	6
<b>CASALINGHE FAM. OPERAIE</b>									
FASCIA ALTA E3.....	20	0	0	0	0	0	0	0	0
FASCIA BASSA E4.....	39	0	3	0	0	0	1	0	3
<b>CONDIZIONE PROFESSIONALE</b>									
IMPR/POSS/DIR/LIB.PROF(1).....	179	10	14	7	10	22	4	13	33
IMPIEGATI(2).....	487	25	27	27	27	32	28	32	75
NEGOZIANI E ARTIGIANI(3).....	253	11	2	14	1	5	1	5	12
AGENTI/LAV. IN PROPRIO(4).....	82	6	2	4	4	3	4	4	9
AGRICOLTORI(5).....	99	5	0	0	0	0	0	3	0
INSEGNANTI E GIORNALISTI(6).....	102	4	13	5	11	9	8	9	29
OPERAI E OPERAI AGRICOLI(7).....	460	30	10	46	10	7	4	3	24
<b>CASALINGHE CON</b>									
CAPOFAMIGLIA DI CAT.1 (8).....	33	0	3	0	5	3	1	3	6
" " DI CAT.2,6 (9).....	56	1	1	2	1	1	0	1	1
" " DI CAT.3-5(10).....	80	2	3	0	2	0	0	0	2
" " DI CAT.7 (11).....	59	0	3	0	0	0	1	0	3
" " ALTRE CAT.(12).....	107	4	2	2	1	1	0	2	9
STUDENTI(13).....	366	6	31	47	23	32	18	26	51
PENSIONATI(14).....	1003	71	7	18	10	15	5	12	38
ALTRI(15).....	157	7	7	2	8	11	4	13	19
<b>AMPIEZZA CENTRI</b>									
FINO 10 MILA ABITANTI.....	1036	42	13	46	25	30	8	23	64
10 - 30 MILA ABITANTI.....	791	50	20	35	12	17	13	19	42
30 - 100 MILA ABITANTI.....	363	20	20	24	10	13	16	9	31
100 - 250 MILA ABITANTI.....	975	45	45	60	59	67	34	66	102
OLTRE 250 MILA ABITANTI.....	359	25	27	9	6	15	5	10	70
<b>COMUNI</b>									
CAPOLUOGHI.....	1334	70	72	69	65	82	39	77	173
NON CAPOLUOGHI.....	2190	113	53	105	47	60	38	51	137

# Emilia - Romagna

Lettori nel giorno medio e del numero medio delle testate più lette nella Regione

Analisi secondo: ● caratteri socio-demografici

(percentuali di composizione)

ADULTI	Totale	Corriere della Sera	Corriere dello Sport-Stadio	La Gazzetta dello Sport	Gazzetta di Parma	Gazzetta di Reggio	Il Giornale	Libertà	La Nuova Ferrara	Nuova Gazzetta di Modena	La Repubblica	Il Resto del Carlino	Il Sole 24 Ore	La Stampa	Tuttosport
<b>POPOLAZIONE</b>	<b>100.0</b>	<b>100.0</b>	<b>100.0</b>	<b>100.0</b>	<b>100.0</b>	<b>100.0</b>	<b>100.0</b>	<b>100.0</b>	<b>100.0</b>	<b>100.0</b>	<b>100.0</b>	<b>100.0</b>	<b>100.0</b>	<b>100.0</b>	<b>100.0</b>
<b>SESSO</b>															
UOMINI	48.0	60.3	86.0	87.6	56.4	58.2	61.7	53.9	66.0	56.2	56.3	58.7	68.6	41.6	90.4
DONNE	52.0	39.7	14.0	12.4	43.6	41.8	38.3	46.1	34.0	43.8	43.7	41.3	31.4	58.4	9.6
RESPONSABILI ACQUISTI	42.1	29.8	17.0	12.2	37.9	32.4	27.8	40.5	25.9	28.5	40.1	35.8	24.8	31.4	15.4
RESPONSABILI ACQ.UOMINI	4.7	4.7	7.9	4.8	6.2	2.4	2.6	9.2	3.2	4.5	7.3	6.4	4.6	1.0	10.1
RESPONSABILI ACQ.DONNE	37.5	25.2	9.0	7.4	31.7	30.0	25.2	31.3	22.7	24.0	32.8	29.3	20.2	30.4	5.4
<b>ETA'</b>															
14 - 17 ANNI	4.6	2.4	6.1	7.9	2.2	4.0	1.1	2.1	8.9	3.9	3.7	3.3	0.4	5.5	7.4
18 - 24 ANNI	10.3	13.6	15.8	18.6	11.3	8.7	11.9	9.9	16.7	15.4	8.8	10.6	8.9	17.7	21.1
25 - 34 ANNI	17.1	23.0	25.0	21.5	18.2	25.0	16.7	17.3	17.2	20.2	20.5	19.1	33.0	17.4	14.2
35 - 44 ANNI	15.2	14.5	14.8	13.9	14.7	16.2	17.1	17.2	14.5	16.1	23.4	16.8	19.4	11.0	9.1
45 - 54 ANNI	15.2	19.3	15.4	17.1	19.2	15.5	17.9	18.9	18.9	21.9	21.2	15.7	19.6	20.8	22.0
55 - 64 ANNI	14.8	17.4	16.3	13.0	15.5	18.6	17.4	15.8	15.4	9.6	13.7	16.8	12.0	10.9	18.0
65 ANNI E OLTRE	22.8	9.8	6.7	8.0	18.9	11.9	17.9	18.7	8.3	12.8	8.6	17.7	6.7	16.6	8.1
<b>CLASSE SOCIO-ECONOMICA</b>															
SUPERIORE MEDIO-SUPERIORE	16.5	35.5	16.7	12.6	24.0	21.1	31.4	12.6	14.5	17.6	31.5	20.4	40.5	36.0	5.5
MEDIA OLTRE 3.000 MILA	39.5	40.2	48.2	52.8	39.3	51.5	45.2	54.2	53.0	50.4	45.8	39.8	42.1	49.7	59.6
MEDIA FINO 3.000 MILA	20.9	17.6	14.7	16.2	19.8	7.8	17.7	21.2	15.9	18.9	14.0	21.5	13.3	7.7	17.3
MEDIO-INFERIORE INFERIORE	23.2	6.6	20.4	18.4	16.9	19.6	5.6	12.0	16.6	13.0	8.7	18.3	4.1	6.6	17.6
<b>TITOLO DI STUDIO</b>															
LAUREA	7.6	26.4	3.7	4.6	9.0	8.3	18.0	10.0	2.0	4.2	23.3	8.3	31.9	23.1	3.2
LICENZA MEDIA SUPERIORE	28.6	47.5	25.2	32.2	37.2	26.2	58.1	38.4	29.9	33.2	43.0	31.7	50.3	43.3	27.5
LICENZA MEDIA INFERIORE	30.5	19.6	49.2	43.8	26.7	41.4	18.4	25.7	37.4	35.3	23.9	34.1	13.3	22.6	50.8
LICENZA ELEMENTARE	24.8	6.3	21.8	17.1	24.4	23.7	5.5	24.7	27.7	24.6	7.0	22.9	4.5	7.6	18.0
NESSUN TITOLO	8.5	0.1	0.2	2.2	2.7	0.5	0.0	1.1	3.1	2.7	2.8	3.0	0.0	3.4	0.5
<b>CLASSE SOCIO-PROFESSIONALE</b>															
CETI SUPERIORI A	5.1	15.2	3.0	5.1	9.4	8.6	13.3	6.0	2.7	4.1	11.6	5.3	28.1	8.0	4.3
CETI MEDI															
FASCIA ALTA B1	19.0	28.0	26.1	23.7	17.9	31.1	25.7	29.0	24.7	31.7	29.8	22.4	40.2	25.3	25.1
FASCIA BASSA B2	5.6	5.6	9.0	6.1	5.9	2.5	4.2	6.1	6.6	4.7	7.1	8.0	10.7	4.0	4.7
AGRICOLTORI B3	2.8	1.3	3.7	2.1	0.4	0.3	2.2	3.7	1.2	4.1	0.2	2.7	1.4	0.8	2.1
INTELLETTUALI															
DOCENTI C1	2.9	6.4	2.1	1.5	3.2	2.0	4.4	4.4	0.9	3.3	8.8	2.8	1.6	14.8	0.8
STUDENTI C2	10.4	12.6	12.1	16.3	12.2	10.4	12.1	8.1	20.6	6.8	10.8	8.5	6.3	15.9	13.8
OPERAI															
FASCIA ALTA D1	8.1	4.1	18.6	18.9	8.8	17.1	6.2	6.8	10.8	13.3	5.9	9.3	1.4	11.1	12.0
FASCIA BASSA D2	4.6	1.5	4.3	4.1	3.1	2.9	1.2	2.3	3.9	5.9	2.8	3.9	2.0	0.0	4.8
BRACCIANTI D3	0.4	0.0	0.0	0.3	0.1	0.0	0.0	0.0	0.9	0.0	0.0	0.2	0.0	0.0	0.0
PENSIONATI ED ALTRI															
FASCIA ALTA F1	11.2	10.5	10.3	9.7	11.5	10.9	14.8	9.3	12.3	9.7	11.4	12.2	4.7	11.2	19.2
FASCIA BASSA F2	20.4	6.5	8.6	10.3	16.3	10.6	11.8	14.8	8.5	12.5	4.7	17.1	1.5	1.8	12.0
CASALINGHE FAM.NON OPERAIE															
FASCIA ALTA E1	4.0	6.3	1.5	0.2	6.7	3.1	3.1	3.5	2.7	0.6	4.7	4.7	1.7	3.7	0.4
FASCIA BASSA E2	3.9	2.0	0.5	1.3	2.4	0.5	0.9	4.2	3.1	1.3	2.1	2.4	0.4	3.4	0.4
CASALINGHE FAM. OPERAIE															
FASCIA ALTA E3	0.6	0.0	0.0	0.6	1.1	0.0	0.0	0.1	1.0	0.2	0.0	0.1	0.0	0.0	0.3
FASCIA BASSA E4	1.1	0.0	0.1	0.0	1.0	0.0	0.1	1.5	0.2	1.8	0.0	0.5	0.0	0.0	0.0
<b>CONDIZIONE PROFESSIONALE</b>															
IMPR/POSS/DIR/LIB.PROF(1)	5.1	15.2	3.0	5.1	9.4	8.6	13.3	6.0	2.7	4.1	11.6	5.3	28.1	8.0	4.3
IMPIEGATI(2)	13.8	19.7	11.9	9.9	13.4	11.3	17.3	19.0	11.9	17.0	24.7	16.1	44.9	15.3	7.8
NEGOZIANI E ARTIGIANI(3)	7.2	6.8	16.3	14.8	6.4	9.0	6.6	11.5	14.7	14.0	7.5	9.9	3.3	10.5	16.9
AGENTI/LAV. IN PROPRIO(4)	2.3	3.9	5.3	3.1	3.0	11.3	4.0	2.7	1.1	4.1	2.8	2.9	1.0	2.3	3.0
AGRICOLTORI(5)	2.8	1.3	3.7	2.1	0.4	0.3	2.2	3.7	1.2	4.1	0.2	2.7	1.4	0.8	2.1
INSEGNANTI E GIORNALISTI(6)	2.9	6.4	2.1	1.5	3.2	2.0	4.4	4.4	0.9	3.3	8.8	2.8	1.6	14.8	0.8
OPERAI E OPERAI AGRICOLI(7)	13.1	5.5	22.9	23.3	11.9	20.0	7.4	9.1	15.6	19.2	8.7	13.3	3.3	11.1	16.9
CASALINGHE CON															
CAPOFAMIGLIA DI CAT.1 (8)	0.9	4.2	0.0	0.2	1.9	0.0	1.7	1.7	2.6	0.1	2.3	1.6	1.5	0.6	0.0
" " DI CAT.2,6 (9)	1.6	2.0	0.1	0.6	1.1	0.0	1.0	1.8	0.1	0.0	1.4	1.3	0.1	0.0	0.0
" " DI CAT.3-5(10)	2.3	0.9	0.5	0.1	3.5	3.1	0.8	0.9	0.0	0.3	1.0	2.1	0.1	3.4	0.6
" " DI CAT.7 (11)	1.7	0.0	0.1	0.6	2.1	0.0	0.1	1.6	1.1	2.0	0.0	0.6	0.0	0.0	0.3
" " ALTRE CAT.(12)	3.0	1.2	1.5	0.5	2.6	0.5	0.6	3.4	3.1	1.5	2.1	2.1	0.3	3.1	0.3
STUDENTI(13)	10.4	12.6	12.1	16.3	12.2	10.4	12.1	8.1	20.6	6.8	10.8	8.5	6.3	15.9	13.8
PENSIONATI(14)	28.5	14.7	16.9	17.3	25.9	19.6	24.4	22.5	18.1	20.4	13.3	25.6	5.3	11.5	28.9
ALTRI(15)	4.4	5.4	3.7	4.7	2.9	3.9	4.2	3.7	6.3	3.1	4.7	5.1	2.8	2.6	4.5
<b>AMPIEZZA CENTRI</b>															
FINO 10 MILA ABITANTI	29.4	21.7	30.9	29.0	32.4	40.4	29.3	46.7	25.5	14.1	18.3	20.6	20.0	18.6	25.0
10 - 30 MILA ABITANTI	22.4	17.9	18.6	22.3	13.6	22.8	14.3	11.0	38.0	36.7	17.2	21.4	14.0	16.3	25.0
30 - 100 MILA ABITANTI	10.3	7.3	9.8	11.4	0.0	0.5	5.8	0.0	0.0	17.4	12.0	12.5	16.3	17.2	5.2
100 - 250 MILA ABITANTI	27.7	44.4	22.4	32.7	54.0	36.0	37.7	42.3	36.5	31.8	25.5	29.3	31.2	35.6	40.6
OLTRE 250 MILA ABITANTI	10.2	8.7	18.4	4.6	0.0	0.2	12.9	0.0	0.0	0.0	27.0	16.2	18.4	12.3	4.2
<b>COMUNI</b>															
CAPOLUOGHI	37.9	53.1	40.7	37.3	54.0	36.2	50.6	42.3	36.5	31.8	52.5	45.5	49.6	47.9	44.8
NON CAPOLUOGHI	62.1	46.9	59.3	62.7	46.0	63.8	49.4	57.7	63.5	68.2	47.5	54.5	50.4	52.1	55.2

<b>ADULTI</b>	<b>Totale</b>	L'Unità	D La Repub. delle Donne	La Gazz. Sport Magazine	Io Donna	Sette	Specchio della Stampa	TV Sette	Il Venerdì
<b>POPOLAZIONE</b>	<b>100.0</b>	<b>100.0</b>	<b>100.0</b>	<b>100.0</b>	<b>100.0</b>	<b>100.0</b>	<b>100.0</b>	<b>100.0</b>	<b>100.0</b>
<b>SESSO</b>									
UOMINI .....	48.0	69.7	38.8	85.6	31.7	60.1	43.0	51.8	53.4
DONNE .....	52.0	30.3	61.2	14.4	68.3	39.9	57.0	48.2	46.6
RESPONSABILI ACQUISTI .....	42.1	31.3	41.1	10.5	37.0	21.6	30.2	25.8	37.9
RESPONSABILI ACQ.UOMINI .....	4.7	8.0	6.5	3.0	3.9	3.4	0.8	3.1	6.3
RESPONSABILI ACQ.DONNE .....	37.5	23.4	34.6	7.5	33.0	18.2	29.4	22.7	31.5
<b>ETA'</b>									
14 - 17 ANNI .....	4.6	1.0	6.0	15.3	3.7	4.5	8.4	9.1	4.6
18 - 24 ANNI .....	10.3	6.7	21.3	20.2	25.9	22.4	21.9	19.5	14.6
25 - 34 ANNI .....	17.1	9.4	19.8	23.2	31.3	26.5	29.3	28.5	19.6
35 - 44 ANNI .....	15.2	13.3	18.4	13.7	13.9	15.7	14.8	12.4	22.6
45 - 54 ANNI .....	15.2	24.8	19.4	14.5	10.7	13.1	15.5	11.4	17.6
55 - 64 ANNI .....	14.8	22.5	12.0	6.6	11.4	9.6	7.9	10.5	13.3
65 ANNI E OLTRE .....	22.8	22.4	3.0	6.5	3.1	8.2	2.2	8.6	7.6
<b>CLASSE SOCIO-ECONOMICA</b>									
SUPERIORE MEDIO-SUPERIORE .....	16.5	13.9	32.8	9.0	26.1	28.4	28.6	26.7	27.4
MEDIA OLTRE 3.000 MILA .....	39.5	40.1	41.7	55.0	48.1	46.3	51.6	50.1	44.5
MEDIA FINO 3.000 MILA .....	20.9	19.5	16.4	18.9	20.1	21.3	18.5	21.9	20.4
MEDIO-INFERIORE INFERIORE .....	23.2	26.5	9.2	17.0	5.7	3.9	1.3	1.3	7.8
<b>TITOLO DI STUDIO</b>									
LAUREA .....	7.6	7.5	21.4	4.2	15.4	21.4	16.9	18.8	22.3
LICENZA MEDIA SUPERIORE .....	28.6	25.0	55.6	36.2	58.7	60.1	51.0	55.2	47.4
LICENZA MEDIA INFERIORE .....	30.5	28.3	19.5	48.4	23.8	17.8	27.0	21.3	21.9
LICENZA ELEMENTARE .....	24.8	30.6	3.6	11.3	2.1	0.7	5.1	3.4	8.0
NESSUN TITOLO .....	8.5	8.6	0.0	0.0	0.0	0.0	0.0	1.3	0.3
<b>CLASSE SOCIO-PROFESSIONALE</b>									
<b>CETI SUPERIORI A</b> .....	5.1	5.2	11.2	4.2	8.7	15.3	5.6	10.0	10.8
<b>CETI MEDI</b>									
FASCIA ALTA B1 .....	19.0	21.0	17.8	18.4	24.4	22.8	34.3	27.8	23.9
FASCIA BASSA B2 .....	5.6	2.3	6.4	8.4	6.7	7.2	10.4	7.9	8.6
AGRICOLTORI B3 .....	2.8	2.8	0.0	0.0	0.0	0.0	0.0	2.5	0.0
<b>INTELLETTUALI</b>									
DOCENTI C1 .....	2.9	2.4	10.5	2.8	10.0	6.3	9.9	7.5	9.3
STUDENTI C2 .....	10.4	3.4	24.9	26.9	20.4	22.6	23.2	20.4	16.4
<b>OPERAI</b>									
FASCIA ALTA D1 .....	8.1	14.3	7.3	21.3	8.2	3.5	5.1	2.1	5.6
FASCIA BASSA D2 .....	4.6	2.2	1.0	4.9	0.8	1.4	0.0	0.5	2.0
BRACCianti D3 .....	0.4	0.1	0.0	0.0	0.0	0.0	0.0	0.0	0.0
<b>PENSIONATI ED ALTRI</b>									
FASCIA ALTA F1 .....	11.2	19.8	5.5	5.6	9.3	11.5	6.6	11.4	9.6
FASCIA BASSA F2 .....	20.4	22.4	5.9	5.7	4.0	5.4	2.8	5.3	7.0
<b>CASALINGHE FAM.NON OPERAIE</b>									
FASCIA ALTA E1 .....	4.0	0.7	4.6	0.7	4.6	3.1	0.9	3.4	3.6
FASCIA BASSA E2 .....	3.9	3.2	2.7	1.2	2.9	0.6	0.0	1.3	2.1
<b>CASALINGHE FAM. OPERAIE</b>									
FASCIA ALTA E3 .....	0.6	0.0	0.0	0.0	0.0	0.0	0.0	0.0	0.0
FASCIA BASSA E4 .....	1.1	0.0	2.3	0.0	0.0	0.3	1.3	0.0	1.0
<b>CONDIZIONE PROFESSIONALE</b>									
IMPR/POSS/DIR/LIB.PROF(1) .....	5.1	5.2	11.2	4.2	8.7	15.3	5.6	10.0	10.8
IMPIEGATI(2) .....	13.8	13.8	21.3	15.7	24.5	22.6	36.4	25.1	24.3
NEGOZIANI E ARTIGIANI(3) .....	7.2	6.2	1.2	7.8	1.2	3.8	0.9	4.1	3.7
AGENTI/LAV. IN PROPRIO(4) .....	2.3	3.1	1.5	2.6	3.4	2.2	5.0	3.5	2.9
AGRICOLTORI(5) .....	2.8	2.8	0.0	0.0	0.0	0.0	0.0	2.5	0.0
INSEGNANTI E GIORNALISTI(6) .....	2.9	2.4	10.5	2.8	10.0	6.3	9.9	7.5	9.3
OPERAI E OPERAI AGRICOLI(7) .....	13.1	16.6	8.3	26.2	9.0	4.9	5.1	2.5	7.7
CASALINGHE CON									
CAPOFAMIGLIA DI CAT.1 (8) .....	0.9	0.0	2.2	0.0	4.3	2.1	0.9	2.3	1.9
" " DI CAT.2,6 (9) .....	1.6	0.6	1.2	0.9	0.7	0.6	0.0	0.7	0.5
" " DI CAT.3-5(10) .....	2.3	1.1	2.5	0.0	1.7	0.0	0.0	0.0	0.5
" " DI CAT.7 (11) .....	1.7	0.0	2.3	0.0	0.0	0.3	1.3	0.0	1.0
" " ALTRE CAT.(12) .....	3.0	2.2	1.5	1.0	0.7	1.0	0.0	1.7	2.8
STUDENTI(13) .....	10.4	3.4	24.9	26.9	20.4	22.6	23.2	20.4	16.4
PENSIONATI(14) .....	28.5	38.9	5.6	10.5	8.5	10.7	7.1	9.8	12.2
ALTRI(15) .....	4.4	3.6	6.0	1.4	6.8	7.6	4.7	9.8	6.1
<b>AMPIEZZA CENTRI</b>									
FINO 10 MILA ABITANTI .....	29.4	23.1	10.1	26.4	22.5	21.2	10.9	18.2	20.7
10 - 30 MILA ABITANTI .....	22.4	27.4	15.9	20.4	10.5	11.8	17.4	14.6	13.7
30 - 100 MILA ABITANTI .....	10.3	11.2	16.2	13.7	8.8	9.4	21.2	7.0	9.9
100 - 250 MILA ABITANTI .....	27.7	24.7	36.1	34.7	52.9	47.2	43.6	52.2	33.0
OLTRE 250 MILA ABITANTI .....	10.2	13.6	21.7	4.9	5.3	10.5	6.9	8.0	22.7
<b>COMUNI</b>									
CAPOLUOGHI .....	37.9	38.4	57.8	39.6	58.1	57.6	50.5	60.2	55.7
NON CAPOLUOGHI .....	62.1	61.6	42.2	60.4	41.9	42.4	49.5	39.8	44.3

# Emilia - Romagna

Lettori nel giorno medio delle testate più lette nella Regione  
Analisi secondo: ● provincie

(valori assoluti x 1.000)

## ADULTI

Totale	Bologna	Pia- cenza	Reggio Emilia	Modena	Parma	Ferrara	Ravenna	Forlì	Rimini	
<b>POPOLAZIONE</b>	<b>831</b>	<b>245</b>	<b>373</b>	<b>539</b>	<b>354</b>	<b>329</b>	<b>311</b>	<b>309</b>	<b>233</b>	
CORRIERE DELLA SERA .....	175	25	50	16	14	26	12	8	17	6
CORRIERE DELLO SPORT-STADIO .....	146	57	3	3	14	10	14	22	16	8
LA GAZZETTA DELLO SPORT .....	273	27	22	24	51	39	28	35	31	16
GAZZETTA DI PARMA .....	161	0	0	0	160	0	0	0	0	0
GAZZETTA DI REGGIO .....	84	0	0	82	1	1	0	0	0	0
IL GIORNALE .....	121	29	37	5	7	8	7	9	10	9
LIBERTA' .....	148	0	147	0	0	1	0	0	0	0
LA NUOVA FERRARA .....	74	2	0	0	0	0	71	0	0	0
NUOVA GAZZETTA DI MODENA .....	91	1	0	0	90	0	0	0	0	0
LA REPUBBLICA .....	272	126	11	18	37	16	11	21	21	11
IL RESTO DEL CARLINO .....	888	293	0	50	129	3	106	121	114	71
IL SOLE 24 ORE .....	124	37	7	8	18	15	7	12	13	8
LA STAMPA .....	46	6	2	4	1	1	1	4	16	11
TUTTOSPORT .....	51	6	2	4	4	9	7	7	7	4
L'UNITA' .....	183	61	1	22	37	7	6	28	17	4
<b>QUOTIDIANI AUDIPRESS</b> .....	<b>1776</b>	<b>434</b>	<b>180</b>	<b>161</b>	<b>245</b>	<b>182</b>	<b>160</b>	<b>161</b>	<b>154</b>	<b>100</b>

(percentuali di composizione)

POPOLAZIONE	100.0	23.6	7.0	10.6	15.3	10.0	9.3	8.8	8.8	6.6
CORRIERE DELLA SERA .....	100.0	14.2	28.5	9.4	8.2	14.8	7.1	4.7	9.7	3.4
CORRIERE DELLO SPORT-STADIO .....	100.0	39.0	2.2	1.7	9.3	6.8	9.8	14.8	10.7	5.7
LA GAZZETTA DELLO SPORT .....	100.0	10.0	8.1	8.7	18.6	14.2	10.2	12.9	11.3	6.0
GAZZETTA DI PARMA .....	100.0	0.0	0.3	0.1	0.1	99.6	0.0	0.0	0.0	0.0
GAZZETTA DI REGGIO .....	100.0	0.2	0.0	97.7	1.4	0.6	0.0	0.0	0.0	0.0
IL GIORNALE .....	100.0	23.7	30.4	4.1	5.8	6.5	6.1	7.4	8.6	7.4
LIBERTA' .....	100.0	0.0	99.3	0.0	0.1	0.6	0.0	0.0	0.0	0.0
LA NUOVA FERRARA .....	100.0	3.3	0.0	0.0	0.0	0.0	96.7	0.0	0.0	0.0
NUOVA GAZZETTA DI MODENA .....	100.0	0.9	0.0	0.0	98.9	0.0	0.2	0.0	0.0	0.0
LA REPUBBLICA .....	100.0	46.3	4.0	6.6	13.4	6.0	4.1	7.5	7.8	4.1
IL RESTO DEL CARLINO .....	100.0	33.0	0.0	5.7	14.6	0.4	12.0	13.6	12.8	8.0
IL SOLE 24 ORE .....	100.0	30.0	5.3	6.2	14.6	12.4	5.5	9.4	10.3	6.4
LA STAMPA .....	100.0	12.5	4.0	7.9	3.1	1.9	2.4	8.2	35.2	24.7
TUTTOSPORT .....	100.0	12.3	3.7	8.5	7.8	18.0	13.6	14.7	13.6	7.9
L'UNITA' .....	100.0	33.5	0.8	11.9	20.1	4.0	3.4	15.1	9.3	2.1
<b>QUOTIDIANI AUDIPRESS</b> .....	<b>100.0</b>	<b>24.5</b>	<b>10.1</b>	<b>9.0</b>	<b>13.8</b>	<b>10.2</b>	<b>9.0</b>	<b>9.0</b>	<b>8.7</b>	<b>5.6</b>

# Emilia - Romagna

Lettori nel giorno medio e del numero medio delle testate più lette nella Regione

Analisi secondo: ● duplicazioni di lettura

(valori assoluti x 1.000)

## ADULTI

	Totale	Corriere della Sera	Corriere dello Sport-Stadio	La Gazzetta dello Sport	Gazzetta di Parma	Gazzetta di Reggio	Il Giornale	Libertà	La Nuova Ferrara	Nuova Gazzetta di Modena	La Repubblica	Il Resto del Carlino	Il Sole 24 Ore	La Stampa	Tuttosport	L'Unità
<b>POPOLAZIONE</b>	<b>3523</b>	<b>175</b>	<b>146</b>	<b>273</b>	<b>161</b>	<b>84</b>	<b>121</b>	<b>148</b>	<b>74</b>	<b>91</b>	<b>272</b>	<b>888</b>	<b>124</b>	<b>46</b>	<b>51</b>	<b>183</b>
CORRIERE DELLA SERA .....	175	175	9	27	20	4	24	33	5	7	28	54	27	12	4	11
CORRIERE DELLO SPORT-STADIO .....	146	9	146	54	8	2	10	3	11	4	25	100	10	5	19	27
LA GAZZETTA DELLO SPORT .....	273	27	54	273	31	15	13	16	15	26	27	128	14	7	22	29
GAZZETTA DI PARMA .....	161	20	8	31	161	1	5	1	0	0	9	3	13	1	8	5
GAZZETTA DI REGGIO .....	84	4	2	15	1	84	1	0	0	0	7	9	5	2	3	9
IL GIORNALE .....	121	24	10	13	5	1	121	21	1	1	9	36	13	4	4	6
LIBERTA' .....	148	33	3	16	1	0	21	148	0	0	6	0	6	2	2	1
LA NUOVA FERRARA .....	74	5	11	15	0	0	1	0	74	0	4	39	3	0	4	5
NUOVA GAZZETTA DI MODENA .....	91	7	4	26	0	0	1	0	0	91	10	37	8	1	1	9
LA REPUBBLICA .....	272	28	25	27	9	7	9	6	4	10	272	102	29	14	6	30
IL RESTO DEL CARLINO .....	888	54	100	128	3	9	36	0	39	37	102	888	53	21	25	77
IL SOLE 24 ORE .....	124	27	10	14	13	5	13	6	3	8	29	53	124	5	4	13
LA STAMPA .....	46	12	5	7	1	2	4	2	0	1	14	21	5	46	3	6
TUTTOSPORT .....	51	4	19	22	8	3	4	2	4	1	6	25	4	3	51	7
L'UNITA' .....	183	11	27	29	5	9	6	1	5	9	30	77	13	6	7	183
<b>SUPPLEMENTI (ultimi 7 giorni)</b>																
D LA REPUBBLICA DELLE DONNE .....	125	13	4	8	4	1	4	3	3	1	65	40	7	10	1	6
LA GAZZETTA SPORT MAGAZINE .....	174	17	24	91	16	6	6	5	6	10	18	76	6	5	12	13
IO DONNA .....	112	45	3	7	8	2	9	7	3	4	20	24	8	8	0	5
SETTE .....	141	67	7	18	15	3	15	17	3	3	19	40	20	9	3	4
SPECCHIO DELLA STAMPA .....	77	7	4	10	4	1	2	1	1	1	14	24	7	18	1	3
TV SETTE .....	127	58	7	12	10	1	13	16	2	2	12	36	14	5	3	4
IL VENERDI' .....	310	29	24	30	17	4	7	5	4	12	131	99	28	12	7	27

# Toscana

Lettori nel giorno medio e del numero medio delle testate più lette nella Regione

Analisi secondo: ● caratteri socio-demografici

(valori assoluti x 1.000)

ADULTI	Totale	Corriere della Sera	Corriere dello Sport-Stadio	La Gazzetta dello Sport	Il Giornale	La Nazione	La Repubblica	Il Sole 24 Ore	Il Tirreno	Tuttosport	L'Unità	D La Repub. delle Donne	La Gazz. Sport Magazine	Io Donna	Sette	TV Sette	Il Venerdì
<b>POPOLAZIONE</b>	<b>3141</b>	<b>120</b>	<b>105</b>	<b>284</b>	<b>54</b>	<b>840</b>	<b>329</b>	<b>106</b>	<b>613</b>	<b>61</b>	<b>99</b>	<b>168</b>	<b>150</b>	<b>85</b>	<b>97</b>	<b>93</b>	<b>338</b>
<b>SESSO</b>																	
UOMINI	1502	78	98	246	28	488	185	66	342	48	71	73	125	21	60	47	194
DONNE	1639	42	7	39	26	352	144	39	271	14	28	95	25	64	38	45	144
RESPONSABILI ACQUISTI	1264	35	7	27	18	269	108	29	210	10	18	56	16	37	22	23	108
RESPONSABILI ACQ.UOMINI	89	6	3	6	2	23	14	3	15	2	3	1	3	1	4	2	15
RESPONSABILI ACQ.DONNE	1175	28	4	21	15	246	94	26	195	8	15	54	13	36	18	21	93
<b>ETA'</b>																	
14 - 17 ANNI	148	1	7	24	1	36	11	0	24	4	3	5	24	5	4	4	16
18 - 24 ANNI	337	22	16	50	9	105	40	8	72	8	15	28	33	18	23	14	44
25 - 34 ANNI	526	23	30	70	6	172	70	20	124	12	18	41	40	21	25	30	64
35 - 44 ANNI	472	22	18	49	10	140	72	31	126	11	21	39	23	13	21	12	75
45 - 54 ANNI	497	20	16	35	9	145	73	26	105	15	17	25	17	12	12	13	71
55 - 64 ANNI	497	19	9	26	7	115	34	16	70	5	12	24	6	7	5	10	42
65 ANNI E OLTRE	663	14	8	29	11	128	30	4	91	6	12	6	8	8	7	8	27
<b>CLASSE SOCIO-ECONOMICA</b>																	
SUPERIORE MEDIO-SUPERIORE	434	38	15	31	19	151	94	45	92	8	13	45	25	32	38	31	93
MEDIA OLTRE 3.000 MILA	1341	55	57	140	22	417	155	49	265	26	42	83	78	40	43	46	167
MEDIA FINO 3.000 MILA	572	17	13	47	10	137	51	7	134	11	16	21	20	11	7	7	48
MEDIO-INFERIORE INFERIORE	794	10	21	66	4	135	29	4	122	16	28	19	27	2	9	9	31
<b>TITOLO DI STUDIO</b>																	
LAUREA	191	28	2	12	13	57	68	30	40	1	8	25	4	13	23	21	52
LICENZA MEDIA SUPERIORE	805	57	29	82	22	256	143	47	189	16	33	93	52	43	47	42	153
LICENZA MEDIA INFERIORE	950	22	54	135	12	323	78	24	224	31	33	31	72	21	23	21	93
LICENZA ELEMENTARE	930	12	21	52	6	186	40	4	140	13	21	16	21	7	5	8	38
NESSUN TITOLO	265	1	0	3	1	18	1	0	21	1	4	3	0	0	0	0	3
<b>CLASSE SOCIO-PROFESSIONALE</b>																	
<b>CETI SUPERIORI A</b>	<b>128</b>	<b>15</b>	<b>4</b>	<b>13</b>	<b>10</b>	<b>53</b>	<b>40</b>	<b>30</b>	<b>35</b>	<b>1</b>	<b>6</b>	<b>10</b>	<b>10</b>	<b>6</b>	<b>10</b>	<b>10</b>	<b>33</b>
<b>CETI MEDI</b>																	
FASCIA ALTA B1	573	27	32	69	9	218	83	41	137	17	19	46	37	9	20	12	89
FASCIA BASSA B2	99	3	5	14	5	37	13	6	46	7	8	8	2	1	3	2	13
AGRICOLTORI B3	35	0	1	3	0	8	2	0	8	0	0	0	2	0	0	0	3
<b>INTELLETTUALI</b>																	
DOCENTI C1	74	6	1	4	1	17	22	1	18	0	2	14	3	4	6	8	23
STUDENTI C2	347	24	15	42	7	92	55	4	63	8	12	37	44	31	27	23	64
<b>OPERAI</b>																	
FASCIA ALTA D1	291	6	14	39	1	87	26	2	53	9	13	10	15	6	5	3	14
FASCIA BASSA D2	156	2	12	34	0	45	9	1	41	5	9	5	14	2	1	2	10
BRACCIANTI D3	2	0	0	0	0	0	0	0	0	0	0	0	0	0	0	0	0
<b>PENSIONATI ED ALTRI</b>																	
FASCIA ALTA F1	376	14	12	26	13	98	32	16	61	5	16	16	13	4	13	17	33
FASCIA BASSA F2	560	11	7	31	4	103	24	2	70	6	12	10	6	2	3	2	29
<b>CASALINGHE FAM.NON OPERAIE</b>																	
FASCIA ALTA E1	181	7	0	3	3	42	11	2	21	2	1	6	3	13	4	4	16
FASCIA BASSA E2	204	3	0	1	1	23	8	0	39	0	1	3	0	5	3	8	9
<b>CASALINGHE FAM. OPERAIE</b>																	
FASCIA ALTA E3	47	0	1	2	0	8	1	0	4	1	0	1	0	0	1	2	1
FASCIA BASSA E4	69	2	0	2	0	8	3	0	17	1	0	3	0	1	1	2	2
<b>CONDIZIONE PROFESSIONALE</b>																	
IMPR/POSS/DIR/LIB.PROF(1)	128	15	4	13	10	53	40	30	35	1	6	10	10	6	10	10	33
IMPIEGATI(2)	330	21	17	37	11	123	71	35	89	11	17	38	19	9	18	10	68
NEGOZIANI E ARTIGIANI(3)	236	6	16	36	3	98	17	5	68	11	7	10	14	0	3	3	20
AGENTI/LAV. IN PROPRIO(4)	72	2	1	6	0	22	8	4	12	1	1	5	4	1	1	0	11
AGRICOLTORI(5)	35	0	1	3	0	8	2	0	8	0	0	2	0	0	0	0	3
INSEGNANTI E GIORNALISTI(6)	74	6	1	4	1	17	22	1	18	0	2	14	3	4	6	8	23
OPERAI E OPERAI AGRICOLI(7)	449	8	26	73	1	132	35	3	94	14	22	14	29	8	6	5	23
<b>CASALINGHE CON</b>																	
CAPOFAMIGLIA DI CAT.1 (8)	32	5	0	1	1	7	4	1	5	0	0	3	1	5	2	1	7
" " DI CAT.2,6 (9)	73	1	0	1	0	18	2	0	16	0	1	1	0	2	1	2	8
" " DI CAT.3-5(10)	75	0	0	2	2	13	3	0	10	2	0	1	1	1	1	1	3
" " DI CAT.7 (11)	116	2	1	4	0	17	4	0	21	2	0	5	0	1	2	3	4
" " ALTRE CAT.(12)	204	3	0	0	2	27	10	0	30	0	1	3	0	9	3	6	7
STUDENTI(13)	347	24	15	42	7	92	55	4	63	8	12	37	44	31	27	23	64
PENSIONATI(14)	792	22	16	46	14	167	45	12	108	9	21	16	14	3	9	10	47
ALTRI(15)	178	5	7	16	3	45	12	8	36	3	9	11	8	3	7	10	16
<b>AMPIEZZA CENTRI</b>																	
FINO 10 MILA ABITANTI	743	25	19	63	13	174	70	29	110	16	24	35	38	14	22	15	63
10 - 30 MILA ABITANTI	832	23	27	90	7	204	72	21	151	21	28	37	40	23	11	18	65
30 - 100 MILA ABITANTI	922	49	34	87	22	255	83	26	230	16	24	41	43	25	40	38	106
100 - 250 MILA ABITANTI	296	11	7	22	4	54	24	12	119	4	11	11	10	9	12	10	30
OLTRE 250 MILA ABITANTI	349	11	18	23	8	153	79	18	4	6	12	43	18	13	11	10	75
<b>COMUNI</b>																	
CAPOLUOGHI	1137	60	34	82	23	334	152	42	227	14	33	76	52	39	56	48	172
NON CAPOLUOGHI	2004	60	72	203	31	506	177	64	386	47	65	93	98	45	41	44	167

Lettori nel giorno medio e del numero medio delle testate più lette nella Regione

Analisi secondo: ● **caratteri socio-demografici**

(percentuali di composizione)

<b>ADULTI</b>	<b>Totale</b>	Corriere della Sera	Corriere dello Sport-Stadio	La Gazzetta dello Sport	Il Giornale	La Nazione	La Repubblica	Il Sole 24 Ore	Il Tirreno	Tuttosport	L'Unità	D La Repub. delle Donne	La Gazz. Sport Magazine	Io Donna	Sette	TV Sette	Il Venerdì
<b>POPOLAZIONE</b>	<b>100.0</b>	<b>100.0</b>	<b>100.0</b>	<b>100.0</b>	<b>100.0</b>	<b>100.0</b>	<b>100.0</b>	<b>100.0</b>	<b>100.0</b>	<b>100.0</b>	<b>100.0</b>	<b>100.0</b>	<b>100.0</b>	<b>100.0</b>	<b>100.0</b>	<b>100.0</b>	<b>100.0</b>
<b>SESSO</b>																	
UOMINI	47.8	65.4	92.9	86.4	52.0	58.1	56.2	62.8	55.8	77.5	71.9	43.6	83.5	24.9	61.3	51.0	57.4
DONNE	52.2	34.6	7.1	13.6	48.0	41.9	43.8	37.2	44.2	22.5	28.1	56.4	16.5	75.1	38.7	49.0	42.6
RESPONSABILI ACQUISTI	40.2	29.0	6.9	9.5	32.5	32.0	32.8	27.8	34.3	16.6	18.2	33.0	10.4	43.5	23.0	24.7	31.8
RESPONSABILI ACQ.UOMINI	2.8	5.4	3.0	2.3	4.6	2.7	4.2	3.3	2.4	2.8	3.5	0.7	2.0	1.5	4.4	1.7	4.3
RESPONSABILI ACQ.DONNE	37.4	23.6	3.9	7.2	27.9	29.3	28.6	24.5	31.8	13.8	14.7	32.3	8.4	42.0	18.6	23.0	27.5
<b>ETA'</b>																	
14 - 17 ANNI	4.7	0.6	6.7	8.6	2.4	4.3	3.2	0.3	4.0	7.2	3.5	3.1	15.9	6.3	4.5	4.8	4.7
18 - 24 ANNI	10.7	18.4	15.6	17.6	17.1	12.5	12.2	7.7	11.8	13.2	15.3	16.6	21.8	20.9	23.7	14.6	12.9
25 - 34 ANNI	16.7	19.0	28.6	24.7	10.5	20.4	21.2	19.1	20.3	20.1	18.4	24.3	26.6	25.2	25.7	32.9	19.0
35 - 44 ANNI	15.0	18.1	16.7	17.1	19.2	16.6	22.0	29.5	20.6	17.1	21.3	23.4	15.1	15.7	21.7	13.5	22.2
45 - 54 ANNI	15.8	16.4	15.4	12.5	16.8	17.2	22.1	24.4	17.1	24.7	16.8	14.9	11.4	14.5	12.2	14.5	20.9
55 - 64 ANNI	15.8	15.9	9.0	9.3	13.3	13.7	10.3	14.9	11.4	8.2	12.2	14.1	4.0	8.1	5.2	10.9	12.4
65 ANNI E OLTRE	21.1	11.6	8.0	10.3	20.6	15.3	9.0	4.1	14.9	9.5	12.6	3.7	5.2	9.3	7.1	8.8	8.0
<b>CLASSE SOCIO-ECONOMICA</b>																	
SUPERIORE MEDIO-SUPERIORE	13.8	31.8	13.9	10.8	35.0	17.9	28.6	43.0	15.0	13.5	12.9	26.7	16.6	37.6	39.5	33.5	27.4
MEDIA OLTRE 3.000 MILA	42.7	45.6	54.2	49.2	40.2	49.7	47.1	46.8	43.2	42.0	43.0	49.5	52.2	47.5	44.2	49.5	49.4
MEDIA FINO 3.000 MILA	18.2	14.3	12.0	16.6	17.8	16.4	15.5	6.5	21.8	17.7	15.9	12.2	13.4	12.5	7.5	7.3	14.3
MEDIO-INFERIORE INFERIORE	25.3	8.2	19.9	23.4	7.0	16.0	8.9	3.8	19.9	26.8	28.2	11.6	17.8	2.5	8.8	9.6	9.0
<b>TITOLO DI STUDIO</b>																	
LAUREA	6.1	23.4	1.5	4.3	24.9	6.8	20.5	28.8	6.5	1.5	7.6	15.1	3.0	15.7	23.4	23.1	15.4
LICENZA MEDIA SUPERIORE	25.6	47.6	27.4	29.0	40.0	30.5	43.6	44.2	30.9	26.0	33.9	55.1	34.6	50.7	47.8	45.3	45.2
LICENZA MEDIA INFERIORE	30.2	18.3	51.0	47.3	22.5	38.4	23.7	23.2	36.5	50.1	33.8	18.5	48.4	25.3	23.8	22.4	27.5
LICENZA ELEMENTARE	29.6	9.6	19.8	18.3	11.4	22.1	12.1	3.9	22.8	20.9	21.1	9.7	14.0	8.2	4.9	9.2	11.1
NESSUN TITOLO	8.4	1.0	0.3	1.1	1.2	2.2	0.2	0.0	3.4	1.6	3.6	1.5	0.0	0.0	0.0	0.0	0.8
<b>CLASSE SOCIO-PROFESSIONALE</b>																	
<b>CETI SUPERIORI A</b>	<b>4.1</b>	<b>12.8</b>	<b>3.5</b>	<b>4.6</b>	<b>18.3</b>	<b>6.4</b>	<b>12.2</b>	<b>28.3</b>	<b>5.7</b>	<b>1.4</b>	<b>5.6</b>	<b>5.8</b>	<b>6.6</b>	<b>7.4</b>	<b>9.8</b>	<b>10.7</b>	<b>9.7</b>
<b>CETI MEDI</b>																	
FASCIA ALTA B1	18.2	22.9	30.7	24.1	16.3	25.9	25.3	38.5	22.4	27.8	19.5	27.4	24.5	10.6	20.1	13.1	26.2
FASCIA BASSA B2	3.1	2.5	4.6	5.0	10.0	4.4	4.0	5.3	7.6	11.4	7.8	4.6	1.4	0.8	3.3	1.8	3.8
AGRICOLTORI B3	1.1	0.0	1.2	1.2	0.4	1.0	0.5	0.4	1.3	0.7	0.4	0.0	1.4	0.0	0.0	0.0	0.8
<b>INTELLETTUALI</b>																	
DOCENTI C1	2.3	5.1	1.0	1.4	2.1	2.0	6.7	1.1	3.0	0.2	1.5	8.2	2.0	4.7	6.0	8.3	6.8
STUDENTI C2	11.0	19.6	14.3	14.8	13.1	11.0	16.8	4.0	10.3	12.6	11.9	21.9	29.7	36.7	28.2	25.1	18.9
<b>OPERAI</b>																	
FASCIA ALTA D1	9.3	4.7	13.5	13.7	1.1	10.4	7.9	1.5	8.6	14.9	13.5	5.8	9.9	7.5	5.3	3.1	4.1
FASCIA BASSA D2	5.0	1.9	11.5	12.0	0.3	5.4	2.7	1.3	6.6	7.8	9.3	2.7	9.7	2.0	1.2	2.2	2.8
BRACCIANTI D3	0.1	0.0	0.0	0.0	0.0	0.0	0.0	0.0	0.0	0.0	0.0	0.0	0.0	0.0	0.0	0.0	0.0
<b>PENSIONATI ED ALTRI</b>																	
FASCIA ALTA F1	12.0	11.5	11.3	9.2	23.2	11.7	9.7	15.5	9.9	8.5	16.2	9.6	8.7	5.2	13.2	18.4	9.7
FASCIA BASSA F2	17.8	9.5	6.6	11.0	7.0	12.3	7.4	2.1	11.5	9.3	12.6	6.1	4.3	2.7	3.2	1.7	8.5
<b>CASALINGHE FAM.NON OPERAIE</b>																	
FASCIA ALTA E1	5.8	5.6	0.5	1.1	5.4	4.9	3.3	1.6	3.4	2.7	0.6	3.3	1.8	14.8	4.1	3.8	4.9
FASCIA BASSA E2	6.5	2.6	0.0	0.4	2.7	2.8	2.5	0.2	6.4	0.0	0.8	1.9	0.0	6.0	3.5	8.1	2.6
<b>CASALINGHE FAM. OPERAIE</b>																	
FASCIA ALTA E3	1.5	0.1	1.1	0.7	0.0	1.0	0.2	0.0	0.6	1.9	0.2	0.9	0.0	0.0	1.2	1.9	0.3
FASCIA BASSA E4	2.2	1.3	0.2	0.8	0.0	1.0	0.9	0.0	2.7	0.8	0.1	1.9	0.0	1.5	0.9	1.9	0.7
<b>CONDIZIONE PROFESSIONALE</b>																	
IMPR/POSS/DIR/LIB.PROF(1)	4.1	12.8	3.5	4.6	18.3	6.4	12.2	28.3	5.7	1.4	5.6	5.8	6.6	7.4	9.8	10.7	9.7
IMPIEGATI(2)	10.5	17.1	15.7	13.0	19.6	14.6	21.5	32.9	14.6	17.4	17.5	22.3	12.4	10.7	18.9	10.3	20.2
NEGOZIANI E ARTIGIANI(3)	7.5	4.8	15.1	12.6	5.1	11.7	5.2	5.1	11.1	18.2	7.4	6.0	9.1	0.0	3.3	3.5	6.0
AGENTI/LAV. IN PROPRIO(4)	2.3	1.9	0.8	2.1	0.3	2.6	2.4	4.2	2.0	1.7	1.3	3.0	2.7	0.8	1.3	0.0	3.4
AGRICOLTORI(5)	1.1	0.0	1.2	1.2	0.4	1.0	0.5	0.4	1.3	0.7	0.4	0.0	1.4	0.0	0.0	0.0	0.8
INSEGNANTI E GIORNALISTI(6)	2.3	5.1	1.0	1.4	2.1	2.0	6.7	1.1	3.0	0.2	1.5	8.2	2.0	4.7	6.0	8.3	6.8
OPERAI E OPERAI AGRICOLI(7)	14.3	6.6	25.0	25.7	1.4	15.7	10.5	2.8	15.3	22.7	22.8	8.5	19.6	9.5	6.5	5.3	6.9
CASALINGHE CON																	
CAPOFAMIGLIA DI CAT.1 (8)	1.0	4.3	0.1	0.2	1.0	0.9	1.2	1.3	0.8	0.0	0.0	2.0	0.9	5.8	2.4	1.3	2.0
" " DI CAT.2,6 (9)	2.3	1.0	0.0	0.3	0.0	2.1	0.6	0.3	2.5	0.0	0.7	0.7	0.0	2.8	0.9	2.4	2.5
" " DI CAT.3-5(10)	2.4	0.2	0.3	0.8	2.9	1.5	0.8	0.0	1.7	2.7	0.0	0.5	1.0	1.7	0.8	1.6	0.9
" " DI CAT.7 (11)	3.7	1.3	1.3	1.5	0.0	2.0	1.1	0.0	3.4	2.7	0.3	2.7	0.0	1.5	2.1	3.7	1.1
" " ALTRE CAT.(12)	6.5	2.7	0.0	0.2	4.3	3.2	3.1	0.2	4.8	0.0	0.7	2.1	0.0	10.6	3.5	6.7	2.1
STUDENTI(13)	11.0	19.6	14.3	14.8	13.1	11.0	16.8	4.0	10.3	12.6	11.9	21.9	29.7	36.7	28.2	25.1	18.9
PENSIONATI(14)	25.2	18.3	14.9	16.0	26.0	19.9	13.6	11.8	17.7	14.9	21.0	9.6	9.2	3.9	9.3	11.0	14.0
ALTRI(15)	5.7	4.2	6.7	5.5	5.4	5.4	3.7	7.4	5.9	4.8	8.9	6.5	5.3	4.1	7.1	10.3	4.6
<b>AMPIEZZA CENTRI</b>																	
FINO 10 MILA ABITANTI	23.6	21.0	17.9	22.2	24.0	20.7	21.4	27.6	17.9	25.8	24.3	21.1	25.4	16.6	22.9	16.7	18.6
10 - 30 MILA ABITANTI	26.5	19.6	25.9	31.5	13.1	24.3	21.9	20.0	24.6	33.6	28.2	22.2	26.5	27.0	11.6	19.9	19.3
30 - 100 MILA ABITANTI	29.3	41.0	32.3	30.6	41.0	30.4	25.3	24.4	37.5	25.6	24.2	24.4	28.9	29.9	41.4	41.5	31.4
100 - 250 MILA ABITANTI	9.4	9.1	6.8	7.7	7.3	6.4	7.4	11.1	19.4	5.8	10.9	6.5	6.9	10.6	12.4	11.1	8.8
OLTRE 250 MILA ABITANTI	11.1	9.4	17.0	8.0	14.6	18.2	24.1	16.9	0.6	9.2	12.4	25.8	12.2	15.9	11.7	10.9	22.0
<b>COMUNI</b>																	
CAPOLUOGHI	36.2	49.7	32.0	28.7	42.9	39.8	46.3	39.5	37.1	23.3	33.8	45.0	34.5	46.6	57.6	52.1	50.7
NON CAPOLUOGHI	63.8	50.3	68.0	71.3	57.1	60.2	53.7	60.5	62.9	76.7	66.2	55.0	65.5	53.4	42.4	47.9	49.3

# Toscana

Lettori nel giorno medio delle testate più lette nella Regione

Analisi secondo: ● provincie

(valori assoluti x 1.000)

## ADULTI

	Totale	Firenze	Massa Carrara	Lucca	Livorno	Pisa	Grosseto	Pistoia	Arezzo	Siena	Prato
<b>POPOLAZIONE</b>	<b>3141</b>	<b>856</b>	<b>178</b>	<b>336</b>	<b>301</b>	<b>343</b>	<b>193</b>	<b>236</b>	<b>280</b>	<b>223</b>	<b>195</b>
CORRIERE DELLA SERA .....	120	23	7	18	13	16	5	8	18	7	4
CORRIERE DELLO SPORT-STADIO .....	105	38	2	17	9	6	6	6	5	11	6
LA GAZZETTA DELLO SPORT .....	284	64	12	49	28	22	13	31	33	16	15
IL GIORNALE .....	54	12	7	9	4	3	2	6	7	2	3
LA NAZIONE .....	840	321	55	107	12	46	28	69	83	55	64
LA REPUBBLICA .....	329	142	8	20	22	41	9	16	29	25	16
IL SOLE 24 ORE .....	106	30	3	12	5	10	5	6	12	8	13
IL TIRRENO .....	613	39	36	127	168	112	56	46	2	0	28
TUTTOSPORT .....	61	12	2	14	8	2	3	8	6	2	5
L'UNITA' .....	99	38	2	5	11	7	3	5	8	13	8
<b>QUOTIDIANI AUDIPRESS</b> .....	<b>1651</b>	<b>474</b>	<b>96</b>	<b>199</b>	<b>194</b>	<b>179</b>	<b>78</b>	<b>115</b>	<b>126</b>	<b>92</b>	<b>97</b>

(percentuali di composizione)

	POPOLAZIONE	100.0	27.3	5.7	10.7	9.6	10.9	6.1	7.5	8.9	7.1	6.2
CORRIERE DELLA SERA .....	100.0	19.3	6.2	14.9	10.8	13.6	4.4	7.0	14.6	6.1	3.0	
CORRIERE DELLO SPORT-STADIO .....	100.0	36.0	1.7	16.1	8.9	5.4	5.7	5.8	4.6	10.1	5.7	
LA GAZZETTA DELLO SPORT .....	100.0	22.5	4.4	17.3	9.8	7.9	4.5	10.9	11.5	5.8	5.3	
IL GIORNALE .....	100.0	21.7	12.7	16.6	7.3	6.2	3.6	10.3	12.5	4.3	4.8	
LA NAZIONE .....	100.0	38.2	6.5	12.7	1.4	5.5	3.3	8.2	9.9	6.6	7.6	
LA REPUBBLICA .....	100.0	43.3	2.4	6.1	6.7	12.4	2.8	5.0	8.8	7.6	5.0	
IL SOLE 24 ORE .....	100.0	28.5	2.7	11.3	4.8	9.8	4.7	6.0	11.8	7.7	12.6	
IL TIRRENO .....	100.0	6.3	5.8	20.7	27.5	18.2	9.1	7.5	0.3	0.0	4.6	
TUTTOSPORT .....	100.0	19.6	3.5	22.1	13.6	3.3	4.8	12.4	9.4	2.6	8.8	
L'UNITA' .....	100.0	38.1	1.8	5.1	10.7	6.9	3.2	4.8	7.8	13.6	8.0	
<b>QUOTIDIANI AUDIPRESS</b> .....	<b>100.0</b>	<b>28.7</b>	<b>5.8</b>	<b>12.1</b>	<b>11.8</b>	<b>10.9</b>	<b>4.7</b>	<b>7.0</b>	<b>7.6</b>	<b>5.6</b>	<b>5.9</b>	

Lettori nel giorno medio e del numero medio delle testate più lette nella Regione

Analisi secondo: ● duplicazioni di lettura

(valori assoluti x 1.000)

<b>ADULTI</b>	<b>Totale</b>	Corriere della Sera	Corriere dello Sport-Stadio	La Gazzetta dello Sport	Il Giornale	La Nazione	La Repubblica	Il Sole 24 Ore	Il Tirreno	Tuttosport	L'Unità
<b>POPOLAZIONE</b>	<b>3141</b>	<b>120</b>	<b>105</b>	<b>284</b>	<b>54</b>	<b>840</b>	<b>329</b>	<b>106</b>	<b>613</b>	<b>61</b>	<b>99</b>
CORRIERE DELLA SERA .....	120	120	6	17	11	47	35	14	31	5	8
CORRIERE DELLO SPORT-STADIO .....	105	6	105	58	1	62	15	4	37	18	8
LA GAZZETTA DELLO SPORT .....	284	17	58	284	4	153	37	17	114	35	21
IL GIORNALE .....	54	11	1	4	54	28	11	5	14	4	3
LA NAZIONE .....	840	47	62	153	28	840	113	53	178	41	50
LA REPUBBLICA .....	329	35	15	37	11	113	329	29	63	10	29
IL SOLE 24 ORE .....	106	14	4	17	5	53	29	106	24	3	6
IL TIRRENO .....	613	31	37	114	14	178	63	24	613	26	28
TUTTOSPORT .....	61	5	18	35	4	41	10	3	26	61	5
L'UNITA' .....	99	8	8	21	3	50	29	6	28	5	99
<b>SUPPLEMENTI (ultimi 7 giorni)</b>											
D LA REPUBBLICA DELLE DONNE .....	168	15	7	13	5	41	95	8	32	3	11
LA GAZZETTA SPORT MAGAZINE .....	150	7	21	62	2	70	24	6	53	10	6
IO DONNA .....	85	21	2	7	4	26	32	3	15	4	2
SETTE .....	97	40	4	11	8	34	26	9	27	3	9
TV SETTE .....	93	34	4	10	6	32	25	8	23	4	5
IL VENERDI' .....	338	38	16	34	13	102	178	25	65	13	26

# Marche

Lettori nel giorno medio e del numero medio delle testate più lette nella Regione  
 Analisi secondo: ● caratteri socio-demografici

(valori assoluti x 1.000)

ADULTI	Totale	Corriere della Sera	Corriere dello Sport-Stadio	La Gazzetta dello Sport	Il Messaggero	La Repubblica	Il Resto del Carlino	Il Sole 24 Ore	Il Venerdì
<b>POPOLAZIONE</b>	<b>1260</b>	<b>50</b>	<b>55</b>	<b>97</b>	<b>57</b>	<b>81</b>	<b>229</b>	<b>49</b>	<b>91</b>
<b>SESSO</b>									
UOMINI	607	27	50	89	44	43	154	35	46
DONNE	652	22	5	8	12	38	75	14	45
RESPONSABILI ACQUISTI	490	18	6	6	11	24	66	11	31
RESPONSABILI ACQ.UOMINI	40	3	2	3	2	3	8	1	0
RESPONSABILI ACQ.DONNE	450	15	4	3	9	21	58	9	31
<b>ETA'</b>									
14 - 17 ANNI	66	2	4	9	2	3	9	0	4
18 - 24 ANNI	139	5	7	20	5	9	25	5	12
25 - 34 ANNI	216	10	7	18	12	21	39	9	14
35 - 44 ANNI	192	8	15	24	13	17	45	14	30
45 - 54 ANNI	181	6	11	14	16	16	35	9	16
55 - 64 ANNI	186	9	8	10	7	6	44	8	11
65 ANNI E OLTRE	279	9	4	4	2	10	33	4	5
<b>CLASSE SOCIO-ECONOMICA</b>									
SUPERIORE MEDIO-SUPERIORE	158	14	4	10	10	22	32	10	26
MEDIA OLTRE 3.000 MILA	510	22	25	48	23	42	112	31	42
MEDIA FINO 3.000 MILA	210	9	7	16	8	11	34	6	15
MEDIO-INFERIORE INFERIORE	382	4	19	23	15	5	52	2	8
<b>TITOLO DI STUDIO</b>									
LAUREA	84	9	2	3	7	15	17	15	17
LICENZA MEDIA SUPERIORE	364	22	10	43	22	43	88	26	48
LICENZA MEDIA INFERIORE	376	16	34	37	21	14	82	4	19
LICENZA ELEMENTARE	310	2	7	13	6	8	35	3	7
NESSUN TITOLO	125	1	2	1	1	1	8	0	0
<b>CLASSE SOCIO-PROFESSIONALE</b>									
CETI SUPERIORI A	48	5	1	2	5	3	12	12	5
<b>CETI MEDI</b>									
FASCIA ALTA B1	235	13	10	25	13	33	63	21	36
FASCIA BASSA B2	57	1	3	11	10	4	13	2	5
AGRICOLTORI B3	18	0	0	1	3	1	1	2	0
<b>INTELLETTUALI</b>									
DOCENTI C1	36	5	1	1	2	6	12	2	4
STUDENTI C2	140	5	4	20	6	9	23	4	14
<b>OPERAI</b>									
FASCIA ALTA D1	116	6	15	12	3	7	22	1	3
FASCIA BASSA D2	60	0	5	10	1	1	8	0	2
BRACCIANTI D3	0	0	0	0	0	0	0	0	0
<b>PENSIONATI ED ALTRI</b>									
FASCIA ALTA F1	169	6	6	8	7	7	30	4	2
FASCIA BASSA F2	206	7	9	6	5	6	29	2	8
<b>CASALINGHE FAM.NON OPERAIE</b>									
FASCIA ALTA E1	50	1	0	0	1	2	7	0	7
FASCIA BASSA E2	81	1	1	0	1	1	8	0	2
<b>CASALINGHE FAM. OPERAIE</b>									
FASCIA ALTA E3	28	0	0	0	0	0	0	0	2
FASCIA BASSA E4	17	0	0	0	0	0	0	0	0
<b>CONDIZIONE PROFESSIONALE</b>									
IMPR/POSS/DIR/LIB.PROF(1)	48	5	1	2	5	3	12	12	5
IMPIEGATI(2)	149	10	2	20	10	27	44	18	31
NEGOZIANI E ARTIGIANI(3)	90	4	6	9	10	5	21	4	7
AGENTI/LAV. IN PROPRIO(4)	31	0	4	5	2	4	6	0	2
AGRICOLTORI(5)	18	0	0	1	3	1	1	2	0
INSEGNANTI E GIORNALISTI(6)	36	5	1	1	2	6	12	2	4
OPERAI E OPERAI AGRICOLI(7)	176	6	20	22	4	8	30	1	5
<b>CASALINGHE CON</b>									
CAPOFAMIGLIA DI CAT.1 (8)	12	1	0	0	1	1	1	0	5
" " DI CAT.2,6 (9)	26	1	1	1	1	1	5	0	1
" " DI CAT.3-5(10)	25	0	0	0	0	0	1	0	0
" " DI CAT.7 (11)	45	0	0	0	0	0	1	0	2
" " ALTRE CAT.(12)	68	1	0	0	0	0	8	0	2
STUDENTI(13)	140	5	4	20	6	9	23	4	14
PENSIONATI(14)	332	11	11	12	8	11	53	5	7
ALTRI(15)	65	2	5	3	4	2	12	2	4
<b>AMPIEZZA CENTRI</b>									
FINO 10 MILA ABITANTI	504	10	25	39	18	27	73	13	27
10 - 30 MILA ABITANTI	286	19	15	20	13	23	59	12	24
30 - 100 MILA ABITANTI	382	14	12	29	25	23	83	18	32
100 - 250 MILA ABITANTI	88	6	2	9	0	8	14	6	8
OLTRE 250 MILA ABITANTI	0	0	0	0	0	0	0	0	0
<b>COMUNI</b>									
CAPOLUOGHI	248	11	9	23	12	15	60	12	22
NON CAPOLUOGHI	1012	38	46	74	44	66	169	36	70

Lettori nel giorno medio e del numero medio delle testate più lette nella Regione

Analisi secondo: ● **caratteri socio-demografici**

(percentuali di composizione)

<b>ADULTI</b>	<b>Totale</b>	Corriere della Sera	Corriere dello Sport-Stadio	La Gazzetta dello Sport	Il Messaggero	La Repubblica	Il Resto del Carlino	Il Sole 24 Ore	Il Venerdì
<b>POPOLAZIONE</b>	<b>100.0</b>	<b>100.0</b>	<b>100.0</b>	<b>100.0</b>	<b>100.0</b>	<b>100.0</b>	<b>100.0</b>	<b>100.0</b>	<b>100.0</b>
<b>SESSO</b>									
UOMINI .....	48.2	55.0	91.2	92.2	78.3	52.9	67.1	71.6	50.7
DONNE .....	51.8	45.0	8.8	7.8	21.7	47.1	32.9	28.4	49.3
RESPONSABILI ACQUISTI.....	38.9	36.2	10.8	6.1	19.5	30.1	28.6	21.6	33.6
RESPONSABILI ACQ.UOMINI.....	3.2	6.2	4.2	2.6	3.7	4.0	3.5	2.5	0.0
RESPONSABILI ACQ.DONNE.....	35.7	30.1	6.5	3.5	15.9	26.1	25.1	19.1	33.6
<b>ETA'</b>									
14 - 17 ANNI .....	5.3	4.9	6.5	8.9	2.8	3.4	4.0	1.0	4.2
18 - 24 ANNI .....	11.0	10.2	12.1	20.3	9.4	10.8	11.0	9.8	13.0
25 - 34 ANNI .....	17.1	20.7	12.0	18.3	20.3	25.6	16.8	19.2	15.2
35 - 44 ANNI .....	15.3	15.6	27.3	24.4	22.8	20.5	19.5	28.2	33.0
45 - 54 ANNI .....	14.3	12.4	19.7	14.1	28.2	19.7	15.1	18.6	17.3
55 - 64 ANNI .....	14.8	18.3	14.4	9.9	12.6	7.8	19.2	15.8	11.6
65 ANNI E OLTRE .....	22.2	17.9	7.9	4.0	3.9	12.1	14.5	7.4	5.7
<b>CLASSE SOCIO-ECONOMICA</b>									
SUPERIORE MEDIO-SUPERIORE.....	12.5	27.4	7.0	10.5	18.2	27.4	14.1	21.4	28.9
MEDIA OLTRE 3.000 MILA .....	40.5	45.3	46.5	49.4	41.0	52.3	48.7	63.0	46.1
MEDIA FINO 3.000 MILA .....	16.7	18.6	11.9	16.0	14.7	13.6	14.7	11.9	16.0
MEDIO-INFERIORE INFERIORE.....	30.3	8.6	34.5	24.1	26.1	6.7	22.5	3.8	9.0
<b>TITOLO DI STUDIO</b>									
LAUREA.....	6.7	18.2	3.5	2.7	12.2	18.9	7.6	31.7	18.6
LICENZA MEDIA SUPERIORE.....	28.9	44.2	17.4	44.3	39.3	53.1	38.3	53.2	53.2
LICENZA MEDIA INFERIORE.....	29.9	32.5	61.8	38.6	37.7	17.4	35.6	8.8	20.9
LICENZA ELEMENTARE.....	24.6	3.9	13.0	13.2	10.0	9.8	15.1	5.7	7.3
NESSUN TITOLO.....	9.9	1.1	4.3	1.2	0.9	0.8	3.5	0.6	0.0
<b>CLASSE SOCIO-PROFESSIONALE</b>									
<b>CETI SUPERIORI A</b> .....	<b>3.8</b>	<b>9.2</b>	<b>2.1</b>	<b>2.1</b>	<b>9.0</b>	<b>4.1</b>	<b>5.0</b>	<b>23.7</b>	<b>6.0</b>
<b>CETI MEDI</b>									
FASCIA ALTA B1.....	18.7	26.4	17.8	25.8	22.5	41.5	27.7	42.1	39.6
FASCIA BASSA B2.....	4.5	2.9	5.9	11.4	17.3	4.8	5.7	4.1	6.0
AGRICOLTORI B3.....	1.4	0.0	0.2	0.6	4.8	0.8	0.6	3.2	0.0
<b>INTELLETTUALI</b>									
DOCENTI C1.....	2.9	9.3	2.0	1.3	3.7	7.1	5.1	3.2	4.7
STUDENTI C2.....	11.1	9.6	7.8	20.7	10.0	11.8	10.1	8.1	15.2
<b>OPERAI</b>									
FASCIA ALTA D1.....	9.2	12.9	27.8	12.7	5.2	8.9	9.7	2.0	3.4
FASCIA BASSA D2.....	4.8	0.0	8.4	10.4	1.5	1.4	3.4	0.0	2.5
BRACCianti D3.....	0.0	0.0	0.0	0.0	0.0	0.0	0.0	0.0	0.0
<b>PENSIONATI ED ALTRI</b>									
FASCIA ALTA F1.....	13.4	11.3	10.1	8.0	12.4	8.3	13.0	8.4	2.7
FASCIA BASSA F2.....	16.3	14.5	15.9	5.8	8.8	7.6	12.8	4.7	8.4
<b>CASALINGHE FAM.NON OPERAIE</b>									
FASCIA ALTA E1.....	3.9	2.5	0.4	0.4	1.9	2.9	3.2	0.0	7.3
FASCIA BASSA E2.....	6.4	1.5	1.2	0.5	2.5	0.8	3.5	0.5	2.1
<b>CASALINGHE FAM. OPERAIE</b>									
FASCIA ALTA E3.....	2.2	0.0	0.0	0.0	0.0	0.0	0.0	0.0	2.1
FASCIA BASSA E4.....	1.4	0.0	0.4	0.2	0.5	0.0	0.2	0.0	0.0
<b>CONDIZIONE PROFESSIONALE</b>									
IMPR/POSS/DIR/LIB.PROF(1).....	3.8	9.2	2.1	2.1	9.0	4.1	5.0	23.7	6.0
IMPIEGATI(2).....	11.8	19.4	3.9	20.8	17.5	33.6	19.3	37.6	33.9
NEGOZIANI E ARTIGIANI(3).....	7.1	8.6	10.2	9.4	18.0	6.7	9.1	7.2	7.6
AGENTI/LAV. IN PROPRIO(4).....	2.5	0.5	7.5	5.2	4.2	5.2	2.5	0.0	2.4
AGRICOLTORI(5).....	1.4	0.0	0.2	0.6	4.8	0.8	0.6	3.2	0.0
INSEGNANTI E GIORNALISTI(6).....	2.9	9.3	2.0	1.3	3.7	7.1	5.1	3.2	4.7
OPERAI E OPERAI AGRICOLI(7).....	14.0	12.9	36.2	23.0	6.7	10.3	13.1	2.0	5.9
<b>CASALINGHE CON</b>									
CAPOFAMIGLIA DI CAT.1 (8).....	0.9	1.1	0.4	0.0	1.7	1.6	0.7	0.0	5.8
" " DI CAT.2,6 (9).....	2.1	1.4	1.2	0.6	2.4	1.8	2.0	0.0	1.2
" " DI CAT.3-5(10).....	2.0	0.0	0.0	0.3	0.0	0.0	0.6	0.5	0.0
" " DI CAT.7 (11).....	3.6	0.0	0.4	0.2	0.5	0.0	0.2	0.0	2.1
" " ALTRE CAT.(12).....	5.4	1.5	0.0	0.0	0.3	0.4	3.4	0.0	2.4
STUDENTI(13).....	11.1	9.6	7.8	20.7	10.0	11.8	10.1	8.1	15.2
PENSIONATI(14).....	26.4	23.1	19.7	12.3	14.8	13.8	23.0	11.0	8.2
ALTRI(15).....	5.1	3.4	8.3	3.4	6.6	3.0	5.3	3.5	4.6
<b>AMPIEZZA CENTRI</b>									
FINO 10 MILA ABITANTI.....	40.0	21.1	46.1	40.7	31.9	33.1	31.7	26.3	30.0
10 - 30 MILA ABITANTI.....	22.7	38.5	27.2	20.7	22.8	28.8	25.9	25.4	25.8
30 - 100 MILA ABITANTI.....	30.3	28.7	22.6	29.4	44.7	28.0	36.4	36.3	34.8
100 - 250 MILA ABITANTI.....	7.0	11.7	4.2	9.2	0.6	10.1	6.0	12.0	9.3
OLTRE 250 MILA ABITANTI.....	0.0	0.0	0.0	0.0	0.0	0.0	0.0	0.0	0.0
<b>COMUNI</b>									
CAPOLUOGHI.....	19.7	22.6	15.9	23.7	21.7	18.6	26.2	25.2	23.7
NON CAPOLUOGHI.....	80.3	77.4	84.1	76.3	78.3	81.4	73.8	74.8	76.3

# Marche

Lettori nel giorno medio delle testate più lette nella Regione

Analisi secondo: ● provincie

(valori assoluti x 1.000)

## ADULTI

	Totale	Ancona	Pesaro Urbino	Mace- rata	Ascoli Piceno
<b>POPOLAZIONE</b>	<b>1260</b>	<b>387</b>	<b>297</b>	<b>260</b>	<b>316</b>
CORRIERE DELLA SERA .....	50	16	11	8	15
CORRIERE DELLO SPORT-STADIO .....	55	21	6	11	17
LA GAZZETTA DELLO SPORT .....	97	25	22	25	25
IL MESSAGGERO .....	57	4	0	17	35
LA REPUBBLICA .....	81	29	14	17	21
IL RESTO DEL CARLINO .....	229	54	67	56	52
IL SOLE 24 ORE .....	49	18	10	11	9
<b>QUOTIDIANI AUDIPRESS .....</b>	<b>469</b>	<b>144</b>	<b>106</b>	<b>95</b>	<b>123</b>

(percentuali di composizione)

	POPOLAZIONE	100.0	30.7	23.5	20.6	25.1
CORRIERE DELLA SERA .....	100.0	32.2	21.7	15.9	30.1	
CORRIERE DELLO SPORT-STADIO .....	100.0	38.2	11.7	19.3	30.8	
LA GAZZETTA DELLO SPORT .....	100.0	25.3	23.0	25.9	25.8	
IL MESSAGGERO .....	100.0	7.6	0.2	29.8	62.4	
LA REPUBBLICA .....	100.0	36.0	16.9	21.0	26.1	
IL RESTO DEL CARLINO .....	100.0	23.6	29.3	24.3	22.8	
IL SOLE 24 ORE .....	100.0	37.2	21.3	23.5	18.0	
<b>QUOTIDIANI AUDIPRESS .....</b>	<b>100.0</b>	<b>30.8</b>	<b>22.7</b>	<b>20.2</b>	<b>26.3</b>	

Lettori nel giorno medio e del numero medio delle testate più lette nella Regione

Analisi secondo: ● duplicazioni di lettura

(valori assoluti x 1.000)

## ADULTI

	Totale	Corriere della Sera	Corriere dello Sport-Stadio	La Gazzetta dello Sport	Il Messaggero	La Repubblica	Il Resto del Carlino	Il Sole 24 Ore
<b>POPOLAZIONE</b>	<b>1260</b>	<b>50</b>	<b>55</b>	<b>97</b>	<b>57</b>	<b>81</b>	<b>229</b>	<b>49</b>
CORRIERE DELLA SERA .....	50	50	1	3	5	9	18	6
CORRIERE DELLO SPORT-STADIO .....	55	1	55	17	8	3	19	2
LA GAZZETTA DELLO SPORT .....	97	3	17	97	16	9	44	6
IL MESSAGGERO .....	57	5	8	16	57	6	22	9
LA REPUBBLICA .....	81	9	3	9	6	81	21	9
IL RESTO DEL CARLINO .....	229	18	19	44	22	21	229	14
IL SOLE 24 ORE .....	49	6	2	6	9	9	14	49
<b>SUPPLEMENTI (ultimi 7 giorni)</b>								
IL VENERDI' .....	91	10	4	15	6	40	30	13

# Umbria

Lettori nel giorno medio e del numero medio delle testate più lette nella Regione

Analisi secondo: ● caratteri socio-demografici

(valori assoluti x 1.000)

<b>ADULTI</b>	<b>Totale</b>	Corriere Umbria VT/SI RI/AR	Corriere della Sera	Corriere dello Sport-Stadio	La Gazzetta dello Sport	Il Messaggero	La Nazione	La Repubblica	Il Sole 24 Ore	Tutto-sport	Il Venerdì	
<b>POPOLAZIONE</b>	<b>723</b>	<b>155</b>	<b>28</b>	<b>35</b>	<b>45</b>	<b>50</b>	<b>96</b>	<b>45</b>	<b>25</b>	<b>12</b>	<b>53</b>	
<b>SESSO</b>												
UOMINI	348	94	20	30	35	29	55	27	14	11	30	
DONNE	375	61	8	5	10	21	41	18	11	1	23	
RESPONSABILI ACQUISTI	282	48	8	3	7	16	26	12	6	2	17	
RESPONSABILI ACQ.UOMINI	17	6	2	1	2	1	4	1	1	1	1	
RESPONSABILI ACQ.DONNE	265	41	6	2	5	15	23	11	5	1	15	
<b>ETA'</b>												
14 - 17 ANNI	37	8	1	4	5	1	6	2	0	2	4	
18 - 24 ANNI	76	22	4	8	9	4	10	6	5	1	9	
25 - 34 ANNI	120	34	8	7	14	12	19	10	8	2	15	
35 - 44 ANNI	109	32	5	6	6	10	15	10	6	2	10	
45 - 54 ANNI	107	25	3	6	4	13	18	7	3	3	7	
55 - 64 ANNI	108	18	3	3	3	6	12	5	2	1	4	
65 ANNI E OLTRE	166	15	3	2	3	4	14	6	1	1	4	
<b>CLASSE SOCIO-ECONOMICA</b>												
SUPERIORE MEDIO-SUPERIORE	66	13	8	2	3	7	11	11	7	1	12	
MEDIA OLTRE 3.000 MILA	266	70	11	15	22	15	52	18	11	5	22	
MEDIA FINO 3.000 MILA	131	24	4	5	6	10	13	8	3	1	11	
MEDIO-INFERIORE INFERIORE	259	48	5	14	14	17	19	8	3	5	8	
<b>TITOLO DI STUDIO</b>												
LAUREA	41	7	7	1	2	5	8	8	9	0	8	
LICENZA MEDIA SUPERIORE	188	52	13	8	15	18	34	23	14	4	27	
LICENZA MEDIA INFERIORE	218	67	6	20	25	19	35	8	2	6	12	
LICENZA ELEMENTARE	179	26	2	6	3	6	15	3	0	3	5	
NESSUN TITOLO	97	3	0	0	0	1	3	3	1	0	1	
<b>CLASSE SOCIO-PROFESSIONALE</b>												
CETI SUPERIORI A	30	8	4	2	2	2	11	5	8	1	5	
<b>CETI MEDI</b>												
FASCIA ALTA B1	98	31	6	3	8	13	22	8	10	1	7	
FASCIA BASSA B2	36	12	3	3	2	8	5	4	2	1	7	
AGRICOLTORI B3	5	0	0	0	0	0	0	0	0	0	0	
<b>INTELLETTUALI</b>												
DOCENTI C1	18	5	2	0	0	1	1	3	1	0	4	
STUDENTI C2	88	19	4	7	12	5	14	9	1	2	16	
<b>OPERAI</b>												
FASCIA ALTA D1	70	24	1	9	9	3	7	3	1	2	1	
FASCIA BASSA D2	35	11	1	4	3	5	2	2	0	2	3	
BRACCIANTI D3	4	0	0	0	0	1	1	0	0	1	0	
<b>PENSIONATI ED ALTRI</b>												
FASCIA ALTA F1	93	17	3	2	4	2	18	6	1	1	2	
FASCIA BASSA F2	144	14	3	3	2	6	10	2	1	1	4	
<b>CASALINGHE FAM.NON OPERAIE</b>												
FASCIA ALTA E1	24	5	0	1	0	2	2	3	0	0	3	
FASCIA BASSA E2	38	3	0	0	1	2	1	0	0	0	1	
<b>CASALINGHE FAM. OPERAIE</b>												
FASCIA ALTA E3	12	2	0	0	0	0	0	0	0	0	0	
FASCIA BASSA E4	26	2	0	0	0	0	0	0	0	0	1	
<b>CONDIZIONE PROFESSIONALE</b>												
IMPR/POSS/DIR/LIB.PROF(1)	30	8	4	2	2	2	11	5	8	1	5	
IMPIEGATI(2)	66	21	7	3	5	10	12	8	10	0	11	
NEGOZIANI E ARTIGIANI(3)	54	16	1	2	5	9	11	3	1	2	2	
AGENTI/LAV. IN PROPRIO(4)	8	2	0	0	0	1	2	0	0	0	0	
AGRICOLTORI(5)	5	0	0	0	0	0	0	0	0	0	0	
INSEGNANTI E GIORNALISTI(6)	18	5	2	0	0	1	1	3	1	0	4	
OPERAI E OPERAI AGRICOLI(7)	110	35	2	13	13	8	10	5	1	4	4	
<b>CASALINGHE CON</b>												
CAPOFAMIGLIA DI CAT.1 (8)	4	1	0	0	0	1	0	1	0	0	1	
" " DI CAT.2,6 (9)	11	1	0	0	0	2	0	1	0	0	1	
" " DI CAT.3-5(10)	14	3	0	0	0	0	0	1	0	0	1	
" " DI CAT.7 (11)	38	4	0	0	0	0	1	0	0	0	1	
" " ALTRE CAT.(12)	33	3	0	0	1	2	2	0	0	0	1	
STUDENTI(13)	88	19	4	7	12	5	14	9	1	2	16	
PENSIONATI(14)	214	25	5	4	4	6	24	7	1	2	4	
ALTRI(15)	29	10	2	2	2	3	7	1	2	0	2	
<b>AMPIEZZA CENTRI</b>												
FINO 10 MILA ABITANTI	178	32	5	6	11	9	22	11	7	3	11	
10 - 30 MILA ABITANTI	177	32	7	9	10	13	19	9	5	3	12	
30 - 100 MILA ABITANTI	141	41	7	4	15	8	20	8	4	2	12	
100 - 250 MILA ABITANTI	226	49	9	16	9	21	35	16	9	4	18	
OLTRE 250 MILA ABITANTI	0	0	0	0	0	0	0	0	0	0	0	
<b>COMUNI</b>												
CAPOLUOGHI	226	49	9	16	9	21	35	16	9	4	18	
NON CAPOLUOGHI	496	105	19	19	36	29	61	29	16	8	35	

Lettori nel giorno medio e del numero medio delle testate più lette nella Regione

Analisi secondo: ● caratteri socio-demografici

(percentuali di composizione)

<b>ADULTI</b>	<b>Totale</b>	Corriere Umbria VT/SI RI/AR	Corriere della Sera	Corriere dello Sport-Stadio	La Gazzetta dello Sport	Il Messaggero	La Nazione	La Repubblica	Il Sole 24 Ore	Tuttosport	Il Venerdì
<b>POPOLAZIONE</b>	<b>100.0</b>	<b>100.0</b>	<b>100.0</b>	<b>100.0</b>	<b>100.0</b>	<b>100.0</b>	<b>100.0</b>	<b>100.0</b>	<b>100.0</b>	<b>100.0</b>	<b>100.0</b>
<b>SESSO</b>											
UOMINI .....	48.1	60.9	70.8	85.5	77.7	58.4	57.5	60.7	57.2	90.1	56.3
DONNE .....	51.9	39.1	29.2	14.5	22.3	41.6	42.5	39.3	42.8	9.9	43.7
RESPONSABILI ACQUISTI .....	39.0	30.7	28.8	9.8	14.6	32.1	27.7	27.7	22.4	13.9	31.2
RESPONSABILI ACQ.UOMINI .....	2.4	4.0	6.8	3.0	3.6	3.0	3.9	3.1	2.5	7.2	2.5
RESPONSABILI ACQ.DONNE .....	36.6	26.7	21.9	6.8	11.0	29.2	23.8	24.5	20.0	6.7	28.6
<b>ETA'</b>											
14 - 17 ANNI .....	5.1	5.4	3.0	11.3	12.1	2.0	6.4	3.5	0.3	12.6	7.2
18 - 24 ANNI .....	10.6	14.3	14.0	23.0	20.1	7.1	10.5	14.3	20.6	8.7	17.4
25 - 34 ANNI .....	16.6	21.8	27.5	19.0	30.9	23.4	20.4	21.1	31.5	18.5	27.7
35 - 44 ANNI .....	15.1	20.5	19.6	15.6	13.9	20.3	15.8	22.1	24.3	19.7	19.3
45 - 54 ANNI .....	14.8	16.4	11.4	15.8	9.7	25.7	19.3	14.7	11.1	23.1	13.5
55 - 64 ANNI .....	14.9	11.7	12.2	9.4	6.2	12.6	12.6	11.8	7.6	11.1	7.9
65 ANNI E OLTRE .....	22.9	9.9	12.5	6.0	7.1	8.9	14.9	12.6	4.6	6.3	7.0
<b>CLASSE SOCIO-ECONOMICA</b>											
SUPERIORE MEDIO-SUPERIORE .....	9.2	8.3	27.8	4.6	6.7	14.2	12.0	25.2	29.4	4.2	22.6
MEDIA OLTRE 3.000 MILA .....	36.8	45.0	39.5	42.6	49.9	30.7	54.1	39.7	45.3	45.2	41.7
MEDIA FINO 3.000 MILA .....	18.2	15.4	14.9	14.4	13.1	20.9	13.5	17.8	12.8	12.0	20.8
MEDIO-INFERIORE INFERIORE .....	35.9	31.3	17.8	38.4	30.4	34.2	20.4	17.3	12.5	38.5	14.9
<b>TITOLO DI STUDIO</b>											
LAUREA .....	5.7	4.7	23.8	2.7	4.2	10.9	8.1	18.2	34.0	1.1	14.9
LICENZA MEDIA SUPERIORE .....	26.0	33.6	46.6	23.4	32.7	36.8	36.0	51.7	54.0	30.5	51.6
LICENZA MEDIA INFERIORE .....	30.2	43.0	20.4	55.5	55.0	38.0	36.3	17.4	8.1	46.2	21.8
LICENZA ELEMENTARE .....	24.7	16.8	8.7	17.5	7.8	12.8	16.2	6.2	1.5	22.1	9.6
NESSUN TITOLO .....	13.4	2.0	0.5	0.9	0.3	1.6	3.3	6.5	2.5	0.0	2.2
<b>CLASSE SOCIO-PROFESSIONALE</b>											
<b>CETI SUPERIORI A</b>	4.2	5.1	13.0	6.6	4.4	4.2	12.0	11.0	31.6	12.2	9.5
<b>CETI MEDI</b>											
FASCIA ALTA B1 .....	13.6	19.9	22.5	9.6	18.4	26.1	23.5	16.8	38.3	10.4	13.6
FASCIA BASSA B2 .....	4.9	8.0	10.0	9.7	4.8	16.3	5.6	8.2	7.4	7.3	12.8
AGRICOLTORI B3 .....	0.7	0.1	0.0	0.1	0.1	0.0	0.0	0.0	0.0	0.0	0.0
<b>INTELLETTUALI</b>											
DOCENTI C1 .....	2.5	3.1	5.5	0.4	0.6	1.5	1.6	7.5	5.0	0.0	7.3
STUDENTI C2 .....	12.1	12.5	15.6	20.1	26.6	10.0	14.3	20.8	5.9	19.6	29.8
<b>OPERAI</b>											
FASCIA ALTA D1 .....	9.7	15.6	4.1	25.3	20.8	5.5	7.2	6.0	2.1	17.8	2.3
FASCIA BASSA D2 .....	4.8	7.2	4.4	10.9	7.2	9.0	2.5	4.7	0.0	13.3	5.0
BRACCianti D3 .....	0.6	0.1	0.0	0.0	0.9	1.6	0.6	0.0	0.0	4.8	0.0
<b>PENSIONATI ED ALTRI</b>											
FASCIA ALTA F1 .....	12.9	11.1	10.9	5.6	8.1	3.5	18.4	13.2	3.8	6.3	4.5
FASCIA BASSA F2 .....	20.0	9.2	11.5	9.3	5.1	12.4	10.4	5.5	5.7	7.3	6.7
<b>CASALINGHE FAM.NON OPERAIE</b>											
FASCIA ALTA E1 .....	3.3	3.5	0.7	1.5	0.3	4.2	2.4	5.7	0.3	0.0	5.2
FASCIA BASSA E2 .....	5.3	2.0	0.5	0.0	2.0	4.6	1.0	0.6	0.0	0.0	1.1
<b>CASALINGHE FAM. OPERAIE</b>											
FASCIA ALTA E3 .....	1.7	1.4	0.8	0.0	0.0	0.0	0.2	0.0	0.0	0.0	0.0
FASCIA BASSA E4 .....	3.6	1.1	0.4	0.8	0.8	1.0	0.4	0.0	0.0	0.9	2.2
<b>CONDIZIONE PROFESSIONALE</b>											
IMPR/POSS/DIR/LIB.PROF(1) .....	4.2	5.1	13.0	6.6	4.4	4.2	12.0	11.0	31.6	12.2	9.5
IMPIEGATI(2) .....	9.1	13.6	23.8	9.0	11.5	19.6	12.2	18.3	39.7	4.1	21.0
NEGOZIANI E ARTIGIANI(3) .....	7.4	10.5	4.8	6.9	10.2	18.7	11.5	5.8	4.3	12.7	4.5
AGENTI/LAV. IN PROPRIO(4) .....	1.1	1.2	0.7	1.0	0.9	1.4	2.3	0.9	0.0	0.9	0.9
AGRICOLTORI(5) .....	0.7	0.1	0.0	0.1	0.1	0.0	0.0	0.0	0.0	0.0	0.0
INSEGNANTI E GIORNALISTI(6) .....	2.5	3.1	5.5	0.4	0.6	1.5	1.6	7.5	5.0	0.0	7.3
OPERAI E OPERAI AGRICOLI(7) .....	15.2	22.9	8.5	36.2	28.9	16.1	10.3	10.7	2.1	36.0	7.3
<b>CASALINGHE CON</b>											
CAPOFAMIGLIA DI CAT.1 (8) .....	0.5	0.7	0.0	0.0	0.0	1.9	0.1	1.9	0.0	0.0	1.9
" " DI CAT.2,6 (9) .....	1.5	0.8	0.7	0.2	0.3	3.2	0.5	2.3	0.0	0.0	1.8
" " DI CAT.3-5(10) .....	2.0	2.1	0.0	0.0	0.0	0.4	0.3	1.7	0.3	0.0	1.5
" " DI CAT.7 (11) .....	5.3	2.6	1.2	0.8	0.8	1.0	0.6	0.0	0.0	0.9	2.2
" " ALTRE CAT.(12) .....	4.6	2.0	0.5	1.3	2.0	3.4	2.5	0.4	0.0	0.0	1.1
STUDENTI(13) .....	12.1	12.5	15.6	20.1	26.6	10.0	14.3	20.8	5.9	19.6	29.8
PENSIONATI(14) .....	29.6	16.4	19.0	12.5	9.8	12.5	24.9	16.1	4.2	12.6	7.6
ALTRI(15) .....	4.0	6.6	6.7	4.8	3.9	6.2	7.1	2.6	6.9	1.0	3.6
<b>AMPIEZZA CENTRI</b>											
FINO 10 MILA ABITANTI .....	24.7	20.5	18.0	16.3	24.5	17.1	22.8	25.2	27.1	21.6	20.2
10 - 30 MILA ABITANTI .....	24.5	20.8	23.5	25.1	21.6	25.7	19.5	20.8	21.8	28.7	22.2
30 - 100 MILA ABITANTI .....	19.5	26.8	25.5	12.5	33.3	15.3	21.2	18.7	16.3	16.6	23.1
100 - 250 MILA ABITANTI .....	31.3	31.9	33.0	46.1	20.6	41.9	36.5	35.3	34.8	33.1	34.5
OLTRE 250 MILA ABITANTI .....	0.0	0.0	0.0	0.0	0.0	0.0	0.0	0.0	0.0	0.0	0.0
<b>COMUNI</b>											
CAPOLUOGHI .....	31.3	31.9	33.0	46.1	20.6	41.9	36.5	35.3	34.8	33.1	34.5
NON CAPOLUOGHI .....	68.7	68.1	67.0	53.9	79.4	58.1	63.5	64.7	65.2	66.9	65.5

# Umbria

Lettori nel giorno medio delle testate più lette nella Regione

Analisi secondo: ● **province**

(valori assoluti x 1.000)

## ADULTI

	Totale	Perugia	Terni
<b>POPOLAZIONE</b>	<b>723</b>	<b>525</b>	<b>197</b>
CORRIERE UMBRIA/VT/SI/RI/AR .....	155	129	26
CORRIERE DELLA SERA .....	28	23	5
CORRIERE DELLO SPORT-STADIO .....	35	24	12
LA GAZZETTA DELLO SPORT .....	45	36	9
IL MESSAGGERO .....	50	23	27
LA NAZIONE .....	96	90	5
LA REPUBBLICA .....	45	30	15
IL SOLE 24 ORE .....	25	21	5
TUTTOSPORT .....	12	9	3
<b>QUOTIDIANI AUDIPRESS</b> .....	<b>307</b>	<b>237</b>	<b>71</b>

(percentuali di composizione)

	POPOLAZIONE	100.0	72.7	27.3
CORRIERE UMBRIA/VT/SI/RI/AR .....	100.0	83.2	16.8	
CORRIERE DELLA SERA .....	100.0	81.8	18.2	
CORRIERE DELLO SPORT-STADIO .....	100.0	67.0	33.0	
LA GAZZETTA DELLO SPORT .....	100.0	79.6	20.4	
IL MESSAGGERO .....	100.0	45.1	54.9	
LA NAZIONE .....	100.0	94.4	5.6	
LA REPUBBLICA .....	100.0	67.3	32.7	
IL SOLE 24 ORE .....	100.0	82.1	17.9	
TUTTOSPORT .....	100.0	71.2	28.8	
<b>QUOTIDIANI AUDIPRESS</b> .....	<b>100.0</b>	<b>77.0</b>	<b>23.0</b>	

Lettori nel giorno medio e del numero medio delle testate più lette nella Regione

Analisi secondo: ● duplicazioni di lettura

(valori assoluti x 1.000)

<b>ADULTI</b>	<b>Totale</b>	Corriere Umbria VT/SI RI/AR	Corriere della Sera	Corriere dello Sport-Stadio	La Gazzetta dello Sport	Il Messaggero	La Nazione	La Repubblica	Il Sole 24 Ore	Tuttosport
<b>POPOLAZIONE</b>	<b>723</b>	<b>155</b>	<b>28</b>	<b>35</b>	<b>45</b>	<b>50</b>	<b>96</b>	<b>45</b>	<b>25</b>	<b>12</b>
CORRIERE DELL'UMBRIA/VT/SI/RI/AR ...	155	155	12	21	28	20	43	15	11	8
CORRIERE DELLA SERA .....	28	12	28	3	2	5	8	5	4	1
CORRIERE DELLO SPORT-STADIO .....	35	21	3	35	13	7	10	2	1	5
LA GAZZETTA DELLO SPORT .....	45	28	2	13	45	6	15	4	2	4
IL MESSAGGERO .....	50	20	5	7	6	50	9	5	6	3
LA NAZIONE .....	96	43	8	10	15	9	96	10	7	5
LA REPUBBLICA .....	45	15	5	2	4	5	10	45	4	0
IL SOLE 24 ORE .....	25	11	4	1	2	6	7	4	25	0
TUTTOSPORT .....	12	8	1	5	4	3	5	0	0	12
<b>SUPPLEMENTI (ultimi 7 giorni)</b>										
IL VENERDI' .....	53	19	7	3	7	6	9	21	3	1

# Lazio

Lettori nel giorno medio e del numero medio delle testate più lette nella Regione

Analisi secondo: ● caratteri socio-demografici

(valori assoluti x 1.000)

ADULTI	Totale	Corriere Umbria VT/SI RI/AR	Corriere della Sera	Corriere dello Sport-Stadio	La Gazzetta dello Sport	Il Giornale	Il Manifesto	Il Messaggero	La Repubblica	Il Sole 24 Ore	La Stampa	Il Tempo	Tutto Sport	L'Unità
<b>POPOLAZIONE</b>	<b>4478</b>	<b>38</b>	<b>311</b>	<b>416</b>	<b>99</b>	<b>87</b>	<b>44</b>	<b>1115</b>	<b>587</b>	<b>155</b>	<b>42</b>	<b>336</b>	<b>53</b>	<b>86</b>
<b>SESSO</b>														
UOMINI .....	2145	26	183	348	78	47	26	665	334	97	24	224	46	48
DONNE .....	2333	12	128	67	22	39	18	450	252	58	18	112	7	37
RESPONSABILI ACQUISTI.....	1842	11	108	54	8	34	15	365	202	59	16	101	5	34
RESPONSABILI ACQ.UOMINI.....	171	3	15	15	1	2	3	50	24	9	3	18	2	5
RESPONSABILI ACQ.DONNE .....	1671	8	93	39	6	32	13	315	178	50	13	83	3	29
<b>ETA'</b>														
14 - 17 ANNI .....	262	2	6	40	21	1	2	42	20	1	2	10	11	2
18 - 24 ANNI .....	569	5	39	71	19	8	5	129	81	6	4	34	9	10
25 - 34 ANNI .....	843	7	69	101	25	13	11	234	134	40	7	65	9	19
35 - 44 ANNI .....	721	8	59	74	18	18	16	223	119	46	11	62	10	24
45 - 54 ANNI .....	681	7	58	59	8	19	6	195	122	33	6	49	9	16
55 - 64 ANNI .....	625	4	40	44	7	11	3	157	68	21	3	56	3	9
65 ANNI E OLTRE .....	776	4	39	27	2	16	1	136	43	8	8	59	2	6
<b>CLASSE SOCIO-ECONOMICA</b>														
SUPERIORE MEDIO-SUPERIORE .....	771	7	141	56	19	41	16	219	208	73	17	106	4	32
MEDIA OLTRE 3.000 MILA .....	1365	5	107	147	30	28	20	427	234	51	18	103	21	34
MEDIA FINO 3.000 MILA .....	1240	20	49	119	22	13	6	300	105	25	4	67	12	16
MEDIO-INFERIORE INFERIORE .....	1102	6	14	94	28	4	2	169	39	6	2	60	17	3
<b>TITOLO DI STUDIO</b>														
LAUREA .....	411	1	92	15	6	20	12	105	139	48	14	51	1	22
LICENZA MEDIA SUPERIORE .....	1569	10	150	148	40	49	28	455	291	90	18	150	13	47
LICENZA MEDIA INFERIORE .....	1363	18	53	187	47	14	4	403	123	14	9	88	33	12
LICENZA ELEMENTARE .....	825	7	14	62	6	4	0	138	31	3	0	37	6	1
NESSUN TITOLO .....	309	1	1	5	1	0	0	14	2	0	0	11	0	3
<b>CLASSE SOCIO-PROFESSIONALE</b>														
CETI SUPERIORI A .....	296	2	56	19	6	15	4	86	80	45	5	29	1	14
<b>CETI MEDI</b>														
FASCIA ALTA B1 .....	650	4	66	78	17	21	11	242	137	51	13	70	6	23
FASCIA BASSA B2 .....	338	7	19	49	8	6	4	123	46	17	1	31	6	8
AGRICOLTORI B3 .....	21	0	0	4	0	0	0	2	1	0	0	0	1	0
<b>INTELLETTUALI</b>														
DOCENTI C1 .....	135	1	21	4	2	6	9	29	37	6	4	17	1	8
STUDENTI C2 .....	635	4	49	86	29	10	12	134	107	8	6	39	14	14
<b>OPERAI</b>														
FASCIA ALTA D1 .....	176	1	5	32	8	0	1	61	20	1	1	13	7	0
FASCIA BASSA D2 .....	268	7	8	46	14	1	1	68	20	0	1	23	9	1
BRACCianti D3 .....	14	0	0	0	0	0	0	1	0	0	0	0	0	0
<b>PENSIONATI ED ALTRI</b>														
FASCIA ALTA F1 .....	348	1	34	27	4	10	1	104	48	14	2	47	2	6
FASCIA BASSA F2 .....	781	5	13	44	8	7	2	128	28	3	3	40	4	4
<b>CASALINGHE FAM.NON OPERAIE</b>														
FASCIA ALTA E1 .....	243	0	30	6	1	8	0	56	40	3	6	17	0	5
FASCIA BASSA E2 .....	384	4	8	10	1	3	0	55	21	4	0	7	0	2
<b>CASALINGHE FAM. OPERAIE</b>														
FASCIA ALTA E3 .....	29	0	1	1	0	0	0	5	1	0	0	0	1	0
FASCIA BASSA E4 .....	161	0	2	9	2	0	0	21	1	0	0	2	1	0
<b>CONDIZIONE PROFESSIONALE</b>														
IMPR/POSS/DIR/LIB.PROF(1) .....	296	2	56	19	6	15	4	86	80	45	5	29	1	14
IMPIEGATI(2) .....	591	6	67	54	13	19	14	227	152	60	10	55	6	25
NEGOZIANI E ARTIGIANI(3) .....	232	2	8	48	6	6	0	77	16	7	4	32	4	4
AGENTI/LAV. IN PROPRIO(4) .....	78	1	3	12	2	0	0	24	6	2	0	5	2	1
AGRICOLTORI(5) .....	21	0	0	4	0	0	0	2	1	0	0	0	1	0
INSEGNANTI E GIORNALISTI(6) .....	135	1	21	4	2	6	9	29	37	6	4	17	1	8
OPERAI E OPERAI AGRICOLI(7) .....	458	9	13	79	21	1	1	131	41	1	1	36	17	1
<b>CASALINGHE CON</b>														
CAPOFAMIGLIA DI CAT.1 (8) .....	54	0	8	0	0	1	0	11	13	4	1	4	0	2
" " DI CAT.2,6 (9) .....	184	1	10	8	1	1	0	39	23	3	1	6	0	4
" " DI CAT.3-5(10) .....	99	0	4	2	0	0	0	15	3	0	1	4	0	0
" " DI CAT.7 (11) .....	190	0	3	11	2	0	0	26	2	0	0	2	3	0
" " ALTRE CAT.(12) .....	289	2	15	5	0	9	0	45	21	1	4	11	0	1
STUDENTI(13) .....	635	4	49	86	29	10	12	134	107	8	6	39	14	14
PENSIONATI(14) .....	844	5	35	41	6	15	1	166	52	13	4	68	3	7
ALTRI(15) .....	372	2	18	44	10	4	2	102	33	4	1	26	3	4
<b>AMPIEZZA CENTRI</b>														
FINO 10 MILA ABITANTI .....	746	20	24	67	27	6	3	125	47	11	3	63	11	9
10 - 30 MILA ABITANTI .....	546	5	17	50	11	7	5	81	34	12	2	33	10	7
30 - 100 MILA ABITANTI .....	755	11	22	85	18	11	3	158	51	23	3	66	8	8
100 - 250 MILA ABITANTI .....	90	0	7	6	6	1	1	12	6	5	0	9	4	1
OLTRE 250 MILA ABITANTI .....	2341	2	240	207	38	62	33	738	449	104	33	165	21	61
<b>COMUNI</b>														
CAPOLUOGHI .....	2559	12	250	223	48	64	35	769	460	110	33	193	26	62
NON CAPOLUOGHI .....	1919	26	61	193	51	23	10	345	127	45	9	143	27	23

Lettori nel giorno medio e del numero medio delle testate più lette nella Regione  
 Analisi secondo: ● caratteri socio-demografici

(valori assoluti x 1.000)

<b>ADULTI</b>	<b>Totale</b>	D La Repubbl. delle Donne	La Gazz. Sport Magazine	lo Donna	Sette	Specchio della Stampa	TV Sette	Il Venerdì
<b>POPOLAZIONE</b>	<b>4478</b>	<b>295</b>	<b>88</b>	<b>181</b>	<b>259</b>	<b>85</b>	<b>255</b>	<b>686</b>
<b>SESSO</b>								
UOMINI .....	2145	120	72	60	161	43	139	363
DONNE .....	2333	175	16	121	98	41	116	322
RESPONSABILI ACQUISTI .....	1842	117	10	76	74	30	81	235
RESPONSABILI ACQ.UOMINI .....	171	7	1	5	11	4	6	24
RESPONSABILI ACQ.DONNE .....	1671	109	9	71	63	25	76	212
<b>ETA'</b>								
14 - 17 ANNI .....	262	14	18	12	11	11	21	40
18 - 24 ANNI .....	569	56	20	24	38	8	42	108
25 - 34 ANNI .....	843	76	19	50	64	22	66	160
35 - 44 ANNI .....	721	57	13	38	40	22	27	132
45 - 54 ANNI .....	681	56	5	25	44	10	43	128
55 - 64 ANNI .....	625	27	7	18	28	7	21	69
65 ANNI E OLTRE .....	776	9	7	13	34	4	35	49
<b>CLASSE SOCIO-ECONOMICA</b>								
SUPERIORE MEDIO-SUPERIORE .....	771	104	19	85	134	34	112	246
MEDIA OLTRE 3.000 MILA .....	1365	117	34	61	80	31	83	281
MEDIA FINO 3.000 MILA .....	1240	64	21	29	37	18	45	127
MEDIO-INFERIORE INFERIORE .....	1102	10	15	6	9	2	14	31
<b>TITOLO DI STUDIO</b>								
LAUREA .....	411	68	3	49	82	15	61	154
LICENZA MEDIA SUPERIORE .....	1569	158	34	85	127	42	119	361
LICENZA MEDIA INFERIORE .....	1363	59	46	35	42	26	62	148
LICENZA ELEMENTARE .....	825	9	4	10	7	1	11	18
NESSUN TITOLO .....	309	2	1	1	1	0	1	4
<b>CLASSE SOCIO-PROFESSIONALE</b>								
<b>CETI SUPERIORI A</b> .....	296	25	1	27	44	12	27	83
<b>CETI MEDI</b>								
FASCIA ALTA B1 .....	650	71	12	41	51	18	47	153
FASCIA BASSA B2 .....	338	21	7	5	11	6	11	47
AGRICOLTORI B3 .....	21	0	0	0	0	0	0	0
<b>INTELLETTUALI</b>								
DOCENTI C1 .....	135	22	0	11	20	6	17	48
STUDENTI C2 .....	635	73	33	35	59	19	66	150
<b>OPERAI</b>								
FASCIA ALTA D1 .....	176	10	5	7	6	1	4	24
FASCIA BASSA D2 .....	268	6	9	4	3	1	4	20
BRACCianti D3 .....	14	0	0	0	0	0	0	0
<b>PENSIONATI ED ALTRI</b>								
FASCIA ALTA F1 .....	348	20	12	11	30	4	29	56
FASCIA BASSA F2 .....	781	8	4	7	7	4	14	28
<b>CASALINGHE FAM.NON OPERAIE</b>								
FASCIA ALTA E1 .....	243	22	1	22	23	10	24	49
FASCIA BASSA E2 .....	384	14	3	8	5	3	8	24
<b>CASALINGHE FAM. OPERAIE</b>								
FASCIA ALTA E3 .....	29	0	0	0	0	0	0	1
FASCIA BASSA E4 .....	161	3	1	2	0	0	2	3
<b>CONDIZIONE PROFESSIONALE</b>								
IMPR/POSS/DIR/LIB.PROF(1) .....	296	25	1	27	44	12	27	83
IMPIEGATI(2) .....	591	77	10	42	53	18	50	170
NEGOZIANI E ARTIGIANI(3) .....	232	9	2	3	3	2	3	17
AGENTI/LAV. IN PROPRIO(4) .....	78	4	2	1	3	0	1	7
AGRICOLTORI(5) .....	21	0	0	0	0	0	0	0
INSEGNANTI E GIORNALISTI(6) .....	135	22	0	11	20	6	17	48
OPERAI E OPERAI AGRICOLI(7) .....	458	16	14	11	9	2	8	44
<b>CASALINGHE CON</b>								
CAPOFAMIGLIA DI CAT.1 (8) .....	54	12	0	10	6	3	5	16
" " DI CAT.2,6 (9) .....	184	18	2	8	11	2	10	23
" " DI CAT.3-5(10) .....	99	0	1	0	0	1	3	3
" " DI CAT.7 (11) .....	190	3	1	2	0	0	2	4
" " ALTRE CAT.(12) .....	289	7	0	12	12	8	14	31
STUDENTI(13) .....	635	73	33	35	59	19	66	150
PENSIONATI(14) .....	844	12	8	9	29	3	29	53
ALTRI(15) .....	372	18	13	10	11	7	18	37
<b>AMPIEZZA CENTRI</b>								
FINO 10 MILA ABITANTI .....	746	29	14	10	12	7	16	55
10 - 30 MILA ABITANTI .....	546	21	16	13	13	4	14	37
30 - 100 MILA ABITANTI .....	755	30	10	10	22	14	28	52
100 - 250 MILA ABITANTI .....	90	2	3	7	5	1	4	6
OLTRE 250 MILA ABITANTI .....	2341	212	45	141	207	58	193	536
<b>COMUNI</b>								
CAPOLUOGHI .....	2559	216	50	148	214	60	199	549
NON CAPOLUOGHI .....	1919	79	38	33	45	25	56	137

# Lazio

Lettori nel giorno medio e del numero medio delle testate più lette nella Regione

Analisi secondo: ● caratteri socio-demografici

(percentuali di composizione)

## ADULTI

Totale

	Totale	Corriere Umbria VT/SI RI/AR	Corriere della Sera	Corriere dello Sport-Stadio	La Gazzetta dello Sport	Il Giornale	Il Manifesto	Il Messaggero	La Repubblica	Il Sole 24 Ore	La Stampa	Il Tempo	Tutto Sport	L'Unità
<b>POPOLAZIONE</b>	<b>100.0</b>	<b>100.0</b>	<b>100.0</b>	<b>100.0</b>	<b>100.0</b>	<b>100.0</b>	<b>100.0</b>	<b>100.0</b>	<b>100.0</b>	<b>100.0</b>	<b>100.0</b>	<b>100.0</b>	<b>100.0</b>	<b>100.0</b>
<b>SESSO</b>														
UOMINI	47.9	69.0	58.7	83.8	78.3	54.7	59.5	59.6	57.0	62.7	57.1	66.5	87.1	56.6
DONNE	52.1	31.0	41.3	16.2	21.7	45.3	40.5	40.4	43.0	37.3	42.9	33.5	12.9	43.4
RESPONSABILI ACQUISTI	41.1	29.3	34.8	13.0	7.7	39.1	34.4	32.8	34.5	38.2	38.5	30.1	10.0	39.7
RESPONSABILI ACQ.UOMINI	3.8	7.3	5.0	3.7	1.2	2.6	6.2	4.5	4.1	5.9	8.2	5.4	4.7	5.6
RESPONSABILI ACQ.DONNE	37.3	21.9	29.9	9.3	6.4	36.5	28.2	28.3	30.3	32.3	30.3	24.7	5.3	34.2
<b>ETA'</b>														
14 - 17 ANNI	5.8	4.4	2.0	9.6	20.9	1.7	4.4	3.7	3.4	0.6	5.2	3.1	20.4	2.6
18 - 24 ANNI	12.7	14.4	12.5	17.0	19.2	9.1	11.8	11.6	13.9	4.2	9.8	10.2	16.8	11.4
25 - 34 ANNI	18.8	19.8	22.3	24.2	25.3	15.4	25.3	21.0	22.8	25.5	16.2	19.3	17.3	22.1
35 - 44 ANNI	16.1	21.5	18.9	17.9	17.9	20.7	36.4	20.0	20.2	29.8	26.5	18.4	18.7	28.1
45 - 54 ANNI	15.2	18.2	18.8	14.3	7.9	21.5	13.4	17.4	20.7	21.4	15.2	14.7	17.2	18.8
55 - 64 ANNI	14.0	10.3	13.0	10.5	6.8	13.0	6.7	14.1	11.6	13.2	7.2	16.6	5.3	10.2
65 ANNI E OLTRE	17.3	11.3	12.5	6.5	2.0	18.7	2.0	12.2	7.4	5.3	19.9	17.7	4.4	6.7
<b>CLASSE SOCIO-ECONOMICA</b>														
SUPERIORE MEDIO-SUPERIORE	17.2	17.6	45.3	13.5	19.5	47.6	36.7	19.6	35.5	47.1	41.5	31.5	8.0	37.2
MEDIA OLTRE 3.000 MILA	30.5	13.5	34.4	35.3	30.0	32.2	44.3	38.3	39.8	32.8	43.0	30.8	38.9	40.1
MEDIA FINO 3.000 MILA	27.7	52.1	15.9	28.5	22.1	15.6	14.4	26.9	18.0	16.3	10.3	19.9	21.7	18.9
MEDIO-INFERIORE INFERIORE	24.6	16.8	4.4	22.6	28.3	4.7	4.5	15.2	6.7	3.8	5.1	17.8	31.4	3.8
<b>TITOLO DI STUDIO</b>														
LAUREA	9.2	3.9	29.7	3.5	5.7	23.3	26.4	9.4	23.8	31.2	34.2	15.1	2.1	26.0
LICENZA MEDIA SUPERIORE	35.0	27.4	48.4	35.6	39.9	56.2	63.5	40.8	49.7	58.1	42.7	44.6	24.0	55.0
LICENZA MEDIA INFERIORE	30.4	46.8	17.0	44.9	47.5	16.0	10.1	36.1	20.9	8.7	22.6	26.2	62.8	14.4
LICENZA ELEMENTARE	18.4	18.3	4.6	14.8	5.8	4.3	0.0	12.4	5.3	2.0	0.5	10.9	10.5	1.4
NESSUN TITOLO	6.9	3.7	0.4	1.2	1.0	0.2	0.1	1.2	0.4	0.0	0.0	3.1	0.6	3.1
<b>CLASSE SOCIO-PROFESSIONALE</b>														
<b>CETI SUPERIORI A</b>	<b>6.6</b>	<b>4.2</b>	<b>18.0</b>	<b>4.6</b>	<b>6.2</b>	<b>17.4</b>	<b>10.0</b>	<b>7.7</b>	<b>13.6</b>	<b>29.3</b>	<b>11.7</b>	<b>8.8</b>	<b>1.1</b>	<b>15.9</b>
<b>CETI MEDI</b>														
FASCIA ALTA B1	14.5	10.3	21.1	18.7	16.8	24.6	24.3	21.7	23.3	33.2	30.9	20.9	12.0	26.6
FASCIA BASSA B2	7.6	17.4	6.2	11.8	7.8	6.7	8.2	11.0	7.9	11.0	2.5	9.1	10.8	9.4
AGRICOLTORI B3	0.5	0.7	0.0	0.8	0.1	0.2	0.0	0.2	0.1	0.1	0.0	0.1	1.0	0.0
<b>INTELLETTUALI</b>														
DOCENTI C1	3.0	3.7	6.6	0.9	2.5	7.0	19.2	2.6	6.3	4.2	10.5	5.1	1.5	9.9
STUDENTI C2	14.2	11.8	15.9	20.8	29.0	11.4	28.0	12.0	18.3	5.4	14.1	11.7	25.7	16.5
<b>OPERAI</b>														
FASCIA ALTA D1	3.9	3.8	1.7	7.7	7.6	0.2	1.4	5.5	3.5	0.8	1.7	3.9	13.5	0.5
FASCIA BASSA D2	6.0	19.7	2.5	11.0	14.0	0.8	1.5	6.1	3.5	0.1	1.8	7.0	17.7	0.8
BRACCianti D3	0.3	0.0	0.0	0.1	0.0	0.0	0.0	0.1	0.0	0.0	0.0	0.0	0.0	0.0
<b>PENSIONATI ED ALTRI</b>														
FASCIA ALTA F1	7.8	3.4	10.8	6.5	4.2	11.7	2.6	9.3	8.1	9.0	5.6	13.9	3.4	7.3
FASCIA BASSA F2	17.4	14.0	4.1	10.6	8.3	7.7	4.6	11.5	4.8	2.2	6.9	11.9	7.7	5.0
<b>CASALINGHE FAM.NON OPERAIE</b>														
FASCIA ALTA E1	5.4	0.5	9.6	1.3	0.8	9.4	0.0	5.0	6.8	2.2	13.3	5.1	0.4	5.5
FASCIA BASSA E2	8.6	9.4	2.4	2.4	0.8	3.0	0.3	5.0	3.6	2.5	0.9	2.2	0.2	2.0
<b>CASALINGHE FAM. OPERAIE</b>														
FASCIA ALTA E3	0.7	0.2	0.3	0.3	0.0	0.0	0.0	0.5	0.2	0.0	0.0	0.1	2.1	0.0
FASCIA BASSA E4	3.6	0.8	0.7	2.3	1.9	0.0	0.0	1.9	0.1	0.0	0.0	0.5	2.8	0.4
<b>CONDIZIONE PROFESSIONALE</b>														
IMPR/POSS/DIR/LIB.PROF(1)	6.6	4.2	18.0	4.6	6.2	17.4	10.0	7.7	13.6	29.3	11.7	8.8	1.1	15.9
IMPIEGATI(2)	13.2	16.1	21.6	13.0	13.3	21.9	32.3	20.4	25.9	38.7	24.2	16.4	10.9	29.6
NEGOZIANI E ARTIGIANI(3)	5.2	6.3	2.4	11.4	5.8	6.7	0.0	6.9	2.7	4.3	9.2	9.6	8.1	4.3
AGENTI/LAV. IN PROPRIO(4)	1.7	3.3	1.1	2.8	1.8	0.2	0.1	2.1	1.1	1.0	0.0	1.6	3.2	1.4
AGRICOLTORI(5)	0.5	0.7	0.0	0.8	0.1	0.2	0.0	0.2	0.1	0.1	0.0	0.1	1.0	0.0
INSEGNANTI E GIORNALISTI(6)	3.0	3.7	6.6	0.9	2.5	7.0	19.2	2.6	6.3	4.2	10.5	5.1	1.5	9.9
OPERAI E OPERAI AGRICOLI(7)	10.2	23.5	4.1	18.9	21.6	1.0	2.9	11.7	7.0	0.9	3.5	10.8	31.2	1.3
<b>CASALINGHE CON</b>														
CAPOFAMIGLIA DI CAT.1 (8)	1.2	0.0	2.7	0.0	0.0	0.9	0.0	1.0	2.2	2.4	1.6	1.1	0.0	1.9
" " DI CAT.2,6 (9)	4.1	2.9	3.3	1.9	1.4	0.8	0.3	3.5	3.9	1.8	1.5	1.7	0.0	4.4
" " DI CAT.3-5(10)	2.2	0.8	1.2	0.5	0.2	0.4	0.0	1.3	0.6	0.1	2.3	1.1	0.4	0.2
" " DI CAT.7 (11)	4.2	1.0	1.1	2.6	1.9	0.0	0.0	2.4	0.3	0.0	0.6	4.9	0.4	0.4
" " ALTRE CAT.(12)	6.5	6.2	4.8	1.3	0.2	10.3	0.0	4.1	3.6	0.4	8.8	3.3	0.2	1.1
STUDENTI(13)	14.2	11.8	15.9	20.8	29.0	11.4	28.0	12.0	18.3	5.4	14.1	11.7	25.7	16.5
PENSIONATI(14)	18.8	13.0	11.2	9.8	5.8	17.4	3.0	14.9	8.9	8.6	10.5	20.3	6.0	8.2
ALTRI(15)	8.3	6.5	5.8	10.6	10.3	4.5	4.2	9.2	5.5	2.8	2.1	7.7	5.7	4.9
<b>AMPIEZZA CENTRI</b>														
FINO 10 MILA ABITANTI	16.7	53.8	7.7	16.2	26.7	6.5	6.0	11.2	8.1	7.2	7.7	18.7	21.3	11.0
10 - 30 MILA ABITANTI	12.2	13.7	5.5	12.0	10.8	8.6	10.7	7.3	5.7	7.5	5.6	10.0	18.0	8.5
30 - 100 MILA ABITANTI	16.9	28.3	7.2	20.5	18.6	12.5	6.5	14.2	8.7	14.6	7.6	19.6	15.0	8.8
100 - 250 MILA ABITANTI	2.0	0.0	2.4	1.5	5.9	1.2	1.6	1.1	1.0	3.3	1.0	2.8	7.0	0.6
OLTRE 250 MILA ABITANTI	52.3	4.2	77.2	49.8	38.0	71.2	75.2	66.2	76.4	67.4	78.0	49.0	38.7	71.2
<b>COMUNI</b>														
CAPOLUOGHI	57.1	31.2	80.3	53.5	48.6	73.8	77.9	69.0	78.4	71.2	79.2	57.3	48.3	72.9
NON CAPOLUOGHI	42.9	68.8	19.7	46.5	51.4	26.2	22.1	31.0	21.6	28.8	20.8	42.7	51.7	27.1

Lettori nel giorno medio e del numero medio delle testate più lette nella Regione

Analisi secondo: ● caratteri socio-demografici

(percentuali di composizione)

<b>ADULTI</b>	<b>Totale</b>	D La Repubbl. delle Donne	La Gazz. Sport Magazine	Io Donna	Sette	Specchio della Stampa	TV Sette	Il Venerdì
<b>POPOLAZIONE</b>	<b>100.0</b>	<b>100.0</b>	<b>100.0</b>	<b>100.0</b>	<b>100.0</b>	<b>100.0</b>	<b>100.0</b>	<b>100.0</b>
<b>SESSO</b>								
UOMINI .....	47.9	40.6	81.4	33.3	62.2	51.4	54.7	53.0
DONNE .....	52.1	59.4	18.6	66.7	37.8	48.6	45.3	47.0
RESPONSABILI ACQUISTI .....	41.1	39.6	11.1	41.9	28.6	35.2	31.9	34.3
RESPONSABILI ACQ.UOMINI .....	3.8	2.5	1.4	2.6	4.2	5.3	2.3	3.5
RESPONSABILI ACQ.DONNE .....	37.3	37.0	9.8	39.3	24.4	29.9	29.6	30.9
<b>ETA'</b>								
14 - 17 ANNI .....	5.8	4.6	20.6	6.4	4.2	13.4	8.2	5.8
18 - 24 ANNI .....	12.7	18.8	22.5	13.5	14.5	9.2	16.5	15.8
25 - 34 ANNI .....	18.8	25.8	21.2	27.9	24.7	26.2	25.8	23.3
35 - 44 ANNI .....	16.1	19.5	14.4	20.9	15.6	25.4	10.5	19.2
45 - 54 ANNI .....	15.2	19.0	5.4	13.8	17.1	11.9	17.0	18.7
55 - 64 ANNI .....	14.0	9.0	8.2	10.2	10.9	8.8	8.3	10.0
65 ANNI E OLTRE .....	17.3	3.2	7.7	7.3	13.1	5.1	13.7	7.2
<b>CLASSE SOCIO-ECONOMICA</b>								
SUPERIORE MEDIO-SUPERIORE .....	17.2	35.3	21.1	47.1	51.6	40.0	44.1	35.9
MEDIA OLTRE 3.000 MILA .....	30.5	39.6	38.0	33.9	30.9	37.1	32.6	41.0
MEDIA FINO 3.000 MILA .....	27.7	21.6	24.1	15.9	14.2	20.7	17.8	18.5
MEDIO-INFERIORE INFERIORE .....	24.6	3.5	16.9	3.1	3.4	2.2	5.5	4.6
<b>TITOLO DI STUDIO</b>								
LAUREA .....	9.2	22.9	3.3	27.2	31.6	18.2	23.9	22.5
LICENZA MEDIA SUPERIORE .....	35.0	53.5	39.0	47.1	48.8	49.3	46.9	52.7
LICENZA MEDIA INFERIORE .....	30.4	19.9	51.9	19.5	16.2	30.7	24.2	21.6
LICENZA ELEMENTARE .....	18.4	2.9	4.6	5.5	2.9	1.7	4.4	2.6
NESSUN TITOLO .....	6.9	0.8	1.2	0.7	0.5	0.0	0.6	0.6
<b>CLASSE SOCIO-PROFESSIONALE</b>								
<b>CETI SUPERIORI A</b> .....	<b>6.6</b>	<b>8.6</b>	<b>0.9</b>	<b>14.9</b>	<b>16.9</b>	<b>14.3</b>	<b>10.7</b>	<b>12.1</b>
<b>CETI MEDI</b>								
FASCIA ALTA B1 .....	14.5	24.1	14.0	22.7	19.8	21.0	18.3	22.2
FASCIA BASSA B2 .....	7.6	7.1	8.4	3.0	4.2	7.4	4.3	6.8
AGRICOLTORI B3 .....	0.5	0.1	0.0	0.0	0.0	0.0	0.0	0.0
<b>INTELLETTUALI</b>								
DOCENTI C1 .....	3.0	7.3	0.0	6.2	7.8	7.2	6.6	7.0
STUDENTI C2 .....	14.2	24.6	37.5	19.5	22.7	23.0	26.1	21.9
<b>OPERAI</b>								
FASCIA ALTA D1 .....	3.9	3.3	6.1	3.8	2.4	1.3	1.8	3.5
FASCIA BASSA D2 .....	6.0	2.1	10.3	2.4	1.0	1.6	1.4	2.9
BRACCianti D3 .....	0.3	0.0	0.0	0.0	0.0	0.0	0.0	0.0
<b>PENSIONATI ED ALTRI</b>								
FASCIA ALTA F1 .....	7.8	6.9	13.4	6.1	11.7	4.3	11.5	8.1
FASCIA BASSA F2 .....	17.4	2.7	4.5	4.0	2.8	4.5	5.6	4.1
<b>CASALINGHE FAM.NON OPERAIE</b>								
FASCIA ALTA E1 .....	5.4	7.4	0.9	12.1	9.0	11.5	9.5	7.2
FASCIA BASSA E2 .....	8.6	4.9	3.0	4.3	2.0	4.0	3.2	3.5
<b>CASALINGHE FAM. OPERAIE</b>								
FASCIA ALTA E3 .....	0.7	0.0	0.0	0.0	0.0	0.0	0.0	0.2
FASCIA BASSA E4 .....	3.6	0.9	1.1	1.1	0.0	0.0	0.9	0.4
<b>CONDIZIONE PROFESSIONALE</b>								
IMPR/POSS/DIR/LIB.PROF(1) .....	6.6	8.6	0.9	14.9	16.9	14.3	10.7	12.1
IMPIEGATI(2) .....	13.2	26.2	11.6	23.3	20.4	21.4	19.6	24.8
NEGOZIANI E ARTIGIANI(3) .....	5.2	3.0	2.4	1.5	1.3	2.9	1.2	2.4
AGENTI/LAV. IN PROPRIO(4) .....	1.7	1.2	2.2	0.8	1.2	0.0	0.4	1.0
AGRICOLTORI(5) .....	0.5	0.1	0.0	0.0	0.0	0.0	0.0	0.0
INSEGNANTI E GIORNALISTI(6) .....	3.0	7.3	0.0	6.2	7.8	7.2	6.6	7.0
OPERAI E OPERAI AGRICOLI(7) .....	10.2	5.4	16.4	6.2	3.3	2.9	3.2	6.5
<b>CASALINGHE CON</b>								
CAPOFAMIGLIA DI CAT.1 (8) .....	1.2	3.9	0.0	5.3	2.1	3.0	2.2	2.3
" " DI CAT.2,6 (9) .....	4.1	6.0	2.3	4.5	4.1	2.5	4.0	3.4
" " DI CAT.3-5(10) .....	2.2	0.0	1.6	0.0	0.0	1.0	1.2	0.4
" " DI CAT.7 (11) .....	4.2	0.9	1.1	1.1	0.0	0.0	0.9	0.5
" " ALTRE CAT.(12) .....	6.5	2.4	0.0	6.7	4.8	9.0	5.4	4.5
STUDENTI(13) .....	14.2	24.6	37.5	19.5	22.7	23.0	26.1	21.9
PENSIONATI(14) .....	18.8	4.2	9.2	4.8	11.1	4.0	11.5	7.7
ALTRI(15) .....	8.3	6.1	14.9	5.4	4.4	8.8	7.0	5.4
<b>AMPIEZZA CENTRI</b>								
FINO 10 MILA ABITANTI .....	16.7	9.9	16.0	5.5	4.7	8.4	6.4	8.1
10 - 30 MILA ABITANTI .....	12.2	7.2	18.5	7.3	4.9	5.0	5.5	5.4
30 - 100 MILA ABITANTI .....	16.9	10.3	11.2	5.5	8.5	16.0	10.8	7.5
100 - 250 MILA ABITANTI .....	2.0	0.8	3.7	3.7	2.0	1.5	1.4	0.9
OLTRE 250 MILA ABITANTI .....	52.3	71.7	50.6	78.0	80.0	69.0	75.9	78.1
<b>COMUNI</b>								
CAPOLUOGHI .....	57.1	73.4	56.5	81.7	82.6	70.8	78.1	80.1
NON CAPOLUOGHI .....	42.9	26.6	43.5	18.3	17.4	29.2	21.9	19.9

# Lazio

Lettori nel giorno medio delle testate più lette nella Regione

Analisi secondo: ● provincie

(valori assoluti x 1.000)

## ADULTI

	Totale	Roma	Viterbo	Rieti	Latina	Frosi- none
<b>POPOLAZIONE</b>	<b>4478</b>	<b>3303</b>	<b>245</b>	<b>128</b>	<b>403</b>	<b>399</b>
CORRIERE UMBRIA/VT/SI/RI/AR .....	38	2	32	4	0	0
CORRIERE DELLA SERA .....	311	275	3	4	17	11
CORRIERE DELLO SPORT-STADIO .....	416	324	20	13	29	30
LA GAZZETTA DELLO SPORT .....	99	59	9	5	12	15
IL GIORNALE .....	87	79	3	0	3	2
IL MANIFESTO .....	44	41	1	1	1	1
IL MESSAGGERO .....	1115	975	21	24	50	44
LA REPUBBLICA .....	587	532	9	7	22	17
IL SOLE 24 ORE .....	155	127	2	1	13	12
LA STAMPA .....	42	40	1	0	1	0
IL TEMPO .....	336	220	15	21	29	51
TUTTOSPORT .....	53	32	5	2	6	9
L'UNITA' .....	86	76	2	1	3	4
<b>QUOTIDIANI AUDIPRESS</b> .....	<b>2189</b>	<b>1827</b>	<b>67</b>	<b>49</b>	<b>122</b>	<b>124</b>

(percentuali di composizione)

	POPOLAZIONE	100.0	73.8	5.5	2.9	9.0	8.9
CORRIERE UMBRIA/VT/SI/RI/AR .....	100.0	5.6	84.6	9.8	0.0	0.0	
CORRIERE DELLA SERA .....	100.0	88.5	1.0	1.4	5.5	3.6	
CORRIERE DELLO SPORT-STADIO .....	100.0	78.0	4.7	3.1	6.9	7.3	
LA GAZZETTA DELLO SPORT .....	100.0	59.3	8.9	4.9	12.2	14.6	
IL GIORNALE .....	100.0	91.5	3.2	0.1	3.3	2.0	
IL MANIFESTO .....	100.0	91.7	3.1	1.5	1.6	2.1	
IL MESSAGGERO .....	100.0	87.5	1.9	2.1	4.5	3.9	
LA REPUBBLICA .....	100.0	90.6	1.5	1.3	3.8	2.9	
IL SOLE 24 ORE .....	100.0	81.7	1.5	0.6	8.4	7.7	
LA STAMPA .....	100.0	95.5	2.1	0.0	2.1	0.3	
IL TEMPO .....	100.0	65.5	4.4	6.1	8.7	15.3	
TUTTOSPORT .....	100.0	61.0	9.2	3.3	10.4	16.1	
L'UNITA' .....	100.0	88.9	2.3	0.6	3.9	4.2	
<b>QUOTIDIANI AUDIPRESS</b> .....	<b>100.0</b>	<b>83.5</b>	<b>3.0</b>	<b>2.2</b>	<b>5.6</b>	<b>5.7</b>	

Lettori nel giorno medio e del numero medio delle testate più lette nella Regione

Analisi secondo: ● duplicazioni di lettura

(valori assoluti x 1.000)

<b>ADULTI</b>	<b>Totale</b>	Corriere Umbria VT/SI RI/AR	Corriere della Sera	Corriere dello Sport-Stadio	La Gazzetta dello Sport	Il Giornale	Il Manifesto	Il Messaggero	La Repubblica	Il Sole 24 Ore	La Stampa	Il Tempo	Tuttosport	L'Unità
<b>POPOLAZIONE</b>	<b>4478</b>	<b>38</b>	<b>311</b>	<b>416</b>	<b>99</b>	<b>87</b>	<b>44</b>	<b>1115</b>	<b>587</b>	<b>155</b>	<b>42</b>	<b>336</b>	<b>53</b>	<b>86</b>
CORRIERE DELL'UMBRIA/VT/SI/RI/AR ...	38	38	3	10	5	1	1	13	5	2	0	10	2	2
CORRIERE DELLA SERA .....	311	3	311	35	11	26	11	95	100	40	19	41	5	20
CORRIERE DELLO SPORT-STADIO .....	416	10	35	416	47	10	2	194	61	12	6	72	28	9
LA GAZZETTA DELLO SPORT .....	99	5	11	47	99	5	1	43	18	3	3	17	12	3
IL GIORNALE .....	87	1	26	10	5	87	5	40	17	13	9	29	0	10
IL MANIFESTO .....	44	1	11	2	1	5	44	11	19	4	2	6	0	11
IL MESSAGGERO .....	1115	13	95	194	43	40	11	1115	171	64	23	118	22	31
LA REPUBBLICA .....	587	5	100	61	18	17	19	171	587	52	17	50	8	47
IL SOLE 24 ORE .....	155	2	40	12	3	13	4	64	52	155	9	29	1	13
LA STAMPA .....	42	0	19	6	3	9	2	23	17	9	42	10	3	8
IL TEMPO .....	336	10	41	72	17	29	6	118	50	29	10	336	11	13
TUTTOSPORT .....	53	2	5	28	12	0	0	22	8	1	3	11	53	0
L'UNITA' .....	86	2	20	9	3	10	11	31	47	13	8	13	0	86
<b>SUPPLEMENTI (ultimi 7 giorni)</b>														
D LA REPUBBLICA DELLE DONNE .....	295	1	47	24	8	6	11	58	188	26	7	16	1	24
LA GAZZETTA SPORT MAGAZINE .....	88	3	11	37	21	3	1	31	18	3	2	16	9	5
IO DONNA .....	181	0	78	12	5	15	8	55	62	22	9	17	1	10
SETTE .....	259	0	145	35	10	15	10	75	83	33	14	29	5	14
SPECCHIO DELLA STAMPA .....	85	1	22	16	6	10	1	30	27	10	13	9	1	7
TV SETTE .....	255	0	126	34	11	11	8	70	74	24	12	22	5	15
IL VENERDI' .....	686	2	108	69	19	19	18	199	375	54	18	53	12	47

# Abruzzi - Molise

Lettori nel giorno medio e del numero medio delle testate più lette nella Regione

Analisi secondo: ● caratteri socio-demografici

(valori assoluti x 1.000)

## ADULTI

	Totale	Il Centro	Corriere della Sera	Corriere dello Sport-Stadio	La Gazzetta dello Sport	Il Messaggero	La Repubblica	Il Sole 24 Ore	Il Tempo	L'Unità	La Gazz. Sport Magazine	Il Venerdì
<b>POPOLAZIONE</b>	<b>1362</b>	<b>261</b>	<b>24</b>	<b>57</b>	<b>54</b>	<b>84</b>	<b>83</b>	<b>39</b>	<b>108</b>	<b>22</b>	<b>59</b>	<b>98</b>
<b>SESSO</b>												
UOMINI	658	170	16	52	48	48	52	24	74	17	53	58
DONNE	704	91	8	5	6	36	31	15	35	5	6	40
RESPONSABILI ACQUISTI	544	61	5	6	5	26	20	11	29	4	2	29
RESPONSABILI ACQ.UOMINI	36	7	1	3	2	2	3	1	6	1	1	4
RESPONSABILI ACQ.DONNE	508	55	4	3	3	25	18	11	23	3	0	26
<b>ETA'</b>												
14 - 17 ANNI	82	12	1	7	7	2	2	0	2	1	11	2
18 - 24 ANNI	165	46	3	14	14	7	8	3	12	5	22	10
25 - 34 ANNI	243	57	7	13	13	18	24	6	25	6	9	27
35 - 44 ANNI	212	54	3	10	9	16	21	13	24	3	7	29
45 - 54 ANNI	217	49	5	7	5	22	14	11	23	2	7	20
55 - 64 ANNI	179	26	4	4	3	13	12	5	13	4	0	7
65 ANNI E OLTRE	264	17	2	2	2	6	3	0	8	1	3	2
<b>CLASSE SOCIO-ECONOMICA</b>												
SUPERIORE MEDIO-SUPERIORE	113	22	7	3	4	14	24	10	15	2	2	34
MEDIA OLTRE 3.000 MILA	386	122	10	24	27	38	38	21	49	7	26	43
MEDIA FINO 3.000 MILA	357	60	5	12	9	19	10	6	25	7	15	14
MEDIO-INFERIORE INFERIORE	506	58	2	20	14	13	11	2	19	6	16	7
<b>TITOLO DI STUDIO</b>												
LAUREA	73	11	8	2	2	5	22	10	14	2	0	21
LICENZA MEDIA SUPERIORE	370	105	11	16	22	41	42	25	50	9	25	57
LICENZA MEDIA INFERIORE	419	100	5	32	24	30	17	3	37	10	25	19
LICENZA ELEMENTARE	324	42	1	7	5	7	3	1	8	2	9	0
NESSUN TITOLO	176	3	0	0	0	0	0	0	0	0	0	0
<b>CLASSE SOCIO-PROFESSIONALE</b>												
<b>CETI SUPERIORI A</b>	<b>51</b>	<b>13</b>	<b>5</b>	<b>3</b>	<b>1</b>	<b>5</b>	<b>17</b>	<b>14</b>	<b>15</b>	<b>1</b>	<b>0</b>	<b>17</b>
<b>CETI MEDI</b>												
FASCIA ALTA B1	169	69	5	14	14	20	26	12	26	2	7	22
FASCIA BASSA B2	103	24	1	7	2	13	3	5	21	1	4	6
AGRICOLTORI B3	37	3	0	0	1	0	0	0	2	0	0	0
<b>INTELLETTUALI</b>												
DOCENTI C1	33	7	2	2	3	2	8	1	4	1	2	12
STUDENTI C2	166	39	5	13	14	11	12	2	8	3	22	16
<b>OPERAI</b>												
FASCIA ALTA D1	90	25	0	3	2	6	6	0	9	5	8	9
FASCIA BASSA D2	123	28	0	8	7	7	2	2	8	2	9	0
BRACCIANTI D3	2	0	0	0	0	0	0	0	0	0	0	0
<b>PENSIONATI ED ALTRI</b>												
FASCIA ALTA F1	89	14	3	3	5	10	6	2	7	3	2	7
FASCIA BASSA F2	286	23	2	5	5	5	3	0	6	4	5	1
<b>CASALINGHE FAM.NON OPERAIE</b>												
FASCIA ALTA E1	35	5	0	0	0	2	0	0	2	0	0	4
FASCIA BASSA E2	118	10	1	0	0	2	0	0	1	0	0	3
<b>CASALINGHE FAM. OPERAIE</b>												
FASCIA ALTA E3	12	0	0	0	0	0	0	0	0	0	0	1
FASCIA BASSA E4	47	1	0	0	0	0	0	0	0	0	0	0
<b>CONDIZIONE PROFESSIONALE</b>												
IMPR/POSS/DIR/LIB.PROF(1)	51	13	5	3	1	5	17	14	15	1	0	17
IMPIEGATI(2)	129	44	4	5	5	22	20	16	25	1	3	17
NEGOZIANI E ARTIGIANI(3)	95	27	1	8	7	7	3	0	12	1	8	3
AGENTI/LAV. IN PROPRIO(4)	24	13	0	4	3	2	4	0	3	0	0	3
AGRICOLTORI(5)	37	3	0	0	1	0	0	0	2	0	0	0
INSEGNANTI E GIORNALISTI(6)	33	7	2	2	3	2	8	1	4	1	2	12
OPERAI E OPERAI AGRICOLI(7)	215	53	0	10	9	13	8	2	17	7	16	9
<b>CASALINGHE CON CAPOFAMIGLIA DI CAT.1 (8)</b>	<b>14</b>	<b>1</b>	<b>0</b>	<b>0</b>	<b>0</b>	<b>0</b>	<b>0</b>	<b>0</b>	<b>0</b>	<b>0</b>	<b>0</b>	<b>2</b>
" " DI CAT.2,6 (9)	34	4	0	0	0	1	1	0	2	0	0	3
" " DI CAT.3-5(10)	26	3	0	0	0	2	0	0	1	0	0	2
" " DI CAT.7 (11)	59	1	0	0	0	0	0	0	0	0	0	1
" " ALTRE CAT.(12)	80	8	1	0	0	1	0	0	0	0	0	0
STUDENTI(13)	166	39	5	13	14	11	12	2	8	3	22	16
PENSIONATI(14)	291	19	3	2	3	13	5	0	7	4	1	6
ALTRI(15)	109	26	3	8	7	4	6	2	13	2	6	7
<b>AMPIEZZA CENTRI</b>												
FINO 10 MILA ABITANTI	677	105	9	30	23	32	36	19	57	12	35	48
10 - 30 MILA ABITANTI	270	56	6	11	12	12	14	10	19	5	12	17
30 - 100 MILA ABITANTI	311	70	6	9	12	28	27	7	28	4	7	22
100 - 250 MILA ABITANTI	103	31	5	8	7	12	6	3	4	1	4	12
OLTRE 250 MILA ABITANTI	0	0	0	0	0	0	0	0	0	0	0	0
<b>COMUNI</b>												
CAPOLUOGHI	316	73	8	13	14	32	25	10	25	5	9	30
NON CAPOLUOGHI	1046	188	16	45	40	52	58	30	84	17	50	68

Lettori nel giorno medio e del numero medio delle testate più lette nella Regione

Analisi secondo: ● caratteri socio-demografici

(percentuali di composizione)

<b>ADULTI</b>	<b>Totale</b>	Il Centro	Corriere della Sera	Corriere dello Sport-Stadio	La Gazzetta dello Sport	Il Messaggero	La Repubblica	Il Sole 24 Ore	Il Tempo	L'Unità	La Gazz. Sport Magazine	Il Venerdì
<b>POPOLAZIONE</b>	<b>100.0</b>	<b>100.0</b>	<b>100.0</b>	<b>100.0</b>	<b>100.0</b>	<b>100.0</b>	<b>100.0</b>	<b>100.0</b>	<b>100.0</b>	<b>100.0</b>	<b>100.0</b>	<b>100.0</b>
<b>SESSO</b>												
UOMINI	48.3	65.0	67.4	90.9	89.7	57.4	63.0	62.1	68.1	77.6	90.4	58.8
DONNE	51.7	35.0	32.6	9.1	10.3	42.6	37.0	37.9	31.9	22.4	9.6	41.2
RESPONSABILI ACQUISTI	39.9	23.5	20.2	11.3	8.9	31.4	24.5	29.1	26.9	16.2	2.8	29.9
RESPONSABILI ACQ.UOMINI	2.7	2.6	3.7	6.0	3.3	2.1	3.0	1.4	5.4	4.5	2.1	3.6
RESPONSABILI ACQ.DONNE	37.3	20.9	16.5	5.2	5.6	29.3	21.5	27.7	21.6	11.8	0.7	26.3
<b>ETA'</b>												
14 - 17 ANNI	6.0	4.5	5.2	11.4	13.9	2.1	1.8	0.5	1.9	2.4	18.9	1.6
18 - 24 ANNI	12.1	17.8	12.6	23.8	25.5	8.2	9.3	8.3	11.4	23.1	37.4	10.6
25 - 34 ANNI	17.8	22.0	27.2	23.5	23.5	22.1	29.1	15.7	23.5	26.3	14.5	28.0
35 - 44 ANNI	15.6	20.6	11.2	18.3	16.8	19.6	25.3	33.6	22.5	15.1	12.4	29.6
45 - 54 ANNI	15.9	18.9	20.2	12.2	9.8	26.3	16.4	27.7	21.0	9.9	11.2	20.4
55 - 64 ANNI	13.1	9.8	14.4	6.7	6.4	15.0	14.8	13.4	12.1	20.4	0.0	7.4
65 ANNI E OLTRE	19.4	6.5	9.2	4.2	4.0	6.7	3.3	0.9	7.7	2.9	5.6	2.4
<b>CLASSE SOCIO-ECONOMICA</b>												
SUPERIORE MEDIO-SUPERIORE	8.3	8.3	28.4	4.4	6.9	16.6	28.9	25.7	13.8	8.7	3.6	34.9
MEDIA OLTRE 3.000 MILA	28.3	46.6	42.6	41.2	49.4	45.0	46.1	53.5	45.5	30.6	44.9	43.6
MEDIA FINO 3.000 MILA	26.2	22.9	19.4	20.3	17.6	22.9	12.1	15.6	23.4	32.3	24.8	14.8
MEDIO-INFERIORE INFERIORE	37.1	22.2	9.7	34.2	26.0	15.5	12.8	5.2	17.4	28.4	26.7	6.7
<b>TITOLO DI STUDIO</b>												
LAUREA	5.4	4.2	30.7	2.9	3.5	6.4	26.3	24.9	13.3	7.1	0.6	21.5
LICENZA MEDIA SUPERIORE	27.2	40.1	45.7	27.8	41.4	49.5	50.0	64.3	45.8	39.2	42.1	58.7
LICENZA MEDIA INFERIORE	30.7	38.3	19.4	56.6	45.6	35.5	20.3	6.8	33.7	45.6	42.4	19.5
LICENZA ELEMENTARE	23.8	16.1	3.2	12.1	9.1	8.5	3.4	3.5	7.1	8.0	14.5	0.2
NESSUN TITOLO	12.9	1.3	1.0	0.7	0.4	0.1	0.0	0.5	0.1	0.0	0.5	0.0
<b>CLASSE SOCIO-PROFESSIONALE</b>												
<b>CETI SUPERIORI A</b>	<b>3.8</b>	<b>4.8</b>	<b>18.5</b>	<b>4.5</b>	<b>1.9</b>	<b>5.8</b>	<b>20.2</b>	<b>36.4</b>	<b>13.9</b>	<b>6.3</b>	<b>0.2</b>	<b>17.3</b>
<b>CETI MEDI</b>												
FASCIA ALTA B1	12.4	26.5	19.2	23.8	26.6	24.3	31.2	30.8	23.7	6.9	12.6	22.9
FASCIA BASSA B2	7.6	9.1	5.9	12.2	3.3	15.3	4.1	13.0	19.1	5.1	7.5	5.8
AGRICOLTORI B3	2.7	1.3	0.0	0.9	1.5	0.3	0.0	1.2	1.6	0.0	0.0	0.0
<b>INTELLETTUALI</b>												
DOCENTI C1	2.4	2.5	6.9	3.3	5.6	2.9	9.8	2.6	3.3	3.1	2.7	11.9
STUDENTI C2	12.2	15.0	18.6	22.6	25.7	13.0	14.1	4.8	7.7	15.1	37.1	16.6
<b>OPERAI</b>												
FASCIA ALTA D1	6.6	9.5	0.9	4.5	3.8	6.7	7.1	0.0	8.6	22.7	12.9	9.0
FASCIA BASSA D2	9.0	10.9	0.9	13.8	12.7	8.2	2.5	5.1	7.5	10.2	14.8	0.2
BRACCianti D3	0.2	0.0	0.0	0.0	0.0	0.0	0.0	0.0	0.0	0.0	0.0	0.0
<b>PENSIONATI ED ALTRI</b>												
FASCIA ALTA F1	6.6	5.2	12.7	5.0	8.4	11.6	6.8	4.8	6.5	13.6	3.3	6.7
FASCIA BASSA F2	21.0	8.7	10.2	8.5	9.3	6.5	3.1	0.7	5.8	16.4	8.6	1.1
<b>CASALINGHE FAM.NON OPERAIE</b>												
FASCIA ALTA E1	2.6	2.0	2.0	0.1	0.9	2.3	0.5	0.0	1.7	0.0	0.3	4.2
FASCIA BASSA E2	8.7	4.0	2.7	0.6	0.2	2.8	0.5	0.2	0.5	0.8	0.0	3.3
<b>CASALINGHE FAM. OPERAIE</b>												
FASCIA ALTA E3	0.9	0.1	0.4	0.1	0.0	0.0	0.0	0.0	0.0	0.0	0.0	0.9
FASCIA BASSA E4	3.5	0.4	1.0	0.2	0.0	0.2	0.0	0.3	0.2	0.0	0.0	0.0
<b>CONDIZIONE PROFESSIONALE</b>												
IMPR/POSS/DIR/LIB.PROF(1)	3.8	4.8	18.5	4.5	1.9	5.8	20.2	36.4	13.9	6.3	0.2	17.3
IMPIEGATI(2)	9.5	17.0	15.5	9.3	10.0	26.6	24.2	42.1	23.2	6.6	5.7	17.6
NEGOZIANI E ARTIGIANI(3)	6.9	10.4	5.8	14.3	13.5	7.9	3.3	0.7	10.7	4.4	13.7	3.0
AGENTI/LAV. IN PROPRIO(4)	1.8	4.9	1.9	7.0	5.3	2.7	4.7	0.3	2.7	0.9	0.7	3.2
AGRICOLTORI(5)	2.7	1.3	0.0	0.9	1.5	0.3	0.0	1.2	1.6	0.0	0.0	0.0
INSEGNANTI E GIORNALISTI(6)	2.4	2.5	6.9	3.3	5.6	2.9	9.8	2.6	3.3	3.1	2.7	11.9
OPERAI E OPERAI AGRICOLI(7)	15.8	20.4	1.8	18.3	16.6	15.0	9.6	5.1	16.1	32.9	27.6	9.2
<b>CASALINGHE CON</b>												
CAPOFAMIGLIA DI CAT.1 (8)	1.0	0.4	0.0	0.1	0.1	0.6	0.4	0.0	0.0	0.0	0.0	2.3
" " DI CAT.2,6 (9)	2.5	1.7	0.2	0.2	0.7	1.3	0.7	0.0	1.7	0.0	0.0	2.9
" " DI CAT.3-5(10)	1.9	1.0	1.9	0.1	0.2	2.3	0.0	0.0	0.5	0.0	0.3	1.9
" " DI CAT.7 (11)	4.3	0.4	1.4	0.2	0.0	0.2	0.0	0.3	0.2	0.0	0.0	0.9
" " ALTRE CAT.(12)	5.9	2.9	2.6	0.4	0.1	0.9	0.0	0.2	0.0	0.8	0.0	0.4
STUDENTI(13)	12.2	15.0	18.6	22.6	25.7	13.0	14.1	4.8	7.7	15.1	37.1	16.6
PENSIONATI(14)	21.3	7.2	12.6	4.0	6.1	15.2	6.1	1.1	6.6	19.6	0.9	5.9
ALTRI(15)	8.0	10.1	12.1	14.8	12.8	5.3	6.9	5.3	11.8	10.3	11.0	6.8
<b>AMPIEZZA CENTRI</b>												
FINO 10 MILA ABITANTI	49.7	40.1	35.0	52.3	42.6	37.8	43.6	48.2	52.8	55.7	59.5	48.6
10 - 30 MILA ABITANTI	19.8	21.5	22.7	19.3	22.6	14.4	16.6	25.7	17.6	21.9	21.0	17.0
30 - 100 MILA ABITANTI	22.9	26.7	23.8	15.1	22.2	33.6	32.7	17.2	25.9	17.5	12.2	22.1
100 - 250 MILA ABITANTI	7.6	11.8	18.5	13.3	12.6	14.2	7.1	8.8	3.7	5.0	7.2	12.3
OLTRE 250 MILA ABITANTI	0.0	0.0	0.0	0.0	0.0	0.0	0.0	0.0	0.0	0.0	0.0	0.0
<b>COMUNI</b>												
CAPOLUOGHI	23.2	28.0	34.5	22.2	25.4	38.1	30.3	24.3	22.8	23.5	14.5	30.3
NON CAPOLUOGHI	76.8	72.0	65.5	77.8	74.6	61.9	69.7	75.7	77.2	76.5	85.5	69.7

# Abruzzi - Molise

Lettori nel giorno medio delle testate più lette nella Regione

Analisi secondo: ● provincie

(valori assoluti x 1.000)

## ADULTI

	Totale	L'Aquila	Teramo	Pescara	Chieti	Campo- basso	Isernia
<b>POPOLAZIONE</b>	<b>1362</b>	<b>258</b>	<b>242</b>	<b>251</b>	<b>328</b>	<b>205</b>	<b>78</b>
IL CENTRO .....	261	81	71	60	49	0	0
CORRIERE DELLA SERA .....	24	4	2	8	3	7	1
CORRIERE DELLO SPORT-STADIO .....	57	11	9	16	11	8	3
LA GAZZETTA DELLO SPORT .....	54	12	13	12	12	3	2
IL MESSAGGERO .....	84	32	11	21	17	2	0
LA REPUBBLICA .....	83	27	7	11	15	20	4
IL SOLE 24 ORE .....	39	12	6	5	6	9	1
IL TEMPO .....	108	22	15	8	9	43	11
L'UNITA' .....	22	4	8	2	4	2	2
<b>QUOTIDIANI AUDIPRESS</b> .....	<b>481</b>	<b>122</b>	<b>98</b>	<b>93</b>	<b>83</b>	<b>67</b>	<b>18</b>

(percentuali di composizione)

	POPOLAZIONE	100.0	18.9	17.7	18.4	24.1	15.0	5.8
IL CENTRO .....	100.0	30.9	27.1	23.1	18.8	0.1	0.0	
CORRIERE DELLA SERA .....	100.0	17.1	7.1	31.8	10.7	30.2	3.0	
CORRIERE DELLO SPORT-STADIO .....	100.0	18.3	15.0	28.1	19.8	13.9	4.9	
LA GAZZETTA DELLO SPORT .....	100.0	22.6	24.0	22.5	22.1	4.9	3.8	
IL MESSAGGERO .....	100.0	38.5	13.3	25.5	20.1	2.3	0.3	
LA REPUBBLICA .....	100.0	32.5	7.9	12.8	18.3	24.0	4.5	
IL SOLE 24 ORE .....	100.0	30.1	14.6	13.9	15.2	22.3	3.8	
IL TEMPO .....	100.0	20.5	14.0	7.3	8.6	39.4	10.2	
L'UNITA' .....	100.0	20.3	35.1	9.3	19.0	9.2	7.1	
<b>QUOTIDIANI AUDIPRESS</b> .....	<b>100.0</b>	<b>25.3</b>	<b>20.4</b>	<b>19.4</b>	<b>17.3</b>	<b>13.8</b>	<b>3.8</b>	

# Abruzzi - Molise

Lettori nel giorno medio e del numero medio delle testate più lette nella Regione

Analisi secondo: ● **duplicazioni di lettura**

(valori assoluti x 1.000)

## ADULTI

	Totale	Il Centro	Corriere della Sera	Corriere dello Sport-Stadio	La Gazzetta dello Sport	Il Messaggero	La Repubblica	Il Sole 24 Ore	Il Tempo	L'Unità
<b>POPOLAZIONE</b>	<b>1362</b>	<b>261</b>	<b>24</b>	<b>57</b>	<b>54</b>	<b>84</b>	<b>83</b>	<b>39</b>	<b>108</b>	<b>22</b>
IL CENTRO .....	261	261	7	32	30	46	27	15	31	10
CORRIERE DELLA SERA .....	24	7	24	3	2	4	7	4	7	2
CORRIERE DELLO SPORT-STADIO .....	57	32	3	57	19	8	5	3	12	1
LA GAZZETTA DELLO SPORT .....	54	30	2	19	54	7	5	2	6	2
IL MESSAGGERO .....	84	46	4	8	7	84	12	8	20	2
LA REPUBBLICA .....	83	27	7	5	5	12	83	10	14	9
IL SOLE 24 ORE .....	39	15	4	3	2	8	10	39	10	0
IL TEMPO .....	108	31	7	12	6	20	14	10	108	1
L'UNITA' .....	22	10	2	1	2	2	9	0	1	22
<b>SUPPLEMENTI (ultimi 7 giorni)</b>										
LA GAZZETTA SPORT MAGAZINE .....	59	17	2	12	18	4	2	3	9	2
IL VENERDI' .....	98	32	6	5	4	11	49	13	11	10

# Campania

Lettori nel giorno medio e del numero medio delle testate più lette nella Regione

Analisi secondo: ● caratteri socio-demografici

(valori assoluti x 1.000)

ADULTI	Totale	Corriere della Sera	Corriere dello Sport-Stadio	La Gazzetta dello Sport	Il Giornale	Il Mattino	La Repubblica	Il Sole 24 Ore	Tuttosport	L'Unità	D La Repubblica delle Donne	La Gazz. Sport Magazine	TV Sette	Il Venerdì
<b>POPOLAZIONE</b>	<b>4621</b>	<b>93</b>	<b>287</b>	<b>156</b>	<b>35</b>	<b>813</b>	<b>321</b>	<b>107</b>	<b>45</b>	<b>34</b>	<b>182</b>	<b>119</b>	<b>87</b>	<b>389</b>
<b>SESSO</b>														
UOMINI.....	2231	69	261	137	28	530	209	71	37	28	76	104	49	236
DONNE.....	2389	24	26	19	7	282	112	36	8	6	106	14	39	154
RESPONSABILI ACQUISTI.....	1699	15	17	9	4	191	76	19	5	4	55	7	15	89
RESPONSABILI ACQ.UOMINI.....	81	2	5	3	0	18	8	1	0	1	4	2	0	8
RESPONSABILI ACQ.DONNE.....	1618	13	12	6	4	173	68	18	4	4	50	5	15	81
<b>ETA'</b>														
14 - 17 ANNI.....	371	7	50	28	4	60	16	3	8	1	21	28	17	30
18 - 24 ANNI.....	714	16	70	48	6	134	58	18	11	6	41	43	18	76
25 - 34 ANNI.....	933	23	63	31	8	196	61	34	7	6	36	11	27	88
35 - 44 ANNI.....	742	15	43	20	4	151	81	24	10	7	41	11	6	88
45 - 54 ANNI.....	652	13	35	19	5	134	57	13	5	5	21	14	9	55
55 - 64 ANNI.....	584	13	17	7	8	84	28	11	2	8	13	9	10	30
65 ANNI E OLTRE.....	625	5	8	4	1	54	20	4	2	1	8	3	1	23
<b>CLASSE SOCIO-ECONOMICA</b>														
SUPERIORE MEDIO-SUPERIORE.....	511	28	27	15	9	162	122	42	3	6	67	12	19	145
MEDIA OLTRE 3.000 MILA.....	810	23	71	46	11	209	87	33	13	8	47	20	30	100
MEDIA FINO 3.000 MILA.....	1214	22	82	42	7	221	85	27	14	17	44	48	21	107
MEDIO-INFERIORE INFERIORE.....	2085	20	107	53	9	220	28	4	15	3	25	39	16	37
<b>TITOLO DI STUDIO</b>														
LAUREA.....	220	23	6	5	8	76	72	33	2	9	40	2	12	79
LICENZA MEDIA SUPERIORE.....	1101	35	82	56	10	306	170	57	11	13	83	38	33	208
LICENZA MEDIA INFERIORE.....	1739	26	161	80	13	316	67	17	26	7	53	67	35	92
LICENZA ELEMENTARE.....	1000	8	36	15	4	109	13	0	6	5	6	11	8	9
NESSUN TITOLO.....	561	1	1	1	1	6	0	0	1	0	0	0	0	0
<b>CLASSE SOCIO-PROFESSIONALE</b>														
<b>CETI SUPERIORI A</b> .....	<b>138</b>	<b>9</b>	<b>9</b>	<b>7</b>	<b>4</b>	<b>56</b>	<b>43</b>	<b>18</b>	<b>1</b>	<b>6</b>	<b>16</b>	<b>2</b>	<b>3</b>	<b>43</b>
<b>CETI MEDI</b>														
FASCIA ALTA B1.....	365	15	34	19	6	135	52	30	5	3	27	11	12	73
FASCIA BASSA B2.....	389	8	37	15	3	90	31	10	8	6	11	13	7	32
AGRICOLTORI B3.....	67	0	0	0	0	3	0	0	0	0	0	0	0	1
<b>INTELLETTUALI</b>														
DOCENTI C1.....	127	8	2	1	3	35	30	7	1	4	17	2	6	30
STUDENTI C2.....	604	17	68	49	6	123	62	16	8	4	53	44	27	96
<b>OPERAI</b>														
FASCIA ALTA D1.....	159	2	19	7	2	38	4	2	7	1	3	4	7	5
FASCIA BASSA D2.....	406	9	43	19	1	75	12	0	3	3	7	12	2	12
BRACCIANTI D3.....	53	0	0	0	0	0	0	0	0	0	0	0	0	0
<b>PENSIONATI ED ALTRI</b>														
FASCIA ALTA F1.....	260	10	13	6	2	58	33	9	2	1	15	3	12	35
FASCIA BASSA F2.....	979	9	52	27	7	110	26	7	7	6	12	22	6	31
<b>CASALINGHE FAM.NON OPERAIE</b>														
FASCIA ALTA E1.....	148	1	4	1	1	29	8	4	0	0	4	1	0	8
FASCIA BASSA E2.....	590	3	2	2	1	37	17	0	1	0	15	4	1	16
<b>CASALINGHE FAM. OPERAIE</b>														
FASCIA ALTA E3.....	25	0	0	0	0	3	0	0	0	0	0	0	2	3
FASCIA BASSA E4.....	310	2	4	1	1	20	2	1	2	0	3	0	4	5
<b>CONDIZIONE PROFESSIONALE</b>														
IMPR/POSS/DIR/LIB.PROF(1).....	138	9	9	7	4	56	43	18	1	6	16	2	3	43
IMPIEGATI(2).....	321	14	32	13	5	107	63	32	9	6	30	11	9	80
NEGOZIANI E ARTIGIANI(3).....	272	4	25	11	2	74	10	4	2	2	5	5	5	17
AGENTI/LAV. IN PROPRIO(4).....	92	3	7	4	2	22	5	4	0	1	0	6	2	4
AGRICOLTORI(5).....	67	0	0	0	0	3	0	0	0	0	0	0	0	1
INSEGNANTI E GIORNALISTI(6).....	127	8	2	1	3	35	30	7	1	4	17	2	6	30
OPERAI E OPERAI AGRICOLI(7).....	617	11	62	27	2	114	16	3	10	4	10	16	9	16
<b>CASALINGHE CON</b>														
CAPOFAMIGLIA DI CAT.1 (8).....	34	1	0	2	1	9	5	4	0	0	2	0	0	5
" " DI CAT.2,6 (9).....	180	1	3	0	0	26	12	0	0	0	10	0	1	14
" " DI CAT.3-5(10).....	138	1	2	1	0	13	3	0	0	0	0	1	0	1
" " DI CAT.7 (11).....	335	2	4	1	1	23	3	1	2	0	3	0	5	8
" " ALTRE CAT.(12).....	386	1	0	1	0	18	5	0	1	0	6	4	0	3
STUDENTI(13).....	604	17	68	49	6	123	62	16	8	4	53	44	27	96
PENSIONATI(14).....	710	7	18	6	2	84	30	7	2	3	11	4	5	30
ALTRI(15).....	598	14	54	31	7	106	33	10	8	4	19	24	16	40
<b>AMPIEZZA CENTRI</b>														
FINO 10 MILA ABITANTI.....	1166	17	58	47	6	151	56	29	14	12	28	20	17	69
10 - 30 MILA ABITANTI.....	1016	17	57	28	10	142	47	16	8	3	24	29	15	56
30 - 100 MILA ABITANTI.....	1403	34	95	54	10	263	110	34	17	10	61	39	36	133
100 - 250 MILA ABITANTI.....	190	4	15	6	2	46	22	7	1	4	9	1	2	20
OLTRE 250 MILA ABITANTI.....	846	21	62	20	8	211	86	21	5	6	61	30	18	111
<b>COMUNI</b>														
CAPOLUOGHI.....	1120	32	83	34	11	271	120	34	7	11	76	35	25	142
NON CAPOLUOGHI.....	3500	61	204	121	24	541	201	72	38	23	106	84	63	247

Lettori nel giorno medio e del numero medio delle testate più lette nella Regione

Analisi secondo: ● caratteri socio-demografici

(percentuali di composizione)

ADULTI	Totale	Corriere della Sera	Corriere dello Sport-Stadio	La Gazzetta dello Sport	Il Giornale	Il Mattino	La Repubblica	Il Sole 24 Ore	Tuttosport	L'Unità	D La Repubblica delle Donne	La Gazz. Sport Magazine	TV Sette	Il Venerdì
<b>POPOLAZIONE</b>	<b>100.0</b>	<b>100.0</b>	<b>100.0</b>	<b>100.0</b>	<b>100.0</b>	<b>100.0</b>	<b>100.0</b>	<b>100.0</b>	<b>100.0</b>	<b>100.0</b>	<b>100.0</b>	<b>100.0</b>	<b>100.0</b>	<b>100.0</b>
<b>SESSO</b>														
UOMINI .....	48.3	74.6	91.0	88.1	79.0	65.3	65.0	66.5	82.5	83.0	41.8	87.9	55.8	60.5
DONNE .....	51.7	25.4	9.0	11.9	21.0	34.7	35.0	33.5	17.5	17.0	58.2	12.1	44.2	39.5
RESPONSABILI ACQUISTI .....	36.8	16.0	5.8	6.1	10.6	23.5	23.8	17.9	10.8	12.9	29.9	5.6	17.5	22.9
RESPONSABILI ACQ.UOMINI .....	1.8	1.9	1.6	2.2	0.0	2.2	2.5	1.3	0.9	2.1	2.3	1.7	0.0	2.1
RESPONSABILI ACQ.DONNE .....	35.0	14.1	4.2	3.9	10.6	21.3	21.3	16.6	9.9	10.8	27.6	3.9	17.5	20.8
<b>ETA'</b>														
14 - 17 ANNI .....	8.0	7.4	17.6	17.9	11.0	7.4	5.0	2.9	17.2	2.2	11.6	23.6	18.9	7.7
18 - 24 ANNI .....	15.5	17.2	24.3	30.7	18.0	16.4	18.1	17.1	24.9	16.7	22.3	36.4	20.9	19.6
25 - 34 ANNI .....	20.2	24.9	22.1	19.6	21.8	24.1	19.1	31.4	14.9	18.5	19.9	9.6	31.2	22.6
35 - 44 ANNI .....	16.1	15.9	14.9	12.5	10.2	18.6	25.2	22.2	22.5	21.4	22.6	9.0	7.3	22.7
45 - 54 ANNI .....	14.1	14.3	12.2	12.3	13.3	16.5	17.7	12.6	11.4	14.1	11.6	12.0	9.8	14.1
55 - 64 ANNI .....	12.6	14.4	6.1	4.5	21.5	10.3	8.7	9.9	3.7	22.9	7.3	7.3	11.2	7.6
65 ANNI E OLTRE .....	13.5	5.9	2.9	2.4	4.2	6.6	6.2	3.8	5.5	4.2	4.6	2.2	0.7	5.8
<b>CLASSE SOCIO-ECONOMICA</b>														
SUPERIORE MEDIO-SUPERIORE .....	11.1	29.8	9.6	9.5	24.1	20.0	37.9	39.4	6.5	18.0	36.6	9.8	22.1	37.2
MEDIA OLTRE 3.000 MILA .....	17.5	25.1	24.6	29.2	30.1	25.7	27.0	30.9	28.8	22.5	25.5	16.7	34.7	25.8
MEDIA FINO 3.000 MILA .....	26.3	23.8	28.4	27.1	19.8	27.2	26.4	25.7	31.7	49.7	24.3	40.3	24.6	27.5
MEDIO-INFERIORE INFERIORE .....	45.1	21.4	37.4	34.2	26.0	27.1	8.7	4.0	32.9	9.8	13.6	33.2	18.6	9.4
<b>TITOLO DI STUDIO</b>														
LAUREA .....	4.8	24.6	2.1	3.2	23.4	9.3	22.4	30.9	3.3	25.9	21.9	1.6	13.4	20.4
LICENZA MEDIA SUPERIORE .....	23.8	37.7	28.5	35.7	27.9	37.6	52.8	53.4	24.1	39.0	45.7	32.2	38.1	53.6
LICENZA MEDIA INFERIORE .....	37.6	27.9	56.3	51.3	35.9	38.9	20.8	15.7	57.2	20.8	29.1	56.6	39.6	23.7
LICENZA ELEMENTARE .....	21.6	8.6	12.7	9.4	11.1	13.4	3.9	0.0	13.2	14.3	3.3	9.6	8.9	2.4
NESSUN TITOLO .....	12.1	1.3	0.4	0.4	1.7	0.8	0.0	0.0	2.1	0.0	0.0	0.0	0.0	0.0
<b>CLASSE SOCIO-PROFESSIONALE</b>														
<b>CETI SUPERIORI A</b>														
<b>CETI MEDI</b>														
FASCIA ALTA B1 .....	7.9	16.2	11.9	12.2	17.3	16.6	16.2	28.2	11.5	7.5	15.0	9.6	14.2	18.9
FASCIA BASSA B2 .....	8.4	8.4	13.0	9.6	7.2	11.1	9.8	9.6	16.9	18.8	6.0	11.3	8.0	8.2
AGRICOLTORI B3 .....	1.5	0.0	0.1	0.0	0.0	0.4	0.1	0.0	0.0	0.0	0.0	0.0	0.0	0.3
<b>INTELLETTUALI</b>														
DOCENTI C1 .....	2.8	9.1	0.6	0.9	9.3	4.3	9.5	7.0	1.6	10.6	9.5	1.6	6.6	7.8
STUDENTI C2 .....	13.1	17.8	23.6	31.6	18.3	15.1	19.3	14.7	18.4	11.9	29.3	37.2	30.6	24.7
<b>OPERAI</b>														
FASCIA ALTA D1 .....	3.4	2.2	6.6	4.7	4.4	4.7	1.3	2.2	15.7	3.7	1.4	3.6	7.5	1.2
FASCIA BASSA D2 .....	8.8	9.8	14.9	12.4	2.2	9.2	3.7	0.3	7.3	8.6	4.0	10.0	2.7	3.0
BRACCianti D3 .....	1.1	0.0	0.2	0.0	0.0	0.1	0.0	0.0	0.0	0.0	0.0	0.0	0.0	0.0
<b>PENSIONATI ED ALTRI</b>														
FASCIA ALTA F1 .....	5.6	10.8	4.5	3.9	5.2	7.1	10.2	8.8	4.8	2.1	8.1	2.5	13.6	8.9
FASCIA BASSA F2 .....	21.2	9.5	18.0	17.3	19.5	13.5	8.0	7.0	16.0	18.7	6.4	18.5	6.3	8.0
<b>CASALINGHE FAM.NON OPERAIE</b>														
FASCIA ALTA E1 .....	3.2	1.3	1.4	0.8	1.4	3.6	2.4	3.5	0.2	0.8	2.1	0.9	0.0	2.1
FASCIA BASSA E2 .....	12.8	3.0	0.7	1.5	2.2	4.5	5.4	0.5	2.0	0.5	8.0	3.0	1.3	4.0
<b>CASALINGHE FAM. OPERAIE</b>														
FASCIA ALTA E3 .....	0.5	0.5	0.1	0.0	0.0	0.4	0.1	0.0	0.0	0.0	0.0	0.0	1.7	0.8
FASCIA BASSA E4 .....	6.7	1.9	1.2	0.4	1.6	2.5	0.7	1.2	3.6	0.6	1.5	0.0	4.2	1.2
<b>CONDIZIONE PROFESSIONALE</b>														
IMPR/POSS/DIR/LIB.PROF(1) .....	3.0	9.5	3.2	4.8	11.5	6.9	13.4	16.9	2.1	16.3	8.7	1.6	3.2	10.9
IMPIEGATI(2) .....	6.9	14.6	11.2	8.6	13.4	13.1	19.7	30.1	19.9	17.8	16.2	9.0	10.6	20.6
NEGOZIANI E ARTIGIANI(3) .....	5.9	3.8	8.8	7.1	4.5	9.1	3.2	3.7	5.3	5.3	2.6	4.2	5.4	4.4
AGENTI/LAV. IN PROPRIO(4) .....	2.0	3.2	2.5	2.9	6.2	2.7	1.6	4.0	0.9	2.6	0.0	5.3	2.8	1.1
AGRICOLTORI(5) .....	1.5	0.0	0.1	0.0	0.0	0.4	0.1	0.0	0.0	0.0	0.0	0.0	0.0	0.3
INSEGNANTI E GIORNALISTI(6) .....	2.8	9.1	0.6	0.9	9.3	4.3	9.5	7.0	1.6	10.6	9.5	1.6	6.6	7.8
OPERAI E OPERAI AGRICOLI(7) .....	13.4	12.0	21.6	17.1	6.5	14.0	5.0	2.5	23.0	12.3	5.4	13.6	10.2	4.1
<b>CASALINGHE CON</b>														
CAPOFAMIGLIA DI CAT.1 (8) .....	0.7	1.5	0.0	1.1	1.4	1.1	1.5	3.5	0.6	0.0	1.3	0.0	0.0	1.4
" " DI CAT.2,6 (9) .....	3.9	1.3	1.1	0.2	0.5	3.2	3.8	0.2	0.3	0.5	5.6	0.0	1.3	3.6
" " DI CAT.3-5(10) .....	3.0	0.7	0.8	0.8	1.1	1.6	0.9	0.0	0.0	0.8	0.0	0.9	0.0	0.3
" " DI CAT.7 (11) .....	7.3	2.5	1.4	0.4	1.6	2.8	0.8	1.2	3.6	0.6	1.5	0.0	6.0	2.0
" " ALTRE CAT.(12) .....	8.4	0.8	0.1	0.3	0.6	2.3	1.6	0.3	1.3	0.0	3.2	3.0	0.0	0.8
STUDENTI(13) .....	13.1	17.8	23.6	31.6	18.3	15.1	19.3	14.7	18.4	11.9	29.3	37.2	30.6	24.7
PENSIONATI(14) .....	15.4	7.9	6.1	4.1	6.3	10.4	9.3	6.8	5.4	8.6	6.3	3.5	5.3	7.8
ALTRI(15) .....	12.9	15.4	18.7	20.2	18.8	13.0	10.4	9.1	17.8	12.9	10.4	20.1	18.1	10.2
<b>AMPIEZZA CENTRI</b>														
FINO 10 MILA ABITANTI .....	25.2	18.2	20.2	30.2	16.5	18.6	17.4	27.5	32.3	34.7	15.2	16.5	19.8	17.7
10 - 30 MILA ABITANTI .....	22.0	17.8	19.8	18.3	29.1	17.5	14.6	14.6	18.8	8.0	13.3	24.3	17.0	14.5
30 - 100 MILA ABITANTI .....	30.4	36.2	33.1	34.5	27.7	32.3	34.2	31.6	36.8	28.3	33.3	32.9	41.0	34.2
100 - 250 MILA ABITANTI .....	4.1	4.8	5.1	4.2	4.4	5.6	7.0	6.1	1.2	10.5	4.7	1.1	2.1	5.2
OLTRE 250 MILA ABITANTI .....	18.3	22.9	21.8	12.9	22.3	25.9	26.8	20.1	10.9	18.5	33.6	25.2	20.1	28.5
<b>COMUNI</b>														
CAPOLUOGHI .....	24.2	34.5	28.9	22.0	31.6	33.4	37.4	32.1	15.9	31.1	41.8	29.3	28.3	36.6
NON CAPOLUOGHI .....	75.8	65.5	71.1	78.0	68.4	66.6	62.6	67.9	84.1	68.9	58.2	70.7	71.7	63.4

# Campania

Lettori nel giorno medio delle testate più lette nella Regione

Analisi secondo: ● provincie

(valori assoluti x 1.000)

## ADULTI

	Totale	Napoli	Caserta	Benevento	Avel-lino	Salerno
<b>POPOLAZIONE</b>	<b>4621</b>	<b>2454</b>	<b>669</b>	<b>240</b>	<b>366</b>	<b>892</b>
CORRIERE DELLA SERA .....	93	48	18	6	6	15
CORRIERE DELLO SPORT-STADIO .....	287	171	39	11	21	44
LA GAZZETTA DELLO SPORT .....	156	71	32	7	12	34
IL GIORNALE .....	35	22	2	2	6	4
IL MATTINO .....	813	478	117	34	57	126
LA REPUBBLICA .....	321	188	47	15	17	54
IL SOLE 24 ORE .....	107	51	17	9	11	19
TUTTOSPORT .....	45	24	9	3	2	7
L'UNITA' .....	34	14	5	4	2	9
<b>QUOTIDIANI AUDIPRESS .....</b>	<b>1350</b>	<b>782</b>	<b>188</b>	<b>61</b>	<b>94</b>	<b>224</b>

(percentuali di composizione)

	POPOLAZIONE	100.0	53.1	14.5	5.2	7.9	19.3
CORRIERE DELLA SERA .....	100.0	51.4	19.1	6.6	6.5	16.4	
CORRIERE DELLO SPORT-STADIO .....	100.0	59.5	13.8	4.0	7.2	15.5	
LA GAZZETTA DELLO SPORT .....	100.0	45.9	20.4	4.2	7.8	21.6	
IL GIORNALE .....	100.0	63.5	5.1	5.8	15.5	10.1	
IL MATTINO .....	100.0	58.9	14.4	4.2	7.1	15.5	
LA REPUBBLICA .....	100.0	58.7	14.6	4.6	5.2	16.9	
IL SOLE 24 ORE .....	100.0	47.5	15.6	8.3	10.4	18.1	
TUTTOSPORT .....	100.0	53.1	19.6	7.5	4.0	15.7	
L'UNITA' .....	100.0	41.9	16.1	11.7	5.4	25.0	
<b>QUOTIDIANI AUDIPRESS .....</b>	<b>100.0</b>	<b>57.9</b>	<b>14.0</b>	<b>4.5</b>	<b>7.0</b>	<b>16.6</b>	

Lettori nel giorno medio e del numero medio delle testate più lette nella Regione

Analisi secondo: ● duplicazioni di lettura

(valori assoluti x 1.000)

<b>ADULTI</b>	<b>Totale</b>	Corriere della Sera	Corriere dello Sport-Stadio	La Gazzetta dello Sport	Il Giornale	Il Mattino	La Repubblica	Il Sole 24 Ore	Tuttosport	L'Unità
<b>POPOLAZIONE</b>	<b>4621</b>	<b>93</b>	<b>287</b>	<b>156</b>	<b>35</b>	<b>813</b>	<b>321</b>	<b>107</b>	<b>45</b>	<b>34</b>
CORRIERE DELLA SERA .....	93	93	12	11	6	44	27	9	4	5
CORRIERE DELLO SPORT-STADIO .....	287	12	287	64	5	120	29	13	18	7
LA GAZZETTA DELLO SPORT .....	156	11	64	156	2	71	18	10	13	4
IL GIORNALE .....	35	6	5	2	35	11	5	2	0	1
IL MATTINO .....	813	44	120	71	11	813	100	46	19	19
LA REPUBBLICA .....	321	27	29	18	5	100	321	33	4	12
IL SOLE 24 ORE .....	107	9	13	10	2	46	33	107	3	6
TUTTOSPORT .....	45	4	18	13	0	19	4	3	45	1
L'UNITA' .....	34	5	7	4	1	19	12	6	1	34
<b>SUPPLEMENTI (ultimi 7 giorni)</b>										
D LA REPUBBLICA DELLE DONNE .....	182	13	11	7	2	43	108	15	1	7
LA GAZZETTA SPORT MAGAZINE .....	119	4	32	36	3	47	13	4	6	3
TV SETTE .....	87	14	6	5	4	24	17	2	4	1
IL VENERDI' .....	389	30	33	19	6	123	190	36	6	15

# Puglia

Lettori nel giorno medio e del numero medio delle testate più lette nella Regione

Analisi secondo: ● caratteri socio-demografici

(valori assoluti x 1.000)

ADULTI	Totale	Corriere della Sera	Corriere dello Sport-Stadio	La Gazzetta dello Sport	La Gazzetta del Mezzogiorno	Quotidiano (LE-BR-TA)	La Repubblica	Il Sole 24 Ore	Tuttosport	L'Unità	D La Repubblica delle Donne	La Gazz. Sport Magazine	Sette	Specchio della Stampa	TV Sette
<b>POPOLAZIONE</b>	<b>3347</b>	<b>95</b>	<b>137</b>	<b>163</b>	<b>546</b>	<b>188</b>	<b>137</b>	<b>90</b>	<b>36</b>	<b>23</b>	<b>82</b>	<b>81</b>	<b>87</b>	<b>82</b>	<b>84</b>
<b>SESSO</b>															
UOMINI.....	1612	66	124	145	395	130	101	73	33	17	31	71	69	48	52
DONNE.....	1736	29	14	18	151	58	36	17	3	6	51	10	18	34	33
RESPONSABILI ACQUISTI.....	1278	18	10	11	113	40	32	16	3	3	23	5	15	16	24
RESPONSABILI ACQ.UOMINI.....	83	4	3	4	21	6	9	2	2	0	1	0	6	5	2
RESPONSABILI ACQ.DONNE.....	1196	14	7	7	92	34	23	14	1	2	22	5	9	11	22
<b>ETA'</b>															
14 - 17 ANNI.....	264	3	13	19	26	16	7	1	6	0	8	17	1	10	3
18 - 24 ANNI.....	494	22	37	47	89	30	15	11	11	5	20	28	22	28	19
25 - 34 ANNI.....	640	16	36	46	140	42	25	25	9	8	10	12	23	15	17
35 - 44 ANNI.....	531	19	22	22	105	45	31	19	3	3	16	6	17	10	14
45 - 54 ANNI.....	469	16	20	16	82	30	26	17	4	2	17	11	11	11	18
55 - 64 ANNI.....	418	12	7	10	55	12	18	6	3	2	7	3	10	5	5
65 ANNI E OLTRE.....	531	7	3	4	49	11	16	10	0	2	5	3	4	4	8
<b>CLASSE SOCIO-ECONOMICA</b>															
SUPERIORE MEDIO-SUPERIORE.....	292	25	10	14	103	19	39	32	2	7	22	8	26	29	15
MEDIA OLTRE 3.000 MILA.....	522	22	31	40	134	35	36	26	4	7	23	26	20	31	22
MEDIA FINO 3.000 MILA.....	862	31	31	39	141	60	38	25	8	5	25	24	32	14	34
MEDIO-INFERIORE INFERIORE.....	1671	16	66	69	168	73	24	7	22	4	12	24	10	8	13
<b>TITOLO DI STUDIO</b>															
LAUREA.....	151	17	3	4	49	13	26	23	0	5	16	4	20	13	11
LICENZA MEDIA SUPERIORE.....	779	45	50	51	204	67	68	51	9	9	39	28	44	32	39
LICENZA MEDIA INFERIORE.....	1195	26	57	85	199	84	33	13	20	6	20	43	20	31	30
LICENZA ELEMENTARE.....	744	6	23	21	80	20	8	3	5	2	6	3	3	6	3
NESSUN TITOLO.....	478	1	5	2	14	4	3	0	2	1	0	3	0	0	2
<b>CLASSE SOCIO-PROFESSIONALE</b>															
<b>CETI SUPERIORI A</b>	<b>79</b>	<b>6</b>	<b>7</b>	<b>3</b>	<b>30</b>	<b>14</b>	<b>15</b>	<b>20</b>	<b>1</b>	<b>3</b>	<b>6</b>	<b>4</b>	<b>9</b>	<b>5</b>	<b>5</b>
<b>CETI MEDI</b>															
FASCIA ALTA B1.....	257	15	17	32	88	22	23	22	2	1	11	8	14	18	12
FASCIA BASSA B2.....	284	14	21	19	79	39	18	13	5	3	9	10	16	9	17
AGRICOLTORI B3.....	29	3	2	3	7	1	1	2	0	0	0	2	0	0	0
<b>INTELLETTUALI</b>															
DOCENTI C1.....	106	7	3	3	24	11	13	6	0	2	10	3	6	2	3
STUDENTI C2.....	462	19	24	33	75	29	22	11	10	6	27	30	18	37	17
<b>OPERAI</b>															
FASCIA ALTA D1.....	101	1	10	15	28	4	4	0	3	1	0	3	3	0	4
FASCIA BASSA D2.....	287	4	20	19	51	15	4	1	6	1	1	11	2	1	3
BRACCIANTI D3.....	149	2	5	7	12	6	0	0	3	0	0	0	3	0	1
<b>PENSIONATI ED ALTRI</b>															
FASCIA ALTA F1.....	126	7	5	3	34	6	11	9	2	3	5	1	8	7	4
FASCIA BASSA F2.....	738	11	17	21	75	29	17	5	4	3	6	8	4	2	10
<b>CASALINGHE FAM.NON OPERAIE</b>															
FASCIA ALTA E1.....	81	3	0	0	17	2	3	0	0	0	1	0	2	2	3
FASCIA BASSA E2.....	435	1	5	4	18	5	4	1	1	0	6	0	0	0	2
<b>CASALINGHE FAM. OPERAIE</b>															
FASCIA ALTA E3.....	34	0	1	1	2	0	0	0	0	0	0	0	0	0	1
FASCIA BASSA E4.....	179	2	0	1	7	4	1	0	0	0	1	2	1	0	2
<b>CONDIZIONE PROFESSIONALE</b>															
IMPR/POSS/DIR/LIB.PROF(1).....	79	6	7	3	30	14	15	20	1	3	6	4	9	5	5
IMPIEGATI(2).....	233	19	13	19	73	29	31	32	4	2	18	10	21	13	19
NEGOZIANI E ARTIGIANI(3).....	180	5	13	22	57	17	6	1	1	0	0	5	6	5	4
AGENTI/LAV. IN PROPRIO(4).....	75	2	8	5	19	10	2	1	2	0	1	0	1	4	5
AGRICOLTORI(5).....	29	3	2	3	7	1	1	2	0	0	0	2	0	0	0
INSEGNANTI E GIORNALISTI(6).....	106	7	3	3	24	11	13	6	0	2	10	3	6	2	3
OPERAI E OPERAI AGRICOLI(7).....	537	7	35	40	91	25	8	1	12	2	1	14	8	1	8
<b>CASALINGHE CON</b>															
CAPOFAMIGLIA DI CAT.1 (8).....	25	3	0	0	5	2	3	0	0	0	2	0	2	1	2
" " DI CAT.2,6 (9).....	92	0	0	2	11	2	2	0	0	0	2	0	0	0	2
" " DI CAT.3-5(10).....	107	0	1	1	9	2	2	0	0	0	1	0	0	0	0
" " DI CAT.7 (11).....	213	2	1	2	9	4	1	0	0	0	1	2	1	0	3
" " ALTRE CAT.(12).....	292	1	4	1	10	2	1	1	0	0	2	0	0	1	0
STUDENTI(13).....	462	19	24	33	75	29	22	11	10	6	27	30	18	37	17
PENSIONATI(14).....	604	11	7	9	65	18	20	11	4	4	5	4	8	4	9
ALTRI(15).....	312	9	20	20	62	21	11	4	3	4	5	7	7	9	7
<b>AMPIEZZA CENTRI</b>															
FINO 10 MILA ABITANTI.....	567	13	23	29	57	46	20	16	12	5	16	18	22	9	10
10 - 30 MILA ABITANTI.....	1034	24	41	51	154	61	44	24	10	7	20	21	12	26	17
30 - 100 MILA ABITANTI.....	1083	27	43	56	179	50	28	22	11	3	19	28	17	19	18
100 - 250 MILA ABITANTI.....	387	18	13	14	52	31	23	15	1	4	16	9	19	9	23
OLTRE 250 MILA ABITANTI.....	276	13	19	13	104	0	23	13	2	4	11	6	16	19	17
<b>COMUNI</b>															
CAPOLUOGHI.....	742	33	35	31	166	52	50	29	3	8	29	15	36	28	40
NON CAPOLUOGHI.....	2605	62	103	132	381	136	88	61	33	14	54	66	51	54	44

Lettori nel giorno medio e del numero medio delle testate più lette nella Regione  
 Analisi secondo: ● caratteri socio-demografici

(valori assoluti x 1.000)

<b>ADULTI</b>	<b>Totale</b>	<b>II Venerdì</b>
<b>POPOLAZIONE</b>	<b>3347</b>	<b>168</b>
<b>SESSO</b>		
UOMINI .....	1612	112
DONNE .....	1736	56
RESPONSABILI ACQUISTI .....	1278	37
RESPONSABILI ACQ.UOMINI .....	83	5
RESPONSABILI ACQ.DONNE .....	1196	32
<b>ETA'</b>		
14 - 17 ANNI .....	264	6
18 - 24 ANNI .....	494	28
25 - 34 ANNI .....	640	41
35 - 44 ANNI .....	531	37
45 - 54 ANNI .....	469	26
55 - 64 ANNI .....	418	16
65 ANNI E OLTRE .....	531	14
<b>CLASSE SOCIO-ECONOMICA</b>		
SUPERIORE MEDIO-SUPERIORE .....	292	44
MEDIA OLTRE 3.000 MILA .....	522	50
MEDIA FINO 3.000 MILA .....	862	50
MEDIO-INFERIORE INFERIORE .....	1671	23
<b>TITOLO DI STUDIO</b>		
LAUREA .....	151	31
LICENZA MEDIA SUPERIORE .....	779	90
LICENZA MEDIA INFERIORE .....	1195	36
LICENZA ELEMENTARE .....	744	8
NESSUN TITOLO .....	478	3
<b>CLASSE SOCIO-PROFESSIONALE</b>		
<b>CETI SUPERIORI A</b> .....	<b>79</b>	<b>12</b>
<b>CETI MEDI</b>		
FASCIA ALTA B1 .....	257	29
FASCIA BASSA B2 .....	284	26
AGRICOLTORI B3 .....	29	2
<b>INTELLETTUALI</b>		
DOCENTI C1 .....	106	13
STUDENTI C2 .....	462	33
<b>OPERAI</b>		
FASCIA ALTA D1 .....	101	8
FASCIA BASSA D2 .....	287	1
BRACCIANTI D3 .....	149	1
<b>PENSIONATI ED ALTRI</b>		
FASCIA ALTA F1 .....	126	9
FASCIA BASSA F2 .....	738	19
<b>CASALINGHE FAM.NON OPERAIE</b>		
FASCIA ALTA E1 .....	81	2
FASCIA BASSA E2 .....	435	10
<b>CASALINGHE FAM. OPERAIE</b>		
FASCIA ALTA E3 .....	34	0
FASCIA BASSA E4 .....	179	2
<b>CONDIZIONE PROFESSIONALE</b>		
IMPR/POSS/DIR/LIB.PROF(1) .....	79	12
IMPIEGATI(2) .....	233	35
NEGOZIANI E ARTIGIANI(3) .....	180	11
AGENTI/LAV. IN PROPRIO(4) .....	75	4
AGRICOLTORI(5) .....	29	2
INSEGNANTI E GIORNALISTI(6) .....	106	13
OPERAI E OPERAI AGRICOLI(7) .....	537	11
<b>CASALINGHE CON</b>		
CAPOFAMIGLIA DI CAT.1 (8) .....	25	3
" " DI CAT.2,6 (9) .....	92	4
" " DI CAT.3-5(10) .....	107	3
" " DI CAT.7 (11) .....	213	2
" " ALTRE CAT.(12) .....	292	2
STUDENTI(13) .....	462	33
PENSIONATI(14) .....	604	20
ALTRI(15) .....	312	12
<b>AMPIEZZA CENTRI</b>		
FINO 10 MILA ABITANTI .....	567	23
10 - 30 MILA ABITANTI .....	1034	40
30 - 100 MILA ABITANTI .....	1083	42
100 - 250 MILA ABITANTI .....	387	32
OLTRE 250 MILA ABITANTI .....	276	31
<b>COMUNI</b>		
CAPOLUOGHI .....	742	65
NON CAPOLUOGHI .....	2605	103

# Puglia

Lettori nel giorno medio e del numero medio delle testate più lette nella Regione

Analisi secondo: ● caratteri socio-demografici

(percentuali di composizione)

## ADULTI

	Totale	Corriere della Sera	Corriere dello Sport-Stadio	La Gazzetta dello Sport	La Gazzetta del Mezzogiorno	Quotidiano (LE-BR-TA)	La Repubblica	Il Sole 24 Ore	Tuttosport	L'Unità	D La Repubblica delle Donne	La Gazz. Sport Magazine	Sette	Specchio della Stampa	TV Sette
<b>POPOLAZIONE</b>	<b>100.0</b>	<b>100.0</b>	<b>100.0</b>	<b>100.0</b>	<b>100.0</b>	<b>100.0</b>	<b>100.0</b>	<b>100.0</b>	<b>100.0</b>	<b>100.0</b>	<b>100.0</b>	<b>100.0</b>	<b>100.0</b>	<b>100.0</b>	<b>100.0</b>
<b>SESSO</b>															
UOMINI	48.1	69.7	90.1	89.1	72.4	69.3	73.8	80.8	92.0	73.5	38.2	87.9	79.0	58.7	61.5
DONNE	51.9	30.3	9.9	10.9	27.6	30.7	26.2	19.2	8.0	26.5	61.8	12.1	21.0	41.3	38.5
RESPONSABILI ACQUISTI	38.2	18.7	7.0	6.5	20.7	21.3	23.1	17.7	8.8	11.6	27.8	6.7	17.3	19.8	28.1
RESPONSABILI ACQ.UOMINI	2.5	4.0	2.2	2.4	3.8	3.0	6.3	2.2	6.3	0.7	0.8	0.0	6.6	5.8	2.4
RESPONSABILI ACQ.DONNE	35.7	14.7	4.8	4.1	16.9	18.3	16.7	15.5	2.5	10.9	27.1	6.7	10.7	14.0	25.7
<b>ETA'</b>															
14 - 17 ANNI	7.9	2.9	9.4	11.4	4.7	8.7	4.8	1.2	15.3	1.0	9.3	21.3	1.5	12.2	3.9
18 - 24 ANNI	14.8	23.3	26.7	28.9	16.2	16.2	11.2	12.6	29.3	20.7	24.5	34.9	25.1	33.8	22.3
25 - 34 ANNI	19.1	17.3	26.5	28.0	25.7	22.3	18.1	27.4	26.0	36.2	11.7	15.4	25.9	18.3	20.7
35 - 44 ANNI	15.9	20.0	15.7	13.3	19.2	24.1	22.4	21.5	7.7	14.4	19.0	7.6	18.9	12.2	16.7
45 - 54 ANNI	14.0	16.6	14.4	10.1	15.0	16.1	18.8	19.1	11.3	9.6	20.4	13.6	12.3	13.5	21.1
55 - 64 ANNI	12.5	13.0	5.0	5.9	10.1	6.6	13.1	7.1	9.6	10.0	8.7	3.6	11.4	5.6	5.8
65 ANNI E OLTRE	15.9	6.9	2.3	2.3	9.0	6.1	11.7	11.2	0.8	8.0	6.4	3.5	5.0	4.5	9.5
<b>CLASSE SOCIO-ECONOMICA</b>															
SUPERIORE MEDIO-SUPERIORE	8.7	26.8	7.1	8.8	18.9	10.1	28.3	35.4	6.4	32.4	26.9	9.9	29.2	35.7	18.1
MEDIA OLTRE 3.000 MILA	15.6	23.3	22.3	24.6	24.5	18.7	26.6	29.1	12.1	29.7	28.3	31.5	23.3	37.8	26.0
MEDIA FINO 3.000 MILA	25.7	33.2	22.4	24.1	25.9	32.1	27.6	27.3	21.6	21.6	30.6	29.4	36.3	17.1	40.0
MEDIO-INFERIORE INFERIORE	49.9	16.8	48.1	42.6	30.7	39.1	17.6	8.2	59.9	16.4	14.2	29.1	11.1	9.3	15.9
<b>TITOLO DI STUDIO</b>															
LAUREA	4.5	17.5	2.3	2.4	9.1	6.7	18.9	25.4	0.0	22.9	19.6	4.8	23.0	15.5	12.9
LICENZA MEDIA SUPERIORE	23.3	47.9	36.2	31.1	37.3	35.6	49.2	56.4	25.3	39.0	47.9	34.8	49.9	39.4	45.6
LICENZA MEDIA INFERIORE	35.7	27.0	41.3	52.4	36.4	44.7	24.2	14.8	55.6	28.0	24.6	52.8	23.4	38.0	35.9
LICENZA ELEMENTARE	22.2	6.5	16.8	12.6	14.6	10.8	5.8	3.4	14.3	7.4	7.9	4.0	3.8	7.1	3.2
NESSUN TITOLO	14.3	1.1	3.3	1.4	2.6	2.3	1.9	0.0	4.8	2.7	0.0	3.8	0.0	0.0	2.4
<b>CLASSE SOCIO-PROFESSIONALE</b>															
CETI SUPERIORI A	2.4	6.6	5.1	1.8	5.5	7.4	10.7	22.6	2.0	11.6	7.3	4.5	10.6	5.9	5.4
<b>CETI MEDI</b>															
FASCIA ALTA B1	7.7	15.4	12.7	19.5	16.0	11.5	17.0	23.8	6.6	6.0	12.9	9.5	16.1	21.5	14.0
FASCIA BASSA B2	8.5	14.4	15.4	11.8	14.4	20.9	13.4	14.1	13.5	11.5	10.4	12.3	18.6	10.8	20.6
AGRICOLTORI B3	0.9	2.7	1.1	1.6	1.2	0.4	0.5	2.2	0.0	0.0	0.0	2.6	0.0	0.0	0.0
<b>INTELLETTUALI</b>															
DOCENTI C1	3.2	7.1	1.8	1.9	4.5	6.0	9.3	7.0	0.3	7.7	12.5	3.3	7.3	2.2	3.5
STUDENTI C2	13.8	20.3	17.7	20.3	13.7	15.4	16.1	12.5	26.3	27.2	32.3	36.8	20.6	45.3	20.3
<b>OPERAI</b>															
FASCIA ALTA D1	3.0	1.4	7.1	9.1	5.1	2.0	3.0	0.3	7.7	3.1	0.0	4.0	3.3	0.0	4.5
FASCIA BASSA D2	8.6	4.1	14.9	11.6	9.4	8.1	2.9	0.6	16.4	3.6	1.6	13.6	2.2	1.6	3.1
BRACCIANTI D3	4.5	1.7	3.5	4.1	2.3	3.2	0.0	0.0	7.8	0.7	0.0	0.0	3.8	0.0	1.5
<b>PENSIONATI ED ALTRI</b>															
FASCIA ALTA F1	3.8	7.6	3.5	2.0	6.2	3.3	8.3	9.9	5.3	13.3	6.0	1.1	8.8	8.1	5.3
FASCIA BASSA F2	22.1	11.8	12.7	12.7	13.7	15.6	12.4	6.0	12.2	14.2	7.1	10.4	5.1	2.3	12.0
<b>CASALINGHE FAM. NON OPERAIE</b>															
FASCIA ALTA E1	2.4	3.4	0.1	0.1	3.2	1.3	2.5	0.0	0.0	1.1	0.8	0.0	1.9	2.3	3.3
FASCIA BASSA E2	13.0	1.5	3.4	2.2	3.3	2.8	3.1	1.0	1.7	0.0	7.3	0.0	0.5	0.0	2.6
<b>CASALINGHE FAM. OPERAIE</b>															
FASCIA ALTA E3	1.0	0.0	0.7	0.6	0.4	0.1	0.0	0.0	0.4	0.0	0.0	0.0	0.0	0.0	1.7
FASCIA BASSA E4	5.3	2.0	0.3	0.7	1.2	2.1	0.9	0.0	0.0	0.0	1.6	2.0	1.2	0.0	2.1
<b>CONDIZIONE PROFESSIONALE</b>															
IMPR/POSS/DIR/LIB.PROF(1)	2.4	6.6	5.1	1.8	5.5	7.4	10.7	22.6	2.0	11.6	7.3	4.5	10.6	5.9	5.4
IMPIEGATI(2)	6.9	19.9	9.5	11.8	13.3	15.4	22.5	34.9	10.5	10.2	21.8	12.9	24.5	15.3	22.6
NEGOZIANI E ARTIGIANI(3)	5.4	4.9	9.2	13.3	10.4	9.3	4.4	1.5	3.0	1.0	0.0	6.6	6.7	6.6	4.6
AGENTI/LAV. IN PROPRIO(4)	2.2	2.3	6.0	2.9	3.5	5.4	1.5	1.2	5.9	0.0	1.5	0.0	1.2	4.4	6.3
AGRICOLTORI(5)	0.9	2.7	1.1	1.6	1.2	0.4	0.5	2.2	0.0	0.0	0.0	2.6	0.0	0.0	0.0
INSEGNANTI E GIORNALISTI(6)	3.2	7.1	1.8	1.9	4.5	6.0	9.3	7.0	0.3	7.7	12.5	3.3	7.3	2.2	3.5
OPERAI E OPERAI AGRICOLI(7)	16.0	7.2	25.6	24.8	16.7	13.3	5.8	0.9	31.9	7.4	1.6	17.6	9.3	1.6	9.1
<b>CASALINGHE CON</b>															
CAPOFAMIGLIA DI CAT.1 (8)	0.7	3.2	0.1	0.0	0.9	1.0	2.4	0.0	0.0	1.1	2.6	0.0	1.9	1.4	2.9
" " DI CAT.2,6 (9)	2.8	0.2	0.0	1.5	2.0	0.8	1.4	0.0	0.0	0.0	2.0	0.0	0.5	0.0	3.0
" " DI CAT.3-5(10)	3.2	0.0	0.5	0.4	1.6	1.0	1.3	0.0	0.8	0.0	1.7	0.0	0.0	0.0	0.0
" " DI CAT.7 (11)	6.4	2.0	1.0	1.3	1.6	2.2	0.9	0.0	0.4	0.0	1.6	2.0	1.2	0.0	3.8
" " ALTRE CAT.(12)	8.7	1.4	2.8	0.5	1.9	1.3	0.4	1.0	0.9	0.0	1.9	0.0	0.0	0.9	0.0
STUDENTI(13)	13.8	20.3	17.7	20.3	13.7	15.4	16.1	12.5	26.3	27.2	32.3	36.8	20.6	45.3	20.3
PENSIONATI(14)	18.1	12.1	5.0	5.8	11.9	9.8	14.7	11.8	9.7	16.5	6.6	5.2	8.7	5.1	10.3
ALTRI(15)	9.3	10.0	14.7	12.3	11.3	11.3	8.2	4.4	8.5	17.3	6.6	8.7	7.5	11.3	8.1
<b>AMPIEZZA CENTRI</b>															
FINO 10 MILA ABITANTI	16.9	13.8	16.5	17.9	10.5	24.5	14.3	18.0	34.5	19.9	19.8	21.7	25.1	10.8	12.2
10 - 30 MILA ABITANTI	30.9	24.9	29.7	31.0	28.2	32.3	32.1	26.7	27.4	30.5	24.8	25.4	14.2	31.2	20.0
30 - 100 MILA ABITANTI	32.4	28.9	31.0	34.4	32.8	26.8	20.1	24.4	30.2	13.4	22.5	34.7	19.8	23.5	21.4
100 - 250 MILA ABITANTI	11.6	19.1	9.2	8.9	9.4	16.3	17.0	16.3	2.3	18.2	19.5	10.7	22.0	11.4	26.8
OLTRE 250 MILA ABITANTI	8.3	13.2	13.6	7.8	19.1	0.1	16.6	14.6	5.5	18.0	13.4	7.5	18.8	23.0	19.6
<b>COMUNI</b>															
CAPOLUOGHI	22.2	34.5	25.3	18.9	30.3	27.6	36.2	32.1	9.4	36.3	34.7	18.9	41.3	34.4	47.6
NON CAPOLUOGHI	77.8	65.5	74.7	81.1	69.7	72.4	63.8	67.9	90.6	63.7	65.3	81.1	58.7	65.6	52.4

Lettori nel giorno medio e del numero medio delle testate più lette nella Regione  
Analisi secondo: ● caratteri socio-demografici

(percentuali di composizione)

## ADULTI

	Totale	il Venerdì
<b>POPOLAZIONE</b>	100.0	100.0
<b>SESSO</b>		
UOMINI .....	48.1	66.6
DONNE .....	51.9	33.4
RESPONSABILI ACQUISTI.....	38.2	21.9
RESPONSABILI ACQ.UOMINI.....	2.5	3.1
RESPONSABILI ACQ.DONNE.....	35.7	18.8
<b>ETA'</b>		
14 - 17 ANNI .....	7.9	3.6
18 - 24 ANNI .....	14.8	16.8
25 - 34 ANNI .....	19.1	24.2
35 - 44 ANNI .....	15.9	22.0
45 - 54 ANNI .....	14.0	15.4
55 - 64 ANNI .....	12.5	9.4
65 ANNI E OLTRE .....	15.9	8.6
<b>CLASSE SOCIO-ECONOMICA</b>		
SUPERIORE MEDIO-SUPERIORE.....	8.7	26.2
MEDIA OLTRE 3.000 MILA .....	15.6	29.9
MEDIA FINO 3.000 MILA.....	25.7	29.9
MEDIO-INFERIORE INFERIORE.....	49.9	14.0
<b>TITOLO DI STUDIO</b>		
LAUREA.....	4.5	18.7
LICENZA MEDIA SUPERIORE.....	23.3	53.5
LICENZA MEDIA INFERIORE.....	35.7	21.6
LICENZA ELEMENTARE .....	22.2	4.6
NESSUN TITOLO.....	14.3	1.6
<b>CLASSE SOCIO-PROFESSIONALE</b>		
<b>CETI SUPERIORI A</b> .....	2.4	7.3
<b>CETI MEDI</b>		
FASCIA ALTA B1 .....	7.7	17.5
FASCIA BASSA B2 .....	8.5	15.6
AGRICOLTORI B3 .....	0.9	1.4
<b>INTELLETTUALI</b>		
DOCENTI C1.....	3.2	7.6
STUDENTI C2.....	13.8	19.8
<b>OPERAI</b>		
FASCIA ALTA D1 .....	3.0	4.8
FASCIA BASSA D2 .....	8.6	0.8
BRACCIANTI D3.....	4.5	0.8
<b>PENSIONATI ED ALTRI</b>		
FASCIA ALTA F1.....	3.8	5.2
FASCIA BASSA F2.....	22.1	11.2
<b>CASALINGHE FAM.NON OPERAIE</b>		
FASCIA ALTA E1 .....	2.4	1.1
FASCIA BASSA E2.....	13.0	5.9
<b>CASALINGHE FAM. OPERAIE</b>		
FASCIA ALTA E3 .....	1.0	0.0
FASCIA BASSA E4.....	5.3	1.1
<b>CONDIZIONE PROFESSIONALE</b>		
IMPR/POSS/DIR/LIB.PROF(1).....	2.4	7.3
IMPIEGATI(2) .....	6.9	21.1
NEGOZIANTE E ARTIGIANI(3).....	5.4	6.8
AGENTI/LAV. IN PROPRIO(4).....	2.2	2.4
AGRICOLTORI(5) .....	0.9	1.4
INSEGNANTI E GIORNALISTI(6).....	3.2	7.6
OPERAI E OPERAI AGRICOLI(7).....	16.0	6.3
<b>CASALINGHE CON</b>		
CAPOFAMIGLIA DI CAT.1 (8).....	0.7	1.9
" " DI CAT.2,6 (9).....	2.8	2.2
" " DI CAT.3-5(10).....	3.2	1.5
" " DI CAT.7 (11).....	6.4	1.1
" " ALTRE CAT.(12).....	8.7	1.3
STUDENTI(13).....	13.8	19.8
PENSIONATI(14).....	18.1	11.8
ALTRI(15).....	9.3	7.4
<b>AMPIEZZA CENTRI</b>		
FINO 10 MILA ABITANTI.....	16.9	13.7
10 - 30 MILA ABITANTI.....	30.9	24.0
30 - 100 MILA ABITANTI.....	32.4	25.0
100 - 250 MILA ABITANTI.....	11.6	19.0
OLTRE 250 MILA ABITANTI.....	8.3	18.3
<b>COMUNI</b>		
CAPOLUOGHI.....	22.2	38.6
NON CAPOLUOGHI.....	77.8	61.4

# Puglia

Lettori nel giorno medio delle testate più lette nella Regione

Analisi secondo: ● provincie

(valori assoluti x 1.000)

## ADULTI

	Totale	Bari	Foggia	Taranto	Brindisi	Lecce
<b>POPOLAZIONE</b>	<b>3347</b>	<b>1270</b>	<b>571</b>	<b>488</b>	<b>342</b>	<b>676</b>
CORRIERE DELLA SERA .....	95	37	14	21	10	13
CORRIERE DELLO SPORT-STADIO .....	137	70	13	22	10	22
LA GAZZETTA DELLO SPORT .....	163	70	22	32	15	24
LA GAZZETTA DEL MEZZOGIORNO .....	546	309	61	66	40	70
QUOTIDIANO(LE/BR/TA) .....	188	1	0	32	44	111
LA REPUBBLICA .....	137	46	20	36	15	20
IL SOLE 24 ORE .....	90	45	7	20	6	14
TUTTOSPORT .....	36	13	2	7	3	11
L'UNITA' .....	23	10	2	6	1	3
<b>QUOTIDIANI AUDIPRESS</b> .....	<b>941</b>	<b>419</b>	<b>112</b>	<b>144</b>	<b>85</b>	<b>182</b>

(percentuali di composizione)

	POPOLAZIONE	100.0	37.9	17.1	14.6	10.2	20.2
CORRIERE DELLA SERA .....	100.0	39.0	14.3	22.4	10.1	14.2	
CORRIERE DELLO SPORT-STADIO .....	100.0	51.0	9.4	15.9	7.4	16.3	
LA GAZZETTA DELLO SPORT .....	100.0	43.1	13.4	19.5	9.2	14.8	
LA GAZZETTA DEL MEZZOGIORNO .....	100.0	56.6	11.2	12.0	7.3	12.8	
QUOTIDIANO(LE/BR/TA) .....	100.0	0.5	0.0	17.0	23.3	59.3	
LA REPUBBLICA .....	100.0	33.9	14.2	25.9	11.2	14.8	
IL SOLE 24 ORE .....	100.0	49.2	7.2	22.1	6.1	15.3	
TUTTOSPORT .....	100.0	36.7	6.4	19.2	8.5	29.1	
L'UNITA' .....	100.0	44.7	10.3	25.8	6.6	12.6	
<b>QUOTIDIANI AUDIPRESS</b> .....	<b>100.0</b>	<b>44.5</b>	<b>11.9</b>	<b>15.3</b>	<b>9.0</b>	<b>19.3</b>	

Lettori nel giorno medio e del numero medio delle testate più lette nella Regione

Analisi secondo: ● duplicazioni di lettura

(valori assoluti x 1.000)

## ADULTI

	Totale	Corriere della Sera	Corriere dello Sport-Stadio	La Gazzetta dello Sport	La Gazzetta del Mezzogiorno	Quotidiano (LE-BR-TA)	La Repubblica	Il Sole 24 Ore	Tuttosport	L'Unità
<b>POPOLAZIONE</b>	<b>3347</b>	<b>95</b>	<b>137</b>	<b>163</b>	<b>546</b>	<b>188</b>	<b>137</b>	<b>90</b>	<b>36</b>	<b>23</b>
CORRIERE DELLA SERA .....	95	95	13	12	43	10	20	15	4	3
CORRIERE DELLO SPORT-STADIO .....	137	13	137	49	71	16	12	8	18	2
LA GAZZETTA DELLO SPORT .....	163	12	49	163	78	22	12	11	17	1
LA GAZZETTA DEL MEZZOGIORNO .....	546	43	71	78	546	61	53	44	14	8
QUOTIDIANO (LE/BR/TA) .....	188	10	16	22	61	188	16	10	9	3
LA REPUBBLICA .....	137	20	12	12	53	16	137	22	2	6
IL SOLE 24 ORE .....	90	15	8	11	44	10	22	90	2	2
TUTTOSPORT .....	36	4	18	17	14	9	2	2	36	1
L'UNITA' .....	23	3	2	1	8	3	6	2	1	23
<b>SUPPLEMENTI (ultimi 7 giorni)</b>										
D LA REPUBBLICA DELLE DONNE .....	82	5	4	3	20	10	38	11	0	4
LA GAZZETTA SPORT MAGAZINE .....	81	7	20	32	31	11	8	6	6	1
SETTE .....	87	30	8	9	36	8	10	14	3	3
SPECCHIO DELLA STAMPA .....	82	8	4	7	40	5	9	8	0	3
TV SETTE .....	84	21	8	7	29	10	10	11	3	2
IL VENERDI' .....	168	20	12	14	61	20	63	19	1	9

# Basilicata

Lettori nel giorno medio e del numero medio delle testate più lette nella Regione

Analisi secondo: ● caratteri socio-demografici

(valori assoluti x 1.000)

<b>ADULTI</b>	<b>Totale</b>	Corriere dello Sport Stadio	La Gazzetta dello Sport	La Gazzetta del Mezzogiorno	La Repubblica
<b>POPOLAZIONE</b>	<b>506</b>	<b>18</b>	<b>18</b>	<b>63</b>	<b>26</b>
<b>SESSO</b>					
UOMINI .....	248	16	17	50	17
DONNE .....	259	2	1	13	9
RESPONSABILI ACQUISTI .....	203	1	0	7	6
RESPONSABILI ACQ.UOMINI .....	12	0	0	0	1
RESPONSABILI ACQ.DONNE .....	190	1	0	7	5
<b>ETA'</b>					
14 - 17 ANNI .....	36	6	3	3	1
18 - 24 ANNI .....	68	1	2	9	3
25 - 34 ANNI .....	95	4	5	19	7
35 - 44 ANNI .....	80	5	5	16	8
45 - 54 ANNI .....	64	2	1	8	2
55 - 64 ANNI .....	71	1	2	6	4
65 ANNI E OLTRE .....	92	0	1	1	1
<b>CLASSE SOCIO-ECONOMICA</b>					
SUPERIORE MEDIO-SUPERIORE .....	27	1	2	10	5
MEDIA OLTRE 3.000 MILA .....	48	2	2	6	6
MEDIA FINO 3.000 MILA .....	161	7	7	28	10
MEDIO-INFERIORE INFERIORE .....	270	8	8	19	4
<b>TITOLO DI STUDIO</b>					
LAUREA .....	17	0	0	7	6
LICENZA MEDIA SUPERIORE .....	105	5	5	24	12
LICENZA MEDIA INFERIORE .....	179	12	11	28	8
LICENZA ELEMENTARE .....	111	1	1	3	0
NESSUN TITOLO .....	94	0	1	1	0
<b>CLASSE SOCIO-PROFESSIONALE</b>					
<b>CETI SUPERIORI A</b> .....	<b>13</b>	<b>1</b>	<b>1</b>	<b>5</b>	<b>4</b>
<b>CETI MEDI</b>					
FASCIA ALTA B1 .....	24	2	2	5	2
FASCIA BASSA B2 .....	61	5	3	16	4
AGRICOLTORI B3 .....	14	0	1	2	1
<b>INTELLETTUALI</b>					
DOCENTI C1 .....	14	0	0	4	3
STUDENTI C2 .....	64	7	4	9	3
<b>OPERAI</b>					
FASCIA ALTA D1 .....	9	0	0	0	0
FASCIA BASSA D2 .....	58	1	4	9	4
BRACCIANTI D3 .....	25	0	0	0	0
<b>PENSIONATI ED ALTRI</b>					
FASCIA ALTA F1 .....	11	0	1	0	1
FASCIA BASSA F2 .....	146	2	2	9	2
<b>CASALINGHE FAM.NON OPERAIE</b>					
FASCIA ALTA E1 .....	4	0	0	0	0
FASCIA BASSA E2 .....	40	0	0	3	1
<b>CASALINGHE FAM. OPERAIE</b>					
FASCIA ALTA E3 .....	2	0	0	0	0
FASCIA BASSA E4 .....	23	0	0	0	0
<b>CONDIZIONE PROFESSIONALE</b>					
IMPR/POSS/DIR/LIB.PROF(1) .....	13	1	1	5	4
IMPIEGATI(2) .....	33	2	3	10	4
NEGOZIANI E ARTIGIANI(3) .....	36	3	1	7	1
AGENTI/LAV. IN PROPRIO(4) .....	9	1	1	2	0
AGRICOLTORI(5) .....	14	0	1	2	1
INSEGNANTI E GIORNALISTI(6) .....	14	0	0	4	3
OPERAI E OPERAI AGRICOLI(7) .....	92	2	4	9	4
<b>CASALINGHE CON</b>					
CAPOFAMIGLIA DI CAT.1 (8) .....	1	0	0	0	0
" " DI CAT.2,6 (9) .....	15	0	0	2	1
" " DI CAT.3-5(10) .....	10	0	0	0	0
" " DI CAT.7 (11) .....	24	0	0	0	0
" " ALTRE CAT.(12) .....	18	0	0	0	0
STUDENTI(13) .....	64	7	4	9	3
PENSIONATI(14) .....	111	0	1	4	2
ALTRI(15) .....	55	3	2	8	2
<b>AMPIEZZA CENTRI</b>					
FINO 10 MILA ABITANTI .....	298	8	9	33	11
10 - 30 MILA ABITANTI .....	108	5	5	14	5
30 - 100 MILA ABITANTI .....	100	5	4	16	9
100 - 250 MILA ABITANTI .....	0	0	0	0	0
OLTRE 250 MILA ABITANTI .....	0	0	0	0	0
<b>COMUNI</b>					
CAPOLUOGHI .....	100	5	4	16	9
NON CAPOLUOGHI .....	406	14	14	47	17

Lettori nel giorno medio e del numero medio delle testate più lette nella Regione  
 Analisi secondo: ● caratteri socio-demografici

(percentuali di composizione)

<b>ADULTI</b>	<b>Totale</b>	Corriere dello Sport Stadio	La Gazzetta dello Sport	La Gazzetta del Mezzogiorno	La Repubblica
<b>POPOLAZIONE</b>	<b>100.0</b>	<b>100.0</b>	<b>100.0</b>	<b>100.0</b>	<b>100.0</b>
<b>SESSO</b>					
UOMINI .....	48.9	88.9	94.1	80.0	66.6
DONNE .....	51.1	11.1	5.9	20.0	33.4
RESPONSABILI ACQUISTI .....	40.1	7.7	0.9	11.6	21.7
RESPONSABILI ACQ.UOMINI .....	2.5	0.8	0.0	0.5	2.9
RESPONSABILI ACQ.DONNE .....	37.6	6.8	0.9	11.1	18.8
<b>ETA'</b>					
14 - 17 ANNI .....	7.2	31.3	13.9	4.7	4.4
18 - 24 ANNI .....	13.5	7.1	12.2	14.7	12.4
25 - 34 ANNI .....	18.8	19.5	24.6	30.8	28.0
35 - 44 ANNI .....	15.7	25.8	26.2	25.2	31.9
45 - 54 ANNI .....	12.6	9.1	7.9	12.5	7.8
55 - 64 ANNI .....	14.0	6.4	11.5	10.0	13.5
65 ANNI E OLTRE .....	18.2	0.9	3.7	2.2	2.0
<b>CLASSE SOCIO-ECONOMICA</b>					
SUPERIORE MEDIO-SUPERIORE .....	5.4	7.6	12.6	15.5	18.2
MEDIA OLTRE 3.000 MILA .....	9.4	12.5	8.6	9.7	24.8
MEDIA FINO 3.000 MILA .....	31.8	38.6	36.4	44.7	40.1
MEDIO-INFERIORE INFERIORE .....	53.4	41.3	42.4	30.1	16.9
<b>TITOLO DI STUDIO</b>					
LAUREA .....	3.4	1.1	2.4	10.5	22.8
LICENZA MEDIA SUPERIORE .....	20.7	29.0	28.2	38.7	46.9
LICENZA MEDIA INFERIORE .....	35.4	66.2	61.8	44.3	29.1
LICENZA ELEMENTARE .....	21.9	3.8	4.2	5.3	1.2
NESSUN TITOLO .....	18.5	0.0	3.4	1.2	0.0
<b>CLASSE SOCIO-PROFESSIONALE</b>					
<b>CETI SUPERIORI A</b> .....	<b>2.5</b>	<b>4.0</b>	<b>7.1</b>	<b>8.7</b>	<b>16.8</b>
<b>CETI MEDI</b>					
FASCIA ALTA B1 .....	4.7	9.6	12.4	7.9	6.4
FASCIA BASSA B2 .....	12.1	24.7	18.1	26.1	16.2
AGRICOLTORI B3 .....	2.8	2.3	5.7	3.2	2.9
<b>INTELLETTUALI</b>					
DOCENTI C1 .....	2.7	0.4	1.3	5.9	13.3
STUDENTI C2 .....	12.7	36.5	21.7	13.9	13.2
<b>OPERAI</b>					
FASCIA ALTA D1 .....	1.8	1.4	0.0	0.3	0.0
FASCIA BASSA D2 .....	11.4	7.1	21.0	14.6	14.3
BRACCianti D3 .....	4.9	0.0	0.0	0.0	0.0
<b>PENSIONATI ED ALTRI</b>					
FASCIA ALTA F1 .....	2.2	0.9	2.8	0.5	4.5
FASCIA BASSA F2 .....	28.9	12.0	9.9	14.8	8.6
<b>CASALINGHE FAM.NON OPERAIE</b>					
FASCIA ALTA E1 .....	0.7	0.0	0.0	0.0	0.0
FASCIA BASSA E2 .....	7.8	0.6	0.0	4.1	2.7
<b>CASALINGHE FAM. OPERAIE</b>					
FASCIA ALTA E3 .....	0.3	0.0	0.0	0.0	0.0
FASCIA BASSA E4 .....	4.5	0.5	0.0	0.0	1.0
<b>CONDIZIONE PROFESSIONALE</b>					
IMPR/POSS/DIR/LIB.PROF(1) .....	2.5	4.0	7.1	8.7	16.8
IMPIEGATI(2) .....	6.4	11.6	15.7	16.5	15.7
NEGOZIANI E ARTIGIANI(3) .....	7.0	15.7	4.8	10.8	3.7
AGENTI/LAV. IN PROPRIO(4) .....	1.7	2.7	4.8	2.9	1.8
AGRICOLTORI(5) .....	2.8	2.3	5.7	3.2	2.9
INSEGNANTI E GIORNALISTI(6) .....	2.7	0.4	1.3	5.9	13.3
OPERAI E OPERAI AGRICOLI(7) .....	18.1	8.5	21.0	14.9	14.3
<b>CASALINGHE CON</b>					
CAPOFAMIGLIA DI CAT.1 (8) .....	0.2	0.0	0.0	0.0	0.0
" " DI CAT.2,6 (9) .....	2.9	0.0	0.0	3.6	2.7
" " DI CAT.3-5(10) .....	1.9	0.6	0.0	0.5	0.0
" " DI CAT.7 (11) .....	4.8	0.5	0.0	0.0	1.0
" " ALTRE CAT.(12) .....	3.5	0.0	0.0	0.0	0.0
STUDENTI(13) .....	12.7	36.5	21.7	13.9	13.2
PENSIONATI(14) .....	21.9	1.7	4.6	6.5	5.8
ALTRI(15) .....	10.8	15.3	13.3	12.5	8.7
<b>AMPIEZZA CENTRI</b>					
FINO 10 MILA ABITANTI .....	58.8	45.9	50.2	53.1	43.6
10 - 30 MILA ABITANTI .....	21.4	29.4	25.5	21.8	20.4
30 - 100 MILA ABITANTI .....	19.8	24.8	24.3	25.1	36.1
100 - 250 MILA ABITANTI .....	0.0	0.0	0.0	0.0	0.0
OLTRE 250 MILA ABITANTI .....	0.0	0.0	0.0	0.0	0.0
<b>COMUNI</b>					
CAPOLUOGHI .....	19.8	24.8	24.3	25.1	36.1
NON CAPOLUOGHI .....	80.2	75.2	75.7	74.9	63.9

# Basilicata

Lettori nel giorno medio delle testate più lette nella Regione

Analisi secondo: ● **province**

(valori assoluti x 1.000)

## ADULTI

	Totale	Potenza	Matera
<b>POPOLAZIONE</b>	<b>506</b>	<b>334</b>	<b>172</b>
CORRIERE DELLO SPORT-STADIO .....	18	11	8
LA GAZZETTA DELLO SPORT .....	18	8	10
LA GAZZETTA DEL MEZZOGIORNO .....	63	32	31
LA REPUBBLICA .....	26	18	8
<b>QUOTIDIANI AUDIPRESS</b> .....	<b>104</b>	<b>59</b>	<b>44</b>

(percentuali di composizione)

	Totale	Potenza	Matera
<b>POPOLAZIONE</b>	<b>100.0</b>	<b>66.0</b>	<b>34.0</b>
CORRIERE DELLO SPORT-STADIO .....	100.0	59.1	40.9
LA GAZZETTA DELLO SPORT .....	100.0	45.1	54.9
LA GAZZETTA DEL MEZZOGIORNO .....	100.0	50.5	49.5
LA REPUBBLICA .....	100.0	70.7	29.3
<b>QUOTIDIANI AUDIPRESS</b> .....	<b>100.0</b>	<b>57.3</b>	<b>42.7</b>

Lettori nel giorno medio delle testate più lette nella Regione

Analisi secondo: ● **duplicazioni di lettura**

(valori assoluti x 1.000)

## ADULTI

	<b>Totale</b>	Corriere dello Sport Stadio	La Gazzetta dello Sport	La Gazzetta del Mezzogiorno	La Repubblica
<b>POPOLAZIONE</b>	<b>506</b>	<b>18</b>	<b>18</b>	<b>63</b>	<b>26</b>
CORRIERE DELLO SPORT-STADIO .....	<b>18</b>	18	6	9	2
LA GAZZETTA DELLO SPORT .....	<b>18</b>	6	18	9	2
LA GAZZETTA DEL MEZZOGIORNO .....	<b>63</b>	9	9	63	13
LA REPUBBLICA .....	<b>26</b>	2	2	13	26

# Calabria

Lettori nel giorno medio e del numero medio delle testate più lette nella Regione

Analisi secondo: ● caratteri socio-demografici

(valori assoluti x 1.000)

ADULTI	Totale	Corriere della Sera	Corriere dello Sport-Stadio	La Gazzetta dello Sport	Gazzetta del Sud	La Repubblica	Il Sole 24 Ore	Tuttosport	Il Venerdì
<b>POPOLAZIONE</b>	<b>1694</b>	<b>48</b>	<b>84</b>	<b>74</b>	<b>313</b>	<b>92</b>	<b>35</b>	<b>23</b>	<b>119</b>
<b>SESSO</b>									
UOMINI .....	826	31	74	63	212	62	26	23	74
DONNE .....	868	17	10	11	100	30	9	0	46
RESPONSABILI ACQUISTI .....	672	9	10	12	75	22	7	2	25
RESPONSABILI ACQ.UOMINI .....	62	2	4	5	15	6	2	1	5
RESPONSABILI ACQ.DONNE .....	611	8	6	7	59	16	5	0	21
<b>ETA'</b>									
14 - 17 ANNI .....	131	4	14	12	31	9	2	3	14
18 - 24 ANNI .....	239	4	17	19	48	12	1	6	16
25 - 34 ANNI .....	325	9	19	13	68	22	11	2	35
35 - 44 ANNI .....	283	11	17	17	60	21	8	4	32
45 - 54 ANNI .....	217	9	6	4	45	9	11	1	11
55 - 64 ANNI .....	219	8	9	9	38	13	2	6	7
65 ANNI E OLTRE .....	279	2	2	1	21	6	1	1	4
<b>CLASSE SOCIO-ECONOMICA</b>									
SUPERIORE MEDIO-SUPERIORE .....	124	13	4	5	29	17	7	2	21
MEDIA OLTRE 3.000 MILA .....	258	16	17	15	88	29	14	3	32
MEDIA FINO 3.000 MILA .....	408	11	30	27	89	29	12	10	51
MEDIO-INFERIORE INFERIORE .....	903	8	34	27	107	17	1	9	16
<b>TITOLO DI STUDIO</b>									
LAUREA .....	92	13	2	3	25	18	17	0	26
LICENZA MEDIA SUPERIORE .....	427	24	30	26	121	40	13	10	60
LICENZA MEDIA INFERIORE .....	579	9	45	36	125	28	4	12	30
LICENZA ELEMENTARE .....	340	2	7	9	33	5	0	2	4
NESSUN TITOLO .....	255	0	1	0	8	1	0	0	0
<b>CLASSE SOCIO-PROFESSIONALE</b>									
<b>CETI SUPERIORI A</b> .....	<b>46</b>	<b>7</b>	<b>4</b>	<b>5</b>	<b>12</b>	<b>9</b>	<b>12</b>	<b>2</b>	<b>13</b>
<b>CETI MEDI</b>									
FASCIA ALTA B1 .....	121	5	7	6	48	13	4	1	12
FASCIA BASSA B2 .....	144	5	17	12	49	11	6	4	15
AGRICOLTORI B3 .....	10	0	2	1	1	0	0	1	1
<b>INTELLETTUALI</b>									
DOCENTI C1 .....	72	5	1	1	20	9	8	0	10
STUDENTI C2 .....	223	8	22	21	55	19	4	6	24
<b>OPERAI</b>									
FASCIA ALTA D1 .....	17	1	2	1	3	1	0	0	0
FASCIA BASSA D2 .....	146	3	9	5	28	2	0	3	6
BRACCianti D3 .....	75	0	2	3	2	1	0	0	1
<b>PENSIONATI ED ALTRI</b>									
FASCIA ALTA F1 .....	74	8	3	4	18	10	1	0	6
FASCIA BASSA F2 .....	457	5	14	14	57	11	1	6	21
<b>CASALINGHE FAM.NON OPERAIE</b>									
FASCIA ALTA E1 .....	21	0	0	0	1	0	0	0	1
FASCIA BASSA E2 .....	191	2	2	2	15	4	0	0	8
<b>CASALINGHE FAM. OPERAIE</b>									
FASCIA ALTA E3 .....	7	0	0	0	0	0	0	0	0
FASCIA BASSA E4 .....	91	0	0	1	2	2	0	0	0
<b>CONDIZIONE PROFESSIONALE</b>									
IMPR/POSS/DIR/LIB.PROF(1) .....	46	7	4	5	12	9	12	2	13
IMPIEGATI(2) .....	126	8	13	11	52	16	7	3	19
NEGOZIANI E ARTIGIANI(3) .....	98	0	9	5	30	4	1	2	3
AGENTI/LAV. IN PROPRIO(4) .....	12	0	0	1	3	2	1	0	3
AGRICOLTORI(5) .....	10	0	2	1	1	0	0	1	1
INSEGNANTI E GIORNALISTI(6) .....	72	5	1	1	20	9	8	0	10
OPERAI E OPERAI AGRICOLI(7) .....	238	3	13	9	34	4	0	3	7
<b>CASALINGHE CON</b>									
CAPOFAMIGLIA DI CAT.1 (8) .....	9	0	0	0	1	0	0	0	1
" " DI CAT.2,6 (9) .....	38	0	0	0	5	1	0	0	5
" " DI CAT.3-5(10) .....	49	0	1	0	5	3	0	0	4
" " DI CAT.7 (11) .....	98	0	0	1	2	2	0	0	0
" " ALTRE CAT.(12) .....	116	2	1	1	5	0	0	0	0
STUDENTI(13) .....	223	8	22	21	55	19	4	6	24
PENSIONATI(14) .....	336	7	7	5	40	13	1	3	8
ALTRI(15) .....	224	6	11	13	48	11	2	4	21
<b>AMPIEZZA CENTRI</b>									
FINO 10 MILA ABITANTI .....	871	24	34	31	116	43	19	14	58
10 - 30 MILA ABITANTI .....	323	5	13	15	54	14	5	5	22
30 - 100 MILA ABITANTI .....	355	14	24	17	80	25	8	4	34
100 - 250 MILA ABITANTI .....	146	5	13	11	62	9	4	1	5
OLTRE 250 MILA ABITANTI .....	0	0	0	0	0	0	0	0	0
<b>COMUNI</b>									
CAPOLUOGHI .....	367	14	30	21	104	27	9	3	30
NON CAPOLUOGHI .....	1326	34	55	53	209	65	26	21	90

Lettori nel giorno medio e del numero medio delle testate più lette nella Regione

Analisi secondo: ● **caratteri socio-demografici**

(percentuali di composizione)

<b>ADULTI</b>	<b>Totale</b>	Corriere della Sera	Corriere dello Sport-Stadio	La Gazzetta dello Sport	Gazzetta del Sud	La Repubblica	Il Sole 24 Ore	Tuttosport	Il Venerdì
<b>POPOLAZIONE</b>	<b>100.0</b>	<b>100.0</b>	<b>100.0</b>	<b>100.0</b>	<b>100.0</b>	<b>100.0</b>	<b>100.0</b>	<b>100.0</b>	<b>100.0</b>
<b>SESSO</b>									
UOMINI	48.8	64.4	87.6	84.8	67.9	67.4	75.1	98.3	61.8
DONNE	51.2	35.6	12.4	15.2	32.1	32.6	24.9	1.7	38.2
RESPONSABILI ACQUISTI	39.7	19.8	11.4	15.6	23.8	23.6	18.9	6.7	21.1
RESPONSABILI ACQ.UOMINI	3.6	3.3	4.4	6.5	4.9	6.7	5.3	5.8	3.9
RESPONSABILI ACQ.DONNE	36.1	16.4	7.0	9.1	18.9	16.9	13.6	0.9	17.2
<b>ETA'</b>									
14 - 17 ANNI	7.8	9.1	16.0	15.7	9.8	9.9	4.9	13.5	11.5
18 - 24 ANNI	14.1	8.8	20.0	25.8	15.5	13.2	3.1	27.1	13.1
25 - 34 ANNI	19.2	19.4	23.0	17.3	21.9	23.5	31.8	9.4	29.5
35 - 44 ANNI	16.7	22.7	20.5	22.9	19.3	23.2	23.0	18.7	26.9
45 - 54 ANNI	12.8	19.6	6.6	5.9	14.5	10.3	30.1	4.3	9.6
55 - 64 ANNI	12.9	17.1	11.2	11.8	12.2	13.9	5.4	24.4	5.7
65 ANNI E OLTRE	16.4	3.2	2.8	0.7	6.8	6.2	1.8	2.7	3.6
<b>CLASSE SOCIO-ECONOMICA</b>									
SUPERIORE MEDIO-SUPERIORE	7.3	27.5	4.5	6.6	9.2	18.2	21.3	8.7	17.3
MEDIA OLTRE 3.000 MILA	15.2	33.1	20.1	19.6	28.1	31.8	41.0	12.1	26.8
MEDIA FINO 3.000 MILA	24.1	22.6	35.4	36.8	28.4	31.7	33.5	40.8	42.7
MEDIO-INFERIORE INFERIORE	53.3	16.8	40.0	37.0	34.3	18.4	4.2	38.3	13.2
<b>TITOLO DI STUDIO</b>									
LAUREA	5.5	27.4	2.4	3.8	8.1	19.5	48.8	1.4	21.5
LICENZA MEDIA SUPERIORE	25.2	50.4	35.6	35.2	38.7	43.4	38.4	41.9	50.5
LICENZA MEDIA INFERIORE	34.2	19.1	53.1	48.5	40.1	30.8	12.2	49.7	24.8
LICENZA ELEMENTARE	20.1	3.2	8.1	12.3	10.5	5.7	0.7	6.5	3.2
NESSUN TITOLO	15.1	0.0	0.7	0.2	2.6	0.6	0.0	0.6	0.0
<b>CLASSE SOCIO-PROFESSIONALE</b>									
<b>CETI SUPERIORI A</b>	<b>2.7</b>	<b>13.6</b>	<b>5.0</b>	<b>6.7</b>	<b>3.7</b>	<b>9.5</b>	<b>33.9</b>	<b>8.4</b>	<b>11.3</b>
<b>CETI MEDI</b>									
FASCIA ALTA B1	7.2	10.5	8.4	7.5	15.4	14.1	11.5	5.0	10.3
FASCIA BASSA B2	8.5	10.8	19.6	16.6	15.8	12.3	16.5	16.3	12.7
AGRICOLTORI B3	0.6	0.0	1.8	0.9	0.4	0.3	0.4	2.8	1.0
<b>INTELLETTUALI</b>									
DOCENTI C1	4.2	10.8	0.6	1.1	6.3	9.7	22.6	0.0	8.7
STUDENTI C2	13.2	16.5	26.0	27.9	17.6	20.8	10.0	24.7	19.8
<b>OPERAI</b>									
FASCIA ALTA D1	1.0	1.1	2.3	1.1	1.0	1.1	0.0	0.5	0.0
FASCIA BASSA D2	8.6	5.6	10.9	7.2	9.1	2.6	0.0	13.4	5.0
BRACCianti D3	4.4	0.0	2.1	3.6	0.8	0.7	0.0	0.8	0.8
<b>PENSIONATI ED ALTRI</b>									
FASCIA ALTA F1	4.4	15.6	4.0	5.0	5.8	10.5	3.1	1.8	5.1
FASCIA BASSA F2	27.0	10.1	16.4	18.6	18.1	11.8	1.9	25.6	17.4
<b>CASALINGHE FAM.NON OPERAIE</b>									
FASCIA ALTA E1	1.2	0.4	0.0	0.0	0.4	0.0	0.0	0.0	0.7
FASCIA BASSA E2	11.3	4.4	2.4	2.3	4.8	3.9	0.0	0.9	7.1
<b>CASALINGHE FAM. OPERAIE</b>									
FASCIA ALTA E3	0.4	0.5	0.0	0.0	0.0	0.0	0.0	0.0	0.0
FASCIA BASSA E4	5.4	0.0	0.4	1.4	0.6	2.6	0.0	0.0	0.0
<b>CONDIZIONE PROFESSIONALE</b>									
IMPR/POSS/DIR/LIB.PROF(1)	2.7	13.6	5.0	6.7	3.7	9.5	33.9	8.4	11.3
IMPIEGATI(2)	7.5	17.7	15.9	15.3	16.5	17.5	21.2	10.9	16.1
NEGOZIANI E ARTIGIANI(3)	5.8	1.0	10.1	7.2	9.6	3.8	1.9	8.6	2.4
AGENTI/LAV. IN PROPRIO(4)	0.7	0.3	0.4	0.7	0.9	2.0	2.0	0.8	2.6
AGRICOLTORI(5)	0.6	0.0	1.8	0.9	0.4	0.3	0.4	2.8	1.0
INSEGNANTI E GIORNALISTI(6)	4.2	10.8	0.6	1.1	6.3	9.7	22.6	0.0	8.7
OPERAI E OPERAI AGRICOLI(7)	14.0	6.7	15.3	11.8	10.9	4.4	0.0	14.7	5.8
<b>CASALINGHE CON</b>									
CAPOFAMIGLIA DI CAT.1 (8)	0.5	0.4	0.0	0.0	0.4	0.1	0.0	0.0	0.7
" " DI CAT.2,6 (9)	2.3	0.3	0.1	0.6	1.6	0.6	0.0	0.9	4.1
" " DI CAT.3-5(10)	2.9	0.0	1.0	0.0	1.6	3.2	0.0	0.0	3.0
" " DI CAT.7 (11)	5.8	0.5	0.4	1.4	0.6	2.6	0.0	0.0	0.0
" " ALTRE CAT.(12)	6.8	4.1	1.2	1.7	1.5	0.1	0.0	0.0	0.0
STUDENTI(13)	13.2	16.5	26.0	27.9	17.6	20.8	10.0	24.7	19.8
PENSIONATI(14)	19.9	14.9	8.6	6.8	12.7	13.9	2.4	11.6	6.4
ALTRI(15)	13.2	13.2	13.2	17.8	15.4	11.5	5.6	16.6	18.0
<b>AMPIEZZA CENTRI</b>									
FINO 10 MILA ABITANTI	51.4	49.8	40.8	42.3	37.3	47.1	53.2	58.6	48.6
10 - 30 MILA ABITANTI	19.0	11.3	15.1	20.0	17.3	15.3	13.5	19.9	18.4
30 - 100 MILA ABITANTI	20.9	28.5	28.2	23.0	25.5	27.7	23.3	16.6	28.6
100 - 250 MILA ABITANTI	8.6	10.3	16.0	14.7	19.9	9.8	10.0	4.9	4.4
OLTRE 250 MILA ABITANTI	0.0	0.0	0.0	0.0	0.0	0.0	0.0	0.0	0.0
<b>COMUNI</b>									
CAPOLUOGHI	21.7	29.5	35.4	28.5	33.1	28.9	25.7	11.8	24.8
NON CAPOLUOGHI	78.3	70.5	64.6	71.5	66.9	71.1	74.3	88.2	75.2

# Calabria

Lettori nel giorno medio delle testate più lette nella Regione

Analisi secondo: ● **province**

(valori assoluti x 1.000)

## ADULTI

	Totale	Reggio Calabria	Cosenza	Catan-zaro	Crotone	Vibo Valentia
<b>POPOLAZIONE</b>	<b>1694</b>	<b>472</b>	<b>617</b>	<b>312</b>	<b>147</b>	<b>146</b>
CORRIERE DELLA SERA .....	48	11	20	8	3	6
CORRIERE DELLO SPORT-STADIO .....	84	27	30	12	7	9
LA GAZZETTA DELLO SPORT .....	74	24	31	9	6	5
GAZZETTA DEL SUD .....	313	128	92	52	15	26
LA REPUBBLICA .....	92	19	34	18	6	15
IL SOLE 24 ORE .....	35	10	6	9	3	7
TUTTOSPORT .....	23	8	8	2	2	3
<b>QUOTIDIANI AUDIPRESS</b> .....	<b>476</b>	<b>159</b>	<b>160</b>	<b>81</b>	<b>28</b>	<b>48</b>

(percentuali di composizione)

	POPOLAZIONE	100.0	27.9	36.4	18.4	8.7	8.6
CORRIERE DELLA SERA .....	100.0	22.0	42.5	16.9	6.1	12.4	
CORRIERE DELLO SPORT-STADIO .....	100.0	31.7	35.4	14.4	8.1	10.3	
LA GAZZETTA DELLO SPORT .....	100.0	32.0	41.1	12.5	7.4	6.9	
GAZZETTA DEL SUD .....	100.0	40.8	29.5	16.6	4.7	8.4	
LA REPUBBLICA .....	100.0	21.2	37.0	19.7	6.3	15.8	
IL SOLE 24 ORE .....	100.0	28.1	18.2	25.2	9.5	19.1	
TUTTOSPORT .....	100.0	32.6	35.7	9.1	8.3	14.3	
<b>QUOTIDIANI AUDIPRESS</b> .....	<b>100.0</b>	<b>33.4</b>	<b>33.6</b>	<b>17.0</b>	<b>6.0</b>	<b>10.1</b>	

Lettori nel giorno medio e del numero medio delle testate più lette nella Regione

Analisi secondo: ●  **duplicazioni di lettura**

(valori assoluti x 1.000)

## ADULTI

	Totale	Corriere della Sera	Corriere dello Sport-Stadio	La Gazzetta dello Sport	Gazzetta del Sud	La Repubblica	Il Sole 24 Ore	Tuttosport
<b>POPOLAZIONE</b>	<b>1694</b>	<b>48</b>	<b>84</b>	<b>74</b>	<b>313</b>	<b>92</b>	<b>35</b>	<b>23</b>
CORRIERE DELLA SERA .....	48	48	6	4	20	12	4	2
CORRIERE DELLO SPORT-STADIO .....	84	6	84	29	55	10	4	11
LA GAZZETTA DELLO SPORT .....	74	4	29	74	40	6	5	12
GAZZETTA DEL SUD .....	313	20	55	40	313	37	17	14
LA REPUBBLICA .....	92	12	10	6	37	92	6	2
IL SOLE 24 ORE .....	35	4	4	5	17	6	35	2
TUTTOSPORT .....	23	2	11	12	14	2	2	23
<b>SUPPLEMENTI (ultimi 7 giorni)</b>								
IL VENERDI' .....	119	14	10	7	30	46	10	3

# Sicilia

Lettori nel giorno medio e del numero medio delle testate più lette nella Regione

Analisi secondo: ● caratteri socio-demografici

(valori assoluti x 1.000)

## ADULTI

	Totale	Corriere della Sera	Corriere dello Sport-Stadio	La Gazzetta dello Sport	Gazzetta del Sud	Il Giornale	Giornale di Sicilia	La Repubblica	La Sicilia	Il Sole 24 Ore	Tutto-sport	L'Unità	La Repubblica delle Donne	La Gazz. Sport Magaz.	Io Donna	Sette
<b>POPOLAZIONE</b>	<b>4145</b>	<b>106</b>	<b>104</b>	<b>187</b>	<b>148</b>	<b>41</b>	<b>483</b>	<b>143</b>	<b>427</b>	<b>63</b>	<b>50</b>	<b>23</b>	<b>71</b>	<b>133</b>	<b>70</b>	<b>78</b>
<b>SESSO</b>																
UOMINI	1993	78	95	172	101	32	344	98	321	45	46	15	31	115	26	60
DONNE	2152	28	9	15	47	10	138	45	107	18	4	8	40	18	43	17
<b>RESPONSABILI ACQUISTI</b>																
RESPONSABILI ACQ.UOMINI	151	8	4	9	11	4	20	9	30	5	2	3	2	8	3	6
RESPONSABILI ACQ.DONNE	1527	15	3	8	31	7	85	26	62	7	1	6	22	13	18	11
<b>ETA'</b>																
14 - 17 ANNI	304	5	13	25	11	2	34	10	28	2	6	2	5	17	8	2
18 - 24 ANNI	583	12	18	41	15	3	86	19	67	7	13	3	16	37	13	16
25 - 34 ANNI	780	20	22	49	38	8	97	31	98	16	9	5	20	35	19	17
35 - 44 ANNI	665	22	26	36	31	6	109	30	85	13	10	5	7	29	17	15
45 - 54 ANNI	566	18	10	17	19	12	73	30	68	16	6	3	15	9	9	10
55 - 64 ANNI	546	14	12	14	24	4	43	16	44	6	6	2	6	5	2	13
65 ANNI E OLTRE	701	14	3	5	11	6	39	8	38	2	0	2	1	1	3	5
<b>CLASSE SOCIO-ECONOMICA</b>																
SUPERIORE MEDIO-SUPERIORE	385	29	9	18	30	15	101	55	62	25	4	7	28	20	17	18
MEDIA OLTRE 3.000 MILA	456	20	13	27	33	8	95	32	70	13	5	4	20	23	10	18
MEDIA FINO 3.000 MILA	1309	34	44	81	38	12	154	36	178	17	28	7	18	53	33	30
MEDIO-INFERIORE INFERIORE	1996	23	38	61	48	6	132	19	117	8	14	6	5	38	9	12
<b>TITOLO DI STUDIO</b>																
LAUREA	205	20	3	4	15	12	61	36	34	16	1	5	13	5	13	13
LICENZA MEDIA SUPERIORE	1014	48	32	65	61	19	183	66	167	37	16	8	40	51	39	51
LICENZA MEDIA INFERIORE	1411	28	50	94	53	6	175	32	152	9	24	7	13	62	15	10
LICENZA ELEMENTARE	998	8	18	22	20	5	55	8	61	1	9	1	4	13	4	4
NESSUN TITOLO	518	2	2	2	0	0	8	0	13	0	1	2	1	2	0	0
<b>CLASSE SOCIO-PROFESSIONALE</b>																
<b>CETI SUPERIORI A</b>	<b>114</b>	<b>8</b>	<b>2</b>	<b>3</b>	<b>9</b>	<b>5</b>	<b>34</b>	<b>17</b>	<b>24</b>	<b>15</b>	<b>1</b>	<b>3</b>	<b>6</b>	<b>2</b>	<b>6</b>	<b>7</b>
<b>CETI MEDI</b>																
FASCIA ALTA B1	254	18	11	21	25	5	73	28	55	15	4	1	11	16	6	7
FASCIA BASSA B2	512	11	25	38	27	3	87	19	86	16	12	4	9	26	11	8
AGRICOLTORI B3	35	2	0	1	0	2	4	0	3	0	0	0	0	0	1	0
<b>INTELLETTUALI</b>																
DOCENTI C1	89	6	1	2	5	7	16	9	12	4	0	1	6	2	7	9
STUDENTI C2	517	16	18	37	21	2	71	27	57	7	12	3	20	29	18	23
<b>OPERAI</b>																
FASCIA ALTA D1	42	0	1	6	0	0	8	0	9	0	1	0	0	5	0	0
FASCIA BASSA D2	309	9	16	26	12	4	33	11	40	2	10	3	3	14	2	3
BRACCIANTI D3	100	0	1	7	0	0	5	0	17	0	0	0	0	2	1	0
<b>PENSIONATI ED ALTRI</b>																
FASCIA ALTA F1	129	8	3	5	9	4	19	12	13	2	0	2	7	4	2	3
FASCIA BASSA F2	1017	19	24	37	20	8	89	12	85	3	9	3	2	25	8	12
<b>CASALINGHE FAM.NON OPERAIE</b>																
FASCIA ALTA E1	71	1	0	0	7	2	12	2	2	0	0	1	1	0	1	2
FASCIA BASSA E2	664	4	2	3	4	1	24	6	22	0	1	1	5	5	3	4
<b>CASALINGHE FAM. OPERAIE</b>																
FASCIA ALTA E3	7	0	0	0	0	0	2	0	0	0	0	0	0	0	1	0
FASCIA BASSA E4	286	2	0	1	8	0	4	1	4	0	0	0	1	3	3	0
<b>CONDIZIONE PROFESSIONALE</b>																
IMPR/POSS/DIR/LIB.PROF(1)	114	8	2	3	9	5	34	17	24	15	1	3	6	2	6	7
IMPIEGATI(2)	433	25	24	36	31	6	120	39	80	27	8	5	14	29	14	13
NEGOZIANI E ARTIGIANI(3)	211	3	6	15	12	0	25	3	40	3	5	0	5	3	0	1
AGENTI/LAV. IN PROPRIO(4)	65	1	2	6	5	1	9	3	10	0	1	0	1	5	3	0
AGRICOLTORI(5)	35	2	0	1	0	2	4	0	3	0	0	0	0	0	1	0
INSEGNANTI E GIORNALISTI(6)	89	6	1	2	5	7	16	9	12	4	0	1	6	2	7	9
OPERAI E OPERAI AGRICOLI(7)	451	10	18	40	12	4	47	11	65	2	11	4	3	20	2	3
<b>CASALINGHE CON</b>																
CAPOFAMIGLIA DI CAT.1 (8)	33	0	0	0	4	0	6	2	1	0	0	1	1	0	0	0
" " DI CAT.2,6 (9)	170	2	1	1	4	2	13	3	12	0	0	0	3	0	2	3
" " DI CAT.3-5(10)	111	0	0	1	0	0	4	1	5	0	0	0	2	0	1	2
" " DI CAT.7 (11)	292	2	0	1	8	0	6	1	4	0	0	0	1	3	4	0
" " ALTRE CAT.(12)	422	2	1	1	3	0	12	2	6	0	1	0	0	5	1	0
STUDENTI(13)	517	16	18	37	21	2	71	27	57	7	12	3	20	29	18	23
PENSIONATI(14)	721	21	11	12	17	8	51	15	61	3	6	3	5	6	1	9
ALTRI(15)	483	7	19	32	16	4	64	11	48	2	5	2	5	29	8	8
<b>AMPIEZZA CENTRI</b>																
FINO 10 MILA ABITANTI	937	13	25	35	42	5	83	12	72	9	11	7	4	26	11	12
10 - 30 MILA ABITANTI	1088	29	24	49	16	16	103	38	145	16	13	3	16	29	13	15
30 - 100 MILA ABITANTI	975	19	16	46	17	11	99	29	95	9	12	3	15	33	11	13
100 - 250 MILA ABITANTI	312	16	8	21	72	5	11	19	30	9	6	3	9	15	11	13
OLTRE 250 MILA ABITANTI	833	29	30	36	1	5	186	45	86	21	9	7	27	30	24	24
<b>COMUNI</b>																
CAPOLUOGHI	1382	50	41	65	74	14	228	71	140	34	17	11	38	52	39	40
NON CAPOLUOGHI	2763	56	63	122	74	28	255	72	287	29	33	12	33	81	31	38

Lettori nel giorno medio e del numero medio delle testate più lette nella Regione  
 Analisi secondo: ● caratteri socio-demografici

(valori assoluti x 1.000)

<b>ADULTI</b>	<b>Totale</b>	Spec- chio della Stampa	TV Sette	Il Venerdì
<b>POPOLAZIONE</b>	<b>4145</b>	<b>97</b>	<b>88</b>	<b>207</b>
<b>SESSO</b>				
UOMINI .....	1993	55	65	128
DONNE .....	2152	43	23	79
RESPONSABILI ACQUISTI .....	1679	32	22	55
RESPONSABILI ACQ.UOMINI .....	151	9	7	11
RESPONSABILI ACQ.DONNE .....	1527	23	15	44
<b>ETA'</b>				
14 - 17 ANNI .....	304	12	6	9
18 - 24 ANNI .....	583	23	18	35
25 - 34 ANNI .....	780	17	18	55
35 - 44 ANNI .....	665	23	23	43
45 - 54 ANNI .....	566	12	7	34
55 - 64 ANNI .....	546	9	9	21
65 ANNI E OLTRE .....	701	2	8	10
<b>CLASSE SOCIO-ECONOMICA</b>				
SUPERIORE MEDIO-SUPERIORE .....	385	34	16	76
MEDIA OLTRE 3.000 MILA .....	456	25	22	48
MEDIA FINO 3.000 MILA .....	1309	29	33	55
MEDIO-INFERIORE INFERIORE .....	1996	10	17	28
<b>TITOLO DI STUDIO</b>				
LAUREA .....	205	19	12	50
LICENZA MEDIA SUPERIORE .....	1014	45	50	110
LICENZA MEDIA INFERIORE .....	1411	30	19	38
LICENZA ELEMENTARE .....	998	2	7	10
NESSUN TITOLO .....	518	1	0	0
<b>CLASSE SOCIO-PROFESSIONALE</b>				
<b>CETI SUPERIORI A</b> .....	114	8	6	24
<b>CETI MEDI</b>				
FASCIA ALTA B1 .....	254	20	11	39
FASCIA BASSA B2 .....	512	10	11	32
AGRICOLTORI B3 .....	35	0	0	0
<b>INTELLETTUALI</b>				
DOCENTI C1 .....	89	8	7	15
STUDENTI C2 .....	517	25	20	40
<b>OPERAI</b>				
FASCIA ALTA D1 .....	42	1	0	0
FASCIA BASSA D2 .....	309	5	7	10
BRACCIANTI D3 .....	100	0	0	0
<b>PENSIONATI ED ALTRI</b>				
FASCIA ALTA F1 .....	129	6	3	14
FASCIA BASSA F2 .....	1017	4	14	21
<b>CASALINGHE FAM.NON OPERAIE</b>				
FASCIA ALTA E1 .....	71	4	2	6
FASCIA BASSA E2 .....	664	5	5	3
<b>CASALINGHE FAM. OPERAIE</b>				
FASCIA ALTA E3 .....	7	0	0	0
FASCIA BASSA E4 .....	286	1	2	3
<b>CONDIZIONE PROFESSIONALE</b>				
IMPR/POSS/DIR/LIB.PROF(1) .....	114	8	6	24
IMPIEGATI(2) .....	433	19	16	59
NEGOZIANI E ARTIGIANI(3) .....	211	4	1	8
AGENTI/LAV. IN PROPRIO(4) .....	65	4	3	3
AGRICOLTORI(5) .....	35	0	0	0
INSEGNANTI E GIORNALISTI(6) .....	89	8	7	15
OPERAI E OPERAI AGRICOLI(7) .....	451	6	7	10
<b>CASALINGHE CON</b>				
CAPOFAMIGLIA DI CAT.1 (8) .....	33	1	1	5
" " DI CAT.2,6 (9) .....	170	3	4	3
" " DI CAT.3-5(10) .....	111	2	1	0
" " DI CAT.7 (11) .....	292	1	2	3
" " ALTRE CAT.(12) .....	422	3	1	1
STUDENTI(13) .....	517	25	20	40
PENSIONATI(14) .....	721	4	8	19
ALTRI(15) .....	483	9	10	16
<b>AMPIEZZA CENTRI</b>				
FINO 10 MILA ABITANTI .....	937	12	9	18
10 - 30 MILA ABITANTI .....	1088	18	13	52
30 - 100 MILA ABITANTI .....	975	16	22	42
100 - 250 MILA ABITANTI .....	312	15	11	27
OLTRE 250 MILA ABITANTI .....	833	37	33	69
<b>COMUNI</b>				
CAPOLUOGHI .....	1382	57	50	104
NON CAPOLUOGHI .....	2763	40	39	104

## ADULTI

	Totale	Corriere della Sera	Corriere dello Sport-Stadio	La Gazzetta dello Sport	Gazzetta del Sud	Il Giornale	Giornale di Sicilia	La Repubblica	La Sicilia	Il Sole 24 Ore	Tuttosport	L'Unità	D La Repubblica delle Donne	La Gazz. Sport Magaz.	Io Donna	Sette
<b>POPOLAZIONE</b>	<b>100.0</b>	<b>100.0</b>	<b>100.0</b>	<b>100.0</b>	<b>100.0</b>	<b>100.0</b>	<b>100.0</b>	<b>100.0</b>	<b>100.0</b>	<b>100.0</b>	<b>100.0</b>	<b>100.0</b>	<b>100.0</b>	<b>100.0</b>	<b>100.0</b>	<b>100.0</b>
<b>SESSO</b>																
UOMINI .....	48.1	73.3	91.6	92.0	68.4	76.3	71.3	68.3	75.0	71.2	91.6	64.5	44.1	86.2	37.6	77.7
DONNE .....	51.9	26.7	8.4	8.0	31.6	23.7	28.7	31.7	25.0	28.8	8.4	35.5	55.9	13.8	62.4	22.3
RESPONSABILI ACQUISTI .....	40.5	21.3	7.5	9.0	28.4	26.5	21.9	24.2	21.4	17.6	6.2	35.9	33.7	15.7	30.0	22.1
RESPONSABILI ACQ.UOMINI .....	3.7	7.1	4.2	4.7	7.7	9.5	4.2	6.0	6.9	7.1	4.6	11.4	3.4	5.7	3.8	8.2
RESPONSABILI ACQ.DONNE .....	36.8	14.2	3.4	4.3	20.7	17.0	17.7	18.1	14.4	10.5	1.6	24.5	30.4	10.1	26.2	13.9
<b>ETA'</b>																
14 - 17 ANNI .....	7.3	5.0	12.4	13.4	7.5	4.8	7.0	6.9	6.5	3.4	12.5	8.4	6.8	12.8	11.2	2.7
18 - 24 ANNI .....	14.1	11.6	17.6	21.6	10.2	7.0	17.8	13.0	15.6	11.2	25.7	12.4	23.2	27.5	18.4	20.4
25 - 34 ANNI .....	18.8	18.9	21.4	26.2	25.6	18.7	20.2	21.9	23.0	25.9	17.5	21.7	27.6	26.3	26.7	22.1
35 - 44 ANNI .....	16.0	20.9	25.0	19.3	20.8	13.8	22.6	21.0	19.8	20.9	20.6	23.5	10.3	21.9	24.3	19.4
45 - 54 ANNI .....	13.7	17.2	9.2	9.1	12.5	30.0	15.2	20.8	15.8	25.6	11.8	14.0	21.5	6.8	13.5	12.5
55 - 64 ANNI .....	13.2	13.4	11.7	7.5	15.9	10.2	9.0	10.9	10.4	9.3	11.6	10.0	8.5	4.1	2.2	16.2
65 ANNI E OLTRE .....	16.9	12.8	2.7	2.9	7.5	15.4	8.2	5.5	8.9	3.7	0.3	10.0	2.1	0.7	3.8	6.7
<b>CLASSE SOCIO-ECONOMICA</b>																
SUPERIORE MEDIO-SUPERIORE .....	9.3	27.3	8.3	9.5	20.0	35.7	21.0	38.8	14.5	39.0	7.1	29.6	38.7	15.1	25.0	22.9
MEDIA OLTRE 3.000 MILA .....	11.0	18.8	12.6	14.6	22.0	19.8	19.6	22.4	16.5	20.7	9.2	16.0	28.4	17.0	14.6	23.5
MEDIA FINO 3.000 MILA .....	31.6	32.0	42.2	43.0	25.9	29.5	31.9	25.4	41.6	27.4	55.2	28.1	25.5	39.7	47.4	38.2
MEDIO-INFERIORE INFERIORE .....	48.1	21.8	36.9	32.8	32.1	15.0	27.4	13.4	27.4	12.8	28.5	26.2	7.4	28.2	13.0	15.5
<b>TITOLO DI STUDIO</b>																
LAUREA .....	4.9	19.3	2.8	2.2	9.9	29.6	12.7	25.2	7.9	25.6	1.1	21.2	18.6	3.8	18.0	16.1
LICENZA MEDIA SUPERIORE .....	24.5	45.6	30.7	34.5	41.0	45.1	37.9	46.0	39.2	58.6	31.2	36.0	56.8	38.3	55.3	66.2
LICENZA MEDIA INFERIORE .....	34.0	26.1	47.9	50.1	35.6	13.8	36.3	22.7	35.5	14.3	48.3	30.4	18.2	46.7	21.1	12.5
LICENZA ELEMENTARE .....	24.1	7.1	16.9	12.0	13.3	11.4	11.4	5.8	14.3	1.6	18.1	5.0	5.6	9.6	5.6	5.2
NESSUN TITOLO .....	12.5	1.9	1.8	1.2	0.1	0.0	1.7	0.3	3.1	0.0	1.4	7.5	0.8	1.5	0.0	0.0
<b>CLASSE SOCIO-PROFESSIONALE</b>																
<b>CETI SUPERIORI A</b> .....	<b>2.8</b>	<b>7.8</b>	<b>2.1</b>	<b>1.7</b>	<b>6.2</b>	<b>11.4</b>	<b>7.1</b>	<b>11.7</b>	<b>5.6</b>	<b>22.9</b>	<b>1.3</b>	<b>13.5</b>	<b>8.9</b>	<b>1.3</b>	<b>9.3</b>	<b>8.6</b>
<b>CETI MEDI</b>																
FASCIA ALTA B1 .....	6.1	17.0	10.2	11.2	16.8	10.9	15.2	19.7	12.9	22.9	7.8	6.0	15.4	12.2	9.0	9.6
FASCIA BASSA B2 .....	12.3	10.7	23.8	20.4	18.4	6.5	18.0	13.2	20.1	24.8	24.1	16.3	12.4	19.6	15.1	10.4
AGRICOLTORI B3 .....	0.8	1.9	0.3	0.6	0.0	4.4	0.8	0.0	0.7	0.2	0.2	0.0	0.0	0.0	2.1	0.0
<b>INTELLETTUALI</b>																
DOCENTI C1 .....	2.2	5.6	0.9	1.1	3.5	17.0	3.4	6.1	2.7	6.6	0.0	4.9	8.1	1.7	10.2	11.0
STUDENTI C2 .....	12.5	15.4	17.1	19.7	14.3	5.6	14.8	18.8	13.2	10.3	23.7	15.0	27.7	21.6	26.3	30.2
<b>OPERAI</b>																
FASCIA ALTA D1 .....	1.0	0.3	1.0	3.3	0.0	0.0	1.6	0.0	2.1	0.0	2.2	0.5	0.0	3.8	0.0	0.0
FASCIA BASSA D2 .....	7.5	8.7	15.9	14.0	8.3	10.3	6.9	7.5	9.3	3.6	19.6	14.8	4.6	10.2	2.2	3.3
BRACCIANTI D3 .....	2.4	0.3	0.8	3.8	0.0	0.0	1.1	0.0	3.9	0.0	0.4	0.0	0.0	1.3	1.0	0.0
<b>PENSIONATI ED ALTRI</b>																
FASCIA ALTA F1 .....	3.1	7.4	2.4	2.4	5.8	9.6	3.9	8.5	3.0	3.5	0.3	7.3	10.4	3.3	2.5	3.6
FASCIA BASSA F2 .....	24.5	18.3	23.4	19.6	13.6	18.9	18.5	8.5	19.9	4.3	17.8	14.7	2.8	19.1	11.5	15.9
<b>CASALINGHE FAM.NON OPERAIE</b>																
FASCIA ALTA E1 .....	1.7	0.9	0.0	0.0	4.9	4.1	2.5	1.3	0.4	0.7	0.0	2.2	1.0	0.0	1.3	2.1
FASCIA BASSA E2 .....	16.0	3.4	2.1	1.8	2.6	1.4	5.0	4.4	5.2	0.2	2.4	4.3	7.0	3.8	4.0	5.2
<b>CASALINGHE FAM. OPERAIE</b>																
FASCIA ALTA E3 .....	0.2	0.0	0.0	0.0	0.0	0.0	0.3	0.0	0.0	0.0	0.0	0.0	0.0	0.0	1.8	0.0
FASCIA BASSA E4 .....	6.9	2.3	0.2	0.4	5.5	0.0	0.9	0.5	0.9	0.0	0.1	0.5	1.6	2.2	3.7	0.0
<b>CONDIZIONE PROFESSIONALE</b>																
IMPR/POSS/DIR/LIB.PROF(1) .....	2.8	7.8	2.1	1.7	6.2	11.4	7.1	11.7	5.6	22.9	1.3	13.5	8.9	1.3	9.3	8.6
IMPIEGATI(2) .....	10.4	23.2	23.3	19.1	21.2	14.6	24.9	27.4	18.7	43.0	16.4	22.3	19.6	21.9	20.4	16.6
NEGOZIANI E ARTIGIANI(3) .....	5.1	3.1	5.9	8.1	7.9	0.2	5.1	2.1	9.5	4.6	10.1	0.0	6.6	2.3	0.0	0.9
AGENTI/LAV. IN PROPRIO(4) .....	1.6	0.8	2.0	3.0	3.5	2.3	1.8	2.1	2.3	0.0	2.8	0.0	1.6	4.1	3.7	0.0
AGRICOLTORI(5) .....	0.8	1.9	0.3	0.6	0.0	4.4	0.8	0.0	0.7	0.2	0.2	0.0	0.0	0.0	2.1	0.0
INSEGNANTI E GIORNALISTI(6) .....	2.2	5.6	0.9	1.1	3.5	17.0	3.4	6.1	2.7	6.6	0.0	4.9	8.1	1.7	10.2	11.0
OPERAI E OPERAI AGRICOLI(7) .....	10.9	9.3	17.6	21.1	8.3	10.3	9.7	7.5	15.3	3.6	22.2	15.3	4.6	15.3	3.2	3.3
CASALINGHE CON																
CAPOFAMIGLIA DI CAT.1 (8) .....	0.8	0.4	0.0	0.0	3.0	0.0	1.3	1.6	0.2	0.0	0.0	4.8	1.9	0.0	0.0	0.6
" " DI CAT.2,6 (9) .....	4.1	1.7	1.2	0.8	2.6	4.6	2.8	2.1	2.7	0.3	0.7	1.4	4.0	0.3	3.1	4.3
" " DI CAT.3-5(10) .....	2.7	0.1	0.3	0.3	0.2	0.0	0.9	0.7	1.2	0.0	0.0	0.0	2.1	0.0	0.9	2.3
" " DI CAT.7 (11) .....	7.0	2.3	0.2	0.4	5.5	0.0	1.2	0.5	0.9	0.0	0.1	0.5	1.6	2.2	5.5	0.0
" " ALTRE CAT.(12) .....	10.2	2.0	0.5	0.8	1.7	1.0	2.5	1.4	1.5	0.6	1.7	0.4	0.0	3.4	1.3	0.0
STUDENTI(13) .....	12.5	15.4	17.1	19.7	14.3	5.6	14.8	18.8	13.2	10.3	23.7	15.0	27.7	21.6	26.3	30.2
PENSIONATI(14) .....	17.4	19.5	10.5	6.4	11.3	18.8	10.5	10.7	14.3	5.0	11.4	14.9	6.7	4.3	1.8	11.7
ALTRI(15) .....	11.7	6.7	18.0	17.1	10.8	9.9	13.2	7.6	11.1	2.9	9.5	7.1	6.5	21.6	12.2	10.4
<b>AMPIEZZA CENTRI</b>																
FINO 10 MILA ABITANTI .....	22.6	12.0	24.0	18.7	28.5	11.3	17.1	8.3	16.8	13.8	21.3	31.9	5.5	19.7	15.5	16.0
10 - 30 MILA ABITANTI .....	26.2	27.6	23.4	26.2	10.7	38.0	21.4	26.4	33.9	25.7	25.4	12.9	22.6	22.1	18.4	19.0
30 - 100 MILA ABITANTI .....	23.5	18.0	15.6	24.5	11.7	26.0	20.5	20.5	22.2	14.3	24.2	10.9	20.8	24.8	16.2	17.2
100 - 250 MILA ABITANTI .....	7.5	15.0	8.1	11.2	48.5	12.6	2.4	13.5	6.9	13.7	11.4	13.8	12.9	11.0	15.5	17.1
OLTRE 250 MILA ABITANTI .....	20.1	27.3	29.0	19.3	0.6	12.1	38.6	31.4	20.1	32.5	17.7	30.5	38.2	22.3	34.4	30.8
<b>COMUNI</b>																
CAPOLUOGHI .....	33.3	47.2	39.8	34.9	50.1	33.5	47.2	49.5	32.8	53.6	33.7	47.7	53.3	38.8	55.8	51.3
NON CAPOLUOGHI .....	66.7	52.8	60.2	65.1	49.9	66.5	52.8	50.5	67.2	46.4	66.3	52.3	46.7	61.2	44.2	48.7

Lettori nel giorno medio e del numero medio delle testate più lette nella Regione

Analisi secondo: ● caratteri socio-demografici

(percentuali di composizione)

**ADULTI**

	Totale	Specchio della Stampa	TV Sette	Il Venerdì
<b>POPOLAZIONE</b>	<b>100.0</b>	<b>100.0</b>	<b>100.0</b>	<b>100.0</b>
<b>SESSO</b>				
UOMINI .....	48.1	56.3	73.4	61.9
DONNE .....	51.9	43.7	26.6	38.1
RESPONSABILI ACQUISTI.....	40.5	33.1	24.4	26.6
RESPONSABILI ACQ.UOMINI.....	3.7	9.1	7.6	5.3
RESPONSABILI ACQ.DONNE.....	36.8	24.0	16.7	21.3
<b>ETA'</b>				
14 - 17 ANNI .....	7.3	12.0	6.8	4.3
18 - 24 ANNI .....	14.1	23.2	20.9	16.8
25 - 34 ANNI .....	18.8	17.2	19.8	26.8
35 - 44 ANNI .....	16.0	24.1	26.0	20.9
45 - 54 ANNI .....	13.7	12.1	7.9	16.5
55 - 64 ANNI .....	13.2	9.1	10.0	10.0
65 ANNI E OLTRE .....	16.9	2.2	8.5	4.8
<b>CLASSE SOCIO-ECONOMICA</b>				
SUPERIORE MEDIO-SUPERIORE.....	9.3	35.2	18.2	36.7
MEDIA OLTRE 3.000 MILA .....	11.0	25.5	25.4	23.2
MEDIA FINO 3.000 MILA.....	31.6	29.4	37.2	26.5
MEDIO-INFERIORE INFERIORE.....	48.1	9.9	19.2	13.7
<b>TITOLO DI STUDIO</b>				
LAUREA.....	4.9	19.2	13.7	23.9
LICENZA MEDIA SUPERIORE.....	24.5	46.7	57.0	53.3
LICENZA MEDIA INFERIORE.....	34.0	30.6	21.9	18.1
LICENZA ELEMENTARE.....	24.1	2.5	7.4	4.6
NESSUN TITOLO.....	12.5	1.1	0.0	0.0
<b>CLASSE SOCIO-PROFESSIONALE</b>				
<b>CETI SUPERIORI A</b> .....	2.8	8.5	7.1	11.6
<b>CETI MEDI</b>				
FASCIA ALTA B1.....	6.1	20.8	12.6	18.8
FASCIA BASSA B2.....	12.3	10.4	12.0	15.5
AGRICOLTORI B3.....	0.8	0.0	0.0	0.0
<b>INTELLETTUALI</b>				
DOCENTI C1.....	2.2	8.3	7.8	7.4
STUDENTI C2.....	12.5	25.7	22.1	19.5
<b>OPERAI</b>				
FASCIA ALTA D1.....	1.0	1.1	0.0	0.0
FASCIA BASSA D2.....	7.5	5.1	8.0	4.7
BRACCIANTI D3.....	2.4	0.0	0.0	0.0
<b>PENSIONATI ED ALTRI</b>				
FASCIA ALTA F1.....	3.1	6.3	3.9	6.6
FASCIA BASSA F2.....	24.5	3.8	16.2	10.0
<b>CASALINGHE FAM.NON OPERAIE</b>				
FASCIA ALTA E1.....	1.7	4.0	2.4	2.8
FASCIA BASSA E2.....	16.0	4.7	5.7	1.6
<b>CASALINGHE FAM. OPERAIE</b>				
FASCIA ALTA E3.....	0.2	0.0	0.0	0.0
FASCIA BASSA E4.....	6.9	1.4	2.2	1.4
<b>CONDIZIONE PROFESSIONALE</b>				
IMPR/POSS/DIR/LIB.PROF(1).....	2.8	8.5	7.1	11.6
IMPIEGATI(2).....	10.4	19.8	18.3	28.4
NEGOZIANI E ARTIGIANI(3).....	5.1	3.7	1.6	4.0
AGENTI/LAV. IN PROPRIO(4).....	1.6	4.0	3.9	1.7
AGRICOLTORI(5).....	0.8	0.0	0.0	0.0
INSEGNANTI E GIORNALISTI(6).....	2.2	8.3	7.8	7.4
OPERAI E OPERAI AGRICOLI(7).....	10.9	6.2	8.0	4.7
<b>CASALINGHE CON</b>				
CAPOFAMIGLIA DI CAT.1 (8).....	0.8	0.8	1.1	2.5
" " DI CAT.2,6 (9).....	4.1	2.9	4.6	1.5
" " DI CAT.3-5(10).....	2.7	1.5	1.3	0.0
" " DI CAT.7 (11).....	7.0	1.4	2.2	1.4
" " ALTRE CAT.(12).....	10.2	3.5	1.1	0.5
STUDENTI(13).....	12.5	25.7	22.1	19.5
PENSIONATI(14).....	17.4	4.0	9.6	9.3
ALTRI(15).....	11.7	9.7	11.3	7.6
<b>AMPIEZZA CENTRI</b>				
FINO 10 MILA ABITANTI.....	22.6	12.5	10.1	8.5
10 - 30 MILA ABITANTI.....	26.2	18.6	14.2	25.0
30 - 100 MILA ABITANTI.....	23.5	16.0	24.9	20.3
100 - 250 MILA ABITANTI.....	7.5	15.4	12.9	12.9
OLTRE 250 MILA ABITANTI.....	20.1	37.5	37.8	33.4
<b>COMUNI</b>				
CAPOLUOGHI.....	33.3	58.7	56.1	50.0
NON CAPOLUOGHI.....	66.7	41.3	43.9	50.0

# Sicilia

Lettori nel giorno medio delle testate più lette nella Regione

Analisi secondo: ● provincie

(valori assoluti x 1.000)

<b>ADULTI</b>	<b>Totale</b>	Palermo	Trapani	Agrigento	Catania	Enna	Ragusa	Siracusa	Messina	Catania
<b>POPOLAZIONE</b>	<b>4145</b>	<b>1014</b>	<b>361</b>	<b>397</b>	<b>234</b>	<b>156</b>	<b>244</b>	<b>335</b>	<b>551</b>	<b>854</b>
CORRIERE DELLA SERA .....	106	25	6	5	3	5	11	17	12	22
CORRIERE DELLO SPORT-STADIO .....	104	32	5	11	7	3	4	13	12	16
LA GAZZETTA DELLO SPORT .....	187	39	14	9	8	4	14	23	36	40
GAZZETTA DEL SUD .....	148	1	0	0	0	0	5	10	128	4
IL GIORNALE .....	41	7	4	2	3	1	5	5	3	11
GIORNALE DI SICILIA .....	483	263	59	57	29	17	11	14	22	12
LA REPUBBLICA .....	143	46	10	8	4	5	11	15	20	23
LA SICILIA .....	427	6	0	14	31	29	52	78	19	199
IL SOLE 24 ORE .....	63	22	4	4	6	0	7	6	5	9
TUTTOSPORT .....	50	10	4	5	3	2	3	9	6	9
L'UNITA' .....	23	6	0	0	1	0	2	6	5	3
<b>QUOTIDIANI AUDIPRESS</b> .....	<b>1176</b>	<b>317</b>	<b>74</b>	<b>73</b>	<b>61</b>	<b>41</b>	<b>80</b>	<b>107</b>	<b>182</b>	<b>242</b>

(percentuali di composizione)

<b>POPOLAZIONE</b>	<b>100.0</b>	<b>24.5</b>	<b>8.7</b>	<b>9.6</b>	<b>5.6</b>	<b>3.8</b>	<b>5.9</b>	<b>8.1</b>	<b>13.3</b>	<b>20.6</b>
CORRIERE DELLA SERA .....	100.0	23.5	5.5	4.8	2.6	4.5	10.7	16.2	11.3	20.8
CORRIERE DELLO SPORT-STADIO .....	100.0	30.8	4.6	10.6	6.8	3.3	3.9	12.9	11.9	15.3
LA GAZZETTA DELLO SPORT .....	100.0	21.0	7.5	4.9	4.3	2.3	7.3	12.4	19.2	21.1
GAZZETTA DEL SUD .....	100.0	0.4	0.0	0.0	0.0	0.0	3.5	6.9	86.3	2.8
IL GIORNALE .....	100.0	17.8	8.7	5.9	6.8	2.3	12.7	12.5	6.5	26.7
GIORNALE DI SICILIA .....	100.0	54.4	12.1	11.8	6.0	3.5	2.3	3.0	4.5	2.4
LA REPUBBLICA .....	100.0	32.4	6.8	5.8	2.5	3.6	8.0	10.7	13.8	16.4
LA SICILIA .....	100.0	1.5	0.1	3.2	7.2	6.8	12.1	18.3	4.4	46.5
IL SOLE 24 ORE .....	100.0	33.9	6.3	5.9	9.9	0.2	11.4	9.6	8.5	14.1
TUTTOSPORT .....	100.0	19.0	7.3	10.2	5.8	4.8	6.1	17.9	11.8	17.2
L'UNITA' .....	100.0	27.5	0.6	0.7	2.5	0.9	7.1	27.7	19.5	13.6
<b>QUOTIDIANI AUDIPRESS</b> .....	<b>100.0</b>	<b>26.9</b>	<b>6.3</b>	<b>6.2</b>	<b>5.2</b>	<b>3.5</b>	<b>6.8</b>	<b>9.1</b>	<b>15.5</b>	<b>20.6</b>

Lettori nel giorno medio e del numero medio delle testate più lette nella Regione

Analisi secondo: ● duplicazioni di lettura

(valori assoluti x 1.000)

**ADULTI**

	Totale	Corriere della Sera	Corriere dello Sport-Stadio	La Gazzetta dello Sport	Gazzetta del Sud	Il Giornale	Giornale di Sicilia	La Repubblica	La Sicilia	Il Sole 24 Ore	Tuttosport	L'Unità
<b>POPOLAZIONE</b>	<b>4145</b>	<b>106</b>	<b>104</b>	<b>187</b>	<b>148</b>	<b>41</b>	<b>483</b>	<b>143</b>	<b>427</b>	<b>63</b>	<b>50</b>	<b>23</b>
CORRIERE DELLA SERA .....	106	106	15	14	12	11	42	25	37	11	6	6
CORRIERE DELLO SPORT-STADIO .....	104	15	104	47	13	3	43	15	37	3	27	4
LA GAZZETTA DELLO SPORT .....	187	14	47	187	22	6	52	14	68	3	25	3
GAZZETTA DEL SUD .....	148	12	13	22	148	4	14	12	23	6	7	4
IL GIORNALE .....	41	11	3	6	4	41	10	5	16	4	1	1
GIORNALE DI SICILIA .....	483	42	43	52	14	10	483	49	57	25	16	6
LA REPUBBLICA .....	143	25	15	14	12	5	49	143	35	15	6	7
LA SICILIA .....	427	37	37	68	23	16	57	35	427	11	21	11
IL SOLE 24 ORE .....	63	11	3	3	6	4	25	15	11	63	1	4
TUTTOSPORT .....	50	6	27	25	7	1	16	6	21	1	50	1
L'UNITA' .....	23	6	4	3	4	1	6	7	11	4	1	23
<b>SUPPLEMENTI (ultimi 7 giorni)</b>												
D LA REPUBBLICA DELLE DONNE .....	71	4	0	4	2	1	17	40	7	4	0	0
LA GAZZETTA SPORT MAGAZINE .....	133	10	21	57	14	6	35	15	34	3	11	1
IO DONNA .....	70	17	1	3	3	2	16	12	12	7	0	3
SETTE .....	78	28	9	11	6	4	22	19	20	5	6	3
SPECCHIO DELLA STAMPA .....	97	10	5	10	14	1	27	15	21	7	2	3
TV SETTE .....	88	26	5	9	6	2	23	14	20	4	3	0
IL VENERDI' .....	207	28	16	20	15	5	72	80	40	17	6	7

# Sardegna

Lettori nel giorno medio e del numero medio delle testate più lette nella Regione

Analisi secondo: ● caratteri socio-demografici

(valori assoluti x 1.000)

<b>ADULTI</b>	<b>Totale</b>	Corriere della Sera	Corriere dello Sport-Stadio	La Gazzetta dello Sport	La Nuova Sardegna	La Repubblica	Il Sole 24 Ore	L'Unione Sarda	La Gazz. Sport Magazine	Sette	TV Sette	Il Venerdì
<b>POPOLAZIONE</b>	<b>1397</b>	<b>58</b>	<b>94</b>	<b>72</b>	<b>356</b>	<b>68</b>	<b>33</b>	<b>365</b>	<b>44</b>	<b>54</b>	<b>49</b>	<b>110</b>
<b>SESSO</b>												
UOMINI	683	37	84	64	204	44	24	218	34	30	29	62
DONNE	713	21	10	7	152	24	8	147	11	24	21	48
RESPONSABILI ACQUISTI	523	14	14	9	114	24	7	111	7	11	9	33
RESPONSABILI ACQ.UOMINI	50	3	6	5	18	6	1	14	3	3	3	10
RESPONSABILI ACQ.DONNE	473	11	9	4	96	18	5	97	4	8	6	24
<b>ETA'</b>												
14 - 17 ANNI	101	1	8	4	15	3	1	16	2	2	4	5
18 - 24 ANNI	202	10	14	16	65	8	3	56	15	12	12	19
25 - 34 ANNI	273	12	21	15	73	16	8	71	7	14	10	28
35 - 44 ANNI	234	7	20	11	71	16	6	72	9	6	5	22
45 - 54 ANNI	199	13	17	15	53	18	6	55	7	10	7	23
55 - 64 ANNI	169	6	7	9	41	4	5	39	3	4	3	4
65 ANNI E OLTRE	219	9	7	2	39	4	3	56	2	7	7	9
<b>CLASSE SOCIO-ECONOMICA</b>												
SUPERIORE MEDIO-SUPERIORE	126	15	5	6	57	13	10	32	7	12	11	23
MEDIA OLTRE 3.000 MILA	298	22	28	22	103	22	10	98	13	18	14	38
MEDIA FINO 3.000 MILA	516	14	32	25	151	23	9	119	18	19	17	39
MEDIO-INFERIORE INFERIORE	456	7	29	19	46	10	3	116	7	5	7	10
<b>TITOLO DI STUDIO</b>												
LAUREA	54	12	4	2	22	12	8	15	3	8	6	14
LICENZA MEDIA SUPERIORE	289	23	15	10	106	25	14	89	11	28	21	41
LICENZA MEDIA INFERIORE	594	21	56	43	152	23	10	175	25	16	20	44
LICENZA ELEMENTARE	332	1	17	16	65	8	1	72	6	1	1	9
NESSUN TITOLO	128	1	3	0	11	0	0	14	0	1	2	1
<b>CLASSE SOCIO-PROFESSIONALE</b>												
<b>CETI SUPERIORI A</b>	<b>29</b>	<b>8</b>	<b>3</b>	<b>1</b>	<b>15</b>	<b>5</b>	<b>7</b>	<b>11</b>	<b>3</b>	<b>6</b>	<b>4</b>	<b>6</b>
<b>CETI MEDI</b>												
FASCIA ALTA B1	121	10	11	11	45	15	8	43	10	8	7	24
FASCIA BASSA B2	88	4	10	8	30	7	6	34	3	7	6	9
AGRICOLTORI B3	26	0	1	0	9	1	0	4	1	0	0	0
<b>INTELLETTUALI</b>												
DOCENTI C1	45	5	1	0	17	6	0	15	1	6	3	9
STUDENTI C2	188	12	14	10	43	10	5	46	11	10	12	23
<b>OPERAI</b>												
FASCIA ALTA D1	87	1	11	10	22	3	0	28	3	3	4	5
FASCIA BASSA D2	135	5	14	10	36	4	3	44	3	3	5	3
BRACCianti D3	3	0	0	0	1	0	0	0	0	0	0	0
<b>PENSIONATI ED ALTRI</b>												
FASCIA ALTA F1	93	8	7	5	31	2	3	33	1	6	6	5
FASCIA BASSA F2	277	3	19	12	62	7	0	52	8	3	1	15
<b>CASALINGHE FAM.NON OPERAIE</b>												
FASCIA ALTA E1	26	1	1	0	4	1	1	10	0	0	0	2
FASCIA BASSA E2	158	0	1	0	27	2	0	27	1	1	1	5
<b>CASALINGHE FAM. OPERAIE</b>												
FASCIA ALTA E3	13	1	0	0	4	0	0	3	0	1	0	0
FASCIA BASSA E4	107	0	2	2	12	5	0	18	0	0	0	4
<b>CONDIZIONE PROFESSIONALE</b>												
IMPR/POSS/DIR/LIB.PROF(1)	29	8	3	1	15	5	7	11	3	6	4	6
IMPIEGATI(2)	104	9	9	9	40	17	13	44	9	7	6	23
NEGOZIANI E ARTIGIANI(3)	49	2	9	6	20	3	0	19	2	4	2	6
AGENTI/LAV. IN PROPRIO(4)	37	2	1	1	8	1	0	6	1	2	2	2
AGRICOLTORI(5)	26	0	1	0	9	1	0	4	1	0	0	0
INSEGNANTI E GIORNALISTI(6)	45	5	1	0	17	6	0	15	1	6	3	9
OPERAI E OPERAI AGRICOLI(7)	225	6	25	20	58	8	3	71	6	5	8	8
<b>CASALINGHE CON</b>												
CAPOFAMIGLIA DI CAT.1 (8)	4	1	0	0	1	0	1	2	0	0	0	1
" " DI CAT.2,6 (9)	31	0	1	0	12	1	0	7	0	0	0	3
" " DI CAT.3-5(10)	37	0	0	0	5	0	0	6	0	0	0	0
" " DI CAT.7 (11)	120	1	2	2	16	5	0	22	0	1	0	4
" " ALTRE CAT.(12)	111	0	1	0	13	2	0	20	1	1	1	3
STUDENTI(13)	188	12	14	10	43	10	5	46	11	10	12	23
PENSIONATI(14)	224	10	11	6	50	6	3	51	3	5	6	10
ALTRI(15)	166	3	17	14	51	6	1	40	8	6	4	12
<b>AMPIEZZA CENTRI</b>												
FINO 10 MILA ABITANTI	684	17	45	30	154	29	9	150	20	18	13	47
10 - 30 MILA ABITANTI	241	9	17	15	66	13	4	64	6	9	11	22
30 - 100 MILA ABITANTI	220	14	15	11	71	11	7	74	7	11	10	19
100 - 250 MILA ABITANTI	251	17	18	16	66	15	12	78	12	16	15	21
OLTRE 250 MILA ABITANTI	0	0	0	0	0	0	0	0	0	0	0	0
<b>COMUNI</b>												
CAPOLUOGHI	311	23	23	21	98	22	16	101	15	21	20	33
NON CAPOLUOGHI	1086	34	72	51	258	47	17	264	30	33	29	78

Lettori nel giorno medio e del numero medio delle testate più lette nella Regione

Analisi secondo: ● caratteri socio-demografici

(percentuali di composizione)

<b>ADULTI</b>	<b>Totale</b>	Corriere della Sera	Corriere dello Sport-Stadio	La Gazzetta dello Sport	La Nuova Sardegna	La Repubblica	Il Sole 24 Ore	L'Unione Sarda	La Gazz. Sport Magazine	Sette	TV Sette	Il Venerdì
<b>POPOLAZIONE</b>	<b>100.0</b>	<b>100.0</b>	<b>100.0</b>	<b>100.0</b>	<b>100.0</b>	<b>100.0</b>	<b>100.0</b>	<b>100.0</b>	<b>100.0</b>	<b>100.0</b>	<b>100.0</b>	<b>100.0</b>
<b>SESSO</b>												
UOMINI	48.9	63.5	89.1	90.1	57.3	64.4	74.4	59.7	75.9	56.2	58.1	56.7
DONNE	51.1	36.5	10.9	9.9	42.7	35.6	25.6	40.3	24.1	43.8	41.9	43.3
RESPONSABILI ACQUISTI	37.5	25.1	15.3	12.5	31.9	34.8	20.6	30.5	16.3	21.1	18.8	30.2
RESPONSABILI ACQ.UOMINI	3.6	5.2	6.1	7.3	4.9	8.7	4.5	3.9	7.3	5.7	5.7	8.7
RESPONSABILI ACQ.DONNE	33.9	19.9	9.2	5.1	27.0	26.0	16.0	26.6	9.0	15.4	13.1	21.4
<b>ETA'</b>												
14 - 17 ANNI	7.3	2.1	8.7	5.6	4.1	3.8	3.7	4.3	5.2	4.2	8.6	4.4
18 - 24 ANNI	14.4	17.9	14.6	21.8	18.3	11.7	10.0	15.4	33.2	21.9	23.8	17.0
25 - 34 ANNI	19.5	20.8	22.7	21.4	20.5	23.8	23.4	19.5	15.4	25.4	20.9	25.3
35 - 44 ANNI	16.7	11.7	21.5	15.4	19.8	23.7	19.1	19.8	19.5	10.9	10.5	20.1
45 - 54 ANNI	14.3	22.5	18.1	20.5	14.8	26.2	19.0	15.0	16.0	18.5	15.2	20.8
55 - 64 ANNI	12.1	9.8	7.2	11.9	11.5	5.4	14.5	10.6	6.2	6.5	7.1	3.9
65 ANNI E OLTRE	15.7	15.2	7.3	3.3	10.9	5.4	10.3	15.3	4.6	12.6	13.9	8.6
<b>CLASSE SOCIO-ECONOMICA</b>												
SUPERIORE MEDIO-SUPERIORE	9.0	25.4	5.8	8.6	16.0	19.0	30.1	8.8	14.8	22.6	21.4	20.7
MEDIA OLTRE 3.000 MILA	21.4	37.6	30.1	30.1	28.8	32.4	31.3	26.9	29.9	33.9	29.1	34.7
MEDIA FINO 3.000 MILA	36.9	24.5	33.7	34.6	42.3	33.8	28.1	32.5	39.9	34.9	35.0	35.1
MEDIO-INFERIORE INFERIORE	32.7	12.5	30.4	26.8	12.9	14.9	10.4	31.9	15.4	8.6	14.5	9.5
<b>TITOLO DI STUDIO</b>												
LAUREA	3.8	20.9	4.5	3.2	6.1	16.9	23.8	4.2	6.9	14.8	11.4	13.0
LICENZA MEDIA SUPERIORE	20.7	39.6	15.7	14.0	29.7	36.5	42.9	24.5	25.0	51.1	42.9	37.6
LICENZA MEDIA INFERIORE	42.5	36.4	59.3	60.5	42.7	34.3	30.0	47.8	55.3	30.6	40.1	39.6
LICENZA ELEMENTARE	23.7	1.0	17.6	22.3	18.4	11.8	3.4	19.7	12.8	1.6	1.8	8.5
NESSUN TITOLO	9.2	2.1	2.9	0.0	3.2	0.5	0.0	3.8	0.0	1.9	3.9	1.2
<b>CLASSE SOCIO-PROFESSIONALE</b>												
<b>CETI SUPERIORI A</b>	<b>2.0</b>	<b>13.8</b>	<b>2.9</b>	<b>1.8</b>	<b>4.1</b>	<b>7.0</b>	<b>21.4</b>	<b>3.1</b>	<b>6.2</b>	<b>11.5</b>	<b>7.7</b>	<b>5.4</b>
<b>CETI MEDI</b>												
FASCIA ALTA B1	8.7	17.5	11.6	15.8	12.7	22.5	23.2	11.7	22.7	15.0	14.8	22.1
FASCIA BASSA B2	6.3	6.5	10.5	11.8	8.5	10.4	19.2	9.2	7.2	13.1	11.9	8.5
AGRICOLTORI B3	1.9	0.0	0.5	0.5	2.5	1.0	0.0	1.0	1.4	0.0	0.0	0.0
<b>INTELLETTUALI</b>												
DOCENTI C1	3.2	9.1	1.1	0.3	4.8	8.4	0.7	4.0	2.5	10.7	5.9	8.0
STUDENTI C2	13.4	20.4	15.2	14.4	12.0	14.0	14.5	12.5	25.0	18.0	24.8	20.6
<b>OPERAI</b>												
FASCIA ALTA D1	6.2	1.9	11.8	13.8	6.2	5.0	0.0	7.6	5.9	4.9	7.3	4.8
FASCIA BASSA D2	9.7	7.9	14.8	14.4	10.0	6.5	8.6	12.0	6.7	5.0	9.9	2.7
BRACCianti D3	0.2	0.0	0.1	0.1	0.2	0.0	0.0	0.0	0.0	0.0	0.0	0.0
<b>PENSIONATI ED ALTRI</b>												
FASCIA ALTA F1	6.7	13.4	7.5	6.5	8.7	3.3	9.6	9.0	2.9	10.3	12.0	4.3
FASCIA BASSA F2	19.9	5.3	19.7	17.2	17.5	10.7	0.5	14.1	18.0	6.1	2.0	13.8
<b>CASALINGHE FAM.NON OPERAIE</b>												
FASCIA ALTA E1	1.9	2.0	1.1	0.4	1.1	0.8	2.4	2.6	0.0	0.7	0.8	1.4
FASCIA BASSA E2	11.3	0.1	1.2	0.2	7.4	3.6	0.0	7.3	1.4	2.8	3.0	4.3
<b>CASALINGHE FAM. OPERAIE</b>												
FASCIA ALTA E3	0.9	1.8	0.0	0.0	1.0	0.0	0.0	0.9	0.0	1.9	0.0	0.0
FASCIA BASSA E4	7.7	0.3	2.0	2.7	3.3	6.8	0.0	5.0	0.0	0.0	0.0	3.9
<b>CONDIZIONE PROFESSIONALE</b>												
IMPR/POSS/DIR/LIB.PROF(1)	2.0	13.8	2.9	1.8	4.1	7.0	21.4	3.1	6.2	11.5	7.7	5.4
IMPIEGATI(2)	7.4	14.9	9.1	12.6	11.1	24.3	40.1	12.0	20.1	13.0	12.7	20.6
NEGOZIANI E ARTIGIANI(3)	3.5	3.4	9.6	8.2	5.7	4.1	0.5	5.3	4.8	7.6	3.8	5.8
AGENTI/LAV. IN PROPRIO(4)	2.7	2.7	1.2	1.7	2.3	1.8	0.2	1.8	2.5	3.2	4.9	1.9
AGRICOLTORI(5)	1.9	0.0	0.5	0.5	2.5	1.0	0.0	1.0	1.4	0.0	0.0	0.0
INSEGNANTI E GIORNALISTI(6)	3.2	9.1	1.1	0.3	4.8	8.4	0.7	4.0	2.5	10.7	5.9	8.0
OPERAI E OPERAI AGRICOLI(7)	16.1	9.8	26.6	28.2	16.4	11.5	8.6	19.6	12.5	9.9	17.2	7.5
<b>CASALINGHE CON</b>												
CAPOFAMIGLIA DI CAT.1 (8)	0.3	1.3	0.0	0.0	0.2	0.6	2.3	0.6	0.0	0.0	0.0	0.5
" " DI CAT.2,6 (9)	2.3	0.7	1.2	0.2	3.5	0.8	0.0	2.0	0.0	0.7	0.8	2.5
" " DI CAT.3-5(10)	2.6	0.0	0.0	0.0	1.3	0.0	0.0	1.8	0.0	0.0	0.0	0.0
" " DI CAT.7 (11)	8.6	2.1	2.0	2.7	4.4	6.8	0.0	5.9	0.0	1.9	0.0	3.9
" " ALTRE CAT.(12)	8.0	0.1	1.1	0.4	3.6	3.0	0.1	5.6	1.4	2.8	3.0	2.7
STUDENTI(13)	13.4	20.4	15.2	14.4	12.0	14.0	14.5	12.5	25.0	18.0	24.8	20.6
PENSIONATI(14)	16.0	17.1	11.1	8.8	13.9	8.6	8.4	14.0	5.9	9.7	11.6	9.3
ALTRI(15)	11.9	4.7	18.1	20.0	14.4	8.1	3.4	11.0	17.6	11.0	7.7	11.0
<b>AMPIEZZA CENTRI</b>												
FINO 10 MILA ABITANTI	49.0	29.8	47.3	42.0	43.3	43.0	28.6	41.0	44.0	33.3	26.7	43.1
10 - 30 MILA ABITANTI	17.3	16.4	17.7	20.3	18.4	19.0	12.4	17.4	13.1	16.5	21.8	20.4
30 - 100 MILA ABITANTI	15.7	23.9	15.9	15.8	19.8	16.8	21.7	20.4	16.0	21.2	20.6	17.1
100 - 250 MILA ABITANTI	18.0	29.9	19.2	21.9	18.5	21.3	37.3	21.2	26.9	29.1	30.9	19.4
OLTRE 250 MILA ABITANTI	0.0	0.0	0.0	0.0	0.0	0.0	0.0	0.0	0.0	0.0	0.0	0.0
<b>COMUNI</b>												
CAPOLUOGHI	22.2	40.3	24.2	28.8	27.5	31.9	48.4	27.6	33.5	38.4	40.8	29.6
NON CAPOLUOGHI	77.8	59.7	75.8	71.2	72.5	68.1	51.6	72.4	66.5	61.6	59.2	70.4

# Sardegna

Lettori nel giorno medio delle testate più lette nella Regione

Analisi secondo: ● **province**

(valori assoluti x 1.000)

## ADULTI

	Totale	Cagliari	Sassari	Nuoro	Ori- stano
<b>POPOLAZIONE</b>	<b>1397</b>	<b>643</b>	<b>390</b>	<b>232</b>	<b>133</b>
CORRIERE DELLA SERA .....	58	25	15	14	4
CORRIERE DELLO SPORT-STADIO .....	94	52	18	16	9
LA GAZZETTA DELLO SPORT .....	72	32	21	12	6
LA NUOVA SARDEGNA .....	356	29	218	85	24
LA REPUBBLICA .....	68	29	15	20	5
IL SOLE 24 ORE .....	33	13	11	5	4
L'UNIONE SARDA .....	365	261	11	46	48
<b>QUOTIDIANI AUDIPRESS</b> .....	<b>738</b>	<b>313</b>	<b>240</b>	<b>122</b>	<b>62</b>

(percentuali di composizione)

	POPOLAZIONE	100.0	46.0	27.9	16.6	9.5
CORRIERE DELLA SERA .....	100.0	42.7	26.3	25.0	6.1	
CORRIERE DELLO SPORT-STADIO .....	100.0	55.1	18.9	16.5	9.5	
LA GAZZETTA DELLO SPORT .....	100.0	45.2	29.9	16.8	8.1	
LA NUOVA SARDEGNA .....	100.0	8.3	61.1	23.9	6.7	
LA REPUBBLICA .....	100.0	42.1	21.2	29.0	7.7	
IL SOLE 24 ORE .....	100.0	39.1	32.8	15.5	12.6	
L'UNIONE SARDA .....	100.0	71.4	2.9	12.5	13.2	
<b>QUOTIDIANI AUDIPRESS</b> .....	<b>100.0</b>	<b>42.4</b>	<b>32.6</b>	<b>16.5</b>	<b>8.5</b>	

Lettori nel giorno medio e del numero medio delle testate più lette della Regione

Analisi secondo: ● duplicazioni di lettura

(valori assoluti x 1.000)

**ADULTI**

	<b>Totale</b>	Corriere della Sera	Corriere dello Sport-Stadio	La Gazzetta dello Sport	La Nuova Sardegna	La Repubblica	Il Sole 24 Ore	L'Unione Sarda
<b>POPOLAZIONE</b>	<b>1397</b>	<b>58</b>	<b>94</b>	<b>72</b>	<b>356</b>	<b>68</b>	<b>33</b>	<b>365</b>
CORRIERE DELLA SERA .....	58	58	11	7	27	9	12	27
CORRIERE DELLO SPORT-STADIO .....	94	11	94	30	31	7	8	51
LA GAZZETTA DELLO SPORT .....	72	7	30	72	37	7	4	37
LA NUOVA SARDEGNA .....	356	27	31	37	356	26	16	62
LA REPUBBLICA .....	68	9	7	7	26	68	6	20
IL SOLE 24 ORE .....	33	12	8	4	16	6	33	21
L'UNIONE SARDA .....	365	27	51	37	62	20	21	365
<b>SUPPLEMENTI (ultimi 7 giorni)</b>								
LA GAZZETTA SPORT MAGAZINE .....	44	5	10	19	20	5	4	24
SETTE .....	54	24	4	4	28	8	4	16
TV SETTE .....	49	20	6	6	20	7	3	19
IL VENERDI' .....	110	16	10	12	52	42	6	37

